



MÅNEDLIGE BULLETIN OVER UDENRIGSHANDELEN
MONATSBULLETIN DER AUSSENHANDELSSTATISTIK
MONTHLY EXTERNAL TRADE BULLETIN
BULLETIN MENSUEL DU COMMERCE EXTÉRIEUR
BOLLETTINO MENSILE DEL COMMERCIO ESTERO
MAANDBULLETIN VAN DE BUITENLANDSE HANDEL

Indholdsgengivelse kun tilladt med angivelse af kilde
Inhaltswiedergabe nur mit Quellennachweis gestattet
Reproduction of the contents of this publication is subject to acknowledgment of the source
La reproduction des données est subordonnée à l'indication de la source
La riproduzione del contenuto è subordinata alla citazione della fonte
Het overnemen van gegevens is toegestaan mits duidelijke bronvermelding

Printed in Belgium 1977

Kat./Cat.: CA-AR-77-008-6A-C

HENVISNING

Med øjeblikkelig virkning offentliggøres statistikkerne over Fællesskabets udenrigshandel og over samhandel mellem dets medlemstater i europæiske regningsenheder (ERE), svarende til den, ved Kommissionens beslutning nr. 3289/75/EKSF af 18.12.1975, fastlagte definition. (EFT nr. L 327 af 19.12.1975, side 4).

HINWEIS

Ab sofort werden die Statistiken des Außenhandels der Gemeinschaft und des Handels zwischen ihren Mitgliedstaaten veröffentlicht in Europäischen Rechnungseinheiten (ERE), entsprechend der, durch Entscheidung der Kommission Nr. 3289/75/EGKS vom 18.12.1975 festgelegten Definition (Amtsblatt Nr. L 327 vom 19.12.1975, Seite 4).

NOTE

In future the External Trade Statistics of the Community and statistics of trade between Member States will be published in European Units of Account (EUA) as defined in Commission Decision n° 3289/75/ECSC of 18 December 1975 (O.J. n° L 327 of 19.12.1975, p. 4).

AVERTISSEMENT

Dorénavant les statistiques du commerce extérieur de la Communauté et du commerce entre ses Etats membres seront publiées en unités de compte européennes (UCE) selon la définition fixée par la décision de la Commission n° 3289/75/CECA du 18 décembre 1975 (JO n° L 327 du 19.12.1975, p. 4).

AVVERTIMENTO

D'ora in poi le statistiche del commercio estero della Comunità e del commercio fra gli Stati membri di essa saranno pubblicati in Unità di Conto Europee (UCE) secondo la definizione fissata dalla decisione della Commissione n° 3289/75/CECA del 18 dicembre 1975. (GU n° L 327 del 19.12.1975, p. 4).

BEMERKING

Van nu af aan worden de statistieken van de buitenlandse handel van de Gemeenschap en van de handel tussen de Lid-Staten gepubliceerd in Europese rekeneenheden (ERE), overeenkomstig de bepaling begrepen in de beslissing van de Commissie nr. 3289/75/EGKS van 18 december 1975 (Publikatieblad nr. L 327 van 19.12.1975, blz. 4).

Dansk

Deutsch

English

Forord

Vorbemerkungen

Foreword

Den »Månedlige Bulletin over Udenrigshandelen« har til formål at give hurtig oplysning om den kortfristede udvikling af Fællesskabets udenrigshandel, samt om samhandelen mellem dets medlemsstater, såvel som om Fællesskabets stilling i handelen med tredjelande.

Das „Monatsbulletin der Außenhandelsstatistik“ dient der möglichst schnellen Berichterstattung über die kurzfristige Entwicklung des Außenhandels der Gemeinschaft und des Handels zwischen ihren Mitgliedstaaten sowie über die Stellung der Gemeinschaft im Handel der Drittländer.

The "Monthly External Trade Bulletin" aims to provide the most rapid possible information on the short-term development of Community foreign trade and trade between Member States, and on the position of the Community in trade between third countries.

Der offentliggøres her måneds- og kvartalsresultater, opdelt efter oprindelsesland (efter afsendelsesland for Benelux-staterne indtil 31. december 1976 og for Irland og Danmark indtil 31. december 1977) og bestemmelsesland, dels efter varer eller efter landområder og varekategorier. Årsresultaterne offentliggøres i særlige årbøger eller i tillæg til månedshæfterne. Man vil finde detaljerede opdelinger efter varer og lande i »Analytiske Tabeller NIMEXE« og i »Analytiske Tabeller CST (SITC)«, der udkommer årligt. Alle værdiangivelser vedrører specialhandelen (indtil 31. december 1977 henfører de dog til den almindelige handel for Det forenede Kongerige, Danmarks og Irlands vedkommende).

Ausgewiesen werden Monats- und Vierteljahresergebnisse aufgegliedert nach Ursprungs- (für die Benelux-Staaten bis 31. Dezember 1976 und für Irland und Dänemark bis 31. Dezember 1977 Herkunfts-) und Bestimmungsländern, nach Waren und nach Zonen und Warenkategorien. Jahreszahlen bleiben besonderen Jahrbüchern oder Beilagen zum Monatsheft vorbehalten. Für detaillierte Aufgliederungen nach Waren und Ländern sei auf die jährlich herausgegebenen Veröffentlichungen „Analytische Übersichten NIMEXE“ und „Analytische Übersichten CST (SITC)“ verwiesen. Alle Angaben beziehen sich auf den Spezialhandel (für das Vereinigte Königreich, Dänemark und Irland jedoch bis zum 31. Dezember 1977 auf den Generalhandel).

It records monthly and quarterly results broken down by country of origin (dispatching country for the Benelux countries until 31 December 1976 and for Ireland and Denmark until 31 December 1977) and of destination, by products, and by zones and categories of products. Annual figures are reserved for special yearbooks or supplements to the monthly Bulletin. For a more detailed account of products and countries the reader should refer to the annual publications "Analytical Tables NIMEXE" and "Analytical Tables CST (SITC)". All the figures refer to special trade (though to general trade until 31 December 1977 for the United Kingdom, Denmark and Ireland).

Priserne er angivet cif til grænsen ved vareindførsel, og fob fra grænsen ved vareudførsel.

Die Werte gelten cif nationale Grenze für die Einfuhr, fob nationale Grenze für die Ausfuhr.

Values are cif national frontier for imports, fob national frontier for exports.

I overensstemmelse med »Landefortegnelsen« er landene ordnet efter kontinenter og geografisk beliggenhed, tilnærmelsesvis i rækkefølgen vest-øst, nord-syd. Den fuldstændige tekst til denne fortegnelse — som også offentliggøres i De europæiske Fællesskabers Tidende — udkommer een gang årligt på de seks officielle sprog som bilag til denne publikation.

Die Länder sind aufgrund des Länderverzeichnis nach Erdteilen und geographischer Lage annähernd in der Reihenfolge West-Ost, Nord-Süd angeordnet. Der vollständige Text dieses Verzeichnisses erscheint — abgesehen von seiner Veröffentlichung im Amtsblatt der Gemeinschaft — einmal jährlich in den sechs Amtssprachen, als Beilage zu diesem Monatsheft.

The countries are classified according to the "Country Nomenclature" by continents, and by geographical location approximately in the order west-east, north-south. Complete text of this nomenclature, in addition to its publication in the Official Journal of the Communities, appears once a year in the six official languages as an appendix to this monthly publication.

Varene er klassificeret ifølge »Den internationale Handelsklassifikationsstandard« (CST eller SITC).

Die Waren sind gemäß dem „Internationalen Warenverzeichnis für den Außenhandel“ (CST oder SITC) geordnet.

The products are classified according to the "Standard International Trade Classification" (CST or SITC).

Statistik vedrørende Forbundsrepublikken Tyskland omfatter også Vest-Berlin. Handelen med Den tyske demokratiske Republik og Øst-Berlin er ikke omfattet af Forbundsrepublikken Tysklands udenrigshandelsstatistik.

Die Statistiken der Bundesrepublik Deutschland schließen das Gebiet von West-Berlin ein. Der Handel mit der Deutschen Demokratischen Republik und Berlin (Ost) ist in den Außenhandelsstatistiken der Bundesrepublik Deutschland nicht erfaßt.

The statistics for the Federal Republic of Germany include the territory of West Berlin. Trade with the German Democratic Republic and East Berlin is not included in the Federal Republic's external trade statistics.

Fra den 1. januar 1971 er oplysninger om Nederlandenes indførsel fra BLØU (Belgisk-Luxembourgsk Økonomisk Union) udarbejdet på basis af de tilsvarende oplysninger om BLØU's udførsel til Nederlandene og omvendt. Der er anvendt en kurs svarende til 1 000 bfrs = 72,40 fl. Fra den 17. september 1973 er kursen 1 000 bfrs = 68,95 fl.

Seit dem 1. Januar 1971 werden die Angaben über die Einfuhr der Niederlande aus der BLWU aufgrund der entsprechenden Angaben über die Ausfuhr der BLWU nach den Niederlanden und umgekehrt aufbereitet und zwar zum Wechselkurs von 1 000 Fb = 72,40 Fl, ab 17. September 1973 zum Kurs von 1 000 Fb = 68,95 Fl.

Since 1 January 1971, information on imports into the Netherlands from the BLEU is based on the relevant statistics on corresponding exports from the BLEU to the Netherlands and vice versa, at an exchange rate of initially BF 1 000 = Fl 72.40 and from 17 September 1973 BF 1 000 = Fl 68.95.

Avertissement

Le « Bulletin mensuel du commerce extérieur » a pour but de fournir dans les plus courts délais des données sur l'évolution à court terme du commerce extérieur de la Communauté et du commerce entre ses États membres, ainsi que sur la position de la Communauté dans le commerce des pays tiers.

Il y est rendu compte de résultats mensuels et trimestriels, ventilés par pays d'origine (par pays de provenance, pour les États membres du Benelux, jusqu'au 31 décembre 1976 et pour l'Irlande et le Danemark, jusqu'au 31 décembre 1977) et par pays de destination, par produits et par zones et catégories de produits. Les chiffres annuels sont réservés à des annuaires spéciaux ou à des suppléments du Bulletin mensuel. On trouvera des ventilations détaillées par produits et pays dans les publications annuelles consacrées aux « Tableaux analytiques NIMEXE » et aux « Tableaux analytiques CST (CTCI) ». Toutes les données concernent le commerce spécial (jusqu'au 31 décembre 1977, elles se rapportent toutefois au commerce général, pour le Royaume-Uni, le Danemark et l'Irlande).

Les valeurs s'entendent cif frontière nationale à l'importation, fob frontière nationale à l'exportation.

Les pays sont classés d'après la nomenclature des pays par continents et approximativement selon leur position géographique dans le sens ouest-est, nord-sud. Le texte complet de cette nomenclature — qui paraît aussi dans le Journal officiel des Communautés —, est publié une fois par an en supplément au Bulletin mensuel, dans les six langues officielles.

Les produits sont classés selon la « Classification type pour le Commerce international » (CST ou CTCI).

Les statistiques de la République fédérale d'Allemagne couvrent le territoire de Berlin-Ouest. Le commerce avec la République démocratique allemande et Berlin-Est n'est pas compris dans les statistiques du commerce extérieur de la République fédérale d'Allemagne.

Depuis le 1^{er} janvier 1971, les données relatives aux importations des Pays-Bas en provenance de l'UEBL sont établies à partir des données relatives aux exportations correspondantes de l'UEBL à destination des Pays-Bas et vice-versa, sur la base de 1 000 Fb = 72,40 Fl, depuis le 17 septembre 1973 sur la base de 1 000 Fb = 68,95 Fl.

Premessa

Scopo del « Bollettino mensile del commercio estero » è fornire con la massima tempestività possibile dati sull'andamento a breve termine del commercio estero della Comunità e del commercio tra gli Stati membri, nonché sulla posizione che la Comunità occupa nel commercio dei paesi terzi.

La pubblicazione contiene i risultati mensili e trimestrali, suddivisi per paese di origine (o per paese di provenienza, limitatamente agli Stati membri del Benelux fino al 31 dicembre 1976, e all'Irlanda e alla Danimarca fino al 31 dicembre 1977) e per paese di destinazione, per prodotti, zone e categorie di prodotti. I dati annuali sono pubblicati in annuari speciali o in supplementi al Bollettino mensile. Suddivisioni più particolareggiate per prodotti e paesi sono disponibili nelle pubblicazioni annuali delle « Tavole analitiche NIMEXE » e delle « Tavole analitiche CST (CTCI) ». Tutti i dati si riferiscono al commercio speciale (tuttavia, per il Regno Unito, la Danimarca e l'Irlanda riguardano, fino al 31 dicembre 1977, il commercio generale).

I valori indicati s'intendono cif franco frontiera nazionale per le importazioni e fob franco frontiera nazionale per le esportazioni.

I paesi sono classificati per continenti, secondo la nomenclatura dei paesi, ed approssimativamente secondo la loro posizione geografica nel senso ovest-est, nord-sud. Il testo completo di detta nomenclatura è pubblicato — oltre che nella Gazzetta Ufficiale delle Comunità — una volta all'anno nelle sei lingue ufficiali, quale supplemento al Bollettino mensile.

I prodotti sono classificati secondo la « Classificazione tipo per il commercio internazionale » (CST o CTCI).

Le statistiche della Repubblica federale di Germania comprendono il territorio di Berlino Ovest. D'altra parte, le statistiche del commercio estero della Repubblica federale di Germania non comprendono il commercio con la Repubblica democratica tedesca e Berlino Ovest.

Dal 1^o gennaio 1971 i dati relativi alle importazioni dei Paesi Bassi in provenienza dall'UEBL sono elaborati sulla scorta dei dati relativi alle corrispondenti esportazioni dell'UEBL a destinazione dei Paesi Bassi, e viceversa, applicando il tasso di conversione di 1 000 Fb = 72,40 Fl, modificato in 1 000 Fb = 68,95 Fl a partire dal 17 settembre 1973.

Opmerking vooraf

Het „Maandbulletin van de buitenlandse handel” dient tot bevordering van een zo snel mogelijke voorlichting over de ontwikkeling op korte termijn van de buitenlandse handel van de Gemeenschap en van de handel tussen de Lid-Staten onderling, alsmede over de relatieve positie van de Gemeenschap in de handel van derde landen.

In dit bulletin worden resultaten per maand en per kwartaal gepubliceerd, ingedeeld naar land van oorsprong (tot 31 december 1976 voor de Beneluxlanden en tot 31 december 1977 voor Ierland en Denemarken het land van herkomst), en land van bestemming, naar produkten, zones en produktencategorieën. Jaarcijfers worden uitsluitend in speciale jaarboeken of supplementen bij het maandbulletin vermeld. Voor een gedetailleerde indeling naar produkt en land wordt de lezer verwezen naar de jaarlijkse publicaties „Analytische tabellen van de buitenlandse handel NIMEXE” en „Analytische tabellen voor de buitenlandse handel CST (SITC)”. Alle gegevens hebben betrekking op de speciale handel (voor het Verenigd Koninkrijk, Ierland en Denemarken tot 31 december 1977 echter nog op de algemene handel).

De waarde is bij invoer de cif-waarde nationale grens en bij uitvoer de fob-waarde nationale grens.

De landen zijn aan de hand van de „landenlijst” ingedeeld naar werelddelen en geografische ligging, ongeveer in de volgorde west-oost, noord-zuid. De volledige tekst van deze nomenclatuur wordt in het Publikatieblad van de Europese Gemeenschappen gepubliceerd en verschijnt bovendien eenmaal per jaar als supplement bij dit maandbulletin in de zes officiële talen van de Gemeenschap.

De produkten zijn overeenkomstig de „Internationale Goederennomenclatuur voor de buitenlandse handel” (CST of SITC) geclasificeerd.

Bij de statistieken van de Bondsrepubliek Duitsland is het gebied van West-Berlijn inbegrepen. De handel met de Duitse Democratische Republiek en Oost-Berlijn is niet in de statistieken van de buitenlandse handel van de Bondsrepubliek Duitsland begrepen.

Sedert 1 januari 1971 worden de gegevens over de invoer van Nederland uit de BLEU aan de hand van de gegevens over de uitvoer van de Bleu naar Nederland en omgekeerd opgesteld en wel tegen de wisselkoers van Fb 1 000 = Fl 72,40 en vanaf 17 september 1973 tegen de koers van Fb 1 000 = Fl 68,95.

Dansk

Deutsch

English

Indholdsfortegnelse

Inhaltsverzeichnis

Table of Contents

Side
Seite
Page

Forord

Vorbemerkungen

Foreword

II

Fodnoter

Fußnoten

Foot-notes

VIII

GRAFISK FREMSTILLING

GRAPHISCHE DARSTELLUNGEN

CHARTS

EF's handel fordelt på varegrupper

Handel der EG nach Warenklassen

Trade of the EC by commodity groups

1

EF's handel fordelt efter vigtige oprindelses- og bestemmelsesomlande

Handel der EG nach Ursprungs- und Bestimmungsländern

Trade of the EC by major countries of origin and destination

2

DE EUROPÆISKE FÆLLESSKABERS HANDEL

HANDEL DER EUROPÄISCHEN GEMEINSCHAFT

TRADE OF THE EUROPEAN COMMUNITY

Tab. 1

Tab. 1

Tab. 1

Summariske tal for handelen på lande:

Gesamtüberblick des Handels nach Ländern:

General summary of trade by country:

Kvartalsoplysninger: import, eksport, handelsbalance

Vierteljährlich: Einfuhr, Ausfuhr, Handelsbilanz

Quarterly data: import, export, trade balance

4

Månedsoplysninger: Import

Monatlich: Einfuhr

Monthly data: Import

5

Eksport

Ausfuhr

Export

6

Handelsbalance

Handelsbilanz

Trade balance

7

Tab. 2

Tab. 2

Tab. 2

Summariske tal for handelen fordelt på varer:

Gesamtüberblick des Handels nach Waren:

General summary of trade by commodities:

EF total

EG

EC

8

De enkelte medlemslande

Mitgliedstaaten

Member countries

Tab. 3

Tab. 3

Tab. 3

Indeks:

Indices:

Indices:

Kvantumindeks og værdiindeks

Indices des Volumens und der tatsächlichen Werte

Indices of volume and value

12

Indeks for endhedsværdier, bytteforholdet mellem kvantumindekset for importen og eksporten

Indices der Durchschnittswerte, Terms of Trade und der Volumenverhältnisse

Index of unit value, terms of trade and ratio of volume

13

Tab. 4

Tab. 4

Tab. 4

Udviklingen i handelen, i alt, intra- og extra-EF:

Entwicklung des Handels, Insgesamt, Intra- und Extra-EG:

Trends in trade, total, intra and extra-EC:

I alt

Insgesamt

Total trade

14

Intra-EF (EUR-9)

Intra-EG (EUR-9)

Intra-EC (EUR-9)

15

Extra-EF (EUR-9)

Extra-EG (EUR-9)

Extra-EC (EUR-9)

16

Handelsbalance (EUR-9)

Handelsbilanz (EUR-9)

Trade balance (EUR-9)

17

Intra-EF handel fordelt på medlemslandene

Intra-EG nach Mitgliedstaaten

Intra-EC by member countries

18

Tab. 5

Tab. 5

Tab. 5

Udviklingen i handelen med de vigtigste landeområder:

Entwicklung des Handels mit den wichtigsten Gebieten:

Trends in trade with major areas:

Lande i klasse 1

Länder der Klasse 1

Class 1 countries

22

EFTA

EFTA

EFTA

23

USA

Vereinigte Staaten

United States

24

Lande i Klasse 2

Länder der Klasse 2

Class 2 countries

25

ACP

ACP

ACP

26

Østeuropa

Osteuropa

Eastern Europe

27

Tabel 6

Tab. 6

Tab. 6

Handelen fordelt på oprindelseslande og bestemmelseslande:

Handel nach Ursprung und Bestimmung:

Trade by origins and destinations:

Akkumulerede tal

Jahresteil

Cumulative

28

Månedstal

Monatlich

Monthly

44

Table des matières

Indice

Inhoudsopgave

			Page Pagina Blz.
Avertissement	Premessa	Voorafgaande opmerkingen	III
Notes	Note	Voetnoten	VIII
GRAPHIQUES	GRAFICI	GRAFIEKEN	
Commerce de la CE par classes de produits	Commercio della CE per classe di prodotti	Handel van de EG volgens goederenklassen	1
Commerce de la CE par pays d'origine et de destination	Commercio della CE per paesi di origine e di destinazione	Handel van de EG naar landen van oorsprong en bestemming	2
COMMERCE DE LA COMMUNAUTÉ EUROPÉENNE (CE)	COMMERCIO DELLA COMUNITÀ EUROPEE (CE)	HANDEL VAN DE EUROPESE GEMEENSCHAP (EG)	
Tab. 1	Tab. 1	Tab. 1	
Résumé général du commerce par pays:	Riepilogo generale del commercio per paesi:	Algemeen overzicht van de handel volgens landen:	
Chiffres trimestriels: import, export, balance commerciale	Dati trimestrali: importazione, esportazione, bilancia commerciale	Trimestrieel: invoer, uitvoer, handelsbalans	4
Chiffres mensuels: Import	Dati mensili: Importazione	Maandelijks: Invoer	5
Export	Esportazione	Uitvoer	6
Balance commerciale	Bilancia commerciale	Handelsbalans	7
Tab. 2	Tab. 2	Tab. 2	
Résumé général du commerce par produits:	Riepilogo generale del commercio per prodotti:	Algemeen overzicht van de handel volgens goederen:	
CE	CE	EG	8
Pays membres	Paesi membri	Lid-Staten	
Tab. 3	Tab. 3	Tab. 3	
Indices:	Indici:	Indexcijfers:	
Indices de volume et de valeur courante	Indici dei volumi e dei valori correnti	Hoeveelheids- en waardeindexcijfers	12
Indices de la valeur moyenne, des termes de l'échange et du rapport des volumes	Indice del valore medio, termini dello scambio e rapporto dei volumi	Indexcijfers van de gemiddelde waarde, van de ruilvoet en van de volumeverhouding	13
Tab. 4	Tab. 4	Tab. 4	
Évolution du commerce, total, intra- et extra-CE:	Evoluzione del commercio, totale, intra- e extra-CE:	Ontwikkeling van de handel, totaal, intra- en extra-EG:	
Total	Totale	Totaal	14
Intra-CE (EUR-9)	Intra-CE (EUR-9)	Intra-EG (EUR-9)	15
Extra-CE (EUR-9)	Extra-CE (EUR-9)	Extra-EG (EUR-9)	16
Balance commerciale (EUR-9)	Bilancia commerciale (EUR-9)	Handelsbalans (EUR-9)	17
Intra-CE par pays membres	Intra-CE per paesi membri	Intra-EG handel volgens de Lid-Staten	18
Tab. 5	Tab. 5	Tab. 5	
Évolution du commerce avec les principales zones:	Evoluzione del commercio con le principali zone:	Ontwikkeling van de handel met de belangrijkste gebieden:	
Pays de la classe 1	Paesi della classe 1	Landen van de klasse 1	22
AELE	EFTA	EVA	23
États-Unis	Stati Uniti	Verenigde Staten van Amerika	24
Pays de la classe 2	Paesi della classe 2	Landen van de klasse 2	25
ACP	ACP	ACP	26
Europe orientale	Europa orientale	Oost-Europa	27
Tab. 6	Tab. 6	Ta. 6	
Commerce par origine et destination:	Commercio per origine e destinazione:	Handel volgens oorsprong en bestemming:	
Chiffres cumulés	Cumulato	Cumulatief	28
Chiffres mensuels	Mensile	Maandelijks	44

Dansk	Deutsch	English	
Tab. 7	Tab. 7	Tab. 7	
Udviklingen i handelen fordelt på varegrupper:	Entwicklung des Handels nach Warenklassen:	Trends in trade by commodity groups:	
0,1: Nærings- og nydelsesmidler	0,1: Nahrungs- und Genußmittel	0,1: Food, beverages and tobacco	60
3: Brændelsstoffer	3: Brennstoffe	3: Fuel products	62
2,4: Råstoffer	2,4: Rohstoffe	2,4: Raw materials	64
7: Maskiner og transportmidler	7: Maschinen und Fahrzeuge	7: Machinery and transport equipment	66
5,6,8: Andre industriprodukter	5,6,8: Andere industrielle Erzeugnisse	5,6,8: Other industrial products	68
5: Kemiske produkter	5: Chemische Erzeugnisse	5: Chemicals	70
6: Bearbejdede varer fordelt efter materialets art	6: Bearbeitete Waren, nach Beschaffenheit gegliedert	6: Manufactured goods classified by material	72
8: Forskellige bearbejdede varer	8: Verschiedene bearbeitete Waren	8: Miscellaneous manufactured articles	74

Tab. 8	Tab. 8	Tab. 8	
Handelen fordelt på varer, månedstal	Handel nach Waren, monatlich	Trade by products, monthly	76

TREDJELANDENES HANDEL	HANDEL DER DRITTEN LÄNDER	TRADE OF NON-COMMUNITY COUNTRIES	
------------------------------	----------------------------------	---	--

Tab. 9	Tab. 9	Tab. 9	
Udviklingen i de vigtigste tredjelandes samlede handel og handel med EF (EUR-9)	Entwicklung des Handels der wichtigsten Drittländer insgesamt und mit der EG (EUR-9)	Trends in total trade and trade with the EC (EUR-9) (major countries)	104

OMREGNINGSKURSER	UMRECHNUNGSKURSE	EXCHANGE RATES	108
-------------------------	-------------------------	-----------------------	-----

FÆLLES LANDEFORTEGNELSE	LÄNDERVERZEICHNIS	COUNTRY NOMENCLATURE	110
--------------------------------	--------------------------	-----------------------------	-----

Specialtabeller
offentliggjort i tidligere hæfter

Sonderübersichten
in früheren Heften veröffentlicht

Special Tables
published in previous issues

			År Jahr Year	Nr. Nr. No.
EF-landenes handel fordelt på varegrupper, zoner og efter oprindelseslande og bestemmelseslande	Handel der Mitgliedstaaten der EG nach Warenklassen, Zonen und nach Ursprung und Bestimmung	EC countries' trade by product groups, areas as well as by country of origin and destination		
januar-december 1976	Januar-Dezember 1976	January-December 1976	1977	4
januar-september 1976	Januar-September 1976	January-September 1976	1977	2
januar-juni 1976	Januar-Juni 1976	January-June 1976	1976	10
januar-marts 1976	Januar-März 1976	January-March 1976	1976	9
januar-december 1975	Januar-Dezember 1975	January-December 1975	1976	5
januar-september 1975	Januar-September 1975	January-September 1975	1976	3
januar-marts og januar-juni 1975	Januar-März und Januar-Juni 1975	January-March and January-June 1975	1975	11
januar-december 1973/1974	Januar-Dezember 1973/1974	January-December 1973-1974	1975	9
EF's andel og vigtigste extra-EF handelspartners andel i handelen med de enkelte lande	Anteil der EG und des Hauptpartners Extra-EG am Handel der einzelnen Länder	Proportion of each country's trade with EC and with its main non-EC trading partner	1973	11
			1971	7
EF's handel med landbrugsprodukter:	Handel der EG mit landwirtschaftlichen Erzeugnissen:	External trade in EC agricultural products:		
A: Samlet oversigt over udviklingen fra 1969-1972	A: Gesamtüberblick der Entwicklung 1969-1972	A: Summary of trends 1969-1972	1973	12
B: De vigtigste varekategorier	B: Wichtige Warenkategorien	B: Main product groups	1975	2
C: Varer underkaster reglerne for de fælles landbrugsordninger	C: Erzeugnisse, die den Gemeinschaftlichen Agrarverordnungen unterliegen	C: Products subject to common agricultural policy regulations	1973	12

Français

Italiano

Nederlands

Tab. 7

Évolution du commerce par classes de produits:

0,1:	Produits alimentaires, boissons et tabacs
3:	Produits énergétiques
2,4:	Matières premières
7:	Machines et matériel de transport
5,6,8:	Autres produits industriels
5:	Produits chimiques
6:	Articles manufacturés classés par matières
8:	Articles manufacturés divers

Tab. 7

Evoluzione del commercio per classe di prodotti:

0,1:	Prodotti alimentari, bevande e tabacchi
3:	Combustibili
2,4:	Materie prime
7:	Macchine e apparecchi
5,6,8:	Altri prodotti industriali
5:	Prodotti chimici
6:	Articoli manufatti classificati per materie
8:	Articoli manufatti diversi

Tab. 7

Ontwikkeling van de handel volgens goederenklassen:

0,1:	Voedingswaren, dranken en tabak	60
3:	Brandstoffen	62
2,4:	Grondstoffen	64
7:	Machines en voertuigen	66
5,6,8:	Andere industriële goederen	68
5:	Chemische producten	70
6:	Fabrikaten, gerangschikt naar de grondstof	72
8:	Diverse fabrikaten, n.e.g.	74

Tab. 8

Commerce par produits, mensuel

COMMERCE DES PAYS TIERS

Tab. 9

Évolution du commerce des principaux pays tiers, global et avec la CE (EUR-9)

TAUX DE CONVERSION

NOMENCLATURE DES PAYS

Tab. 8

Commercio per prodotti, mensile

COMMERCIO DEI PAESI TERZI

Tab. 9

Evoluzione del commercio globale e con la CE (EUR-9) (paesi principali)

TASSO DI CONVERSIONE

NOMENCLATURA DEI PAESI

Tab. 8

Handel volgens goederen, maandelijks

HANDEL VAN DE DERDE LANDEN

Tab. 9

Ontwikkeling van de totale handel en van de handel met de EG (EUR-9) (voornaamste derde landen)

OMREKENINGSKOERSEN

LANDENNOMENCLATUUR

76

104

108

110

Tableaux spéciaux

parus dans les précédents numéros

Tabelle speciali

pubblicate nei numeri precedenti

Bijzondere overzichten

verschenen in de vorige nummers

Commerce des pays de la CE par classes de produits, zones et par origines et destinations

Janvier-décembre 1976
Janvier-septembre 1976
Janvier-juin 1976
Janvier-mars 1976
Janvier-décembre 1975
Janvier-septembre 1975
Janvier-mars et janvier-juin 1975
Janvier-décembre 1973-1974

Part de la CE et du principal partenaire extra-CE dans le commerce de chaque pays

Commerce des produits agricoles de la CE:

A: Résumé de l'évolution 1969-1972
B: Principales catégories de produits
C: Produits soumis aux règlements de la politique agricole commune

Commercio dei paesi della CE per categorie di prodotti, zona, origine e destinazione

Gennaio-dicembre 1976
Gennaio-settembre 1976
Gennaio-giugno 1976
Gennaio-marzo 1976
Gennaio-dicembre 1975
Gennaio-settembre 1975
Gennaio-marzo e gennaio-giugno 1975
Gennaio-dicembre 1973-1974

Aliquota CE e del partner principale extra-CE nel commercio di ciascun paese

Commercio estero dei prodotti agricoli della CE:

A: Riepilogo dell'evoluzione 1969-1972
B: Principali categorie di prodotti
C: Prodotti soggetti ai regolamenti della politica agricola comune

Handel van de landen van de EG naar groepen van produkten, gebieden en naar oorsprong en bestemming

Januari-december 1976	1977	4
Januari-september 1976	1977	2
Januari-juni 1976	1976	10
Januari-maart 1976	1976	9
Januari-december 1975	1976	5
Januari-september 1975	1976	3
Januari-maart en januari-juni 1975	1975	11
Januari-december 1973-1974	1975	9

Aandeel van de EG en van de belangrijkste handelspartners buiten de EG in de handel van ieder land

Buitenlandse handel van de EG in landbouwprodukten:

A: Algemeen overzicht van de ontwikkeling 1969-1972	1973	12
B: Voornaamste categorieën van produkten	1975	2
C: Produkten die onderworpen zijn aan de verordeningen van het gemeenschappelijk landbouwbeleid	1973	12

Année
Anno
Jaar

No
N.
Nr.

Dansk

Deutsch

English

Fodnoter

Fußnoten

Foot-notes

Tab.	Note			
1	1	- = Merindførsel	- = Einfuhrüberschuß	- = Import surplus
	2	Uden Cuba fra 1.1.1976	Ohne Kuba vom 1.1.1976 an	Excluding Cuba from 1.1.1976
	3	Inkl. Cuba fra 1.1.1976	Einschl. Kuba vom 1.1.1976 an	Including Cuba from 1.1.1976
	4	Alle oplysninger i denne publikation, der omhandler handelen mellem Forbundsrepublikken Tyskland og EF, omfatter ikke den i denne tabel anførte interzonehandel, dvs. handelen mellem BR Tyskland og Den tyske demokratiske Republik og Ostberlin	Alle Angaben dieser Veröffentlichung über den Handel der Bundesrepublik Deutschland und der Eg enthalten nicht den in dieser Tabelle aufgeführten Interzonenhandel, d.h. den Handel der BR Deutschland mit der Deutschen Demokratischen Republik und Berlin (Ost)	Figures for trade by the Federal Republic of Germany with the German Democratic Republic and the Soviet sector of Berlin are given at the bottom of this table, but are not included in any of the data given elsewhere in this publication on trade by the Federal Republic of Germany and the European Communities
2	1	Afsnittenes totaler (2-cifret CST) inkluderer ikke Nederlandenes handel med Belgien-Luxembourg	In den Summen der Abschnitte (CST 2-stellig) ist der Handel der Niederlande mit Belgien-Luxembourg nicht enthalten	The totals of the divisions (2 digits CST) do not include the trade of the Netherlands with Belgium-Luxembourg
4	1	- = Merindførsel	- = Einfuhrüberschuß	- = Import surplus
	2	På basis af indførselen	Auf Basis der Einfuhr	On basis of import
5	1	Se note 2 til tabel 1	Siehe Note 2 der Tabelle 1	Refer to note 2 of tabel 1
7	1	Månedstallene omfatter ikke fortrolige forsendelser	In den Monatszahlen sind vertrauliche Angaben nicht enthalten	The monthly figures do not include confidential data
8	1	<p>Ekklusive Nederlandenes handel med Belgien-Luxembourg</p> <p>ERE er en regningsenhed baseret på en »kurv af valutaer« i form af en vis mængde af hver af Fællesskabets valutaer; sammenvæjningen er foretaget på grundlag af hver medlemsstats gennemsnitlige bruttonationalindkomst og samhandel med de øvrige medlemsstater i 5-årsperioden 1969-1973. I sammenvæjningen indgår desuden for hver valuta det pågældende lands andel i Fællesskabets kortfristede monetære støtte mellem centralbanker (Jf. SKEF, Almen Statistik, tabel nr. 753)</p> <p>Omregningskurser anvendt af De forenede Nationers Statistiske Kontor. (Vægtet gennemsnit hvis der anvendes forskellige kurser ved import og export).</p>	<p>Ohne den Handel der Niederlande mit Belgien-Luxembourg</p> <p>Die ERE ist eine „Währungskorb“-Einheit auf der Grundlage fester Beträge für jede Gemeinschaftswährung; als Wägungselemente dienen Fünfjahresdurchschnitte (1969-1973) des Bruttosozialprodukts und des innergemeinschaftlichen Handels jedes Mitgliedstaates. Diese Wägung berücksichtigt für die einzelnen Währungen auch den Anteil des betreffenden Landes an dem kurzfristigen monetären Beistand zwischen den Zentralbanken der Gemeinschaft (s. SAEG Allgemeine Statistik, Tabelle 753)</p> <p>Umrechnungskurse des Statistischen Amtes der Vereinten Nationen. (Bei unterschiedlichen Kursen für Ein- und Ausfuhr gewogene Durchschnitte.)</p>	<p>Excluding the trade of the Netherlands with Belgium-Luxembourg</p> <p>The EUA is a "basket" unit, based on a certain quantity of each community currency, weighted on the basis of the 5 years (1969-1973) average of the gross national product (GNP) and of the intra-community trade of each Member state. This weighting also takes account, for each currency, of the share of the country concerned in the short-term monetary support between the central banks of the Community (cf. S.O.E.C. General Statistics, table no. 753).</p> <p>Conversion rates as used by the Statistical Office of the United Nations. (Weighted averages if the rates are different for imports and exports.)</p>

Tegn og forkortelser

Zeichen und Abkürzungen

Symbols and Abbreviations used

—	Nul	Null (nichts)	Nil
0	Mindre end det halve af den anvendte enhed	Weniger als die Hälfte der verwendeten Einheit	Data less than half the unit used
:	Oplysning foreligger ikke	Kein Nachweis vorhanden	No data available
Ø	Gennemsnit pr. måned	Monatsdurchschnitt	Monthly average
*	Skønsmæssigt angivet af Eurostat	Vom Eurostat vorgenommene Schätzung	Estimate made by Eurostat
r	Korrigerende tal	Berichtigte Angabe	Revised data
Mio	Million	Million	Million
Mrd	Millard	Milliarde	'000 millions
kWh	Kilowatttime	Kilowattstunde	Kilowatt hour
EUA-UCE	Europæiske Fællesskaber Regningsenhed	Europäische Rechnungseinheit	European Unit of Account
Eur	Statistiske Regningsenhed	Statistische Recheneinheit	Unit of account for statistical purposes
\$	US-dollars	US-Dollar	US dollar
EC-CE	De europæiske Fællesskaber	Europäische Gemeinschaft	European Community
EUR-6	De seks oprindelige EF-medlemsstater i alt	Summe der sechs ursprünglichen Mitgliedstaaten	Total of the first six member countries of the EC
EUR-9	EF-medlemsstaterne i alt	Summe der Mitgliedstaaten der EG	Total of the member countries of the EC
Belg.-Lux.	BLØU — Belgisk-Luxembourgsk økonomiske Union	BLWU — Belgisch-Luxemburgische Wirtschaftsunion	BLEU — Belgo-Luxembourg Economic Union
EUROSTAT	De europæiske Fællesskabers Statistiske Kontor	Statistisches Amt der Europäischen Gemeinschaften	Statistical Office of the European Communities
CST	International varefortegnelse for udenrigshandelen	Internationales Warenverzeichnis für den Außenhandel Außenhandel	Statistical and Tariff Classification for Internationale Trade
G	Generalhandel	Generalhandel	General trade
N	Eksport af nationalt producerede varer	Ausfuhr heimischer Waren	Exports of national goods
NS	Ikke betydende værdi	Ohne Aussagewert	Not significant

Français

Italiano

Nederlands

Notes

Note

Voetnoten

Tab.	Note			
1	1	- = Excédent d'importations	- = Eccedente all'importazione	- = Invoeroverschot
	2	Non compris Cuba à partir du 1.1.1976	Cuba esclusa a partire dal 1.1.1976	Excl. Cuba van 1.1.1976
	3	Y compris Cuba à partir du 1.1.1976	Cuba inclusa a partire dal 1.1.1976	Incl. Cuba van 1.1.1976
	4	Le commerce de la République fédérale d'Allemagne avec la République démocratique allemande et le secteur soviétique de Berlin, figurant au bas du tableau, est exclu dans toutes les autres données de cette publication relatives au commerce de la R.F. d'Allemagne et de la CE	Il commercio della Repubblica Federale di Germania con la Repubblica democratica tedesca e il settore sovietico di Berlino, che figura in calce alla tabella, è escluso in tutti gli altri dati relativi al commercio della R.F. di Germania e della CE della presente pubblicazione	De handel van de Bondsrepubliek Duitsland met de Duitse Democratische Republiek en met Oost-Berlijn, waarvan de tabel zijn vermeld, is in alle andere gegevens van deze publicatie betreffende de handel van de B.R. Duitsland en de EG niet begrepen
2	1	Les totaux par divisions (2 chiffres CST) ne comprennent pas le commerce des Pays-Bas avec Belgique-Luxembourg	I totali per divisioni (2 cifre CST) non comprendono il commercio dei Paesi Bassi con il Belgio ed il Lussemburgo	In het totaal per afdeling (2 cijfers CST) is de handel van Nederland met België-Luxemburg niet begrepen
4	1	- = Excédent d'importations	- = Eccedente all'importazione	- = Invoeroverschot
	2	Sur la base des importations	Sulla base delle importazioni	Op basis van de invoer
5	1	Voir note 2 du tableau 1	Vedere nota 2 della tabella 1	Zie noot 2 van de tabel 1
7	1	Les chiffres mensuels ne comprennent pas les données confidentielles	I dati mensili non includono i dati confidenziali	In de maandgegevens zijn de vertrouwelijke gegevens niet begrepen
8	1	A l'exclusion du commerce des Pays-Bas avec Belgique-Luxembourg	Escluso il commercio dei Paesi Bassi con il Belgio ed il Lussemburgo	Met uitzondering van de handel van Nederland met België-Luxemburg
		L'UCE est une unité de type «panier», basée sur une certaine quantité de chacune des monnaies communautaires, selon une pondération qui fait intervenir la moyenne sur 5 ans (1969-1973) du produit national brut et du commerce intra-communautaire de chaque État membre. Cette pondération tient également compte, pour chaque monnaie de la part du pays concerné dans le soutien monétaire à court terme entre banques centrales de la Communauté (Cf. O.S.C.E., Statistiques générales, tableau 753)	L'UCE è un'unità di tipo «paniere» basata su una certa quantità di ciascuna delle monete comunitarie; essa è calcolata secondo una ponderazione che fa intervenire la media quinquennale (1969-1973) relativa al prodotto nazionale lordo e al commercio intra-europeo di ogni Stato membro. Questa ponderazione tiene anche conto, per ogni moneta, della quota dei singoli Paesi nel sostegno monetario a breve termine tra le banche centrali della Comunità (Cf. ISCE, Statistiche generali, tabella 753)	De ERE is een „pakketrekenenheid”, die gebaseerd is op een bepaalde hoeveelheid van elk van de communautaire munteenheden en verkregen wordt door weging op grond van het gemiddelde van het bruto nationaal produkt en de intracommunautaire handel van elke lidstaat over een periode van 5 jaar (1969-1973). Bij deze weging wordt voor elke valuta tevens rekening gehouden met het aandeel van het betrokken land in het systeem van monetaire bijstand op korte termijn tussen de centrale banken van de Gemeenschap (zie Algemene Statistiek, tabel 853; BSEG)
		Taux de conversion utilisés par l'Office Statistique des Nations unies. (Moyennes pondérées s'il existe des taux différents pour les importations et les exportations.)	Tassi di conversione utilizzati dall'Ufficio Statistico delle Nazioni Unite. (Medie ponderate se esistono dei tassi diversi per le importazioni e le esportazioni.)	Omrekeningskoersen aangewend door het Statistisch Bureau van de Verenigde Naties. (Gewogen gemiddelden zo de bedragen voor in- en uitvoer verschillen.)

Abréviations et signes employés

Segni e abbreviazioni convenzionali

Tekens en afkortingen

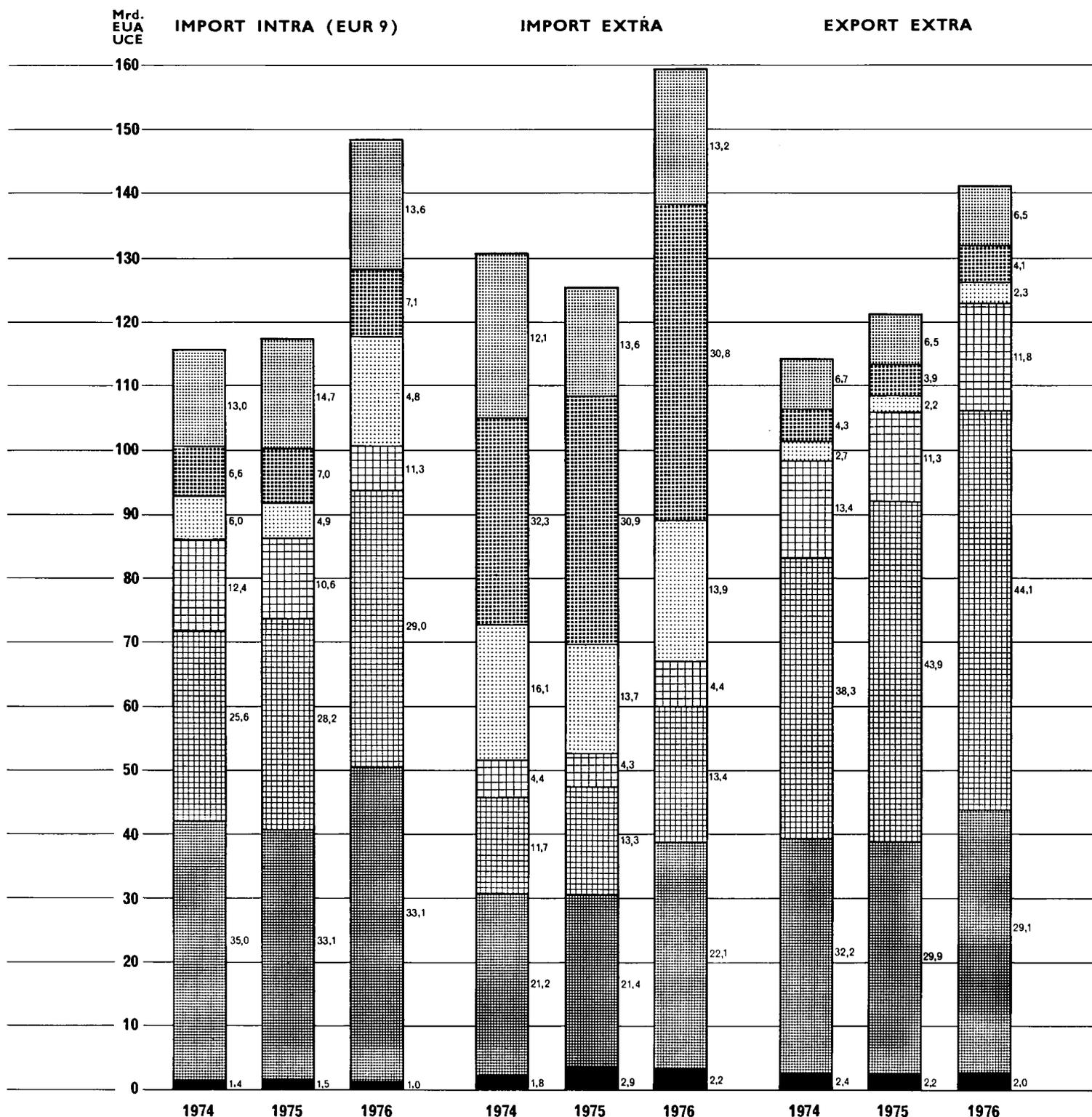
—	Néant
0	Donnée inférieure à la moitié de l'unité utilisée
:	Donnée non disponible
Ø	Moyenne mensuelle
*	Estimation de l'Eurostat
r	Donnée révisée
Mio	Million
Mrd	Milliard
kWh	Kilowatt-heure
EUA-UCE	Unité de compte Européenne
Eur	Unité de compte statistique
\$	Dollar US
EC-CE	Communauté Européenne
EUR-6	Ensemble des six premiers États membres de la CE
EUR-9	Ensemble des États membres de la CE
Belg.-Lux.	UEBL — Union Économique Belgo-Luxembourgeoise
EUROSTAT	Office Statistique des Communautés Européennes
CST	Classification Statistique et Tarifaire pour le commerce international
G	Commerce général
N	Exportations de produits nationaux
NS	Non significatif

	Il fenomeno non esiste
	Dato inferiore alla metà dell'unità indicata
	Dato non disponibile
	Media mensile
	Stima dell'Eurostat
	Dato riveduto
	Milione
	Miliardo
	Kilowattora
	Unità di conto delle Comunità Europee
	Unità di conto statistica
	Dollaro USA
	Comunità Europee
	Insieme dei primi sei paesi membri delle Comunità Europee
	Insieme dei paesi delle Comunità Europee
	UEBL — Unione Economica Belgo-Lussemburghese
	Istituto Statistico delle Comunità Europee
	Classificazione Statistica e Tariffaria per il commercio internazionale
	Commercio generale
	Esportazione dei prodotti nazionali
	Non significativi

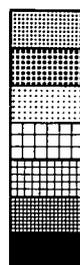
	Nul
	Minder dan de helft van de gebruikte eenheid
	Geen gegevens beschikbaar
	Maandgemiddelde
	Schatting van Eurostat
	Herzien cijfer
	Miljoen
	Miljard
	Kilowattuur
	Rekenenheid van de Europese Gemeenschappen
	Statistische rekenenheid
	US dollar
	Europese Gemeenschap
	Totaal van de zes eerste Lid-Staten van de EG
	Totaal van de Lid-Staten van de EG
	BLEU — Belgisch-Luxemburgse Economische Unie
	Bureau voor de Statistiek der Europese Gemeenschappen
	Classificatie voor Statistiek en Tarief van de internationale handel
	Algemene handel
	Uitvoer van nationale goederen
	Onbeduidend

TRADE OF THE EC BY COMMODITY GROUPS

COMMERCE DE LA CE PAR CLASSES DE PRODUITS



0, 1: FOOD, BEVERAGES AND TOBACCO
 3: FUEL PRODUCTS
 2, 4: RAW MATERIALS
 5: CHEMICALS
 7: MACHINERY AND TRANSPORT EQUIPMENT
 6, 8: OTHER MANUFACTURED GOODS
 9: GOODS NOT CLASSIFIED

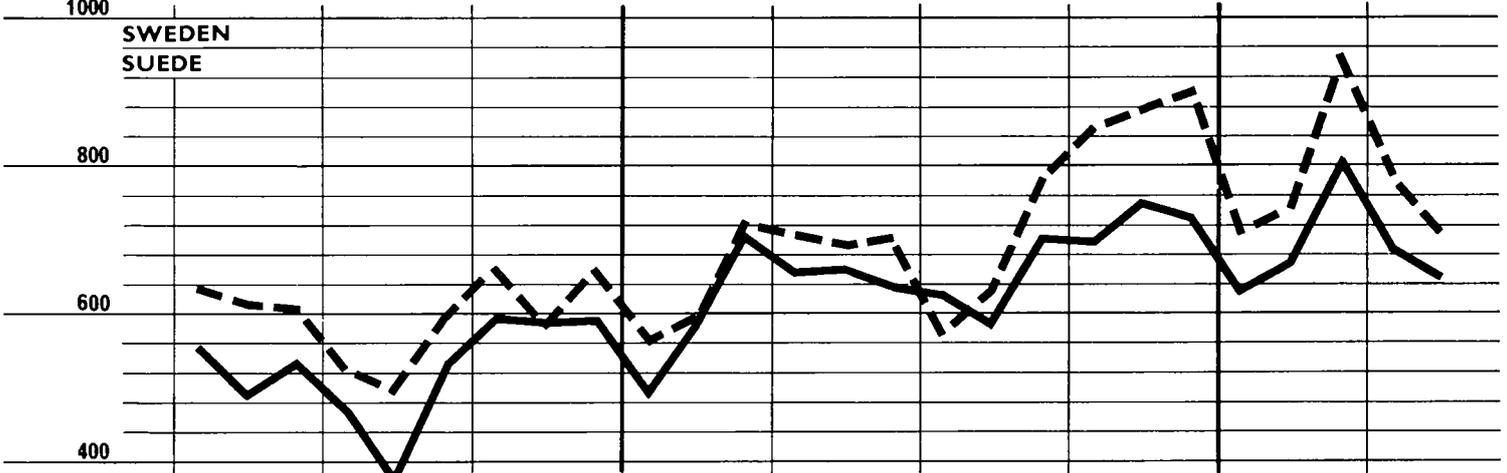


0, 1: PRODUITS ALIMENTAIRES, BOISSONS ET TABACS
 3: PRODUITS ENERGETIQUES
 2, 4: MATIERES PREMIERES
 5: PRODUITS CHIMIQUES
 7: MACHINES ET MATERIEL DE TRANSPORT
 6, 8: AUTRES PRODUITS MANUFACTURES
 9: PRODUITS NON CLASSES

Trade of the EC by countries of origin and destination

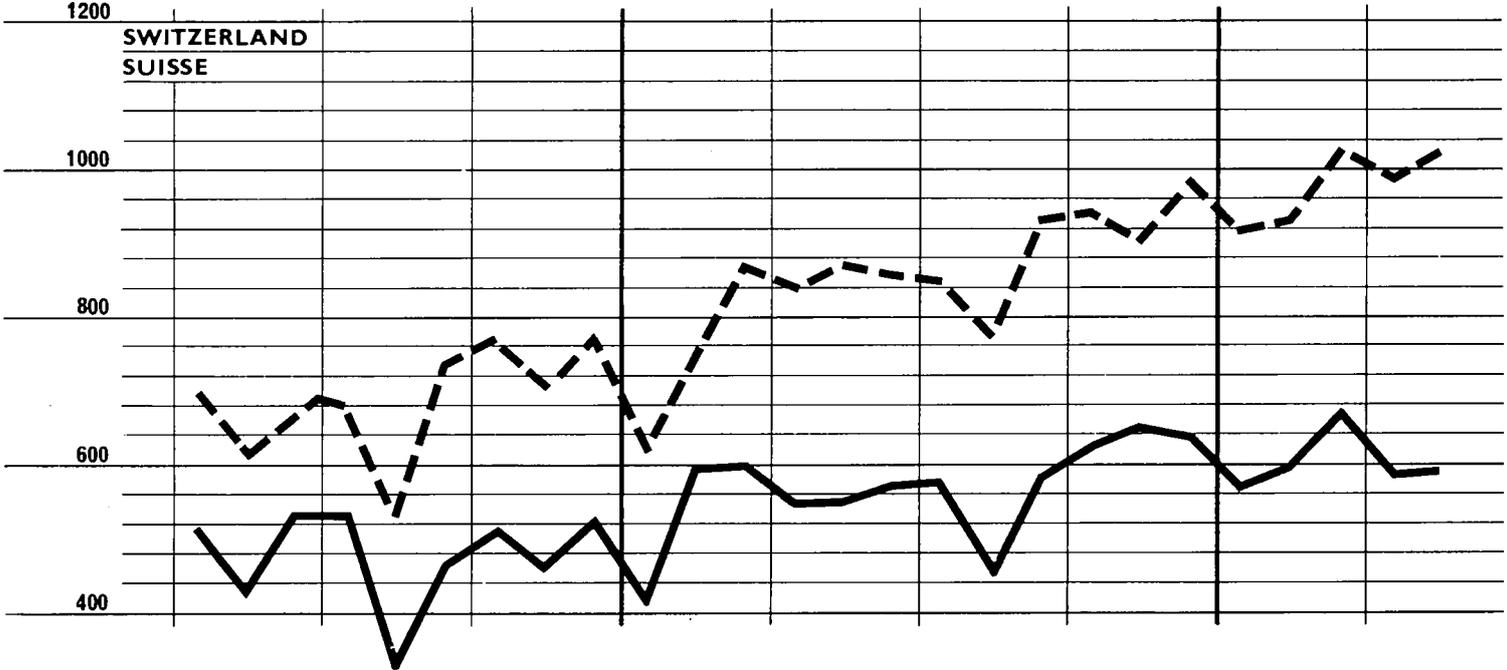
Mio EUA
1000

SWEDEN
SUEDE



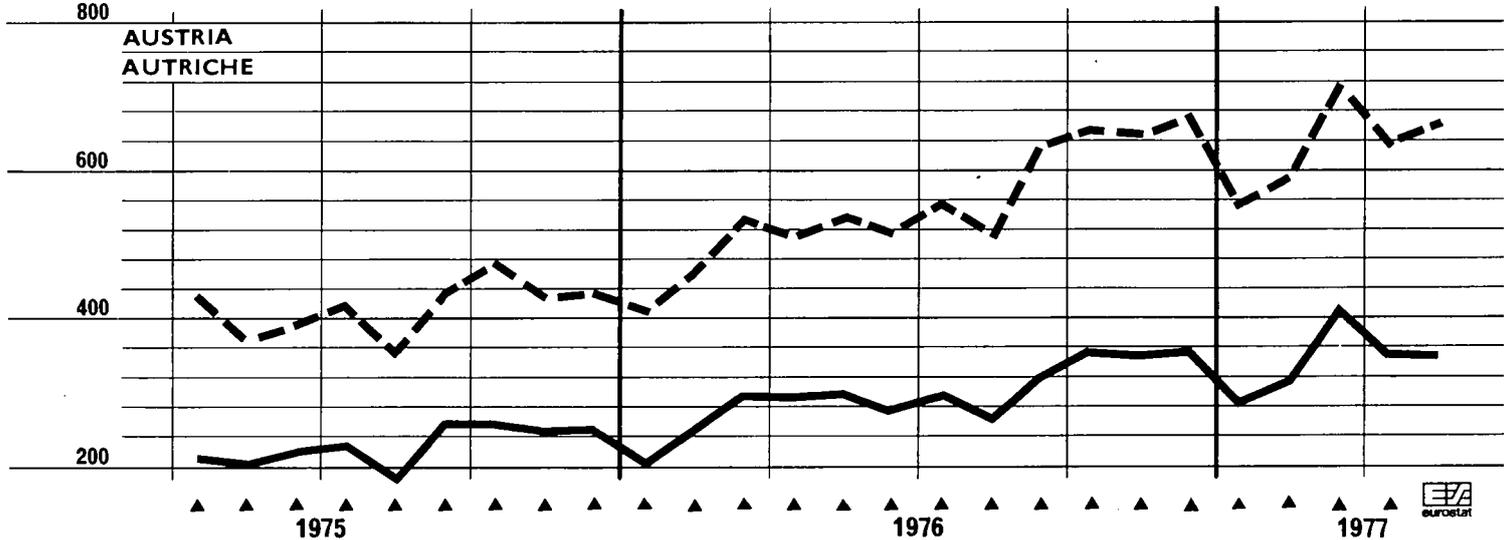
1200

SWITZERLAND
SUISSE



800

AUSTRIA
AUTRICHE

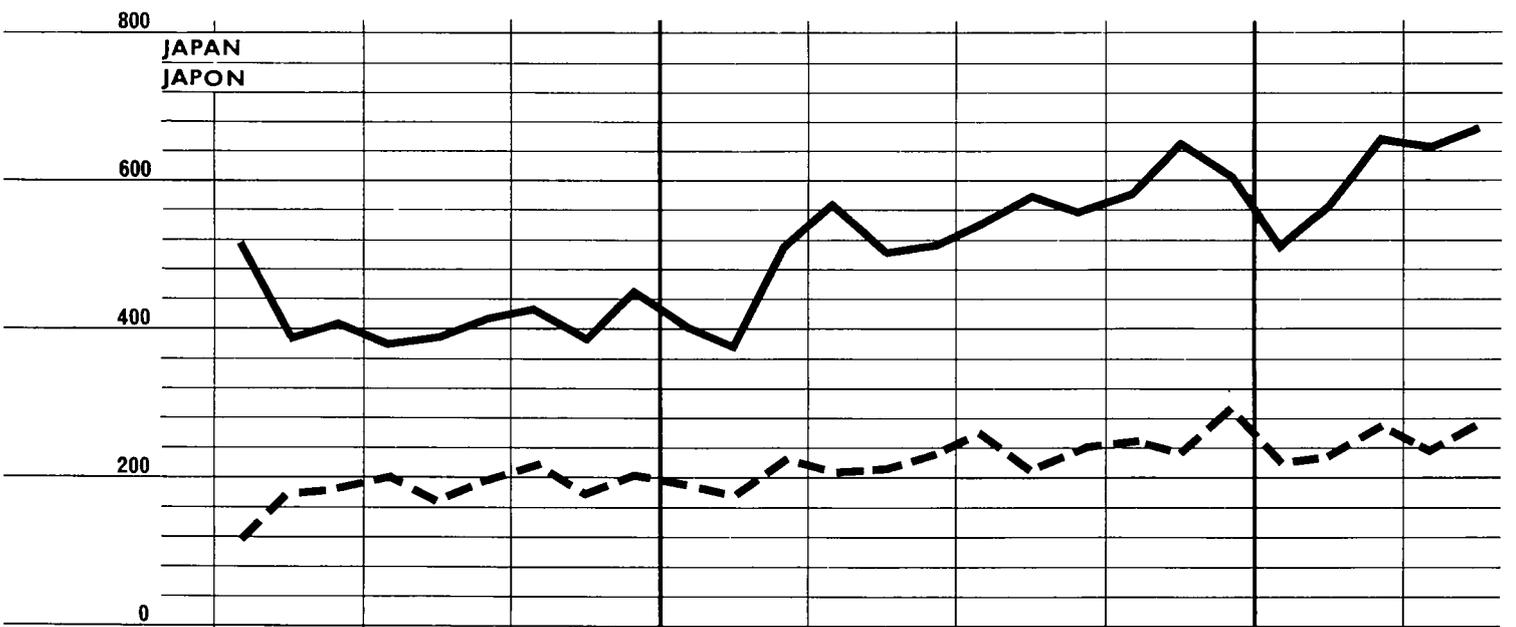
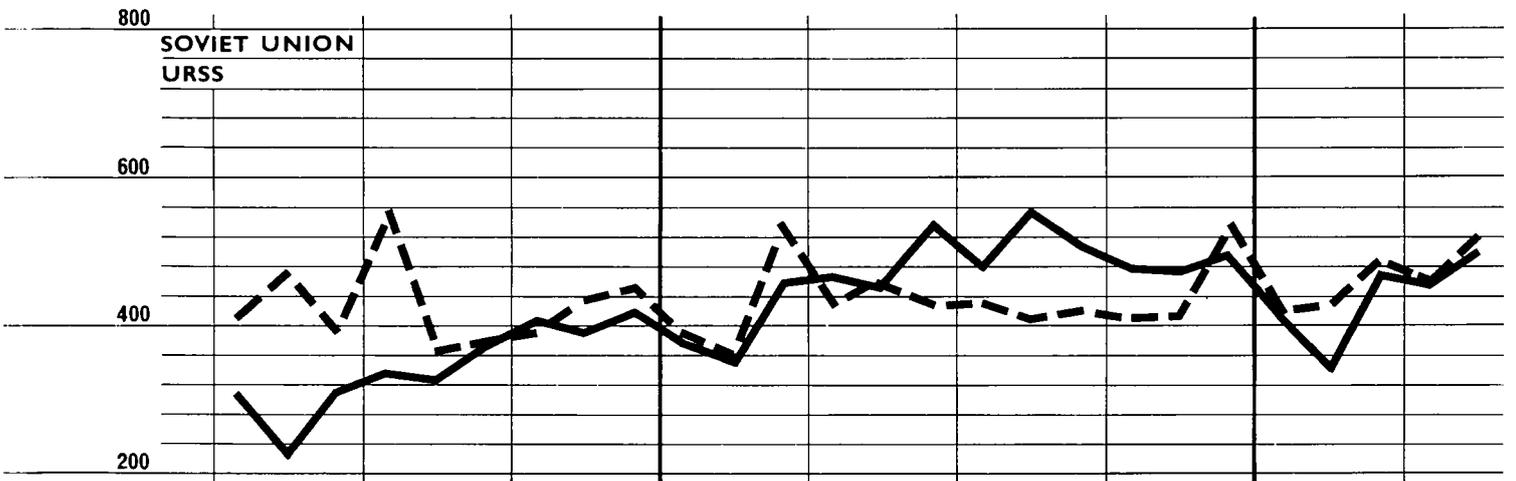
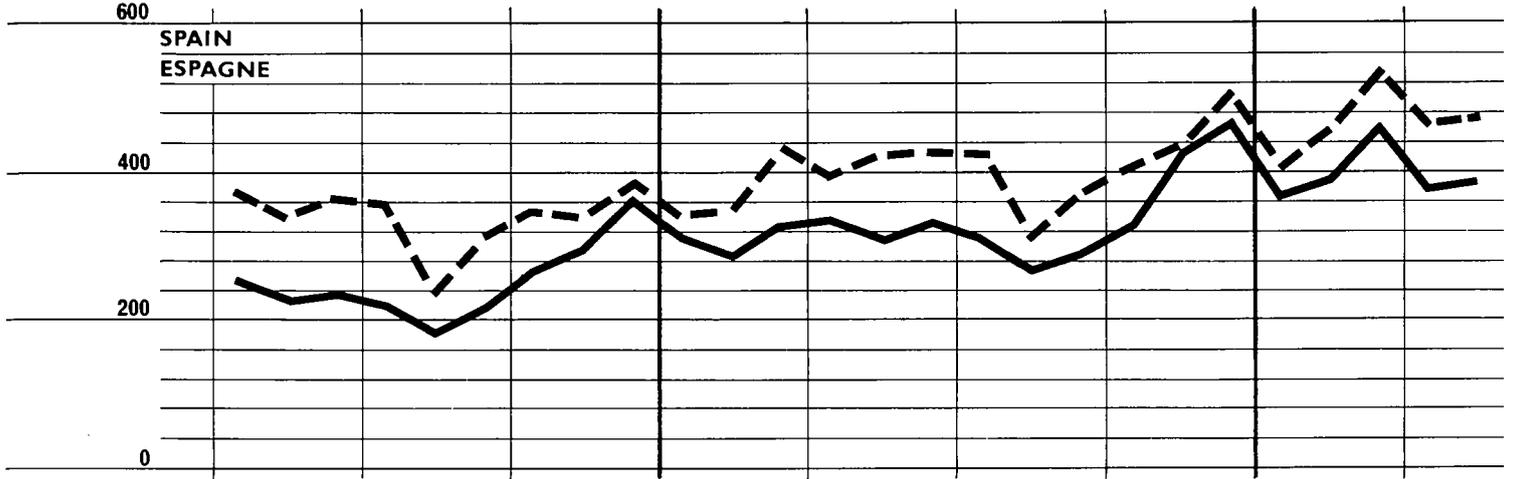


— import



Commerce de la CE par pays d'origine et de destination

Mio UCE



--- export



GENERAL SUMMARY
of EC trade by country

TAB. 1

value in Mio EUA

Origin	Import					Export					Trade balance 1)				
											Balance commerciale 1)				
	1976				1977	1976				1977	1976				1977
	I	II	III	IV	I	I	II	III	IV	I	I	II	III	IV	I
GRAND TOTAL	70 050	77 207	75 006	86 292	84 657	66 677	72 945	70 943	82 008	79 997					
INTRA-EC (EUR-9)	34 168	37 914	35 175	41 771	41 315	34 943	38 209	35 901	42 241	41 807					
EXTRA-EC	35 882	39 294	39 830	44 521	43 342	31 734	34 736	35 042	39 766	38 189	- 4 148	- 4 557	- 4 788	- 4 754	- 5 153
Class 1	17 076	18 711	18 496	21 532	20 281	16 597	18 273	18 219	21 080	20 267	- 4 709	- 4 338	- 2 777	- 4 452	- 14
EFTA	5 620	5 509	5 484	6 452	6 825	7 323	7 718	7 680	9 211	9 353	1 703	2 208	2 196	2 758	2 527
Other West European countries	1 823	2 489	2 430	2 990	2 323	2 855	3 628	3 575	4 275	3 496	1 032	1 139	1 146	1 285	1 173
North America	6 743	7 323	7 112	8 497	7 638	4 268	4 750	4 722	5 270	5 129	- 2 474	- 2 573	- 2 390	- 3 228	- 2 509
Other class 1 countries	2 890	3 389	3 470	3 592	3 494	2 151	2 177	2 242	2 324	2 289	- 739	- 1 212	- 1 228	- 1 267	- 1 205
Class 2 2)	15 736	17 164	17 847	19 195	20 009	11 241	12 271	12 945	14 469	13 963	- 4 495	- 4 894	- 4 902	- 4 726	- 6 045
ACP	2 397	2 560	2 509	2 788	3 168	2 124	2 396	2 404	2 838	2 902	- 272	- 164	- 105	50	- 266
DOM	67	84	64	94	65	180	207	200	219	191	113	123	136	125	126
TOM	129	175	137	103	102	141	146	206	177	191	11	- 29	70	74	88
Other class 2 countries 2)	13 142	14 344	15 138	16 209	16 673	8 796	9 522	10 134	11 234	10 679	- 4 346	- 4 823	- 5 003	- 4 974	- 6 994
Class 3 3)4)	2 730	3 109	3 131	3 413	2 868	3 472	3 683	3 383	3 674	3 455	742	574	251	261	588
Eastern Europe 4)	2 456	2 875	2 880	3 104	2 612	2 932	3 139	3 045	3 424	3 210	476	264	166	320	588
Other class 3 countries 3)	273	233	252	308	256	540	543	337	249	245	266	310	85	59	- 11
Miscellaneous	340	310	356	381	185	424	510	496	544	504	83	200	140	163	318
Main countries:															
Norway	715	742	860	873	868	911	1 025	1 042	1 183	1 127	196	283	182	309	259
Sweden	1 780	1 955	1 885	2 180	2 115	1 875	2 106	1 982	2 625	2 403	94	151	96	445	287
Finland	561	561	596	679	714	476	514	505	592	542	- 84	- 47	- 90	- 87	- 172
Switzerland	1 548	1 671	1 605	1 974	1 829	2 251	2 563	2 513	2 887	2 876	703	892	908	913	1 047
Austria	770	871	885	1 146	1 005	1 409	1 564	1 704	1 991	1 858	639	693	820	845	853
Portugal	228	242	215	239	260	369	417	390	472	494	141	175	175	232	239
Spain	927	970	858	1 221	1 215	1 131	1 247	1 108	1 333	1 403	204	276	250	111	189
Yugoslavia	325	370	377	385	444	567	590	636	862	771	242	221	259	498	327
Greece	306	334	360	418	379	551	614	622	674	624	245	280	252	257	244
Turkey	232	211	190	238	231	506	542	584	660	560	274	331	393	422	330
Soviet Union	1 185	1 438	1 483	1 439	1 222	1 245	1 313	1 250	1 351	1 336	60	- 125	- 232	- 88	114
German Democratic Republic 4)	143	132	142	162	125	140	145	121	150	132	- 3	13	- 20	- 12	7
Poland	425	499	479	575	521	704	696	672	762	698	279	197	193	187	177
Czechoslovakia	226	242	234	289	250	264	285	304	388	316	38	42	70	99	66
Hungary	186	191	207	268	209	216	261	273	306	299	31	71	66	37	91
Romania	227	306	267	291	216	219	281	275	320	299	- 8	- 26	9	29	84
Bulgaria	60	62	62	72	62	139	152	141	141	121	79	91	80	68	59
Morocco	221	223	157	240	234	318	329	324	345	368	97	106	168	105	134
Algeria	531	532	558	536	558	679	602	710	766	848	148	70	152	229	290
Tunisia	113	89	88	122	135	190	227	194	226	196	77	139	106	103	61
Libya	892	1 008	1 025	1 097	1 010	460	514	555	597	591	- 431	- 494	- 471	- 600	- 419
Egypt	128	207	173	171	146	369	379	391	374	383	241	172	218	203	237
Sudan	50	63	38	71	67	103	117	90	103	108	54	54	52	32	42
Senegal	63	81	100	82	74	79	86	84	108	95	16	5	- 16	25	21
Liberia	77	96	85	79	103	107	155	189	217	270	30	- 70	- 72	- 137	167
Ivory Coast	222	232	225	326	437	151	162	154	189	185	- 71	- 70	- 72	- 137	261
Ghana	72	74	100	79	110	65	76	85	105	74	- 7	- 2	- 16	26	- 36
Nigeria	828	832	745	826	942	693	766	842	1 014	1 044	- 135	- 66	97	187	102
Cameroon	86	86	86	110	128	65	88	80	96	93	- 20	2	- 6	- 14	- 34
Gabon	88	102	94	93	115	90	107	124	127	134	2	5	- 30	34	19
Zaire	167	226	254	269	256	97	97	102	110	96	- 69	- 129	- 161	- 169	- 160
Kenya	55	65	64	88	100	67	90	73	81	95	- 42	- 26	8	- 7	- 5
Zambia	92	100	96	116	121	51	64	72	68	60	- 42	- 36	- 24	- 49	- 60
Republic of South Africa	880	1 036	993	942	982	828	824	763	739	678	- 52	- 212	- 231	- 203	- 304
United States of America	5 870	6 192	5 999	7 257	6 605	3 622	4 021	4 050	4 543	4 452	- 2 248	- 2 170	- 1 948	- 2 714	- 2 153
Canada	873	1 132	1 114	1 240	1 033	647	729	672	727	677	- 226	- 403	- 442	- 614	- 356
Mexico	77	107	83	109	115	239	258	238	235	175	162	151	155	127	59
Panama	21	33	21	31	27	82	39	174	76	77	60	6	153	46	50
Cuba	22	23	34	49	26	120	108	73	70	66	- 99	- 86	40	21	39
Netherlands Antilles	57	86	59	53	27	32	32	92	34	53	- 25	- 55	- 33	- 20	26
Colombia	139	161	133	135	186	63	85	81	81	87	- 76	- 75	- 62	- 54	- 99
Venezuela	184	232	222	174	110	268	087	388	411	398	84	65	166	237	288
Peru	48	68	94	86	75	96	85	72	92	74	48	16	- 22	6	- 1
Brazil	499	568	830	867	839	496	539	558	622	491	3	- 28	- 271	- 245	- 348
Chile	146	204	168	178	166	57	41	79	34	55	- 89	- 163	- 89	- 125	- 112
Argentina	266	281	409	389	407	126	223	165	213	171	- 140	- 58	- 244	- 176	- 236
Syria	151	186	142	172	141	219	255	266	293	246	68	69	125	121	105
Iraq	655	772	998	1 129	1 121	502	462	534	498	458	- 154	- 310	- 464	- 630	- 663
Iran	1 824	1 976	2 076	2 463	2 270	1 026	1 173	1 209	1 286	1 259	- 798	- 803	- 868	- 1 176	- 1 012
Israel	255	202	154	205	300	317	329	299	342	317	62	127	146	137	17
Saudi Arabia	2 619	2 929	3 340	3 015	3 263	503	735	794	1 045	293	- 2 116	- 2 193	- 2 546	- 1 971	- 2 370
Kuwait	506	601	579	838	824	168	231	256	337	264	- 338	- 370	- 322	- 500	- 660
Oatar	381	327	232	304	312	64	87	63	90	94	- 317	- 241	- 168	- 214	- 218
United Arab Emirates	856	693	668	731	725	253	268	289	360	394	- 603	- 424	- 379	- 371	- 331
Oman	169	77	49	79	43	83	71	59	79	103	- 87	- 6	9	0	60
Pakistan	62	73	61	62	84	102	120	128	152	145	41	48	67	90	61
India	295	410	338	377	483	298	233	247	359	301	4	- 177	- 91	- 18	- 183
Thailand	112	147	162	162	220	89	75	81	102	103	- 22	- 72	- 81	- 60	- 117
Indonesia	128	125	176	209	215	225	262	268	331	271	97	137	92		

import

valeurs en Mio UCE

1976									1977				Origine
A	M	J	J	A	S	O	N	D	J	F	M	A	
25 883	25 054	25 992	24 918	23 194	26 565	27 513	28 088	29 803	26 528	26 475	31 392	27 916	TOTAL GÉNÉRAL
12 600	12 382	12 639	11 744	10 314	12 790	13 581	13 379	14 118	12 271	13 086	15 709	13 914	INTRA-CE (EUR-9)
13 283	12 673	13 354	13 174	12 880	13 775	13 931	14 709	15 685	14 257	13 389	15 683	14 003	EXTRA-CE
6 278	6 071	6 357	6 357	5 618	6 500	6 641	7 073	7 634	6 365	6 321	7 595	6 766	Classe 1
1 985	1 831	1 857	1 970	1 565	1 942	2 019	2 158	2 115	2 088	2 190	2 547	2 151	AELE
652	805	882	850	730	853	929	998	1 071	712	724	888	710	Autres pays de l'Europe occidentale
2 409	2 374	2 524	2 399	2 182	2 518	2 569	2 702	3 202	2 492	2 264	2 880	2 488	Amérique du Nord
1 232	1 061	1 094	1 138	1 141	1 187	1 128	1 215	1 245	1 071	1 143	1 280	1 416	Autres pays de la classe 1
5 871	5 496	5 808	5 664	6 097	6 046	6 066	6 377	6 732	6 858	6 194	6 945	6 151	Classe 2 2)
933	759	893	833	846	828	919	905	959	1 075	974	1 119	1 055	ACP
27	24	33	18	28	18	34	26	33	13	27	26	35	DOM
61	52	62	25	69	44	31	46	27	28	41	34	34	TOM
4 850	4 660	4 820	4 788	5 154	5 156	5 082	5 400	5 713	5 743	5 153	5 766	5 027	Autres pays de la classe 2 2)
1 035	1 006	1 078	1 025	1 063	1 110	1 110	1 126	1 188	957	823	1 087	1 008	Classe 3 3)4)
963	926	998	946	988	1 012	1 010	1 022	1 084	865	746	1 000	924	Europe orientale 4)
73	80	79	79	75	98	100	104	104	92	77	88	84	Autres pays de la classe 3 3)
99	99	112	128	102	118	114	134	132	78	51	56	78	Divers non classés
Principaux pays :													
238	225	280	378	218	261	258	311	306	273	293	302	243	Norvège
656	659	639	625	558	701	697	751	730	637	666	810	684	Suède
150	178	233	194	190	213	230	217	234	238	232	245	190	Finlande
557	552	570	579	445	582	621	648	638	563	595	672	588	Suisse
300	300	278	298	263	320	353	350	353	281	312	412	349	Autriche
75	86	80	79	72	64	73	88	77	86	81	93	82	Portugal
333	309	330	311	281	287	327	428	470	362	392	461	374	Espagne
130	117	123	131	105	140	128	127	127	142	131	172	136	Yougoslavie
102	113	119	135	101	126	144	128	145	115	123	141	111	Grèce
76	74	62	64	56	70	80	80	79	76	62	92	73	Turquie
467	447	536	480	558	508	479	474	497	411	340	470	452	Union soviétique
48	38	47	47	43	52	46	57	59	45	34	46	39	République démocratique allemande 4)
165	174	160	154	159	166	173	184	218	154	155	211	157	Pologne
84	75	84	83	68	84	97	89	103	85	73	92	92	Tchécoslovaquie
66	60	64	70	62	76	86	89	93	75	59	75	77	Hongrie
111	111	85	92	100	103	104	83	72	103	85	79	79	Roumanie
22	20	20	19	19	24	24	22	27	21	19	22	25	Bulgarie
82	77	65	53	47	57	62	70	107	85	71	78	88	Maroc
223	155	153	155	199	203	146	182	208	202	162	194	127	Algérie
28	36	25	34	24	31	31	38	53	41	39	55	46	Tunisie
328	351	337	327	388	304	339	379	380	327	309	375	289	Libye
88	64	54	75	49	50	46	47	79	46	44	56	53	Egypte
31	20	11	14	11	13	25	28	18	22	11	17	20	Soudan
29	22	30	32	33	36	23	26	33	26	19	29	31	Sénégal
35	31	30	30	29	26	27	24	28	26	42	36	26	Libéria
78	70	85	73	74	78	100	104	122	112	147	178	146	Côte-d'Ivoire
21	29	24	40	33	27	29	22	28	30	25	54	28	Ghana
300	229	305	247	267	230	273	276	278	397	249	296	277	Nigeria
29	31	26	28	27	32	31	39	40	38	36	53	48	Cameroun
43	30	30	36	28	30	36	29	27	35	38	42	35	Gabon
65	82	78	96	84	73	101	87	74	81	74	102	89	Zaire
19	16	31	22	20	25	30	33	33	32	30	39	47	Kenya
36	23	41	21	42	33	37	31	47	38	51	31	57	Zambie
419	310	308	332	306	356	304	315	323	323	315	344	463	République d'Afrique du Sud
2 047	2 021	2 108	2 025	1 852	2 111	2 159	2 311	2 764	2 126	1 945	2 534	2 196	États-Unis d'Amérique
362	353	416	374	331	407	410	391	438	366	320	347	293	Canada
45	31	36	33	23	27	38	36	35	39	33	43	39	Mexique
6	7	14	7	8	6	10	5	16	9	6	11	11	Panama
31	29	12	14	5	16	22	13	13	9	9	8	11	Cuba
53	42	66	48	41	44	38	51	48	51	59	76	62	Antilles néerlandaises
85	67	79	80	71	69	78	44	50	37	36	36	35	Colombie
18	18	32	29	36	29	28	30	28	31	20	24	29	Venezuela
179	183	200	247	287	294	284	311	273	281	266	292	244	Pérou
80	58	66	43	70	55	57	69	52	57	46	64	77	Brésil
82	95	104	122	133	147	126	130	133	118	128	161	138	Chili
71	56	59	49	34	58	65	63	44	45	51	45	48	Argentine
214	280	277	301	354	342	279	445	406	392	377	359	340	Syrie
633	680	675	673	708	694	792	814	848	879	671	722	675	Irak
72	64	66	53	47	54	52	75	72	92	101	107	84	Iran
1 097	908	915	995	1 164	1 153	977	905	1 117	1 011	1 122	1 114	1 004	Israël
205	210	187	205	202	172	205	318	327	361	188	275	247	Arabie Saoudite
110	139	80	72	74	92	132	68	103	162	99	50	48	Koweït
231	193	269	211	199	257	254	195	278	283	198	244	200	Qatar
27	21	31	23	18	7	17	11	51	5	21	18	24	Emirats arabes unis
24	25	24	24	18	20	19	20	23	30	28	26	20	Oman
125	133	151	124	104	109	119	139	120	161	147	176	137	Pakistan
33	59	54	49	58	55	52	62	49	64	73	83	78	Inde
39	38	47	50	62	64	68	74	71	72	57	87	67	Thaïlande
97	95	103	86	100	106	100	113	112	116	115	135	115	Indonésie
38	41	41	46	43	45	52	50	46	53	49	58	51	Malaysia
44	26	40	37	36	47	40	50	41	50	50	55	36	Singapour
61	65	67	64	67	78	72	78	82	79	67	72	67	Philippines
66	76	80	88	96	109	102	90	76	139	97	134	96	Chine
569	506	514	543	576	559	582	648	603	511	562	659	642	Corée du Sud
74	67	67	69	71	78	85	87	85	86	84	115	89	Japon
165	163	165	165	164	177	171	166	141	204	193	187	141	Tai-wan
1755	172	181	194	184	202	204	187	227	182	186	194	228	Australie
69	74	91	70	75	70	38	65	92	56	80	81	82	Nouvelle-Zélande
111	115	111	106	108	120	122	136	138	106	107	121	124	Commerce inter-zones 4)

1) - = excédent d'importations.
 2) Non compris Cuba à partir du 1.1.1976.
 3) Y compris Cuba à partir du 1.1.1976.
 4) Le commerce de l'Allemagne (RF) avec la République démocratique allemande et le secteur soviétique de Berlin, figurant au bas du tableau, est exclu dans toutes les autres données de cette publication relatives au commerce de l'Allemagne (RF) et de la CE.

GENERAL SUMMARY
of EC trade by country

TAB. 1

export

value in Mio EUA

Origin	1976										1977			
	A	M	J	J	A	S	O	N	D	J	F	M	A	
GRAND TOTAL	23 776	24 205	24 713	24 083	21 132	25 493	26 548	26 408	28 319	24 159	25 231	30 485	26 960	
INTRA-EC (EUR-9)	12 540	12 634	12 741	11 919	10 257	13 464	13 906	13 645	14 055	12 634	13 209	15 950	13 973	
EXTRA-EC	11 236	11 571	11 972	12 163	10 875	12 030	12 642	12 763	14 265	11 524	12 112	14 535	12 987	
Class 1	5 930	6 122	6 234	6 273	5 502	6 462	6 810	6 903	7 330	6 081	6 405	7 773	6 878	
EFTA	2 554	2 515	2 512	2 483	2 361	2 842	2 950	3 041	3 172	2 859	2 956	3 532	3 102	
Other West European countries	1 023	1 219	1 232	1 273	1 081	1 224	1 304	1 368	1 605	1 012	1 143	1 341	1 247	
North America	1 538	1 578	1 635	1 696	1 378	1 652	1 829	1 716	1 728	1 476	1 598	2 054	1 832	
Other class 1 countries	714	709	755	821	681	743	727	778	825	734	707	846	697	
Class 2 2)	3 891	4 082	4 329	4 500	4 138	4 314	4 564	4 581	5 264	4 257	4 421	5 276	4 776	
ACP	797	758	881	885	716	805	934	894	975	817	915	1 169	945	
DOM	66	65	77	74	61	65	69	71	79	57	61	73	66	
TOM	46	47	53	56	43	109	68	54	56	67	65	58	103	
Other class 2 countries 2)	2 983	3 212	3 319	3 486	3 317	3 334	3 493	3 562	4 154	3 316	3 379	3 976	3 663	
Class 3 3)4)	1 261	1 223	1 200	1 229	1 083	1 070	1 083	1 103	1 488	1 025	1 116	1 384	1 160	
Eastern Europe 4)	1 056	1 055	1 027	1 095	959	992	987	1 041	1 396	949	1 052	1 210	1 048	
Other class 3 countries 3)	206	168	173	134	125	79	96	62	92	76	64	104	113	
Miscellaneous	164	144	209	160	152	184	185	176	182	162	170	172	173	
Main countries:														
Norway	285	357	379	353	343	346	346	440	429	329	354	444	346	
Sweden	710	692	703	573	634	779	849	878	897	710	739	950	786	
Finland	154	180	180	166	149	190	180	186	226	175	167	200	163	
Switzerland	846	872	854	845	740	930	938	901	987	919	928	1 029	991	
Austria	513	535	519	554	516	636	654	648	671	550	590	717	636	
Portugal	131	145	141	140	115	135	146	159	167	158	165	171	160	
Spain	398	424	426	425	311	373	405	439	488	408	459	536	460	
Yugoslavia	190	200	201	205	215	219	250	259	374	211	260	299	287	
Greece	203	206	205	222	198	201	213	221	241	186	196	242	226	
Turkey	194	173	175	217	170	197	214	220	226	167	186	207	227	
Soviet Union	435	451	426	431	401	419	405	410	537	419	427	489	469	
German Democratic Republic 4)	51	48	46	43	38	41	45	44	61	41	53	39	41	
Poland	246	238	213	265	211	195	210	232	320	203	229	265	207	
Czechoslovakia	87	93	105	104	83	117	97	117	174	91	101	124	91	
Hungary	85	91	85	98	86	99	86	99	116	79	100	120	102	
Romania	98	85	96	98	91	86	104	91	125	84	99	117	103	
Bulgaria	51	47	54	53	43	45	35	47	60	30	39	52	40	
Morocco	100	116	115	128	95	101	110	115	120	113	127	128	161	
Algeria	198	192	212	218	277	218	213	246	306	268	298	281	266	
Tunisia	74	72	81	69	51	64	74	62	89	60	58	78	87	
Libya	159	172	182	207	150	159	185	196	215	184	183	220	218	
Egypt	109	148	123	153	130	107	106	119	149	143	119	121	146	
Sudan	27	41	48	37	27	31	30	42	34	38	35	25	43	
Senegal	27	32	28	34	25	25	36	39	33	33	30	31	28	
Liberia	66	55	65	87	23	78	106	36	42	29	68	173	29	
Ivory Coast	51	60	51	54	49	50	60	64	65	55	61	69	61	
Ghana	20	22	33	34	24	28	30	32	43	35	18	20	26	
Nigeria	253	234	280	279	266	298	333	329	351	291	333	420	370	
Cameroon	27	26	35	26	29	25	29	33	34	30	28	36	31	
Gabon	31	42	34	64	31	29	34	41	52	38	43	63	60	
Zaire	33	29	34	38	28	37	33	32	45	28	29	39	39	
Kenya	41	24	25	23	29	21	31	23	27	25	41	29	34	
Zambia	22	18	24	28	23	21	15	27	25	16	23	21	21	
Republic of South Africa	278	278	269	280	236	248	233	264	246	220	221	238	208	
United States of America	1 281	1 352	1 383	1 456	1 183	1 415	1 591	1 472	1 482	1 272	1 397	1 782	1 568	
Canada	251	227	252	240	195	237	238	244	245	204	201	272	264	
Mexico	86	83	89	81	79	79	84	74	78	47	60	67	60	
Panama	11	15	12	27	111	35	29	18	29	25	36	16	18	
Cuba	45	29	34	39	27	7	13	14	44	26	18	20	43	
Netherlands Antilles	8	11	12	11	10	73	11	12	11	9	28	16	35	
Colombia	22	26	37	27	21	33	29	28	24	26	24	38	26	
Venezuela	88	105	104	113	152	123	122	137	149	134	107	156	132	
Peru	29	26	30	23	21	28	24	34	35	25	24	26	19	
Brazil	166	191	182	194	174	189	216	187	220	163	134	194	167	
Chile	13	14	14	18	24	36	17	16	21	17	18	20	19	
Argentina	53	104	66	61	45	60	71	75	68	51	47	74	64	
Syria	80	77	98	98	81	87	88	109	95	79	76	90	83	
Iraq	139	179	143	152	178	204	141	155	190	141	150	168	166	
Iran	387	386	400	471	353	385	419	392	475	375	392	492	433	
Israel	105	110	113	94	92	113	103	106	132	95	102	120	110	
Saudi Arabia	230	238	268	269	253	270	352	318	370	271	302	319	326	
Kuwait	67	78	86	83	78	96	95	90	162	84	81	99	106	
Qatar	27	28	32	24	21	19	21	31	38	27	27	40	32	
United Arab Emirates	82	90	96	96	96	99	107	122	132	110	128	158	126	
Oman	23	20	23	18	21	19	24	27	27	25	33	46	32	
Pakistan	34	41	46	43	41	44	44	54	54	42	47	56	52	
India	69	74	89	90	79	79	103	126	131	87	99	115	101	
Thailand	25	23	28	28	27	27	28	32	43	31	35	35	38	
Indonesia	79	84	99	90	79	100	110	110	111	98	76	98	77	
Malaysia	35	40	40	41	38	42	38	41	54	36	38	52	43	
Singapore	59	55	65	84	58	56	61	73	82	63	58	95	70	
Philippines	29	31	30	31	42	31	37	29	45	43	30	44	40	
China	147	132	133	88	88	68	74	43	41	43	39	73	58	
South Korea	58	46	35	51	41	48	45	35	48	42	71	58	49	
Japan	206	210	233	262	210	238	242	235	292	215	229	266	239	
Taiwan	41	37	40	59	32	45	39	37	47	39	38	35	39	
Hong Kong	73	81	88	88	69	84	86	81	93	83	83	106	83	
Australia	179	171	198	230	187	203	199	236	232	241	214	287	182	
New Zealand	50	51	54	49	47	55	53	42	55	59	43	66	68	
Inter-zone trade 4)	122	121	122	131	107	121	146	154	208	98	126	136	134	

1) - = Import surplus.

2) Excluding Cuba from 1.1.1976.

3) Including Cuba from 1.1.1976.

4) Figures for trade by Germany (Fed. Rep.) with the German Democratic Republic and the Soviet sector of Berlin are given at the bottom of this table, but are not included in any of the data given elsewhere in this publication on trade by Germany (Fed. Rep.) and the European Communities.

TAB. 1

RÉSUMÉ GÉNÉRAL
du commerce de la CE par pays

Trade balance 1) — Balance commerciale 1)

valeurs en Mio UCE

1976										1977				Origine
A	M	J	J	A	S	O	N	D	J	F	M	A		
- 2 047	- 1 102	- 1 382	- 1 010	&2 005	- 1 745	- 1 289	- 1 947	- 1 421	- 2 733	1 277	- 1 148	- 2 047	EXTRA-CE	
- 348	50	- 123	- 84	- 116	- 39	168	- 170	- 304	- 284	84	178	- 348	Classe 1	
669	784	755	513	797	900	931	883	1 057	770	767	984	669	AELE	
372	414	350	423	351	371	379	369	534	299	419	453	372	Autres pays de l'Europe occidentale	
- 871	- 796	- 888	- 704	- 804	- 866	- 740	- 986	- 1 475	- 1 017	- 666	- 826	- 871	Amérique du Nord	
- 518	- 352	- 339	- 316	- 460	- 444	- 401	- 437	- 420	- 337	- 436	- 433	- 518	Autres pays de la classe 1	
- 1 980	- 1 414	- 1 479	- 1 163	- 1 959	- 1 733	- 1 502	- 1 796	- 1 468	- 2 601	- 1 774	- 1 669	- 1 980	Classe 2 2)	
- 137	- 2	- 12	- 52	- 130	- 23	15	11	16	- 258	- 59	50	- 137	ACP	
- 39	41	44	55	33	48	34	45	46	45	34	48	39	DOM	
- 15	5	- 9	32	- 26	65	37	8	29	39	24	24	- 15	TOM	
- 1 867	- 1 448	- 1 501	- 1 302	- 1 836	- 1 822	- 1 588	- 1 838	- 1 558	- 2 427	- 1 774	- 1 791	- 1 867	Autres pays de la classe 2 2)	
227	217	123	205	20	40	27	23	300	68	293	227	227	Classe 3 3) 4)	
93	129	29	149	- 30	- 20	- 22	19	312	84	306	210	93	Europe orientale 4)	
133	87	94	56	50	- 20	- 4	- 42	- 11	- 16	- 12	17	133	Autres pays de la classe 3 3)	
55	45	97	32	51	66	71	43	50	84	119	116	55	Divers non classés	
Principaux pays :														
47	132	99	- 25	125	85	88	129	124	56	61	141	47	Norvège	
54	33	64	- 52	76	78	152	- 128	168	66	73	140	54	Suède	
4	- 53	- 27	- 41	- 22	- 30	- 8	- 30	- 168	- 64	- 65	- 45	4	Finlande	
289	320	284	266	295	348	317	253	350	355	333	357	289	Suisse	
213	235	241	255	253	316	301	298	319	270	278	305	213	Autriche	
56	58	61	62	43	71	73	71	90	72	85	78	56	Portugal	
65	115	96	114	49	86	78	11	18	46	67	74	65	Espagne	
60	83	79	74	109	78	121	131	247	69	129	128	60	Yugoslavie	
101	93	86	87	98	76	70	92	96	70	73	101	101	Grèce	
119	99	113	153	114	- 126	- 135	- 140	147	91	124	115	119	Turquie	
- 32	3	- 109	- 49	- 158	- 89	- 74	- 64	39	- 5	87	19	- 32	Union soviétique	
81	64	- 1	- 4	- 5	- 11	- 1	- 13	2	- 5	19	- 8	3	République démocratique allemande 4)	
3	18	21	21	15	34	0	28	71	49	74	54	81	Pologne	
19	31	21	28	27	11	4	20	12	7	28	32	3	Tchécoslovaquie	
- 12	- 28	11	7	14	- 13	1	- 14	42	12	34	38	- 12	Hongrie	
29	27	34	34	24	22	11	25	33	8	21	30	29	Roumanie	
- 18	38	50	75	48	44	48	45	14	28	56	50	18	Bulgarie	
- 25	37	59	63	74	15	66	64	98	66	136	87	- 25	Maroc	
46	36	57	37	33	35	35	25	35	19	73	23	46	Algérie	
- 169	- 178	- 155	- 120	- 198	- 145	- 153	- 183	- 165	- 142	- 126	- 155	- 169	Tunisie	
- 4	84	69	78	82	56	60	72	70	97	75	65	21	Libye	
- 21	21	36	23	16	14	6	3	24	6	18	17	- 4	Egypte	
- 2	10	- 2	- 2	- 7	- 11	12	13	0	7	11	3	- 2	Soudan	
- 31	25	35	57	- 6	52	79	12	14	4	26	- 137	31	Sénégal	
- 26	- 11	- 33	- 19	- 25	- 28	- 40	- 40	- 57	- 56	- 87	- 108	- 26	Liberia	
0	7	8	6	10	1	11	11	15	5	7	- 33	0	Côte-d'Ivoire	
- 46	- 5	- 25	- 33	1	67	60	53	73	- 106	- 84	124	- 46	Ghana	
- 2	5	10	2	2	6	3	6	6	9	8	18	- 2	Nigeria	
- 12	13	4	28	4	- 1	- 2	11	25	3	5	11	- 12	Cameroun	
- 32	- 53	- 44	- 58	- 56	- 37	- 68	- 65	- 23	- 53	- 45	- 63	- 32	Gabon	
22	8	6	1	7	1	6	6	6	7	11	9	22	Zaire	
- 15	- 4	- 17	7	- 19	- 12	- 22	- 4	- 21	- 22	- 28	- 10	- 15	Kenya	
- 141	- 32	- 39	- 52	- 70	- 108	- 71	- 51	- 78	- 103	- 94	- 106	- 141	Zambie	
- 761	- 669	- 724	- 569	- 669	- 696	- 587	- 839	- 1 283	- 854	- 548	- 752	- 761	République d'Afrique du Sud	
- 110	- 127	- 184	- 134	- 136	- 170	- 173	- 147	- 133	- 163	- 118	- 74	- 110	États-Unis d'Amérique	
41	51	52	48	56	52	46	38	43	8	27	24	41	Canada	
2	6	- 2	20	103	29	19	13	14	16	29	5	2	Mexique	
39	22	25	28	22	- 10	- 9	1	31	18	9	12	39	Panama	
- 31	- 18	- 14	- 3	- 17	55	8	6	3	2	16	8	- 31	Cuba	
3	38	25	33	81	54	44	93	99	97	71	120	3	Antilles néerlandaises	
- 12	7	- 2	- 6	- 15	- 1	- 4	4	7	- 6	4	1	- 12	Colombie	
- 13	8	- 18	- 53	- 114	- 105	- 69	- 124	- 54	- 119	- 131	- 98	- 13	Venezuela	
- 67	- 44	- 52	- 24	- 46	- 19	- 40	- 53	- 31	- 40	- 28	- 44	- 67	Pérou	
- 28	9	- 38	- 61	- 88	- 87	- 55	- 55	- 65	- 67	- 81	- 87	- 28	Brésil	
9	21	39	49	47	29	23	47	51	35	26	44	9	Chili	
- 75	- 100	- 134	- 149	- 175	- 138	- 138	- 290	- 216	- 251	- 227	- 191	- 75	Argentine	
- 246	- 295	- 274	- 201	- 354	- 309	- 373	- 422	- 373	- 504	- 280	- 230	- 246	Syrie	
- 34	46	48	41	45	59	51	31	60	3	1	13	34	Irak	
- 867	- 671	- 647	- 726	- 911	- 883	- 625	- 587	- 747	- 739	- 819	- 795	- 867	Iran	
- 138	- 132	- 101	- 122	- 123	- 76	- 110	- 229	- 175	- 277	- 106	- 177	- 138	Israël	
- 83	- 111	- 47	- 48	- 52	- 74	- 111	- 37	- 65	- 135	- 71	- 10	- 83	Arabie Saoudite	
- 148	- 103	- 173	- 115	- 104	- 158	- 147	- 73	- 147	- 173	- 69	- 88	- 148	Koweït	
1	- 1	- 7	- 5	3	12	7	16	- 23	20	- 69	- 88	148	Qatar	
10	16	22	20	23	23	25	34	32	12	20	29	10	Emirats arabes unis	
- 56	- 60	- 62	- 34	- 25	- 30	- 16	- 13	11	- 74	- 48	- 60	- 56	Oman	
- 9	- 36	- 27	- 21	- 31	- 29	- 24	- 30	- 6	- 33	- 38	- 47	- 9	Pakistan	
- 39	46	52	40	17	36	43	35	40	26	19	11	39	Inde	
- 62	- 56	- 63	- 45	- 62	- 64	- 62	- 72	- 58	- 80	- 77	- 83	- 62	Thaïlande	
- 21	14	24	38	15	11	9	23	36	10	8	37	21	Indonésie	
- 15	6	- 10	- 5	6	- 16	- 3	21	3	- 8	- 20	- 11	- 15	Malaysia	
86	67	68	24	21	- 10	1	- 35	- 40	- 36	- 23	1	86	Singapour	
- 8	- 30	- 45	- 27	- 56	- 61	- 58	- 55	- 28	- 97	- 26	- 76	- 8	Philippines	
- 362	- 296	- 280	- 281	- 366	- 322	- 340	- 413	- 311	- 296	- 333	- 395	- 362	Chine	
- 33	- 29	- 26	- 10	- 40	- 33	- 46	- 50	- 38	- 48	- 46	- 80	- 33	Corée du Sud	
- 92	- 81	- 77	- 77	- 95	- 94	- 85	- 86	- 49	- 121	- 111	- 81	- 92	Jepon	
4	- 1	18	37	4	0	- 5	- 49	5	59	28	93	4	T'ai-wan	
- 19	- 23	- 37	- 21	- 28	- 14	15	- 23	- 37	3	- 37	- 25	- 19	Hong-Kong	
11	6	11	25	- 1	1	24	18	70	- 8	18	15	10	Australie	
														Nouvelle-Zélande
														Commerce inter-zones 4)

1) - = excédent d'importations.

2) Non compris Cuba à partir du 1.1.1976.

3) Y compris Cuba à partir du 1.1.1976.

4) Le commerce de l'Allemagne (RF) avec la République démocratique allemande et le secteur soviétique de Berlin, figurant au bas du tableau, est exclu dans toutes les autres données de cette publication relatives au commerce de l'Allemagne (RF) et de la CE.

GENERAL SUMMARY
of EC trade by commodities

TAB. 2

value in Mio EUA

CST	List of products	import intra 1)					import extra					export extra				
		1975	1976				1975	1976				1975	1976			
		IV	I	II	III	IV	IV	I	II	III	IV	IV	I	II	III	IV
0 - 9	Total trade	32 706	33 949	37 967	35 090	41 868	34 994	36 775	39 373	39 789	44 674	32 907	31 688	34 780	34 974	39 822
0 + 1	FOOD, BEVERAGES AND TOBACCO	4 821	4 626	5 174	4 994	5 601	4 895	4 623	4 926	5 148	6 551	2 211	2 163	2 340	2 240	2 476
0	Food	4 252	4 085	4 691	4 503	4 995	4 507	4 208	4 569	4 797	6 133	1 720	1 712	1 865	1 725	1 900
00	Live animals	406	303	289	368	353	118	161	83	82	99	38	65	30	32	48
01	Meat and meat preparations	1 055	923	957	972	1 081	348	364	401	400	421	222	192	206	180	239
02	Dairy products and eggs	766	773	773	756	884	104	88	57	78	127	273	294	300	286	337
03	Fish and fish preparations	182	156	155	177	219	290	225	216	281	392	73	84	81	75	92
04	Cereals and cereal preparations	510	538	774	506	566	1 021	701	824	1 114	1 234	449	432	441	392	256
05	Fruit and vegetables	565	662	698	835	794	1 096	1 158	1 336	959	1 434	243	206	175	180	274
06	Sugar and sugar preparations	170	141	185	160	131	317	217	206	193	256	137	164	252	239	162
07	Coffee, tea, cocoa, spices and manufactures thereof	152	170	174	175	252	732	756	891	1 050	1 304	116	105	111	119	171
08	Feeding-stuff for animals, fresh; food waste	227	221	223	251	318	438	479	433	537	739	78	90	94	100	109
09	Miscellaneous food preparations	92	99	111	114	121	25	23	25	29	33	83	80	89	92	95
1	Beverages and tobacco	569	441	483	491	606	388	315	357	351	418	481	441	475	515	577
11	Beverages	421	314	360	359	443	124	89	92	95	133	424	378	408	437	496
12	Tobacco and tobacco manufactures	128	104	97	104	120	263	223	261	257	282	71	66	70	79	80
3	FUEL PRODUCTS	2 374	2 371	2 662	2 642	2 936	10 965	11 168	12 103	12 464	13 360	1 319	1 174	1 324	1 633	1 720
32	Coal, coke and briquettes	316	292	350	342	371	414	380	451	437	467	104	89	109	154	126
33	Petroleum and petroleum products	1 415	1 471	1 653	1 755	1 663	10 509	10 618	11 490	11 864	12 530	1 173	1 030	1 147	1 320	1 433
34	Gas, natural and manufactured	488	570	455	410	629	92	110	121	109	164	34	40	42	37	36
35	Electric energy	7	12	13	29	15	14	13	16	12	10	3	12	14	20	26
2 + 4	RAW MATERIALS	1 536	1 735	1 836	1 648	1 993	4 358	4 929	5 487	5 605	6 119	701	778	780	781	971
2	Crude materials, inedible, except fuels	1 333	1 541	1 630	1 464	1 764	4 060	4 667	5 196	5 324	5 807	585	671	692	663	832
21	Skins and furskins, undressed	84	121	121	100	137	190	313	271	258	317	47	73	69	49	68
22	Oil seeds; oil nuts and oil kernels (incl. flours)	24	46	16	17	30	592	580	532	571	786	5	13	7	12	8
23	Crude natural rubber (incl. synthetic and reclaimed)	113	121	125	105	132	128	159	166	162	191	59	68	64	63	74
24	Wood and cork	75	83	103	89	105	710	749	914	1 072	1 087	44	44	59	56	68
25	Pulp and paper	37	46	55	47	52	496	608	687	676	669	12	21	16	14	16
26	Textile fibres and waste	275	327	355	286	362	457	691	778	665	719	165	184	195	180	210
27	Mineral products not containing metal, n.e.s.	168	163	190	183	201	388	384	400	403	472	96	87	103	104	114
28	Metalliferous ores and metal scrap	260	306	390	346	349	963	974	1 254	1 329	1 326	56	68	70	61	79
29	Crude animal and vegetable materials, n.e.s.	254	299	224	240	326	164	192	171	185	228	110	131	101	125	146
4	Animal and vegetable oils and fats	203	194	206	194	229	278	262	301	280	313	106	107	88	98	140
41	Animal oils and fats	32	32	34	38	42	47	60	61	57	78	10	9	9	8	10
42	Vegetable oils	117	109	114	105	123	222	185	223	209	220	71	71	52	61	95
43	Processed oils and fats; animal and vegetable wax	47	48	52	47	55	11	14	16	15	15	25	27	27	29	34
7	MACHINERY AND TRANSPORT EQUIPMENT	9 517	9 655	11 262	9 863	12 422	4 710	4 710	5 291	5 232	6 093	14 713	14 262	15 441	15 079	17 632
71	Machinery, other than electric	3 730	3 744	4 347	3 821	4 501	2 170	2 195	2 446	2 506	2 684	7 152	6 900	7 337	7 086	8 261
72	Electrical machinery, apparatus and appliances	2 108	2 020	2 252	2 062	2 739	1 352	1 355	1 527	1 503	1 851	2 787	2 778	3 016	3 016	3 603
73	Transport equipment	3 361	3 622	4 224	3 640	4 603	1 160	1 125	1 297	1 209	1 521	4 794	4 594	5 083	5 052	5 684
5, 6, 8	OTHER INDUSTRIAL PRODUCTS	13 932	15 277	16 658	15 585	18 504	8 665	9 485	10 674	10 674	11 549	12 856	12 644	14 206	14 645	16 397
5	Chemicals	3 534	3 907	4 324	3 964	4 614	1 453	1 616	1 789	1 762	1 871	3 460	3 728	4 220	4 235	4 651
51	Chemical elements and compounds	1 240	1 337	1 497	1 351	1 577	656	670	808	795	825	1 174	1 220	1 376	1 401	1 550
52	Mineral tars crude chemicals derived from fuels	29	51	50	44	51	25	22	23	29	25	11	9	11	9	10
53	Tanning and colouring materials	188	218	252	237	258	74	88	100	96	97	307	318	398	422	425
54	Medicinal and pharmaceutical products	275	291	295	287	345	184	208	212	205	245	502	525	564	593	662
55	Perfume materials, toilet and cleansing preparations	177	204	223	212	232	61	74	83	85	89	210	228	267	271	284
56	Fertilizers, manufactured	173	173	132	152	165	97	127	95	97	96	127	123	144	133	162
57	Explosives	12	14	17	16	19	10	8	9	10	13	24	28	27	26	30
58	Plastic mat., regenerated cellulose and artificial resins	924	1 054	1 204	1 099	1 254	199	238	274	270	281	688	749	848	894	926
59	Chemical materials and products, n.e.s.	359	441	432	395	465	146	173	179	177	199	412	520	558	483	502
6	Manufactured goods classified chiefly by material	7 012	7 637	8 665	7 795	9 484	4 711	5 210	6 016	5 828	6 467	6 707	6 225	7055	7198	8185
61	Tanned leather, leather manufactures, dressed furskins	128	141	166	146	178	127	155	183	191	223	127	137	159	151	165
62	Articles of rubber, n.e.s.	366	366	404	353	449	103	103	106	103	127	101	317	350	340	407
63	Wood and cork manufactures (excluding furniture)	154	163	186	168	211	196	231	267	264	283	79	69	91	100	137
64	Paper, paperboard and manufactures thereof	504	562	637	583	658	711	769	836	857	883	246	259	273	265	333
65	Textile yarn, fabr. and made-up art. of textile mat., etc.	1 517	1 670	1 758	1 507	1 916	749	892	923	892	1 040	1 127	1 083	1 244	1 179	1 284
66	Non-metallic mineral manufactures, n.e.s.	821	881	1 016	924	1 117	797	793	915	874	958	1 052	1 037	1 171	1 140	1 310
67	Iron and steel	1 698	1 928	2 191	2 018	2 277	706	795	997	1 013	1 035	2 170	1 826	2 068	2 225	2 407
68	Non-ferrous metals	680	761	923	922	1 110	975	1 083	1 356	1 302	1 451	495	411	493	539	597
69	Manufactures of metal	799	835	959	829	1 034	361	363	422	400	467	1 110	1 083	1 205	1 262	1 451
8	Miscellaneous manufactured articles	3 387	3 734	3 669	3 826	4 407	2 401	2 669	2 869	2 984	3 222	2 699	2 690	2 931	3 212	3 661
81	Sanitary, plumb., heat. and light. fixtures and fitting	133	137	153	137	182	40	41	46	42	53	94	88	95	110	136
82	Furniture	362	400	441	358	500	104	115	123	109	143	193	193	220	232	303
83	Travel goods, handbags and similar articles	49	53	48	54	64	36	46	53	51	48	39	35	40	46	57
84	Clothing	812	1 004	820	1 089	1 037	855	1 049	1 082	1 222	1 156	414	436	438	579	576
85	Footwear	231	358													

TAB. 2

RÉSUMÉ GÉNÉRAL
du commerce de la CE par produitsimport
intra-CE/EC 1)

valeur en Mio UCE

1976											1977		Dénomination des produits	CST
F	M	A	M	J	J	A	S	O	N	D	J	F		
11 058	12 894	12 359	12 379	12 637	11 753	10 314	12 789	13 583	13 377	14 115	12 268	13 082	Commerce total	0 - 9
1 438	1 728	1 697	1 743	1 713	1 586	1 573	1 769	1 837	1 835	1 818	1 615	1 555	PROD. ALIMENT., BOISSONS, TABACS	0 + 1
1 298	1 577	1 541	1 588	1 543	1 420	1 425	1 597	1 658	1 637	1 602	1 462	1 408	Produits alimentaires	0
81	115	105	89	95	95	120	153	125	122	107	91	84	Animaux vivants	00
293	337	332	324	301	298	309	365	351	366	363	326	302	Viandes et préparations de viandes	01
254	303	257	261	256	247	245	264	320	302	262	234	212	Produits laitiers, œufs	02
52	56	52	54	49	52	57	67	73	66	80	58	62	Poissons et préparations de poissons	03
173	232	253	286	234	164	166	176	195	187	184	212	210	Céréales et produits à base de céréales	04
212	252	276	307	314	306	273	256	266	269	259	268	262	Fruits et légumes	05
42	52	53	55	77	57	41	62	49	40	42	38	45	Sucres et préparations à base de sucre	06
56	64	60	58	56	43	53	79	84	80	88	97	98	Café, thé, cacao, épices et produits dérivés	07
69	88	71	76	75	83	78	91	101	111	107	97	93	Aliments pour animaux, frais; déchets alimentaires	08
32	39	36	37	39	37	37	40	40	40	40	41	41	Préparations alimentaires diverses	09
141	152	156	155	170	167	149	171	179	198	216	153	146	Boissons et tabacs	1
97	108	116	117	127	129	105	125	133	150	159	117	111	Boissons	11
38	35	31	30	35	31	37	36	38	37	45	36	35	Tabacs bruts et manufacturés	12
827	814	773	794	840	831	825	890	849	860	1 036	991	907	PRODUITS ÉNERGÉTIQUES	3
95	102	121	115	114	116	101	125	133	103	135	91	104	Charbon, coques et agglomérés	32
525	506	471	519	562	565	623	568	512	523	628	640	561	Pétroles et dérivés	33
191	191	170	146	138	127	132	151	173	214	242	251	234	Gaz naturels et gaz d'usine	34
1	5	4	5	5	15	1	12	4	5	6	9	7	Énergie électrique	35
566	668	609	626	587	537	524	631	659	646	662	628	714	MATIÈRES PREMIÈRES	2 + 4
503	593	540	557	519	476	417	555	582	574	584	555	638	Mat. prem. autres que les combus. minéraux	2
40	42	44	41	37	37	25	38	50	43	44	55	64	Peaux et pelleteries brutes	21
16	23	8	4	4	4	4	9	10	10	10	30	22	Graines, noix, amandes oléagineuses et farines	22
38	47	42	42	40	35	27	43	44	44	45	42	43	Caoutchouc brut, naturel, synthétique et régénéré	23
27	34	35	34	34	29	27	33	36	33	35	30	36	Bois et liège	24
15	20	18	19	18	15	14	18	17	19	16	16	19	Pâtes à papier et déchets de papier	25
106	123	119	119	117	92	78	116	117	124	121	121	131	Fibres textiles et déchets d'articles textiles	26
51	63	60	66	64	65	55	63	67	65	68	57	73	Produits minéraux non métallifères, n.d.a.	27
98	123	119	136	135	128	100	118	122	119	108	96	122	Minerais et déchets de métaux	28
103	105	85	84	55	61	78	101	103	102	121	109	128	Matières brutes animales ou végétales, n.d.a.	29
64	74	69	69	68	61	107	77	77	72	78	73	76	Corps gras, graisses et huiles anim. ou végét.	4
11	11	9	12	13	12	11	15	14	13	14	12	14	Corps gras, graisses et huiles d'origine animale	41
35	42	40	38	36	33	30	41	42	38	42	41	43	Huiles d'origine végétale	42
16	18	17	17	17	16	13	18	17	18	19	19	20	Huiles et graisses élaborées: cire anim. ou végétale	43
3 161	3 712	3 654	3 657	3 812	3 451	2 774	3 565	3 936	3 864	4 391	3 514	3 818	MACHINES ET MATÉRIEL DE TRANSPORT	7
1 239	1 436	1 367	1 431	1 548	1 399	1 097	1 325	1 419	1 430	1 653	1 299	1 427	Machines non électriques	71
698	770	731	763	758	699	587	775	872	902	966	758	864	Machines et appareils électriques	72
1 139	1 406	1 446	1 367	1 411	1 274	1 043	1 323	1 532	1 428	1 644	1 457	1 507	Matériel de transport	73
4 931	5 851	5 511	5 435	5 553	5 224	4 512	5 787	6 166	6 044	6 056	5 398	5 978	AUTRES PRODUITS INDUSTRIELS	5, 6, 8
1 241	1 457	1 380	1 418	1 453	1 324	1 152	1 444	1 475	1 504	1 546	1 440	1 538	Produits chimiques	5
425	493	471	486	540	465	400	486	507	517	553	520	550	Éléments et composés chimiques	51
17	21	15	18	18	16	13	14	16	21	12	12	16	Goudrons minér., dériv. chim. bruts de combust.	52
70	86	81	88	83	84	66	87	85	87	86	83	87	Matières colorantes et produits tannants	53
95	99	96	102	98	102	84	102	110	117	118	111	117	Produits médicaux et pharmaceutiques	54
65	81	78	74	71	70	64	78	81	75	76	77	81	Prod. aromatiques, prod. de toilette et d'entretien	55
55	64	45	41	46	45	49	58	61	60	64	65	70	Engrais manufacturés	56
5	5	5	6	6	6	6	6	6	7	6	4	6	Explosifs	57
334	400	385	414	405	365	315	419	418	425	410	401	441	Mat. plastiques, cellulose régénérée, résines artif.	58
142	169	141	149	142	135	115	145	146	157	161	168	170	Produits chimiques, n.d.a.	59
2 464	2 918	2 873	2 843	2 910	2 660	2 203	2 924	3 136	3 120	3 138	2 726	2 946	Articles manufacturés classés par matières	6
46	54	55	54	58	52	41	53	60	61	57	54	54	Cuirs et peaux tannés et art., pelleteries apprêtées	61
111	145	135	132	137	124	99	130	151	148	150	133	144	Articles en caoutchouc, n.d.a.	62
52	64	60	61	64	55	49	65	71	71	69	64	73	Articles en bois et liège, sauf les meubles	63
184	214	210	212	216	193	174	216	218	223	216	212	227	Papier, carton et articles en papier ou carton	64
546	625	587	588	584	499	410	598	632	642	643	609	642	Fils, tissus, articles confectionnés en textiles, etc.	65
271	341	334	328	354	305	282	337	394	374	349	353	403	Art. en matières minérales sauf en métaux, n.d.a.	66
635	731	749	716	726	705	562	751	759	762	756	649	705	Fonte, fer et acier	67
251	289	289	312	323	344	247	331	374	355	381	353	364	Métaux non ferreux	68
264	328	329	317	313	294	232	303	328	339	366	300	334	Articles manufacturés en métal	69
1 226	1 475	1 278	1 176	1 189	1 240	1 157	1 419	1 555	1 419	1 372	1 233	1 494	Articles manufacturés divers	8
46	54	50	51	53	43	39	55	62	61	60	54	60	App. sanitaires, art. hygiène, chauffage, éclairage	81
131	161	150	146	145	113	97	147	164	164	173	144	167	Meubles	82
19	21	18	15	15	18	19	17	23	22	19	16	26	Articles de voyage, sacs à main et similaires	83
333	408	323	254	243	336	341	412	443	328	267	311	420	Vêtements	84
127	129	97	76	81	108	127	110	120	96	104	126	171	Chaussures	85
210	248	231	227	245	230	183	223	246	251	275	229	255	App. scientif., photocopie, optique, horlogerie	86
311	393	353	356	351	352	304	381	426	433	411	352	394	Articles manufacturés, n.d.a.	89
135	121	114	125	132	123	106	148	136	128	152	122	110	PRODUITS ET TRANSACTIONS NON CLASSÉS AILLEURS	9

1) Les totaux par divisions (2 chiffres CST) ne comprennent pas le commerce des Pays-Bas avec Belgique-Luxembourg.

GENERAL SUMMARY
of EC trade by commodities

TAB. 2

import
extra-EC/EC

value in Mio EUA

CST	List of products	1976												1977	
		F	M	A	M	J	J	A	S	O	N	D	J	F	
0 - 9	Total trade	11 111	13 251	13 240	12 665	13 355	13 162	12 876	13 779	13 936	14 710	15 689	14 263	13 392	
0 + 1	FOOD, BEVERAGES AND TOBACCO	1 285	1 737	1 598	1 598	1 700	1 633	1 598	1 845	1 869	2 236	2 349	1 891	1 818	
0	Food	1 180	1 635	1 491	1 477	1 576	1 525	1 481	1 718	1 730	2 099	2 210	1 790	1 706	
00	Live animals	45	86	32	27	24	21	26	35	33	33	33	20	16	
01	Meat and meat preparations	110	148	133	138	131	125	128	147	140	134	147	116	114	
02	Dairy products and eggs	27	28	15	18	24	24	25	29	24	39	64	22	13	
03	Fish and fish preparations	70	86	69	68	78	82	85	114	118	139	134	96	83	
04	Cereals and cereal preparations	172	280	261	275	288	319	356	440	388	421	426	250	228	
05	Fruit and vegetables	329	441	439	460	437	352	293	314	363	509	563	457	424	
06	Sugar and sugar preparations	68	76	82	54	70	60	57	76	96	88	73	59	67	
07	Coffee, tea, cocoa, spices and manufactures thereof	238	268	287	266	337	356	342	353	384	447	472	627	546	
08	Feeding-stuff for animals, fresh; food waste	115	213	128	151	154	178	160	200	175	275	289	231	207	
09	Miscellaneous food preparations	6	9	7	9	9	9	9	11	10	12	11	12	10	
1	Beverages and tobacco	106	102	107	122	124	108	117	127	139	138	139	101	111	
11	Beverages	26	31	30	32	30	32	30	32	41	42	51	31	24	
12	Tobacco and tobacco manufactures	78	71	77	89	95	75	87	95	99	95	88	69	87	
3	FUEL PRODUCTS	3 626	3 833	4 136	3 937	4 005	3 929	4 279	4 212	4 112	4 310	4 738	4 669	3 923	
32	Coal, coke and briquettes	127	142	132	170	149	143	164	129	146	150	172	165	116	
33	Petroleum and petroleum products	3 464	3 641	3 962	3 721	3 806	3 747	4 066	4 050	3 908	4 106	4 615	4 434	3 768	
34	Gas, natural and manufactured	31	46	36	40	46	32	48	28	56	52	46	54	28	
35	Electric energy	4	4	7	5	4	6	1	5	3	3	4	17	21	
2 + 4	RAW MATERIALS	1 465	1 867	1 833	1 708	1 933	1 857	1 846	1 900	1 904	2 050	2 151	1 908	1 819	
2	Crude materials, inedible, except fuels	1 406	1 758	1 723	1 619	1 832	1 785	1 764	1 795	1 816	1 942	2 038	1 792	1 710	
21	Skins and furskins, undressed	108	114	91	86	94	81	83	94	97	83	136	136	148	
22	Oil seeds, oil nuts and oil kernels (incl. flours)	153	246	219	132	181	194	192	185	168	310	309	263	201	
23	Crude natural rubber (incl. synthetic and reclaimed)	48	59	59	53	54	52	66	54	62	66	64	63	66	
24	Wood and cork	227	285	262	309	343	359	344	370	353	378	366	308	268	
25	Pulp and paper	185	226	227	221	239	239	215	222	229	231	210	204	202	
26	Textile fibres and waste	211	263	268	260	251	238	196	232	221	233	265	249	268	
27	Mineral products not containing metal, n.e.s.	106	146	128	131	141	136	131	136	163	148	162	144	128	
28	Metalliferous ores and metal scrap	312	350	417	367	470	404	488	437	466	418	452	360	370	
29	Crude animal and vegetable materials, n.e.s.	57	69	54	58	60	60	60	65	67	76	85	78	70	
4	Animal and vegetable oils and fats	59	108	110	88	101	93	83	105	92	108	114	116	109	
41	Animal oils and fats	13	23	19	17	24	18	15	23	22	28	28	29	29	
42	Vegetable oils	41	81	85	66	72	69	63	77	64	75	82	82	76	
43	Processed oils and fats; animal and vegetable wax	4	5	6	5	5	5	5	5	6	6	4	5	4	
7	MACHINERY AND TRANSPORT EQUIPMENT	1 375	1 910	1 807	1 695	1 768	1 925	1 550	1 743	1 904	1 999	2 162	1 754	1 789	
71	Machinery, other than electric	664	850	805	813	829	1 010	686	809	885	846	953	750	771	
72	Electrical machinery, apparatus and appliances	410	523	506	500	522	499	465	539	595	616	640	542	650	
73	Transport equipment	301	537	496	383	418	416	398	395	424	537	560	462	468	
5, 6, 8	OTHER INDUSTRIAL PRODUCTS	2 980	3 630	3 556	3 446	3 654	3 504	3 354	3 790	3 670	3 824	3 859	3 758	3 793	
5	Chemicals	521	600	595	578	611	611	559	593	602	603	666	594	607	
51	Chemical elements and compounds	224	252	262	267	279	273	254	268	261	261	303	245	277	
52	Mineral tars crude chemicals derived from fuels	6	10	4	8	10	10	7	11	7	8	10	6	8	
53	Tanning and colouring materials	32	33	35	33	32	34	31	31	32	33	33	36	36	
54	Medicinal and pharmaceutical products	64	70	73	66	73	75	60	70	81	82	83	83	71	
55	Parfuma materials, toilet and cleansing preparations	23	30	26	29	27	30	26	29	28	29	31	31	29	
56	Fertilizers, manufactured	40	47	42	24	29	37	33	27	31	25	40	41	39	
57	Explosives	2	4	3	3	3	3	3	3	4	5	4	2	4	
58	Plastic mat., regenerated cellulose and artificial resins	75	92	88	91	95	91	84	95	92	93	96	84	89	
59	Chemical materials and products, n.e.s.	54	62	61	57	61	58	60	58	65	67	66	67	57	
6	Manufactured goods classified chiefly by material	1 622	2 008	1 999	1 925	2 081	1 922	1 882	2 089	2 147	2 145	2 165	2 113	2 091	
61	Tanned leather, leather manufactures, dressed furskins	53	61	58	60	65	62	61	68	78	76	69	69	76	
62	Articles of rubber, n.e.s.	32	40	35	36	35	35	33	35	41	42	44	36	39	
63	Wood and cork manufactures (excluding furniture)	70	87	83	85	99	85	84	94	98	93	92	112	96	
64	Paper, paperboard and manufactures thereof	236	303	250	273	313	276	274	305	299	309	274	282	283	
65	Textile yarn, fabr. and made-up art. of textile mat., etc.	281	318	302	310	312	305	271	317	347	349	344	391	364	
66	Non-metallic mineral manufactures, n.e.s.	283	286	409	241	264	270	280	324	301	294	363	304	295	
67	Iron and steel	250	327	305	332	360	315	332	365	340	375	321	323	339	
68	Non-ferrous metals	308	443	417	445	494	437	425	440	495	451	504	453	482	
69	Manufactures of metal	110	140	141	142	139	136	123	141	150	154	153	142	147	
8	Miscellaneous manufactured articles	837	1 024	962	943	962	971	914	1 108	1 121	1 076	1 028	1 051	1 095	
81	Sanitary, plumb., heat. and light. fixtures and fitting	14	16	15	15	15	13	16	17	19	17	17	15	16	
82	Furniture	38	46	42	40	42	36	32	41	44	48	51	43	46	
83	Travel goods, handbags and similar articles	14	17	18	18	17	16	17	17	17	17	14	23	20	
84	Clothing	340	396	372	355	355	385	378	458	436	363	337	406	448	
85	Footwear	50	61	51	44	47	53	49	59	54	53	49	72	80	
86	Sc. instr., fotogr. and opt. goods, watches and clocks	172	223	218	218	226	215	186	225	241	241	257	194	201	
89	Manufactured articles, n.e.s.	209	265	246	254	260	260	240	291	312	315	304	297	282	
9	GOODS AND TRANSACTIONS NOT CLASSIFIED ELSEWHERE	381	275	309	281	294	314	249	288	274	290	420	284	251	

TAB. 2

RÉSUMÉ GÉNÉRAL
du commerce de la CE par produitsexport
extra-CE/EC

valeurs en Mio UCE

1976												1977		Dénomination des produits	CST
F	M	A	M	J	J	A	S	O	N	D	J	F			
9 845	12 017	11 189	11 566	11 974	12 170	10 880	12 035	12 639	12 760	14 269	11 543	12 131	Commerce total	0 - 9	
674	844	778	740	824	738	711	741	739	786	833	696	743	PROD. ALIMENT., BOISSONS, TABACS	0 + 1	
535	660	620	594	649	568	559	546	534	600	648	549	583	Produits alimentaires	0	
22	33	10	11	9	9	11	11	14	14	19	11	13	Animaux vivants	00	
61	70	61	61	84	58	54	68	66	86	87	70	85	Viandes et préparations de viandes	01	
94	108	104	91	105	100	93	92	105	114	118	104	105	Produits laitiers, œufs	02	
28	34	29	26	26	21	23	31	28	31	33	28	27	Poissons et préparations de poissons	03	
135	174	143	141	156	156	132	104	80	85	90	86	85	Céréales et produits à base de céréales	04	
59	71	64	59	52	50	51	59	74	90	110	96	75	Fruits et légumes	05	
47	65	72	87	93	79	97	63	46	60	56	46	65	Sucres et préparations à base de sucre	06	
33	42	39	33	39	32	36	50	52	56	62	50	62	Café, thé, cacao, épices et produits dérivés	07	
32	31	31	31	33	31	33	37	40	32	37	31	35	Aliments pour animaux, frais; déchets alimentaires	08	
25	31	29	30	30	32	29	31	29	31	35	28	30	Préparations alimentaires diverses	09	
139	184	157	148	175	169	151	196	205	186	186	146	160	Boissons et tabacs	1	
118	159	137	123	147	140	131	166	177	162	157	125	136	Boissons	11	
21	25	20	22	28	29	21	29	28	24	28	21	24	Tabacs bruts et manufacturés	12	
351	427	419	406	488	478	467	566	506	537	576	490	567	PRODUITS ÉNERGÉTIQUES	3	
26	36	39	29	41	48	50	55	42	41	43	24	25	Charbon, coques et agglomérés	32	
312	373	359	359	429	408	426	487	442	481	510	434	513	Pétroles et dérivés	33	
12	15	15	14	14	13	11	13	11	11	13	15	14	Gaz naturels et gaz d'usine	34	
1	3	6	4	4	8	1	11	14	5	10	16	15	Énergie électrique	35	
241	302	261	251	264	237	249	276	295	287	326	294	324	MATIÈRES PREMIÈRES	2 + 4	
208	262	231	224	233	203	221	239	245	248	276	248	279	Mat. prem. autres que les combust. minéraux	2	
23	29	26	21	22	14	19	15	19	19	30	27	41	Peaux et pelleteries brutes	21	
1	10	4	2	1	2	4	6	2	2	2	5	1	Graines, noix, amandes oléagineuses et farines	22	
18	23	20	23	22	21	21	21	23	25	25	26	28	Caoutchouc brut, naturel, synthétique et régénéré	23	
14	18	19	21	20	18	17	21	19	20	19	15	17	Bois et liège	24	
7	9	5	5	6	5	4	5	4	5	6	4	5	Pâtes à papier et déchets de papier	25	
50	68	64	64	68	61	57	61	66	72	73	65	75	Fibres textiles et déchets d'articles textiles	26	
25	32	29	34	41	34	33	36	28	35	41	39	36	Produits minéraux non métallifères, n.d.a.	27	
18	22	22	23	26	21	20	19	26	25	27	20	23	Minerais et déchets de métaux	28	
41	50	43	31	27	26	45	54	48	45	52	47	53	Matières brutes animales ou végétales, n.d.a.	29	
34	40	29	28	31	34	27	37	50	39	50	46	46	Corps gras, graisses et huiles anim. ou végét.	4	
3	4	3	3	3	2	2	3	4	3	3	3	3	Corps gras, graisses et huiles d'origine animale	41	
22	25	18	16	19	22	15	25	36	25	33	33	33	Huiles d'origine végétale	42	
9	11	9	9	9	10	10	10	10	10	14	10	10	Huiles et graisses élaborées: cire anim. ou végétale	43	
4 388	5 369	4 970	5 140	5 326	5 456	4 553	5 145	5 466	5 542	6 528	5 046	5 182	MACHINES ET MATÉRIEL DE TRANSPORT	7	
2 040	2 629	2 370	2 435	2 533	2 577	2 128	2 381	2 474	2 582	3 195	2 401	2 430	Machines non électriques	71	
841	1 051	944	1 042	1 029	1 053	917	1 046	1 128	1 139	1 336	1 047	999	Machines et appareils électriques	72	
1 488	1 689	1 656	1 662	1 765	1 826	1 508	1 719	1 864	1 824	1 996	1 598	1 754	Matériel de transport	73	
3 983	4 828	4 546	4 759	4 849	5 023	4 612	5 023	5 320	5 316	5 726	4 744	5 024	AUTRES PRODUITS INDUSTRIELS	5, 6, 8	
1 172	1 408	1 348	1 417	1 427	1 432	1 394	1 405	1 496	1 455	1 590	1 387	1 455	Produits chimiques	5	
387	449	451	459	466	470	454	477	537	492	522	458	461	Éléments et composés chimiques	51	
3	4	3	4	3	3	3	3	3	3	4	5	4	Goudrons minér., dériv. chim. bruts de combust.	52	
100	124	124	136	137	150	136	138	140	146	130	132	132	Matières colorantes et produits tannants	53	
167	198	178	191	196	218	183	192	210	206	246	198	193	Produits médicaux et pharmaceutiques	54	
74	87	86	90	91	94	91	86	89	92	102	85	97	Prod. aromatiques, prod. de toilette et d'entretien	55	
39	41	56	48	40	37	55	41	48	43	61	48	56	Engrais manufacturés	56	
10	9	8	9	9	9	9	9	10	12	9	7	8	Explosifs	57	
243	280	264	293	291	295	300	299	296	308	322	275	302	Mat. plastiques, cellulose régénérée, résines artif.	58	
151	214	178	187	193	157	164	163	165	159	177	181	200	Produits chimiques, n.d.a.	59	
1 939	2 387	2 265	2 357	2 421	2 441	2 240	2 540	2 637	2 680	2 875	2 360	2 497	Articles manufacturés classés par matières	6	
47	52	50	54	55	54	45	52	56	54	55	47	51	Cuir et peaux tannés et art., pelleteries apprêtées	61	
106	123	112	121	117	111	99	131	121	139	147	121	121	Articles en caoutchouc, n.d.a.	62	
22	28	30	31	30	30	33	37	46	45	46	34	34	Articles en bois et liège, sauf les meubles	63	
82	98	84	91	98	101	86	98	106	111	116	94	95	Papier, carton et articles en papier ou carton	64	
352	404	399	423	422	424	357	398	439	453	492	394	414	Fils, tissus, articles confectionnés en textiles, etc.	65	
349	418	384	393	393	387	321	432	444	389	476	445	474	Art. en matières minérales sauf en métaux, n.d.a.	66	
520	700	681	693	684	697	743	784	802	810	795	639	702	Fonte, fer et acier	67	
123	146	154	168	171	184	180	175	183	193	220	179	197	Métaux non ferreux	68	
339	418	371	383	450	452	376	434	437	486	528	399	409	Articles manufacturés en métal	69	
871	1 033	933	985	1 002	1 149	978	1 077	1 187	1 180	1 262	1 007	1 073	Articles manufacturés divers	8	
28	34	29	33	33	38	35	37	41	44	51	41	47	App. sanitaires, art. hygiène, chauffage, éclairage	81	
66	75	69	75	76	78	73	81	92	104	107	85	95	Meubles	82	
12	13	13	13	14	18	14	14	20	18	19	14	17	Articles de voyage, sacs à main et similaires	83	
149	174	152	141	145	188	187	203	218	181	175	156	183	Vêtements	84	
72	71	58	62	66	94	75	67	85	74	92	16	81	Chaussures	85	
232	271	257	250	270	272	236	276	291	302	358	267	270	App. scientif., photocopie, optique, horlogerie	86	
311	295	355	409	399	460	359	399	439	458	460	358	371	Articles manufacturés, n.d.a.	89	
228	246	216	270	224	239	269	284	313	293	280	273	290	PRODUITS ET TRANSACTIONS NON CLASSÉS AILLEURS	9	

1970 = 100

Period		EUR-9	Deutschland	France	Italia	Nederland	Belg-Lux.	United Kingdom	Ireland	Danmark	EUR-9	Deutschland	France	Italia	Nederland	Belg-Lux.	United Kingdom	Ireland	Danmark
Période																			
VOLUME																			
import										export									
1975	II	124	134	135	99	117	133	125	117	101	137	135	151	132	144	130	135	130	130
	III	118	127	121	102	111	120	123	108	99	127	128	128	136	130	116	123	137	114
	IV	134	142	147	120	127	139	127	126	126	146	146	149	149	155	144	139	160	140
1976	I	137	144	159	116	124	140	130	137	124	144	146	152	137	153	144	138	125	125
	II	144	153	167	120	131	148	137	143	128	152	151	168	150	153	152	143	149	133
	III	135	148	151	109	126	134	131	130	121	143	149	140	151	152	137	133	149	124
	IV		164	173	133		152	140	145	135		163	166	168		162	147	170	137
1977	I		157	169	117		155	142		128		156	166	148		159	147		136
	II																		
1976	J	126	132	145	102	119	134	123	122	110	133	133	135	125	149	132	129	118	116
	F	130	139	155	112	113	131	122	133	122	138	139	152	129	141	139	127	127	123
	M	153	160	177	135	141	154	144	155	141	162	165	169	158	171	160	157	130	136
	A	146	156	173	120	136	148	138	143	130	149	150	169	141	151	149	139	146	122
	M	141	149	165	124	126	145	129	147	122	153	155	164	161	154	146	139	154	137
	J	145	153	164	115	132	151	143	139	130	154	149	170	148	155	160	151	147	139
	J	138	151	160	112	125	126	137	135	105	149	150	160	173	150	131	137	152	112
	A	125	144	127	95	121	128	120	117	125	127	135	112	127	143	117	125	120	126
	S	143	149	166	121	131	150	138	137	133	154	162	148	155	163	163	138	174	135
	O	150	161	171	124	144	155	139	144	128	160	162	163	167	164	169	142	190	134
	N	150	159	169	133	132	151	145	161	140	158	158	159	164	178	145	150	175	142
	D		172	179	143		151	135	130	137		170	175	172		172	149	144	136
1977	J		145	160	106		150	141	155	122		139	151	133		141	134	135	123
	F		148	162	110		144	129	151	115		147	164	137		147	137	154	131
	M		177	185	135		172	155		147		182	184	175		188	170		154
	A		153		126		157	139		116		154		158		157	155		132
	M		155					143				160					151		
VALUE																			
import										export									
1975	III	201	199	211	209	199	198	200	181	178	204	206	217	224	217	179	178	261	195
	IV	234	228	261	252	237	235	209	215	230	238	235	256	248	267	224	204	289	241
1976	I	244	239	289	233	241	245	222	239	236	242	244	271	216	279	234	213	239	228
	II	269	266	313	268	267	274	239	245	253	264	265	305	248	287	261	221	296	254
	III	262	270	291	257	265	257	235	233	249	257	273	260	266	289	243	213	300	239
	IV	300	303	340	307	323	300	245	258	289	296	309	305	297	351	299	230	335	275
1977	I	296	294	342	278	312	309	257	305	281	291	297	313	272	336	292	247	316	277
	II									268									264
1976	J	224	216	263	210	226	232	209	211	205	220	218	243	201	264	209	197	224	209
	F	233	234	283	216	222	230	210	233	230	229	231	270	197	255	223	197	243	222
	M	275	269	321	273	276	274	247	272	272	277	283	300	250	319	269	247	251	252
	A	269	269	317	257	274	271	237	245	259	257	264	299	224	284	255	214	293	234
	M	264	260	310	281	254	267	226	252	243	264	269	299	268	287	250	215	306	262
	J	274	269	311	266	272	283	254	239	258	270	262	317	252	291	279	234	290	265
	J	262	272	301	258	252	237	249	242	213	263	271	292	303	274	224	218	309	214
	A	244	266	247	229	252	245	216	215	257	231	248	215	225	275	210	202	245	242
	S	280	273	323	283	289	288	241	244	276	278	299	273	270	317	295	218	347	262
	O	290	293	332	285	313	305	234	251	274	290	304	297	291	332	314	216	371	270
	N	296	294	335	308	292	295	258	284	299	288	297	293	289	365	266	233	341	283
	D	314	322	352	328	364	300	244	238	293	309	326	324	310	358	317	240	292	273
1977	J	279	272	319	246	307	292	254	291	264	264	265	283	240	330	258	226	277	247
	F	279	279	328	267	297	288	232	290	255	277	280	308	255	322	270	231	323	268
	M	330	331	378	321	332	347	286	334	325	333	346	348	320	358	347	284	348	316
	A	294	291	330	300	307	315	250	295	255	294	294	319	293	342	292	248	337	267
	M		294	327			308	282	326	261		306	319			205	284	372	247
	J								287										278

TAB. 3

INDICES
(nouvelles séries)

1970 = 100

Period Période		EUR-9	Deutsch- land	France	Italia	Neder- land	Belg.- Lux.	United King- dom	Ireland	Dan- mark	EUR-9	Deutsch- land	France	Italia	Neder- land	Belg.- Lux.	United King- dom	Ireland	Dan- mark
UNIT VALUE										VALEUR MOYENNE									
import										export									
1975	II	168	155	171	200	182	162	158	167	179	159	162	167	156	170	156	139	182	167
	III	171	157	175	206	179	164	163	168	180	161	161	170	166	167	154	144	196	171
	IV	175	161	177	209	187	168	164	170	183	163	161	172	167	173	156	147	182	173
1976	I	179	166	182	201	194	176	171	174	190	168	167	178	158	182	162	155	192	182
	II	188	174	187	224	203	185	175	172	198	174	175	182	165	187	172	154	199	192
	III	194	182	192	235	210	191	179	180	205	180	183	187	176	190	178	160	202	192
	IV		185	196	230		197	176	178	214		189	184	177		185	156	198	200
1977	I		188	202	238		199	182		220		191	189	184		183	169		204
	II																		
1976	J	177	163	181	205	189	173	170	173	187	166	165	179	161	178	159	152	190	180
	F	180	168	183	194	196	176	173	175	189	167	166	178	153	181	160	155	192	181
	M	180	168	181	203	196	177	172	175	193	171	171	177	159	187	168	157	193	185
	A	185	173	183	213	202	183	172	172	198	172	176	177	159	188	171	153	200	191
	M	188	174	188	227	201	184	176	172	199	173	174	182	167	186	171	154	198	192
	J	190	175	190	231	206	188	177	171	198	176	176	186	170	188	174	155	198	191
	J	191	180	188	230	202	189	182	179	203	177	180	183	176	183	171	159	204	191
	A	196	184	195	242	208	192	181	184	205	182	184	192	178	193	180	162	204	192
	S	195	183	194	233	220	192	175	178	207	181	185	185	175	195	182	158	199	194
	O	194	182	194	230	218	197	169	174	214	182	188	183	175	203	185	152	196	201
	N	198	185	198	232	221	195	178	176	213	183	188	184	176	205	184	155	195	200
	D		188	197	229		199	181	183	214		192	186	180		184	160	202	201
1977	J		188	200	233		196	180	188	216		191	188	181		183	169	205	201
	F		188	203	244		200	181	192	222		191	190	187		183	169	209	205
	M		187	204	237		202	184		222		190	189	183		184	168		206
	A		190		238		201	180		220		191		186		186	160		202
	M		190					196				192				188			
TERMS OF TRADE										RATIO OF VOLUMES									
TERMES DE L'ÉCHANGE										RAPPORT DES VOLUMES									
										export: import									
1975	II	95	104	97	78	93	97	88	109	93	111	101	112	134	122	98	108	110	129
	III	94	103	97	80	93	94	89	117	95	107	101	106	136	117	97	100	125	115
	IV	93	100	97	80	93	93	89	107	95	109	103	101	125	122	103	109	126	111
1976	I	94	101	98	79	94	93	90	110	96	106	101	96	118	124	103	106	92	101
	II	93	101	97	74	92	93	88	116	97	106	99	100	125	117	103	105	104	104
	III	93	100	97	75	91	93	89	112	94	106	101	92	138	120	101	102	114	103
	IV		103	94	77		94	89	111	94		100	96	126		107	106	117	102
1977	I		102	93	77		92	93		93		99	98	126		102	104		106
	II																		
1976	J	94	101	99	79	94	92	90	110	96	105	100	94	122	125	99	105	97	106
	F	93	99	97	79	92	91	90	110	96	106	100	98	115	125	106	105	95	101
	M	95	102	98	78	95	95	91	111	96	106	103	96	117	121	103	110	84	97
	A	93	102	97	75	93	94	90	117	97	102	97	98	117	112	101	101	103	94
	M	92	100	97	73	92	93	88	115	97	109	104	100	130	122	101	108	105	112
	J	93	100	98	74	92	93	88	116	97	107	98	104	129	117	106	105	105	107
	J	93	100	98	76	91	91	87	114	94	108	99	100	154	119	104	100	112	107
	A	93	100	98	74	93	94	90	111	94	102	94	88	134	118	92	104	103	100
	S	93	101	95	75	88	94	90	112	94	107	108	89	128	124	109	100	127	101
	O	94	104	94	76	93	94	90	113	94	107	100	95	135	114	109	102	136	105
	N	93	102	93	76	93	94	87	111	94	105	100	94	124	135	96	103	109	101
	D		102	94	79		93	89	111	94		99	98	120		114	111	111	99
1977	J		102	94	78		94	94	109	93		96	95	125		94	95	87	101
	F		102	94	77		91	94	109	92		99	101	125		103	106	102	114
	M		102	93	77		91	91		93		103	99	129		109	110		105
	A		100		78		93	89		92		101		125		100	112		114
	M		101					96				103				105			

TRENDS IN EC TRADE
INTRA-EC, EXTRA-EC

TAB. 4

value in Mio EUA

Period Période	EUR-9	Deutsch- land	France	Italia	Nederland	Belg.-Lux.	United Kingdom	Ireland	Danmark	
GRAND TOTAL		MONDE								
		import								
1975	III	57 587,2	14 578,8	9 881,2	7 632,2	6 523,9	5 736,7	10 593,9	696,1	1 944,6
	IV	67 230,0	16 670,1	12 179,3	9 337,7	7 746,4	6 791,6	11 145,7	831,5	2 527,6
1976	I	69 717,3	17 507,8	13 501,4	8 539,8	7 902,4	6 949,7	11 846,7	915,3	2 554,1
	II	77 207,5	19 482,7	14 615,4	9 767,2	8 754,8	8 205,3	12 692,5	942,8	2 746,7
	III	75 005,7	19 776,4	13 572,1	9 379,1	8 671,7	7 517,5	12 507,5	899,6	2 681,8
	IV	86 292,0	22 374,4	15 885,2	11 218,6	10 612,4	9 010,7	13 070,1	996,2	3 124,2
1977	I	84 657,0	21 513,0	15 978,5	10 156,7	10 213,1	8 835,3	13 754,8	1 171,1	3 034,4
	II		21 957,9	15 921,0				14 611,1		2 899,6
1976	J	21 414,2	5 276,5	4 095,3	2 551,3	2 463,9	2 279,9	3 726,5	271,0	749,7
	F	22 325,7	5 728,4	4 407,3	2 635,4	2 426,2	2 256,1	3 741,6	298,4	832,3
	M	26 140,4	6 555,2	4 999,8	3 320,8	3 017,0	2 528,2	4 395,3	347,6	976,5
	A	25 599,0	6 570,5	4 934,2	3 131,1	2 994,8	2 500,6	4 226,0	313,3	928,5
	M	25 054,3	6 355,7	4 828,7	3 418,2	2 773,0	2 466,2	4 018,7	322,2	871,6
	J	25 992,3	6 556,9	4 852,3	3 236,2	2 968,0	2 618,1	4 530,0	305,2	925,6
	J	24 918,0	6 634,7	4 686,7	3 138,6	2 754,6	2 193,3	4 435,9	309,1	765,0
	A	23 193,7	6 480,1	3 856,7	2 793,2	2 749,5	2 266,5	3 848,3	274,7	924,9
	S	26 564,7	6 661,6	5 040,5	3 445,2	3 157,7	2 658,9	4 296,3	311,7	992,8
	O	27 512,5	7 157,5	5 168,2	3 470,3	3 420,2	2 814,7	4 177,3	321,0	983,4
	N	28 088,2	7 166,6	5 222,7	3 752,5	3 182,3	2 725,1	4 601,5	363,3	1 074,2
	D	29 802,8	7 868,4	5 493,5	3 991,4	3 973,0	2 772,1	4 346,5	304,6	1 053,4
1977	J	26 527,8	6 643,1	4 976,8	3 000,7	3 351,7	2 703,2	4 533,0	372,5	946,7
	F	26 474,8	6 798,0	5 104,5	3 249,1	3 241,8	2 657,8	4 137,6	371,2	914,8
	M	31 392,1	8 072,0	5 897,1	3 905,9	3 620,3	3 211,1	5 091,2	427,6	1 166,8
	A	27 916,3	7 101,7	5 145,3	3 656,2	3 354,8	2 909,7	4 455,3	377,4	915,8
	M	28 653,7	7 180,4	5 102,8	3 884,0	3 263,3	2 850,0	5 017,2	416,8	939,3
	J		7 680,9	5 671,4				5 166,4		1 031,7
		export								
1975	III	56 195,4	17 273,1	9 501,1	7 238,8	6 440,5	5 082,5	8 394,4	664,6	1 600,3
	IV	65 648,5	19 696,4	11 199,8	8 143,2	7 916,2	6 347,4	9 624,4	744,4	1 976,7
1976	I	66 581,1	20 391,5	11 860,0	6 990,6	8 171,5	6 594,0	10 105,7	604,5	1 863,3
	II	72 945,5	22 191,8	13 339,3	7 982,5	8 747,5	7 417,3	10 435,4	748,4	2 083,3
	III	70 943,1	22 810,3	11 353,7	8 576,7	8 574,3	6 875,9	10 031,8	759,3	1 961,1
	IV	82 007,8	26 027,4	13 342,3	9 563,5	10 630,9	8 504,8	10 837,7	857,4	2 243,8
1977	I	79 996,5	24 836,8	13 691,9	8 759,3	9 693,3	8 234,5	11 707,9	798,4	2 274,5
	II		25 503,4	14 439,5				12 701,7		2 163,6
1976	J	20 269,1	6 093,0	3 540,4	2 161,6	2 634,8	1 971,6	3 106,4	189,5	571,9
	F	21 112,4	6 465,5	3 939,6	2 118,3	2 557,5	2 113,5	3 108,7	206,2	603,1
	M	25 331,8	7 885,4	4 381,6	2 691,4	3 060,5	2 520,6	3 891,8	211,3	689,2
	A	23 510,7	7 361,9	4 363,2	2 409,1	2 727,7	2 391,0	3 370,3	246,6	640,9
	M	24 204,9	7 513,6	4 357,2	2 881,7	2 749,0	2 341,1	3 387,3	257,1	718,0
	J	24 713,3	7 316,0	4 619,1	2 707,6	2 795,4	2 614,4	3 691,7	244,4	724,8
	J	24 082,9	7 552,8	4 263,3	3 259,9	2 625,3	2 102,0	3 434,8	260,2	584,6
	A	21 132,4	6 914,0	3 130,8	2 418,4	2 638,8	1 974,8	3 186,5	206,1	663,1
	S	25 493,1	8 351,2	3 978,0	2 901,5	3 042,5	2 767,6	3 442,8	291,9	717,7
	O	26 548,3	8 488,3	4 337,7	3 132,6	3 183,0	2 948,7	3 408,3	312,2	737,6
	N	26 408,0	8 288,0	4 273,5	3 102,8	3 499,8	2 499,8	3 682,2	287,3	774,8
	D	28 319,3	9 084,3	4 729,6	3 327,5	3 432,9	2 970,6	3 781,2	245,9	747,1
1977	J	24 158,6	7 383,7	4 130,8	2 576,8	3 161,6	2 422,6	3 573,4	233,0	676,7
	F	25 321,0	7 814,8	4 491,8	2 742,1	3 085,7	2 532,5	3 648,4	272,0	733,6
	M	30 485,0	9 638,6	5 069,5	3 439,0	3 438,0	3 252,4	4 489,6	293,2	864,6
	A	26 960,3	8 203,0	4 652,3	3 148,4	3 280,2	2 741,9	3 918,6	284,0	731,7
	M	27 855,8	8 538,8	4 654,0	3 411,2	3 101,7	2 673,9	4 488,3	313,2	674,8
	J		8 767,9	5 134,5				4 310,6		759,8

TAB. 4

ÉVOLUTION DU COMMERCE DE LA CE
INTRA- ET EXTRA-CE

valeurs en Mio UCE

Period Période		EUR-9	Deutsch- land	France	Italia	Nederland	Belg.-Lux.	United Kingdom	Ireland	Danmark	
		INTRA-EC TRADE (EUR-9)					ÉCHANGES INTRA-CE (EUR-9)				
							import				
1975	III	27 388,1	7 192,1	4 838,2	3 156,1	3 666,0	3 785,5	3 387,7	473,8	888,6	
	IV	32 705,4	8 180,3	6 111,0	4 061,9	4 400,1	4 558,8	3 659,3	586,6	1 147,3	
1976	I	33 948,9	8 591,3	6 610,0	3 838,7	4 359,6	4 858,7	3 845,6	642,9	1 202,1	
	II	37 913,9	9 723,1	7 423,5	4 216,6	4 842,0	5 590,5	4 143,3	669,8	1 305,0	
	III	35 175,5	9 388,3	6 655,1	3 976,0	4 692,3	4 759,8	3 809,4	602,8	1 291,8	
	IV	41 771,1	10 411,6	7 842,4	4 919,9	5 966,0	6 180,0	4 316,5	691,0	1 443,5	
1977	I	41 314,5	10 519,1	7 814,7	4 410,6	5 199,9	5 945,7	5 177,8	864,0	1 382,7	
	II		10 918,1	7 927,5				5 265,5		1 341,7	
1976	J	10 126,2	2 567,8	1 932,8	1 159,1	1 290,3	1 484,1	1 167,1	181,9	343,0	
	F	11 195,5	2 771,3	2 232,6	1 184,8	1 383,6	1 635,5	1 385,7	209,8	392,1	
	M	12 893,7	3 270,8	2 445,6	1 481,4	1 690,3	1 823,6	1 460,0	253,1	469,0	
	A	12 358,7	3 302,4	2 478,6	1 291,4	1 622,3	1 722,8	1 273,0	223,9	444,2	
	M	12 381,7	3 186,8	2 454,3	1 537,8	1 572,3	1 649,2	1 339,8	227,3	414,2	
	J	12 638,5	3 234,1	2 490,4	1 394,5	1 627,7	1 699,1	1 541,2	216,9	434,5	
	J	11 744,2	3 195,5	2 370,5	1 437,1	1 481,1	1 361,8	1 323,8	216,0	358,3	
	A	10 314,1	2 966,6	1 701,5	1 059,9	1 460,8	1 360,4	1 121,4	182,8	460,8	
	S	12 789,9	3 226,1	2 591,4	1 478,3	1 737,3	1 712,2	1 374,2	200,5	470,0	
	O	13 581,3	3 444,2	2 619,4	1 534,8	1 984,3	1 887,3	1 425,3	217,4	468,6	
	N	13 378,8	3 356,8	2 544,4	1 617,7	1 792,3	1 837,3	1 497,4	257,9	475,0	
	D	14 117,6	3 578,9	2 678,6	1 765,4	2 150,1	1 823,2	1 411,8	209,2	500,3	
1977	J	12 270,8	3 140,0	2 330,6	1 389,3	1 372,6	1 744,6	1 617,9	262,9	412,9	
	F	13 085,9	3 323,8	2 549,9	1 323,0	1 828,4	1 768,6	1 591,1	275,5	425,7	
	M	15 709,1	4 055,4	2 934,2	1 698,0	1 999,1	2 195,4	1 963,1	325,6	538,3	
	A	13 913,7	3 559,7	2 529,0	1 660,2	1 863,4	1 924,2	1 656,2	271,9	449,0	
	M	14 195,3	3 599,2	2 576,5	1 654,1	1 798,3	1 919,4	1 884,9	314,4	448,5	
	J		3 762,2	2 821,1				1 727,3		452,2	
							export				
1975	III	27 560,2	7 440,1	4 672,9	3 304,9	4 661,2	3 613,2	2 600,7	538,8	728,4	
	IV	33 067,8	8 659,4	5 499,6	3 785,2	5 737,9	4 608,7	3 310,4	583,6	882,8	
1976	I	34 879,1	9 628,6	6 132,6	3 368,2	6 075,0	4 870,6	3 473,7	461,2	869,1	
	II	38 209,0	10 360,5	6 819,5	3 835,8	6 455,1	5 518,5	3 715,6	557,3	946,8	
	III	35 900,7	10 148,8	5 501,5	4 189,6	5 980,6	5 044,9	3 535,3	570,1	929,9	
	IV	42 241,4	11 617,6	6 804,2	4 452,7	7 509,3	6 225,2	3 992,9	662,3	977,1	
1977	I	41 807,5	11 669,6	7 138,2	4 131,6	6 960,9	5 990,0	4 312,4	609,1	995,7	
	II		11 596,1	7 302,2				4 666,8		944,7	
1976	J	10 419,2	2 786,6	1 802,2	1 049,2	1 941,7	1 424,7	1 010,4	144,3	260,1	
	F	11 249,0	3 131,4	2 062,5	1 024,1	1 923,5	1 580,4	1 074,7	155,8	296,7	
	M	13 319,4	3 732,9	2 268,9	1 286,7	2 290,9	1 876,0	1 387,4	164,0	312,8	
	A	12 324,6	3 444,1	2 298,6	1 127,1	1 981,0	1 808,2	1 185,4	192,2	287,9	
	M	12 634,3	3 480,6	2 229,9	1 425,5	1 993,4	1 723,5	1 244,5	183,6	353,2	
	J	12 741,2	3 435,8	2 291,0	1 291,5	2 008,9	1 935,8	1 289,8	182,4	305,9	
	J	11 919,4	3 318,6	2 035,7	1 555,3	1 718,3	1 549,0	1 243,7	194,4	304,4	
	A	10 257,2	3 024,4	1 365,6	1 114,9	1 849,6	1 409,5	1 044,8	146,6	301,9	
	S	13 463,6	3 810,7	2 109,1	1 519,3	2 143,8	2 072,5	1 256,3	227,9	324,0	
	O	13 906,3	3 870,3	2 277,1	1 515,0	2 249,8	2 168,7	1 247,3	250,8	327,3	
	N	13 645,2	3 766,7	2 201,9	1 453,2	2 392,4	1 876,7	1 375,0	218,2	361,1	
	D	14 054,7	3 944,1	2 325,1	1 485,9	2 316,6	2 114,3	1 386,1	184,2	298,5	
1977	J	12 634,5	3 440,7	2 145,4	1 241,6	2 302,0	1 751,6	1 268,9	186,5	297,9	
	F	13 209,3	3 679,7	2 376,0	1 263,8	2 234,2	1 803,4	1 328,8	207,7	315,7	
	M	15 950,4	4 549,3	2 617,1	1 625,6	2 423,7	2 421,3	1 716,4	214,6	382,4	
	A	13 973,4	3 744,3	2 454,7	1 492,6	2 377,8	1 959,4	1 417,1	213,7	313,9	
	M	14 095,6	3 885,6	2 304,8	1 571,6	2 207,6	1 944,0	1 643,1	237,0	301,8	
	J		3 967,8	2 544,7				1 612,1		329,0	

TRENDS IN EC TRADE
INTRA-EC, EXTRA-EC

TAB. 4

value in Mio EUA

Period Période	EUR-9	Deutsch- land	France	Italia	Nederland	Belg.-Lux.	United Kingdom	Ireland	Danmark		
EXTRA-EC TRADE (EUR-9)											
import											
1975	III	30 199,1	7 386,7	5 043,0	4 476,1	2 857,8	1 951,2	7 206,1	222,2	1 056,0	
	IV	34 524,6	8 489,8	6 068,4	5 275,8	3 346,3	2 232,8	7 486,4	244,9	1 380,3	
1976	I	35 768,4	8 916,5	6 891,4	4 701,1	3 542,8	2 091,1	8 001,0	272,5	1 352,1	
	II	39 293,6	9 759,6	7 191,8	5 550,6	3 912,8	2 614,8	8 549,3	273,0	1 441,7	
	III	39 830,2	10 388,1	6 917,0	5 403,1	3 979,4	2 757,7	8 698,1	296,8	1 389,9	
	IV	44 520,8	11 962,8	8 042,9	6 298,7	4 646,3	2 830,7	8 753,6	305,2	1 680,6	
1977	I	43 342,5	10 993,9	8 163,8	5 746,0	5 013,3	2 889,7	8 577,0	307,2	1 651,7	
	II		11 039,8	7 993,4				9 345,5		1 557,9	
1976	J	11 288,0	2 708,7	2 162,5	1 392,2	1 173,6	795,8	2 559,4	89,1	406,7	
	F	11 130,3	2 957,1	2 174,7	1 450,6	1 042,6	620,5	2 355,9	88,6	440,2	
	M	13 246,7	3 284,4	2 554,2	1 839,4	1 326,7	704,5	2 935,4	94,6	507,5	
	A	13 240,3	3 268,2	2 455,6	1 839,6	1 372,5	777,8	2 953,0	89,4	484,4	
	M	12 672,6	3 168,9	2 374,4	1 880,4	1 200,7	817,0	2 678,9	94,9	457,4	
	J	13 353,8	3 322,8	2 361,8	1 841,7	1 340,3	918,9	2 988,8	88,3	491,1	
	J	13 173,8	3 439,2	2 316,2	1 701,5	1 273,5	831,5	3 112,1	93,1	406,7	
	A	12 879,6	3 513,5	2 155,2	1 733,3	1 288,6	906,1	2 726,9	91,8	464,1	
	S	13 774,8	3 435,5	2 449,1	1 966,9	1 420,4	946,7	2 922,0	111,3	522,9	
	O	13 931,3	3 713,3	2 548,8	1 935,5	1 435,9	927,4	2 752,0	103,6	514,8	
	N	14 709,3	3 809,8	2 678,3	2 134,7	1 390,0	887,8	3 104,1	105,4	599,2	
	D	15 685,2	4 289,5	2 814,9	2 226,0	1 822,9	948,9	2 934,7	95,4	553,0	
	1977	J	14 257,0	3 503,1	2 646,2	1 611,5	1 979,1	958,5	2 915,0	109,6	533,8
		F	13 388,9	3 474,2	2 554,6	1 926,1	1 413,4	889,2	2 546,5	95,8	489,1
M		15 682,9	4 016,6	2 962,9	2 207,9	1 621,2	1 015,7	3 128,1	102,0	628,5	
A		14 002,6	3 542,0	2 616,4	1 996,0	1 491,4	985,5	2 799,0	105,5	466,8	
M		14 458,4	3 581,2	2 526,3	2 230,0	1 465,0	930,5	3 132,3	102,3	490,8	
J		3 918,7	2 850,3				3 439,1		579,5		
export											
1975	III	28 635,2	9 833,1	4 828,2	3 933,9	1 779,3	1 469,2	5 793,8	125,8	871,9	
	IV	32 580,7	11 037,0	5 700,2	4 358,0	2 178,3	1 738,7	6 314,0	160,8	1 093,8	
1976	I	31 702,1	10 762,8	5 727,4	3 622,4	2 096,5	1 723,4	6 632,0	143,3	994,3	
	II	34 736,4	11 831,2	6 519,8	4 146,8	2 292,4	1 898,8	6 719,8	191,1	1 136,6	
	III	35 042,5	12 661,5	5 852,2	4 387,2	2 593,7	1 831,0	6 496,5	189,2	1 031,1	
	IV	39 766,4	14 409,7	6 538,1	5 110,7	3 121,6	2 279,6	6 844,7	195,1	1 266,7	
1977	I	38 189,1	13 167,2	6 553,6	4 627,7	2 732,4	2 244,6	7 395,5	189,3	1 278,7	
	II		13 907,3	7 137,3				8 035,3		1 218,9	
1976	J	9 849,9	3 306,4	1 738,2	1 112,5	693,0	546,9	2 095,9	45,1	311,8	
	F	9 863,3	3 334,2	1 877,1	1 094,2	634,0	533,1	2 034,0	50,4	306,4	
	M	12 012,4	4 152,5	2 112,7	1 404,7	769,6	644,6	2 504,5	47,4	376,5	
	A	11 186,1	3 917,8	2 064,6	1 282,0	746,7	582,8	2 185,0	54,4	353,0	
	M	11 570,7	4 033,0	2 127,3	1 456,2	755,6	617,7	2 142,7	73,5	364,7	
	J	11 972,1	3 880,2	2 328,1	1 416,0	786,5	678,5	2 401,8	62,1	418,9	
	J	12 163,5	4 234,2	2 227,7	1 704,6	907,0	553,1	2 191,1	65,7	280,2	
	A	10 875,1	3 889,5	1 765,3	1 303,5	789,2	565,3	2 141,7	59,5	361,2	
	S	12 029,6	4 540,5	1 868,9	1 382,2	898,7	695,1	2 186,5	63,9	393,7	
	O	12 642,0	4 618,0	2 060,6	1 617,7	933,2	780,0	2 161,0	61,4	410,3	
	N	12 762,8	4 521,3	2 071,5	1 649,6	1 107,3	623,0	2 307,2	69,1	413,8	
	D	14 264,5	5 140,2	2 404,5	1 841,7	1 116,3	856,3	2 395,1	61,8	448,6	
	1977	J	11 524,2	3 943,0	1 985,4	1 335,2	859,7	671,0	2 304,5	46,6	378,8
		F	12 111,7	4 135,0	2 115,8	1 478,4	851,5	729,1	2 319,6	64,3	417,9
M		14 534,6	5 089,3	2 452,5	1 813,5	1 014,3	831,1	2 773,2	78,6	482,2	
A		12 986,8	4 458,7	2 197,6	1 655,9	902,4	782,5	2 501,5	70,3	417,9	
M		13 760,2	4 653,2	2 349,2	1 839,6	894,1	729,8	2 845,2	76,2	373,0	
J		4 800,1	2 589,8				2 698,5		430,8		

TAB. 4

ÉVOLUTION DU COMMERCE DE LA CE
INTRA- ET EXTRA-CE

valeurs en Mio UCE

Period Période	EUR-9	Deutsch- land	France	Italia	Nederland	Belg.-Lux.	United Kingdom	Ireland	Danmark	
INTRA-EC TRADE (EUR-9)		ÉCHANGES INTRA-CE (EUR-9)								
		Trade balance ¹⁾ Balance commerciale ¹⁾								
1975	III	172,1	248,0	-165,3	148,7	995,2	-172,3	-787,1	65,0	-160,1
	IV	362,4	479,1	-611,3	-276,7	1 337,8	49,9	-348,9	-3,0	-264,5
1976	I	930,2	1 037,4	-477,4	-470,5	1 715,4	11,9	-372,0	-181,6	-333,0
	II	295,2	637,5	-604,1	-380,9	1 613,1	-72,0	-427,7	-112,5	-358,2
	III	725,2	760,5	-1 153,6	213,5	1 288,3	285,1	-274,1	-32,7	-361,9
	IV	470,3	1 206,0	-1 038,2	-467,2	1 543,3	45,2	-323,6	-28,7	-466,4
1977	I	492,9	1 150,5	-676,5	-279,1	1 761,0	44,3	-865,4	-254,9	-387,0
	II		678,1	-625,3				-598,8		-397,0
1976	J	293,0	218,8	-130,6	-110,0	651,4	-59,4	-156,7	-37,6	-82,9
	F	53,6	360,0	-170,2	-160,6	539,8	-55,1	-311,0	-54,0	-95,4
	M	425,7	462,1	-176,7	-194,7	600,6	52,4	-72,6	-89,1	-156,3
	A	-34,2	141,7	-180,0	-164,3	358,7	85,4	-87,7	-31,7	-156,3
	M	252,5	293,8	-224,4	-112,3	421,1	74,3	-95,3	-43,6	-61,0
	J	102,7	201,7	-199,5	-103,0	381,2	236,7	-251,3	-34,6	-128,6
	J	175,2	123,1	-334,9	118,2	237,2	187,2	-80,2	-21,6	-53,9
	A	-56,9	57,8	-335,9	55,0	388,8	49,1	-76,6	-36,2	-158,9
	S	673,7	584,6	-482,3	41,0	406,5	360,3	-118,0	27,5	-145,9
	O	325,0	426,1	-342,3	-19,8	265,5	281,3	-178,0	33,4	-141,3
	N	266,4	409,9	-342,4	-164,5	600,1	39,4	-122,4	-39,7	-113,9
	D	-62,9	365,2	-353,5	-279,6	166,5	291,1	-25,7	-25,1	-201,8
1977	J	363,6	300,6	-185,2	-147,7	929,4	6,9	-349,0	-76,4	-114,9
	F	123,4	355,9	-173,9	-59,2	405,8	34,8	-262,3	-67,7	-110,0
	M	241,3	493,9	-317,2	-72,4	424,6	225,9	-246,7	-111,0	-155,9
	A	59,8	184,6	-74,2	-167,6	514,4	35,2	-239,2	-58,1	-135,2
	M	-99,7	286,5	-271,7	-82,4	409,3	24,6	-241,8	-77,5	-146,8
	J		205,6	-276,4				-115,2		-123,2
EXTRA-EC TRADE (EUR-9)		COMMERCE EXTRA-CE (EUR-9)								
		Trade balance ¹⁾ Balance commerciale ¹⁾								
1975	III	-1 564,0	2 446,4	-214,8	-542,2	-1 078,6	-481,9	-1 412,4	-96,4	-184,1
	IV	-1 943,9	2 547,2	-368,2	-917,8	-1 168,0	-494,1	-1 172,4	-84,1	-286,5
1976	I	-4 066,3	1 846,3	-1 164,0	-1 078,6	-1 446,3	-367,7	-1 369,0	-129,2	-357,8
	II	-4 557,2	2 071,6	-672,0	-1 403,8	-1 620,4	-716,0	-1 829,5	-81,9	-305,2
	III	-4 787,8	2 273,4	-1 064,8	-1 015,9	-1 385,7	-926,6	-2 201,6	-107,6	-358,8
	IV	-4 754,4	2 447,0	-1 504,7	-1 188,0	-1 524,7	-551,0	-1 908,9	-110,2	-413,9
1977	I	-5 153,4	2 173,3	-1 610,1	-1 118,3	-2 280,8	-645,1	-1 181,5	-117,9	-373,0
	II		2 867,5	-856,2				-1 310,6		-339,0
1976	J	-1 438,1	597,7	-424,3	-279,7	-480,5	-248,9	-463,4	-44,0	-94,9
	F	-1 267,0	377,0	-297,6	-356,5	-408,6	-87,5	-321,9	-38,1	-133,9
	M	-1 234,3	868,1	-441,6	-434,7	-557,1	-59,9	-430,9	-47,2	-131,0
	A	-2 054,2	649,7	-391,0	-557,7	-625,8	-195,0	-768,0	-35,0	-131,4
	M	-1 101,9	864,1	-247,1	-424,3	-445,1	-199,3	-536,2	-21,5	-92,6
	J	-1 381,6	557,4	-33,7	-425,7	-553,8	-240,4	-587,0	-26,2	-72,2
	J	-1 010,3	795,0	-88,5	3,0	-366,6	-278,5	-921,0	-27,4	-126,4
	A	-2 004,5	376,1	-389,9	-429,8	-499,4	-340,8	-585,2	-32,4	-103,0
	S	-1 745,2	1 105,0	-580,2	-584,7	-521,7	-251,6	-735,5	-47,3	-129,2
	O	-1 289,3	904,6	-488,2	-317,8	-502,7	-147,4	-591,0	-42,2	-104,5
	N	-1 946,6	711,5	-606,8	-485,2	-282,7	-264,8	-796,9	-36,3	-185,5
	D	-1 420,7	850,7	-410,4	-384,3	-706,6	-92,6	-539,6	-33,6	-104,4
1977	J	-2 732,8	439,9	-660,8	-276,2	-1 119,5	-287,5	-610,6	-63,1	-155,1
	F	-1 277,2	660,9	-438,8	-447,8	-561,8	-160,1	-226,9	-31,5	-71,2
	M	-1 148,4	1 072,7	-510,4	-394,5	-606,9	-184,6	-354,9	-23,4	-146,3
	A	-1 015,8	916,7	-418,8	-340,1	-589,0	-203,0	-297,5	-35,2	-48,9
	M	-698,2	1 072,0	-177,1	-390,4	-570,9	-200,7	-287,2	-26,1	-177,8
	J		881,4	-260,5				-740,6		-148,7

1) - = Import surplus.

1) - = Excédent d'importations.

INTRA-EC TRADE 2)

value in Mio EUA

Origin Origine	Period Période	Importing countries - Pays importateur										
		EUR-9	Deutsch- land	France	Italia	Nederland	Belg.-Lux.	United Kingdom	Ireland	Danmark		
Deutschland	1975	III	7 251,7		1 839,6	1 303,1	1 642,2	1 242,4	806,8	49,1	368,6	
		IV	8 800,2		2 313,7	1 585,5	1 930,4	1 478,3	929,7	55,1	507,5	
	1976	I	9 111,2		2 529,4	1 466,5	1 899,4	1 633,3	1 021,0	57,5	504,1	
		II	10 068,4		2 915,1	1 631,6	2 008,7	1 801,5	1 052,7	66,2	592,7	
		III	9 606,5		2 581,4	1 600,9	2 042,8	1 689,2	1 045,1	62,7	584,5	
		IV	11 449,4		3 032,7	1 911,2	2 600,4	2 016,5	1 182,1	69,8	636,7	
	1977	I	10 901,3		2 908,6	1 660,1	2 366,6	1 988,2	1 344,7	73,0	560,0	
		II			2 967,5				1 262,9		556,0	
	1976	J	2 571,2		698,5	421,4	541,9	454,8	312,3	14,0	128,3	
		F	3 031,5		864,8	473,7	618,4	567,8	326,7	17,7	162,3	
		M	3 511,8		966,4	564,8	741,0	613,0	385,8	25,7	215,1	
		A	3 353,2		985,1	488,5	672,3	630,2	345,7	24,8	206,6	
		M	3 454,5		980,0	636,4	681,0	582,5	373,9	20,8	179,8	
		J	3 246,5		949,9	509,2	658,7	568,2	338,4	20,7	201,4	
		J	3 161,9		942,9	573,5	621,6	485,7	367,8	21,5	148,9	
		A	2 781,6		656,2	420,9	658,1	496,4	300,8	21,2	228,1	
		S	3 631,0		986,1	606,1	765,0	670,3	376,6	19,9	207,0	
		O	3 765,7		996,4	603,6	887,1	669,4	372,9	21,7	214,5	
		N	3 696,9		992,8	626,5	787,4	652,8	405,3	26,1	206,0	
		D	3 940,4		1 043,4	680,4	923,6	650,0	404,5	21,9	216,6	
		1977	J	3 214,3		863,8	505,7	656,3	587,0	414,3	23,8	163,4
			F	3 440,7		944,2	495,2	786,1	623,3	392,8	22,3	176,8
	M		4 226,6		1 100,5	658,9	924,4	759,0	538,1	26,9	218,8	
	A		3 708,4		956,2	636,5	836,7	646,1	424,0	26,5	182,3	
	M		3 706,5		980,1	650,6	771,1	644,7	450,7	23,8	185,6	
	J				1 030,7				390,7		186,8	
	France	1975	III	4 913,2	1 674,0		957,5	490,5	947,4	737,2	36,3	70,3
IV			5 738,3	1 991,5		1 217,8	564,2	1 158,3	684,6	34,0	87,9	
1976		I	6 051,5	2 074,5		1 206,6	567,5	1 268,1	784,7	51,9	98,3	
		II	7 003,9	2 399,8		1 346,1	682,4	1 373,6	1 041,9	54,2	106,0	
		III	5 878,8	2 185,7		1 195,3	529,5	1 122,3	715,1	33,1	97,8	
		IV	7 107,5	2 534,2		1 534,2	707,2	1 387,8	786,0	38,6	119,5	
1977		I	7 292,4	2 591,9		1 439,6	704,5	1 463,6	918,8	51,8	122,1	
		II		2 585,3					1 030,5		124,1	
1976		J	1 830,7	616,4		391,0	166,7	378,3	233,4	11,7	33,3	
		F	1 896,3	677,8		342,4	171,6	410,2	242,9	20,9	30,6	
		M	2 328,0	782,7		470,5	229,7	481,1	311,1	18,6	34,5	
		A	2 296,7	836,1		424,1	227,0	455,4	299,1	17,4	37,6	
		M	2 256,5	786,7		468,1	229,0	423,4	294,0	21,9	33,4	
		J	2 435,7	777,1		456,0	226,4	481,6	446,1	15,0	33,5	
		J	2 125,2	779,9		442,6	189,5	392,1	274,4	13,3	33,3	
		A	1 735,3	684,0		320,8	182,8	298,0	209,2	8,2	32,3	
		S	2 011,9	721,0		431,9	156,7	424,4	234,5	11,6	31,8	
		O	2 325,7	835,4		474,8	239,7	464,4	263,1	14,0	34,3	
		N	2 272,6	818,4		509,5	198,6	432,1	259,1	13,7	41,3	
		D	2 488,0	880,6		549,2	269,1	469,6	265,1	10,8	43,6	
		1977	J	2 220,9	771,6		461,5	209,7	430,8	290,6	19,7	37,0
			F	2 237,2	778,6		436,8	227,1	470,6	273,9	13,8	36,3
M			2 833,9	1 041,8		541,2	267,7	559,8	356,5	18,2	48,7	
A			2 475,1	842,8		551,6	237,9	476,5	308,8	18,5	39,0	
M			2 481,5	885,2		530,0	214,7	435,1	350,2	23,9	42,4	
J				857,6					372,7		41,5	

2) On basis of import.

TAB. 4 ÉVOLUTION DU COMMERCE DE LA CE
INTRA- ET EXTRA-CE

ÉCHANGES INTRA-CE 2)

valeurs en Mio UCE

Origin Origine	Period Période	Importing countries - Pays importateur									
		EUR-9	Deutsch- land	France	Italia	Nederland	Belg.-Lux.	United Kingdom	Ireland	Danmark	
Italia	1975 III	3 359,9	1 478,0	977,3		223,7	250,8	360,1	18,8	51,2	
		3 599,9	1 488,9	1 090,0		282,9	252,7	401,4	20,2	63,8	
	1976 I	3 661,1	1 445,7	1 169,1		264,3	272,4	418,7	21,4	69,5	
		4 107,7	1 696,7	1 296,1		277,6	296,9	432,2	25,1	82,9	
		4 232,4	1 781,4	1 268,4		307,0	310,9	462,8	23,1	78,7	
		4 474,0	1 807,1	1 400,9		345,0	329,6	480,8	26,2	84,5	
	1977 I	4 612,1	1 806,4	1 454,2		347,2	357,6	543,0	27,7	76,0	
			1 979,1	1 570,1				582,2		85,0	
	1976 J	1 090,4	426,7	356,4		76,3	76,7	128,0	6,3	20,1	
		1 183,8	455,2	392,7		86,4	91,9	128,7	6,9	22,2	
		1 390,6	566,1	420,1		101,9	105,0	161,9	8,2	27,4	
		1 324,0	546,3	423,2		94,9	95,1	130,8	8,4	25,1	
		1 376,0	567,1	436,6		85,7	97,2	150,1	8,7	30,6	
		1 408,5	583,2	436,3		97,0	101,5	156,4	7,8	26,3	
		1 511,6	641,7	477,3		101,2	100,6	159,9	7,9	22,9	
		1 320,3	570,2	336,5		114,4	103,2	158,1	7,8	30,2	
		1 401,3	568,7	456,7		91,1	105,9	147,7	7,4	23,9	
		1 548,5	630,9	483,8		119,1	116,6	159,4	9,5	29,1	
		1 412,6	559,8	447,4		104,6	100,5	162,7	8,7	28,9	
		1 512,9	615,5	469,7		121,2	106,4	165,0	7,8	27,3	
		1977 J	1 285,3	498,3	408,7		83,6	99,4	164,7	8,0	22,6
			1 588,3	639,1	493,2		127,5	122,0	174,4	8,2	23,9
	1 732,5		668,9	552,3		136,2	135,4	198,9	11,5	29,4	
	1 565,2		615,4	490,3		124,0	113,5	186,3	8,8	27,0	
	1 635,1		662,3	512,8		106,3	111,6	205,3	9,6	27,3	
			702,4	566,7				190,9		29,7	
	Nederland	1975 III	4 616,1	2 041,4	584,5	327,5		965,9	570,4	22,0	104,5
5 642,3			2 319,7	818,0	486,1		1 160,8	677,6	26,1	154,0	
1976 I		5 886,3	2 569,4	818,9	444,3		1 128,8	750,1	30,2	144,7	
		6 372,1	2 754,3	887,2	434,1		1 474,9	648,3	27,8	145,6	
		5 712,5	2 631,7	791,6	419,8		1 098,4	592,0	29,3	149,6	
		7 179,8	2 922,3	998,4	538,2		1 779,4	740,6	32,1	168,9	
1977 I		7 132,7	2 976,2	1 010,0	450,1		1 441,9	1 007,7	60,7	186,0	
			3 075,1	962,8				959,6		158,2	
1976 J		1 826,2	788,2	240,9	130,3		385,5	228,8	8,7	43,8	
		2 058,5	830,4	287,0	142,2		416,0	323,9	9,9	49,0	
		2 170,5	957,1	291,2	170,0		405,4	283,4	11,6	51,9	
		1 960,3	961,9	292,9	124,7		332,6	190,3	10,4	47,5	
		1 965,2	908,1	287,4	165,1		338,1	207,1	9,5	50,0	
		1 972,5	884,4	306,9	145,4		331,4	251,3	7,9	45,3	
		1 712,0	879,3	247,3	138,2		211,6	183,2	9,3	43,2	
		1 726,9	854,5	222,3	121,2		284,0	185,2	9,1	50,6	
		2 004,0	898,1	322,1	160,2		329,0	226,6	10,9	57,1	
		2 096,7	928,5	315,0	159,7		400,9	232,6	10,4	49,2	
		2 230,2	955,6	321,5	177,2		424,6	279,2	10,9	61,3	
		2 300,2	1 032,3	361,7	200,9		407,8	230,0	10,8	56,6	
		1977 J	2 244,6	944,1	321,5	153,4		412,2	331,3	22,3	59,9
			2 064,9	925,6	320,9	125,7		329,1	299,3	15,7	48,6
2 609,0			1 106,5	367,7	171,0		488,9	374,7	22,7	77,5	
2 274,6			1 016,8	310,7	149,0		423,8	305,5	15,5	53,4	
2 315,1			1 004,7	315,5	153,6		420,9	343,1	21,6	55,7	
			1 054,4	336,5				313,9		48,4	

2) Sur la base des importations.

INTRA-EC TRADE ²⁾

value in Mio EUA

Origin Origine	Period Période	Importing countries - Pays importateur										
		EUR-9	Deutsch- land	France	Italia	Nederland	Belg.-Lux.	United Kingdom	Ireland	Danmark		
Belg.-Lux.	1975	III	3 545,8	1 168,1	895,3	222,6	879,2		293,2	8,6	78,7	
		IV	4 410,7	1 414,8	1 164,9	332,9	1 090,8		312,1	14,8	80,5	
	1976	I	4 652,9	1 529,1	1 308,7	305,9	1 086,9		316,0	15,2	91,1	
		II	5 333,2	1 776,5	1 468,5	356,8	1 248,3		363,0	20,4	99,7	
		III	4 898,3	1 672,3	1 236,1	319,9	1 166,8		371,1	17,1	115,0	
		IV	5 870,1	1 819,4	1 506,8	446,0	1 518,6		437,5	19,5	122,3	
	1977	I	5 574,4	1 876,0	1 490,6	388,9	1 057,0		625,0	23,5	113,4	
		II		1 942,9	1 493,9				650,4		103,9	
	1976	J	1 405,4	445,7	394,0	93,0	335,0		102,4	4,2	31,0	
		F	1 549,2	490,2	431,1	93,7	346,7		150,2	5,1	32,2	
		M	1 750,7	598,0	483,7	118,2	406,8		110,1	6,0	27,8	
		A	1 758,3	598,1	494,0	111,3	412,5		109,9	6,1	26,4	
		M	1 698,3	561,2	474,4	119,5	385,6		116,0	6,2	35,5	
		J	1 854,9	617,3	500,1	126,7	427,1		139,5	7,0	37,2	
		J	1 554,1	523,5	428,7	115,5	311,4		133,2	7,9	33,8	
		A	1 347,5	521,0	287,0	81,9	325,5		95,6	4,5	31,9	
		S	1 986,8	629,0	521,8	122,3	516,5		143,3	4,7	49,3	
		O	1 969,1	611,8	515,2	140,7	500,0		148,7	6,2	46,9	
		N	1 870,6	592,8	482,3	138,0	459,1		156,4	8,0	33,9	
		D	1 986,8	599,9	509,4	167,0	522,9		140,7	5,1	41,9	
		1977	J	1 569,5	549,2	446,2	128,2	207,6		195,8	7,6	34,8
			F	1 883,3	585,4	479,2	124,9	455,7		196,4	7,5	34,1
	M		2 121,0	741,4	565,2	135,9	393,7		232,0	8,4	44,4	
	A		1 942,0	636,8	482,3	132,6	439,4		205,8	7,4	37,7	
	M		1 894,8	628,4	462,2	121,9	406,3		241,1	7,5	27,4	
	J		678,2	549,2				206,5		39,0		
	United Kingdom	1975	III	2 511,1	552,3	459,4	248,7	369,0	335,5		333,6	212,5
IV			3 171,7	649,1	620,8	304,0	462,6	452,6		431,5	251,1	
1976		I	3 350,8	668,2	668,2	304,2	462,8	497,7		458,9	290,8	
		II	3 625,3	734,9	727,3	333,0	521,3	568,2		466,3	274,3	
		III	3 471,6	767,4	657,5	332,2	545,5	478,0		428,7	262,3	
		IV	4 095,0	872,2	765,4	390,6	670,1	593,6		498,4	304,8	
1977		I	4 218,6	882,3	807,2	358,4	604,2	629,6		617,9	319,0	
		II		951,9	781,6						308,3	
1976		J	1 036,2	204,3	206,8	87,8	146,9	170,1		134,7	85,6	
		F	1 033,8	213,8	218,5	95,6	133,1	131,4		147,0	94,4	
		M	1 284,9	250,6	242,9	119,4	183,1	197,9		179,9	111,0	
		A	1 209,5	241,8	241,3	104,4	182,8	185,8		154,0	99,7	
		M	1 175,8	253,9	232,4	112,6	153,8	181,5		157,6	83,9	
		J	1 230,0	239,1	253,6	116,6	184,8	192,5		153,9	89,4	
		J	1 217,1	260,4	235,1	123,2	217,8	151,7		153,7	75,2	
		A	1 013,2	234,8	163,8	87,5	153,2	159,6		127,8	86,4	
		S	1 231,2	272,2	259,5	121,5	173,8	161,0		143,8	99,4	
		O	1 322,0	282,7	260,4	123,4	198,9	211,4		153,3	91,9	
		N	1 367,9	291,3	252,8	133,5	199,7	200,7		188,3	101,6	
		D	1 386,6	298,7	252,3	133,7	271,5	167,6		150,8	112,0	
		1977	J	1 266,6	264,1	247,8	104,5	182,4	196,5		177,7	93,6
			F	1 336,7	264,6	265,6	108,5	187,6	201,7		205,3	103,4
M			1 607,4	353,7	293,7	145,4	234,2	228,3		234,8	117,2	
A			1 448,6	330,6	243,9	141,9	193,1	239,4		192,1	107,6	
M			1 586,5	300,1	257,2	149,3	261,9	284,3		225,4	108,2	
J				321,4	280,5						104,6	

²⁾ On basis of import.

TAB. 4

ÉVOLUTION DU COMMERCE DE LA CE
INTRA- ET EXTRA-CE

ÉCHANGES INTRA-CE 2)

valeurs en Mio UCE

Origin Origine	Period Période	Importing countries - Pays importateur									
		EUR-9	Deutsch- land	France	Italia	Nederland	Belg.-Lux.	United Kingdom	Ireland	Danmark	
Ireland	1975 III	504,9	66,1	30,7	21,9	15,5	17,3	350,6		2,8	
		555,5	65,7	36,8	25,7	19,4	24,9	380,5		2,6	
	1976 I	454,7	58,9	35,4	20,2	24,4	27,9	284,3		3,6	
		564,3	82,3	41,0	33,4	33,5	36,0	334,4		3,8	
		525,1	62,7	35,0	16,3	31,4	28,7	347,0		3,9	
		643,2	81,3	44,7	16,5	53,7	32,9	407,3		6,8	
	1977 I	661,3	71,9	44,4	18,6	50,5	23,8	446,0		6,1	
			81,9	56,5				454,4		6,3	
	1976 J	139,1	16,3	13,7	8,1	8,5	9,4	82,4		0,8	
		F	171,3	20,4	9,9	4,8	8,8	8,4	117,5		1,5
		M	169,7	22,5	11,8	7,5	7,0	10,2	109,5		1,3
		A	177,8	21,6	14,5	8,1	9,4	11,8	111,3		1,2
		M	182,7	23,6	12,9	9,1	13,4	12,6	109,9		1,1
		J	203,9	37,1	13,6	16,4	10,7	11,4	113,3		1,5
		J	179,9	23,9	11,0	6,7	13,8	10,9	112,6		1,0
		A	141,3	16,5	9,4	5,8	7,1	8,2	93,1		1,3
		S	203,4	22,4	14,6	3,9	10,5	9,3	141,3		1,5
		O	233,6	25,5	16,5	6,2	17,8	11,9	153,1		2,7
		N	216,7	26,9	15,7	4,5	19,1	13,9	134,6		2,0
		D	193,4	28,8	12,6	5,8	16,9	7,9	119,2		2,3
		1977 J	187,8	19,4	12,9	5,9	12,5	7,4	128,2		1,5
			F	240,1	22,4	14,6	6,1	20,8	8,8	165,1	
	M		233,3	30,1	16,8	6,5	17,2	7,7	152,7		2,2
	A		200,6	24,9	13,4	8,4	9,5	11,3	131,0		2,0
	M		254,4	26,1	19,0	8,0	13,7	9,5	176,1		2,1
	J			31,0	24,1				147,6		2,3
	Danmark	1975 III	685,4	212,1	51,4	74,9	45,9	26,3	269,4	5,5	
786,7			250,6	66,8	110,0	49,8	31,2	273,4	4,9		
1976 I		780,3	245,5	80,3	91,0	54,5	30,4	270,9	7,7		
		839,0	278,4	88,3	81,7	70,3	39,4	270,9	9,9		
		850,3	287,0	85,1	91,5	69,3	32,3	276,3	8,8		
		952,1	375,1	93,5	83,4	71,0	40,5	282,1	6,4		
1977 I		921,7	314,5	99,8	94,8	69,8	40,9	292,5	9,4		
			301,8	95,1				325,5			
1976 J		226,9	70,3	22,3	27,6	15,1	9,4	79,9	2,3		
		F	271,1	83,5	28,6	32,3	18,7	9,9	95,7	2,4	
		M	287,5	93,8	29,5	31,0	20,8	11,2	98,2	3,1	
		A	279,0	96,5	27,6	30,4	23,4	12,3	86,0	2,8	
		M	272,7	86,1	30,6	27,0	23,8	13,9	88,9	2,5	
		J	286,5	95,9	30,1	24,3	23,1	12,4	96,1	4,6	
		J	282,5	86,8	28,2	37,3	25,7	9,2	92,7	2,5	
		A	248,0	85,7	26,3	21,8	19,7	10,8	79,4	4,1	
		S	320,3	114,7	30,6	32,4	23,8	12,2	104,4	2,2	
		O	320,0	129,0	32,1	26,3	22,1	12,7	95,5	2,2	
		N	311,2	112,0	31,9	28,5	23,9	12,8	100,0	2,1	
		D	309,5	123,2	29,6	28,5	24,9	13,9	87,3	2,1	
		1977 J	281,7	93,3	29,6	30,1	20,6	11,4	93,1	3,7	
			F	294,7	108,1	32,2	25,7	23,6	13,2	89,3	2,6
M			345,3	113,0	38,0	39,0	25,7	16,3	110,2	3,1	
A			299,1	92,3	32,2	40,2	22,8	13,5	94,9	3,1	
M			321,2	92,3	29,7	40,7	24,2	13,3	118,3	2,7	
J				117,2	33,2				105,1		

2) Sur la base des importations.

TRENDS IN EC TRADE
major areas

TAB. 5

value in Mio ECU

Period Période		EUR-9	Deutsch- land	France	Italia	Nederland	Belg.-Lux.	United Kingdom	Ireland	Danmark	
CLASS 1 COUNTRIES						PAYS DE LA CLASSE 1					
import											
1975	III	14 193,2	3 723,0	1 925,9	1 709,0	1 138,9	946,4	3 947,0	115,6	687,3	
	IV	16 421,0	4 240,9	2 431,2	1 950,1	1 548,1	1 141,7	4 026,6	138,5	943,8	
1976	I	17 003,7	4 526,1	2 815,0	1 862,8	1 498,7	1 124,5	4 090,5	148,3	937,8	
	II	18 710,7	4 986,7	3 052,7	2 196,4	1 525,3	1 309,0	4 466,9	165,9	1 007,9	
	III	18 496,1	5 054,1	2 738,8	2 061,0	1 685,7	1 247,2	4 617,8	189,1	902,4	
	IV	21 532,2	6 261,6	3 298,5	2 519,3	1 981,1	1 393,0	4 767,6	183,4	1 127,7	
1977	I	20 281,1	5 426,0	3 366,5	2 235,4	1 894,4	1 334,2	4 723,5	174,7	1 126,6	
	II		5 605,4	3 335,6				5 543,3		1 052,0	
1976	J	5 170,1	1 357,4	868,4	553,4	485,6	363,6	1 228,1	48,0	265,6	
	F	5 275,2	1 501,3	845,8	568,0	429,9	349,9	1 211,5	44,8	324,0	
	M	6 540,5	1 698,6	1 100,4	734,2	583,4	413,9	1 604,9	55,2	349,9	
	A	6 253,7	1 650,3	1 018,8	734,7	511,3	426,4	1 540,8	46,8	324,6	
	M	6 071,1	1 628,2	984,9	774,0	497,1	407,3	1 407,4	58,8	313,5	
	J	6 356,7	1 708,2	1 048,9	688,7	517,0	435,7	1 536,4	59,6	362,0	
	J	6 357,3	1 704,7	949,0	741,7	569,2	383,4	1 708,2	59,6	241,5	
	A	5 617,7	1 640,5	806,2	577,8	479,2	395,2	1 351,1	56,5	311,1	
	S	6 500,4	1 708,8	985,9	741,4	639,5	443,6	1 557,4	72,5	351,3	
	O	6 641,4	1 872,8	1 050,4	784,4	559,5	447,7	1 532,0	58,1	336,5	
	N	7 072,9	1 924,9	1 151,8	861,5	567,6	448,1	1 641,4	66,2	411,6	
	D	7 633,6	2 309,5	1 096,4	872,9	856,3	451,9	1 612,8	59,5	374,3	
	1977	J	6 364,6	1 664,1	1 064,4	648,8	620,4	416,3	1 540,3	53,6	356,7
		F	6 320,7	1 708,2	1 043,6	699,5	583,4	401,1	1 477,6	61,0	346,1
M		7 594,9	2 053,7	1 258,3	886,6	691,5	511,6	1 711,5	59,7	421,9	
A		6 765,6	1 773,8	1 108,8	765,4	643,7	472,7	1 627,0	60,6	313,4	
M		6 985,6	1 826,0	1 058,4	890,1	623,5	455,7	1 740,4	60,9	330,7	
J			2 007,3	1 168,1				2 178,9		397,1	
export											
1975	III	14 488,5	5 334,5	1 927,5	1 828,2	865,1	723,7	3 115,1	80,4	614,0	
	IV	16 960,5	6 303,9	2 213,7	2 095,7	1 044,0	923,4	3 538,0	101,3	740,4	
1976	I	16 570,2	6 123,9	2 252,6	1 735,7	1 056,0	904,1	3 670,3	99,8	727,8	
	II	18 273,2	6 806,4	2 700,8	2 024,8	1 109,1	963,8	3 713,2	121,3	833,9	
	III	18 219,3	7 061,9	2 326,8	2 111,7	1 283,3	937,6	3 633,9	112,1	751,9	
	IV	21 079,8	8 272,1	2 820,2	2 435,5	1 533,3	1 170,1	3 821,9	116,2	910,6	
1977	I	20 267,0	7 609,3	2 749,9	2 172,8	1 364,5	1 170,7	4 149,5	113,8	936,5	
	II		8 045,6	2 998,7				4 412,4		856,9	
1976	J	4 986,9	1 821,8	665,6	543,8	336,0	280,0	1 109,9	34,3	195,5	
	F	5 308,9	1 968,7	778,1	523,2	327,8	281,0	1 152,7	34,8	242,7	
	M	6 299,3	2 359,2	809,4	664,7	392,5	345,1	1 406,7	31,2	290,6	
	A	5 917,0	2 244,2	855,2	617,8	356,4	303,9	1 238,3	38,1	263,1	
	M	6 121,5	2 321,2	884,0	708,5	371,4	315,7	1 210,6	44,6	265,6	
	J	6 234,0	2 240,8	961,6	702,6	378,2	338,1	1 269,0	38,5	305,3	
	J	6 273,5	2 316,3	917,0	830,0	463,4	280,4	1 234,6	41,9	189,9	
	A	5 501,6	2 151,3	577,6	603,3	395,7	275,3	1 192,8	30,2	275,3	
	S	6 461,8	2 597,0	837,4	679,7	424,6	376,6	1 216,2	39,9	290,4	
	O	6 809,6	2 670,6	953,6	792,3	448,5	395,9	1 209,2	37,4	302,0	
	N	6 902,7	2 650,2	897,7	768,8	587,3	344,6	1 304,5	39,4	310,2	
	D	7 329,9	2 872,7	968,9	873,8	531,0	425,2	1 317,8	37,2	303,2	
	1977	J	6 080,6	2 292,5	847,8	608,9	410,1	348,3	1 286,1	28,5	258,4
		F	6 404,9	2 375,9	872,8	696,1	449,0	352,8	1 301,8	43,6	312,9
M		7 773,0	2 941,0	1 029,3	867,3	501,5	464,4	1 562,5	41,7	365,3	
A		6 877,9	2 616,6	953,2	800,0	446,9	383,1	1 363,6	40,3	274,2	
M		7 297,1	2 714,6	1 007,0	854,2	362,9	380,3	1 566,6	10,5	271,1	
J			2 716,9	1 038,4				1 485,0		312,2	

TAB. 5

ÉVOLUTION DU COMMERCE DE LA CE
avec les principales zones

valeurs en Mio UCE

Period Période		EUR-9	Deutsch- land	France	Italia	Nederland	Belg.-Lux.	United Kingdom	Ireland	Danmark	
		EFTA					AELE				
		import									
1975	III	4 516,8	1 261,4	516,9	470,0	277,0	311,5	1 206,7	28,0	445,3	
	IV	4 940,3	1 444,3	692,9	540,2	366,6	323,0	955,3	30,6	587,2	
1976	I	5 011,8	1 486,6	774,1	457,3	356,6	316,4	994,3	29,4	597,2	
	II	5 509,2	1 749,3	799,9	533,3	395,9	323,4	1 031,2	34,9	641,4	
	III	5 484,2	1 696,8	741,6	534,5	394,4	323,6	1 193,2	35,5	564,8	
	IV	6 452,7	2 151,0	858,3	705,3	493,3	346,5	1 142,5	36,4	719,3	
1977	I	6 825,4	2 106,4	1 011,2	613,6	485,4	353,4	1 398,8	49,0	807,6	
	II		2 079,5	867,7				1 743,4		699,3	
1976	J	1 610,5	465,9	231,8	138,8	118,8	113,7	341,1	10,9	189,6	
	F	1 901,8	527,8	254,4	150,7	125,4	111,8	482,0	12,2	237,6	
	M	1 974,2	588,1	323,4	178,7	135,5	108,5	391,5	10,7	237,8	
	A	1 819,4	577,4	281,2	168,3	129,7	110,2	331,3	12,7	208,6	
	M	1 831,2	578,1	252,3	203,7	134,6	100,5	350,4	10,5	201,1	
	J	1 857,0	593,7	266,4	161,8	131,6	108,1	355,5	11,8	228,1	
	J	1 969,8	566,5	268,2	210,5	134,5	100,8	525,9	11,8	151,7	
	A	1 564,6	523,5	192,9	143,7	125,3	100,6	286,8	9,8	182,0	
	S	1 942,2	607,1	281,6	180,5	134,6	113,7	379,4	13,8	231,6	
	O	2 019,3	662,2	278,9	231,8	147,0	110,7	355,0	11,4	222,3	
	N	2 158,3	663,4	304,7	245,7	138,6	111,1	406,2	12,7	275,8	
	D	2 114,8	669,8	274,9	228,0	208,5	119,2	382,8	12,3	219,3	
1977	J	2 088,5	611,2	311,0	181,9	141,8	109,8	461,9	15,3	255,6	
	F	2 189,6	702,1	334,6	178,0	166,1	107,5	430,5	15,5	255,2	
	M	2 547,4	793,0	365,7	253,6	177,5	134,6	509,9	18,2	294,9	
	A	2 151,4	697,1	304,4	215,4	167,8	115,9	413,4	14,5	223,1	
	M	2 156,3	669,5	271,6	239,7	160,0	100,2	477,8	15,9	221,6	
	J		713,1	291,8				858,6		245,8	
		export									
1975	III	5 799,7	2 418,4	785,0	567,3	375,3	293,2	948,3	13,7	398,5	
	IV	6 587,2	2 775,0	821,9	613,9	426,5	347,9	1 121,7	16,6	463,6	
1976	I	6 821,1	2 886,3	892,2	557,4	471,7	374,8	1 149,4	17,2	472,1	
	II	7 717,6	3 298,3	1 139,5	657,4	487,8	386,2	1 189,0	24,9	534,5	
	III	7 679,9	3 432,1	926,1	721,1	591,3	397,3	1 097,0	21,7	493,4	
	IV	9 210,7	4 134,8	1 056,4	804,4	705,6	512,2	1 344,1	27,7	625,6	
1977	I	9 352,6	4 028,6	1 161,9	765,1	602,7	538,5	1 563,8	27,4	664,6	
	II		3 943,0	1 202,3				1 699,8		598,2	
1976	J	2 093,6	863,9	274,2	170,5	148,0	122,5	370,8	5,2	138,4	
	F	2 422,4	1 035,1	325,3	181,7	177,5	127,4	399,9	6,8	168,8	
	M	2 630,5	1 135,4	317,9	216,8	167,9	144,5	452,0	6,6	189,5	
	A	2 489,5	1 089,6	343,2	193,4	157,5	119,6	408,9	7,1	170,3	
	M	2 614,7	1 156,6	376,1	234,2	151,6	127,1	386,2	10,5	172,5	
	J	2 611,8	1 051,9	420,3	231,5	175,4	137,7	395,9	7,3	191,8	
	J	2 483,2	1 065,6	357,1	257,9	231,3	103,5	348,1	9,4	110,3	
	A	2 361,3	1 092,9	225,8	205,4	167,5	129,0	345,5	4,0	191,1	
	S	2 842,1	1 275,9	345,0	257,7	192,8	164,0	403,8	8,2	194,6	
	O	2 950,0	1 339,8	356,9	273,0	193,4	168,8	403,1	8,6	206,3	
	N	3 041,5	1 317,0	326,0	255,6	300,5	155,9	463,1	8,2	215,2	
	D	3 172,2	1 399,3	373,4	275,9	244,0	185,5	480,3	9,9	203,8	
1977	J	2 858,7	1 174,5	386,3	223,5	196,2	162,0	523,1	5,4	187,8	
	F	2 956,3	1 295,2	346,9	235,2	195,3	160,8	495,1	12,9	214,8	
	M	3 531,6	1 559,0	428,6	306,1	207,1	213,2	546,1	9,2	262,2	
	A	3 101,5	1 295,9	382,1	276,3	202,9	184,7	552,2	8,6	198,8	
	M	3 247,5	1 349,9	443,4	306,1	195,8	160,0	599,0	8,5	184,7	
	J		1 297,4	376,5				549,0		215,3	

TRENDS IN EC TRADE
major areas

TAB. 5

value in Mio EUA

Period Période		EUR-9	Deutsch- land	France	Italia	Nederland	Belg.-Lux.	United Kingdom	Ireland	Danmark
UNITED STATES						ÉTATS-UNIS				
import										
1975	III	4 640,2	1 081,5	714,1	665,3	561,5	326,4	1 122,4	48,2	120,7
	IV	5 648,6	1 275,7	846,7	705,4	824,3	479,7	1 289,4	57,7	169,7
1976	I	5 850,4	1 499,4	998,9	644,5	767,4	406,7	1 339,5	66,0	128,0
	II	6 191,7	1 476,0	1 092,4	771,8	717,5	518,4	1 404,6	75,2	136,0
	III	5 998,7	1 397,8	973,4	727,6	823,2	452,9	1 404,6	88,9	130,2
	IV	7 256,8	1 878,3	1 153,8	912,1	944,2	566,5	1 535,7	88,5	177,7
1977	I	6 605,0	1 504,9	1 129,7	723,0	924,2	531,4	1 527,0	82,9	182,1
	II		1 625,6	1 196,7				1 592,0		182,2
1976	J	1 818,8	445,6	313,6	181,8	264,3	138,0	412,7	21,6	41,3
	F	1 745,9	523,7	297,1	195,4	201,4	125,9	342,4	18,5	41,5
	M	2 237,7	531,1	388,0	263,4	302,0	144,7	537,8	25,5	45,2
	A	2 043,0	498,8	345,5	238,4	247,3	160,6	489,5	19,1	43,7
	M	2 020,8	466,8	369,1	292,2	221,7	157,9	444,9	28,5	39,6
	J	2 107,9	510,5	377,7	242,2	248,5	172,8	477,3	26,9	51,9
	J	2 025,2	486,7	332,3	231,5	287,6	136,2	489,9	25,4	35,7
	A	1 851,5	466,4	298,0	218,9	226,2	142,4	426,3	26,1	47,3
	S	2 111,0	444,2	343,7	277,0	309,9	162,9	487,9	37,1	48,5
	O	2 158,9	456,3	394,6	265,6	259,3	179,2	530,7	27,8	45,4
	N	2 311,0	536,5	383,3	313,3	275,6	173,8	533,4	33,5	61,5
	D	2 764,3	887,4	376,0	332,5	410,6	184,4	676,9	27,5	69,0
1977	J	2 126,1	484,3	367,9	214,2	327,5	168,5	483,1	23,4	57,2
	F	1 944,6	443,4	326,7	201,9	255,5	164,0	469,0	30,2	54,0
	M	2 533,9	577,2	435,0	306,6	342,1	197,4	575,5	28,9	71,2
	A	2 195,8	492,7	397,5	245,5	307,2	196,1	480,1	31,2	45,4
	M	2 339,0	535,4	380,5	312,8	307,0	196,6	521,2	25,9	59,8
	J		598,3	418,6				593,1		76,8
export										
1975	III	3 058,5	993,3	367,0	473,8	187,2	188,9	727,8	38,6	81,8
	IV	3 924,8	1 301,9	470,9	581,1	237,0	286,1	874,3	53,8	119,7
1976	I	3 621,0	1 159,6	478,0	452,8	208,5	233,2	927,5	47,1	114,4
	II	4 021,4	1 243,6	565,8	544,1	229,9	253,1	1 002,4	55,2	127,3
	III	4 050,2	1 270,4	528,8	543,6	273,5	242,1	1 032,7	51,5	107,6
	IV	4 542,8	1 459,5	608,9	601,1	311,7	316,2	995,2	52,4	125,9
1977	I	4 452,1	1 396,5	561,9	585,0	311,9	317,1	1 091,8	48,8	139,1
	II		1 705,4	690,2				1 156,1		121,5
1976	J	1 084,3	362,0	132,0	140,5	64,8	72,7	265,1	17,6	29,6
	F	1 184,6	378,6	165,5	140,7	55,5	73,7	313,0	15,4	42,2
	M	1 352,2	419,6	180,5	170,6	88,5	87,1	349,3	14,0	42,7
	A	1 285,6	405,6	178,6	171,4	76,7	79,9	312,2	17,6	43,6
	M	1 351,7	396,7	192,3	182,4	83,3	85,9	352,0	19,5	39,6
	J	1 383,4	441,3	194,9	191,2	70,0	85,5	338,4	18,0	44,1
	J	1 456,1	435,5	211,8	233,6	91,4	78,6	354,6	18,1	32,5
	A	1 183,0	355,2	129,2	147,6	94,3	58,1	348,4	14,5	35,7
	S	1 415,0	480,1	189,1	163,0	87,7	105,0	331,9	18,8	39,4
	O	1 591,5	502,6	281,4	203,2	101,0	114,8	329,8	17,2	41,5
	N	1 472,1	491,7	193,1	188,0	107,9	90,4	341,4	19,1	40,7
	D	1 482,3	465,4	206,8	209,9	102,9	109,7	327,9	16,0	43,7
1977	J	1 272,3	445,0	150,2	156,0	83,7	88,6	297,2	15,2	36,3
	F	1 396,9	431,7	182,2	189,1	93,6	102,8	331,7	16,3	49,5
	M	1 782,3	519,8	229,6	239,7	134,6	125,0	463,1	17,2	53,2
	A	1 567,7	553,7	214,7	211,1	105,9	97,8	333,4	17,8	33,1
	M	1 675,5	550,5	215,1	213,0	122,2	113,9	397,8	18,6	44,5
	J		602,4	260,2				425,4		44,0

TAB. 5

ÉVOLUTION DU COMMERCE DE LA CE
avec les principales zones

valeurs en Mio UCE

Period Période		EUR-9	Deutsch- land	France	Italia	Nederland	Belg.-Lux.	United Kingdom	Ireland	Danmark
CLASS 2 COUNTRIES		PAYS DE LA CLASSE 2								
		import								
1975	III	13 415,7	2 951,6	2 724,5	2 297,1	1 531,3	877,8	2 717,4	75,6	240,5
	IV	15 069,5	3 356,9	3 178,1	2 786,4	1 600,6	951,0	2 826,8	74,3	295,5
1976	I	15 696,6	3 536,8	3 585,5	2 363,1	1 842,0	814,2	3 159,2	86,1	309,7
	II	17 164,3	3 793,4	3 630,8	2 785,1	2 132,7	1 144,6	3 299,4	77,0	301,2
	III	17 846,6	4 277,4	3 674,5	2 724,7	2 077,8	1 373,7	3 303,6	73,7	341,2
	IV	19 195,0	4 569,8	4 220,6	3 051,0	2 401,1	1 286,9	3 182,5	86,2	397,0
1977	I	20 008,5	4 623,2	4 319,9	2 971,2	2 904,6	1 400,2	3 289,3	96,9	403,1
	II		4 426,1	4 102,3				3 177,3		351,5
1976	J	5 153,9	1 094,2	1 139,9	704,5	623,6	386,3	1 066,5	28,5	110,5
	F	4 990,4	1 183,8	1 180,7	754,9	551,0	216,0	991,0	28,7	84,3
	M	5 530,5	1 260,3	1 265,3	895,8	667,3	238,1	1 059,4	28,9	115,4
	A	5 853,3	1 279,4	1 275,0	946,4	787,0	299,3	1 121,5	32,1	112,5
	M	5 496,0	1 209,5	1 219,8	916,2	599,9	369,2	1 048,6	26,4	106,5
	J	5 808,0	1 304,6	1 135,9	930,6	746,5	420,0	1 170,7	18,7	81,1
	J	5 663,6	1 393,9	1 166,7	782,8	640,1	408,6	1 128,6	22,9	120,1
	A	6 096,8	1 513,1	1 197,2	938,7	743,2	472,6	1 100,7	22,9	108,5
	S	6 046,2	1 370,4	1 310,8	1 002,1	695,1	446,3	1 081,6	27,8	112,2
	O	6 065,7	1 478,9	1 313,0	929,6	793,0	437,0	950,7	34,2	129,3
	N	6 376,7	1 533,9	1 354,6	1 003,3	736,4	394,3	1 196,9	25,3	132,1
	D	6 731,9	1 559,6	1 551,8	1 116,4	871,6	440,5	1 036,4	26,7	128,9
1977	J	6 858,1	1 540,7	1 427,9	780,2	1 280,4	495,2	1 156,2	44,2	133,4
	F	6 194,5	1 486,4	1 369,8	1 086,2	760,0	437,6	919,6	24,9	109,9
	M	6 944,5	1 596,0	1 522,2	1 104,9	863,7	447,7	1 220,0	28,4	161,6
	A	6 150,7	1 438,7	1 341,7	1 046,7	771,0	451,9	960,4	32,9	107,4
	M	6 355,3	1 428,5	1 296,1	1 142,0	741,7	422,6	1 185,6	26,9	111,9
	J		1 559,0	1 464,4				1 045,5		123,3
		export								
1975	III	10 533,0	3 027,8	2 318,0	1 502,4	597,5	537,7	2 328,2	34,2	187,3
	IV	11 503,5	3 099,5	2 689,3	1 615,4	760,8	579,3	2 433,3	45,2	280,8
1976	I	11 248,9	3 063,9	2 746,9	1 321,4	680,2	599,4	2 599,5	31,4	206,2
	II	12 270,7	3 451,4	2 936,5	1 555,4	779,9	692,1	2 576,5	52,7	226,2
	III	12 944,6	3 937,4	2 922,4	1 683,4	946,7	642,7	2 527,9	61,4	222,6
	IV	14 468,7	4 394,2	3 047,1	2 014,0	1 170,6	833,0	2 689,4	62,6	257,7
1977	I	13 963,1	3 950,2	3 136,8	1 876,0	972,0	821,5	2 881,0	61,6	263,9
	II		4 327,2	3 405,5				3 179,7		274,7
1976	J	3 620,2	989,7	861,9	389,0	231,4	187,8	853,6	7,3	99,5
	F	3 441,0	952,8	881,8	402,6	191,2	183,2	770,1	12,5	46,9
	M	4 173,4	1 123,6	1 002,5	552,2	250,4	225,6	978,4	11,7	59,0
	A	3 857,0	1 134,9	921,0	466,6	228,1	205,6	824,7	10,3	65,9
	M	4 082,0	1 164,9	958,5	545,6	271,5	225,5	817,6	23,9	74,5
	J	4 329,1	1 151,6	1 057,2	546,7	280,4	250,2	938,8	18,3	85,7
	J	4 500,4	1 334,1	1 057,1	652,4	326,3	199,1	842,6	18,4	70,4
	A	4 137,9	1 199,7	1 006,3	520,7	277,6	204,0	833,8	24,5	71,2
	S	4 313,6	1 404,2	862,0	511,8	343,3	229,6	863,0	18,6	81,2
	O	4 564,1	1 451,1	907,6	625,6	354,2	284,7	837,7	19,3	83,9
	N	4 580,9	1 309,5	972,0	683,7	396,6	220,9	889,5	24,7	83,8
	D	5 264,2	1 580,3	1 166,3	704,1	420,1	314,2	970,9	18,3	90,0
1977	J	4 257,1	1 177,3	948,2	571,4	317,6	241,9	898,4	13,9	88,5
	F	4 420,8	1 235,0	1 039,7	586,3	263,9	288,8	902,7	17,1	87,3
	M	5 275,5	1 538,0	1 149,1	718,2	387,7	283,1	1 080,7	30,7	88,1
	A	4 776,1	1 343,4	1 017,5	641,5	327,0	305,9	1 012,0	24,6	104,3
	M	5 035,3	1 389,9	1 102,2	754,8	304,8	272,4	1 101,2	29,2	80,9
	J		1 596,1	1 285,4				1 074,4		91,7

TRENDS IN EC TRADE
major areas

TAB. 5

value in Mio EUA

Period Période	EUR-9	Deutsch- land	France	Italia	Nederland	Belg.-Lux.	United Kingdom	Ireland	Danmark		
		ACP					ACP				
		import									
1975	III	1 919,5	380,4	501,4	147,3	201,2	162,2	493,8	6,4	26,8	
	IV	2 407,8	504,3	572,3	180,6	272,4	178,0	651,5	6,7	41,9	
1976	I	2 328,9	487,4	608,0	196,4	320,4	182,8	491,1	7,6	35,3	
	II	2 560,4	496,0	641,2	238,0	352,4	245,2	531,0	16,4	40,2	
	III	2 509,0	516,2	611,5	209,4	338,3	250,0	535,8	13,8	34,0	
	IV	2 788,4	586,5	713,2	259,6	387,3	284,6	491,2	13,1	53,0	
1977	I	3 168,2	631,9	818,8	293,9	528,3	263,0	572,3	14,2	45,8	
	II		695,9	939,6				562,3		56,4	
1976	J	779,8	182,3	179,6	53,6	121,3	70,2	153,5	3,1	16,1	
	F	704,9	181,1	185,2	62,9	69,8	42,1	155,2	1,1	7,5	
	M	895,5	154,2	244,0	79,6	133,4	71,8	195,4	3,3	13,9	
	A	902,9	176,1	231,8	80,7	126,6	74,6	191,0	4,4	17,7	
	M	759,4	150,3	195,8	71,8	85,3	76,4	161,5	6,5	11,7	
	J	893,1	169,6	213,6	85,9	140,6	92,5	175,6	5,4	9,8	
	J	833,0	159,7	199,6	66,4	98,8	90,9	203,4	7,7	6,5	
	A	846,1	184,1	193,8	66,5	129,0	81,4	173,3	3,0	15,0	
	S	828,2	172,6	218,3	76,4	110,7	76,7	158,9	3,1	11,6	
	O	918,5	184,6	231,8	83,5	147,4	104,6	155,1	3,4	8,2	
	N	905,1	187,1	225,4	80,4	121,1	99,2	166,8	3,6	21,3	
	D	958,9	214,2	255,8	95,6	118,6	79,1	168,1	6,2	21,3	
1977	J	1 074,9	223,9	256,5	88,3	237,6	86,6	168,7	2,9	10,4	
	F	973,9	188,7	256,7	92,9	139,4	87,1	180,3	5,6	23,2	
	M	1 118,9	219,3	305,7	112,6	151,2	89,0	223,4	5,7	12,1	
	A	1 054,6	227,2	293,0	99,2	144,5	75,6	192,5	7,8	14,8	
	M	1 145,2	226,0	315,9	108,5	163,6	104,4	194,1	5,8	26,9	
	J		243,0	330,5				168,4		13,2	
		export									
1975	III	1 840,8	337,6	518,0	166,1	111,5	92,5	560,5	11,4	43,3	
	IV	2 114,9	382,3	600,6	179,8	196,6	103,4	595,3	15,5	41,4	
1976	I	2 096,5	347,7	667,2	144,3	140,9	123,9	641,2	7,2	24,1	
	II	2 396,2	463,6	775,0	181,2	173,3	132,6	631,8	9,8	29,0	
	III	2 404,3	452,0	747,6	191,9	210,4	130,4	622,5	12,7	36,8	
	IV	2 838,3	641,9	801,6	239,0	280,3	159,0	654,6	14,9	47,1	
1977	I	2 901,8	590,9	899,9	252,7	229,6	161,6	702,5	15,8	48,8	
	II		538,3	968,8				780,9		44,9	
1976	J	687,9	108,2	212,2	44,5	52,4	39,2	223,2	1,7	6,4	
	F	657,0	111,9	220,1	47,6	41,5	31,7	192,5	3,2	8,5	
	M	769,6	129,6	235,6	52,3	52,7	54,3	233,2	2,4	9,5	
	A	756,0	175,6	224,5	57,5	45,5	39,1	203,2	1,9	8,8	
	M	757,6	149,2	235,3	60,5	58,9	41,5	201,5	3,3	7,4	
	J	880,9	138,8	315,3	63,5	68,9	49,5	227,6	4,6	12,9	
	J	884,6	163,3	282,0	77,6	108,3	32,1	207,9	3,9	9,5	
	A	716,5	137,2	203,0	46,7	60,3	46,3	210,2	4,5	8,3	
	S	805,3	151,3	263,9	67,6	40,6	50,6	207,8	4,4	19,1	
	O	933,7	247,5	245,8	72,6	88,7	55,3	206,7	5,1	12,1	
	N	894,2	163,6	266,9	79,3	106,2	37,8	218,8	4,7	17,0	
	D	975,1	196,9	288,8	87,0	85,4	62,6	231,3	5,2	17,9	
1977	J	817,1	144,6	244,6	66,5	67,2	43,8	230,1	3,2	17,1	
	F	915,2	160,0	323,2	83,0	58,9	55,6	213,4	5,1	16,0	
	M	1 168,6	286,4	332,2	103,1	103,4	61,3	259,1	7,5	15,6	
	A	945,0	180,2	278,7	89,8	69,9	56,8	249,4	7,8	12,4	
	M	1 263,6	378,7	363,8	102,9	76,0	47,7	268,5	7,8	18,1	
	J		176,7	326,1				263,3		11,4	

TAB. 5

ÉVOLUTION DU COMMERCE DE LA CE
avec les principales zones

valeurs en Mio UCE

Period Période		EUR-9	Deutsch- land	France	Italia	Nederland	Belg.-Lux.	United Kingdom	Ireland	Danmark	
		EASTERN EUROPE 1)					EUROPE ORIENTALE 1)				
		import									
1975	III	2 154,3	635,7	327,3	434,1	172,5	116,5	324,7	22,6	120,9	
	IV	2 551,1	807,9	409,8	503,6	178,9	123,1	371,1	20,9	135,8	
1976	I	2 457,0	756,3	433,7	432,4	178,5	133,7	404,3	19,3	98,7	
	II	2 875,4	895,0	450,2	528,6	234,7	139,7	479,6	20,3	127,2	
	III	2 879,7	951,1	450,2	577,1	195,1	120,5	426,2	21,2	138,2	
	IV	3 104,4	1 024,0	452,3	675,5	233,9	131,3	417,7	21,4	148,4	
1977	I	2 611,7	859,3	416,1	494,1	188,4	136,9	386,8	17,9	112,2	
	II		920,3	488,5				463,6		148,6	
1976	J	771,9	231,1	138,6	124,3	55,6	38,4	147,7	7,5	28,7	
	F	722,7	235,0	125,2	113,3	55,9	49,2	107,7	6,4	30,1	
	M	959,1	291,1	169,8	191,7	67,1	46,1	147,9	5,4	40,1	
	A	962,8	309,9	142,8	144,0	68,5	48,3	197,9	5,7	45,8	
	M	925,9	301,3	150,1	174,7	96,4	35,1	125,1	7,6	35,6	
	J	998,3	283,8	157,4	212,0	69,8	55,5	166,7	7,2	45,9	
	J	945,9	306,8	184,9	163,7	58,1	36,0	146,4	6,4	43,6	
	A	988,2	323,1	136,6	205,2	60,1	34,0	179,9	7,6	41,7	
	S	1 011,8	321,4	129,8	208,0	77,2	49,7	163,1	7,3	55,3	
	O	1 009,8	327,3	164,1	205,9	73,9	37,3	148,8	5,7	46,7	
	N	1 021,9	314,0	145,7	255,4	77,6	40,4	127,7	8,8	52,3	
	D	1 084,1	384,1	142,6	214,1	82,6	49,6	157,4	5,6	47,9	
1977	J	865,0	266,5	134,3	170,0	70,0	41,7	137,0	6,4	39,2	
	F	746,3	256,6	122,5	126,4	60,1	43,3	101,7	4,9	30,9	
	M	999,6	336,1	159,3	197,6	58,3	51,3	148,3	6,7	42,0	
	A	924,0	301,6	143,1	170,6	62,5	55,4	140,5	5,7	44,6	
	M	989,2	299,6	154,4	182,4	91,5	49,5	157,8	8,3	45,9	
	J		319,4	190,9				172,7		56,8	
		export									
1975	III	2 787,0	1 260,5	483,9	457,1	120,2	137,2	269,5	2,5	56,1	
	IV	3 150,8	1 406,5	643,1	436,5	167,3	158,9	271,1	4,7	62,8	
1976	I	2 930,2	1 317,3	578,9	411,4	150,4	151,7	267,1	3,2	50,2	
	II	3 139,4	1 293,2	727,1	413,6	186,3	169,0	273,3	5,2	71,8	
	III	3 045,5	1 431,4	521,7	439,8	153,5	185,2	258,1	4,4	51,5	
	IV	3 424,5	1 552,1	622,0	509,7	195,5	204,2	258,7	5,2	77,1	
1977	I	3 210,4	1 418,7	622,2	456,0	180,9	182,8	288,8	4,4	56,6	
	II		1 318,6	691,5				338,3		66,7	
1976	J	897,9	401,8	154,8	125,0	48,8	50,6	101,7	0,7	14,4	
	F	823,2	335,3	184,2	124,1	41,0	47,0	76,7	1,0	13,8	
	M	1 211,8	583,5	239,8	160,8	60,6	54,4	89,0	1,5	22,1	
	A	1 055,6	440,8	229,2	146,4	76,8	53,9	84,1	2,6	21,7	
	M	1 055,2	452,3	250,4	143,4	49,2	52,7	82,4	1,1	23,8	
	J	1 026,8	400,0	247,5	123,6	59,6	61,0	107,3	1,5	26,3	
	J	1 094,9	513,9	222,3	153,8	52,3	53,6	81,4	1,1	16,4	
	A	958,6	453,6	151,2	137,4	49,8	63,8	87,0	1,6	14,3	
	S	991,6	463,2	149,6	148,7	51,4	65,4	90,8	1,7	20,8	
	O	987,4	423,7	173,7	145,2	53,7	74,5	92,7	0,8	22,9	
	N	1 040,9	495,8	194,1	150,4	61,4	42,7	78,2	1,6	16,8	
	D	1 395,9	632,8	253,8	213,3	81,8	85,1	88,0	2,6	38,5	
1977	J	948,7	418,9	177,7	130,1	52,7	60,8	93,3	1,0	14,2	
	F	1 051,8	472,0	190,1	151,6	60,9	61,9	96,5	1,4	17,4	
	M	1 209,6	527,7	254,3	174,3	67,3	60,0	99,0	2,0	25,0	
	A	1 047,5	425,6	217,0	167,7	63,2	62,3	88,9	2,0	20,9	
	M	1 154,7	468,9	225,3	175,4	62,8	54,4	145,4	2,7	19,7	
	J		424,0	249,1				103,6		25,8	

1) Refer to note 2 of table 1.

1) Voir note 2 du tableau 1.

import

JAN.-APRIL 1977		EUR-9		EUR-6		Deutschland		France		Italia		Origine	Code
Code	Origin	1 000 EUA	Indices 77/76	1 000 UCE	Indices 77/76	1 000 EUA	Indices 77/76	1 000 UCE	Indices 77/76	1 000 EUA	Indices 77/76		
	GRAND TOTAL	112.627.666	117	88.543.601	118	28.612.396	119	21.124.636	115	13.621.967	118	MCNDE	
	INTRA-EC (EUR-9)	55.292.369	118		116	14.077.397	119	10.344.127	114	6.075.355	118	INTRA-CE (EUR-9)	
	EXTRA-EC (EUR-5)	57.345.377	117		121	14.534.999	119	10.780.509	115	7.546.612	118	EXTRA-CE (EUR-9)	
	CLASS 1	27.045.154	116	15.024.571	117	7.195.239	116	4.475.456	117	2.002.510	115	CLASSE 1	
	ETHA	8.975.222	118	6.071.781	120	2.803.216	124	1.315.573	117	622.487	120	AELE	
	OTH. WEST. EUROPE	3.033.106	123	2.625.390	124	563.960	119	796.947	121	466.456	128	AUT. EUR. CCCID.	
	USA AND CANADA	10.122.423	111	7.154.130	111	2.231.828	102	1.675.265	110	1.134.037	111	USA ET CANADA	
	OTHERS CLASS 1	4.511.433	115	3.125.270	121	1.200.235	124	683.671	120	532.450	101	AUT. CLASSE 1	
	CLASS 2	26.166.659	121	21.274.857	127	6.061.693	126	5.661.736	116	4.002.360	121	CLASSE 2	
	ACP	4.222.418	127	3.375.620	132	856.998	119	1.111.944	122	352.257	140	ACP	
	DOM	100.613	107	82.863	95	25.533	77	7.390	55	6.726	119	DOM	
	TOM	36.176	71	57.842	67	25.611	128	4.422.625	114	2.791	54	TOM	
	OTHERS CLASS 2	21.707.452	121	17.725.571	127	5.176.151	128	4.422.625	114	3.617.346	119	AUT. CLASSE 2	
	CLASS 3	3.877.476	103	3.054.704	106	1.245.389	107	627.914	97	715.305	114	CLASSE 3	
	EASTERN EUROPE	4.222.418	104	2.822.328	107	1.160.736	109	555.245	97	665.124	115	EUROPE ORIENTALE	
	OTHERS CLASS 3	340.373	98	266.376	97	86.653	88	26.665	98	44.175	95	AUT. CLASSE 3	
	MISCELLANEOUS	263.031	60	53.466	139	24.678	100	15.405	200	4.413	100	DIVERS NCA CLASSE	
	EUROPE	70.830.770	116	57.025.452	117	19.005.309	115	13.015.856	114	8.056.562	115	EUROPE	
	AFRICA	6.207.428	115	6.185.219	118	3.385.549	114	2.187.004	116	1.262.546	115	AFRIQUE	
	AMERICA	13.611.425	115	5.566.445	118	3.582.734	114	2.187.004	116	1.262.546	115	AMERIQUE	
	ASIA	18.401.410	122	14.482.277	128	3.721.696	127	3.670.801	113	2.701.315	124	ASIE	
	OCEANIA	1.234.985	111	798.632	111	245.430	103	233.318	98	155.321	137	OCEANIE	
001	FRANCE	5.797.689	117	6.337.627	118	3.434.485	118			1.552.765	122	FRANCE	001
002	BELGIUM-LUXEMBOURG	7.515.430	117	6.503.102	111	2.512.495	118			2.264.445	117	BELGIQUE-LUXBG.	002
003	NETHERLANDS	5.435.732	115	7.812.516	111	3.992.556	113			559.445	106	PAYS-BAS	003
004	F.P. OF GERMANY	14.617.077	117	12.005.651	116					2.264.445	117	R.F. D'ALLEMAGNE	004
005	ITALY	6.178.123	124	4.306.450	123	2.421.495	122			500.737	122	ITALIE	005
006	UNITED KINGDOM	5.662.433	124	4.430.811	124	1.242.806	120			26.965	95	ROYAUME-UNI	006
007	IRELAND	861.253	96	221.738	120					26.965	95	IRLANDE	007
008	DENMARK	1.222.870	115	620.578	118	400.809	118			135.151	111	DANEMARK	008
024	ICELAND	45.477	183	20.502	161	8.876	105	1.535	373	4.120	128	ISLANDE	024
025	FAROE ISLANDS	205	205	1.487	150					3.500	350	ILES FEROE	025
028	NORWAY	1.105.362	116	628.562	120	313.355	125	146.527	102	3.259	150	NORVEGE	028
030	SWEDEN	2.800.434	115	1.550.336	121	603.796	120	422.442	127	150.646	112	SLEDE	030
032	FINLAND	902.811	127	446.312	137	223.879	150	62.289	131	30.442	107	FIALANDE	032
036	SWITZERLAND	2.417.907	115	2.046.783	114	884.646	118	525.365	114	335.115	132	SUISSE	036
038	AUSTRIA	1.353.543	127	1.146.164	128	623.761	119	61.265	118	23.578	130	AFRIQUE	038
040	PORTUGAL	1.353.543	127	1.146.164	128	623.761	119	61.265	118	23.578	130	PORTUGAL	040
042	SPAIN	1.588.418	126	1.330.721	129	341.910	121	610.540	131	165.350	184	ESPAGNE	042
043	ANDORRA	1.123.61	61	1.080.09	19	19	73	778	62	136	27	ANDORRE	043
044	GIBRALTAR	951	274	411	228	44	163	80	667	262	227	GIBRALTAR	044
045	VATICAN CITY STATE	65.239	100	165	130	201	13	100	100	6	6	CITE DU VATICAN	045
046	YUGOSLAVIA	47.235	105	31.559	163	20.302	105	1.781	212	2.520	67	MALTE	046
048	GREECE	575.257	127	548.220	127	250.065	119	61.835	153	156.425	114	YUGOSLAVIE	048
050	TURKEY	490.475	120	447.138	119	232.251	120	66.543	132	81.164	55	GREECE	050
052	GERMAN DEM. REP.	1.661.880	102	1.302.102	102	112.402	103	23.261	97	77.020	116	TURQUIE	052
054	GERMAN WEST. REP.	1.142.866	105	1.142.866	82	457.721	95	93.944	97	365.520	144	UNION SOVIETIQUE	054
058	POLAND	677.536	115	535.178	119	248.484	136	128.625	105	54.021	101	REP. DEM. ALLEMANDE	058
062	CZECHOSLOVAKIA	342.576	115	278.305	110	152.631	113	34.925	115	64.882	103	Pologne	062
064	HUNGARY	285.456	114	252.495	112	143.077	124	66.665	122	53.643	86	HONGRIE	064
066	ROMANIA	254.654	87	21.234	137	122.488	108	50.865	112	39.300	123	RUMANIE	066
068	BULGARIA	87.106	106	77.088	105	35.660	117	12.006	95	23.158	107	BULGARIE	068
070	ALBANIA	5.842	173	5.796	173	6.275	95	1.116	317	5.743	224	ALBANIE	070
202	CANARY ISLANDS	100.283	107	41.557	120	8.665	60	3.726	155	2.272	110	ILES CANARIES	202
204	MOROCCO	321.626	106	287.502	110	55.971	108	152.868	112	28.317	97	MAROC	204
206	CUTRANC MELILLA	65.026	91	652.486	94	351.970	104	223.907	100	46.110	42	CUTRANC MELILLA	206
208	ALGERIA	180.836	129	176.711	127	41.657	201	60.825	125	45.185	86	ALGERIE	208
212	TUNISIA	1.295.610	107	1.245.223	108	693.100	125	72.970	125	427.157	53	TUNISIE	212
216	LIBYA	158.784	91	164.218	101	21.999	177	25.754	169	51.212	92	LIBYE	216
220	EGYPT	86.745	107	70.652	99	70.652	91	25.726	106	28.620	105	EGYPTE	220
224	MAURITANIA	24.118	206	15.638	221	2.180	102	14.531	256	1.027	371	MAURITANIE	224
228	UPPER VOLTA	13.744	105	5.140	183	2.122	165	4.713	156	1.005	214	HAUTE-VOLTA	228
232	NIGER	225.956	111	25.742	113	186	NS	25.297	114	235	68	NIGER	232
236	CHA	15.625	201	15.625	206	6.825	246	5.868	174	573	307	CHAD	236
240	REP. OF CAPE VERDE											REP. DU CAP-VERT	240
244	SENEGAL	105.506	111	61.590	112	5.370	114	70.827	102	5.552	204	SENEGAL	244
248	GAMBIA	8.610	144	3.814	162	62	5	2.633	248	1.075	252	GAMBIE	248
252	GUINEA BISSAU	30.367	64	30.350	62	3.700	7	260	145			GUINEE BISSAU	252
256	GUINEA	30.558	117	30.481	164	13.700	216	12.925	145	3.724	120	GUINEE	256
260	SIERRA LEONE	125.164	115	117.341	111	55.492	127	15.513	67	21.812	53	SIERRA LEONE	260
264	LIBERIA	582.573	194	536.545	191	85.480	155	280.605	207	89.305	173	LIBERIA	264
268	IVORY COAST	127.571	150	65.256	131	25.145	114	4.937	115	5.366	107	COTE-D'IVOIRE	268
272	GHANA	50.886	126	45.846	123	10.683	138	15.078	184	1.318	267	GHANA	272
276	TOGO	16.004	95	4.568	91	1.337	131	2.109	81	1.158	17	TOGO	276
280	BENIN (DAHOMEY)	1.219.415	108	1.028.053	115	281.914	98	262.542	113	27.078	233	BENIN (DAHOMEY)	280
284	NIGERIA	176.269	153	167.933	151	21.944	161	58.397	122	11.175	65	NIGERIA	284
288	CAMEROON	11.862	67	11.754	75	279	50	5.284	56	3.815	163	CAMEROUN	288
292	CENT. AFRICAN REP.	5.426	174	5.426	174	2.809	102	899	647	1.373	58	REP. CENTRAFRICAINE	292
296	EQUATORIAL GUINEA	1.546	167	1.541	166							GUINEE EQUATORIALE	296
300	SAO TOME, PRINCIPE	145.785	114	147.328	119	16.377	58	107.912	132	13.058	74	SAC TOME, PRINCIPE	300
304	GABON	38.628	81	37.354	80	6.741	171	5.865	15	20.568	243	GABON	304
308	CONGO</												

TAB. 6

 COMMERCE DE LA CE
 par pays d'origine et de destination

import

JAN.-APRIL 1977		Nederland		Belg.-Lux.		United Kingdom		Ireland		Danmark		Origine	Code
Code	Origin	1 000 UCE	Indices 77/76	1 000 EUA	Indices 77/76	1 000 UCE	Indices 77/76	1 000 EUA	Indices 77/76	1 000 UCE	Indices 77/76		
	GRAND TOTAL	12.566.1C9	124	11.618.473	119	18.188.070	113	1.547.656	125	3.558.355	113	MCNOE	
	INTRA-EC (EUR-9)	7.061.347	118	7.537.6E7	113	6.825.702	133	1.135.43E	13C	1.831.216	111	INTRA-CE (EUR-9)	
	EXTRA-EC (EUR-9)	6.504.762	133	3.88C.786	131	11.35E.368	104	412.21E	114	2.127.143	115	EXTRA-CE (EUR-9)	
	CLASS 1	2.53E.CC4	126	1.8C5.3E2	114	6.344.146	113	235.15C	120	1.441.327	114	CLASSE 1	
	EFTA	652.350	123	47C.11E	101	1.80C.311	114	62.49E	124	1.CE3.6E4	112	AELE	
	OTH. WEST EUROPE	652.265	123	15E.722	111	3.337.033	113	12.9E5	14C	243.71E	1C7	AUT. EUR. CCCTO.	
	USA AND CANADA	1.331.449	123	617.551	119	2.55E.103	108	129.211	133	242.989	133	AUT. ET CANADA	
	OTHERS CLASS 1	327.500	151	3E4.974	125	1.635.699	118	25.47E	8C	112.55E	1C6	AUT. CLASSE 1	
	CLASS 2	3.675.872	140	1.855.23E	159	4.244.829	100	129.583	1C9	517.39C	122	CLASSE 2	
	ACP	672.656	147	338.7E5	130	7E4.252	110	21.913	1E0	60.6E3	1C4	ACP	
	TOM	7.992	34	1E4	20	3E.353	85	910	4E4	5.6E1	32	TCM	
	OTHERS CLASS 2	2.995.1E2	14C	1.51E.283	167	3.42E.092	98	106.76C	101	450.C25	127	AUT. CLASSE 2	
	CLASS 3	285.008	105	2C9.C84	103	582.404	89	24.907	92	1E6.461	112	CLASSE 3	
	EASTERN EUROPE	25E.E58	102	152.3E1	105	52E.90E	87	22.394	54	1E7.35E	112	EUROPE CRIENTALE	
	OTHERS CLASS 3	38.170	131	1E.703	81	61.498	100	1.373	71	11.12E	153	AUT. CLASSE 3	
	MISCELLANEOUS	1.87E	NS	7.C9E	154	1E6.983	50	22.58C	1C4			OIVERS NCN CLASSE	
	EUROPE	6.19C.840	118	E.75E.952	112	9.455.952	125	1.235.433	129	3.C73.533	111	EUROPE	
	AFRICA	81.447	147	49E.479	119	1.602.204	108	25.60E	131	62.223	123	AFRIQUE	
	AMERICA	1.721.655	127	1.C37.86C	119	3.05E.178	106	141.75E	127	373.742	134	AMERIQUE	
	ASIA	2.78C.522	140	1.40E.225	17E	3.37E.543	103	12C.747	1C2	41E.843	113	ASIE	
	OCEANIA	43.6E7	1C5	112.89E	140	42E.204	113	1.53E	27	5.613	1C5	OCEANIE	
001	FRANCE	542.15C	99	1.968.227	114	1.227.394	113	7C.254	1C2	161.E14	118	FRANCE	001
002	BELGIUM-LUXEMBOURG	1.49E.7E5	116			830.297	195	3C.825	137	151.2C2	128	BELGIQUE-LUXBG.	002
003	NETHERLANDS			1.85E.79C	103	1.31C.270	140	7E.074	187	240.872	124	PAYS-BAS	003
004	F.R. OF GERMANY	3.202.485	125	2.639.715	116	1.7E7.86E	129	5E.52E	121	743.952	1C4	R.F. D'ALLEMAGNE	004
005	ITALY	471.1E0	131	471.314	127	729.730	133	3E.472	121	1C3.451	1C5	ITALIE	005
006	UNITED KINGDOM	797.188	124	869.048	125			809.788	131	421.844	1C8	ROYAUME-UNI	006
007	IRELAND	55.950	178	35.152	91	57E.74E	146			E.C.071	1E6	IRLANDE	007
008	DENMARK	52.629	115	54.441	126	387.399	109	12.492	119			OANEMARK	008
024	ICELAND	3.357	43E	2.E1C	235	2E.278	158	20E	NS	2.451	24E	ISLANDE	024
028	FAROE ISLANDS		50	NS	NS	5.51	180	1.103	2E0	7.2E1	172	ILES FEROE	028
028	NORWAY	5E.855	15E	3E.8E6	8E	275.102	105	6.497	11E	158.5C2	129	NORVEGE	028
030	SWEDEN	224.963	115	178.085	118	662.389	114	22.05E	9E	52E.651	103	SLEDE	030
032	FINLAND	3E.518	135	3E.5E4	122	283.284	108	15.4E3	16E	157.732	14C	FINLANDE	032
036	SWITZERLAND	14E.5E3	107	14E.0E6	81	291.435	129	10.88E	1E6	68.8E4	117	SUISSE	036
036	AUSTRIA	8E.6E5	127	4C.8E0	134	4E.83E	126	5.10E	16E	57.325	1C1	AUTRICHE	036
040	PORTUGAL	2C.419	117	2C.600	106	124.803	117	3E.2E1	75	2C.7E2	1C9	PORTUGAL	040
042	SPAIN	11E.C7E	11E	54.445	105	219.420	113	E.939	125	29.338	1C9	ESPAGNE	042
043	ANDORRA			147	507	43						ANORRE	043
044	GIBRALTAR			5		321						GIBRALTAR	044
046	VATICAN CITY STATE	7	117			18				412	30C	CITE DU VATICAN	046
048	MALTA	2.445	159	4.30E	275	15.836	14E	98	79	6	24	MALTE	048
050	YUGOSLAVIA	34.532	14E	1E.298	143	23.168	132	314	101	7.555	117	YUGOSLAVIE	050
052	GREECE	4E.581	141	2C.179	131	38.598	129	6.45	23E	4.C54	1C9	GREECE	052
052	TURKEY	2E.1E2	131	17.50E	184	29E.8E5	87	1.86E	15E	5.C52	1C2	TURQUIE	052
058	SOVIET UNION	103.147	1C4	111.047	120	29E.8E5	87	1.46E	15E	66.674	121	UNION SOVIETIQUE	058
058	GERMAN DEM. REP.	25.2E5	12E	23.80E	75	34.270	104	2.144	84	14.2E7	1E5	REP. DEM. ALLEMANDE	058
060	POLAND	35.1E0	123	24.8E8	103	82.277	97	11.657	13E	4E.4E4	1C3	PLOGNE	060
062	CZECH-SLOVAKIA	2E.844	106	14.C1E	98	4E.517	122	2.549	84	12.8E5	1C3	TCHECOSLOVACQUIE	062
064	HUNGARY	1E.640	111	7.47E	123	22.3E4	14E	512	85	1C.12C	1C9	HONGRIE	064
064	ROMANIA	2E.614	10E	7.3E6	131	2E.83E	99	734	9E	57.95	1C9	ROUMANIE	064
068	BULGARIA	2.6E4	135	3.61E	79	8.340	118	1.9E7	50	1.9E7	50	BULGARIE	068
07C	ALBANIA	2.07E	10E	19E	266	10	27			3E	3E	ALBANIE	070
202	CANARY ISLANDS	1E.132	12E	1C.207	335	63.2E2	102	212	11	3.211	1C2	ILES CANARIES	202
204	MOROCCO	19.115	125	3C.731	112	2E.38E	7E	2.296	5E	5.442	118	MAROC	204
204	CEUTA AND MELILLA			8	12	83						CEUTA ET MELILLA	204
208	ALGERIA	11.7E5	242	18.715	67	3C.901	50					ALGERIE	208
212	TUNISIA	14.353	158	1C.687	230	3.307	265	21C	49	1.678	2C2	TUNISIE	212
216	LIBYA	4E.082	23E	6.274	38	50.03E	80	17		58	434	LIBYE	216
220	EGYPT	13.579	98	E.174	43	32.807	162	165	37	1.35C	144	EGYPTE	220
222	SUDAN	2.400	88	2.400	91	3E.35E	147			6.4E2	124	SUDAN	222
228	MAURITANIA	1E4	13	8.8E4	105	7.014	102			3.32E	5E5E	MAURITANIE	228
232	MALI	1.684	202	25E	NS	2.90E	401			1.274	1E4	MALI	232
236	UPPER VOLTA	343	E7	57	13E	4.131	53			472	15E	HAUTE-VOLTA	236
240	NIGER	46C	NS	15E	21	15E	27			58	8	NIGER	240
244	CHAD	6E2	715			4				47		TCHAD	244
247	REP. OF CAPE VERDE			1.37E	132							REP. DU CAP-VERT	247
248	SENEGAL	3.1C4	122	2.337	106	12.C89	12E	1.375	NS	4E2	112	SENEGAL	248
252	GAMBIA	44	45			4.795	132			1		GAMBIE	252
257	GUINEA BISSAU	60	23	7E	343	82	273			4C9	NS	GUINEE BISSAU	257
260	GUINEA	5.4E4	137	19E	343	21.29E	107			6	5C	GUINEE	260
264	SIERRA LEONE	18.05E	303	6.46E	43	7.687	139			65	615	LIBERIA	264
268	LIBERIA	68.1E1	22E	12.581	15E	41.809	257			841	138	COTE-D'IVOIRE	268
272	IVORY COAST	1E.6E2	14E	4.97E	185	6E.199	155	1C.532	3C2	2.544	2C2	GHANA	272
276	GHANA	1E.6E2	14E	2.1E7	13E	1.193	94			20E	214	TOGO	276
284	TOGO	1.C33	14E							243		BENIN (DAHOMEY)	284
288	BENIN (CAHOMY)	4C4.52E	13E	41.95C	72	16E.751	85	437	53	21.174	67	NIGERIA	288
302	CAMEROON	6C.649	232	5.7E4	11E	7.490	21E			E4E	20C	CAMEROON	302
30E	CENT. AFRICAN REP.			2.37E	73	128	6					REP. CENTRAFRICAINE	30E
310	EQUATORIAL GUINEA	64E	131			5						GUINEE EQUATORIALE	310
311	SAO TOME, PRINCIPE	524	148	127	244							SAO TOME, PRINCIPLE	311
314	GABON	3.941	7E	4.532	743	2.013	25			444	44E	GABON	314
318	CONGO	1.157	3E	2.623	267	519	65			7E5	131	CONGO	318
322	ZAIRE	7.519	7E	193.172	171	17.359	10E			21	33	ZAIRE	322
324	RWANDA	4.357	573	3.310	117	3.088	18E	190	442	3.63E	NS	RWANDA	324
328	BURUNDI			1.625	394	878	281			6E		BURUNDI	328
329	ST. HELENE AND CEP.					48	480					STE. HELENE ET CEP.	329
330	ANGOLA	E.945	1C4	2.542	33	E.338							

TRADE OF THE EC
by countries of origin and destination

TAB. 6

import

JAN.-APRIL 1977		EUR-9		EUR-6		Deutschland		France		Italia			
Code	Origin	1 000 EUA	Indices 77/76	1 000 UCE	Indices 77/76	1 000 EUA	Indices 77/76	1 000 UCE	Indices 77/76	1 000 EUA	Indices 77/76	Origine	Code
400	U.S. OF AMERICA	£.755.648	111	£.452.830	111	1.957.455	100	1.527.273	114	565.664	105	ETATS-UNIS	400
404	CANADA	1.325.765	107	741.300	110	234.373	126	151.992	81	164.573	117	CANADA	404
406	GREENLAND	158	43	158	43	269	20	296	11	11	11	GREENLAND	406
408	ST. PIERRE, MICHELON	158	43	158	43	269	20	296	11	11	11	ST. PIERRE, MICHELON	408
412	MEXICO	154.078	126	129.589	123	45.490	134	31.452	140	26.614	128	MEXIQUE	412
413	BERMUDA	7.877	75	5.635	96	4.003	172	15	10	436	48	BERMUDES	413
416	GUATEMALA	56.351	215	86.567	210	52.219	165	5.654	303	10.877	432	GUATEMALA	416
421	BELIZE	6.675	214	176	163	84	115	10	21	265	25	BELIZE	421
424	HONDURAS	34.726	208	32.553	211	23.997	203	2.328	344	2.665	246	HONDURAS	424
428	EL SALVADOR	127.857	337	124.765	350	86.205	359	2.571	254	3.464	152	EL SALVADOR	428
432	NICARAGUA	57.409	315	54.613	329	35.385	377	4.522	424	2.653	152	NICARAGUA	432
436	COSTA RICA	16.559	193	49.077	160	24.680	141	5.355	217	8.357	172	COSTA RICA	436
440	PANAMA	36.058	127	36.654	130	19.366	97	2.468	225	14.353	155	PANAMA	440
444	PANAMA CANAL ZONE	36.567	128	25.372	142	4.517	120	8.233	142	4.064	66	CANAL PANAMA	444
448	CUBA	17.370	142	16.085	146	16.572	163	7.430	135	3.462	105	CUBA	448
452	HAITI	44.562	101	36.623	92	19.266	103	1.746	117	1.352	105	HAITI	452
454	BAHAMAS	16.442	66	16.442	68	320	NS	55	NS	NS	NS	BAHAMAS	454
458	TURKS, CAICCS ISL.	16.827	86	16.827	86	30	30	16.654	67	34	126	TURKS, CAICCS ISL.	458
462	DOMINICAN REPUBLIC	31.940	118	29.014	116	32	32	37.181	116	1.765	205	REP. DOMINICAINE	462
464	JAMAICA	24.163	62	2.972	161	104	945	118	154	136	106	JAMAIQUE	464
469	BARBADOS	3.316	64	2.343	68	18	17	125	155	136	106	LA BARBACE	469
471	WEST INDIES	16.205	170	1.785	462	266	185	395	307	160	240	INDES OCCIDENTALES	471
472	TRINIDAD, TOBAGO	36.130	52	18.832	118	3.381	170	708	26	2.567	240	TRINIDAD ET TOBAGO	472
473	GRINADA	3.755	138	1.482	84	1.482	84	1.482	84	6	6	GRINADA	473
476	NETHERL. ANTILLES	21.728	38	21.728	38	14	14	14	14	3.540	102	ANTILLES NEERLAND.	476
480	COLOMBIA	247.542	130	216.829	136	156.060	162	16.366	117	7.144	92	COLOMBIE	480
484	VENEZUELA	144.655	54	113.377	67	35.072	56	22.762	67	38.562	76	VENEZUELA	484
488	GUYANA	26.461	74	6.808	173	6.541	92	1.922	84	1.155	64	GUYANA	488
492	SURINAM	31.465	117	22.355	116	2.740	143	1.901	117	641	61	SURINAM	492
496	FRENCH GUIANA	44.445	145	44.445	145	170	170	1.074	122	1.544	117	GUIANE FRANCAISE	496
500	ECUADOR	53.053	154	50.114	170	25.006	158	8.029	182	5.424	145	EQUATEUR	500
504	PERU	104.382	160	83.727	139	26.354	149	16.502	137	19.629	164	PEROU	504
508	BRAZIL	1.084.826	160	851.552	167	312.313	157	182.535	167	173.628	172	BRESIL	508
512	CHILE	243.422	108	158.032	112	59.543	114	36.050	119	30.050	131	CHILE	512
516	BOLIVIA	29.151	110	16.767	140	10.216	222	6.036	90	1.544	324	BOLIVIE	516
520	PARAGUAY	55.555	112	46.212	113	16.629	112	6.682	97	11.544	134	PARAGUAY	520
524	URUGUAY	54.546	156	44.654	152	131.018	151	74.844	150	136.540	137	URUGUAY	524
528	ARGENTINA	1.373	134	53	85	84	84	84	84	450	450	ARGENTINE	528
529	FALKLAND ISL., DEP.											ILES FALKLAND, DEP.	529
600	CYPRUS	41.420	152	5.011	100	1.496	53	1.253	280	2.466	185	CHYPRE	600
604	LEBANON	15.763	131	14.581	164	2.530	57	1.555	146	3.178	174	LIBAN	604
608	SYRIA	156.754	86	187.786	87	27.448	170	58.950	52	59.663	85	SYRIE	608
612	IRAQ	1.461.223	168	1.306.752	166	36.252	130	546.805	166	481.866	127	IRAK	612
616	IRAN	2.591.423	120	2.275.451	131	585.088	120	526.624	130	481.861	114	IRAN	616
624	ISRAEL	384.347	118	275.565	124	56.421	107	56.544	118	26.219	115	ISRAEL	624
628	JORDAN	4.144	55	3.531	89	1.239	135	947	78	1.032	65	JORDANIE	628
632	SAUDI ARABIA	4.267.952	115	3.666.571	119	507.282	115	1.153.852	101	821.126	121	ARABIE SAOUDITE	632
636	KUWAIT	1.076.617	151	748.304	158	56.563	200	133.171	174	200.064	624	KUWAIT	636
640	BAHRAIN	16.817	118	11.817	118	118	118	118	118	118	118	BAHREIN	640
644	QATAR	360.366	74	280.678	87	34.494	92	103.407	81	28.662	75	CATAR	644
647	UNITED ARAB EMIRAT	522.251	85	833.024	89	240.232	137	262.666	61	27.606	126	EMIRATS ARAB. UNIS	647
649	OMAN	66.474	34	41.449	51	2.438	28	25.440	83	28.662	75	OMAN	649
652	NORTH YEMEN	1.525	35	1.605	246	1.605	246	1.605	246	1.605	246	YEMEN DU NORD	652
656	SOUTH YEMEN	1.461.223	168	1.306.752	166	36.252	130	546.805	166	481.866	127	YEMEN DU SUD	656
660	AFGHANISTAN	24.470	146	16.423	144	12.854	122	1.517	152	2.105	202	AFGHANISTAN	660
662	PAKISTAN	104.146	121	72.158	125	27.773	113	11.512	120	17.562	138	PAKISTAN	662
664	INDIA	622.269	148	356.618	184	109.976	137	127.271	250	50.266	134	INDE	664
666	BANGLADESH	52.584	142	32.221	149	4.969	97	5.500	111	9.538	135	BANGLADESH	666
667	MALDIVES											MALDIVES	667
669	SRI LANKA	52.261	140	25.834	150	7.465	113	5.585	160	5.177	110	SRI LANKA	669
672	NEPAL	5.090	132	4.205	329	1.047	173	1.047	173	1.047	173	NEPAL	672
675	BHUTAN	5	5	5	5	5	5	5	5	5	5	BHUTAN	675
676	BURMA	16.522	132	8.842	107	5.468	251	598	110	414	82	BIRMANIE	676
680	THAILAND	292.221	206	267.515	208	58.556	204	28.254	177	18.476	292	THAILANDE	680
684	LAOS	6	60	3	43	1	100					LAOS	684
690	VIETNAM	2.572	91	1.872	129	710	169	613	206	122	154	VIET-NAM	690
696	CAMBODIA	6	74	6	10	6	10	6	10	6	10	CAMBODGE	696
700	INDONESIA	281.970	168	258.638	174	107.329	211	35.566	226	42.185	140	INDONESIE	700
701	MALAYSIA	486.585	142	331.883	137	118.603	145	77.960	129	48.715	112	MALAYSIA	701
703	BRUNEI	4.368	NS	27	36	300	300	10	10	4	36	BRUNEI	703
706	SINGAPORE	211.311	141	157.174	144	71.614	150	36.246	140	17.527	212	SINGAPOUR	706
708	PHILIPPINES	191.859	141	165.840	136	96.354	135	27.990	163	6.565	142	PHILIPPINES	708
716	MONGOLIA	16.952	56	4.722	230	4.722	230	4.722	230	4.722	230	MONGOLIE	716
720	CHINA	281.211	118	217.202	96	72.983	92	56.327	127	65	50	CHINE	720
724	NORTH KOREA	16.031	46	16.268	63	9.935	56	3.166	71	542	274	COREE DU NORD	724
728	SOUTH KOREA	466.555	157	331.722	155	168.892	145	46.722	189	30.577	166	COREE DU SUD	728
732	JAPAN	2.375.667	127	1.731.974	130	738.878	140	378.857	123	187.865	96	JAPON	732
736	TAIWAN	374.143	143	255.442	136	167.814	102	26.532	152	26.532	152	TAIWAN	736
740	HONG KONG	725.211	112	465.776	115	296.227	102	36.942	152	26.532	152	HONG-KONG	740
743	MACAO	52.514	142	44.488	143	17.673	150	14.532	115	4.855	146	MACAO	743
800	AUSTRALIA	750.901	113	576.871	114	176.538	106	143.687	105	130.301	127	AUSTRALIE	800
801	PAPUA NEW GUINEA	62.413	103	47.785	93	43.434	87	765	137	174	23	PAPOUASIE-NOUVEELLE	801
802	AUSTRALIAN OCEANIA	153	196	149	210	42	28	42	28	145	NS	OCEANIE AUSTRAL.	802
803	NAURU	295.175	113	105.507	132	17.901	106	40.364	106	25.873	261	NAURU	803
804	NEW ZEALAND	1.259	32	1.188	25	40	40	43.724	75	2.076	75	NOUVELLE-ZELANDE	804
808	AMERICAN OCEANIA	52.829	75	52.823	77	7.023	101					OCEANIE AMERICAINE	808
809	NEW CALEDONIA, DEP.											NOUVELE CALÉDONIE, DEP.	809
811	WALLIS, FUTUNA ISL.											WALLIS ET FUTUNA	811
812	BRITISH OCEANIA	4.771	166	1.516	206	1.167	175	26	163	5	63	OCEANIE BRITANN.	812
814	NEW ZEALAND	157	135	15	15	8	8	NS	NS	NS	NS	OCEANIE NEO-ZELAND	814
815	FIJI	14.823	244	464	226	254	279	44	NS	9	129	FIDJI	815
816	NEW HEBRIDES	3.863	202	3.780	201	953	101	3.026	161	13	55	NOUVELLES-HEBRIDES	816
817	TONGA	1.428	116	1.361	143	311	311	21	21	121	118	TONGA	817
819	WESTERN SAMOA	2.227	135	2.209	136	1.317	38	1.655	3	513	118	SAMOA OCCIDENTALE	819
822	FRENCH POLYNESIA											POLYNESIE FRANCAISE	822
890	PCLAR REGIONS	121	205	65	123								

TAB. 6

import

JAN.-APRIL JAN.-AVRIL 1977		Nederland		Belg.-Lux.		United Kingdom		Ireland		Danmark		Origine	Code	
Code	Origin	1 000 UCE	Indices 77/ 76	1 000 EUA	Indices 77/ 76	1 000 UCE	Indices 77/ 76	1 000 EUA	Indices 77/ 76	1 000 UCE	Indices 77/ 76			
400	U.S. OF AMERICA	1.231.142	121	727.856	124	2.005.559	110	112.545	133	227.310	132	ETATS-UNIS	400	
404	CANADA	100.307	151	89.655	93	553.544	103	15.262	118	15.679	145	CANADA	404	
406	GREENLAND									5.555	93	GREENLAND	406	
408	ST PIERRE, MICHELON											ST PIERRE, MICHELON	408	
412	MEXICO	8.957	74	13.035	102	22.421	157		90	1.578	63	MEXIQUE	412	
413	BERMUDA	1.578	44			2.226	57				12	BERMODES	413	
416	GUATEMALA	12.714	343	5.103	344	3.075	260			6.745	423	GLATEMALA	416	
421	BELIZE					1.111	5					BELIZE	421	
424	HONDURAS	2.508	206	1.111	152	5.499	149					HONDURAS	424	
428	EL SALVADOR	4.167	267	2.520	372	1.319	198		34	77	1.745	158	EL SALVADOR	428
432	NICARAGUA	7.651	226	2.724	118	1.000	181		45	225	1.776	116	NICARAGUA	432
436	COSTA RICA	1.601	88	2.912	146	5.47	62		14	47	1.651	207	COSTA RICA	436
440	PANAMA					604	60		152	464	6.37	75	PANAMA	440
444	PANAMA CANAL ZONE											CANAL PANAMA	444	
448	CUBA	5.575	408	2.583	115	4.202	55		48	57	2.545	NS	CUBA	448
452	HAITI	5.545	120	4.053	270	796	109				485	113	HAITI	452
453	BAHAMAS	5.388	180	3.871	39	9.345	111	1.390	NS	3.204	141	BAHAMAS	453	
454	TURKS, CAICGS ISL.											TURKS, CAICGS ISL.	454	
456	DOMINICAN REPUBLIC											REP. DOMINICAINE	456	
457	VIRGIN ISLANDS US											ILES VIERGES D.USA	457	
458	GUATEMALA											GLATEMALA	458	
462	MARTINIQUE											MARTINIQUE	462	
463	CAYMAN ISLANDS											ILES CAYMAN	463	
464	JAMAICA											JAMAICA	464	
469	BARBADOS											BARBADOE	469	
471	WEST INDIES											INDES OCCIDENTALES	471	
472	TRINIDAD, TOBAGO											TRINIDAD ET TOBAGO	472	
473	GRENADA											GRENADA	473	
476	NETHERL. ANTILLES											ANTILLES NEERLAND.	476	
480	GUYANA											GUYANA	480	
484	VENEZUELA											VENEZUELA	484	
488	GUYANA											GUYANA	488	
492	SURINAM											SURINAM	492	
496	FRENCH GUIANA											GUIANE FRANCAISE	496	
500	ECUADOR											ECUATEUR	500	
504	PERU											PEROU	504	
508	BRAZIL											BRESIL	508	
512	CHILE											CHILI	512	
516	BOLIVIA											BOLIVIE	516	
520	PARAGUAY											PARAGUAY	520	
524	URUGUAY											URUGUAY	524	
528	ARGENTINA											ARGENTINE	528	
529	FALKLAND ISL., DEP.											ILES FALKLAND, DEP.	529	
600	CYPRUS											CYPRE	600	
604	LEBANON											LIBAN	604	
608	SYRIA											SYRIE	608	
612	IRAQ											IRAK	612	
616	IRAN											IRAN	616	
620	ISRAEL											ISRAEL	620	
628	JORDAN											JORDANIE	628	
632	SAUDI ARABIA											ARABIE SAOUDITE	632	
636	KUWAIT											KOWEIT	636	
640	BAHRAIN											BAHREIN	640	
644	QATAR											QATAR	644	
647	UNITED ARAB EMIRAT											EMIRATS ARAB. UNIS	647	
649	OMAN											OMAN	649	
652	NORTH YEMEN											YEMEN DL NCRO	652	
656	SOUTH YEMEN											YEMEN DU SUD	656	
660	AFGHANISTAN											AFGHANISTAN	660	
662	PAKISTAN											PAKISTAN	662	
664	INDIA											INDE	664	
666	BANGLADESH											BANGLADESH	666	
667	MALDIVES											MALDIVES	667	
669	SRI LANKA											SRI LANKA	669	
672	NEPAL											NEPAL	672	
675	BHUTAN											BHOUTAN	675	
676	BURMA											BIRMANIE	676	
680	THAILAND											THAILANDE	680	
684	LAOS											LAOS	684	
690	VIETNAM											VIET-NAM	690	
696	CAMBODIA											CAMBODGE	696	
700	INDONESIA											INDONESIE	700	
701	MALAYSIA											MALAYSIE	701	
703	BRUNEI											BRUNEI	703	
706	SINGAPORE											SINGAPOUR	706	
708	PHILIPPINES											PHILIPPINES	708	
716	MONGOLIA											MONGOLIE	716	
720	CHINA											CHINE	720	
724	NORTH KOREA											CCREE DL NCRO	724	
728	SOUTH KOREA											CCREE DL SUD	728	
732	JAPAN											JAPON	732	
736	TAIWAN											T'AI-WAN	736	
740	HONG KONG											HONGKONG	740	
743	HKAO											HKAO	743	
800	AUSTRALIA											ALSTRALIE	800	
801	PAPUA NEW GUINEA											PAPOUA N.-GUINEE	801	
802	AUSTRALIAN OCEANIA											OCEANIE AUSTRAL.	802	
803	NAURU											NAURU	803	
804	NEW ZEALAND											NEUVILLE-ZELANDE	804	
808	AMERICAN OCEANIA											OCEANIE AMERICAINE	808	
809	NEW CALEDONIA, DEP.											NOUV. CALEDONIE, DEP.	809	
811	WALLIS, FUTUNA ISL.											WALLIS ET FUTUNA	811	
812	BRITISH OCEANIA											OCEANIE BRITANN.	812	
814	NEW ZEALD. OCEANIA											OCEANIE NEO-ZELAND.	814	
815	FIJI											FIDJI	815	
816	NEW HEERIDES											NEUVILLES-HEBRIDES	816	
817	TONGA											TONGA	817	
819	NORTHERN SAMOA											SAMOA OCCIDENTAL	819	
822	FRENCH POLYNESIA											POLYNESIE FRANCAISE	822	
890	POLAR REGIONS											REGIONS POLAIRES	890	
950	STORES, PROVISIONS											AVITAILLEN, SOUTAGE	950	
959	UNSPECIFIED											NEUV. SPECIFIES	959	
977	SECRET											SECRET	977	

export

JAN.-APRIL 1977		EUR-9		EUR-6		Deutschland		France		Italia		Destination		Code	
Code	Destination	1 000 EUA	Indices 77/76	1 000 UCE	Indices 77/76	1 000 EUA	Indices 77/76	1 000 UCE	Indices 77/76	1 000 EUA	Indices 77/76	1 000 EUA	Indices 77/76	Destination	Code
	GRAND TOTAL	166.582.509	118	87.270.333	118	33.027.063	115	16.345.32E	112	11.515.56E	127			MCNDE	
	INTRA-EC (EUR-9)	55.829.677	117			15.412.987	118	9.553.681	114	5.627.888	125			INTRA-CE (EUR-9)	
	EXTRA-EC (EUR-9)	51.173.232	115			17.624.076	120	8.751.647	112	6.287.680	12E			EXTRA-CE (EUR-9)	
	CLASS 1	27.142.285	121	20.264.954	123	10.224.663	122	2.702.354	115	2.574.858	12E			CLASSE 1	
	EFTA	12.450.956	122	7.431.485	125	5.354.237	125	1.944.525	120	1.758.567	12E			AELE	
	OTH. WEST. EUROPE	4.744.157	122	4.082.182	123	1.726.940	115	507.592	117	457.891	12E			AUT. EUR. CCCIB.	
	USA AND CANADA	6.961.073	120	4.918.528	125	2.156.258	123	917.666	117	850.831	124			USA ET CANADA	
	OTHERS CLASS 1	2.986.655	104	1.82E.755	110	56E.128	110	334.107	117	243.052	110			ALT. CLASSE 1	
	CLASS 2	18.737.377	124	14.350.174	126	5.253.003	125	4.154.451	132	2.518.655	141			CLASSE 2	
	COM	3.847.359	132	2.815.477	139	371.124	125	1.178.823	132	342.025	168			ACP	
	TOM	227.372	105	235.635	107	9.042	92	211.020	10E	6.283	16E			COM	
	OTHERS CLASS 2	253.462	157	135.832	113	22.459	180	66.53E	104	10.103	5E			TOM	
	CLASS 3	4.61E.426	98	4.06E.500	97	2.002.840	98	852.517	8E	64E.255	102			CLASSE 3	
	EASTERN EUROPE	4.25E.866	107	3.7E.048	107	1.844.250	105	835.233	104	624.20E	112			EUROPE ORIENTALE	
	OTHERS CLASS 3	357.170	4E	265.852	42	15E.590	57	53.684	2E	24.053	32			ALT. CLASSE 3	
	MISCELLANECUS	677.130	117	55E.543	114	103.575	133	887	62E	145.553	110			DIVERS NCA CLASSE	
	EUROPE	77.263.456	118	65.264.437	117	24.317.514	118	12.884.535	114	8.053.105	125			EUROPE	
	AFRICA	8.040.221	120	6.465.881	125	1.877.666	122	2.482.553	115	1.103.665	138			AFRIQUE	
	AMERICA	10.004.455	117	7.205.288	119	3.17E.590	118	1.450.290	118	1.255.235	122			AMERIQUE	
	ASIA	9.763.970	115	7.081.541	119	3.20E.205	118	1.41E.144	101	1.16E.464	137			ASIE	
	OCEANIA	1.23E.173	119	654.243	139	35E.518	161	107.521	115	67.511	125			OCEANIE	
001	FRANCE	10.556.988	116	5.743.247	116	4.271.641	114	1.912.267	112	1.817.205	124			FRANCE	001
002	BELGIUM-LUXEMBOURG	7.993.851	115	7.000.410	113	2.698.171	118	2.574.342	112	456.06E	117			BELGIQUE-LUXBG.	002
003	NETHERLANDS	7.889.184	125	6.725.911	124	3.400.883	125	1.574.842	112	482.06E	123			PAYS-BAS	003
004	F.R. OF GERMANY	12.463.507	116	11.77E.487	114	2.443.185	112	3.152.468	11E	2.145.642	124			R.F. D'ALLEMAGNE	004
005	ITALY	4.461.728	114	4.762.437	114	2.443.185	112	2.152.468	11E					ITALIE	005
006	UNITED KINGDOM	6.195.261	122	5.249.911	123	1.75E.983	131	1.160.964	115	604.752	134			ROYAUME-UNI	006
007	IRELAND	1.04E.865	117	1.291.754	129	55.672	128	71.250	112	22.541	133			IRLANDE	007
008	DENMARK	1.77E.853	107	1.37E.575	108	742.452	98	148.155	110	65.614	111			DANEMARK	008
024	ICELAND	7.704	153	3E.743	156	15.557	121	5.284	211	2.402	197			ISLANDE	024
025	FAROE ISLANDS	25.471	143	1.194	259	747	280	14	200	50	106			ILES FEROE	025
028	NORWAY	1.472.844	123	553.568	121	495.767	124	152.397	124	45.648	130			NORVEGE	028
030	SWEDEN	3.185.759	123	2.051.177	123	1.181.611	122	73E.792	117	145.528	124			SUEDE	030
032	FINLAND	3.807.046	112	3.473.371	110	1.811.611	104	2.152.468	11E	45.518	147			FINLANDE	032
036	SWITZERLAND	3.807.046	115	3.473.371	110	1.811.611	104	2.152.468	11E	45.518	147			SUISSE	036
038	AUSTRIA	2.493.343	130	2.332.163	131	1.651.598	125	165.951	132	265.011	13E			AUTRICHE	038
040	PORTUGAL	654.145	131	4.88.600	133	1.88.672	133	120.632	108	62.099	163			PORTUGAL	040
042	SPAIN	1.863.345	122	1.55E.001	123	565.507	118	513.64E	122	243.315	124			ESPAGNE	042
043	ANDORRA	38.233	138	2E.865	158	1.877	120	33.367	104	7.2E7	244			GIBRALTAR	043
044	GIBRALTAR	28.11E	18E	15.566	245	1.877	120	33.367	104	7.2E7	244			GIBRALTAR	044
045	VATICAN CITY STATE	85.262	84	1.820	85	108	51	234	33	1.240	11E			CITE DU VATICAN	045
046	MALTA	85.262	123	56.812	125	15.490	147	5.525	95	21.852	107			MALTE	046
048	YUGOSLAVIA	1.057.254	140	563.40E	140	542.058	137	126.254	132	171.518	134			YUGOSLAVIE	048
050	GREECE	846.617	113	743.837	113	241.968	124	13E.353	111	16E.056	127			GRECE	050
052	TURKEY	18E.947	112	64E.681	113	305.977	107	305.977	107	16E.056	127			TURQUIE	052
056	SOVIET UNION	1.754.877	97	1.654.790	108	749.847	94	425.097	135	322.660	105			UNION SOVIETIQUE	056
058	GERMAN DEM. REP.	173.108	101	12E.913	78	8.009	78	37.950	45	25.110	120			REP. DEM. ALLEMANDE	058
060	POLAND	565.241	95	766.635	96	374.099	101	168.390	74	114.475	12E			POLONIE	060
062	CZECHOSLOVAKIA	40E.545	11E	3E2.688	117	241.968	124	25.52E	11E	50.518	14E			TCHECOSLOVACQUE	062
064	HUNGARY	401.041	133	361.699	134	217.324	140	11E.542	110	50.518	14E			HONGRIE	064
066	ROMANIA	402.741	127	361.699	134	184.525	137	51.712	132	49.337	54			ROUMANIE	066
068	BULGARIA	161.007	85	147.145	84	17.217	72	3E.83E	128	24.434	7E			BULGARIE	068
070	ALBANIA	13.706	171	13.645	177	5.571	319	1.67E	203	1.67E	124			ALBANIE	070
202	CANARY ISLANDS	87.685	105	61.046	116	17.392	105	10.867	128	11.622	147			ILES CANARIES	202
204	MOROCCO	51E.407	124	4E.361	126	65.842	103	210.867	117	44.625	141			MAROC	204
208	CEUTA AND MELILLA	10.407	105	8.409	111	1.083	81	4.126	441	4.275	54			CEUTA ET MELILLA	208
208	ALGERIA	1.103.688	126	1.051.642	129	341.126	170	417.655	94	155.167	125			ALGERIE	208
212	TUNISIA	283.175	107	271.60E	108	61.978	159	78E.520	92	43.484	127			TUNISIE	212
216	LIBYA	809.118	130	72E.492	133	165.542	124	117.724	106	34E.141	147			LIBYE	216
220	EGYPT	809.118	111	4E.661	111	165.542	124	117.724	106	34E.141	147			EGYPTE	220
224	SUDAN	137.355	10E	94.066	136	37.386	152	15.447	375	21.111	10E			SCUDAN	224
228	MAURITANIA	43.675	107	42.060	112	5.037	160	6E.53E	56	1.55E	75			MAURITANIE	228
232	MALI	31.273	115	30.574	116	3.736	118	2E.574	57	5E5	41			MALI	232
236	UPPER VOLTA	31.610	134	31.445	136	2.17E	102	24.64E	120	1.052	41			MALI-VCILTA	236
240	NIGER	18.124	165	12.61E	165	3.512	102	24.64E	120	1.052	41			NIGER	240
244	CHAD	18.124	81	12.61E	80	3.512	154	1E.544	79	464	83			TCHAD	244
248	REP. OF CAPE VERDE	7.122	138	4.155	103	582	189	2.108	NS	6E6	67E			REP. DU CAP-VERT	248
252	SENEGAL	124.353	118	119.344	118	9.951	120	82.046	113	5.441	13E			SENEGAL	252
256	GAMBIA	10.353	125	4.262	135	1.131	175	1.94	200	40	14E			GAMBIE	256
260	GUINEA BISSAU	24.446	15E	20.862	150	827	105	15.767	141	2.463	257			GUINEE BISSAU	260
264	GUINEA	15.710	89	6.771	79	2.575	82	1.715	E2	650	55			GUINEE	264
268	SIERRA LEONE	29E.7E2	174	26E.788	175	12E.779	167	2E.89E	17E	4.228	41			SIERRA LEONE	268
272	LIBERIA	24E.618	122	23E.46E	123	2E.584	130	14E.67E	124	15.063	143			LIBERIA	272
276	IVORY COAST	54E.547	116	54E.547	124	23.370	125	14E.67E	124	15.063	143			COTE-D'IVOIRE	276

TAB. 6

export

JAN.-APRIL 1977		Nederland		Belg.-Lux.		United Kingdom		Ireland		Danmark		Destination		Code
Code	Destination	1 000 UCE	Indices 77/76	1 000 EUA	Indices 77/76	1 000 UCE	Indices 77/76	1 000 EUA	Indices 77/76	1 000 UCE	Indices 77/76	1 000 UCE	Indices 77/76	Code
	GRAND TOTAL	12.963.826	115	11.008.546	122	15.622.623	116	1.062.415	126	3.007.534	120			MCNDE
	INTRA-EC (EUR-5)	9.236.324	111	7.576.842	119	5.727.146	123	822.717	124	1.310.092	112			INTRA-CE (EUR-5)
	EXTRA-EC (EUR-9)	3.627.502	128	3.429.706	130	9.895.477	112	259.702	132	1.697.442	126			EXTRA-CE (EUR-9)
	CLASS 1	1.607.455	128	1.554.584	128	5.512.329	112	154.236	111	1.210.726	123			CLASSE 1
	EFTA	801.675	115	723.516	136	2.115.852	124	36.077	135	663.542	125			AELE
	OTH. WEST. EUROPE	381.451	150	258.112	119	565.460	117	12.755	110	75.756	127			AUT. EUR. CCCID.
	USA AND CANADA	460.512	141	452.861	129	1.766.880	111	54.412	159	197.370	110			USA ET CANADA
	OTHERS CLASS 1	163.417	104	120.095	107	1.066.137	94	27.105	105	70.056	134			AUT. CLASSE 1
	CLASS 2	1.255.654	144	1.128.167	139	3.892.282	114	86.249	206	368.672	136			CLASSE 2
	ACP	255.562	151	218.462	131	952.011	111	23.558	260	61.103	183			ACP
	DOM	4.843	89	3.877	113	4.978	98	86	169	17.231	109			DOM
	OTHERS CLASS 2	964.050	144	852.655	142	2.840.881	114	59.101	188	234.542	128			AUT. CLASSE 2
	CLASS 3	257.311	92	265.533	113	425.184	96	6.383	54	117.565	146			CLASSE 3
	EASTERN EUROPE	247.989	108	245.371	118	377.678	108	6.353	107	77.227	109			ELRCP ORIENTALE
	OTHERS CLASS 3	13.322	25	20.163	72	47.506	52	30	4	40.332	327			AUT. CLASSE 3
	MISCELLANEOUS	267.074	106	81.422	130	65.685	153	12.831	151	71	34			DIVERS NCA CLASSE
	EUROPE	10.763.439	112	9.205.840	120	8.750.136	122	877.906	124	2.330.577	114			EUROPE
	AFRICA	593.257	151	468.440	145	1.422.436	97	42.591	206	100.333	125			AFRIQUE
	AMERICA	682.417	134	556.756	121	2.342.430	113	52.572	113	364.165	125			AMERIQUE
	ASIA	648.716	122	620.412	137	2.447.433	119	43.214	145	151.282	120			ASIE
	OCEANIA	69.975	126	35.718	115	597.506	101	13.302	122	14.722	112			OCEANIE
001	FRANCE	1.422.460	119	2.231.937	112	1.014.926	114	62.150	137	126.665	120			FRANCE
002	BELGIUM-LUXEMBOURG	1.532.908	104			900.370	129	35.893	117	53.176	136			BELGIQUE-LUXBG.
003	NETHERLANDS			1.868.615	125	1.558.986	137	65.288	144	55.039	119			PAYS-BAS
004	F.R. OF GERMANY	3.975.369	112	2.455.064	115	5.682.062	130	55.281	122	426.060	118			R.F. D'ALLEMAGNE
005	ITALY	665.663	102	542.385	128	517.639	123	24.192	67	162.467	104			ITALIE
006	UNITED KINGDOM	1.025.117	104	705.095	140			520.875	122	424.475	110			ROYAUME-UNI
007	IRELAND	61.459	179	26.792	102	743.523	113			11.188	111			IRLANDE
008	DENMARK	254.308	131	149.006	127	385.240	105							DAENMARK
024	ICELAND	12.058	228	3.405	117	17.798	156			357	145			ISLANDE
028	FAROE ISLANDS	107.566	169	108.002	147	288.017	119			8.044	224			ILES FERCE
030	NORWAY	278.571	134	206.274	123	653.652	126			13.559	138			NORVEGE
032	SWEDEN	58.362	132	44.265	120	172.523	117			2.650	138			SLEDE
036	FINLAND	174.785	136	208.588	137	707.843	126			2.806	102			FINLANDE
040	SWITZERLAND	120.328	123	105.233	139	152.494	133			3.574	128			SUISSE
042	PORTUGAL	45.970	127	47.617	152	152.494	133			942	37			PORTUGAL
044	SPAIN	152.746	143	121.385	123	240.015	120			7.370	106			ESPAGNE
046	ANDORRA	6.16	201	421	303	1.286	134			12	145			ANDORRE
048	GIBRALTAR	11.245	211	166	63	8.286	126			41	186			GIBRALTAR
050	VATICAN CITY STATE	7.855	171	5.646	143	31.280	119			314	166			CITE DU VATICAN
052	MALTA	90.441	244	33.037	108	78.591	128			1.905	187			MALTE
054	YUGOSLAVIA	51.771	111	51.763	100	91.937	113			2.229	131			YUGOSLAVIE
056	GREECE	62.366	122	45.645	144	116.548	106			1.863	445			GREECE
058	TURKEY	385.825	67	375.285	130	35.811	210			675	417			TURQUIE
060	SOVIET UNION	56.284	121	53.467	83	113.815	99			2.824	80			UNION SOVIETIQUE
062	GERMAN DEM. REP.	28.804	100	24.036	146	36.917	114			344	287			REP. DEM. ALLEMANDE
064	POLAND	32.754	136	17.542	146	28.746	109			565	74			POLGNE
066	CZECH-SLOVAKIA	17.561	101	18.094	107	37.614	187			484	10			TCHECOSLOVAVIE
068	HUNGARY	8.870	117	6.776	81	11.879	93			10	25			HONGRIE
070	ROMANIA	1.672	141	1.04	21	44	57			1	25			ROUMANIE
072	BULGARIA	16.375	100	5.325	156	20.864	90			2.557	254			BULGARIE
074	ALBANIA	44.225	296	30.952	120	30.116	90			1.482	256			ALBANIE
076	CANARY ISLANDS	4.450	125	72.591	264	41.574	76			2.016	122			ILES CANARIES
078	MAROC	64.503	275	12.379	182	8.960	76			725	338			MAROC
080	CEUTA AND MELILLA	22.251	99	66.390	98	75.216	106			7.550	142			CEUTA ET MELILLA
082	ALGERIA	45.041	231	15.348	193	92.883	100			2.085	141			ALGERIE
084	TUNISIA	2.279	101	7.026	147	40.386	105			261	140			TUNISIE
086	LIBYA	2.319	NS	2.718	41	1.491	47							LIBYE
088	EGYPT	5.053	NS	562	153	562	64			5	5			EGYPTE
090	SUDAN	1.727	191	652	264	406	139			5	500			SOUDEAN
092	HAUTE-VOLTA	1.554	278	476	238	898	158			15	3			HAUTE-VOLTA
094	NIGER	757	22	384	9	463	187			3	178			NIGER
096	CHAD	13.632	151	4.174	97	4.438	105			23	64			CHAD
098	REP. OF CAPE VERDE	918	110	353	71	5.856	118			10	82			REP. DU CAP-VERT
100	SENEGAL	249	56	1.448	214	3.384	182			58	377			SENEGAL
102	GAMBIA	2.76	21	214	24	3.448	24			265	212			GAMBIE
104	GUINEA-BISSAU	675	58	856	195	8.464	99			285	166			GUINEE-BISSAU
106	SIERRA LEONE	32.190	365	7.495	398	11.932	89			364	306			SIERRA LEONE
108	LIBERIA	16.340	112	7.205	91	10.241	94			233	803			LIBERIA
110	IVORY COAST	4.367	170	3.088	136	41.926	107			723	233			COTE-D'IVOIRE
112	GHANA	4.857	110	1.195	147	8.559	137			10	143			GHANA
114	TOGO	5.024	138	9.965	162	5.867	133			315	310			TOGO
116	BENIN (DAHOMEY)	122.555	176	74.523	140	487.881	123			18.565	165			BENIN (DAHOMY)
118	NIGERIA	6.131	145	4.733	160	8.017	208			532	305			NIGERIA
120	CAMEROON	388	57	120	245	761	865			12	71			CAMEROUN
122	CENT. AFRICAN REP.	80	160	500	86	318	105			7	100			REP. CENTRAFRICAINE
124	EQUATORIAL GUINEA	3.348	95	10.247	192	2.893	126			6	70			REP. EQUATORIALE
126	SAO TOME, PRINCIPE	2.130	46	674	38	807	126			24	40			SAO TOME, PRINCIPE
128	GABON	7.757	53	54.221	162	5.340	145			315	872			GABON
130	CONGO	808	85	3.135	146	910	147			14	140			CONGO
132	ZAIRE					787	110							ZAIRE
134	RWANDA					87	87							RWANDA
136	BURUNDI					110	110							BURUNDI
138	ST HELENE AND CEP.					87	87							STE. HELENE ET CEP.
140	ANGOLA	5.341	225	4.501	164	2.834	164			16	43			ANGOLA
142	ETHIOPIA	3.007	118	1.514	140	5.733	168			491	744			ETHIOPIE
144	FRENCH AFARS-ISSAS	2.657	323	1.053	579	6.068	164							

export

JAN.-APRIL 1977		EUR-9		EUR-6		Deutschland		France		Italia		Destination		Code
Code	Destination	1 000 EUA	Indices 77/76	1 000 UCE	Indices 77/76	1 000 EUA	Indices 77/76	1 000 UCE	Indices 77/76	1 000 EUA	Indices 77/76	Destination	Code	
400	U.S. OF AMERICA	6.015.985	123	4.355.653	126	1.545.720	125	776.711	116	756.645	127	ETATS-UNIS	400	
401	CANADA	941.088	105	562.535	108	246.538	111	140.955	113	94.186	102	CANADA	404	
406	GREENLAND	18.679	92	315	203	24	73	12	71	208	210	GREENLAND	406	
408	ST PIERRE, MIQUELON	2.271	125	2.063	126	57	173	1.786	150	52	30	ST. PIERRE, MIQUELON	408	
412	MEXICO	234.683	72	193.444	81	96.239	75	56.228	96	17.630	62	MEXIQUE	412	
413	BERMUDA	66.777	71	42.327	122	7.562	107	7.562	128	1.454	36	BERMUDA	413	
416	GUATEMALA	42.665	129	33.425	137	17.514	132	4.374	146	3.331	51	GUATEMALA	416	
421	BELIZE	6.616	115	1.255	117	140	246	71	127	61	135	BELIZE	421	
424	HONDURAS	12.424	105	5.590	112	5.227	173	1.174	145	844	106	HONDURAS	424	
428	EL SALVADOR	31.325	105	26.350	140	13.875	142	2.697	105	2.200	87	EL SALVADOR	428	
432	NICARAGUA	24.405	132	15.395	177	13.875	205	1.333	176	2.337	94	NICARAGUA	432	
436	COSTA RICA	57.605	128	15.308	130	13.112	132	1.082	80	3.324	233	COSTA RICA	436	
440	PANAMA	54.523	101	55.181	154	21.945	128	14.355	343	8.015	67	PANAMA	440	
444	PANAMA CANAL ZONE	8.565	133	4.966	151	1.833	191	2.727	145	1.05	37	CANAL PANAMA	444	
448	CUBA	108.146	65	60.193	49	19.118	54	12.926	35	10.358	37	CUBA	448	
452	HAITI	11.855	160	5.353	151	2.126	142	2.546	124	3.72	56	HAITI	452	
453	BAHAMAS	12.959	31	7.847	21	806	4	1.820	90	601	114	BAHAMAS	453	
454	TURKS, CAICOS ISL.	566	286	215	NS	11	550	1	100	307	NS	ILES TURKS, CAICCS	454	
456	DOMINICAN REPUBLIC	23.841	105	18.648	109	7.315	120	3.614	134	4.151	91	REP. DOMINICAINE	456	
457	VIRGIN ISLANDS US	6.618	104	4.581	100	1.344	58	2.437	128	1.345	43	ILES VIERGES U.S.A	457	
458	GUADALUPE	70.614	106	66.565	101	2.075	107	61.522	100	1.343	34	GUADALUPE	458	
462	MARTINIQUE	70.686	106	69.772	109	3.075	87	62.584	110	1.345	56	MARTINIQUE	462	
463	CAYMAN ISLANDS	6.181	653	6.055	NS	4.848	NS	116	153	15	14	ILES CAYMAN	463	
464	JAMAICA	27.173	68	6.508	86	3.574	67	2.020	174	672	65	JAMAIQUE	464	
469	BARBADOS	14.885	109	2.950	119	1.224	152	593	122	302	134	LE BARBADOIS	469	
471	WEST INDIES	57.455	63	3.740	160	5.588	128	2.111	137	2.113	363	INDES OCCIDENTALES	471	
472	TRINIDAD, TOBAGO	2.159	157	13.772	121	81	114	31	115	13	163	TRINIDAD ET TOBAGO	472	
473	GRENADA	2.059	157	255	121	81	114	31	115	13	163	GRENADA	473	
476	NETHERL. ANTILLES	88.040	215	27.672	104	5.910	113	4.125	156	5.356	200	ANTILLES NEERLAND.	476	
480	COLOMBIA	113.126	133	61.694	133	42.365	142	23.199	126	13.468	118	COLOMBIE	480	
484	VENEZUELA	525.466	145	451.759	154	192.588	158	64.505	155	144.513	175	VENEZUELA	484	
488	GUYANA	35.482	95	25.575	198	4.609	185	1.670	231	672	154	GUYANA	488	
492	SURINAM	30.460	185	25.575	198	4.609	185	1.670	231	672	154	SURINAM	492	
496	FRENCH GUIANA	15.243	145	18.494	141	453	107	17.086	144	8.383	163	GUYANE FRANCAISE	496	
500	EQUADOR	69.683	202	57.923	167	37.981	187	6.276	108	8.502	155	EQUATEUR	500	
504	PERU	57.911	74	52.464	98	27.364	92	58.731	104	55.667	58	BRESIL	504	
512	CHILE	73.658	106	55.556	107	35.619	140	5.887	43	4.442	166	CHILI	512	
516	BOLIVIA	27.865	101	20.665	89	14.867	98	2.076	20	1.324	45	BOLIVIE	516	
520	PARAGUAY	14.101	147	10.897	139	7.114	219	1.622	206	4.473	46	PARAGUAY	520	
524	URUGUAY	34.745	156	23.349	178	12.901	121	3.622	212	4.465	236	URUGUAY	524	
528	ARGENTINA	234.365	132	150.277	134	82.387	123	33.965	137	54.655	184	ARGENTINE	528	
529	FALKLAND ISL., DEP.	1.059	129	45	68	350	NS	NS	NS	28	55	ILES FALKLAND, DEP.	529	
600	CYPRUS	85.229	140	47.807	117	12.693	111	10.522	52	15.831	174	CHYPRE	600	
604	LEBANON	42.039	292	132.624	313	21.141	185	36.260	225	547	174	LEBANON	604	
608	SYRIA	37.944	110	12.044	114	104	104	104	104	104	104	SYRIE	608	
612	IRAQ	613.955	96	521.814	102	255.827	105	142.655	100	63.635	52	IRAQ	612	
616	IRAN	1.651.952	120	1.322.355	119	735.825	127	188.600	127	238.640	125	IRAN	616	
624	ISRAEL	427.632	101	307.652	110	166.377	97	92.371	120	44.515	86	ISRAEL	624	
628	JORDAN	127.416	118	59.094	136	61.822	160	17.522	117	16.666	112	JORDANIE	628	
632	SAUDI ARABIA	1.215.649	187	542.184	169	361.968	146	155.684	184	216.632	108	ARABIE SAUCITE	632	
636	KUWAIT	370.629	157	255.648	154	96.205	145	48.536	114	28.931	211	KOWEIT	636	
640	BAHRAIN	96.440	115	40.333	120	1.825	95	6.766	105	8.265	166	BAHREIN	640	
644	QATAR	125.730	138	71.658	159	27.261	139	9.211	205	11.282	135	CATAR	644	
647	UNITED ARAB EMIRAT	518.927	153	267.940	156	103.288	190	56.335	41	53.450	167	EMIRATS ARAB. UNIS	647	
649	OMAN	135.164	180	46.450	207	11.439	315	6.088	85	12.265	258	OMAN	649	
652	NORTH YEMEN	33.338	185	21.145	202	8.400	385	1.953	171	3.765	143	YEMEN DU NORD	652	
656	SOUTH YEMEN	24.992	187	18.436	215	10.678	280	2.216	122	1.518	25	YEMEN DU SUD	656	
660	AFGHANISTAN	156.945	167	134.856	154	65.958	182	20.225	115	1.518	25	AFGHANISTAN	660	
662	PAKISTAN	401.050	105	259.842	118	114.780	102	42.125	61	18.850	101	PAKISTAN	662	
664	INDIA	54.275	96	37.601	124	14.742	93	16.425	341	1.247	74	INDE	664	
666	BANGLADESH	266	36	236	58	194	NS	1	100	41	100	BANGLADESH	666	
667	MALDIVES	40.073	131	25.614	145	6.952	153	5.952	45	6.306	55	MALDIVES	667	
669	SRI LANKA	3.310	63	1.839	90	920	93	150	7	212	57	SRI LANKA	669	
672	NEPAL	24.649	123	18.626	120	45	84	5.675	392	1.428	57	NEPAL	672	
676	BURMA	140.639	123	100.501	134	47.752	124	15.589	123	12.556	110	BIRMANIE	676	
680	THAILAND	652	80	497	60	91	63	1.555	74	1.65	46	THAILANDE	680	
684	LAOS	18.232	52	15.215	46	5.840	116	6.332	45	5.37	45	LAOS	684	
690	VIETNAM	347.529	115	296.231	113	113.583	99	67.733	56	11.524	66	VIET-NAM	690	
696	CAMBODIA	166.284	114	58.751	120	60.285	128	12.782	56	9.515	100	CANBODGE	696	
700	INDONESIA	10.781	100	4.011	127	2.026	268	2.566	121	1.403	211	INDONESIE	700	
701	MALAYSIA	285.502	117	150.111	159	85.383	119	51.548	103	22.767	65	MALAYSIA	701	
703	BRUNEI	158.145	122	57.803	111	37.728	104	35.015	103	1.228	65	BRUNEI	703	
706	SINGAPORE	1.223	118	1.008	110	215	68	70	50	617	145	SINGAPOUR	706	
708	PHILIPPINES	213.223	42	178.305	40	122.667	56	22.927	21	11.426	21	PHILIPPINES	708	
716	MONGOLIA	16.946	49	10.023	45	10.750	60	1.627	26	5.15	24	MONGOLIE	716	
724	NORTH KOREA	220.245	126	174.681	136	38.202	147	65.087	120	5.889	12	REP. DEM. PEOP. DU SUD	724	
728	SOUTH KOREA	948.511	118	660.898	116	38.228	124	128.980	123	51.493	122	REP. DEM. PEOP. DU NORD	728	
732	JAPAN	145.658	103	122.719	106	78.350	101	16.855	131	10.624	105	JAPON	732	
736	TAIWAN	35.434	125	223.004	132	78.854	119	42.286	120	33.611	105	TAIWAN	736	
740	HONG KONG	1.162	15	459	7	404	NS	10	NS	45	563	HONGKONG	740	
743	MACAO											MACAO	743	
800	AUSTRALIA	534.815	124	523.746	150	318.166	175	52.770	132	75.511	125	AUSTRALIE	800	
801	PAPUA NEW GUINEA	6.555	118	3.101	163	1.641	173	261	145	216	170	PAPOUASIE N.-GUINEE	8	

TAB. 6

COMMERCE DE LA CE
par pays d'origine et de destination

export

JAN.-APRIL 1977		Nederland		Belg.-Lux.		United Kingdom		Ireland		Danmark		Destination	Code
Code	Destination	1 000 UCE	Indices 77/76	1 000 EUA	Indices 77/76	1 000 UCE	Indices 77/76	1 000 EUA	Indices 77/76	1 000 UCE	Indices 77/76		
400	U.S.OF AMERICA	417.712	147	415.205	132	1.425.215	115	66.655	103	172.116	103	ETATS-UNIS	400
404	CANADA	42.200	104	37.656	101	341.865	136	11.636	116	25.252	114	CANADA	404
406	GREENLAND	73	NS	2	200	1.924	99			16.636	117	GREENLAND	406
408	ST PIERRE,MIQUELON	110	100	18	225	1.196	230			12	60	ST.PIERRE,MIQUELON	408
412	MEXICO	10.604	88	12.683	97	36.724	45	2.923	318	1.592	43	MEXIQUE	412
413	BERMUDA	644	58	7.644	118	10.142	124	2.852	526	51.456	NS	BERMUDAS	413
416	GUATEMALA	2.966	155	4.930	213	8.447	103	115	96	312	100	GUATEMALA	416
421	BELIZE	859	105	64	145	4.018	176	31	115	15	115	BELIZE	421
426	HONDURAS	1.061	93	1.284	146	2.641	97			152	141	HONDURAS	426
428	EL SALVADOR	1.364	155	2.564	168	4.299	45	211	NS	465	102	EL SALVADOR	428
432	NICARAGUA	1.038	207	812	175	4.462	67			454	146	NICARAGUA	432
436	COSTA RICA	1.563	134	2.207	110	5.084	100	421	NS	353	156	COSTA RICA	436
440	PANAMA	12.476	363	2.387	136	1.815	174	2	14	27.293	36	PANAMA	440
444	PANAMA CANAL ZONE	35	24	8	8	1.577	115			150	150	CANAL PANAMA	444
448	CUBA	3.634	17	14.118	324	11.824	31			26.129	581	CUBA	448
452	HAITI	2.431	282	1.168	253	2.286	182			256	103	HAITI	452
453	BAHAMAS	4.477	81	143	7	4.648	116			216	50	BAHAMAS	453
454	TURKS CAICCS ISL.					4.553	96			277	53	TURKS, CAICCS ISL.	454
456	DOMINICAN REPUBLIC	1.728	127	1.840	7	4.653	96	163	675	216	50	REP.DOMINICAINE	456
457	VIRGIN ISLANDS US	403	91	48	67	1.673	118	139	151	225	84	ILES VIERGES D.USA	457
458	GUADELOUPE	1.633	105	1.061	105	578	78	100	14	100	100	GUADELOUPE	458
462	MARTINIQUE	1.477	71	1.100	178	659	55	60	11	156	102	MARTINIQUE	462
463	CAYMAN ISLANDS					1.063	215	51	15	12	30	ILES CAYMAN	463
464	JAMAICA	1.567	103	85	81	11.804	117	11	33	250	63	JAMAIQUE	464
469	BARBADOS	514	71	257	135	11.134	105	235	58	466	165	LA BARBADOE	469
471	WEST INDIES	1.494	187	525	166	12.899	52	231	174	330	110	INDES OCCIDENTALES	471
472	TRINIDAD, TOBAGO	2.570	106	1.355	220	44.222	136	363	113	1.525	137	TRINIDAD ET TOBAGO	472
475	NEEDL. ANTILLES	11	74	23	23	4.788	31	51	213	61	11	NEEDL ANTILLES	475
480	COLOMBIA	19.961	105	2.346	223	46.314	607	147	47	1.713	107	ANTILLES NEERLAND.	480
484	VENEZUELA	7.624	141	5.038	133	19.311	131	147	47	1.974	218	COLOMBIE	484
488	GUYANA	23.951	142	25.755	100	68.550	114	1.242	242	7.534	115	VENEZUELA	488
492	SURINAM	2.070	107	314	56	15.303	91	85	85	40	20	GUYANA	488
496	FRENCH GUIANA	16.859	212	1.465	152	4.467	281	34	100	567	44	SURINAM	492
500	ECUADOR	2.835	157	2.329	199	30.716	331	34	235	657	157	GUYANE FRANCAISE	496
504	PERU	8.714	57	6.471	72	18.960	88	206	60	601	77	ECUATEUR	500
508	BRAZIL	62.675	170	24.875	64	84.236	90	2.568	592	8.300	130	BRESIL	504
516	CHILE	1.650	136	5.558	321	12.710	97	49	89	1.043	123	PERCU	508
520	BOLIVIA	751	437	637	205	2.974	182	175	89	1.043	123	CHILE	516
524	PARAGUAY	2.050	136	1.130	65	11.135	221	222	NS	35	74	BOLIVIE	520
528	URUGUAY	5.455	108	9.777	164	42.039	122	128	21	2.189	205	PARAGUAY	524
529	ARGENTINA	5.455	108	9.777	164	42.039	122	128	21	2.189	205	URUGUAY	528
529	FALKLAND ISL., DEP.	7	78	3	3	1.050	134			18	80	ARGENTINE	529
600	CYPRUS	5.024	85	3.727	107	35.655	187	678	224	1.155	53	CHYPRE	600
604	LEBANON	12.229	354	15.308	686	14.333	213	275	216	1.666	111	LIBAN	604
608	SYRIA	17.567	152	15.844	99	34.834	85	761	NS	1.524	60	SYRIE	608
612	IRAQ	22.077	124	37.616	118	77.310	172	2.211	175	12.524	48	IRAQ	612
616	IRAN	62.108	124	56.782	111	332.539	119	6.018	241	26.840	136	IRAN	616
624	ISRAEL	43.946	127	60.483	153	112.137	82	3.647	206	4.156	85	ISRAEL	624
628	JORDAN	6.314	110	5.200	96	26.427	81	280	173	1.618	75	JORDANIE	628
632	SAUDI ARABIA	75.271	126	56.300	249	253.913	160	4.593	160	10.785	136	JORDANIE	632
636	KUWAIT	16.728	145	21.245	188	102.715	172	1.458	127	10.785	136	ARABIE SAUCITE	636
640	BAHRAIN	7.565	145	1.872	71	55.952	178	1.458	167	7.702	115	KUWAIT	640
644	QATAR	7.483	131	2.861	82	52.747	118	302	104	1.553	133	BAHREIN	644
647	UNITED ARAB EMIRAT	31.259	132	19.445	202	242.669	152	2.560	464	2.656	125	QATAR	647
649	OMAN	7.954	176	8.667	78	92.742	160	153	273	2.656	125	EMIRATS ARAB. UNIS	649
652	NORTH YEMEN	2.077	177	5.055	258	12.136	158	296	NS	2.077	191	OMAN	649
656	SOUTH YEMEN	1.555	155	1.659	163	15.659	158	296	NS	2.077	191	YEMEN DU NORD	652
660	AFGHANISTAN	2.054	338	1.830	380	5.096	129	13	13	2.547	147	YEMEN DU SUD	656
662	PAKISTAN	13.557	113	1.168	83	59.065	128	1.017	208	1.507	144	AFGHANISTAN	660
664	INDIA	15.655	124	64.511	133	137.271	136	92	112	4.641	171	PAKISTAN	662
666	BANGLADESH	4.229	95	596	27	14.567	69	496	295	1.541	89	INDIE	664
667	MALDIVES											BANGLADESH	666
669	SRI LANKA	8.336	NS	1.666	190	9.655	101	75	35	725	162	INDONESIE	666
672	NEPAL	30	20	525	490	1.434	119			37	48	INDONESIE	667
675	BHUTAN	112	NS	13	13	5.162	137			455	208	SRI LANKA	669
676	BURMA	4.322	140	754	174	5.162	137			455	208	NEPAL	672
680	THAILAND	15.466	216	9.438	169	32.358	101	192	108	3.556	138	BHUTAN	675
684	LAOS	73	82	9	53	188	470			7	7	BURMA	676
690	VIETNAM	1.691	15	616	36	518	49			2.465	275	THAILANDE	680
696	CAMBODIA	3	150			83	159			7	7	LAOS	684
700	INDONESIA	76.002	205	25.179	127	48.253	119			2.478	172	VIETNAM	690
701	MALAYSIA	7.941	116	8.228	137	62.705	106			2.022	122	CAMBODGE	696
703	BRUNEI	1.024	76	52	324	6.699	83			2	100	INDONESIE	700
706	SINGAPORE	1E.859	77	11.115	97	67.810	94			6.703	69	MALAYSIA	701
708	PHILIPPINES	7.460	182	11.920	229	55.831	144			4.042	287	BRUNEI	703
716	MONGOLIA	7.461	35	3.826	24	33.369	65			1	NS	SINGAPOUR	706
724	NORTH KOREA	535	76	1.596	26	1.780	376			1.515	13	PHILIPPINES	708
728	SOUTH KOREA	7.018	179	5.495	178	42.038	95			1	NS	MONGOLIE	716
732	JAPAN	52.513	108	48.884	107	225.630	119			3.277	133	CHINE	720
736	HAWAII	5.728	104	15.158	111	23.698	81	1.850	87	50.623	166	CCREE DU NORD	724
740	HONG KONG	21.266	127	46.588	154	123.378	123	1.897	624	1.354	138	CCREE DU SUD	728
743	MACAO					702	128			7.234	143	JAPON	732
800	AUSTRALIE	49.308	117	27.593	114	385.778	102	10.635	103	10.658	58	AUSTRALIE	800
801	PAPUA NEW GUINEA	535	105	448	330	5.698	102			176	16	PAPOUASIE N-GUINEE	801
802	AUSTRALIAN OCEANIA	7	78	10	333	608	574			27	NS	OCEANIE AUSTRAL.	802
803	NAURU	4	80			370	70			3	100	NAURU	803
804	NEW ZEALAND	17.226	85	5.554	125	143.647	101	2.426	451	2.252	134	NOUVELLE-ZELANDE	804
808	AMERICAN OCEANIA	20	73			416	164			44	314	OCEANIE AMERICAINE	808
809	NEW CALEDONIA, DEP.	1.067	85</										

import

JAN.-MARCH 1977		EUR-9		EUR-6		Deutschland		France		Italia		Origine		Code
Code	Origin	1 000 EUA	Indices 77/76	1 000 UCE	Indices 77/76	1 000 EUA	Indices 77/76	1 000 UCE	Indices 77/76	1 000 EUA	Indices 77/76			
	GRAND TOTAL	84.656.999	121	66.696.661	122	21.513.031	123	15.978.461	118	10.156.678	119	MONDE		
	INTRA-EC (EUR-9)	41.314.533	121		119	10.519.140	122	7.814.710	118	4.410.649	115	INTRA-CE (EUR-9)		
	EXTRA-EC (EUR-9)	43.342.466	121		125	10.993.891	123	8.163.751	118	5.746.029	122	EXTRA-CE (EUR-9)		
	CLASS 1	20.281.135	119	14.256.378	120	5.425.993	119	3.366.458	120	2.235.378	120	CLASSE 1		
	EFTA	6.825.424	121	4.570.034	124	2.106.402	128	1.011.225	122	613.629	129	AELE		
	OTH. WEST. EUROPE	2.323.425	127	2.003.051	128	757.083	125	600.957	134	347.949	124	AUT. EUR. OCCID.		
	USA AND CANADA	7.647.836	113	5.390.947	112	1.680.334	103	1.248.057	110	864.772	116	USA ET CANADA		
	OTHERS CLASS 1	3.494.459	121	2.293.206	127	882.174	129	506.219	126	4.99.928	113	AUT. CLASSE 1		
	CLASS 2	20.009.507	127	16.219.195	133	4.623.233	131	4.319.905	127	2.971.207	126	CLASSE 2		
	ACP	3.168.150	132	2.535.923	137	631.907	120	818.846	134	293.855	149	ACP		
	DOM	65.397	98	2.579	85	516	23	33.294	85	1.693	NS	DOM		
	TOM	12.376	79	65.728	68	20.997	88	33.802	69	4.335	71	TOM		
	OTHERS CLASS 2	16.677.884	127	13.564.965	133	3.969.813	133	3.416.963	119	2.671.324	124	AUT. CLASSE 2		
	CLASS 3	2.867.756	105	2.295.078	107	928.393	111	466.645	96	536.209	113	CLASSE 3		
	EASTERN EUROPE	2.611.663	106	2.094.750	108	859.253	114	416.090	96	454.054	114	EUROPE ORIENTALE		
	OTHERS CLASS 3	256.093	94	200.328	93	69.140	85	50.555	95	42.115	104	AUT. CLASSE 3		
	MISCELLANEOUS	185.055	54	35.938	142	16.273	105	10.739	256	3.232	154	DIVERS NON CLASSE		
	EUROPE	53.075.045	120	42.557.904	119	14.241.878	123	9.442.982	118	5.865.421	117	EUROPE		
	AFRICA	6.197.564	120	5.220.654	124	1.728.304	125	1.333.675	124	934.989	124	AFRIQUE		
	AMERICA	10.201.804	118	7.444.679	119	2.508.346	114	1.626.672	116	1.256.676	126	AMERIQUE		
	ASIA	14.110.523	128	11.064.903	135	2.836.566	130	2.992.517	119	1.986.504	131	ASIE		
	OCEANIA	886.965	108	572.780	111	181.663	107	172.022	99	113.553	131	OCEANIE		
001	FRANCE	7.292.357	120	6.199.581	121	2.591.890	125			1.435.568	119	FRANCE		001
002	BELGIUM-LUXEMBOURG	5.574.445	120	4.812.565	114	1.876.005	122	1.490.595	114	388.943	127	BELGIQUE-LUXBG.		002
003	NETHERLANDS	7.132.685	117	5.878.256	114	2.976.177	116	1.010.018	123	450.144	101	PAYS-BAS		003
004	F.R. OF GERMANY	10.901.320	120	8.923.577	118			2.908.591	115	1.660.144	113	R.F. D'ALLEMAGNE		004
005	ITALY	4.612.120	126	3.965.399	126	1.806.365	125	1.454.188	124			ITALIE		005
006	UNITED KINGDOM	4.218.588	126	3.281.746	126	892.132	122	807.153	121	358.449	118	ROYAUME-UNI		006
007	IRELAND	661.282	145	209.172	125	181.896	122	47.402	125	18.559	92	IRLANDE		007
008	DENMARK	921.738	118	619.773	123	314.470	127	99.763	124	94.822	104	DANEMARK		008
024	ICELAND	33.900	185	12.197	138	6.008	109			871	97	ISLANDE		024
025	FAROE ISLANDS	16.246	196	227	112			1.045	237	2.244	179	ILES FEROE		025
028	NORWAY	968.016	121	487.954	126	248.788	117	108.946	110	28.964	153	NORVEGE		028
030	SWEDEN	2.115.358	119	1.192.326	124	451.789	128	326.522	130	111.850	109	SUEDE		030
042	FINLAND	713.993	127	337.257	133	168.462	145	67.338	122	22.697	115	FINLANDE		042
036	SWITZERLAND	1.879.366	118	1.545.413	118	658.462	121	405.332	123	252.758	133	SUISSE		036
038	AUSTRIA	1.06.015	131	950.495	133	516.464	132	62.947	114	116.177	138	AUTRICHE		038
040	PORTUGAL	259.737	114	144.392	123	66.239	121	35.249	104	18.939	117	PORTUGAL		040
042	SPAIN	1.214.325	131	1.006.181	131	268.743	126	454.918	132	116.845	166	ESPAGNE		042
043	ANDORRA	809	89	805	89			593	71	62	51	ANDORRE		043
044	GIBRALTAR	969	334	283	112	30	133	80	889	169	164	GIBRALTAR		044
045	VATICAN CITY STATE	36.893	92	174	112					6	8	CITE DU VATICAN		045
048	YUGOSLAVIA	443.591	136	420.666	137	198.166	130	69.939	215	1.733	80	MALTE		048
050	GREECE	379.339	124	347.345	124	185.605	127	49.114	128	62.023	102	GRECE		050
052	TURKEY	1.230.662	100	197.770	101	88.164	105	22.918	66	53.521	110	TURQUIE		052
056	GERMAN DEM. REP.	1.251.815	103	958.893	107	330.733	96	186.907	90	281.262	79	UNION SOVIETIQUE		056
060	POLAND	576.779	123	411.624	128	191.334	149	31.243	72	171.767	115	REP. DEM. ALLEMANDE		060
062	CZECHOSLOVAKIA	256.267	111	202.572	110	112.963	115	24.364	113	34.133	99	POLOGNE		062
064	HUNGARY	208.847	113	183.583	111	106.986	127	20.906	125	35.908	75	TCHECOSLOVAQUIE		064
066	ROMANIA	215.579	95	190.739	94	90.496	120	37.711	94	38.597	74	HONGRIE		066
068	BULGARIA	62.194	103	54.264	100	26.244	113	10.583	90	13.729	98	ROUMANIE		068
070	ALBANIA	6.921	157	6.881	157	493	84	1.037	511	3.523	166	BULGARIE		070
202	CANARY ISLANDS	86.959	107	34.333	104	7.585	57	3.465	159	2.218	216	ALBANIE		202
204	MOROCCO	233.830	106	207.225	104	42.022	105	107.557	112	21.262	103	ESPAGNE		204
205	CUTA AND MELILLA	58.133	28	532.589	10	292.945	128	175.561	60	36.255	48	ILES CANARIES		205
208	ALGERIA	134.844	119	132.117	118	30.020	119	43.395	114	40.083	83	MAROC		208
212	TUNISIA	1.010.049	113	979.197	118	557.433	135	58.449	85	318.730	97	ALGERIE ET MELILLA		212
216	LIBYA	145.794	114	121.514	133	13.861	175	21.191	284	71.177	116	TUNISIE		216
220	EGYPT	66.642	134	35.759	126	7.549	95	12.903	115	6.550	98	LIBYE		220
224	SUDAN	19.454	200	16.767	222	6.103	79	1.274	274	1.258	614	EGYPTE		224
228	MAURITANIA	9.617	119	7.192	221	942	154	4.113	209	1.820	305	SOUDEAN		228
232	MALI	16.584	95	16.367	96	185	NS	16.010	76	149	76	HAUTE-VOLTA		232
236	UPPER VOLTA	13.290	221	13.240	229	5.954	249	4.959	217	555	303	NIGER		236
240	CHAD	74.289	119	64.253	117	4.476	108	4.776	107	8.732	259	CHAD		240
244	REP. OF CAPE VERDE	6.089	208	2.523	223	3.463	108	1.350		1.077		REP. DU CAP-VERT		244
248	SENEGAL	2.82	48	245	44	56	5	1.555	816			SENEGAL		248
252	GAMBIA	27.029	152	21.012	146	10.585	234	7.248	133	3.064	99	GAMBIE		252
257	GUINEA BISSAU	20.298	139	8.018	140	3.113	161	4.8	130	1.149	121	GUINEE BISSAU		257
260	GUINEA	123.444	134	94.719	130	39.436	130	14.072	137	18.783	106	SIERRA LEONE		260
264	SIERRA LEONE	436.721	196	403.581	194	71.081	173	208.938	205	61.568	165	LIBERIA		264
268	LIBERIA	109.718	152	37.191	122	17.724	109	2.312	136	4.110	111	COTE-D'IVOIRE		268
272	IVORY COAST	41.259	132	40.716	133	9.489	160	14.316	112	1.313	657	GHANA		272
276	GHANA	4.822	97	3.639	99	1.264	171	1.560	79			TGO		276
280	TGO	942.240	114	787.534	118	207.284	95	187.011	103	27.422	272	REP. DAHOMEY		280
284	REP. DAHOMEY	127.649	149	122.125	148	21.486	132	42.185	123	8.157	93	NIGER		284
288	NIGERIA	7.915	52	7.784	60	1.274	97	3.449	43	2.887	149	BENIN (DAHOMEY)		288
302	CAMEROON	4.372	177	4.372	177	1.912	82	6.490	363	1.375	57	CAMEROUN		302
306	CENT. AFRICAN REP.	1.317	198	1.317	198	631	164					REP. CENTRAFRICAINE		306
310	EQUATORIAL GUINEA	114.591	130	112.										

TAB. 6

COMMERCE DE LA CE
par pays d'origine et de destination

import

JAN.-MARCH 1977		Nederland		Belg.-Lux.		United Kingdom		Ireland		Danmark		Origine	Code
Code	Origin	1 000 UCE	Indices 77/76	1 000 EUA	Indices 77/76	1 000 UCE	Indices 77/76	1 000 EUA	Indices 77/76	1 000 UCE	Indices 77/76		
	GRAND TOTAL	10.213.148	129	8.835.343	122	13.754.767	116	1.171.124	127	3.034.447	118	MONDE	
	INTRA-EC (EUR-9)	5.199.884	119	5.945.686	117	5.177.771	135	863.964	134	1.382.729	114	INTRA-CE (EUR-9)	
	EXTRA-EC (EUR-9)	5.013.264	142	2.889.657	134	8.576.996	107	307.160	113	1.651.719	121	EXTRA-CE (EUR-9)	
	CLASS 1	1.894.373	126	1.334.176	116	4.723.466	115	174.714	118	1.126.577	119	CLASSE 1	
	FTA	485.428	123	353.350	102	1.398.826	116	48.998	134	807.566	117	AUT. BELG.	
	W. WEST. EUROPE	176.842	127	121.120	114	286.301	128	10.042	138	43.831	113	AUT. EUR. OCCID.	
	USA AND CANADA	997.966	132	598.958	122	1.956.790	115	95.298	126	195.661	143	USA ET CANADA	
	OTHERS CLASS 1	234.137	151	260.748	127	1.101.349	113	20.376	71	79.519	104	AUT. CLASSE 1	
	CLASS 2	2.904.608	158	1.400.242	164	3.289.280	104	96.923	113	403.109	129	CLASSE 2	
	ACP	528.267	161	263.048	142	572.290	114	14.149	186	45.749	115	ACP	
	DOM	29	31	47	44	8.483	NS			4.335	87	DOM	
	TOM	6.461	39	133	10	34.508	119	910	NS	930	27	TOM	
	OTHERS CLASS 2	2.369.851	158	1.137.014	171	2.673.968	102	81.864	104	352.095	133	AUT. CLASSE 2	
	CLASS 3	214.279	106	149.552	99	431.766	95	18.881	90	122.031	117	CLASSE 3	
	EASTERN EUROPE	188.363	105	136.950	102	386.845	96	17.876	93	112.192	113	EUROPE ORIENTALE	
	OTHERS CLASS 3	25.916	111	12.602	73	44.921	90	1.005	62	9.839	170	AUT. CLASSE 3	
	MISCELLANEOUS	1	3	5.693	164	132.479	44	16.638	97			DIVERS NON CLASSE	
	EUROPE	6.050.517	120	6.557.106	116	7.229.943	128	940.880	133	2.346.318	115	EUROPE	
	AFRICA	645.331	159	378.803	133	1.096.449	106	19.465	120	61.026	128	AFRIQUE	
	AMERICA	1.286.544	126	765.641	123	2.357.653	113	102.081	124	297.591	149	AMERIQUE	
	ASIA	2.202.091	159	1.051.225	174	2.632.091	106	91.040	102	322.484	117	ASIE	
	OCEANIA	28.661	87	76.881	141	306.147	106	1.016	24	7.022	94	OCEANIE	
001	FRANCE	705.489	124	1.463.614	115	918.833	117	51.815	101	122.122	123	FRANCE	001
002	BELGIUM-LUXEMBOURG	1.057.022	97			625.019	198	625.019	198	113.388	124	BELGIQUE-LUXBG.	002
003	NETHERLANDS			1.441.917	109	1.007.707	119	60.679	201	186.048	127	PAYS-BAS	003
004	FED. OF GERMANY	2.366.649	125	1.988.193	121	1.346.890	132	75.010	127	560.605	110	R.F. ALLEMAGNE	004
005	ITALY	347.244	131	357.602	130	542.991	134	219.190	128	76.040	109	ITALIE	005
006	UNITED KINGDOM	604.170	131	629.637	125			617.860	133	318.982	109	ROYAUME-UNI	006
007	IRELAND	52.491	297	52.824	85	445.964	157			6.144	172	IRLANDE	007
008	DENMARK	65.819	128	40.899	132	292.529	108	9.436	122			DANEMARK	008
024	ICELAND	1.792	538	1.282	158	19.686	224			2.017	282	ISLANDE	024
025	FAROE ISLANDS	1	50	435	NS	3.046	152	765	258	6.639	193	ILES FEROE	025
028	NORWAY	72.080	153	29.176	83	208.803	105	23.474	154	113.388	124	NORVEGE	028
030	SWEDEN	172.683	119	129.482	118	506.929	119	16.191	103	399.912	106	SUEDE	030
032	FINLAND	474.666	129	31.294	121	236.850	113	12.022	164	129.824	141	FINLANDE	032
036	SWITZERLAND	112.166	107	116.695	85	224.935	116	8.997	116	50.021	118	SUISSE	036
038	AUSTRIA	64.660	139	30.037	139	107.073	126	4.144	195	43.303	105	AUTRICHE	038
040	PORTUGAL	14.581	113	15.384	105	96.510	117	2.369	87	16.505	113	PORTUGAL	040
042	SPAIN	93.305	127	72.370	106	177.774	133	7.355	132	23.425	114	ESPAGNE	042
043	ANDORRA			146	521							ANDORRE	043
044	GIBRALTAR			4		657	498			29	NS	GIBRALTAR	044
045	VATICAN CITY STATE	7	350			9	21					CITE DU VATICAN	045
046	MALTA	1.557	144	3.838	344	12.449	158	95	87	316	23	MALTE	046
047	YUGOSLAVIA	27.392	145	15.787	145	16.781	137			5.970	124	YUGOSLAVIE	047
048	GREECE	35.267	148	15.306	133	28.152	123	587	301	3.255	111	GRECQUE	048
052	TURKEY	10.283	142	13.884	92	21.629	94	1.066	125	4.197	73	TURQUIE	052
056	SOVIET UNION	82.612	109	77.231	120	215.312	86	4.511	63	43.889	138	UNION SOVIETIQUE	056
058	GERMAN DEM. REP.	21.229	123	18.750	75	26.497	112	1.575	65	10.707	87	REP. DEM. ALLEMANDE	058
060	POLAND	27.397	115	17.871	94	63.811	99	8.503	141	36.841	111	POLONNE	060
062	CZECHOSLOVAKIA	21.036	104	10.076	48	35.953	121	2.177	87	9.565	103	TCHECOSLOVAQUIE	062
064	HUNGARY	14.236	114	5.547	120	16.881	139	395	136	7.988	110	HONGRIE	064
066	ROMANIA	18.256	69	5.680	84	21.822	116	648	81	2.368	60	ROUMANIE	066
068	BULGARIA	2.013	127	1.641	43	6.563	148	67	70	1.300	101	BULGARIE	068
070	ALBANIA	1.674	119	1.154	395	6	12			34		ALBANIE	070
202	CANARY ISLANDS	16.787	106	6.178	115	49.600	112	205	15	2.871	105	ILES CANARIES	202
204	MOROCCO	11.914	109	22.466	111	20.431	83	2.050	57	4.124	115	MAROC	204
205	CEUTA AND MELILLA			8	14							CEUTA ET MELILLA	205
208	ALGERIA	11.660	242	16.098	89	23.880	53			1.688	266	ALGERIE	208
212	TUNISIA	11.153	170	7.496	228	26.066	189			458	45	TUNISIE	212
216	LIBYA	38.397	347	6.305	135	26.587	74			4.295	NS	LIBYE	216
220	EGYPT	8.423	74	6.862	192	23.040	65		19	1.221	171	EGYPTE	220
224	SIUDAN	1.335	77	1.217	90	6.083	169			5.304	280	SOUDAN	224
228	MAURITANIA	154	13	8.622	166	6.081	161					MAURITANIE	228
232	MALI	941	149	223	NS	1.689	230			958	69	MALI	232
240	UPPER VOLTA	21	475	5	245	2.425	158					HAUT-VOLTA	240
244	NIGER	22	440	1	1	158	39					NIGER	244
248	CHAD	599	NS	1.173	133	3	1			47		TCHAD	248
249	REP. OF CAPE VERDE					8.770	117					REP. DU CAP-VERT	249
248	SENEGAL	2.610	121	1.972	128	3.730	117	1.063	941	203	86	SENEGAL	248
252	GAMBIA	43	46			3.567	199					GAMBIE	252
257	GUINEA BISSAU	60	126			37	119					GUINEE BISSAU	257
260	GUINEA	36	24	79	395	600	NS			408	NS	GUINEE	260
264	SIERRA LEONE	4.679	130	29	85	12.277	138			3	75	SIERRA LEONE	264
264	LIBERIA	16.432	163	5.996	62	5.501	137			3.155	742	LIBERIA	264
272	IVORY COAST	51.505	237	10.499	170	30.602	255			1.889	116	COTE-D'IVOIRE	272
276	GHANA	5.416	126	3.629	279	61.248	166	8.889	260	2.390	218	GHANA	276
280	TOGO	13.444	131	2.157	157	31	7			509	328	TOGO	280
284	BENIN (DAHOMEY)	814	245	1	1	1.182	92			1	69	BENIN (DAHOMEY)	284
288	NIGERIA	328.740	159	37.077	75	138.961	100	245	30	15.500	168	NIGERIA	288
302	CAMEROON	46.603	233	3.694	110	5.009	168			515	18	CAMEROON	302
306	REP. CENTRAFRICAINE			1.174	45	128	6					REP. CENTRAFRICAINE	306
310	EQUATORIAL GUINEA			14								GUINEE EQUATORIALE	310
311	SAO TOME, PRINCEPE	591	127	127	334	5						SAO TOME, PRINCEPE	311
314	GABON	3.307	31	4.827	919	1.869	201			355	473	GABON	314
318	CONGO	878	116	2.152	304	361	46			674	145	CONGO	318
322	ZAIRE	5.275	60	142.346	182	11.604	93		15	2.831	NS	ZAIPE	322
324	RWANDA	121	53	1.950	91	2.318	196		38	79	165	RWANDA	324
328	BURUNDI	2.873	374	1.389	374	649	283			68	378	BURUNDI	328

import

JAN.-MARCH 1977		JAN.-MARS 1977		EUR-9		EUR-6		Deutschland		France		Italia		Origine	Code
Code	Origin	1 000 EUA	Indices 77/76	1 000 UCE	Indices 77/76	1 000 EUA	Indices 77/76	1 000 UCE	Indices 77/76	1 000 UCE	Indices 77/76	1 000 EUA	Indices 77/76		
400	U.S. OF AMERICA	6.605.730	113	4.813.052	111	1.504.863	100	1.229.683	113	722.984	112	ETATS-UNIS	400		
404	CANADA	1.012.806	118	577.035	119	175.471	130	118.374	87	141.788	144	CANADA	404		
406	GROENLAND	4.644	73	312	22	220	17	81	300	11	19	GROENLAND	406		
408	ST. PIERRE, MIQUELON	1.154	44	156	45	46	4	51	72	2	2	ST. PIERRE, MIQUELON	408		
412	MEXICO	115.318	149	96.951	146	38.805	140	21.962	159	19.533	189	MEXIQUE	412		
413	BERMUES	6.588	79	4.566	92	3.440	167					BERMUES	413		
416	GUATEMALA	65.043	232	58.449	228	37.010	200	4.425	295	6.201	338	GUATEMALA	416		
421	BELIZE	7.223	588	155	209	91	368					BELIZE	421		
424	HONDURAS	22.045	270	20.610	225	14.232	216	2.179	628	1.923	213	HONDURAS	424		
428	EL SALVADOR	97.477	319	85.518	323	57.767	361	1.321	146	1.902	112	EL SALVADOR	428		
432	NICARAGUA	37.686	316	35.292	319	22.533	352	3.291	489	1.701	105	NICARAGUA	432		
436	COSTA RICA	32.391	139	31.057	147	17.587	144	2.096	115	4.444	160	COSTA RICA	436		
440	PANAMA	26.572	125	25.702	131	9.114	78	2.385	822	10.888	249	PANAMA	440		
444	PANAMA CANAL ZONE	25.655	116	18.913	130	3.577	156	4.145	95	2.980	73	CANAL PANAMA	444		
448	CUBA	12.875	146	11.910	152	3.302	117	5.688	137	2.286	105	CUBA	448		
452	HAITI	25.728	129	22.073	123	11.971	134	1.226	140	3.342	129	HAITI	452		
453	BAHAMAS	1	14									BAHAMAS	453		
454	TURKS, CAICOS ISL.	21.928	128	14.937	106	687	33	4.539	244	3.147	85	TURKS, CAICOS ISL.	454		
455	DOMINICAN REPUBLIC	11.856	89	11.853	89	59	22	11.717	90	34	121	REP. DOMINICAINE	455		
457	VIRGIN ISLANDS (IS)	28.815	116	24.891	113	21	4	23.705	111	1.147	NS	VIRGIN ISLANDS (IS)	457		
462	GUADLOUPE	22.017	563	71	592	NS	NS					GUADLOUPE	462		
463	MARTINIQUE	22.017	81	2.246	162	1.352	146			121	281	MARTINIQUE	463		
464	CAYMAN ISLANDS	1.07	86	1	86					15	103	CAYMAN ISLANDS	464		
466	JAMAICA	13.873	176	1.671	559	205	160	3.87	472	161	161	JAMAICA	466		
468	BARBADOE	20.211	102	9.974	265	3.163	257	631	229	1.816	441	BARBADOE	468		
472	TRINIDAD, TOBAGO	2.385	142	997	121	4.251	101	32	27	2.085	62	TRINIDAD ET TOBAGO	472		
473	GRENADA	26.853	47	16.641	42	10.295	63	13.15	128	6	5	GRENADA	473		
476	NETHERL. ANTILLES	186.343	134	168.330	146	110.728	158	17.455	62	33.638	129	ANTILLES NEERLAND.	476		
480	COLOMBIE	109.525	59	91.577	74	26.746	70	1.542	80	782	45	COLOMBIE	480		
484	VENEZUELA	16.832	63	5.667	74	4.363	128	1.201	54	521	106	VENEZUELA	484		
488	GUYANA	24.700	115	15.938	127	4.963	128	1.63	168	6.949	156	GUYANA	488		
492	SURINAM	37.428	207	35.317	157	18.518	159	4.944	156	14.646	173	SURINAM	492		
496	FRENCH GUIANA	75.512	149	58.319	131	19.517	146	11.009	109	125.880	170	FRENCH GUIANA	496		
500	SCOTLAND	839.126	168	647.798	170	232.125	158	148.411	193	25.851	161	SCOTLAND	500		
504	BRASIL	166.245	114	135.236	116	61.526	108	20.808	91	2.851	161	BRASIL	504		
512	CHILI	24.163	112	14.673	95	5.849	123	4.263	145	1.022	263	CHILI	512		
516	BOLIVIE	16.574	112	15.399	136	7.758	212	3.091	76	1.617	663	BOLIVIE	516		
520	PARAGUAY	42.269	104	37.474	132	17.733	131	2.263	62	8.411	148	PARAGUAY	520		
524	URUGUAY	406.847	153	332.741	150	91.336	139	57.741	178	107.526	152	URUGUAY	524		
528	ARGENTINA	1.334	129	68	64			67	60	300	300	ARGENTINA	528		
529	FALKLAND ISL., DEP.											FALKLAND ISL., DEP.	529		
600	CYPRUS	31.543	164	6.865	106	1.732	47	1.220	307	1.742	195	CYPRUS	600		
604	LIBANON	11.225	125	10.563	173	1.463	55	1.291	153	958	75	LIBANON	604		
608	SYRIE	140.660	93	138.188	95	22.695	NS	44.788	102	70.371	91	SYRIE	608		
612	IRAQ	1.121.149	171	998.498	172	34.749	147	420.485	172	332.899	113	IRAQ	612		
616	IRAN	2.279.277	124	1.748.749	135	442.738	120	400.811	129	306.011	112	IRAN	616		
620	ISRAEL	390.326	118	213.052	124	72.299	107	44.176	119	21.202	116	ISRAEL	620		
624	JORDANIE	75.273	108	58.319	88	19.697	88	6.67	81	9.96	83	JORDANIE	624		
632	SAUDI ARABIA	3.263.499	125	2.782.491	130	390.251	114	923.178	108	580.543	131	ARABIE SAOUDITE	632		
636	KUWAIT	824.270	163	594.495	237	38.793	87	112.047	205	151.003	901	KUWAIT	636		
640	BAHREIN	9.821	139	4.035	192	283	14	88.931	104	2.726	NS	BAHREIN	640		
644	QATAR	312.352	82	232.636	98	14.586	64	88.987	104	23.746	76	QATAR	644		
648	UNITED ARAB EMIRAT	725.161	82	646.432	86	175.958	132	235.841	60	86.665	147	EMIRATS ARAB. UNIS	648		
649	OMAN	42.936	25	19.843	29	4.458	5	9.830	40			OMAN	649		
652	NORTH YEMEN	1.047	30	1.018	50	47	134	120	171	816	42	YEMEN DU NORD	652		
656	SOUTH YEMEN	5.914	219	5.752	342	1.404	NS	3.889	NS	443	30	YEMEN DU SUD	656		
660	AFGHANISTAN	20.008	139	16.619	156	11.556	136	1.247	196	2.239	208	AFGHANISTAN	660		
664	PAKISTAN	83.653	136	57.015	134	22.336	120	6.252	132	13.164	140	PAKISTAN	664		
668	INDE	483.332	164	307.456	199	88.959	158	99.891	270	37.681	130	INDE	668		
666	BANGLADESH	38.227	134	23.727	146	3.491	78	4.052	115	6.575	150	BANGLADESH	666		
667	MALDIVES	40.236	142	18.447	142	5.503	102	4.156	149	3.672	110	MALDIVES	667		
669	SRI LANKA	3.900	359	3.148	317	756	147	1.387	788			SRI LANKA	669		
672	NEPAL	5	250									NEPAL	672		
675	BHOUTAN	12.647	131	7.542	102	4.435	269	394	76	206	46	BHOUTAN	675		
676	BIRMANIE	219.785	197	196.554	200	71.755	193	21.223	175	13.044	269	BIRMANIE	676		
680	THAILANDE	60	61									THAILANDE	680		
684	LAOS	1.589	60	1.151	92	457	142	250	106	61	111	LAOS	684		
686	VIENTIAN	42	51	6	10							VIENTIAN	686		
696	CAMBODGE	215.107	169	196.669	173	86.181	206	27.465	218	29.881	149	CAMBODGE	696		
700	INDONESIE	365.598	151	246.297	142	90.092	150	53.471	124	36.208	117	INDONESIE	700		
704	MALAYSIA	4.300	NS	2	25							MALAYSIA	704		
708	SINGAPOUR	167.569	143	118.700	146	54.216	160	28.740	141	10.734	143	SINGAPOUR	708		
712	PHILIPPINES	155.426	168	134.331	159	79.661	159	22.732	190	4.309	173	PHILIPPINES	712		
716	MONGOLIE	2.415	109	1.309	275	486	174	224	142	23	105	MONGOLIE	716		
720	CHINE	213.077	96	167.049	94	57.922	93	42.224	55	38.526	106	CHINE	720		
724	NORTH KOREA	13.357	57	11.906	53	5.698	40	2.708	87	1.525	285	NORTH KOREA	724		
728	SOUTH KOREA	370.703	161	257.742	152	133.750	143	36.301	183	18.915	125	SOUTH KOREA	728		
732	JAPON	1.732.160	134	1.268.875	141	535.039	143	276.757	133	144.112	141	JAPON	732		
736	TAIWAN	285.294	148	223.022	143	128.874	146	29.892	176	17.587	109	TAIWAN	736		
740	HONG KONG	5													

TAB. 6

COMMERCE DE LA CE
par pays d'origine et de destination

import

JAN.-MARCH 1977		Nederland		Belg.-Lux.		United Kingdom		Ireland		Danmark		Origine	Code
Code	Origin	1 000 UCE	Indices 77/76	1 000 EUA	Indices 77/76	1 000 UCE	Indices 77/76	1 000 EUA	Indices 77/76	1 000 UCE	Indices 77/76		
400	U.S.A. OF AMERICA	924.150	120	531.372	125	1.526.956	114	82.892	126	182.130	142	ETATS-UNIS	400
404	CANADA	73.816	137	67.586	102	429.834	118	12.406	129	13.531	171	CANADA	404
429	ST. PIERRE, MIQUELON	2				6	20			4.326	87	ST. PIERRE, MIQUELON	408
412	MEXICO	5.973	94	10.678	133	16.601	192		39	1.727	80	MEXIQUE	412
413	BERMUDES	1.116	39	10		2.017	64			5	2	BERMUDES	413
416	GUATEMALA	7.638	266	3.175	343	1.920	202			4.674	321	GUATEMALA	416
421	REPUBLICA DE EL SALVADOR	1.149	126	727	288	3.068	211			1.646	166	REPUBLICA DE EL SALVADOR	421
424	EL SALVADOR	23.354	386	1.898	394	793	211	34	162	1.132	102	EL SALVADOR	428
432	NICARAGUA	2.598	267	5.172	369	703	156	45	300	1.646	109	NICARAGUA	432
436	COSTA RICA	4.778	169	2.152	144	399	63	14	82	921	65	COSTA RICA	436
444	PANAMA	1.260	78	2.055	118	258	28	153	450	459	74	PANAMA	440
444	PANAMA CANAL ZONE											CANAL PANAMA	444
448	CUBA	5.543	285	2.664	145	3.799	51	20	35	2.923	NS	CUBA	448
452	HAITI	269	76	3.365	338	619	112			296	76	HAITI	452
453	BAHAMAS	5.302	186	3.232	61	3.704	75			3.218	NS	BAHAMAS	453
454	TURKS & CAICOS ISL.											TURKS & CAICOS ISL.	454
456	DOMINICAN REPUBLIC	259	151	6.305	101	6.850	238			141	53	REP. DOMINICAINE	456
457	VIRGIN ISLANDS US	1		26	NS							ILES VIERGES D.USA	457
458	GUADELOUPE			43	614	3						GUADELOUPE	458
462	MARTINIQUE	14	140	4	33	916	325			9		MARTINIQUE	462
463	CAYMAN ISLANDS					36	514					ILES CAYMAN	463
464	JAMAICA	399	203	300	207	19.654	77	3	3	114	158	JAMAICA	464
469	BARBADOES	4	133	56	201	86		16	NS	20	69	LA BARBAADE	469
471	WEST INDIES	843	NS	75	91	11.292	147	909	NS	1	33	INDES OCCIDENTALES	471
472	TRINIDAD & TOBAGO	3.910	899	454	32	10.198	63	2	100	37	132	TRINIDAD ET TOBAGO	472
473	GRENADA	46	113	386	839	1.398	163			29	1	GRENADA	473
476	NETHERL. ANTILLES	4.195	311	1	1	10.119	69					ANTILLES NEERLAND.	476
480	COLOMBIE	34.037	188	5.503	57	5.716	79	428	52	5.869	96	COLOMBIE	480
484	VENEZUELA	4.093	18	9.575	132	17.792	31			226	7	VENEZUELA	484
488	GUYANA	559	65	311	108	11.151	58			14	8	GUYANA	488
492	SURINAM	8.760	137	593	101	8.255	115					SURINAM	492
496	FRENCH GUIANA											GUYANE FRANCAISE	496
500	PERU	3.355	306	1.963	169	392	20	1.207	84	184	75	EQUATEUR	500
504	PERU	3.499	88	9.516	114	16.323	594	23	52	610	127	PEROU	504
508	BRAZIL	97.476	178	43.906	152	145.633	163	2.190	97	43.505	164	BRESIL	508
512	CHILE	11.132	148	15.919	118	30.069	103			939	63	CHILI	512
516	BOLIVIA	1.246	539	2.493	49	9.274	151			262		BOLIVIE	516
520	PARAGUAY	2.498	81	1	1	920	18			345	59	PARAGUAY	520
524	URUGUAY	5.858	154	5.209	344	6.127	46			668	116	URUGUAY	524
528	ARGENTINA	47.581	144	28.557	142	46.577	132	966	58	26.563	411	ARGENTINE	528
529	FALKLAND ISL., DEP.					1.266	137					ILES FALKLAND, DEP.	529
600	CYPRUS	2.566	102	305	61	22.994	201	1.016	150	668	107	CHYPRE	600
604	LIBAN	6.159	864	652	121	339	24	21	175	302	21	LIBAN	604
608	SYRIA	55	63	279	1	1.101	18			1.371	367	SYRIE	608
612	IRAQ	145.516	NS	64.849	829	122.647	189					IRAK	612
616	IRAN	466.777	157	132.405	295	429.876	96	12.737	71	78.823	129	IRAN	616
624	ISRAEL	43.759	157	31.612	158	80.077	105	2.041	75	5.159	107	ISRAEL	624
628	JORDAN	52	61	924	198	792	435			15	79	JORDANIE	628
632	SAUDI ARABIA	494.193	156	394.326	199	437.464	101	28.966	316	14.578	49	ARABIE SAOUDITE	632
636	KUWAIT	252.274	234	40.378	149	198.552	86	10.946	70	20.277	234	KOWEIT	636
640	BAHRAIN	16	31	81	NS	131						BAHREIN	640
644	QATAR	52.308	99	52.912	463	79.746	58					QATAR	644
647	UNITED ARAB EMIRAT	133.012	99	13.356	44	80.827	90	1	33		1	EMIRATS ARAB. UNIS	647
649	OMAN	9.548	40		7	12.681	15			10.412	64	OMAN	649
652	NORTH YEMEN	27	540	8	267	16	19			13	130	YEMEN DU NORD	652
656	SOUTH YEMEN	12	75		4	67	18					YEMEN DU SUD	656
660	AFGHANISTAN	1.412	303	143	NS	2.712	197					AFGHANISTAN	660
662	PAKISTAN	7.230	144	4.763	204	23.123	142	472	148	3.043	124	PAKISTAN	662
664	INDIA	39.460	234	41.465	269	155.449	119	6.743	202	13.684	218	INDE	664
666	BANGLADESH	5.849	435	3.360	147	13.743	119	334	NS	423	170	BANGLADESH	666
667	MALDIVES											MALDIVES	667
669	SRI LANKA	2.854	215	2.459	745	20.082	141	888	185	623	139	SRI LANKA	669
672	NEPAL	29	242	897	360	734	390			20	500	NEPAL	672
675	BHUTAN											BHOUTAN	675
676	BURMA	310	15	2.197	79	1.987	217			3.118	238	BIRMANIE	676
680	THAILAND	55.122	199	25.410	221	15.052	159	385	190	7.794	217	THAILANDE	680
684	LAOS											LAOS	684
690	VIETNAM	373	691	10	2	196	15	1		241	492	VIET-NAM	690
696	CAMBODIA					34	155			2	2	CAMBODGE	696
700	INDONESIA	41.726	138	11.416	124	10.078	107	257	47	8.103	218	INDONESIE	700
701	MALAYSIA	49.217	170	17.219	163	109.875	173	2.168	112	7.348	205	MALAYSIA	701
703	BRUNEI	2	6	1	4	4.272	NS					BRUNEI	703
706	SINGAPORE	18.883	136	6.127	91	36.309	137	1.076	160	4.475	121	SINGAPOUR	706
708	PHILIPPINES	77.509	132	5.120	243	17.815	270	229	498	3.051	199	PHILIPPINES	708
716	MONGOLIA	538	38	238	38	1.105	64					MONGOLIE	716
720	CHINA	18.811	92	8.566	65	38.459	100	961	71	6.612	118	CHINE	720
724	NORTH KOREA	651	61	1.324	88	1.366	161	23	11	62	NS	COREE DU NORD	724
728	SOUTH KOREA	50.395	167	18.381	133	76.457	151	1.600	133	34.204	389	COREE DU SUD	728
732	JAPAN	179.854	175	133.113	119	377.925	125	15.729	73	70.631	103	JAPON	732
736	TAIWAN	34.921	133	11.748	145	56.092	169	1.251	117	4.929	161	TAI-WAN	736
740	HONG KONG	50.723	129	25.158	148	192.414	113	3.164	101	19.164	142	HONGKONG	740
743	MACAO	4.932	346	894	83	3.559	103			2.656	365	MACAO	743
800	AUSTRALIA	23.694	79	63.509	137	136.983	97	666	48	3.074	164	AUSTRALIE	800
801	PAPUA NEW GUINEA	537	336	1.665	379	11.467	226			118	5	PAPOUASIE N-GUINEE	801
802	AUSTRALIAN OCEANIA					348	132					OCEANIE AUSTRAL.	802
803	NAURU											NAURU	803
804	NEW ZEALAND	3.697	133	11.591	156	140.782	103	350	12	2.863	121	NOUVELLE-ZELANDE	804
808	AMERICAN OCEANIA	142				111	150					OCEANIE AMERICAINE	808
809	NEW CALEDONIA, DEP.					12	9					NOUV. CALEDONIE, DEP.	809
811	WALLIS & FUTUNA ISL.											WALLIS ET FUTUNA	811
812	BRITISH OCEANIA	264	NS	31	135	2.225	213			880	120	OCEANIE BRITANN.	812
814	NEW ZEALAND OCEANIA	8				133	218			5	10	OCEANIE NEO-ZELAND	814
815	FIDJI			112		13.848	248			82		FIDJI	815
816	NEW HEBRIDES	2	33			24	NS					NOU	

export

JAN.-MARCH 1977		EUR-9		EUR-6		Deutschland		France		Italia		Destination		Code
Code	Destination	1 000 EUA	Indices 77/76	1 000 UCE	Indices 77/76	1 000 EUA	Indices 77/76	1 000 UCE	Indices 77/76	1 000 EUA	Indices 77/76	1 000 EUA	Indices 77/76	Code
	GRAND TOTAL	79.996.534	120	65.215.769	121	24.836.761	121	13.691.852	115	8.759.298	125		MONDE	
	INTRA-EC (EUR-9)	41.807.460	120		119	11.669.597	121	7.138.236	116	4.131.556	123		INTRA-CE (EUR-9)	
	EXTRA-EC (EUR-9)	38.189.074	120		122	13.167.164	122	6.553.616	114	4.627.742	128		EXTRA-CE (EUR-9)	
	CLASS 1	20.266.976	122	15.067.157	125	7.609.281	124	2.749.894	122	2.172.780	125		CLASSE 1	
	EFTA	9.352.567	125	7.096.705	128	4.028.234	130	1.161.859	125	765.050	131		ALE	
	WEST. EUROPE	5.128.930	120	2.995.767	122	1.255.221	117	661.012	121	575.963	123		AUT. EUR. OCCID.	
	USA AND CANADA	5.128.930	120	3.573.520	123	1.574.823	120	659.751	116	654.472	125		USA ET CANADA	
	OTHERS CLASS 1	2.289.147	106	1.401.165	114	748.103	114	265.272	128	177.285	109		AUT. CLASSE 1	
	CLASS 2	13.963.105	124	10.756.486	128	3.950.200	129	3.136.828	114	1.875.990	142		CLASSE 2	
	ACP	2.901.791	137	2.136.768	148	590.936	169	899.901	135	252.728	174		ACP	
	DOM	191.465	106	175.148	107	6.564	91	158.021	109	4.551	105		DOM	
	TOM	190.522	135	99.430	108	11.565	127	49.295	103	7.282	148		TOM	
	OTHERS CLASS 2	10.679.327	121	8.347.140	124	3.341.135	124	2.029.611	108	1.611.429	138		AUT. CLASSE 2	
	CLASS 3	3.455.408	100	3.058.993	99	1.530.153	101	666.076	91	476.557	102		CLASSE 3	
	EASTERN EUROPE	3.210.383	109	2.860.599	110	1.418.681	108	622.173	107	456.048	111		EUROPE ORIENTALE	
	OTHERS CLASS 3	245.025	45	198.394	43	111.472	55	43.903	29	20.509	37		AUT. CLASSE 3	
	MISCELLANEOUS	503.586	119	442.877	115	77.528	141	819	N5	102.416	101		DIVERS NON CLASSE	
	EUROPE	57.866.742	120	48.843.332	120	18.374.633	121	9.589.280	117	5.928.627	123		EUROPE	
	AFRICA	6.016.684	116	4.847.508	127	1.427.366	129	1.898.274	118	800.574	134		AFRIQUE	
	AMERICA	7.368.090	116	5.282.028	119	2.298.208	116	1.057.470	113	970.286	125		AMERIQUE	
	ASIA	7.281.872	120	5.281.588	120	2.369.802	120	1.066.319	101	888.275	140		ASIE	
	OCEANIA	959.561	122	518.441	149	289.222	177	79.691	115	69.121	138		OCEANIE	
001	FRANCE	8.296.532	119	7.356.807	119	3.290.391	120			1.323.168	121		FRANCE	001
002	BELGIUM-LUXEMBOURG	5.928.131	121	5.214.059	120	2.037.078	121			334.075	123		BELGIQUE-LUXBG.	002
003	NETHERLANDS	5.862.713	121	4.986.707	126	2.535.509	126			107.299	125		NET. PAYS-BAS	003
004	FED. REP. GERMANY	10.046.099	117	8.774.206	116					355.497	125		R.F. D'ALLEMAGNE	004
005	ITALY	4.965.842	118	4.427.637	118	1.858.537	115			1.588.230	122		ITALIE	005
006	UNITED KINGDOM	4.586.318	122	3.890.766	123	1.313.407	131			841.974	117		ROYAUME-UNI	006
007	IRELAND	784.232	120	212.579	129	74.741	127			47.529	106		IRLANDE	007
008	DENMARK	1.335.593	107	1.027.440	107	559.934	100			111.437	116		DANEMARK	008
024	ICELAND	52.369	159	27.143	154	11.337	116			2.904	170		ISLANDE	024
025	FAROE ISLANDS	21.978	152	981	352	673	547			12	48		ILES FEROE	025
028	NORWAY	1.126.907	124	729.322	120	388.075	129			157.740	164		NORVEGE	028
030	SWEDEN	2.402.537	128	1.549.482	130	901.866	131			179.654	125		SUEDE	030
032	FINLAND	541.142	114	363.863	115	211.837	110			4.692	126		FINLANDE	032
036	SWITZERLAND	2.876.001	128	2.191.415	123	1.142.294	131			556.703	118		SUISSE	036
038	AUSTRIA	1.858.491	132	1.738.665	133	1.229.695	131			129.174	137		AUTRICHE	038
040	PORTUGAL	494.441	134	368.815	133	143.530	139			90.759	106		PORTUGAL	040
042	SPAIN	1.403.248	124	1.200.199	124	426.046	120			381.006	125		ESPAGNE	042
043	ANDORRA	26.930	144	75.460	127	1.452	127			23.125	125		ANDORRE	043
044	GIBRALTAR	20.993	182	14.788	243	269	72			400	199		GIBRALTAR	044
045	VATICAN CITY STATE	1.377	85	1.315	85	79	44			170	31		CITE DU VATICAN	045
046	MALTA	67.234	126	42.448	127	11.570	147			4.191	92		MALTE	046
048	YUGOSLAVIA	770.571	136	470.962	137	394.578	133			93.225	136		YOUgoslavIE	048
050	GREECE	623.691	113	541.688	112	220.378	108			99.099	106		GRECE	050
052	TURKEY	560.410	111	463.740	109	202.696	99			65.774	101		TURQUIE	052
056	SOVIET UNION	1.335.532	107	1.233.397	108	583.313	94			302.968	135		UNION SOVIETIQUE	056
058	GERMAN DEM. REP.	131.855	94	98.736	81					30.691	48		REP. DEM. ALLEMANDE	058
060	POLAND	697.806	99	588.481	100	286.297	103			129.360	80		POLONDE	060
062	CZECHOSLOVAKIA	316.218	120	280.920	117	91.653	134			18.350	71		TSCHECHOSLOVAQUIE	062
064	HUNGARY	298.943	138	268.975	140	163.651	145			31.626	126		HONGRIE	064
066	ROMANIA	299.480	137	270.441	134	138.973	152			69.457	158		ROUMANIE	066
068	BULGARIA	121.275	87	110.770	86	52.150	73			29.503	153		BULGARIE	068
070	ALBANIA	9.274	179	9.226	188	3.644	425			1.217	339		ALBANIE	070
204	CANARY ISLANDS	64.736	116	45.113	117	1.433	103			6.084	132		ILES CANARIES	204
206	MOROCCO	367.650	119	339.407	117	48.714	113			222.773	116		MAROC	206
208	CEUTA AND MELILLA	7.603	106	5.897	108	1.461	88			2.717	414		CEUTA ET MELILLA	208
212	ALGERIA	848.283	125	807.453	128	279.599	181			324.886	95		ALGERIE	212
216	TUNISIA	196.124	103	186.990	104	99.947	124			99.225	114		TUNISIE	216
220	LIBYA	316.816	123	283.527	146	17.866	129			1.217	339		LIBYE	220
224	EGYPT	382.679	104	308.676	107	119.317	116			88.052	108		EGYPTE	224
228	SUDAN	108.173	105	74.952	142	31.672	188			16.266	366		SOUUDAN	228
232	MAURITANIA	30.383	103	28.912	109	2.533	195			22.547	193		MAURITANIE	232
236	MALI	25.440	130	25.007	132	3.096	123			16.938	108		MALI	236
240	UPPER VOLTA	185.341	123	176.978	124	1.746	129			18.306	114		HAUTE-VOLTA	240
244	NIGER	24.650	169	23.954	170	2.391	169			18.938	160		NIGER	244
248	CHAD	9.503	89	9.155	88	483	171			7.628	90		TCHAD	248
252	REP. OF CAPE VERDE	5.202	121	2.307	72	219	147			513	383		REP. DU CAP-VERT	252
256	SENEGAL	95.112	120	90.978	121	7.434	112			62.114	114		SENEGAL	256
260	GAMBIA	7.264	113	5.920	111	911	112			1.506	162		GAMBIE	260
264	GUINEA BISSAU	1.672	163	1.338	163	245	140			4.73	149		GUINEE BISSAU	264
268	GUINEA	18.829	181	15.710	168	361	65			11.621	148		GUINEE	268
272	SERRA LEONE	12.105	86	5.036	76	1.875	69			1.101	88		SIERRA LEONE	272
276	LIBERIA	279.184	252	245.296	274	121.577	579			99.687	178		LIBERIA	276
280	IVORY COAST	185.341	123	176.978	124	17.866	129			128.860	124		COTE-D'IVOIRE	280
284	GHANA	73.577	113	38.211	118	27.003	150			2.628	69		GHANA	284
288	TOGO	38.163	140	31.254	144	5.374	142			19.282	155		TOGO	288
292	BENIN (DAHOMEY)	27.265	114	22.594	113	4.609	152			12.649	99		BENIN (DAHOMEY)	292
296	NIGERIA	1.044.397	151	656.953	170	232.655	144			165.123	185		NIGERIA	296
300	CAMEROON	93.299	143	85.987	142	7.234	184			63.986	141		CAMEROUN	300
304	CENT. AFRICAN REP.	8.491	137	7.749	127	822	91			6.294	1			

TAB. 6

export

JAN.-MARCH 1977		Nederland		Belg.-Lux.		United Kingdom		Ireland		Danmark		Destination	Code
Code	Destination	1 000 UCE	Indices 77/76	1 000 EUA	Indices 77/76	1 000 UCE	Indices 77/76	1 000 EUA	Indices 77/76	1 000 UCE	Indices 77/76		
	GRAND TOTAL	9.693.334	119	8.234.524	124	11.707.948	116	798.367	131	2.274.450	122	MONDE	
	INTRA-FC (EUR-9)	6.960.903	115	5.989.969	123	4.312.405	124	609.087	131	995.707	115	INTRA-CE (EUR-9)	
	EXTRA-FC (EUR-9)	2.732.431	130	2.244.555	130	7.395.543	112	189.280	133	1.278.743	129	EXTRA-CE (EUR-9)	
	CLASS 1	1.364.540	129	1.170.662	129	4.149.536	113	113.824	113	936.459	129	CLASSE 1	
	EFTA	602.684	119	538.468	133	1.563.799	123	27.447	143	664.616	130	AELE	
	W. WEST. EUROPE	296.199	155	198.872	124	430.325	122	9.243	103	60.997	133	AUT. EUR. OCCID.	
	USA AND CANADA	343.604	143	344.870	133	1.340.782	114	56.521	105	158.107	121	USA ET CANADA	
	OTHERS CLASS 1	122.053	103	88.452	106	814.630	94	20.613	112	52.739	142	AUT. CLASSE 1	
	CLASS 2	972.003	145	821.465	137	2.881.033	111	61.642	195	263.944	128	CLASSE 2	
	ACP	229.639	153	161.564	128	702.487	108	15.774	219	48.762	198	ACP	
	DOM	3.077	72	2.939	117	91.349	111	3.57	10	11.911	100	DOM	
	TOM	19.750	93	11.538	128	59.959	132	2.896	448	28.237	NS	TOM	
	OTHERS CLASS 2	719.540	145	645.425	140	2.114.238	111	42.915	185	175.034	105	AUT. CLASSE 2	
	CLASS 3	190.334	102	195.873	111	313.749	95	4.384	111	78.282	130	CLASSE 3	
	EASTERN EUROPE	180.884	120	182.813	119	288.905	108	4.384	135	56.595	113	EUROPE ORIENTALE	
	OTHERS CLASS 3	9.450	26	13.060	58	24.844	39			21.687	213	AUT. CLASSE 3	
	MISCELLANEOUS	205.550	113	56.564	119	51.219	161	9.434	148	56	42	DIVERS NON CLASSE	
	EUROPE	8.040.670	116	6.910.122	123	6.595.334	123	650.161	131	1.777.915	120	EUROPE	
	AFRICA	384.989	144	336.305	139	1.058.022	95	31.800	202	79.35	172	AFRIQUE	
	AMERICA	511.005	135	445.059	122	1.760.453	108	63.787	106	261.822	122	AMERIQUE	
	ASIA	498.298	131	458.894	138	1.822.117	118	32.656	158	145.511	128	ASIE	
	OCEANIA	52.818	121	27.589	120	420.797	100	10.533	123	9.790	98	OCEANIE	
001	FRANCE	1.068.900	120	1.674.348	115	791.906	119	44.601	138	103.218	127	FRANCE	001
002	BELGIUM-LUXEMBOURG	1.411.743	124			646.162	126	25.943	112	41.967	142	BELGIQUE-LUXBG.	002
003	NETHERLANDS			1.381.231	128	748.678	137	53.840	158	73.488	130	PAYS-BAS	003
004	F.R. OF GERMANY	2.981.474	112	1.845.546	118	866.242	129	71.822	131	331.769	123	R.F. D'ALLEMAGNE	004
005	ITALY	576.867	108	429.386	139	393.822	128	18.446	95	129.937	111	ITALIE	005
006	UNITED KINGDOM	764.732	104	526.325	143			388.857	130	306.695	130	ROYAUME-UNI	006
007	IRELAND	46.746	185	19.287	103	563.020	117			8.633	120	IRLANDE	007
008	DENMARK	180.441	117	113.846	121	302.575	107	5.578	150			DANEMARK	008
024	ICELAND	9.119	285	2.440	113	13.478	171			11.508	159	ISLANDE	024
025	FAROE ISLANDS	77.974	63	74.819	132	213.937	119	7.349	269	176.299	145	ILES FEROE	025
028	NORWAY	210.834	139	149.829	117	487.828	126	9.902	134	355.325	125	SUEDE	028
030	SWEDEN	44.637	131	34.347	118	130.715	110	4.572	110	45.372	113	FINLANDE	030
032	FINLAND	129.382	139	161.816	134	510.182	126	4.011	89	42.393	132	SUISSE	032
036	SWITZERLAND	92.339	131	81.763	110	91.560	110	3.448	153	24.858	124	AUT. SUISSE	036
038	AUSTRIA	38.339	135	33.454	148	116.096	137	5.626	98	8.904	149	PORTUGAL	038
040	PORTUGAL	119.240	148	92.978	128	182.117	124	5.229	85	15.733	112	ESPAGNE	040
042	SPAIN	440	171	243	352	1.144	133			36	90	ANDORRE	042
043	ANDORRA	6.868	174	120	54	5.997	103	31	172	177	107	GIBRALTAR	043
044	GIBRALTAR	6.868	174	120	54	5.997	103	31	172	177	107	GIBRALTAR	044
046	VATICAN CITY STATE	6.656	216	4.057	143	23.797	121	226	175	763	186	CITE DU VATICAN	046
048	MALTA	76.632	276	24.821	115	54.932	122	1.884	166	9.493	149	YUGOSLAVIE	048
049	YUGOSLAVIA	48.345	109	39.513	103	70.762	120	1.900	87	9.341	144	GRECE	049
050	GREECE	37.717	119	37.114	191	90.469	119	666	595	5.535	114	TURQUIE	050
052	TURKEY	39.059	134	74.016	155	82.528	184	1.301	478	18.248	92	ROYAUME SERBE CROATE	052
058	ROMANIA	29.491	120	19.982	151	26.749	200	418	299	5.952	129	REP. ROMAINE	058
060	POLAND	44.575	119	40.084	88	90.781	103	1.861	102	16.683	68	POLONDE	060
062	CZECHOSLOVAKIA	22.584	104	17.594	132	30.071	120	300	265	5.274	100	TCHECOSLOVAQUIE	062
064	HUNGARY	24.040	143	12.520	158	22.650	114	418	273	6.900	166	HONGRIE	064
066	ROMANIA	13.857	102	13.478	95	26.736	87	7	43	2.225	92	ROUMANIE	066
068	BULGARIA	6.013	97	5.038	72	9.149	110			1.349	105	BULGARIE	068
070	ALBANIA	1.265	134	101	21	41	68			1	25	ALBANIE	070
202	CANARY ISLANDS	13.019	112	3.015	117	16.077	91	2.486	67	2.460	87	ILES CANARIES	202
204	MOROCCO	15.689	135	21.171	115	23.804	91	866	257	3.573	186	MAROC	204
208	CEUTA AND MELILLA	42.576	249	46.481	226	34.510	101					CEUTA ET MELILLA	208
209	ALGERIA	11.946	125	8.686	71	7.096	80	646	351	1.392	249	TUNISIE	209
212	TUNISIA	16.700	98	49.983	201	55.153	111	6.577	184	4.850	148	LIBYE	212
216	LIBYA	36.849	223	19.442	92	64.724	89	1.682	182	7.596	140	EGYPTE	216
220	EGYPT	9.057	215	6.019	94	31.736	127			1.342	136	SUDAN	220
224	SUDAN	1.911	NS	1.176	416	1.370	48			104	421	MAURITANIE	224
228	MAURITANIA	5.002	NS	562	176	314	45			119	NS	MALI	228
232	MALI	1.319	187	576	214	295	118			44	10	HAUTE-VOLTA	232
236	HAUTE-VOLTA	1.190	243	352	227	672	39			24	160	NIGER	236
240	NIGER	660	24	55	117	828	80			206	112	TOGO	240
244	TOGO	10.489	167	3.474	123	3.619	99			2.067	NS	REP. DU CAP-VERT	244
247	REP. OF CAPE VERDE	832	195	144	35	3.628	92			497	418	SENEGAL	247
248	SENEGAL	160	171	447	NS	2.285	167			251	251	GAMBIE	248
252	GAMBIA	1.610	184	1.314	286	2.931	187			331	136	GUINEE BISSAU	252
257	GUINEA BISSAU	756	58	1.780	196	6.673	94			145	63	SIERRA LEONE	257
260	SIERRA LEONE	28.500	359	1.912	138	9.205	75			271	246	LIBERIA	260
264	LIBERIA	12.965	112	5.213	98	7.586	91			203	NS	COTE-D'IVOIRE	264
268	COTE-D'IVOIRE	3.108	75	2.143	131	33.702	107			669	320	GHANA	268
272	GHANA	3.918	109	4.094	142	6.795	123			10	NS	TOGO	272
276	TOGO	3.396	128	899	205	4.409	111			262	NS	BENIN (DAHOMY)	276
280	BENIN (DAHOMY)	89.517	175	59.617	146	362.141	123			15.165	196	NIGERIA	280
284	NIGERIA	4.618	142	3.534	201	6.517	226			254	18	CAMEROUN	284
288	CAMEROON	268	92	69	173	734	953			8	67	REP. CENTRAFRICAINE	288
302	CENTRAL AFRICAN REP.	68	38	20	500							GUINEE EQUATORIALE	302
306	GUINEA EQUATORIALE	268	92	69	173	734	953			8	67	REP. CENTRAFRICAINE	306
310	REP. CENTRAFRICAINE	268	92	69	173	734	953			8	67	GUINEE EQUATORIALE	310
314	GUINEE EQUATORIALE	268	92	69	173	734	953			8	67	SAO TOME, PRINCIPE	314
318	SAO TOME, PRINCIPE	2.483	91	7.237	157	1.824	102			60	44	GABON	318
322	GABON	1.828	44	579	40	605	70			24	NS	CONGO	322
326	CONGO	5.623	34	39.441	176	7.078	80			292	885	ZAIRE	326
330	ZAIRE	449	12	3.682	109	344	76			14	140	RWANDA	330
334	RWANDA	726											

export

JAN-MARCH 1977		JAN-MARS 1977		EUR-9		EUR-6		Deutschland		France		Italia		Destination		Code
Code	Destination	1 000 EUA	Indices 77/76	1 000 EUA	Indices 77/76	1 000 EUA	Indices 77/76	1 000 EUA	Indices 77/76	1 000 EUA	Indices 77/76	1 000 EUA	Indices 77/76	Destination	Code	
400	U.S. OF AMERICA	4.452.089	123	3.172.383	125	1.396.454	120	561.946	118	584.972	129	ETATS-UNIS	400			
404	CANADA	676.841	105	401.137	109	178.369	113	93.805	108	69.500	101	CANADA	404			
406	GREENLAND	13.644	107	260	217	20	67	10	125	205	273	GREENLAND	406			
408	ST PIERRE, MIQUELON	1.674	128	1.506	123	50	227	1.283	148	75	30	ST PIERRE, MIQUELON	408			
412	MEXICO	174.485	73	146.121	84	72.132	75	42.856	119	12.557	66	MEXIQUE	412			
413	BERMUDES	53.224	286	19.074	154	9.197	729	5.613	139	1.244	377	BERMUDES	413			
416	GUATEMALA	30.464	125	29.872	137	12.502	124	3.276	190	1.970	78	GUATEMALA	416			
421	BELIZE	4.286	112	952	106	96	223	60	182	46	148	BELIZE	421			
424	HONDURAS	7.732	110	5.229	111	2.628	120	757	130	662	122	HONDURAS	424			
428	EL SALVADOR	21.941	110	18.181	133	8.990	134	1.906	112	1.679	92	EL SALVADOR	428			
432	NICARAGUA	16.712	111	13.124	153	3.700	177	1.083	234	1.370	59	NICARAGUA	432			
436	COSTA RICA	9.388	125	15.354	127	8.955	134	1.386	60	2.438	286	COSTA RICA	436			
440	PANAMA	76.761	94	46.040	157	17.344	112	11.162	395	5.275	72	PANAMA	440			
444	PANAMA CANAL ZONE	6.746	150	3.796	156	1.341	176	2.173	167	244	111	CANAL PANAMA	444			
448	CUBA	64.629	54	40.382	44	12.009	42	10.022	35	7.692	92	CUBA	448			
452	HAITI	9.388	164	6.858	160	1.694	128	1.976	111	618	110	HAITI	452			
453	BAHAMAS	10.663	136	6.860	131	5.070	125	1.436	57	413	99	BAHAMAS	453			
454	TURKS, CAICOS ISL.	550	640	391	NS	7	350			294	NS	ILES TURKS, CAICOS	454			
456	REP. DOMINICAINE	17.293	99	13.547	102	4.825	100	2.583	150	3.253	93	REP. DOMINICAINE	456			
457	VIRGIN ISLANDS US	8.853	101	3.216	96	2.869	98	1.840	133	161	24	ILES VIERGES D.-USA	457			
458	GUADALOUPPE	51.227	99	50.593	107	2.227	107	4.874	107	1.132	100	GUADALOUPPE	458			
462	MARTINIQUE	51.227	102	50.821	105	2.068	104	45.874	107	1.132	100	MARTINIQUE	462			
463	CAYMAN ISLANDS	1.430	215	563	264	380	776	95	186	15	65	ILES CAYMAN	463			
464	JAMAICA	21.135	69	6.471	90	2.699	74	1.538	193	760	86	JAMAIQUE	464			
469	BARBADOS	10.904	103	2.210	108	961	144	352	87	274	124	LA BARBADE	469			
471	WEST INDIES	2.972	94	2.127	212	26.227	169	857	69	111	110	INDES OCCIDENTALES	471			
472	TRINIDAD ET TOBAGO	20.227	109	8.850	109	3.007	100	1.361	109	1.622	288	TRINIDAD ET TOBAGO	472			
473	GRENADA	1.618	166	126	58	53	91	17	71	13	433	GRENADA	473			
476	NETHERL. ANTILLES	52.624	164	25.884	104	2.734	65	2.931	156	3.758	186	ANTILLES NEERLAND.	476			
480	COLOMBIA	87.015	139	70.928	141	32.240	153	17.670	133	11.494	141	COLOMBIE	480			
484	VENEZUELA	397.793	148	338.877	158	141.454	156	50.240	159	112.068	147	VENEZUELA	484			
488	GUYANA	19.322	197	3.820	104	3.695	222	841	179	625	143	GUYANA	488			
492	SURINAM	21.550	176	18.035	189	3.695	222	841	179	625	143	SURINAM	492			
496	FRENCH GUIANA	14.374	145	13.764	141	348	102	12.709	145	290	153	GUYANE FRANCAISE	496			
500	EQUATEUR	66.920	208	46.369	181	31.408	207	4.912	131	6.075	132	EQUATEUR	500			
504	PEROU	79.277	77	59.560	78	26.727	79	14.678	79	7.604	78	PEROU	504			
508	BRAZIL	49.250	99	49.943	109	210.688	95	72.226	104	74.403	101	BRESIL	508			
512	CHILE	54.597	96	43.419	96	25.339	126	8.485	42	3.665	195	CHILE	512			
516	BOLIVIE	20.020	99	15.519	88	11.282	93	11.830	91	940	47	BOLIVIE	516			
520	PARAGUAY	10.911	152	8.177	137	5.633	209	1.102	225	5.662	71	PARAGUAY	520			
524	URUGUAY	20.075	158	18.998	145	9.441	123	2.371	199	3.230	230	URUGUAY	524			
528	ARGENTINE	171.064	136	138.891	142	55.443	124	29.203	151	48.938	126	ARGENTINE	528			
529	FALKLAND ISL., DEP.	787	123	40	211	7	350			27	300	ILES FALKLAND, DEP.	529			
600	CYPRUS	65.450	145	36.617	119	9.793	101	8.236	94	12.667	188	CHYPRE	600			
604	LIBANON	96.438	117	85.795	225	12.458	131	25.740	186	29.165	444	LIBANON	604			
608	SYRIE	245.279	142	218.615	119	76.123	115	65.850	103	51.167	127	SYRIE	608			
612	IRAQ	455.847	91	388.321	98	183.238	97	114.056	97	48.263	93	IRAQ	612			
616	IRAN	1.258.653	123	987.314	123	543.428	129	137.916	90	180.802	131	IRAN	616			
624	ISRAEL	317.250	100	231.747	109	81.529	98	40.327	121	35.158	92	ISRAEL	624			
628	JORDAN	101.468	130	78.123	149	49.951	184	4.832	117	11.609	114	JORDANIE	628			
632	SAUDI ARABIA	895.466	118	689.649	133	266.409	122	102.871	180	194.864	211	ARABIE SAOUDITE	632			
636	KUWAIT	266.046	157	185.237	156	71.140	146	32.507	108	48.421	196	KOWEIT	636			
640	BAHRAIN	73.613	116	30.514	96	12.143	96	6.453	127	6.533	158	BAHREIN	640			
644	QATAR	94.188	146	54.763	183	21.890	169	18.531	290	8.101	129	QATAR	644			
647	UNITED ARAB EMIRAT	393.960	156	200.491	153	72.583	182	46.649	122	40.938	184	EMIRATS ARAB. UNIS	647			
649	OMAN	103.628	107	79.968	106	13.321	92	6.500	96	6.030	100	OMAN	649			
652	NORTH YEMEN	46.473	183	35.564	211	9.515	260	4.489	78	10.025	429	YEMEN DU NORD	652			
656	SOUTH YEMEN	27.527	207	17.476	233	8.065	683	1.320	213	1.320	213	YEMEN DU SUD	656			
660	AFGHANISTAN	18.527	197	14.051	231	7.323	263	1.918	253	1.162	71	AFGHANISTAN	660			
662	PAKISTAN	144.653	141	101.627	160	41.682	190	24.867	146	21.468	246	PAKISTAN	662			
664	INDIA	306.628	107	196.407	89	86.950	90	30.773	51	14.038	116	INDIE	664			
666	BANGLADESH	35.640	81	21.735	92	12.977	119	2.806	62	1.143	99	BANGLADESH	666			
667	MALDIVES	261	43	124	78	194	NS	5.411	109	39	13	MALDIVES	667			
669	SRI LANKA	30.054	124	21.133	137	5.425	141	132	7	4.957	641	SRI LANKA	669			
672	NEPAL	2.822	68	1.675	56	794	105			198	158	NEPAL	672			
676	BURMA	18.658	122	13.852	108	5.955	88	3.822	306	288	17	BIRMANIE	676			
680	THAILAND	102.555	115	73.784	127	34.865	114	11.545	110	9.794	123	THAILANDE	680			
684	LAOS	572	96	379	66	63	46	145	76	100	70	LAOS	684			
690	VIENTNAM	10.428	40	7.651	30	2.701	74	2.540	26	859	40	VIENT-NAM	690			
696	CAMBODIA	1.330	887	1.285	NS	2.556	NS			31	18	CAMBODGE	696			
700	INDONESIA	276.995	120	230.559	118	87.915	103	50.209	91	70.341	89	INDONESIE	700			
701	MALAYSIA	125.633	111	73.631	117	44.107	120	9.384	92	7.574	112	MALAYSIA	701			
703	BRUNEI	7.882	91	2.655	139	1.292	256	4.253	120	95	339	BRUNEI	703			
706	SINGAPORE	216.382	115	142.495	126	57.718	106	44.857	239	16.058	138	SINGAPOUR	706			
708	PHILIPPINES	117.581	117	76.939	116	26.168	98	31.468	123	4.439	64	PHILIPPINES	708			
716	MONGOLIA	117.094	156	1.005	151	136	77	64	356	799	172	MONGOLIE	716			
720	CHINE	155.235	43	135.960	43	86.770	43	29.703	28	10.854	34	CHINE	720			
724	NORTH KOREA	13.679	45	13.396	46	9.856	58	1.574	39	4.305	16	COREE DU NORD	724			
728	SOUTH KOREA	171.201	147	136.163	168	59.116	145	59.747	215	4.494	16	COREE DU SUD	728			
732	JAPAN	709.486	119	497.632	115	252.649	125	93.907	102	63.449	116	JAPON	732			
736	TAIWAN	112.015	108	99.886	111	56.716	110	13.209	143	7.767	116	T'AI-WAN	736			
740	HONG KONG	272.311	134	168.729	136	68.404	122	32.522	118	24.477	167	HONGKONG	740			
743	MACAO	1.084	129	426	6	44	NS			238	19	MACAO	743			

TAB. 6

COMMERCE DE LA CE
par pays d'origine et de destination

export

JAN.-MARCH 1977		Nederland		Belg.-Lux.		United Kingdom		Ireland		Danmark			
Code	Destination	1 000 UCE	Indices 77/76	1 000 EUA	Indices 77/76	1 000 UCE	Indices 77/76	1 000 EUA	Indices 77/76	1 000 UCE	Indices 77/76	Destination	Code
400	U.S. OF AMERICA	311.878	150	317.133	136	1.091.799	118	48.809	103	139.098	122	ETATS-UNIS	400
404	CANADA	31.726	102	27.737	111	248.983	98	7.712	114	19.009	113	CANADA	404
426	GREENLAND	23	383	2	200	1.903	173			11.481	100	GREENLAND	426
408	ST PIERRE, MIQUELON	85	110	13	260	1.532	216			1.163	71	ST PIERRE, MIQUELON	408
412	MEXICO	8.317	94	9.259	91	26.532	143			669	87	MEXIQUE	412
413	BERMUDA	488	109	7.029	110	7.231	113	2.385	893	25.834	NS	BERMUDES	413
416	GUATEMALA	2.598	203	3.526	194	6.185	94			86	102	GUATEMALA	416
421	BELIZE	694	92	56	165	3.073	113			31	115	BELIZE	421
424	HONDURAS	897	94	695	87	2.038	104			164	161	HONDURAS	424
428	EL SALVADOR	4.230	167	1.476	141	5.225	95			178	NS	EL SALVADOR	428
432	NICARAGUA	857	212	617	169	3.322	55			18	25	NICARAGUA	432
436	COSTA RICA	1.117	111	1.558	121	4.114	105			270	NS	COSTA RICA	436
440	PANAMA	10.628	393	1.631	160	6.311	140			99	134	PANAMA	440
444	PANAMA CANAL ZONE	30	19	8	70	2.924	145			2	14	PANAMA CANAL ZONE	444
448	CUBA	3.133	24	7.466	286	6.128	24					CUBA	448
452	HAITI	2.170	307	4.900	330	6.833	184			18.	219	HAITI	452
453	BAHAMAS	4.329	81	112	1	3.404	113			238	262	BAHAMAS	453
454	TURKS, CAICOS ISL.					249	356					ILES TURKS, CAICOS	454
456	DOMINICAN REPUBLIC	1.372	135	1.514	69	3.362	109			104	520	REP. DOMINICAINE	456
457	VIRGIN ISLANDS US	374	86	32	52	1.381	109			96	223	ILES VIERGES D-USA	457
458	GUADLOUPE	841	73	779	123	758	93			13	87	GUADLOUPE	458
462	MARTINIQUE	950	61	817	171	537	54			30	6	MARTINIQUE	462
463	CAYMAN ISLANDS	72	83	1	33	822	214			35	130	ILES CAYMAN	463
464	JAMAICA	493	90	493	61	14.378	63			188	57	JAMAIQUE	464
469	BARBADOES	961	90	178	127	102	102			192	104	BARBADOES	469
471	WEST INDIES	1.134	195	410	142	9.448	51			188	69	INDES OCCIDENTALES	471
472	TRINIDAD, TOBAGO	1.939	96	921	175	33.070	133			252	83	TRINIDAD ET TOBAGO	472
473	GRENADA	433	32			1.394	204			43	205	GRENADA	473
476	NETHERL. ANTILLES	14.358	99	2.103	274	25.311	426			102	213	ANTILLES NEERLAND.	476
480	ARUBA	6.275	139	3.249	101	14.599	128			1.041	153	ARUBA	480
484	VENEZUELA	17.959	142	17.156	86	53.026	111	1.091	269	4.795	91	VENEZUELA	484
488	GUYANA	1.622	124	270	78	15.591	96			75	625	GUYANA	488
492	SURINAM	11.775	196	1.099	117	3.194	136			30	750	SURINAM	492
496	FRENCH GUIANA	32.237	176	1.194	140	19.480	339			100	100	GUYANE FRANCAISE	496
500	ECUADOR	2.115	167	1.859	216	13.757	75			90	83	EQUATEUR	500
504	PERU	6.770	57	5.780	76	13.757	75			159	83	PEROU	504
508	BRAZIL	46.030	165	17.256	61	65.273	91			129	27	BRESIL	508
512	CHILE	2.363	116	3.567	299	10.046	91			45	180	CHILI	512
516	BOLIVIA	843	188	624	99	4.078	183			179	111	BOLIVIE	516
520	PARAGUAY	1.318	188	362	150	2.580	122			127	NS	PARAGUAY	520
524	URUGUAY	1.695	149	1.002	104	8.453	201			198	114	URUGUAY	524
528	ARGENTINA	7.102	101	6.115	151	30.309	114			95	32	ARGENTINE	528
529	FALKLAND ISL., DEP.	6	75			743	120				4	ILES FALKLAND, DEP.	529
600	CYPRUS	3.155	71	2.856	237	31.411	192			503	320	CHYPRE	600
604	LIBAN	9.656	390	9.352	599	9.501	199			257	216	LIBAN	604
608	SYRIA	14.321	208	13.114	146	24.653	75			369	NS	SYRIE	608
612	IRAQ	16.838	100	25.926	100	59.259	71			1.378	171	IRAK	612
616	ISRAEL	81.422	138	43.746	127	244.895	120			3.389	288	ISRAEL	616
628	JORDANIE	5.145	107	42.496	140	79.859	79			2.930	189	JORDANIE	628
632	SAUDI ARABIA	57.201	147	5.886	101	21.843	93			189	124	ARABIE SAOUDITE	632
636	KUWAIT	12.738	166	68.915	241	186.966	163			3.592	159	KOWEIT	636
640	BAHREIN	4.946	204	20.431	279	70.588	156			1.270	171	BAHREIN	640
644	QATAR	4.946	204	1.409	67	40.486	112			2.261	143	QATAR	644
647	UNITED ARAB EMIRAT	24.738	124	2.209	117	37.988	116			2.356	88	EMIRATS ARAB. UNIS	647
649	OMAN	4.940	64	15.583	245	186.670	152			2.600	556	OMAN	649
652	NORTH YEMEN	6.870	200	3.240	180	71.574	157			81	193	YEMEN DU NORD	652
656	SOUTH YEMEN	5.186	169	4.665	270	9.305	124			28	31	YEMEN DU SUD	656
660	AFGHANISTAN	1.917	364	574	192	6.666	161			232	NS	AFGHANISTAN	660
662	PAKISTAN	9.645	119	1.731	481	4.010	129			1.453	215	PAKISTAN	662
664	INDIA	15.722	138	48.924	120	100.138	129			44	122	INDE	664
666	BANGLADESH	3.916	101	893	28	10.501	63			407	273	BANGLADESH	666
667	MALDIVES					427	9					MALDIVES	667
669	SRI LANKA	3.558	NS	1.782	730	8.272	99			44	23	SRI LANKA	669
672	NEPAL	30	136	521	521	1.122	103					NEPAL	672
675	BHUTAN	54	NS	12		12						BHOUTAN	675
676	BURMA	3.310	112	477	223	4.354	197					BIRMANIE	676
680	THAILAND	11.461	211	6.119	168	25.696	88			94	67	THAILANDE	680
684	LAOS	65	73	6	35	186	886					LAOS	684
690	VIETNAM	942	12	609	36	496	78			2.281	161	VIET-NAM	690
695	CAMBODGE	2	100			45	47					CAMBODGE	695
700	INDONESIA	62.625	220	19.469	134	38.117	131			313	352	INDONESIE	700
701	MALAYSIA	5.722	108	6.844	164	49.916	103			695	123	MALAYSIA	701
703	BRUNEI	562	54	453	351	5.158	100			2	67	BRUNEI	703
706	SINGAPOUR	15.121	80	8.775	93	67.884	96			604	85	SINGAPOUR	706
708	PHILIPPINES	5.163	167	9.701	254	37.052	113			399	103	PHILIPPINES	708
716	MONGOLIE	1	5	5	71	1	200					MONGOLIE	716
720	CHINE	5.224	36	3.409	28	18.158	49			1.115	17	CHINE	720
724	NORTH KOREA	90	15	1.571	27	148	35					COREE DU NORD	724
728	SOUTH KOREA	4.913	188	7.893	178	32.530	94			105	82	COREE DU SUD	728
732	JAPAN	38.930	102	34.697	98	179.591	124			7.764	99	JAPON	732
736	TAIWAN	7.936	112	8.258	85	17.753	88			1.352	673	TAI-WAN	736
740	HONG KONG	17.664	139	34.894	172	97.413	131			584	62	HONGKONG	740
743	MACAO					657	136					MACAO	743
800	AUSTRALIA	38.312	118	21.539	117	303.453	101			8.278	102	AUSTRALIE	800
801	PAPUA NEW GUINEA	454	127	303	286	2.958	65					PAPOUASIE N-GUINEE	801
802	AUSTRALIAN OCEANIA	6	200	10	500	499	567					OCEANIE AUSTRAL.	802
804	NAURU	4	80			352	73					NAURU	804
808	NEW ZEALAND	11.578	139	4.513	147	106.223	100			2.044	430	NOUVELLE-ZELANDE	808
809	AMERICAN OCEANIA	20	95			349	82			27	193	OCEANIE AMERICAINE	809
811	NEW CALEDONIA, DEP.	852	81	350	63	487	87					NOUV. CALEDONIE, DEP.	811
812	MALLIS ET FUTUNA ISL.											MALLIS ET FUTUNA	812
814	WEST. OCEANIA	17	142	12	400	1.284	202			144	28	OCEANIE BRITANN.	814
815	FIDJI	39	74			38	61					OCEANIE NEO-ZELANDE	815
816	NEW HEBRIDES	363	74	35	78	4.000	81			12	600	FIDJI	

import

APRIL-AVRIL 1977		EUR-9		EUR-6		Deutschland		France		Italia		Origine	Code
Code	Origin	1 000 EUA	Indices 77/76	1 000 UCE	Indices 77/76	1 000 EUA	Indices 77/76	1 000 UCE	Indices 77/76	1 000 EUA	Indices 77/76		
	GRAND TOTAL	27.916.263	10E	22.167.761	109	7.101.732	108	5.145.337	104	3.656.151	117	MCAGE	
	INTRA-EC (EUR-9)	13.913.666	110			3.555.698	108	2.526.977	102	1.660.207	125	INTRA-CE (EUR-9)	
	EXTRA-EC (EUR-9)	14.002.557	105			3.542.034	108	2.616.360	107	1.995.944	108	EXTRA-CE (EUR-9)	
	CLASS 1	6.765.552	108	4.764.460	109	1.772.783	107	1.108.771	109	745.440	104	CLASSE 1	
	EFTA	2.151.433	108	1.500.473	111	657.050	111	304.350	104	215.351	122	AELÉ	
	OTH. WEST. EUROPE	705.935	105	625.541	114	206.821	100	195.954	122	135.033	142	AUT. ELR. CCCIO.	
	USA AND CANADA	2.486.424	103	1.802.590	107	551.668	100	431.076	106	266.828	96	USA ET CANADA	
	OTHERS CLASS 1	1.415.576	115	835.856	107	318.244	112	177.351	104	142.236	75	ALT. CLASSE 1	
	CLASS 2	6.150.672	105	5.045.514	110	1.438.683	112	1.341.700	105	1.046.667	111	CLASSE 2	
	ACP	1.054.614	113	635.565	117	227.220	115	252.588	126	55.232	122	ACP	
	COM	35.148	131	30.253	117	4.96	84	25.065	117	1.065	110	COM	
	TOM	34.082	96	29.074	65	4.931	49	1.555	60	1.065	110	TOM	
	OTHERS CLASS 2	5.026.828	104	4.154.558	109	1.202.436	113	1.005.684	101	543.765	105	AUT. CLASSE 2	
	CLASS 3	1.006.420	97	755.365	103	321.148	98	161.226	101	162.655	116	CLASSE 3	
	EASTERN EUROPE	22.565	96	733.254	103	301.638	97	145.122	100	172.422	118	EUROPE ORIENTALE	
	OTHERS CLASS 3	84.435	116	66.071	112	15.510	102	16.104	107	17.228	87	AUT. CLASSE 3	
	MISCELLANEOUS	77.942	75	17.520	133	8.416	89	4.660	236	1.178	177	DIVERS NCA CLASSE	
	EUROPE	17.695.023	105	14.395.601	108	4.765.207	107	3.172.403	102	2.185.223	128	EUROPE	
	AFRICA	2.100.364	102	1.565.524	130	500.293	97	466.626	114	308.164	103	AFRIQUE	
	AMERICA	3.405.660	107	3.415.139	110	874.816	112	878.293	114	716.712	111	AMÉRIQUE	
	ASIA	4.282.823	106	228.825	112	67.812	91	87.276	66	45.028	157	ASIE	
	OCEANIA	347.510	120									OCEANIE	
001	FRANCE	2.475.125	107	2.105.645	108	842.839	101	482.287	58	551.616	130	FRANCE	001
002	BELGIUM-LUXEMBOURG	1.010.110	105	1.500.287	100	1.016.819	106	310.685	106	149.000	120	BELGIQUE-LUXBG.	002
003	NETHERLANDS	2.574.434	105	1.500.287	100	1.016.819	106	310.685	106	149.000	120	PAYS-BAS	003
004	F.R. OF GERMANY	3.700.437	110	3.075.572	110			555.235	57	623.044	130	R.F. D'ALLEMAGNE	004
005	ITALY	1.565.233	118	1.343.133	116	615.390	113	455.926	116	141.864	116	ITALIE	005
006	UNITED KINGDOM	1.446.622	115	1.146.543	119	330.639	137	245.926	101	8.396	104	ROYAUME-UNI	006
007	IRELAND	200.222	114	67.229	105	24.921	115	13.402	93	8.396	104	IRLANDE	007
008	DENMARK	255.055	107	201.065	105	92.336	95	32.179	116	4.195	132	DANEMARK	008
024	ICELAND	15.449	177	8.175	203	2.871	57	666	218	1.665	NS	ISLANDE	024
025	FAROE ISLANDS	5.004	238									ILES FERRE	025
028	NORWAY	242.915	102	146.512	103	64.577	99	31.773	82	10.310	144	NORVEGE	028
030	SWEDEN	680.364	102	357.512	102	152.066	102	68.028	115	35.006	120	SUEDE	030
032	FINLAND	190.444	127	109.058	152	55.435	165	20.948	171	7.927	52	FINLANDE	032
036	SWITZERLAND	580.050	106	500.563	103	222.285	109	120.047	92	66.172	131	SUISSE	036
038	AUSTRIA	345.571	116	255.501	116	177.168	118	120.492	120	66.241	110	AUTRICHE	038
040	PORTUGAL	61.314	107	46.310	109	17.649	109	7.452	115	6.358	132	PORTUGAL	040
042	SPAIN	274.314	111	324.318	123	75.146	108	15.577	124	48.350	249	ESPAGNE	042
043	ANZOORA	315	36	276	31	16	67	185	43	74	51	ANDORRE	043
044	GIBRALTAR	255	355	128	49	14	14			113	514	GIBRALTAR	044
045	VATICAN CITY STATE	56	255	7.47	294							CITE DU VATICAN	045
046	MALTA	16.810	133	7.47	151	4.84	160					MALTE	046
048	YUGOSLAVIA	135.810	104	12.407	104	3.900	142					YOUGO-SLAVIE	048
050	GREECE	110.687	109	59.682	106	46.619	99	17.424	145	19.131	85	GRECE	050
052	TURKEY	72.736	96	64.852	104	24.232	93	6.326	61	6.420	142	TURQUIE	052
056	SOVIET UNION	452.142	97	341.507	112	127.083	91	76.151	120	6.852	166	UNION SOVIETIQUE	056
058	GERMAN DEM. REP.	2.906.415	92	123.563	96	57.152	106	6.705	63	22.215	75	REP. DEM. ALLEMANDE	058
060	POLAND	150.223	113	27.743	96	2.583	105	2.293	63	25.510	113	POLGNE	060
062	CZECHOSLOVAKIA	55.223	110	75.655	109	35.688	106	16.559	113	12.715	118	TCHECOSLOVACQUE	062
064	HUNGARY	76.619	116	68.054	116	30.655	113	17.755	118	17.644	118	HONGRIE	064
066	RUMANIA	79.036	112	70.259	112	32.009	84	13.149	87	16.658	104	ROUMANIE	066
068	BULGARIA	2.906.415	113	27.743	121	9.418	108	1.426	33	16.658	104	BULGARIE	068
070	ALBANIA	2.906.415	113	5.505	224	2.003	158	1.426	33	2.265	677	ALBANIE	070
202	CANARY ISLANDS	21.800	104	5.257	495	675	176	263	161	54	55	ILES CANARIES	202
204	MOROCCO	87.759	107	80.243	112	13.949	117	4.286	111	7.537	83	MAROC	204
205	CEUTA AND MELILLA	75	395									CEUTA ET MELILLA	205
208	ALGERIA	126.079	111	116.752	81	58.222	56	48.423	63	5.577	30	ALGERIE	208
210	TUNISIA	46.005	164	44.603	162	14.666	112	11.421	152	6.112	55	TUNISIE	210
216	LIBYA	285.135	88	265.663	83	135.571	93	14.527	50	100.822	84	LIBYE	216
220	EGYPT	52.982	60	47.008	61	8.150	180	7.561	75	20.116	56	EGYPTE	220
224	SUDAN	20.166	65	15.444	57	4.990	102	1.914	118	6.680	66	SOUDBAN	224
228	MAURITANIA	4.278	60	3.598	210	1.267	104	3.065	115	1.352	18	MAURITANIE	228
230	SENEGAL	2.906.415	113	2.906.415	113	1.792	175	1.792	175	32	24	MALI	230
236	UPPER VOLTA	4.125	84	1.955	112	1.183	180	601	136	88	31	HAUTE-VOLTA	236
240	NIGER	9.414	165	5.364	165	1	25	5.277	166	66	55	NIGER	240
244	CHAD	2.461	135	2.401	136	869	234	910	84	416	225	TCHAD	244
247	REP. OF CAPE VERDE	31.435	108	27.551	102	1.910	125	23.732	162	1.228	83	REP. DU CAP-VERT	247
248	SENEGAL	1.405	105									SENEGAL	248
252	GAMBIA	2.521	84	1.291	106	6	4	1.281	121			GAMBIE	252
257	GUINEA BISSAU	105	NS									GUINEE BISSAU	257
260	GUINEA	5.646	223	9.461	224	3.115	172	5.673	245	673	756	GUINEE	260
264	SIERRA LEONE	16.593	92	1.632	192	639	184	41	44			SIERRA LEONE	264
268	LIBERIA	25.845	74	22.631	68	16.071	121	1.447	15	3.041	53	LIBERIA	268
272	IVORY COAST	146.571	186	132.832	183	14.377	101	71.654	212	27.632	196	COTE-D'IVOIRE	272
276	GHANA	28.253	137	15.105	151	7.428	128	6.211	287	1.277	155	GHANA	276
280	TOGO	9.112	91	9.109	92	1.188	106	4.756	120	404	109	TOGO	280
284	BENIN (DAHOMEY)	1.160	86	527	67	72	25	549	81	67	118	BENIN (DAHOMEY)	284
288	NIGERIA	27.150	95	24.343	105	74.673	105	75.488	144	9.633	170	NIGERIA	288
302	CAMEROON	4.448	146	45.765	161	10.471	295	16.203	121	3.014	83	CAMEROON	302
306	CENT. AFRICAN REP.	3.970	144	3.970	144	5	2	1.833	129	526	216	REP. CENTRAFRICAINE	306
310	EQUATORIAL GUINEA	1.055	167	1.055	167							GUINEE EQUATORIALE	310
312	SAO TOME, PRINCE	35.277	87	34.225	87	3.008	30	29.172	113	2.033	NS	SAO TOME, PRINCE	312
314	GABON	8.516	58	8.275	57	3.078	336	1.910	16	2.538	105	GABON	314
318	CONGO	82.734											

TAB. 6

COMMERCE DE LA CE
par pays d'origine et de destination

import

APRIL-AVRIL 1977		Nederland		Belg.-Lux.		United Kingdom		Ireland		Danmark		Origine	Code
Code	Origin	1 000 UCE	Indices 77/76	1 000 EUA	Indices 77/76	1 000 UCE	Indices 77/76	1 000 EUA	Indices 77/76	1 000 UCE	Indices 77/76		
	GRAND TOTAL	3.354.644	112	2.505.657	106	4.455.294	105	377.352	115	515.816	55	MCNDE	
	INTRA-EC (EUR-9)	1.863.413	114	1.524.158	99	1.656.262	130	271.868	120	449.043	101	INTRA-CE (EUR-9)	
	EXTRA-EC (EUR-9)	1.491.431	105	985.459	111	2.795.032	95	105.524	118	466.773	97	EXTRA-CE (EUR-9)	
	CLASS 1	643.741	126	472.725	109	1.627.031	106	60.635	129	313.422	56	CLASSE 1	
	EFTA	167.808	120	115.514	98	413.385	107	14.494	100	223.081	57	AELE	
	OTH. WEST. EUROPE	48.355	100	35.346	100	71.478	80	2.920	145	10.000	66	AUT. EUR. CCCID.	
	USA AND CANADA	333.661	129	217.337	111	604.164	92	34.131	151	47.533	102	USA ET CANADA	
	OTHERS CLASS 1	52.857	145	104.126	120	538.004	133	5.094	114	32.832	68	LSA ET CLASSE 1	
	CLASS 2	770.951	98	451.873	142	960.427	86	32.916	102	107.415	57	CLASSE 2	
	ACP	144.542	112	75.607	101	192.450	100	7.755	172	14.820	80	ACP	
	DCM	1.43	717	17	283	3.681	NS			1.214	121	DOM	
	TOM	1.511	22	31	9	8.845	40			NS	NS	TOM	
	OTHERS CLASS 2	624.855	96	376.218	155	755.451	83	25.161	92	51.218	100	AUT. CLASSE 2	
	CLASS 3	74.812	101	55.480	114	157.090	75	6.025	100	45.540	58	CLASSE 3	
	EASTERN EUROPE	62.513	91	55.379	114	140.484	71	5.657	100	44.520	58	ELRCE ORIENTALE	
	OTHERS CLASS 3	12.299	218	4.101	122	16.606	140	366	111	1.350	55	AUT. CLASSE 3	
	MISCELLANEOUS	1.886	NS	1.380	120	54.481	67	5.941	133			DIVERS NON CLASSE	
	EUROPE	2.142.129	113	2.130.835	99	2.281.609	117	294.935	119	726.674	56	EUROPE	
	AFRICA	172.261	112	116.620	88	507.342	110	7.375	182	20.735	108	AFRIQUE	
	AMERICA	445.481	130	270.904	108	742.702	90	30.483	137	15.452	56	AMERIQUE	
	ASIA	578.014	94	353.846	182	750.302	91	25.565	102	65.523	53	ASIE	
	OCEANIA	15.042	177	30.067	136	118.655	139	516	40	2.512	152	OCEANIE	
001	FRANCE	237.906	105	476.482	103	306.783	103	18.535	107	38.562	103	FRANCE	001
002	GERMANY-LUXEMBOURG	435.448	104			205.781	187	7.375	103	37.734	144	BELGIQUE-LUXBG.	002
003	NETHERLANDS			423.783	80	305.456	160	15.522	148	53.365	111	PAYS-BAS	003
004	F.R. OF GERMANY	836.768	124	646.123	100	624.020	123	26.495	107	162.246	66	R.F. D'ALLEMAGNE	004
005	ITALY	123.665	131	113.517	118	186.272	142	8.782	104	27.536	107	ITALIE	005
006	UNITED KINGDOM	153.050	106	239.422	125			192.094	123	107.536	108	ROYAUME-UNI	006
007	IRELAND	5.469	101	11.341	107	131.013	118			2.011	167	IRLANDE	007
008	DENMARK	22.825	97	13.530	138	94.937	110	3.057	110			DANEMARK	008
024	ICELAND	1.571	354	1.204	401	6.591	150	205	NS	474	155	ISLANDE	024
025	FAROE ISLANDS					20	23	337	267			ILES FEROE	025
028	NORWAY	23.779	165	10.701	29	6.724	108	1.222	61	33.610	85	NORVEGE	028
030	SWEDEN	62.340	117	48.475	118	155.759	99	5.864	85	124.651	92	SUEDE	030
032	FINLAND	16.063	153	8.685	125	45.579	90	3.461	105	27.566	135	FINLANDE	032
036	SWITZERLAND	27.172	105	30.887	129	66.973	124	1.885	131	18.625	112	SUISSE	036
038	AUSTRIA	21.645	98	10.756	62	38.182	117	962	54	13.558	112	AUTRICHE	038
040	PORTUGAL	5.449	125	5.206	111	38.172	115	891	55	4.558	96	PORTUGAL	040
042	SPAIN	24.750	86	21.515	101	42.640	70	1.583	101	5.553	55	ESPAGNE	042
043	ANDORRA				100	39						ANDORRE	043
044	GIBRALTAR				1	122						GI BRITANNIA	044
045	VATICAN CITY STATE				1	39						CITE DU VATICAN	045
046	MALTA					271						MALTE	046
048	YUGOSLAVIA	7.156	115	4.153	134	3.392	115					YUGOSLAVIE	048
050	GREECE	11.650	123	4.810	124	6.319	146	140	237	1.654	103	GRECE	050
052	TURKEY	3.869	105	3.995	64	6.239	54	799	768	846	54	TURQUIE	052
056	SOVIET UNION	20.513	85	33.665	118	86.771	85	955	107	22.524	118	UNION SOVIETIQUE	056
058	GERMAN DEM. REP.	8.626	134	5.001	118	7.559	85	367	148	3.524	108	REP. DEM. ALLEMANDE	058
060	POLAND	11.894	146	7.006	139	18.506	92	1.553	123	11.356	64	POLOGNE	060
062	CZECHOSLOVAKIA	6.822	108	3.075	102	12.525	127	772	77	3.267	102	TCHECOSLOVAQUIE	062
064	HUNGARY	5.511	115	1.925	126	5.494	164	118	48	2.172	72	HONGRIE	064
066	ROMANIA	6.723	113	1.659	81	8.017	64			71	91	ROUMANIE	066
068	BULGARIA	6.442	113	1.582	111	1.509	65			645	73	BULGARIE	068
070	ALBANIA	402	74	32	128							ALBANIE	070
202	CANARY ISLANDS	2.330	305	3.935	NS	14.390	78					ILES CANARIES	202
204	MOROCCO	5.207	205	8.264	114	5.955	67			1.314	129	MAROC	204
205	CEUTA AND MELILLA											CEUTA ET MELILLA	205
208	ALGERIA	87	NS	2.607	26	7.021	45					ALGERIE	208
210	TUNISIA	3.229	125	3.195	234	1.243	489					TUNISIE	210
216	LIBYA	6.736	83			23.456	255					LIBYE	216
220	EGYPT	5.573	133	1.309	8	5.768	56					EGYPTE	220
224	SUDAN	656	119	462	93	3.269	114			1.356	88	SUDAN	224
228	MAURITANIA											MAURITANIE	228
230	MALI	745	365		NS	1.217	NS					MALI	230
236	UPPER VOLTA	82	24		5	1.704	57			466	288	HAUT-VOLTA	236
240	NIGER											NIGER	240
244	CHAD											TCHAD	244
247	REP. OF CAPE VERDE	5	16	201	128	4						REP. DL CAP-VERT	247
248	SENEGAL	722	193	364	53	3.317	167	312		247	144	SENEGAL	248
252	GAMBIA					1.229	68					GAMBIE	252
257	GUINEA BISSAU											GUINEE BISSAU	257
260	GUINEA											GUINEE	260
264	SIERRA LEONE	772	208	170	708	6.958	84					SIERRA LEONE	264
268	LIBERIA	1.606	113	466	9	2.185	145			1.029	425	LIBERIA	268
272	IVORY COAST	16.633	203	2.490	116	11.206	281			1.341	141	COTE-D'IVOIRE	272
276	GHANA	6.458	195	1.325	93	7.005	92	1.644	NS	535	175	GHANA	276
280	TOGO	2.744	57									TOGO	280
284	BENIN (CAHOUEY)	2.519	57									BENIN (CAHOUEY)	284
288	NIGERIA	75.664	83	4.885	54	31.111	50	192	800	5.653	60	NIGERIA	288
302	CAMEROON	14.047	228	2.030	127	2.355	615			328	196	CAMEROUN	302
306	CENT. AFRICAN REP.											REP. CENTRAFRICAINE	306
310	EQUATORIAL GUINEA	65	13									GUINEE EQUATORIALE	310
311	SAO TOME, PRINCIPE											SAO TOME, PRINCIPE	311
314	GABON	622	256	95	72	144	2					GABON	314
318	CONGO	279	38	470	170	158	NS					CONGO	318
322	ZAIRE	2.248	207	50.870	146	5.737	151					ZAIRE	322
324	RWANDA	111	118	1.363	196	769	183					RWANDA	324
328	BURUNDI	1.537	NS	235	618	329	281					BURUNDI	328
329	ST HELENA AND DEP.											STE. HELENE ET DEP.	329
330	ANGOLA	73	5	153	97	5.598	589					ANGOLA	330
334	ETHIOPIA	621	88	108	46	617	155					ETHIOPIE	334
338	FRENCH AFARS-ISSAS											FRENCH AFARS-ISSAS	338
342	SOMALIA	8	111									SOMALIE	342
346	KENYA	8.651	457	1.282	NS	14.929	182					KENYA	346
350	UGANDA	155	44			15.556							

TRADE OF THE EC
by countries of origin and destination

TAB. 6

import

APRIL-AVRIL 1977		EUR-9		EUR-6		Deutschland		France		Italia		Origine	Code
Code	Origin	1 000 EUA	Indices 77/76	1 000 UCE	Indices 77/76	1 000 EUA	Indices 77/76	1 000 UCE	Indices 77/76	1 000 EUA	Indices 77/76		
400	U.S. OF AMERICA	2.155.761	107	1.635.035	110	452.744	95	351.453	115	245.546	103	ETATS-UNIS	400
404	CANADA	292.633	81	163.551	88	56.924	115	37.623	66	23.260	57	CANADA	404
406	GREENLAND	1.276	114	62	54	49	84	13	163			GREENLAND	406
408	ST PIERRE, MIQUELON	1	1	1	1	1	1	1	1			ST PIERRE, MIQUELON	408
412	MEXICO	31.748	86	32.612	85	10.682	116	5.484	111	7.063	71	MEXIQUE	412
413	BERMUDA	1.260	75	1.072	117	363	113	215	47			BERMUDE	413
416	GUAATEMALA	31.350	174	28.127	178	15.223	117	1.228	335	4.651	677	GUATEMALA	416
421	BELIZE	2.451	120	21	62	22	11	6	5			BELIZE	421
424	HONDURAS	12.658	187	11.566	187	5.382	182	150	46	684	407	HONDURAS	424
428	EL SALVADOR	40.448	352	36.280	362	23.182	352	2.246	434	1.573	NS	EL SALVADOR	428
432	NICARAGUA	15.760	319	19.345	344	12.875	434	1.054	312	4.176	368	NICARAGUA	432
436	COSTA RICA	16.488	182	15.899	191	7.059	233	1.293	504	4.035	201	COSTA RICA	436
440	PANAMA	11.459	133	16.999	132	6.266	147	76	6	3.455	127	PANAMA	440
444	PANAMA CANAL ZONE	21	25	18	21	18	21					CANAL PANAMA	444
448	CUBA	10.539	173	10.460	172	940	63	4.078	285	1.051	54	CUBA	448
452	HAITI	4.537	134	4.165	132	271	291	1.741	128	1.564	119	HAITI	452
453	BAHAMAS	14.635	71	8.554	55	7.308	72	520	64			BAHAMAS	453
454	TURKS CAICCS ISL.											ILES TURKS, CAICCS	454
456	DOMINICAN REPUBLIC	5.002	101	4.920	134	965	NS	1.033	104	2.625	221	REP. DOMINICAINE	456
457	VIRGIN ISLANDS US	412	NS	412	NS	317	187	95	80			ILES VIERGES D. USA	457
458	GUADALUPE	4.577	80	4.976	80	28	187	4.334	80			GUADALUPE	458
462	MARTINIQUE	14.108	121	14.108	121	12	63	12.465	124	615	80	MARTINIQUE	462
463	CAYMAN ISLANDS	67	838	48	800	33	550	15	15			ILES CAYMAN	463
464	JAMAICA	12.257	114	727	159	406	192	18	21	51	115	JAMAIQUE	464
469	BARBADOS	2.541	61	108	48	7	350	61	28	31		LA BARBADE	469
471	WEST INDIES	4.324	157	3.842	129	21	508	14	23			ILES OCCIDENTALES	471
472	TRINIDAD & TOBAGO	6.824	177	3.842	129	21	508	14	23	745	122	TRINIDAD ET TOBAGO	472
473	GRENADA	1.110	110	5.445	97	190	56	86	128	72	554	GRENADA	473
476	NETHERL. ANTILLES	7.052	222	5.124	32	2.254	32	21	1	1.844	330	ANTILLES NEERLAND.	476
480	COLOMBIA	61.642	117	51.484	115	36.353	172	2.855	64	2.566	204	COLOMBIE	480
484	VENEZUELA	3.205	148	23.900	148	6.330	132	5.307	85	4.560	37	VENEZUELA	484
488	GUYANA	6.819	58	1.137	68	169	169	105	105	411	43	GUYANA	488
492	SURINAM	6.851	58	6.372	137	1.679	190	655	201	115	23	SURINAM	492
496	FRENCH GUIANA	39	37	39	37	12	13					GUYANE FRANCAISE	496
500	EQUADOR	15.578	165	14.384	182	6.492	156	3.082	245	2.475	136	EQUATEUR	500
504	PERU	25.270	165	25.417	165	6.710	160	5.485	278	2.475	136	PEROU	504
508	BRAZIL	24.466	121	20.636	159	8.036	153	3.685	180	4.731	180	BRESIL	508
512	CHILE	77.265	97	6.905	105	31.971	126	3.237	185	4.217	63	CHILI	512
516	BOLIVIA	12.066	110	6.566	166	1.691	102	3.035	177	283	NS	BOLIVIE	516
520	PARAGUAY	5.615	200	4.455	199	2.459	265	1.47	229	328	58	PARAGUAY	520
524	URUGUAY	15.288	93	11.732	77	8.859	78	4.418	45	2.726	107	URUGUAY	524
528	ARGENTINA	137.544	165	113.364	161	36.723	190	17.104	251	28.536	102	ARGENTINE	528
529	FALKLAND ISL., DEP.	38	633	24	480			21	420	3		ILES FALKLAND, DEP.	529
600	CYPRUS	5.881	125	2.145	84	465	77	74	117	741	180	CHYPRE	600
604	LEBANON	4.514	144	3.995	141	1.069	59	57	115	451	451	LIBAN	604
608	SYRIA	4.751	67	4.131	67	4.746	33	14.161	71	2.150	67	SYRIE	608
612	IRAQ	33.819	159	301.545	149	4.771	14	120.328	115	118.330	141	IRAK	612
616	IRAN	47.155	107	526.826	118	142.387	127	119.212	137	111.545	115	IRAN	616
624	ISRAEL	64.120	111	62.458	122	26.118	111	12.765	112	6.595	111	ISRAEL	624
628	JORDAN	1.010	96	92	92	11.560	392	3.311	87	4.67	102	JORDANIE	628
632	SAUDI ARABIA	1.000	92	877.245	92	117.770	153	270.311	153	240.867	102	ARABIE SAOUDITE	632
636	KUWAIT	246.869	120	153.645	122	11.770	85	270.311	153	48.588	237	KOWEIT	636
640	BAHRAIN	865	42	503	26	500	26	1.145	102			BAHREIN	640
644	QATAR	48.133	44	48.037	57	15.786	133	14.550	34	4.523	70	CATAR	644
647	UNITED ARAB EMIRAT	208.452	87	188.967	101	188.967	101	47.270	67	11.222	55	EMIRATS ARAB. UNIS	647
649	OMAN	23.537	89	21.564	96	1.985	60	19.576	178			OMAN	649
652	SOUTH YEMEN	876	89	564	90	148	44	56	800	488	36	YEMEN DU SUD	652
656	SOUTH YEMEN	337	34	324	37	318	44			1	1	YEMEN DU SUD	656
660	AFGHANISTAN	4.449	110	2.794	101	1.291	63	268	176	664	152	AFGHANISTAN	660
662	PAKISTAN	20.469	85	19.125	101	8.434	90	2.391	187	4.385	132	PAKISTAN	662
664	INDIA	137.239	115	85.259	146	20.999	89	27.876	142	12.876	142	INDE	664
666	BANGLADESH	14.746	158	8.485	162	1.480	247	1.448	102	2.553	122	BANGLADESH	666
667	MALDIVES											MALDIVES	667
665	SRI LANKA	12.201	138	7.185	179	1.963	163	1.831	152	1.511	111	SRI LANKA	665
672	NEPAL	1.192	292	1.064	312	292	332	400	NS	2		NEPAL	672
676	BHUTAN	3.825	133	2.257	131	1.032	194	203	725	207	351	BHUTAN	676
680	THAILAND	78.474	235	76.943	237	26.819	240	7.030	184	5.414	363	THAILANDE	680
684	LAOS											LAOS	684
690	VIETNAM	566	465	715	369	253	261	362	555	60	250	VIET-NAM	690
696	CAMBODIA											CAMBODGE	696
700	INDONESIA	66.765	165	61.891	180	21.133	237	12.117	237	12.265	152	INDONESIE	700
704	MALAYSIA	115.189	119	85.494	126	28.517	130	24.471	140	12.444	103	MALAYSIE	704
708	BRUNEI	12	NS	4	4					4	4	BRUNEI	708
706	SINGAPORE	50.726	132	38.446	139	17.402	126	7.608	126	6.760	330	SINGAPOUR	706
708	PHILIPPINES	36.369	83	31.466	84	16.670	77	5.261	100	2.648	150	PHILIPPINES	708
716	MONGOLIA	574	65	412	155	22	42	103	103	36	35	MONGOLIE	716
720	CHINA	67.166	105	50.174	102	15.054	90	12.103	93	10.666	93	CHINE	720
724	NORTH KOREA	4.768	130	4.306	135	3.241	380	4.57	35	18	106	CCREE DU NORD	724
728	SOUTH KOREA	96.442	146	73.881	166	32.117	155	12.416	206	11.666	153	CCREE DU SUD	728
732	JAPAN	641.577	112	463.015	108	208.986	131	100.056	101	43.714	50	JAPON	732
736	TAIWAN	86.873	120	72.425	119	38.962	106	6.636	130	8.852	161	TAI-WAN	736
740	HONG KONG	141.849	85	86.557	84	54.218	73	6.691	128	6.076	153	HONGKONG	740
743	MACAO	11.226	105	9.512	105	2.844	84	3.547	95	1.523	140	MACAO	743
800	AUSTRALIA	228.280	135	155.024	129	46.619	105	32.135	58	37.055	143	ALSTRALIE	800
801	PAPUA NEW GUINEA	16.581	75	14.085	66	12.569	61	245	178		78	PAPOUASIE N-GUINEE	801
802	AUSTRALIAN OCEANIA	54	50									OCEANIE ALSTRAL.	802
803	NAURU	148	231	148	231						NS	NAURU	803
804	NEW ZEALAND	82.364	120	37.125	123	5.814	99	13.052	58	7.676	323	NOUVELLE-ZELANDE	804
808	AMERICAN OCEANIA											OCEANIE AMERICAINE	808
809	NEW CALEDONIA, DEP.											NOUV. CALEDONIE, DEP.	809
811	WALLIS, FUTUNA ISL.	16.360	77	16.360	83	1.914	74	14.054	65	372	66	WALLIS ET FUTUNA	811
812	BRITISH OCEANIA	255	55	141	78	105	70	14	88			OCEANIE BRITANN.	812
814	NEW ZEALAND OCEANIA	11	550	NS	NS	8	NS					OCEANIE NEO-ZELAND	814
815	FIJI	634	180	135	NS	142	NS					FIJI	815
817	NEW HEBRIDES	1.251	139	1.251	139			1.251	135			NOUVELLES-HEBRIDES	817
819	TONGA											TONGA	819
822	WESTERN SAMOA	650	227	650	235	641	240					SAMOA OCCIDENTAL	822
822	FRENCH POLYNESIA	157	157	795	158			483	185	312	131	POLYNESIE FRANCAISE	822
890	POLAR REGIONS	65	NS	14	467							REGIONS POLAIRES	8

TAB. 6

COMMERCE DE LA CE
par pays d'origine et de destination

import

APRIL-AVRIL 1977		Nederland		Belg.-Lux.		United Kingdom		Ireland		Danmark		Origine	Code
Code	Origin	1 000 UCE	Indices 77/76	1 000 EUA	Indices 77/76	1 000 UCE	Indices 77/76	1 000 EUA	Indices 77/76	1 000 UCE	Indices 77/76		
400	U.S. OF AMERICA	307.166	124	156.12E	119	480.149	98	21.232	161	45.371	104	ETATS-UNIS	400
404	CANADA	26.515	215	21.209	69	124.015	73	2.899	50	2.168	74	CANADA	404
406	GREENLAND					1				1.213	121	GREENLAND	406
408	ST. PIERRE, MIQUELON											ST. PIERRE, MIQUELON	408
412	MEXICO	3.030	52	2.353	49	5.831	104	51	71	254	25	MEXIQUE	412
413	BERMUDA	463	70			210	29			8	8	BERMUDES	413
416	GUATEMALA	5.052	605	1.933	340	1.166	498			2.063	NS	GUATEMALA	416
421	BELIZE	135				2.430	121					BELIZE	421
424	HONDURAS	1.365	445	385	87	39	36			653	255	HONDURAS	424
428	EL SALVADOR	11.254	342	1.025	333	526	306			642	148	EL SALVADOR	428
432	NICARAGUA	1.574	266	2.485	192	404	243			11	3	NICARAGUA	432
436	COSTA RICA	2.962	467	572	70	148	61			345	78	COSTA RICA	436
440	PANAMA	340	170	85E	355	347	394			113	61	PANAMA	440
444	PANAMA CANAL ZONE											CANAL PANAMA	444
448	CUBA	4.045	NS	316	42	419	195	27	100	23	206	CUBA	448
452	HAITI	276	271	687	134	177	103			151	47E	HAITI	452
453	BAHAMAS	77	60	638	14	5.625	164	65E	NS			BAHAMAS	453
454	TURKS, CAICOS ISL.											TURKS, CAICOS ISL.	454
456	DOMINICAN REPUBLIC									E2	7E	ILES TURKS, CAICOS	456
457	VIRGIN ISLANDS US	47	85	23E	18							ILES VIERGES D.USA	457
458	GUADALUPE	2	40	12	240							GUADALUPE	458
462	MARTINIQUE	14	4									MARTINIQUE	462
463	JAMAICA ISLANDS					19	950					ILES JAMAICA	463
464	JAMAICA	110	208	152	138	11.568	113			2	4	JAMAICA	464
469	BARBADOS	700				177	62	2.250	61	6	150	LA BARBADOE	469
471	WEST INDIES	29	161	10	111	4.212	159					INDES OCCIDENTALES	471
472	TRINIDAD, TOBAGO	2.7E4	105	36	2	6.047	148					TRINIDAD ET TOBAGO	472
473	GREENADA	18	90	83	377	661	179					GREENADA	473
476	NETHERL. ANTILLES	5E4	16	21	18	1.831	12			52	70E	ANTILLES NEERLAND.	476
480	COLOMBIA	5.054	33	1.65E	81	8.112	152	7	2	1.435	73	COLOMBIE	480
484	VENEZUELA	1.618	81	2.66E	182	10.163	41			1.142	11	VENEZUELA	484
488	GUYANA	2	1	75	102	8.482	118					GUYANA	488
492	SURINAM	3.673	137	202	102	518	33					SURINAM	492
496	FRENCH GUIANA											GUIANE FRANCAISE	496
500	ECUADOR	1.314	480	1.017	265	333	51	759	132	102	140	ECUATEUR	500
504	PERU	1.554	145	6.354	101	3.775	234			77	81	PEROU	504
508	BRAZIL	31.777	188	5.061	87	28.435	67	1.623	133	10.772	132	BRESIL	508
512	CHILE	7.6E2	82	5.758	120	13.970	72			350	72	CHILE	512
516	BOLIVIA	2.416	NS	2.141	90	2.489	4E					BOLIVIE	516
520	PARAGUAY	3.57	134	1.68	111	1.022	249					PARAGUAY	520
524	URUGUAY	2.144	112	535	39	3.523	385					URUGUAY	524
528	ARGENTINA	15.436	204	8.102	177	15.253	191	367	117	8.613	202	ARGENTINE	528
529	FALKLAND ISL., DEP.					14	NS					ILES FALKLAND, DEP.	529
600	CYPRUS	710	54	155	117	6.930	135	392	27E	414	242	CHYPRE	600
604	LEBANON	104	85	390	194	489	196			30	83	LIBAN	604
608	SYRIA	167	NS	2.627	40	386	121			134	25E	SYRIE	608
612	IRAQ	4E.819	654	13.951	197	37.859	341					IRAK	612
616	IRAN	82.060	62	71.627	250	112.181	66	10.922	162	25.211	11	IRAN	616
624	ISRAEL	12.973	2	5.635	156	15.982	115	647	43	559	57	ISRAEL	624
628	JORDAN	2	20	18	64	52	867					JORDANIE	628
632	SAUDI ARABIA	141.701	76	107.021	157	114.032	76	3.055	54	10.053	48	ARABIE SAOUDITE	632
636	KUWAIT	47.189	65	18.545	NS	93.168	139					KOWEIT	636
644	BHRAIN	1	2	3	2	33	874					BAHREIN	644
648	QATAR	5.238	27	3.444	NS	96						QATAR	648
647	UNITED ARAB EMIRAT	42.628	84	22.434	446	11.485	27					EMIRATS ARAB. UNIS	647
649	OMAN					1.975	13					OMAN	649
652	NORTH YEMEN			5		150	NS			142		YEMEN DU NORD	652
656	SOUTH YEMEN					13	10					YEMEN DU SUD	656
660	AFGHANISTAN	334	642	37	54	1.319	128			326	151	AFGHANISTAN	660
662	PAKISTAN	1.544	86	1.371	118	3.777	48	312	236	1.251	119	PAKISTAN	662
664	INDIA	5.649	127	1E.228	265	40.939	68	2.384	202	4.876	193	INDE	664
666	BANGLADESH	923	213	1.681	467	6.235	152			26	130	BANGLADESH	666
667	MALDIVES											MALDIVES	667
669	SRI LANKA	1.673	3E1	211	364	4.818	106	5	5	185	114	SRI LANKA	669
672	NEPAL	10	250	360	221	128	113					NEPAL	672
675	BFUTAN											BFUTAN	675
676	BURMA	E2	13	772	161	919	106			615	241	BIRMANIE	676
680	THAILAND	25.2E9	276	6.391	148	4.250	171	72	257	3.205	235	THAILANDE	680
684	LAOS											LAOS	684
690	VIETNAM	42	223	1		247	NS					VIET-NAM	690
696	CAMBODGE					20						CAMBODGE	696
700	INDONESIA	13.979	146	2.397	89	2.395	72	1		2.45E	164	INDONESIE	700
701	MALAYSIA	13.147	112	6.875	151	25.890	99	980	151	2.825	134	MALAYSIE	701
703	BRUNEI					8	800					BRUNEI	703
706	SINGAPORE	5.454	125	1.182	60	10.629	113	315	137	1.242	1E7	SINGAPOUR	706
708	PHILIPPINES	5.615	70	1.272	145	4.368	72	56	215	4E9	124	PHILIPPINES	708
716	MONGOLIA	235	NS	20	95	138	22			26	NS	MONGOLIE	716
720	CHINA	7.918	185	3.233	128	15.348	145	341	115	1.323	53	CHINE	720
724	NORTH KOREA	39	8	531	727	254	101					CHINE DU NORD	724
728	SOUTH KOREA	14.8E4	178	2.88E	83	1E.526	100	1.275	418	2.760	133	CHINE DU SUD	728
732	JAPAN	65.353	147	45.903	116	144.733	144	7.906	134	26.323	75	JAPON	732
736	TAIWAN	12.526	141	3.441	102	15.164	135	248	65	1.032	55	TAI-WAN	736
740	HONG KONG	12.160	94	5.810	113	45.65E	91	1.010	120	3.230	56	HONGKONG	740
743	MACAO	1.450	2E5	163	42	1.195	93					MACAO	743
800	AUSTRALIA	12.053	201	27.11E	138	71.563	158	2E8	102	1.405	205	ALSTRALIE	800
801	PAPUA NEW GUINEA	457	614	721	167	2.496	381					PAPOUASIE, N-GUINEE	801
802	AUSTRALIAN OCEANIA					46	68			8		OCEANIE AUSTRAL.	802
803	NAURU											NAURU	803
804	NEW ZEALAND	2.375	103	8.212	132	44.005	119	230	25	1.000	102	NOUVELLE-ZELANDE	804
808	AMERICAN OCEANIA											OCEANIE AMERICAINE	808
809	NEW CALEDONIA, DEP.											NOUVE. CALEDONIE, DEP.	809
811	WALLIS ET FUTUNA ISL.											WALLIS ET FUTUNA	811
812	BRITISH OCEANIA	22	NS									OCEANIE BRITANN.	812
814	NEW ZEALD. OCEANIA	3										OCEANIE NEO-ZELAND	814
815	FIJI	43		2		403	119			36		FIDJI	815
816	NEW HEBRIDES											NOUVELLES-HEBRIDES	816
817	TONGA											TONGA	817
819	WESTERN SAMOA	5	50									SAMOA OCCIDENTAL	819
822	FRENCH POLYNESIA											POLYNESIE FRANCAISE	822
890	POLAR REGIONS			14	467</								

TRADE OF THE EC
by countries of origin and destination

TABLE 6

export

APRIL-AVRIL 1977		EUR-9		EUR-6		Deutschland		France		Italia		Destination	Code
Code	Destination	1 000 EUA	Indices 77/76	1 000 UCE	Indices 77/76	1 000 EUA	Indices 77/76	1 000 UCE	Indices 77/76	1 000 EUA	Indices 77/76	Destination	Code
	GRAND TOTAL	26.560.256	113	22.025.517	113	8.203.049	111	4.652.320	107	2.146.443	131	MCNDE	
	INTRA-EC (EUR-9)	15.573.446	111		111	3.744.320	109	2.454.737	107	1.452.581	122	INTRA-CE (EUR-9)	
	EXTRA-EC (EUR-9)	12.566.810	116		116	4.458.729	113	2.197.583	106	1.655.862	125	EXTRA-CE (EUR-9)	
	CLASS 1	6.677.946	116	5.159.802	118	2.616.556	116	553.240	111	600.023	125	CLASS 1	
	EFTA	3.101.508	117	2.341.854	116	1.295.935	111	362.105	106	276.275	137	AELE	
	OTH. WEST. EUROPE	1.247.428	122	1.085.944	125	478.661	124	240.496	120	222.387	135	AUT. EUR. CCCIO.	
	USA AND CANADA	1.831.867	119	1.344.650	126	621.941	132	261.778	121	235.769	121	USA ET CANADA	
	OTHERS CLASS 1	657.143	98	427.354	100	220.019	97	68.855	87	65.552	116	ALT. CLASSE 1	
	CLASS 2	4.776.083	123	3.635.230	122	1.343.362	115	1.017.485	110	641.456	130	CLASS 2	
	ACP	545.000	119	475.422	116	180.203	87	278.652	124	89.752	155	ACP	
	DOM	65.821	100	55.881	106	2.480	94	52.592	106	1.657	153	DOM	
	TOM	102.554	123	40.414	133	10.918	327	17.642	105	4.262	136	TOM	
	OTHERS CLASS 2	3.662.658	123	2.855.533	123	1.149.761	121	668.205	106	547.165	136	AUT. CLASSE 2	
	CLASS 3	1.160.142	92	1.007.325	90	472.754	92	226.786	75	171.316	103	CLASS 3	
	EASTERN EUROPE	1.047.528	99	935.774	99	425.588	97	216.555	55	167.720	114	EURGE ORIENTALE	
	OTHERS CLASS 3	112.614	55	71.551	41	47.156	63	5.791	17	3.556	15	AUT. CLASSE 3	
	MISCELLANEOUS	172.644	112	154.765	110	26.056	114	66	65	43.026	135	DIVERS ACN CLASSE	
	EUROPE	19.365.510	112	16.352.372	111	5.944.594	105	3.294.335	107	2.158.563	132	EUROPE	
	AFRICA	2.022.654	119	1.617.643	123	450.307	101	382.652	108	302.260	135	AFRIQUE	
	AMERICA	2.634.276	122	1.522.215	119	875.024	101	268.652	111	167.498	114	AMERIQUE	
	ASIA	2.484.065	117	1.600.022	115	838.850	116	351.765	98	257.667	128	ASIE	
	OCEANIA	274.468	110	135.505	111	64.225	113	27.824	113	18.378	54	OCEANIE	
001	FRANCE	2.655.555	107	2.383.553	108	581.270	98	461.588	104	452.722	133	FRANCE	001
002	BELGIUM-LUXEMBOURG	2.655.555	110	1.786.652	106	606	110	450.307	101	382.652	108	BELGIQUE-LUXBG.	002
003	NETHERLANDS	1.999.544	118	1.112.251	116	865.746	121	255.961	113	126.665	117	PAYS-BAS	003
004	F.R. OF GERMANY	3.416.214	112	3.000.359	110			832.176	104	560.000	130	R.F. D'ALLEMAGNE	004
005	ITALY	1.517.876	103	1.354.780	103	584.759	103	500.316	102	476.378	103	ITALIE	005
006	UNITED KINGDOM	1.605.085	122	1.359.607	124	443.753	128	318.848	124	160.024	134	ROYAUME-UNI	006
007	IRELAND	266.712	110	191.131	128	24.940	131	7.262	103	8.248	114	IRLANDE	007
008	DENMARK	446.342	108	352.051	111	182.572	92	36.751	57	23.746	57	DANEMARK	008
024	ICELAND	20.314	141	11.555	162	4.222	136	2.375	255	1.054	276	ISLANDE	024
025	FAROE ISLANDS	7.473	119	2.113	116	1.717	150			1.054	276	ILES FEROE	025
030	NORWAY	345.578	121	224.671	124	111.675	100	34.666	130	15.074	154	NORVEGE	030
032	SWEDEN	385.437	111	504.026	107	279.786	99	59.128	98	38.534	118	SUEDE	032
036	FINLAND	163.297	106	105.525	95	61.697	87	15.015	52	5.157	108	FINLANDE	036
038	SWITZERLAND	590.853	117	777.846	115	371.314	113	200.263	103	114.118	134	SUISSE	038
040	AUSTRIA	636.034	124	554.688	124	422.091	122	40.771	111	75.052	147	AUTRICHE	040
042	PORTUGAL	4.245	112	30.103	123	24.940	131	26.868	114	19.446	142	PORTUGAL	042
043	SPAIN	460.020	116	355.620	117	135.504	113	152.007	114	62.242	134	ESPAGNE	043
044	ANDORRA	11.400	125	11.221	125	439	103	10.236	123	152	157	ANDORRE	044
045	GIBRALTAR	7.143	110	4.792	250	100	141	84	32	32	153	GIBRALTAR	045
046	VATICAN CITY STATE	22.532	85	14.504	86			1.718	128	5.505	110	CITE DU VATICAN	046
048	YUGOSLAVIA	286.528	151	14.504	118	3.921	197	1.718	128	5.505	110	YUGOSLAVIE	048
050	GREECE	225.788	111	258.236	151	147.580	151	33.046	128	55.666	154	GRECE	050
052	TURKEY	226.529	117	202.065	114	83.594	105	37.246	128	51.534	125	TURQUIE	052
056	SOVIET UNION	455.021	105	198.920	124	103.422	128	26.077	133	46.328	105	UNION SOVIETIQUE	056
058	GERMAN DEM. REP.	4.245	112	421.116	106	166.514	93	122.064	136	68.376	137	REP. DEM. ALLEMANDE	058
060	POLAND	207.145	84	177.866	84	87.812	94	39.035	60	26.280	105	Pologne	060
062	CZECHOSLOVAKIA	90.674	105	82.062	106	50.998	98	7.877	102	10.447	125	TCHECOSLOVACQUIE	062
064	HUNGARY	102.070	120	52.715	120	53.689	127	11.711	54	12.563	152	HONGRIE	064
066	ROMANIA	102.070	120	51.043	100	45.566	103	22.253	87	14.312	108	ROUMANIE	066
068	BULGARIA	32.736	156	36.414	160	1.930	212	6.335	75	6.335	98	BULGARIE	068
070	ALBANIA	3.736	156	4.414	160	1.930	212	4.505	58	1.616	141	ALBANIE	070
202	CANARY ISLANDS	20.938	105	15.300	114	4.283	108	2.781	130	2.890	153	ILES CANARIES	202
204	MOROCCO	150.875	151	143.034	156	16.838	112	74.750	123	12.547	172	MAROC	204
205	CEUTA AND MELILLA	2.803	103	2.510	119	622	167	1.407	50	1.407	147	CEUTA ET MELILLA	205
209	ALGERIA	257.056	117	244.137	113	62.061	118	59.778	110	41.123	142	ALGERIE	209
210	TUNISIA	87.056	117	84.623	119	26.081	257	35.677	83	11.923	160	TUNISIE	210
216	LIBYA	217.567	136	155.636	144	43.539	159	25.627	102	57.485	154	LIBYE	216
220	EGYPT	145.107	133	109.883	127	43.928	120	28.007	126	25.892	132	EGYPTE	220
224	SUDAN	28.572	107	18.597	115	5.702	133	3.388	455	6.656	236	SUDAN	224
228	MAURITANIA	1.856	76	13.135	139	2.502	178	3.388	107	6.656	236	MAURITANIE	228
232	MAURITANIA	1.856	76	13.135	139	2.502	178	3.388	107	6.656	236	MAURITANIE	232
236	UPPER VOLTA	7.742	124	7.618	124	430	58	6.225	124	297	247	HAUTE-VOLTA	236
240	NIGER	5.289	157	5.040	155	1.132	219	7.275	144	141	89	NIGER	240
244	CHAD	6.608	74	8.451	72	1.132	219	7.275	144	141	89	CHAD	244
247	REP. OF CAPE VERDE	1.132	124	2.180	124	1.132	124	1.132	124	1.132	124	REP. DU CAP-VERT	247
248	SENEGAL	29.280	109	28.363	108	2.518	124	19.672	108	2.333	128	SENEGAL	248
252	GAMBIA	3.027	153	742	81	219	99	205	104	15	112	GAMBIE	252
257	GUINEA BISSAU	859	71	863	118	118	656	518	NS	27	135	GUINEE BISSAU	257
260	GUINEA	5.621	113	5.154	113	467	199	4.145	123	212	41	GUINEE	260
264	SIERRA LEONE	28.560	143	21.732	34	8.111	14	3.613	73	1.126	52	SIERRA LEONE	264
268	LIBERIA	28.560	143	21.732	34	8.111	14	3.613	73	1.126	52	LIBERIA	268
272	IVORY COAST	61.262	115	58.475	119	5.747	105	43.801	122	3.558	150	COTE-D'IVOIRE	272
276	GHANA	25.306	126	16.735	140	11.378	165	1.201	82	1.558	160	GHANA	276
280	TOGO	12.039	145	10.200	136	1.085	217	7.600	134	358	190	TOGO	280
284	SENEGAL (DAHOMEY)	5.740	146	6.185	114	2.088	225	4.200	185	44.677	193	NIGERIA	284
288	NIGERIA	370.340	113	25.542	160	52.952	167	48.512	131	44.677	193	NIGERIA	288
302	CAMEROON	30.804	113	25.046	112	2.646	94	21.746	114	1.937	115	CAMEROON	302
306	CENT. AFRICAN REP.	3.358	142	2.322	141	129	24	3.012	180	13	13	REP. CENTRAFRICAINE	306
310	EQUATORIAL GUINEA	2.328	98	230	97	33	72	43	24	154	NS	GUINEE EQUATORIALE	310
314	SAO TOME, PRINCE	50.378	106	45.482	144	2							

TAB. 6

COMMERCE DE LA CE
par pays d'origine et de destination

export

APRIL-AVRIL 1977		Nederland		Belg.-Lux.		United Kingdom		Ireland		Danmark		Destination	Code
Code	Destination	1 000 UCE	Indices 77/76	1 000 EUA	Indices 77/76	1 000 UCE	Indices 77/76	1 000 EUA	Indices 77/76	1 000 UCE	Indices 77/76	Destination	Code
	GRAND TOTAL	2.280.235	112	2.741.870	113	3.918.577	116	284.045	115	731.717	114	MCNDE	
	INTRA-EC (EUR-9)	2.377.791	109	1.955.371	107	1.417.058	120	213.734	110	313.854	109	INTRA-CE (EUR-9)	
	EXTRA-EC (EUR-9)	502.444	121	782.499	132	2.501.519	114	70.311	132	417.863	118	EXTRA-CE (EUR-9)	
	CLASS 1	446.512	125	383.071	125	1.363.642	110	40.323	109	274.175	104	CLASSE 1	
	EFTA	202.888	121	184.451	144	552.208	126	8.636	111	158.816	111	AELE	
	OTH. WEST. EUROPE	85.245	135	59.153	104	132.219	105	2.516	104	18.745	111	AUT. EUR. CCCID.	
	USA. & CANADA	117.394	135	107.768	115	426.122	105	21.753	104	39.342	80	USA ET CANADA	
	OTHERS CLASS 1	41.385	108	31.455	110	246.093	93	4.418	88	17.278	113	AUT. CLASSE 1	
	CLASS 2	326.976	145	305.507	145	1.012.000	123	24.591	230	104.262	158	CLASSE 2	
	ACP	65.775	144	56.823	140	249.441	121	7.815	420	12.357	135	ACP	
	DOM	1.775	147	1.535	96	6.311	51	31	NS	5.228	68	DOM	
	TOM	7.457	157	1.587	140	34.363	241	567	402	27.210	NS	TOM	
	OTHERS CLASS 2	247.814	145	246.558	147	727.594	121	16.178	195	55.363	123	AUT. CLASSE 2	
	CLASS 3	67.037	71	65.432	116	111.409	109	1.596	74	35.410	165	CLASSE 3	
	EASTERN EUROPE	63.158	82	62.303	115	88.873	106	1.968	75	20.513	56	EUROPE ORIENTALE	
	OTHERS CLASS 3	3.879	23	7.115	124	22.536	83	30	30	18.457	850	AUT. CLASSE 3	
	MISCELLANEOUS	61.525	87	24.088	160	14.468	132	2.396	159	15	35	DIVERS NON CLASSE	
	EUROPE	2.725.082	110	2.265.488	110	2.157.358	119	227.854	110	552.326	105	EUROPE	
	AFRICA	147.350	167	131.947	161	367.569	104	10.785	217	26.857	183	AFRIQUE	
	AMERICA	171.842	131	151.434	119	521.416	108	28.758	130	101.887	151	AMERIQUE	
	ASIA	153.014	114	160.822	133	621.796	124	10.554	117	45.657	157	ASIE	
	OCEANIA	17.388	125	8.090	99	132.970	107	2.695	117	4.858	152	OCEANIE	
001	FRANCE	363.755	116	556.266	104	224.707	100	17.517	136	33.278	115	FRANCE	001
002	BELGIUM-LUXEMBOURG	521.722	99			254.230	140	13.940	128	11.220	57	BELGIQUE-LUXBG.	002
003	NETHERLANDS			460.475	109	250.337	138	15.417	110	24.352	53	PAYS-BAS	003
004	F.R.G. OF GERMANY	658.499	111	606.604	102	418.835	146	27.422	130	11.152	103	F.R. D'ALLEMAGNE	004
005	ITALY	156.828	104	112.877	98	256.132	113	7.442	66	33.577	108	ITALIE	005
006	UNITED KINGDOM	258.269	104	178.713	133	123.773	110	132.192	105	117.286	119	ROYAUME-UNI	006
007	IRELAND	14.744	161	7.522	99	181.088	105	1.088	105	2.553	87	IRLANDE	007
008	DENMARK	72.574	184	34.990	147	86.791	99	1.500	107			DANEMARK	008
024	ICELAND	2.578	140	566	127	4.319	126	117	146	4.283	115	ISLANDE	024
025	FAROE ISLANDS	107	823	29	967	419	244	3	3	6.838	116	ILES FEREE	025
028	NORWAY	26.626	105	33.011	197	74.182	118	697	84	47.028	113	NORVEGE	028
030	SWEDEN	70.157	124	56.381	140	165.897	127	3.696	151	111.818	107	SUEDE	030
032	FINLAND	12.727	135	8.619	128	41.835	146	785	216	11.152	107	FINLANDE	032
034	SWITZERLAND	46.442	134	46.705	128	157.665	127	1.794	145	13.548	119	SUISSE	034
038	AUSTRIA	25.276	113	23.458	135	31.974	116	1.231	165	8.141	123	AUTRICHE	038
040	PORTUGAL	11.632	107	36.336	162	36.336	123	316	17	2.840	138	PORTUGAL	040
042	SPAIN	33.503	126	28.364	109	58.001	111	2.140	187	4.285	86	ESPAGNE	042
043	ANDORRA	1.75	124	175	243	143	143	10	10	700	103	ANDORRE	043
044	GIBRALTAR	4.355	365	46	124	2.255	161	10	250	5	175	GIBRALTAR	044
045	VATICAN CITY STATE	1.195	75	1.591	143	7.484	113	88	88	152	52	CITE DU VATICAN	045
046	MALTA	13.760	146	8.202	90	23.700	145	726	238	3.835	184	MALTE	046
048	YUGOSLAVIA	17.442	115	18.249	120	21.911	124	335	75	1.512	103	YUGOSLAVIE	048
050	GREECE	14.608	161	6.489	120	26.080	78	217	258	1.512	217	GREECE	050
056	TURKEY	15.850	63	24.312	127	30.215	104	144	560	7.546	85	REP. TURQUE	056
058	GERMAN DEM. REP.	9.337	55	7.053	197	5.061	234	258	NS	1.755	68	REP. DEM. ALLEMANDE	058
060	POLAND	11.620	130	13.121	68	23.045	85	963	58	5.271	104	POLGNE	060
062	CZECHOSLOVAKIA	6.724	120	6.028	229	6.028	92	150	156	3.108	218	REP. TCH. SLOVACQUE	062
064	HUNGARY	4.724	106	4.605	123	6.097	92	150	156	3.108	218	HONGRIE	064
066	ROMANIA	4.104	56	4.605	123	10.874	191	405	NS	888	86	ROUMANIE	066
068	BULGARIA	2.863	201	1.739	139	2.731	63	122	122	620	130	BULGARIE	068
070	ALBANIA	407	172	300	300	4.806	2	71	75	710	167	ALBANIE	070
202	CANARY ISLANDS	3.061	6	2.787	270	4.806	2	615	384	513	154	ILES CANARIES	202
204	MOROCCO	28.712	851	5.297	189	6.303	88	71	384	513	154	MAROC	204
205	CEUTA AND MELILLA	384	56	16	10	234	41	1	1	55	55	CEUTA ET MELILLA	205
208	ALGERIA	21.578	345	26.168	374	7.637	67	71	39	4.037	483	ALGERIE	208
212	TUNISIA	3.243	104	3.695	133	1.865	65	83	232	1.485	204	TUNISIE	212
216	LIBYA	15.535	104	15.433	192	1.911	194	402	75	1.416	104	LIBYE	216
220	EGYPT	1.888	62	945	110	29.185	141	402	75	5.067	456	EGYPTE	220
224	SUDAN	1.888	364	1.166	48	5.025	91	118	268	832	154	SCUDAN	224
228	MAURITANIA	397	228	1.548	406	121	33	23	23	23	NS	MAURITANIE	228
232	MALI	42	20	80	79	248	131	5	500	36	36	MALI	232
236	UPPER VOLTA	308	237	375	252	199	242	10	10	10	10	HAUTE-VOLTA	236
240	NIGER	221	251	125	272	126	252	15	3	267	267	NIGER	240
244	CHAD	221	251	93	106	152	661	3	3	22	22	TCHAD	244
247	REP. OF CAPE VERDE	57	13	76	136	76	136	5	5	67	67	REP. DU CAP-VERT	247
248	SENEGAL	3.143	115	657	46	820	191	5	400	242	242	SENEGAL	248
252	GAMBIA	108	22	210	233	2.222	216	2	132	52	52	GAMBIE	252
256	GUINEA BISSAU	108	22	387	291	959	291	4	4	132	132	GUINEE BISSAU	256
260	GUINEA	114	56	216	83	465	123	2	2	4	11	GUINEE	260
264	SIERRA LEONE	2.219	60	188	188	1.790	120	33	56	4.252	52	SIERRA LECNE	264
268	LIBERIA	3.663	428	5.607	75	2.728	140	52	920	4.286	NS	LIBERIA	268
272	IVORY COAST	3.372	114	1.997	106	2.654	129	20	188	103	103	COTE-D'IVOIRE	272
276	GHANA	1.252	62	945	147	8.268	104	54	54	245	245	GHANA	276
280	TOGO	979	113	178	160	1.755	234	11	11	400	400	TOGO	280
284	BENIN (CAHOMBY)	1.622	163	65	42	1.438	319	6	6	64	71	BENIN (CAHOMBY)	284
288	NIGERIA	32.114	180	14.894	122	125.753	150	6.567	748	3.442	231	NIGERIA	288
302	CAMEROUN	1.512	152	1.204	99	1.514	233	4	4	232	232	CAMEROUN	302
306	CENT. AFRICAN REP.	120	105	1.52	578	28	233	8	8	100	100	REP. CENTRAFRICAINE	306
310	EQUATORIAL GUINEA									2	40	GUINEE EQUATORIALE	310
311	SAC. TOME, PRINCIPE	12	39	24	95	95	45			25	25	SAC TOME, PRINCIPE	311
314	GABON	865	109	3.015	422	884	175			65	65	GABON	314
318	CONGO	301	71	141	95	202	76			171	171	CONGO	318
322	ZAIRE	2.138	51	14.788	141	141	124	23	767	118	118	ZAIRE	322
324	RWANDA	82	57	1.303	135	62	103			31	31	RWANDA	324
328	BURUNDI	101	25	796	131								

TRADE OF THE EC
by countries of origin and destination

TABLE 6

export

APRIL-AVRIL 1977		EUR-9		EUR-6		Deutschland		France		Italia		Destination	Code
Code	Destination	1 000 EUR	Indices 77/76	1 000 UCE	Indices 77/76	1 000 EUA	Indices 77/76	1 000 UCE	Indices 77/76	1 000 EUA	Indices 77/76		
400	U.S. OF AMERICA	1.567.655	122	1.163.782	130	553.722	137	214.667	120	211.143	123	ETATS-UNIS	400
404	CANADA	264.212	105	161.366	107	68.219	103	47.111	125	24.626	103	CANADA	404
406	GREENLAND	5.207	64	60	167	4	200	502	22	33	12	GREENLAND	406
408	ST PIERRE, MICHELON	5.556	132	557	133	79	64	502	156	17	32	ST PIERRE, MICHELON	408
412	MEXICO	60.187	70	47.521	132	24.116	79	12.548	164	5.117	56	MEXIQUE	412
413	BERMUDA	2.561	407	4.246	68	1.222	349	1.097	87	1.354	121	BERMIDES	413
416	GUATEMALA	11.655	138	9.238	138	5.016	158	1.097	87	1.354	121	GUATEMALA	416
421	BELIZE	1.348	126	303	174	43	307	11	48	35	125	BELIZE	421
424	HONDURAS	4.659	107	4.067	112	2.705	294	416	204	182	74	HONDURAS	424
428	EL SALVADOR	5.959	106	6.277	151	4.647	159	791	107	520	75	EL SALVADOR	428
432	NICARAGUA	7.679	268	6.277	258	4.684	299	251	107	520	75	NICARAGUA	432
436	COSTA RICA	7.128	125	5.911	139	3.218	128	656	238	663	155	COSTA RICA	436
440	PANAMA	17.822	164	13.121	147	4.999	289	3.194	234	2.725	168	PANAMA	440
444	PANAMA CANAL ZONE	1.823	55	1.170	139	492	252	2.504	164	2.700	29	CANAL PANAMA	444
448	CUBA	4.376	56	15.837	62	7.121	102	2.804	58	2.700	29	CUBA	448
452	HAITI	2.484	146	1.995	150	2.588	213	870	168	1.664	66	HAITI	452
453	BAHAMAS	2.251	10	583	150	236	1	385	73	166	168	BAHAMAS	453
454	TURKS, CAICCS ISL.	37	32	18	164	4	4	105	85	13	85	ILES TURKS, CAICCS	454
456	DOMINICAN REPUBLIC	6.549	123	5.103	139	2.494	201	1.031	105	85	85	REP. DOMINICAINE	456
457	VIRGIN ISLANDS US	1.763	111	1.361	107	436	97	16.190	104	467	161	ILES VIERGES D.USA	457
458	GUADELOUPE	18.727	115	13.465	107	1.025	99	16.700	104	467	161	GUADELOUPE	458
462	MARTINIQUE	15.152	117	18.943	118	1.025	99	16.700	104	467	161	MARTINIQUE	462
463	CAYMAN ISLANDS	4.765	NS	4.566	NS	4.482	NS	23	205	113	30	ILES CAYMAN	463
464	JAMAICA	6.033	NS	2.435	NS	876	52	480	113	30	30	JAMAICA	464
469	BARBADOS	3.945	125	3.039	179	263	196	24	300	68	30	BARBADOS	469
471	WEST INDIES	4.376	125	3.039	179	263	196	24	300	68	30	INDOCCIDENTALES	471
472	TRINIDAD, TOBAGO	16.824	163	4.922	208	2.587	179	778	253	450	355	TRINIDAD ET TOBAGO	472
473	GRENADA	542	137	133	359	28	215	14	700	24	24	GRENADA	473
476	NETHERL. ANTILLES	35.567	434	11.995	210	3.184	315	1.195	14	1.821	240	ANTILLES NEERLAND.	476
480	COLUMBIA	26.144	118	20.776	110	10.127	163	14.527	106	1.561	61	COLUMBIE	480
484	VENEZUELA	131.631	149	112.832	135	51.164	163	14.527	106	1.561	61	VENEZUELA	484
488	GUYANA	6.431	87	1.533	135	1.150	518	175	101	116	55	GUYANA	488
492	SURINAM	6.024	213	7.552	222	1.115	117	727	350	246	165	SURINAM	492
496	FRENCH GUIANA	4.874	144	4.735	143	1.055	131	4.382	142	53	158	GUIANEE FRANCAISE	496
500	ECUADOR	22.743	164	11.537	128	6.565	128	1.363	65	2.420	262	ECUADOR	500
504	PARAGUAY	18.727	64	12.932	152	6.436	128	6.436	128	65	157	PARAGUAY	504
508	BRAZIL	15.923	65	132.761	95	6.441	82	26.495	164	21.202	14	BRESIL	508
512	CHILE	15.119	152	16.156	159	10.288	198	1.407	45	1.175	117	CHILE	512
516	BOLIVIA	7.824	105	5.152	91	3.586	120	247	23	382	55	BOLIVIE	516
520	PAPAGUAY	3.163	136	2.722	161	1.481	174	521	178	211	251	PAPAGUAY	520
524	URUGUAY	6.523	145	4.945	119	2.588	115	1.105	246	1.577	251	URUGUAY	524
528	ARGENTINA	6.523	115	51.431	114	26.972	93	6.755	105	9.733	215	ARGENTINE	528
529	FALKLAND ISL., DEP.	312	147	5	110	3	175	85	1	1	1	ILES FALKLAND, DEP.	529
600	CYPRUS	15.886	126	11.155	110	2.890	175	2.287	85	3.164	136	CYPRE	600
604	LIBANON	4.611	573	3.652	606	6.698	375	11.092	57	11.562	62	LIBANON	604
608	SYRIA	82.964	103	71.711	101	26.975	76	21.165	132	11.562	62	SYRIE	608
612	IRAQ	156.151	112	133.642	119	72.649	133	28.611	115	55	75	IRAQ	612
616	IRAN	432.677	112	334.674	111	162.513	122	162.513	122	6.666	65	IRAN	616
624	ISRAEL	110.158	105	75.716	113	24.850	96	12.044	118	9.252	100	ISRAEL	624
628	JORDAN	5.914	41	2.932	140	1.159	100	4.842	118	4.340	174	JORDANIE	628
632	SAUD ARABIA	325.127	141	253.174	140	5.492	108	5.848	193	3.340	108	ARABIE SAOUDITE	632
636	KUWAIT	106.458	158	70.339	146	25.078	140	16.017	131	20.442	256	KOWEIT	636
640	BAHRAIN	2.836	121	5.825	125	5.683	92	1.312	68	1.810	168	BAHREIN	640
644	QATAR	31.536	115	16.332	109	5.367	81	3.683	262	3.172	165	QATAR	644
647	UNITED ARAB EMIRAT	145.129	192	66.552	151	31.017	201	14.372	25	1.159	209	EMIRATS ARAB. UNIS	647
649	OMAN	12.623	113	6.333	134	956	134	3.772	25	1.159	209	OMAN	649
652	NORTH YEMEN	15.664	175	11.087	199	5.934	473	1.599	111	2.242	132	YEMEN DU NORD	652
656	SOUTH YEMEN	5.806	122	3.652	121	3.28	33	633	32	1.460	406	YEMEN DU SUD	656
660	AFGHANISTAN	5.563	157	4.383	174	3.358	324	3.28	32	1.460	406	AFGHANISTAN	660
662	PAKISTAN	5.563	157	3.147	137	14.231	163	5.37	64	6.357	267	PAKISTAN	662
664	INDIA	102.995	144	63.486	143	21.857	176	11.347	121	4.781	68	INDE	664
666	BANGLADESH	20.524	140	15.829	233	1.759	35	13.592	NS	105	21	BANGLADESH	666
667	MAOIVES	4	3	1	1	1	1	1	1	1	1	MAOIVES	667
669	SRI LANKA	10.640	197	8.458	170	1.526	226	544	18	1.545	405	SRI LANKA	669
672	NEPAL	487	169	162	57	126	55	18	62	12	71	NEPAL	672
675	BURMA	5.866	134	4.765	179	1.469	70	1.256	NS	754	410	BIRMANIE	675
680	THAILAND	38.102	152	26.736	158	12.896	163	4.044	184	2.462	75	THAILANDE	680
684	LAOS	119	46	118	49	28	560	30	55	65	22	LAOS	684
686	VICTNAM	7.816	62	7.573	100	3.147	158	3.585	128	15	NS	VICTNAM	686
690	CAMBODIA	61	NS	23	NS	NS	NS	NS	NS	NS	NS	CAMBODGE	690
700	INDONESIA	76.914	98	65.845	99	25.666	87	17.518	110	5.51	26	INDONESIE	700
701	MALAYSIA	42.658	123	25.129	132	16.188	157	3.398	168	1.940	30	MALAYSIE	701
703	BRUNET	7.911	138	1.357	206	1.735	287	2.43	126	48	262	BRUNET	703
706	SINGAPORE	76.113	139	48.608	142	27.700	159	7.103	125	6.716	159	SINGAPOUR	706
708	PHILIPPINES	40.427	137	20.738	93	11.572	121	3.560	42	1.240	67	PHILIPPINES	708
716	MONGOLIA	170	46	105	30	79	54	7	6	5	22	MONGOLIE	716
720	CHINA	58.034	35	42.414	32	35.931	55	3.237	7	85	6	CHINE	720
724	NORTH KOREA	2.260	73	1.622	44	888	106	3.57	38	1.205	88	COREE DU NORD	724
728	SOUTH KOREA	4.172	85	36.565	82	24.108	153	6.57	38	1.205	88	COREE DU SUD	728
732	JAPAN	238.946	116	177.202	120	85.614	118	35.061	106	28.343	138	JAPON	732
736	TAIWAN	38.636	94	31.797	97	15.633	75	3.651	101	2.850	155	TAI-WAN	736
740	HONG KONG	82.618	113	64.888	120	19.678	109	5.764	126	9.407	161	HONGKONG	740
743	MACAO	81	111	33	553	3	109	126	26	26	26	MACAO	743
800	AUSTRALIA	151.774	107	100.187	109	53.945	111	14.176	124	15.055	85	AUSTRALIE	800
801	PAPUA NEW GUINEA	3.408	218	637	130	245	102	133	605	32	76	PAPOUASIE N.-GUINEE	801
802</													

TAB. 6

COMMERCE DE LA CE
par pays d'origine et de destination

export

APRIL-AVRIL 1977		Nederland		Belg.-Lux.		United Kingdom		Ireland		Danmark		Destination	Code
Code	Destination	1 000 UCE	Indices 77/76	1 000 EUA	Indices 77/76	1 000 UCE	Indices 77/76	1 000 EUA	Indices 77/76	1 000 UCE	Indices 77/76	Destination	Code
400	U.S. OF AMERICA	105.506	138	57.844	121	333.428	107	17.830	101	33.115	76	ETATS-UNIS	400
404	CANADA	11.488	112	9.924	79	92.694	100	3.923	122	6.227	117	CANADA	404
406	GREENLAND	51	76	6	200	22	38			5.125	67	GREENLAND	406
408	ST PIERRE, MIQUELON	51	76	6	200	22	38			5.125	67	ST PIERRE, MIQUELON	408
412	MEXICO	2.286	77	3.427	115	10.188	55	2.250	NS	4.28	21	MEXIQUE	412
413	BERMUDA	156	73	608	NS	2.914	167			25.334	NS	BERMUDES	413
416	GUATEMALA	365	57	1.406	283	2.262	135	25	81	126	548	GUATEMALA	416
421	BELIZE	205	205	5	82	964	125			61	65	BELIZE	421
424	HONDURAS	144	600	29	604	150	150			28	85	HONDURAS	424
428	EL SALVADOR	1.134	525	1.091	226	1.076	30			107	45	EL SALVADOR	428
432	NICARAGUA	181	191	1.95	201	1.126	150	33	NS	274	232	NICARAGUA	432
436	COSTA RICA	466	262	648	89	970	103	151	NS	56	74	COSTA RICA	436
440	PANAMA	1.841	254	758	102	1.504	103	75	34	3.102	NS	PANAMA	440
444	PANAMA CANAL ZONE	106	106									PANAMA CANAL ZONE	444
448	CUBA	438	106	6.674	377	5.690	97			17.607	NS	CUBA	448
452	HAITI	246	172	193	114	453	172	10	26	35	35	HAITI	452
453	BAHAMAS	142	76	32	320	1.243	125			55	55	BAHAMAS	453
454	TURKS, CAICOS ISL.	355	102	325	127	1.319	18			77	42	TURKS, CAICOS ISL.	454
456	DOMINICAN REPUBLIC	89	114	16	145	292	191	43	51	65	47	DOMINICAINE	456
457	VIRGIN ISLANDS US	755	192	283	75	220	51			65	47	ILES VIERGES C.USA	457
458	GUADALUPE	528	98	283	204	122	60			130	68	GLADELOUPE	458
462	MARTINIQUE	667	136	363	144	241	123	267	10	57	130	MARTINIQUE	462
463	CAYMAN ISLANDS	1	4			223	58	13	27	200	200	ILES CAYMAN	463
464	JAMAICA	667	136	363	144	241	123	267	10	57	130	JAMAICA	464
469	BARBADOS	361	166	175	158	3.913	116	47	78	246	311	LA BARBACE	469
471	WEST INDIES	667	136	363	144	241	123	267	10	57	130	INDES OCCIDENTALES	471
472	TRINIDAD, TOBAGO	631	162	436	490	11.266	148	111	258	535	176	TRINIDAD ET TOBAGO	472
473	GREENADA	555	193	242	84	22.395	112	38	8	267	35	GREENADA	473
476	NETHERL. ANTILLES	5.558	193	242	84	22.395	112	38	8	267	35	ANTILLES NEERLAND.	476
480	COLOMBIA	1.346	147	1.793	324	15.520	125	61	115	623	410	COLOMBIE	480
484	VENEZUELA	6.025	135	1.621	147	15.520	125	152	141	152	152	VENEZUELA	484
488	GUYANA	448	72	44	20	3.679	74			750	4	GUYANA	488
492	SRINAM	5.056	262	366	204	1.356	192	1	150	115	57	SRINAM	492
496	FRANCI. GUIANA	105	140	50	192	73	133			66	66	GUIANE FRANCAISE	496
500	ECUADOR	720	131	469	153	10.832	344	257	714	117	160	EQUATEUR	500
504	PERU	1.944	55	687	51	5.202	154	45	123	102	30	PEROU	504
508	BRAZIL	17.001	189	7.622	69	15.216	88	2.834	NS	2.510	154	BRESIL	508
512	CHILE	1.250	424	1.596	366	2.664	123	4	11	2.510	154	CHILI	512
516	BOLIVIA	713	101	373	140	1.897	183			765	18	BOLIVIE	516
520	PARAGUAY	233	NS	276	394	368	58			55	37	PARAGUAY	520
524	URUGUAY	354	93	127	16	2.694	314			37	28	URUGUAY	524
528	ARGENTINA	2.354	138	3.573	186	11.725	151	33	25	334	55	ARGENTINE	528
529	FALKLAND ISL., DEP.	1	100			307	190					ILES FALKLAND, DEP.	529
600	CYPRUS	1.884	155	870	37	8.349	172	101	90	241	35	CHYPRE	600
604	LIBANON	2.551	413	5.572	882	4.828	250	102	200	510	238	LIBAN	604
608	SYRIA	2.261	688	2.724	38	10.177	127	392	197	224	27	SYRIE	608
612	IRAQ	1.240	82	11.694	199	18.065	187	892	100	3.712	65	IRAQ	612
616	IRAN	1.650	72	12.906	177	91.697	117	630	100	5.712	67	IRAN	616
626	ISRAEL	1.167	147	17.745	194	32.783	90	717	310	542	57	ISRAEL	626
628	JORDAN	1.167	147	17.745	194	32.783	90	717	310	542	57	JORDANIE	628
632	SAUDI ARABIA	16.076	87	27.416	269	67.032	152	1.400	267	101	101	ARABIE SAOUDITE	632
636	KUWAIT	3.951	106	4.811	127	32.101	221	135	58	4.321	93	KOUBE	636
640	BAHRAIN	2.646	37	373	127	14.466	123	101	128	3.454	52	BAHREIN	640
644	QATAR	5.443	113	645	34	14.746	121	67	261	351	127	CATAR	644
647	UNITED ARAB EMIRAT	6.557	172	3.857	117	56.160	153	560	365	1.455	140	EMIRATS ARAB. UNIS	647
649	OMAN	3.023	112	622	19	21.201	169	71	507	249	112	OMAN	649
652	NORTH YEMEN	974	158	338	170	3.829	147			122	66	YEMEN DU NORD	652
656	SOUTH YEMEN	1.168	112	67	80	1.996	147			135	35	YEMEN DU SUD	656
660	AFGHANISTAN	3.616	98	3.308	210	1.085	128			115	58	AFGHANISTAN	660
662	PAKISTAN	3.925	89	15.552	200	18.274	206	186	140	453	118	PAKISTAN	662
664	INDIA	3.925	89	15.552	200	36.841	158	48	107	610	51	INDE	664
666	BANGLADESH	308	50	4.066	19	4.066	53			540	115	BANGLADESH	666
667	MALDIVES	4.758	NS	81	11	1.386	105			125	126	MALDIVES	667
669	SRI LANKA			6	75	312	240			13	43	SRI LANKA	669
672	NEPAL			6	75	312	240			13	43	NEPAL	672
675	BHUTAN			1	7							BHUTAN	675
676	BURMA	1.013	666	277	124	1.212	67			5	71	BIRMANIE	676
680	THAILAND	4.008	233	3.326	2	10.651	149	98	258	611	80	THAILANDE	680
684	LAOS			6	200							LAOS	684
690	VIETNAM	752	24							221	37	VIET-NAM	690
696	CAMBODIA											CAMBODGE	696
700	INDONESIA	15.360	154	5.710	108	10.142	88	60	55	867	211	INDONESIE	700
701	MALAYSIA	2.223	141	1.380	74	16.793	113	52	16	667	143	MALAYSIA	701
703	BRUNEI	4.453	146	88	209	1.541	109			3	14	BRUNEI	703
706	SINGAPORE	4.755	85	2.334	117	19.924	87	274	70	1.307	54	SINGAPOUR	706
708	PHILIPPINES	2.301	226	2.065	150	18.767	293	70	23	852	263	PHILIPPINES	708
716	MONGOLIA	2.241	46	416	11	15.194	105			64	NS	MONGOLIE	716
720	CHINA	2.448	567	33	8	1.629	NS			202	1	CHINE	720
724	NORTH KOREA	2.109	160	1.598	180	5.583	96			870	145	COREE DU NORD	724
728	SOUTH KOREA	13.989	132	14.201	139	46.441	104	3.085	68	12.212	120	COREE DU SUD	728
732	JAPAN	2.742	113	6.521	175	1.926	74			368	309	JAPON	732
736	TAIWAN	4.346	104	11.693	116	25.898	101	184	66	1.648	117	TAI-WAN	736
740	HONG KONG											HONGKONG	740
743	MACAO											MACAO	743
800	AUSTRALIA	10.954	112	6.012	105	66.548	105	2.283	102	2.756	102	AUSTRALIE	800
801	PAPUA NEW GUINEA	81	52	146	429	2.739	258			23	256	PAPOUASIE N-GUINEE	801
802	AUSTRALIAN OCEANIA	1	14			109	574					OCEANIE AUSTRAL.	802
803	NAURU					18	36					NAURU	803
804	NEW ZEALAND	5.661	167	1.442	83	37.463	105	382	575	642	150	NOUVELLE-ZELANDE	804
808	AMERICAN OCEANIA	1	33			68	31			6	60	OCEANIE AMERICAINE	808
809	NEW CALEDONIA, DEP.	215	58	171	157	354	295			37	740	NOUVE. CALEDONIE-DEP.	809
811	WALLIS, FUTUNA ISL.											WALLIS ET FUTUNA	811
812	BRITISH OCEANIA	3	75	13	118	618	168						

import

MARCH-MARS 1977		EUR-9		EUR-6		Deutschland		France		Italia		Origine	Code
Code	Origin	1 000 EUA	Indices 77/76	1 000 UCE	Indices 77/76	1 000 EUA	Indices 77/76	1 000 UCE	Indices 77/76	1 000 EUA	Indices 77/76		
	GRAND TOTAL	31.392.070	119	24.706.468	120	8.071.996	123	5.897.130	118	3.505.919	118	MONDE	
	INTRA-EC (EUR-9)	15.709.142	121		119	4.055.398	124	2.934.245	120	1.697.992	120	INTRA-CE (EUR-9)	
	EXTRA-EC (EUR-9)	15.682.928	118		121	4.016.598	122	2.962.885	116	2.207.927	115	EXTRA-CE (EUR-9)	
	CLASS 1	7.594.901	115	5.401.782	118	2.053.736	120	1.258.308	114	886.618	121	CLASSE 1	
	EFTA	2.547.374	116	1.724.362	119	792.993	122	365.577	107	283.574	97	AEL	
	OTH. WEST. EUROPE	897.574	132	766.595	133	278.849	125	237.340	149	137.530	126	AUT. EUR. OCCID.	
	USA AND CANADA	2.880.441	110	2.054.839	111	638.527	111	474.484	105	356.878	117	USA ET CANADA	
	OTHERS CLASS 1	1.279.512	117	856.076	123	343.367	132	180.807	124	138.636	104	AUT. CLASSE 1	
	CLASS 2	6.944.582	125	5.534.546	128	1.596.032	127	1.522.228	120	1.104.857	120	CLASSE 2	
	ACP	1.118.911	122	877.752	126	219.308	137	305.662	125	112.642	141	ACP	
	DOM	25.550	86	19.755	70	161	15	19.093	71	475	NS	DOM	
	TOM	34.663	52	20.025	41	4.421	48	12.637	51	1.986	55	TOM	
	OTHERS CLASS 2	5.766.459	127	4.617.014	130	1.372.142	126	1.184.836	122	989.794	122	AUT. CLASSE 2	
	CLASS 3	1.087.365	104	873.643	104	360.912	114	177.715	95	213.407	103	CLASSE 3	
	FASTFRN EUROPE	999.624	104	802.636	105	336.125	116	159.311	94	157.616	103	EUROPE ORIENTALE	
	OTHERS CLASS 3	87.741	96	71.007	93	24.687	90	18.404	107	15.791	96	AUT. CLASSE 3	
	MISCELLANEOUS	56.080	45	14.340	123	6.017	87	4.639	306	3.001	208	DIVERS NON CLASSE	
	EUROPE	20.143.714	120	16.175.662	119	5.463.365	123	3.696.573	119	2.286.712	116	EUROPE	
	AFRICA	2.229.265	116	1.802.515	118	638.710	136	491.141	117	341.865	94	AFRIQUE	
	ASIA	3.845.599	114	2.823.542	111	941.930	119	615.548	110	525.757	125	AMERIQUE	
	OCEANIA	4.912.044	129	3.695.949	111	954.537	118	632.769	123	702.042	133	ASIE	
		305.371	100	204.436	105	67.436	127	56.465	91	42.618	120	OCEANIE	
001	FRANCE	2.833.871	122	2.410.422	123	1.041.770	133			541.214	115	FRANCE	001
002	BELGIUM-LUXEMBOURG	2.126.877	121	1.836.200	114	741.361	124	565.169	117	135.940	115	BELGIUM-LUXBG.	002
003	NETHERLANDS	2.609.044	115	2.134.121	111	1.196.501	117	367.671	126	171.616	119	PAY-BAS	003
004	F.P. OF GERMANY	4.226.634	120	3.442.829	119			1.100.534	114	658.868	117	R.F. D'ALLEMAGNE	004
005	ITALY	1.732.548	124	1.492.805	125	668.863	118	552.339	131			ITALIE	005
006	UNITED KINGDOM	1.607.417	124	1.255.351	125	353.747	141	293.681	121	145.377	122	ROYAUME-UNI	006
007	IRELAND	233.336	137	78.410	133	30.128	134	16.844	143	6.545	87	IRLANDE	007
008	DENMARK	345.315	120	232.019	124	112.998	119	38.007	129	39.032	126	DANEMARK	008
024	ICELAND	13.429	189	4.609	121	3.048	128	440	92	31	5	ISLANDE	024
025	FAROE ISLANDS	6.534	213	2.706	293	427	112	1.162	418	916	344	ILES FEROE	025
026	NORWAY	392.358	107	165.040	120	76.111	101	43.586	155	11.050	146	NORVEGE	026
027	SWEDEN	80.909	114	453.609	116	177.612	123	118.581	106	44.588	102	SUEDE	027
028	FINLAND	244.892	119	128.471	130	66.970	134	27.305	140	7.764	114	FINLANDE	028
029	SWITZERLAND	672.043	111	571.332	110	249.169	122	138.463	93	96.838	133	SUISSE	029
030	AUSTRIA	412.003	135	350.646	137	200.767	126	23.835	105	86.615	173	AUTRICHE	030
031	PORTUGAL	92.750	113	60.652	111	19.312	125	13.366	108	6.688	170	PORTUGAL	031
032	SPAIN	461.145	142	383.954	141	92.313	128	179.671	149	50.765	103	ESPAGNE	032
033	ANDORRA	484	86	279	86	3	150	208	74	58	200	ANDORRE	033
034	GIBRALTAR	15	10	357	17					79	439	GIBRALTAR	034
035	VATICAN CITY STATE	15	10	7	7					14	67	CITE DU VATICAN	035
036	MALTA	14.753	154	8.226	153	5.552	137	396	112	76	14	MALTE	036
037	YUGOSLAVIA	171.025	130	152.897	130	76.544	119	30.890	287	39.032	97	YUGOSLAVIE	037
038	GREECE	140.887	125	128.004	126	68.903	128	16.372	119	23.979	122	GRECE	038
039	TURKEY	92.113	105	80.508	112	34.910	118	8.639	64	21.928	121	TURQUIE	039
040	SOVIET UNION	470.398	107	366.034	102	126.446	104	74.661	86	119.579	123	UNION SOVIETIQUE	040
041	GERMAN DEM. REP.	466.352	82	31.140	79			10.519	66	4.586	60	REP. DEM. ALLEMANDE	041
042	POLAND	211.025	122	131.025	121	84.655	150	42.671	132	26.570	104	POLON	042
043	CZECHOSLOVAKIA	92.200	106	75.435	106	43.838	107	9.018	119	9.976	96	TCHECOSLOVAQUIE	043
044	HUNGARY	75.047	107	66.815	106	39.984	122	6.602	115	13.505	73	HONGRIE	044
045	ROMANIA	69.341	82	69.341	82	31.302	101	12.571	72	15.165	63	ROUMANIE	045
046	BULGARIA	21.966	113	19.238	110	9.942	139	2.284	56	5.844	128	BULGARIE	046
047	ALBANIA	3.966	95	3.945	95	225	59	836	NS	2.311	53	ALBANIE	047
048	CANARY ISLANDS	33.546	111	12.403	135	3.013	83	1.304	258	3.119	192	ILES CANARIES	048
049	MOROCCO	78.492	102	72.031	112	11.415	95	39.899	118	10.153	143	MAROC	049
050	CEUTA AND MELILLA	26	49	26	49							CEUTA ET MELILLA	050
051	ALGERIA	194.194	101	184.163	98	100.919	111	60.254	93	13.836	92	ALGERIE	051
052	TUNISIA	54.745	145	45.897	145	13.324	181	15.501	125	17.196	123	TUNISIE	052
053	LIBYA	375.031	111	357.766	112	206.985	147	31.258	124	108.451	71	LIBYE	053
054	EGYPT	55.652	105	45.302	119	6.839	161	7.375	236	20.463	105	EGYPTE	054
055	SUDAN	17.473	71	13.163	55	2.807	88	2.164	20	7.181	82	SOUUDAN	055
056	MAURITANIA	16.997	154	15.077	153	5.407	277	4.366	123	4.220	NS	MAURITANIE	056
057	MALI	5.959	123	4.973	123	1.619	23	3.315	75	1.023	NS	MALI	057
058	UPPER VOLTA	3.446	73	1.674	279	37	NS	1.088	420	367	116	HAUTE-VOLTA	058
059	NIGER	5.495	97	5.371	95			5.249	97	104	153	NIGER	059
060	CHAD	5.746	225	5.343	245			1.584	140	224		TCHAD	060
061	REP. OF CAPE VERDE	28.836	200	24.336	200					6		REP. DU CAP-VERT	061
062	SENEGAL	28.836	105	24.336	100	1.300	76	18.872	94	2.537	440	SENEGAL	062
063	GAMBIA	2.437	127	1.225	128					1.072		GAMBIE	063
064	GUINEA BISSAU	3	150									GUINEE BISSAU	064
065	GUINEA	9.110	103	8.635	98	4.241	292	3.641	74	730	30	GUINEE	065
066	SIERRA LEONE	8.367	167	1.368	109	1.200	237	1.100	100			SIERRA LEONE	066
067	LIBERIA	35.563	130	33.095	134	17.048	126	4.825	211	6.995	140	LIBERIA	067
068	IVORY COAST	177.757	214	165.690	212	28.414	205	90.253	231	24.793	159	COTE-D'IVOIRE	068
069	GHANA	53.556	190	12.499	102	5.861	94	779	318	2.030	130	GHANA	069
070	TOGO	14.394	145	13.863	147	4.125	339	4.235	80	565	673	TOGO	070
071	BENIN (DAHOMEY)	2.354	134	1.845	109	6.647	348	7.915	110			BENIN (DAHOMEY)	071
072	NIGERIA	295.779	95	239.921	93	66.366	115	17.225	82	6.742	106	NIGERIA	072
073	CAMEROON	2.862	180	2.547	183	8.379	174	17.789	145	3.121	90	CAMEROON	073
074	CENT. AFRICAN REP.	2.563	50	2.507	82	106	86	557	34	999	130	REP. CENTRAFRICAINE	074
075	EQUATORIAL GUINEA	2.359	110	2.359	110					1.368	NS	GUINEE EQUATORIALE	075
076	SAO TOME, PRINCE	41.675	NS	41.675	NS	3.878	7	250	195			SAO TOME, PRINCE	076
077	GABON	41.869	151	41.776	154	3.652	62	28.904					

TAB. 6

COMMERCE DE LA CE
par pays d'origine et de destination

import

MARCH-MARS 1977		Nederland		Belg.-Lux.		United Kingdom		Ireland		Danmark		Origine	Code
Code	Origin	1 000 UCE	Indices 77/76	1 000 EUA	Indices 77/76	1 000 UCE	Indices 77/76	1 000 EUA	Indices 77/76	1 000 UCE	Indices 77/76		
	GRAND TOTAL	3.629.290	120	3.211.133	119	5.091.207	116	427.574	122	1.166.821	118	MONDE	
	INTRA-CE (EUR-9)	1.999.114	118	2.195.410	113	1.963.132	134	325.576	128	538.275	113	INTRA-CE (EUR-9)	
	EXTRA-CE (EUR-9)	1.621.176	122	1.015.723	138	3.128.075	107	101.998	107	628.546	122	EXTRA-CE (EUR-9)	
	CLASS 1	651.491	119	511.629	117	1.711.525	107	59.733	107	421.861	118	CLASSE 1	
	EFTA	177.478	119	134.640	112	509.914	109	18.229	133	294.869	111	AELE	
	OTH. WEST. EUROPE	63.823	144	48.963	123	103.004	132	2.668	101	15.397	113	AUT. EUR. OCCID.	
	USA AND CANADA	360.911	111	224.039	123	716.718	103	31.781	109	77.103	158	USA ET CANADA	
	OTHERS CLASS 1	99.279	141	103.987	111	381.989	106	7.055	69	34.492	127	AUT. CLASSE 1	
	CLASS 2	863.669	129	447.720	181	1.220.009	115	28.386	58	161.641	137	CLASSE 2	
	ACP	151.171	111	88.969	121	223.415	112	5.654	170	12.090	74	ACP	
	DOM	24	218	7	25	4.229	NS			1.666	136	DOM	
	TOM	907	9	7	10	12.727	85	1	3	910	61	TOM	
	OTHERS CLASS 2	711.567	137	358.675	208	919.738	116	22.731	89	146.975	149	AUT. CLASSE 2	
	CLASS 3	66.014	87	55.695	106	161.582	100	7.099	121	45.041	107	CLASSE 3	
	EASTERN EUROPE	58.296	87	51.788	110	148.329	100	6.668	123	41.991	104	EUROPE ORIENTALE	
	OTHERS CLASS 3	7.718	88	4.407	74	13.253	99	431	95	3.050	109	AUT. CLASSE 3	
	MISCELLANEOUS			633	39	34.956	32	6.784	147			DIVERS NON CLASSE	
	EUROPE	2.298.711	118	2.430.301	113	2.724.379	126	353.141	128	890.532	112	EUROPE	
	AFRICA	190.821	118	139.978	131	470.957	106	7.223	99	18.970	107	AFRIQUE	
	ASIA	453.761	111	287.077	121	876.798	103	33.464	104	111.364	147	ASIE	
	OCEANIA	665.570	140	322.606	205	957.056	120	26.772	97	142.669	146	OCEANIE	
	OTHERS	7.475	43	30.492	116	97.458	91	194	12	3.283	92		
001	FRANCE	267.661	117	559.777	116	356.494	115	18.219	98	48.736	137	FRANCE	001
002	BELGIUM-LUXEMBOURG	393.700	97			232.012	211	8.353	140	44.417	157	BELGIQUE-LUXBG.	002
003	NETHERLANDS			488.935	95	374.740	132	22.709	197	77.472	145	PAYS-BAS	003
004	F.R.G. OF GERMANY	924.441	125	758.986	123	598.124	139	26.851	104	218.830	100	R.F. D'ALLEMAGNE	004
005	ITALY	136.212	134	135.391	128	198.881	123	11.489	136	29.373	105	ITALIE	005
006	UNITED KINGDOM	235.237	128	228.309	112			234.844	130	117.222	105	ROYAUME-UNI	006
007	IRELAND	17.187	244			152.696	139			2.230	169	IRLANDE	007
008	DENMARK	25.676	124	16.306	140	110.185	112					DANEMARK	008
024	ICELAND	253	140	837	577	8.212	263		NS	608	325	ISLANDE	024
025	FAROE ISLANDS			1.393		1.393	242			147		TIEFS FEROE	025
028	NORWAY	24.371	144	9.200	106	73.920	93	1.542	121	61.956	97	NORVEGE	028
030	SWEDEN	62.681	116	50.447	126	193.661	110	5.876	96	156.763	114	SUEDE	030
032	FINLAND	15.018	108	11.414	130	79.298	102	4.822	160	32.291	126	FINLANDE	032
036	SWITZERLAND	42.879	96	44.033	93	78.376	111	3.158	209	19.177	106	SUISSE	036
038	AUSTRIA	28.810	192	12.619	140	41.549	127	2.257	235	17.551	116	AUTRICHE	038
040	PORTUGAL	5.516	114	5.772	99	6.523	117	6.523	108	6.523	108	PORTUGAL	040
042	SPAIN	31.152	129	30.011	122	67.689	152	1.942	98	9.559	107	ESPAGNE	042
043	ANDORRA			10	83							ANDORRE	043
044	GIBRALTAR			4		356	962			28		GIBRALTAR	044
046	VATICAN CITY STATE									28		CITE DU VATICAN	046
048	YUGOSLAVIA	559	155	947	284	6.036	178	22	116	69	14	MALTE	048
050	GREECE	14.315	159	4.435	90	11.173	106	378	286	1.332	146	GRECE	050
052	TURKEY	8.328	204	6.703	105	9.438	70	106	27	2.061	96	TURQUIE	052
056	SOVIET UNION	8.128	59	27.220	126	86.347	97	2.510	179	15.507	136	UNION SOVIETIQUE	056
058	GERMAN DEM. REP.	8.444	137	7.691	176	10.759	131	8	81	4.018	84	REP. DEM. ALLEMANDE	058
060	POLAND	8.925	119	7.682	155	21.877	80	2.863	138	15.597	116	PLOGNE	060
062	CZECHOSLOVAKIA	5.576	107	4.027	97	12.796	120	725	79	3.244	79	TCHECOSLOVAQUIE	062
064	HUNGARY	5.101	105	1.723	110	5.653	139	35	35	2.544	85	HONGRIE	064
066	ROMANIA	7.593	98	2.566	88	8.508	116			748	24	ROUMANIE	066
068	BULGARIA	8.839	229	3.229	95	2.389	162			312	75	BULGARIE	068
070	ALBANIA	690	194	50	556					21		ALBANIE	070
072	CANARY ISLANDS	5.649	120	2.318	711	29.103	103	60	11	980	106	ILES CANARIES	072
074	MAROC	4.446	119	6.118	83	5.110	48	488	30	863	92	MAROC	074
076	CEUTA AND MELILLA											CEUTA ET MELILLA	076
078	ALGERIA	65	3	9.090	271	9.354	198			677	325	ALGERIE	078
080	TUNISIA	4.664	188	2.999	319	1.082	205			5	100	TUNISIE	080
082	LIBYA	7.176	NS	3.996	NS	14.568	75			2.697	946	LIBYE	082
084	EGYPT	2.799	95	3.656	506	9.821	92			529	148	EGYPTE	084
086	SUDAN	313	28	6.98	326	2.486	98			1.824	583	SUDAN	086
088	MAURITANIA			1.084	50	1.928	170					MAURITANIE	088
090	MALI	334	89	19	475					354	27	MALI	090
092	HAUTE-VOLTA	182				1.772	43					HAUTE-VOLTA	092
094	NIGER	18	900			64	142			60		NIGER	094
096	CHAD	63	197			3	2					TCHAD	096
098	REP. OF CAPE VERDE			240	56							REP. DU CAP-VERT	098
248	SENEGAL	1.508	121	114	18	3.496	110	812		193	121	SENEGAL	248
252	GAMBIA					1.212	126					GAMBIE	252
257	GUINEA BISSAU					3	NS					GUINEE BISSAU	257
260	GUINEA	12	400	11	163	69	NS			406	NS	GUINEE	260
264	SIERRA LEONE	114	19			6.996	187			3		SIERRA LEONE	264
268	LIBERIA	2.775	340	1.362	36	2.173	87			69	316	LIBERIA	268
272	IVORY COAST	17.844	243	4.376	185	10.903	295	296	102	878	115	COTE-D'IVOIRE	272
276	GHANA	1.792	48	2.037	389	36.881	263	3.090	192	1.086	460	GHANA	276
280	TOGO	4.238	174	700	173	3.25	18			506	320	TOGO	280
284	BENIN (DAHOMEY)	283	111			509	783					BENIN (DAHOMEY)	284
288	NIGERIA	83.185	98	11.403	117	54.274	87	246	251	1.338	15	NIGERIA	288
302	CAMEROON	21.383	330	1.418	93	553	81			219	300	CAMEROON	302
306	CENT. AFRICAN REP.			885	150	16	1					REP. CENTRAFRICAINE	306
310	EQUATORIAL GUINEA	582		10								GUINEE EQUATORIALE	310
314	SAO TOME, PRINCIPE	183	585									SAO TOME, PRINCIPE	314
318	GABON	1.532	37	187	246					93	238	GABON	318
322	CONGO	294	51	1.147	405	13	10			336	730	CONGO	322
324	ZAIRE	2.412	170	51.847	124	6.831	140			1.857	NS	ZAIRE	324
328	RWANDA	61	555	631	56	1.244	177	29	104	8		RWANDA	328
332	BURUNDI	1.153	459	304	192	268	301			69		BURUNDI	332
336	ST. HELENE AND DEP.											STE. HELENE ET DEP.	336
340	ANGOLA	5.649	314	2.216	195	3	78				2	ANGOLA	340
344	ETHIOPIA	971	191	132	46	800	82			5	3	ETHIOPIE	344
348	FRANC. AFARS-ISSAS											FR. AFARS-ISSAS	348
352	SOMALIA					6	21						

import

MARCH-MARS 1977		EUR-9		EUR-6		Deutschland		France		Italia		Origine	Code
Code	Origin	1 000 EUA	Indices 77/76	1 000 UCE	Indices 77/76	1 000 EUA	Indices 77/76	1 000 UCE	Indices 77/76	1 000 EUA	Indices 77/76		
400	U.S. OF AMERICA	2.533.886	112	1.858.296	113	577.249	109	434.990	112	306.572	116	ETATS-UNIS	400
404	CANADA	346.555	96	196.553	106	61.278	134	39.494	62	50.306	118	CANADA	404
408	ST. PIERRE, MIQUELON	1.777	107	196	25	51	12	54	491	1	1	ST. PIERRE, MIQUELON	408
412	MEXICO	42.872	144	35.830	143	13.272	121	7.672	205	7.560	255	MEXIQUE	412
413	BERMUDA	1.010	58	879	91	500	134					BERMUDAS	413
416	GUATEMALA	28.658	215	26.416	217	13.495	163	1.097	152	5.200	526	GUATEMALA	416
424	BELIZE	614	272	466	259	57	335					BELIZE	424
428	HONDURAS	11.318	277	10.652	274	7.549	293	1.301	451	933	195	HONDURAS	428
432	EL SALVADOR	38.928	473	38.133	493	25.978	526	745	793	847	225	EL SALVADOR	432
436	NICARAGUA	20.704	387	18.745	380	11.832	382	2.034	955	856	221	NICARAGUA	436
440	COSTA RICA	14.242	138	13.693	144	5.787	119	934	126	2.951	195	COSTA RICA	440
444	PANAMA	11.472	105	11.028	104	5.928	78			3.762	195	PANAMA	444
448	PANAMA CANAL ZONE											CANAL PANAMA	448
452	CUBA	7.853	75	5.404	97	774	96	1.375	72	810	58	CUBA	452
456	HAITI	5.340	127	4.967	126	113	71	1.941	87	790	103	HAITI	456
460	BAHAMAS	5.776	65	2.184	27	69	2	702	349	307	NS	BAHAMAS	460
464	TURK.S. CAICOS ISL.											LES TURKS, CAICOS	464
468	DOMINICAN REPUBLIC	11.729	141	8.383	152	393	264	719	86	1.614	64	REP. DOMINICAINE	468
472	VIRGIN ISLANDS US	4	31	4	31	4	4					ILLES VIERGES D.USA	472
476	GUADELOUPE	4.471	84	4.469	84	44	21	4.423	87		7	GUADELOUPE	476
480	MARTINIQUE	11.028	105	10.670	105	8	8	10.648	109			MARTINIQUE	480
484	CAYMAN ISLANDS					460	23					ILLES CAYMAN	484
488	JAMAICA	8.183	478	524	159	241	65	25	100	39	63	JAMAIQUE	488
492	BARBADOS	345	81	104	78	10	31	63	84	200	8	LA BARBADE	492
496	WEST INDIES	5.473	147	274	193	53	279	10	16	8	200	INDES OCCIDENTALES	496
500	TRINIDAD, TOBAGO	8.876	191	3.554	210	1.937	897	106	85	3	3	TRINIDAD ET TOBAGO	500
504	GRENADA	838	101	470	108	187	138	9	20	1	1	GRENADA	504
508	NETHERL. ANTILLES	7.798	120	2.684	40	504	18	79	2	1.862	61	ANTILLES NEERLAND.	508
512	COLOMBIA	76.109	157	64.787	169	41.692	166	6.853	155	1.906	56	COLOMBIE	512
516	VENEZUELA	36.397	57	28.478	80	7.369	65	6.190	73	12.205	105	VENEZUELA	516
520	GUYANA	4.789	55	1.724	57	707	51	852	140	15	1	GUYANA	520
524	SURINAM	8.164	125	5.865	121	2.314	179	518	125	160	160	SURINAM	524
528	FRANCE, GUIANA	394	40	394	40	150	20	20	74			GUYANE FRANCAISE	528
532	ECUADOR	15.728	154	14.894	166	6.859	126	2.690	316	3.897	193	EQUATEUR	532
536	PEROU	24.110	155	18.087	122	9.483	302	2.497	220	2.559	89	PEROU	536
540	BRESIL	291.924	146	225.946	149	81.762	158	51.013	157	58.560	185	BRESIL	540
544	CHILE	63.54	107	46.776	88	22.464	84	6.853	100	7.990	115	CHILE	544
548	BOLIVIA	10.959	277	5.769	166	2.959	488	1.419	126	267	322	BOLIVIE	548
552	PARAGUAY	5.300	80	4.685	103	2.333	239	1.167	76	572	969	PARAGUAY	552
556	URUGUAY	16.910	90	15.616	121	4.946	122	2.329	65	3.742	160	URUGUAY	556
560	ARGENTINA	160.886	136	137.941	138	31.748	120	24.665	186	49.288	137	ARGENTINE	560
564	FALKLAND ISL., DEP.	1.307	NS	41	41			42				ILLES FALKLAND, DEP.	564
600	CYPRUS	11.768	144	3.037	89	542	42	165	49	1.143	370	CHYPRE	600
604	LIBANON	1.807	46	1.482	49	448	25	218	91	389	97	LIBAN	604
608	SYRIA	45.315	78	44.059	85	4.095	395	18.008	122	21.877	64	SYRIE	608
612	IRAN	358.510	147	317.812	146	1.159	2	165.513	191	109.585	93	IRAN	612
616	ISRAEL	72.450	132	524.568	124	123.353	89	142.469	154	117.273	145	ISRAEL	616
620	JORDAN	107.143	110	78.435	115	26.592	102	16.855	118	7.847	84	JORDANIE	620
624	SAUDI ARABIA	1.018	69	623	46	206	74	203	55	132	20	ARABIE SAOUDITE	624
628	KUWAIT	1.113.883	128	915.337	133	139.509	106	262.948	97	208.646	146	ARABIE SAOUDITE	628
632	BAHRAIN	275.276	190	186.014	301	4.941	34	28.882	171	56.508	NS	BAHREIN	632
636	QATAR	5.379	435	4.469	38	12	1	452				QATAR	636
640	UNITED ARAB EMIRAT	50.288	44	41.853	55	2.614	44	24.043	146	14.602	115	EMIRATS ARAB. UNIS	640
644	OMAN	244.470	98	206.532	97	51.165	131	88.988	66	28.652	330	OMAN	644
648	NORTH YEMEN	17.597	29	9.248	32	84	2	9.154	89			YEMEN DU NORD	648
652	SOUTH YEMEN	4.435	173	4.723	179					363	179	YEMEN DU SUD	652
656	AFGHANISTAN	4.146	293	4.739	286	123	397	3.881	NS	34	3	AFGHANISTAN	656
660	PAKISTAN	6.270	104	4.535	83	2.677	64	4.51	111	1.237	200	PAKISTAN	660
664	INDIA	26.173	120	17.988	121	7.503	133	4.551	92	4.551	159	INDE	664
668	BANGLADESH	175.637	162	117.693	183	30.177	142	39.359	264	15.469	113	BANGLADESH	668
672	MAINTENES	14.559	141	6.853	119	1.076	40	1.428	123	2.554	249	MAINTENES	672
676	NEPAL	14.959	128	6.052	104	1.996	98	1.496	135	1.169	69	SRI LANKA	676
680	BHUTAN	1.270	264	1.207	335	167	59	739	NS	43	187	NEPAL	680
684	THAILAND	5.287	164	3.254	120	1.924	335	283	153	205	105	BHOUTAN	684
688	LAOS	82.585	170	74.283	170	27.622	155	8.036	193	4.885	232	THAÏLANDE	688
692	VIETNAM	3	100									LAOS	692
696	CAMBODGE	580	78	503	69	152	177	130	NS	19	119	VIET-NAM	696
700	INDONESIA	28	NS	6	600							CAMBODGE	700
704	MALAYSIA	96.644	171	81.447	179	41.429	302	9.108	174	9.920	104	INDONESIA	704
708	BRUNEI	134.709	142	90.670	129	33.488	149	19.941	133	11.752	87	BRUNEI	708
712	SINGAPORE	140	NS									MALAYSIA	712
716	PHILIPPINES	58.468	141	43.990	138	21.587	162	5.897	104	3.938	200	SINGAPOUR	716
720	HONGKONG	54.908	165	47.312	153	29.019	180	10.072	199	2.026	141	PHILIPPINES	720
724	NORTH KOREA	1.072	82	644	192	370	136	1.121	202	9	300	HONGKONG	724
728	SOUTH KOREA	72.062	99	59.166	95	20.633	91	14.827	106	14.758	99	CHINE	728
732	JAPAN	6.174	95	5.290	85	2.758	76	1.951	148	195	848	CCREE DU NORD	732
736	TAIWAN	134.131	170	85.838	140	39.056	131	14.344	191	8.633	179	COREE DU SUD	736
740	HONG KONG	659.492	130	471.654	132	198.351	130	109.157	130	42.223	116	JAPON	740
744	MACAO	114.958	153	92.776	151	52.196	147	12.442	190	7.144	108	TAÏWAN	744
748	AUSTRALIA	186.607	124	125.666	129	82.653	123	10.736	183	7.081	147	HONGKONG	748
800	PAPUA NEW GUINEA	15.813	184	14.098	198	5.860	198	4.278	178	1.200	142	MACAO	748
804	AUSTRALIE	194.345	95	153.261	102	52.837	120	32.600	97	37.510	113	AUSTRALIE	800
808	PAPUA NEW GUINEE	9.095	141	5.908	238	5.155	306			99	26	PAPOUA NEU-GUINEE	804
812	OCEANIE AUSTRAL.	1.97	263	10	10							OCEANIE AUSTRAL.	812
816	NAURU	4	67									NAURU	816
820	NEW ZEALAND	81.442	116	27.876	153	5.268	119	11.265	140	4.892	272	NEW ZELANDE	820
824	AFRICAN OCEANIA	126	689									OCEANIE AMERICAINE	824
828	NEW CALEDONIA, DEP.	13.485	60	13.475	60	2.141	84	11.321	58		13	NOU	

TAB. 6

COMMERCE DE LA CE
par pays d'origine et de destination

import

MARCH-MARS 1977		Nederland		Belg.-Lux.		United Kingdom		Ireland		Danmark		Origine		Code
Code	Origin	1 000 UCE	Indices 77/ 76	1 000 EUA	Indices 77/ 76	1 000 UCE	Indices 77/ 76	1 000 EUA	Indices 77/ 76	1 000 UCE	Indices 77/ 76	1 000 UCE	Indices 77/ 76	
400	U.S.OF AMERICA	342.100	113	197.375	122	575.522	107	28.852	112	71.226	155	ETATS-UNIS	400	
404	CANADA	18.811	77	26.664	128	141.196	89	2.929	88	5.877	214	CANADA	404	
406	GREENLAND									1.665	136	GREENLAND	406	
408	ST. PIERRE, MIQUELON											ST. PIERRE, MIQUELON	408	
412	MEXICO	2.489	76	4.837	120	6.320	149			690	143	MEXIQUE	412	
413	BERMUDA											BERMUDAS	413	
416	GUATEMALA	4.583	268	2.041	446	7.614	166			1.668	198	GUATEMALA	416	
421	BELIZE											BELIZE	421	
424	HONDURAS											HONDURAS	424	
428	EL SALVADOR	9.298	468	1.265	239	340	652			494	305	EL SALVADOR	428	
432	NICARAGUA	1.493	297	2.530	344	258	141			1.619	NS	NICARAGUA	432	
436	COSTA RICA	2.639	165	1.382	177	358	193			291	42	COSTA RICA	436	
440	PANAMA	572	144	809	174	245	NS			130	48	PANAMA	440	
444	PANAMA CANAL ZONE											CANAL PANAMA	444	
448	CUBA	752	109	1.693	121	2.014	47			3	14	CUBA	448	
452	HAITI											HAITI	452	
453	BAHAMAS											BAHAMAS	453	
454	TURKS, CAICOS ISL.											ILES TURKS, CAICOS	454	
456	DOMINICAN REPUBLIC											REP. DOMINICAINE	456	
457	VIRGIN ISLANDS US	84	74	5.573	296	3.295	126			51	25	ILES VIERGES D.USA	457	
458	GUADELOUPE											GUADELOUPE	458	
462	MARTINIQUE											MARTINIQUE	462	
463	CAYMAN ISLANDS											ILES CAYMAN	463	
464	JAMAICA	68	262	151	100	7.442	76			17	113	JAMAIQUE	464	
469	BARBADOS											BARBADOS	469	
471	WEST INDIES											IND. OCCIDENTALES	471	
472	TRINIDAD, TOBAGO	1.229	968	281	24	5.315	66					TRINIDAD ET TOBAGO	472	
473	GRENADA											GRENADA	473	
476	NETHERL. ANTILLES	211	2	8	2	4.611	44					ANTILLES NEERLAND.	476	
480	COLOMBIA	11.101	472	2.535	97	8.650	107			233	84	COLOMBIE	480	
484	VENEZUELA											VENEZUELA	484	
488	GUYANA	123	78	37	36	3.065	56					GUYANA	488	
492	SURINAM	2.654	97	219	163	2.295	117					SURINAM	492	
496	FRENCH GUIANA											GUIANE FRANCAISE	496	
500	EUROPE	1.054	267	394	139	5.271	43			453	83	EQUATEUR	500	
504	PERU	2.272	74	1.276	78	7.925	27					PERU	504	
508	BRAZIL	24.007	103	10.604	84	54.012	156			407	70	BRESIL	508	
512	CHILE	4.931	132	4.558	51	16.392	276					CHILI	512	
516	BOLIVIA											BOLIVIE	516	
520	PARAGUAY	524	29	89	48	4.942	21					PARAGUAY	520	
524	URUGUAY	2.189	92	2.410	398	3.879	116					URUGUAY	524	
528	ARGENTINA	18.854	116	13.386	161	13.033	99					ARGENTINE	528	
529	FALKLAND ISL., DEP.											ILES FALKLAND, DEP.	529	
600	CYPRUS	1.028	90	159	49	8.368	207			211	67	CHYPRE	600	
604	LIBAN											LIBAN	604	
608	SYRIA											SYRIE	608	
612	IRAQ	24.519	512	18.036	NS	40.698	153					IRAK	612	
616	IRAN	107.632	102	33.844	521	152.159	149			4.732	147	IRAN	616	
624	ISRAEL	17.003	155	10.138	130	26.132	98			620	106	ISRAEL	624	
628	JORDANIE											JORDANIE	628	
632	SAUDI ARABIA	177.729	193	126.505	266	189.545	113			6.552	258	ARABIE SAOUDITE	632	
636	KUWAIT	81.192	311	14.491	NS	73.825	114			3.666	39	KOWEIT	636	
640	BAHREIN											BAHREIN	640	
644	QATAR											QATAR	644	
647	UNITED ARAB EMIRAT	37.555	155	172	3	37.333	109					EMIRATS ARAB. UNITS	647	
649	OMAN											OMAN	649	
652	NORTH YEMEN											YEMEN DU NORD	652	
656	SOUTH YEMEN											YEMEN DU SUD	656	
660	AFGHANISTAN											AFGHANISTAN	660	
664	PAKISTAN	1.682	92	706	76	7.820	116			186	258	PAKISTAN	664	
666	INDIA	15.222	169	17.456	336	50.558	122			2.070	331	INDE	666	
668	BANGLADESH	2.508	267	487	70	5.900	191					BANGLADESH	668	
672	MALDIVES											MALDIVES	672	
676	SRI LANKA	1.245	148	146	122	8.481	152					SRI LANKA	676	
680	NEPAL											NEPAL	680	
684	BHUTAN											BHUTAN	684	
688	BURMA	154	22	688	66	489	465					BIRMANIE	688	
692	THAILAND	24.240	139	9.500	426	5.447	163			131	120	THAILANDE	692	
696	LAO											LAO	696	
700	VIENTIANE											VIENTIANE	700	
704	CAMBODGE											CAMBODGE	704	
708	INDONESIA	16.461	112	4.529	190	3.090	100			32	14	INDONESIE	708	
712	MALAYSIA	17.775	115	7.764	191	41.198	180			875	114	MALAYSIA	712	
716	BRUNEI											BRUNEI	716	
720	SINGAPORE	6.940	130	1.728	100	12.646	147			368	134	SINGAPOUR	720	
724	PHILIPPINES	4.627	61	1.568	212	6.302	327			41	820	PHILIPPINES	724	
728	MONGOLIE											MONGOLIE	728	
732	CHINA	6.751	88	2.697	73	9.936	125					CHINE	732	
736	NORTH KOREA											COREE DU NORD	736	
740	SOUTH KOREA	18.968	141	4.337	89	25.303	177					COREE DU SUD	740	
744	JAPAN	70.190	184	4.834	111	151.537	126			5.379	66	JAPON	744	
748	TAIWAN	16.160	164	51.823	158	19.947	163					TAI-WAN	748	
752	HONG KONG	17.510	121	8.188	148	53.161	112					HONGKONG	752	
756	MACAO	2.310	392	450	140	769	73			691	74	MACAO	756	
800	AUSTRALIA	5.362	33	24.952	110	39.781	73			111	15	AUSTRALIE	800	
804	PAPUA NEW GUINEA											PAPOUASIE, N-GUINEE	804	
808	OCEANIA AUSTRAL.											OCEANIE AUSTRAL.	808	
812	NAURU											NAURU	812	
816	NOUVELLE-ZELANDE	1.614	147	5.037	168	52.465	105			83	9	NOUVELLE-ZELANDE	816	
820	OCEANIE AMERICAIN											OCEANIE AMERICAIN	820	
824	NOUV. CALEDONIE, DEP.											NOUV. CALEDONIE, DEP.	824	
828	WALLIS ET FUTUNA ISL.											WALLIS ET FUTUNA	828	
832	OCEANIE BRITANN.	265										OCEANIE BRITANN.	832	
836	OCEANIE NEO-ZELAND											OCEANIE NEO-ZELAND	836	
840	FIDJI											FIDJI	840	
844	NOUVELLES-HEBRIDES											NOUVELLES-HEBRIDES	844	
848	TONGA											TONGA	848	
852	WESTERN SAMOA											SAMOA OCCIDENTAL	852	
856	FRENCH POLYNESIA											POLYNESIE FRANCAISE	856	
860	POLAR REGIONS											REGIONS POLAIRES	860	
950	STORES, PROVISIONS											AVITAILLEM. SOUTAGE	950	
958	UNSPECIFIED											NON SPECIFIES	958	
977	SECRET											SECRET	977	

export

MARCH-MARS 1977		EUR-9		EUR-6		Deutschland		France		Italia		Destination	Code
Code	Destination	1 000 EUA	Indices 77/76	1 000 UCE	Indices 77/76	1 000 EUA	Indices 77/76	1 000 UCE	Indices 77/76	1 000 EUA	Indices 77/76		
	GRAND TOTAL	30.484.983	120	24.837.619	121	9.638.610	122	5.069.548	116	3.439.021	128	MONDE	
	INTRA-CE (EUR-9)	15.950.422	119		119	4.549.328	121	2.617.051	115	1.625.565	126	INTRA-CE (EUR-9)	
	EXTRA-CE (EUR-9)	14.534.561	121		123	5.089.282	122	2.452.497	116	1.813.456	129		
	CLASS 1	7.773.010	123	5.803.460	127	2.940.982	124	1.029.297	127	867.344	130	CLASSE 1	
	EEA	3.531.631	126	2.714.039	129	1.559.024	129	428.643	130	306.126	135	AELE	
	W. WEST. EUROPE	1.347.902	123	1.147.740	123	497.228	115	252.995	132	219.930	121	AUT. EUR. OCCID.	
	USA AND CANADA	2.054.462	128	1.409.894	130	590.277	124	268.518	126	627.781	135	USA ET CANADA	
	OTHERS CLASS 1	846.115	106	531.787	116	294.453	119	79.141	103	73.507	127	AUT. CLASSE 1	
	CLASS 2	5.275.517	126	4.076.075	130	1.537.961	137	1.149.135	115	718.242	138	CLASSE 2	
	ACP	1.168.561	150	886.381	167	286.367	219	372.195	141	103.107	196	ACP	
	DOM	73.070	112	66.735	114	2.616	87	60.073	117	1.670	99	DOM	
	TOM	58.161	117	41.046	124	4.745	137	17.584	109	3.144	152	TOM	
	OTHERS CLASS 2	3.975.775	121	3.081.909	123	1.244.233	126	739.283	106	610.321	131	AUT. CLASSE 2	
	CLASS 3	1.314.118	94	1.171.822	93	580.213	89	273.890	91	185.274	106	CLASSE 3	
	EASTERN EUROPE	1.209.634	100	1.083.588	98	527.718	90	254.272	106	174.281	108	EUROPE ORIENTALE	
	OTHERS CLASS 3	104.484	57	88.214	55	52.495	77	19.618	32	10.993	78	AUT. CLASSE 3	
	* ISCELLANEOUS	171.919	119	149.310	115	30.125	168	173	597	42.602	99	DIVERS NON CLASSE	
	EUROPE	22.032.489	119	18.582.350	119	7.133.298	119	3.552.961	117	2.325.902	125	EUROPE	
	AFRICA	2.262.076	122	1.833.240	129	565.347	132	668.569	118	304.432	135	AFRIQUE	
	AMERICA	2.881.379	121	2.055.698	123	866.818	117	409.444	115	157.336	137	AMERIQUE	
	ASIA	2.772.499	123	2.005.707	124	919.453	133	410.141	100	339.150	130	ASIE	
	OCEANIA	364.624	129	211.375	175	123.568	210	28.258	117	29.605	193	OCEANIE	
001	FRANCE	3.186.464	119	2.829.304	118	1.277.883	118			521.428	124	FRANCE	001
002	BELGIUM-LUXEMBOURG	2.263.030	120	1.964.428	119	795.125	117			130.645	129	BELGIQUE-LUXBG.	002
003	NETHERLANDS	2.304.378	128	1.978.733	129	989.433	125			143.944	126	PAYS-BAS	003
004	F.R. OF GERMANY	3.745.914	115	3.255.717	112					624.016	131	R.F. D'ALLEMAGNE	004
005	ITALY	1.844.066	119	1.624.768	117	702.411	115				127	ITALIE	005
006	UNITED KINGDOM	1.775.726	126	1.574.390	126	533.354	145			303.750	107	ROYAUME-UNI	006
007	IRELAND	318.074	122	30.195	126	30.195	115			16.621	103	IRLANDE	007
008	DENMARK	512.770	105	395.695	107	221.237	105			40.299	109	DANEMARK	008
024	ICELAND	21.206	168	11.063	178	5.071	146			1.964	314	ISLANDE	024
025	FAROE ISLANDS	9.372	147	657	670	536	NS			3	36	ILES FEROE	025
028	NORWAY	443.825	123	280.095	118	145.801	101			65.960	296	NORVEGE	028
030	SWEDEN	945.921	132	618.463	137	379.312	141			65.170	135	SUEDE	030
032	FINLAND	200.129	115	132.364	119	77.778	115			14.615	134	FINLANDE	032
036	SWITZERLAND	1.228.975	118	870.174	125	424.901	129			200.075	111	SUISSE	036
038	AUSTRIA	716.723	133	672.171	135	472.553	131			46.195	144	AUTRICHE	038
040	PORTUGAL	170.847	125	129.199	128	53.608	149			30.664	99	PORTUGAL	040
042	SPAIN	535.628	122	459.481	123	166.986	113			146.053	143	ESPAGNE	042
043	ANDORRA	11.985	122	11.985	122	704	147			10.388	149	ANDORRE	043
044	GIBRALTAR	9.898	220	6.658	298	59	32			10	212	GIBRALTAR	044
045	VATICAN CITY STATE	665	111	630	115	14	93			106	39	CITE DU VATICAN	045
046	MALTA	25.903	143	16.139	151	4.945	198			1.327	139	MALTE	046
048	YUGOSLAVIA	299.203	137	275.517	137	160.014	129			37.184	168	YUGOSLAVIE	048
049	GREECE	173.168	112	219.360	119	72.578	107			12.177	61	GREECE	049
052	TURKEY	206.885	113	166.734	110	73.748	107			22.746	87	TURQUIE	052
056	SOVIET UNION	489.429	91	448.909	89	206.378	72			126.454	122	UNION SOVIETIQUE	056
058	GERMAN DEM. REP.	38.774	84	30.899	76					8.504	44	REP. DEM. ALLEMANDE	058
060	POLAND	255.388	104	224.315	104	103.119	102			51.983	89	POLONDE	060
064	CZECHOSLOVAKIA	123.912	110	111.663	123	72.578	107			12.177	61	TCHOSLOVAQUIE	064
066	HUNGARY	120.077	133	109.749	139	65.850	142			12.325	119	HONGRIE	066
068	ROMANIA	116.571	121	107.201	119	56.848	130			27.665	158	ROUMANIE	068
070	BULGARIA	52.092	84	47.537	83	21.469	58			14.911	156	BULGARIE	070
072	ALBANIA	3.451	162	3.441	174	1.517	301			258	121	ALBANIE	072
074	CANARY ISLANDS	24.783	110	17.832	123	4.728	105			2.58	106	ILES CANARIES	074
076	MAROC	128.31	99	116.338	97	18.991	90			73.345	95	MAROC	076
078	CEUTA AND MELILLA	4.429	174	4.016	274	492	75			2.460	NS	CEUTA ET MELILLA	078
080	ALGERIA	281.430	130	265.183	133	77.581	148			112.615	106	ALGERIE	080
082	TUNISIA	78.067	106	74.603	107	14.971	113			40.677	116	TUNISIE	082
084	LIBYA	229.189	183	195.861	123	41.363	93			31.789	107	LIBYE	084
086	EGYPT	120.612	87	95.228	85	37.517	96			21.986	75	EGYPTE	086
088	SUDAN	34.831	80	24.386	106	8.776	136			4.167	179	SOUUDAN	088
090	MAURITANIA	10.258	102	9.857	104	810	232			6.723	79	MAURITANIE	090
092	MALI	10.751	123	10.058	124	1.235	151			5.791	91	MALI	092
094	UPPER VOLTA	13.118	183	9.938	182	7.729	206			5.791	175	HAUT-VOLTA	094
096	NIGER	10.336	207	9.937	211	589	271			7.828	209	NIGER	096
098	CHAD	3.340	60	3.196	58	245	198			2.526	60	TCHAD	098
100	REP. OF CAPE VERDE	325	19	247	16	50	86			89	137	REP. DU CAP-VERT	100
102	SENEGAL	31.420	105	30.239	108	3.024	121			21.092	105	SENEGAL	102
104	GAMBIA	2.080	136	1.052	136						147	GAMBIE	104
106	GUINEA BISSAU	1.069	238	859	206	184	200			209	95	GUINEE BISSAU	106
108	GUINEA	5.594	190	5.396	206	148	40			4.594	219	GUINEE	108
110	SIERRA LEONE	4.651	85	1.958	84	660	111			376	47	SIERRA LEONE	110
112	LIBERIA	172.624	718	165.781	NS	111.601	NS			27.970	779	LIBERIA	112
114	IVORY COAST	69.493	121	66.699	123	7.011	133			47.499	124	COTE-D'IVOIRE	114
116	GHANA	20.186	91	12.631	91	9.887	120			7.734	34	GHANA	116
118	TOGO	13.337	150	10.807	146	1.268	167			8.035	184	TOGO	118
120	BENIN (DAHOMEY)	9.955	122	7.266	100	1.936	180			4.027	79	BENIN (DAHOMEY)	120
122	NIGERIA	420.107	168	270.711	186	93.055	156			68.013	214	NIGERIA	122
124	CAMEROON	35.738	142	32.310	146	2.662	164			24.517	145	CAMEROUN	124
126	CENT. AFRICAN REP.	3.813	188	3.140	158	233	129			2.633	165	REP. CENTRAFRICAINE	126
128	EQUATORIAL GUINEA	161	158	161	169	50	100			84	280	GUINEE EQUATORIALE	128
130	SAO TOME, PRINCIPE	612	319	409	298	109	232			109	232	SAO TOME, PRINCIPE	130
132	GABON	52.948	146	52.161	147	3.310	189			42.194	143	GABON	132
134	CONGO	13.534	138	13.171	148	1.347	105			9.792	145	CONGO	134
136	ZAIRE	38.847	108	36.526	108	7.394	123			7.972	68	ZAIRE	136
138	RWANDA	2.052</											

TAB. 6

COMMERCE DE LA CE
par pays d'origine et de destination

export

MARCH-MARS 1977		Nederland		Belg.-Lux.		United Kingdom		Ireland		Danmark		Destination	Code
Code	Destination	1 000 UCE	Indices 77/76	1 000 EUA	Indices 77/76	1 000 UCE	Indices 77/76	1 000 EUA	Indices 77/76	1 000 UCE	Indices 77/76		
	GRAND TOTAL	3.438.009	112	3.252.431	128	4.489.583	115	293.178	138	864.603	126	MONDE	
	INTRA-FC (EUR-9)	2.423.728	106	2.421.311	128	1.716.619	124	214.625	129	382.395	122	INTRA-CE (EUR-9)	
	EXTRA-FC (EUR-9)	1.014.281	132	831.120	128	2.773.164	111	78.553	166	482.208	128	EXTRA-CE (EUR-9)	
	CLASS 1	501.452	128	464.385	134	1.562.530	111	41.677	131	365.343	126	CLASSE 1	
	ETA	207.069	115	213.178	137	546.112	121	9.243	129	222.237	127	AUT. EUR. CCCIO.	
	OTH. WEST. EUROPE	96.498	139	81.099	131	165.212	121	3.668	151	24.071	118	USA ET CANADA	
	USA AND CANADA	146.698	149	136.620	141	563.511	125	20.129	122	60.928	123	AUT. CLASSE 1	
	OTHERS CLASS 1	51.198	117	33.488	104	287.584	90	8.637	153	18.107	117		
	CLASS 2	387.657	155	283.080	123	1.080.662	110	30.707	260	88.073	149	CLASSE 2	
	ACP	123.442	184	61.270	111	259.096	110	7.504	315	15.580	169	ACP	
	DOM	1.500	113	880	88	1.347	76	7	47	4.977	97	DOM	
	TOM	10.012	129	5.561	153	14.368	91	1.645	NS	1.102	138	TOM	
	OTHERS CLASS 2	272.703	148	215.369	127	805.851	111	21.551	233	56.414	153	AUT. CLASS 2	
	CLASS 3	68.888	97	63.537	100	111.552	105	2.012	135	28.752	107	CLASSE 3	
	EASTERN EUROPE	67.329	111	59.988	107	99.004	111	2.012	136	25.030	113	EUROPE ORIENTALE	
	OTHERS CLASS 3	1.559	15	3.549	48	12.548	71			3.722	77	AUT. CLASS 3	
	MISCELLANEOUS	56.285	100	20.125	167	18.420	141	4.157	197	32	800	DIVERS NON CLASSE	
	EUROPE	2.794.613	107	2.775.576	129	2.526.858	120	229.548	130	693.733	124	EUROPE	
	AFRICA	170.543	158	124.349	132	383.574	95	15.463	227	29.799	175	AFRIQUE	
	AMERICA	212.749	143	169.351	120	720.211	115	2.604	130	81.866	125	AMERIQUE	
	ASIA	181.955	138	155.008	127	695.699	120	15.564	225	55.529	130	ASIE	
	OCEANIA	21.865	153	8.029	99	144.821	92		228	3.636	100	OCEANIE	
001	FRANCE	371.262	116	658.731	115	303.331	120	16.211	145	37.618	133	FRANCE	001
002	BELGIUM-LUXEMBOURG	579.395	125			273.849	124	8.230	126	16.523	143	BELGIQUE-LUXBG.	002
003	NETHERLANDS			573.303	141	284.282	127	14.047	145	27.517	119	PAY-BAS	003
004	GERMANY	1.029.051	97	751.681	125	350.800	134	26.243	135	113.474	114	R.F. D'ALLEMAGNE	004
005	ITALY	159.357	95	158.903	123	159.282	130	7.220	101	52.796	137	ITALIE	005
006	UNITED KINGDOM	267.415	98	228.751	180			140.890	127	130.446	120	ROYAUME-UNI	006
007	IRELAND	19.087	181	9.455	146	230.104	120			4.021	141	IRLANDE	007
008	DENMARK	68.161	118	40.497	107	115.291	100	1.784	131			DANEMARK	008
024	ICELAND	2.597	237	771	126	4.766	170	73	74	5.304	153	ISLANDE	024
025	FAROE ISLANDS	69	182	13		292	67	1		8.422	145	ILES FEROE	025
028	NORWAY	28.370	70	29.493	141	87.853	121	1.253	104	74.714	153	NORVEGE	028
030	SWEDEN	67.621	129	59.133	125	189.968	126	4.134	144	139.356	120	SUEDE	030
032	FINLAND	17.413	137	12.084	119	44.572	110	17.534	107	17.534	107	FINLANDE	032
036	SWITZERLAND	47.834	134	71.290	142	142.438	88	1.537	103	14.226	124	SUISSE	036
038	AUSTRIA	31.604	116	29.990	169	34.372	106	1.389	150	8.796	117	AUTRICHE	038
042	PORTUGAL	11.629	107	11.417	126	38.143	116	1.98	116	3.307	138	PORTUGAL	042
044	SPAIN	44.227	192	35.732	113	67.984	115	2.229	125	5.935	110	ESPAGNE	044
044	ANDORRA	227	192	106	NS	387	248			15	100	ANDORRE	044
044	GIBRALTAR	462	35	38	146	2.222	125	8		101	140	GIBRALTAR	044
045	VATICAN CITY STATE					35	35					CITE DU VATICAN	045
046	MALTA	3.020	316	1.234	134	9.374	134	78	289	312	224	MALTE	046
046	YUGOSLAVIA	18.731	207	10.234	143	19.639	134	478	369	3.827	119	YOUGOSLAVIE	046
050	GREECE	18.837	114	19.595	101	27.274	116	716	163	3.838	170	GRECE	050
052	TURKEY	11.931	107	18.336	211	38.324	128	206	307	1.621	100	TURQUIE	052
056	SOVIET UNION	12.544	95	22.132	159	31.120	104	435	306	8.965	296	UNION SOVIETIQUE	056
058	GERMAN DEM. REP.	9.663	108	5.981	106	3.142	137	250	490	2.582	159	REP. DEM. ALLEMANDE	058
062	CZECHOSLOVAKIA	18.252	80	12.856	185	35.955	109	1.188	70	7.073	64	POL. DE TCHECOSLOVAKIE	062
064	HUNGARY	10.264	153	5.348	158	7.629	80	121	807	2.518	209	HONGRIE	064
066	ROMANIA	4.866	86	5.031	58	8.634	163	6	150	730	46	ROUMANIE	066
068	BULGARIA	2.788	165	1.692	111	3.721	128	5	1	829	93	BULGARIE	068
070	ALBANIA	3.988	143	31	6					2	1	ALBANIE	070
202	CANARY ISLANDS	5.962	127	895	70	4.619	70	803	175	1.509	202	ILES CANARIES	202
204	MOROCCO	4.935	91	6.648	82	9.865	111	240	119	1.788	369	MAROC	204
205	CEUTA AND MELILLA	984	182	23	23	396	38			17	47	CEUTA ET MELILLA	205
208	ALGERIA	23.952	281	17.849	273	12.262	79	933	NS	3.056	290	ALGERIE	208
212	TUNISIA	4.698	138	3.051	145	10.629	114	191	10	472	74	TUNISIE	212
216	LIBYA	6.866	102	3.000		18.944	97	4.227	179	1.077	135	LIBYE	216
220	EGYPT	8.139	77	1.141	14	21.500	87	720	104	2.864	154	EGYPTE	220
224	SUDAN	1.430	142	3.029	45	9.731	48	74	137	640	137	SOUDDAN	224
228	MAURITANIA	1.583	NS	571	680	384	66			17	85	MAURITANIE	228
232	MALI	2.720	NS	115	110	110	51			83	NS	MALI	232
236	UPPER VOLTA	615	297	295	393	180	214			27	27	HAUTE-VOLTA	236
240	NIGER	404	269	198	582	294	135			3	43	NIGER	240
244	CHAD	111	100	131	19	131	409			13	20	TCHAD	244
247	REP. OF CAPE VERDE	98	8	23	23	67	44			52	11	REP. DU CAP-VERT	247
249	SENEGAL	3.275	206	1.570	139	963	77	2	13	225	511	SENEGAL	249
252	GAMBIA	362	143	497	21	927	77			99	283	GAMBIE	252
257	GUINEA BISSAU	97	359	325		223	496			39	355	GUINEE BISSAU	257
260	GUINEA	51	176	301	502	123	43			85	160	GUINEE	260
264	SIERRA LEONE	362	88	449	323	2.496	81	124	NS	55	89	SIERRA LEONE	264
268	LIBERIA	1.391	145	718	82	1.225	15			5	NS	LIBERIA	268
272	IVORY COAST	5.430	106	1.971	96	2.667	89	9	129	5.563	128	COTE-D'IVOIRE	272
276	GHANA	1.222	63	232	37	6.856	86	424	NS	275	93	GHANA	276
280	TOGO	790	56	359	108	2.514	173			14	200	TOGO	280
284	REIN (DAHOMEY)	946	119	733	88	2.601	298			88	978	REIN (DAHOMEY)	284
288	NIGERIA	38.726	194	20.893	119	141.649	143	4.125	246	3.622	94	NIGERIA	288
302	CAMEROON	1.474	127	1.330	174	2.553	211	384	NS	91	6	CAMEROON	302
306	CENT. AFRICAN REP.	89	NS	20	154	668	NS			5	100	REP. CENTRAFRICAINE	306
310	EQUATORIAL GUINEA	19										GUINEE EQUATORIALE	310
311	SAO TOME, PRINCIPE	52										SAO TOME, PRINCIPE	311
314	GABON	873	97	2.149	93	677	94	12		98	4	GABON	314
318	CONGO	929	160	1.85	38	301	77	18	72	44	15	CONGO	318
322	ZAIRE	2.205	70	15.906	167	2.201	95	14	52	106	196	ZAIRE	322
324	RWANDA	103	57	1.117	74	146	159			69	79	RWANDA	324
328	BURUNDI	306	283	878	133	179	57			34	680	BURUNDI	328
329	ST. HELENE AND DEP.					267	66					ST. HELENE ET DEP.	329

export

MARCH-MARS 1977		Nederland		Belg.-Lux.		United Kingdom		Ireland		Danmark		Destination	Code
Code	Destination	1 000 UCE	Indices 77/76	1 000 EUA	Indices 77/76	1 000 UCE	Indices 77/76	1 000 EUA	Indices 77/76	1 000 UCE	Indices 77/76	Destination	Code
400	U.S. OF AMERICA	1.782.279	132	1.248.732	132	519.798	124	229.592	127	239.696	141	ETATS-UNIS	400
404	CANADA	272.183	109	161.162	118	70.479	121	38.926	121	28.085	103	CANADA	404
406	GROENLAND	4.953	89	127	363	11	550	10	500	103	343	GROENLAND	406
408	ST. PIERRE, MIQUELON	4.825	157	740	161	19	211	626	186	20	29	ST. PIERRE, MIQUELON	408
412	MEXICO	67.066	67	53.998	77	27.070	68	16.200	109	4.778	70	MEXICO	412
413	BERMUDA	11.209	162	7.361	200	1.393	619	1.857	339	641	379	BERMUDES	413
416	GUATEMALA	10.548	108	8.186	119	4.709	103	862	148	812	155	GUATEMALA	416
421	BELIZE	1.352	106	287	121	86	73	38	271	1	4	BELIZE	421
424	HONDURAS	2.535	106	1.808	95	889	145	308	156	186	169	HONDURAS	424
428	EL SALVADOR	8.157	123	6.535	120	4.039	143	358	109	672	186	EL SALVADOR	428
432	NICARAGUA	7.277	148	5.677	155	4.195	252	249	179	682	42	NICARAGUA	432
436	COSTA RICA	9.293	139	6.994	128	3.887	167	696	47	1.023	358	COSTA RICA	436
440	PANAMA	16.466	94	8.084	50	2.657	72	1.387	97	2.366	109	PANAMA	440
444	PANAMA CANAL ZONE	2.863	144	1.772	147	1.772	147	1.772	133	116	116	CANAL PANAMA	444
448	CUBA	20.072	45	16.468	48	6.205	46	3.267	35	3.657	70	CUBA	448
452	HAITI	2.424	134	1.857	123	1.857	112	490	85	196	161	HAITI	452
453	BAHAMAS	7.939	46	1.357	27	215	65	753	237	170	108	BAHAMAS	453
454	TURKS & CAICOS ISL.	144	274	1.907	102	1.825	93	722	113	1.276	143	TURKS, CAICOS ISL.	454
456	DOMINICAN REPUBLIC	6.552	94	5.47	107	1.284	69	703	123	83	23	REPUBLIC DOMINICAINE	456
457	VIRGIN ISLANDS US	1.849	89	1.288	79	502	66	703	123	113	113	ILES VIERGES D.USA	457
458	GUADALOUPE	18.354	97	17.879	97	847	73	16.922	107	495	108	GUADALOUPE	458
462	MARTINIQUE	19.204	103	18.871	104	361	85	480	5	500	108	MARTINIQUE	462
464	CAYMAN ISLANDS	4.922	284	4.683	910	361	85	77	480	5	500	ILES CAYMAN	464
466	JAMAICA	6.358	89	2.208	99	364	82	717	37	169	117	JAMAIQUE	466
469	BARBADOS	4.052	101	6.84	108	249	247	151	184	141	73	LA BARBADE	469
471	WEST INDIES	4.631	86	1.106	190	130	220	233	259	27	60	INDES OCCIDENTALES	471
472	TRINIDAD, TOBAGO	16.212	124	2.912	134	927	145	522	121	215	105	TRINIDAD ET TOBAGO	472
473	GRENADA	15.740	134	12.643	124	1.187	78	1.037	107	1.623	148	GRENADA	473
476	NORTHERN ANTILLES	15.740	134	12.643	124	1.187	78	1.037	107	1.623	148	ANTILLES NEERLAND.	476
480	COLOMBIA	37.555	145	30.184	147	11.956	148	9.712	136	4.260	122	COLOMBIE	480
484	VENEZUELA	156.285	157	131.450	169	56.391	156	18.732	163	44.510	267	VENEZUELA	484
488	GUYANA	7.770	91	1.241	104	605	126	100	65	68	65	GUYANA	488
492	SURINAM	6.907	167	4.668	168	1.400	236	358	184	253	195	SURINAM	492
496	FRENCH GUYANA	4.922	130	4.683	159	3.963	139	4.308	167	117	54	GUYANNE FRANCAISE	496
500	EQUADOR	16.819	123	10.880	105	5.600	106	1.428	67	2.772	139	EQUATEUR	500
504	PERU	25.600	76	21.400	81	9.286	110	3.355	42	5.121	207	PEROU	504
508	ARAZIL	193.679	97	164.979	98	85.513	101	23.505	80	25.625	93	BRESIL	508
512	CHILE	19.688	104	14.979	100	9.586	100	2.932	80	1.076	154	CHILI	512
516	BOLIVIA	7.462	110	5.477	71	3.963	139	617	138	398	214	BOLIVIE	516
520	PAPAGUAY	4.888	154	3.664	222	2.513	211	398	214	215	197	PARAGUAY	520
524	URUGUAY	8.664	143	6.094	136	3.519	113	851	346	1.811	232	URUGUAY	524
528	ARGENTINA	73.733	165	60.148	172	22.190	123	9.097	155	24.168	283	ARGENTINE	528
529	FALKLAND ISL., DEP.	177	94	137	231	5	500	5	500	26	325	ILES FALKLAND, DEP.	529
600	CYPRUS	24.683	152	13.803	147	2.503	161	2.612	93	5.554	171	CHYPRE	600
604	LIBANON	48.274	274	42.473	281	7.034	141	12.815	293	13.671	381	LIBAN	604
608	SYRIA	89.798	115	78.387	116	29.252	118	22.417	120	15.310	93	SYRIE	608
612	IRAQ	167.577	86	141.219	95	80.429	137	32.391	62	16.044	76	IRAQ	612
616	IRAN	492.066	139	387.667	135	229.235	162	48.464	50	73.028	119	IRAN	616
624	ISRAEL	120.431	94	85.122	101	30.320	90	13.859	130	14.220	87	ISRAEL	624
628	JORDAN	40.659	123	32.068	145	22.068	168	2.969	107	4.572	126	JORDANIE	628
632	SAUDI ARABIA	318.981	162	243.974	162	89.119	155	43.537	170	67.076	156	ARABIE SAOUDITE	632
636	KUWAIT	98.585	151	68.285	150	29.602	165	9.449	76	19.928	193	KOUEIT	636
640	BAHRIN	2.455	84	2.455	84	4.584	83	1.407	64	1.876	101	BAHREIN	640
644	QATAR	39.830	150	24.918	180	9.758	154	10.770	382	2.420	79	QATAR	644
647	UNITED ARAB EMIRAT	155.997	154	89.907	178	28.907	167	23.884	170	16.850	189	EMIRATS ARAB. UNITS	647
649	OMAN	46.060	160	11.810	95	4.989	134	1.519	26	1.452	238	OMAN	649
652	NORTH YEMEN	16.643	192	11.435	248	3.350	192	1.150	163	4.747	658	YEMEN DU NORD	652
656	SOUTH YEMEN	7.497	98	4.397	91	1.393	325	3.300	163	1.005	61	YEMEN DU SUD	656
660	AFGHANISTAN	6.660	177	5.250	200	2.132	212	810	168	540	55	AFGHANISTAN	660
662	PAKISTAN	55.586	150	36.037	155	16.622	182	8.331	100	6.521	224	PAKISTAN	662
664	INDIA	115.238	109	70.457	94	32.555	106	10.548	35	6.233	211	INDE	664
666	BANGLADESH	10.528	105	4.936	84	2.325	84	1.156	284	406	125	BANGLADESH	666
668	MAURITIUS	146	62	146	62	101	NS	91	149	81	119	MAURITIUS	668
669	SRI LANKA	6.132	43	3.791	34	2.441	196	265	3	883	195	SRI LANKA	669
672	NEPAL	604	87	427	89	390	115	21	70	8	30	NEPAL	672
675	BHUTAN	38	NS	26	867	2	67	2	67	2	67	BHOUTAN	675
676	BURMA	10.640	179	7.034	136	2.895	99	3.107	911	219	23	BIERMANIE	676
680	THAILAND	35.818	112	27.985	143	14.281	130	2.978	134	3.382	126	THAILANDE	680
684	LAOS	2.248	87	154	54	31	126	37	46	61	153	LAOS	684
690	VIETNAM	4.840	100	2.720	61	1.221	82	679	32	769	921	VIET-NAM	690
696	CAMBODIA	5	23	3	14	29.505	84	20.238	112	3.027	67	CAMBODGE	696
700	INDONESIA	97.534	112	83.330	115	19.212	148	3.082	86	3.184	143	INDONESIE	700
704	MALAYSIA	51.517	128	30.717	159	12.133	148	14.383	114	114	143	MALAYSIA	704
708	BRINEI	3.966	138	4.332	284	613	296	63	137	53	442	BRUNEI	708
712	SINGAPORE	95.191	138	66.639	170	20.340	110	32.657	527	4.597	114	SINGAPOUR	712
716	PHILIPPINES	44.121	112	32.104	117	10.999	113	15.943	118	1.879	78	PHILIPPINES	716
720	HONGKONG	73.361	174	319	195	61	46	16	133	6.231	822	HONGKONG	720
724	CHINA	73.273	57	62.988	54	39.689	77	15.346	31	6.230	77	CHINE	724
728	NORTH KOREA	5.948	99	5.821	106	5.309	410	12.681	265	166	31	COREE DU NORD	728
732	SOUTH KOREA	58.189	132	43.575	175	24.770	172	310	214	2.501	110	COREE DU SUD	732
736	JAPAN	264.739	119	184.854	116	91.458	130	35.728	93	27.484	139	JAPON	736
740	TAIWAN	34.663	98	26.119	95	14.439	96	5.292	151	2.361	90	TAI-WAN	740
744	HONG KONG	105.688	139	67.376	147	23.534	138	13.297	152	10.276	168	HONGKONG	744
748	MACAO	321	106	326	173	5	45	2	2	19	475	MACAO	748
800	AUSTRALIA	287.210	140	176.016	196	114							

export

MARCH-MARS 1977		EUR-9		EUR-6		Deutschland		France		Italia		Destination	Code
Code	Destination	1 000 ECU	Indices 77/76	1 000 UCE	Indices 77/76	1 000 ECU	Indices 77/76	1 000 UCE	Indices 77/76	1 000 ECU	Indices 77/76		
400	U.S. OF AMERICA	134.644	152	125.002	143	463.064	133	17.233	121	53.250	125	ETATS-UNIS	400
404	CANADA	12.054	117	11.618	118	100.447	98	2.896	129	7.678	111	CANADA	404
406	GREENLAND	3	3			13	3			4.813	96	GREENLAND	406
408	ST PIERRE, MIQUELON	69	153			76	121			9	180	ST. PIERRE, MIQUELON	408
412	MEXICO	2.654	71			3.296	60			319	32	MEXIQUE	412
413	BERMUDES	3	3			3.320	135			147	109	BERMUDES	413
416	GUATEMALA	999	208			804	198			58	215	GUATEMALA	416
421	BELIZE	161	89			21	210			17	94	BELIZE	421
424	HONDURAS	775	132			155	37			1	100	HONDURAS	424
428	EL SALVADOR	900	276			566	177			176	30	EL SALVADOR	428
432	NICARAGUA	333	238			218	245			1	103	NICARAGUA	432
436	COSTA RICA	476	111			912	98			158	NS	COSTA RICA	436
440	PANAMA	1.246	163			423	93			204	183	PANAMA	440
444	PANAMA CANAL ZONE	15	750			1.082	144			2	14	CANAL PANAMA	444
448	CUBA	622	189			3.212	200			592	45	CUBA	448
452	HAITI	170	52			190	208			53	13	HAITI	452
453	BAHAMAS					49	1			71	38	BAHAMAS	453
454	TURKS, CAICOS ISL.					54	117			29	126	TURKS, CAICOS ISL.	454
456	DOMINICAN REPUBLIC	505	132			1.149	72			32	188	REP. DOMINICAINE	456
457	VIRGIN ISLANDS US	370	129			411	36			110	NS	ILES VIERGES D.USA	457
458	GUADELOUPE	318	69			275	142			4	33	GUADELOUPE	458
462	MARTINIQUE	27	142			289	126			55	104	MARTINIQUE	462
463	CAYMAN ISLANDS	224	50			128	43			25	357	ILES CAYMAN	463
464	JAMAICA	224	50			61	47			40	67	JAMAICA	464
467	BARBADOES	635	258			81	47			56	18	BARBADE	467
471	WEST INDIES	883	135			365	147			146	139	INDES OCCIDENTALES	471
472	TRINIDAD, TOBAGO									21	150	TRINIDAD ET TOBAGO	472
473	GRENADA									21	150	GRENADA	473
476	NETHERL. ANTILLES	7.436	318			1.360	435			70	NS	ANTILLES NEERLAND.	476
480	CURACAO	2.584	243			1.672	215			117	15	CURACAO	480
484	VENEZUELA	7.098	186			4.719	50			223	104	VENEZUELA	484
488	GUAYANA	361	90			107	210			44	NS	GUAYANA	488
492	SURINAM	2.342	152			315	125			30	NS	SURINAM	492
496	FRENCH GUIANA	87	72			109	142			338	845	GUIYANE FRANCAISE	496
500	PERU	2.354	36			1.259	132			5.920	186	PERU	500
504	BRAZIL	25.754	262			4.582	45			26.157	90	BRESIL	504
512	CHILE	758	197			627	91			4.122	109	CHILI	512
516	BOLIVIA	344	55			239	145			1.847	250	BOLIVIE	516
520	PARAGUAY	321	518			217	21			1.087	127	PARAGUAY	520
524	URUGUAY	422	100			121	71			2.527	161	URUGUAY	524
528	ARGENTINA	2.674	188			2.019	175			12.606	141	ARGENTINE	528
529	FALKLAND ISL., DEP.									140	81	ILES FALKLAND, DEP.	529
600	CYPRUS	1.293	141			861	187			159	498	CHYPRE	600
604	LEBANON	4.440	427			4.513	437			224	129	LIBAN	604
608	SYRIA	7.398	203			4.010	111			110	NS	SYRIE	608
612	IRAQ	5.555	89			6.800	65			22.341	59	IRAK	612
616	IRAN	28.198	121			15.772	124			93.200	156	IRAN	616
624	ISRAEL	12.337	108			14.386	117			32.028	77	ISRAEL	624
628	JORDAN	2.394	122			802	70			1.731	360	JORDANIE	628
632	SAUDI ARABIA	18.267	137			25.975	240			67.285	158	ARABIE SAOUDITE	632
636	KUWAIT	4.525	164			4.787	190			27.481	152	KOWEIT	636
640	BAHRAIN	1.265	131			546	75			12.956	91	BAHREIN	640
644	QATAR	1.371	147			640	96			14.339	115	QATAR	644
647	UNITED ARAB EMIRAT	4.405	186			6.508	261			61.111	130	EMIRATS ARAB. UNIS	647
649	OMAN	1.534	121			2.316	252			33.578	211	OMAN	649
652	NORTH YEMEN	1.359	119			869	283			4.372	120	YEMEN DU NORD	652
656	SOUTH YEMEN	1.508	64			161	145			2.282	90	YEMEN DU SUD	656
660	AFGHANISTAN	900	74			868	86			1.346	11	AFGHANISTAN	660
662	PAKISTAN	5.319	197			844	78			18.560	137	PAKISTAN	662
664	INDIA	4.154	180			16.967	184			43.638	144	INDE	664
666	BANGLADESH	802	101			247	22			5.080	122	BANGLADESH	666
667	MALDIVES									13	8	MALDIVES	667
669	SRI LANKA	103	154			99	180			1.170	63	SRI LANKA	669
672	NEPAL	25	18			6	9			82	400	NEPAL	672
675	BHUTAN	12	12			22	48			12	NS	BHOUTAN	675
676	BRIPMA	793	88			12	48			3.317	436	BRIPMA	676
680	THAILAND	4.077	214			3.267	366			6.845	59	THAILANDE	680
684	LAOS	25	31							94	36	LAOS	684
690	VIETNAM	111	15							124	35	VIET-NAM	690
696	CAMBODIA									2	NS	CAMBOGIE	696
700	INDONESIA	25.249	333			5.311	63			13.284	105	INDONESIE	700
701	MALAYSIA	2.433	113			2.806	230			20.104	114	MALAYSIA	701
703	BRUNEI	322	200			281	653			2.613	109	BRUNEI	703
706	SINGAPORE	5.775	94			3.707	92			26.316	82	SINGAPOUR	706
708	PHILIPPINES	1.557	160			1.726	177			9.852	88	PHILIPPINES	708
716	MONGOLIA									8	800	MONGOLIE	716
720	CHINA	801	20			820	27			9.373	115	CHINE	720
724	NORTH KOREA									31	15	COREE DU NORD	724
728	SOUTH KOREA	1.763	142			1.860	199			13.557	73	COREE DU SUD	728
732	JAPAN	16.964	109			13.220	89			64.610	124	JAPON	732
736	TAIWAN	2.217	100			1.810	43			7.465	108	T'AI-WAN	736
740	HONG KONG	7.637	145			12.631	149			36.939	127	HONGKONG	740
743	MACAO									294	117	MACAO	743
800	AUSTRALIA	14.154	126			6.006	92			104.177	94	AUSTRALIE	800
801	PAPUA NEW GUINEA	128	152			53	88			780	82	PAPOUASIE, N-GUINEE	801
802	AUSTRALIAN OCEANIA	4	200							135	293	OCEANIE AUSTRAL.	802
804	NAURU											NAURU	804
808	NEW ZEALAND	6.500	264			1.471	170			36.541	86	NOUVELLE-ZELANDE	808
809	AMERICAN OCEANIA	2	22							120	72	OCEANIE AMERICAINE	809
811	NEW CALEDONIA, DEP.	389	163			136	53			160	73	NOUV. CALEDONIE, DEP.	811
812	WALLIS, FUTUNA ISL.											WALLIS ET FUTUNA	812
814	FRENCH OCEANIA											OCEANIE FRANCAISE	814
815	NEW ZEALD. OCEANIA	6	86			1				255	68	NOUVELLES-HEBRIDES	815
816	NEW HEBRIDES	28	400							8	16	NOUVELLES-HEBRIDES	816
817	TONGA	96	400			24	800			72	360	TONGA	817
819	WESTERN SAMOA	12	55							40	174	SAMOA OCCIDENTAL	819
822	FRENCH POLYNESIA	545	322			336	96			1	100	POLYNESIE FRANCAISE	822
890	POLAR REGIONS									274	204	REGIONS POLAIRES	890
950	STORES, PROVISIONS	56.285	100			16.581	162			18.420	141	AVITAILLEM. SOUTAGE	950
958	UNSPECIFIED					3.544	200					NS	NS
977	SECRET									168	98	SECRET	977

TRENDS IN EC TRADE
by commodity groups

TAB. 7

import

value in Mio EUA

Period Période		EUR-9	Deutsch- land	France	Italia 1)	Nederland	Belg.-Lux.	United Kingdom	Ireland	Danmark	
0,1: FOOD, BEVERAGES AND TOBACCO											
intra (EUR-9)											
1975	III	4 353,1	1 156,1	610,2	718,9	397,1	470,4	890,7	54,3	55,3	
	IV	4 820,9	1 185,8	641,7	982,7	471,3	557,7	855,2	57,9	68,5	
1976	I	4 525,5	1 256,5	562,2	810,6	436,4	543,1	778,4	69,9	68,4	
	II	5 174,4	1 682,3	646,5	741,4	520,6	610,4	813,7	74,5	85,0	
	III	4 994,4	1 518,6	698,3	851,8	451,2	581,6	735,6	58,6	98,8	
	IV	5 594,0	1 499,0	778,7	955,6	614,9	752,6	839,3	61,3	92,6	
1977	I	5 207,8	1 506,9	740,8	807,0	453,1	636,8	875,4	103,9	83,9	
	II		1 714,4					1 026,0		108,9	
1976	J	1 365,1	366,1	194,1	254,4	127,6	160,6	226,5	17,2	18,5	
	F	1 438,4	386,4	184,7	234,3	136,9	165,0	282,0	25,6	23,6	
	M	1 728,3	506,6	183,5	319,8	171,9	199,2	294,9	27,2	25,3	
	A	1 697,4	563,4	210,8	255,7	174,3	188,8	251,6	26,0	26,7	
	M	1 742,5	572,4	217,8	259,6	172,5	184,8	279,1	26,8	29,6	
	J	1 713,4	547,0	215,7	233,0	172,6	206,5	289,1	21,9	27,8	
	J	1 586,4	498,2	197,8	269,0	156,7	177,9	242,1	20,2	24,5	
	A	1 573,1	534,5	205,9	261,8	138,1	163,4	223,4	18,6	27,2	
	S	1 768,6	485,8	273,7	317,1	155,6	187,9	281,6	20,8	46,1	
	O	1 837,4	500,8	264,9	307,4	189,1	212,6	308,4	22,5	31,6	
	N	1 834,6	492,9	260,8	312,6	194,8	219,9	299,8	22,6	31,1	
	D	1 817,8	504,4	243,6	335,9	226,0	227,0	233,8	17,7	29,5	
	1977	J	1 614,9	445,1	243,7	285,4	119,2	192,8	264,8	38,6	25,4
		F	1 554,6	472,3	231,7	204,5	155,6	175,5	261,8	27,1	26,1
M			589,5	265,4		178,3	237,0	349,1	38,2		
A			508,2	246,0		211,4	213,0	305,9	32,0		
M			591,5	283,4		187,4		376,9	40,1		
J			615,9	298,9				336,7			
extra (EUR-9)											
1975	III	3 886,2	824,8	576,7	616,1	497,7	197,8	1 019,2	37,8	116,1	
	IV	4 895,0	1 076,7	766,6	666,2	657,6	272,0	1 257,3	41,3	157,4	
1976	I	4 523,1	1 056,4	869,3	540,6	578,2	240,3	1 057,5	41,4	139,4	
	II	4 925,8	1 051,0	889,1	650,8	595,3	257,7	1 257,3	49,1	175,5	
	III	5 148,4	1 175,5	809,0	688,1	743,6	321,6	1 184,7	49,0	176,9	
	IV	6 540,4	1 652,0	1 147,2	805,0	903,3	381,4	1 353,5	58,8	239,2	
1977	I	6 081,7	1 456,8	1 144,0	672,1	840,9	366,8	1 313,8	39,4	247,9	
	II		1 470,9					1 342,8		255,7	
1976	J	1 463,6	342,7	254,4	147,4	215,3	85,9	358,9	15,0	44,0	
	F	1 285,0	326,6	258,5	136,9	147,9	75,1	287,2	11,9	40,8	
	M	1 737,0	387,3	344,6	251,1	214,6	79,3	391,1	15,5	53,4	
	A	1 597,7	337,4	310,7	239,0	197,0	77,6	373,0	12,9	50,2	
	M	1 598,4	325,7	290,4	217,5	196,1	75,3	416,0	17,4	60,0	
	J	1 700,0	388,0	287,0	195,1	202,2	88,7	458,7	18,2	62,2	
	J	1 632,9	378,5	226,6	207,3	246,2	75,1	428,5	20,7	50,0	
	A	1 597,8	419,5	244,1	186,2	207,7	100,6	370,6	10,2	58,7	
	S	1 845,4	377,7	274,4	290,0	290,3	128,4	398,5	17,8	68,1	
	O	1 868,8	459,6	298,2	245,9	255,0	122,6	399,3	14,9	73,2	
	N	2 236,5	576,2	369,2	281,5	295,3	133,0	467,6	23,1	90,6	
	D	2 349,4	622,9	395,2	277,6	353,3	122,4	485,2	19,8	72,9	
	1977	J	1 890,7	449,2	329,1	216,6	267,7	118,6	412,3	14,0	83,2
		F	1 817,7	459,2	370,4	154,3	257,3	112,8	374,3	14,5	75,0
M			548,4	444,5		315,9	133,8	528,0	10,6		
A			502,0	382,3		311,8	131,6	411,7	16,3		
M			423,4	364,0		263,4		485,3	9,6		
J			545,7	412,1				448,7			

1) The monthly figures do not include confidential data.

TAB. 7

ÉVOLUTION DU COMMERCE DE LA CE
par classes de produits

export

valeurs en Mio UCE

Period Période		EUR-9	Deutsch- land	France	Italia ¹⁾	Nederland	Belg.-Lux.	United Kingdom	Ireland	Danmark
0,1 PRODUITS ALIMENTAIRES, BOISSONS ET TABACS										
intra (EUR-9)										
1975	III	4 481,4	548,9	976,5	453,4	1 176,7	425,8	229,5	307,6	363,0
	IV	5 120,4	592,2	1 038,3	447,3	1 346,8	556,6	359,7	312,8	466,7
1976	I	4 858,0	620,0	1 208,3	288,9	1 377,2	497,0	271,6	184,1	410,9
	II	5 284,2	534,9	1 431,4	399,6	1 420,3	555,2	267,6	263,2	411,9
	III	5 152,4	642,8	1 034,1	501,4	1 469,4	550,9	260,0	265,6	428,3
	IV	5 823,6	726,3	1 171,1	463,3	1 694,5	678,9	353,0	299,2	437,3
1977	I	5 316,8	728,6	1 226,5	310,3	1 468,3	622,4	301,7	241,5	417,5
	II		783,6					334,2		419,9
1976	J	1 497,9	206,1	340,7	103,5	435,8	154,5	80,3	58,7	118,3
	F	1 502,7	204,8	375,3	76,1	415,6	153,1	80,7	56,7	140,4
	M	1 830,9	208,4	489,8	110,0	508,4	188,4	110,3	68,5	147,0
	A	1 755,8	180,4	504,1	102,6	457,7	191,4	90,7	96,5	132,5
	M	1 744,9	177,3	486,3	142,3	471,2	170,3	84,5	80,2	132,8
	J	1 731,0	177,4	435,3	150,5	461,9	190,0	92,9	83,7	139,4
	J	1 568,0	214,6	331,4	149,4	425,6	155,4	82,7	75,4	133,5
	A	1 598,8	185,7	318,9	148,2	477,2	179,3	80,3	73,5	135,6
	S	1 939,5	242,9	401,9	198,7	516,9	212,1	99,2	114,7	153,0
	O	1 963,3	245,8	398,2	179,9	523,1	230,0	99,6	130,8	155,9
	N	1 896,9	237,1	382,6	138,2	551,6	212,6	120,9	97,0	157,0
	D	1 857,5	244,5	395,2	145,2	525,5	230,2	125,7	65,6	125,6
1977	J	1 640,3	212,4	347,8	108,7	480,7	191,7	91,1	75,3	132,6
	F	1 685,1	235,5	427,0	82,2	450,8	186,9	96,6	84,0	122,1
	M		280,6	451,7		536,8	242,5	114,1	78,5	
	A		260,1	442,9		534,3	230,8	86,0	82,4	
	M		261,3	408,6		528,8		129,6	91,9	
	J		262,5	468,0				119,0		
extra (EUR-9)										
1975	III	1 909,7	188,3	556,7	183,4	256,8	71,9	414,8	34,2	203,6
	IV	2 211,3	236,8	598,1	257,6	339,6	70,9	418,1	53,4	236,7
1976	I	2 153,2	249,0	673,0	168,0	335,9	99,7	392,7	37,8	197,1
	II	2 339,9	276,4	798,2	178,5	314,2	102,6	350,3	65,6	254,0
	III	2 240,4	280,8	672,0	211,9	312,2	91,7	385,0	67,9	218,9
	IV	2 476,9	303,2	610,0	239,2	493,4	73,0	442,1	62,7	253,3
1977	I	2 351,5	357,8	567,4	174,4	412,0	104,9	432,1	49,3	253,6
	II		365,2					415,4		265,7
1976	J	628,4	81,1	172,8	59,0	103,5	25,6	117,4	11,0	58,0
	F	673,9	73,2	215,0	46,9	97,6	30,0	122,2	13,4	75,5
	M	844,2	95,0	268,8	66,1	135,1	37,6	153,2	13,5	74,8
	A	777,5	94,8	269,8	60,8	105,5	29,5	122,4	14,6	80,2
	M	739,6	94,1	250,1	58,0	100,4	26,5	103,9	26,7	79,9
	J	823,9	87,3	275,3	62,6	108,1	40,7	126,9	22,0	101,1
	J	737,5	97,7	237,5	64,7	103,2	28,0	117,1	22,3	67,0
	A	710,5	89,1	193,1	62,6	99,4	38,0	124,7	26,0	77,7
	S	741,2	93,9	186,1	85,3	109,8	20,2	144,6	19,2	82,1
	O	739,2	93,9	169,3	83,4	129,6	21,0	140,7	19,4	81,8
	N	785,7	93,7	175,9	74,1	153,7	19,5	153,4	23,5	91,8
	D	833,2	115,9	191,9	81,7	165,0	28,2	144,4	19,4	86,7
1977	J	695,6	105,5	160,3	61,8	124,9	28,0	135,0	12,0	68,1
	F	743,1	112,2	175,3	47,6	121,2	44,9	140,8	15,7	85,4
	M		140,1	231,8		165,9	31,6	156,5	25,1	
	A		111,3	204,9		140,0	39,2	124,3	20,0	
	M		121,9	214,8		141,0		142,2	23,6	
	J		132,1	239,6				149,2		

1) Les chiffres mensuels ne comprennent pas les données confidentielles.

TRENDS IN EC TRADE
by commodity groups

TAB. 7

import

value in Mio EUA

Period Période	EUR-9	Deutsch- land	France	Italia 1)	Nederland	Belg.-Lux.	United Kingdom	Ireland	Danmark	
3: FUEL PRODUCTS										
intra (EUR-9)										
1975	III	2 013,8	799,2	225,8	109,0	130,6	348,5	204,6	45,9	150,1
	IV	2 373,8	866,4	294,9	163,0	155,1	391,4	305,5	60,4	137,2
1976	I	2 370,7	953,9	301,6	110,1	135,1	347,4	291,7	69,2	161,6
	II	2 661,7	942,0	376,1	134,0	155,4	557,4	255,2	86,3	155,3
	III	2 641,8	1 064,4	423,2	147,0	171,2	312,7	253,2	77,7	192,4
	IV	2 932,9	1 102,2	405,5	175,7	208,7	500,7	272,8	89,0	178,3
1977	I	2 972,0	1 068,8	448,5	160,5	167,3	380,0	438,7	95,3	212,9
	II		1 193,9					387,0		189,9
1976	J	739,6	292,9	98,8	37,4	46,6	94,2	93,3	24,2	52,3
	F	826,9	344,9	89,6	38,9	50,6	100,9	131,3	18,9	51,8
	M	814,4	315,8	113,3	34,2	37,8	122,2	109,5	26,0	55,7
	A	773,4	294,9	124,0	40,8	45,1	118,6	77,0	21,9	51,8
	M	794,1	327,8	112,3	35,5	40,9	97,9	97,4	26,1	56,3
	J	840,1	319,4	137,9	56,9	69,2	87,1	85,0	37,0	47,7
	J	831,4	328,2	163,2	42,8	41,8	79,2	93,9	29,5	52,8
	A	874,7	387,6	117,4	55,6	56,0	87,8	86,9	22,7	60,6
	S	889,7	348,7	141,2	55,3	73,1	95,2	75,2	22,5	78,4
	O	849,2	307,0	130,0	55,8	79,0	120,7	77,5	23,2	56,0
	N	860,2	320,4	137,4	43,8	55,1	118,4	101,3	30,5	53,4
	D	1 036,4	428,1	136,8	76,1	74,3	120,7	100,9	28,6	70,9
1977	J	990,7	381,1	139,4	49,8	60,5	112,1	148,6	31,4	67,7
	F	906,6	312,4	142,4	55,4	60,1	104,4	152,7	27,6	51,6
	M		375,3	166,7		46,7	114,9	128,0	36,2	
	A		417,4	144,8		54,0	126,3	114,6	27,8	
	M		360,5	141,1		94,8		156,7	31,8	
	J		416,6	157,5				118,9		
extra (EUR-9)										
1975	III	9 702,0	1 886,1	2 100,0	1 984,3	1 160,2	618,6	1 622,8	60,7	269,3
	IV	10 964,9	2 217,1	2 424,6	2 389,9	1 205,9	637,4	1 731,0	54,8	304,2
1976	I	11 168,4	2 153,9	2 764,1	1 994,5	1 374,2	478,3	2 086,6	56,7	260,0
	II	12 103,3	2 373,3	2 653,7	2 427,6	1 634,5	710,9	2 001,4	38,1	263,9
	III	12 453,5	2 678,3	2 786,8	2 364,7	1 499,0	824,7	1 876,1	38,5	285,5
	IV	13 339,7	2 901,7	3 143,6	2 570,7	1 697,9	735,8	1 914,3	46,6	329,1
1977	I	12 916,4	2 532,6	2 988,3	2 409,4	2 075,2	828,6	1 733,5	65,2	283,6
	II		2 471,2					1 705,1		301,8
1976	J	3 663,1	650,3	903,3	601,7	455,1	245,8	701,4	18,8	86,6
	F	3 625,8	743,0	925,3	632,8	445,1	130,5	649,6	21,2	78,2
	M	3 833,2	761,6	936,0	754,2	473,5	99,2	693,9	16,9	97,8
	A	4 136,3	807,7	946,7	765,6	612,0	170,0	710,5	19,2	104,7
	M	3 936,6	786,7	912,3	800,9	445,0	232,7	655,5	12,9	90,6
	J	4 005,2	779,1	794,6	834,4	578,3	259,6	680,9	6,9	71,4
	J	3 928,7	882,7	899,5	669,9	439,6	240,1	687,5	5,9	103,5
	A	4 279,1	914,1	930,3	849,7	562,1	290,3	637,0	14,7	80,8
	S	4 212,4	881,3	966,9	824,9	498,6	260,1	660,2	18,4	102,0
	O	4 111,7	886,9	986,2	788,0	571,9	229,8	534,3	21,6	93,0
	N	4 310,4	891,4	979,1	864,7	498,0	202,4	751,2	11,4	112,4
	D	4 737,8	962,1	1 159,0	918,0	627,7	279,1	657,8	12,6	121,5
1977	J	4 669,0	897,9	1 028,5	628,9	1 033,4	303,2	639,9	32,2	104,9
	F	3 922,6	815,0	917,8	904,3	486,7	260,1	459,9	14,0	64,8
	M		819,5	1 042,0		555,1	246,9	639,6	19,8	
	A		772,7	869,7		487,6	287,4	516,7	17,3	
	M		864,5	811,2		499,0		646,2	18,7	
	J		834,3	952,2				549,1		

1) The monthly figures do not include confidential data.

TAB. 7

ÉVOLUTION DU COMMERCE DE LA CE
par classes de produits

export

valeurs en Mio UCE

Period Période	EUR-9	Deutsch- land	France	Italia 1)	Nederland	Belg.-Lux.	United Kingdom	Ireland	Danmark	
3: PRODUITS ÉNERGÉTIQUES										
intra (EUR-9)										
1975	III	1 970,3	321,2	176,6	164,8	905,9	160,4	220,4	7,6	13,4
	IV	2 369,3	349,0	183,2	175,9	1 177,8	236,9	227,0	6,5	13,1
1976	I	2 334,8	360,5	222,9	102,4	1 234,8	129,1	266,5	5,4	13,1
	II	2 503,5	383,0	202,4	138,7	1 335,2	162,6	264,4	4,5	12,9
	III	2 698,1	429,8	201,8	177,2	1 145,9	367,2	363,3	3,0	10,0
	IV	2 821,2	438,6	203,8	122,1	1 420,0	296,2	324,3	5,2	11,0
1977	I	2 863,5	365,8	222,7	130,4	1 478,4	239,3	409,5	5,6	11,8
	II		401,5					490,8		9,3
1976	J	712,0	110,8	60,6	24,0	380,2	44,8	84,8	1,7	5,0
	F	696,6	108,7	62,6	28,3	379,2	45,1	66,2	2,1	4,5
	M	895,1	141,7	99,7	48,8	445,6	39,0	115,2	1,5	3,6
	A	726,2	122,4	74,7	45,0	365,9	18,4	90,6	3,3	5,9
	M	737,1	135,0	66,0	67,1	335,3	32,7	95,3	0,8	4,9
	J	786,9	125,4	62,0	24,3	382,4	111,2	79,1	0,5	1,9
	J	826,4	148,4	66,2	55,6	340,1	85,2	127,0	1,6	2,4
	A	873,2	132,9	71,9	65,5	376,4	112,9	108,2	0,8	4,6
	S	948,5	148,3	65,4	57,4	380,1	169,3	124,4	0,6	3,0
	O	903,7	140,3	64,9	44,7	415,1	129,9	103,7	2,1	3,1
	N	795,7	128,8	66,2	23,7	409,3	57,7	106,6	0,7	2,6
	D	944,0	129,0	74,2	53,7	456,3	107,0	116,0	2,4	5,5
1977	J	960,3	104,9	69,9	37,9	549,5	50,0	144,1	1,3	2,6
	F	928,1	130,2	67,5	46,7	487,3	61,6	127,8	2,3	4,7
	M		130,7	85,3		441,6	127,7	137,6	2,1	
	A		123,1	81,8		512,9	82,1	122,7	1,2	
	M		135,1	80,3		396,8		144,2	0,9	
	J		143,5	75,1				223,6		
extra (EUR-9)										
1975	III	1 189,3	178,8	124,1	304,6	264,5	107,1	158,6	0,3	51,2
	IV	1 318,8	210,0	128,2	330,8	301,0	134,4	163,6	0,3	50,5
1976	I	1 173,6	168,0	123,7	288,7	277,2	113,0	152,5	0,6	49,9
	II	1 323,8	219,9	148,2	337,0	293,5	90,9	168,8	0,2	65,4
	III	1 533,5	286,8	180,4	362,4	329,2	117,9	193,8	0,6	62,2
	IV	1 715,3	344,4	157,7	358,1	354,4	135,9	288,2	0,3	76,3
1977	I	1 682,9	226,3	153,2	374,3	388,8	143,6	325,1	0,7	70,9
	II		264,8					304,2		62,4
1976	J	392,3	56,1	41,1	83,5	98,7	42,6	54,9	0,2	15,3
	F	351,0	55,0	36,7	85,1	94,4	34,2	34,7	0,1	10,8
	M	426,7	57,0	45,9	117,3	83,8	36,1	62,7	0,2	23,7
	A	418,6	71,4	46,9	108,8	108,2	20,0	46,6	0,0	16,6
	M	406,5	70,5	40,1	100,1	86,7	27,0	60,3	0,1	21,7
	J	487,6	77,7	60,5	118,8	98,8	43,9	61,1	0,1	26,7
	J	477,7	89,6	59,1	124,4	105,9	25,9	56,7	0,3	16,0
	A	486,9	83,7	57,2	114,9	104,2	38,4	62,0	0,1	26,3
	S	565,8	113,8	62,8	121,0	120,2	54,1	73,8	0,2	19,9
	O	505,7	73,9	45,2	116,5	116,2	52,0	83,4	0,1	18,3
	N	537,3	89,2	53,4	109,1	113,7	30,7	115,7	0,1	25,5
	D	575,8	98,0	59,2	132,5	125,2	53,1	76,5	0,1	31,2
1977	J	489,8	61,3	55,6	78,6	140,8	35,6	95,0	0,0	22,9
	F	566,9	79,8	50,7	144,9	120,1	39,8	102,9	0,4	28,3
	M		85,2	46,9		127,9	68,0	127,2	0,3	
	A		84,6	83,6		126,3	58,3	107,2	0,3	
	M		87,4	87,5		106,4		104,2	0,2	
	J		93,0	54,6				92,9		

1) Les chiffres mensuels ne comprennent pas les données confidentielles.

TRENDS IN EC TRADE
by commodity groups

TAB. 7

import

value in Mio EUA

Period Période		EUR-9	Deutsch- land	France	Italia ¹⁾	Nederland	Belg.-Lux.	United Kingdom	Ireland	Danmark	
2,4: RAW MATERIALS											
intra (EUR-9)											
1975	III	1 223,3	319,0	175,2	255,7	147,3	199,6	94,2	13,1	19,2	
	IV	1 535,7	389,1	228,6	337,2	181,5	249,3	110,6	14,8	24,6	
1976	I	1 735,1	444,9	263,4	385,6	179,9	272,9	142,3	17,9	28,2	
	II	1 836,3	471,7	257,4	438,3	193,7	297,3	134,0	18,8	25,1	
	III	1 648,2	444,5	225,4	371,7	186,8	245,0	129,7	17,1	28,0	
	IV	1 992,2	514,5	277,6	454,5	233,8	303,8	150,6	21,7	35,7	
1977	I	2 143,0	569,1	306,5	428,3	201,1	312,7	249,3	38,9	37,1	
	II		541,1					201,1		29,5	
1976	J	508,0	125,0	78,8	115,0	56,9	75,2	44,1	5,2	7,8	
	F	566,5	140,7	90,4	119,6	54,5	86,1	59,3	6,0	9,8	
	M	667,7	180,0	94,3	149,3	69,0	105,7	52,0	6,5	10,8	
	A	609,0	165,9	83,5	137,9	61,8	97,9	45,8	6,8	9,5	
	M	625,6	162,1	84,8	163,2	67,5	90,8	42,8	6,2	8,2	
	J	587,0	143,5	88,9	135,8	64,5	96,0	44,8	5,8	7,7	
	J	537,0	145,9	77,9	141,9	58,1	64,3	38,1	5,7	5,2	
	A	473,8	131,5	58,0	89,3	58,4	77,8	42,1	5,8	11,1	
	S	631,4	167,1	92,6	140,8	70,0	91,7	51,1	5,8	12,4	
	O	659,0	173,4	92,1	156,1	79,0	93,8	46,7	6,7	11,3	
	N	646,4	166,5	88,0	153,8	72,2	93,0	52,2	8,4	12,2	
	D	662,0	174,2	96,6	144,6	82,1	93,5	51,0	7,0	12,8	
	1977	J	628,2	155,8	92,9	122,1	53,1	95,1	86,6	10,9	11,6
		F	714,4	191,8	106,4	149,9	72,1	94,6	72,8	14,2	12,5
M			221,4	107,2		75,9	115,5	90,9	13,8		
A			174,5	92,2		75,0	97,6	65,0	12,2		
M			185,9	87,1		64,5		76,8	13,7		
J			180,8	95,5				61,9			
extra (EUR-9)											
1975	III	3 936,7	1 112,0	622,4	661,6	326,7	272,9	846,4	20,4	74,3	
	IV	4 357,9	1 220,9	697,3	767,3	367,8	305,8	862,8	18,8	117,2	
1976	I	4 928,6	1 285,2	852,1	795,1	472,7	329,1	1 014,6	26,6	153,4	
	II	5 496,8	1 448,0	960,8	901,0	444,4	441,3	1 148,5	29,2	123,6	
	III	5 604,6	1 569,0	861,9	871,3	468,2	412,4	1 270,6	35,4	116,0	
	IV	6 108,4	1 705,2	995,3	1 074,6	557,2	420,7	1 185,5	31,4	138,6	
1977	I	5 867,2	1 535,0	970,2	996,0	557,1	387,6	1 222,8	23,8	174,7	
	II		1 652,4					1 151,9		145,4	
1976	J	1 576,9	423,8	278,7	230,8	149,8	109,3	324,9	7,5	52,1	
	F	1 465,0	397,5	257,7	234,5	122,6	100,5	292,0	9,8	50,4	
	M	1 866,8	463,7	315,5	325,9	200,1	118,8	385,6	9,5	47,8	
	A	1 833,2	488,7	314,3	317,7	149,2	143,2	371,2	7,3	41,4	
	M	1 707,7	452,9	295,2	289,1	142,9	126,5	349,7	12,3	39,3	
	J	1 933,0	506,7	348,2	289,7	152,6	157,8	426,7	9,2	42,0	
	J	1 857,2	519,8	302,6	291,7	159,7	127,2	412,4	13,7	30,2	
	A	1 846,3	572,9	255,5	275,7	135,1	134,6	419,0	9,2	44,2	
	S	1 899,9	475,6	311,0	301,3	173,9	146,3	435,6	12,0	44,2	
	O	1 907,4	526,8	335,8	349,2	143,8	148,0	354,3	10,2	39,3	
	N	2 050,0	555,7	329,2	374,9	161,2	132,7	440,9	11,9	43,5	
	D	2 151,4	619,2	326,9	350,5	252,9	135,9	401,2	9,4	55,3	
	1977	J	1 907,8	466,9	332,9	285,9	189,9	126,9	435,7	8,0	61,5
		F	1 819,0	474,2	306,3	307,5	183,6	108,1	371,0	7,4	60,9
M			594,0	331,0		183,6	151,8	417,3	8,5		
A			488,3	321,1		188,6	123,4	348,9	8,1		
J			532,8	355,9		195,4		400,6	7,0		
		632,2	403,1				404,7				

¹⁾ The monthly figures do not include confidential data.

TAB. 7

ÉVOLUTION DU COMMERCE DE LA CE
par classes de produits

export

valeurs en Mio UCE

Period Période	EUR-9	Deutsch- land	France	Italia 1)	Nederland	Belg.-Lux.	United Kingdom	Ireland	Danmark	
2.4: MATIÈRES PREMIÈRES										
intra (EUR-9)										
1975	III	1 198,8	258,2	278,7	58,1	288,1	124,9	118,4	25,4	47,0
	IV	1 572,3	334,0	361,4	88,5	357,7	179,1	160,9	27,2	63,5
1976	I	1 810,7	359,1	440,0	83,9	432,2	194,6	173,7	25,9	101,3
	II	1 843,7	384,8	492,0	95,3	374,0	213,2	176,5	30,2	77,7
	III	1 612,1	351,7	390,4	96,3	351,2	173,7	155,4	29,1	64,4
	IV	2 000,5	394,9	492,7	104,8	443,7	242,0	203,9	33,4	85,1
1977	I	2 111,4	412,7	526,8	83,9	466,6	257,8	213,3	30,8	119,5
	II		407,7					194,0		81,1
1976	J	535,4	106,5	136,2	26,7	120,2	57,0	51,4	8,5	28,9
	F	569,8	114,4	148,4	26,0	122,6	61,4	50,2	8,8	38,0
	M	696,8	138,2	155,4	30,9	184,4	76,4	72,0	8,4	31,2
	A	620,8	129,1	169,6	29,9	126,2	69,6	56,7	10,4	29,4
	M	615,1	130,1	159,5	37,4	124,0	74,2	58,2	10,5	21,4
	J	589,5	125,4	161,3	27,4	112,1	69,4	61,7	9,0	23,2
	J	506,3	112,6	138,0	30,7	84,5	58,1	55,4	10,4	16,6
	A	468,4	104,5	96,0	29,2	118,1	47,0	46,3	8,6	18,7
	S	631,8	134,5	162,6	36,8	138,2	68,4	55,0	10,2	26,1
	O	671,4	138,5	170,2	29,7	136,0	86,1	75,4	10,4	25,1
	N	635,4	124,7	164,7	37,9	139,4	75,3	56,6	11,4	25,5
	D	664,5	132,0	155,9	37,2	146,0	79,8	70,8	11,5	31,2
1977	J	632,4	120,5	160,2	26,6	145,2	71,7	64,1	9,6	34,5
	F	703,6	137,4	173,0	29,6	159,4	78,8	67,2	10,3	47,9
	M		154,8	193,6		162,0	107,0	82,2	10,9	
	A		139,6	170,2		143,6	79,8	67,8	11,2	
	M		133,4	166,4		138,4		61,7	9,7	
	J		134,7	165,5				63,8		
extra (EUR-9)										
1975	III	604,1	163,3	105,1	59,7	106,1	31,4	96,6	6,4	35,6
	IV	701,5	191,3	129,1	66,0	103,5	42,5	111,1	6,8	51,2
1976	I	778,3	209,0	142,3	66,4	113,5	47,0	132,5	4,6	63,1
	II	779,6	219,0	136,3	69,5	100,6	51,7	136,2	5,0	61,2
	III	761,3	215,4	124,0	66,5	134,4	43,4	125,8	6,6	45,2
	IV	971,3	313,6	150,9	74,4	159,8	66,0	140,9	3,5	62,2
1977	I	997,2	253,4	170,2	62,0	161,3	66,6	195,4	4,2	84,1
	II		272,7					163,7		68,9
1976	J	234,4	59,7	42,0	20,8	37,3	13,3	42,5	2,4	16,4
	F	241,4	70,2	43,9	21,2	31,8	13,0	38,9	0,8	21,7
	M	301,9	79,5	57,0	24,0	45,0	21,0	51,5	1,4	22,6
	A	260,7	75,3	44,9	21,4	36,4	15,7	43,6	1,0	22,3
	M	251,3	70,5	43,2	26,0	31,2	17,5	42,6	1,0	19,2
	J	263,6	73,1	48,4	22,2	32,6	18,8	49,5	2,9	16,0
	J	236,9	70,5	45,1	20,7	28,7	14,2	44,1	2,6	10,9
	A	248,8	66,5	34,6	24,1	52,3	10,9	41,8	1,7	17,0
	S	276,2	78,7	45,9	21,6	53,7	18,1	41,1	2,2	14,9
	O	295,7	87,6	46,3	22,0	58,4	20,8	42,0	1,2	17,3
	N	286,5	80,7	46,5	24,5	49,3	17,3	49,4	1,5	17,4
	D	326,1	85,6	57,2	27,9	51,7	27,9	49,5	1,2	25,1
1977	J	294,4	73,6	51,4	18,9	51,7	19,7	57,6	1,7	19,8
	F	324,3	79,4	55,8	19,6	50,2	20,9	66,4	1,2	30,9
	M		100,4	63,0		59,4	25,9	71,4	1,3	
	A		91,4	57,1		54,9	21,6	52,2	1,9	
	M		92,1	58,5		49,9		58,7	1,3	
	J		89,3	56,5				53,8		

1) Les chiffres mensuels ne comprennent pas les données confidentielles.

import

value in Mio EUA

Period Période	EUR-9	Deutsch- land	France	Italia ¹⁾	Nederland	Belg.-Lux.	United Kingdom	Ireland	Danmark	
7: MACHINERY AND TRANSPORT EQUIPMENT										
intra (EUR-9)										
1975	III	7 665,1	1 563,5	1 493,9	984,8	1 088,1	1 184,6	929,9	121,4	299,0
	IV	9 516,8	1 861,5	1 974,8	1 170,4	1 346,2	1 509,6	1 040,3	153,5	460,5
1976	I	9 655,1	1 917,3	2 110,3	1 130,5	1 268,0	1 516,7	1 111,1	172,9	428,3
	II	11 262,4	2 330,6	2 410,8	1 290,9	1 415,2	1 722,0	1 426,5	182,6	483,9
	III	9 862,9	2 099,7	2 008,0	1 155,9	1 353,3	1 479,7	1 180,9	151,7	433,8
	IV	12 407,5	2 489,1	2 562,8	1 463,5	1 844,1	1 997,7	1 367,8	178,0	504,5
1977	I	12 029,3	2 480,4	2 336,8	1 278,0	1 726,6	1 898,8	1 642,7	233,0	433,0
	II		2 627,8					1 623,1		436,4
1976	J	2 781,3	566,9	575,5	335,0	371,5	425,2	344,8	50,7	111,8
	F	3 161,0	607,1	736,4	353,1	394,8	505,6	376,9	54,8	132,4
	M	3 711,8	746,0	799,0	438,1	496,9	563,4	421,6	67,5	179,3
	A	3 654,1	812,7	810,0	381,4	470,1	564,9	385,7	63,5	165,9
	M	3 657,2	726,8	815,6	479,1	466,6	539,8	424,3	60,8	144,2
	J	3 812,1	791,5	776,8	425,6	463,9	531,1	598,0	57,8	167,5
	J	3 451,2	742,5	747,4	459,2	438,9	447,9	435,2	58,3	121,9
	A	2 774,4	635,1	520,3	296,9	399,1	365,5	336,8	47,0	173,7
	S	3 564,5	721,4	765,7	399,3	505,1	571,9	418,1	48,6	134,3
	O	3 936,2	805,6	816,9	426,6	621,2	599,1	452,7	55,5	158,7
	N	3 864,2	780,5	797,6	484,8	509,8	605,7	454,9	67,1	163,8
	D	4 390,8	906,4	928,2	552,1	688,0	628,3	456,2	55,4	176,4
1977	J	3 513,7	738,5	672,2	399,9	446,4	545,6	509,3	70,6	131,1
	F	3 818,4	775,6	774,7	375,7	613,2	586,1	481,5	77,0	134,5
	M		966,3	889,9		667,0	707,7	652,4	85,5	
	A		896,1	777,7		576,5	608,1	512,1	74,2	
	M		866,5	788,3		554,0		576,1	90,5	
	J		865,9	860,9				534,8		
extra (EUR-9)										
1975	III	3 842,0	951,0	651,2	435,9	326,6	246,4	972,0	40,7	218,4
	IV	4 709,9	1 137,3	832,1	448,5	484,2	366,6	1 066,7	54,1	320,5
1976	I	4 709,7	1 139,3	1 005,4	399,0	373,4	290,3	1 150,2	58,8	293,4
	II	5 290,7	1 283,6	1 109,6	479,8	429,8	336,4	1 254,3	60,8	336,4
	III	5 231,8	1 274,2	989,3	434,9	439,5	302,8	1 424,8	79,8	286,4
	IV	6 084,2	1 635,9	1 178,9	584,7	510,9	376,6	1 347,7	69,2	380,3
1977	I	5 743,8	1 438,6	1 211,3	475,8	564,2	371,2	1 290,2	75,5	317,0
	II		1 617,1					1 836,0		325,4
1976	J	1 389,7	325,5	310,0	127,1	116,7	82,6	337,8	20,5	69,4
	F	1 375,0	349,6	274,3	128,6	109,3	91,7	303,7	17,2	100,7
	M	1 909,7	466,5	420,8	142,8	147,5	114,0	476,7	21,0	120,4
	A	1 807,3	417,0	382,7	168,9	141,6	113,5	458,6	18,7	106,3
	M	1 695,4	420,5	345,1	173,0	151,2	102,1	384,1	21,2	98,2
	J	1 768,3	446,3	378,6	134,0	137,0	111,6	411,8	20,4	128,6
	J	1 925,2	438,7	337,6	176,7	147,0	95,2	623,2	23,3	83,3
	A	1 549,6	401,9	323,5	111,2	128,6	85,5	376,3	23,0	99,6
	S	1 742,9	433,6	336,9	146,5	164,6	108,4	419,5	32,4	101,1
	O	1 903,8	501,9	368,0	158,7	155,8	112,7	480,0	23,2	103,4
	N	1 998,8	497,8	426,8	198,4	154,1	112,5	436,9	23,9	148,4
	D	2 151,9	640,1	378,1	227,6	201,2	133,9	431,8	22,2	117,1
1977	J	1 753,9	436,7	379,5	133,8	193,3	112,8	388,3	20,6	88,8
	F	1 788,8	453,5	364,3	163,8	167,8	117,6	401,1	27,8	92,9
	M		548,4	467,5		203,1	138,8	501,0	27,2	
	A		506,7	410,2		184,1	130,6	423,9	29,5	
	M		531,5	388,5		205,9		472,3	30,9	
	J		579,8	397,3				938,6		

¹⁾ The monthly figures do not include confidential data.

TAB. 7

ÉVOLUTION DU COMMERCE DE LA CE
par classes de produits

export

valeurs en Mio UCE

Period Période	EUR-9	Deutsch- land	France	Italia ¹⁾	Nederland	Belg.-Lux.	United Kingdom	Ireland	Danmark	
7: MACHINES ET MATÉRIEL DE TRANSPORT										
intra (EUR-9)										
1975	III	7 758,5	2 880,5	1 346,4	879,3	675,3	833,8	932,5	54,1	156,6
	IV	9 513,3	3 415,2	1 718,1	1 056,0	891,2	1 052,3	1 120,9	55,9	203,8
1976	I	9 990,1	3 745,4	1 853,9	965,9	771,6	1 220,1	1 205,1	61,6	166,4
	II	11 456,9	4 262,7	2 110,3	1 174,7	913,4	1 404,7	1 289,6	62,8	238,6
	III	10 181,1	4 059,5	1 541,9	1 180,2	815,1	1 126,4	1 138,9	81,5	237,7
	IV	12 629,9	4 764,7	2 193,8	1 306,6	1 250,4	1 522,3	1 278,2	87,9	226,0
1977	I	12 335,0	4 752,3	2 210,2	1 208,0	983,0	1 462,2	1 415,4	84,9	219,0
	II		4 721,3					1 527,9		209,0
1976	J	2 894,3	1 050,1	547,9	299,4	225,6	332,1	364,8	17,6	56,9
	F	3 254,0	1 229,3	654,9	293,8	227,1	398,0	376,5	24,0	50,5
	M	3 824,7	1 473,0	651,7	370,7	301,3	483,4	463,4	20,1	61,0
	A	3 634,6	1 383,8	689,6	323,6	281,1	470,3	412,8	19,2	54,2
	M	3 834,8	1 439,4	679,9	424,2	288,8	428,5	428,6	22,2	123,1
	J	3 898,6	1 439,1	733,7	423,2	290,6	481,2	445,9	21,2	63,6
	J	3 573,9	1 296,9	657,5	478,0	245,2	333,6	424,3	37,0	101,4
	A	2 721,9	1 229,9	303,4	264,1	211,8	287,3	336,0	17,0	72,4
	S	3 884,5	1 535,3	615,3	446,3	311,1	490,6	394,2	26,7	65,1
	O	3 966,6	1 526,8	706,2	410,7	354,8	491,2	386,0	28,7	62,1
	N	4 140,2	1 533,7	689,6	451,5	434,3	457,9	445,1	29,2	98,8
	D	4 376,5	1 708,8	778,5	444,4	360,1	534,0	454,2	28,3	68,2
1977	J	3 659,8	1 406,6	673,0	350,8	326,9	415,8	405,3	24,6	56,9
	F	3 858,3	1 479,2	729,1	370,5	303,0	447,8	436,9	27,2	64,7
	M		1 866,6	808,1		353,1	592,2	573,5	33,0	
	A		1 488,7	796,7		341,2	481,2	468,3	31,8	
	M		1 596,3	714,1		321,8		558,2	37,0	
	J		1 637,1	794,6				504,0		
extra (EUR-9)										
1975	III	12 727,3	5 259,6	2 082,1	1 571,9	505,3	397,8	2 612,8	22,5	275,2
	IV	14 713,2	6 048,6	2 542,2	1 801,3	662,8	480,7	2 761,3	25,1	391,1
1976	I	14 262,0	5 806,1	2 597,6	1 461,3	584,5	463,8	2 996,0	24,5	328,2
	II	15 440,9	6 310,1	2 971,1	1 686,5	666,2	496,0	2 945,1	31,2	334,7
	III	15 079,4	6 571,7	2 591,9	1 649,7	889,5	416,9	2 634,9	26,7	298,1
	IV	17 514,3	7 879,0	2 825,5	2 016,1	1 045,5	578,5	2 733,5	32,4	403,8
1977	I	16 436,4	7 031,9	2 892,9	1 768,7	819,2	536,0	2 943,1	29,9	414,7
	II		7 361,8					3 214,4		380,6
1976	J	4 534,0	1 799,0	809,2	462,7	184,5	146,0	995,2	7,2	130,3
	F	4 368,5	1 761,1	844,8	432,7	181,3	149,3	902,7	8,8	87,8
	M	5 369,3	2 252,2	943,9	560,7	218,5	167,2	1 101,4	8,5	116,8
	A	4 970,2	2 102,1	911,9	510,4	214,7	163,3	957,2	8,5	102,0
	M	5 139,6	2 131,0	970,1	583,5	224,3	175,8	929,9	12,6	112,4
	J	5 325,9	2 076,9	1 078,7	587,6	224,1	151,1	1 068,6	9,6	129,2
	J	5 455,8	2 209,7	1 015,4	702,2	372,1	118,7	939,6	10,1	88,0
	A	4 552,7	1 937,5	826,3	431,4	206,7	151,3	894,1	7,2	98,3
	S	5 145,1	2 426,3	776,9	517,1	309,7	139,0	845,1	9,6	121,3
	O	5 466,4	2 527,7	841,0	619,5	309,9	175,4	858,0	8,9	126,1
	N	5 541,7	2 394,8	894,5	650,7	395,0	162,2	910,2	11,0	123,2
	D	6 527,7	2 916,5	1 094,5	745,9	372,7	232,1	989,6	12,0	164,5
1977	J	5 045,8	2 106,9	894,6	532,5	253,1	162,6	943,6	7,3	145,1
	F	5 182,5	2 218,1	954,3	550,9	254,8	178,8	886,8	10,4	128,4
	M		2 706,9	1 044,0		311,3		1 112,8	12,2	
	A		2 332,3	891,0		242,1		986,4	12,1	
	M		2 418,2	966,5		262,7		1 169,2	11,4	
	J		2 613,8	1 154,9				1 062,9		

1) Les chiffres mensuels ne comprennent pas les données confidentielles.

import

value in Mio ECU

Period Période	EUR-9	Deutsch- land	France	Italia 1)	Nederland	Belg.-Lux.	United Kingdom	Ireland	Danmark	
5,6,8: OTHER INDUSTRIAL PRODUCTS										
intra (EUR-9)										
1975	III	11 839,9	3 154,3	2 332,5	1 067,4	1 859,3	1 665,0	1 169,7	227,8	363,8
	IV	13 932,4	3 556,5	2 933,0	1 310,0	2 196,1	1 929,1	1 282,3	278,1	447,2
1976	I	15 277,5	3 820,6	3 359,7	1 388,4	2 292,9	2 137,5	1 468,5	300,9	509,0
	II	16 658,1	4 114,0	3 750,1	1 613,9	2 508,6	2 360,4	1 469,9	295,7	545,4
	III	15 585,1	4 080,4	3 239,2	1 442,1	2 478,7	2 103,6	1 433,4	278,0	529,7
	IV	18 487,5	4 577,6	3 853,2	1 854,5	2 997,9	2 584,7	1 666,7	329,5	623,4
1977	I	18 549,4	4 667,1	3 973,8	1 720,3	2 610,3	2 680,2	1 912,0	381,1	604,6
	II		4 611,9					1 968,5		566,7
1976	J	4 472,9	1 135,1	980,3	414,2	669,5	612,3	438,6	79,4	143,6
	F	4 931,2	1 227,6	1 127,8	431,9	726,3	640,5	508,7	100,1	168,2
	M	5 850,7	1 462,7	1 252,1	537,7	898,4	820,0	565,3	121,0	193,5
	A	5 511,1	1 413,5	1 247,4	473,3	853,0	737,6	498,2	102,0	186,1
	M	5 435,0	1 328,1	1 222,8	596,3	808,2	724,1	479,4	103,3	172,8
	J	5 552,6	1 372,3	1 268,5	536,3	843,6	763,3	498,9	90,5	179,2
	J	5 224,2	1 420,2	1 181,1	530,4	768,3	580,1	496,1	97,5	150,5
	A	4 512,1	1 225,2	797,7	351,9	793,2	653,3	421,8	84,7	184,3
	S	5 786,7	1 434,9	1 296,6	560,9	917,8	754,2	529,4	98,3	194,7
	O	6 165,7	1 586,6	1 309,7	585,3	995,5	847,5	528,6	105,3	207,2
	N	6 043,9	1 528,4	1 259,4	616,7	938,7	787,6	576,9	125,4	210,6
	D	6 055,6	1 480,7	1 270,6	652,5	1 054,6	741,4	555,3	95,2	205,4
1977	J	5 398,4	1 356,4	1 179,1	526,2	680,4	788,9	586,6	107,8	173,1
	F	5 978,0	1 517,5	1 291,7	531,1	915,1	797,2	602,9	126,0	196,6
	M		1 793,2	1 503,0		1 014,8	1 005,1	724,7	147,4	
	A		1 499,8	1 266,4		927,1	865,8	641,7	120,7	
	M		1 513,2	1 271,5		884,0		675,7	133,5	
	J		1 599,5	1 399,9				655,0		
extra (EUR-9)										
1975	III	7 745,2	2 271,1	1 034,2	674,1	534,8	483,3	2 306,0	50,9	390,7
	IV	8 564,8	2 459,0	1 224,7	752,9	607,5	588,6	2 410,5	61,5	460,2
1976	I	9 494,7	2 765,7	1 395,8	806,4	731,6	669,7	2 555,7	67,7	502,1
	II	10 674,1	3 120,9	1 589,1	970,9	791,1	795,9	2 791,2	76,9	538,1
	III	10 574,2	3 304,3	1 426,2	910,9	812,1	803,4	2 718,2	80,1	519,0
	IV	11 537,8	3 528,2	1 625,7	1 108,7	940,2	839,2	2 820,9	84,7	590,2
1977	I	11 878,8	3 697,4	1 754,3	1 024,7	950,0	863,8	2 890,7	83,2	614,7
	II		3 466,9					3 197,4		520,8
1976	J	2 850,4	824,5	401,9	232,0	232,0	205,8	785,5	21,4	147,2
	F	2 979,8	882,1	457,1	258,3	213,5	195,5	786,3	20,3	166,8
	M	3 629,9	1 062,9	536,9	312,7	286,6	266,8	950,8	26,0	187,3
	A	3 556,0	1 043,6	500,6	293,0	268,4	247,3	996,9	25,2	180,9
	M	3 446,1	1 019,7	530,8	345,9	259,2	263,1	833,1	26,3	168,0
	J	3 653,9	1 057,2	552,2	326,1	263,7	272,0	972,2	24,9	185,6
	J	3 504,3	1 081,0	519,3	287,6	274,3	253,4	926,9	24,9	137,1
	A	3 354,4	1 088,4	384,4	274,9	249,5	267,8	881,5	28,7	179,4
	S	3 790,1	1 135,8	534,5	344,7	288,6	278,7	975,4	26,6	205,9
	O	3 870,0	1 222,1	535,0	342,0	296,8	288,1	953,3	27,8	205,0
	N	3 824,4	1 165,5	554,5	360,3	273,8	271,1	967,1	29,9	202,3
	D	3 858,7	1 150,5	531,7	406,4	370,9	263,7	926,0	26,5	183,1
1977	J	3 757,8	1 139,0	542,1	294,3	288,9	279,0	992,9	28,8	192,8
	F	3 793,1	1 187,8	561,7	343,6	307,3	272,1	902,6	26,1	191,9
	M		1 370,6	650,5		353,8	309,2	999,7	28,1	
	A		1 169,0	598,9		312,5	296,6	1 060,1	27,2	
	M		1 107,3	601,7		296,3		1 090,3	29,0	
	J		1 190,4	683,9				1 060,7		

1) The monthly figures do not include confidential data.

TAB. 7

ÉVOLUTION DU COMMERCE DE LA CE
par classes de produits

export

valeurs en Mio UCE

Period Période	EUR-9	Deutsch- land	France	Italia 1)	Nederland	Belg.-Lux.	United Kingdom	Ireland	Danmark	
5.6.8: AUTRES PRODUITS INDUSTRIELS										
intra (EUR-9)										
1975	III	11 923,2	3 286,8	1 856,0	1 733,5	1 726,1	1 991,7	1 055,3	134,7	139,1
	IV	14 082,1	3 787,6	2 107,0	1 903,8	2 042,4	2 516,0	1 401,3	161,7	162,4
1976	I	15 424,3	4 388,3	2 335,2	1 913,8	2 232,5	2 724,9	1 482,4	171,2	176,0
	II	16 691,6	4 618,1	2 529,4	2 022,8	2 386,2	3 074,0	1 671,7	188,6	200,8
	III	15 743,8	4 494,3	2 184,7	2 242,9	2 176,4	2 730,3	1 550,9	177,9	186,5
	IV	18 514,2	5 073,4	2 688,9	2 459,3	2 673,9	3 373,0	1 804,4	225,4	215,9
1977	I	18 644,3	5 200,7	2 869,6	2 387,7	2 544,3	3 280,2	1 909,1	228,0	224,7
	II		5 062,1					2 056,6		219,6
1976	J	4 531,4	1 269,4	692,9	592,8	672,4	800,2	405,2	52,6	46,0
	F	4 922,7	1 418,3	795,7	592,8	654,6	872,7	473,5	57,6	57,5
	M	5 893,0	1 707,3	847,3	718,1	841,6	1 050,7	603,4	60,9	63,7
	A	5 406,7	1 565,3	835,5	613,7	741,8	1 018,2	514,3	58,7	59,2
	M	5 541,4	1 537,8	813,1	752,6	765,4	985,6	558,8	65,4	62,8
	J	5 573,3	1 515,1	874,5	656,2	753,9	1 048,1	592,6	63,6	69,4
	J	5 304,1	1 487,8	820,0	843,2	615,3	889,6	538,6	65,0	44,7
	A	4 454,4	1 315,0	552,8	610,5	659,1	756,5	458,7	42,6	59,1
	S	5 897,8	1 693,0	838,5	778,1	791,0	1 093,3	567,6	71,0	65,4
	O	6 222,4	1 752,5	909,3	843,3	813,1	1 192,4	567,3	74,6	69,9
	N	6 009,5	1 674,4	872,1	803,5	847,2	1 041,4	628,1	75,5	67,3
	D	6 024,4	1 652,7	892,9	812,5	817,8	1 121,1	597,8	71,1	58,5
1977	J	5 583,1	1 549,7	870,6	711,7	793,4	984,7	542,4	69,3	61,3
	F	5 862,0	1 638,6	949,3	729,0	826,5	990,3	583,7	76,9	67,7
	M		2 012,5	1 049,7		924,4	1 299,5	784,1	81,7	
	A		1 672,5	930,1		840,3	1 047,4	646,2	78,3	
	M		1 682,6	906,2		813,4		731,2	88,9	
	J		1 707,2	1 011,1				682,9		
extra (EUR-9)										
1975	III	11 615,2	3 848,5	1 881,9	1 781,9	633,8	765,5	2 352,8	45,9	304,9
	IV	12 855,7	4 106,6	2 182,3	1 805,7	756,4	929,1	2 669,7	49,5	356,2
1976	I	12 643,5	4 136,5	2 142,7	1 605,3	772,7	872,4	2 706,8	55,7	351,5
	II	14 205,5	4 585,2	2 430,5	1 866,2	901,9	1 027,6	2 913,2	65,8	415,1
	III	14 644,7	5 063,7	2 188,4	2 082,0	913,2	1 032,9	2 896,1	66,7	401,6
	IV	16 340,1	5 390,9	2 747,4	2 366,7	1 093,0	1 214,0	2 989,9	72,0	466,2
1977	I	15 876,0	5 106,5	2 646,2	2 202,3	924,1	1 218,8	3 248,2	80,0	449,9
	II		5 350,1					3 685,7		435,3
1976	J	3 816,5	1 247,3	643,0	479,0	264,5	266,8	806,6	17,4	92,0
	F	3 982,6	1 300,5	719,6	488,1	224,8	267,0	846,2	20,6	115,8
	M	4 828,1	1 594,3	780,5	624,1	282,9	336,9	1 053,0	17,8	138,6
	A	4 546,2	1 515,8	774,4	563,0	276,1	316,9	946,5	21,4	132,2
	M	4 758,9	1 562,4	803,3	669,5	308,7	326,2	933,6	23,9	131,1
	J	4 849,1	1 506,6	844,8	612,3	316,9	376,5	1 026,7	20,0	145,2
	J	5 022,6	1 698,5	838,6	776,9	292,6	330,1	964,3	23,1	98,5
	A	4 612,2	1 604,9	622,0	663,1	321,4	291,0	952,1	17,8	140,0
	S	5 022,5	1 760,8	747,2	632,2	299,3	407,1	997,6	25,7	152,7
	O	5 319,7	1 767,8	899,6	751,7	313,8	444,8	954,2	24,0	163,9
	N	5 315,8	1 782,0	855,7	767,8	390,0	330,7	1 011,6	24,5	153,4
	D	5 726,4	1 852,0	962,8	847,2	391,7	450,0	1 061,4	23,0	138,3
1977	J	4 743,9	1 526,3	785,2	628,4	284,7	379,4	1 000,6	18,5	120,8
	F	5 023,9	1 592,5	837,3	704,8	297,7	383,4	1 036,1	31,0	141,1
	M		1 987,7	1 023,7		341,7	450,5	1 212,8	30,6	
	A		1 759,9	916,1		332,1	422,5	1 140,5	27,4	
	M		1 811,9	987,9		326,7		1 299,6	30,8	
	J		1 779,8	1 036,8				1 250,1		

1) Les chiffres mensuels ne comprennent pas les données confidentielles.

TRENDS IN EC TRADE
by commodity groups

TAB. 7

import

value in Mio EUA

Period Période	EUR-9	Deutsch- land	France	Italia ¹⁾	Nederland	Belg.-Lux.	United Kingdom	Ireland	Danmark		
5: CHEMICALS											
intra (EUR-9)											
1975	III	2 873,5	708,4	536,2	401,0	368,2	406,1	288,4	61,3	103,9	
	IV	3 534,0	852,1	713,2	498,6	453,5	486,9	328,3	79,5	121,9	
1976	I	3 907,4	898,5	803,3	545,9	506,0	493,8	427,7	93,7	138,5	
	II	4 324,3	1 022,1	883,4	607,5	565,4	574,7	433,8	85,4	152,0	
	III	3 964,5	1 004,9	731,0	527,1	539,5	500,2	448,9	73,8	139,2	
	IV	4 611,1	1 096,7	893,3	666,3	637,3	604,3	459,5	92,1	161,6	
1977	I	4 811,6	1 145,8	992,0	631,9	584,5	594,8	574,6	118,9	169,1	
	II		1 125,6					554,9		170,6	
1976	J	1 194,0	282,0	250,7	165,5	157,8	147,9	126,6	24,0	39,4	
	F	1 241,0	278,1	265,2	175,2	153,1	146,9	147,4	31,3	43,7	
	M	1 457,1	339,0	287,4	204,7	195,2	175,6	162,0	38,2	55,1	
	A	1 360,3	339,9	289,0	166,1	189,0	160,1	133,2	30,5	52,6	
	M	1 416,3	332,7	287,1	237,7	179,5	160,8	139,7	30,4	48,5	
	J	1 453,5	349,4	304,8	203,4	190,2	170,0	161,5	24,3	49,9	
	J	1 324,1	348,0	267,1	191,9	164,4	134,1	156,3	26,2	36,2	
	A	1 152,5	309,3	184,2	126,9	181,6	144,4	132,0	23,2	51,1	
	S	1 444,0	347,3	289,8	209,0	191,9	165,1	162,9	25,6	52,3	
	O	1 475,0	374,2	288,8	213,6	196,2	176,6	144,8	27,7	53,2	
	N	1 504,4	367,1	309,9	215,7	198,8	168,3	154,9	34,8	54,9	
	D	1 545,5	356,0	292,0	237,0	241,4	170,9	165,8	28,3	54,1	
	1977	J	1 440,0	330,3	310,6	197,9	166,2	178,9	175,4	33,5	47,1
		F	1 537,7	381,4	309,6	195,4	198,1	174,3	185,0	39,6	54,4
M			434,0	371,8		220,2	210,5	214,4	45,7		
A			364,2	295,8		215,3	185,1	185,0	36,5		
M			383,6	298,2		213,8		184,2	38,3		
J			377,9	319,4				187,5			
extra (EUR-9)											
1975	III	1 278,1	310,7	216,0	162,9	118,5	82,6	307,4	8,1	71,9	
	IV	1 453,0	338,6	268,6	175,1	137,7	102,7	336,5	13,7	80,2	
1976	I	1 615,8	372,1	317,2	194,1	165,1	126,1	334,0	16,3	91,0	
	II	1 789,4	430,5	364,6	208,7	181,6	137,8	358,9	15,6	91,6	
	III	1 761,7	465,3	319,1	190,9	173,6	125,0	388,7	15,8	78,3	
	IV	1 868,9	490,8	345,1	234,5	193,1	130,7	358,5	18,9	97,3	
1977	I	1 913,9	505,0	383,3	208,5	185,5	132,6	367,5	20,1	111,4	
	II		487,5					360,8		85,6	
1976	J	486,7	109,8	92,3	54,4	51,1	48,1	98,6	5,7	26,8	
	F	520,9	129,9	107,8	63,1	48,7	35,6	101,9	4,6	29,4	
	M	600,4	132,7	117,3	75,7	65,7	41,9	125,3	6,0	35,7	
	A	594,9	160,2	105,0	60,0	62,8	46,3	119,4	5,0	36,2	
	M	578,1	128,6	130,7	78,8	59,5	40,1	107,5	6,2	26,6	
	J	610,7	141,7	127,5	70,1	59,5	45,5	132,1	4,5	29,9	
	J	611,3	157,6	135,0	61,4	66,5	40,9	124,2	4,6	21,1	
	A	558,5	162,0	92,2	57,6	46,8	41,7	123,9	6,0	28,4	
	S	593,3	145,7	95,3	71,5	65,1	39,7	140,0	5,5	30,4	
	O	601,6	157,4	120,3	70,6	58,8	39,9	118,9	5,8	30,0	
	N	603,3	156,5	112,9	74,4	60,1	38,0	122,3	6,2	32,9	
	D	665,7	177,6	112,7	89,5	74,6	49,0	119,7	6,7	35,9	
	1977	J	594,4	162,8	112,6	61,7	57,0	42,9	116,6	6,5	34,6
		F	607,4	156,9	125,1	66,8	60,3	38,6	115,9	6,8	37,0
M			185,6	145,6		68,2	49,8	135,7	6,6		
A			186,6	138,6		71,5	42,2	117,1	7,6		
M			156,6	155,1		68,1		119,1	7,5		
J			144,2	182,2				125,0			

¹⁾ The monthly figures do not include confidential data.

TAB. 7

ÉVOLUTION DU COMMERCE DE LA CE
par classes de produits

export

valeurs en Mio UCE

Period Période	EUR-9	Deutsch- land	France	Italia 1)	Nederland	Belg.-Lux.	United Kingdom	Ireland	Danmark	
5: PRODUITS CHIMIQUES										
intra (EUR-9)										
1975	III	2 811,0	790,4	426,8	177,1	618,1	451,6	291,6	22,4	32,9
	IV	3 493,1	987,4	515,4	230,4	773,1	551,4	366,5	33,9	35,0
1976	I	3 908,2	1 201,4	552,5	217,1	839,5	592,8	431,9	31,7	41,3
	II	4 272,1	1 275,6	603,6	277,5	916,2	660,9	453,3	40,5	44,5
	III	3 944,4	1 164,1	539,5	264,3	832,8	637,2	427,0	37,1	42,3
	IV	4 510,0	1 325,1	626,8	296,7	975,8	726,8	465,0	51,3	42,5
1977	I	4 754,8	1 446,2	686,4	272,8	988,6	728,7	529,2	48,3	54,6
	II		1 382,5					541,5		46,2
1976	J	1 189,6	353,2	159,8	69,9	264,2	190,1	130,3	9,8	12,4
	F	1 235,1	388,7	198,0	58,7	240,4	190,0	136,2	10,3	12,8
	M	1 452,6	460,9	195,0	82,9	312,2	211,6	165,4	11,7	12,8
	A	1 339,8	417,3	192,2	80,6	269,4	214,2	142,0	11,6	12,5
	M	1 395,4	430,4	202,8	99,9	280,8	204,4	150,2	14,2	12,8
	J	1 429,1	427,9	207,1	88,8	285,6	228,8	161,0	14,1	15,7
	J	1 306,5	388,8	199,7	92,2	245,2	203,9	152,9	12,2	11,7
	A	1 178,7	348,1	151,2	82,5	249,5	193,7	131,5	8,6	13,6
	S	1 401,1	427,4	193,8	83,0	282,7	235,6	148,3	16,3	14,0
	O	1 485,5	444,7	221,0	98,1	290,7	255,7	144,8	16,7	13,8
	N	1 430,2	431,7	197,7	91,8	304,2	217,7	158,0	15,8	13,3
	D	1 503,0	449,1	206,2	106,8	294,1	253,2	164,5	17,4	11,8
1977	J	1 441,9	440,5	207,9	77,5	315,7	218,7	150,0	14,9	16,7
	F	1 514,1	455,9	230,8	80,6	322,4	225,3	167,1	16,3	15,7
	M		549,8	247,7		350,5	283,6	212,8	17,0	
	A		457,2	220,4		313,2	236,7	162,1	19,4	
	M		458,8	217,4		306,1		194,9	23,7	
	J		466,5	246,2				186,0		
extra (EUR-9)										
1975	III	3 123,0	1 133,1	475,2	332,8	307,3	178,0	603,1	16,1	77,3
	IV	3 450,3	1 279,1	517,6	340,4	355,7	208,3	644,7	17,9	86,6
1976	I	3 728,1	1 403,7	565,2	309,4	377,8	217,9	741,7	21,8	90,5
	II	4 219,7	1 553,1	654,5	390,3	430,2	255,4	800,2	30,9	105,1
	III	4 235,2	1 637,8	594,8	400,9	433,0	244,4	791,4	29,9	102,9
	IV	4 536,6	1 650,3	807,6	409,2	502,2	264,8	776,4	25,9	100,2
1977	I	4 628,1	1 714,7	750,9	408,3	471,6	277,2	858,6	32,3	114,5
	II		1 772,5					961,3		116,0
1976	J	1 140,5	423,8	162,7	91,9	133,1	67,5	228,3	7,4	25,9
	F	1 172,4	448,5	193,8	84,6	107,4	71,3	228,8	8,9	29,1
	M	1 408,1	533,2	208,9	125,8	137,4	77,8	284,6	5,6	35,0
	A	1 347,7	506,8	209,9	107,4	133,5	81,1	264,2	10,5	34,3
	M	1 417,2	532,2	214,6	145,6	151,5	74,4	254,7	11,9	32,3
	J	1 426,7	513,7	227,6	119,4	145,3	94,2	280,4	8,1	38,0
	J	1 432,0	560,1	221,9	134,4	139,6	73,2	261,6	8,9	32,2
	A	1 394,3	529,5	178,5	134,4	156,8	82,2	268,1	9,1	35,7
	S	1 405,0	548,1	198,9	119,8	136,5	87,7	267,1	11,8	35,1
	O	1 496,0	532,3	302,9	126,1	143,1	89,0	257,3	9,0	36,2
	N	1 455,1	542,6	228,2	134,3	173,4	73,1	260,0	8,9	34,6
	D	1 589,7	575,8	263,2	148,8	186,2	102,1	271,6	8,3	33,6
1977	J	1 386,7	522,6	215,6	111,3	150,7	85,6	261,6	6,8	32,4
	F	1 454,5	538,6	243,3	129,2	148,6	87,3	260,4	11,7	35,4
	M		653,5	292,0		172,3	103,7	337,3	13,8	
	A		588,3	251,2		163,8	104,5	298,7	10,8	
	M		595,7	268,2		149,4		344,9	13,2	
	J		588,9	272,0				319,1		

1) Les chiffres mensuels ne comprennent pas les données confidentielles.

TRENDS IN EC TRADE
by commodity groups

TAB. 7

import

value in Mio EUA

Period Période	EUR-9	Deutsch- land	France	Italia ¹⁾	Nederland	Belg.-Lux.	United Kingdom	Ireland	Danmark		
6: MANUFACTURED GOODS CLASSIFIED BY MATERIAL											
intra (EUR-9)											
1975	III	5 835,3	1 516,0	1 199,2	493,6	934,8	801,0	598,4	108,0	184,5	
	IV	7 011,8	1 765,0	1 545,3	620,3	1 102,1	983,0	635,0	127,7	233,5	
1976	I	7 636,6	1 883,2	1 787,9	652,1	1 119,3	1 096,4	696,2	136,0	265,5	
	II	8 664,9	2 158,8	2 075,5	789,8	1 267,2	1 254,3	689,4	139,1	290,7	
	III	7 795,0	2 017,1	1 729,2	721,1	1 206,0	1 052,8	655,7	133,7	279,3	
	IV	9 471,7	2 334,6	2 056,3	945,8	1 502,8	1 324,4	813,8	158,8	335,2	
1977	I	9 193,4	2 303,6	2 044,2	875,3	1 237,8	1 363,2	895,6	174,2	299,5	
	II		2 400,1					961,0		281,0	
1976	J	2 256,3	553,7	514,3	194,3	335,9	326,0	218,0	37,8	76,4	
	F	2 464,1	609,1	602,7	200,6	352,9	315,4	251,2	44,3	87,9	
	M	2 918,2	722,9	671,2	254,3	431,1	431,6	255,5	53,9	97,7	
	A	2 873,1	735,6	681,1	236,3	422,3	401,6	253,6	46,1	96,4	
	M	2 842,6	700,7	685,5	280,6	410,1	402,7	221,7	48,2	93,0	
	J	2 910,3	722,6	701,1	265,9	438,3	422,9	217,6	44,8	97,3	
	J	2 660,0	712,0	649,8	267,4	385,8	292,2	222,9	47,9	81,9	
	A	2 202,8	591,6	397,6	175,2	376,7	336,9	190,9	39,8	94,1	
	S	2 924,2	713,4	703,5	279,1	445,6	384,7	249,3	47,0	101,6	
	O	3 135,7	791,8	702,8	292,6	488,4	449,9	251,9	49,6	108,9	
	N	3 120,2	790,9	661,1	322,2	465,8	423,5	282,6	62,1	112,1	
	D	3 138,4	756,4	687,1	331,0	542,7	394,7	269,8	45,3	111,3	
	1977	J	2 725,9	688,2	600,0	269,4	329,0	419,1	279,0	51,3	89,9
		F	2 946,1	727,6	670,5	279,5	436,1	398,0	279,8	57,7	96,8
M			887,8	773,7		472,7	505,4	337,0	65,2		
A			777,1	681,9		439,6	462,5	317,0	54,3		
M			795,5	700,0		442,6		337,2	62,0		
J			834,2	773,5				307,8			
extra (EUR-9)											
1975	III	4 276,6	1 124,2	522,5	400,9	216,1	313,8	1 457,9	32,0	209,2	
	IV	4 710,8	1 198,9	613,8	447,3	254,0	396,2	1 514,0	35,2	251,4	
1976	I	5 209,9	1 366,4	695,9	481,4	323,1	436,9	1 602,7	37,5	265,8	
	II	6 016,0	1 611,6	776,3	604,0	346,3	539,2	1 798,2	42,7	297,7	
	III	5 828,1	1 647,3	691,6	570,9	339,6	555,3	1 688,5	46,9	288,0	
	IV	6 449,5	1 772,5	799,8	687,2	425,1	582,3	1 805,2	49,1	328,3	
1977	I	6 510,6	1 833,1	845,7	656,9	421,2	583,4	1 794,8	49,1	326,4	
	II		1 807,5					2 135,0		293,2	
1976	J	1 556,8	408,9	198,0	142,2	105,4	126,7	483,6	11,3	80,7	
	F	1 622,4	424,8	226,4	153,4	91,8	126,6	500,8	11,4	87,2	
	M	2 005,9	534,5	271,5	184,2	125,9	183,9	596,7	14,8	94,4	
	A	1 999,0	508,9	245,0	186,5	114,2	162,1	675,5	14,3	92,5	
	M	1 924,6	543,5	253,1	207,2	112,0	184,3	517,5	13,6	93,5	
	J	2 081,1	559,0	275,8	205,4	120,0	187,2	610,4	14,6	108,6	
	J	1 922,1	542,4	246,4	174,3	113,6	175,6	580,7	14,8	74,2	
	A	1 882,1	557,1	176,1	175,1	111,3	185,3	560,1	17,3	99,8	
	S	2 089,3	547,8	275,5	218,8	114,7	195,2	609,5	14,7	113,0	
	O	2 147,3	604,4	255,2	206,7	131,4	206,1	614,4	16,1	113,1	
	N	2 145,2	597,1	281,9	229,9	115,5	189,2	603,0	17,4	111,2	
	D	2 164,5	579,6	260,4	250,6	179,0	176,8	602,2	15,1	100,9	
	1977	J	2 112,6	576,2	269,4	188,9	135,5	190,2	627,8	17,4	107,2
		F	2 091,1	594,5	269,6	225,1	137,3	187,0	565,5	15,1	97,0
M			662,5	306,7		148,4	204,4	603,9	16,5		
A			585,4	284,0		128,2	209,8	724,6	14,8		
M			580,1	276,0		126,7		719,1	16,0		
J			642,2	308,4				701,3			

¹⁾ The monthly figures do not include confidential data.

TAB. 7

ÉVOLUTION DU COMMERCE DE LA CE
par classes de produits

export

valeurs en Mio UCE

Period Période		EUR-9	Deutsch- land	France	Italia 1)	Nederland	Belg.-Lux.	United Kingdom	Ireland	Danmark	
6: ARTICLES MANUFACTURÉS CLASSÉS PAR MATIÈRES											
intra (EUR-9)											
1975	III	5 977,9	1 727,2	945,7	718,7	755,8	1 197,9	519,1	64,3	49,1	
	IV	7 157,6	1 943,8	1 126,8	830,2	862,8	1 538,8	720,0	74,6	60,5	
1976	I	7 783,4	2 213,5	1 226,7	780,0	978,3	1 696,3	743,6	80,2	64,8	
	II	8 760,3	2 371,3	1 402,4	940,3	1 034,7	1 960,6	886,2	86,5	78,2	
	III	7 917,9	2 274,6	1 154,7	922,7	939,8	1 675,8	798,4	82,8	69,0	
	IV	9 576,9	2 576,7	1 532,0	1 072,5	1 146,9	2 104,3	951,1	107,2	86,2	
1977	I	9 345,6	2 527,9	1 554,6	966,5	1 083,7	2 028,5	987,0	108,8	88,6	
	II		2 558,2					1 088,6		96,3	
1976	J	2 277,0	656,6	368,5	241,2	287,0	491,2	192,9	24,2	15,3	
	F	2 470,9	700,5	409,9	232,8	294,6	546,2	237,9	27,3	21,7	
	M	3 008,4	859,3	448,7	302,6	373,6	658,3	312,4	28,6	24,7	
	A	2 827,6	804,6	456,6	272,8	334,5	646,0	262,7	26,7	23,6	
	M	2 938,3	785,6	452,3	363,7	346,6	637,3	298,2	30,1	24,6	
	J	2 945,2	781,2	488,5	300,1	330,2	669,3	319,9	29,6	26,4	
	J	2 708,8	765,1	432,7	361,3	266,6	563,1	272,5	30,8	16,6	
	A	2 166,9	648,7	281,1	229,4	291,6	446,3	227,0	19,8	23,0	
	S	3 036,8	861,3	456,4	330,2	346,1	681,1	303,5	32,5	25,6	
	O	3 200,2	883,1	494,8	356,2	358,0	740,8	302,7	35,2	29,4	
	N	3 156,1	851,8	508,5	360,9	371,8	659,1	339,6	36,4	28,1	
	D	3 131,5	846,2	513,4	355,4	365,9	693,4	299,6	33,4	24,0	
	1977	J	2 838,5	764,3	485,4	295,1	333,4	615,9	287,0	33,3	24,0
		F	2 893,9	783,2	506,8	287,8	356,0	606,1	290,0	36,7	27,4
M			980,5	562,4		394,3	803,1	410,3	38,8		
A			834,1	515,3		362,3	645,2	354,9	36,1		
M			845,1	517,6		363,9		371,4	41,3		
J			879,4	544,6				364,3			
extra (EUR-9)											
1975	III	6 021,9	1 975,5	989,7	968,3	234,9	514,0	1 202,8	18,6	118,2	
	IV	6 706,8	2 039,1	1 205,5	938,9	278,4	631,4	1 454,7	19,6	139,2	
1976	I	6 225,4	1 937,5	1 104,0	794,3	275,7	566,9	1 395,4	21,4	130,1	
	II	7 055,2	2 163,9	1 240,7	936,7	347,5	681,1	1 502,9	21,2	161,3	
	III	7 197,8	2 387,8	1 114,0	1 015,3	354,9	687,2	1 474,4	21,9	142,3	
	IV	8 175,7	2 612,2	1 384,1	1 146,6	428,5	849,5	1 549,7	28,4	176,7	
1977	I	7 810,4	2 346,1	1 350,1	1 072,8	313,0	821,8	1 714,1	30,2	162,3	
	II		2 524,7					2 007,7		163,3	
1976	J	1 896,0	600,2	349,1	240,2	81,6	174,6	408,7	6,2	35,3	
	F	1 939,5	582,8	372,1	240,6	88,6	168,5	436,6	7,4	43,0	
	M	2 387,1	756,7	383,3	307,7	105,5	223,3	549,3	7,7	53,5	
	A	2 265,2	708,7	396,1	298,3	104,8	203,6	496,0	6,9	50,6	
	M	2 357,1	748,3	406,5	327,2	111,7	224,2	477,8	7,1	54,5	
	J	2 420,5	707,0	434,1	306,7	130,4	251,8	525,4	7,1	58,1	
	J	2 441,5	777,2	422,6	371,3	111,6	225,2	491,0	8,1	34,5	
	A	2 240,4	765,1	310,0	329,4	126,9	180,0	471,5	5,4	52,1	
	S	2 540,1	846,5	391,8	319,9	116,4	279,2	520,1	8,5	57,7	
	O	2 636,9	858,3	420,5	357,5	124,3	318,1	485,2	9,2	63,9	
	N	2 680,3	879,0	448,1	375,1	161,6	222,9	524,0	9,2	60,4	
	D	2 874,8	881,7	502,2	414,0	144,2	303,6	565,6	9,3	54,3	
	1977	J	2 350,4	695,5	408,5	305,7	92,3	256,1	538,5	7,6	46,2
		F	2 496,8	724,4	419,8	356,9	102,8	260,4	566,0	13,1	53,3
M			926,3	521,8		117,9	303,6	610,2	9,5		
A			816,2	473,8		122,1	279,9	612,4	10,3		
M			866,1	537,2		130,5		704,4	10,2		
J			843,4	544,3				693,7			

1) Les chiffres mensuels ne comprennent pas les données confidentielles.

import

value in Mio EUA

Period Période		EUR-9	Deutsch- land	France	Italia 1)	Nederland	Belg.-Lux.	United Kingdom	Ireland	Danmark
8: MISCELLANEOUS MANUFACTURED ARTICLES										
intra (EUR-9)										
1975	III	3 131,1	929,9	597,1	172,9	556,3	458,0	282,9	58,5	75,4
	IV	3 386,5	939,4	674,5	191,2	640,6	459,3	318,9	70,8	91,8
1976	I	3 733,5	1 038,9	768,6	190,4	667,7	547,4	344,5	71,1	104,9
	II	3 669,0	933,1	791,2	216,6	675,9	531,4	346,8	71,3	102,7
	III	3 825,6	1 058,4	779,0	193,9	733,3	550,6	328,8	70,4	111,2
	IV	4 404,7	1 146,3	903,7	242,4	857,8	656,0	393,4	78,6	126,5
1977	I	4 544,5	1 217,8	937,7	213,1	787,9	722,2	441,7	88,1	136,0
	II		1 086,2					452,7		115,1
1976	J	1 022,6	299,4	215,2	54,4	175,8	138,3	94,0	17,6	27,7
	F	1 226,1	340,5	259,8	56,1	220,3	178,2	110,1	24,5	36,6
	M	1 475,4	400,8	293,5	78,7	272,1	212,8	147,9	28,9	40,7
	A	1 277,8	338,1	277,3	70,8	241,7	175,9	111,4	25,4	37,1
	M	1 176,0	294,7	250,2	78,0	218,7	160,6	118,0	24,7	31,3
	J	1 188,8	300,3	262,6	67,0	215,1	170,4	119,9	21,4	32,1
	J	1 240,1	360,1	264,2	71,1	218,1	153,8	116,9	23,4	32,4
	A	1 156,8	324,4	216,0	49,8	234,9	172,1	98,9	21,7	39,1
	S	1 418,6	374,1	303,2	72,8	280,3	204,4	117,2	25,6	40,8
	O	1 554,9	420,6	318,1	79,2	310,9	221,1	131,8	28,1	45,1
	N	1 419,3	370,4	288,4	78,8	274,2	195,8	139,4	28,6	43,6
	D	1 371,7	368,3	291,5	84,4	270,5	175,8	119,6	21,6	40,0
1977	J	1 232,6	337,9	168,5	58,9	185,2	190,9	132,1	23,0	36,1
	F	1 494,2	408,5	311,6	56,2	280,9	224,9	138,1	28,7	45,3
	M		471,4	357,6		321,8	289,2	173,3	36,4	
	A		364,5	288,7		272,2	218,1	139,6	30,0	
	M		334,1	273,3		227,7		154,3	33,2	
	J		387,4	306,9				159,6		
extra (EUR-9)										
1975	III	2 190,6	836,2	295,7	110,3	200,3	86,9	540,7	10,9	109,7
	IV	2 401,0	921,4	342,3	130,5	215,9	89,7	560,0	12,6	128,6
1976	I	2 669,0	1 027,2	382,7	130,9	243,5	106,7	619,0	13,8	145,2
	II	2 868,7	1 078,8	448,3	158,1	263,2	118,9	634,0	18,5	148,8
	III	2 984,5	1 191,8	415,5	149,2	293,8	123,1	641,0	17,5	152,6
	IV	3 219,5	1 264,9	480,8	187,1	322,0	126,2	657,3	16,7	164,5
1977	I	3 454,5	1 359,2	525,2	159,3	343,5	147,8	728,5	14,1	176,9
	II		1 172,0					701,6		142,0
1976	J	806,8	305,7	111,6	35,5	75,5	31,0	203,4	4,4	39,7
	F	836,5	327,3	122,9	41,8	73,0	33,4	183,6	4,4	50,2
	M	1 023,7	395,6	148,1	52,8	95,0	41,0	228,8	5,2	57,3
	A	962,1	374,5	150,5	46,5	91,5	38,9	202,0	6,0	52,1
	M	943,4	347,5	147,0	59,8	87,7	38,7	208,2	6,5	47,9
	J	962,1	356,5	148,9	50,6	84,1	39,3	229,8	5,8	47,2
	J	971,0	381,0	137,9	51,8	94,2	37,0	221,9	5,5	41,7
	A	913,7	369,3	116,1	42,2	91,3	40,7	197,5	5,3	51,2
	S	1 107,5	442,3	163,7	54,4	108,8	43,7	225,8	6,4	62,4
	O	1 121,1	460,3	159,5	64,8	106,6	42,1	220,0	5,9	61,9
	N	1 075,8	411,9	159,6	56,0	98,3	43,8	241,7	6,3	58,1
	D	1 028,5	393,4	158,6	66,3	117,3	38,0	204,0	4,6	46,3
1977	J	1 050,8	400,3	160,0	43,6	96,5	45,9	248,5	4,9	51,0
	F	1 094,6	436,4	167,0	51,6	109,8	46,5	221,2	4,2	58,0
	M		522,5	198,2		137,2	55,1	260,1	5,0	
	A		397,1	176,2		112,8	44,6	218,3	4,8	
	M		370,5	170,6		101,5		252,1	5,5	
	J		403,9	193,3				234,4		

1) The monthly figures do not include confidential data.

TAB. 7

ÉVOLUTION DU COMMERCE DE LA CE
par classes de produits

export

valeurs en Mio UCE

Period Période	EUR-9	Deutsch- land	France	Italia 1)	Nederland	Belg.-Lux.	United Kingdom	Ireland	Danmark	
8: ARTICLES MANUFACTURÉS DIVERS										
intra (EUR-9)										
1975	III	3 134,3	769,1	483,5	837,6	352,1	342,2	244,6	48,0	57,1
	IV	3 431,4	856,4	464,8	843,3	406,5	425,7	314,8	53,1	66,8
1976	I	3 732,7	973,4	555,9	916,7	414,6	435,8	307,0	59,2	69,9
	II	3 659,3	971,2	523,4	805,0	435,3	452,6	332,2	61,6	78,0
	III	3 881,5	1 055,6	490,5	1 055,8	403,7	417,3	325,5	57,9	75,2
	IV	4 426,7	1 171,6	530,1	1 089,8	551,1	541,9	388,2	66,8	87,2
1977	I	4 544,1	1 226,6	628,6	1 148,5	472,0	523,0	392,9	71,0	81,5
	II		1 121,4					426,5		77,1
1976	J	1 064,7	259,5	164,6	281,7	121,2	118,9	82,0	18,6	18,3
	F	1 216,7	329,0	187,8	301,3	119,7	136,5	99,4	20,0	23,1
	M	1 432,1	387,0	203,6	332,6	155,8	180,8	125,5	20,7	26,2
	A	1 239,3	343,4	186,6	260,3	137,9	158,0	109,6	20,4	23,2
	M	1 207,7	321,8	157,9	289,1	137,9	144,0	110,5	21,1	25,5
	J	1 199,0	306,0	179,0	267,3	138,0	150,0	111,7	19,9	27,2
	J	1 288,8	333,9	187,5	389,7	103,6	122,6	113,2	22,0	16,4
	A	1 108,8	318,2	120,5	298,5	118,1	116,4	100,2	14,2	22,6
	S	1 459,9	404,2	188,3	364,9	162,1	176,6	115,8	22,2	25,8
	O	1 536,7	424,7	193,5	389,1	164,3	195,9	119,8	22,6	26,8
	N	1 423,3	391,0	165,9	350,8	171,2	164,6	130,4	23,3	25,9
	D	1 389,9	357,5	173,3	349,9	157,8	174,6	133,6	20,4	22,8
1977	J	1 302,6	344,9	177,3	339,0	144,2	150,1	105,4	21,1	20,6
	F	1 454,0	399,5	211,7	360,6	148,2	158,9	126,6	24,0	24,6
	M		482,2	239,6		179,6	212,8	161,1	25,9	
	A		381,2	194,4		164,8	165,6	129,2	22,9	
	M		378,8	171,2		143,5		164,8	23,9	
	J		361,3	220,3				132,5		
extra (EUR-9)										
1975	III	2 470,3	740,0	417,0	480,8	91,5	73,5	546,9	11,3	109,4
	IV	2 698,6	788,5	459,2	526,4	122,4	89,5	570,3	12,0	130,4
1976	I	2 690,1	795,3	473,4	501,6	119,2	87,6	569,7	12,5	130,8
	II	2 930,7	868,1	535,3	539,2	124,2	91,1	610,1	13,8	148,7
	III	3 211,7	1 038,0	479,6	665,8	125,3	101,3	630,2	14,9	156,5
	IV	3 645,7	1 128,4	555,6	810,8	162,3	117,7	663,8	17,8	189,3
1977	I	3 437,1	1 045,6	545,1	721,2	139,5	119,7	675,5	17,4	173,1
	II		1 052,9					716,6		156,0
1976	J	780,0	223,3	131,2	146,8	49,8	24,7	169,6	3,8	30,8
	F	870,7	269,3	153,8	162,9	28,9	27,2	180,8	4,3	43,6
	M	1 032,9	304,4	188,3	190,5	40,1	35,8	219,1	4,5	50,1
	A	933,3	300,3	168,4	157,3	37,7	32,2	186,2	3,9	47,2
	M	984,6	282,0	182,3	196,7	45,5	27,6	201,1	4,9	44,4
	J	1 001,9	285,8	183,1	186,3	41,2	30,6	220,9	4,8	49,2
	J	1 149,1	361,1	194,1	271,2	41,4	31,7	211,6	6,1	31,8
	A	977,5	310,3	133,5	199,3	37,7	28,9	212,4	3,3	52,1
	S	1 077,4	366,1	156,5	192,4	46,4	40,2	210,4	5,5	59,8
	O	1 186,7	377,2	176,2	268,1	46,4	37,7	211,7	5,8	63,8
	N	1 180,3	360,4	179,5	258,3	55,1	34,8	227,6	6,3	58,4
	D	1 261,9	394,5	197,4	284,4	61,3	44,3	224,2	5,3	50,4
1977	J	1 006,8	308,2	161,1	211,3	41,7	37,8	200,4	4,0	42,2
	F	1 072,6	329,6	174,1	218,7	46,3	35,7	209,7	6,1	52,4
	M		407,9	209,9		51,5	43,2	265,4	7,2	
	A		355,4	191,2		46,2	38,2	229,5	6,3	
	M		350,1	182,5		46,8		250,3	7,5	
	J		347,5	220,5				237,3		

1) Les chiffres mensuels ne comprennent pas les données confidentielles.

import
INTRA (EUR-9)

CST	Products -Produits	1977	EUR-9 1)	Deutschland	France	Italia	Nederland 1)	Belg.-Lux.	United Kingdom	Ireland	Danmark
001	LIVE ANIMALS	1000 EUA	JAN 91252	10190	11453	5280E	1068	832E	62E3	1077	47
		FEV 83954	12590	9835	40586	1895	8081	10165	777	25	
	TONS	JAN 68200	8232	9346	35170	1120	636E	69E1	1003	3	
		FEV 63728	9956	7547	27086	1680	54E8	11165	815	9	
011	MEAT, FRESH, CHILLED OR FROZEN	1000 EUA	JAN 257325	70940	55771	63077	5915	11251	30172	151	52
		FEV 252345	71610	50424	59836	10526	113E7	28289	228	65	
	TONS	JAN 15636C	47543	29173	45345	3378	634E	24368	186	27	
		FEV 140800	46443	26758	32465	5626	6545	22696	226	33	
012	MEAT ETC. DRIED, SALTED OR SMCK.	1000 EUA	JAN 31503	1143	1970	15	112	4CC	27676	181	6
		FEV 29734	1327	2111	15	611	457	25048	121		
	TONS	JAN 23073	358	488	7	60	124	21900	135	1	
		FEV 21311	362	505	7	250	136	15927	94		
013	PREPARED OR PRESERVED MEAT	1000 EUA	JAN 37187	12763	2870	1062	583	2945	16051	417	56
		FEV 35777	12617	3122	687	3677	3354	15936	276	108	
	TONS	JAN 21719	6855	1264	499	492	1664	10689	223	33	
		FEV 22215	6343	1363	329	1758	1745	10474	187	46	
022	MILK AND CREAM	1000 EUA	JAN 64262	6218	4384	31741	15083	3765	1311	563	1197
		FEV 65121	7770	3216	23920	23956	3556	1816	417	390	
	TONS	JAN 187630	13097	6461	115856	35129	5445	1960	4097	1585	
		FEV 172493	15896	5117	87857	46772	10593	2524	3105	630	
023	BUTTER	1000 EUA	JAN 43157	2929	7552	11482	2472	11042	26552	563	165
		FEV 40020	1255	4014	6213	1170	6067	20970	307	24	
	TONS	JAN 31874	1122	3099	5333	1180	427C	16373	356	140	
		FEV 22010	502	1666	3010	655	3035	12972	149	20	
024	CHEESE AND CURD	1000 EUA	JAN 85217	31669	7914	24935	2311	9315	6428	422	219
		FEV 81536	34033	8128	18544	2376	8655	6842	542	372	
	TONS	JAN 40016	13560	3407	12551	1067	368E	537C	287	86	
		FEV 38474	14982	3515	9550	1217	338C	5327	343	161	
025	EGGS (BIRDS')	1000 EUA	JAN 21115	17433	1418	543	613	441	441	143	83
		FEV 25331	21016	1341	579	1163	503	558	87	84	
	TONS	JAN 19797	16579	1273	254	691	355	193	75		
		FEV 23246	19500	1194	362	1165	414	468	87	57	
031	FISH, FRESH & SIMPLY PRESERVED	1000 EUA	JAN 4568C	10630	14436	5183	3557	6277	4432	357	808
		FEV 49597	17763	12812	4142	4775	5118	3535	446	1006	
	TONS	JAN 48716	11775	15700	3155	5983	6295	4120	432	1248	
		FEV 56667	21914	14698	2193	8389	3761	3660	449	1803	
032	PREPAR. OR PRESERV. FISH, CRUST.	1000 EUA	JAN 12056	3142	1844	1966	633	231C	152C	580	79
		FEV 12212	3864	1890	1999	696	1572	1349	547	295	
	TONS	JAN 5548	1813	996	1102	294	68C	7E3	288	73	
		FEV 6312	2194	1068	1079	370	486	629	257	229	
041	WHEAT AND MESLIN	1000 EUA	JAN 6829E	8209	706	20622	8149	555C	20317	4723	
		FEV 58276	11366		14336	7678	5345	18945	602		
	1000 TCNS	JAN 432	43	3	122	49	3C	155	29		
		FEV 361	62		77	4E	3C	143	4		
042	RICE	1000 EUA	JAN 14848	5062	4412	17	405	455	4135	143	265
		FEV 16112	3795	5950	7	635	754	4524	141	306	
	TONS	JAN 35450	10812	11626	46	1127	925	10034	348	572	
		FEV 35382	8305	15597	18	1701	1504	11319	347	592	
043	BARLEY	1000 EUA	JAN 31503	11140	20	2536	2420	5227	5175	964	1
		FEV 34302	15878	68	1186	3435	5645	3363	547	176	
	TONS	JAN 192183	60940	65	20166	13994	5031C	41192	5512	2	
		FEV 199600	90449	164	7583	19466	53372	25113	2468	986	
044	MAIZE	1000 EUA	JAN 44354	15795	174	149	3010	18E6	15748	7622	
		FEV 40079	17400	1	102	5149	4064	12104	1069	190	
	TONS	JAN 274748	71994	595	181	150E4	10945	123721	52223		
		FEV 226313	75017	4	47	27592	22315	93111	6849	980	
045	OTHER CEREALS	1000 EUA	JAN 10641	1774	27	7	246E	1242	2567	2488	50
		FEV 10812	2203	52	8	1603	1753	1950	2923	240	
	TONS	JAN 65642	9758	111	16	14528	6832	20556	17176	266	
		FEV 66596	11874	176	30	9727	5335	15566	18596	1287	
046	MEAL AND FLOUR OF WHEAT	1000 EUA	JAN 3225	1779	389	14	240	68E	14	48	55
		FEV 3906	2064	405		517	647	125	92	56	
	TONS	JAN 11613	6224	1253	45	597	2729	57	187	161	
		FEV 14735	7593	1340	1	1840	2551	674	374	164	
047	MEAL & FLOUR OF OTHER CEREALS	1000 EUA	JAN 2004	107	377	10	211	221	145	23	886
		FEV 234C	132	419	6	348	2E3	62	2	1188	
	TCNS	JAN 10485	478	1761	25	1070	10E7	1324	93	4641	
		FEV 12074	579	2013		1735	10E2	514	13	6192	
048	PREPS. OF CEREAL, FLOUR, STARCHES	1000 EUA	JAN 37437	13438	7943	2617	2853	5137	2824	1755	870
		FEV 43788	15489	10163	1825	4175	59E2	3131	2066	977	
	TCNS	JAN 63875	26151	10073	3107	6741	762C	7188	1889	1124	
		FEV 76848	30295	12840	2885	6728	11019	5512	2303	1266	
051	FRUIT, FRESH, NUTS EXCL. OIL NLTS	1000 EUA	JAN 5705E	29776	7134	157	3280	4845	10017	1023	866
		FEV 56459	26714	7190	143	3173	4971	11728	1423	1117	
	TONS	JAN 191646	102679	26055	261	12108	139E7	25570	3300	3707	
		FEV 188970	94967	26062	186	105E5	1323C	3467C	4423	4448	
052	FRUIT, DRIED OR DEHYDRATED	1000 EUA	JAN 1600	432	4	101	36C	235	402	50	12
		FEV 851	192	1	25	150	7E	384	46	17	
	TONS	JAN 1618	383	2	88	421	325	316	72	7	
		FEV 804	116		24	151	5C	367	47	9	
053	PREPARED OR PRESERVED FRUIT	1000 EUA	JAN 27999	13387	4025	433	3007	2875	34E1	338	473
		FEV 30887	14289	4688	323	3564	28E0	4166	331	656	
	TONS	JAN 48283	24561	4403	448	6377	5128	627C	526	633	
		FEV 56567	27633	6605	352	8160	48E2	7324	564	848	

1) Excluding the trade of the Netherlands with the Belgium Luxembourg Economic Union.

1) A l'exclusion du commerce des Pays-Bas avec l'Union Economique Belgo-Luxembourgeoise.

TAB. 8

COMMERCE DE LA CE
par produitsimport
EXTRA (EUR-9)

CST	Products - Produits	1977	EUR-9	Deutschland	France	Italia	Nedariand	Belg.-Lux.	United Kingdom	Ireland	Danmark
001	ANIMAUX VIVANTS	LCCC UCE	JAN 19652	334	4122	13701	127	450	726	5	164
		TONNES	FEV 16280	2070	4885	8419	161	464	229	1	31
011	VIANDE FRAICHE, REFRIG., CONGEL.	LCCC UCE	JAN 19802	271	3758	14852	202	627	35	1	5
		TONNES	FEV 16450	1870	4971	8713	204	663	22		7
012	VIANDES ETC. SECHES, SALES, FUMES	LCCC UCE	JAN 93122	14551	16627	12301	523E	5505	36513		1457
		TONNES	FEV 91560	10931	19337	6000	7932	4016	41511		1433
013	PREP. ET CONSERVES DE VIANDE	LCCC UCE	JAN 74374	9836	12116	8452	5473	5165	32626		700
		TONNES	FEV 72747	7304	13737	3931	6642	3504	37025		625
022	LAIT ET CREME DE LAIT	LCCC UCE	JAN 1465	35	9	15		47	1363		1
		TONNES	FEV 2197	31	5		38	44	2078		
023	BEURRE	LCCC UCE	JAN 815	19	1	8		35	753		
		TONNES	FEV 1284	15			20	25	1221		
024	FROMAGE ET CAILLEBOTTE	LCCC UCE	JAN 21650	7975	1407	2141	905	255	6915	5	44
		TONNES	FEV 15545	7747	684	962	1188	215	5103		41
025	OEUF D'OISEAUX	LCCC UCE	JAN 12122	4821	401	657	490	151	5533	2	29
		TONNES	FEV 11615	4519	236	660	615	108	5451		26
031	POISSONS FRAIS OU CONS. SIMPLE	LCCC UCE	JAN 107	38	29	14		22	1		2
		TONNES	FEV 130	23	34		67		2		4
032	PREP., CONS. DE POISSONS, CRUST.	LCCC UCE	JAN 684	394	64	14		211			1
		TONNES	FEV 500	371	28		100				1
033	BEURRE	LCCC UCE	JAN 6963		115	141			6707		
		TONNES	FEV 136		77	5E			1		
034	FROMAGE ET CAILLEBOTTE	LCCC UCE	JAN 7404		94	121			7185		
		TONNES	FEV 111		60	50			1		
035	FROMAGE ET CAILLEBOTTE	LCCC UCE	JAN 13725	2105	1871	7102	173	1882	446	5	140
		TONNES	FEV 11755	2277	2051	5073	155	1875	321		39
036	FROMAGE ET CAILLEBOTTE	LCCC UCE	JAN 5726	773	652	3144	77	653	389	3	65
		TONNES	FEV 4575	853	721	2075	65	662	154		20
037	OEUF D'OISEAUX	LCCC UCE	JAN 1215	184	15	447	215	57	74		123
		TONNES	FEV 872	169	44	266	204	32	50		67
038	OEUF D'OISEAUX	LCCC UCE	JAN 525	78	4	90	514	21	64		134
		TONNES	FEV 654	51	9	45	371	10	117		91
039	POISSONS FRAIS OU CONS. SIMPLE	LCCC UCE	JAN 55373	9824	13478	16267	2473	2552	7376		6987
		TONNES	FEV 52310	9670	15031	10622	2162	182E	6768		6228
040	PREP., CONS. DE POISSONS, CRUST.	LCCC UCE	JAN 53122	10966	7898	15625	1013	1022	5067		11531
		TONNES	FEV 50010	12064	9525	5130	1074	571	5255		11947
041	PREP., CONS. DE POISSONS, CRUST.	LCCC UCE	JAN 36282	6101	7194	1453	2852	258E	14161	117	1396
		TONNES	FEV 30240	4531	7774	955	2919	3215	6907	409	1530
042	FROMAGE ET CAILLEBOTTE	LCCC UCE	JAN 15336	3040	3508	812	586	1245	5215	40	486
		TONNES	FEV 14935	2236	3566	555	1117	147E	4862	176	505
043	FROMAGE ET CAILLEBOTTE	LCCC UCE	JAN 32732	1876	3032	16817	5165	642	4967	177	52
		TONNES	FEV 21383	370	1744	7685	1624	565	6658	692	1
044	FROMAGE ET CAILLEBOTTE	LCCC UCE	JAN 236	14	14	128	35	5	35	1	5
		TONNES	FEV 142	3	8	55	13	4	71		
045	RIZ	LCCC UCE	JAN 11947	1238	3032	165	3453	1260	2727		38
		TONNES	FEV 5256	1121	2077	809	156E	750	2430		61
046	RIZ	LCCC UCE	JAN 41586	4221	6959	886	12535	730E	5550		87
		TONNES	FEV 30016	3552	3405	3893	782E	3072	8161		88
047	ORGE	LCCC UCE	JAN 39410	7393	1494	15367	1631	775	762	512	4964
		TONNES	FEV 38097	16021	1660	748E	299	5952	2512		3652
048	ORGE	LCCC UCE	JAN 285035	51828	8963	123235	12462	477E	5704		35052
		TONNES	FEV 262125	104143	9847	61323	1923	35222	18208	3155	24254
049	MAIS	LCCC UCE	JAN 142094	16132	16343	24434	38731	2057E	20458	2237	3181
		TONNES	FEV 136399	18829	14885	17232	32190	24675	2567E		2510
050	MAIS	LCCC UCE	JAN 1241261	119488	118828	203614	387074	18506E	151507	15756	15887
		TONNES	FEV 1132605	157058	103585	145499	292667	152657	215436		16708
051	AUTRES CEREALES	LCCC UCE	JAN 18578	954	781	1400	2025	10247	2258	228	645
		TONNES	FEV 16759	3676	945	432	2657	5651	2278	7	1033
052	AUTRES CEREALES	LCCC UCE	JAN 153586	5941	2016	7130	14847	55186	15630	1513	3723
		TONNES	FEV 141158	28134	2113	285E	25306	57575	18844	18	6306
053	SEMOULE ET FARINE DE FROMENT	LCCC UCE	JAN 23	11		9	20	5	1		2
		TONNES	FEV 54	31			24		4		1
054	SEMOULE ET FARINE AUT. CEREALES	LCCC UCE	JAN 93	1		87	85	21	3		4
		TONNES	FEV 22E				81		4		3
055	SEMOULE ET FARINE AUT. CEREALES	LCCC UCE	JAN 38	16	1	1	11	1	7		1
		TONNES	FEV 16	2	6		2		1		5
056	PREP. DE CEREAL., FARINES, FECLL.	LCCC UCE	JAN 89	32	2	1	44	2	7		1
		TONNES	FEV 42	5	14		4		1		18
057	PREP. DE CEREAL., FARINES, FECLL.	LCCC UCE	JAN 5341	1372	322	383	778	167	1530	18	751
		TONNES	FEV 6214	1454	418	291	1137	231	1868	18	797
058	FRUITS FRAIS, NOIX NON CLEAGIN.	LCCC UCE	JAN 10911	3169	290	476	228	470	2432	17	1674
		TONNES	FEV 16022	3191	424	32E	6367	564	4468	12	730
059	FRUITS FRAIS, NOIX NON CLEAGIN.	LCCC UCE	JAN 178923	54173	56274	10061	14735	8646	21251	838	2915
		TONNES	FEV 152677	43848	53040	5853	12106	6657	26857	1354	3082
060	FRUITS SECHES OU DESHYDRATES	LCCC UCE	JAN 584625	189732	167240	29538	52368	25878	103384	3664	8821
		TONNES	FEV 506754	146024	160159	20010	46261	25365	42602	6021	10308
061	FRUITS SECHES OU DESHYDRATES	LCCC UCE	JAN 19709	5126	2411	1840	2647	1416	5652	128	489
		TONNES	FEV 15612	2802	2201	1614	168E	330	5750	789	440
062	PREP. ET CONSERVES DE FRUITS	LCCC UCE	JAN 25488	6773	2965	2675	3634	1823	7045	138	434
		TONNES	FEV 23004	3591	2773	4492	2361	340	7534	1135	379
063	PREP. ET CONSERVES DE FRUITS	LCCC UCE	JAN 55657	19353	5821	1017	4954	2344	18356	766	3006
		TONNES	FEV 50974	20512	7797	368	4638	2078	12861	523	2177
064	PREP. ET CONSERVES DE FRUITS	LCCC UCE	JAN 111757	37658	14554	2335	9813	3955	36935	1658	4841
		TONNES	FEV 56959	38845	16005	914	8778	3757	24325	1037	3257

import
INTRA (EUR-9)

CST	Products - Produits	1977	EUR-9 1)	Deutschland	France	Italia	Nederland 1)	Belg.-Lux.	United Kingdom	Ireland	Danmark
054	EDIBLE VEGETABLES AND TUBERS	1CCO ELA	JAN 133673	52122	32601	12004	4610	16530	12910	1296	1200
		FEV 125083	57036	26204	7178	6874	13892	11031	1137	1731	
	1000 TONS	JAN	350	133	81	24	18	54	37	2	3
		FEV	332	139	70	17	26	40	32	2	3
055	PREPAR. OR PRES. VEGETABLES ETC.	1CCO ELA	JAN 47134	25812	2037	898	2146	5467	6248	221	305
		FEV 48913	29759	2030	837	3859	5074	6753	535	326	
	TONS	JAN	73040	46056	3721	1156	2548	7216	11107	239	561
		FEV	77578	45208	3661	908	7189	6925	12848	487	352
061	SUGAR AND HONEY	1CCO ELA	JAN 25604	3149	889	4318	2358	1624	7184	2338	1744
		FEV 28897	5911	949	2571	3761	1752	11543	697	1673	
	TONS	JAN	121591	21713	2338	11516	15747	6483	24560	22746	16487
		FEV	113703	25639	2505	6553	16950	4753	37405	3260	16600
062	SUGAR CONFECTIONERY, EXCL. COCOA	1CCO ELA	JAN 12950	4422	1979	808	1531	1660	561	506	343
		FEV 16260	5241	2300	723	2766	1933	1413	1100	384	
	TCNS	JAN	9167	3327	1220	655	1077	1212	723	732	217
		FEV	11009	3732	1500	462	1883	1302	909	842	380
071	COFFEE	1000 ELA	JAN 36675	804	7325	478	5144	18887	3152	571	314
		FEV 30515	3372	8609	1118	3822	5962	1939	1149	544	
	TONS	JAN	8294	143	1221	50	558	4945	822	97	55
		FEV	5803	348	1619	125	704	2241	541	158	67
072	COCOA	1CCO ELA	JAN 21923	7009	2943	1486	1751	3450	4012	484	788
		FEV 22266	7890	3002	804	2427	5174	1816	432	721	
	TONS	JAN	9153	3829	979	574	640	1338	1200	180	333
		FEV	8361	3714	901	378	757	1651	565	138	296
073	CHOCOLATE AND COCOA PREPARAT.	1CCO ELA	JAN 34184	10145	9001	2073	5028	3905	2507	819	702
		FEV 40762	11605	9989	1101	7074	3973	4574	1279	1167	
	TONS	JAN	15456	6013	5119	1068	2841	2207	1445	493	310
		FEV	23184	7173	5599	574	3563	2164	2967	682	443
074	TEA AND MATE	1000 ELA	JAN 3156	156	88	374	471	182	1557	198	130
		FEV 2761	124	97	137	214	115	1576	191	303	
	TONS	JAN	1538	61	38	147	364	33	1081	146	56
		FEV	1705	41	27	53	136	46	1125	149	141
075	SPICES	1CCO ELA	JAN 1256	253	41	158	175	349	158	29	53
		FEV 1204	353	34	105	185	215	142	56	60	
	TONS	JAN	563	191	21	35	59	135	101	19	23
		FEV	630	253	10	36	91	53	58	30	19
081	FEEDING-STUFF FOR ANIMALS	1CCO ELA	JAN 97048	13363	14031	10933	16535	20135	10210	3722	8115
		FEV 92728	10807	14066	8162	20221	17670	15618	2612	7272	
	TCNS	JAN	52855	68505	61272	21587	13707	13748	44858	16255	42114
		FEV	504837	55570	59958	15865	156611	120353	50860	10880	34740
091	MARGARINE & SHORTENING	1000 ELA	JAN 13071	1248	1764	225	537	1361	7337	179	20
		FEV 12624	1257	1297	259	1199	1462	6783	289	18	
	TONS	JAN	24203	1974	2908	304	1677	2653	14137	309	41
		FEV	23329	2033	2180	425	2180	2957	13014	466	35
099	FOOD PREPARATIONS, NES.	1000 ELA	JAN 28228	5779	3583	2125	3754	7245	3206	1686	810
		FEV 28852	6597	3240	1226	4210	6951	3557	2222	809	
	TONS	JAN	31305	6855	3279	1854	3285	5134	3574	2496	832
		FEV	33215	6977	3161	1137	4385	5640	3721	3316	879
111	NON-ALCOH. BEVER., EX. FRUIT JUIC	1CCO ELA	JAN 4923	1828	263	216	737	1721	86	45	17
		FEV 5851	2231	365	78	836	2107	185	131	23	
	TONS	JAN	656585	26717	4888	802	604641	19265	395	249	21
		FEV	446636	17501	1318	337	409701	16725	857	131	23
112	ALCOHOLIC BEVERAGES	1000 ELA	JAN 111719	36093	27358	6675	7171	15815	13035	1491	4073
		FEV 105368	28019	26250	3977	9373	15853	17029	1754	3113	
	TONS	JAN	222295	76934	84327	4833	7201	15898	24786	1233	3083
		FEV	227875	70744	91228	3774	11937	15706	26374	1273	2839
121	TOBACCO, UNMANUFACT., AND SCRAPS	1CCO ELA	JAN 11202	5268	342	1858	2275	1451	4		
		FEV 10147	4248	252	1759	2543	1545	6			
	TONS	JAN	6517	2525	1580	515	844	651	1		
		FEV	5979	2075	1670	770	855	572	36		
122	TOBACCO MANUFACTURES	1CCO ELA	JAN 24682	3664	4615	3108	5808	3344	2534	970	637
		FEV 24822	4274	7097	1720	5661	1851	2851	767	601	
	TONS	JAN	5628	1216	689	526	1045	826	722	337	267
		FEV	5128	1473	1042	279	782	372	788	273	120
211	HIDES, SKINS, UNDR., EX. FUR	1000 ELA	JAN 28641	2718	2233	14238	3685	2463	2521	505	278
		FEV 33742	1955	2655	18777	4788	2152	2710	633	72	
	TONS	JAN	28250	2828	2396	13200	3944	2693	2511	471	200
		FEV	31344	1919	2976	16044	4730	2156	2657	357	64
212	FUR SKINS, UNDRRESSED	1000 ELA	JAN 26205	11729	911	4959	58	2282	5186	1040	
		FEV 30104	14682	2861	5412	215	3756	2580	213		
221	OIL-SEEDS, OIL NUTS, OIL KERNELS	1000 ELA	JAN 30472	4175	239	545	499	2655	21600	486	183
		FEV 22151	5214	1284	993	370	657	13166	294	173	
	TCNS	JAN	106274	11358	555	1571	1004	10762	78955	1552	577
		FEV	68754	15610	2793	3158	511	42745	859		488
231	RUBBER	1000 ELA	JAN 42027	10848	7199	8153	2198	5770	6245	615	995
		FEV 43254	11569	7948	6658	3141	5475	6430	1020	1049	
	TONS	JAN	64959	15876	10598	11571	4575	10733	8547	1063	1632
		FEV	68158	16415	11631	9138	7844	10347	9050	1985	1707
241	FUEL WOOD AND CHARCCAL	1CCO ELA	JAN 1424	286	263	135	120	522	26	4	54
		FEV 1427	342	168	151	155	523	26	2	60	
	TCNS	JAN	48732	8152	9631	3571	5065	20356	101	11	1845
		FEV	48464	11351	6235	4822	5226	18601	187	22	2040
242	WOOD, ROUGH OR ROUGHLY SQUARED	1000 ELA	JAN 10710	2691	568	2404	930	3405	252	200	260
		FEV 13713	3188	863	3263	1529	4013	455	92	310	
	1000 TONS	JAN	190	27	9	28	18	55	5	1	3
		FEV	235	40	11	42	29	103	6		4

1) Excluding the trade of the Netherlands with the Belgium Luxembourg Economic Union.

1) A l'exclusion du commerce des Pays-Bas avec l'Union Economique Belgo-Luxembourgeoise.

TAB. 8

COMMERCE DE LA CE
par produitsimport
EXTRA (EUR-9)

CST	Products - Produits	1977	EUR-9	Deutschland	France	Italia	Nederland	Belg.-Lux.	United Kingdom	Ireland	Danmark
054	LEGUMES, PLANTES, TUBERC. ALIM.	ICCC UCE	JAN 153552	24169	35131	12707	29625	10304	36645	1154	2213
		ICCC UCE	FEV 162259	29794	40320	6600	26536	12361	44017	449	2182
	ICCC TONNES	JAN	608	93	118	43	198	66	82	3	6
		FEV	658	138	132	25	171	86	98	2	5
055	PREP. ET CCNS. DE LEGUMES ETC.	ICCC UCE	JAN 48557	16579	9433	3256	3565	1040	13525	214	935
		ICCC UCE	FEV 42727	15558	8989	2889	2155	969	10871	454	842
	TONNES	JAN	75426	22673	14463	4648	5823	1656	24563	358	1222
		FEV	61107	19429	13582	3770	2254	1350	18583	696	1003
061	SUCRE ET MIEL	ICCC UCE	JAN 57441	4259	5419	3443	3767	1810	35227	1	3456
		ICCC UCE	FEV 64553	3563	13184	2384	3783	604	35562		1072
	TONNES	JAN	382545	22506	42200	31415	65025	28605	163366	1	29801
		FEV	380630	5263	62009	16463	56565	7481	218305		14143
062	CCNFISER., SUCRERIES, SANS CACAC	ICCC UCE	JAN 1914	658	243	256	53	155	216	7	285
		ICCC UCE	FEV 2084	853	244	56	101	124	383		276
	TONNES	JAN	1443	636	138	165	34	67	254	10	145
		FEV	1788	967	138	64	75	61	252		182
071	CAFE	ICCC UCE	JAN 358074	114173	78980	46576	39470	12847	45523	39	16066
		ICCC UCE	FEV 389444	138674	106563	38556	39205	17000	32811	45	16384
	TONNES	JAN	110126	33167	25025	17544	11890	4077	13110	10	5303
		FEV	111460	37932	29999	13631	11334	4631	8657	12	5222
072	CACAO	ICCC UCE	JAN 102555	29465	13921	3784	25711	2780	20227	1898	765
		ICCC UCE	FEV 105546	24031	19266	4027	35915	3660	18031	3775	841
	TONNES	JAN	48148	15211	5480	1366	15456	1341	6015	813	466
		FEV	48391	11230	7917	1939	16643	1423	7022	1657	340
073	CHCCOLAT ET PREPARAT. AU CACAC	ICCC UCE	JAN 2424	552	274	138	13	46	633	5	721
		ICCC UCE	FEV 2753	632	669	175	40	66	439	24	684
	TONNES	JAN	1461	511	124	87	4	15	438	1	281
		FEV	1258	377	292	75	11	27	236	12	265
074	THE ET MATE	ICCC UCE	JAN 52866	1887	1709	257	3715	156	40801	3590	271
		ICCC UCE	FEV 34605	1928	1292	126	2579	48	27009	1403	220
	TONNES	JAN	37565	905	770	183	2556	126	25311	3164	160
		FEV	22880	936	534	70	2021	27	18264	850	138
075	EPICES	ICCC UCE	JAN 11125	3847	3097	750	827	326	1585	45	246
		ICCC UCE	FEV 8885	3435	2563	535	776	333	1021	29	187
	TONNES	JAN	7339	2570	1770	295	663	214	1688	20	120
		FEV	5782	2209	1429	377	520	152	559	1	96
081	ALIMENTS POUR ANIMAUX	ICCC UCE	JAN 231016	64383	36541	18152	57035	13057	15553	990	24780
		ICCC UCE	FEV 206805	57933	32014	5648	55186	12413	12823	2319	24469
	TONNES	JAN	138088	385176	192812	52132	404528	60465	76915	4068	144369
		FEV	1249274	335727	164125	50156	422105	65266	54031	12310	141527
091	MARGARINE ET GRAISSES ALIMENT.	ICCC UCE	JAN 4256	30	6		237	247	3742		34
		ICCC UCE	FEV 2175	106		1	342	74	1005		17
	TONNES	JAN	9937	70	3		654	645	8474		92
		FEV	5065	184			781	1545	2108		44
095	PREPARATIONS ALIMENTAIRES, NDA.	ICCC UCE	JAN 7777	2108	2225	141	390	281	1562	46	624
		ICCC UCE	FEV 7505	2254	1989	114	355	252	1527	80	534
	TONNES	JAN	8012	1774	2519	102	415	217	2364	43	579
		FEV	7146	2054	1870	67	258	214	2048	22	554
111	BOISSONS M. ALC., SF JUS FRUITES	ICCC UCE	JAN 262	90	2	36	5	1	23		105
		ICCC UCE	FEV 351	73	44	74	15		15		126
	TONNES	JAN	1158	711	14	141	22	1	34		275
		FEV	114322	2153	111538	252	47		27		345
112	BOISSONS ALCOOLIQUES	ICCC UCE	JAN 31176	12395	4081	1355	5080	1526	5111	94	1478
		ICCC UCE	FEV 23923	7547	3577	765	4366	1235	5052	63	1234
	TONNES	JAN	43785	20481	5923	1562	6236	2576	4320	97	2094
		FEV	34065	12603	6306	875	5627	2475	4517	50	1533
121	TABACS BRUTS ET DECHETS	ICCC UCE	JAN 67568	25509	3201	14039	7659	6122	15632	512	4523
		ICCC UCE	FEV 64329	26156	3569		12515	4053	20227	1548	2222
	TONNES	JAN	32456	10544	3289	6357	3677	2892	5717	420	1917
		FEV	35548	10992	3783		5225	2152	5681	565	753
122	TABACS FABRIQUES	ICCC UCE	JAN 1553	233	471	102	172	56	153	45	279
		ICCC UCE	FEV 2611	315	1385	35	177	135	365	11	176
	TONNES	JAN	330	107	90	11	51	5	20	4	39
		FEV	381	143	77		67	15	52	1	23
211	PEAUX BRUTES, SF PELLETERIES	ICCC UCE	JAN 45206	3360	13813	21045	1308	646	4630		402
		ICCC UCE	FEV 54068	4741	14764	26852	1223	953	5238		257
	TONNES	JAN	34050	4108	9180	16032	1071	577	2740		341
		FEV	39360	5082	9612	18795	1155	634	3871		212
212	PELLETERIES BRUTES	ICCC UCE	JAN 85622	16276	5164	5443	31	254	26443	30011	
		ICCC UCE	FEV 91655	27975	7101	11356	222	1845	18423	24770	
221	GRAINES, NOIX, AMANDES CLEAGIN.	ICCC UCE	JAN 253072	85020	33229	36040	56567	16270	21021		4515
		ICCC UCE	FEV 201225	79614	24858	10965	31856	15953	25288		8647
	TONNES	JAN	591796	349270	109281	132655	237561	66656	74331		19040
		FEV	753316	322633	83346	36650	123264	63824	85155		34405
231	CADUTCHOUC	ICCC UCE	JAN 62076	17889	13112	5376	3110	1511	16243	508	927
		ICCC UCE	FEV 66484	19519	14543	11872	3324	885	15004	546	787
	TONNES	JAN	80638	23978	16791	12565	4421	2155	15030	679	1011
		FEV	82387	23970	18627	14093	4981	1043	18173	617	883
241	BOIS CHAUFF., CHARBON DE BOIS	ICCC UCE	JAN 1756	384	88	558	27	152	111		35
		ICCC UCE	FEV 2532	576	233	1333	127	111	50		62
	TONNES	JAN	43831	7283	1223	25152	200	4907	817		248
		FEV	63907	10306	3117	46018	706	2742	558		460
242	BOIS ROUNDS BRUTS, SIMPL. EQUAR.	ICCC UCE	JAN 68165	17497	18757	22493	3363	2760	2525	348	398
		ICCC UCE	FEV 65745	18523	15052	26381	2579	3755	2207	278	966
	1000 TONNES	JAN	561	111	142	245	26	22	11	2	2
		FEV	567	146	106	260	16	24	9	2	3

import
INTRA (EUR-9)

CST	Products - Produits	1977	1977									
			EUR-9 1)	Deutschland	France	Italia	Nederland 1)	Belg.-Lux.	United Kingdom	Ireland	Danmark	
243	WOOD, SHAPED OR SIMPLY WORKED	ICCO ELA	JAN	17407	2974	949	883	4623	4565	2120	382	457
		ICCO ELA	FEV	21163	4553	996	1469	5145	5553	2168	813	516
244	CORK, RAW, AND WASTE	1000 TONS	JAN	82	12	4	6	26	21	10	1	2
		1000 TONS	FEV	103	18	4	10	30	23	10	4	2
251	PULP AND WASTE PAPER	ICCO ELA	JAN	15553	3958	3660	3645	2540	558	656	81	15
		ICCO ELA	FEV	18985	4669	3756	5696	2809	973	925	140	17
261	SILK	1000 TONS	JAN	103732	25567	22530	24921	18824	4677	6144	751	319
		1000 TONS	FEV	135926	30071	26787	38593	24330	4325	10462	1001	358
262	WOOL AND ANIMAL HAIR	ICCO ELA	JAN	121	17	30	23	5	46	21		
		ICCO ELA	FEV	214	53	10	122		8			
263	COTTON	1000 TONS	JAN	52073	12408	3888	17763	1446	5067	4257	2732	469
		1000 TONS	FEV	53696	10854	4584	21693	1967	7170	3583	3297	528
264	JUTE A. OTHER, NOT SPUN, WASTE, ETC.	ICCO ELA	JAN	16182	3264	1337	4883	607	3126	1864	943	150
		ICCO ELA	FEV	16959	2781	1655	6273	765	2331	1630	1108	176
265	OTHER VEGETABLE FIBRES	1000 TONS	JAN	7392	872	860	1727	1537	723	545	1088	36
		1000 TONS	FEV	8025	498	1466	2228	1126	512	624	1113	58
266	SYN. AND REGENERATED ART. FIBR.	1000 TONS	JAN	8653	1302	1803	1557	1436	1059	654	788	134
		1000 TONS	FEV	9678	1159	2966	1933	1136	1069	625	668	122
267	OLD CLOT+G., OTH. TEXT. ART., RAGS	ICCO ELA	JAN	232	79	91	2	1	28	25	6	
		ICCO ELA	FEV	504	96	95	35	173	28	48	13	
271	NATURAL FERTILISERS	1000 TONS	JAN	804	155	411	1	5	177	46	9	
		1000 TONS	FEV	2546	263	457	110	1390	56	202	26	
273	BUILDING STONE, SAND, GRAVEL	1000 TONS	JAN	8585	436	1695	1653	84	2704	1806	201	6
		1000 TONS	FEV	10298	810	1905	2375	217	3334	1311	236	
274	SULPHUR, UNROASTED IRON PYRITES	1000 TONS	JAN	11852	372	2000	1234	267	6551	1282	136	10
		1000 TONS	FEV	15318	613	2658	1868	885	8204	971	115	4
275	NATURAL ABRASIVES, IND. DIAMONDS	1000 TONS	JAN	48671	9848	10213	7903	2472	10376	6310	917	632
		1000 TONS	FEV	52675	12428	9880	8959	3707	10454	5323	1222	660
276	OTHER CRUDE MINERAL PRODUCTS	1000 TONS	JAN	40927	8130	8273	6979	2754	7801	5347	1173	470
		1000 TONS	FEV	44215	10237	8207	8527	5230	7554	4430	1554	477
281	IRON ORE	1000 TONS	JAN	3683	299	1285	1010	447	462	120	34	26
		1000 TONS	FEV	5757	368	1777	1995	702	655	205	22	25
282	IRON OR STEEL SCRAP AND WASTE	1000 TONS	JAN	12137	1769	3201	3376	1659	1462	537	79	54
		1000 TONS	FEV	18595	1654	4462	7099	2808	2136	254	49	50
283	NON-FERROUS ORES, EX. URAN, THOR.	1000 TONS	JAN	973	169	96	146	62	410	84	3	3
		1000 TONS	FEV	1277	206	107	279	77	457	54	26	31
284	NON-FERROUS METAL SCRAP	1000 TONS	JAN	27	2	3	2	5	14	1		
		1000 TONS	FEV	31	3	4	5	7	11	2	1	
285	SILVER AND PLATINUM ORES, WASTE	1000 TONS	JAN	14181	2600	2925	1165	4364	2117	643	195	160
		1000 TONS	FEV	18421	3455	3238	1568	5843	2500	813	303	221
286	ORES & CONC. OF URAN & THORIUM	1000 TONS	JAN	2914	517	547	55	1301	446	26	12	8
		1000 TONS	FEV	4062	875	632	104	1818	561	41	17	15
287	CRUDE ANIMAL MATERIALS, NES.	1000 TONS	JAN	4347	30	100	533	183	602	2089	17	393
		1000 TONS	FEV	3944	399	51	764	458	357	1549	6	340
288	CRUDE VEGETABLE MATERIALS, NES.	1000 TONS	JAN	73880	137	578	17198	3315	5705	36272	39	6636
		1000 TONS	FEV	70262	7389	267	13788	8587	5961	27564	13	5853
289	SILVER AND PLATINUM ORES, WASTE	1000 TONS	JAN	9831	1185	482	494	3417	3443	747	8	35
		1000 TONS	FEV	15709	1882	671	742	8672	2850	777	23	52
290	OTHER CRUDE MINERAL PRODUCTS	1000 TONS	JAN	27963	7113	4812	4093	3493	4552	1828	467	1565
		1000 TONS	FEV	33227	8216	5331	6489	4058	4278	2004	622	2229
291	CRUDE VEGETABLE MATERIALS, NES.	1000 TONS	JAN	1252	244	152	70	473	227	24	8	55
		1000 TONS	FEV	1409	319	168	115	525	151	28	10	60
292	CRUDE VEGETABLE MATERIALS, NES.	1000 TONS	JAN	5820	1276	22	11	1	3679	831		
		1000 TONS	FEV	7352	1256	44	2		5266	784		
293	IRON OR STEEL SCRAP AND WASTE	1000 TONS	JAN	985	161	2			755	27		
		1000 TONS	FEV	1217	157	6			1029	25		
294	NON-FERROUS METAL SCRAP	1000 TONS	JAN	33462	7575	1674	20512	783	2282	157		
		1000 TONS	FEV	45117	7362	2444	31619	963	1805	885		
295	NON-FERROUS METAL SCRAP	1000 TONS	JAN	435	90	19	295	6	23	1		
		1000 TONS	FEV	558	88	28	404	13	21	4		
296	NON-FERROUS METAL SCRAP	1000 TONS	JAN	15838	4881	1643	1295	518	2778	4543	172	4
		1000 TONS	FEV	20375	7340	899	3767	1143	2610	4555	16	5
297	NON-FERROUS METAL SCRAP	1000 TONS	JAN	35	7	6	1	3	10	7		
		1000 TONS	FEV	44	11	4	5	6	12	6		
298	NON-FERROUS METAL SCRAP	1000 TONS	JAN	39221	11380	4477	5687	3844	6737	3558	74	426
		1000 TONS	FEV	47833	14862	5696	9688	4705	8516	3822	108	436
299	SILVER AND PLATINUM ORES, WASTE	1000 TONS	JAN	67469	18152	12122	9951	7337	15285	3634	281	703
		1000 TONS	FEV	76955	26705	9762	13810	7551	17476	3557	368	726
300	SILVER AND PLATINUM ORES, WASTE	1000 TONS	JAN	1885	575	278	79	20	444	489		
		1000 TONS	FEV	1374	264	494	16	69	261	270		
301	ORES & CONC. OF URAN & THORIUM	1000 TONS	JAN									
		1000 TONS	FEV									
302	CRUDE ANIMAL MATERIALS, NES.	1000 TONS	JAN	13058	3146	3321	1720	680	530	2512	155	594
		1000 TONS	FEV	13779	3579	3429	1210	1196	826	2825	85	629
303	CRUDE VEGETABLE MATERIALS, NES.	1000 TONS	JAN	31913	5725	8063	2652	2498	4118	6864	207	1787
		1000 TONS	FEV	35777	5525	8216	2216	4138	3652	7406	150	2434
304	CRUDE VEGETABLE MATERIALS, NES.	1000 TONS	JAN	95544	42376	20900	8047	6245	6550	986		1889
		1000 TONS	FEV	113850	56121	24795	6822	7176	7553	7048	1179	
305	CRUDE VEGETABLE MATERIALS, NES.	1000 TONS	JAN	41272	15541	9484	2393	3407	4218	6718	560	574
		1000 TONS	FEV	48993	21979		1766	4365	4954	4600	820	585

1) Excluding the trade of the Netherlands with the Belgium Luxembourg Economic Union.
* = 0

1) A l'exclusion du commerce des Pays-Bas avec l'Union Économique Belgo-Luxembourgeoise.
* = 0

TAB. 8

COMMERCE DE LA CE
par produitsimport
EXTRA (EUR-9)

CST	Produits - Produits	1977	EUR-9	Deutschland	France	Italia	Nederland	Belg.-Lux.	United Kingdom	Ireland	Danmark
243	BOIS FACONNES OU SIMPL. TRAV.	1000 UCE JAN FEV	236200 154758	34644 31671	22812 20248	27021 32983	30671 30478	10520 10912	83051 51454	4062 3485	13559 13527
	1000 TCNNES	JAN FEV	1027 846	135 125	94 88	175 171	117 116	42 44	350 237	17 15	51 50
244	LIEGE BRUT ET DECHETS	1000 UCE JAN FEV	1345 1226	203 152	572 384	343 392	52 55	16 14	127 187	19	32 23
	1000 TCNNES	JAN FEV	2605 2545	474 399	846 692	703 525	112 154	46 41	385 672	31	41 32
251	PATES A PAPIER ET DECHETS	1000 UCE PAP. JAN FEV	203941 202456	55002 50873	33921 31707	31176 38857	15725 13479	5721 5205	56570 56450	784 782	1022 1063
	1000 TCNNES	JAN FEV	653667 648325	160358 151853	105618 98176	115890 141736	47052 42627	26564 28331	150062 175819	2149 2157	3914 3630
261	SOIE	1000 UCE JAN FEV	9232 5219	856 391	2424 1082	5541 7547	2 10	42	365 147		
262	LAINES ET POILS D'ORIG. ANIMALE	1000 UCE JAN FEV	57379 116349	14355 15940	27334 25594	15678 26800	2107 2763	8545 11122	26630 33400	58 20	628 710
	1000 TCNNES	JAN FEV	35222 46425	5040 5725	12957 11383	2250 5625	550 1348	3454 4333	11166 13704	22 4	183 218
263	COTON	1000 UCE JAN FEV	110223 100430	25107 30735	31655 23819	21501 26538	2518 3367	4020 2956	23947 12652	235	450 363
	1000 TCNNES	JAN FEV	83654 74256	20830 24941	24203 17115	15230 17745	2054 2361	2532 2258	17574 5548	135	296 249
264	JUTE ET AUT. N. FILES, DECH. ETC.	1000 UCE JAN FEV	5420 4486	762 640	820 1167	171 335	234 126	1406 547	2025 1265		2
	1000 TCNNES	JAN FEV	15288 14586	3367 2056	2658 3859	621 1033	541 703	5447 3530	6254 5805		1
265	AUTRES FIBRES TEXT. VEGETALES	1000 UCE JAN FEV	7901 8380	891 552	2477 1548	1118 1244	233 150	1564 2447	874 1819	62 535	282 85
	1000 TCNNES	JAN FEV	19667 17830	2691 1695	5651 3140	2491 2576	1156 726	3811 4423	3058 3553	181 1500	607 217
266	FIBRES TEXT. SYNTH. ET ART. DISC.	1000 UCE JAN FEV	16631 15779	4148 4620	1959 1462	2576 3611	1844 1854	1455 1515	2627 1915	330 650	288 152
	1000 TCNNES	JAN FEV	17395 17154	4162 4470	1863 1227	3422 4743	2352 2429	1254 1346	2759 1885	363 528	221 128
267	FRIPERIE, DRILLES, CHIFFONS	1000 UCE JAN FEV	2665 3140	358 333	602 400	1081 1821	146 165	116 166	302 217		61 38
	1000 TCNNES	JAN FEV	7888 9902	951 1103	1504 1174	3747 6230	393 438	465 357	736 433		92 67
271	ENGRAIS NATURELS	1000 UCE JAN FEV	45686 42917	6956 7656	14406 13461	3847 4356	7938 3286	7045 7118	7057 5114	885 619	1512 1307
	1000 TONNES	JAN FEV	1256 1105	173 191	403 372	105 118	232 66	167 167	166 125	18 13	32 29
273	PIERRES CONSTR., SABL., GRAVIERES	1000 UCE JAN FEV	8769 5058	1996 2146	2052 1318	3008 4003	347 415	424 122	200 154	6	742 854
	1000 TONNES	JAN FEV	259 351	107 191	36 26	27 35	5 5	4 1	5 3		75 90
274	SOUFRE, PYRITES DE FER N. GRILL.	1000 UCE JAN FEV	12291 14668	2067 2142	2150 3077	1557 3417	1746 1775	1852 1687	2300 2439	137 131	
	1000 TCNNES	JAN FEV	260026 316085	49608 43815	42458 62503	44357 74333	30107 25900	44564 43326	46711 55803	2180 2403	
275	ABRASIFS NATURELS, DIAM. INDUST.	1000 UCE JAN FEV	15530 9427	658 1099	889 905	460 523	10467 3906	2352 1776	561 1066	18	103 115
276	AUTRES PRODUITS MINERAUX BPLTS	1000 UCE JAN FEV	57557 52331	16731 16104	8118 6806	5950 7741	7113 7536	3250 2154	14303 10171	364 195	1688 1224
	1000 TONNES	JAN FEV	540 502	129 157	110 76	52 65	63 65	32 22	108 66	2 1	44 27
281	MINERAIS DE FER	1000 UCE JAN FEV	154323 172877	60084 56078	21453 24934	18290 22179	35011	16625 11776	37802 22855		38 44
	1000 TCNNES	JAN FEV	8357 8906	3030 2776	1260 1333	1227 1315	1634	1012 772	1825 1068		3 3
282	FERRAILLES DE FONTE, FER, ACIER	1000 UCE JAN FEV	5276 10473	1283 1627	42 57	2666 3845	213 37	67 361	944 4508		41 34
	1000 TONNES	JAN FEV	43 106	4 27		29 50	1	1	8 27		1 1
283	MINER. NON FERRES, SF T. CR. URAN.	1000 UCE JAN FEV	156178 135663	47578 38755	29305 28453	6189 13936	16422 11700	21666 10954	34983 35756		33 67
	1000 TCNNES	JAN FEV	1324 1244	636 450	294 250	140 233	25 56	65 35	160 175		
284	DECHETS DE METAUX NON FERREUX	1000 UCE JAN FEV	24430 24145	7620 8832	745	3753 3705	920 1002	5852 3223	5157 6201		578 441
	1000 TONNES	JAN FEV	46553 34580	18473 16076	623 1162	5336 7800	1536 1615	1005 2623	4809 4630		1520 1070
285	MINER. ARGENT ET PLAT., CECHETS	1000 UCE JAN FEV	15297 13933	1150 1579	794 674	84		367 185	12970 11361		16 50
286	MINER. ET CCNC. THORIUM, URANILM	1000 UCE JAN FEV	4463 8514		4463 8514						
291	MAT. BRUTES D'ORIG. ANIMALE, NDA.	1000 UCE JAN FEV	26567 24467	11877 10430	3888 3481	2433 1308	1564 1245	702 1140	4812 5456	55	1256 1367
	1000 TCNNES	JAN FEV	26044 28969	5762 6297	3948 3528	3671 1954	656 642	1720 4436	7112 5684		2536 2428
292	MAT. BRUTES ORIG. VEGETALE, NDA	1000 UCE JAN FEV	45628 45738	14391 16349	9376 8724	5836 3714	8066 8091	1861 1454	6144 5670	109 29	1825 1667
	1000 TCNNES	JAN FEV	41503 33632	12133 11048	8104 6637	5235 3362	6330 5058	1917 1056	6064 5170	82 47	1614 1174

import
INTRA (EUR-9)

CST	Products - Produits	1977	EJR-9 1)	Deutschland	France	Italia	Nederland 1)	Belg.-Lux.	United Kingdom	Ireland	Danmark
321	COAL, COKE AND BRIQUETTES	1000 ELA	JAN 50526	5934	33252	8263	3547	34567	2113	1008	1842
		FEV 104245	8628	39019	14285	6983	27847	4302	1606	1575	
	1000 TONS	JAN 1391	119	511	113	62	450	40	21	36	
		FEV 1685	193	596	216	144	401	28	28	44	
331	PETROLEUM, CRUDE, PARTLY REFIN.	1000 ELA	JAN 100812	18271	13450		27146	465	41445		5
		FEV 96381	5180	8919		5322	5512	71443		5	
	1000 TONS	JAN 1101	199	153		296	5	448			
		FEV 1018	54	95		56	56	157			
332	PETROLEUM PRODUCTS	1000 ELA	JAN 535083	231880	34822	26715	26525	16821	103366	28748	63782
		FEV 484921	193573	31299	28014	46153	18392	73890	24359	49241	
	1000 TONS	JAN 5248	2197	313	325	237	163	1031	320	658	
		FEV 4256	1759	270	251	390	146	667	239	495	
341	NATURAL GAS AND WORKS GAS	1000 ELA	JAN	secret	54503	12865	877	56043	1667	1652	917
		FEV	7322	2444	3842	13084	1600	51755	3057	1616	631
351	ELECTRIC ENERGY	1000 ELA	JAN 5361	2599	3412			2150			1200
		FEV 7322	2444	3842			871			165	
	1000 KWH	JAN 405725	36811	218678			82467			67749	
		FEV 546476	28696	426107			82056			9575	
411	ANIMAL OILS AND FATS	1000 ELA	JAN 12450	2321	1511	655	1973	1715	3250	220	841
		FEV 13821	4051	1088	440	2475	2051	2565	414	733	
	TONS	JAN 32843	5201	3779	1545	6538	4862	8176	486	2236	
		FEV 35705	9131	2718	1066	7810	5665	6418	533	1964	
421	FIXED VEGETABLE OILS, SCFT	1000 ELA	JAN 23847	1891	7495	7166	2575	2555	1642	372	105
		FEV 24995	2936	8161	4320	3351	3164	2178	774	111	
	TONS	JAN 42883	3556	12490	14496	5362	4566	2602	669	142	
		FEV 45356	5464	13855	8724	6561	5413	3261	1513	165	
422	OTHER FIXED VEGETABLE OILS	1000 ELA	JAN 17191	2438	4157	2634	1830	2867	2403	624	218
		FEV 17662	3819	4047	1024	2884	3240	1077	1419	152	
	TONS	JAN 32871	4537	8220	4261	4521	4565	4964	1044	346	
		FEV 33534	7248	7824	1841	6558	5762	1974	2088	240	
431	OILS AND FATS, PROCESSED	1000 ELA	JAN 19229	3505	4963	1999	2345	3802	1431	393	791
		FEV 19808	4802	5646	957	2849	3037	1453	364	700	
	TONS	JAN 36711	8471	8982	2616	4750	7271	2250	720	1651	
		FEV 38911	10987	10215	1445	5947	5654	2548	623	1449	
512	ORGANIC CHEMICALS	1000 ELA	JAN 381456	91950	66029	52162	53456	56164	52252	2892	6551
		FEV 403230	103553	76567	50895	61344	46915	53453	3178	7325	
513	INORGANIC CHEMICAL ELEMENTS	1000 ELA	JAN 62767	13296	12978	9306	9051	6542	6118	2392	2704
		FEV 73428	17763	15622	10001	10453	5530	6600	2857	2602	
514	OTHER INORGANIC CHEMICALS	1000 ELA	JAN 41783	8615	6846	5742	6947	5361	4479	878	2915
		FEV 51640	14571	7306	6152	7653	5282	4163	1215	3278	
515	RADIOACT. & ASSOCIAT. MATERIALS	1000 ELA	JAN 33951	673	2379	308	628	1035	7045	13	66
		FEV 21650	2310	7536	557	348	7600	3745	9	65	
521	MINERAL TAR, CRUDE CHEMICALS	1000 ELA	JAN 11520	8599	908	282	485	726	266	111	143
		FEV 16119	10083	845	425	857	790	3068	22	29	
521	SYNT. ORG. DYEST. NAT. INDIGO ETC	1000 ELA	JAN 22675	3980	7291	8579	2965	3563	4768	361	1148
		FEV 32458	5553	8565	5536	5225	3534	4538	453	1054	
532	DYEING, TANNING EXTRACTS, ETC.	1000 ELA	JAN 2602	323	473	1270	145	65	178	119	29
		FEV 2334	228	363	1268	185	115	54	37	40	
533	PIGMENTS, PAINTS, VARNISHES, ETC.	1000 ELA	JAN 47305	8751	12344	6413	6741	6517	3318	810	2015
		FEV 52675	10801	12368	7414	7653	7162	3853	1032	2092	
541	MEDICIN. & PHARMACEUT. PRODUCTS	1000 ELA	JAN 111368	28712	12261	13842	16580	16652	13256	5776	4249
		FEV 116569	25278	14973	17544	16381	18245	13151	6206	4785	
551	ESSENT. OILS, PERFUME & FLAV. MAT	1000 ELA	JAN 15063	4544	1786	2246	1576	1013	3053	450	355
		FEV 13991	3873	2234	1950	1482	710	2904	438	400	
553	PERFUMERY, COSM. & TOILET PREP.	1000 ELA	JAN 27945	8114	3012	3034	4412	5164	2514	657	1038
		FEV 32308	7700	4045	2411	6717	5052	3975	1186	1178	
554	SOAPS; POLISHING & SCOUR. PREP.	1000 ELA	JAN 33676	5813	9863	3885	4245	5631	1569	1183	1559
		FEV 34435	6047	9109	3445	6242	4646	2153	1473	1276	
561	FERTILISERS MANUFACTURED	1000 ELA	JAN 64702	14561	23286	2552	3227	7400	4311	9627	3458
		FEV 70215	12241	22974	3266	4759	7754	5753	9234	4254	
	1000 TONS	JAN 738	168	244	25	41	57	65	62	36	
		FEV 753	146	248	37	50	100	76	91	45	
571	EXPLOSIVES	1000 ELA	JAN 4237	1104	902	463	152	464	173	155	164
		FEV 5656	594	1524	473	600	751	1360	204	184	
581	PLAST. MATER., ARTIF. RESINS, ETC.	1000 ELA	JAN 400800	99355	85141	58656	37524	43823	51127	8886	16276
		FEV 440801	129498	90113	56630	46467	41736	49275	8832	18250	
	TONS	JAN 484877	132805	100298	65318	41418	61731	51169	10909	17238	
		FEV 543547	175833	107710	65405	51358	64525	51664	11377	20971	
599	CHEMICAL PRODUCTS, NES.	1000 ELA	JAN 168100	31935	43928	25086	17952	17251	19539	3039	4890
		FEV 170184	31320	35454	27385	23427	18975	22821	3179	7619	
611	LEATHER	1000 ELA	JAN 39611	15463	7041	4751	3416	2860	3428	1114	1498
		FEV 38263	13601	7235	4630	4440	2705	3170	867	1615	
	TONS	JAN 5017	1362	1318	863	312	253	608	168	133	
		FEV 4863	1106	1374	771	457	243	608	102	161	
612	MANUFACTURES OF LEATHER, NES.	1000 ELA	JAN 7248	2629	1902	207	704	764	452	373	157
		FEV 7325	2544	2019	121	778	815	500	341	203	
613	FURSKINS, TANNED OR DRESSED	1000 ELA	JAN 6663	2093	960	1777	357	764	471	31	370
		FEV 8377	3018	1077	1838	777	760	471	80	348	
621	SEMI-MANUFACTURES OF RUBBER	1000 ELA	JAN 23454	6047	5007	1489	2762	3541	3119	521	568
		FEV 26701	6774	6111	1485	3556	4100	2755	888	1028	
	TONS	JAN 18338	4214	3969	789	1819	4067	2328	583	550	
		FEV 20343	4763	4359	905	2282	4767	1822	886	559	
629	ARTICLES OF RUBBER, NES.	1000 ELA	JAN 105460	35209	22300	10467	5611	15167	11554	1391	4121
		FEV 117517	37152	26058	8892	13850	13545	10421	1899	4670	
	TONS	JAN 54083	17752	11205	5873	4338	7167	5084	983	1652	
		FEV 55195	18980	13354	6218	6740	5941	4735	1242	1585	

1) Excluding the trade of the Netherlands with the Belgium Luxembourg Economic Union.

1) A l'exclusion du commerce des Pays-Bas avec l'Union Economique Belgo-Luxembourgeoise.

import
EXTRA (EUR-9)

CST	Products - Produits	1977	EUR-9	Deutschland	France	Italia	Nederland	Belg.-Lux.	United Kingdom	Ireland	Danmark
321	CHARBON, COKES ET AGGLOMERES	ICCC LCE	JAN 164524	15744	59071	27355	23654	3360	13375	3019	8858
		ICCC ICANES	FEV 115041	13525	32324	35715	13644	9259	2921	1806	5807
331	PETROLES BRUTS ET PART. RAFFIN.	ICCC UCE	JAN 4176555	784361	535228	537442	944613	261253	611637	27285	64236
		ICCC TONNES	FEV 3513839	720526	854774	780684	437512	238343	432560	11146	38294
332	PRODUITS DERIVES DU PETROLE	ICCC UCE	JAN 48665	8663	11112	6414	11075	3300	7007	312	748
		1000 TONNES	FEV 35880	7653	9822	5185	4928	2763	4555	125	404
341	GAZ NATURELS ET GAZ D'USINES	ICCC UCE	JAN 257066	71944	17455	43951	54265	17557	15400	1862	30374
		1000 TONNES	FEV 244064	55662	19251	81050	35064	11641	20788	1011	19597
351	ENERGIE ELECTRIQUE	ICCC UCE	JAN 16840	14234	1291	6071	706	616	5064	74	425
		ICCC KWH	FEV 21354	14319	6071	6840	506	606	3555	74	352
411	CORPS GRAS D'ORIGINE ANIMALE	ICCC UCE	JAN 731567	526949	57544	1556	5528	15900	5530	1	444
		TONNES	FEV 1160648	565334	531305	892	4747	617	15066	1	287
421	HUILES VEGETALES FIXES COUCES	ICCC UCE	JAN 79574	15605	9691	4554	17029	6141	25325	2	1218
		TONNES	FEV 76903	12680	6355	2661	13355	1615	35354	1	839
422	AUTRES HUILES VEGETALES FIXES	ICCC UCE	JAN 35585	3227	15931	11111	1201	1562	2517		36
		TONNES	FEV 27718	4164	11731	6855	1366	1216	2282		60
431	HUILES ET GRAISSES ELABOREES	ICCC UCE	JAN 48132	6254	21727	11278	2065	2071	4662		75
		TONNES	FEV 36352	6712	15534	6700	2361	1665	3275		100
512	PRODUITS CHIMIQUES ORGANIQUES	ICCC UCE	JAN 45862	7147	6849	2174	8865	1153	15264	19	359
		TONNES	FEV 48042	13696	6478	1575	11021	1255	12250	20	1699
513	ELEMENTS CHIMIQUES INORGAN.	ICCC UCE	JAN 103304	16744	12037	6088	20443	2663	44482	18	830
		TONNES	FEV 104273	31905	10613	3105	25303	2953	26714	18	3662
514	AUTRES PROD. CHIM. INORGANIQUES	ICCC UCE	JAN 4921	1763	528	254	356	50	1767	16	205
		TONNES	FEV 4316	1858	704	381	279	35	776	45	238
515	MATER. RADIO-ACTIFS ET ASSIMIL.	ICCC UCE	JAN 10309	4315	1061	236	767	57	3465	16	387
		TONNES	FEV 9342	3926	1802	1119	616	45	1350	49	390
516	PRODUITS CHIMIQUES ORGANIQUES	ICCC UCE	JAN 156666	39076	37187	15284	15380	10225	31347	1334	2833
		TONNES	FEV 150881	34642	35159	15065	21364	10855	25375	925	3442
517	ELEMENTS CHIMIQUES INORGAN.	ICCC UCE	JAN 39396	11789	3876	4467	4952	1064	12487	55	766
		TONNES	FEV 45080	8921	5009	5521	6754	1656	16324	16	857
518	AUTRES PROD. CHIM. INORGANIQUES	ICCC UCE	JAN 19111	5242	1950	2785	1530	1132	4357	197	1874
		TONNES	FEV 21237	6058	2450	2560	2011	5123	5123	203	1615
519	MATER. RADIO-ACTIFS ET ASSIMIL.	ICCC UCE	JAN 29540	24176	1445	54	117	103	3629	2	14
		TONNES	FEV 60333	23436	22438	146	131	65	14056	2	11
521	GOUDRONS MINER., DER. CHIM. BRLT.	ICCC UCE	JAN 5255	1473	2066	122	506	70	638		380
		TONNES	FEV 5538	1813	705	2532	158	226	250		174
531	COLOR. DPG. SYNT., INDIC. NAT. ETC.	ICCC UCE	JAN 22540	4274	5586	3692	1413	1448	5405	109	413
		TONNES	FEV 21159	4651	4758	2715	1116	1425	5847	40	523
532	EXTRAITS COLORANTS TANN. ETC.	ICCC UCE	JAN 2285	194	636	879	71	36	412	24	33
		TONNES	FEV 2357	241	368	1045	100	34	456	32	81
533	PIGMENTS, PEINTURES, VERNIS ETC.	ICCC UCE	JAN 11239	2902	2566	1066	863	740	1877	68	1157
		TONNES	FEV 11573	3400	1645	1045	1025	564	2869	131	1326
541	PRODUITS MEDICIN. ET PHARMAC.	ICCC UCE	JAN 62778	22306	16900	12176	4665	11965	5685	735	4338
		TONNES	FEV 71117	22641	12654	5375	4831	7537	5555	843	3603
551	HUILES ESSENT. ET PROD. AROMAT.	ICCC UCE	JAN 18869	2812	7124	906	1033	141	6271	275	307
		TONNES	FEV 16615	3627	7263	595	1254	167	5275	176	254
552	PARFUMERIE ET PROD. DE BEAUTE	ICCC UCE	JAN 4612	913	582	236	517	255	1637	4	468
		TONNES	FEV 4555	1374	551	277	683	130	1126	17	797
553	SAVONS; PRODLITS D'ENTRETIEN	ICCC UCE	JAN 7385	2403	1089	536	786	438	1056	18	619
		TONNES	FEV 6575	1823	1300	551	748	361	876	68	828
561	ENGRAIS MANUFACTURES	ICCC UCE	JAN 40542	5529	7210	7327	1428	3525	3075	1930	10451
		TONNES	FEV 35302	4345	6655	8257	895	2028	3047	3197	10874
571	EXPLOSIFS	ICCC UCE	JAN 429255	58828	77047	71034	16751	51006	41351	21868	89329
		TONNES	FEV 421772	43971	80099	87264	13671	25952	42215	31425	96574
581	MATERIES PLAST., RESIN. ART. ETC.	ICCC UCE	JAN 2438	819	685	67	139	114	46	21	517
		TONNES	FEV 3561	1231	751	242	302	157	235	1	602
591	MATERIES PLAST., RESIN. ART. ETC.	ICCC UCE	JAN 84202	22870	11763	6048	9724	6465	17551	992	8325
		TONNES	FEV 88812	23934	11925	6691	10525	6954	16425	842	9516
595	PRODUITS CHIMIQUES, NDA.	ICCC UCE	JAN 80885	25744	8048	6213	7464	7448	14436	1657	9874
		TONNES	FEV 85510	26062	7828	6055	7525	6144	15858	857	11134
611	CUIRS	ICCC UCE	JAN 67170	15703	11976	5643	5835	4563	16567	736	2147
		TONNES	FEV 57162	14752	11365	5405	8316	5576	8985	291	2472
612	ARTICLES MANUFACT. EN CUIR, NCA.	ICCC UCE	JAN 48410	6774	6928	17270	3346	562	5702	216	1592
		TONNES	FEV 53315	9041	6951	23063	1150	552	10671	146	1661
613	PELLETERIES TANN. OU APPRETEES	ICCC UCE	JAN 10230	1085	929	4646	704	88	2491	26	261
		TONNES	FEV 12053	1151	1108	6572	270	66	2593	12	262
621	DEMI-PRODUITS EN CAOUTCHOUC	ICCC UCE	JAN 5709	2074	1719	70	376	295	554	183	398
		TONNES	FEV 5685	2072	1755	127	469	235	506	50	475
629	ART. MANUF. EN CAOUTCHOUC, NDA.	ICCC UCE	JAN 14953	6187	3507	959	486	375	2046		1389
		TONNES	FEV 17174	8718	3503	1170	704	425	1567	1	1066
629	ART. MANUF. EN CAOUTCHOUC, NDA.	ICCC UCE	JAN 6316	1692	1209	344	328	633	1307	119	684
		TONNES	FEV 6669	1648	1467	494	566	554	1066	120	694
629	ART. MANUF. EN CAOUTCHOUC, NDA.	ICCC UCE	JAN 3376	942	706	104	190	401	567	67	380
		TONNES	FEV 3521	867	867	171	308	361	479	62	352
629	ART. MANUF. EN CAOUTCHOUC, NDA.	ICCC UCE	JAN 29742	10981	3457	1828	1701	2138	7008	370	2259
		TONNES	FEV 31511	10893	5058	2367	2124	2451	6360	344	2314
629	ART. MANUF. EN CAOUTCHOUC, NDA.	ICCC UCE	JAN 13628	5095	1343	1233	848	890	3004	171	1045
		TONNES	FEV 14855	5302	2121	1692	546	550	2725	178	940

import
INTRA (EUR-9)

CST	Products - Produits	1977	EUR-9 1)								
			EUR-9 1)	Deutschland	France	Italia	Nederland 1)	Belg.-Lux.	United Kingdom	Ireland	Danmark
631	VENEERS, RECOMST. WOOD, ETC., NES.	1000 ELA	JAN 39067	9787	5727	1190	7564	4326	6665	1170	2426
		FEV 43855	10931	5831	1583	10903	3768	7249	959	2631	
	TONS	JAN 136461	25524	24550	4568	28197	15725	26755	2818	4301	
		FEV 142490	26037	21972	7360	38204	15750	26243	2465	4450	
632	WOOD MANUFACTURES, NES.	1000 ELA	JAN 23548	6388	5668	734	2901	6321	1225	482	219
		FEV 28314	6455	7007	965	4235	7042	1742	581	282	
633	CORK MANUFACTURES	1000 ELA	JAN 680	337	29	29	101	123	17	19	25
		FEV 617	217	85	22	129	52	7	19	46	
641	PAPER AND PAPERBOARD	1000 ELA	JAN 151501	46043	33872	6222	15444	23515	14435	2615	3347
		FEV 160108	46883	36924	7447	24921	23232	13871	3328	3502	
	TONS	JAN 274277	82562	64070	10529	33825	44465	30373	4154	4299	
		FEV 286320	81514	69240	14177	44034	44318	29216	5505	4314	
642	ART. OF PAPER, PULP, PAPERBOARD	1000 ELA	JAN 60829	10946	14679	2770	10137	14117	3758	2306	2078
		FEV 66562	13134	15108	1812	15236	12100	3714	3119	2339	
	TONS	JAN 55875	11282	14080	2164	9536	15302	3755	2390	1326	
		FEV 65704	14240	14240	1451	14036	12964	3540	3049	1552	
651	TEXTILE YARN	1000 ELA	JAN 188031	48421	30686	20930	21028	31502	21014	5498	8952
		FEV 155147	53867	31449	16662	26276	32015	20155	6454	8221	
	TONS	JAN 63830	14926	10683	5870	6675	11042	7885	2027	2859	
		FEV 63830	17387	10923	4058	7783	11063	7513	2473	2590	
652	COTTON FABR., WOVEN, EX. SPEC. FAB.	1000 ELA	JAN 84824	20342	22435	10192	8564	11127	7978	1312	2874
		FEV 8854	20466	22435	10883	10618	12012	7571	1400	2753	
	TONS	JAN 14337	3218	3898	1834	1564	1797	1309	274	423	
		FEV 15850	3367	4753	2027	1855	1512	1234	269	393	
653	TEXT. WOV. FABR., EXCL. SPEC. FAB.	1000 ELA	JAN 182430	53534	39139	12441	22207	23757	21331	4130	4891
		FEV 150095	54468	43278	12832	26150	22154	21056	5236	4841	
	TONS	JAN 27455	6955	5576	2075	3770	4207	3220	837	859	
		FEV 25268	7384	6152	1553	4542	3834	3330	1164	870	
654	TULLE, LACE, EMBROIDERY, ETC.	1000 ELA	JAN 8000	2380	1694	999	783	581	715	183	265
		FEV 8755	2869	1910	528	964	1027	546	202	309	
	TONS	JAN 828	237	224	61	82	83	58	20	24	
		FEV 510	326	250	37	58	54	59	20	26	
655	SPEC. TEXT. FABR. & RELATED	1000 ELA	JAN 58068	15178	13998	5803	6410	6765	6425	1681	1790
		FEV 62055	15649	14596	5402	8873	6911	6722	1877	2065	
	TONS	JAN 21071	4956	5445	1478	2732	2166	2701	1050	524	
		FEV 23542	5542	5850	1377	4088	2311	2623	1194	558	
656	ARTICL. OF TEXT. MATERIALS, NES.	1000 ELA	JAN 24563	4021	5954	1750	4185	3523	3507	729	484
		FEV 28970	4950	6304	2101	5573	4468	3574	905	698	
	TONS	JAN 6058	798	1278	363	1510	1061	777	192	79	
		FEV 6538	1002	1208	747	1621	1368	654	237	101	
657	FLOOR COVERINGS, TAPESTRIES ETC	1000 ELA	JAN 62925	26056	13431	2430	7487	5325	4267	1308	2573
		FEV 68156	26641	14576	2350	9110	6107	4262	1885	3205	
661	LIME, CEMENT, BUILDING MATERIALS	1000 ELA	JAN 25027	8277	4013	424	8285	2356	991	403	274
		FEV 33752	10737	4648	517	13125	3100	758	481	383	
	1000 TONS	JAN 378	63	30	3	248	23	4	5	2	
		FEV 502	67	29	2	358	35	3	2		
662	CERAMIC CONSTRUCTIONAL GOODS	1000 ELA	JAN 57042	12716	21833	2552	5243	5102	2558	401	2197
		FEV 64043	17762	23150	3140	6017	6268	2167	603	1939	
	TONS	JAN 232799	67665	74111	8491	21138	45500	6930	1987	7978	
		FEV 260275	84881	77686	8625	27330	47350	5651	2834	5522	
663	ARTICLES OF MINERAL MAT., NES.	1000 ELA	JAN 43900	11946	9941	5072	4787	5965	4113	642	1434
		FEV 46589	12578	11197	4561	6862	5243	4262	927	1359	
	TONS	JAN 168829	51662	23185	4375	27812	45552	6302	5355	4102	
		FEV 186540	58100	28730	5148	44622	32053	6348	7657	3642	
664	GLASS	1000 ELA	JAN 51013	11128	12577	6730	5853	6556	2566	1206	1734
		FEV 61150	11473	12548	7289	13474	8532	5148	1065	1618	
	TONS	JAN 110380	30848	21912	14648	16250	14047	7675	2459	2461	
		FEV 120068	29401	22240	17281	24043	16135	6554	2165	2246	
665	GLASSWARE	1000 ELA	JAN 41338	10904	7740	4053	6512	5326	4855	458	1090
		FEV 41142	8944	9375	4583	6505	5306	4655	491	1276	
	TONS	JAN 70848	17616	14306	3222	14674	12563	6136	608	1721	
		FEV 65997	14529	19427	2999	14436	10433	5420	717	2035	
666	POTTERY	1000 ELA	JAN 16210	4162	3660	3906	2520	2411	1414	378	751
		FEV 23946	5206	4745	4309	3857	2758	1517	433	1081	
	TONS	JAN 8931	2078	1856	1536	1422	1051	460	141	387	
		FEV 10814	2498	2334	1640	1575	1162	561	171	469	
667	PEARLS, PREC., SEMI-PREC. STONES	1000 ELA	JAN 115266	6345	5184	358	4790	80616	17751	5	177
		FEV 131745	8546	6789	1419	7142	70574	37065	210		
671	PIG IRON, SPIEGEL, FERRIC-ALLOYS	1000 ELA	JAN 34257	9472	5682	10959	1022	3407	3341	44	330
		FEV 36735	10052	7118	12969	1203	3545	1533	14	301	
	1000 TONS	JAN 104	18	35	29	3	12	7	1		
		FEV 104	15	36	32	4	13	2	1		
672	INGDTS, PRIMARY FORMS, OF	1000 ELA	JAN 79241	14285	24407	24706	1139	8240	5455	729	240
		FEV 95819	15298	33367	34151	1675	8566	5409	499	452	
	1000 TONS	JAN 360	66	114	113	5	37	23	2		
		FEV 455	72	151	159	6	41	22	1		
673	IRON, STEEL, BARS, RODS, ANGL. ETC.	1000 ELA	JAN 130818	41058	33443	11772	16529	11801	9006	2068	5131
		FEV 159085	53212	39078	12371	26057	13108	6159	2394	6670	
	1000 TONS	JAN 452	157	117	37	54	38	27	7	15	
		FEV 585	214	143	44	64	44	16	8	21	
674	UNIVERSALS, PLATES AND SHEETS	1000 ELA	JAN 230446	61709	50841	33034	18652	13453	37005	3001	12674
		FEV 236921	60207	58462	33489	25874	12220	31972	2717	12180	
	1000 TONS	JAN 652	195	156	105	50	34	113	8	32	
		FEV 717	192	182	103	76	30	56	8	29	

1) Excluding the trade of the Netherlands with the Belgium Luxembourg Economic Union.

1) A l'exclusion du commerce des Pays-Bas avec l'Union Economique Belgo-Luxembourgeoise

TAB. 8

COMMERCE DE LA CE
par produitsimport
EXTRA (EUR-9)

CST	Products - Produits	1977	EUR-9	Deutschland	France	Italia	Nederland	Belg.-Lux.	United Kingdom	Ireland	Danmark
631	PLACAGES, BOIS ARTIF., ETC., NCA.	1000 UCE	JAN 64885	15305	6672	3631	8878	4500	37041	555	7667
		TONNES	FEV 67363	12839	6298	4281	8140	1305	28955	657	4898
632	ARTICLES MANUFACT. EN BOIS, NCA.	1000 UCE	JAN 22318	26589	14038	15155	21175	10870	115762	2073	16652
		TONNES	FEV 168191	22550	15121	14042	19577	3040	10506	1439	10965
633	ARTICLES MANUFACTURES EN BOIS, NCA.	1000 UCE	JAN 15467	5809	2521	1504	1434	622	4314	293	2560
		TONNES	FEV 20763	6902	2670	2257	1889	565	3701	178	2597
641	PAPIERS ET CARTONS	1000 UCE	JAN 7448	2272	3054	723	176	275	783	13	152
		TONNES	FEV 8156	2658	3189	872	295	121	513	6	142
642	ARTICLES EN PAPIER CU CARTON	1000 UCE	JAN 25127	62009	27819	6074	18644	11126	10551	4824	20078
		TONNES	FEV 261170	65768	26982	7550	22575	11737	10566	3498	47128
651	FILS DE MATIERES TEXTILES	1000 UCE	JAN 671697	164948	76670	16028	52522	25457	273004	11500	40683
		TONNES	FEV 682006	187565	73065	24032	65870	31842	25875	7871	41288
652	TISSUS COTON, SF TISSUS SPEC.	1000 UCE	JAN 22385	5737	2882	765	2051	950	3857	141	5562
		TONNES	FEV 22144	5596	2603	1066	2216	816	3768	186	5891
653	AUTRES TISSUS, SF TISSUS SPEC.	1000 UCE	JAN 18753	5713	2167	546	1504	783	2080	60	5898
		TONNES	FEV 18882	5634	1794	852	1500	645	2225	90	5739
654	TULLES, CENTELLES, BROCHERIES ETC	1000 UCE	JAN 58460	31034	8903	17431	4206	13352	16598	1785	5051
		TONNES	FEV 85783	27461	9461	14554	3548	5756	13562	1262	5297
655	TISSUS SPECIAUX, ARTIC. ASSIM.	1000 UCE	JAN 42321	12528	4251	6752	2110	6622	7687	784	1587
		TONNES	FEV 35361	10350	4523	5802	1574	4587	5845	569	1670
656	ARTICLES EN MAT. TEXTILES, NCA.	1000 UCE	JAN 102526	18068	18675	15452	8130	4864	25884	1058	6355
		TONNES	FEV 93375	21690	19403	17895	4346	5452	16566	932	4691
657	COUVRE-PARQU., TAPIS, TAPISSERIE	1000 UCE	JAN 29762	4054	4726	4507	2449	1305	10657	281	1780
		TONNES	FEV 26126	5729	4950	4535	1260	1456	6171	332	1229
658	CHAUX, CEMENTS, OUVR. P. BATIMENT	1000 UCE	JAN 68606	17287	8371	6683	3767	2731	23721	2761	3265
		TONNES	FEV 65788	16838	8138	8986	3457	1511	22021	2506	3491
659	TULLES, CENTELLES, BROCHERIES ETC	1000 UCE	JAN 17803	3319	1712	1785	1058	1300	6553	707	905
		TONNES	FEV 17035	3289	1683	2728	1057	565	664	758	846
660	TULLES, CENTELLES, BROCHERIES ETC	1000 UCE	JAN 6170	2692	869	1273	157	300	3562	16	241
		TONNES	FEV 8913	2711	861	1272	210	250	2279	13	259
661	PIECES DE CONSTR. EN CERAM.	1000 UCE	JAN 724	191	60	83	16	24	315	1	34
		TONNES	FEV 624	181	55	57	37	27	230	1	35
662	PIECES DE CONSTR. EN CERAM.	1000 UCE	JAN 18919	5892	3081	2141	1321	574	3873	99	1538
		TONNES	FEV 20220	6330	3041	2040	1546	751	4038	91	1543
663	ARTICLES EN MAT. MINER., NCA.	1000 UCE	JAN 8977	3114	1520	976	534	501	1565	35	727
		TONNES	FEV 10498	3280	1050	1331	1576	342	2135	14	771
664	VERRE	1000 UCE	JAN 31671	9200	4547	3258	2128	1476	7521	77	2064
		TONNES	FEV 27905	9772	3810	2862	3098	1241	4808	239	2075
665	VERRE	1000 UCE	JAN 11045	2673	2148	1015	1820	433	2257	19	681
		TONNES	FEV 10437	3170	1812	1115	2015	417	1437	43	425
666	PIECES DE CONSTR. EN CERAM.	1000 UCE	JAN 62013	41364	4237	1661	4215	2085	5435	8	1508
		TONNES	FEV 52043	34025	4441	2855	3546	1755	3437	2	1538
667	PIECES DE CONSTR. EN CERAM.	1000 UCE	JAN 5983	1777	2573	62	365	306	454	6	400
		TONNES	FEV 5650	1781	2476	231	358	206	342	10	246
668	PIECES DE CONSTR. EN CERAM.	1000 UCE	JAN 40	11	17	3	2	3	2	4	
		TONNES	FEV 36	11	15	2	3	2	1	2	
669	PIECES DE CONSTR. EN CERAM.	1000 UCE	JAN 18255	8771	4128	1203	1581	706	585	49	830
		TONNES	FEV 16263	7555	3122	1827	842	1162	635	124	796
670	ARTICLES EN MAT. MINER., NCA.	1000 UCE	JAN 61231	32634	12344	3754	5463	1556	2271	83	2663
		TONNES	FEV 15340	25915	11125	3766	2787	2528	2165	233	2401
671	ARTICLES EN MAT. MINER., NCA.	1000 UCE	JAN 13278	5073	2416	1125	650	555	2054	101	860
		TONNES	FEV 13513	5566	2573	1093	759	808	1837	51	786
672	VERRE	1000 UCE	JAN 18813	10246	2798	943	803	867	1653	20	1444
		TONNES	FEV 20035	11705	2541	1120	1223	564	1457	11	1354
673	VERRE	1000 UCE	JAN 14501	5718	1345	1355	684	264	3162	94	1855
		TONNES	FEV 15710	5501	1274	2211	1051	200	4007	110	1316
674	VERRE	1000 UCE	JAN 37817	12920	1273	5880	1605	257	7533	338	4001
		TONNES	FEV 40116	11440	657	11483	2737	185	10678	225	2709
675	VERRE	1000 UCE	JAN 11800	4833	1713	1259	511	563	1525	66	892
		TONNES	FEV 11374	4747	1723	791	660	442	1537	66	1208
676	ARTICLES EN CERAMIQUE	1000 UCE	JAN 18838	6844	3994	585	2375	1131	1426	17	2066
		TONNES	FEV 19562	7036	4314	1354	1238	1115	1322	39	3145
677	ARTICLES EN CERAMIQUE	1000 UCE	JAN 7710	1600	1141	1417	667	546	1627	64	648
		TONNES	FEV 7947	1814	1300	1245	1034	507	1263	59	725
678	PIERRES GEMMES ET PERLES FINES	1000 UCE	JAN 3618	654	565	796	347	220	555	44	393
		TONNES	FEV 3995	862	568	790	558	203	572	37	366
679	PIERRES GEMMES ET PERLES FINES	1000 UCE	JAN 232838	15286	9944	330	19915	37178	150077	23	85
		TONNES	FEV 224553	10735	10235	970	22753	45665	130100		91
680	SPIEGEL, FCNTES, FERRC-ALLIAGES	1000 UCE	JAN 66843	22273	9811	5411	1652	4556	21766	119	855
		TONNES	FEV 74273	27109	11163	14825	1318	3634	15187		1037
681	LINGOTS ET FORM. PRIM. EN ACIER	1000 UCE	JAN 187	66	25	16	5	17	55	3	
		TONNES	FEV 220	68	19	67	6	12	46	3	
682	LINGOTS ET FORM. PRIM. EN ACIER	1000 UCE	JAN 54629	21636	5602	16642	1037	4167	4976	48	521
		TONNES	FEV 55472	14683	4246	16550	2762	7583	8109	170	1369
683	BARRES ET PROFIL. EN FER OU AC.	1000 UCE	JAN 280	101	39	75	8	25	25	3	
		TONNES	FEV 305	68	25	87	20	46	25	3	
684	BARRES ET PROFIL. EN FER OU AC.	1000 UCE	JAN 59645	22668	7160	5651	2041	5553	11458	656	4078
		TONNES	FEV 60458	22971	8666	6661	1601	5480	10755	159	4165
685	LARGES PLATS ET TOLES	1000 UCE	JAN 198	81	24	15	6	25	33	3	
		TONNES	FEV 211	86	28	25	5	22	32	13	
686	LARGES PLATS ET TOLES	1000 UCE	JAN 90911	35959	9875	8322	2780	7403	16503	502	5567
		TONNES	FEV 94633	42105	10893	12655	2852	5123	11252	338	5371
687	LARGES PLATS ET TOLES	1000 UCE	JAN 315	135	34	29	8	30	47	1	
		TONNES	FEV 327	155	39	44	8	34	30	1	

import
INTRA (EUR-9)

CST	Products - Produits	1977	EUR-9 1)	Deutschland	France	Italia	Nederland 1)	Belg.-Lux.	United Kingdom	Ireland	Danmark	
675	HOOP AND STRIP	ICCC ELA	JAN	43011	13233	10556	4346	5665	4020	3470	411	1086
			FEV	47795	13649	12264	4842	7353	4117	3461	555	1514
676	RAILS & RAILWAY TRACK MATERIAL	ICCC ELA	JAN	57662	36154	23171	6435	12125	5965	4270	954	2476
			FEV	105581	34857	27531	5136	17564	10755	4662	1344	3689
677	IRON & STEEL WIRE, EXCL. WIRE ROD	ICCC ELA	JAN	3761	329	711	185	1164	534	62	105	243
			FEV	4572	293	377	725	1244	1056	21	109	745
678	TUBES, PIPES, FITTINGS, IRON & STEEL	ICCC ELA	JAN	11261	1681	2177	626	3542	2362	16	201	627
			FEV	15804	2498	1441	2882	3707	2851	9	355	1561
679	IRON & STEEL CASTINGS, FORGINGS, ROLLED	ICCC ELA	JAN	26170	9229	6621	2284	2632	2446	1115	804	1039
			FEV	28170	7608	7378	2586	5325	2206	516	985	1166
680	SILVER & PLATINUM GROUP METALS	ICCC ELA	JAN	44122	14100	12468	3371	4346	5211	1724	1200	1701
			FEV	48738	12205	13852	3874	9249	4635	1273	1739	1780
681	COPPER	ICCC ELA	JAN	52210	15554	16672	5737	25824	5411	8245	1749	5014
			FEV	82211	17479	17001	5789	21841	5313	4214	1741	5833
682	NICKEL	ICCC ELA	JAN	160282	32157	26650	6465	53455	14132	13411	3547	8332
			FEV	142235	38625	28063	8980	34235	13413	5335	2988	10895
683	ALUMINIUM	ICCC ELA	JAN	9106	901	3576	145	576	2477	507	68	52
			FEV	9154	769	3533	64	1156	2506	851	75	120
684	LEAD	ICCC ELA	JAN	10658	1259	3752	106	887	3517	520	167	40
			FEV	10897	1130	3736	53	1243	3653	820	169	92
685	ZINC	ICCC ELA	JAN	36208	9735	12367	2607	2852	5864	2177	227	359
			FEV	34238	5956	12929	7005	5052	2206	537	90	403
686	TIN	ICCC ELA	JAN	104662	24089	34327	13701	9524	5265	5284	2118	2334
			FEV	117303	27768	35747	12540	16681	6437	11451	2066	2573
687	MISCEL. NON-FERROUS BASE METALS	ICCC ELA	JAN	68746	15656	23796	8737	5646	6355	6007	1243	1301
			FEV	76392	17903	24267	8056	10724	5328	7409	1251	1414
688	URANIUM, THORIUM, AND ALLOYS	ICCC ELA	JAN	16186	4678	3035	4600	1136	1200	120	141	136
			FEV	15224	4828	3939	2612	1389	806	1633	71	46
689	METAL STRUCTURES AND PARTS	ICCC ELA	JAN	3485	1030	643	571	228	325	225	31	32
			FEV	3190	1047	740	541	302	185	354	14	7
690	METAL RESERVOIRS, CASKS ETC.	ICCC ELA	JAN	145472	38368	31993	17340	14581	24441	13015	2122	3612
			FEV	138211	38357	33222	15986	20016	13976	11173	1835	3646
691	WIRE, CABLES, GRILL, NETTING ETC.	ICCC ELA	JAN	115247	30299	25811	14268	10646	21372	6754	1480	2474
			FEV	105633	29391	25774	13845	15068	10741	7175	1264	2370
692	MISCEL. NON-FERROUS BASE METALS	ICCC ELA	JAN	12189	3405	1594	1515	1767	2551	700	84	124
			FEV	11762	3515	2831	2240	1605	851	364	140	212
693	METAL ARTICLES, F. COMEST. PURPOSES	ICCC ELA	JAN	21540	6809	2821	2597	2775	4252	526	142	178
			FEV	19400	6028	4764	4180	2285	1375	200	240	261
694	TOOLS OF BASE METAL	ICCC ELA	JAN	18386	3971	3224	1704	557	1320	6556	1531	414
			FEV	20558	4421	3877	3661	2071	1475	4762	238	449
695	BOILERS & ENGS, EXCL. ELECTR.	ICCC ELA	JAN	25225	4382	2368	745	1505	10006	734	607	
			FEV	30363	6521	5384	5208	3002	2453	6862	252	623
696	CUTLERY, SPONS AND POPKS	ICCC ELA	JAN	6855	2307	1074	382	1389	555	862	44	238
			FEV	6738	1590	2489	268	578	1017	1017	11	79
697	OFFICE MACHINES	ICCC ELA	JAN	950	294	129	47	228	61	126	6	41
			FEV	870	159	271	38	54	127	120	2	9
698	MOTOR VEHICLES, TRACTORS, AND ALLOYS	ICCC ELA	JAN	1725	7		1	1717		4		
			FEV	5805	2			5755				
699	MISCEL. NON-FERROUS BASE METALS	ICCC ELA	JAN	11138	4090	2163	1238	1021	519	1579	8	120
			FEV	13737	3395	3005	1264	2263	1438	2231	14	107
700	METAL STRUCTURES AND PARTS	ICCC ELA	JAN	2163	972	315	195	123	211	331	1	16
			FEV	1979	943	250	139	165	131	335	3	13
701	METAL RESERVOIRS, CASKS ETC.	ICCC ELA	JAN	40681	9802	10067	862	6552	8285	2155	1343	1615
			FEV	47777	10224	9871	945	11542	8845	3200	1373	1717
702	WIRE, CABLES, GRILL, NETTING ETC.	ICCC ELA	JAN	35521	10239	8939	445	7774	6156	1155	1811	1400
			FEV	45667	12197	9681	751	8892	10028	1756	1222	1059
703	TOOLS OF BASE METAL	ICCC ELA	JAN	26208	4714	3407	2054	7184	4023	2561	1553	652
			FEV	27681	4605	4275	1430	7842	3957	2644	2001	907
704	BOILERS & ENGS, EXCL. ELECTR.	ICCC ELA	JAN	20752	3041	2673	956	6125	3616	1954	1531	414
			FEV	20615	3287	3212	617	6274	2578	1640	2142	468
705	CUTLERY, SPONS AND POPKS	ICCC ELA	JAN	21051	6523	3824	1819	2855	3161	1927	553	425
			FEV	26064	6055	5980	1885	6106	2206	2573	663	594
706	OFFICE MACHINES	ICCC ELA	JAN	23521	7881	4734	1320	3483	3747	1175	686	491
			FEV	30555	7030	7621	1551	7792	3284	1662	894	721
707	MOTOR VEHICLES, TRACTORS, AND ALLOYS	ICCC ELA	JAN	25338	6457	8097	1742	4553	3516	2766	675	1472
			FEV	33684	7158	9034	1954	5563	3556	3232	580	1777
708	BOILERS & ENGS, EXCL. ELECTR.	ICCC ELA	JAN	19772	5869	5731	803	2511	2245	1446	427	741
			FEV	22905	6326	6412	528	3387	2651	1434	622	504
709	MOTOR VEHICLES, TRACTORS, AND ALLOYS	ICCC ELA	JAN	43815	8301	8690	5507	7540	5575	4355	989	2450
			FEV	46541	9819	9925	4882	7645	6805	3803	1028	2634
710	CUTLERY, SPONS AND POPKS	ICCC ELA	JAN	10757	1531	2103	1737	1126	1576	1568	230	486
			FEV	12351	1771	2823	1468	1484	1656	2242	281	626
711	METAL ARTICLES, F. COMEST. PURPOSES	ICCC ELA	JAN	26204	6980	5553	1251	3072	5775	2305	681	547
			FEV	30661	6743	7199	804	5114	6907	2507	735	592
712	BOILERS & ENGS, EXCL. ELECTR.	ICCC ELA	JAN	101805	17918	26462	7989	16656	17131	5517	2570	4460
			FEV	105567	17987	29922	6833	19924	16540	8441	3032	4888
713	BOILERS & ENGS, EXCL. ELECTR.	ICCC ELA	JAN	187365	33634	43654	17121	15104	34057	31202	4183	4390
			FEV	211175	25638	38671	16757	21521	35346	40415	2453	4328
714	TRACTORS, AGRICULT. MACHINERY	ICCC ELA	JAN	105475	12462	29157	12351	5815	6582	17621	6001	8035
			FEV	117465	18378	31761	14813	13130	8234	13752	8051	9346
715	OFFICE MACHINES	ICCC ELA	JAN	179805	47402	28145	23036	14783	10671	46346	2830	4592
			FEV	199055	53160	40594	15577	19506	12855	43540	3176	6173
716	METALWORKING MACHINERY	ICCC ELA	JAN	68185	8040	21133	8026	3551	1342	5551	716	3383
			FEV	65275	9145	19120	5418	8365	8546	11547	954	2180

1) Excluding the trade of the Netherlands with the Belgium Luxembourg Economic Union.

1) A l'exclusion du commerce des Pays-Bas avec l'Union Economique Belgo-Luxembourgeoise

TAB. 8

COMMERCE DE LA CE
par produitsimport
EXTRA (EUR-9)

CST	Products - Produits	1977	EUR-9	Deutschland	France	Italia	Nederland	Belg.-Lux.	United Kingdom	Ireland	Danmark
675	FEUILLARDS	1000 UCE	JAN 10078	4304	961	1053	516	105	2014	1	1078
		TONNES	FEV 10052	4757	818	1537	390	75	1719	1	759
676	RAILS ET AUTR. ELEM. VIGIES FERR.	1000 UCE	JAN 16547	6893	1130	2571	1423	70	2258	1	1752
		TONNES	FEV 21545	10410	712	5170	1039	55	3271	1	892
677	FILS DE FER OU ACIER, SF MACH.	1000 UCE	JAN 45	46	1	23	2	4	626	7	370
		TONNES	FEV 152	107	16	36	1	85	1079	35	308
678	TUB. TUYAUX, RACC., FONTE, FER, AC.	1000 UCE	JAN 4575	2004	1077	300	307	64	754	1	409
		TONNES	FEV 5409	2041	1303	290	264	85	582	29	305
675	OUVR. BRUTS FONT. AC. MOULE, FCRGE	1000 UCE	JAN 34018	11182	5759	3594	2341	1703	5564	353	3102
		TONNES	FEV 35582	11753	6770	4467	2800	1597	5148	381	3066
681	ARGENT, PLATINE, MET. MINE PLAT.	1000 UCE	JAN 2243	429	276	61	35	158	1175	17	56
		TONNES	FEV 2295	356	345	159	24	256	987	75	57
682	CUIVRE	1000 UCE	JAN 34461	7530	12898	4176	157	2705	6742	1	253
		TONNES	FEV 40351	8225	14633	5508	348	784	10126	1	326
683	NICKEL	1000 UCE	JAN 214088	56101	28788	26558	3635	57353	35447	110	1656
		TONNES	FEV 207985	58748	28185	23762	4454	46553	42472	153	1618
684	ALUMINIUM	1000 UCE	JAN 180647	48351	22682	23350	2775	51032	31402	45	967
		TONNES	FEV 165550	48356	20947	15384	3240	42216	34311	96	561
685	PLUMB	1000 UCE	JAN 27472	5849	6827	2381	814	1166	10253	73	109
		TONNES	FEV 25935	11524	4663	4457	1550	314	7345	38	44
686	ZINC	1000 UCE	JAN 5635	1216	1106	530	158	246	2341	13	25
		TONNES	FEV 6867	2535	937	558	582	57	1744	9	5
687	ETAIN	1000 UCE	JAN 100104	28664	15444	7249	12214	3270	28682	57	4484
		TONNES	FEV 94568	30232	10554	8607	9513	4881	25551	1138	4092
688	URANIUM, THORIUM ET ALLIAGES	1000 UCE	JAN 95595	26764	16404	6852	12617	2898	27001	45	3014
		TONNES	FEV 91336	30271	10530	8625	8866	4566	23573	1138	2347
689	AUTRES METAUX COMM. NON FERREUX	1000 UCE	JAN 5686	2052	276	3636	15	714	2855	98	
		TONNES	FEV 19771	2297	146	3548	1846	955	10884	51	
690	RESERVOIRS, FUTS ETC., EN METAL	1000 UCE	JAN 20018	4008	178	8320	23	1266	6025	199	
		TONNES	FEV 33474	4263	181	8147	2857	1800	16118	69	
691	CONSTRUCT. METALL. ET PARTIES	1000 UCE	JAN 16005	4505	249	956	384	1125	8251	535	
		TONNES	FEV 15261	3168	1154	470	125	1656	8236	412	
692	CABLES, RONCES, TREILLIS MET. ETC	1000 UCE	JAN 24455	7019	384	1538	616	1831	12302	806	
		TONNES	FEV 23226	5119	1779	695	202	2681	12127	620	
693	CLCUTERIE ET BOULONNERIE	1000 UCE	JAN 27110	10245	6477	2551	2813	754	4057	173	
		TONNES	FEV 30187	8958	6005	4553	1117	567	8806	181	
694	OUTILLAGE EN METAUX COMMUNS	1000 UCE	JAN 3480	1371	793	325	368	105	450	23	
		TONNES	FEV 3701	1153	621	565	130	65	1143	20	
695	COUTELLERIE ET COUVERTS	1000 UCE	JAN 3935	172	172	3531	3531	4	3806	4	
		TONNES	FEV 3578	172	172	3806	3806	4	3806	4	
696	ARTICLES METAL. P. USAGE DOMEST.	1000 UCE	JAN 20590	8627	3104	862	1274	1875	4612	62	170
		TONNES	FEV 15942	10025	1675	1583	684	1218	4414	62	281
697	CHAUDIERES ET MCT. NON ELECTR.	1000 UCE	JAN 6356	2780	607	311	531	562	1123	15	27
		TONNES	FEV 6437	3751	350	472	511	164	1155	12	17
698	TRACTEURS, MACH. ET APP. AGRICCL.	1000 UCE	JAN 8525	2474	945	223	725	356	786	8	3014
		TONNES	FEV 9373	4337	842	451	569	374	618	102	1640
699	MACHINES DE BUREAU	1000 UCE	JAN 6844	2060	1137	166	512	297	654	3	2015
		TONNES	FEV 6158	2649	935	204	623	246	450	34	1015
700	MACHINES P. TRAVAIL DES METAUX	1000 UCE	JAN 3922	1238	223	278	171	225	888	67	828
		TONNES	FEV 4352	1035	291	574	205	201	1258	28	796
701	MACHINES P. TRAVAIL DES METAUX	1000 UCE	JAN 2651	1046	234	177	55	215	338	30	516
		TONNES	FEV 2703	828	280	345	88	221	354	5	522
702	MACHINES P. TRAVAIL DES METAUX	1000 UCE	JAN 1863	608	324	148	88	76	421	49	149
		TONNES	FEV 2152	790	330	434	40	60	364	19	155
703	MACHINES P. TRAVAIL DES METAUX	1000 UCE	JAN 1903	825	295	236	61	43	273	22	149
		TONNES	FEV 2802	1225	316	720	45	12	227	9	244
704	MACHINES P. TRAVAIL DES METAUX	1000 UCE	JAN 15175	5088	2603	805	1132	858	3472	193	588
		TONNES	FEV 15532	5362	2897	911	1514	961	2855	146	886
705	MACHINES P. TRAVAIL DES METAUX	1000 UCE	JAN 8546	3523	1387	189	748	435	1700	48	513
		TONNES	FEV 9052	4049	1358	335	1095	528	1158	37	438
706	MACHINES P. TRAVAIL DES METAUX	1000 UCE	JAN 40478	12597	8346	4463	2555	2158	8420	271	1668
		TONNES	FEV 43600	14355	9697	4504	2955	2070	7812	316	1891
707	MACHINES P. TRAVAIL DES METAUX	1000 UCE	JAN 15688	5744	1467	517	3286	774	3119	175	606
		TONNES	FEV 10576	4473	1370	329	2237	247	1664	21	635
708	MACHINES P. TRAVAIL DES METAUX	1000 UCE	JAN 16319	3740	2610	801	1005	554	5837	731	601
		TONNES	FEV 16785	4731	3003	1243	1274	971	4440	282	841
709	MACHINES P. TRAVAIL DES METAUX	1000 UCE	JAN 39569	11160	6600	3494	3131	2328	8955	553	3308
		TONNES	FEV 43656	13670	7458	3955	3657	2150	8521	515	3886
710	MACHINES P. TRAVAIL DES METAUX	1000 UCE	JAN 126325	23536	25315	11440	11584	5297	40344	432	4377
		TONNES	FEV 140844	36867	22047	14818	12474	12260	36856	666	4556
711	MACHINES P. TRAVAIL DES METAUX	1000 UCE	JAN 26402	3736	8203	1943	1470	1758	5671	914	2707
		TONNES	FEV 27659	4412	9486	1537	1673	1300	5015	1253	3019
712	MACHINES P. TRAVAIL DES METAUX	1000 UCE	JAN 168219	46511	36333	13245	10208	8470	43349	4026	6177
		TONNES	FEV 174066	40995	39072	12426	13339	7552	44883	9052	6307
713	MACHINES P. TRAVAIL DES METAUX	1000 UCE	JAN 41764	12011	7856	5253	1731	1488	11107	59	2219
		TONNES	FEV 34817	11514	6966	4407	1554	2128	6567	40	1601

import
INTRA (EUR-9)

CST	Products - Produits	1977	EUR-9 1)	Deutschland	France	Italia	Nederland 1)	Belg.-Lux.	United Kingdom	Ireland	Danmark
717	TEXT. & LEATH. MACHY., SEWG. MACH.	1000 ELA JAN FEB	62582 68848	5065 10914	14416 16469	12651 12823	5077 5615	6440 7985	5785 10462	1354 2011	2115 2565
719	MACH. F. OTHER SPECIAL INDUSTR.	1000 ELA JAN FEB	134020 155915	23468 25987	26872 32733	14225 16524	15310 15654	16850 20231	25154 26111	4162 5629	5555 7001
719	MACHINERY, NES.	1000 EUA JAN FEB	561087 60535E	95987 106394	128152 149955	63644 56031	80462 94188	73706 73552	79400 75308	13746 18348	25990 25541
722	ELECTR. MACH. & APP. FOR CIRCUITS	1000 ELA JAN FEB	151063 165900	29951 29924	25746 33323	19705 14881	22149 35227	20776 2251E	15500 16343	4951 3281	8279 8403
723	ELECTR. WIRE, CABLE, INSULAT. ETC.	1000 ELA JAN FEB	31135 35305	6314 7754	6918 6911	1411 1382	6201 6077	5018 4767	2169 1576	1748 2418	1336 1360
724	APP. F. TELEGR., TELEPH., TELEVIS.	1000 ELA JAN FEB	144204 14838E	29530 28985	33153 34503	19145 15947	25606 70501	16674 2072E	10681 13434	3110 3172	6305 7058
725	OCPESTIC ELECTRICAL EQUIPMENT	1000 EUA JAN FEB	114505 127866	29526 24132	23446 32464	6516 6515	15152 15202	16447 21797	17803 16605	2542 3321	3073 3846
726	ELECTRO-MEDIC. & RADICLIG. APP.	1000 EUA JAN FEB	21925 2314E	4751 5642	4959 6431	2496 1450	4267 406E	1921 2132	2350 2644	358 228	407 513
729	ELECTR. MACHINERY & APP., NES.	1000 ELA JAN FEB	255071 333653	65830 74570	65717 68585	4072E 33139	25625 71323	25627 3562E	35227 34657	3686 3902	10339 11851
731	RAILWAY VEHICLES	1000 ELA JAN FEB	1115E 10992	957 1844	1310 1614	1427 1257	215E 2785	2247 2420	1003 474	95 68	1501 490
732	ROAD MOTOR VEHICLES	1000 EUA JAN FEB	1238890 1356447	247067 322862	188148 211843	152625 136003	165433 193247	261555 266700	175885 146658	17176 17945	34347 38269
		TCNS	445545 478545	78660 103681	65104 72996	50637 47742	50454 60340	124554 121901	61137 50367	7421 8008	11557 13296
733	ROAD VEHICLES, EXCL. MOTOR VEH-S.	1000 ELA JAN FEB	5540E 61432	8076 10136	10811 12863	2776 251E	1703E 16354	5200 10711	2846 3157	961 1412	3653 4283
734	AIRCRAFT	1000 EUA JAN FEB	58870 52929	54664 14311	13617 15209	1586 1843	3463 456E	11142 581E	13705 10418	563 267	130 480
735	SHIPS AND BOATS	1000 ELA JAN FEB	52562 2523E	27770 5760	6885 1658	353 5855	718E 4835	653 2003	2572 3954	1427 314	6076 815
812	SANITARY, HEATING, LIGHTING APP.	1000 ELA JAN FEB	52941 60455	12477 13780	15322 17322	2340 2611	7661 10655	5643 5847	3805 340E	1324 1573	1069 1257
821	FURNIT., MATTR., BEDDING, ART. & SIM.	1000 EUA JAN FEB	144417 167170	20220 34653	41590 43777	2114 2482	20504 42565	25451 2774E	10378 11017	1393 1632	2767 3256
831	TRAVEL GOODS, HANDBAGS & SIM.	1000 ELA JAN FEB	16101 26172	7020 10601	2825 4714	358 35E	1525 3022	1584 4605	1584 2055	167 290	244 523
841	CLOTHING	1000 ELA JAN FEB	207545 417691	105126 139029	42545 57231	8100 10671	50595 91536	5611E 7262E	15156 26963	6347 8721	7174 10914
942	FUR CLGTING, EXCL. HEADGEAR	1000 ELA JAN FEB	3245 2535	1464 878	941 482	20 106	225 488	225 105	105 105	132 66	23 23
851	FOOTWEAR	1000 EUA JAN FEB	126054 170722	54557 68225	20144 32851	707 1015	11083 19437	1558E 26577	14857 14328	1879 3141	3159 4748
861	SCIENT., OPT., MEASG., CONTR. APP.	1000 ELA JAN FEB	150174 173097	31789 35540	34512 41236	16846 1526E	17462 28666	15552 16533	25102 26511	2007 2476	4464 6869
862	PHOTOGR. & CINEMATOGR. SUPPLIES	1000 ELA JAN FEB	59156 55362	14436 15280	14512 15178	7966 4577	5256 6635	4136 4010	5724 7658	813 882	2213 3132
863	DEVELOPED CINEMATOGRAPHIC FILM	1000 EUA JAN FEB	2522 2362	1020 957	456 251	52 66	264 468	203 171	265 278	91 62	97 103
864	WATCHES AND CLOCKS	1000 EUA JAN FEB	16975 20576	3568 4247	3523 4417	2114 2082	1807 288E	1981 2361	3106 3527	253 233	623 821
991	MUSICAL INST., GRAMOPH., RECCRODS	1000 ELA JAN FEB	54300 68565	13981 14459	9961 12529	311E 3711	5783 18663	6235 717E	8063 8600	522 714	2133 2427
892	PRINTED MATTER	1000 ELA JAN FEB	91345 85309	9857 12964	38733 29680	2675 261E	8962 1067E	16853 17512	8312 6267	2482 2635	3431 2957
893	ART. OF ARTIF. PLASTIC MAT. NES.	1000 EUA JAN FEB	59675 11035E	21330 22117	22753 25290	3753 3451	18635 24417	17848 16011	5961 10884	2738 3143	2631 3083
894	PERAMBULAT., SPORTG. GOODS, TCYS	1000 ELA JAN FEB	35953 47220	8871 13133	8686 12000	3385 2654	4402 6873	4812 605E	3718 3722	815 1144	1264 1638
895	OFFICE & STATIONERY SUPPS. NES.	1000 ELA JAN FEB	11595 13104	1560 1654	2275 2810	1424 1424	1961 2051	1427 1787	1975 2266	274 287	643 785
896	WORKS OF ART AND ANTIQUES	1000 ELA JAN FEB	14275 15300	3128 4182	1329 1948	8E 93	820 2218	1225 1886	7162 4421	174 178	341 374
897	JEWELLERY, GOLD/SILV. SMITS, WARES	1000 EUA JAN FEB	13401 1662E	5193 6249	2142 2471	320 345	946 1514	2442 273E	1666 2402	231 335	461 570
899	MANUFACTURED ARTICLES, NES.	1000 ELA JAN FEB	31864 3744E	8246 10384	6222 7369	3337 2619	4460 5878	4251 4654	3102 3556	502 1218	1344 1828
911	GOODS SENT BY POST NES.	1000 EUA JAN FEB	19458 17394		76 63		1017E 5642	33 E	6565 4516	2608 2717	
931	RETURNED GOODS, SPEC. TRANSACT.	1000 EUA JAN FEB					188 253	105 72	5739 6932	705 694	
941	ZOO ANIM., DOGS, CATS, & THE LIKE	1000 EUA JAN FEB	642 682	161 231	274 265	17 5	33 25	37 37	57 E5	11 14	12 12
951	FIREARMS OF WAR & AMMUNITION	1000 ELA JAN FEB	10862 12530	234 140	79 53	3E 60	2245 2360		5753 7456		2509 2421
961	COIN, EX. GOLD, N. BEING LEG. TEND.	1000 ELA JAN FEB	145 134					6E E5			45
971	NON-MONETARY GOLD	1000 EUA JAN FEB	11305 10327	3379 2009	2801 2621	3336 327E		954 188E		245 163	590 310

1) Excluding the trade of the Netherlands with the Belgium Luxembourg Economic Union

1) L'exclusion du commerce des Pays-Bas avec l'Union Economique Belgo-Luxembourgeoise

import
EXTRA (EUR-9)

CST	Products - Produits	1977	EUR-9	Deutschland	France	Italia	Nederland	Belg.-Lux.	United Kingdom	Ireland	Danmark
717	MACH.P.TEXT.CUIR,MACH.A COUDRE	JAN FEV	45267 42495	13559 11994	7203 7539	8557 8737	2212 2539	1572 1676	6656 9240	2218 2039	730 737
718	MACH.P.AUTRES INDOUST.SPECIAL.	JAN FEV	74155 74407	19026 19515	15991 13394	5527 6477	7344 5225	3515 2278	17803 24138	639 878	3910 2500
719	MACHINES ET APPAREILS, NDA.	JAN FEV	267774 276827	74012 77792	53511 59192	21584 23241	27625 25104	17030 20422	55825 53177	3657 4013	14520 13886
722	MACH.ELECT.ET APP.P.CCUPURE	JAN FEV	94733 107525	36940 35318	12011 17919	10354 10785	6639 9516	4308 4504	18127 17719	1963 2645	4391 5120
723	FILS,CABLES,ISOLAT.ETC.P.ELEC.	JAN FEV	11466 12233	3524 3222	1464 2609	592 978	572 874	1524 776	2522 2115	274 532	994 1127
724	APP.P.TELEGR.TELEPHCN.TELEVIS.	JAN FEV	165967 159208	52323 50578	21603 17963	10290 13580	21064 18741	7342 5473	41117 32237	1672 1198	14556 18438
725	APPAREILS ELECTRODOMESTIQUES	JAN FEV	28168 31446	10633 10000	5654 7133	1155 1871	2262 3240	1542 1617	4814 5115	141 153	1567 2313
726	APP.ELEC.MEDICALE ET RADICLEG.	JAN FEV	10770 12352	3856 4551	2603 2353	665 438	1241 2345	1020 688	1113 1743	54 10	218 187
729	MACH.ET APP.ELECTRIQUES,NDA.	JAN FEV	226468 226766	73493 71124	40705 44254	20164 20752	23140 23252	8357 8941	52524 50205	1864 1918	6221 6280
731	VEICULES POUR VOIES FERREES	JAN FEV	12724 4251	4305 1480	1200 1308	2782 277	27 62	152 128	4110 834	45 2	103 162
732	VEICULES AUTOMOBILES RCLTIERS	JAN FEV	226117 295535	26299 45585	55390 68112	9890 9448	31428 37585	40065 42262	43644 71241	2521 2897	16880 18405
	TCANES	JAN FEV	81816 108460	5885 16704	19937 24729	3563 3563	11879 14508	15985 16715	14159 24664	1121 1324	5289 5849
733	VEIC.ROUTIERS NON AUTOMOBILES	JAN FEV	11807 12516	3440 3501	2293 2566	356 743	1416 1788	1345 1046	1522 1449	48 62	1387 1361
734	AERONEFS	JAN FEV	113084 78932	17086 16806	17145 9179	9297 4621	30015 6284	3120 4004	35005 36614	60 408	1356 1016
735	BATEAUX	JAN FEV	58639 76445	12443 4197	64993 32835	286 30655	13251 2131	53 57	1101 503	13 1	6511 5614
812	APP.SANIT.HYG.CHAUFF.ECLAIR.	JAN FEV	14830 16244	5793 6121	1580 1715	743 1232	1360 1354	521 745	2209 2139	53 43	2171 2895
821	MEUBL.SOMMIERS,LITERIE ET SIM.	JAN FEV	42809 46122	15261 16858	8241 7883	588 1577	4425 5505	2400 1846	6655 6799	131 91	4704 5559
831	ART.VOYAGE,SACS A MAIN ET SIM.	JAN FEV	23102 20410	8483 8063	3762 3556	352 501	1936 2222	1723 1175	5700 2561	93 75	1053 857
841	VETEMENTS	JAN FEV	393764 431917	184315 220508	46421 47536	10017 11364	35428 45858	14239 15254	60648 70137	707 498	17989 20762
842	FOURRURES,SF ART.CHAPPELLERIE	JAN FEV	12623 15940	9489 12537	1186 944	118 83	727 785	137 130	762 1200	2 1	202 260
851	CHAUSSURES	JAN FEV	72072 80344	28227 30391	11422 15017	1493 1051	6023 6023	2622 2848	18452 20649	108 171	3405 4184
861	APP.SCIENT.,OPT.,MESURE,CCNTR.	JAN FEV	129339 152356	44316 41553	25106 25760	7759 5027	12712 15625	5555 7466	27763 70131	1082 1284	4606 4530
862	FOURNITURES PHOTOCINEMA	JAN FEV	28721 27605	7998 8725	4197 3737	2863 3332	5069 3703	857 1864	6102 5228	76 37	1519 985
863	FILMS CINEMA,IMPRES.ET DEVEL.	JAN FEV	1572 1356	337 330	97 94	17 105	51 48	45 33	520 625	11 8	90 113
864	HORLOGERIE	JAN FEV	34496 40115	10511 9473	8417 10593	4103 5871	1664 1586	1837 1800	7272 5884	201 150	491 752
891	INSTR.MUSIQUE,PHONOS,DISQUES	JAN FEV	76035 72494	23903 21018	12353 12616	4190 3641	8110 10527	4640 4691	15249 16642	722 197	2868 3362
892	OUVRAGES IMPRIMES	JAN FEV	31227 35441	8032 9674	6863 8762	1041 562	1811 2588	1009 922	6873 6023	240 360	3358 3350
993	OUVR.ET ART.EN MAT.PLAST.,NDA.	JAN FEV	29118 30345	8935 8783	4643 4894	1351 1821	2365 2651	2065 1811	6665 6588	347 405	2743 3392
894	VOIT.ENFANT,ART.SPORT,JCLETS	JAN FEV	65480 55994	22913 19756	10996 8281	3564 4828	4265 4342	3857 2558	16151 11837	749 494	2941 3458
895	ARTICLES DE BUREAU	JAN FEV	7953 8353	1996 2080	2015 1878	745 967	463 614	285 218	1883 1565	159 206	367 425
896	OBJETS D'ART ET ANTIQUITES	JAN FEV	34451 24853	3801 4202	2105 2884	54 63	408 563	575 466	2702 16040	9 8	257 227
997	BIJOUTERIE,JOAILLERIE,ORFÈVRE.	JAN FEV	11289 12830	2872 3111	2391 2428	484 802	412 401	602 400	4167 5200	42 40	319 448
899	ARTICLES MANUFACTURES, NDA.	JAN FEV	41946 41641	13154 13177	8238 8390	3737 4414	4981 4551	2080 1851	7752 6551	121 107	1843 2200
911	COLIS POSTAUX NCN CLASS.AILL.	JAN FEV	26335 17823		50 33		3386 3829	18 23	22384 13544	503 354	
931	MARCH.EN RETOUR,TRANSACT.SPEC.	JAN FEV					355 357	10 13	19344 20724	5521 5572	
941	ANIMAUX ZOO,CHIENS,CATS,SIP.	JAN FEV	5288 1508	243 288	2811 1238	1891 44	116 173	88 82	74 50		65 29
951	ARMURERIE ET MUNITIONS GUERRE	JAN FEV	8294 14065	406 393	10 38	182 260	1852 6218		3548 3161		2296 3995
961	MCNNAIES NON EN CIRCUL.SF C'CF	JAN FEV	1020 872	16 16	127 548		42 13	212 231	623 64		
971	OR NON MONETAIRE	JAN FEV	114614 116363	27308 30521	31127 32264	52052 47975		3712 5404	30 6	21 36	364 157

export
INTRA (EUR-9)

CST	Products - Produits	1977	EUR-9 1)	Deutschland	France	Italia	Nederland 1)	Belg.-Lux.	United Kingdom	Ireland	Danmark	
001	LIVE ANIMALS	ICCC ELA	JAN	53824	11686	37061	26	15478	15176	3708	9006	1679
			FEV	91936	12150	34452	90	15574	11436	4805	11487	1542
		TCNS	JAN	73420	7987	23546	34	14624	13464	2828	5271	1656
			FEV	71097	7840	21918	101	14763	5645	3655	11646	1529
011	MEAT, FRESH, CHILLED OR FROZEN	ICCC ELA	JAN	270131	30178	36898	604	85602	25451	20502	25873	37023
			FEV	271290	38212	37079	218	87326	24983	20100	28445	34927
		TONS	JAN	166963	16794	21586	317	57164	15125	11561	16477	23915
			FEV	162413	21059	21731	175	52258	15858	11667	18221	20441
012	MEAT ETC. DRIED, SALTED GR SMCK.	ICCO ELA	JAN	35507	482	158	2717	3524	2062	160	2082	23522
			FEV	30291	367	217	1007	3755	1876	179	2760	20090
		TCNS	JAN	22974	125	30	777	2670	741	105	1548	16577
			FEV	20355	95	41	325	2473	678	115	2066	14558
013	PREPARED OR PRESERVED MEAT	ICCC ELA	JAN	35653	2324	4862	1070	12000	8017	528	3262	7580
			FEV	41571	2622	5014	730	11634	8164	759	3051	9577
		TONS	JAN	23667	1201	3598	976	6517	3852	350	1710	5023
			FEV	23945	1288	3712	651	6422	3755	546	1481	6045
022	MILK AND CREAM	1000 ELA	JAN	74297	25689	16486	55	9211	4170	4685	12958	999
			FEV	75766	28102	15665	31	8225	5933	1240	14530	1636
		TCNS	JAN	195474	111420	36570	168	13346	12821	5742	13217	2189
			FEV	214160	118284	39062	121	18654	17787	1725	15422	3102
023	BUTTER	1000 ELA	JAN	63300	15928	8122	-22275	6515	522	2710	7214	
			FEV	43486	16297	9053	8631	2270	360	895	5950	
		TCNS	JAN	22216	7713	3902	11957	2700	312	1669	3914	
			FEV	22808	8251	4868	4721	1065	210	441	3252	
024	CHEESE AND CURD	1000 ELA	JAN	85129	17538	26862	3385	25655	3324	1116	2113	9122
			FEV	93565	20454	25841	1533	29980	3340	531	2466	8620
		TCNS	JAN	42377	5289	10639	960	13045	1464	732	1560	4668
			FEV	45156	10809	10452	514	15266	1455	557	1667	4437
025	EGGS (BIRDS')	1000 ELA	JAN	24852	328	1581	314	12580	7664	1300	45	620
			FEV	23557	245	2072	203	13287	6634	737	36	383
		TCNS	JAN	23452	363	1613	271	11917	7463	1186	19	621
			FEV	21532	283	1953	216	11666	6423	585	12	393
031	FISH, FRESH & SIMPLY PRESERVED	1000 ELA	JAN	48678	3775	36640	1335	14566	1853	5117	1964	16348
			FEV	48934	3807	5618	904	13585	1700	6186	1417	15713
		TCNS	JAN	51280	3686	3582	1712	14756	1586	8313	2965	14678
			FEV	54223	3989	6426	1112	13231	1278	11558	1936	14694
032	PREPAR. OR PRESERV. FISH, CRUST.	1000 ELA	JAN	12260	3256	906	314	2221	670	638	168	3087
			FEV	13364	3778	777	496	3205	914	839	109	3082
		TCNS	JAN	6092	1727	393	148	1358	225	327	161	1703
			FEV	6350	1932	373	266	1433	326	403	99	1517
041	WHEAT AND MESLIN	1000 ELA	JAN	54767	4433	40117	7	3840	1546	1283	58	3443
			FEV	93333	5359	77229		3440	3253	1259	215	2538
		1000 TONS	JAN	340	29	243		29	9	7	1	22
			FEV	596	34	493		25	18	7	2	17
042	RICE	1000 ELA	JAN	12531	1840	319	5580	2603	1823	363	3	
			FEV	14275	2311	1321	5950	1653	1683	1343	18	
		TONS	JAN	30154	2567	962	16185	6240	3200	585	3	
			FEV	34926	3171	3609	16375	4618	3200	4226	17	
043	BARLEY	1000 ELA	JAN	31548	877	16182	22	2562	5457	771	745	4514
			FEV	36671	2265	23699		2560	2840	1245	1042	2598
		TCNS	JAN	191848	5390	99943	89	17153	32144	4346	5814	27059
			FEV	220073	14148	145938		13911	14758	7274	8065	15850
044	MAIZE	1000 ELA	JAN	55580	3780	11460	77	27514	15737	611		1
			FEV	56342	2928	13538	552	23484	15762	78		
		TCNS	JAN	378540	25366	52406	132	200258	55735	4655		2
			FEV	340134	16379	60412	605	167025	55634	611		
045	OTHER CEREALS	1000 ELA	JAN	12359	814	1492	89	4513	4827	214	6	404
			FEV	12411	886	1492	140	3389	2873	112		518
		TONS	JAN	81667	4947	9858	255	22026	31175	561	45	2420
			FEV	78911	5323	29411	234	22600	17810	438	10	3085
046	MEAL AND FLOUR OF WHEAT	1000 ELA	JAN	4647	505	2076	281	175	1515	75	13	3
			FEV	4514	431	2156	100	141	1536	129	20	1
		TCNS	JAN	17551	1803	7439	1115	715	6100	318	56	5
			FEV	16974	1588	7522	377	565	6258	338	81	2
047	MEAL & FLOUR OF OTHER CEREALS	1000 ELA	JAN		fortroligt gødet	30	139	230	511	65	5	24
			FEV			47	84	226	483	41		
		TCNS	JAN		secret segreta	162	575	1106	2405	300	36	66
			FEV			250	337	1075	2332	195	33	
048	PREPS. OF CEREAL, FLOUR, STARCHES	1000 ELA	JAN	40148	4809	6755	5074	9071	8445	4654	764	572
			FEV	43996	5025	8294	3223	9565	11281	5129	873	606
		TCNS	JAN	65923	7238	14779	10215	12191	14460	8266	1761	1014
			FEV	68712	7299	18484	6373	16571	15300	7764	2065	451
051	FRUIT, FRESH, NUTS EXCL. OIL NLTS	1000 ELA	JAN	45553	1846	16230	22456	6142	2166	752	272	39
			FEV	45735	1006	18333	17681	5587	2112	807	173	26
		TONS	JAN	172182	4950	54075	86350	16513	6876	2280	1010	89
			FEV	157859	2272	58712	72213	15155	6485	2259	609	109
052	FRUIT, DRIED OR DEHYDRATED	1000 ELA	JAN	1466	436	390	313	150	15	61		37
			FEV	1153	111	184	491	27	11	122		207
		TONS	JAN	1595	551	504	212	254	24	48		2
			FEV	816	95	187	372	30	6	115		11
053	PREPARED OR PRESERVED FRUIT	1000 ELA	JAN	31718	5483	2852	11255	7668	2761	520	157	442
			FEV	26760	4841	3111	6765	7606	3347	764	173	149
		TONS	JAN	57235	8189	5816	24381	9784	6973	1314	330	448
			FEV	47685	7295	5866	15585	9762	7255	1442	290	170

1) Excluding the trade of the Netherlands with the Belgium Luxembourg Economic Union.
x = 0

1) A l'exclusion du commerce des Pays-Bas avec l'Union Economique Belgo-Luxembourgeoise.
x = 0

TAB. 8

COMMERCE DE LA CE
par produitsexport
EXTRA (EUR-9)

CST	Products - Produits	1977	EUR-9	Deutschland	France	Italia	Nederland	Belg.-Lux.	United Kingdom	Ireland	Danmark
001	ANIMAUX VIVANTS	1CCC UCE	JAN 11276	2006	2077	76	166C	15	3465	1382	551
		TONNES	FEV 13450	1271	2150	3	2264	201	4074	2954	573
011	VIANDE FRAICHE, REFRIG., CONGEL.	1CCC UCE	JAN 3935	1147	728	13	765	1	261	772	209
		TONNES	FEV 4745	421	798		952	43	240	2611	244
012	VIANCES ETC. SECHES, SALES, FUMES	1CCC UCE	JAN 35548	5466	11802	48	66C4	145C	4664	1644	7430
		TONNES	FEV 22558	9041	8572	31	6677	141C	6058	3993	17136
013	PREP. ET CONSERVES DE VIANDE	1CCC UCE	JAN 35382	5391	11209	21	6C4E	2013	4271	1062	5368
		TONNES	FEV 43852	8945	7839	14	6301	1449	5625	3215	10165
022	LAIT ET CREME DE LAIT	1CCC UCE	JAN 1546	35	162	315	237	6	46	11	734
		TONNES	FEV 1784	32	264	224	74	1E	38	35	1099
023	BEURRE	1CCC UCE	JAN 775	7	106	51	18C	1	29	11	394
		TONNES	FEV 886	11	147	37	75	6	27	23	561
024	FROMAGE ET CAILLEBOTTE	1CCC UCE	JAN 28803	1146	4821	1864	5823	32E	525	59	14233
		TONNES	FEV 30C55	960	4937	1192	5940	167	776	106	15981
025	DEUFS D'OISEAUX	1CCC UCE	JAN 13465	726	3658	521	2315	248	364	24	5568
		TONNES	FEV 13981	578	3428	485	2492	76	433	44	6447
031	POISSONS FRAIS CU CONS. SIMPLE	1CCC UCE	JAN 53001	4585	9486	15	25E2E	4881	15C3	1279	5026
		TONNES	FEV 48947	3994	12772	37	21670	4313	1561	861	3539
032	PREP., CONS. DE POISSONS, CRUST.	1CCC UCE	JAN 74411	6354	14275	24	35735	5636	3480	2946	5961
		TONNES	FEV 8240C	5384	25266	93	30375	12845	3135	937	4357
041	FROMENT ET METEIL	1CCC UCE	JAN 16257	3905	4255		3477	3665	35	163	753
		TONNES	FEV 25240	4312	5617		2740	11852	39	79	561
042	RIZ	1CCC UCE	JAN 1222E	1668	4843		2781	3163	23	159	587
		TONNES	FEV 18521	3980	6684		2224	5035	25	74	495
043	ORGE	1CCC UCE	JAN 2815E	3166	8674	3888	4857	115	8C7	20	6625
		TONNES	FEV 26745	2672	9111	153C	546C	1C3	5C0	86	6483
044	MAIS	1CCC UCE	JAN 16001	2103	4349	1115	362E	46	587	19	4154
		TONNES	FEV 15453	1774	4488	534	35EE	53	6C5	72	3536
045	AUTRES CEREALES	1CCC UCE	JAN 6511	1039	269	28C	4012	124	72C		67
		TONNES	FEV 4089	1063	443	13E	198C	117	246		104
046	SEMIOULE ET FARINE DE FROMENT	1CCC UCE	JAN 6030	1047	230	15C	3622	114	813		55
		TONNES	FEV 3870	1096	360	76	1895	1C3	263		77
047	SEMIOULE ET FARINE AUT. CEREALES	1CCC UCE	JAN 21941	2517	4094	625	2076	266	3213	237	8909
		TONNES	FEV 22156	1067	3769	485	2218	131	3424	116	1C982
048	PREP. DE CEREAL., FARINES, FECUL.	1CCC UCE	JAN 18233	2283	3413	1466	2561	1C5	3756	447	5179
		TONNES	FEV 18307	984	2047	872	245E	122	5267	370	6187
049	SEMIOULE ET FARINE AUT. CEREALES	1CCC UCE	JAN 6165	1646	499	46	570	42	12C7	81	2078
		TONNES	FEV 5036	1089	594	50	285	13	655	103	2247
051	FRUITS FRAIS, NOIX NON CLEAGIN.	1CCC UCE	JAN 3308	708	175	17	437	6	857	79	1029
		TONNES	FEV 2491	551	192	25	161	2	350	98	1107
052	FRUITS SECES OU DESHYDRATES	1CCC UCE	JAN 13366	3629	6864	2757	66	1C			
		TONNES	FEV 11284	3582	5337	185C	4	511			
053	PREP. ET CONSERVES DE FRUITS	1CCC UCE	JAN 91	30	52	9		5			
		TONNES	FEV 85	34	40	6					
054	FRUITS SECES OU DESHYDRATES	1CCC UCE	JAN 3360	390	45	2301	481	116	14		13
		TONNES	FEV 1633	302	22	747	452	65	13		28
055	FRUITS SECES OU DESHYDRATES	1CCC UCE	JAN 5444	804	115	709C	115E	2C2	15		57
		TONNES	FEV 4594	792	28	2413	1106	154	22		80
056	FRUITS SECES OU DESHYDRATES	1CCC UCE	JAN 1472	24	1049		12E				273
		TONNES	FEV 843	1	77		18E				577
057	FRUITS SECES OU DESHYDRATES	1CCC UCE	JAN 51C3	100	7405	1	227				1369
		TONNES	FEV 3861	4	241		53E				3679
058	FRUITS SECES OU DESHYDRATES	1CCC UCE	JAN 3035	18	3013				3		1
		TONNES	FEV 7402	16	7373	10	1		1		1
059	FRUITS SECES OU DESHYDRATES	1CCC UCE	JAN 4263	30	4210	40			2C		3
		TONNES	FEV 10107	12	10051				1		3
060	FRUITS SECES OU DESHYDRATES	1CCC UCE	JAN 423	34	102	25	53	24	3		192
		TONNES	FEV 684	57	203	7	171	6	15		225
061	FRUITS SECES OU DESHYDRATES	1CCC UCE	JAN 1370	101	480	46	55	42	7		599
		TONNES	FEV 2519	171	1119	23	425	11	33		732
062	FRUITS SECES OU DESHYDRATES	1CCC UCE	JAN 21610	5174	12729	7228	3002	28C5	65C		22
		TONNES	FEV 26440	5968	10045	3916	3946	19E5	536		64
063	FRUITS SECES OU DESHYDRATES	1CCC UCE	JAN 199242	22844	86162	40751	1518E	16625	36C3		74
		TONNES	FEV 165650	40666	69255	24107	2155E	11143	267C		253
064	FRUITS SECES OU DESHYDRATES	1CCC UCE	JAN 45	fertrölligt	45	5	54	4E	6	3	74
		TONNES	FEV 108	gohls	108	3	201	1E	4	6	69
065	FRUITS SECES OU DESHYDRATES	1CCC UCE	JAN 236	secret	236	22	826	253	9	4	411
		TONNES	FEV 597	segreto	597	7	16C5	44	13	8	386
066	FRUITS SECES OU DESHYDRATES	1CCC UCE	JAN 31526	5314	7592	1460	1946	3657	7547	474	3538
		TONNES	FEV 35C68	4451	9175	1128	2400	4562	8588	461	3963
067	FRUITS SECES OU DESHYDRATES	1CCC UCE	JAN 65053	9706	23144	2852	3518	8247	11870	2028	3709
		TONNES	FEV 73950	6025	28387	2147	3287	12357	14821	15C0	4986
068	FRUITS SECES OU DESHYDRATES	1CCC UCE	JAN 22331	801	6088	13112	1426	2C4	11C		590
		TONNES	FEV 1626E	1017	5069	10501	1345	381	2C1		752
069	FRUITS SECES OU DESHYDRATES	1CCC UCE	JAN 78207	2249	20774	48916	3714	7C5	110		1735
		TONNES	FEV 76122	3392	17425	4726E	412E	137C	120		2418
070	FRUITS SECES OU DESHYDRATES	1CCC UCE	JAN 506	180	94	94	4		64		70
		TONNES	FEV 572	136	88	178	1E		111		43
071	FRUITS SECES OU DESHYDRATES	1CCC UCE	JAN 481	126	75	189	2		74		15
		TONNES	FEV 572	86	73	360	1E		85		13
072	FRUITS SECES OU DESHYDRATES	1CCC UCE	JAN 6117	1041	843	1273	474	15	1738	148	581
		TONNES	FEV 6343	1185	971	112C	436	12	2C8	34	497
073	FRUITS SECES OU DESHYDRATES	1CCC UCE	JAN 7921	1317	1111	2C58	669	19	1846	179	722
		TONNES	FEV 7348	1388	1194	1611	5C7	1C	21C7	37	455

export
INTRA (EUR-9)

CST	Products - Produits	1977	EUR-9 1)	Deutschland	France	Italie	Nederland 1)	Belg.-Lux.	United Kingdom	Ireland	Danmark
054	EDIBLE VEGETABLES AND TUBERS	1000 ELA	JAN 126615	6141	8633	12047	80726	14267	3310	1052	439
		FEV 117103	7071	13470	8536	68626	14840	2561	1209	390	
		1000 TONS	JAN 346	21	15	34	233	30	9	3	2
		FEV 328	29	28	26	193	35	5	4	1	
055	PREPAR. OR PRES. VEGETABLES ETC.	1000 ELA	JAN 46565	2486	11639	5966	16065	5532	622	551	108
		FEV 45900	2802	15304	6396	13828	5977	805	681	107	
		TONS	JAN 78821	2420	16572	24072	22755	11760	841	325	56
		FEV 72483	2119	21986	15076	19054	12312	870	420	46	
061	SUGAR AND HONEY	1000 ELA	JAN 23891	3487	8407	127	2845	4218	749	1631	3023
		FEV 32951	3762	13373	145	3114	7353	785	1659	2660	
		TONS	JAN 115357	15225	47917	433	23645	16556	2961	3184	9296
		FEV 125691	15839	48398	380	21277	28936	3451	3427	7943	
062	SUGAR CONFECTIONERY, EXCL. COCOA	1000 ELA	JAN 13071	1406	2283	1072	2258	1416	2423	563	110
		FEV 15191	1771	2944	1260	3515	1541	2751	1323	82	
		TONS	JAN 5801	1029	1445	501	2733	1002	2552	457	82
		FEV 11136	1215	1735	687	2501	1255	2663	586	50	
071	COFFEE	1000 ELA	JAN 35243	7309	4852	76	14346	5672	2561	484	
		FEV 37264	12173	3555	407	15484	3124	2166	355		
		TONS	JAN 7764	1351	728	16	3467	1186	886	128	
		FEV 7200	2154	550	71	3218	550	524	93		
072	COCOA	1000 ELA	JAN 21648	2679	1331	270	15560	304	1337	167	
		FEV 23149	3357	1480	417	17038	200	657	167		
		TONS	JAN 9096	1128	488	122	6416	115	745	72	
		FEV 5545	1214	574	231	6501	111	419	72		
073	CHOCOLATE AND COCOA PREPARAT.	1000 ELA	JAN 36595	5983	1919	2444	14206	6762	3642	1442	
		FEV 40968	7277	3282	2823	13038	6478	4708	3225	137	
		TONS	JAN 21031	3285	1223	985	6781	3605	2256	832	
		FEV 23357	3884	1985	1100	8042	3305	2052	292	54	
074	TEA AND MATE	1000 ELA	JAN 2445	61	1	44	580	45	1606	156	
		FEV 2774	54	6	6	555	27	1451	165	28	
		TONS	JAN 1326	16	3	6	310	11	865	120	
		FEV 1463	14	3	6	571	11	713	142	8	
075	SPICES	1000 ELA	JAN 1176	387	187	35	254	64	152	7	
		FEV 1189	448	176	2	239	105	155	1	19	
		TONS	JAN 593	111	79	25	185	23	164	2	
		FEV 624	150	89	25	140	55	174	12		
081	FEEDING-STUFF FOR ANIMALS	1000 ELA	JAN 95554	22817	19870	156	28085	12060	3924	2677	
		FEV 93945	17215	21742	313	26532	13237	6350	2677	5923	
		TONS	JAN 570537	191231	123338	2052	138522	61821	18188	11417	
		FEV 516802	121035	134660	2940	129898	66675	29159	5960	23548	
091	MARGARINE & SHORTENING	1000 ELA	JAN 12486	3615	850	543	3466	3000	453	102	
		FEV 13478	4778	1259	53	2763	3468	458	202	457	
		TONS	JAN 23564	6891	1649	1187	6616	5746	444	226	
		FEV 24589	8726	2480	96	5151	6350	456	411	773	
099	FOOD PREPARATIONS, NES.	1000 ELA	JAN 29626	3937	2745	2316	10137	3789	3088	2972	
		FEV 30380	4297	3224	1661	10661	3321	3150	3094	932	
		TONS	JAN 33620	3439	4360	3631	11525	3951	4267	1596	
		FEV 35448	3682	5229	2165	12523	3725	5186	2268	452	
111	NON-ALCOH. BEVER., EX. FRUIT JLTIC	1000 ELA	JAN 4946	494	1955	205	1706	343	64	19	
		FEV 7587	491	2088	234	3002	1481	113	31	147	
		TONS	JAN 452658	386799	20299	635	11596	32777	177	85	
		FEV 549941	502366	21474	604	16951	7647	356	181	322	
112	ALCOHOLIC BEVERAGES	1000 ELA	JAN 100356	6146	44781	23575	2493	3177	15113	1702	
		FEV 103465	6564	52499	17660	2591	16591	3018	15125	1755	
		TONS	JAN 215035	10903	69006	80617	4038	13325	15109	13416	
		FEV 213607	11171	85762	55444	4424	16012	16062	13708	8621	
121	TOBACCO, UNMANUFACT., AND SCRAPS	1000 ELA	JAN 4237	245	735	179	1943	1014	3	60	
		FEV 5714	200	1134	1212	1714	1422	4	28		
		TONS	JAN 2681	952	380	161	653	357	37	46	
		FEV 3023	728	479	979	745	438	4	51		
122	TOBACCO MANUFACTURES	1000 ELA	JAN 32676	7786	3057	9	10800	6166	3974	191	
		FEV 43161	10701	3236	9	13537	8122	6414	299	443	
		TONS	JAN 7237	1267	2484	28	1584	918	869	27	
		FEV 8767	1731	2355	28	2183	1104	1246	64	55	
211	HIDES, SKINS, UNDR., EX. FUR SKINS	1000 ELA	JAN 32250	5458	11749	188	4466	3235	4159	1899	
		FEV 34600	6287	12311	59	4566	3556	4610	1971	1132	
		TONS	JAN 31297	6217	10676	464	4082	3304	3183	2168	
		FEV 33067	6611	10392	761	4404	3725	4054	1568	1202	
212	FUR SKINS, UNDRESSED	1000 ELA	JAN 38092	1167	840	4839	227	17120	374	13525	
		FEV 41575	1340	1188	428	151	10283	180	28005		
221	OIL-SEEDS, OIL NUTS, OIL KEAELS	1000 ELA	JAN 15218	3671	3602	135	3730	605	311	32	
		FEV 19751	7012	5308	5	3656	1045	273	32	3128	
		TONS	JAN 46406	9231	12589	86	12918	1775	751	189	
		FEV 56584	17546	17009	6	11862	2733	583	82	8867	
231	RUBBER	1000 ELA	JAN 40272	5947	13324	3031	8353	2378	6201	34	
		FEV 45245	6470	15809	2947	9340	4628	5983	51	17	
		TONS	JAN 65214	5771	19509	5200	15645	5932	9027	118	
		FEV 72314	10963	23060	5075	16426	7925	8672	134	60	
241	FUEL WOOD AND CHARCCAL	1000 ELA	JAN 1328	489	470	21	278	55	2	5	
		FEV 1448	429	594	21	306	55	12	5	21	
		TONS	JAN 40606	14209	17383	9	6657	1326	14	598	
		FEV 41412	11775	19132	9	7568	1523	115	907	380	
242	WOOD, ROUGH OR ROUGHLY SQUARED	1000 ELA	JAN 10366	2574	5787	35	511	1006	233	88	
		FEV 13012	3143	7218	21	615	1522	308	109	132	
		1000 TONS	JAN 190	45	112	12	13	1	1	1	
		FEV 228	48	138	14	22	1	4	1		

1) Excluding the trade of the Netherlands with the Belgium Luxembourg Economic Union.
x = 0

1) A l'exclusion du commerce des Pays-Bas avec l'Union Economique Belgo-Luxembourgeoise.
x = 0

export
EXTRA (EUR-9)

CST	Products - Produits	1977	EUR-9	Deutschland	France	Italia	Nederland	Belg.-Lux.	United Kingdom	Ireland	Danmark
054	LEGUMES, PLANTES, TUBERC. ALIM.	1000 UCE	JAN 57195	5354	6455	5634	14144	3745	16263	676	520
		FEV 38576	8382	4484	4641	10946	2917	5742	57	1407	
	1000 TONNES	JAN	101	5	10	11	34	4	31	2	3
		FEV	62	5	6	10	23	3	11	4	3
055	PREP. ET CONS. DE LEGUMES ETC.	1000 UCE	JAN 9356	802	1649	3775	470	652	1673	22	309
		FEV 10355	761	2223	4090	790	528	1612	77	274	
	TONNES	JAN	15740	661	1806	8419	446	1056	3125	14	172
		FEV	16404	459	2804	8506	884	855	2613	52	194
061	SUCRE ET MIEL	1000 UCE	JAN 35625	5104	13512	58	3595	1833	6202		1281
		FEV 51291	8202	19804	32	7768	5555	4225		1265	
	TONNES	JAN	122685	28118	54174	282	12126	4546	15339		3659
		FEV	183722	26076	67466	92	38882	33977	13650		3589
062	CONFISER., SUCRERIES, SANS CACAO	1000 UCE	JAN 10723	1167	996	465	1145	147	4652	83	1868
		FEV 13612	1265	1246	1066	1154	253	5663	95	2826	
	TONNES	JAN	8113	676	902	275	783	81	4374	53	970
		FEV	9775	735	1001	654	771	205	4620	93	1357
071	CAFE	1000 UCE	JAN 9864	3482	2395	24	1046	11	2707		199
		FEV 14673	6285	4074	499	1556	11	1580		268	
	TONNES	JAN	1621	492	375	6	124	2	572		50
		FEV	2252	1088	499	85	150	2	324		62
072	CACAO	1000 UCE	JAN 20445	4396	838		12245		1520		50
		FEV 26167	4188	1030	210	16597		4035		107	
	TONNES	JAN	8642	1908	493	60	5282		933		27
		FEV	9415	1525	493	60	5455		1775		68
073	CHOCOLAT ET PREPARAT. AU CACAO	1000 UCE	JAN 12336	2084	796	812	1603	321	5814	150	758
		FEV 15314	2210	822	1692	1107	602	6912	111	658	
	TONNES	JAN	5807	878	396	240	806	155	2856	140	332
		FEV	7140	972	341	255	640	354	4153	85	257
074	THE ET MATE	1000 UCE	JAN 6403	150	18	55	1406	132	4465	1	134
		FEV 6657	108	12	75	1525	167	4613	10	123	
	TONNES	JAN	2659	70	2	23	1034	27	1520		23
		FEV	2784	46	2	17	1165	36	1452	4	24
075	EPICES	1000 UCE	JAN 1053	258	173	45	350	24	145		14
		FEV 1192	169	188	77	458	54	212		34	
	TONNES	JAN	631	103	86	35	272	22	108		5
		FEV	632	54	66	43	322	15	115		14
081	ALIMENTS POUR ANIMAUX	1000 UCE	JAN 31076	10868	5323	3859	3822	1416	1852	5	3531
		FEV 35312	14136	6561	3667	2721	1643	1648	60	4876	
	TONNES	JAN	120013	37352	16632	16732	10677	3806	21671	15	12929
		FEV	110448	41607	21269	14885	6351	4072	4750	334	17181
091	MARGARINE ET GRAISSES ALIMENT.	1000 UCE	JAN 5650	91	505	345	3154	617	524		50
		FEV 4938	189	333	178	2836	784	523		95	
	TONNES	JAN	8763	94	652	659	4855	1405	1019		78
		FEV	7595	249	465	332	4158	1747	516		133
099	PREPARATIFS ALIMENTAIRES, NDA.	1000 UCE	JAN 21838	2848	3455	620	5487	412	3650	3268	2065
		FEV 25131	3525	4791	467	5013	927	3607		3688	2913
	TONNES	JAN	18401	1983	3802	382	3668	424	4165	1798	2178
		FEV	19940	2388	4641	265	3376	440	4155	1670	2557
111	BOISSONS M. ALCO. SF JUS FRUITS	1000 UCE	JAN 4253	799	1109	282	828	52	508		215
		FEV 4430	841	1485	191	502	165	952	71	193	
	TONNES	JAN	16139	2257	7319	1635	1825	115	2513		471
		FEV	17421	2273	9747	866	1102	451	2339	260	384
112	BOISSONS ALCOOLIQUES	1000 UCE	JAN 121151	16076	36768	5466	9435	248	44805	784	3569
		FEV 131345	16339	39338	6888	7445	481	56261	543	4026	
	TONNES	JAN	127476	24127	29724	15930	16516	471	33044	761	6903
		FEV	132681	25300	32194	11715	12535	1230	41652	417	7235
121	TABACS BRUTS ET CECRETS	1000 UCE	JAN 1545	287	159	665	413	2			23
		FEV 1893	259	143	839	604					48
	TONNES	JAN	1198	93	101	896	57	1			10
		FEV	1555	91	68	1274	108				19
122	TABACS FABRIQUES	1000 UCE	JAN 19109	964	1544	1	1867	350	11861	1567	915
		FEV 22513	2121	2044		2315	423	12426	2174	1010	
	TONNES	JAN	3674	175	514		258	67	2084	348	187
		FEV	4090	440	487		314	66	2115	477	191
211	PEAUX BRUTES, SF PELLETERIES	1000 UCE	JAN 11608	2488	2533	614	3668	176	1114	62	553
		FEV 15355	2818	2483	1034	5337	484	1478	108	1613	
	TONNES	JAN	10296	2787	1980	481	2893	210	1044	47	854
		FEV	12896	2866	1848	755	4223	463	1252	65	1383
212	PELLETERIES BRUTES	1000 UCE	JAN 15149	401	649	18	230	255	7542	9	6001
		FEV 25152	377	782	55	7	306	7971		15694	
221	GRAINES, NOIX, AMANDES GLEAGIA.	1000 UCE	JAN 4575	386	3085	102	526	13	123		344
		FEV 1257	249	56	44	538	167	78		125	
	TONNES	JAN	14965	617	12428	86	776	30	226		802
		FEV	2232	465	53	56	773	364	148		292
231	CACUTCHOUC	1000 UCE	JAN 25605	7365	6235	2585	4091	2575	2333		13
		FEV 27940	7695	7398	1712	3895	3007	4200		33	
	TONNES	JAN	38360	9755	8069	4476	6654	4124	5225		57
		FEV	40197	5837	9797	2723	6836	4361	6552		90
241	BOIS CHAUFF., CHARBON DE BOIS	1000 UCE	JAN 953	726	132		36	3			55
		FEV 1092	659	162	7	31					193
	TONNES	JAN	28270	23369	2667	12	131	14			2077
		FEV	31436	22114	2766	31	156				6368
242	BOIS RONDS BRUTS, SIMPL. EQUAF.	1000 UCE	JAN 6753	4139	1616	73	70	162	52		561
		FEV 7747	4545	1714	1	141	165	620		561	
	1000 TONNES	JAN	110	65	20		1	2			19
		FEV	147	59	19		2	1	7		19

export
INTRA (EUR-9)

CST	Products - Produits	1977	EUR-9 ¹⁾	Deutschland	France	Italia	Nederland ¹⁾	Belg.-Lux.	United Kingdom	Ireland	Danmark
243	WOOD, SHAPED OR SIMPLY WORKED	1000 ELA	JAN 19122	6028	7323	57	2556	1915	540	224	400
		FEV 21744	6368	9498	108	2236	2155	750	241	344	
244	CORK, RAW, AND WASTE	1000 TONS	JAN 88	34	35	9	6	2	1	1	
		FEV 58	34	44	7	6	2	1	1		
251	PULP AND WASTE PAPER	1000 ELA	JAN 17849	3741	4058	56	1954	6054	514	268	762
		FEV 18150	4118	5108	30	2155	4476	546	383	762	
261	SILK	1000 ELA	JAN 117141	25795	25432	217	18206	34565	3759	3044	6019
		FEV 131204	29133	31084	110	20408	33474	4578	4459	7558	
262	WOOL AND ANIMAL HAIR	1000 ELA	JAN 51236	2208	29878	949	1821	7165	8116	979	96
		FEV 50960	3761	25647	1045	1935	7127	10279	1092	70	
263	COTTON	1000 ELA	JAN 16179	981	8655	467	725	225	2504	516	36
		FEV 16215	1479	7658	404	662	2238	2570	568	16	
264	JUTE AND OTHER, NOT SPUN, WASTE, ETC	1000 ELA	JAN 9179	3539	3611	26	460	376	1119	30	18
		FEV 8388	3272	3427	74	408	223	540	34	10	
265	OTHER VEGETABLE FIBRES	1000 ELA	JAN 10839	4178	3086	107	881	1051	1404	108	25
		FEV 9977	3935	2910	153	835	651	1051	57	23	
266	SYN. AND REGENERATED ART. FIBR.	1000 ELA	JAN 242	7	23	5	75	125	3		
		FEV 247	7	8	1	87	88	56			
267	OLD CLOTH, G., OTH. TEXT. ART. WASTE	1000 ELA	JAN 1062	44	152	1	305	545	10		
		FEV 986	37	82	1	305	453	105			
271	NATURAL FERTILISERS	1000 ELA	JAN 9256	61	3520	27	578	4531	179	1	
		FEV 5454	79	3833	59	688	4577	217			
273	BUILDING STONE, SAND, GRAVEL	1000 TONS	JAN 12946	127	5622	22	1854	5235	81	1	
		FEV 14201	162	6865	30	2618	4366	135	2		
274	SULPHUR, UNROASTED IRON PYRITES	1000 ELA	JAN 49551	15711	9521	8084	5429	5053	1054	133	
		FEV 45755	15978	10549	5944	5263	4915	6089	536	77	
275	NATURAL ABRASIVES, IND. DIAMONDS	1000 ELA	JAN 41924	12697	3397	6807	4555	3615	1088	124	
		FEV 42008	12739	8564	4838	4566	4106	6229	897	69	
276	OTHER CRUDE MINERAL PRODUCTS	1000 ELA	JAN 4642	1970	380	274	1002	554	353	4	25
		FEV 5225	2418	357	294	951	728	351	4	42	
277	IRON ORE	1000 TONS	JAN 15459	7028	1323	624	3686	1671	571	12	185
		FEV 17766	8847	1312	557	3525	1674	657	20	190	
278	BUILDING STONE, SAND, GRAVEL	1000 ELA	JAN 1127	86	75	17	738	168	19	24	
		FEV 1425	156	208	24	720	287	25	1		
279	SULPHUR, UNROASTED IRON PYRITES	1000 TONS	JAN 30	7	2	18	3				
		FEV 33	7	2	20	4					
280	IRON OR STEEL SCRAP AND WASTE	1000 ELA	JAN 14185	4263	2543	1258	893	4265	502	186	235
		FEV 16123	3328	3810	1525	2031	4677	416	153	180	
281	IRON OR STEEL SCRAP AND WASTE	1000 TONS	JAN 3607	1330	565	15	374	536	259	32	53
		FEV 4142	859	1003	21	661	1041	216	25	74	
282	IRON OR STEEL SCRAP AND WASTE	1000 ELA	JAN 4460	2040	2163	17	58	137	5		
		FEV 2137	63	1887	43	60	75	9			
283	NON-FERROUS METAL SCRAP	1000 ELA	JAN 90420	33683	52771	96	1405	2444	18		
		FEV 49636	686	46487	212	857	1323	31			
284	NON-FERROUS METAL SCRAP	1000 ELA	JAN 5431	232	214	202	2415	1554	123		251
		FEV 7453	369	271	176	2438	3237	359		203	
285	OTHER CRUDE MINERAL PRODUCTS	1000 ELA	JAN 29944	7888	5236	1215	7583	2721	5403	87	7
		FEV 34044	8552	5636	1056	8388	2626	7640	117	29	
286	OTHER CRUDE MINERAL PRODUCTS	1000 TONS	JAN 1357	495	231	24	175	272	153	2	2
		FEV 1635	634	234	35	204	322	157	2	2	
287	IRON ORE	1000 ELA	JAN 5358	24	5130	5	59	165	2	5	19
		FEV 6417	149	5934	43	45	213	6	4		
288	IRON OR STEEL SCRAP AND WASTE	1000 TONS	JAN 1045	22	1031	1	1	13	3		
		FEV 1186	22	1137	8	17		2	1		
289	IRON OR STEEL SCRAP AND WASTE	1000 ELA	JAN 39357	10438	19001	218	4653	2387	2357	86	217
		FEV 44572	15012	20065	379	4155	3138	1512	76	195	
290	IRON OR STEEL SCRAP AND WASTE	1000 TONS	JAN 533	149	263	55	36	23	1	2	
		FEV 559	159	273	60	47	17		2		
291	NON-FERROUS ORES, EX. URAN. THCR.	1000 ELA	JAN 13684	1268	810	1	8149	1077	256	1817	266
		FEV 15675	1590	931	4	11737	1411	949	2851	202	
292	NON-FERROUS METAL SCRAP	1000 TONS	JAN 32	3	2	5	1	1	12	2	
		FEV 43	8	4	10	2	16	2			
293	NON-FERROUS METAL SCRAP	1000 ELA	JAN 38706	6442	11191	1165	7156	5271	5645	567	1221
		FEV 45561	9313	11336	1059	9304	5295	7248	431	1575	
294	SILVER AND PLATINUM ORES, WASTE	1000 ELA	JAN 69965	14991	18478	2022	12832	12414	6354	883	1991
		FEV 90534	22612	19706	6584	16233	10344	12467	728	1860	
295	SILVER AND PLATINUM ORES, WASTE	1000 ELA	JAN 1054	74	252	454	65	170	10	65	
		FEV 2819		186	907	13	1465	24	224		
296	ORES & CONCENTR. OF URAN & THORIUM	1000 ELA	JAN 1685				1685				
		FEV									
297	CRUDE ANIMAL MATERIALS, NES.	1000 ELA	JAN 14294	2680	2022	207	2754	2247	576	456	2914
		FEV 14393	2852	2343	360	2663	1842	1007	494	2832	
298	CRUDE ANIMAL MATERIALS, NES.	1000 TONS	JAN 37219	5605	2111	566	7156	7853	375	2161	7352
		FEV 31447	6960	2496	800	6642	5746	421	2028	6355	
299	CRUDE VEGETABLE MATERIALS, NES.	1000 ELA	JAN 56358	6671	7256	6075	58503	7654	1531	216	6452
		FEV 113160	12542	9051	12572	64539	7063	1518	223	5252	
300	CRUDE VEGETABLE MATERIALS, NES.	1000 TONS	JAN 41478	2378	6348	2004	19366	4133	538	1290	5020
		FEV 46273	3215	5973	4733	22334	4321	1285	758	3648	

¹⁾ Excluding the trade of the Netherlands with the Belgium Luxembourg Economic Union.
x = 0

¹⁾ A l'exclusion du commerce des Pays-Bas avec l'Union Economique Belgo-Luxembourgeoise.
x = 0

TAB. 8

COMMERCE DE LA CE
par produitsexport
EXTRA (EUR-9)

CST	Products - Produits	1977	EUR-9	Deutschland	France	Italia	Nederland	Belg.-Lux.	United Kingdom	Ireland	Danmark
243	BOIS FACONNES OU SIMPL. TRAV.	1000 UCE	JAN 7093	2729	2007	310	46	168	864		1029
		FEV 7635	3425	1995	382	107	65	810	1051		
		TONNES	JAN 33	14	11	1		1	3		3
		FEV 37	17	13	1			3	4		
244	LIEGE BRUT ET DECHETS	1000 UCE	JAN 108	6	3	40	2		57		
		FEV 184	10	17	69	2		85			
		TONNES	JAN 326	3	17	277	2		28		
		FEV 508	6	27	427	3		45			
251	PATES A PAPIER ET DECHETS	1000 UCE	JAN 4418	1339	2117	5	85	53	270	1	508
		FEV 5290	1708	2259	21	105	555	203	439		
		TONNES	JAN 33350	11946	12988	50	760	1023	1725	17	4828
		FEV 37640	13780	14207	67	768	2387	1809	4621		
261	SOIE	1000 UCE	JAN 225	91	14	120			6		
		FEV 41		5	30						
262	LAINES ET POILS D'ORIG. ANIMALE	1000 UCE	JAN 15908	1960	3365	178	274	1165	8961		5
		FEV 20886	2913	4289	160	522	2466	10536			
		TONNES	JAN 4742	553	1001	65	130	376	2616		1
		FEV 6098	831	1182	96	175	546	2909			
263	COTON	1000 UCE	JAN 2960	1630	806	31	2	157	328		5
		FEV 2286	1349	526	97	65		151			1
		TONNES	JAN 3458	1751	790	132	6	353	457		9
		FEV 2755	1521	464	192	107		304			1
264	JUTE ET AUT., N. FILES, DECH. ETC.	1000 UCE	JAN 86		18	2	47		19		
		FEV 55		8	2	28		21			
		TONNES	JAN 213	4	72		76		60		
		FEV 120		37		34		45			
265	AUTRES FIBRES TEXT. VEGETALES	1000 UCE	JAN 3648	21	830	47	1	2716	23		10
		FEV 2913	28	713	21	37	2112	1			1
		TONNES	JAN 3364	45	755	34	11	2486	15		14
		FEV 2270	43	559	2	20	1645	1			1
266	FIBRES TEXT. SYNTH. ET ART. DISC.	1000 UCE	JAN 38105	10162	4291	4530	888	1702	16066	23	47
		FEV 43555	13932	4898	4591	1292	1347	17741	20		134
		TONNES	JAN 34286	7591	3745	4054	715	1466	16940	23	43
		FEV 35216	11519	4156	4054	983	1087	17288	21		128
267	FRIPERIE, DRILLES, CHIFFONS	1000 UCE	JAN 4021	492	423	178	960	1257	646		119
		FEV 4504	682	433	183	1075	1402	609			1
		TONNES	JAN 8204	1173	804	312	2234	1961	1441		279
		FEV 9267	1687	877	345	2286	2405	1361		6	275
271	ENGRAIS NATURELS	1000 UCE	JAN 158	35	62	1	11		15		30
		FEV 163	25	76	1	15	17		21		8
		1000 TONNES	JAN 2		2						
		FEV 2		1							
273	PIEPRES CONSTR., SABL., GRAVIER	1000 UCE	JAN 5081	880	698	2736	25	362	247		123
		FEV 6202	858	1088	3310	100	454	170		1	255
		1000 TONNES	JAN 363	64	186	40	3	44	5		20
		FEV 425	66	175	62		58	2			57
274	SOUFRE, PYRITES DE FER N. GRILL.	1000 UCE	JAN 2162	866	1194	27	3	34	28		
		FEV 2025	170	1783	33		28	11			
		TONNES	JAN 41473	12210	28718	161	26	278	80		
		FEV 44608	1125	43055	208		150	30			
275	ABRASIFS NATURELS, DIAP. INDUST.	1000 UCE	JAN 10811	592	110	275	6541	2852	325		72
		FEV 7206	250	206	177	3688	2544	261			80
276	AUTRES PRODLITS MINERAUX	1000 UCE	JAN 20925	7634	1365	1205	2033	337	5803	1376	1172
		FEV 20512	5663	1665	2318	2138	336	7550	259		546
		1000 TONNES	JAN 521	215	25	25	64	7	149	29	8
		FEV 414	74	48	50	54	4	164	13		6
281	MINERAIS DE FER	1000 UCE	JAN 269	242		5	14		1		2
		FEV 85	75		2	8					
		1000 TONNES	JAN 5	4							
		FEV 2	2								
282	FERRAILLES DE FONTE, FER, ACTIER	1000 UCE	JAN 4667	728	1180	52	548	772	1106	83	218
		FEV 6827	1269	1446		1340	308	2107	43		254
		1000 TONNES	JAN 75	8	20		9	12	24	1	1
		FEV 104	16	21		16	5	44	1		1
283	MINER. NON FERRES, SF THOR. URAN.	1000 UCE	JAN 4955	285	37	357	2387	556	252		1
		FEV 6116	1165	175	320	3053	308	600	436		62
		1000 TONNES	JAN 5	1		2	2		1		
		FEV 12	1	3	2	2		1		3	1
284	DECHETS DE METAUX NON FERREUX	1000 UCE	JAN 7772	1932	1598	703	165	526	2767		71
		FEV 7802	2324	1734	145	406	458	2513	22		160
		TONNES	JAN 6023	2368	866	746	386	683	760		214
		FEV 9657	4689	1033	287	708	544	2139	20		257
285	MINER. ARGENT ET PLAT., DECHETS	1000 UCE	JAN 2543	1	831				1682		29
		FEV 2067		14	879				1148		26
286	MINER. ET CONC. THORIUM, URANIUM	1000 UCE	JAN								
		FEV									
291	MAT. BRUTES D'ORIG. ANIMALE, NCA.	1000 UCE	JAN 8490	3453	1172	114	1249	465	541	97	1399
		FEV 10515	3931	2077	224	1249	811	561	150		1472
		TONNES	JAN 8258	1742	592	350	1287	428	253	52	3553
		FEV 9709	1904	889	348	562	887	300	87		4753
292	MAT. BRUTES ORIG. VEGETALE, NCA.	1000 UCE	JAN 38956	8118	6775	2540	14229	1528	1053	7	4266
		FEV 42450	10448	4797	3505	15456	1421	1562	13		5248
		TONNES	JAN 13755	1710	3773	658	4359	564	504	3	2144
		FEV 14000	2131	2085	1151	4756	615	809	2		2447

export
INTRA (EUR-9)

CST	Products - Produits	1977	EUR-9 1)	Deutschland	France	Italia	Nederland 1)	Belg.-Lux.	United Kingdom	Ireland	Danmark	
321	COAL, COKE AND BRIQUETTES	1CCC ELA	JAN	92065	74182	4913	147	6273	2314	3514	706	16
		10CC TONS	FEV	106944	85236	5151	272	6745	1645	3216	666	13
331	PETROLEUM, CRUDE, PARTLY REFIN.	1CCC ELA	JAN	47652						47689		
		10CC TONS	FEV	44641				3	28	213	18	
332	PETROLEUM PRODUCTS	1CCC ELA	JAN	571277	24797	59864	37748	308486	44958	5055	571	2307
		10CC TONS	FEV	555432	35879	58805	46468	275253	58880	74229	1588	4290
341	NATURAL GAS AND WORKS GAS	1CCC ELA	JAN	5677	193	652	364	3057	464	878	4	25
		10CC TONS	FEV	5380	273	601	425	2636	642	738	20	46
351	ELECTRIC ENERGY	1CCC ELA	JAN	235322	1152	1734	25	233244	718	2355		291
		10CC TONS	FEV	212061	3231	2164		204581	406	1677		390
411	ANIMAL OILS AND FATS	1CCC ELA	JAN	476602	241003	179398		50823				5378
		10CC TONS	FEV	434444	293791	73771		20964	35726			10192
421	FIXED VEGETABLE OILS, SCFT	1CCC ELA	JAN	12347	2715	2734	1062	858	1727	419	844	1578
		10CC TONS	FEV	12077	2360	2857	683	956	1653	759	661	2148
422	OTHER FIXED VEGETABLE OILS	1CCC ELA	JAN	32137	7820	7600	1443	2054	4735	526	2368	5547
		10CC TONS	FEV	32054	6942	7681	959	2353	4373	1687	2229	5830
431	OILS AND FATS, PROCESSED	1CCC ELA	JAN	25662	10360	4708	1387	3636	5118	416	35	
		10CC TONS	FEV	26850	9314	3995	263	6102	274	314	38	
512	ORGANIC CHEMICALS	1CCC ELA	JAN	48785	20934	9412	1033	7745	8450	1166	45	
		10CC TONS	FEV	51025	18500	7028	244	12767	11617	820	52	
513	INORGANIC CHEMICAL ELEMENTS	1CCC ELA	JAN	14764	4711	1249	456	6338	1322	279	206	203
		10CC TONS	FEV	16855	4588	1614	324	7377	1778	311	174	689
514	OTHER INORGANIC CHEMICALS	1CCC ELA	JAN	28608	10234	2121	447	12238	2247	456	432	433
		10CC TONS	FEV	32445	9148	2524	386	15056	3052	488	331	1418
521	MINERAL TAR, CRUDE CHEMICALS	1CCC ELA	JAN	16651	6238	1453	353	4692	1069	1482	65	1339
		10CC TONS	FEV	18522	6479	2003	336	5234	1351	1535	68	1126
531	SYNT. ORG. DYE, NAT. INDIGO ETC	1CCC ELA	JAN	32628	11699	4096	362	9557	2402	3032	233	1248
		10CC TONS	FEV	36871	11747	4554	571	11121	2842	4768	204	1063
532	DYEING, TANNING EXTRACTS, ETC.	1CCC ELA	JAN	383192	109960	42552	16422	101214	45880	33553	6573	3598
		10CC TONS	FEV	353667	117881	43708	17776	100537	45148	35751	5245	3598
533	PIGMENTS, PAINTS, VARNISHES, ETC.	1CCC ELA	JAN	67284	20313	7565	1547	15262	17246	4587	100	264
		10CC TONS	FEV	78319	21555	11131	4555	17674	16025	4888	156	291
541	MEDICINE & PHARMACEUT. PRODUCTS	1CCC ELA	JAN	40099	15484	6251	1668	9845	3425	3254	101	31
		10CC TONS	FEV	41333	15100	8075	1784	10211	3000	2908	100	35
551	ESSENT. OILS, PERFUME & FLAV. MAT	1CCC ELA	JAN	13214	1101	10435		428	46	1201		1
		10CC TONS	FEV	10040	2205	1717	332	376	50	530		
553	PERFUMERY, COSM. & TOILET PREP.	1CCC ELA	JAN	7864	833	1428	117	4561	715	254		16
		10CC TONS	FEV	8604	1537	1349	444	3630	1054	548		2
554	SOAPS, POLISHING & SCOUR. PREP.	1CCC ELA	JAN	34565	19692	4553	1344	1471	2256	5241	10	
		10CC TONS	FEV	34249	18648	5369	459	1475	2537	5752		9
561	FERTILISERS MANUFACTURED	1CCC ELA	JAN	2433	1411	491	55	7	228	154	5	37
		10CC TONS	FEV	2549	1457	638	34	18	158	165		34
562	EXPLOSIVES	1CCC ELA	JAN	53283	22023	6948	515	10824	6068	4850	277	1378
		10CC TONS	FEV	55045	21581	8775	692	10647	7035	4655	311	1305
571	PLAST. MATER., ARTIF. RESINS, ETC.	1CCC ELA	JAN	109767	30074	14592	7030	16651	15315	15342	2258	4501
		10CC TONS	FEV	113423	25337	19383	6654	16082	16765	17366	3770	4022
581	MANUFACTURES OF LEATHER, NES.	1CCC ELA	JAN	14051	1403	5548	772	3115	221	2079	861	52
		10CC TONS	FEV	14851	1630	5772	1446	3111	205	2125	573	55
582	FURSkins, TANNED OR DRESSED	1CCC ELA	JAN	35276	4384	14061	1441	2840	3252	4127	365	126
		10CC TONS	FEV	35128	5009	15900	1118	3194	3658	5645	396	168
583	SEMI-MANUFACTURES OF RUBBER	1CCC ELA	JAN	35118	14072	3557	256	8506	7825	4365	232	253
		10CC TONS	FEV	36638	13137	3558	223	6268	8284	4734	287	147
584	ARTICLES OF RUBBER, NES.	1CCC ELA	JAN	59748	11284	7794	767	11471	23451	3750	275	856
		10CC TONS	FEV	70524	13484	8232	545	12440	25876	8543	401	599
585	LEATHER	1CCC ELA	JAN	656	141	104	8	118	278	36	3	9
		10CC TONS	FEV	862	183	109	10	132	314	123	4	7
586	ARTICLES OF RUBBER, NES.	1CCC ELA	JAN	3317	825	569	876	127	354	435	89	2
		10CC TONS	FEV	5893	1644	1069	1425	235	831	578	111	
587	ARTICLES OF RUBBER, NES.	1CCC ELA	JAN	413109	121698	57767	37102	59448	63805	25126	2049	2114
		10CC TONS	FEV	441508	125033	71140	33717	107080	68884	30567	2381	2778
588	ARTICLES OF RUBBER, NES.	1CCC ELA	JAN	501106	131984	76914	53626	127021	76431	30377	1980	2774
		10CC TONS	FEV	563711	142774	102378	52208	143310	87765	25573	2348	3355
589	ARTICLES OF RUBBER, NES.	1CCC ELA	JAN	170220	65935	23699	6726	29921	21504	17514	1402	3519
		10CC TONS	FEV	172186	66661	25000	8946	29387	15545	17447	2490	2690
591	LEATHER	1CCC ELA	JAN	38363	5659	9524	8087	3447	3737	5173	2235	591
		10CC TONS	FEV	37355	6347	10360	7185	3055	3025	5111	2036	232
592	MANUFACTURES OF LEATHER, NES.	1CCC ELA	JAN	4964	973	745	730	619	410	653	651	144
		10CC TONS	FEV	4347	956	800	683	493	401	489	491	33
593	MANUFACTURES OF LEATHER, NES.	1CCC ELA	JAN	7009	1463	383	2717	757	557	953	90	89
		10CC TONS	FEV	6770	1747	379	2156	772	621	500	50	100
594	FURSkins, TANNED OR DRESSED	1CCC ELA	JAN	8430	2412	772	641	319	770	3401	36	79
		10CC TONS	FEV	9385	2830	910	982	223	1318	2508	83	131
595	SEMI-MANUFACTURES OF RUBBER	1CCC ELA	JAN	28807	8224	5327	3390	2737	3134	3260	589	151
		10CC TONS	FEV	26297	8727	5371	2672	2636	3175	2835	769	172
596	ARTICLES OF RUBBER, NES.	1CCC ELA	JAN	20977	5803	3592	1970	3822	2431	2587	707	66
		10CC TONS	FEV	21059	6260	3535	1675	4024	2313	2377	786	86
597	ARTICLES OF RUBBER, NES.	1CCC ELA	JAN	118161	35000	33043	13714	5278	13251	10551	1588	936
		10CC TONS	FEV	121774	35228	35007	13367	9415	13753	11556	2455	913
609	ARTICLES OF RUBBER, NES.	1CCC ELA	JAN	60127	16514	17361	6579	5575	6401	5958	1379	359
		10CC TONS	FEV	61854	16934	18900	6384	4763	6640	6230	1642	362

1) Excluding the trade of the Netherlands with the Belgium Luxembourg Economic Union.

1) A l'exclusion du commerce des Pays-Bas avec l'Union Economique Belgo-Luxembourgeoise.

export
EXTRA (EUR-9)

CST	Products - Produits	1977	EUR-9	Deutschland	France	Italia	Nederland	Belg.-Lux.	United Kingdom	Ireland	Danmark
321	CHARBON, COKES ET AGGLOMERES	1000 UCE JAN	24454	5823	2201	5461	13	1255	4542	35	1100
		1000 UCE FEB	25153	12858	1343	3422	842	576	5685	397	32
	1000 TONNES	JAN	328	125	30	71		13	75		12
		FEB	324	158	17	41	10	8	89	4	
331	PETROLES BRUTS ET PART. RAFFIN.	1000 UCE JAN	21520		40				21520		
		1000 UCE FEB	31463						31423		
	1000 TONNES	JAN	241						241		
		FEB	332						332		
332	PRODUITS DERIVES DU PETROLE	1000 UCE JAN	411957	43887	45534	65400	139254	32600	66762	11	13389
		1000 UCE FEB	481075	59830	38785	137581	118768	38566	65130		22413
	1000 TONNES	JAN	4564	339	454	655	1577	326	663		127
		FEB	4829	490	347	1423	1360	373	643		187
341	GAZ NATURELS ET GAZ D'USINES	1000 UCE JAN	14995	1500	5839	3720	1414	751	1758		13
		1000 UCE FEB	13809	1705	6597	3932	516	316	652		51
351	ENERGIE ELECTRIQUE	1000 UCE JAN	16464	6052	2031						8381
		1000 UCE FEB	15390	5446	3895						5758
	1000 KWH	JAN	935341	349318	165601			251			420422
		FEB	855295	332578	338976				16370		257371
411	CORPS GRAS D'ORIGINE ANIMALE	1000 UCE JAN	2841	425	951	9	484	105	551	62	250
		1000 UCE FEB	2771	454	1050	2	455	46	523	40	201
	TONNES	JAN	5710	673	2642	2	950	168	575	110	589
		FEB	5165	642	2736		726	77	472	70	446
421	HUILES VEGETALES FIXES COLCES	1000 UCE JAN	27776	8039	6580	1037	7525	518	2801		1272
		1000 UCE FEB	27029	6086	10016	485	5532	1722	1815		1373
	TONNES	JAN	54801	15880	13421	632	14709	1164	6170		2825
		FEB	53043	12070	20177	299	9762	3734	3959		3042
422	AUTRES HUILES VEGETALES FIXES	1000 UCE JAN	5554	1972	221	495	1876	51	729	21	183
		1000 UCE FEB	5751	1759	463	357	1663	155	858	28	428
	TONNES	JAN	8209	3479	230	603	2434	56	1155	17	236
		FEB	8311	2818	491	454	2251	211	1155	24	197
431	HUILES ET GRAISSES ELABOREES	1000 UCE JAN	10218	4448	452	56	2717	164	1267		1054
		1000 UCE FEB	10088	4517	604	263	1930	57	1873		844
	TONNES	JAN	15389	7106	775	72	3766	285	1632		1733
		FEB	14459	7607	636	156	2521	52	2348		1099
512	PRODUITS CHIMIQUES ORGANIQUES	1000 UCE JAN	215835	129105	37268	25765	45582	25582	43650	3248	5591
		1000 UCE FEB	322731	125012	41451	25530	43944	27021	42571	4898	8294
513	ELEMENTS CHIMIQUES INORGAN.	1000 UCE JAN	56544	22065	8989	4253	4660	7676	6550	126	385
		1000 UCE FEB	64531	23518	9001	7249	5762	6016	6868	1696	401
514	AUTRES PROD. CHIM. INORGANIQUES	1000 UCE JAN	45318	17526	6046	4531	4206	2735	5913	21	234
		1000 UCE FEB	50233	18188	8288	4161	5560	2117	11277	6	236
515	MATER. RADIO-ACTIFS ET ASSIMIL.	1000 UCE JAN	40004	5166	22275	1	94	4	12459		5
		1000 UCE FEB	23573	455	17209		115		5713		5
521	GENDRENS MINER., DER. CHIM. BRUT.	1000 UCE JAN	4890	1223	171	107	555	635	2058		101
		1000 UCE FEB	3558	651	45	270	453	520	1450		169
531	COLOR. ORG. SYNT., INDIGO NAT., ETC.	1000 UCE JAN	68647	41981	7088	1720	841	504	14907	2	1604
		1000 UCE FEB	66302	40727	6918	1472	816	455	14270	19	1583
532	EXTRAITS CCLCRANTS TANN., ETC.	1000 UCE JAN	3827	2253	627	293	28	135	377		45
		1000 UCE FEB	4164	2547	721	342	55	51	351		51
533	PIGMENTS, PEINTURES, VERNIS ETC.	1000 UCE JAN	57071	21355	5301	3442	6117	3375	15068	16	2373
		1000 UCE FEB	61481	24476	6827	3655	5970	3752	14067	3	2726
541	PRODUITS MEDICIN. ET PHARMAC.	1000 UCE JAN	198318	63099	33743	18273	11502	42155	1663	9674	
		1000 UCE FEB	193077	61556	36487	15313	14764	5227	35481	3490	8759
551	HUILES ESSENT. ET PROD. AROMAT.	1000 UCE JAN	21707	3341	8977	598	3554	159	4352	577	109
		1000 UCE FEB	24860	3238	11057	1352	4744	45	4014	338	68
553	PARFUMERIE ET PROD. DE BEALTE	1000 UCE JAN	27667	4944	13900	558	420	266	6087	2	1490
		1000 UCE FEB	32315	4632	17350	636	323	858	6506	15	1555
554	SAVONS; PRODUITS D'ENTRETIEN	1000 UCE JAN	35136	15543	4065	1081	1556	746	9942	17	2184
		1000 UCE FEB	40112	16108	5757	1616	2179	1407	10500	3	2540
561	ENGRAIS MANUFACTURES	1000 UCE JAN	46167	8809	6155	5465	14551	5073	3704		46
		1000 UCE FEB	55595	8699	6462	10800	17900	5411	6275		44
	TONNES	JAN	574073	111273	65794	66713	154626	115080	36232		156
		FEB	682842	103210	72459	145445	217718	83117	60742		148
571	EXPLOSIFS	1000 UCE JAN	7382	2345	1322	582	3	268	2803		49
		1000 UCE FEB	8424	2546	1225	567	182	540	3310		54
581	MATIERES PLAST., RESIN. ART. ETC.	1000 UCE JAN	275404	118581	34594	33381	28054	15252	40215	304	4579
		1000 UCE FEB	302425	124512	42486	33133	31071	18663	46456	312	5596
	TONNES	JAN	299951	115555	46590	47885	34207	16836	35752	62	3025
		FEB	334385	125985	56852	46187	38025	21515	35548	43	3826
595	PRODUITS CHIMIQUES, NDA.	1000 UCE JAN	180770	65260	25037	11173	21770	8313	44764	867	3566
		1000 UCE FEB	200319	81306	31997	15030	14347	8558	44866	923	3292
611	CUIRS	1000 UCE JAN	23456	5876	4376	4766	713	6310	152	561	
		1000 UCE FEB	24754	6116	4728	4555	1355	541	6563	148	684
	TONNES	JAN	3717	1297	516	668	58	876	49	75	
		FEB	4067	1050	609	816	132	515	515	40	81
612	ARTICLES MANUFACT. EN CUIR, NCA.	1000 UCE JAN	10616	2722	1317	4625	102	66	1252	54	434
		1000 UCE FEB	10372	2363	1543	4446	75	110	1257	72	466
613	PELLETIERES TANN. OU APPRETEES	1000 UCE JAN	13195	7719	1215	617	225	235	3048		132
		1000 UCE FEB	15542	8797	1194	485	276	475	3578		327
621	DENI-PRODUITS EN CAOUTCHOUC	1000 UCE JAN	20435	5890	4283	3220	534	784	5042	59	623
		1000 UCE FEB	22462	6298	4265	2538	513	801	6564	84	579
	TONNES	JAN	12597	3267	2813	2115	427	418	3158	28	372
		FEB	12920	3411	2600	1786	423	523	3555	30	348
629	ART. MANUF. EN CAOUTCHOUC, NDA.	1000 UCE JAN	100127	24315	31454	15525	2825	4365	19033	1461	1141
		1000 UCE FEB	98780	25687	28518	14330	3050	4471	20129	1365	1230
	TONNES	JAN	42795	9051	13285	6628	1428	1982	5211	844	371
		FEB	41658	5613	11610	6150	1528	2061	5505	743	406

export
INTRA (EUR-9)

CST	Products - Produits	1977	EUR-9 1)	Deutschland	France	Italia	Nederland 1)	Belg.-Lux.	United Kingdom	Ireland	Danmark
631	VENEERS, RECONST. WOOD, ETC., NES.	1000 ELA	JAN 39060	10613	8843	3260	3131	11543	732	485	423
		FEV 42303	10726	11239	4107	3691	10522	931	633	454	
	TONS	JAN 133990	35415	28538	3256	6408	54566	1420	2350	1635	
		FEV 136483	36431	33623	4008	7600	48233	1983	2877	1728	
632	WOOD MANUFACTURES, NES.	1000 ELA	JAN 26728	6199	5032	4142	3704	2155	1420	596	3454
		FEV 27763	7246	4192	4284	4075	2208	1420	572	3906	
633	CORK MANUFACTURES	1000 ELA	JAN 525	111	187	41	95	15	78	2	4
		FEV 453	94	87	84	117	14	53	4	2	
641	PAPER AND PAPERBOARD	1000 ELA	JAN 146790	44003	27993	14178	27972	15622	10863	1407	752
		FEV 153045	45254	29841	11711	25151	21163	13775	1346	880	
	TONS	JAN 273867	83469	52647	26807	60895	33417	12471	2696	1465	
		FEV 288457	90711	57593	21859	60443	36910	16539	2591	1711	
642	ART. OF PAPER, PULP, PAPERBOARD	1000 ELA	JAN 65273	20090	9061	3002	13644	11345	6456	1178	497
		FEV 67956	20953	9732	3191	14211	11358	6521	1186	344	
	TONS	JAN 64112	17289	8911	2707	16175	11380	5554	1629	427	
		FEV 65558	17971	9842	2554	16475	11112	5643	1573	349	
651	TEXTILE YARN	1000 ELA	JAN 197560	51691	37653	22080	29647	23985	15855	6065	580
		FEV 197270	50723	38623	18776	28865	34074	18856	6937	416	
	TCNS	JAN 66110	19204	10250	8366	9970	11141	5188	1787	233	
		FEV 66112	18576	11238	6925	5618	11445	6089	2064	153	
652	COTTON FABR., WOVEN, EX. SPEC. FAB.	1000 ELA	JAN 91145	24458	23745	5118	12321	14773	4620	1401	709
		FEV 89029	26295	24842	7550	12865	10522	4286	1700	569	
	TONS	JAN 15882	4408	4251	1088	2117	2776	732	371	140	
		FEV 15758	4756	4390	1060	2274	2013	728	428	108	
653	TEXT. WOV. FABR., EXCL. SPEC. FAB.	1000 ELA	JAN 188753	47626	24285	44517	21266	23774	12517	3577	789
		FEV 184886	48787	24262	42581	20919	25252	15338	4524	983	
	TCNS	JAN 29076	7608	3333	5655	3670	5647	2264	766	134	
		FEV 29343	7854	3586	5425	3577	4552	2450	875	184	
654	TULLE, LACE, EMBROIDERY, ETC.	1000 ELA	JAN 8825	1728	3529	855	537	1354	574	189	19
		FEV 5111	1809	3654	870	580	1235	738	202	23	
	TCNS	JAN 849	127	227	116	87	193	81	18	1	
		FEV 843	139	212	122	55	158	56	21	1	
655	SPEC. TEXT. FABR. & RELATED PRDD.	1000 ELA	JAN 61356	17721	8394	4655	12368	12870	3779	895	634
		FEV 63817	19259	8954	4542	11787	13315	4206	586	768	
	TCNS	JAN 21961	5871	2411	1064	4267	6000	712	307	307	
		FEV 23055	6315	2611	1008	4285	6511	1305	707	310	
656	ARTICL. OF TEXT. MATERIALS, NES.	1000 ELA	JAN 25155	5073	6112	2826	3038	7214	2628	1134	830
		FEV 28607	6308	6003	2880	3164	5140	3082	1184	846	
	TCNS	JAN 6758	1153	1182	625	1125	1602	733	241	90	
		FEV 6697	1344	1245	745	1104	1166	712	239	118	
657	FLOOR COVERINGS, TAPESTRIES ETC	1000 ELA	JAN 68053	8321	2280	1140	8550	23653	5324	2567	2170
		FEV 72767	9600	2231	1145	10710	33742	10137	2780	2418	
661	LIME, CEMENT, BUILDING MATERIALS	1000 ELA	JAN 30129	5781	2779	7522	768	8607	1217	165	290
		FEV 30225	5438	3726	8366	665	5977	1368	202	283	
	1000 TCNS	JAN 421	145	40	35	12	175	6	2	1	
		FEV 441	122	93	39	16	200	8	2	1	
662	CERAMIC CONSTRUCTIONAL GOODS	1000 ELA	JAN 55782	19047	6838	16775	5271	2766	2322	454	307
		FEV 62444	18372	5985	26485	4515	2815	2520	983	365	
	TONS	JAN 229337	67615	21947	64499	43305	15905	11189	1812	3062	
		FEV 263842	64962	24714	51152	46372	16472	12747	3555	3409	
663	ARTICLES OF MINERAL MAT., NES.	1000 ELA	JAN 44436	16326	6860	2835	6220	5865	4338	532	1456
		FEV 47534	17387	7210	2789	8167	5661	4151	551	1618	
	TONS	JAN 179518	40976	14955	8921	54008	46110	4537	3527	6484	
		FEV 203855	38953	20740	10464	67780	45186	5540	3594	7159	
664	GLASS	1000 ELA	JAN 53095	11242	5785	7765	4622	18955	3893	333	456
		FEV 51767	10124	5976	7548	4372	17825	4615	304	595	
	TONS	JAN 114211	28300	11161	12982	8146	45940	6500	118	1065	
		FEV 109002	21930	11160	13107	8987	42323	6354	108	2994	
665	GLASSWARE	1000 ELA	JAN 40566	9825	14824	4513	2732	5433	2454	912	273
		FEV 41585	11459	13169	5065	2185	5582	2552	673	464	
	TCNS	JAN 72484	20354	16626	7821	10078	15227	2432	1745	202	
		FEV 76132	24720	15014	8924	6708	15263	3614	1411	459	
666	POTTERY	1000 ELA	JAN 19055	8198	2023	4103	754	924	2520	124	373
		FEV 22816	5580	2437	4403	1039	1108	3127	216	826	
	TCNS	JAN 9036	3578	1130	2276	258	335	1265	113	32	
		FEV 10675	4067	1272	2757	376	466	1478	172	52	
667	PEARLS, PREC., SEMI-PREC. STONES	1000 ELA	JAN 56515	4370	642	1	3114	28562	5808		2
		FEV 111453	5942	899	5	10181	43838	50588			
671	PIG IRON, SPIEGEL, FERRG-ALLOY	1000 ELA	JAN 37048	10342	17765	825	1459	4714	1939		
		FEV 43586	11631	20571	784	1477	7375	2142			
	1000 TCNS	JAN 116	55	47	1	2	6	3			
		FEV 127	56	48	1	2	14	6			
672	INGOTS, PRIMARY FORMS, OF STEEL	1000 ELA	JAN 88033	17985	17609	5085	13703	27765	5924	18	
		FEV 56870	21471	25416	3910	13084	26846	4085	16	42	
	1000 TCNS	JAN 410	80	76	21	73	138	22			
		FEV 460	100	116	17	67	146	14			
673	IRON, STEEL, BARS, RODS, ANGL. ETC.	1000 ELA	JAN 145166	36575	27370	23469	8261	42441	6357	249	424
		FEV 155274	39772	28565	27481	7701	42751	7884	493	627	
	1000 TONS	JAN 512	102	81	104	30	168	21	2	2	
		FEV 567	120	91	122	27	171	29	1	2	
674	UNIVERSALS, PLATES AND SHEETS	1000 ELA	JAN 222856	46356	45652	14171	22193	86052	7284	103	1044
		FEV 226742	45158	43570	10002	26478	86522	5280	170	1562	
	1000 TONS	JAN 675	121	132	34	76	266	21		4	
		FEV 685	128	121	25	87	252	25	1	7	

1) Excluding the trade of the Netherlands with the Belgium Luxembourg Economic Union.
x = 0

1) A l'exclusion du commerce des Pays-Bas avec l'Union Economique Belgo-Luxembourgeoise
x = 0

export
EXTRA (EUR-9)

CST	Products - Produits	1977	EUR-9	Deutschland	France	Italia	Nederland	Belg.-Lux.	United Kingdom	Ireland	Danmark
631	PLACAGES, BOIS ARTIF., ETC., NCA.	1000 UCE	JAN 11137	4129	2377	1512	405	441	466	4	983
		TONNES	FEB 13685	4282	2765	3145	319	862	1145	35	1132
632	ARTICLES MANUFACT. EN BOIS, NCA.	1000 UCE	JAN 15872	5849	2897	1871	208	442	541	7	3597
		TONNES	FEB 14748	5768	2924	2368	213	401	1605	122	3342
633	ARTICLES MANUFACTURES EN LITEGE	1000 UCE	JAN 21869	7627	4077	2392	2794	524	2842	25	1562
		TONNES	FEB 19754	7279	3500	2557	720	704	3385	4	1607
641	PAPIERS ET CARTONS	1000 UCE	JAN 643	159	55	244	2	1	165		16
		TONNES	FEB 5435	188	70	168			314		11
642	ARTICLES EN PAPIER OU CARTON	1000 UCE	JAN 59181	21658	9160	6512	2789	2447	14800	16	1309
		TONNES	FEB 63619	20077	9638	7394	3364	2670	13817	129	1344
651	FILS DE MATIERES TEXTILES	1000 UCE	JAN 34476	10394	8736	2338	1515	1045	7720	27	2693
		TONNES	FEB 36784	11129	9736	2829	1646	1184	7644	21	2595
652	TISSUS COTON, SF TISSUS SPEC.	1000 UCE	JAN 24905	5972	6605	2451	1009	816	4526	14	3516
		TONNES	FEB 26352	7223	7258	2656	1105	787	4325	5	3030
653	AUTRES TISSUS, SF TISSUS SPEC.	1000 UCE	JAN 113491	40049	17032	16949	8537	5611	22524	485	2304
		TONNES	FEB 123058	39793	19662	18327	9534	7531	24647	968	2634
654	TULLES, DENTELLES, BRODERIES ETC	1000 UCE	JAN 34705	12193	4725	5389	2848	1387	7258	145	782
		TONNES	FEB 34957	11829	5838	5934	3008	1744	7482	316	781
655	TISSUS SPECIAUX, ARTIC. ASSIM.	1000 UCE	JAN 50002	15376	7616	5374	7502	2545	6515	6	644
		TONNES	FEB 47503	18324	7105	4961	6554	2551	7050	5	913
656	ARTICLES EN MAT. TEXTILES, NCA.	1000 UCE	JAN 7247	2531	1135	832	929	434	1269	1	115
		TONNES	FEB 6824	2431	1067	863	744	410	1164	1	122
657	COUVRE-PARQU., TAPIS, TAPISSERIE	1000 UCE	JAN 125251	44590	14041	21600	7414	10507	24344	357	2436
		TONNES	FEB 126894	44259	15119	22902	7164	8644	25266	414	3126
661	CHAUX, CEMENTS, OUVR. P. BATIMENT	1000 UCE	JAN 16656	5305	1607	3063	1061	1705	3485	78	349
		TONNES	FEB 14970	5300	1825	3100	1133	1473	3645	55	439
662	PIECES DE CONSTR. EN CERAM.	1000 UCE	JAN 8643	2572	3003	535	93	355	1857	7	177
		TONNES	FEB 8262	2642	3073	505	105	140	1582	5	210
663	ARTICLES EN MAT. MINER., NCA.	1000 UCE	JAN 601	188	173	48	19	48	110	1	14
		TONNES	FEB 615	157	211	44	15	14	114	1	14
664	VERRE	1000 UCE	JAN 43651	15793	6160	4334	2744	5651	8234	97	556
		TONNES	FEB 48851	17093	7499	4053	2733	7555	6974	154	790
665	VERRERIE	1000 UCE	JAN 12393	3912	1996	943	1119	2103	2064	21	235
		TONNES	FEB 14277	4382	2477	1003	1076	2540	2454	27	416
666	ARTICLES EN CERAMIQUE	1000 UCE	JAN 18272	3321	3367	3812	548	1442	4103	103	1576
		TONNES	FEB 15818	4515	3938	3505	522	1220	3847	152	2119
667	PIERRES GEMMES ET PERLES FINES	1000 UCE	JAN 5006	501	1267	1307	525	354	808	12	193
		TONNES	FEB 5158	644	1220	1165	454	404	733	25	226
668	COUVRE-PARQU., TAPIS, TAPISSERIE	1000 UCE	JAN 34721	7057	1593	644	1945	9305	10653	334	3190
		TONNES	FEB 38738	8839	1959	888	2188	9757	10740	595	3730
669	CHAUX, CEMENTS, OUVR. P. BATIMENT	1000 UCE	JAN 30857	6784	5336	8918	438	3184	5523	222	452
		TONNES	FEB 31415	6883	5304	11104	464	1207	5722	89	620
670	PIECES DE CONSTR. EN CERAM.	1000 UCE	JAN 566	115	193	85	12	31	111	6	5
		TONNES	FEB 554	146	160	100	5	14	112		9
671	ARTICLES EN CERAMIQUE	1000 UCE	JAN 42515	16361	5650	13865	680	401	4705	166	687
		TONNES	FEB 42771	12808	5692	17457	528	215	5378	268	385
672	PIERRES GEMMES ET PERLES FINES	1000 UCE	JAN 127324	37133	9612	52944	2550	955	15618	815	3257
		TONNES	FEB 138311	32306	9075	70526	1444	697	20464	1222	2175
673	ARTICLES EN MAT. MINER., NCA.	1000 UCE	JAN 38378	14518	4666	5774	1263	1302	7653	145	3057
		TONNES	FEB 36980	12402	5181	5555	1383	1171	6106	180	3002
674	VERRE	1000 UCE	JAN 96778	13092	4984	24128	7256	1366	17272	64	28617
		TONNES	FEB 126214	11674	6241	24583	5149	1920	48130	143	27974
675	VERRERIE	1000 UCE	JAN 32441	10803	4481	3344	1413	4004	5641	151	1322
		TONNES	FEB 36269	13566	4310	3290	1868	5586	5674	150	1225
676	ARTICLES EN CERAMIQUE	1000 UCE	JAN 44957	13703	4124	4162	2064	5854	8037	44	2966
		TONNES	FEB 46611	12414	4814	3953	2101	12683	8124	52	2470
677	PIERRES GEMMES ET PERLES FINES	1000 UCE	JAN 31775	7511	12078	4512	321	1334	4065	1517	429
		TONNES	FEB 33481	8101	12936	4580	404	1251	4734	1017	458
678	ARTICLES EN CERAMIQUE	1000 UCE	JAN 36618	4293	12829	6535	285	1931	10413	109	219
		TONNES	FEB 34716	6091	13331	7605	491	1524	5322	94	254
679	ARTICLES EN CERAMIQUE	1000 UCE	JAN 19807	4354	1207	3144	184	241	7504	115	618
		TONNES	FEB 23111	6330	1164	3120	268	185	10541	130	1373
680	PIERRES GEMMES ET PERLES FINES	1000 UCE	JAN 8453	1680	363	2993	67	44	2527	95	65
		TONNES	FEB 8784	1644	349	2188	115	44	4927	59	116
681	PIERRES GEMMES ET PERLES FINES	1000 UCE	JAN 248742	4488	1993	1	8016	72247	161953		2
		TONNES	FEB 265516	5578	2082	16	12751	75644	165442		3
682	SPIEGEL, FCNTES, FERRE-ALLIAGES	1000 UCE	JAN 18850	6160	9323	345	85	1381	1545		7
		TONNES	FEB 18112	6066	7804	120	53	2213	1808		8
683	LINGOTS ET FORM. PRIM. EN ACIER	1000 UCE	JAN 52	25	23	1		1	3		
		TONNES	FEB 52	25	21				5		
684	LINGOTS ET FORM. PRIM. EN ACIER	1000 UCE	JAN 38544	10943	6153	15343	1637	2643	1744		63
		TONNES	FEB 46955	13475	6078	13219	3775	4532	2802		118
685	BARRES ET PROFIL. EN FER OU AC.	1000 UCE	JAN 204	52	35	78	12	17	9		1
		TONNES	FEB 205	59	25	55	22	30	18		
686	BARRES ET PROFIL. EN FER OU AC.	1000 UCE	JAN 123198	27443	24683	20211	2870	27231	15847		913
		TONNES	FEB 128637	36604	25494	16746	1785	26854	20102		1008
687	LARGES PLATS ET TOLES	1000 UCE	JAN 484	80	100	96	9	100	76		3
		TONNES	FEB 495	120	98	76	4	114	78		4
688	LARGES PLATS ET TOLES	1000 UCE	JAN 194188	74567	43346	14050	6835	32810	15756	19	2820
		TONNES	FEB 191211	65308	42252	22065	10571	21946	21038		4010
689	LARGES PLATS ET TOLES	1000 UCE	JAN 575	223	112	39	14	105	64		10
		TONNES	FEB 566	201	107	74	25	71	72		13

export
INTRA (EUR-9)

CST	Products - Produits	1977	EUR-9 1)									
			EUR-9 1)	Deutschland	France	Italia	Nederland 1)	Belg.-Lux.	United Kingdom	Ireland	Danmark	
675	HOOP AND STRIP	ICCC ELA	JAN	44551	15940	10418	765	1152	14542	1650	41	5
			FEV	49267	16732	11759	852	2224	15576	2051	31	
		TCNS	JAN	101125	32463	22066	1270	4018	37877	3371	56	8
			FEV	115953	34359	26277	2157	7723	41105	4312	16	
676	RAILS & RAILWAY TRACK MATERIAL	ICCC ELA	JAN	4156	954	1811	73	463	751	38		
			FEV	3354	766	1431		474	563	159	1	
		TCNS	JAN	16458	3540	6754	169	3585	2255	148		
			FEV	18046	4054	7245		3857	2162	687	1	
677	IRON & STEEL WIRE, EXCL. WIRE ROD	ICCC ELA	JAN	27336	6604	4203	689	1502	12517	965	1	51
			FEV	25409	7066	3837	592	1574	10512	585		43
		TCNS	JAN	47068	12128	6452	1241	2825	22876	1438		107
			FEV	44273	12920	6064	2014	3562	16173	1453		78
678	TUBES, PIPES, FITTINGS, IRON & STEEL	ICCC ELA	JAN	103009	55110	15350	11182	8129	6783	5724	251	430
			FEV	84034	34524	13167	12847	9249	6428	7119	276	424
		TONS	JAN	185063	94814	25605	20916	15705	17028	10855	355	384
			FEV	158455	55857	24561	26452	19115	15669	16045	322	418
679	IRON & STEEL CASTINGS, FORGINGS, ROLLED	ICCC ELA	JAN	13983	5070	4709	474	583	1354	1367		386
			FEV	13551	4757	4110	442	614	1657	1550		461
		TCNS	JAN	16829	5331	6708	710	648	1660	1251		520
			FEV	16322	5097	5696	728	705	2003	1484	1	604
681	SILVER & PLATINUM GROUP METALS	ICCC ELA	JAN	38531	3051	6300	181	5494	8785	14656	23	1
			FEV	27758	3838	1022	227	4507	3844	14264		86
682	COPPER	ICCC ELA	JAN	118303	27379	9637	4641	6252	61210	6552	421	171
			FEV	111191	28238	12916	4085	5256	51802	8240	327	327
		TONS	JAN	79102	15804	5851	2858	3277	45850	5083	187	112
			FEV	72650	16265	7949	2782	2595	37537	4771	149	203
683	NICKEL	ICCC ELA	JAN	21147	3819	2200	175	844	464	13457	123	1
			FEV	17963	3383	2831	284	686	237	10464	78	
		TCNS	JAN	4367	764	453	33	180	132	2755	10	
			FEV	3654	641	560	73	146	103	2167	5	
684	ALUMINIUM	ICCC ELA	JAN	150494	42393	25386	8734	29006	21187	12456	472	860
			FEV	155497	43631	30140	6585	44636	18524	10548	355	1078
		TONS	JAN	120664	31817	20095	5518	35735	14840	11668	449	548
			FEV	122683	33294	23898	4456	38374	12954	8749	281	677
685	LEAD	ICCC ELA	JAN	12001	2601	1208		701	4300	250	214	47
			FEV	13541	3107	1422	10	728	3125	4818	205	126
		TCNS	JAN	21088	3901	2411		1010	7456	5789	391	90
			FEV	23757	5257	2466	22	1037	5658	8800	304	174
686	ZINC	ICCC ELA	JAN	15292	3733	2303	1656	4577	5853	558	13	79
			FEV	15118	4835	1987	51	5405	6351	224	17	208
		TONS	JAN	27858	5359	3184	2787	7221	6375	835	24	109
			FEV	27410	6906	2665	60	7544	5165	320	49	297
687	TIN	ICCC ELA	JAN	5263	564	167	175	962	675	2457		219
			FEV	4280	1231	231	43	1015	1021	673		66
		TCNS	JAN	833	81	28	91	145	50	357		42
			FEV	554	158	28	8	138	114	59		9
688	URANIUM, THORIUM, AND ALL CYCLES	ICCC ELA	JAN	3247		6		3237		4		
			FEV	2942	3			2938		1		
689	MISCEL. NON-FERROUS BASE METALS	ICCC ELA	JAN	10475	1996	1925	997	1264	2015	2257		17
			FEV	10503	1889	2604	398	1266	1547	2359		
		TONS	JAN	2042	201	445	456	546	155	235		2
			FEV	1824	140	637	138	517	102	287		
691	METAL STRUCTURES AND PARTS	ICCC ELA	JAN	44467	13946	8301	3197	7685	6053	3889	320	1036
			FEV	42939	14064	6649	3243	7075	5425	3825	390	956
		TONS	JAN	42785	12275	9519	2455	7266	5854	4415	213	749
			FEV	43547	12275	8672	3367	7210	5278	5155	281	589
692	METAL RESERVOIRS, CASKS ETC.	ICCC ELA	JAN	28422	8391	4319	1346	3604	5620	4355	194	593
			FEV	31084	8907	4675	1722	3892	5854	5039	345	610
		TONS	JAN	22572	6055	3138	1131	2555	5835	3372	152	289
			FEV	24050	5847	3081	1633	2640	6041	4167	279	343
693	WIRE, CABLES, GRILL, NETTING ETC.	ICCC ELA	JAN	21534	5798	3112	574	2329	6825	1560	875	41
			FEV	22345	6430	3807	712	2041	6873	1562	854	66
		TONS	JAN	27193	7261	3189	1749	3560	8852	1767	702	72
			FEV	27577	8177	3530	1717	3325	8555	1503	587	134
694	NAILS, BOLTS, NUTS, SCREWS ETC.	ICCC ELA	JAN	30522	12770	3661	6689	3141	2472	1477	137	174
			FEV	31257	13480	3894	4735	3527	2984	2057	232	348
		TONS	JAN	21374	6087	2751	6135	2711	2575	807	154	150
			FEV	22391	6665	2899	4497	3052	3360	1237	169	512
695	TOOLS OF BASE METAL	ICCC ELA	JAN	45945	23482	5894	2497	3722	5077	228	590	
			FEV	48636	25730	5926	2232	5151	3156	5425	383	633
696	CUTLERY, SPOONS AND FORKS	ICCC ELA	JAN	11090	5136	1305	1412	1409	164	1434	193	37
			FEV	12256	5954	1525	1194	1520	202	1746	100	15
697	METAL ARTICLES, F. DOMEST. PURPOSES	ICCC ELA	JAN	23713	5328	3930	7206	3481	1658	1400	283	387
			FEV	25623	7655	5752	8151	3423	2167	1457	375	643
698	OTH. MANUFACT. OF BASE METAL, NES	ICCC ELA	JAN	108847	43767	14951	14512	10243	12325	5881	1784	1680
			FEV	107900	44644	13861	13253	11593	11264	5851	1640	1754
711	BOILERS & ENGINES, EXCL. ELECTR.	ICCC ELA	JAN	170672	68174	27309	15827	5207	6472	41785	571	3327
			FEV	202539	88839	32404	16423	8521	5965	40422	753	4568
712	TRACTORS, AGRICULT. MACHINERY	ICCC ELA	JAN	105506	35433	14752	5433	8245	15746	17326	452	4075
			FEV	122002	41764	24145	13591	7424	12138	16556	502	5282
714	OFFICE MACHINES	ICCC ELA	JAN	190074	78278	24603	15789	17363	6215	34550	7626	1606
			FEV	200120	74881	39866	19633	16322	5255	35851	6875	1357
715	METALWORKING MACHINERY	ICCC ELA	JAN	64317	33338	8427	7417	2194	5356	6554	74	555
			FEV	72255	44371	7978	7294	1563	4156	6225	97	571

1) Excluding the trade of the Netherlands with the Belgium Luxembourg Economic Union.
x = 0

1) A l'exclusion du commerce des Pays-Bas avec l'Union Économique Belgo-Luxembourgeoise.
x = 0

export
EXTRA (EUR-9)

CST	Products - Produits	1977	EUR-9	Deutschland	France	Italia	Nederland	Belg.-Lux.	United Kingdom	Ireland	Danmark
675	FEUILLARDS	ICCO UCE	JAN 35555	21527	5645	505	265	3146	2226	23	354
		TONNES	FEB 42072	23905	7488	1663	254	4146	4113	28	435
676	RAILS ET AUTR.ELEM.VOIES FERR.	ICCO UCE	JAN 70856	42569	8912	1557	775	5744	5864	15	1000
		TONNES	FEB 88217	46799	15584	3358	893	14763	5562	17	1201
677	FILS DE FER OU ACIER, SF	ICCO UCE	JAN 18866	2814	8471	2071	25	2146	3387		1
		TONNES	FEB 15752	1929	7062	2010	27	1752	2531		
678	TUB.TUYAUX,RACC.,FONTE,FER,AC.	ICCO UCE	JAN 54014	5784	26906	6372	59	5405	5488		2
		TONNES	FEB 43881	4109	19811	6373	53	4885	2648		
679	OUVR.BRUTS FONT.AC.MOULE,FERGE	ICCO UCE	JAN 23317	5240	4034	1781	466	6710	4508	2	178
		TONNES	FEB 27454	6750	5228	2955	462	7584	3937		176
680	TUB.TUYAUX,RACC.,FONTE,FER,AC.	ICCO UCE	JAN 39217	6995	7731	3639	557	11027	8851	1	417
		TONNES	FEB 50052	9297	8732	7001	737	13548	5566		370
681	ARGENT,PLATINE,MET.MINE PLAT.	ICCO UCE	JAN 173174	72485	44471	26543	4577	4050	17826	95	1327
		TONNES	FEB 216035	82906	43285	60523	4370	7265	14258	97	1366
682	CUIVRE	ICCO UCE	JAN 337890	138325	79365	76853	6462	8742	26206	126	1811
		TONNES	FEB 414923	137123	77371	152000	7140	7620	31720	146	1732
683	NICKEL	ICCO UCE	JAN 13723	3111	1663	1635	23	2464	3136		701
		TONNES	FEB 12587	3018	2083	1345	26	1562	3578		955
684	ALUMINIUM	ICCO UCE	JAN 17906	3507	2524	3664	35	3347	4118		711
		TONNES	FEB 16243	3520	2887	2719	21	1805	4341		951
685	PLOMB	ICCO UCE	JAN 21519	6697	8177	753	163	607	5067		15
		TONNES	FEB 34372	9857	9181	100	487	1433	19211		106
686	ZINC	ICCO UCE	JAN 67316	20339	7039	4192	2447	5728	23115	86	370
		TONNES	FEB 60036	21547	6162	3711	2653	5232	16002	132	297
687	ETAIN	ICCO UCE	JAN 36110	10059	3840	2029	1282	7342	11306	28	223
		TONNES	FEB 33585	10326	3279	2097	1518	7000	5562	36	159
688	URANIUM, THORIUM ET ALLIAGES	ICCO UCE	JAN 14518	4850	2507	284	965	103	5758	11	
		TONNES	FEB 15044	5272	2449	302	732	100	6051	56	2
689	AUTRES METAUX COMM.NON FERREUX	ICCO UCE	JAN 3103	687	579	175	384	35	1239	1	
		TONNES	FEB 3171	808	510	263	257	51	1236	3	3
690	ALUMINIUM	ICCO UCE	JAN 52432	17558	11557	4622	3536	6043	7116	54	2158
		TONNES	FEB 56244	17203	14274	4734	2502	7112	5517		1845
691	PLOMB	ICCO UCE	JAN 35526	11996	8182	2451	2342	4201	5348	6	1006
		TONNES	FEB 35172	10219	9814	2245	1210	5178	5561		923
692	ZINC	ICCO UCE	JAN 4356	991	334	69	114	546	1615	2	284
		TONNES	FEB 6550	924	442	35	35	1666	2303		1133
693	ETAIN	ICCO UCE	JAN 6835	1470	389	102	172	1911	2324	1	461
		TONNES	FEB 11156	1353	688	67	40	3564	3765		1703
694	ZINC	ICCO UCE	JAN 8599	3846	968	78	666	2655	375		7
		TONNES	FEB 10418	2950	1086	73	1765	4251	244		5
695	ETAIN	ICCO UCE	JAN 12347	5426	1401	97	572	3556	451		5
		TONNES	FEB 15547	4234	1583	88	2525	6567	543		4
696	URANIUM, THORIUM ET ALLIAGES	ICCO UCE	JAN 2220	391	101	9	65	140	1286		224
		TONNES	FEB 2994	378	107	6	83	411	1752		257
697	AUTRES METAUX COMM.NON FERREUX	ICCO UCE	JAN 374	52	23	1	0	20	221		49
		TONNES	FEB 448	47	12	1	16	52	271		48
698	URANIUM, THORIUM ET ALLIAGES	ICCO UCE	JAN 219	13	6	1	210	3			
		TONNES	FEB 1025	13	6	1	1007	3			
699	AUTRES METAUX COMM.NON FERREUX	ICCO UCE	JAN 7555	2880	1415	160	171	454	2204	9	302
		TONNES	FEB 8250	2498	1995	275	332	467	2356	9	298
700	CONSTRUCT. METALL. ET PARTIES	ICCO UCE	JAN 1013	153	248	66	10	45	468	9	14
		TONNES	FEB 1256	241	313	161	12	50	455	8	12
701	CONSTRUCT. METALL. ET PARTIES	ICCO UCE	JAN 121797	24650	26107	33050	5015	6545	24308	209	1505
		TONNES	FEB 131613	30969	26452	37210	2496	8158	15343	4453	
702	RESERVOIRS,FUTS ETC.,EN METAL	ICCO UCE	JAN 105645	24562	18711	25847	2910	3800	2517	225	1049
		TONNES	FEB 113731	29424	19337	30728	2855	8981	15727	1080	
703	RESERVOIRS,FUTS ETC.,EN METAL	ICCO UCE	JAN 20684	5180	5763	3355	415	4325	15	1219	
		TONNES	FEB 22507	5120	5904	2791	784	403	6209	32	1264
704	CABLES,RONCES,TREILLIS MET.ETC	ICCO UCE	JAN 12372	1975	3606	3885	227	255	2655	2	723
		TONNES	FEB 14457	2392	3551	2656	336	217	4578	5	721
705	CABLES,RONCES,TREILLIS MET.ETC	ICCO UCE	JAN 27578	6527	4172	4062	802	6028	5493	719	175
		TONNES	FEB 28390	7310	4475	3686	1242	4513	5664	510	190
706	CLCUTERIE ET BOULCNERIE	ICCO UCE	JAN 28810	5300	2445	7711	951	5457	6342	313	212
		TONNES	FEB 32586	6995	3802	5251	1027	4732	6218	420	142
707	CLCUTERIE ET BOULCNERIE	ICCO UCE	JAN 22821	9630	3629	2577	880	1521	3484	249	851
		TONNES	FEB 23254	9796	3936	2545	1019	1104	3770	293	791
708	OUTILLAGE EN METAUX COMMUNS	ICCO UCE	JAN 15853	4387	2297	2121	669	2246	3037	150	907
		TONNES	FEB 14997	4725	2465	2011	956	1020	2518	236	660
709	OUTILLAGE EN METAUX COMMUNS	ICCO UCE	JAN 65206	28444	10475	6256	1752	2445	14349	91	1350
		TONNES	FEB 55531	27562	8743	5540	1856	2183	12230	182	1195
710	COUTELLERIE ET COUVERTS	ICCO UCE	JAN 13581	5314	1752	1078	1015	13	4562	84	143
		TONNES	FEB 13910	6162	2025	1015	843	10	3635	78	142
711	ARTICLES METAL.P.USAGE DOMEST.	ICCO UCE	JAN 23360	5382	5310	7777	674	162	3060	113	882
		TONNES	FEB 26852	6337	6142	5513	665	325	2406	221	1243
712	AUT.ART.MANUF.EN MET.COMM.NEA.	ICCO UCE	JAN 102852	38492	16109	16752	3875	4517	15385	357	3365
		TONNES	FEB 103020	35374	16700	14745	3594	4130	20105	572	3396
713	CHAUDIERES ET MCT.NGN ELECTP.	ICCO UCE	JAN 342834	126027	59276	17005	21357	4308	108338	277	6246
		TONNES	FEB 313536	110644	60104	18225	12067	4027	101914	180	6375
714	TRACTEURS,MACH.ET APP.AGRICCL.	ICCO UCE	JAN 153324	42906	11117	24432	6195	10045	52400	1	6204
		TONNES	FEB 172188	59995	12530	25841	5358	5825	47255	62	7269
715	MACHINES DE BUREAU	ICCO UCE	JAN 134904	50980	18287	19887	7672	3362	32018	1054	1644
		TONNES	FEB 126478	44572	25773	14514	7126	3145	29300	1585	1563
716	MACHINES P.-TRAVAIL DES METALX	ICCO UCE	JAN 167308	107232	16729	26863	3748	5761	24963	21	1991
		TONNES	FEB 204184	128188	23501	23357	2997	3548	20505	104	1580

export
INTRA (EUR-9)

CST	Products - Produits	1977	EUR-9 1)	Deutschland	France	Italia	Nederland 1)	Belg.-Lux.	United Kingdom	Ireland	Danmark
717	TEXT. & LEATH. MACHY., SEWC. MACH.	1977 JAN FEV	65738 66422	31568 37412	6759 5817	8522 6427	4023 3333	3526 4488	5742 7971	183 300	615 674
718	MACH. F. OTHER SPECIAL INDUST.	1977 JAN FEV	140901 160368	51121 60130	24298 29701	8111 5135	11185 12947	17064 17736	26117 26311	1294 2113	1711 2295
719	MACHINERY, NES.	1977 JAN FEV	577608 620250	250869 275572	80530 85043	64486 64785	50300 52033	36635 40953	62481 70561	4032 4463	26273 26436
722	ELECTR. MACH. & APP. FOR CIRCUITS	1977 JAN FEV	150014 157756	63578 71648	25809 29719	5824 8065	18144 16873	14155 13762	12857 12623	1971 2258	2596 2828
723	ELECTR. WIRE, CABLE, INSULAT. ETC.	1977 JAN FEV	29075 36614	10791 12920	3737 4573	3108 2884	3184 3401	5015 5885	2862 6301	349 582	29 68
724	APP. F. TELEGR., TELEPH., TELEVIS.	1977 JAN FEV	180864 201063	61849 74703	13128 13035	16270 12417	34851 41411	33115 35560	15048 15825	2396 2201	4207 5511
725	DOMESTIC ELECTRICAL EQUIPMENT	1977 JAN FEV	118534 134152	38955 47081	16763 19589	39352 42051	8205 7528	3043 2577	6939 8545	2316 2275	2961 3702
726	ELECTRO-MECHANICAL & RADIOELECTR. APP.	1977 JAN FEV	23279 20566	6108 7554	3470 2955	1401 775	5960 5570	4018 1736	1788 1446	59 14	475 518
729	ELECTR. MACHINERY & APP., NES.	1977 JAN FEV	322572 305723	96344 98583	62682 61748	22236 22896	69555 57577	26152 24054	35813 35043	1175 1802	3575 4020
731	RAILWAY VEHICLES	1977 JAN FEV	11447 14141	6872 6827	2352 4212	475 1100	664 623	353 356	383 381	270 362	68 100
732	ROAD MOTOR VEHICLES	1977 JAN FEV	1303108 1352730	485653 487223	348223 348414	112474 120656	45056 46845	215834 258347	54909 117954	1272 1428	2177 1821
		1977 JAN FEV	461657 488638	145876 148568	124842 120385	43091 51258	16064 17456	75457 85382	66271 60031	564 497	1133 1060
733	ROAD VEHICLES, EXCL. MOTOR VEHICLES	1977 JAN FEV	61908 62972	21853 21404	8395 9024	5065 5804	6301 6682	6434 7152	12471 11273	341 579	1024 1054
734	AIRCRAFT	1977 JAN FEV	93712 63219	58994 28553	6558 7283	5084 3318	4345 7750	4874 1815	13711 17570	133 128	13 1502
735	SHIPS AND BOATS	1977 JAN FEV	49428 25370	6865 4412	1517 3368	1517 3245	2033 5749	1254 767	4446 5168	127 315	1629 2346
812	SANITARY, HEATING, LIGHTING APP.	1977 JAN FEV	54766 60326	17234 19247	6673 6893	5950 12158	6109 6447	5801 5858	2756 2852	1213 1276	1030 1555
821	FURNIT., MATTR., BEDDING, ART. & SIM.	1977 JAN FEV	158756 173186	56764 60847	12746 14743	31544 34758	13099 16435	31536 31056	7343 6476	792 859	4572 6012
831	TRAVEL GOODS, HANDBAGS & SIM.	1977 JAN FEV	18216 22327	1953 3046	1930 2683	12114 13802	848 1126	648 772	504 658	63 115	156 125
841	CLOTHING	1977 JAN FEV	227055 405648	62256 91890	59961 77781	111110 121131	27564 27943	41345 50280	16528 24581	6566 6070	1285 1862
842	FUR CLOTHING, EXCL. HEADGEAR	1977 JAN FEV	2774 2507	561 815	332 422	644 356	323 158	157 134	373 279	25 7	359 336
851	FOOTWEAR	1977 JAN FEV	135779 148223	9046 10997	14022 16382	103713 108075	3717 4989	1334 1827	2555 4362	844 1001	548 590
861	SCIENT., OPT., MEASG., CONTR. APP.	1977 JAN FEV	161181 173641	54872 65439	18481 19221	5131 9954	37480 33374	7963 5080	24542 27251	4559 5481	3693 3801
862	PHOTOGR. & CINEMATOGR. SUPPLIES	1977 JAN FEV	57866 63163	18433 18555	9547 11088	2312 4675	7164 5957	13876 13056	6414 10260	45 34	75 54
863	DEVELOPER CINEMATOGRAPHIC FILM	1977 JAN FEV	2274 2381	278 268	309 455	206 233	25 48	115 85	810 759	37 15	494 514
864	WATCHES AND CLOCKS	1977 JAN FEV	17987 23635	7917 11278	6017 7294	1841 2060	604 1400	305 378	1111 1027	120 154	72 48
891	MUSICAL INST., GRAMOPH., RECORDS	1977 JAN FEV	58508 64912	17559 18861	5497 7549	6716 7122	10895 10758	7565 8501	5121 10502	271 323	876 1256
892	PRINTED MATTER	1977 JAN FEV	93108 83134	30940 23003	12662 12007	13326 10410	12476 12858	12404 13450	7970 6449	1876 1389	1454 1528
893	ART. OF ARTIF. PLASTIC MAT. NES.	1977 JAN FEV	97488 101156	33262 35253	13266 15207	13563 13440	12999 12436	14146 13002	5222 6066	1574 2102	3456 3610
894	PERAMBULAT., SPORTG. GOODS, TOYS	1977 JAN FEV	39955 43335	10047 12965	5374 6062	7397 7645	2625 2807	3987 3675	8411 7780	1744 1964	374 437
895	OFFICE & STATIONERY SUPPLIES, NES.	1977 JAN FEV	11871 14039	4699 5553	2167 3263	2096 2075	776 1056	405 357	1429 1366	119 122	176 203
896	WORKS OF ART AND ANTIQUES	1977 JAN FEV	11535 12824	2265 2203	1150 1243	201 272	462 773	574 7561	6545 7561	163 302	175 276
897	JEWELLERY, GOLD/SILV. SMIS, WARES	1977 JAN FEV	20599 22538	6658 7804	2015 2936	5174 5052	278 614	1345 561	658 1108	30 78	131 345
899	MANUFACTURED ARTICLES, NES.	1977 JAN FEV	32886 36999	10118 11353	5149 6521	3598 3910	6397 7136	2578 2535	2802 2889	613 685	1631 1966
911	GOODS SENT BY POST NES.	1977 JAN FEV	16447 13351		31 60		1953 1816	38 2	14118 11166	307 285	201 273
931	RETURNED GOODS, SPEC. TRANSACT.	1977 JAN FEV					12 49		4575 2565	4536 5151	201 273
941	ZOO ANIM., DOGS, CATS, & THE LIKE	1977 JAN FEV	628 625	38 39	13 15	1 2	225 221	61 66	174 166	52 51	64 25
951	FIREARMS OF WAR & AMMUNITION	1977 JAN FEV	8306 7726	510 396	114 94	85 128	2526 4309		2413 2115		1258 684
961	COIN, EX. GOLD, N. BEING LEG. TEND.	1977 JAN FEV	47 35	1 2			1	6	39 33		
971	NON-MONETARY GOLD	1977 JAN FEV	4013 6330	2109 3163	331 214	34 96		478 2568	678 184	280 85	103

1) Excluding the trade of the Netherlands with the Belgium Luxembourg Economic Union.

1) A l'exclusion du commerce des Pays-Bas avec l'Union Economique Belgo-Luxembourgeoise.

TAB. 8
export
EXTRA (EUR-9)

COMMERCE DE LA CE
par produits

CST	Products - Produits	1977	EUR-9	Deutschland	France	Italia	Nederland	Belg.-Lux.	United Kingdom	Ireland	Danmark
717	MACH.P.TEXT.CUTR,MACH.A COUDRE	1CCC UCE JAN FEV	176456 194165	94262 100934	14231 19641	24573 24596	2132 4710	8852 15335	25267 27482	136 301	1003 1166
718	MACH.P.AUTRES INDUST.SPECIAL.	1CCC UCE JAN FEV	336465 336565	133735 138614	51949 56981	29126 31321	19412 12533	13823 21653	77426 63175	646 1949	10337 9899
719	MACHINES ET APPAREILS, NDA.	1CCC UCE JAN FEV	1069420 1080467	491278 483941	173650 185080	135663 143772	40054 39457	26253 25206	165375 164082	2174 1756	30833 37130
722	MACH.ELECT.ET APP.P.COUPURE	1CCC UCE JAN FEV	287515 279045	113579 110478	64373 65050	23533 24025	12307 5607	10967 5535	54424 50537	617 654	7315 8351
723	FILS,CABLES,ISOLAT.ETC.P.ELEC.	1CCC UCE JAN FEV	76422 72142	23248 22361	20441 14334	5000 6806	5754 2655	2556 1312	16157 26554	534 280	290 3676
724	APP.P.TELEGR.TELEPHON.TELEVIS.	1CCC UCE JAN FEV	253361 244552	71580 77553	31187 37370	26116 23825	45355 31190	22623 15565	48473 51265	217 763	6406 6857
725	APPAREILS ELECTRODOMESTIQUES	1CCC UCE JAN FEV	75365 83474	26404 29519	7254 8433	17158 20062	7943 8466	558 1125	10878 16738	43 257	5020 4814
726	APP.ELEC.MECICALE ET RADICLGG.	1000 UCE JAN FEV	51691 34515	14126 16274	5904 4473	1671 1123	12111 3253	856 556	16145 7859	2	834 577
729	MACH.ET APP.ELECTRIQUES,NDA.	1CCC UCE JAN FEV	302870 285463	130550 124480	44259 48609	17742 20422	37217 25413	4126 4818	55267 50523	1075 1264	7934 9924
731	VEHICULES PCLR VCIES FERREES	1CCC UCE JAN FEV	59128 46397	16379 13135	32206 27006	2395 2230	41 58	545 652	6901 5168	39 24	622 384
732	VEHICULES AUTOMOBILES RCUITERS	1000 UCE JAN FEV	1115941 1256538	564229 627221	186463 229683	127574 129764	12742 12588	43624 57500	176427 153893	14 334	4888 5107
		TGNMES	326652 373037	132656 149956	59657 74252	46450 46858	4162 4038	14461 15210	76600 76882	4 58	1582 1802
733	VEHIC.ROUTIERS NON AUTOPMBILES	1000 UCE JAN FEV	45558 54433	18093 22533	6052 8227	6747 6092	1146 2067	1440 1554	10142 9813	54 415	1884 3732
734	AERONEFS	1000 UCE JAN FEV	138341 152319	2781 5953	80275 73874	11317 16453	4735 28077	1141 1741	37768 25732	198 180	122 369
735	BATEAUX	1CCC UCE JAN FEV	235039 244006	79130 101682	70938 55951	11305 14084	10163 46657	54 323	15680 6333	164 105	51565 18831
812	APP.SANIT.HYG.CHAUFF.ECLAIR.	1000 UCE JAN FEV	40727 46800	13307 13656	7339 8862	5744 10504	1516 3112	704 593	7241 7811	7 5	869 1417
821	MEUBL.SCHMIERS,LITERIE ET SIM.	1000 UCE JAN FEV	85261 54810	26304 29277	8224 10203	24397 23135	1353 3597	1938 3530	13423 14211	19 15	9603 10842
831	ART.VOYAGE,SACS A MAIN ET SIM.	1000 UCE JAN FEV	14105 16700	3094 3956	2362 3029	7375 7885	181 363	58 20	515 231	1 50	605 796
841	VETEMENTS	1000 UCE JAN FEV	153627 185387	39650 50110	33059 41773	22445 44452	4710 4842	5205 4133	28859 32559	353 528	9306 14994
842	FOURRURES,SF ART.CHAPELLERIE	1000 UCE JAN FEV	2512 3208	828 1184	255 413	461 342	20 22	27 12	389 614		532 619
851	CHAUSSURES	1000 UCE JAN FEV	86035 80678	8396 8431	10402 10728	55558 50662	184 319	1817 100	6562 7452	1163 1243	1553 1697
861	APP.SCIENT.,DPT.,MESURE,CCNTR.	1000 UCE JAN FEV	184762 186888	85154 87108	28891 28106	15810 13037	12801 11572	3044 2287	33354 39586	1758 2534	3910 4658
862	FOURNITURES PHOTOCINEMA	1000 UCE JAN FEV	52183 52438	17588 12345	3118 2924	1438 2712	4071 4413	12554 15234	10453 14560	13 15	248 215
863	FILMS CINEMA,IMPRES.ET DEVEL.	1000 UCE JAN FEV	3378 3064	345 289	782 769	249 235	1 8	32 25	1833 1578	1 2	134 154
864	HORLOGERIE	1000 UCE JAN FEV	26325 27478	11809 11690	8466 8734	1682 2250	185 280	286 327	3759 3906	24 65	74 226
891	INSTR.MUSIQUE,PHONOS,CISQUES	1000 UCE JAN FEV	51502 53216	16282 19071	4973 4322	2998 3533	6333 6050	1763 1704	17772 16658	65 40	1316 1458
892	OUVRAGES IMPRIMES	1000 UCE JAN FEV	90048 86225	30388 30611	16288 16271	4781 3714	5374 4765	2300 2048	28251 26305	247 401	2379 2105
893	OUVR.ET ART.EN MAT.PLAST.,NEA.	1000 UCE JAN FEV	51801 57255	18850 20679	6647 8023	7782 7541	2280 3125	1523 1552	7310 7861	42 92	7367 7542
894	VOIT.ENFANT,ART.SPORT,JUQUETS	1000 UCE JAN FEV	33695 34424	9562 5612	5567 5734	5875 5701	382 661	1538 1753	9481 5225	115 624	775 1076
895	ARTICLES DE BUREAU	1000 UCE JAN FEV	15921 16040	6643 6650	3185 3895	1444 1136	305 378	194 161	3620 3219	76 163	454 440
896	OBJETS D'ART ET ANTIQILITES	1000 UCE JAN FEV	21588 22249	1498 2653	3948 4913	322 325	151 578	134 108	15284 13052	27 42	224 578
897	BIJOUTERIE,JOAILLERIE,CPEFVR.	1000 UCE JAN FEV	55631 66695	8228 11534	7252 7345	35431 41293	102 219	450 4835	3656 4835	85 11	461 740
899	ARTICLES MANUFACTURES, NOA.	1000 UCE JAN FEV	37699 35056	10331 11054	10333 8059	3549 3423	1784 2004	1132 532	8079 6571	127 241	2364 2372
911	COLIS POSTAUX NCN CLASS.AILL.	1000 UCE JAN FEV	40494 43893		101 152		2004 2213	24 5	37577 41066	388 433	
931	MARCH.EN RETCUR,TRANSACT.SPEC.	1000 UCE JAN FEV					1132 2323	728 664	16670 15876	7671 6504	571 991
941	ANIMAUX ZOO,CHIENS,CHATS,SIP.	1000 UCE JAN FEV	591 421	110 118	26 25	2	93 103	116 33	99 111	89 27	56 64
951	ARMURERIE ET MUNITIONS GUERRE	1000 UCE JAN FEV	7975 16656	880 980	92 72	673 555	273 1755		5755 11573		302 1321
961	MCNNAIES NCN EN CIRCUL.SF C'CP	1000 UCE JAN FEV	1471 454	161 1			272 4	7	1023 444	8 5	
971	OR NON MONETAIRE	1000 UCE JAN FEV	40066 41522	3048 3012	22886 21193	47 43		2887 585	11150 17041	2	48 46

TRENDS IN TRADE
of the main non-EC countries

TAB. 9

value in Mio \$

Period Période	Greece Grèce		Turkey Turquie		Norway Norvège		Sweden Suède		Finland Finlande		
	World	EUR-9	Monde	EUR-9	World	EUR-9	Monde	EUR-9	World	EUR-9	
import											
1975	II	1 388,2	601,8	1 229,2	583,4	2 920,7	1 291,1	4 806,6	2 625,1	1 886,8	679,1
	III	1 192,4	519,4	1 107,9	567,3	2 036,3	906,7	4 030,8	2 075,6	1 768,7	683,5
	IV	1 447,2	581,2	1 152,5	557,6	2 419,9	1 005,8	4 357,7	2 178,7	1 870,5	683,0
1976	I	1 221,6	545,5	1 211,7	565,8	2 667,9	1 095,7	4 826,8	2 261,1	1 664,7	608,7
	II	1 366,6	525,6	1 078,5	491,8	2 595,9	1 170,3	4 607,6	2 353,2	1 610,1	585,1
	III	1 521,9	588,7	1 344,1	612,5	2 563,8	1 222,3	4 493,7	2 222,6	1 943,6	674,5
	IV	1 889,9	727,0	1 359,0	572,4	3 280,8	1 486,9	5 698,5	2 944,1	2 225,0	707,8
1977	I			1 369,6	614,2	3 209,1	1 447,8	5 220,6	2 730,1	1 770,3	669,7
1975	D	535,8	202,8	365,0	179,8	780,6	327,7	1 427,9	714,8	661,1	241,1
1976	J	407,8	188,6	411,4	188,9	906,0	322,5	1 821,9	732,3	555,4	190,5
	F	404,4	163,7	310,0	163,6	849,2	384,1	1 371,3	704,0	522,7	184,0
	M	409,4	193,2	490,3	213,3	912,7	389,1	1 633,6	824,8	586,6	234,2
	A	432,7	181,6	424,8	167,6	849,1	368,7	1 543,3	827,3	481,5	192,9
	M	485,2	197,4	265,7	150,6	813,5	402,5	1 542,4	760,3	501,4	164,0
	J	446,5	146,8	388,0	173,6	933,3	399,1	1 521,9	765,6	627,2	228,2
	J	526,8	199,5	516,7	250,5	741,8	317,2	1 357,0	680,7	656,0	207,4
	A	411,2	175,8	417,8	197,9	927,2	515,6	1 373,0	718,4	606,4	223,1
	S	583,9	213,4	409,6	164,1	894,8	389,5	1 763,7	823,5	681,2	244,0
	O	570,5	216,5	433,3	165,0	1 042,4	397,6	1 708,4	914,3	618,9	226,2
1977	N	587,0	243,4	463,4	201,9	993,9	470,3	1 962,5	1 004,2	728,1	234,4
	D	732,4	267,1	462,3	205,5	1 244,5	619,0	2 027,6	1 025,6	878,0	247,2
1977	J	498,4	195,6	517,3	251,5	887,5	378,3	1 670,5	818,8	625,5	248,9
	F			397,5	179,1	990,8	446,5	1 612,1	849,9	516,4	181,2
	M			454,8	183,6	1 330,8	623,0	1 938,0	1 061,7	628,4	239,6
	A			597,3	248,0	926,5	387,4	1 632,0	863,2	537,6	216,8
	M			366,5	183,1						
export											
1975	II	502,6	255,4	283,7	119,5	1 715,7	871,8	4 672,2	2 009,8	1 325,8	448,4
	III	557,7	301,5	354,5	155,5	1 441,1	738,2	3 730,1	1 704,2	1 195,7	441,7
	IV	718,0	342,2	408,9	209,4	2 025,2	978,6	4 460,7	1 990,3	1 523,0	529,9
1976	I	496,7	249,3	781,3	303,4	1 830,5	1 013,2	4 379,0	2 007,7	1 306,4	543,9
	II	591,5	311,8	383,6	281,4	1 902,0	1 073,4	4 601,4	2 142,2	1 495,5	548,8
	III	575,0	304,2	336,9	185,7	1 995,9	1 185,7	4 393,1	2 084,8	1 582,2	624,0
	IV	873,5	403,3	458,4	272,3	2 198,4	1 214,1	5 073,8	2 376,8	1 960,0	705,0
1977	I			491,9	250,0	2 010,9	1 223,2	4 754,3	2 272,7	2 354,9	701,6
1975	D	327,0	131,0	169,9	81,3	678,1	306,5	1 582,0	676,0	615,8	202,8
1976	J	162,9	82,6	302,8	117,8	507,6	284,4	1 310,5	565,3	407,1	151,8
	F	173,6	83,0	223,8	77,1	640,0	365,1	1 428,6	672,2	386,6	166,1
	M	160,2	83,7	254,7	108,5	682,9	363,7	1 639,9	770,2	512,7	226,0
	A	195,6	90,3	153,6	77,9	566,7	321,4	1 408,4	692,2	377,6	135,7
	M	195,1	102,6	115,1	136,3	640,4	376,5	1 493,7	692,1	557,8	170,6
	J	199,5	110,6	114,9	67,2	694,9	375,5	1 699,3	757,9	560,1	242,5
	J	187,3	95,6	123,4	62,5	779,6	481,6	1 254,4	637,7	581,6	226,7
	A	177,7	98,7	90,7	48,1	564,1	345,0	1 384,2	648,9	452,3	194,3
	S	210,0	109,9	122,8	75,1	652,2	359,1	1 754,5	798,2	548,3	203,0
	O	241,1	114,2	107,0	66,2	684,3	381,3	1 623,4	764,8	622,6	237,3
1977	N	249,3	124,6	142,0	89,3	685,6	404,3	1 763,7	839,9	644,2	214,1
	D	383,1	164,5	209,4	116,8	828,5	428,5	1 686,7	772,1	693,2	253,6
1977	J	192,0	91,3	180,2	88,0	615,0	398,9	1 444,0	679,1	649,2	228,7
	F			155,5	78,5	675,0	413,7	1 532,7	737,0	500,4	205,0
	M			156,2	83,5	720,9	410,6	1 777,6	857,1	687,7	267,9
	A			151,1	70,5	572,6	323,0	1 531,4	730,9	517,6	224,5
	M			115,3	49,1						

TAB. 9

ÉVOLUTION DU COMMERCE
des principaux pays tiers

valeurs en Mio \$

Period Période	Switzerland Suisse		Austria Autriche		Portugal		Spain Espagne		Yugoslavia Yougoslavie		
	Monde	EUR-9	World	EUR-9	Monde	EUR-9	World	EUR-9	Monde	EUR-9	
import											
1975	II	3 469,7	2 294,0	2 422,3	1 517,5	1 076,1	437,5	4 533,4	1 488,6	2 084,8	838,3
	III	3 014,8	2 034,9	2 160,0	1 355,5	858,2	337,6	3 621,0	1 282,8	1 837,7	708,7
	IV	3 191,8	2 145,1	2 380,8	1 464,7	843,6	262,7	3 957,5	1 413,1	1 934,2	793,7
1976	I	3 353,3	2 241,9	2 543,7	1 615,7	1 029,7	342,2	4 067,5	1 399,9	1 679,6	664,0
	II	3 563,0	2 382,2	2 720,9	1 722,9	974,6	249,6	4 428,6	1 486,0	1 818,1	693,1
	III	3 683,6	2 442,3	2 891,9	1 814,6	1 043,6	386,3	4 008,1	1 329,1	1 776,2	675,5
	IV	4 170,3	2 754,0	3 360,0	2 144,7	1 173,4	453,8	4 723,0	1 584,3		
1977	I	4 116,2	2 717,2	3 234,2	2 080,4	1 012,7	485,9	4 206,1	1 518,6		
1975	D	1 076,0	723,8	791,8	464,2	195,1	87,6	1 201,9	484,0	767,0	321,2
1976	J	989,9	647,7	800,4	495,0	323,4	109,9	1 362,3	443,3	673,5	277,7
	F	1 076,4	737,8	780,7	505,7	331,4	107,6	1 401,3	465,7	472,3	184,8
	M	1 287,0	856,4	962,6	615,0	374,9	124,7	1 303,9	490,9	533,9	201,5
	A	1 162,1	783,7	901,7	570,7	286,9	120,5	1 371,8	445,0	574,9	202,3
	M	1 155,2	778,1	926,2	581,9	373,8	132,5	1 608,1	533,6	529,6	206,8
	J	1 245,7	823,4	893,0	570,3	313,9	117,1	1 448,7	507,4	713,6	284,0
	J	1 208,1	794,8	935,3	599,7	369,7	110,9	1 412,6	484,6	546,5	197,0
	A	1 146,5	745,2	927,6	573,5	347,8	140,4	1 430,2	446,0	612,4	242,2
	S	1 329,0	902,3	1 029,0	641,4	326,1	135,0	1 165,3	398,5	617,3	236,3
	O	1 356,1	912,1	1 055,1	670,0	360,8	148,2	1 378,2	466,1		
	N	1 371,2	900,7	1 181,0	760,9	443,8	139,8	1 541,1	510,0		
	D	1 443,0	941,2	1 123,9	713,8	368,8	165,8	1 803,7	608,2		
1977	J	1 230,7	794,4	1 002,9	633,7	385,0	171,2	1 134,9	393,9		
	F	1 309,2	884,6	1 035,8	658,5	262,3	145,1	1 574,4	580,8		
	M	1 576,3	1 038,2	1 195,5	788,2	365,4	169,6	1 496,8	543,9		
	A	1 369,0	912,9	1 078,8	698,1			1 558,5	532,7		
	M	1 392,0	931,9					1 833,0	619,5		
export											
1975	II	3 355,7	1 480,7	1 928,1	840,2	469,2	240,7	1 960,6	889,2	988,8	220,5
	III	2 951,9	1 259,3	1 760,0	797,2	438,4	223,5	1 553,0	591,5	937,3	207,5
	IV	3 487,0	1 480,0	1 946,9	857,4	461,3	235,9	2 183,2	989,4	1 150,8	265,1
1976	I	3 323,8	1 551,4	1 832,2	891,6	470,1	217,0	2 254,1	1 072,9	1 080,5	284,4
	II	3 708,4	1 697,2	2 036,1	958,9	438,3	231,3	1 853,2	879,1	1 364,2	363,9
	III	3 520,9	1 551,3	2 156,5	991,4	423,1	208,7	2 045,4	896,0	1 105,6	311,5
	IV	4 334,3	1 894,5	2 482,6	1 124,6	479,7	242,4	2 577,7	1 202,7		
1977	I	3 794,3	1 782,8	2 211,9	1 103,8	471,6	248,3	2 568,2	1 243,8		
1975	D	1 166,1	465,5	665,0	257,3	141,5	76,2	741,9	376,5	456,4	96,8
1976	J	947,4	468,3	473,9	243,2	169,7	71,2	828,1	367,0	448,8	92,8
	F	1 089,4	507,0	625,9	304,3	147,2	70,0	751,8	381,8	266,3	86,3
	M	1 287,0	576,1	732,4	344,1	153,2	75,8	674,2	324,1	365,4	105,3
	A	1 231,9	555,1	659,8	318,8	157,6	77,7	565,9	260,6	426,7	117,5
	M	1 228,3	555,2	719,6	335,0	138,6	75,9	588,0	279,4	410,0	102,6
	J	1 248,2	586,9	656,7	305,1	142,1	77,7	699,3	339,1	527,5	143,8
	J	1 241,3	539,6	697,6	325,1	166,6	82,7	765,0	338,4	401,1	100,0
	A	1 015,3	418,8	685,6	293,2	121,6	55,3	611,3	272,6	323,1	95,8
	S	1 264,3	592,9	773,3	373,1	134,9	70,7	669,1	285,0	381,4	115,7
	O	1 476,0	659,0	803,3	383,3	151,6	78,1	651,6	282,1		
	N	1 470,0	652,8	813,7	379,2	162,3	80,9	808,9	358,4		
	D	1 388,3	582,7	865,6	362,1	165,8	83,4	1 117,2	562,2		
1977	J	1 091,5	519,2	581,1	298,6	158,7	79,6	747,8	374,0		
	F	1 263,9	588,1	714,8	355,0	148,8	80,2	899,2	413,2		
	M	1 438,9	675,5	916,0	450,2	164,1	88,5	921,2	456,6		
	A	1 302,4	605,3	786,5	391,0			817,3	401,6		
	M	1 342,5	617,0					996,0	456,7		

TRENDS IN TRADE
of the main non-EC countries

TAB. 9

value in Mio \$

Period Période	Poland Pologne		Czechoslovakia Tchécoslovaquie		Rep. of South Africa Rép. d'Afrique du Sud		United States Etats-Unis		Canada		
	World	EUR-9	Monde	EUR-9	World	EUR-9	Monde	EUR-9	World	EUR-9	
import											
fob											
1975	II	3 368,7	955,0	2 150,8	290,0	2 045,2	:	23 065,4	3 981,2	9 024,8	859,6
	III	3 064,0	840,5	2 121,4	274,3	2 047,2	:	23 764,4	3 821,9	7 850,9	760,4
	IV	3 782,4	1 037,3	2 646,3	425,4	1 784,1	862,5	25 521,7	4 331,1	8 738,0	766,0
1976	I	2 893,8	812,9	2 009,4	258,5	1 803,0	891,5	27 530,2	4 234,2	10 092,1	763,3
	II	3 422,4	880,9	2 459,1	329,2	1 790,7	858,3	29 775,2	4 474,0	10 268,6	819,0
	III	3 335,8	852,5	2 404,7	299,1	1 623,1	785,5	31 686,4	4 448,4	9 031,8	770,2
	IV	4 201,1	1 128,6	3 030,6	462,0	1 563,8	717,9	32 814,6	4 920,9	9 577,3	841,5
1977	I							35 261,3	5 112,9	10 628,0	808,4
1975	D	1 660,5	473,9	1 287,6	253,1	584,7	291,1	8 949,1	1 558,6	2 768,4	243,6
1976	J	595,5	172,4	299,8	31,1	606,1	292,4	9 066,8	1 407,8	3 879,8	242,4
	F	1 007,7	252,9	706,1	71,6	541,5	282,2	8 176,4	1 188,3	2 921,1	221,7
	M	1 290,6	387,6	1 003,5	155,8	655,4	316,9	10 287,0	1 638,1	3 291,2	299,2
	A	1 103,3	286,9	617,6	63,7	626,7	297,6	9 998,0	1 506,4	3 208,6	257,4
	M	1 173,0	270,6	767,4	109,3	510,5	253,2	9 054,1	1 400,5	3 368,0	270,9
	J	1 146,1	323,4	1 074,1	156,2	647,0	307,5	10 723,1	1 567,1	3 692,0	290,7
	J	1 003,2	259,5	606,5	61,6	746,6	352,7	10 651,3	1 527,9	3 016,4	272,1
	A	1 085,4	259,8	735,9	107,5	392,8	192,5	10 543,1	1 513,1	3 003,3	260,9
	S	1 247,2	333,2	1 062,3	130,0	479,0	240,3	10 492,0	1 407,4	3 012,1	237,2
	O	1 064,0	257,9	667,0	78,0	502,6	224,5	10 103,5	1 534,5	3 087,8	296,9
	N	1 209,1	294,4	864,7	112,5	593,7	277,2	11 160,1	1 712,3	3 524,0	305,9
	D	1 928,0	576,3	1 498,9	271,5	467,5	216,2	11 551,0	1 674,1	2 965,5	238,7
1977	J	680,0	157,5	414,8	42,5			11 018,5	1 575,6	2 973,9	248,3
	F			772,6	110,2			10 585,8	1 452,7	3 096,9	252,7
	M							13 657,0	2 084,6	3 557,2	307,4
	A							12 517,5	1 813,0	3 357,3	269,1
	M										
export											
1975	II	2 609,1	457,2	2 120,3	273,9	1 382,8	:	26 718,1	5 347,8	8 432,4	1 098,9
	III	2 547,9	464,2	1 984,9	243,4	1 265,2	:	25 170,4	5 071,8	7 344,8	891,8
	IV	2 966,5	534,0	2 473,0	352,0	1 250,1	590,9	28 605,1	6 029,3	8 582,6	908,4
1976	I	2 464,2	478,2	2 286,0	265,7	1 162,4	558,6	27 359,6	6 035,3	9 743,9	978,6
	II	2 724,5	488,6	2 448,6	289,4	1 386,4	678,8	29 695,0	6 256,6	10 193,7	1 170,4
	III	2 675,1	488,6	2 307,8	266,9	1 341,8	626,7	27 437,1	5 762,5	9 304,9	1 175,6
	IV	3 160,5	569,3	2 806,9	328,6	1 976,8	599,3	30 571,1	7 375,6	9 884,5	1 226,6
1977	I							29 453,7	6 814,6	9 824,3	1 066,4
1975	D	1 322,8	235,2	1 108,4	156,8	382,7	191,1	9 328,7	2 062,3	2 871,4	366,2
1976	J	575,9	102,2	404,4	52,2	307,4	159,0	8 769,8	1 980,3	2 806,5	346,5
	F	758,3	141,2	623,7	86,9	378,7	180,2	8 742,4	1 924,3	2 949,6	319,0
	M	1 130,0	234,8	1 057,9	126,6	476,3	219,4	9 847,4	2 130,7	3 987,8	313,1
	A	735,5	140,3	656,3	74,0	486,5	281,1	9 843,6	2 123,4	3 106,6	336,0
	M	887,3	157,5	727,5	91,3	394,4	183,8	9 988,1	2 140,7	3 420,3	403,1
	J	1 101,7	190,8	1 064,8	124,1	474,0	213,9	9 863,3	1 992,5	3 666,8	431,3
	J	672,7	131,0	595,4	69,8	419,5	183,1	9 330,0	1 947,7	3 109,7	380,6
	A	890,3	148,2	663,1	78,9	467,1	212,9	8 898,4	1 825,3	3 074,8	417,0
	S	1 112,1	209,4	1 049,3	118,2	459,6	230,7	9 208,7	1 989,5	3 120,4	378,0
	O	827,6	152,5	613,4	70,1	595,1	192,7	10 085,1	2 535,5	3 251,2	413,8
	N	999,8	181,8	828,1	102,9	689,6	206,8	9 687,4	2 261,1	3 431,4	466,9
	D	1 333,1	235,0	1 365,4	155,6	692,1	199,8	10 798,6	2 579,0	3 201,9	345,9
1977	J	702,7	132,9	423,5	46,4			8 992,7	2 053,7	3 076,0	386,9
	F			740,1	89,1			9 408,7	2 285,4	3 101,0	323,8
	M							11 052,3	2 475,5	3 647,3	355,7
	A							10 546,0	2 409,1	3 326,8	290,6
	M							10 866,4	2 443,6		

TAB. 9

ÉVOLUTION DU COMMERCE
des principaux pays tiers

valeurs en Mio \$

Period Période	Israel Israël		India Inde		Japan Japon		Hong Kong		Australia Australie		
	Monde	EUR-9	World	EUR-9	Monde	EUR-9	World	EUR-9	Monde	EUR-9	
import											
fob											
1975	II	1 016,0	529,3	1 219,5	312,9	14 310,3	847,6	1 589,0	216,9	2 477,1	746,7
	III	947,9	411,5	1 486,0	330,9	14 108,8	828,5	1 751,8	214,6	2 526,5	739,2
	IV	1 078,5	476,1	1 701,9		14 983,5	846,7	1 939,3	240,5	2 496,3	675,6
1976	I	991,4	428,4	1 251,3		14 801,9	793,1	1 957,0	240,7	2 663,0	701,3
	II	1 077,5	:	1 034,3		15 883,3	864,3	2 217,5	270,6	2 694,4	692,9
	III	920,8	:	1 216,4		16 724,4	988,9	2 239,8	270,3	3 001,1	714,5
	IV	1 125,5	496,7	1 357,7		17 414,9	974,1	2 467,2	282,6	2 825,6	679,2
1977	I	1 085,9	490,7			17 300,7	947,1	2 398,8	304,5		
1975	D	378,8	169,1	552,4		5 356,7	289,7	682,9	86,4	824,1	235,5
1976	J	323,8	148,3	496,6		4 781,5	245,2	645,2	75,1	880,7	238,5
	F	287,2	117,5	342,7		4 750,2	255,5	601,2	70,9	857,6	223,9
	M	380,9	185,2	412,0		5 270,2	292,4	710,6	94,6	924,7	238,9
	A	326,6	147,8	355,1		5 119,7	262,5	706,5	83,6	809,8	215,6
	M	371,5	162,9	376,2		5 315,6	304,3	772,0	93,1	923,2	233,9
	J	379,4	:	303,0		5 448,0	297,5	739,0	93,9	961,4	243,4
	J	260,2	:	378,2		5 642,4	349,7	752,3	96,7	1 002,2	226,0
	A	328,8	140,1	401,4		5 476,5	327,2	716,7	85,6	1 064,1	274,2
	S	331,8	130,3	436,8		5 605,5	312,0	770,8	88,0	934,8	214,3
	O	369,9	169,8	373,6		5 668,8	300,3	817,8	93,5	941,3	212,2
	N	390,3	170,0	479,7		5 775,7	337,3	779,2	98,0	1 066,3	259,9
	D	365,3	156,9	504,4		5 970,4	336,5	870,2	91,1	818,0	207,1
1977	J	299,8	171,6	458,0		5 654,1	301,2	823,1	107,5	960,8	250,0
	F	395,9	167,8			5 256,5	313,7	727,2	98,8	1 001,1	255,8
	M	390,2	151,3			6 390,1	332,2	848,5	98,2		
	A					5 747,4	327,7				
	M										
export											
1975	II	483,3	215,3	974,4	167,9	13 687,7	1 429,8	1 407,4	361,6	3 156,4	498,2
	III	400,0	128,2	1 085,2	252,0	13 717,1	1 330,0	1 638,5	363,3	2 932,7	395,8
	IV	526,5	190,8	1 076,1		15 199,5	1 507,3	1 688,4	412,4	2 884,5	380,1
1976	I	616,9	246,1	1 313,1		14 402,8	1 481,0	1 802,7	446,7	2 941,7	483,2
	II	567,2	199,0	1 119,1		16 409,8	1 639,3	2 057,6	501,2	3 274,1	496,5
	III	543,3	165,4	1 248,6		17 448,1	1 950,3	2 297,5	493,6	3 688,4	575,7
	IV	761,5	286,8	1 264,6		19 037,7	2 171,7	2 368,3	584,4	3 214,8	506,1
1977	I					17 757,2	1 897,7	2 052,3	449,0		
1975	D	205,9	72,9	379,6		5 900,5	587,8	579,7	164,8	972,0	137,3
1976	J	186,9	74,4	373,7		3 650,4	379,9	660,5	163,2	960,8	159,2
	F	193,0	82,4	421,6		4 795,0	514,3	480,7	109,2	976,8	148,1
	M	237,0	89,3	517,8		5 957,4	586,8	661,5	174,3	1 004,1	175,9
	A	201,2	64,9	357,2		5 335,8	511,3	631,3	158,0	1 086,7	157,5
	M	185,1	66,3	411,6		5 343,3	513,0	704,5	179,0	990,5	144,0
	J	180,5	67,8	350,3		5 730,7	615,0	721,8	164,2	1 196,9	195,0
	J	188,0	54,3	414,1		5 932,4	653,6	760,4	168,0	1 231,3	189,3
	A	150,8	49,6	404,7		5 401,3	596,1	745,0	165,7	1 222,7	148,9
	S	196,9	61,5	429,8		6 114,4	700,6	792,1	159,9	1 234,4	237,5
	O	195,4	73,3	472,5		6 101,9	710,6	773,2	174,0	1 114,3	182,3
	N	284,6	109,0	360,0		5 623,8	626,4	759,7	172,1	1 196,5	202,8
	D	281,5	104,5	432,1		7 312,0	834,7	835,4	238,3	904,0	121,0
1977	J	:	:	425,6		4 740,5	466,1	758,5	170,6	1 063,4	184,1
	F	:	:			5 856,0	610,9	627,1	136,6	993,2	162,2
	M	265,8	105,5			7 160,7	820,7	666,7	141,8		
	A	223,4	92,6			6 852,5	781,2				
	M										

EXCHANGE RATES:
Member States of the EC
and the United States ¹⁾

TAUX DE CONVERSION:
États membres de la CE
et États-Unis ¹⁾

Period Période	Deutschland	France	Italia	Nederland	Belg.-Lux.	United Kingdom Ireland	Danmark	United States
	1 000 DM = ... EUA	1 000 FF = ... UCE	1 000 Lit = ... EUA	1 000 Fl = ... UCE	1 000 FB/Flux = ... EUA	1 000 £ = ... UCE	1 000 Dkr = ... EUA	1 000 \$ = ... UCE
1958	238,095	2,38095	1,600	263,158	20,044	2 800,000	144,778	1 000,000
1959		2,02550			20,016			
1960		202,550			20,000			
1961	247,827			274,092				
1962	250,000			276,243				
1963								
1964								
1966								
1967						2 744,855	143,395	
1968						2 400,000	133,333	
1969	253,902	193,230						
1970	273,224	180,044						
1971	274,299	173,246	1,545	273,411	19,659	2 333,270	128,988	954,417
1972	279,579	176,767	1,528	277,785	20,259	2 227,464	128,385	891,440
1973	305,209	182,891	1,396	291,670	20,920	1 990,759	134,844	811,866
1974	324,305	174,403	1,289	312,281	21,552	1 961,542	137,755	838,434
1975	327,934	187,997	1,235	318,989	21,945	1 785,631	140,397	805,951
1976	355,183	187,096	1,075	338,392	23,167	1 608,809	147,890	894,414
1976								
I	337,713	192,073	1,135	324,900	22,168	1 736,946	141,371	869,437
II	353,146	192,008	1,047	332,887	23,012	1 632,285	148,606	903,620
III	358,559	184,777	1,081	339,899	23,255	1 602,600	149,312	907,729
IV	372,864	180,005	1,041	356,823	24,344	1 483,259	152,757	897,868
1977								
I	372,941	179,464	1,012	356,968	24,303	1 530,770	151,656	893,152
II	375,381	179,001	1,000	358,972	24,511	1 523,854	147,425	886,376
1975								
J	327,003	190,942	1,242	316,259	21,913	1 760,560	141,091	806,400
A	324,939	191,164	1,253	316,766	21,864	1 769,830	140,381	836,960
S	325,316	190,382	1,256	317,154	21,717	1 775,171	140,149	851,332
O	327,772	191,901	1,247	318,556	21,730	1 740,447	140,532	846,167
N	327,461	192,315	1,248	319,069	21,724	1 736,494	140,342	847,163
D	326,995	192,377	1,256	319,150	21,711	1 733,793	139,448	857,883
1976								
J	329,790	191,834	1,222	321,393	21,851	1 741,317	139,372	858,701
F	337,440	193,176	1,127	324,398	22,088	1 750,440	140,672	863,625
M	345,537	191,340	1,072	328,616	22,538	1 721,458	143,876	884,705
A	353,652	192,024	1,020	333,871	23,030	1 658,424	148,489	897,384
M	352,458	191,909	1,053	332,327	23,039	1 633,904	148,836	902,820
J	353,331	192,081	1,072	332,533	22,970	1 606,728	148,505	910,415
J	354,065	188,066	1,089	334,047	22,957	1 628,060	147,884	911,494
A	359,194	182,880	1,085	339,410	23,283	1 619,171	149,361	908,364
S	362,520	183,674	1,070	346,466	23,517	1 562,888	150,717	903,359
O	371,224	180,852	1,055	354,138	24,187	1 479,332	152,890	902,380
N	373,424	180,376	1,041	357,482	24,355	1 474,000	152,534	900,536
D	373,907	178,835	1,028	358,703	24,484	1 496,630	152,842	891,393
1977								
J	373,072	179,458	1,015	356,622	24,301	1 528,047	151,489	891,711
F	372,439	179,813	1,015	356,488	24,268	1 531,220	151,286	895,335
M	373,260	179,167	1,007	357,705	24,335	1 532,872	152,131	892,586
A	374,521	178,979	1,002	359,531	24,454	1 527,791	148,611	888,628
M	375,504	178,784	0,999	360,447	24,527	1 521,855	147,415	885,355
J	376,022	179,208	1,000	357,165	24,545	1 522,193	146,476	885,308
J	380,928	179,328	0,986	356,586	24,507	1 499,621	145,892	870,678
1975								
J-J	328,986	185,553	1,223	319,612	22,088	1 811,748	140,558	777,974
J-A	328,485	186,190	1,227	319,262	22,061	1 806,792	140,536	784,634
J-S	328,104	186,679	1,230	319,012	22,020	1 802,984	140,490	791,897
J-O	328,068	187,220	1,232	318,966	21,988	1 795,890	140,495	797,474
J-N	328,017	187,638	1,233	318,975	21,967	1 790,542	140,481	801,539
J-D	327,934	187,997	1,235	318,989	21,945	1 785,631	140,397	805,951
1976								
J	329,790	191,834	1,222	321,393	21,851	1 741,317	139,372	858,701
J-F	333,478	192,486	1,173	322,852	21,966	1 745,755	140,003	861,097
J-M	337,713	192,073	1,135	324,900	22,168	1 736,946	141,371	869,437
J-A	341,376	192,061	1,105	326,911	22,367	1 717,584	142,939	875,933
J-M	343,454	192,033	1,094	327,948	22,493	1 701,508	144,002	880,980
J-J	345,010	192,041	1,091	328,716	22,572	1 684,679	144,752	885,787
J-J	346,344	191,479	1,090	329,509	22,627	1 675,895	145,218	889,545
J-A	347,975	190,340	1,090	330,772	22,711	1 668,547	145,751	891,949
J-S	349,599	189,531	1,087	332,516	22,801	1 655,520	146,312	893,248
J-O	351,637	188,617	1,084	334,549	22,932	1 636,035	146,944	894,142
J-N	353,504	187,899	1,080	336,503	23,049	1 619,845	147,435	894,718
J-D	355,183	187,096	1,075	338,392	23,167	1 608,809	147,890	894,414
1977								
J	373,072	179,458	1,015	356,622	24,301	1 528,047	151,489	891,711
J-F	372,763	179,631	1,015	356,557	24,285	1 529,595	151,390	893,479
J-M	372,941	179,464	1,012	356,968	24,303	1 530,770	151,656	893,152
J-A	373,301	179,353	1,010	357,553	24,337	1 530,088	150,977	892,116
J-M	373,710	179,247	1,008	358,111	24,373	1 528,547	150,294	890,853
J-J	374,118	179,240	1,006	357,944	24,403	1 527,417	149,596	889,862
J-J	375,090	179,252	1,003	357,748	24,417	1 523,663	149,044	887,264

¹⁾ The EUA is a "basket" unit, based on a certain quantity of each community currency, weighted on the basis of the 5 years (1969-1973) average of the gross national product (GNP) and of the intra-community trade of each Member state. This weighting also takes account, for each currency, of the share of the country concerned in the short-term monetary support between the central banks of the Community (cf. S.O.E.C. General Statistics, table no. 753).

¹⁾ L'UCE est une unité de type « panier », basée sur une certaine quantité de chacune des monnaies communautaires, selon une pondération qui fait intervenir la moyenne sur 5 ans (1969-1973) du produit national brut et du commerce intra-communautaire de chaque État membre. Cette pondération tient également compte, pour chaque monnaie de la part du pays concerné dans le soutien monétaire à court terme entre banques centrales de la Communauté (cf. O.S.C.E., Statistiques générales, tableau 753).

EXCHANGE RATES:

Other countries

TAUX DE CONVERSION:

Autres pays

Countries	National currency unit Unité nationale	Equivalent in dollars Équivalent en dollars						Pays
		1971	1972	1973	1974	1975	1976	
Iceland	1 000 Kroner	11,364	11,330	11,095	10,005	6,506	5,489	Islande
Norway	1 000 Kroner	142,009	151,784	173,436	180,515	191,318	183,268	Norvège
Sweden	1 000 Kroner	195,435	209,978	228,974	225,256	240,836	229,574	Suède
Finland	1 000 Markkaa	238,050	240,206	261,219	265,979	271,245	259,713	Finlande
Switzerland	1 000 Fr. suisses	241,885	261,828	315,806	335,649	387,402	400,032	Suisse
Austria	1 000 Schillinge	40,064	43,262	51,073	53,496	57,415	55,741	Autriche
Portugal	1 000 Escudos	35,307	37,022	40,530	39,358	39,134	33,087	Portugal
Spain	1 000 Gold Pesetas	14,379	15,555	17,160	17,330	17,419	14,947	Espagne
Malta	1 000 Malt. Pounds	2 456,900	2 609,500	2 723,200	2 594,700	2 620,200	2 353,400	Malte
Yugoslavia	1 000 Dinara	66,854	58,824	61,770	62,842	57,518	54,966	Yugoslavie
Greece	1 000 Drachmi	33,333	→	33,755	→	30,972	27,339	Grèce
Turkey	1 000 Liras	67,038	70,671	→	71,803	69,242	62,294	Turquie
Soviet Union*	1 000 Rublei	1 111,111	1 206,273	1 358,228	1 321,500	1 387,000	1 326,398	Union soviétique*
German Dem. Rep.*	1 000 Valuta Mark	238,099	258,399	287,356	287,356	287,356	→	Rép. dém. allemande*
Poland*	1 000 Zloty	250,000	271,739	298,929	301,000	→	→	Pologne*
Czechoslovakia*	1 000 Kroner	138,890	150,830	171,143	171,218	179,044	173,319	Tchécoslovaquie*
Hungary*	1 000 Forint	85,200	92,507	105,273	109,315	116,683	→	Hongrie*
Romania*	1 000 Lei	166,667	180,832	199,102	201,207	→	→	Roumanie*
Bulgaria*	1 000 Lev	854,699	925,899	1 030,544	1 030,928	1 032,850	→	Bulgarie*
Morocco	1 000 Dirham	198,094	217,585	243,493	228,843	246,761	226,280	Maroc
Algeria	1 000 Dinars	203,558	223,025	252,583	239,189	253,203	240,165	Algérie
Tunisia	1 000 Dinars	1 918,281	2 095,557	2 380,052	2 290,951	2 485,707	2 332,090	Tunisie
Libya	1 000 Pounds	2 820,000	3 040,000	3 349,700	3 378,800	→	→	Libye
Egypt	1 000 Pounds	2 300,000	→	2 526,600	2 555,600	→	→	Égypte
Nigeria	1 000 Naira	1 404,300	1 520,000	1 522,700	1 588,100	1 624,800	1 595,900	Nigeria
Rep. of South Africa	1 000 Rands	1 398,200	1 301,800	1 444,100	1 472,200	1 366,300	1 150,000	Rép. d'Afrique du Sud
Canada	1 000 Canad. \$	990,295	1 009,285	999,800	1 022,599	983,091	1 014,199	Canada
Mexico	1 000 Pesos	80,000	→	→	→	→	50,125	Mexique
El Salvador	1 000 Colones	400,000	→	→	→	→	→	El Salvador
Nicaragua	1 000 Cordobas	142,857	→	→	142,590	142,322	→	Nicaragua
Costa Rica	1 000 Colones	150,921	150,716	150,444	126,103	116,686	→	Costa Rica
Cuba*	1 000 Pesos	1 085,776	1 085,776	1 206,273	1 226,994	→	→	Cuba*
Bahamas	1 000 Baham. \$	1 000,000	→	→	→	→	→	Bahamas
Trinidad and Tobago	1 000 TT \$	506,355	520,481	510,412	487,068	460,893	410,240	Trinidad et Tobago
Netherlands Antilles	1 000 N.A. FL.	531,067	555,556	→	→	→	→	Antilles néerlandaises
Colombia	1 000 Pesos	49,801	45,417	41,994	36,888	32,049	28,591	Colombie
Venezuela	1 000 Bolivares	222,188	227,273	232,331	233,383	233,372	233,106	Venezuela
Ecuador	1 000 Sucres	40,000	→	→	→	→	→	Équateur
Peru	1 000 Soles	25,840	→	→	→	22,222	14,415	Pérou
Brazil	1 000 Cruzeiros	188,537	167,785	163,185	146,135	121,892	92,713	Brésil
Chile	1 000 Pesos	83 333,333	46 619,048	13 888,889	1 686,341	192,567	74,940	Chili
Bolivia	1 000 Pesos	84,175	75,569	50,000	→	→	→	Bolivie
Uruguay	1 000 Pesos	3 846,154	1 776,199	1 142,857	822,368	434,972	294,551	Uruguay
Argentina	1 000 Pesos	216,450	122,399	106,952	112,740	36,510	6,681	Argentine
Lebanon	1 000 Pounds	309,818	327,794	383,083	429,590	→	→	Liban
Syria	1 000 Pounds	261,780	→	261,725	268,637	270,270	257,235	Syrie
Iraq	1 000 Dinars	2 820,000	3 040,000	3 349,700	3 377,800	→	→	Irak
Iran	1 000 Rials	13,201	→	14,518	14,787	14,784	14,241	Iran
Israel	1 000 Pounds	267,860	238,095	→	222,222	156,495	124,224	Israël
Saudi Arabia	1 000 Riyals	222,876	241,266	270,168	281,690	284,285	283,286	Arabie Saoudite
Kuwait	1 000 Dinars	2 808,500	3 040,000	3 389,800	3 410,400	3 448,300	3 420,300	Koweït
Bahrain	1 000 Dinars	2 106,400	2 280,000	2 504,600	2 533,300	2 528,400	2 527,800	Bahrein
Pakistan	1 000 Rupees	209,996	111,844	99,771	100,695	→	→	Pakistan
India	1 000 Rupees	133,316	131,683	129,166	123,426	119,389	111,607	Inde
Bangladesh	1 000 Taka	128,849	131,666	129,166	123,259	83,202	65,159	Bangla Desh
Sri Lanka	1 000 Rupees	168,492	166,622	156,133	150,410	141,848	118,224	Sri Lanka
Thailand	1 000 Bahts	48,077	→	48,499	49,080	49,070	49,020	Thaïlande
Indonesia	1 000 Rupiahs	2,542	2,410	→	→	→	→	Indonésie
Malaysia	1 000 Malays. \$	327,662	354,660	409,283	415,438	416,389	393,453	Malaysia
Singapore	1 000 Singap. \$	328,106	355,973	409,232	410,357	421,710	404,727	Singapour
Philippines	1 000 Pesos	155,207	149,243	147,866	147,171	137,465	134,289	Philippines
South Korea	1 000 Won	2,851	2,538	2,509	2,464	2,066	→	Corée du Sud
Japan	1 000 Yen	2,851	3,247	3,674	3,430	3,369	3,372	Japon
Taiwan	1 000 NT \$	25,000	→	26,138	26,316	→	→	T'ai-wan
Hong Kong*	1 000 H.K. \$	167,237	177,777	194,568	198,376	201,820	205,163	Hong-Kong*
Australia	1 000 Austral. \$	1 134,200	1 192,300	1 422,700	1 440,800	1 310,200	1 225,200	Australie
New Zealand	1 000 New Z. \$	1 136,100	1 195,000	1 363,000	1 401,100	1 214,600	996,400	Nouvelle-Zélande

Source: International Financial Statistics.

*) Conversion rates as used by the Statistical Office of the United Nations. (Weighted averages if the rates are different for imports and exports.)

Taux de conversions utilisés par l'Office Statistique des Nations Unies. (Moyennes pondérées s'il existe des taux différents pour les importations et les exportations.)

Geonomenklatur 1977

EUROPA

Fællesskabet

001	Frankrig
002	Belgien og Luxembourg
003	Holland
004	Forbundsrepublikken Tyskland
005	Italien
006	Det forenede Kongerige (UK)
007	Irland
008	Danmark

Øvrige Europa

024	Island
025	Færøerne
028	Norge
030	Sverige
032	Finland
036	Schweiz
038	Østrig
040	Portugal
042	Spanien
043	Andorra
044	Gibraltar
045	Vatikanstaten
046	Malta
048	Jugoslavien
050	Grækenland
052	Tyrkiet
056	Sovjetunionen
058	Den tyske demokratiske Republik
060	Polen
062	Tjekkoslaviet
064	Ungarn
066	Rumænien
068	Bulgarien
070	Albanien

AFRIKA

Nordafrika

202	De kanariske Øer
204	Marokko
205	Ceuta og Melilla
208	Algeriet
212	Tunesien
216	Libyen
220	Ægypten
224	Sudan

Vestafrika

228	Mauretanien
232	Mali
236	Øvre Volta
240	Niger
244	Tschad
247	Den kapverdiske Republik
248	Senegal
252	Gambia
257	Guinea-Bissau
260	Guinea
264	Sierra Leone
268	Liberia
272	Elfenbenskysten
276	Ghana
280	Togo
284	Benin
288	Nigeria

Central-, Øst- og Sydafrika

302	Cameroun
306	Den centralafrikanske Republik
310	Ækvatorial Guinea

Geonomenklatur 1977

EUROPA

Gemeinschaft

001	Frankreich
002	Belgien und Luxemburg
003	Niederlande
004	Bundesrepublik Deutschland
005	Italien
006	Vereinigtes Königreich
007	Irland
008	Dänemark

Übrige Länder Europas

024	Island
025	Färöer
028	Norwegen
030	Schweden
032	Finnland
036	Schweiz
038	Österreich
040	Portugal
042	Spanien
043	Andorra
044	Gibraltar
045	Vatikanstadt
046	Malta
048	Jugoslavien
050	Griechenland
052	Türkei
056	Sowjetunion
058	Deutsche Demokratische Republik
060	Polen
062	Tschechoslowakei
064	Ungarn
066	Rumänien
068	Bulgarien
070	Albanien

AFRIKA

Nordafrika

202	Kanarische Inseln
204	Marokko
205	Ceuta und Melilla
208	Algerien
212	Tunesien
216	Libyen
220	Ägypten
224	Sudan

Westafrika

228	Mauretanien
232	Mali
236	Obervolta
240	Niger
244	Tschad
247	Republik Kap Verde
248	Senegal
252	Gambia
257	Guinea-Bissau
260	Guinea
264	Sierra Leone
268	Liberia
272	Elfenbeinküste
276	Ghana
280	Togo
284	Benin
288	Nigeria

Zentral-, Ost- und Südafrika

302	Kamerun
306	Zentralafrikanische Republik
310	Äquatorialguinea

Geonomenclature 1977

EUROPA

Community

001	France
002	Belgium and Luxembourg
003	Netherlands
004	Federal Republik of Germany
005	Italy
006	United Kingdom
007	Ireland
008	Denmark

Other European Countries

024	Iceland
025	Faroe Islands
028	Norway
030	Sweden
032	Finland
036	Switzerland
038	Austria
040	Portugal
042	Spain
043	Andorra
044	Gibraltar
045	Vatican City State
046	Malta
048	Yugoslavia
050	Greece
052	Turkey
056	Soviet Union
058	German Democratic Republic
060	Poland
062	Czechoslovakia
064	Hungary
066	Romania
068	Bulgaria
070	Albania

AFRIKA

North Africa

202	Canary Islands
204	Morocco
205	Ceuta and Melilla
208	Algeria
212	Tunisia
216	Libya
220	Egypt
224	Sudan

West Africa

228	Mauritania
232	Mali
236	Upper Volta
240	Niger
244	Chad
247	Republic of Cap Verde
248	Senegal
252	Gambia
257	Guinea Bissau
260	Guinea
264	Sierra Leone
268	Liberia
272	Ivory Coast
276	Ghana
280	Togo
284	Benin
288	Nigeria

Central, East and South Africa

302	Cameroon
306	Central African Republic
310	Equatorial Guinea

Zone

1010
1010
1010
1010
1010
1010
1010
10101021
1022
1021
1021
1021
1021
1021
1021
1022
1022
1022
1022
1022
1022
1041
1041
1041
1041
1041
1041
1041
1041
10411038
1038
1038
1038
1038
1038
1038
10311031
1031
1031
1031
1031
1038
1031
1031
1031
1031
1031
1031
1031
1031
1031
1031
1031
1031
10311031
1031
1031

Géonomenclature 1977

Geonomenclatura 1977

Geonomenclatuur 1977

EUROPE

Communauté

001	France
002	Belgique et Luxembourg
003	Pays-Bas
004	République fédérale d'Allemagne
005	Italie
006	Royaume-Uni
007	Irlande
008	Danemark

Autres pays d'Europe

024	Islande
025	Iles Féroé
028	Norvège
030	Suède
032	Finlande
036	Suisse
038	Autriche
040	Portugal
042	Espagne
043	Andorre
044	Gibraltar
045	Cité du Vatican
046	Malte
048	Yougoslavie
050	Grèce
052	Turquie
056	Union soviétique
058	République démocratique allemande
060	Pologne
062	Tchécoslovaquie
064	Hongrie
066	Roumanie
068	Bulgarie
070	Albanie

AFRIQUE

Afrique du Nord

202	Iles Canaries
204	Maroc
205	Ceuta et Melilla
208	Algérie
212	Tunisie
216	Libye
220	Égypte
224	Soudan

Afrique occidentale

228	Mauritanie
232	Mali
236	Haute-Volta
240	Niger
244	Tchad
247	République du Cap-Vert
248	Sénégal
252	Gambie
257	Guinée-Bissau
260	Guinée
264	Sierra Leone
268	Libéria
272	Côte-d'Ivoire
276	Ghana
280	Togo
284	Benin
288	Nigeria

Afrique centrale orientale et australe

302	Cameroun
306	République centrafricaine
310	Guinée équatoriale

EUROPA

Comunità

001	Francia
002	Belgio e Lussemburgo
003	Paesi Bassi
004	Repubblica federale di Germania
005	Italia
006	Regno Unito
007	Irlanda
008	Danimarca

Altri paesi d'Europa

024	Islanda
025	Isole Faerøer
028	Norvegia
030	Svezia
032	Finlandia
036	Svizzera
038	Austria
040	Portogallo
042	Spagna
043	Andorra
044	Gibilterra
045	Città del Vaticano
046	Malta
048	Iugoslavia
050	Grecia
052	Turchia
056	Unione Sovietica
058	Repubblica democratica tedesca
060	Polonia
062	Cecoslovacchia
064	Ungheria
066	Romania
068	Bulgaria
070	Albania

AFRICA

Africa settentrionale

202	Isole Canarie
204	Marocco
205	Ceuta et Melilla
208	Algérie
212	Tunisie
216	Libie
220	Egitto
224	Soudan

Africa occidentale

228	Mauritanie
232	Mali
236	Alto Volta
240	Niger
244	Ciad
247	Repubblica del Capo Verde
248	Senegal
252	Gambia
257	Guinea-Bissau
260	Guinea
264	Sierra Leone
268	Libéria
272	Costa d'Avorio
276	Ghana
280	Togo
284	Benin
288	Nigeria

Africa centrale, orientale e meridionale

302	Camerun
306	Repubblica Centrafricana
310	Guinea equatoriale

EUROPA

Gemeenschap

001	Frankrijk
002	België en Luxemburg
003	Nederland
004	Bondsrepubliek Duitsland
005	Italië
006	Verenigd Koninkrijk
007	Ierland
008	Denemarken

Overige Europese Landen

024	IJsland
025	Faerøer
028	Noorwegen
030	Zweden
032	Finland
036	Zwitserland
038	Oostenrijk
040	Portugal
042	Spanje
043	Andorra
044	Gibraltar
045	Vaticaanstad
046	Malta
048	Joegoslavië
050	Griekenland
052	Turkije
056	Sowjet-Unie
058	Duitse Democratische Republiek
060	Polen
062	Tsjechoslowakije
064	Hongarije
066	Roemenië
068	Bulgarije
070	Albanië

AFRIKA

Noord-Afrika

202	Kanarische eilanden
204	Marokko
205	Ceuta en Melilla
208	Algerië
212	Tunesië
216	Libië
220	Egypte
224	Soedan

West-Afrika

228	Mauretanië
232	Mali
236	Opper-Volta
240	Niger
244	Tsjaad
247	Kaapverdise Republiek
248	Senegal
252	Gambia
257	Guinee-Bissau
260	Guinea
264	Sierra Leone
268	Liberia
272	Ivoorkust
276	Ghana
280	Togo
284	Benin
288	Nigeria

Centraal-, Oots- en Zuid-Afrika

302	Kameroen
306	Centraal-Afrikaanse Republiek
310	Equatorial Guinea

Zone

1010
1010
1010
1010
1010
1010
1010
10101021
1022
1021
1021
1021
1021
1021
1021
1022
1022
1022
1022
1022
1022
1041
1041
1041
1041
1041
1041
1041
10411038
1038
1038
1038
1038
1038
1038
10311031
1031
1031
1031
1031
1038
1031
1031
1031
1031
1031
1031
1031
1031
1031
1031
1031
10311031
1031
1031

Français

311	São Tomé et Príncipe
314	Gabon
318	Congo
322	Zaire
324	Rwanda
328	Burundi
329	Sainte-Hélène et dépendances
330	Angola
334	Éthiopie
338	Territoire français des Afars et des Issas
342	Somalie
346	Kenya
350	Ouganda
352	Tanzanie
355	Seychelles et dépendances
357	Territoire britannique de l'océan Indien
366	Mozambique
370	Madagascar
372	Réunion
373	Maurice
376	Comores
377	Mayotte
378	Zambie
382	Rhodésie
386	Malawi
390	République d'Afrique du Sud et Namibie
391	Botswana
393	Swaziland
395	Lesotho

AMÉRIQUE

Amérique du Nord

400	États-Unis d'Amérique
404	Canada
406	Groenland
408	Saint-Pierre et Miquelon

Amérique centrale et du Sud

412	Mexique
413	Bermudes
416	Guatemala
421	Belize
424	Honduras
428	El Salvador
432	Nicaragua
436	Costa Rica
440	Panama
444	Zone du Canal de Panama
448	Cuba
452	Haiti
453	Bahamas
454	Iles Turks et Caicos
456	République dominicaine
457	Iles Vierges des États-Unis
458	Guadeloupe
462	Martinique
463	Iles Cayman
464	Jamaïque
469	La Barbade
471	Indes occidentales
472	Trinidad et Tobago
473	Grenada
476	Antilles néerlandaises
480	Colombie
484	Venezuela
488	Guyana
492	Surinam
496	Guyane française
500	Équateur
504	Pérou
508	Brésil
512	Chili
515	Bolivie
520	Paraguay
524	Uruguay
528	Argentine
529	Iles Falkland et dépendances

Italiano

311	São-Tomé e Príncipe
314	Gabon
318	Congo
322	Zaire
324	Ruanda
328	Burundi
329	Sant'Elena e dipendenze
330	Angola
334	Etiopia
338	Territorio francese degli Afars e degli Issas
342	Somalia
346	Kenia
350	Uganda
352	Tanzania
355	Seychelles e dipendenze
357	Territorio britannico dell'Oceano Indiano
366	Mozambico
370	Madagascar
372	Riunione
373	Maurizio
376	Comore
377	Mayotte
378	Zambia
382	Rhodesia
386	Malawi
390	Repubblica del Sud Africa e Namibia
391	Botswana
393	Swaziland
395	Lesotho

AMERIKA

America settentrionale

400	Stati Uniti d'America
404	Canada
406	Groenlandia
408	Saint-Pierre e Miquelon

America centrale e del sud

412	Messico
413	Bermude
416	Guatemala
421	Belize
424	Honduras
428	El Salvador
432	Nicaragua
436	Costarica
440	Panama
444	Zona del Canale di Panama
448	Cuba
452	Haiti
453	Bahamas
454	Isole Turks e Caicos
456	Repubblica Dominicana
457	Isole Vergini degli Stati Uniti
458	Guadalupa
462	Martinica
463	Isole Cayman
464	Giamaica
469	Barbados
471	Indie occidentali
472	Trinidad e Tobago
473	Grenada
476	Antille olandesi
480	Colombia
484	Venezuela
488	Guyana
492	Suriname
496	Guyana francese
500	Ecuador
504	Perù
508	Brasile
512	Cile
516	Bolivia
520	Paraguay
525	Uruguay
528	Argentina
529	Isole Falkland e dipendenze

Nederlands

311	São Tome en Principe
314	Gabon
318	Kongo
322	Zaire
324	Rwanda
328	Boeroendi
329	St. Helena en onderhorigheden
330	Angola
334	Ethiopië
338	Frans Afar- en Issa-gebied
342	Somalia
346	Kenia
350	Oeganda
352	Tanzania
355	Seychellen en onderhorigheden
357	Brits gebied in de Indische Oceaan
366	Mozambique
370	Madagascar
372	Réunion
373	Mauritius
376	Comoren
377	Mayotte
378	Zambia
382	Rhodesië
386	Malawi
390	Republiek Zuid-Afrika en Namibië
391	Botswana
393	Swaziland
395	Lesotho

AMERIKA

Noord-Amerika

400	Verenigde Staten van Amerika
404	Canada
406	Groenland
408	St. Pierre en Miquelon

Midden- en Zuid-Amerika

412	Mexico	1038
413	Bermuda	1033
416	Guatemala	1038
421	Belize	1033
424	Honduras	1038
428	El salvador	1038
432	Nicaragua	1038
436	Costa Rica	1038
440	Panama	1038
444	Panamakanaalzone	1038
448	Cuba	1048
452	Haiti	1038
453	Bahamas	1031
454	Turks- en Caicos-eilanden	1033
456	Dominicaanse Republiek	1038
457	Maagdeneilanden behorende tot de Verenigde Staten	1038
458	Guadeloupe	1032
462	Martinique	1032
463	Cayman-eilanden	1033
464	Jamaica	1031
469	Barbados	1031
471	West-Indië	1033
472	Trinidad en Tobago	1031
473	Grenada	1031
476	Nederlandse Antillen	1033
480	Columbia	1038
484	Venezuela	1038
488	Guyana	1031
492	Suriname	1031
496	Frans-Guyana	1032
500	Ecuador	1038
504	Peru	1038
508	Brazilië	1038
512	Chili	1038
516	Bolivië	1038
520	Paraguay	1038
524	Uruguay	1038
528	Argentinië	1038
529	Falklandeilanden en onderhorigheden	1033

Zone

Dansk	Deutsch	English	Zone
ØKONOMISKE ZONER	WIRTSCHAFTSRÄUME	ECONOMIC ZONES	
Grand total Samtlige oprindelses- og bestemmelseslande	Grand total Insgesamt der Ursprungs- oder Bestimmungs- länder	Grand total Grand total of importing or exporting countries	1000
Intra-EC (EUR-9) EF-medlemsstaterne	Intra-EC (EUR-9) Mitgliedstaaten der EG	Intra-EC (EUR-9) Member States of the EC	1010
Extra-EC (EUR-9) Samtlige lande minus EF-medlemsstaterne	Extra-EC (EUR-9) Insgesamt auschl. der EG-Mitgliedstaaten	Extra-EC (EUR-9) General total less Member States	1011
Class 1 Industrialiserede vestlige tredjelande	Class 1 Industrialisierte westliche Drittländer	Class 1 Western industrialized third countries	1020
EFTA Europæiske Frihandelsområde	EFTA Europäische Freihandelsvereinigung	EFTA European Free Trade Area	1021
Oth. West. Europe Andre vesteuropæiske lande	Oth. West. Europe Andere westeuropäische Länder	Oth. West. Europe Other Western European countries	1022
USA and Canada Amerikas Forenede Stater og Canada	USA and Canada Vereinigte Staaten von Amerika und Kanada	USA and Canada United States of America and Canada	1023
Others Class 1 Andre industrialiserede vestlige tredjelande	Others Class 1 Andere industrialisierte westliche Drittländer	Others Class 1 Other Western industrialized third countries	1028
Class 2 Udviklingslande	Class 2 Entwicklungsländer	Class 2 Developing countries	1030
ACP Staterne i Afrika, Vestindien og Stillehavet - Lomé-konventionen	ACP Länder Afrikas, der Karibik und des pazifiks - Abkommen von Lomé	ACP Countries of Africa, the Caribbean and the Pacific - Lomé Convention	1031
DOM Oversøiske landsdele af EF	DOM Überseeische Departements der EG	DOM Overseas administrative areas of the EC	1032
TOM Oversøiske områder, associeret med EF	TOM Assoziierte überseeische Gebiete der EG	TOM Overseas territories affiliated to the EC	1033
Others Class 2 Andre udviklingslande	Others Class 2 Andere Entwicklungsländer	Others Class 2 Other developing countries	1038
Class 3 Statshandelslande	Class 3 Statshandelsländer	Class 3 Countries with state-trade	1040
Eastern Europe Europæiske statshandelslande	Eastern Europe Europäische Staatshandelsländer	Eastern Europe European countries with state-trade	1041
Other Class 3 Andre statshandelslande	Others Class 3 Andere Staatshandelsländer	Others Class 3 Other countries with state-trade	1048
Miscellaneous I øvrigt	Miscellaneous Verschiedenes	Miscellaneous Miscellaneous	1090

Français	Italiano	Nederlands	Zone
ZONES ÉCONOMIQUES	ZONE ECONOMICHE	ECONOMISCHE ZONES	
Monde	Monde	Monde	1000
Total général des pays d'origine ou de destination	Totale generale dei paesi di origine o di destinazione	Algemeen totaal van de landen van oorsprong of bestemming	
Intra-CE (EUR-9)	Intra-CE (EUR-9)	Intra-CE (EUR-9)	1010
États membres de la CE	Stati membri della CE	Lid-Staten van de EG	
Extra-CE (EUR-9)	Extra-CE (EUR-9)	Extra-CE (EUR-9)	1011
Total général moins les États membres de la CE	Totale generale meno i Stati membri della CE	Algemeen totaal min de Lid-Staten van de EG	
Classe 1	Classe 1	Classe 1	1020
Pays tiers industrialisés occidentaux	Paesi terzi occidentali industrializzati	Geïndustrialiseerde westerse derde landen	
AELE	AELE	AELE	1021
Association Européenne de Libre-Échange	Associazione Europea di Libero Scambio	Europese Vrijhandelsassociatie	
Aut. Eur. occid.	Aut. Eur. occid.	Aut. Eur. occid.	1022
Autres pays de l'Europe occidentale	Altri paesi dell'Europa occidentale	Andere Westeuropese landen	
USA et Canada	USA et Canada	USA et Canada	1023
États-Unis d'Amérique et Canada	Stati Uniti d'America e Canada	Verenigde Staten van Amerika en Canada	
Aut. Classe 1	Aut. Classe 1	Aut. Classe 1	1028
Autres pays tiers industrialisés occidentaux	Altri paesi terzi occidentali industrializzati	Andere geïndustrialiseerde westerse derde landen	
Classe 2	Classe 2	Classe 2	1030
Pays en voie de développement	Paesi in via di sviluppo	Ontwikkelingslanden	
ACP	ACP	ACP	1031
Pays d'Afrique, des Caraïbes et du Pacifique - Convention de Lomé	Paesi d'Africa, dei Caraibi e del Pacifico - convenzione di Lomé	Landen in Afrika, het Caraïbisch gebied en de Stille Oceaan - Overeenkomst van Lomé	
DOM	DOM	DOM	1032
Départements d'Outre-Mer de la CE	Dipartimenti d'Oltremare della CE	Departementen overzee van de EG	
TOM	TOM	TOM	1033
Territoires d'Outre-Mer associés à la CE	Territori d'Oltremare associati alla CE	Gebieden overzee geassocieerd met de EG	
Aut. Classe 2	Aut. Classe 2	Aut. Classe 2	1038
Autres pays en voie de développement	Altri paesi in via di sviluppo	Andere ontwikkelingslanden	
Classe 3	Classe 3	Classe 3	1040
Pays à commerce d'État	Paesi a commercio di Stato	Staatshandellanden	
Europe orientale	Europe orientale	Europe orientale	1041
Pays européens à commerce d'État	Paesi europei a commercio di Stato	Europese Staatshandellanden	
Aut. Classe 3	Aut. Classe 3	Aut. Classe 3	1048
Autres pays à commerce d'État	Altri paesi a commercio di Stato	Andere Staatshandellanden	
Divers non classé	Divers non classé	Divers non classé	1090
Divers n.d.a.	Diversi n.n.a.	Overige, n.a.g.	

DE EUROPÆISKE FÆLLESSKABERS STATISTISKE KONTOR
STATISTISCHES AMT DER EUROPÄISCHEN GEMEINSCHAFTEN
STATISTICAL OFFICE OF THE EUROPEAN COMMUNITIES
OFFICE STATISTIQUE DES COMMUNAUTÉS EUROPÉENNES
ISTITUTO STATISTICO DELLE COMUNITÀ EUROPEE
BUREAU VOOR DE STATISTIEK DER EUROPESE GEMEENSCHAPPEN

... **Generaldirektør/Generaldirektor/Director-General/Directeur général/Direttore generale/Directeur-generaal**

E. Hentgen **Assistent/Assistent/Assistant/Assistant/Assistente/Assistent**

Direktører/Direktoren/Directors/Directeurs/Direttori/Directeuren:

G. Bertaud Statistiske metoder, information
Statistische Methoden, Informationswesen
Statistical methods, information processing
Méthodologie statistique, traitement de l'information
Metodologia statistica, trattamento dell'informazione
Methodologie van de statistiek, informatieverwerking

V. Paretti Almen statistik og nationalregnskab
Allgemeine Statistik und Volkswirtschaftliche Gesamtrechnung
General statistics and national accounts
Statistiques générales et comptes nationaux
Statistiche generali e conti nazionali
Algemene statistiek en nationale rekeningen

D. Harris Befolknings- og socialstatistik
Bevölkerungs- und Sozialstatistik
Demographical and social statistics
Statistiques démographiques et sociales
Statistiche demografiche e sociali
Sociale en bevolkingsstatistiek

S. Louwes Landbrugs-, skovbrugs- og fiskeristatistik
Statistik der Landwirtschaft, Forstwirtschaft und Fischerei
Agriculture, forests and fisheries statistics
Statistiques de l'agriculture, des forêts et de la pêche
Statistiche dell'agricoltura, delle foreste e della pesca
Landbouw-, bosbouw- en visserijstatistiek

H. Schumacher Industri- og miljøstatistik
Industrie- und Umweltstatistik
Industrial and environmental statistics
Statistiques de l'industrie et de l'environnement
Statistiche dell'industria e dell'ambiente
Industrie- en milieustatistiek

S. Ronchetti Handels-, transport- og servicestatistik
Handels-, Transport- und Dienstleistungsstatistik
Trade, transport and services statistics
Statistiques des commerces, transports et services
Statistiche dei commerci, trasporti e servizi
Handels-, vervoers- en dienstverleningsstatistiek

Salgs- og abonnementskontorer - Vertriebsbüros - Sales Offices Bureaux de vente - Uffici di vendita - Verkoopkantoren

Belgique - België

Moniteur belge - Belgisch Staatsblad

Rue de Louvain 40-42 —
Leuvenseweg 40-42
1000 Bruxelles — 1000 Brussel
Tél. 512 00 26
CCP 000-2005502-27 —
Postrekening 000-2005502-27

Sous-dépôt — Agentschap:

Librairie européenne —
Europese Boekhandel
Rue de la Loi 244 — Wetstraat 244
1040 Bruxelles — 1040 Brussel

CREDOC

Rue de la Montagne 34 — Bte 11
Bergstraat 34 — Bus 11
1000 Bruxelles — 1000 Brussel

Danmark

J.H. Schultz — Boghandel

Montergade 19
1116 København K
Tel. 14 11 95
Girokonto 1195

BR Deutschland

Verlag Bundesanzeiger

Breite Straße - Postfach 10 80 06 - 5000 Köln 1
Tel. (02 21) 21 03 48
(Fernschreiber: Anzeiger Bonn 08 882 595)
Postscheckkonto 834 00 Köln

France

*Service de vente en France des publications
des Communautés européennes*

Journal officiel

26, rue Desaix
75 732 Paris — Cedex 15
Tél. (1) 578 61 39 — CCP Paris 23-96

Ireland

Government Publications

Sales Office
G.P.O. Arcade
Dublin

or by post from

Stationery Office

Beggar's Bush
Dublin 4

Tel. 68 84 33

Italia

Libreria dello Stato

Piazza G. Verdi 10
00198 Roma — Tel. (6) 85 08
Telex 62008
CCP 1/2640

Agenzia:

Via XX Settembre
(Palazzo Ministero del Tesoro)
00187 Roma

Grand-Duché de Luxembourg

*Office des publications officielles
des Communautés européennes*

5, rue du Commerce
Boîte postale 1003 — Luxembourg
Tél. 49 00 81 — CCP 19 190-81
Compte courant bancaire:
BIL 8-109/6003/300

Nederland

Staatsdrukkerij- en uitgeverijbedrijf

Christoffel Plantijnstraat, 's-Gravenhage
Tel. (070) 81 45 11
Postgiro 42 53 00

United Kingdom

H.M. Stationery Office

P.O. Box 569
London SE1 9NH
Tel. (01) 928 6977, ext. 365
National Giro Account 582-1002

United States of America

European Community Information Service

2100 M Street, N.W.
Suite 707
Washington, DC 20 037
Tel. (202) 872 8350

Schweiz - Suisse - Svizzera

Librairie Payot

6, rue Grenus
1211 Genève
Tél. 31 89 50
CCP 12-236 Genève

Sverige

Librairie C.E. Fritze

2, Fredsgatan
Stockholm 16
Postgiro 193, Bankgiro 73/4015

España

Libreria Mundi-Prensa

Castelló 37
Madrid 1
Tel. 275 46 55

Andre lande - Andere Länder - Other countries - Autres pays - Altri paesi - Andere landen

Kontoret for De europæiske Fællesskabers officielle Publikationer - Amt für amtliche Veröffentlichungen der Europäischen Gemeinschaften - Office for Official Publications of the European Communities - Office des publications officielles des Communautés européennes - Ufficio delle pubblicazioni ufficiali delle Comunità europee - Bureau voor officiële publikaties der Europese Gemeenschappen

Luxembourg 5, rue du Commerce Boîte postale 1003 Tél. 49 00 81 CCP 19 190-81 Compte courant bancaire BIL 8-109/6003/300

Pris pr. hæfte	DKr 27,60	Helårsabonnement	DKr 231
Einzelprei	DM 11 70	Jahresabonnement	DM 98
Single copie	£ 2.60 / US \$ 4.40	Annual subscription	£ 21.45 / US \$ 36.60
Prix par numéro	FF 21.50 / FB 180	Abonnement annuel	FF 180 / FB 1500
Prezzo unitario	Lit 3 600	Abbonamento annuale	Lit 30 000
Prijs per nummer	FI 12.50 / FB 180	Jaarabonnement	FI 103,50 / FB 1 500

KONTORET FOR DE EUROPÆISKE FÆLLESSKABERS OFFICIELLE PUBLIKATIONER
 AMT FÜR AMTLICHE VERÖFFENTLICHUNGEN DER EUROPÄISCHEN GEMEINSCHAFTEN
 OFFICE FOR OFFICIAL PUBLICATIONS OF THE EUROPEAN COMMUNITIES
 OFFICE DES PUBLICATIONS OFFICIELLES DES COMMUNAUTÉS EUROPÉENNES
 UFFICIO DELLE PUBBLICAZIONI UFFICIALI DELLE COMUNITÀ EUROPEE
 BUREAU VOOR OFFICIELE PUBLIKATIES DER EUROPESE GEMEENSCHAPPEN

Boîte postale 1003 - Luxembourg

Kat./Cat.: CA-AR-77-008-6A-C