

STATISTISCHES AMT

DER EUROPÄISCHEN GEMEINSCHAFTEN

OFFICE STATISTIQUE

DES COMMUNAUTÉS EUROPÉENNES



EISEN UND STAHL

SIDÉRURGIE

SIDERURGIA

IJZER EN STAAL

IRON AND STEEL

JAHRBUCH
ANNUAIRE

1964

ANNUARIO
JAARBOEK

ISTITUTO STATISTICO
DELLE COMUNITÀ EUROPEE

BUREAU VOOR DE STATISTIEK
DER EUROPESE GEMEENSCHAPPEN

**STATISTISCHES AMT
DER EUROPÄISCHEN GEMEINSCHAFTEN**

Anschriften

Europäische Wirtschaftsgemeinschaft
Brüssel, Avenue de Tervueren 188a — Tel. 71 00 90
Europäische Atomgemeinschaft
Brüssel, rue Belliard 51 — Tel. 13 40 90
Europäische Gemeinschaft für Kohle und Stahl
Luxemburg, Hotel Staar — Tel. 4 08 41

Zuschriften erbeten an:

Statistisches Amt der Europäischen Gemeinschaften
Avenue de Tervueren 188a
Brüssel 15

**OFFICE STATISTIQUE
DES COMMUNAUTÉS EUROPÉENNES**

Adresses

Communauté économique européenne
Bruxelles, 188a, avenue de Tervueren — tél. 71 00 90
Communauté européenne de l'énergie atomique
Bruxelles, 51, rue Belliard — tél. 13 40 90
Communauté européenne du charbon et de l'acier
Luxembourg, Hôtel Staar — tél. 4 08 41

**Adresser la correspondance relative
à cette publication:**

Office statistique des Communautés européennes
188a, avenue de Tervueren
Bruxelles 15

**ISTITUTO STATISTICO
DELLE COMUNITA' EUROPEE**

Indirizzi

Comunità Economica Europea
Bruxelles, 188a, avenue de Tervueren — tel. 71 00 90
Comunità Europea dell'Energia Atomica
Bruxelles, 51, rue Belliard — tel. 13 40 90
Comunità Europea del Carbone e dell'Acciaio
Lussemburgo, Hotel Staar — tel. 4 08 41

**Indirizzare la corrispondenza relativa a questa
pubblicazione a:**

Istituto Statistico delle Comunità Europee
188a, avenue de Tervueren
Bruxelles 15

**BUREAU VOOR DE STATISTIEK
DER EUROPESE GEMEENSCHAPPEN**

Adressen

Europese Economische Gemeenschap
Brussel, Tervurenlaan 188a — tel. 71 00 90
Europese Gemeenschap voor Atoomenergie
Brussel, Belliardstraat 51 — tel. 13 40 90
Europese Gemeenschap voor Kolen en Staal
Luxemburg, Hotel Staar — tel. 4 08 41

**Correspondentie betreffende deze publikatie gelieve
men te richten aan het:**

Bureau voor de Statistiek der Europese Gemeenschappen
Tervurenlaan 188a
Brussel 15

**STATISTICAL OFFICE
OF THE EUROPEAN COMMUNITIES**

Addresses

European Economic Community
Brussels, 188a, avenue de Tervueren. — Tel. 71 00 90
European Atomic Energy Community
Brussels, 51, rue Belliard. — Tel. 13 40 90
European Coal and Steel Community
Luxembourg, Hotel Staar. — Tel. 4 08 41

**Correspondence concerning this publication should
be addressed to:**

Statistical Office of the European Communities
188a, avenue de Tervueren
Brussels 15

EISEN UND STAHL

SIDERURGIE

SIDERURGIA

IJZER EN STAAL

1964

Jahrbuch

Annuaire

Annuario

Jaarboek

**Inhaltswiedergabe nur mit Quellennachweis
gestattet**

**La reproduction des données est subordonnée
à l'indication de la source**

**La riproduzione del contenuto è subordinata
alla citazione della fonte**

**Het overnemen van gegevens is toegestaan
mits duidelijke bronvermelding**

**Reproduction of the contents of this publication
is subject to acknowledgement of the source**

AVERTISSEMENT

L'annuaire « Siderurgie » est un complément du bulletin bimestriel « Siderurgie » de l'OSCE. Il est, comme ce dernier, quadrilingue et comprend les deux parties suivantes :

1^o Partie : Statistiques courantes où on a repris avec la même présentation et la même numérotation, les données annuelles du bulletin bimestriel (1). Les données portent si possible sur la période 1954-1963.

2^o Partie : Supplément. Celui-ci comprend, soit des données historiques, soit des données qui ne paraissent qu'occasionnellement dans les « Notes Statistiques » du bulletin bimestriel ou dans les « Informations Statistiques » de l'OSCE.

(¹) Présentation de l'année 1964.

AVVERTENZA

L'annuario « Siderurgia » è un complemento del Bollettino bimestrale « Siderurgia » dell'Istituto Statistico delle Comunità Europee. Come quest'ultimo, esso è quadrilingue e comprende i due volumi seguenti :

Volume I : Statistiche correnti in cui si riportano, nella stessa forma e con gli stessi numeri di tabelle, i dati annuali del Bollettino bimestrale (1). I dati si riferiscono — ove possibile — al periodo 1954-1963.

Volume II : Supplemento. Comprende sia le serie storiche sia i dati che sono pubblicati occasionalmente nelle « Note statistiche » del Bollettino bimestrale o nelle « Informazioni Statistiche » dell'Istituto Statistico delle Comunità Europee.

(¹) Presentazione dell'anno 1964.

VORBEMERKUNG

Das Jahrbuch „Eisen und Stahl“ ist eine Vervollständigung der zweimonatlichen Veröffentlichung „Eisen und Stahl“ des S.A.E.G. Es ist ebenfalls viersprachig und umfaßt die folgenden Teile :

Teil I : Laufende Statistiken. Hier sind in fast der gleichen Darstellung sowie derselben Numerierung der Tabellen wie im zweimonatlichen Bulletin (1) die Jahresergebnisse übernommen worden. Die Angaben beziehen sich wenn möglich auf den Zeitraum 1954-1963.

Teil II : Anhang. Dieser Zusatz enthält einerseits historische Zahlenreihen, andererseits Angaben, die nur gelegentlich in den „Statistischen Sonderberichten“ des zweimonatlichen Bulletins „Eisen und Stahl“ oder in den „Statistischen Informationen“ des S.A.E.G. erscheinen.

(¹) Darstellung wie im Jahre 1964.

VOORWOORD

Het jaarboek « IJzer en Staal » is een completering van het tweemaandelijks bulletin « IJzer en Staal » van het Bureau voor de Statistiek. Evenals dit laatste is het vier-talig en omvat de volgende twee delen :

Deel I : Lopende statistieken. Hieronder zijn in bijna dezelfde vorm en dezelfde nummering der tabellen als in de tweemaandelijks uitgave (1) de jaarcijfers opgenomen. Deze cijfers omvatten voor zover mogelijk het tijdvak 1954-1963.

Deel II : Aanhangel. Dit gedeelte omvat enerzijds historische cijferreeksen, anderzijds gegevens die slechts onregelmatig verschijnen in de « Speciale Statistische Bijlage » van het tweemaandelijks bulletin « IJzer en Staal » of in de « Statistische Mededelingen » van het Bureau voor de Statistiek der Europese Gemeenschappen.

(¹) Uitgave 1964.

INHALTSVERZEICHNIS	Seite Page.	TABLE DES MATIÈRES	
Vorbemerkung	III	Avertissement	
Inhaltsverzeichnis	IV-XXV	Table des matières	
Zeichen und Abkürzungen	XXVI- XXVII	Abréviations et signes employés	
REGELMÄSSIGE STATISTISCHE ANGABEN		SÉRIES STATISTIQUES RÉGULIÈRES	
Zusammenfassende Übersichten		Données récapitulatives principales	
1. Bruttoeisenerzeugung in den Ländern der Gemeinschaft und in den wichtigsten dritten Ländern	3	1. Extraction brute de minéral de fer par pays, dans la Communauté et les principaux pays tiers	
2. Roheisenerzeugung der Gemeinschaft und der wichtigsten dritten Länder in absoluten Mengen und in % der Rohstahlerzeugung	4	2. Production de fonte brute par pays dans la Communauté et les principaux pays tiers en quantité absolue, et en % de la production d'acier brut	
3. Rohstahlerzeugung (Blöcke und Flüssigstahl) nach Ländern der Gemeinschaft und in den wichtigsten dritten Ländern sowie Anteil in % an der Weltrohstahlerzeugung	5	3. Production d'acier brut (lingots et moulages) par pays dans la Communauté et les principaux pays tiers et part en % de la production mondiale	
4. Marktversorgung mit Rohstahl nach Ländern der Gemeinschaft, insgesamt und in kg pro Kopf der Bevölkerung (Jahresniveau)	6-7	4. Consommation apparente d'acier brut, par pays, et en kg par habitant (taux annuel), dans la Communauté	
5. Vergleichende Gegenüberstellung der Entwicklung der Indizes der Marktversorgung mit Rohstahl, der industriellen Produktion sowie der metallverarbeitenden Industrie nach Ländern	8	5. Évolution comparée, par pays, des indices: — de la consommation d'acier brut — de l'ensemble de la production industrielle — et de la production des industries transformatrices des métaux	
6. Wertmäßige Bedeutung der Investitionsprojekte nach Anlagengruppen für die Gemeinschaft insgesamt, welche im voraus, entsprechend den Entscheidungen 27—55 und 26—56, an die Hohe Behörde gemeldet worden sind	9	6. Importance, en valeur, des projets d'investissement déclarés à l'avance à la Haute Autorité au titre des décisions 27—55 et 26—56 par catégories de projets, pour l'ensemble de la Communauté	
7. Vergleichende Gegenüberstellung der Entwicklung der höchstmöglichen Jahreserzeugung an Roheisen und Rohstahl und der tatsächlichen Erzeugung nach Ländern sowie nach Erzeugungsverfahren für die Gemeinschaft insgesamt	10-11	7. Évolution comparée, par pays, de la production maximum possible de fonte brute et d'acier brut en cours d'année, et de la production effectivement réalisée, et données par procédés de fabrication pour l'ensemble de la Communauté	
8. Relative Bedeutung der EGKS-Erzeugnisse, in Werten, am gesamten Außenhandel der Länder der Gemeinschaft, in Mio. EWA-Rechnungseinheiten und in % des Gesamt-Außenhandels	12-13	8. Importance relative, en valeur, des produits CECA, dans l'ensemble des échanges commerciaux des pays de la Communauté, en millions d'unités de compte AME et en % des échanges globaux	
Teil I: Eisenschaffende Industrie		I^{re} Partie: Sidérurgie proprement dite	
I — Erzeugung — „Roheisen, Rohstahl, Nebenprodukte, Erzeugungsanlagen“		I — Production — « Fonte, acier brut et sous-produits, appareils de production »	
9. Nettoerzeugung an Roheisen nach Sorten in der Gemeinschaft	16	9. Production nette de fonte brute par qualités dans la Communauté	
10. Nettoerzeugung von Stahlrohisen nach Ländern (Thomasrohisen — SM-Stahlrohisen)	17	10. Production nette de fonte d'affinage par pays (Fonte Thomas — Fonte Martin)	
11. Netto-Gußrohisenenerzeugung nach Ländern (Phosphorhaltiges Roheisen — Phosphorarmes Roheisen)	18	11. Production nette de fonte de moulage par pays (Fonte phosphoreuse — Fonte non phosphoreuse)	
12. Erzeugung von Spiegeleisen und kohlenstoffreichem Ferromangan nach Ländern	19	12. Production de fonte spiegel et de ferro-manganèse carburé par pays	
13. Erzeugung von sonstigem Roheisen nach Ländern	19	13. Production de fontes spéciales par pays	
14. Entwicklung der Roheisenerzeugung nach Sorten in % der Erzeugung insgesamt in den Ländern der Gemeinschaft	20	14. Évolution de la structure de la production de fonte brute par qualités dans les différents pays de la Communauté en % de la production totale	
15. Erzeugung von Rohstahl nach Verfahren in der Gemeinschaft insgesamt (Blöcke und Stahlguß — darunter Rohblöcke)	21	15. Production d'acier brut par mode de fabrication dans l'ensemble de la Communauté (lingots et moulages — dont lingots)	

INDICE	Pagina Bladz.	INHOUDSOPGAVE
Avvertenza	III	Voorwoord
Indice	IV-XXV	Inhoudsopgave
Abbreviazioni e segni convenzionali	XXVI- XXVII	Tekens en afkortingen
SERIE STATISTICHE REGOLARI		REGELMATIG VERSCHIJNENDE STATISTIEKEN
Principali dati riassuntivi		Samenvattende overzichten
1. Estrazione grezza di minerale di ferro per paese, nella Comunità e nei principali paesi terzi	3	1. Bruto-ijzerertswinning per land in de Gemeenschap en in de voornaamste derde landen
2. Produzione di ghisa grezza, per paese, nella Comunità e nei principali paesi terzi, in quantità assolute e in % della produzione di acciaio grezzo	4	2. Produktie van ruwijzer in de Gemeenschap en in de voornaamste derde landen in werkelijke hoeveelheden en in % van de ruwstaalproduktie
3. Produzione di acciaio grezzo (lingotti e acciaio spillato per getti), per paese, nella Comunità e nei principali paesi terzi, e parte in % della produzione mondiale.	5	3. Produktie van ruwstaal (blokken en vloeibaar staal voor gletwerk) per land van de Gemeenschap en in de voornaamste derde landen en aandeel in % van de wereldproduktie
4. Consumo apparente di acciaio grezzo, per paese, e in kg per abitante (tasso annuo), nella Comunità	6-7	4. Berekend verbruik van ruwstaal per land van de Gemeenschap — Totaal en in kg per hoofd van de bevolking (op jaarbasis)
5. Evoluzione comparata, per paese, degli indici: del consumo di acciaio grezzo — della produzione industriale complessiva — e della produzione delle industrie di trasformazione dei metalli	8	5. Vergelijking van het verloop van het ruwstaalverbruik en van de produktie-indices algemeen zowel als van de metaalverwerkende industrie per land
6. Ammontare dei progetti di investimento dichiarati preventivamente all'Alta Autorità a mente delle decisioni n. 27—55 e 26—56 per categoria di progetti, e per l'insieme della Comunità	9	6. Investeringsprojecten van tevoren aan de Hoge Autoriteit gemeld volgens de besluiten 27—55 en 26—56 verdeeld naar soort projekt (in geldwaarde)
7. Raffronto dell'evoluzione, per paese, della produzione massima possibile di ghisa grezza e di acciaio grezzo durante l'anno e della produzione effettivamente realizzata, nonché dati per processi di fabbricazione per l'insieme della Comunità	10-11	7. Vergelijking van het verloop van de hoogst mogelijke jaarproduktie van ruwijzer en ruwstaal met de werkelijke produktie per land, en voor de Gemeenschap per produktie-procédé
8. Importanza relativa del valore dei prodotti CECA nell'insieme degli scambi commerciali dei paesi della Comunità, in milioni di unità di conto AME ed in % degli scambi globali	12-13	8. Relatieve betekenis van de EGKS-produkten in verhouding tot het totale ruilverkeer van de landen der Gemeenschap (in miljoenen rekeneenheden EMO en in % van het totale ruilverkeer)
I^a Parte: Siderurgia propriamente detta		I^a Deel: Ijzer- en staalproducerende industrie
I — Produzione — « Ghisa — acciaio grezzo — sotto-prodotti — installazioni produttive »		I — Produktie — "Ruwijzer, Ruwstaal, Bijprodukten, Produktie-installaties"
9. Produzione netta di ghisa grezza per qualità nella Comunità	16	9. Netto-produktie van ruwijzer per soort in de Gemeenschap
10. Produzione netta di ghisa da affinazione per paese (Ghisa Thomas — Ghisa Martin)	17	10. Netto-produktie van ruwijzer voor de staalproduktie per land (Thomas ruwijzer — Martinruwijzer)
11. Produzione netta di ghisa da fonderia per paese (Ghisa fosforosa — Ghisa non fosforosa)	18	11. Netto-produktie van glet(er)ij-ijzer per land (fosforhoudend en niet fosforhoudend glet(er)ij-ijzer)
12. Produzione di ghisa speculari e di ferro-manganese carburato per paesi	19	12. Produktie van spiegelijzer en koolstofrijk ferromangaan per land
13. Produzione di ghise speciali per paesi	19	13. Produktie van overige ruwijzersoorten per land
14. Evoluzione della struttura della produzione di ghisa grezza per qualità nei singoli paesi della Comunità, espressa in % della produzione totale	20	14. Verloop van de ruwijzerproduktie naar soorten in de landen van de Gemeenschap in % van de totale produktie
15. Produzione di acciaio grezzo secondo il processo di fabbricazione nell'insieme della Comunità (lingotti e getti, di cui: lingotti)	21	15. Produktie van ruwstaal per procédé in de Gemeenschap (blokken en gletwerk — waarvan blokken)

INHALTSVERZEICHNIS (Fortsetzung)	Seite Page	TABLE DES MATIÈRES (Suite)
Rohstahlerzeugung nach Verfahren und Ländern:		Production d'acier brut par mode de fabrication et par pays:
16. Thomasstahl — Bessemerstahl	22	16. Thomas — Bessemer
17. SM-Stahl — Elektro Stahl	22	17. Martin — Électrique
18. Sonstiger Stahl	22	18. Autres
20. Entwicklung der Rohstahlerzeugung nach Verfahren in % der Erzeugung insgesamt in den Ländern der Gemeinschaft	23	20. Évolution de la structure de la production d'acier brut, par procédés de fabrication dans les différents pays de la Communauté, exprimée en % de la production totale
21. Erzeugung an Rohblöcken und Flüssigstahl für Stahliguß nach Ländern	24	21. Production de lingots, et production d'acier liquide pour moulage, par pays
22. Erzeugung an Roh Eisen und Rohstahl nach Gebieten: Deutschland (BR) — Frankreich	25	22. Production nette de fonte et d'acier brut par régions: Allemagne (RF) — France
23. Edeltahlerzeugung der Gemeinschaft nach Ländern (Blöcke und Flüssigstahl für Stahliguß)	26	23. Production d'aciers fins et spéciaux par pays (lingots et moulages) dans la Communauté
24. Erzeugung an legierten Edeltählen (Blöcken und Flüssigstahl) in der Gemeinschaft und in den wichtigsten dritten Ländern	26	24. Production d'aciers spéciaux alliés dans la Communauté et les principaux pays tiers (lingots et moulages)
25. Erzeugung an Nebenprodukten der Hochofen- und Stahlwerke der Gemeinschaft	27	25. Production des sous-produits des hauts fourneaux et des aciéries de la Communauté
26. Zahl der vorhandenen und in Betrieb befindlichen Hochöfen, Elektro-Roh Eisenöfen und Thomaskonverter nach Ländern	28	26. Nombre de hauts fourneaux, de fours électriques à fonte et de convertisseurs Thomas, existants et en activité, par pays
27. Zahl der in den Stahlwerken vorhandenen und in Betrieb befindlichen SM- und Elektroöfen nach Ländern	29	27. Nombre de fours Martin et de fours électriques existants et en activité dans les aciéries, par pays
II — Erzeugung an gutem Stahliguß, Walzstahlfertigerzeugnissen und weiterverarbeiteten Erzeugnissen		II — Production des moulages d'acier, des produits finis et des produits finals
28. Erzeugung an gutem Stahliguß nach Ländern	33	28. Production de moulages d'acier parachevés par pays
29. Erzeugung an Walzstahlfertigerzeugnissen der Gemeinschaft insgesamt nach Erzeugnissen, in absoluten Mengen und in % der Gesamterzeugung	34-35	29. Production de produits finis laminés de l'ensemble de la Communauté, par produits en quantité absolue et en % de la production totale
30. Warmbreitband (coils) — Ergänzende Angaben für die Gemeinschaft insgesamt	36	30. Larges bandes à chaud (coils) — Détails complémentaires sur l'ensemble de la Communauté
31. Erzeugung von einzelnen weiterverarbeiteten Walzstahlfertigerzeugnissen der Gemeinschaft	37	31. Production de certains produits finis de l'ensemble de la Communauté
Erzeugung der verschiedenen Walzstahlfertigerzeugnisse und weiterverarbeiteten Erzeugnisse nach Ländern:		Production des divers produits finis et finals par pays:
32. Oberbaumaterial — Schwere Profile	38	32. Matériel de voie — profilés lourds
33. Breitflachstahl — Bandstahl	39	33. Larges plats — feuillards
34. Bleche warmgewalzt: $\geq 4,76$ mm und von 3 bis 4,75 mm		34. Tôles à chaud: $\geq 4,76$ mm et de 3 à 4,75 mm
35. Bleche warmgewalzt: < 3 mm		35. Tôles à chaud: < 3 mm
36. Flach- erzeug- nisse { Bleche kaltgewalzt: ≥ 3 mm		36. Produits plats { Tôles à froid: ≥ 3 mm
36. Flach- erzeug- nisse { Bleche kaltgewalzt: < 3 mm	36. Produits plats { Tôles à froid: < 3 mm — Coils produits finis: ≥ 3 mm	
36. Flach- erzeug- nisse { Warmbreitband (Fertigerzeugn.): ≥ 3 mm	40	
37. Warmbreitband (Fertigerzeugn.): < 3 mm — Flacherzeugnisse insgesamt	41	37. Coils produits finis: < 3 mm — Total des produits plats
38. Sonst. { Walzdraht — Röhrenrund- und Vierkant-		38. Autres { Fil machine — Ronds et carrés pour tubes
39. Erzeug- nisse { Stahl	42	39. produits { Aciers marchands (total) — dont: ronds à béton
40. Sonstige Erzeugnisse insgesamt — Walzstahlfertigerzeugnisse insgesamt		40. Total des « Autres prod. finis » — Total général des produits finis

INDICE (Seguito)	Pagina Bladz.	INHOUDSOPGAVE (Vervolg)	
Produzione di acciaio grezzo secondo il processo di fabbricazione e per paese:		Produktie van ruwstaal per procédé en per land:	
16. Thomas — Bessemer	22	16. Thomasstaal — Bessemerstaal	
17. Martin — Elettrico.	22	17. Martinstaal — Elektrostaal	
18. Altri	22	18. Andere staalsoorten	
20. Evoluzione della struttura della produzione di acciaio grezzo, per processi di fabbricazione, nei singoli paesi della Comunità, in % della produzione totale.	23	20. Verloop van de ruwstaalproduktie per procédé in % van de totale produktie per land van de Gemeenschap	
21. Produzione di lingotti e acciaio spillato da getto per paese	24	21. Produktie van blokken en vloeibaar staal voor gletwerk per land	
22. Produzione netta di ghisa e di acciaio grezzo per regioni: Germania (RF) — Francia	25	22. Produktie van ruwlijzer en ruwstaal naar gebieden: Duitsland (BR) — Frankrijk	
23. Produzione di acciai fini e speciali per paesi (lingotti e getti) nella Comunità.	26	23. Produktie van speciaal staal van de Gemeenschap per land (blokken en vloeibaar staal voor gletwerk)	
24. Produzione di acciai speciali legati nella Comunità e nei principali paesi terzi (lingotti e getti)	26	24. Produktie van gelegeerd speciaalstaal (blokken en vloeibaar staal) van de Gemeenschap en de voornaamste derde landen	
25. Produzione dei sotto-prodotti degli alti forni e delle acciaierie della Comunità	27	25. Produktie van nevenprodukten bij de hoogovens en staalbedrijven in de Gemeenschap	
26. Numero di alti forni, di forni elettrici per ghisa e di convertitori Thomas esistenti e in attività per paese.	28	26. Aantal der aanwezige en in werking zijnde hoogovens, elektrische ruwlijzerovens en thomas-konverters per land	
27. Numero di forni Martin e di forni elettrici esistenti e in servizio nelle acciaierie per paese	29	27. Aantal in de staalfabrieken aanwezige en in werking zijnde martin- en elektro-ovens per land	
II — Produzione di getti di acciaio, e di prodotti finiti e terminali		II — Produktie van goed staalgletwerk, eindprodukten en verder bewerkte produkten	
28. Produzione di getti grezzi (finiti) di acciaio per paesi	33	28. Produktie van goed staalgletwerk per land	
29. Produzione di laminati finiti dell'insieme della Comunità, per prodotti o quantità assolute e in % della produzione totale	34-35	29. Produktie van walselijprodukten van de Gemeenschap per produkt in absolute hoeveelheden en in % van de totale produktie	
30. Nastri larghi a caldo (coils) — particolari complementari per l'insieme della Comunità	36	30. Warmgewalst breedband (coils) — Aanvullende gegevens voor de Gemeenschap	
31. Produzione di alcuni prodotti terminali della Comunità	37	31. Produktie van enige verder bewerkte walselijprodukten van de Gemeenschap	
Produzione di diversi prodotti finiti e terminali per paese:		Produktie van de afzonderlijke walselijprodukten en verder bewerkte produkten per land:	
32. Materiale per binari — Profilati pesanti	38	32. Materiaal voor de bovenbouw van spoorwegen — Zware profielen	
33. Larghi piatti — Nastri.	39	33. Universaalstaal — Bandstaal	39
34. Lamiere a caldo: $\geq 4,76$ mm e di 3 a 4,75 mm		34. Warmgewalste plaat: $\geq 4,76$ mm en van 3 tot 4,75 mm	
35. Lamiere a caldo: < 3 mm		35. Warmgewalste plaat: < 3 mm	
36. Lamiere a freddo: ≥ 3 mm		36. Koudgewalste plaat: ≥ 3 mm	
36. Lamiere a freddo: < 3 mm		36. Koudgewalste plaat: < 3 mm — Warmge- walst breedband (eindpr.): ≥ 3 mm	
36. Coils prodotti finiti: ≥ 3 mm	40	37. Warmgewalst breedband (eindpr.): < 3 mm Totaal platte produkten	
37. Coils prodotti finiti: < 3 mm — Totale di prodotti piatti	40	38. Andere pro- Walsdraad — Rond- en vierkant staal voor buizen	
38. Altri Vergella — Tondi e quadri per tubi	41	39. dukten Staalstaal (totale) — waarvan: betonstaal	
39. pro- Laminati mercantili (totale) — di cui: tondi per cemento armato		41	40. „Overige produkten”, totale — Walselij- produkten, totaal-generaal
40. Totale « altri prodotti » — Totale generale di prodotti finiti	42		

INHALTSVERZEICHNIS (Fortsetzung)	Seite Page	TABLE DES MATIÈRES (Suite)	
41. Einzelne { Weißblech, sonstige verzinnte Bleche . . . weitere { Feinstblech und Feinband } 42. Erzeugnisse { Uberzog, Bleche — Transformatoren- und Dynamobleche }	43	41. Certains { Fer-blanc et tôles étamées produits { Fer noir utilisé comme tel 42. finals { Tôles revêtues — Tôles magnétiques	
43. Strukturelle Entwicklung der Erzeugung an Walzstahlfertigerzeugnissen nach Erzeugnissen in den verschiedenen Ländern der Gemeinschaft, in % der Erzeugung insgesamt	44-45	43. Évolution de la structure de la production des produits finis, par produits, dans les différents pays de la Communauté exprimée en % de la production totale	
44. Entwicklung der relativen Bedeutung der einzelnen Länder an der Gesamterzeugung der Gemeinschaft (Roh Eisen — Rohstahl — Walzstahlfertigerzeugnisse)	46	44. Évolution de l'importance relative de chacun des pays-membres, dans la production totale de la Communauté (Fonte brute — Acier brut — produits finis)	
III — Beschäftigung und Löhne in der Eisen- und Stahlindustrie		III — Emploi et salaires dans la sidérurgie	
45. Entwicklung der eingeschriebenen Beschäftigten in der Eisen- und Stahlindustrie nach Ländern	47	45. Évolution de la main-d'œuvre inscrite, par pays, dans l'industrie sidérurgique	
46. Zahl der anwesenden Arbeiter nach Produktionsstätten in der Gemeinschaft insgesamt	48	46. Nombre d'ouvriers présents, par service, dans l'ensemble de la Communauté	
47. Geleistete Arbeitsstunden der Arbeiter nach Ländern	49	47. Heures de travail effectuées par les ouvriers par pays	
48. Bruttostundenlöhne nach Ländern in der Eisen- und Stahlindustrie in der Abgrenzung des Vertrages	49	48. Salaires horaires dans l'industrie sidérurgique au sens du Traité, par pays	
IV — Aufträge und Lieferungen — Bezüge — Weiterauswalzer		IV — Commandes et livraisons — Réceptions — Relamineurs	
49. Auftragsgänge, Lieferungen und Auftragsbestände (Mengen und Indizes) der Werke der Gemeinschaft	52	49. Commandes nouvelles, livraisons et carnets de commandes (quantités et indices) pour l'ensemble des usines de la Communauté	
50. Lieferungen der Werke insgesamt an Roh Eisen nach Sorten in die Gemeinschaft und in dritte Länder	53	50. Évolution des livraisons de fonte de l'ensemble des usines par qualités dans la Communauté et les pays tiers	
Bezüge der Werke an Erzeugnissen zum Weiterauswalzen nach der Herkunft:		Réceptions des usines en produits de relaminage par provenance:	
51. EGKS	54	51. CECA	
52. Deutschland (BR)	55	52. Allemagne (RF)	
53. Frankreich	56	53. France	
54. Italien	57	54. Italie	
55. Niederlande	58	55. Pays-Bas	
56. BLWU	59	56. UEBL	
57. Gesamtlieferungen von Werken der Gemeinschaft nach Herkunfts- und Bestimmungsländern (Zugänge) an Blöcken und Halbzeug (Massenstahl, ohne Coils) zum unmittelbaren Verbrauch außerhalb der Eisen- und Stahlindustrie im Sinne des Vertrages	60	57. Livraisons totales des usines de la Communauté, par pays de provenance et par pays de destination (réceptions), de lingots et de demi-produits, en acier ordinaire (coils exclus), pour utilisation directe en dehors de la sidérurgie du Traité	
58. Lieferungen der Werke an Walzstahlfertigerzeugnissen, weiterverarbeiteten Erzeugnissen und Roh Eisen in die Gemeinschaft (Bezüge) nach Bestimmungsländern	61	58. Livraisons des usines dans la Communauté par pays destinataires (réceptions) de produits finis et finals en acier ordinaire et de fonte	
Lieferungen der Werke in die Gemeinschaft und in dritte Länder nach Erzeugnis- und Ländergruppen:		Livraisons des usines, dans la Communauté et les pays tiers, par groupes de produits (fonte et acier ordinaire) et par pays ou zones géographiques destinataires:	
59. EGKS	62-63	59. CECA	
60. Deutschland (BR) — Frankreich	64-65	60. Allemagne (RF) — France	
61. Italien — Niederlande	66-67	61. Italie — Pays-Bas	
62. Belgien — Luxemburg	68-69	62. Belgique — Luxembourg	

INDICE (Seguito)	Pagina Bladz.	INHOUDSOPGAVE (Vervolg)	
41. Alcuni prodotti terminati { Banda e altre lamiere stagnate Banda nera utilizzata come tale	43	41. Enige verder bewerkte producten { Blik en andere vertinde plaat Onvertind blik en band	
42. Lamiere rivestite — Lamierini magnetici		42. Bekl. plaat — Transformator- en dynamo-plaat	
43. Evoluzione della struttura della produzione dei prodotti finiti, per prodotti nei differenti paesi della Comunità data in percento della produzione totale	44-45	43. Strukturele ontwikkeling van de produktie van walsen- en dynamo-produkten per produkt in de verschillende landen van de Gemeenschap, in % van de totale produktie	
44. Evoluzione della percentuale relativa di ciascun paese membro nella produzione totale della Comunità (ghisa grezza — acciaio grezzo — prodotti finiti)	46	44. Verloop van de relatieve betekenis van het aandeel der afzonderlijke landen aan de totale produktie van de Gemeenschap (ruwlijzer - ruwstaal - walsen- en dynamo-produkten)	
III — Impiego e salari nella siderurgia		III — Bezetting en lonen in de Ijzer- en staalindustrie	
45. Sviluppo della mano d'opera nell'industria siderurgica per paesi	47	45. Ontwikkeling van het aantal ingeschreven werknemers in de Ijzer- en staalindustrie per land	
46. Numero di operai presenti ripartiti per categorie nello insieme della Comunità	48	46. Aantal aanwezige arbeiders per produktien afdeling voor de Gemeenschap als geheel	
47. Ore di lavoro effettuate dagli operai per paesi	49	47. Gewerkte arbeidsuren van de arbeiders per land	
48. Salario orario medio per paese nell'industria siderurgica al sensi del Trattato	49	48. Bruto- uurlonen per land in de Ijzer- en staalindustrie in de zin van het Verdrag	
IV — Ordinazioni e consegne — Arrivi — Rilaminatori		IV — Orders en leveringen — Aanvoer — Herwalsen	
49. Nuove ordinazioni, consegne e carico di ordinazione (quantità e indici) per gli stabilimenti della Comunità.	52	49. Nieuwe orders, leveringen en stand der bestellingen (hoeveelheid en index) van de bedrijven in de Gemeenschap	
50. Evoluzione delle consegne di ghisa, suddivisa per qualità, dell'insieme degli stabilimenti nella Comunità e verso i paesi terzi	53	50. Leveringen van ruwlijzer door de EGKS-bedrijven binnen de Gemeenschap en aan derde landen per soort	
Arrivi di prodotti per rilaminazione agli stabilimenti, a seconda della provenienza:		Aanvoer bij de bedrijven van produktien bestemd voor uitwisseling naar land van herkomst:	
51. CECA	54	51. EGKS	
52. Germania (RF)	55	52. Duitsland (BR)	
53. Francia	56	53. Frankrijk	
54. Italia	57	54. Italië	
55. Paesi Bassi	58	55. Nederland	
56. UEBL	59	56. BLEU	
57. Consegne totali degli stabilimenti della Comunità, per paesi di provenienza e per paese di destinazione (arrivi), di lingotti e semifavorati in acciaio comune (coils escl.) per utilizzazione diretta fuori dell'industria siderurgica del Trattato	60	57. Leveringen van de bedrijven binnen de Gemeenschap aan blokken en halfabrikaten (gewoon staal - uitgezonderd warmgewalst breedband) bestemd voor verbruik buiten de Ijzer- en staalindustrie, in de zin van het Verdrag (verdeeld naar land van herkomst of bestemming)	
58. Consegne degli stabilimenti nella Comunità, per paesi destinatari, di prodotti finiti e terminali di acciaio comune e di ghisa	61	58. Leveringen der bedrijven aan walsen- en dynamo-produkten, verder bewerkte walsen- en dynamo-produkten en ruwlijzer binnen de Gemeenschap naar landen van bestemming	
Consegne degli stabilimenti nella Comunità e nei paesi terzi per gruppi di prodotti (ghisa e acciaio comune) e per paesi o zone geografiche di destinazione:		Leveringen van de bedrijven aan de Gemeenschap en aan derde landen per produktengroep en land van bestemming:	
59. CECA	62-63	59. EGKS	
60. Germania (RF) — Francia	64-65	60. Duitsland (BR) — Frankrijk	
61. Italia — Paesi Bassi	66-67	61. Italië — Nederland	
62. Belgio — Lussemburgo	68-69	62. België — Luxemburg	

INHALTSVERZEICHNIS (Fortsetzung)	Seite Page	TABLE DES MATIÈRES (Suite)	
63. Bezüge der Länder an Walzstahlerzeugnissen und weiterverarbeiteten Erzeugnissen von Werken der Gemeinschaft und Marktverflechtungsrate in % (ohne Edelstähle)	70	63. Réceptions, par pays, des produits finis et finals livrés par les usines de la Communauté et taux d'interpénétration des marchés (aciers spéciaux exclus)	
64. Bezüge der Länder an Edelstählen von Werken der Gemeinschaft und Marktverflechtungsrate	71	64. Réceptions, par pays, des produits sidérurgiques en aciers fins et spéciaux livrés par les usines de la Communauté, et taux d'interpénétration des marchés	
V — Außenhandel und Binnenaustausch der Gemeinschaft mit Erzeugnissen der Eisen- und Stahlindustrie (Außenhandelsstatistik)		V — Commerce extérieur et échanges de produits sidérurgiques à l'intérieur de la Communauté (Statistiques douanières)	
Einfuhr aus dritten Ländern nach Erzeugnissen und Bezüge der Länder der Gemeinschaft aus anderen Ländern der Gemeinschaft:		Importations par produits en provenance des pays tiers et réceptions des pays de la Communauté en provenance d'autres pays de la Communauté:	
65. EGKS	76	65. CECA	
66. Deutschland (BR)	77	66. Allemagne (RF)	
67. Frankreich	78	67. France	
68. Italien	79	68. Italie	
69. Niederlande	80	69. Pays-Bas	
70. BLWU	81	70. UEBl	
Ausfuhr in dritte Länder nach Erzeugnissen und Lieferungen der Länder der Gemeinschaft in andere Länder der Gemeinschaft:		Exportations par produits vers les pays tiers et livraisons des pays de la Communauté aux autres pays de la Communauté:	
71. EGKS	82	71. CECA	
72. Deutschland (BR)	83	72. Allemagne (RF)	
73. Frankreich	84	73. France	
74. Italien	85	74. Italie	
75. Niederlande	86	75. Pays-Bas	
76. BLWU	87	76. UEBl	
Einfuhr und Ausfuhr nach Erzeugnisgruppen sowie nach Ländern oder Ländergruppen:		Importations et exportations par groupes de produits et par pays ou zones géographiques:	
77. EGKS	89	77. CECA	
78. Deutschland (BR)	91	78. Allemagne (RF)	
79. Frankreich	93	79. France	
80. Italien	95	80. Italie	
81. Niederlande	97	81. Pays-Bas	
82. BLWU	99	82. UEBl	
Strukturdaten des Außenhandels mit Eisen- und Stahlerzeugnissen		Données structurelles sur le commerce extérieur des produits sidérurgiques	
Roh Eisen:		Fonte:	
83. Entwicklung der relativen Bedeutung des Rohisen-außenhandels der Mitgliedstaaten, bezogen auf die Erzeugung = 100	101	83. Évolution, par pays, de l'importance relative des échanges extérieurs de fonte, exprimés en % de la production	
84. Entwicklung des Anteils der Länder oder Ländergruppen am gesamten Rohisen-Außenhandel der Gemeinschaft mit dritten Ländern in %	102	84. Évolution, pour l'ensemble de la Communauté, de la répartition, par pays ou zones géographiques (en % du total) des échanges extérieurs de fonte avec les pays tiers	
Blöcke und Halbzeug :		Lingots et demi-produits:	
85. Entwicklung der relativen Bedeutung des Außenhandels von Blöcken und Halbzeug (ausschl. Coils) der Mitgliedstaaten, bezogen auf die Rohblockerzeugung = 100	103	85. Évolution, par pays, de l'importance relative des échanges extérieurs de lingots et de demi-produits (coils exclus), exprimés en % de la production d'acier lingots	
86. Entwicklung des Anteils der Länder oder Ländergruppen am Außenhandel der Gemeinschaft mit dritten Ländern in %	104	86. Évolution, pour l'ensemble de la Communauté, de la répartition par pays ou zones géographiques (en % du total) des échanges extérieurs avec les pays tiers :	
I Blöcke und Halbzeug II Warmbreitband in Rollen (Coils)		I de lingots et de demi-produits II de coils	

INDICE (Seguito)	Pagina Bladz.	INHOUDSOPGAVE (Vervolg)	
63. Arrivi per paesi dei prodotti finiti e terminali consegnati dagli stabilimenti della Comunità e tasso d'interpenetrazione dei mercati (acciai speciali esclusi)	70	63. Aanvoer per land van walsenijproducten en verder bewerkte walsenijproducten afkomstig van bedrijven binnen de Gemeenschap en graad van marktvervlochtening in % (speciale staalsoorten niet inbegrepen)	
64. Arrivi, per paese, di prodotti siderurgici in acciai fini e speciali consegnati dagli stabilimenti della Comunità e tasso d'interpenetrazione dei mercati	71	64. Aanvoer van de afzonderlijke landen van speciale staalsoorten afkomstig van bedrijven binnen de Gemeenschap en graad van marktvervlochtening	
<p align="center">V — Commercio estero e scambi dei prodotti siderurgici all'interno della Comunità (Statistiche doganali)</p>		<p align="center">V — Buitenlandse handel en ruilverkeer van de Gemeenschap in produkten der ijzer- en staal-industrie (Douanestatistieken)</p>	
<p>Importazioni per prodotti in provenienza dai paesi terzi e arrivi ai paesi della Comunità in provenienza da altri paesi della Comunità:</p>		<p>Invoer uit derde landen en aanvoer van de landen der Gemeenschap uit andere landen van de Gemeenschap per produkt:</p>	
65. CECA 66. Germania (RF) 67. Francia 68. Italia 69. Paesi Bassi 70. UEBL	76 77 78 79 80 81	65. EGKS 66. Duitsland (BR) 67. Frankrijk 68. Italië 69. Nederland 70. BLEU	<p>Invoer en uitvoer per produktengroep en per land resp. landengroep:</p>
<p>Esportazioni per prodotti verso i paesi terzi e consegne dei paesi della Comunità agli altri paesi della Comunità:</p>		65. EGKS 66. Duitsland (BR) 67. Frankrijk 68. Italië 69. Nederland 70. BLEU	65. EGKS 66. Duitsland (BR) 67. Frankrijk 68. Italië 69. Nederland 70. BLEU
71. CECA 72. Germania (RF) 73. Francia 74. Italia 75. Paesi Bassi 76. UEBL	82 83 84 85 86 87	71. EGKS 72. Duitsland (BR) 73. Frankrijk 74. Italië 75. Nederland 76. BLEU	71. EGKS 72. Duitsland (BR) 73. Frankrijk 74. Italië 75. Nederland 76. BLEU
<p>Importazioni ed esportazioni per gruppi di prodotti e per paesi o zone geografiche:</p>		71. EGKS 72. Duitsland (BR) 73. Frankrijk 74. Italië 75. Nederland 76. BLEU	<p>Cijfers aangaande de structuur van de buitenlandse handel in ijzer- en staalprodukten</p>
77. CECA 78. Germania (RF) 79. Francia 80. Italia 81. Paesi Bassi 82. UEBL	89 91 93 95 97 99	77. EGKS 78. Duitsland (BR) 79. Frankrijk 80. Italië 81. Nederland 82. BLEU	<p>Ruwijzer:</p>
<p>Dati di struttura del commercio estero dei prodotti siderurgici</p>		<p>Ruwijzer:</p>	83. Verloop van de relatieve betekenis van het ruilverkeer in ruwijzer uitgedrukt in % van de produktie (per land)
<p>Ghisa:</p>		83. Verloop van de relatieve betekenis van het ruilverkeer in ruwijzer uitgedrukt in % van de produktie (per land)	84. Verloop van het aandeel per land resp. landengroep aan het ruilverkeer van de Gemeenschap met derde landen in ruwijzer, in % van het totale ruilverkeer
83. Evoluzione, per paese, dell'importanza relativa degli scambi esterni di ghisa, espressi in % della produzione 84. Evoluzione, per l'insieme della Comunità, della ripartizione per paese o zona geografica (in % del totale) degli scambi di ghisa con i paesi terzi.	101 102	84. Verloop van het aandeel per land resp. landengroep aan het ruilverkeer van de Gemeenschap met derde landen in ruwijzer, in % van het totale ruilverkeer	<p>Blokken en Halffabrikaten:</p>
<p>Lingotti e semi-prodotti:</p>		<p>Blokken en Halffabrikaten:</p>	85. Verloop van de relatieve betekenis van het ruilverkeer in blocchen en halffabrikaat (uitgezonderd coils) uitgedrukt in % van de produktie van stalen blocchen (per land)
85. Evoluzione, per paese, dell'importanza relativa degli scambi esterni di lingotti e semilavorati (esclusi i coils) espressi in % della produzione di acciaio lingotti 86. Evoluzione, per l'insieme della Comunità, della ripartizione per paese o zona geografica (in % del totale) con i paesi terzi in %	103 104	85. Verloop van de relatieve betekenis van het ruilverkeer in blocchen en halffabrikaat (uitgezonderd coils) uitgedrukt in % van de produktie van stalen blocchen (per land)	86. Verloop van het aandeel per land resp. landengroep aan het ruilverkeer van de landen van de Gemeenschap met derde landen in %
<p>I Scambi di lingotti e semilavorati II Coils prodotti finiti</p>		<p>I blocchen en halffabrikaat II warmgewalst breedband (Coils)</p>	

INHALTSVERZEICHNIS (Fortsetzung)	Seite Page	TABLE DES MATIÈRES (Suite)
Fertigerzeugnisse und weiterverarbeitete Fertigerzeugnisse:		Produits finis et finals:
87. Entwicklung der relativen Bedeutung des Außenhandels der Mitgliedstaaten mit Walzstahlfertig- und weiterverarbeiteten Walzstahlfertigerzeugnissen (einschl. Coils), bezogen auf die Produktion von Walzstahlfertigerzeugnissen = 100	105	87. Évolution, par pays, de l'importance relative des échanges extérieurs de produits finis et finals (coils inclus) exprimés en % de la production des produits finis
88. Entwicklung des Anteils der Länder oder Ländergruppen am Außenhandel der Gemeinschaft mit Walzstahlfertig- und weiterverarbeiteten Walzstahlfertigerzeugnissen (ausschl. Coils) (in % des Außenhandels mit dritten Ländern)	106	88. Évolution, pour l'ensemble de la Communauté, de la répartition par pays ou zones géographiques (en % du total) des échanges extérieurs de produits finis et finals (coils exclus), avec les pays tiers
VI — Versorgung und Verbrauch an Rohstoffen und Energie		VI — Approvisionnement et consommation de matières premières et d'énergie
89. Erzeugung von Eisenerzsinter und Briketts in der Eisen- und Stahlindustrie nach Ländern der Gemeinschaft.	108	89. Production d'agglomérés de minéral de fer et de briquettes d'agglomérés des usines sidérurgiques par pays dans la Communauté
90. Verbrauch an Eisenerzsinter in Hochöfen nach Ländern der Gemeinschaft (Verbrauch insgesamt sowie Einsatz in kg pro Tonne erzeugten Roh Eisens)	108	90. Consommation d'agglomérés de minéral de fer dans les hauts fourneaux, par pays, dans la Communauté (consommation totale et enfournement en kg par tonne de fonte produite)
91. Verbrauch an Eisenerz nach Anlagen sowie nach Ländern der Gemeinschaft	109	91. Consommation de minéral de fer par pays et par service, dans la Communauté
92. Verbrauch an Manganerz nach Anlagen sowie nach Ländern der Gemeinschaft	110	92. Consommation de minéral de manganèse, par pays et par service, dans la Communauté
93. Verbrauch von Abbränden nach Ländern der Gemeinschaft (Sinteranlagen und Hochöfen)	111	93. Consommation de cendres de pyrites, par pays, dans la Communauté (installations d'agglomération et hauts fourneaux)
94. Verbrauch an Schrott, Roheisen, Spiegeleisen und Hochofen-Ferromangan in der Gemeinschaft	112	94. Consommation de ferraille, de fonte, de spiegel et de ferro-manganèse carburé dans la Communauté
95. Schrott- und Roheisenverbrauch je Tonne Rohstahl nach Ländern und für die Gemeinschaft insgesamt nach Erzeugungsverfahren	113	95. Consommation, par pays, de ferraille et de fonte, par tonne d'acier produit et pour l'ensemble de la Communauté, par procédé de production
96. Verbrauch an Schrott nach Anlagen sowie nach Ländern der Gemeinschaft	114	96. Consommation de ferraille, par pays et par service, dans la Communauté
96bis Anteil jedes Landes am Gesamtverbrauch von Schrott	115	96bis Part de chaque pays à la consommation totale de ferraille
97. Verbrauch an Schrott in den Roheisenerzeugungsanlagen pro Tonne erzeugten Roh Eisens nach Ländern der Gemeinschaft	115	97. Consommation de ferraille par tonne de fonte produite dans les installations productrices de fonte, par pays, dans la Communauté
Verbrauch an Roheisen, Spiegeleisen und Hochofen-Ferromangan für die Stahlherzeugung nach Ländern der Gemeinschaft:		Consommation de fonte, de spiegel et de ferro-manganèse carburé, pour la production d'acier, par pays, dans la Communauté:
98. Deutschland (BR) — Frankreich — Italien	116	98. Allemagne (RF) — France — Italie
99. Niederlande — Belgien — Luxemburg		99. Pays-Bas — Belgique — Luxembourg
100. Erzeugung der Hüttenkokerellen in der Gemeinschaft an Hochofenkoks sowie Anteil an der Hochofen-Kokserzeugung insgesamt	117	100. Production de coke de four des cokeries sidérurgiques de l'ensemble de la Communauté, et importance relative de leur production dans la production totale de coke de four
101. Verbrauch an Koks nach Ländern und Anlagen sowie Verbrauch an anderen festen Brennstoffen (EGKS insgesamt) in den Werken der Eisen- und Stahlindustrie der Gemeinschaft (ohne Hüttenkokerellen)	118	101. Consommation de coke, par pays et par services, et d'autres combustibles solides (ensemble CECA) dans les usines sidérurgiques de la Communauté (cokeries sidérurgiques exclues)
102. Verbrauch an Koks pro Tonne erzeugten Sinters bzw. Roheisens in den Hütteninteranlagen sowie in den Roheisen-Erzeugungsanlagen nach Ländern der Gemeinschaft	117	102. Consommation de coke, par tonne de produit obtenu, dans les installations d'agglomération et dans les installations productrices de fonte, par pays, dans la Communauté
103. Zugänge an festen Brennstoffen bei den Hüttenwerken der Gemeinschaft (ohne Hüttenkokerellen)	119	103. Réceptions de combustibles solides des usines sidérurgiques de l'ensemble de la Communauté (cokeries sidérurgiques exclues)
104. Verbrauch von Brennstoffen und Energie in der Eisen- und Stahlindustrie der Gemeinschaft (ohne Hüttenkokerellen und unabhängige Stahlgießereien)	120-121	104. Bilan de la consommation de combustibles et d'énergie dans la sidérurgie de la Communauté (sans les cokeries sidérurgiques, ni les fonderies d'acier indépendantes)
104bis Abgaben von Energie durch die Eisen- und Stahlindustrie	119	104bis Livraisons d'énergie de la sidérurgie

INDICE (Seguito)	Pagina Bladz.	INHOUDSOPGAVE (Vervolg)
Prodotti finiti e terminali:		Eindprodukten en verder bewerkte produkten:
87. Evoluzione, per paese, dell'importanza relativa degli scambi esterni di prodotti finiti e finali (incl. i coils) espressi in % della produzione di prodotti finiti	105	87. Verloop van de relatieve betekenis van het ruilverkeer in eindprodukten en verder bewerkte produkten (met inbegrip van coils), uitgedrukt in % van de totale produktie van eindprodukten (per land)
88. Evoluzione, per l'insieme della Comunità, della ripartizione per paese o zona geografica (in % del totale) degli scambi di prodotti finiti e finali (esclusi i coils), con i paesi terzi	106	88. Verloop van het aandeel per land resp. landengroep aan het ruilverkeer van de landen van de Gemeenschap met derde landen in eindprodukten en verder bewerkte produkten (uitgezonderd van coils), in % van het totale ruilverkeer
VI — Approvvigionamento e consumo di materie prime e di energia		VI — Voorziening met — en verbruik van — grondstoffen en energie
89. Produzione di agglomerati di minerale di ferro e di mattonelle di agglomerati degli stabilimenti siderurgici per paese nella Comunità	108	89. Produktie van gesinterde ertsen en ertsbriketten in de ijzer- en staalindustrie per land van de Gemeenschap
90. Consumo di agglomerati di minerale di ferro negli alti forni per paese nella Comunità (consumo totale e rifornimento in kg per tonnellata di ghisa prodotta)	108	90. Verbruik van gesinterde ertsen in de hoogovens per land van de Gemeenschap (verbruik in totaal en in kg per ton geproduceerd ruwijzer)
91. Consumo di minerale di ferro, per paese e per reparto, nella Comunità	109	91. Verbruik van ijzererts per installatie en per land van de Gemeenschap
92. Consumo di minerale di manganese, per paese e per reparto, nella Comunità	110	92. Verbruik van mangaanerts per installatie en per land van de Gemeenschap
93. Consumo di ceneri di piriti nei paesi della Comunità (Impianti di agglomerazione e alti forni)	111	93. Verbruik van pyriet-residu per land van de Gemeenschap (sinterinstallaties en hoogovens)
94. Consumo di rottame, di ghisa, di ghisa speculare e di ferro-manganese affinato e carburato nella Comunità.	112	94. Verbruik van schroot, ruwijzer, spiegelijzer en hoogoven-ferromangaan in de Gemeenschap
95. Consumo per paese di rottami di ferro e di ghisa per tonnellata d'acciaio prodotta e secondo il processo di fabbricazione per l'insieme della Comunità	113	95. Verbruik van schroot en ruwijzer per ton ruwstaal verdeeld naar produktie-procédé's, per land en voor de Gemeenschap in totaal
96. Consumo di rottame, per paese e per reparto, nella Comunità	114	96. Verbruik van schroot per installaties en per land van de Gemeenschap
96bis Parte di ogni paese sul consumo totale di rottame	115	96bis Aandeel van elk land in het totale verbruik van schroot
97. Consumo di rottame per tonnellata di ghisa prodotta nelle installazioni produttrici di ghisa, per paese, nella Comunità	115	97. Verbruik van schroot in de produktieinstallaties voor ruwijzer per ton geproduceerd ruwijzer per land van de Gemeenschap
Consumo di ghisa, di ghisa speculare e di ferro-manganese carburato per la produzione di acciaio, per paese, nella Comunità:		Verbruik van ruwijzer, spiegelijzer e hoogoven-ferromangaan voor de staalproduktie per land van de Gemeenschap:
98. Germania (RF) — Francia — Italia	116	98. Duitsland (BR) — Frankrijk — Italië
99. Paesi Bassi — Belgio — Lussemburgo		
100. Produzione di coke da forno delle cokerie siderurgiche dell'insieme della Comunità e aliquota nella produzione totale di coke da forno	117	100. Produktie van hoogovencokes in de hoogovencokesfabrieken verbonden aan de ijzer- en staalindustrie van de Gemeenschap en aandeel aan de totale hoogovencokesproduktie
101. Consumo di coke, per paese e per installazioni, e consumo di altri combustibili solidi (Insieme della CECA) negli stabilimenti siderurgici della Comunità (cokerie siderurgiche escluse)	118	101. Verbruik van cokes per land en per installatie en verbruik van andere vaste brandstoffen (totaal van de EGKS) in de ijzer- en staalindustrie van de Gemeenschap (hoogovencokesfabrieken niet inbegrepen)
102. Consumo di coke, per tonnellata di prodotto ottenuto, negli impianti di agglomerazione e nelle installazioni produttrici di ghisa, per paese, nella Comunità	117	102. Verbruik van cokes per ton geproduceerd sinter in de sinterinstallaties en per ton geproduceerd ruwijzer in de installaties voor de produktie van ruwijzer per land van de Gemeenschap
103. Arrivi di combustibili solidi negli stabilimenti siderurgici dell'insieme della Comunità (cokerie siderurgiche escluse)	119	103. Aanvoer van vaste brandstoffen bij de ijzer- en staalindustrie van de Gemeenschap (hoogovencokesfabrieken niet inbegrepen)
104. Consumo di combustibili e di energia nella siderurgia della Comunità (non comprese le cokerie siderurgiche né le fonderie di acciaio indipendenti)	120-121	104. Verbruik van brandstoffen e energie bij de ijzer- en staalindustrie van de Gemeenschap (hoogovencokesfabrieken en onafhankelijke staalgietereien niet inbegrepen)
104bis Consegne di energia dell'industria siderurgica	119	104bis Leveringen van energie door de ijzer- en staalindustrie

INHALTSVERZEICHNIS (Fortsetzung)	Seite Page	TABLE DES MATIÈRES (Suite)		
VII — Unabhängige Stahlgießereien		VII — Fonderies d'acier indépendantes		
105. Erzeugung von Flüssigstahl für Stahlguß nach Verfahren in den unabhängigen Stahlgießereien der Gemeinschaft (Mengen und Anteil an der Gesamterzeugung)	124	105. Production d'acier liquide pour moulage, par procédés, dans l'ensemble des fonderies d'acier indépendantes de la Communauté (Quantités et importance relative)		
106. Rohstoffverbrauch in den unabhängigen Stahlgießereien der Gemeinschaft	125	106. Consommation de matières premières de l'ensemble des fonderies d'acier indépendantes de la Communauté		
VIII — Stahlhandel		VIII — Négoce des produits sidérurgiques		
Netto-Zugänge und -Lieferungen der Händler an Eisen- und Stahlerzeugnissen		Réceptions nettes et livraisons nettes de produits sidérurgiques des négociants par produits		
107. EGKS	} 128-129	107. CECA		
108. Deutschland (BR)		} 130-131	108. Allemagne (RF)	
109. Frankreich			109. France	
110. Italien	} 132-133	110. Italie		
111. Niederlande		111. Pays-Bas		
112. Belgien		112. Belgique		
Teil II — Schrott		II* Partie — Ferrailles		
113. Gesamtlieferungen der Schrotthändler der Gemeinschaft (Gußbruch und Stahlschrott)	136	113. Livraisons totales des négociants en ferraille de l'ensemble de la Communauté (ferraille de fonte et d'acier)		
114. Netto-Lieferungen der Schrotthändler an Stahlschrott nach Ländern der Gemeinschaft	136	114. Livraisons nettes de ferrailles d'acier des négociants en ferraille de chaque pays de la Communauté		
115. Außenhandel und Binnenaustausch an Schrott nach Sorten für die Gemeinschaft insgesamt	137	115. Commerce extérieur, et échanges intérieurs de ferraille pour l'ensemble de la Communauté, par catégories		
Ein- und Ausfuhr von Schrott nach Ländern oder Ländergruppen:		Importations et exportations de ferraille par pays ou zones géographiques:		
116. EGKS — Deutschland (BR)	138-139	116. CECA — Allemagne (RF)		
117. Frankreich — Italien	140-141	117. France — Italie		
118. Niederlande — BLWU	142-143	118. Pays-Bas — UEBL		
Teil III — Eisen- und Manganerzgruben		III* Partie — Mines de fer et de manganèse		
I — Erzeugung — Lieferungen — Beschäftigte Löhne — Leistungen:		I — Production — Livraisons — Emploi — Salaires — Rendement:		
119. Förderung und Bestände an Eisenerz der Eisenerzgruben der Gemeinschaft nach Qualitäten	146	119. Production et stocks de minéral de fer par qualités dans les mines de la Communauté		
120. Versand der Eisenerzgruben der Gemeinschaft nach Qualitäten	146	120. Livraisons des mines de fer de la Communauté par qualité de minéral		
Eisenerzförderung, Versand und Bestände:		Production, livraisons et stocks:		
121. Deutschland (BR) — Frankreich	} 147	121. Allemagne (RF) — France		
122. Italien — Luxemburg		122. Italie — Luxembourg		
123. Förderung von Roherz und handelsfähigem Erz in der Gemeinschaft nach Bezirken	} 148-149	123. Extraction brute et production marchande de minéral de fer dans la Communauté par régions		
124. Entwicklung der eingeschriebenen Beschäftigten im Eisenerzbergbau nach Ländern		124. Évolution de la main-d'œuvre inscrite par pays dans les mines de fer		
125. Leistung je Mann und Schicht in den Eisenerzgruben nach Ländern		150	125. Rendement par poste et par pays dans les mines de fer	
126. Bruttostundenlöhne nach Ländern im Eisenerzbergbau (direkter Durchschnittslohn in nationaler Währung)	150	126. Salaire horaire par pays dans les mines de fer (salaire direct moyen en monnaie nationale)		
127. Erzeugung, Bestände und Beschäftigte in den Manganerzgruben	151	127. Production, stocks et main-d'œuvre des mines de manganèse		

INDICE (Seguito)	Pagina Bladz.	INHOUDSOPGAVE (Vervolg)
VII — Fonderie di acciaio indipendenti		VII — Onafhankelijke staalgietereien
105. Produzione di acciaio spillato per getti secondo il processo di fabbricazione delle fonderie di acciaio indipendenti della Comunità (Quantità e Importanza relativa)	124	105. Produktie van vloeibaar staal voor gietwerk per procédé in de onafhankelijke staalgietereien van de Gemeenschap (Hoeveelheden en aandeel in de totale produktie)
106. Consumo di materie prime dell'insieme delle fonderie di acciaio indipendenti della Comunità	125	106. Grondstoffenverbruik van de onafhankelijke staalgietereien van de Gemeenschap
VIII — Commercio dei prodotti siderurgici		VIII — Staalhandel
Arrivi netti e consegne nette di prodotti siderurgici dei commercianti, per prodotti		Netto-ontvangsten en leveringen van ijzer- en staalprodukten van de handelaren per produkt
107. CECA	128-129	107. EGKS
108. Germania (RF)	128-129	108. Duitsland (BR)
109. Francia	130-131	109. Frankrijk
110. Italia	130-131	110. Italië
111. Paesi Bassi	132-133	111. Nederland
112. Belgio	132-133	112. België
II^a Parte — Rottame		II^a Deel — Schroot
113. Consegne totali dei commercianti in rottame dell'insieme della Comunità (rottame di ghisa e d'acciaio)	136	113. Totale leveringen door de schroothandelaren van de Gemeenschap (gegoten schroot en staalschroot)
114. Consegne nette di rottame di acciaio dei commercianti in rottame, per paese della Comunità	136	114. Netto-leveringen van staalschroot door de schroothandelaren per land van de Gemeenschap
115. Commercio estero e scambio all'interno di rottame, per l'insieme della Comunità e per categorie	137	115. Buitenlandse handel van — en rullverkeer binnen — de Gemeenschap in schroot per land
Importazioni e esportazioni di rottame per paesi o zone geografiche:		In- en uitvoer van schroot per land resp. landengroep:
116. CECA — Germania (RF)	138-139	116. EGKS — Duitsland (BR)
117. Francia — Italia	140-141	117. Frankrijk — Italië
118. Paesi Bassi — UEBl	142-143	118. Nederland — BLEU
III^a Parte — Minerale di ferro e di manganese		III^a Deel — Ijzererts- en mangaanertsminen
I — Produzione — Consegne — Impiego — Salari — Rendimento:		I — Produktie — Leveringen — Werknemers — Lonen — Prestaties:
119. Produzione e giacenze di minerale di ferro per qualità nelle miniere della Comunità	146	119. Winning en voorraden van ijzererts der ijzerertsminen in de Gemeenschap per soort
120. Consegne delle miniere di ferro della Comunità per qualità di minerale	146	120. Leveringen der ijzerertsminen in de Gemeenschap per soort
Produzione, consegne e scorte di minerale di ferro:		Ijzerertsmining, leveringen en voorraden bij de mijnen:
121. Germania (RF) — Francia	147	121. Duitsland (BR) — Frankrijk
122. Italia — Lussemburgo	147	122. Italië — Luxemburg
123. Estrazione grezza e produzione commerciabile di minerale di ferro nella Comunità per regioni	148-149	123. Winning van ruwerts en in de handel gangbaar erts in de Gemeenschap per bekken
124. Sviluppo della mano d'opera nelle miniere di ferro per paese	148-149	124. Ontwikkeling van het aantal ingeschreven werknemers in de ijzerertsminen per land
125. Rendimento per turno e per paese nelle miniere di ferro	150	125. Prestatie per man en per dienst in de ijzerertsminen per land
126. Salario orario per paese nelle miniere di ferro (salario diretto medio in moneta nazionale)	150	126. Brutto-uurlonen per land in de ijzerertsminen (directe gemiddelde lonen in nationale munt)
127. Produzione, giacenze e mano d'opera delle miniere di manganese	151	127. Produktie, voorraden en aantal werknemers in de mangaanertsminen

INHALTSVERZEICHNIS (Fortsetzung)	Seite Page	TABLE DES MATIÈRES (Suite)
II — Außenhandel und Binnenaustausch der Gemeinschaft an Eisenerz, Manganerz und Schwefelkiesabbränden (Außenhandelsstatistik):		II — Commerce extérieur du minéral de fer, du minéral de manganèse et des cendres de pyrites, et échanges à l'intérieur de la Communauté (Statistiques douanières):
128. Außenhandel und Binnenaustausch der Gemeinschaft an Eisenerz, Manganerz und Schwefelkiesabbränden . .	155	128. Commerce extérieur et échanges intérieurs de minéral de fer, de minéral de manganèse et de cendres de pyrites pour l'ensemble de la Communauté
Einfuhr und Ausfuhr von Eisenerz, Manganerz und Schwefelkiesabbränden nach Ländern oder Ländergruppen:		Importations et exportations de minéral de fer, de minéral de manganèse et des cendres de pyrites par pays ou zones géographiques:
129. EGKS 156-157 130. Deutschland (BR) 158-159 131. Frankreich 160-161 132. Italien 162-163 133. Niederlande. 164-165 134. BLWU 166-167		129. CECA 130. Allemagne (RF) 131. France 132. Italie 133. Pays-Bas 134. UEBL
Teil IV — Verschiedenes I — Umlage		IV. Partie — Statistiques diverses I — Prélèvement
135. Entwicklung des Umlagesatzes auf den Wert der unter den Vertrag über die EGKS fallenden Erzeugnisse in % und EWA-Rechnungseinheiten je Tonne Erzeugnisse.	171	135. Évolution du taux du prélèvement sur la valeur des productions CECA en % et en unités de compte AME, par t.m. de produits
136. Entwicklung der Umlagesätze je Tonne auf die Erzeugung der Eisen- und Stahlerzeugnisse nach Ländern in Landeswährung	172	136. Évolutions par pays en monnaie nationale des taux du prélèvement à la tonne sur la production des produits sidérurgiques
Entwicklung der Umlagemeldungen in Werten nach Ländern und Erzeugnissen sowie Anteil der einzelnen Erzeugnisse in %:		Évolution des déclarations relatives au prélèvement, en valeur par pays et par produits et contribution relative en % de chaque produit:
137. Deutschland (BR) — Frankreich 138. Italien — Niederlande 139. Belgien — Luxemburg 140. EGKS 141. Anteil des Betrags der einzelnen Länder an der EGKS-Umlage, in %	173-174 175 175	137. Allemagne (RF) — France 138. Italie — Pays-Bas 139. Belgique — Luxembourg 140. CECA 141. Part en % de la contribution de chaque pays au prélèvement CECA
II — Industrien der ersten Verarbeitungstufe von Eisen und Stahl		II — Industries de la première transformation de la fonte et de l'acier
142. Erzeugung der verschiedenen Industrien der ersten Verarbeitungstufe von Eisen und Stahl nach Ländern	176-177	142. Production, par pays, des diverses Industries de la première transformation de la fonte et de l'acier

INDICE (Seguito)	Pagina Bladz.	INHOUDSOPGAVE (Vervolg)
<p>II — Commercio estero di minerale di ferro, di minerale di manganese e di ceneri di piriti e scambi all'interno della Comunità (Statistiche doganali):</p>		<p>II — Buitenlandse handel en ruilverkeer van de Gemeenschap in ijzererts, mangaanerts en pyriet-residu (Douanestatistieken):</p>
<p>128. Commercio estero e scambio all'interno della Comunità di minerale di ferro, di minerale di manganese e di ceneri di piriti.</p> <p>Importazioni e esportazioni di minerale di ferro, di minerale di manganese e di ceneri di piriti per paesi o zone geografiche</p>	<p>155</p>	<p>128. Buitenlandse handel van — en ruilverkeer binnen — de Gemeenschap in ijzererts, mangaanerts en pyriet-residu</p> <p>Invoer en uitvoer van ijzererts, mangaanerts en pyriet-residu per land resp. landengroep:</p>
<p>129. CECA</p> <p>130. Germania (RF)</p> <p>131. Francia</p> <p>132. Italia</p> <p>133. Paesi Bassi</p> <p>134. UEBL</p>	<p>156-157</p> <p>158-159</p> <p>160-161</p> <p>162-163</p> <p>164-165</p> <p>166-167</p>	<p>129. EGKS</p> <p>130. Duitsland (BR)</p> <p>131. Frankrijk</p> <p>132. Italië</p> <p>133. Nederland</p> <p>134. BLEU</p>
<p>IV* Parte — Statistiche varie</p> <p>I — Prelievo</p>		<p>IV* Deel — Diverse statistieken</p> <p>I — Heffing</p>
<p>135. Evoluzione del tasso di prelievo sul valore delle produzioni CECA in % e in unità di conto AME per tonnellata di prodotti</p> <p>136. Evoluzione per paese in valuta nazionale dei tassi di prelievo per tonnellata sulla produzione dei prodotti siderurgici</p>	<p>171</p> <p>172</p>	<p>135. Verloop van de heffing op de waarde van de onder het EGKS-Verdrag vallende produkten, in % en in EMO-rekeneenheden per ton</p> <p>136. Verloop van de heffing per ton op de produktie van ijzer- en staalprodukten, per land in nationale valuta</p>
<p>Evoluzione delle dichiarazioni relative al prelievo, in valore per paese e per prodotti e in % per prodotto:</p> <p>137. Germania (RF) — Francia</p> <p>138. Italia — Paesi Bassi</p> <p>139. Belgio — Lussemburgo</p> <p>140. CECA</p> <p>141. Quota percentuale di ogni paese sul prelievo CECA</p>	<p>173-174</p> <p>175</p> <p>175</p>	<p>Verloop van de aangiften met betrekking tot de heffing, per land en per produkt, in waarde en aandeel in % van elk produkt:</p> <p>137. Duitsland (BR) — Frankrijk</p> <p>139. Italië — Nederland</p> <p>139. België — Luxemburg</p> <p>140. EGKS</p> <p>141. Het aandeel in % van de bijdrage van elk land in de EGKS-heffing</p>
<p>II — Industria della prima trasformazione della ghisa e dell'acciaio</p> <p>142. Produzione, per paese, delle diverse industrie della prima trasformazione di ghisa e di acciaio</p>	<p>176-177</p>	<p>II — Primaire ijzer- en staalverwerkende industrieën</p> <p>142. Produktie van de verschillende primaire ijzer- en staalverwerkende industrieën per land</p>

INHALTSVERZEICHNIS (Fortsetzung)	Seite Page	TABLE DES MATIÈRES (Suite)
Teil II ANHANG		II^e Partie SUPPLÉMENT
Verschiedene Statistiken		Statistiques diverses
Produktion		Production
II-1 Historische Entwicklung der Rohstahlerzeugung (Blöcke und Flüssigstahl) seit 1860 in der Gemeinschaft und den wichtigsten Drittländern (Mengen und kg pro Kopf der Bevölkerung (a)	180-181	II-1 Évolution historique de la production d'acier (lingots et moulages) depuis 1860 dans la CEEA et les principaux pays du monde (tonnage et en kg par habitant (a)
II-2 Historische Entwicklung des Anteils der Schweißstahlerzeugung an der Rohstahlerzeugung insgesamt in der Gemeinschaft. 1860-1925	182	II-2 Évolution historique de l'importance relative de la production d'acier brut et de fer puddlé brut dans la Communauté. 1860-1925
II-3 Historische Entwicklung der Rohstahlerzeugung in der Gemeinschaft nach Verfahren (Mengen und %)	183	II-3 Évolution historique de la structure de la production d'acier dans la Communauté par procédés de fabrication en tonnage et en % de la production totale
II-4 Entwicklung der durchschnittlichen Jahreserzeugung an Roh Eisen und Rohstahl pro Anlage (In Betrieb befindlich) in den Ländern der Gemeinschaft	184	II-4 Évolution de la production moyenne annuelle de fonte et d'acier brut, par installation en activité, dans les pays de la Communauté
Investitionen		Investissements
II-5 Investitionsaufwendungen in der Eisen- und Stahlindustrie und im Eisenerzbergbau nach Ländern	185	II-5 Dépenses d'investissements dans l'industrie sidérurgique et les mines de fer par pays
II-6 Investitionsaufwendungen in der Eisen- und Stahlindustrie und im Eisenerzbergbau nach Sektoren	186-187	II-6 Dépenses d'investissements dans la sidérurgie et les mines de fer par secteur
Bestände		Stocks
II-7 Tatsächliche Bestände und Bestandsveränderungen nach Erzeugnisgruppen bei den Erzeugern und bei den Händlern in den Ländern der Gemeinschaft.	188-189	II-7 Stocks réels et variations des stocks par groupes de produits chez les producteurs et les négociants dans les pays de la Communauté
Außenhandel		Commerce extérieur
II-8 Binnenaustausch und Außenhandel der Gemeinschaft an Stahlerzeugnissen des Vertrages.	192	II-8 Échanges intracommunautaires et commerce extérieur de la Communauté pour les produits d'acier du Traité
Historische Entwicklung der Aus- und Einfuhr von Eisen- und Stahlerzeugnissen des Vertrages und Ausserhalb des Vertrages, sowie Aus- und Einfuhr insgesamt, umgerechnet auf Rohstahlgewicht, ab 1925		Évolution historique des exportations et des importations des produits sidérurgiques du Traité et hors Traité ainsi que le total exportations calculé en équivalent d'acier brut, depuis 1925
II-9 Deutschland (BR)	193	II-9 Allemagne (RF)
II-10 Frankreich	194	II-10 France
II-11 Italien	195	II-11 Italie
II-12 Niederlande	196	II-12 Pays-Bas
II-13 BLWU	197	II-13 UEEL
II-14 EGKS	198	II-14 CEEA
Historische Entwicklung des Außenhandels einiger wichtiger Gruppen von Erzeugnissen des Vertrages ab 1925 (Ein- und Ausfuhr in % der aufgeführten Gesamtmenge)		Évolution historique du commerce extérieur de quelques groupes importants de produits du Traité, depuis 1925 (Importations et exportations en % de la quantité totale indiquée)
II-15 Deutschland (BR)	199	II-15 Allemagne (RF)
II-16 Frankreich	200	II-16 France
II-17 Italien	201	II-17 Italie
II-18 Niederlande	202	II-18 Pays-Bas
II-19 BLWU	203	II-19 UEEL
Außenhandel und Binnenaustausch von Edeltählen der Gemeinschaft		Commerce extérieur et échanges d'aciers spéciaux dans la Communauté
Einfuhr aus dritten Ländern und Bezüge der Länder der Gemeinschaft aus anderen Ländern der Gemeinschaft nach Erzeugnis		Importations en provenance des pays tiers et réceptions des pays de la Communauté en provenance d'autres pays de la Communauté par produit
II-20 EGKS	208	II-20 CEEA

INDICE (Seguito)	Pagina Blz.	INHOUDSOPGAVE (Vervolg)	
II^a Parte		II^a Deel	
SUPPLEMENTO		AANHANGSEL	
Statistiche varie		Diverse statistieken	
Produzione		Produktie	
II-1 Evoluzione storica della produzione di acciaio grezzo (Ingotti e acciaio spillato pergetti). Da 1860 nella CECA e nei principali paesi del mondo (in tonnellaggio e in kg per abitante)	180-181	II-1 Historische ontwikkeling van de produktie van ruwstaal (blokken en vloeibaar staal voor gietwerk) in de Gemeenschap en de belangrijkste derde landen vanaf 1860 (in tonnen en in kg per hoofd van de bevolking)	
II-2 Evoluzione storica dell'importanza relativa della produzione di acciaio grezzo e di ferro puddellato grezzo nella Comunità 1860-1925	182	II-2 Historische ontwikkeling van het aandeel van puddel-ijzer in de totale produktie van ruwstaal in de Gemeenschap. 1860-1925	
II-3 Evoluzione storica della struttura delle produzioni di acciaio grezzo della Comunità secondo il processo di fabbricazione (quantità e %)	183	II-3 Historische ontwikkeling van de ruwstaalproduktie in de Gemeenschap (hoeveelheid en in %)	
II-4 Evoluzione della produzione annua media di ghisa grezza e di acciaio grezzo per installazione in esercizio, nei paesi della Comunità	184	II-4 Verkoop van de gemiddelde jaarlijkse produktie van ruwijzer en ruwstaal per (in bedrijf zijnde) installatie in de landen van de Gemeenschap	
Investimenti		Investeringen	
II-5 Spese di investimenti nell'industria siderurgica e nelle miniere di ferro per paese	185	II-5 Investeringsuitgaven in de ijzer- en staalindustrie en in de ijzerertsminbouw per land	
II-6 Spese di investimenti nell'industria siderurgica e nelle miniere di ferro per settore	186-187	II-6 Investeringsuitgaven in de ijzer- en staalindustrie en in de ijzerertsminbouw per sektor	
Stocks		Voorraden	
II-7 Stocks reali e variazioni degli stocks per gruppo di prodotti presso i produttori e commercianti nei paesi della Comunità	188-189	II-7 Werkelijke voorraden en voorraadmutaties per produktengroep bij de producenten en bij de handelaren in de landen van de Gemeenschap	
Commercio estero		Buitenlandse handel	
II-8 Scambi interni e commercio estero dei prodotti siderurgici contemplati dal Trattato, fra la Comunità e i paesi terzi	192	II-8 Ruilverkeer en buitenlandse handel van de Gemeenschap in staalprodukten welke onder het Verdrag vallen	
Evoluzione storica delle esportazioni ed importazioni di prodotti siderurgici del Trattato e fuori del Trattato, come pure il totale delle esportazioni ed importazioni, convertibili in equivalente di acciaio grezzo, dal 1925		Historische ontwikkeling van de uit- en invoer van ijzer- en staalprodukten vallende onder het Verdrag en niet-vallende onder het Verdrag, evenals de totale in- en uitvoer, uitgedrukt in ruwstaal equivalent, vanaf 1925	
II-9 Germania (RF)	193	II-9 Duitsland (BR)	
II-10 Francia	194	II-10 Frankrijk	
II-11 Italia	195	II-11 Italië	
II-12 Paesi Bassi	196	II-12 Nederland	
II-13 UEBL	197	II-13 BLEU	
II-14 CECA	198	II-14 EGKS	
Evoluzione storica del commercio estero di alcuni gruppi importanti di prodotti del Trattato dal 1925 (Importazioni ed esportazioni in % della quantità totale sopra citata)		Historische verloop van de buitenlandse handel in enige belangrijke groepen van produkten, welke onder het Verdrag vallen, vanaf 1925. (In- en uitvoer in % van de vermelde totale hoeveelheid)	
II-15 Germania (RF)	199	II-15 Duitsland (BR)	
II-16 Francia	200	II-16 Frankrijk	
II-17 Italia	201	II-17 Italië	
II-18 Paesi Bassi	202	II-18 Nederland	
II-19 UEBL	203	II-19 BLEU	
Commercio estero e scambi di acciai speciali all'interno della Comunità		Buitenlandse handel en ruilverkeer van de Gemeenschap in speciaal staal	
Importazioni in provenienza dai paesi terzi e arrivi ai paesi della Comunità in provenienza da altri paesi della Comunità per prodotti		Invoer uit derde landen en aanvoer van de landen der Gemeenschap uit andere landen van de Gemeenschap per produkt	
II-20 CECA	208	II-20 EGKS	

INHALTSVERZEICHNIS (Fortsetzung)		Seite Page	TABLE DES MATIÈRES (Suite)	
II-21	Deutschland (BR)	209	II-21	Allemagne (RF)
II-22	Frankreich	210	II-22	France
II-23	Italien	211	II-23	Italie
II-24	Niederlande	212	II-24	Pays-Bas
II-25	BLWU	213	II-25	UEBL
	Ausfuhr in dritte Länder und Lieferungen der Länder der Gemeinschaft in andere Länder der Gemeinschaft nach Erzeugnissen			Exportations vers les pays tiers et livraisons des pays de la Communauté aux autres pays de la Communauté par produits
II-26	EGKS	214	II-26	CECA
II-27	Deutschland (BR)	215	II-27	Allemagne (RF)
II-28	Frankreich	216	II-28	France
II-29	Italien	217	II-29	Italie
II-30	Niederlande	218	II-30	Pays-Bas
II-31	BLWU	219	II-31	UEBL
ROHSTOFFE			MATIÈRES PREMIÈRES	
Eisenerz			Mineral de fer	
Förderung — Beschäftigte — Verbrauch			Extraction — Main d'œuvre — Consommation	
II-32	Roherzförderung und Beschäftigte der Eisenerzgruben unter Tage und im Tagebau in der Gemeinschaft	222-223	II-32	Extraction brute de mineral et main-d'œuvre em- ployée dans les mines de fer souterraines et les mines à ciel ouvert dans la Communauté
	Verbrauch von Eisenerz in den Sinteranlagen, in den Hochöfen und den Elektro-Rohisenöfen und in den Stahlwerken, sowie der Verbrauch insgesamt			Consommation de mineral de fer dans les installations d'agglomération, dans les hauts-fourneaux et les four- neaux électriques à fonte et dans les aciéries ainsi que la consommation totale
II-33	Deutschland (BR)	224	II-33	Allemagne (RF)
II-34	Frankreich	225	II-34	France
II-35	Italien	226	II-35	Italie
II-36	Niederlande	227	II-36	Pays-Bas
II-37	Belgien	228	II-37	Belgique
II-38	Luxemburg	229	II-38	Luxembourg
II-39	EGKS	230	II-39	CECA
II-40	Entwicklung des Eisenerzverbrauchs (in Stoff-t und Fe-t) unterteilt nach dem Verbrauch von Inlandserz, Erz aus anderen Ländern der Gemeinschaft und Erz aus dritten Ländern für die Jahre 1954-1963	232-233	II-40	Évolution de la consommation de mineral de fer (ton- nage réel et fer contenu) subdivisée en consommation de mineral indigène, mineral de provenance d'autres pays de la Communauté et mineral en provenance des pays tiers pour la période 1954-1963
Schrott			Ferraille	
II-41	Erzeugung, Verbrauch und Versorgung von Schrott in der Eisen- und Stahlindustrie, einschließlich die unab- hängigen Stahlgießereien	236-237	II-41	Bilan de la production, de la consommation et des approvisionnements en ferrailles de la sidérurgie et des fonderies d'acier indépendants
PREISE			PRIX	
Ein- und Ausfuhrpreise			Prix d'importation et d'exportation	
II-42	Durchschnittspreise C.I.F. in \$/t von Eisenerz aus einigen wichtigen dritten Ländern und der Preisindex	240-241	II-42	Prix moyens C.I.F. en \$/t du mineral de fer en prove- nance de quelques pays tiers importants et l'indice des prix
II-43	Durchschnittspreise C.I.F. in \$/t von Manganerz aus einigen wichtigen dritten Ländern und der Preisindex	242	II-43	Prix moyens C.I.F. en \$/t du mineral de manganèse en provenance de quelques pays tiers et l'indice des prix
II-44	Durchschnittlich Ein- und Ausfuhrpreise aller Schrott- sorten insgesamt in \$/t (C.I.F. Preise)	243	II-44	Prix moyens d'importation et d'exportation de l'en- semble des catégories de ferraille en \$/t (Prix C.I.F.)
Grundpreise EGKS			Prix de base CECA	
	Entwicklung der Rohisen-, Stahl- und Schrottpreise in den Ländern der Gemeinschaft			Évolution des prix de la fonte, de l'acier et de la ferraille dans les pays de la Communauté
II-45	Preise für Stahlrohisen	248	II-45	Prix de la fonte d'affinage
II-46	Preise für Gießereirohisen	249	II-46	Prix de la fonte phosphoreuse de moulage
II-47	Preise für Hämatitrohisen	250	II-47	Prix de la fonte hématite de moulage

INDICE		Pagina Blz.	INHOUDSOPGAVE	
II-21	Germania (RF)	209	II-21	Duitsland (BR)
II-22	Francia	210	II-22	Frankrijk
II-23	Italia	211	II-23	Italië
II-24	Paesi Bassi	212	II-24	Nederland
II-25	UEBL.	213	II-25	BLEU
	Esportazioni verso i paesi terzi e consegne dei paesi della Comunità agli altri paesi della Comunità per prodotti			Uitvoer naar derde landen en leveringen van de landen der Gemeenschap aan andere landen van de Gemeenschap per produkt
II-26	CECA	214	II-26	EGKS
II-27	Germania (RF)	215	II-27	Duitsland (BR)
II-28	Francia	216	II-28	Frankrijk
II-29	Italia	217	II-29	Italië
II-30	Paesi Bassi	218	II-30	Nederland
II-31	UEBL.	219	II-31	BLEU
MATERIE PRIME			GRONDSTOFFEN	
	Minerale di ferro			Ijzererts
	Estrazione — Mano d'opera — Consumo			Winning — Werknemers — Verbruik
II-32	Estrazione grezza di minerale e mano d'opera nelle miniere di ferro in sotterraneo e miniere a cielo aperto nella Comunità	222-223	II-32	Bruto-ertswinning en aantal werknemers der ijzererts-mijnen ondergronds en in dagbouw in de Gemeenschap
	Consumo di minerale di ferro negli impianti di agglomerazione, negli alti forni e forni elettrici da ghisa, nelle acciaierie e consumo totale			Verbruik van ijzererts in de sinterinstallaties, in de hoogovens en de elektrische ruwijzerovens, in de staalfabrieken en het totale verbruik
II-33	Germania (RF)	224	II-33	Duitsland (BR)
II-34	Francia	225	II-34	Frankrijk
II-35	Italia	226	II-35	Italië
II-36	Paesi Bassi	227	II-36	Nederland
II-37	Belgio	228	II-37	België
II-38	Lussemburgo	229	II-38	Luxemburg
II-39	CECA	230	II-39	EGKS
II-40	Evoluzione del consumo di minerale di ferro (tonnellaggio reale e ferro contenuto), suddivisa in consumo di minerale indigeno, minerale in provenienza di altri paesi della Comunità e minerali in provenienza da paesi terzi per il periodo dal 1954 al 1963.	232-233	II-40	Verloop van het verbruik van ijzererts (in bruto en Fe-tonnen), onderverdeeld naar verbruik van erts uit het binnenland, uit andere landen van de Gemeenschap en uit derde landen, gedurende het tijdvak 1954-1963
	Rottame			Schroot
II-41	Produzione, consumo e approvvigionamento di rottame della siderurgia, ivi comprese le fonderie di acciaio indipendenti	236-237	II-41	Balans van de produktie, het verbruik en de aanvoer van schroot van de ijzer- en staalindustrie met inbegrip van de zelfstandige staalgietereien
PREZZI			PRIJZEN	
	Prezzi d'importazione ed esportazione			In- en uitvoerprijzen
II-42	Prezzi medi C.I.F. in \$/t del minerale di ferro proveniente da alcuni importanti paesi terzi ed indice dei prezzi	240-241	II-42	Gemiddelde prijzen C.I.F. in \$/t van ijzererts afkomstig uit enige belangrijke derde landen en de prijsindex
II-43	Prezzi medi C.I.F. in \$/t del minerale di manganese proveniente da alcuni importanti paesi terzi ed indice dei prezzi	242	II-43	Gemiddelde prijzen C.I.F. in \$/t van mangaanerts afkomstig uit enige belangrijke derde landen e de prijsindex
II-44	Prezzi medi dell'importazione ed esportazione dell'insieme delle categorie di rottame in \$/t (Prezzi C.I.F.)	243	II-44	Gemiddelde in- en uitvoerprijzen van alle soorten schroot tezamen in \$/t (C.I.F.-prijzen)
	Prezzi base CECA			Basisprijzen EGKS
	Evoluzione dei prezzi della ghisa, dell'acciaio e del rottame nei paesi della Comunità			Ontwikkeling van de prijzen, staal en schroot in de landen van de Gemeenschap
II-45	Prezzi della ghisa ematite di affinazione	248	II-45	Prijzen van ruwijzer voor de staalproduktie
II-46	Prezzi per la ghisa fosforosa per getti	249	II-46	Prijzen van gieterij-ijzer
II-47	Prezzi per la ghisa ematita da fonderia	250	II-47	Prijzen van hematiet gieterij-ijzer

INHALTSVERZEICHNIS (Fortsetzung)		Seite Page	TABLE DES MATIÈRES (Suite)	
II-48	Preise für Spiegeleisen	251	II-48	Prix de la fonte Spiegel
II-49	Preise für kohlenstoffreiches Ferromangan	252	II-49	Prix pour le ferro-manganèse au haut-fourneau
II-50	Entwicklung der Schrottpreise (Gemeinschaft und USA)	253	II-50	Évolution des prix de la ferraille (Communauté et USA)
	Werksgrundpreise für Walzwerkserzeugnisse gemäß den bei der Hohen Behörde hinterlegten Preislisten			Prix de base des produits sidérurgiques suivant barèmes déposés à la Haute Autorité
II-51	Deutschland (BR) — Thomasstahl	254-255	II-51	Allemagne (RF) — Acier Thomas
II-52	Deutschland (BR) — SM-Stahl	256-257	II-52	Allemagne (RF) — Acier Martin
II-53	Belgien — Thomasstahl	258-259	II-53	Belgique — Acier Thomas
II-54	Belgien — SM-Stahl	260-261	II-54	Belgique — Acier Martin
II-55	Frankreich — Thomasstahl	262-263	II-55	France — Acier Thomas
II-56	Frankreich — SM-Stahl	264-265	II-56	France — Acier Martin
II-57	Italien — SM-Stahl	266-267	II-57	Italie — Acier Martin
II-58	Luxemburg — Thomasstahl	268-269	II-58	Luxembourg — Acier Thomas
II-59	Niederlande — Thomasstahl	270-271	II-59	Pays-Bas — Acier Thomas
II-60	Niederlande — SM-Stahl	272-273	II-60	Pays-Bas — Acier Martin
SOZIALSTATISTIKEN			STATISTIQUES SOCIALES	
Realeinkommen			Revenus réels	
Vergleich des durchschnittlichen Nettoeinkommens des eingeschriebenen Arbeiters, ohne grubeneigene Wohnung			Comparaison des niveaux des revenus nets moyens des ouvriers inscrits, non logés par la mine	
II-61	Im Eisenerzbergbau	276	II-61	Dans les mines de fer
II-62	In der Eisen- und Stahlindustrie	277	II-62	Dans la sidérurgie
Lohnkosten			Coût de la main-d'œuvre	
Hohe der Lohnkosten je Stunde von 1954 bis 1963			Montant horaire du coût de la main-d'œuvre de 1954-1963	
II-63	Im Eisenerzbergbau	278	II-63	Dans les mines de fer
II-64	In der Eisen- und Stahlindustrie	279	II-64	Dans la sidérurgie
Ausländische Arbeiter			Ouvriers étrangers	
II-65	Entwicklung der Gesamtbelegschaft und Zahl der ausländischen Arbeiter in dem Eisenerzbergbau	280	II-65	Évolution de l'effectif total et de nombre d'ouvriers étrangers dans les mines de fer
II-66	Entwicklung der Gesamtbelegschaft und der Zahl der ausländischen Arbeiter in der Eisen- und Stahlindustrie	281	II-66	Évolution de l'effectif total et du nombre d'ouvriers étrangers dans la sidérurgie
II-67	Aufgliederung der ausländischen In dem Eisenerzbergbau nach dem Herkunftsland	282-283	II-67	Répartition des ouvriers étrangers des mines de fer suivant le pays d'origine
II-67A	Fortsetzung der Tabelle II-67	284-285	II-67A	Suite du tableau II-67
II-68	Aufgliederung der ausländischen Arbeiter in der Eisen- und Stahlindustrie nach dem Herkunftsland	286-287	II-68	Répartition des ouvriers de l'industrie sidérurgique suivant le pays d'origine
II-68A	Fortsetzung der Tabelle II-68	288-289	II-68A	Suite du tableau II-68
Altersgliederung			Répartition par âge	
II-69	Altersgliederung der beschäftigten Arbeiter in der Eisen- und Stahlindustrie	290-291	II-69	Répartition par âge des ouvriers dans l'industrie sidérurgique
II-70	Altersgliederung der beschäftigten Arbeiter in dem Eisenerzbergbau	292-293	II-70	Répartition par âge des ouvriers dans les mines de fer
Abwesenheiten			Absences	
Abwesenheiten in % der möglichen Anwesenheiten in den Eisenerzgruben an dem Arbeitstagen			Absences dans les mines de fer en % des présences possibles pendant les jours ouvrables	
II-71	Gemeinschaft — Deutschland (BR)	294-295	II-71	Communauté — Allemagne (RF)
II-72	Deutschland — Bezirk Nord — Frankreich	296-297	II-72	Allemagne — Bassin du Nord — France
II-73	Frankreich — Bezirk Osten — Bezirk Westen	298-299	II-73	France — Bassin de l'Est — Bassin de l'Ouest
II-74	Italien — Luxemburg	300-301	II-74	Italie — Luxembourg


INDICE (Seguito)	Pagina Blz.	INHOUDSOPGAVE (Vervolg)	
II-48 Prezzi per la ghisa speculare	251	II-48 Prijzen van spiegelijzer	
II-49 Prezzi per il ferro manganese all' alto forno	252	II-49 Prijzen van koolstofrijk ferro-mangaan	
II-50 Evoluzione dei prezzi del rottame (Comunità e USA)	253	II-50 Evolutie van de schrootprijzen (Gemeenschap en USA)	
Prezzi base dei prodotti siderurgici secondo i listini depositati all'Alta Autorità		Basisprijzen van walerijprodukten volgens de bij de Hoge Autoriteit ingediende prijschalen	
II-51 Germania (RF) — Acciaio Thomas	254-255	II-51 Duitsland (BR) — Thomasstaal	
II-52 Germania (RF) — Acciaio Martin	256-257	II-52 Duitsland (BR) — Martinstaal	
II-53 Belgio — Acciaio Thomas	258-259	II-53 België — Thomasstaal	
II-54 Belgio — Acciaio Martin	260-261	II-54 België — Martinstaal	
II-55 Francia — Acciaio Thomas	262-263	II-55 Frankrijk — Thomasstaal	
II-56 Francia — Acciaio Martin	264-265	II-56 Frankrijk — Martinstaal	
II-57 Italia — Acciaio Martin	266-267	II-57 Italië — Martinstaal	
II-58 Lussemburgo — Acciaio Thomas	268-269	II-58 Luxemburg — Thomasstaal	
II-59 Paesi Bassi — Acciaio Thomas	270-271	II-59 Nederland — Thomasstaal	
II-60 Paesi Bassi — Acciaio Martin	272-273	II-60 Nederland — Martinstaal	
STATISTICHE SOCIALI		SOCIALE STATISTIEKEN	
Redditi reali		Reële inkomens	
Raffronto dei livelli dei redditi netti medi degli operai iscritti non alloggiati dall'impresa		Vergelijking van het peil van de gemiddelde netto-inkomens der ingeschreven werknemers, niet door de mijn gehulsvest	
II-61 Nelle miniere di ferro	276	II-61 In de ijzererts mijnbouw	
II-62 Nella siderurgia	277	II-62 In de ijzer- en staalindustrie	
Costo della manodopera		Arbeidskosten	
Ammontare orario del costo della manodopera dal 1954 al 1963		Bedrag van de arbeidskosten per uur van 1954-1963	
II-63 Nelle miniere di ferro	278	II-63 In de ijzererts mijnbouw	
II-64 Nella siderurgia	279	II-64 In de ijzer- en staalindustrie	
Operai stranieri		Buitenlandse arbeiders	
II-65 Evoluzione dell'occupazione operai complessiva e del numero di operai stranieri nelle miniere di ferro	280	II-65 Ontwikkeling van het totaal aantal tewerkgestelde arbeiders en van het aantal buitenlandse arbeiders in de ijzererts mijnen	
II-66 Evoluzione dell'occupazione operaia complessiva e del numero di operai stranieri siderurgia	281	II-66 Ontwikkeling van het totaal aantal tewerkgestelde arbeiders en van het aantal buitenlandse arbeiders in de ijzer- en staalindustrie	
II-67 Ripartizione degli operai stranieri nelle miniere di ferro secondo il paese d'origine	282-283	II-67 Aantal buitenlandse arbeiders in de ijzererts mijnen naar land van herkomst	
II-67A Seguito della tabella II-67	284-285	II-67A Vervolg van tabel II-67	
II-68 Ripartizione degli operai stranieri dell'industria siderurgica secondo il paese d'origine	286-287	II-68 Aantal buitenlandse arbeiders in de ijzer- en staalindustrie naar land van herkomst	
II-68A Seguito della tabella II-68	288-289	II-68A Vervolg van tabel II-68	
Ripartizione per età		Leeftijdsopbouw	
II-69 Ripartizione per età degli operai dell'industria siderurgica	290-291	II-69 Verdeling naar leeftijd der arbeiders in de ijzer- en staalindustrie	
II-70 Ripartizione per età degli operai nelle miniere di ferro	292-293	II-70 Verdeling naar leeftijd der arbeiders in de ijzererts- mijnen	
Assenze		Verzuimen	
Assenza nelle miniere di ferro in % delle presenze possibili durante i giorni lavorativi		Verzuimen in % van de mogelijke diensten bij de ijzererts mijnen op werkdagen	
II-71 Comunità — Germania (RF)	294-295	II-71 Gemeenschap — Duitsland (BR)	
II-72 Germania — Bacino del Nord — Francia	296-297	II-72 Duitsland — Bekken Noord — Frankrijk	
II-73 Francia — Bacino Est — Bacino Ovest	298-299	II-73 Frankrijk — Bekken Oost — Bekken West	
II-74 Italia — Lussemburgo	300-301	II-74 Italië — Luxemburg	

INHALTSVERZEICHNIS (Fortsetzung)	Seite Page	TABLE DES MATIÈRES (Suite)
Sichtbarer Stahlverbrauch nach Erzeugnissen und Verbrauchergruppen ø 1955-1957		Consommation apparente d'acier par produits et par industries consommatrices ø 1955-1957
Vorbemerkung		Avertissement
II-75 Deutschland (BR)	306-307	II-75 Allemagne (RF)
II-76 Frankreich	308-309	II-76 France
II-77 Italien	310-311	II-77 Italie
II-78 Niederlande	312-313	II-78 Pays-Bas
II-79 BLWU	314-315	II-79 UEBL
II-80 EGKS	316-317	II-80 CECA
II-81 EGKS — Anteil jeder Verbrauchergruppe in % des Gesamtverbrauchs	318-319	II-81 CECA — Part de chaque industrie consommatrice en % de la consommation totale
II-82 EGKS — Anteil eines jeden Erzeugnisses in % des Gesamtverbrauchs	320-321	II-82 CECA — Part de chaque produit en % de la consom- mation totale
Viersprachiges Verzeichnis der in dem Bulletin aufgeführ- ten Ländernamen	322	Index en quatre langues des noms des pays cités dans le Bulletin
Veröffentlichungen des Statistischen Amtes der Europäi- schen Gemeinschaften	324-325	Publications de l'Office Statistique des Communautés Euro- péennes

INDICE (Seguito)	Pagina Blz.	INHOUDSOPGAVE (Vervolg)
<p align="center">Consumo apparente di acciaio per prodotti e per industrie consumatrici. ø 1955-1957</p>		<p align="center">Zichtbaar verbruik van staal per produkt en per verwerkende industrie ø 1955-1957</p>
<p>Avvertenza</p>		<p>Voorwoord</p>
<p>II-75 Germania (RF)</p> <p>II-76 Francia</p> <p>II-77 Italia</p> <p>II-78 Paesi-Bassi</p> <p>II-79 UEBL.</p> <p>II-80 CECA</p> <p>II-81 CECA — Parte di ogni industria consumatrice in % del consumo totale</p> <p>II-82 CECA — Parte di ogni prodotto in % del consumo totale</p>	<p>306-307</p> <p>308-309</p> <p>310-311</p> <p>312-313</p> <p>314-315</p> <p>316-317</p> <p>318-319</p> <p>320-321</p>	<p>II-75 Duitsland (BR)</p> <p>II-76 Frankrijk</p> <p>II-77 Italië</p> <p>II-78 Nederland</p> <p>II-79 BLEU</p> <p>II-80 EGKS</p> <p>II-81 EGKS — Aandeel van elke tak van industrie in % van het totale verbruik</p> <p>II-82 EGKS — Aandeel van elk produkt in % van het totale verbruik</p>
<p>Indice in quattro lingue dei nomi dei paesi mentovati nel Bollettino</p>	<p>322</p>	<p>Viertalige lijst van de in het handboek vermelde landen</p>
<p>Publicazioni dell'Istituto Statistico delle Comunità Europee</p>	<p>324-325</p>	<p>Publicaties van het Bureau voor de Statistiek der Europese Gemeenschappen</p>

ZEICHEN UND ABKÜRZUNGEN		ABRÉVIATIONS ET SIGNES EMPLOYÉS
Null (nichts)	—	Néant
Unbedeutend (im allgemeinen weniger als die Hälfte der kleinsten in der betreffenden Reihe verwendeten Einheit oder Dezimalzahlen)	0	Donnée très faible (généralement inférieure à la moitié de la dernière unité ou décimale des nombres mentionnés sous la rubrique)
Kein Nachweis vorhanden	.	Donnée non disponible
Unsichere oder geschätzte Angabe	()	Donnée incertaine ou estimée
Dasselbe, falls die Schätzung vom Statistischen Amt der Europäischen Gemeinschaften vorgenommen wurde	[]	Dito, dans le cas où l'estimation est faite par l'Office Statistique des Communautés Européennes
Vorläufige Angabe	p/prov.	Donnée provisoire
Million	Mio	Million
Milliarde	Mrd	Milliard
Nicht getrennt ausgewiesen	N.D.	Non distinguée
A.n.g. (anderweitig nicht genannt)	N.D.A.	Non dénommés ailleurs
Berichtigte Angabe(n)	r	Donnée rectifiée
Gehelm	s	Secret
Prozent	%	Pourcentage
Durchschnitt	ø	Moyenne
Weniger als	<	Moins de
Mehr als	>	Plus de
Zeitraum mehrerer voller Kalenderjahre (z. B. 1.1.58 bis 31.12.60)	1958—60	Période de plusieurs années civiles (p. ex.: du 1.1.58 au 31.12.60)
12 Monate zweier Kalenderjahre (z.B. Rechnungsjahr gleich Juli/Juni)	1958/59	Période de douze mois consécutifs (p. ex.: année fiscale de juillet à juin)
Metrische Tonne	t	Tonne métrique
Kilogramm	kg	Kilogramme
Stunde	h	Heure
Kubikmeter	m ³	Mètre cube
Megawatt	M.W.	Mégawatt
Kilowatt	kW	Kilowatt
Megawattstunde	MWh	Mégawatt-heure
Kilowattstunde	kWh	Kilowatt-heure
Kilovolt-Ampère	kVA	Kilo-volt-ampère
Deutsche Mark	DM	Deutschmark
Französischer Franken	Ffr	Franc français
Lire	Lit	Lire
Gulden	Fl	Florin
Belgischer Franken	Fb	Franc belge
Luxemburger Franken	Fibg	Franc luxembourgeois
Dollar	\$	Dollar
Pfund Sterling	£	Livre sterling
Rechnungseinheit EWA (Europäisches Währungsabkommen)	RE/U.C.	Unité de compte AME (Accord monétaire européen)
Statistisches Amt der Europäischen Gemeinschaften	SAEG/OSCE	Office Statistique des Communautés Européennes
Europäische Gemeinschaft für Kohle und Stahl	EGKS/CECA	Communauté Européenne du Charbon et de l'Acier
Europäische Wirtschaftsgemeinschaft	EWG/CEE	Communauté Économique Européenne
Belgische-Luxemburgische Wirtschaftsunion	UEBL/BLEU	Union Économique Belgo-Luxembourgeoise
Assoziierte überseeische Länder und Hoheitsgebiete	PTOM	Pays et territoires d'Outre Mer, associés à la CEE
Europäische Freihandelsassoziation (EFTA)	AELE	Association Européenne de libre échange
Verbrauch	C	Consommation
Erzeugung	P	Production
Lieferungen	L	Livraisons
Internationales Warenverzeichnis für den Außenhandel	CST	Classification statistique et tarifaire

ABBREVIAZIONI E SEGNI CONVENZIONALI		TEKENS EN AFKORTINGEN
Il fenomeno non esiste	—	Nul
Cifra bassissima (generalmente inferiore alla metà dell'ultima unità o dell'ultimo decimale dei numeri indicati sotto la rispettiva rubrica)	0	Zeer kleine hoeveelheid (In het algemeen minder dan de helft van de kleinste, in de betreffende reeks, gebruikte eenheid of decimaal)
Dato non disponibile	.	Geen gegevens beschikbaar
Dato incerto o stima	()	Onzekere of geschatte gegevens
Stima effettuata dall'Istituto Statistico delle Comunità Europee	[]	Schatting van het Bureau voor de Statistiek der Europese Gemeenschappen
Dato provvisorio	p/prov.	Voorlopig gegeven
Millione	Mio	Miljoen
Millardo	Mrd	Miljard
Non distinti	N.D.	Niet afzonderlijk opgegeven
Non denominati altrove	N.D.A.	Niet elders vermeld
Riveduto	r	Herzien
Segreto	s	Geheim
Percentuale	%	Percentage
Media	Ø	Gemiddelde
Meno di	<	Minder dan
Più di	>	Meer dan
Periodo di più anni civili (ad es.: dal 1.1.58 al 31.12.60)	1958—60	Tijdsduur van meerdere volle kalenderjaren (bijv.: 1.1.58 tot 31.12.60)
12 mesi consecutivi (ad es.: esercizi finanziari = luglio/glugno)	1958/59	12 maanden van 2 kalenderjaren (bijv. fiscaal boekjaar = Juli/Juni)
Tonnellata metrica	t	Metrische tonnen
Chilogrammo	kg	Kilogram
Ora	h	Uur
Metro cubo	m ³	Kubieke meter
Megawatt	M.W.	Megawatt
Kilowatt	kW	Kilowatt
Megawatt-ora	MWh	Megawattuur
Kilowatt-ora	kWh	Kilowattuur
Kilo-volt-ampère	kVA	Kilovolt-ampère
Marco tedesco	DM	Duitse mark
Franco francese	Ffr.	Franse frank
Lira	Lit	Lire
Fiorino	Fl	Gulden
Franco belga	Fb	Belgische frank
Franco lussemburghese	Fibg	Luxemburgse frank
Dollaro	\$	Dollar
Lira sterlina	£	Pond Sterling
Unità di conto AME (Accordo Monetario Europeo)	RE/UC	Rekeneenhed EMO (Europese Monetaire Overeenkomst)
Istituto statistico delle Comunità Europee	SAEG/OSCE	Bureau voor de Statistiek der Europese Gemeenschappen
Comunità Europea del Carbone e dell'Acciaio	EGKS/CECA	Europese Gemeenschap voor Kolen en Staal
Comunità Economica Europea	EWG/CEE	Europese Economische Gemeenschap
Unione Economica Belgo-Lussemburghese	UEBL/BLEU	Belgisch-Luxemburgse Economische Unie
Paesi e Territori d'Oltremare associati	PTOM	De geassocieerde landen en gebieden overzee
Associazione Europea di Libero Scambio	AELE	Europese Vrijhandelsassociatie
Consumo	C	Verbruik
Produzione	P	Productie
Consegne	L	Leveringen
Classificazione Statistica e Tariffaria	CST	Classificatie voor Statistiek en Tarief van de Internationale handel




I

Laufend Statistiken

Statistiques courantes

Statistiche correnti

Lopende statistieken




ZUSAMMENFASSENDE ÜBERSICHTEN

DONNÉES RÉCAPITULATIVES PRINCIPALES

PRINCIPALI DATI RIASSUNTIVI

SAMENVATTENDE OVERZICHTEN



Extraction brute de mineral de fer

Eisenerzförderung (Roherz)

Estrazione grezza di minerale di ferro

Bruto-Ijzerertswinning

1

Zeit Période Período Tijdvak	Deutschland (BR)	France	Italia	UEBL - BLEU		EGKS CECA
				Belgique België	Luxembourg	
1952	15 408	41 184	1 320	132	7 284	65 292
1953	14 621	42 924	1 429	100	7 168	66 242
1954	13 039	44 362	1 601	81	5 887	64 970
1955	15 682	50 885	2 151	106	7 204	76 028
1956	16 928	53 359	2 650	144	7 594	80 675
1957	18 320	58 525	2 610	138	7 843	87 435
1958	17 984	60 167	2 150	124	6 636	87 060
1959	18 063	61 597	2 045	142	6 509	88 356
1960	18 869	67 724	2 138	160	6 978	95 869
1961	18 866	67 395	2 065	115	7 458	95 899
1962	16 643	67 117	1 983	81	6 507	92 331
1963	12 898	58 476	1 709	96	6 990	80 169

In % der Weltförderung - En % de l'extraction mondiale
In % dell'estrazione mondiale - In % van de wereldproductie

1952	5,1	13,6	0,4	0,0	2,4	21,6
1953	4,2	12,4	0,4	0,0	2,1	19,1
1954	3,9	14,3	0,5	0,0	1,9	21,0
1955	4,1	13,4	0,6	0,0	1,9	20,0
1956	4,2	13,2	0,7	0,0	1,9	20,0
1957	4,2	13,4	0,6	0,0	1,8	20,0
1958	4,5	14,9	0,5	0,0	1,6	16,5
1959	4,2	14,3	0,5	0,0	1,5	20,5
1960	3,7	13,1	0,4	0,0	1,4	18,6
1961	3,6	13,0	0,4	0,0	1,4	18,5
1962	3,2	12,8	0,4	0,0	1,2	17,6
1963	2,4	11,1	0,3	0,0	1,3	15,2

Zeit Période Período Tijdvak	Großbritannien Rooyms-Uni (a)	Schweden Suède (a)	UdSSR URSS (c)	Vereinigte Staaten USA (b)	Kanada Canada (d)	Venezuela Venezuela (d)	Welt Monde (e)
1952	16 493	16 949	52 583	99 489	4 786	1 978	302 000
1953	16 071	16 983	59 650	119 888	5 888	2 296	346 000
1954	15 807	15 416	64 346	79 118	6 192	5 421	310 000
1955	16 484	17 450	71 862	106 655	14 841	8 437	379 000
1956	16 503	19 061	78 079	98 856	20 280	11 100	403 000
1957	17 179	19 983	84 167	107 070	20 208	15 300	436 500
1958	14 850	18 605	88 801	68 665	14 268	15 480	403 000
1959	15 108	18 284	94 390	59 867	22 212	17 196	431 000
1960	17 325	21 317	106 541	88 697	19 548	19 488	515 000
1961	16 775	23 129	117 633	72 678	18 468	14 568	517 000
1962	15 523	21 787	128 102	72 982	24 888	13 260	526 000
1963	15 155	23 093	137 475	73 481	27 250	11 592	528 500

In % der Weltförderung - En % de l'extraction mondiale
In % dell'estrazione mondiale - In % van de wereldproductie

1952	5,5	5,6	17,4	32,9	1,6	0,7	100,0
1953	4,6	4,9	17,2	34,7	1,7	0,7	100,0
1954	5,1	5,0	20,8	25,5	2,0	1,7	100,0
1955	4,3	4,6	19,0	28,1	3,9	2,2	100,0
1956	4,1	4,7	19,4	24,5	5,0	2,8	100,0
1957	3,9	4,6	19,3	24,6	4,6	3,5	100,0
1958	3,7	4,6	20,4	17,0	3,5	3,8	100,0
1959	3,5	4,2	21,9	13,9	5,2	4,0	100,0
1960	3,4	4,1	20,7	17,2	3,8	2,8	100,0
1961	3,2	4,5	22,8	14,0	3,6	2,8	100,0
1962	3,0	4,1	24,4	13,9	4,7	2,5	100,0
1963	2,8	4,4	26,0	13,9	5,2	2,2	100,0

Quelle (a) Monthly Statistics of the British Iron and Steel Board - BISF
Source (b) Mineral Trade Notes - Bureau of Mines - US Department of the Interior
Fonte (c) Eisen- und Stahlstatistik - Statistisches Bundesamt - Außenstelle Düsseldorf
Bron (d) Monthly Bulletin of Statistics - United Nations

Rohisenerzeugung (a) in absoluten Mengen und in % der Rohstahlerzeugung
Production de fonte brute (a) en quantité absolue, et en % de la production d'acier brut
Produzione di ghisa grezza (a) in quantità assoluta, e in % della produzione di acciaio grezzo
Produkte van ruwijzer (a) in werkelijke hoeveelheden en in % van de ruwstaalproductie

Zeit Période Periodo Tijdvak	1000 t						EGKS CECA
	Deutschland (BR)	France	Italia	Nederland	UEBL · BLEU		
					Belgique België	Luxembourg	
1	2	3	4	5	6	7	
	Rohisenerzeugung · Production de fonte brute			Produzione di ghisa grezza · Produkte van ruwijzer			
1952	15 427	9 772	1 143	539	4 781	3 076	34 738
1953	14 036	8 664	1 254	591	4 228	2 719	31 492
1954	15 009	8 838	1 298	610	4 573	2 800	33 128
1955	19 361	10 941	1 677	669	5 343	3 048	41 039
1956	20 594	11 419	1 935	662	5 683	3 272	43 565
1957	21 483	11 884	2 138	701	5 579	3 329	45 114
1958	19 742	11 951	2 107	917	5 524	3 275	43 516
1959	21 602	12 438	2 121	1 137	5 965	3 411	46 676
1960	25 739	14 005	2 715	1 347	6 520	3 713	54 039
1961	25 431	14 395	3 092	1 456	6 459	3 775	54 608
1962	24 251	13 952	3 584	1 571	6 773	3 585	53 716
1963	22 909	14 297	3 770	1 708	6 958	3 563	53 206
	Rohisenerzeugung in % der Rohstahlerzeugung			Rapport fonte acier en %			
	Rapporto ghisa acciaio in %			Produkte van ruwijzer in % van de ruwstaalproductie			
1952	82,8	89,9	32,3	77,8	92,5	102,5	82,9
1953	77,5	86,7	35,8	67,6	93,4	102,3	79,4
1954	74,2	83,2	30,9	65,1	91,4	99,0	75,6
1955	79,0	86,6	31,1	68,3	90,7	94,5	78,0
1956	77,5	85,0	32,8	63,0	89,1	94,7	76,7
1957	76,8	84,3	31,5	59,2	89,0	95,3	75,4
1958	75,2	81,7	33,6	63,8	92,0	96,9	75,0
1959	73,3	81,8	31,4	68,1	92,7	93,1	73,9
1960	75,5	81,0	33,0	69,4	90,8	90,0	74,2
1961	76,0	81,9	33,9	73,9	92,2	91,8	74,4
1962	74,5	81,0	37,8	75,4	92,1	89,4	73,9
1963	72,5	81,5	37,0	72,9	92,4	88,4	72,6
	Großbritannien Royaume-Uni		Österreich Autriche	UdSSR URSS	USA	Japan (b) Japon	Welt (c) Monde
	8	9	10	11	12	13	
	Rohisenerzeugung · Production de fonte brute			Produzione di ghisa grezza · Produkte van ruwijzer			
1952	10 900	1 173	25 071	56 382	3 474	150 500	
1953	11 354	1 321	27 415	68 816	4 518	166 700	
1954	12 074	1 354	29 972	53 240	4 608	155 000	
1955	12 670	1 506	33 310	70 522	5 217	186 600	
1956	13 381	1 737	35 754	68 843	5 987	193 700	
1957	14 511	1 960	37 040	71 977	6 815	203 364	
1958	13 180	1 818	39 600	52 401	7 394	180 510	
1959	12 783	1 837	42 972	55 134	9 446	200 700	
1960	16 015	2 232	46 757	61 072	11 896	228 100	
1961	14 983	2 263	50 893	59 235	15 821	238 000	
1962	13 911	2 118	55 300	60 138	17 971	246 700	
1963	14 824	2 106	58 700	65 658	19 936	259 600	
	Rohisenerzeugung in % der Rohstahlerzeugung			Rapport fonte acier en %			
	Rapporto ghisa acciaio in %			Produkte van ruwijzer in % van de ruwstaalproductie			
1952	65,3	111,0	72,7	64,2	49,7	70,4	
1953	63,5	103,0	71,9	66,1	59,0	70,6	
1954	64,2	81,9	72,3	64,8	59,5	69,2	
1955	63,0	82,6	73,6	64,9	55,5	69,1	
1956	63,8	83,6	73,4	64,0	53,9	68,6	
1957	65,8	78,1	72,4	68,5	54,2	69,9	
1958	66,3	76,0	72,1	66,2	61,0	67,3	
1959	62,3	72,3	71,7	63,3	56,8	67,9	
1960	64,5	70,6	71,7	66,4	53,7	69,1	
1961	66,8	72,9	72,0	65,5	56,0	69,3	
1962	66,8	71,3	72,5	66,1	65,0	70,1	
1963	64,8	71,5	73,2	65,5	63,3	69,3	

(a) Production nette, sans fonte repassée, fonte Spiegel et ferro-manganèse carburé au haut fourneau et au four électrique à fonte et pour l'Allemagne (R.F.), ferro-silicium au haut fourneau

(b) Sans ferro-alliages

(c) Estimation — Chine (RP) non comprise

(a) Produzione netta, escluse la ghisa di rifusione, ghisa speculare, ferro manganese carburato all'alto forno ed al forno elettrico per ghisa e, per la Germania (R.F.), ferro silicio all'alto forno

(b) Senza ferro-leghe

(c) Valutazione — Senza la Cina (RP)

(a) Einschl. Spiegelisen und kohlenstoffreiches Ferromangan auch aus Elektro-Rohisenerzeugung, und für Deutschland (BR) einschl. Hochofen-Ferrosilicium — ohne umgeschmolzenes Rohisen

(b) Ohne Ferrolegierungen

(c) Geschätzte — Ohne China (VR)

(a) Inclusief spiegelijzer en koolstofrijk ferromangaan, ook uit elektrische ruwijzerovens, en voor Duitsland (BR) inclusief hoogoven-ferrosilicium — excl. omgesmolten ruwijzer

(b) Zonder ferrolegeringen

(c) Raming — Zonder Chin. Volksrepubliek

Rohstahlerzeugung (Blöcke und Flüssigstahl) (a) sowie Anteil in % an der Weltrohstahlerzeugung
Production d'acier brut (lingots et moullages) (a) et part en % de la production mondiale
Produzione di acciaio grezzo (lingotti e acciaio spillato per getti), (a) e parte in % della produzione mondiale
Produktie van ruwstaal (blokken en vloeibaar staal voor gietwerk) (a) en aandeel in % van de wereldproductie
 1000 t %

Zeit Période Periodo Tijdvak	Deutschland (BR)	France	Italia	Nederland	UEBL - BLEU		EGKS CECA
					Belgique België	Luxembourg	
	1	2	3	4	5	6	7
Rohstahlerzeugung · Production d'acier brut				Produzione di acciaio grezzo · Ruwstaalproductie			
1952	18 629	10 867	3 635	693	5 170	3 002	41 996
1953	18 104	9 997	3 599	874	4 527	2 659	39 762
1954	20 240	10 627	4 326	937	5 003	2 828	43 961
1955	24 500	12 631	5 548	979	5 894	3 226	52 777
1956	26 563	13 441	6 076	1 051	6 376	3 456	56 961
1957	27 973	14 100	6 979	1 185	6 267	3 493	59 995
1958	26 270	14 633	6 449	1 437	6 007	3 379	58 175
1959	29 435	15 197	6 954	1 670	6 434	3 663	63 354
1960	34 100	17 300	8 462	1 942	7 181	4 084	73 068
1961	33 458	17 577	9 383	1 970	7 002	4 113	73 503
1962	32 563	17 234	9 757	2 087	7 351	4 010	73 002
1963	31 597	17 554	10 157	2 342	7 525	4 032	73 206

Anteil an der Welterzeugung (%) · Part en % de la production mondiale
Parte in % della produzione mondiale - Aandeel in % van de wereldproductie

1952	8,7	5,1	1,7	0,3	2,4	1,4	19,6
1953	7,7	4,2	1,5	0,4	1,9	1,1	16,8
1954	9,0	4,7	1,9	0,4	2,2	1,3	19,6
1955	9,1	4,7	2,1	0,4	2,1	1,2	19,5
1956	9,4	4,8	2,2	0,4	2,3	1,2	20,2
1957	9,6	4,9	2,4	0,4	2,2	1,2	20,6
1958	9,8	5,5	2,4	0,5	2,2	1,3	21,7
1959	10,0	5,1	2,4	0,6	2,2	1,2	21,5
1960	10,3	5,2	2,6	0,6	2,2	1,2	22,1
1961	9,7	5,1	2,7	0,6	2,0	1,2	21,4
1962	9,3	4,9	2,8	0,6	2,1	1,1	20,8
1963	8,4	4,7	2,7	0,6	2,0	1,1	19,5

Zeit Période Periodo Tijdvak	Großbritannien	Österreich	UdSSR	USA (b)	Japan	Welt
	Royaume-Uni	Autriche	URSS		Japon	(c) Monde
	8	9	10	11	12	13

Rohstahlerzeugung · Production d'acier brut **Produzione di acciaio grezzo · Ruwstaalproductie**

1952	16 681	1 057	34 492	87 766	6 988	213 750
1953	17 891	1 283	38 128	104 118	7 662	236 000
1954	18 817	1 653	41 434	82 140	7 750	224 000
1955	20 107	1 823	45 271	108 647	9 408	270 000
1956	20 987	2 078	48 698	107 575	11 106	282 500
1957	22 047	2 509	51 176	105 148	12 570	290 750
1958	19 873	2 393	54 920	79 114	12 118	268 300
1959	20 509	2 522	59 950	87 066	16 629	295 050
1960	24 694	3 163	65 292	91 920	22 138	330 200
1961	22 439	3 103	70 700	90 453	28 268	343 600
1962	20 819	2 969	76 300	91 171	27 546	351 750
1963	22 880	2 947	80 226	101 447	31 501	374 500

Anteil an der Welterzeugung (%) · Part en % de la production mondiale
Parte in % della produzione mondiale - Aandeel in % van de wereldproductie

1952	7,8	0,5	16,1	41,1	3,3	100
1953	7,5	0,5	16,2	44,1	3,2	100
1954	8,4	0,7	18,5	36,7	3,5	100
1955	7,6	0,7	16,8	40,2	3,5	100
1956	7,4	0,7	17,2	38,1	3,9	100
1957	7,6	0,9	17,5	36,2	4,3	100
1958	7,4	0,9	20,5	29,5	4,5	100
1959	7,0	0,9	20,3	29,5	5,6	100
1960	7,5	1,0	19,8	27,8	6,7	100
1961	6,6	0,9	20,6	26,3	8,2	100
1962	5,9	0,8	21,7	25,9	7,8	100
1963	6,1	0,8	21,4	27,0	8,4	100

(a) Y compris la production d'acier liquide pour moulage des fonderies d'acier indépendantes
 (b) Y compris la production des fonderies d'acier indépendantes non recensées par l'American Iron and Steel Institute
 (c) Estimation — Chine (RP) non comprise
 (d) Ivi compresa la produzione di acciaio liquido per getti delle fonderie d'acciaio indipendenti
 (e) Ivi compresa la produzione delle fonderie di acciaio indipendenti non censite dall'American Iron and Steel Institute
 (c) Valutazione — Senza la Cina (RP)

(a) Einschließlich der Erzeugung von Flüssigstahl für Schmelz- und Gießereien der unabhängigen Stahlwerke
 (b) Einschließlich der Erzeugung der unabhängigen Stahlwerke, die nicht vom American Iron and Steel Institute erfasst werden
 (c) Geschätzt - Ohne China (V.R.)
 (a) Met inbegrip van de productie van vloeibaar staal voor gietwerk der zelfstandige staalfabrieken
 (b) Inclusief de productie der onafhankelijke staalfabrieken, welke niet door het American Iron and Steel Institute worden geïdentificeerd
 (c) Raming - Zonder chin. Volksrepubliek

Consommation apparente d'acier brut, par pays, et en kg par habitant (taux annuel), dans la Communauté (a)

Consumo apparente di acciaio grezzo, per paesi, e in kg per abitante (tasso annuo), nella Comunità (a)

A) En considérant seulement dans le Commerce Extérieur les produits du Traité
Considerati nel commercio estero solamente i prodotti del Trattato

A) Berechnet unter Beschränkung auf die unter den Vertrag fallenden Erzeugnisse
Alleen rekening houdend met de produkten die onder het Verdrag vallen

Zeit Periode Période Tijdvak	Deutschland (BR)		France		Italia		Nederland		UEBL BLEU		EGKS CECA	
	1000 t	kg	1000 t	kg	1000 t	kg	1000 t	kg	1000 t	kg	1000 t	kg
	1	2	3	4	5	6	7	8	9	10	11	12
Insgesamt · Total · Totale · Totaal												
1949	9 224	188	8 190	198	2 507	54	1 360	137	1 869	210	23 150	149
1950	11 512	230	6 886	165	3 067	66	1 509	149	2 172	243	25 146	160
1951	12 434	246	8 240	196	3 639	77	1 755	171	2 327	259	28 395	179
1952	15 578	306	9 469	223	4 190	89	1 737	167	2 488	276	33 462	209
1953	15 518	302	8 274	194	4 516	95	1 985	189	2 533	278	32 826	204
1954	18 090	349	9 130	212	5 142	108	2 034	192	2 439	267	36 835	227
1955	22 830	436	10 035	231	5 996	125	2 391	222	2 687	293	43 939	268
1956	23 480	443	11 691	267	6 326	131	2 380	219	2 818	305	46 695	283
1957	23 247	433	12 815	289	6 789	140	2 524	229	2 854	307	48 229	289
1958	22 628	416	12 901	288	6 752	139	2 272	203	2 442	261	46 995	279
1959	25 757	468	12 080	267	7 655	156	2 481	219	2 731	290	50 704	298
1960	30 110	542	14 165	310	9 612	195	2 923	255	2 641	279	59 451	346
1961	29 473	522	14 620	317	11 368	229	2 866	246	3 516	370	61 843	357
1962	29 685	521	15 130	322	12 753	255	2 855	242	3 253	340	63 676	363
1963	28 633	497	15 749	329	14 072	279	2 835	237	3 402	354	64 691	365
Ohne Oberbaumaterial · Sans matériel de voie Escluse materiale ferroviario · Zonder materiaal voor spoorwegen												
1949	8 872	180	7 732	187	2 463	53	1 285	129	1 731	194	22 083	142
1950	10 983	220	6 660	160	2 943	63	1 438	142	2 069	232	24 093	153
1951	12 008	238	8 024	191	3 515	75	1 707	166	2 226	248	27 480	173
1952	15 015	295	8 984	212	4 073	86	1 698	164	2 457	272	32 227	201
1953	14 956	291	7 784	182	4 392	92	1 921	183	2 468	272	31 521	195
1954	17 626	340	8 788	204	4 973	104	1 960	185	2 366	259	35 713	220
1955	22 197	424	9 672	223	5 863	122	2 312	215	2 561	279	42 605	260
1956	22 900	432	11 242	256	6 208	129	2 315	213	2 679	290	45 344	274
1957	22 622	421	12 339	278	6 675	138	2 458	223	2 731	294	46 825	281
1958	22 019	405	12 566	281	6 575	135	2 228	199	2 327	249	45 715	271
1959	24 968	454	11 763	260	7 480	152	2 421	213	2 606	277	49 238	290
1960	29 468	530	13 689	300	9 442	191	2 856	249	2 547	269	58 002	338
1961	28 872	512	14 277	309	11 130	224	2 794	240	3 400	358	60 473	348
1962	29 121	511	14 785	315	12 528	251	2 785	236	3 137	329	62 356	356
1963	28 038	487	15 423	322	13 868	275	2 784	233	3 338	348	63 451	357

(a) Production + importations — exportations ± variations des stocks (stocks en usine et chez les négociants). On a converti en équivalent d'acier brut les tonnages importés et exportés et les variations des stocks en utilisant les coefficients suivants:

Produits du Traité:
Lingots: 1,00; Demi-produits et coils: 1,18; Produits plats: 1,43; Matériel de voie: 1,30; Autres produits du Traité: 1,27

Produits hors Traité:
Tubes, tréfilés, etc.: 1,35

(b) Tubes, fil tréfilé, feuillards laminés à froid, profilés à froid, produits étirés, produits sidérurgiques forgés

(a) Produzione + importazioni — esportazioni ± delle scorte (scorte presso gli stabilimenti e presso i negozianti). Sono stati convertiti in equivalente di acciaio grezzo i quantitativi importati e esportati e le variazioni delle scorte utilizzando i coefficienti seguenti:

Prodotti del Trattato:
Lingotti: 1,00; Semi-prodotti e coils: 1,18; Prodotti piatti: 1,43; Materiale ferroviario: 1,30; Altri prodotti del Trattato: 1,27

Prodotti non considerati nel Trattato:
Tubi, trafilati, etc.: 1,35

(b) Tubi, fili trafilati, nastri laminati a freddo, profilati a freddo, prodotti stirati, prodotti siderurgici forgiati

Marktversorgung mit Rohstahl nach Ländern der Gemeinschaft, insgesamt und in kg pro Kopf der Bevölkerung (Jahresniveau) (a)

Berekend verbruik van ruwstaal per land van de Gemeenschap — Totaal en in kg per hoofd van de bevolking (op jaarbasis) (a)



B) En incluant dans le Commerce Extérieur les produits hors Traités (b)
 Conglobando nel commercio estero i prodotti non contemplati dal Trattato (b)

B) Berechnet unter Einbeziehung der nicht unter den Vertrag fallenden Erzeugn. in den Außenhandel (b)
 Met inbegrip van de niet onder het Verdrag vallende produkten in de buitenlandse handel (b)

Zeit Période Periode Tijdvak	Deutschland (BR)		France		Italia		Nederland		UEBL BLEU		EGKS CECA	
	1000 t	kg	1000 t	kg	1000 t	kg	1000 t	kg	1000 t	kg	1000 t	kg
	1	2	3	4	5	6	7	8	9	10	11	12
Insgesamt · Total · Totale · Totaal												
1949	8 958	182	7 956	192	2 415	52	1 447	145	1 788	201	22 564	145
1950	10 880	218	6 584	158	3 072	66	1 569	155	2 129	238	24 234	154
1951	11 637	230	7 767	185	3 617	77	1 811	176	2 066	230	26 898	169
1952	14 816	291	9 150	215	4 173	88	1 791	173	2 145	238	32 073	200
1953	14 806	288	7 999	187	4 411	93	2 089	199	2 349	259	31 654	196
1954	17 002	328	8 770	204	5 052	106	2 238	211	2 118	232	35 180	217
1955	21 672	414	9 509	219	5 819	121	2 620	244	2 333	254	41 953	256
1956	22 030	416	11 198	255	6 034	125	2 696	248	2 365	256	44 323	268
1957	21 363	398	12 388	279	6 552	135	2 789	253	2 456	264	45 548	273
1958	21 041	387	12 445	278	6 507	134	2 452	219	1 980	211	44 425	264
1959	24 075	438	11 244	249	7 413	151	2 711	239	2 131	226	47 574	280
1960	28 134	506	13 288	291	9 390	190	3 190	278	1 942	205	55 944	326
1961	27 575	489	13 840	300	11 146	224	3 122	268	2 841	299	58 524	337
1962	27 701	486	14 646	312	12 406	248	3 050	259	2 539	266	60 342	344
1963	27 144	471	15 203	318	13 772	273	3 077	257	2 678	279	61 874	349

Ohne Obermaterial · Sans matériel de voie
 Excluse materiale ferroviario · Zonder materiaal voor spoorwegen

1949	8 606	175	7 498	181	2 371	51	1 372	138	1 650	185	21 497	138
1950	10 351	207	6 358	152	2 948	63	1 499	148	2 026	227	23 182	147
1951	11 211	222	7 551	180	3 493	74	1 763	172	1 965	219	25 893	163
1952	14 253	280	8 665	204	4 056	86	1 752	169	2 114	234	30 840	193
1953	14 244	277	7 509	176	4 287	90	2 025	193	2 284	252	30 349	188
1954	16 538	319	8 428	196	4 883	102	2 164	204	2 045	224	34 058	210
1955	21 039	394	9 146	211	5 686	118	2 541	236	2 207	241	40 619	248
1956	21 450	416	10 749	245	5 916	123	2 631	242	2 226	241	42 972	260
1957	20 738	386	11 912	269	6 438	133	2 723	247	2 333	251	44 144	265
1958	20 432	376	12 110	270	6 330	130	2 408	215	1 865	199	43 145	256
1959	23 286	423	10 927	242	7 238	148	2 651	234	2 006	213	46 108	271
1960	27 492	495	12 812	280	9 220	187	3 123	272	1 848	195	54 495	318
1961	26 974	478	13 497	292	10 908	219	3 050	262	2 725	287	57 154	330
1962	27 137	471	14 301	304	12 181	244	2 980	253	2 423	254	59 022	337
1963	26 549	461	14 877	311	13 568	269	3 026	253	2 614	272	60 634	342

(a) Erzeugung + Einfuhr — Ausfuhr ± Lagerbewegung (bei den Werken und Händlern). Die ein- und ausgeführten Mengen und die Lagerbewegung werden mit folgenden Einsatzzahlen auf Rohstahlgewicht umgerechnet:

Erzeugnisse des Vertrages:
 Rohblöcke: 1,00; Halbzeug und Warmbreitband: 1,18; Flacherzeugnisse: 1,43; Oberbaumaterial: 1,30; sonstige dem Vertrag unterworfenen Erzeugnisse: 1,27

Erzeugnisse außerhalb des Vertrages:
 Röhren, geschmiedete, kaltgezogene und kaltgewalzte Erzeugnisse: 1,35

(b) Röhren, gezogener Draht, Kaltband und Kaltbandprofile, blankgezogenes Material, Schmiedeerzeugnisse

(a) Produktie + Invoer — Uitvoer ± Voorraadschommelingen (in de bedrijven, en bij de handelaren). De in- en uitgevoerde tonnages en de voorraadschommelingen zijn omgerekend in ruwstaal equivalent met toepassing van de volgende coëfficiënten:

Produkten die onder het Verdrag vallen:
 Blokken: 1,00; Halffabrikaat en warmgewalst breedband: 1,18; Platte produkten: 1,43; Spoorwegmateriaal: 1,30; overige onder het Verdrag vallende produkten: 1,27

Produkten, die niet onder het Verdrag vallen:
 Buizen, gesmede, koudgetrokken en koudgewalste produkten: 1,35

(b) Buizen, getrokken draad, koudgewalst bandstaal, koudgewalste profielen, getrokken materiaal en smedij-produkten

Évolution comparée, par pays, des indices: — de la consommation d'acier brut — de l'ensemble de la production industrielle — et de la production des industries transformatrices des métaux
 Evoluzione comparata, per paese, degli indici: del consumo di acciaio grezzo — della produzione industriale complessiva — e della produzione delle industrie di trasformazione dei metalli

Vergleichende Gegenüberstellung der Entwicklung der Indizes der Marktversorgung mit Rohstahl, der industriellen Produktion sowie der metallverarbeitenden Industrie nach Ländern
 Vergelijking van het verloop van het staalverbruik en van de productie-indices algemeen zowel als van de metaalverwerkende industrie per land

Ø 1955—1959 = 100

Zeit Période Tijdvak	Production Industrielle · Industrielle Produktion Produzione Industriale · Industriële productie						Marktversorgung mit Rohstahl Consommation apparente d'acier brut Consumo apparente di acciaio grezzo Berekend staalverbruik					
	Deutsch- land (BR)	France	Italia	Neder- land	UEBL BLEU	EGKS CECA	Deutsch- land (BR)	France	Italia	Neder- land	UEBL BLEU	EGKS CECA
	1	2	3	4	5	6	7	8	9	10	11	12
	A) Gesamtindex (a) · Indice général (a) A) Indice generale (a) · Algemene Index (a)						C) Variante I (b) · Variante I (b) C) Variante I (b) · Variant I (b)					
1950	49	58	47	63	80	53
1951	53	69	56	73	86	60
1952	66	80	62	72	92	71
1953	67	.	72	77	83	.	66	70	67	82	94	69
1954	76	.	79	87	87	.	77	77	77	84	90	78
1955	89	88	86	93	96	89	97	84	89	99	99	93
1956	96	95	93	98	103	95	100	98	94	99	104	99
1957	101	103	101	100	103	101	99	108	101	105	105	102
1958	104	107	104	100	96	104	96	108	101	94	90	99
1959	112	108	116	111	101	111	109	101	114	103	101	107
1960	126	118	135	124	108	124	128	119	143	121	98	126
1961	133	125	150	130	113	132	125	123	170	119	130	131
1962	140	132	166	137	118	140	126	127	190	118	120	135
1963	144	139	180	143	125	147	121	132	210	118	126	137
	B) Metallverarbeit. Ind. · Ind. transform. d. métaux B) Ind. trasformatrici dei metalli Metaalverwerkende Industrie						D) Variante II (c) · Variante II (c) D) Variante II (c) · Variant II (c)					
1950	49	58	49	59	94	54
1951	53	68	58	68	92	60
1952	67	81	65	67	95	72
1953	60	.	73	68	77	.	67	70	68	79	104	71
1954	71	.	75	82	82	.	77	77	78	84	94	79
1955	87	85	85	92	96	87	98	84	90	99	104	94
1956	95	94	94	96	103	95	100	99	93	102	105	99
1957	99	104	102	94	103	101	97	109	101	105	109	102
1958	106	109	105	103	97	106	95	110	101	92	88	99
1959	114	108	114	115	101	112	109	99	115	102	95	106
1960	131	118	137	132	107	127	128	117	145	120	86	125
1961	143	125	156	139	114	138	125	122	172	118	126	131
1962	147	135	172	148	121	146	126	129	192	115	113	135
1963	149	140	194	151	135	153	123	134	213	116	119	138

(a) Non compris le bâtiment, les denrées alimentaires, les boissons et le tabac. Exclut l'edilizia, i generi alimentari, le bibite e il tabacco

(b) Calculée en considérant seulement dans le commerce extérieur les produits du marché commun (voir tableau 4 A)
 La variante è calcolata considerando nel commercio estero soltanto i prodotti del mercato comune (cfr. tabella 4 A)

(c) Calculée en incluant dans le commerce extérieur les produits sidérurgiques hors Traité (voir tableau 4 B)
 La variante è calcolata comprendendo nel commercio estero i prodotti siderurgici non contemplati dal Trattato (cfr. tabella 4 B)

(a) Ohne Baugewerbe und Nahrungs- und Genussmittelindustrie. Uitgezonderd bouwlijverheid, levensmiddelen- en genotmiddelenindustrie

(b) Berechnet unter Beschränkung auf die dem gemeinsamen Markt zugehörigen Erzeugnisse (siehe Tabelle 4 A)
 Berekening beperkt tot die artikelen, welke onder het Verdrag van de Gemeenschappelijke markt vallen (zie tabel 4 A)

(c) Berechnet unter Einbeziehung des Außenhandels mit Eisen- und Stahl-erzeugnissen, die nicht unter den Vertrag fallen (siehe Tabelle 4 B)
 Bij de berekening zijn de niet onder het Verdrag vallende producten in de buitenlandse handel meegeteld (zie tabel 4 B)

Importance en valeur, des projets d'investissement déclarés à l'avance à la Haute Autorité au titre des décisions 27-55 (a) et 26-56 (b) par catégories de projets, pour l'ensemble de la Communauté

Ammontare dei progetti di investimento dichiarati preventivamente all'Alta Autorità a mente delle decisioni n. 27-55 (a) e 26-56 (b) per categoria di progetti, e per insieme della Comunità

Wertmäßige Bedeutung der Investitionsprojekte nach Anlagegruppen für die Gemeinschaft insgesamt, welche im voraus, entsprechend der Entscheidung 27-55 (a) und 26-56 (b) an die Hohe Behörde gemeldet worden sind

Investeringsprojekten van tevoren aan de Hoge Autoriteit gemeld volgens de besluiten 27-55 (a) en 26-56 (b), verdeeld naar soort project (in geldwaarde)

Mio \$

Zeit Période Periodo Tijdvak (c)	Eisen- und Stahlindustrie · Industrie sidérurgique · Industria siderurgica · Ijzer- en staalindustrie					Eisenerzbergbau Insgesamt Mines de fer total Minière di ferro totale Ijzerertamijnen totaal	Insgesamt Total Totale Totaal (5 + 6)
	Hochöfen Haute fourna. Alti forn Hoogovens (d)	Stahlwerke Acieries Acciaierie StaalFabr.	Walzwerke Laminoirs Laminatoir Walserijen	Sonstige Autres Altri Andere	Zusammen Total Totale Totaal		
	1	2	3	4	5		
1956	240	135	189	74	638	9	647
1957	110	26	85	31	252	25	277
1958	173	49	125	64	411	16	427
1959	115	17	302	61	495	8	503
1960	322	357	930	193	1 802	6	1 808
1961	214	166	799	182	1 361	10	1 371
1962	140	58	258	87	543	0	543
1963	24	27	87	— 6	131	0	131

(a) N.B.: Ne pas confondre avec les investissements réalisés. Il s'agit seulement de la valeur des grands projets: — d'installations nouvelles dont la dépense prévisible dépasse 500 000 unités de compte A.M.E. — de remplacement ou de transformation dont la dépense prévisible dépasse 1 000 000 d'unités de compte A.M.E., projets qui doivent être annoncés à la Haute Autorité au moins trois mois avant leur début d'exécution. Ces projets, annoncés pour le proche avenir, ne correspondent donc pas aux dépenses totales d'investissement prévues par les usines dans l'avenir, qui sont recensées (de même que les dépenses d'investissement effectivement réalisées dans le passé) au moyen d'une enquête annuelle, particulière, dont les résultats font l'objet d'une diffusion séparée. Les projets déclarés à la Haute Autorité peuvent être modifiés, abandonnés ou retardés dans leur exécution au cours des mois ou des années qui suivront leur dépôt à la Haute Autorité. Le tableau ci-dessus fournit donc seulement des indications sur les « décisions d'investir », intervenues au cours du temps dans les sociétés sidérurgiques.

N.B.: Non confondere con gli investimenti realizzati. Si tratta unicamente del valore dei grandi progetti: — di nuovi impianti la cui spesa prevedibile superi 500 000 unità di conto A.M.E. — di sostituzione o di trasformazione la cui spesa prevedibile superi 1 000 000 unità di conto A.M.E., progetti che devono essere dichiarati all'Alta Autorità tre mesi prima dell'inizio di esecuzione.

Questi progetti, annunciati per il prossimo avvenire, non corrispondono pertanto alle spese totali di investimento previste dagli stabilimenti; all'epoca sono state rilevate (allo stesso stragivo delle spese di investimento effettivamente sostenute nel passato) mediante un'inchiesta annuale, particolare, i cui risultati sono oggetto di una pubblicazione separata. I progetti dichiarati all'Alta Autorità possono essere modificati, abbandonati o ritardati nella loro esecuzione nel corso dei mesi o anni successivi alla loro presentazione all'Alta Autorità. La tabella di cui sopra fornisce pertanto esclusivamente indicazioni sulle « decisioni d'investimento » intervenute all'andar del tempo nelle società siderurgiche.

(b) La décision 26—56 étend à tous les projets concernant les aciéries, quelles que soient les valeurs en cause, l'obligation de déclaration à la Haute Autorité.

La decisión 26—56 estende a tutti i progetti concernenti le acciaierie, a prescindere dall'ammontare della spesa prevedibile, l'obbligo di dichiarazione all'Alta Autorità

(c) Périodes au cours desquelles les projets ont été déclarés à la Haute Autorité. Périodes durant lesquelles les projets ont été déclarés à la Haute Autorité

(d) Hauts fourneaux et autres installations productrices de fonte y compris les cokeries sidérurgiques et les agglomérations. Alti forn ed altri impianti per la produzione di ghisa, ivi compresa le cokerie siderurgiche e le fabbriche di agglomerati.

(a) Nicht zu verwechseln mit den bereits vorgenommenen Investitionen. Es handelt sich hier lediglich um den Geldwert der Großprojekte: — Neuinstallationen, deren voraussichtliche Aufwendungen 500 000 \$ überschreiten, — Ersatz- oder Umbauten, deren voraussichtliche Aufwendungen 1 000 000 \$ überschreiten und deren Inangriffnahme 3 Monate vorher der Hohen Behörde mitgeteilt werden muß. Diese Projekte, die für die nahe Zukunft angekündigt sind, stimmen deshalb nicht mit den gesamten Investitionsaufwendungen überein, die von den Hütten für die Zukunft vorgesehen sind. Letztere werden (ebenso wie die in der Vergangenheit getätigten Aufwendungen) mit Hilfe der besonderen Jahresumfrage über die Investitionen erfragt; die Resultate dieser Erhebung sind Gegenstand einer besonderen Veröffentlichung. Die der Hohen Behörde gemeldeten Projekte können im Laufe der Jahre, die der Hinterlegung bei der Hohen Behörde folgen, hinsichtlich ihrer Ausführung modifiziert, aufgegeben oder zurückgestellt werden. Die vorstehende Tabelle vermittelt somit lediglich Angaben über die gefaßten Investitionsbeschlüsse der Hüttenwerke im Laufe des betreffenden Zeitraums.

Te onderscheiden van de reeds uitgevoerde investeringen. Het gaat hierbij slechts om de geldwaarde van de grote projecten: Nieuwe installaties, waarvoor de voorzienbare uitgaven de 500 000 rekenenheden E.M.O. (= \$ 1) zullen overschrijden, vervangingen of verbouwingen waarvoor de voorzienbare uitgaven \$ 1 000 000 overschrijden, en welke 3 maanden voor de aanvang der werkzaamheden aan de Hoge Autoriteit moeten worden medegedeeld. Deze projecten, welke voor de naaste toekomst aangekondigd zijn, komen daarom niet overeen met de totale investeringsuitgaven, welke door de bedrijven voor de toekomst zijn gepland. De laatste worden (evenals de in het verleden gedane uitgaven) door middel van de speciale jaarlijkse enquête aanganda de investeringen geïnquêteerd; de resultaten van deze enquête zijn het onderwerp van een speciale publicatie. De aan de Hoge Autoriteit gemelde projecten kunnen in de loop van de jaren volgende op de melding worden gewijzigd, uitgesteld of opgegeven. De bovenstaande tabel verschaft dus slechts gegevens omtrent investeringen waartoe de Ijzer- en staalbedrijven in de loop van de betreffende periode hebben besloten.

(b) Die Entscheidung 26—56 bezieht sich auf alle Stahlwerksprojekte und schreibt unabhängig von den vorgesehenen Aufwendungen in jedem Fall die Abgabe einer Meldung an die Hohe Behörde vor.

Besluit 26—56 heeft betrekking op alle staalprojecten en stelt, onafhankelijk van de verwachte uitgaven, een melding per geval aan de Hoge Autoriteit verplicht.

(c) Zeiträume, während denen die Projekte bei der Hohen Behörde gemeldet worden sind

Periodes, gedurende welke de projecten aan de Hoge Autoriteit zijn gemeld

(d) Hochöfen und sonstige Roheisenerzeugungsanlagen, Hüttenkokereien und Sinteranlagen. Hoogovens en overige ruwijzerproductie-installaties, hoogovencokesfabrieken en sinterinstallaties

Évolution comparée, par pays, de la production maximum possible de fonte brute et d'acier brut en cours d'année, et de la production effectivement réalisée, et données par procédés de fabrication pour l'ensemble de la Communauté

Raffronto dell'evoluzione, per paese, della produzione massima possibile di ghisa grezza e di acciaio grezzo durante l'anno e della produzione effettivamente realizzata, nonché dati per processi di fabbricazione per l'insieme della Comunità

Zeit Période Tijdvak	I. Roheisen (a) · I. Fonte brute (a) · I. Ghisa grezza (a) · I. Ruwilver (a)							II. Rohstahl (b)		
	Deutsch- land (BR)	France	Italia	Neder- land	UEBL · BLEU		EGKS CECA	Deutsch- land (BR)	France	Italia
					Belgique België	Luxam- bourg				
1	2	3	4	5	6	7	8	9	10	
A) Höchstmögliche Erzeugung im Laufe des Jahres (c) · A) Production maximum possible en cours d'année (c)										
1956	21 200	12 140	1 980	700	5 980	3 380	45 380	27 165	14 155	6 562
1957	22 250	12 550	2 240	730	6 280	3 550	47 600	29 370	14 900	7 627
1958	23 175	13 000	2 290	960	6 620	3 570	49 615	31 380	15 670	8 051
1959	25 225	13 500	2 390	1 150	6 870	3 785	52 920	32 915	16 180	8 249
1960	27 130	14 500	2 930	1 350	7 215	3 885	57 010	35 335	17 890	8 973
1961	28 380	15 650	3 320	1 490	7 460	3 910	60 210	36 885	18 560	10 089
1962	29 880	16 100	3 880	1 725	7 655	3 995	63 235	38 030	19 545	10 670
1963	30 540	17 285	4 190	1 825	8 030	4 090	65 960	39 735	20 900	10 980
1964 (d)	30 300	18 140	4 435	2 225	8 850	4 260	68 210	40 360	21 895	11 560
B) Tatsächliche Erzeugung (Jahresniveau) (e) · B) Production effectivement réalisée (Rythme annuel) (e)										
1956	20 594	11 419	1 935	662	5 683	3 272	43 565	26 563	13 441	6 076
1957	21 483	11 884	2 138	701	5 579	3 329	45 114	27 973	14 100	6 979
1958	19 742	11 951	2 107	917	5 524	3 275	43 516	26 270	14 633	6 449
1959	21 602	12 438	2 121	1 139	5 965	3 411	46 676	29 435	15 197	6 954
1960	25 739	14 005	2 715	1 347	6 520	3 713	54 039	34 100	17 300	8 462
1961	25 431	14 395	3 092	1 456	6 459	3 775	54 608	33 458	17 577	9 383
1962	24 251	13 952	3 584	1 571	6 773	3 585	53 716	32 563	17 234	9 757
1963	22 909	14 297	3 770	1 708	6 958	3 563	53 206	31 597	17 554	10 157
C) Verhältnis zwischen der tatsächlichen Erzeugung und der höchstmöglichen Erzeugung $\frac{(B)}{(A)}$ Jährlicher Ausnutzungsgrad der höchstmöglichen Erzeugung										
C) Rapporto in % tra la produzione effettiva e la produzione massima possibile $\frac{(B)}{(A)}$ Tasso annuo di utilizzazione della produzione massima possibile										
1956	97,1	94,1	97,7	94,6	95,0	96,8	96,0	97,8	95,0	92,6
1957	96,6	94,7	95,4	96,0	88,8	93,8	94,8	95,2	94,6	91,5
1958	85,1	91,9	92,0	95,5	83,4	91,7	87,7	83,7	93,4	80,1
1959	85,6	92,1	82,5	99,0	86,8	99,1	88,7	89,4	93,9	84,3
1960	94,9	96,6	92,7	99,8	90,4	95,6	94,8	96,5	96,7	94,3
1961	89,6	91,9	93,1	97,7	86,6	96,5	90,7	90,7	94,7	93,0
1962	81,1	86,7	91,6	91,2	88,5	89,5	84,9	85,6	88,1	91,4
1963	75,0	82,7	90,0	93,6	86,7	87,1	80,7	79,5	84,0	92,5

- (a) Y compris Spiegel et ferro-manganèse carburé
 (b) Lingots et acier liquide pour moulage, y compris la production des fonderies d'acier indépendantes
 (c) Les différences peu importantes entre ces données sur la production maximum possible et celles publiées dans un rapport séparé concernant les investissements, proviennent de corrections effectuées après l'établissement du rapport sur les investissements
 (d) Données prévisionnelles établies en début d'année. Pour les autres années chiffres révisés d'après l'enquête annuelle sur les investissements pour tenir compte des dates réelles d'entrée en fonctionnement des nouveaux appareils de production ou d'arrêt des anciennes installations définitivement arrêtées
 (e) Le rythme annuel de production de chaque trimestre est établi d'après le nombre total de jours calendaires du trimestre, rapporté au nombre total de jours de l'année pour la fonte et sur la base des jours ouvrables pour l'acier

- (a) Ivi compresi la ghisa speculare e il ferro-manganèse carburato
 (b) Lingotti e acciaio spillato per getti, ivi compresa la produzione delle fonderie di acciaio indipendenti
 (c) Le piccole differenze tra le cifre della produzione massima possibile e le cifre pubblicate in un rapporto concernante gli investimenti, sono dovute a delle rettificazioni apportate in un secondo tempo
 (d) Si tratta di cifre effettuate all'inizio dell'anno. Per gli altri anni si tratta di cifre rettificata sulla base dell'inchiesta annuale sugli investimenti al fine di tener conto delle date effettive dell'entrata in esercizio dei nuovi impianti di produzione o di messa fuori servizio dei vecchi impianti
 (e) Il ritmo annuo di produzione per ciascun trimestre è determinato sulla base del numero complessivo di giorni di calendario del trimestre riferito al numero totale dei giorni dell'anno per la ghisa e sulla base dei giorni lavorativi per l'acciaio

Vergleichende Gegenüberstellung der Entwicklung der höchstmöglichen Jahreserzeugung an Roh Eisen und Rohstahl und der tatsächlichen Erzeugung nach Ländern sowie nach Erzeugungsverfahren für die Gemeinschaft insgesamt

Vergelijking van het verloop van de hoogst mogelijke jaarproductie van ruw ijzer en ruw staal met de werkelijke productie per land, en voor de Gemeenschap per productie-procédé

1000 t — %

II. Acier brut (b) · II. Acciaio grezzo (b) · II. Ruwstaal (b)

Neder-land	UEBL · BLEU		EGKS · CECA							Zeit Periode Periode Tijdvak
	Belgique België	Luxem- bourg	EGKS CECA	Thomas	S.M. Martin	Electro Electrique Electrico Electro	Bessemer	L.D. L.D.A.C. O.L.P. Kaldo, Roco	Anderer Autres Aleri Andere	
11	12	13	14	15	16	17	18	19	20	

A) Produzione massima possibili nel corso dell'anno (c) · A) Hoogst mogelijke productie in de loop van het Jaar (c)

1 080	6 800	3 510	59 272	30 440	22 768	5 779	267	18	1956
1 270	7 130	3 600	63 897	31 700	24 985	6 789	298	125	1957
1 553	7 438	3 610	67 702	32 806	26 461	7 300	330	805	1958
1 848	7 608	3 910	70 710	34 470	27 015	7 900	280	1 045	1959
2 078	8 080	4 140	76 496	37 155	28 639	8 628	224	1 850	1960
2 185	8 260	4 210	80 189	38 045	29 897	9 409	218	2 590	1961
2 538	8 365	4 280	83 428	38 200	30 595	10 190	203	4 210	1962
2 940	8 840	4 465	87 860	38 430	31 041	10 566	203	7 590	1963
3 250	9 965	4 505	91 535	36 465	31 305	11 227	203	12 305	1964 (d)

B) Produzione effettivamente realizzata (Ritmo annuo) (e) · B) Werkelijke productie (op jaarbasis) (e)

1 051	6 376	3 456	56 961	29 387	22 103	5 230	252	15	1956
1 185	6 267	3 493	59 995	30 156	23 597	5 926	245	71	1957
1 437	6 007	3 379	58 175	29 282	22 121	5 893	237	643	1958
1 670	6 434	3 663	63 354	32 218	23 419	6 536	171	1 011	1959
1 942	7 181	4 084	73 068	35 920	27 539	7 813	185	1 612	1960
1 970	7 002	4 113	73 503	35 411	27 069	8 431	186	2 373	1961
2 087	7 351	4 010	73 002	34 125	26 446	8 760	160	3 482	1962
2 342	7 525	4 032	73 206	33 348	25 249	8 962	147	5 484	1963

C) Rapport en % entre la production réelle et la production maximum possible $\frac{(B)}{(A)}$
Taux annuel d'utilisation de la production maximum possibleC) Verhouding van de werkelijke productie tot hoogst mogelijke productie $\frac{(B)}{(A)}$
Bezettingsgraad ten opzichte van de hoogst mogelijke productie (op jaarbasis) $\frac{(B)}{(A)}$

97,3	93,8	98,5	96,1	96,5	97,1	90,0	94,4	100,0	1956
93,3	87,9	97,0	93,9	95,1	94,4	87,1	83,6	56,8	1957
92,5	80,8	93,6	85,9	89,3	83,6	80,7	72,7	79,9	1958
90,4	84,6	93,7	89,6	93,5	86,7	82,7	61,1	96,7	1959
93,5	88,9	98,6	95,3	96,8	96,2	90,4	83,5	87,1	1960
90,2	84,8	97,7	91,7	93,1	90,5	89,5	86,7	91,6	1961
82,2	87,9	93,7	87,5	89,3	86,4	85,9	79,8	82,6	1962
79,7	85,1	90,3	83,3	86,8	81,3	84,8	72,4	72,3	1963

- (a) Einschließlich Spiegeleisen und Hochofenferromangan
(b) Blöcke und Flüssigstahl für Stahlguß, einschließlich der Erzeugung der unabhängigen Stahlgießereien
(c) Die geringfügigen Abweichungen zwischen diesen Angaben über die höchstmögliche Erzeugung und den in einem besonderen Bericht veröffentlichten Ergebnissen der Investitionsstudie sind auf Berichtigungen zurückzuführen, die nach Abschluß dieser Erhebung vorgenommen worden sind
(d) Zu Beginn des Jahres ermittelte Vorausschätzungen. Für die übrigen Jahre berichtete Zahlen auf Grund der jährlichen Investitionsstudie, um den tatsächlichen Zeitpunkt der Inbetriebnahme neuer Erzeugungsanlagen oder der endgültigen Stilllegung alter Anlagen zu berücksichtigen
(e) Das vierteljährliche Jahresniveau für Roh Eisen ergibt sich aus der Division der tatsächlichen Erzeugung des Vierteljahres durch die Anzahl der Kalendertage im jeweiligen Vierteljahr und anschließende Multiplikation mit der Anzahl der Kalendertage des betreffenden Jahres und für Rohstahl auf der Grundlage der Arbeitstage

- (a) Met inbegrip van spiegelijzer en hoogoven-ferromangaan
(b) Blokken en vloeibaar staal voor staalgietwerk, met inbegrip van de productie van de onafhankelijke staalgietijen
(c) De kleine verschillen tussen deze cijfers, betreffende de maximum productie, en de in een speciale uitgave gepubliceerde resultaten der investerings-enquête, vloeien voort uit verbeteringen welke na het afsluiten van deze enquête zijn aangebracht
(d) Ramingen, aangegeven in het begin van het jaar. Voor de overige jaren werden de cijfers herzien op basis van de jaarlijkse investerings-enquête, teneinde met het juiste tijdstip van inbedrijfstelling van nieuwe installaties of het stilleggen van oude installaties rekening te houden
(e) Met betrekking tot de ruw ijzerproductie wordt het kwartaalcijfer herleid op jaarbasis, door de werkelijke productie te delen door het aantal kalenderdagen van het waargenomen kwartaal; en dit te vermenigvuldigen met het aantal kalenderdagen van het jaar
Met betrekking tot de ruw staalproductie wordt gebruik gemaakt van de gewerkte dagen

Importance relative, en valeur, des produits CECA, dans l'ensemble des échanges commerciaux des pays de la Communauté, en millions d'unités de compte AME et en % des échanges globaux

Importanza relativa del valore dei prodotti CECA nell'insieme degli scambi commerciali dei paesi della Comunità, in milioni di unità di conto AME ed in % degli scambi globali

Zeit Période Período Tijdvak	Binnenaustausch der Gemeinschaft (f) Echanges intra-communautaires (f) Scambio all'interno della Comunità (f) Ruilverkeer binnen de Gemeenschap (f)							Ausfuhr nach dritten Exportations vers les Esportazioni verso i Uitvoer naar derde				
	Kohle Charbon Carbone Kolen	Übrige EGKS-Erzeugnisse Autres produits CECA Altri prodotti CECA Overige EGKS-produkten					Insgesamt Total Totale Totaal	Gesamtwaren- austausch Echanges globaux Scambi globali Totaal handels- verkeer	Kohle Charbon Carbone Kolen	Übrige EGKS- Autres produits Altri prodotti Overige EGKS-		
		Erze Minerals Minerals Ertzen	Schrott Ferrailles Rotzami Schroot	Roheisen Fonte Ghisa Ruwijszer	Stahl Acier Acciaio Staal	Insgesamt Total Totale Totaal				Erze Minerals Minerals Ertzen	Schrott Ferrailles Rotzami Schroot	Roheisen Fonte Ghisa Ruwijszer
1	2	3	4	5	6	7	8	9	10	11	12	
A) Wert · Valeur · Valore · Waarde												
1952 (g)	468,3	65,6	27,9	21,4	311,9	426,8	895,1	3 621,9	192,2	7,7	23,9	48,6
1953	304,7	44,2	40,3	19,3	244,2	348,0	652,7	3 968,9	126,1	6,2	8,8	36,0
1954	514,1	43,0	69,7	28,7	354,4	495,8	1 009,9	4 588,0	230,1	5,4	10,8	21,4
1955	546,8	49,7	78,6	44,0	519,1	691,4	1 238,2	5 551,2	265,8	7,0	1,3	33,5
1956	535,5	54,1	85,0	46,1	533,5	718,7	1 254,3	6 322,9	234,0	6,9	1,5	40,0
1957	606,0	59,4	95,9	57,4	643,4	856,1	1 462,1	7 008,9	218,9	6,1	1,2	45,0
1958	549,9	59,8	63,6	39,0	626,6	789,0	1 338,9	6 790,3	167,1	7,5	1,7	17,5
1959	544,8	77,0	105,2	38,4	771,0	991,6	1 536,4	8 091,0	128,9	6,2	5,3	19,7
1960	586,0	100,7	152,7	60,4	1 087,3	1 401,1	1 987,0	10 150,4	138,6	7,4	1,3	25,2
1961	578,3	98,0	138,7	72,5	1 120,3	1 429,5	2 007,8	11 718,4	135,4	6,8	0,9	28,2
1962	585,8	98,3	118,3	68,4	1 200,7	1 485,7	2 071,5	13 416,4	142,9	5,3	0,8	35,4
1963	647,0	80,9	109,8	63,8	1 281,9	1 536,3	2 183,3	15 737,1	138,8	6,8	4,3	25,3
B) %												
1952 (g)	12,9	1,8	0,7	0,6	8,6	11,8	24,7	100,0	1,9	0,1	0,2	0,5
1953	7,7	1,1	1,0	0,5	6,2	8,8	16,4	100,0	1,2	0,1	0,1	0,3
1954	11,2	0,9	1,5	0,6	7,7	10,8	22,0	100,0	2,0	0,0	0,1	0,2
1955	9,9	0,9	1,4	0,8	9,4	12,5	22,3	100,0	2,1	0,1	0,0	0,3
1956	8,5	0,9	1,3	0,7	8,4	11,4	19,8	100,0	1,7	0,1	0,0	0,3
1957	8,6	0,8	1,4	0,8	9,2	12,2	20,9	100,0	1,4	0,1	0,0	0,3
1958	8,1	0,9	0,9	0,6	9,2	11,6	19,7	100,0	1,1	0,0	0,0	0,1
1959	6,7	1,0	1,3	0,5	9,5	12,3	19,0	100,0	0,8	0,0	0,0	0,1
1960	5,8	1,0	1,5	0,6	10,7	13,8	19,6	100,0	0,7	0,0	0,0	0,1
1961	4,9	0,8	1,2	0,6	9,6	12,2	17,1	100,0	0,7	0,0	0,0	0,1
1962	4,4	0,7	0,9	0,5	9,0	11,1	15,4	100,0	0,7	0,0	0,0	0,2
1963	4,1	0,5	0,7	0,4	8,1	9,8	13,9	100,0	0,6	0,0	0,0	0,1

(a) Houille, lignite et agglomérés — coke et semi-coke de houille (excepté pour électrodes) et de lignite

(b) Minerais de fer et de manganèse — y compris poussières de haut fourneau à partir de 1961

(c) Ferrailles de fonte et d'acier, non compris les vieux rails

(d) Fonte, spiegel et ferro-Mn-carburé

(e) Y compris les vieux rails

(f) Source: Statistiques douanières de réception

(g) Estimation

(h) Y compris fer et acier spongieux depuis 1963

(a) Carbon fossile, lignite et agglomérés — coke et semi-coke di carbon fossile (esclusi alla fabbricazione di elettrodi) e di carbon fossile

(b) Minerali di ferro e di manganese — ivi compresi polveri d'altoforno dal 1961

(c) Rotzami di ghisa e di acciaio, non comprese le rotte usate

(d) Ghisa, ghisa specular e ferro-Mn carburato

(e) Compresse le rotte usate

(f) Fonte: Statistiche doganali di arrivi

(g) Stimati

(h) Compresse ferro e acciaio spugnoso dal 1963

Relative Bedeutung der EGKS-Erzeugnisse, in Werten, am gesamten Außenhandel der Länder der Gemeinschaft, in Mio EWA-Rechnungseinheiten und in % des Gesamt-Außenhandels

Relatieve betekenis van de EGKS-producten in verhouding tot het totale ruilverkeer van de landen der Gemeenschap (in miljoenen rekeneenheden EMO en in % van het totale ruilverkeer)



Länder pays tiers paesi terzi landen		Einfuhr aus dritten Ländern Importations provenant des pays tiers Importazioni provenienti dai paesi terzi Invoer uit derde landen										Zeit Période Tijdvak
Erzeugnisse CECA CECA produkten		Insgesamt Total Totale Totaal	Gesamtwaren- austausch Echanges globaux Scambi globali Totaal handels- verkeer	Kohle Charbon Carbone Kolen	Übrige EGKS-Erzeugnisse Autres produits CECA Altri prodotti CECA Overige EGKS-produkten					Insgesamt Total Totale Totaal	Gesamtwaren- austausch Echanges globaux Scambi globali Totaal handels- verkeer	
Stahl Acier Acciaio Staal	Insgesamt Total Totale Totaal				Erze Minerais Minerali Ertsen	Schrott Ferrailles Rottami Schroot	Roh Eisen Fonte Ghisa Ruwijszer	Stahl Acier Acciaio Staal	Insgesamt Total Totale Totaal			
(e)	(h)	(9 + 14)	(a)	(b)	(c)	(d)	(e)	(h)	(17 + 22)	(16)		
13	14	15	16	17	18	19	20	21	22	23	24	

A) Wert · Valeur · Valore · Waarde

1 026,4	1 106,6	1 298,8	10 323,8	399,5	205,6	34,1	22,7	95,3	357,7	757,2	11 731,4	1952 (g)
649,6	700,6	826,7	10 310,2	247,2	265,4	29,7	16,7	115,7	427,5	674,7	11 157,1	1953
646,1	683,7	913,8	11 242,9	209,4	196,0	22,4	18,7	107,0	344,1	553,5	12 123,2	1954
859,3	901,1	1 166,9	12 645,4	368,3	287,2	132,5	35,3	142,5	597,5	965,8	13 744,3	1955
1 177,8	1 226,2	1 460,2	13 744,0	717,3	400,7	187,3	38,3	160,8	787,1	1 504,4	16 134,6	1956
1 323,4	1 377,7	1 596,6	15 331,4	889,9	502,0	268,8	45,4	183,8	1 000,0	1 889,9	17 789,3	1957
1 217,9	1 244,6	1 411,7	15 910,7	580,1	411,1	122,2	46,5	162,3	742,1	1 322,2	16 156,1	1958
1 254,5	1 285,7	1 414,6	17 050,6	323,8	342,4	48,7	43,8	160,4	595,3	919,1	16 222,3	1959
1 455,4	1 488,3	1 626,9	19 483,3	291,0	497,2	79,8	58,1	266,5	901,6	1 192,6	19 444,6	1960
1 301,8	1 336,7	1 472,2	20 428,2	288,8	504,9	107,8	56,6	267,6	936,9	1 225,7	20 455,0	1961
1 107,8	1 149,3	1 292,2	20 635,6	339,2	449,7	82,4	64,5	322,7	919,3	1 258,5	22 352,6	1962
1 028,3	1 062,6	1 201,5	21 628,8	521,3	448,4	71,2	61,5	396,7	978,2	1 499,4	24 676,7	1963

B) %

9,9	10,7	12,6	100,0	3,4	1,8	0,3	0,2	0,8	3,0	6,5	100,0	1952 (g)
6,3	6,8	8,0	100,0	2,2	2,4	0,3	0,2	1,0	3,8	6,0	100,0	1953
5,7	6,1	8,1	100,0	1,7	1,6	0,2	0,2	0,9	2,8	4,4	100,0	1954
6,8	7,1	9,2	100,0	2,7	2,1	1,0	0,3	1,0	4,3	7,0	100,0	1955
8,6	8,9	10,6	100,0	4,4	2,5	1,2	0,2	1,0	4,9	9,3	100,0	1956
8,6	9,0	10,4	100,0	5,0	2,8	1,5	0,3	1,0	5,6	10,6	100,0	1957
7,7	7,8	8,9	100,0	3,6	2,5	0,8	0,3	1,0	4,6	8,2	100,0	1958
7,4	7,5	8,3	100,0	2,0	2,1	0,3	0,3	1,0	3,7	5,7	100,0	1959
7,5	7,6	8,4	100,0	1,5	2,6	0,4	0,3	1,4	4,6	6,1	100,0	1960
6,4	6,5	7,2	100,0	1,4	2,5	0,5	0,3	1,3	4,6	6,0	100,0	1961
5,4	5,6	6,3	100,0	1,5	2,0	0,4	0,3	1,4	4,1	5,6	100,0	1962
4,8	4,9	5,6	100,0	2,1	1,8	0,3	0,2	1,6	4,0	6,1	100,0	1963

(a) Steinkohle, Braunkohle und Braunkohlenbriketts — Koks und Schmelzkoks aus Steinkohle (ausschließlich zur Herstellung von Elektroden) und aus Braunkohle

(b) Eisen- und Manganerz — einschließlich Gichtstaub ab 1961

(c) Eisen- und Stahlschrott, ohne die alten Schienen

(d) Roh Eisen, Spiegel Eisen und Hochofen-Ferromangan

(e) Einschließlich alte Schienen

(f) Basis: Außenhandelsstatistik, auf Grund der Bezüge

(g) Schätzung

(h) Einschließlich Eisen- und Stahlschwamm ab 1963

(a) Steenkool, bruinkool en bruinkoolbriketten — cokes en half-cokes van steenkool (uitgezonderd voor de vervaardiging van elektroden) en van bruinkool

(b) IJzer- en mangaanerz — vanaf 1961 inclusief hoogovenstof

(c) Stahlschroot en gegoten schroot; gebruikte rails niet inbegrepen


(d) Ruwijszer, spiegelijzer en hoogoven-ferromangaan

(e) inclusief gebruikte rails

(f) Op basis van de douanestatistiek met betrekking tot de invoer

(g) Schatting

(h) inclusief sponsijzer en sponstaal vanaf 1963



Teil I: Eisenschaffende Industrie

1^{ère} Partie: Sidérurgie proprement dite

1^a Parte: Siderurgia propriamente detta

1^o Deel: IJzer- en staalproducerende industrie

**Erzeugung — „Rohisen, Rohstahl,
Nebenprodukte, Erzeugungsanlagen“**

**Produzione — « Ghisa, acciaio grezzo,
sotto-prodotti, installazioni produttrici »**

**Production — « Fonte, acier brut et
sous-produits, appareils de production »**

**Produkte — „Ruwijzer, Ruwstaal,
Bijprodukten, Produktie-Installaties“**

**Production nette de fonte brute par qualités (a)
dans la Communauté**
**Produzione netta di ghisa grezza per qualità (a) nella
Comunità**
**Netto-Erzeugung an Roh Eisen nach Sorten (a) in
der Gemeinschaft**
**Netto-produktie van ruwijzer per soort (a) in de
Gemeenschap**

1000 t

Zeit Période Período Tijdvak	Übliche unlegierte Sorten · Non alliées courantes Non legate correnti · Ongelegeerd gewoon ruwijzer				Spiegel- eisen Spiegel Ghisa speculare Spiegelijzer	Kohlenstoff- reiches Ferromangan Ferro- manganese carbure Ferro- manganese carburato Koolstofrijk ferro- mangaan	Sonstiges Roheisen (b) Autres fontes (b) Altre ghisa (b) Overige soorten ruwijzer (b)	Gemeinschaft zusammen Production totale Communauté Produzione totale Comunità Totaal Gemeenschap	
	Für die Stahlerzeugung D'affinage Da affinazione Voor de staalproductie		Gußroheisen De moulage Da fonderia Gieterij-ijzer					Zusammen Total Totale Totaal	darunter in Elektro- Roheisenöfen dont au four électrique à fonte di cui al forno elettrico per ghisa waarvan in elektrische ruwijzerovens
	Thomas P > 0,5% Si ≤ 1,0%	Martin P ≤ 0,5% Mn > 1,5%	Phosphor- haltig Phosphoreuse Fosforosa Fosfor- houdend	Phosphorarm Non phosphoreuse Non fosforosa Niet fosfor- houdend P ≤ 0,5% Mn ≤ 1,5%					
1	2	3	4	5	6	7	8	9	
1952	30 580		2 976		336	270	576	34 738	311
1953	27 824		2 665		293	310	404	31 496	317
1954	25 322	4 035	1 653	1 103	256	258	502	33 129	285
1955	31 167	5 366	1 835	1 456	279	375	564	41 039	346
1956	32 904	5 994	1 734	1 518	319	505	591	43 564	345
1957	33 616	6 784	1 743	1 511	342	509	605	45 113	355
1958	32 987	6 415	1 409	1 460	309	400	536	43 516	321
1959	35 713	7 271	1 194	1 303	271	402	524	46 678	290
1960	39 476	10 266	1 294	1 669	290	475	571	54 041	402
1961	39 543	10 480	1 343	1 732	269	512	730	54 607	381
1962	38 262	11 051	1 364	1 697	244	528	570	53 715	337
1963	37 229	11 786	1 268	1 702	212	548	462	53 206	339

%

1952	88,0		8,6		1,0	0,8	1,6	100,0	0,9
1953	88,3		8,5		0,9	1,0	1,3	100,0	1,0
1954	76,4	12,2	5,0	3,3	0,8	0,8	1,5	100,0	0,9
1955	75,9	13,1	4,4	3,5	0,7	0,9	1,4	100,0	0,8
1956	75,5	13,8	4,0	3,5	0,7	1,1	1,4	100,0	0,8
1957	74,5	15,1	3,9	3,3	0,8	1,1	1,3	100,0	0,8
1958	75,8	14,7	3,2	3,4	0,7	0,9	1,3	100,0	0,7
1959	76,5	15,6	2,5	2,8	0,6	0,9	1,1	100,0	0,6
1960	73,0	19,0	2,4	3,1	0,5	0,9	1,1	100,0	0,7
1961	72,4	19,2	2,5	3,2	0,5	0,9	1,3	100,0	0,7
1962	71,2	20,6	2,5	3,2	0,5	1,0	1,0	100,0	0,6
1963	70,0	22,2	2,4	3,2	0,4	1,0	0,8	100,0	0,6

(a) Production nette, sans fonte repassée, fonte Spiegel et ferro-manganèse carburé au haut fourneau et au four électrique à fonte et, pour l'Allemagne (R.F.), ferro-silicium au haut fourneau

Produzione netta, escluse la ghisa di rifusione, ghisa speculare, ferro-manganese carburato all'alto forno ed al forno elettrico per ghisa e, per la Germania (R.F.), ferro-silicio all'alto forno

(b) Fontes alliées, fontes spéciales, fontes à caractéristiques particulières (sphéroïdale pour malléable) ainsi que la ferro-Si au haut fourneau
Ghisa legate, ghisa speciali, ghisa a caratteristiche particolari (sferoidale per malleabile) come anche ferro-Si all'alto forno

(a) Einschließlich Spiegeleisen und kohlenstoffreiches Ferromangan, auch aus Elektrohoheisenöfen, und für Deutschland (BR) einschl. Hochofenferrosilizium—ohne umgeschmolzenes Roheisen

Excl. omgesmolten ruwijzer; inclusief spiegelijzer en koolstofrijk ferromangaan, ook uit elektrische ruwijzerovens, en voor Duitsland (BR) inclusief hoogovenferrosilicium

(b) Umfaßt sonstige Hochofen-Ferrolegerungen sowie legiertes Roheisen, nicht in Kokshochöfen erzeugte Sorten und sonstige Spezialqualitäten
Omvat overige hoogoven-ferrolegeringen, gelegeerd ruwijzer, special ruwijzer en ruwijzer met bijzondere eigenschappen (nodulairijzer)

Production nette de fonte d'affinage (a)
(Fonte Thomas — Fonte Martin)

Produzione netta di ghisa da affinazione (a)
(Ghisa Thomas — Ghisa Martin)

Netto-Erzeugung von Stahlrohreisen (a)
(Thomasrohreisen — SM-Stahlrohreisen)

Netto-productie van ruwlijzer voor de staalproductie (a) — (Thomasruwlijzer — Martinruwlijzer)

10

1000 t

Zeit Période Periodo Tijdvak	Deutschland (BR)	France	Italia	Nederland	UEBL · BLEU		EGKS CECA
					Belgique België	Luxembourg	
I. Thomasrohreisen · Fonte Thomas · Ghisa Thomas · Thomasruwlijzer (P > 0,5 ÷ Si ≤ 1 %)							
1954	10 255	7 487	356	—	4 424	2 800	25 322
1955	13 256	9 322	396	—	5 145	3 048	31 167
1956	14 125	9 656	378	—	5 473	3 272	32 904
1957	14 549	9 950	427	—	5 361	3 329	33 616
1958	13 796	10 181	388	—	5 347	3 275	32 987
1959	15 180	10 903	431	—	5 788	3 411	35 713
1960	16 718	12 197	524	—	6 324	3 713	39 476
1961	16 257	12 500	744	—	6 267	3 775	39 543
1962	15 181	12 159	724	—	6 613	3 585	38 262
1963	14 080	12 060	723	—	6 803	3 563	37 229

%

1954	40,5	29,6	1,4	—	17,5	11,0	100,0
1955	42,5	29,9	1,3	—	16,5	9,8	100,0
1956	42,9	29,4	1,2	—	16,6	9,9	100,0
1957	43,3	29,6	1,3	—	15,9	9,9	100,0
1958	41,8	30,9	1,2	—	16,2	9,9	100,0
1959	42,5	30,5	1,2	—	16,2	9,6	100,0
1960	42,4	30,9	1,3	—	16,0	9,4	100,0
1961	41,1	31,6	1,9	—	15,8	9,6	100,0
1962	39,7	31,8	1,9	—	17,3	9,3	100,0
1963	37,8	32,4	1,9	—	18,3	9,6	100,0

II. SM Stahlrohreisen · Fonte Martin · Ghisa Martin · Martinruwlijzer
(P ≤ 0,5 % ÷ Mn > 1,5 %)

1954	2 846	139	715	318	17	—	4 035
1955	3 773	248	1 009	309	27	—	5 346
1956	4 062	283	1 286	354	9	—	5 994
1957	4 508	313	1 475	479	9	—	6 784
1958	3 934	299	1 413	753	16	—	6 415
1959	4 578	274	1 472	928	19	—	7 271
1960	6 774	407	1 942	1 109	34	—	10 266
1961	6 769	358	2 141	1 199	13	—	10 480
1962	6 886	270	2 632	1 258	5	—	11 051
1963	6 705	782	2 797	1 501	0	—	11 786

%

1954	70,5	3,5	17,7	7,9	0,4	—	100,0
1955	70,3	4,6	18,8	5,8	0,5	—	100,0
1956	67,8	4,7	21,5	5,9	0,1	—	100,0
1957	66,5	4,6	21,8	7,0	0,1	—	100,0
1958	61,3	4,7	22,0	11,7	0,3	—	100,0
1959	62,9	3,8	20,2	12,8	0,3	—	100,0
1960	66,0	4,0	18,9	10,8	0,3	—	100,0
1961	64,6	3,4	20,4	11,5	0,1	—	100,0
1962	62,3	2,4	23,8	11,4	0,1	—	100,0
1963	56,9	6,6	23,8	12,7	0,0	—	100,0

(a) Fonte non alliéée cocrante, sans la fonte repassée
Ghisa non legata comune, escluse la ghisa di rifusione

(a) Unlegierte Rohreisensorten, ohne umgeschmolzenes Roheisen
Ongelegerd gewoon ruwlijzer, excl. omgesmolten ruwlijzer

Production nette de fonte de moulage (a)
(Fonte phosphoreuse — Fonte non phosphoreuse)

Produzione netta di ghisa da fonderia (a)
(Ghisa fosforosa — Ghisa non fosforosa)

Netto-Gußrohlsenerzeugung (a)
(Phosphorhaltiges Rohisen — Phosphorarmes Rohisen)

Netto-productie van gietelijzer (a)
(Fosforhoudend en niet-fosforhoudend gietelijzer)

1000 t

Zeit Période Tijdvak	Deutschland (BR)	France	Italia	Nederland	UEBL · BLEU		EGKS CECA
					Belgique België	Luxembourg	
I. Phosphorhaltig · Phosphoreuse · Fosforosa · Fosforhoudend (P > 0,5 % ÷ Si > 1 %)							
1954	855	528	52	153	65	—	1 653
1955	997	557	58	141	82	—	1 835
1956	887	605	36	139	67	—	1 734
1957	875	676	34	98	60	—	1 743
1958	664	583	46	67	49	—	1 409
1959	648	393	10	91	52	—	1 194
1960	707	425	14	88	60	—	1 294
1961	690	464	20	104	65	—	1 343
1962	668	448	56	125	67	—	1 364
1963	603	447	75	82	60	—	1 268
%							
1954	51,7	32,0	3,1	9,3	3,9	—	100,0
1955	54,3	30,3	3,2	7,7	4,5	—	100,0
1956	51,1	34,9	2,1	8,1	3,8	—	100,0
1957	50,2	38,8	2,0	5,6	3,4	—	100,0
1958	47,1	41,4	3,2	4,8	3,5	—	100,0
1959	54,3	32,9	0,8	7,6	4,4	—	100,0
1960	54,6	32,9	1,1	6,8	4,6	—	100,0
1961	51,4	34,6	1,5	7,7	4,8	—	100,0
1962	49,0	32,8	4,1	9,2	4,9	—	100,0
1963	47,6	35,3	5,9	6,5	4,7	—	100,0
II. Phosphorarm · Non phosphoreuse · Non fosforosa · Niet-fosforhoudend (P ≤ 0,5 ÷ Mn ≤ 1,5 %)							
1954	595	213	115	139	41	—	1 103
1955	763	263	160	220	50	—	1 456
1956	855	260	173	169	61	—	1 518
1957	899	291	136	123	62	—	1 511
1958	826	285	210	97	42	—	1 460
1959	674	281	184	121	43	—	1 303
1960	948	332	203	150	36	—	1 649
1961	1 017	367	152	153	43	—	1 732
1962	965	372	144	188	28	—	1 697
1963	974	444	144	125	15	—	1 702
%							
1954	54,0	19,3	10,4	12,6	3,7	—	100,0
1955	52,4	18,1	11,0	15,1	3,4	—	100,0
1956	56,3	17,1	11,4	11,2	4,0	—	100,0
1957	59,5	19,3	9,0	8,1	4,1	—	100,0
1958	56,6	19,5	14,4	6,6	2,9	—	100,0
1959	51,7	21,6	14,1	9,3	3,3	—	100,0
1960	56,8	19,9	12,2	9,0	2,1	—	100,0
1961	58,7	21,2	8,8	8,8	2,5	—	100,0
1962	56,9	21,9	8,5	11,1	1,6	—	100,0
1963	57,2	26,1	8,5	7,3	0,9	—	100,0

(a) Fonte non alliéée courante, sans la fonte repassée
Ghisa non legata comune, escluse la ghisa di rifusione

(a) Unlegierte Rohisensorten, ohne umgeschmolzenes Rohisen
Ongelegeerd gewoon ruwijzer, excl. omgesmolten ruwijzer

Production de fonte spiegel et de ferro-manganeuse carburé

Erzeugung von Spiegeleisen und kohlenstoffreichem Ferro-Mangan

Produzione di ghisa speculare e di ferro-manganeso carburato

Productie van spiegelijzer en koolstofrijk ferro-mangaan

1000 t

12

Zeit Période Periodo Tijdvak	Deutschland (BR)	France	Italia	Nederland	UEBL · BLEU		EGKS CECA
					Belgique België	Luxembourg	
1954	180	266	42	—	26	—	514
1955	242	329	52	—	32	—	655
1956	333	388	62	—	41	—	824
1957	329	408	66	—	48	—	851
1958	251	356	47	—	54	—	708
1959	237	350	23	—	63	—	673
1960	278	386	32	—	67	—	763
1961	271	407	36	—	66	—	780
1962	275	413	28	—	57	—	773
1963	290	368	29	—	72	—	760

%

1954	35,0	51,8	8,2	—	5,0	—	100,0
1955	37,0	50,2	7,9	—	4,9	—	100,0
1956	40,4	47,1	7,5	—	5,0	—	100,0
1957	38,7	47,9	7,8	—	5,6	—	100,0
1958	35,5	50,3	6,6	—	7,6	—	100,0
1959	35,2	52,0	3,4	—	9,4	—	100,0
1960	36,4	50,6	4,2	—	8,8	—	100,0
1961	35,6	52,2	4,6	—	8,5	—	100,0
1962	35,6	53,4	3,6	—	7,4	—	100,0
1963	38,2	48,5	3,8	—	9,5	—	100,0

Production de fontes spéciales par pays (a)

Erzeugung von sonstigem Roh Eisen nach Ländern (a)

Produzione di ghise speciali per paesi (a)

Productie van overige ruwijzersoorten per land (a)

13

Zeit Période Periodo Tijdvak	Deutschland (BR)	France	Italia	Nederland	UEBL · BLEU		EGKS CECA
					Belgique België	Luxembourg	
1954	278	205	19	—	—	—	502
1955	332	222	3	—	8	—	565
1956	333	226	1	—	31	—	591
1957	323	244	1	—	38	—	606
1958	272	247	2	—	15	—	536
1959	286	236	1	—	1	—	524
1960	313	258	—	—	—	—	571
1961	427	299	0	—	4	—	730
1962	275	290	1	—	4	—	570
1963	257	196	1	—	8	—	462

%

1954	55,4	40,8	3,8	—	—	—	100,0
1955	58,8	39,3	0,5	—	1,4	—	100,0
1956	56,3	38,2	0,2	—	5,3	—	100,0
1957	53,3	40,3	0,1	—	6,3	—	100,0
1958	50,7	46,1	0,4	—	2,8	—	100,0
1959	54,6	45,0	0,2	—	0,2	—	100,0
1960	54,8	45,2	—	—	—	—	100,0
1961	58,5	41,0	—	—	0,5	—	100,0
1962	48,2	50,9	0,2	—	0,7	—	100,0
1963	55,7	42,4	0,2	—	1,7	—	100,0

(a) Fontes alliées, fontes spéciales et à caractéristiques particulières
Ghise legste, ghise speciali e con caratteristiche particolari

(a) Legiertes Roh Eisen, sowie die verschiedenen Sonderroh Eisens
Gelegeerd ruwijzer, evenals de verschillende soorten special ruwijzer

Évolution de la structure de la production de fonte brute par qualités en % de la production totale

Evoluzione della struttura della produzione di ghisa grezza per qualità, espressa in % della produzione totale

Entwicklung der Roh eisenerzeugung nach Sorten in % der Erzeugung insgesamt

Verloop van de ruwijzerproductie naar soorten in % van de totale produktie

Zeit Période Periodo Tijdvak	Öbliche unlegierte Sorten · Non alliées courantes Non legati correnti · Ongelegeerd gewoon ruwijzer				Spiegeleisen und kohlenstoffreiches Ferromangan Spiegel et ferro Mn carburé Ghisa speculare e ferro Mn carburato Spiegelijzer en hoogovenferro Mn	Sonstige Autres Altre Overige	Insgesamt Total Totale Totaal
	Für die Stahlerzeugung · D'affinage Da affinazione · Voor de staalproductie		Gußrohren · De Moulage Da fonderia · Gieterij-ijzer				
	Thomas P > 0,5% Si ≤ 1,0%	Martin P ≤ 0,5% Mn > 1,5%	Phosphorhaltig Phosphoreuse Fosforosa Fosforhoudend P > 0,5% Si > 1%	Phosphorarm Non phosphoreuse Non fosforosa Niet fosforhoudend P ≤ 0,5% Mn ≤ 1,5%			
	1	2	3	4			
5	6	7					
DEUTSCHLAND							
1954	68,3	19,0	5,7	4,0	1,2	1,8	100,0
1955	68,5	19,5	5,2	3,9	1,2	1,7	100,0
1956	68,6	19,7	4,3	4,2	1,6	1,6	100,0
1957	67,7	21,0	4,1	4,2	1,5	1,5	100,0
1958	69,9	19,9	3,3	4,2	1,3	1,4	100,0
1959	70,3	21,2	3,0	3,1	1,1	1,3	100,0
1960	64,9	26,3	2,8	3,7	1,1	1,2	100,0
1961	63,9	26,6	2,7	4,0	1,1	1,7	100,0
1962	62,6	28,4	2,8	4,0	1,1	1,1	100,0
1963	61,5	29,3	2,6	4,2	1,3	1,1	100,0
FRANCE							
1954	84,7	1,6	6,0	2,4	3,0	2,3	100,0
1955	85,2	2,3	5,1	2,4	3,0	2,0	100,0
1956	84,5	2,5	5,3	2,3	3,4	2,0	100,0
1957	83,7	2,6	5,7	2,5	3,4	2,1	100,0
1958	85,2	2,5	4,9	2,4	3,0	2,0	100,0
1959	87,7	2,2	3,2	2,2	2,8	1,9	100,0
1960	87,1	2,9	3,0	2,4	2,8	1,8	100,0
1961	86,9	2,5	3,2	2,5	2,8	2,1	100,0
1962	87,1	1,9	3,2	2,7	3,0	2,1	100,0
1963	84,4	5,5	3,1	3,1	2,6	1,3	100,0
ITALIA							
1954	27,4	55,0	4,0	8,9	3,2	1,5	100,0
1955	23,6	60,2	3,4	9,5	3,1	0,2	100,0
1956	19,5	66,5	1,9	8,9	3,2	0,0	100,0
1957	20,0	69,0	1,6	6,4	3,0	0,0	100,0
1958	18,4	67,1	2,2	10,0	2,2	0,1	100,0
1959	20,3	69,4	0,5	8,7	1,1	0,0	100,0
1960	19,3	71,5	0,5	7,5	1,2	—	100,0
1961	24,1	69,2	0,6	4,9	1,2	0,0	100,0
1962	20,2	73,4	1,6	4,0	0,8	0,0	100,0
1963	19,2	74,2	2,0	3,8	0,8	0,0	100,0
NEDERLAND							
1954	—	52,1	25,1	22,8	—	—	100,0
1955	—	46,1	21,0	32,9	—	—	100,0
1956	—	53,5	21,0	25,5	—	—	100,0
1957	—	68,4	14,0	17,6	—	—	100,0
1958	—	82,1	7,3	10,6	—	—	100,0
1959	—	81,4	8,0	10,6	—	—	100,0
1960	—	82,4	6,5	11,1	—	—	100,0
1961	—	82,4	7,1	10,5	—	—	100,0
1962	—	80,1	7,9	12,0	—	—	100,0
1963	—	87,9	4,8	7,3	—	—	100,0
BELGIQUE · BELGIË							
1954	96,7	0,4	1,4	0,9	0,6	—	100,0
1955	96,3	0,5	1,5	0,9	0,6	0,2	100,0
1956	96,3	0,2	1,2	1,1	0,7	0,5	100,0
1957	96,1	0,2	1,1	1,1	0,9	0,6	100,0
1958	96,8	0,3	0,9	0,8	1,0	0,3	100,0
1959	97,0	0,3	0,9	0,7	1,1	0,0	100,0
1960	97,0	0,5	0,9	0,6	1,0	—	100,0
1961	97,0	0,2	1,0	0,7	1,0	0,1	100,0
1962	97,6	0,1	1,0	0,4	0,8	0,1	100,0
1963	97,8	0,0	0,9	0,2	1,0	0,1	100,0
LUXEMBOURG							
1954	100,0	—	—	—	—	—	100,0
1955	100,0	—	—	—	—	—	100,0
1956	100,0	—	—	—	—	—	100,0
1957	100,0	—	—	—	—	—	100,0
1958	100,0	—	—	—	—	—	100,0
1959	100,0	—	—	—	—	—	100,0
1960	100,0	—	—	—	—	—	100,0
1961	100,0	—	—	—	—	—	100,0
1962	100,0	—	—	—	—	—	100,0
1963	100,0	—	—	—	—	—	100,0

Production d'acier brut par mode de fabrication dans l'ensemble de la Communauté (a)

Produzione di acciaio grezzo secondo il processo di fabbricazione nell'insieme della Comunità (a)

Erzeugung von Rohstahl nach Verfahren in der Gemeinschaft insgesamt (a)

Productie van ruwstaal per procédé in de Gemeenschap (a)

15

1000 t

Zeit Période Periodo Tijdvak	Zusammen Total Totale Totaal	Nach Verfahren · Par mode de fabrication Secondo il processo di fabbricazione · Per procédé					
		Thomas	Bessemer	S.M. Martin	Elektro Electrique Elettrico Elektro	L.D. L.D.A.C. O.L.P. Kaldo, Rotor	Sonstiger Autres Altri Andera
	1	2	3	4	5	6	7

Rohblöcke und Flüssigstahl für Stahlguß · Lingots et acier liquide pour moulage
Lingotti e acciaio spillato per getti grezzi · Blokken en vloeibaar staal voor gietwerk

1953	39 762	20 886	231	15 387	3 210	—	48
1954	43 961	22 633	214	17 387	3 713	—	44
1955	52 777	27 520	246	20 478	4 523	—	10
1956	56 961	29 387	252	22 104	5 203	—	15
1957	59 995	30 156	245	23 597	5 926	(b)	71
1958	58 175	29 282	237	22 121	5 893	620	22
1959	63 354	32 218	171	23 419	6 536	987	23
1960	73 068	35 920	185	27 538	7 813	1 593	19
1961	73 503	35 411	189	27 070	8 432	2 372	29
1962	73 002	34 125	160	26 446	8 760	3 483	28
1963	73 206	33 348	147	25 249	8 962	5 484	17

%

1953	100,0	52,5	0,6	38,7	8,1	—	0,1
1954	100,0	51,5	0,5	39,6	8,4	—	0,0
1955	100,0	52,1	0,5	38,8	8,6	—	0,0
1956	100,0	51,6	0,5	38,8	9,1	—	0,0
1957	100,0	50,3	0,4	39,3	9,9	—	0,1
1958	100,0	50,4	0,4	38,0	10,1	1,1	0,0
1959	100,0	50,9	0,3	37,0	10,3	1,5	0,0
1960	100,0	49,2	0,2	37,7	10,7	2,2	0,0
1961	100,0	48,2	0,3	36,8	11,5	3,2	0,0
1962	100,0	46,8	0,2	36,2	12,0	4,8	0,0
1963	100,0	45,6	0,2	34,5	12,2	7,5	0,0

darunter Rohblöcke · Dont lingots · Di cui lingotti · waarvan blokken

1953	38 791	20 881	0	15 132	2 750	—	28
1954	42 998	22 626	0	17 159	3 208	—	5
1955	51 623	27 514	0	20 223	3 883	—	8
1956	55 740	29 381	0	21 836	4 518	—	5
1957	58 756	30 151	—	23 350	5 196	(b)	59
1958	56 987	29 277	—	21 932	5 153	620	5
1959	62 253	32 212	0	23 253	5 798	987	3
1960	71 768	35 915	—	27 344	6 913	1 593	3
1961	72 070	35 406	0	26 872	7 420	2 368	4
1962	71 623	34 121	0	26 296	7 729	3 472	5
1963	71 968	33 343	—	25 149	7 997	5 474	4

%

1953	100,0	53,8	0,0	39,0	7,1	—	0,1
1954	100,0	52,6	0,0	39,9	7,5	—	0,0
1955	100,0	53,3	0,0	39,2	7,5	—	0,0
1956	100,0	52,7	0,0	39,2	8,1	—	0,0
1957	100,0	51,3	—	39,7	8,9	—	0,1
1958	100,0	51,4	—	38,5	9,1	1,0	0,0
1959	100,0	51,7	0,0	37,4	9,3	1,6	0,0
1960	100,0	50,0	—	38,1	9,6	2,2	0,0
1961	100,0	49,1	0,0	37,3	10,3	3,3	0,0
1962	100,0	47,6	0,0	36,7	10,8	4,9	0,0
1963	100,0	46,3	—	35,0	11,1	7,6	0,0

(a) Y compris la production d'acier liquide pour moulage des fonderies d'acier indépendantes
(b) Comprisa la produzione di acciaio liquido per getti delle fonderie d'acciaio indipendenti

(b) Compris dans la colonne 7
Compresa nella colonna 7

(a) Einschließlich der Erzeugung von Flüssigstahl für Stahlguß der unabhängigen Stahlgießereien
(b) Met inbegrip van de productie van vloeibaar staal voor gietwerk van de zelfstandige staalgietereien

(b) Einbegriffen in der Spalte 7
Begrepen in kolom 7

Production d'acier brut(a) par mode de fabrication

Rohstahlerzeugung (a) nach Verfahren

Produzione di acciaio grezzo (a) secondo il processo di fabbricazione

Productie van ruwstaal (a) per procédé

1000 t

Zeit Période Período Tijdvak	Deutschland (BR)	France	Italia	Nederland	UEBL - BLEU		EGKS CECA
					Belgique België	Luxembourg	
A) Thomas							
1953	8 182	6 032	258	—	3 805	2 609	20 886
1954	8 909	6 314	317	—	4 314	2 779	22 633
1955	11 348	7 681	354	—	4 981	3 156	27 520
1956	12 350	8 041	333	—	5 288	3 375	29 387
1957	12 810	8 381	379	—	5 167	3 419	30 156
1958	11 823	8 683	335	—	5 137	3 304	29 282
1959	13 458	9 263	399	—	5 521	3 577	32 218
1960	14 906	10 458	449	—	6 105	4 002	35 920
1961	14 368	10 404	632	—	5 969	4 037	35 410
1962	13 211	10 026	637	—	6 370	3 881	34 125
1963	12 440	9 833	655	—	6 574	3 845	33 348
B) Bessemer							
1953	118	80	0	.	33	—	231
1954	110	79	1	.	24	—	214
1955	119	91	1	.	35	—	246
1956	125	90	1	.	36	—	252
1957	105	102	0	.	38	—	245
1958	85	127	1	.	24	—	237
1959	69	84	1	.	17	—	171
1960	71	91	0	.	23	—	185
1961	67	88	0	.	31	—	186
1962	52	77	0	.	31	—	160
1963	41	78	0	.	26	—	147
C) SM-Martin							
1953	9 189	3 196	1 733	760	509	—	15 387
1954	10 479	3 397	2 208	805	498	—	17 387
1955	12 041	3 894	3 052	843	648	—	20 478
1956	12 860	4 259	3 372	909	704	—	22 104
1957	13 578	4 484	3 896	1 000	639	—	23 597
1958	12 418	4 526	3 612	990	575	—	22 121
1959	13 486	4 549	3 751	1 038	595	—	23 419
1960	16 087	5 131	4 601	1 105	614	—	27 538
1961	15 457	5 062	4 986	1 023	542	—	27 070
1962	15 048	4 925	5 160	805	507	—	26 446
1963	14 017	4 773	5 266	697	497	—	25 249
D) Elektro - Electrique - Elettrico - Elektro							
1953	570	686	1 608	114	182	50	3 210
1954	732	834	1 800	133	165	49	3 713
1955	988	961	2 141	136	228	69	4 523
1956	1 226	1 039	2 370	140	347	81	5 203
1957	1 423	1 118	2 704	185	422	74	5 926
1958	1 602	1 277	2 501	169	269	75	5 893
1959	1 876	1 282	2 803	189	300	86	6 536
1960	2 174	1 506	3 412	202	438	81	7 813
1961	2 365	1 572	3 765	196	458	75	8 431
1962	2 567	1 523	3 960	205	441	64	8 760
1963	2 647	1 515	4 235	209	291	66	8 962
E) Sonstiger Stahl - Autres aciers - Altri acciai - Andere staalsoorten							
1953	45 (b)	3	—	—	—	—	48
1954	9	3	—	—	2	—	14
1955	4	4	—	—	2	—	10
1956	2	12	—	—	1	—	15
1957	55	15	—	—	1	—	71
1958	344	19	—	278	1	—	642
1959	547	19	—	443	1	—	1 010
1960	863	113	—	635	1	—	1 612
1961	1 201	451	—	748	2	—	2 402
1962	1 684	682	—	1 076	3	65	3 510
1963	2 453	1 355	1	1 434	138	120	5 501

(a) Lingots et acier liquide pour moulage, y compris la production des fonderies d'acier indépendantes
Lingotti e acciaio spillato per getti, ivi compresa la produzione delle fonderie di acciaio indipendenti
(b) Pour l'année 1953 y compris l'acier produit aux fours à induction
Per l'anno 1953 ivi compreso l'acciaio prodotto ai forni ad induzione

(a) Rohblöcke und Flüssigstahl für Stahlgieß einschließlich Erzeugung der unabhängigen Stahlgießereien
Blokken en vloeibaar staal voor gietwerk met inbegrip van de productie der onafhankelijke staalgietereien
(b) Für 1953 ist Stahl aus Induktionsöfen in „Sonstiger Stahl“, enthalten
Voor 1953, met inbegrip van het staal uit inductie-ovens

16

17

18

Évolution de la structure de la production d'acier brut, par procédés de fabrication, exprimée en % de la production totale

Entwicklung der Rohstahlerzeugung nach Verfahren in % der Erzeugung insgesamt

Evoluzione della struttura della produzione di acciaio grezzo, per processi di fabbricazione, in % della produzione totale

Verloop van de ruwstaalproductie per procédé in % van de totale produktie

20

Zeit Période Período Tijdvak	Thomas	Bessemer	S.M. Martin	Elektro Electrique Electrico Elektro	Sonstiger Autres Altri Andere	Insgesamt Total Totale Total
DEUTSCHLAND						
1953	45,2	0,7	50,8	3,1	0,2	100,0
1954	44,0	0,5	51,8	3,6	0,1	100,0
1955	46,3	0,5	49,2	4,0	0,0	100,0
1956	46,5	0,5	48,4	4,6	0,0	100,0
1957	45,8	0,4	48,5	5,1	0,2	100,0
1958	45,0	0,3	47,3	6,1	1,3	100,0
1959	45,7	0,2	45,8	6,4	1,9	100,0
1960	43,7	0,2	47,2	6,4	2,5	100,0
1961	42,9	0,2	46,2	7,1	3,6	100,0
1962	40,6	0,2	46,2	7,9	5,1	100,0
1963	39,4	0,1	44,3	8,4	7,8	100,0
FRANCE						
1953	60,3	0,8	32,0	6,9	0,0	100,0
1954	59,5	0,7	32,0	7,8	0,0	100,0
1955	60,9	0,7	30,8	7,6	0,0	100,0
1956	59,8	0,7	31,7	7,7	0,1	100,0
1957	59,5	0,7	31,8	7,9	0,1	100,0
1958	59,4	0,9	30,9	8,7	0,1	100,0
1959	61,0	0,6	29,9	8,4	0,1	100,0
1960	60,4	0,5	29,7	8,7	0,7	100,0
1961	59,2	0,5	28,8	8,9	2,6	100,0
1962	58,2	0,4	28,6	8,8	4,0	100,0
1963	56,0	0,5	27,2	8,6	7,7	100,0
ITALIA						
1953	7,2	0,0	48,1	44,7	—	100,0
1954	7,3	0,0	51,0	41,6	—	100,0
1955	6,4	0,0	55,0	38,6	—	100,0
1956	5,5	0,0	55,5	39,0	—	100,0
1957	5,4	0,0	55,8	38,8	—	100,0
1958	5,2	0,0	56,0	38,8	—	100,0
1959	5,7	0,0	53,9	40,4	—	100,0
1960	5,3	0,0	54,4	40,3	—	100,0
1961	6,7	0,0	53,1	40,2	—	100,0
1962	6,5	0,0	52,9	40,6	—	100,0
1963	6,5	0,0	52,0	41,5	—	100,0
NEDERLAND						
1953	—	—	87,0	13,0	—	100,0
1954	—	—	85,8	14,2	—	100,0
1955	—	—	86,1	13,9	—	100,0
1956	—	—	86,5	13,5	—	100,0
1957	—	—	84,4	15,6	—	100,0
1958	—	—	68,9	11,8	19,3	100,0
1959	—	—	62,2	11,3	26,5	100,0
1960	—	—	56,9	10,4	32,7	100,0
1961	—	—	51,9	10,1	38,0	100,0
1962	—	—	38,6	9,8	51,6	100,0
1963	—	—	29,8	8,9	61,3	100,0
BELGIQUE · BELGIË						
1953	84,1	0,7	11,2	4,0	—	100,0
1954	86,2	0,5	10,0	3,3	0,0	100,0
1955	84,5	0,6	11,0	3,9	0,0	100,0
1956	82,9	0,6	11,0	5,5	0,0	100,0
1957	82,4	0,6	10,2	6,8	0,0	100,0
1958	85,5	0,4	9,6	4,5	0,0	100,0
1959	85,8	0,3	9,2	4,7	0,0	100,0
1960	85,0	0,3	8,6	6,1	0,0	100,0
1961	85,3	0,4	7,8	6,5	0,0	100,0
1962	86,7	0,4	6,9	6,0	0,0	100,0
1963	87,4	0,3	6,6	3,9	1,8	100,0
LUXEMBOURG						
1953	98,1	—	—	1,9	—	100,0
1954	98,3	—	—	1,7	—	100,0
1955	97,9	—	—	2,1	—	100,0
1956	97,7	—	—	2,3	—	100,0
1957	97,9	—	—	2,1	—	100,0
1958	97,8	—	—	2,2	—	100,0
1959	97,7	—	—	2,3	—	100,0
1960	98,0	—	—	2,0	—	100,0
1961	98,2	—	—	1,8	—	100,0
1962	96,8	—	—	1,6	1,6	100,0
1963	95,4	—	—	1,6	3,0	100,0

Production de lingots et acier liquide pour moulage

Produzione di lingotti e acciaio spillato da getto

Erzeugung an Rohblöcken und Flüssigstahl für Stahlguß

Produkte van blokken en vloeibaar staal voor gietwerk

1000 t

Zeit Période Tijdvak	Deutschland (BR)	France	Italia	Nederland	UEBL · BLEU		EGKS CECA
					Belgique België	Luxembourg	
Rohblöcke · Lingots · Lingotti · Runve blokken							
1953	17 604	9 759	3 492	849	4 432	2 654	38 791
1954	19 741	10 392	4 213	918	4 914	2 822	42 998
1955	23 894	12 348	5 416	965	5 786	3 220	51 628
1956	25 901	13 157	5 943	1 031	6 260	3 450	55 740
1957	27 337	13 785	6 833	1 166	6 147	3 488	58 756
1958	25 713	14 266	6 302	1 419	5 913	3 374	56 987
1959	28 868	14 901	6 818	1 651	6 358	3 658	62 253
1960	33 428	16 974	8 283	1 922	7 081	4 079	71 768
1961	32 728	17 211	9 183	1 953	6 888	4 107	72 070
1962	31 893	16 870	9 560	2 068	7 228	4 005	71 623
1963	31 022	17 211	9 960	2 324	7 423	4 028	71 968
%							
1953	45,4	25,2	9,0	2,2	11,4	6,8	100,0
1954	45,9	24,2	9,8	2,1	11,4	6,6	100,0
1955	46,3	23,9	10,5	1,9	11,2	6,2	100,0
1956	46,5	23,6	10,7	1,8	11,2	6,2	100,0
1957	46,5	23,5	11,6	2,0	10,5	5,9	100,0
1958	45,1	25,0	11,1	2,5	10,4	5,9	100,0
1959	46,4	23,9	10,9	2,7	10,2	5,9	100,0
1960	46,6	23,6	11,5	2,7	9,9	5,7	100,0
1961	45,4	23,9	12,7	2,7	9,6	5,7	100,0
1962	44,5	23,6	13,3	2,9	10,1	5,6	100,0
1963	43,1	23,9	13,9	3,2	10,3	5,6	100,0
Flüssigstahl (a) · Acier liquide pour moulage (a) · Acciaio spillato per getti (a) · Vloeibaar staal voor gietwerk (a)							
1953	500	238	107	21	95	5	966
1954	498	235	113	19	88	6	959
1955	606	284	132	16	109	5	1 152
1956	662	284	133	21	116	6	1 222
1957	636	314	146	19	120	5	1 240
1958	558	367	147	19	94	5	1 190
1959	567	296	136	18	76	5	1 098
1960	672	325	179	20	100	5	1 301
1961	730	366	201	17	114	5	1 433
1962	670	364	198	18	119	5	1 374
1963	576	344	196	18	102	4	1 239
%							
1953	51,8	24,6	11,1	2,2	9,8	0,5	100,0
1954	51,9	24,5	11,8	2,0	9,2	0,6	100,0
1955	52,6	24,7	11,5	1,4	9,4	0,4	100,0
1956	54,2	23,2	10,9	1,7	9,5	0,5	100,0
1957	51,3	25,3	11,8	1,5	9,7	0,4	100,0
1958	46,9	30,8	12,4	1,6	7,9	0,4	100,0
1959	51,7	27,0	12,4	1,6	6,9	0,4	100,0
1960	51,7	25,0	13,7	1,5	7,7	0,4	100,0
1961	51,0	25,5	14,0	1,2	8,0	0,3	100,0
1962	48,8	26,5	14,4	1,3	8,7	0,3	100,0
1963	46,5	27,8	15,8	1,4	8,2	0,3	100,0

(a) Y compris la production d'acier liquide pour moulage des fonderies d'acier indépendantes
Inclusa la produzione di acciaio liquido per getti delle fonderie di acciaio indipendenti

(a) Einschließlich der Erzeugung von Flüssigstahl für Stahlguß der unabhängigen Stahlgießereien
Met inbegrip van de productie van vloeibaar staal voor gietwerk der zelfstandige staalgietertijen

Production nette de fonte et d'acier brut par régions

Produzione netta di ghisa e di acciaio grezzo per regioni

ALLEMAGNE (R.F.) · FRANCE

Erzeugung an Roh Eisen und Rohstahl nach Gebieten

Productie van ruw ijzer en ruwstaal naar gebieden

DEUTSCHLAND (BR) · FRANKREICH

1000 t

22

Zeit Période Tijdvak	Deutschland (BR) · Allemagne (R.F.) Germania (R.F.) · Duitsland (BR)						Frankreich · France Francia · Frankrijk					
	Schl.-Hol. Niederr. Bremen Hamburg	Nord- rhein- West- falen	Hessen Rhein- land- Pfalz	Baden- Württem- berg Bayern	Saar- land	Insgesamt Totale Totaal	Est	Nord	Ouest	Centre	Autres régions Altre regioni	Insgesamt Totale Totaal
	1	2	3	4	5	6	7	8	9	10	11	12
Roh Eisen (a) · Fonte (a) · Ghisa (a) · Ruw ijzer (a)												
1952	1 573	10 423	420	461	2 550	15 427	7 574	1 369	451	68	306	9 768
1953	1 357	9 516	371	410	2 382	14 036	6 883	1 143	406	39	193	8 664
1954	1 359	10 323	382	448	2 497	15 009	6 985	1 232	417	30	177	8 830
1955	2 007	13 434	496	544	2 879	19 360	8 517	1 600	544	62	217	10 940
1956	2 132	14 403	502	540	3 017	20 594	8 837	1 670	548	93	271	11 419
1957	2 316	14 970	525	547	3 127	21 485	9 183	1 669	625	83	324	11 884
1958	2 312	13 362	416	570	3 083	19 743	9 274	1 695	620	75	286	11 950
1959	2 635	14 705	432	621	3 209	21 603	9 572	1 894	628	39	304	12 437
1960	3 224	17 998	542	667	3 309	25 740	10 529	2 262	795	13	407	14 006
1961	3 253	17 551	488	680	3 458	25 430	10 808	2 329	793	—	465	14 395
1962	3 066	16 672	453	643	3 418	24 252	10 597	2 264	662	—	429	13 952
1963	2 970	15 627	416	621	3 276	22 909	10 539	2 709	680	—	370	14 297
%												
1952	10,2	67,6	2,7	3,0	16,5	100,0	77,6	14,0	4,6	0,7	3,1	100,0
1953	9,7	67,8	2,6	2,9	17,0	100,0	79,4	13,2	4,7	0,5	2,2	100,0
1954	9,1	68,8	2,5	3,0	16,6	100,0	79,1	13,9	4,7	0,3	2,0	100,0
1955	10,4	69,4	2,5	2,8	14,9	100,0	77,8	14,6	5,0	0,6	2,0	100,0
1956	10,4	69,9	2,4	2,6	14,7	100,0	77,4	14,6	4,8	0,8	2,4	100,0
1957	10,8	69,7	2,4	2,5	14,6	100,0	77,3	14,0	5,3	0,7	2,7	100,0
1958	11,7	67,7	2,1	2,9	15,6	100,0	77,6	14,2	5,2	0,6	2,4	100,0
1959	12,2	68,1	2,0	2,9	14,8	100,0	77,0	15,2	5,0	0,3	2,5	100,0
1960	12,5	69,9	2,1	2,6	12,9	100,0	75,2	16,1	5,7	0,1	2,9	100,0
1961	12,8	69,0	1,9	2,7	13,6	100,0	75,1	16,2	5,5	—	3,2	100,0
1962	12,6	68,7	1,9	2,7	14,1	100,0	76,0	16,2	4,7	—	3,1	100,0
1963	13,0	68,2	1,8	2,7	14,3	100,0	73,7	18,9	4,8	—	2,6	100,0
Rohstahl · Acier brut · Acciolo grezzo · Ruwstaal												
1952	1 281	13 429	527	569	2 823	18 629	7 124	2 338	470	712	223	10 867
1953	1 402	13 001	496	521	2 682	18 102	6 659	2 108	500	537	193	9 997
1954	1 605	14 667	591	571	2 805	20 239	7 128	2 273	477	534	214	10 626
1955	2 339	17 630	690	677	3 166	24 502	8 343	2 819	548	641	280	12 631
1956	2 691	19 076	710	712	3 374	26 563	8 831	2 984	608	713	305	13 441
1957	3 042	20 033	719	713	3 466	27 973	9 216	3 174	643	734	333	14 100
1958	3 039	18 401	695	650	3 485	26 270	9 670	3 279	630	711	343	14 633
1959	3 477	20 898	703	743	3 613	29 434	10 203	3 349	646	663	336	15 197
1960	4 030	24 695	801	796	3 779	34 101	11 341	3 979	719	832	427	17 298
1961	4 136	23 896	702	807	3 947	33 458	11 552	3 990	748	856	431	17 577
1962	4 043	23 409	489	771	3 850	32 562	11 342	3 963	712	816	401	17 234
1963	4 030	22 554	473	746	3 795	31 597	11 302	4 385	688	782	396	17 554
%												
1952	6,9	72,1	2,8	3,1	15,1	100,0	65,6	21,5	4,3	6,6	2,0	100,0
1953	7,8	71,8	2,7	2,9	14,8	100,0	66,6	21,0	5,0	5,4	2,0	100,0
1954	7,9	72,5	2,9	2,8	13,9	100,0	67,1	21,4	4,5	5,0	2,0	100,0
1955	9,5	72,0	2,8	2,8	12,9	100,0	66,1	22,3	4,3	5,1	2,2	100,0
1956	10,1	71,8	2,7	2,7	12,7	100,0	65,7	22,2	4,5	5,3	2,3	100,0
1957	10,9	71,6	2,6	2,5	12,4	100,0	65,4	22,5	4,6	5,2	2,3	100,0
1958	11,6	70,0	2,6	2,5	13,3	100,0	66,1	22,4	4,3	4,9	2,3	100,0
1959	11,8	71,0	2,4	2,5	12,3	100,0	67,1	22,0	4,3	4,4	2,2	100,0
1960	11,8	72,4	2,4	2,3	11,1	100,0	65,6	23,0	4,1	4,8	2,5	100,0
1961	12,4	71,4	2,1	2,4	11,7	100,0	65,7	22,7	4,3	4,9	2,4	100,0
1962	12,4	71,9	1,5	2,4	11,8	100,0	65,8	23,0	4,2	4,7	2,3	100,0
1963	12,7	71,4	1,5	2,4	12,0	100,0	64,4	25,0	3,9	4,4	2,3	100,0

(a) Fonte, Spiegel et ferro-manganèse carburé au haut fourneau et au four électrique à fonte et, pour l'Allemagne (R.F.), ferro-silicium au haut fourneau Ghisa, ghisa speculare, ferro-manganèse carburato all'alto forno ed al forno elettrico per ghisa e per la Germania (R.F.) ferro-silicio all'alto forno

(a) Einschließlich Spiegeleisen und kohlenstoffreiches Ferromangan, auch aus Elektrizität hergestellten, u. für Deutschland (BR) einschl. Hochofen-Ferrosilizium Inklusief spiegelijzer en koolstofrijk ferromangaan, ook uit elektrische ruw-ijzervens, en voor Duitsland (BR) inklusief hoogoven-ferrosilicium

Production d'aciers fins et spéciaux (lingots et moulages)

Produzione di acciai fini e speciali (lingotti e getti)

Edelstahlerzeugung (Blöcke und Flüssigstahl für Stahlguß)

Productie van speciaal staal (blokken en vloeibaar staal voor gietwerk)

1000 t

Zeit Periode Periodo Tijdvak	Deutsch-land (BR)	France	Italia	Benelux	EGKS CECA	Deutsch-land (BR)	France	Italia	Benelux	EGKS CECA
	A) Unlegierte Rohblöcke (a) A) Lingots d'aciers fins au carbone (a) A) Lingotti di acciaio fino al carbonio (a) A) Blokken uit speciaal koolstofstaal (a)					C) Flüssigstahl für Stahlguß, legiert (b) C) Aciers alliés liquides pour moulage (b) C) Acciai legati spillati per getti (b) C) Vloeibaar staal voor gietwerk, gelegerd (b)				
1952	550,7	638,0	306,0	76,8	1 571,5	52,0 (c)	26,0	10,0	7,9	95,9
1953	453,1	405,0	298,0	54,8	1 210,9	52,0 (c)	20,0	10,0	7,5	89,5
1954	464,5	404,0	380,0	69,8	1 318,3	57,0 (c)	20,0	12,0	8,6	97,6
1955	548,6	558,3	350,0	104,4	1 561,3	70,8	22,0	15,9	4,6	113,3
1956	729,3	542,6	351,5	125,6	1 749,0	88,4	23,0	17,4	4,5	133,3
1957	746,8	609,0	385,0	109,9	1 850,7	85,9	25,1	18,4	5,2	134,6
1958	577,2	587,9	369,6	52,6	1 587,3	82,1	27,6	20,1	5,0	135,8
1959	597,4	448,5	454,5	67,2	1 567,6	82,1	25,2	18,9	6,6	130,8
1960	796,5	597,3	558,1	94,4	2 046,3	102,4	24,8	23,9	5,6	156,7
1961	730,3	604,7	630,4	112,0	2 077,4	112,2	27,1	32,3	5,6	177,2
1962	646,1	567,7	585,7	94,8	1 894,3	107,0	28,2	22,2	5,3	162,7
1963	608,9	543,1	539,4	98,9	1 790,3	104,6	26,6	17,0	5,9	152,1
	B) Legierte Rohblöcke B) Lingots d'aciers spéciaux alliés B) Lingotti di acciaio speciale legato B) Gelegerde blokken					D) Edelstähle insgesamt (A+B+C) D) Aciers fins et spéciaux (A+B+C) D) Acciai fini e speciali (A+B+C) D) Totaal speciaalstaal (A+B+C)				
1952	829,4	546,0	214,0	41,4	1 630,8	1 432,1	1 210,0	530,0	128,1	3 298,2
1953	703,1	435,0	222,0	31,6	1 391,7	1 208,2	860,0	530,0	93,9	2 692,1
1954	925,2	512,0	238,0	28,3	1 703,5	1 446,7	936,0	630,0	108,7	3 119,4
1955	1 288,6	563,4	324,0	59,5	2 235,5	1 908,0	1 143,7	689,9	168,5	3 910,1
1956	1 397,1	667,1	350,3	71,8	2 486,3	2 214,8	1 232,7	719,1	201,9	4 368,5
1957	1 235,6	696,7	416,9	67,6	2 416,8	2 068,3	1 330,8	820,3	181,7	4 402,1
1958	1 317,4	683,3	483,3	51,0	2 535,0	1 976,7	1 298,8	873,0	109,6	4 258,1
1959	1 554,5	681,2	500,5	60,9	2 797,1	2 234,0	1 154,9	973,9	131,7	4 495,5
1960	2 069,6	848,1	755,1	99,4	3 772,2	2 968,5	1 470,2	1 337,1	199,4	5 975,2
1961	2 012,9	912,3	904,5	98,4	3 928,1	2 855,4	1 544,1	1 567,2	216,0	6 182,7
1962	1 773,8	889,1	729,0	101,6	3 493,5	2 526,9	1 485,0	1 336,9	201,7	5 550,5
1963	1 767,6	913,4	635,5	91,5	3 408,0	2 481,1	1 483,1	1 191,9	194,3	5 350,4

Production d'aciers spéciaux alliés dans la Communauté (a) et les principaux pays tiers (lingots et moulages)

Produzione di acciai speciali legati nella Comunità (a) e nei principali paesi terzi (lingotti e getti)

Erzeugung an legierten Edelstählen (Blöcke und Flüssigstahl) (a) in der Gemeinschaft und in den wichtigsten dritten Ländern

Productie van gelegerd speciaalstaal (blokken en vloeibaar staal voor gietwerk) (a) van de Gemeenschap en de voornaamste derde landen

1000 t

Zeit Periode Periodo Tijdvak	EGKS CECA	Großbritannien Royaume-Uni	Schweden (b) Suede (b)	Österreich Autriche	USA	Japan (c) Japon (c)
1952	1 726,7	1 153,3		298,9	8 286,9	361,1
1953	1 481,2	1 083,0		276,7	9 369,6	488,5
1954	1 801,1	1 070,9	401,4	342,2	6 525,4	470,4
1955	2 348,8	1 238,4	487,6	376,0	9 670,8	510,4
1956	2 619,6	1 310,3	535,8	387,0	9 417,6	792,0
1957	2 551,4	1 333,0	462,9	402,0	8 073,0	1 001,6
1958	2 670,8	1 178,2	412,6	332,8	6 007,1	811,2
1959	2 927,6	1 361,0	570,3	358,0	8 059,1	1 324,8
1960	3 928,9	1 652,1	705,5	438,8	7 616,6	1 870,4
1961	4 105,3	1 586,5	764,1	422,9	7 857,4	2 348,8
1962	3 656,2	1 372,3	692,3	375,1	8 320,5	2 448,0
1963	3 560,1	1 593,9	708,4	382,5	9 576,0	3 696,0

(a) Les définitions ne sont pas exactement comparables entre pays (ex.: pour les pays anglo-saxons il s'agit de tous les aciers alliés); d'autre part pour l'Autriche et le Japon les aciers fins au carbone sont inclus alors qu'ils ne le sont pas pour les autres pays

Le definizioni non sono esattamente paragonabili fra paesi (es.: per i paesi anglosassoni trattasi di tutti gli acciai legati); d'altronde per l'Austria e il Giappone gli acciai fini al carbonio sono inclusi allorché non lo sono per gli altri paesi

(b) Jusqu'à 1956 l'acier liquide pour moulage inclus dans ces chiffres a été estimé
Fino al 1956 l'acciaio spillato per getti incluso in queste cifre è stato stimato

(c) La production d'aciers spéciaux en équivalent d'acier brut a été estimée en multipliant par le coefficient 1,6 la production de produits laminés en aciers spéciaux
La produzione di acciai speciali in equivalente di acciaio grezzo è stata stimata moltiplicando per il coefficiente 1,6 la produzione di prodotti laminati in acciaio speciale

(a) Die Begriffsbestimmungen sind für die einzelnen Länder nicht voll vergleichbar, z.B.: Für die USA und Großbritannien handelt es sich um die Summe aller legierten Stähle; andererseits sind bei Österreich und Japan, abweichend von den übrigen Ländern, auch noch die unlegierten Edelstähle mit eingeschlossen

De definities zijn voor de verschillende landen niet helemaal vergelijkbaar, bijv. voor de Verenigde Staten en het Verenigd Koninkrijk wordt het totaal van alle gelegerde staalsoorten aangegeven; terwijl bij Oostenrijk en Japan in tegenstelling met de andere landen ook het speciaal koolstofstaal in deze cijfers begrepen is

(b) Bis 1956 ist die Erzeugung an Flüssigstahl für Stahlguß, die in diesen Zahlen mitaufgeführt ist, geschätzt
Tot 1956 is de productie van vloeibaar staal voor gietwerk, voorzover in deze cijfers begrepen, geschat

(c) Die Erzeugung in Rohstahlgewicht ist geschätzt, indem die Walzstahlerzeugung an Edelstahl mit dem Koeffizienten 1,6 multipliziert wurde.

De productie in ruwstaalgewicht is geschat door de productie van walserij-producten met de coefficient 1,6 te vermenigvuldigen

Production de sous-produits des hauts fourneaux et des aciéries
(Total et kg par t de fonte ou d'acier obtenue)
Produzione dei sotto-prodotti degli alti forni e delle acciaierie
(Totale e kg per t di ghisa o di acciaio ottenuta)

Erzeugung an Nebenprodukten der Hochofen- und Stahlwerke
(Insgesamt und kg) et Roheisen oder Thomasstahl)
Produktie van nevenprodukten bij de hoogovens en staalbedrijven
(In totaal en in kg per ton ruwlijzer resp. Thomasstaal)

1000 t — kg/t

Zeit Période Periodo Tijdvak	EGKS · CECA			Thomasschlacke · Scories Thomas · Scorie grezze Thomas · Thomasslakken						
	Gichtstaub Poussières de gueulard Polveri d'alto forno Hoogovenstof		Hochofenschlacke Laitiers de hauts fourneaux Loppe d'alto forno Hoogovenstak	Deutschland (BR)	France	Italie	Nederland	UEBL · BLEU		EGKS CECA
	Menge Tonnes Quantità Hoeveelheid	Fe-Inhalt Fer contenu in ferro Fe-gehalte						Belgique België	Luxembour g	
			1	2	3	4	5			6
	A) Mengen Ingesamt · Quantités totales · Quantità totale · Hoeveelheden									
1954	4 199	1 517	25 779	2 279	1 399	74	—	1 013	588	5 353
1955	5 848	2 177	31 850	2 872	1 706	83	—	1 150	686	6 497
1956	6 468	2 394	34 482	3 058	1 757	73	—	1 236	751	6 875
1957	6 995	2 545	36 033	3 092	1 846	84	—	1 222	743	6 987
1958	6 318	2 307	34 326	2 933	1 920	80	—	1 195	692	6 820
1959	6 406	2 376	35 965	3 266	2 039	91	—	1 258	721	7 375
1960	6 746	2 544	40 287	3 588	2 336	100	—	1 346	791	8 161
1961	6 302	2 330	40 260	3 491	2 415	132	—	1 294	807	8 132
1962	5 275	1 956	39 058	3 221	2 375	121	—	1 368	799	7 884
1963	4 402	1 599	36 418	3 054	2 351	118	—	1 337	790	7 652

B) Je t Roheisen (a) (b) oder Thomasstahl (b) · Par t de fonte (a) (b) ou d'acier Thomas (b)
B) Per t di ghisa (a) (b) o di acciaio (b) · Per ton ruwlijzer (a) (b) resp. thomasstaal (b)

1954	128	46	778	256	222	233	—	235	212	237
1955	144	53	776	253	222	234	—	231	217	236
1956	150	55	792	248	219	219	—	234	223	234
1957	156	57	799	241	220	222	—	237	217	232
1958	146	53	789	248	221	239	—	233	209	233
1959	138	51	771	243	220	228	—	228	202	229
1960	128	47	746	241	223	223	—	220	198	227
1961	116	43	740	243	232	209	—	217	200	230
1962	99	37	732	244	237	190	—	215	206	231
1963	83	30	685	245	239	180	—	203	205	229

A) Index · Indice · Indice · Index 1954 = 100

1954	100	100	100	100	100	100	—	100	100	100
1955	139	144	124	126	122	112	—	114	117	121
1956	154	158	134	134	126	99	—	122	128	128
1957	167	168	140	136	132	113	—	121	126	131
1958	150	152	133	129	137	108	—	118	118	127
1959	153	157	140	143	146	123	—	124	123	138
1960	161	168	156	157	167	135	—	133	135	152
1961	150	154	156	153	173	178	—	128	137	152
1962	126	129	152	141	170	163	—	135	136	147
1963	105	105	141	134	168	159	—	132	134	143

1954	100	100	100	100	100	100	—	100	100	100
1955	113	115	100	99	100	100	—	98	102	100
1956	117	120	102	97	99	94	—	100	105	99
1957	122	124	103	94	99	95	—	101	102	98
1958	114	115	101	97	100	103	—	99	99	98
1959	108	111	99	95	99	98	—	97	95	97
1960	98	102	96	94	100	96	—	94	93	96
1961	91	93	95	95	104	90	—	92	94	97
1962	77	80	94	95	107	82	—	91	97	97
1963	65	65	88	96	108	77	—	86	97	97

(a) Pour la poussière de gueulard: par t de fonte produite au haut fourneau (four électrique à fonte exclu)
Pour le laitier de haut fourneau: par t de fonte, tous procédés de production confondus
Per le polveri di alto forno: per t di ghisa ottenuta in alto forno (esclusi i forni elettrici)
Per la loppe di alto forno: per t di ghisa, ivi compresi tutti i procedimenti di produzione

(b) Par t de production nette
Per t di produzione netta

(a) Für Gichtstaub: je t Roheisen aus Hochofen (ohne Erzeugung aus Elektro-Rohisenöfen)
Für Hochofenschlacke: je t insgesamt erzeugtes Roheisen (alle Erzeugungsverfahren)
Voor hoogovenstof: per ton ruwlijzer uit hoogovens (productie van elektrische ruwlijzer-ovens niet inbegrepen)
Voor hoogovenstak: per ton ruwlijzer (alle produktie-procédés)

(b) Je t Nettoerzeugung
Per ton netto-produktie

Nombre de hauts fourneaux, de fours électriques à fonte et de convertisseurs Thomas, existants et en activité (a)

Numero di alti forni, di forni elettrici per ghisa e di convertitori Thomas esistenti e in esercizio (a)

Zahl der vorhandenen und in Betrieb befindlichen Hochöfen, Elektro-Rohisenöfen und Thomas-konverter (a)

Aantal der aanwezige en in werking zijnde hoogovens, elektrische ruwijzerovens en Thomas-konverters (a)

Zeit Période Periode Tijdvak	A) Hochöfen · Hauts fourneaux · Alti forni · Hoogovens							B) Elektro-Rohisenöfen Fours électr. à fonte forni elettr. per ghisa Elektr. ruwijzerovens EGKS · CECA
	Deutschland (BR)	France	Italia	Nederland	UEBL · BLÉU		EGKS CECA	
					Belgique België	Luxembourg		
	1	2	3	4	5	6	7	8
1. Vorhanden · Existants · Esistenti · Aanwezig								
1954	151	151	11	3	53	31	400	66
1955	152	148	11	3	52	31	397	65
1956	153	149	11	3	53	31	400	68
1957	155	146	11	3	53	31	399	65
1958	152	147	11	4	56	32	402	61
1959	154	148	11	4	57	32	406	55
1960	156	147	12	4	57	32	408	55
1961	154	144	12	5	55	32	402	53
1962	153	141	13	5	53	33	398	51
1963	147	143	13	5	53	33	394	54
2. Darunter in Betrieb · Dont en activité · Di cui in esercizio · Waarvan in werking								
1954	116	108	7	3	47	26	307	23
1955	132	121	8	3	51	27	342	18
1956	137	124	9	3	50	29	352	16
1957	137	124	9	3	51	28	352	16
1958	118	113	9	3	49	28	320	10
1959	131	120	9	4	50	30	344	13
1960	129	120	11	4	51	30	348	18
1961	123	116	11	4	48	30	332	14
1962	118	104	12	4	44	29	311	16
1963	106	97	11	4	43	26	287	16
C) Thomas-Konverter · Convertisseurs Thomas · Convertitori Thomas · Thomas-konverters								
1. Vorhanden · Existants · Esistenti · Aanwezig								
1954	86	101	4	—	52	25	268	
1955	87	101	4	—	53	25	270	
1956	87	102	4	—	53	25	271	
1957	90	102	4	—	54	25	275	
1958	92	104	4	—	56	28	284	
1959	94	105	4	—	56	25	284	
1960	88	104	4	—	54	25	275	
1961	87	102	5	—	55	24	273	
1962	87	105	5	—	56	24	277	
1963	78	104	8	—	55	25	267	
2. Darunter in Betrieb · Dont en activité · Di cui in esercizio · Waarvan in werking								
1954	70	95	1	—	48	24	238	
1955	68	95	1	—	51	25	240	
1956	72	97	1	—	50	24	244	
1957	74	98	1	—	52	24	251	
1958	76	95	1	—	52	28	252	
1959	75	102	1	—	53	24	255	
1960	72	102	1	—	53	24	252	
1961	72	99	2	—	50	24	247	
1962	69	102	3	—	53	24	251	
1963	60	99	3	—	51	24	237	

(a) A la fin de l'année
Al fine dell'anno

(a) Am Ende des Jahres
Aan het einde van het jaar

Nombre de fours Martin et de fours électriques existants et en activité, dans les aciéries (a)

Numero di forni Martin e di forni elettrici esistenti e in esercizio nelle acciaierie (a)

Zahl der in den Stahlwerken vorhandenen und in Betrieb befindlichen SM- und Elektroöfen (a)

Aantal in de staalfabrieken aanwezige en in werking zijnde Martinovens en elektro-ovens (a)

27

Zeit Période Periodo Tijdvak	Deutschland (BR)	France	Italia	Nederland	UEBL · BLEU		EGKS · CECA	
					Belgique België	Luxemb- bourg	Insgesamt Totale Totale	darunter dont di cui waarvan
					1	2	3	4

A) SM-Öfen · Fours Martin · Furni Martin · Martin ovens

1. Vorhanden · Existants · Esistenti · Aanwezig

									(b)
1954	217	124	75	10	25	—	451	3	
1955	218	122	72	10	27	—	449	1	
1956	220	125	74	11	26	—	456	1	
1957	229	124	75	11	26	—	465	1	
1958	229	111	74	11	26	—	451	1	
1959	224	108	66	11	26	—	435	—	
1960	224	98	65	11	24	—	422	—	
1961	209	99	65	11	24	—	408	—	
1962	202	94	62	10	21	—	389	—	
1963	190	94	57	10	21	—	372	—	

2. Darunter in Betrieb · Dont en activité · Di cui in esercizio · Waarvan in werking

1954	178	71	50	8	17	—	324	2	
1955	179	85	55	7	23	—	349	1	
1956	183	89	54	10	21	—	357	—	
1957	184	81	54	8	18	—	345	—	
1958	148	66	43	7	12	—	266	—	
1959	174	76	50	9	16	—	325	—	
1960	170	76	52	4	18	—	320	—	
1961	135	67	51	7	12	—	272	—	
1962	113	66	50	6	13	—	248	—	
1963	134	60	47	6	13	—	260	—	

B) Elektroöfen · Fours électriques · Furni elettrici · Elektro-ovens

1. Vorhanden · Existants · Esistenti · Aanwezig


									(c)
1954	128	126	182	7	22	3	468	127	
1955	137	126	176	7	26	3	475	129	
1956	151	131	189	7	30	5	513	138	
1957	161	128	201	8	30	5	533	141	
1958	163	118	203	8	30	5	527	143	
1959	165	121	189	8	30	5	518	146	
1960	169	120	192	8	30	5	524	150	
1961	179	126	196	8	31	5	545	157	
1962	182	130	185	8	30	5	540	152	
1963	182	127	194	8	32	5	548	151	

2. Darunter in Betrieb · Dont en activité · Di cui in esercizio · Waarvan in werking

1954	118	85	128	7	18	3	359	100	
1955	127	97	126	7	22	3	382	104	
1956	136	95	136	7	17	5	396	103	
1957	138	94	137	7	19	5	400	105	
1958	135	95	129	8	17	5	389	107	
1959	143	96	131	8	19	5	402	111	
1960	150	105	144	8	19	5	431	114	
1961	150	103	153	8	19	5	438	121	
1962	145	108	152	8	19	5	437	113	
1963	150	107	149	8	17	5	436	115	

(a) A la fin de l'année
Al'fine dell'anno

(a) Am Ende des Jahres
Aan het einde van het jaar



Teil I: Eisenschaffende Industrie

1^{re} Partie: Sidérurgie proprement dite

1^a Parte: Siderurgia propriamente detta

1^o Deel: IJzer- en staalproducerende industrie


II

**Erzeugung an Stahlguß,
Walzstahlfertigerzeugnissen und
weiterverarbeiteten Erzeugnissen**

**Produzione di getti di acciaio,
e di prodotti finiti e terminali**

**Production des moulages d'acier,
des produits finis et des produits finals**

**Produkte van goed gietstaal,
eindprodukten en verder bewerkte produkten**



Production de moulages d'acier parachevés (a)
 Produzione di getti grezzi (finiti) di acciaio (a)

Erzeugung an gutem Stahlguß (a)
 Produktie van goed staalgietwerk (a)

1000 t

Zeit Période Periode Tijdvak	Deutschland (BR)	France	Italia	Nederland	UEBL - BLEU		EGKS CECA
					Belgique - België	Luxembourg	
1955	327	176 (b)	79	12	68	3	665
1956	362	178 (b)	80	10	74	3	707
1957	345	196 (b)	85	10	77	3	716
1958	299	190 (b)	85	12	64	3	653
1959	301	209 (b)	79	9	49	3	650
1960	360	214 (b)	104	9	65	3	755
1961	394	230 (b)	116	8	71	3	822
1962	356	223 (b)	113	9	73	3	777
1963	301	240 (b)	114	9	63	3	729

%

1955	49,2	26,5	11,9	1,8	10,2	0,4	100,0
1956	51,2	25,2	11,3	1,4	10,5	0,4	100,0
1957	48,2	27,4	11,9	1,4	10,7	0,4	100,0
1958	45,8	29,1	13,0	1,8	9,8	0,5	100,0
1959	46,3	32,1	12,2	1,4	7,5	0,5	100,0
1960	47,7	28,3	13,8	1,2	8,6	0,4	100,0
1961	47,9	28,0	14,1	1,0	8,6	0,4	100,0
1962	45,8	28,7	14,5	1,2	9,4	0,4	100,0
1963	41,3	32,9	15,6	1,2	8,6	0,4	100,0

(a) Fonderies d'acier intégrées et indépendantes
 Fondarie di acciaio integrate e indipendenti
 (b) En partie estimée
 In parte valutata

(a) Verbundene und unabhängige Stahlgießereien
 Verbonden en onafhankelijke staalgietereien
 (b) Teilweise geschätzt
 Gedeeltelijk geschat

Production de produits finis laminés de l'ensemble de la Communauté, en quantité absolue et en % de la production totale

Produzione di laminati finiti dell'Insieme della Comunità, in quantità assolute e in % della produzione totale

Zeit Période Periodo Tijdvak	Oberbaumaterial Matériel de voie Materiale ferroviario CECA Materiaal voor spoorwegen			Stahl- spund- wände Palplanches Palancole Damwand- staal	Breit- flanschträger Poutrelles à larges ailes Travi ad all larghe Breed- flensbalken	Sonstige Profile von 80 mm und mehr u. Zoresisen Autres profilés de + de 80 mm et zores Altri profilati da 80 mm ed oltre e zores Ander balken v. 80 mm en meer, en Zorsstaal	Röhrenrund- und -vier- kantstahl Ronds et carrés pour tubes Tondi e quadri per tubi Rond- en vierkant staal voor buizen	Walzdraht in Ringen Fil machine en couronne Vergella in matasse Walzdraad gehspeeld	Stabstahl Aciers marchands Laminati mercantili Staalstaal		Breit- flachstahl Larges plats Larghi plati Unversaal- staal
	Schienen Rails Rotaie Ralls	Schwellen Traverses Traverse Dwarsliggers	Untertags- platten Selles Eclisses Plastre e Stecche Onder- legplaten						Insgesamt Total Totale	darunter Betonstahl à béton Lont Ronds à béton di cui tondi par cemento armato waarvan betonstaal	
	1	2	3	4	5	6	7	8	9	10	11

A) Absolute Mengen · Quantité absolue — 1000 t

1952	1 432			212	2 511		973	2 844	10 033		352
1953	1 497			225	2 324		980	2 491	8 859		362
1954	892	105	110	244	536	1 958	1 146	3 161	9 408		295
1955	1 083	193	138	257	658	2 383	1 391	3 638	11 456		378
1956	1 113	233	138	298	722	2 609	1 534	3 751	12 578		458
1957	1 257	236	140	319	744	2 783	1 642	3 895	12 352		457
1958	1 266	212	132	267	650	2 341	1 482	4 069	11 408		421
1959	1 140	125	127	322	710	2 443	1 602	4 827	12 656		387
1960	1 182	103	119	334	937	2 739	1 953	5 381	14 533		500
1961	1 118	129	145	381	997	2 955	1 980	5 373	14 935	5 398	529
1962	1 130	110	118	399	1 126	2 970	1 831	5 223	14 283	5 523	508
1963	1 021	55	100	378	1 022	2 942	1 772	5 480	14 409	5 776	446

B) In % der Spalte 23 · En % de la colonne 23

1952	5,0			0,7	8,8		3,4	10,0	35,2		1,2
1953	5,6			0,8	8,7		3,7	9,4	33,3		1,4
1954	3,0	0,4	0,4	0,8	1,8	6,6	3,9	10,7	31,8		1,0
1955	3,0	0,5	0,4	0,7	1,8	6,6	3,8	10,1	31,6		1,0
1956	2,8	0,6	0,4	0,8	1,8	6,6	3,9	9,5	31,9		1,2
1957	3,1	0,6	0,3	0,8	1,8	6,8	4,0	9,5	30,0		1,1
1958	3,2	0,5	0,3	0,7	1,6	5,9	3,7	10,2	28,6		1,1
1959	2,6	0,3	0,3	0,7	1,6	5,7	3,7	11,0	28,9		0,9
1960	2,3	0,2	0,2	0,7	1,8	5,4	3,8	10,6	28,6		1,0
1961	2,2	0,3	0,3	0,7	2,0	5,8	3,9	10,5	29,2	10,6	1,1
1962	2,2	0,2	0,2	0,8	2,2	5,8	3,6	10,1	27,9	10,7	1,0
1963	2,0	0,1	0,2	0,7	2,0	5,7	3,4	10,5	27,7	11,1	0,9

(a) Non relaminés dans la Communauté

(b) Compris dans la colonne 16-17
(c) Compris dans la colonne 18

(a) Non rilaminati nella Comunità

(b) Compresa nella colonna 16-17
(c) Compresa nella colonna 18

Erzeugung an Walzstahlfertigerzeugnissen für die Gemeinschaft insgesamt, in absoluten Mengen und in % der Gesamterzeugung

Produktie van walserslprodukten van de Gemeenschap, in absolute hoeveelheden en in % van de totale produktie

Bandstahl u. Röhrenstreifen Feuillards et bandes à tubes à chaud Nastri stretti a caldo comprese bande per tubi Bandstaal en buizenstrippen	Bleche (warmgewalzt), auf Breitbandstraßen hergestellt Tôles laminées à chaud, obtenus sur trains à larges bandes Lamiere e banda nera laminata a caldo sui treni laminatoi per nastri larghi Plaat, warmgewalst in breedbandwalserslijp			Bleche (warmgewalzt), auf sonstigen Straßen Tôles laminées à chaud, obtenus sur d'autres trains Lamiere e banda nera laminata a caldo su altri treni Plaat, warmgewalst in andere walserslijp			Warmbreitband (Fertigerzeugnisse) Coils produits finis Coils prodotti finiti Warmgewalst breedband (als eindprodukt) (a)		Bleche (kaltgewalzt) Tôles laminées à froid Lamiere laminata a freddo Koudgewalste plaat		Insgesamt Total Totale Totaal	Zeit Période Periodo Tijdvak
	≥ 4,76 mm	3-4,75 mm	< 3 mm	≥ 4,76 mm	3-4,75 mm	< 3 mm	≥ 3 mm	< 3 mm	≥ 3 mm	< 3 mm		
	12	13	14	15	16	17	18	19	20	21		

Quantità assoluta - Absolute hoeveelheden - 1000 t

2 273	(b)	(c)	3 932	3 077	2	4	870	28 515	1952	
1 848	(b)	(c)	4 181	2 575	50	4	1 214	26 610	1953	
2 569	380	148	3 740	2 692	70	13	2 130	29 597	1954	
3 011	573	251	4 654	2 849	127	9	3 174	36 223	1955	
3 087	836	208	5 433	2 569	129	11	3 671	39 378	1956	
3 155	427	453	5 670	462	2 339	8	4 379	41 161	1957	
3 227	288	473	5 241	514	2 224	40	5 080	39 894	1958	
3 991	322	457	4 707	913	2 200	46	5 996	43 761	1959	
4 650	286	580	5 826	578	2 443	50	7 381	50 792	1960	
4 375	443	668	5 815	519	2 029	330	354	7 467	51 076	1961
4 562	396	704	5 749	481	1 768	504	350	8 786	51 338	1962
4 557	394	784	5 151	495	1 557	511	443	10 125	51 973	1963

In % della colonna 23 - In % van kolom 23

8,0	(b)	(c)	13,8	10,8	0,0	0,0	3,1	100,0	1952	
6,9	(b)	(c)	15,7	9,7	0,2	0,0	4,6	100,0	1953	
8,7	1,3	0,5	12,6	9,1	0,2	0,0	7,2	100,0	1954	
8,3	1,6	0,7	12,8	7,9	0,4	0,0	8,8	100,0	1955	
7,9	2,1	0,5	13,9	6,5	0,3	0,0	9,3	100,0	1956	
7,7	1,0	1,1	13,8	1,1	5,7	0,0	10,6	100,0	1957	
8,1	0,7	1,2	13,1	1,3	5,6	0,1	12,7	100,0	1958	
9,1	0,7	1,1	10,8	2,0	5,0	0,1	13,7	100,0	1959	
9,2	0,6	1,2	11,5	1,1	4,8	0,1	14,5	100,0	1960	
8,6	0,9	1,3	11,4	1,0	4,0	0,6	0,7	14,6	100,0	1961
8,9	0,8	1,4	11,3	0,9	3,4	1,0	0,7	17,0	100,0	1962
8,8	0,8	1,5	9,9	0,9	3,0	0,9	0,8	19,5	100,0	1963

(a) Nicht zum Weiterauswalzen

(b) in Spalte 16-17 einbegriffen
(c) in Spalte 18 einbegriffen in der Gemeinschaft

(a) Warmgewalst breedband dat niet verder uitgewalst wordt binnen de Gemeenschap

(b) Begrepen in kolom 16-17
(c) Begrepen in kolom 18

Warmbreitband (Coils) — Ergänzende Angaben für die Gemeinschaft insgesamt (a) unauté (a)
Larges bandes à chaud (coils) — détails complémentaires sur l'ensemble de la Communauté (a)
Nastri larghi a caldo (coils) — particolari complementari per l'insieme della Comunità (a)
Warmgewalst breedband (Coils) — Aanvullende gegevens voor de Gemeenschap (a)

A) Production et transformation des coils dans les usines sidérurgiques
 Produzione e trasformazione di coils negli stabilimenti siderurgici

A) Erzeugung und Verarbeitung der Coils in der Stahlindustrie
 Produktie en verwerking van warmgewalst breedband (Coils) in de ijzer- en staalindustrie

1000 t

Zeit Période Periodo Tijdvak	Erzeugung der Warmbreitbandstrahlen Production des crâles à larges bandes Produzione dei treni a nastri larghi Produktie van de breedbandwalserijen		Verarbeitung der Coils durch: • Coils transformées par: Coils transformati per • Verwerking van coils door:				Insgesamt Total Totale Totaal
	Insgesamt Total Totale Totaal	Darunter Dont Di cui Waarvan	Schneiden zu Warmband	Zerschneiden zu Warmblechen	Warm Weiterauswalzen	Kalt Weiterauswalzen	
			Refente en feuillards à chaud Taglio in nastri a caldo Knippen tot warmgewalst bandstaal	Découpage en côtes à chaud Taglio in lamiere a caldo Knippen tot warmgewalste plaat	Relaminage à chaud Rilaminazione a caldo Warmherwalzen	Relaminage à froid Rilaminazione a freddo Koudherwalzen	
1	2	3	4	5	6	7	
1954	.	2 833	54	479	70	2 042	2 645
1955	.	4 524	91	792	187	3 400	4 470
1956	.	5 252	67	1 018	183	3 977	5 245
1957	6 658	5 985	64	1 081	124	4 727	5 996
1958	7 442	6 759	71	960	112	5 494	6 637
1959	8 685	8 042	113	1 045	98	6 430	7 686
1960	10 775	10 288	155	1 314	107	7 918	9 494
1961	10 643	10 123	177	1 521	116	8 022	9 836
1962	12 002	11 504	218	1 322	81	9 541	11 163
1963	13 276	12 776	267	1 355	47	11 001	12 670

B) Produits obtenus par la transformation des Coils
 Prodotti ottenuti attraverso la trasformazione di coils

B) Durch Verarbeitung der Coils gewonnene Erzeugnisse
 Produkten verkregen door verwerking van warmgewalst breedband (Coils)

1000 t

Zeit Période Periodo Tijdvak	Warmband Feuillards à chaud Nastri a caldo Warmgew. bandstaal	Bleche (warmgewalzt) • Tôles à chaud Lamiera a caldo • Plaat (warmgewalzt)				Kaltgewalzte Bleche Tôles laminées à froid Lamiera laminata a freddo Koudgewalste plaat		Insgesamt Total Totale Totaal
		durch Zerschneiden erzeugt Obtenues par découpage Ottenu per taglio Verkregen door knippen		durch Weiterwalzen erzeugt Obtenues par relaminage Ottenu per rilaminazione Verkregen door herwalzen		Insgesamt Total Totale Totaal	Darunter Dont Di cui Waarvan	
		Insgesamt Total Totale Totaal	Darunter Dont Di cui Waarvan < 3 mm	Insgesamt Total Totale Totaal	Darunter Dont Di cui Waarvan < 3 mm			
1	2	3	4	5	6	7	8	
1954	49	433	.	56	.	1 845	.	2 383
1955	83	733	.	155	.	3 024	.	3 995
1956	62	937	.	151	.	3 874	.	4 724
1957	58	996	.	104	.	4 289	.	5 447
1958	66	902	330	98	97	5 029	4 997	6 095
1959	105	977	341	85	83	5 944	5 944	7 111
1960	144	1 239	528	92	90	7 340	7 298	8 815
1961	166	1 442	499	99	91	7 420	7 405	9 127
1962	205	1 253	301	70	63	8 755	8 726	10 283
1963	248	1 269	263	41	35	10 125	10 075	11 682

(a) Définition des coils, ou ébauches en rouleaux pour tôles (bobines à chaud): Les larges bandes laminées à chaud, de section rectangulaire, d'une épaisseur minimum de 1,5 mm et d'une largeur supérieure à 500 mm, présentées en rouleaux continus (bobines), d'un poids minimum de 500 kg

(a) Begriffsbestimmung für Warmbreitband (coils) oder Sturze für Bleche in Rollen: Erzeugnisse mit rechteckigem Querschnitt mit einer Mindeststärke von 1,5 mm und einer Breite von mehr als 500 mm, in Rollen (Bobinen) mit einem Gewicht von 500 kg oder mehr

(a) Definizione dei coils o sbizzi in rotoli per lamiera: I nastri larghi laminati a caldo di sezione rettangolare, con uno spessore minimo di 1,5 mm e con una larghezza superiore a 500 mm, presentati in rotoli continui (bobine) con un peso minimo di 500 kg

(a) Definitie voor warmgewalst breedband (op rollen), bestemd voor de fabricage van platen: Warmgewalst breedband met rechthoekige doorsnede, met een minimum dikte van 1,5 mm en met een breedte van meer dan 500 mm, op rollen met een minimumgewicht van 500 kg

Erzeugung von einzelnen weiterverarbeiteten Walzstahlfertigerzeugnissen der Gemeinschaft

Production de certains produits finals de l'ensemble de la Communauté

Produzione di alcuni prodotti terminali della Comunità

Produkte van enige verder bewerkte walsijprodukten van de Gemeenschap

31

1000 t

Zeit Période Periodo Tijdvak	Weißblech und sonstige verzinnete Bleche, Weißband Fer-blanc et autres tôles étamées Banda e altre lamiera stagnata Blik, andere vertinde plaat en vertinde band		Feinstblech und Feinstband Fer noir utilisé comme tel Banda nera utilizzata comme tale Onvertind blik en band	Verzinkte, verbleite sonstige überzogene Bleche Tôles galvanisées, plombées et autrement revêtues Lamiera zincate piombate e altrimenti rivestite Verzinkte, ver- loede, andere beklede platen	Transformator- und Dynamobleche (a) · Tôles magnétiques (a) Lamierini magnetici (a) · Dynamo- en transformatorplaat (a)				Zusammen Total Totale Totaal
	galvanisch verzinkt Par étamage électrolytique Stagnatura elettrolitica elektrolyt. vertind	feuerverzinkt Par étamage à chaud Par immersione a caldo vertind volgens de dampel- methode			Dynamobleche Verl. 1,3 W/kg und mehr Dynamoperte: 1,3 w/kg et plus Dinamo perdita: 1,3 w/kg e più Dynamoplaat Verl. 1,3 W/kg en meer	Transformatorbleche · Transformateurs Transformatori · Transformatorplaat			
						Verlust 1 bis unter 1,3 W/kg Perde de 1,1 à 1,3 (excl.) w/kg Perdita da 1,1 a 1,3 (excl.) w/kg Verlies 1 tot < 1,3 W/kg	Verlust 0,9 bis unter 1,1 W/kg Perde de 0,9 à 1,1 (excl.) w/kg Perdita da 0,9 a 1,1 (excl.) w/kg Verlies 0,9 tot < 1,1 W/kg	Verlust weniger als 0,9 W/kg Perde de moins de 0,9 w/kg Perdita infer. a 0,9 w/kg Verlies minder dan 0,9 W/kg	
1	2	3	4	5	6	7	8	9	
1952	423		94	457
1953	442		89	444
1954	589		96	595	227	20	10	—	257
1955	773		88	643	286	15	15	6	322
1956	222	636	86	688	294	17	18	21	350
1957	273	700	85	712	327	18	21	31	397
1958	346	648	75	666	392	19	21	34	466
1959	542	674	93	869	417	41	24	47	529
1960	687	714	102	951	491	20	25	74	610
1961	785	588	77	1 010	507	18	18	77	620
1962	1 026	563	78	1 004	460	19	23	76	578
1963	1 208	534	62	1 126	446	12	17	84	559

(a) Les chiffres représentant les livraisons des usines. Les pertes se rapportant à une tôle de 0,5 mm d'épaisseur (méthode Epstein, courant à 50 périodes et sous une induction de 10 000 Gauss)

Le chiffre représentant la consigne de l'entreprise. Le perdite sono rapportate a una lamiera de 0,5 mm di spessore (metodo di Epstein, corrente a 50 periodi con una induzione di 10 000 Gauss)

(a) Die Zahlen stellen die Werkslieferungen dar. Der Ummagnetisierungsverlust bezieht sich auf ein Blech von 0,5 mm Stärke. (Ermittelt nach dem Epstein-Verfahren, bei einem Strom von 50 Perioden und einer Induktion von 10 000 Gauss)

Deze cijfers hebben betrekking op de leveringen door de bedrijven. Wattoverlies voor een plaat van 0,5 mm dikte (Methode van Epstein, stroom van 50 perioden en een inductie van 10 000 Gauss)

Production des divers produits finis et finals

Produzioni di diversi prodotti finiti e terminali

Erzeugung der verschiedenen Walzstahlfertigerzeugnisse und weiterverarbeitete Erzeugnisse

Produkte van de afzonderlijke walsrijproducten en verder bewerkte producten

1000 t

Zeit Période Periodo Tijdvak	Deutschland (BR)	France	Italia	Nederland	UEBL - BLEU		EGKS CECA
					Belgique · België	Luxembourg	
A) Oberbaumaterial · Matériel de voie							
A) Materiale ferroviario CECA (a) · Materiaal voor spoorwegen							
1952	603	498	57	—	144	130	1 432
1953	628	552	70	—	110	137	1 497
1954	516	339	116	—	66	70	1 107
1955	728	417	94	—	94	81	1 414
1956	692	476	80	—	129	107	1 484
1957	761	513	116	—	138	106	1 634
1958	683	456	185	—	159	128	1 611
1959	752	330	136	—	101	73	1 392
1960	675	445	142	—	77	66	1 405
1961	601	440	190	—	79	82	1 392
1962	557	460	171	—	95	75	1 358
1963	567	337	151	—	64	57	1 175
(a) Rotaie, traverse, piastre e stecche							
B) Schwere Profile · Profilés lourds							
B) Profiliati pesanti · Zware profielen							
1952	1 260	638	144	12	237	432	2 723
1953	1 182	581	135	0	192	459	2 549
1954	1 315	539	251	—	190	443	2 738
1955	1 621	670	311	—	244	452	3 298
1956	1 722	711	362	—	288	547	3 630
1957	1 778	768	415	—	290	595	3 846
1958	1 556	734	324	—	176	468	3 258
1959	1 613	784	349	0	199	531	3 476
1960	1 926	855	440	—	184	605	4 010
1961	2 109	877	533	—	168	647	4 334
1962	2 082	898	597	—	270	649	4 496
1963	1 918	848	634	—	317	626	4 343
C) Breitfachstahl · Larges plats							
Larghi piatti · Universaalstaal							
1952	250	55	14	—	33	—	352
1953	266	40	11	—	42	3	362
1954	212	38	18	—	25	1	294
1955	272	46	29	—	31	1	379
1956	340	51	31	—	33	2	457
1957	343	51	32	—	28	3	457
1958	305	55	35	—	23	3	421
1959	278	52	31	—	25	1	387
1960	381	66	21	—	30	1	499
1961	386	76	25	—	39	2	528
1962	359	78	25	—	43	3	508
1963	315	81	13	—	34	3	446
D) Bandstahl und Röhrenstreifen · Feuillards et bandes à tubes à chaud							
Nastri stretti a caldo comprese bande per tubi · Bandstaal en buizenstrip							
1952	1 317	473	120	30	240	93	2 273
1953	978	431	116	42	201	80	1 848
1954	1 390	519	159	50	248	203	2 569
1955	1 549	601	195	60	270	335	3 010
1956	1 589	650	191	60	259	338	3 087
1957	1 718	643	197	57	226	314	3 155
1958	1 670	726	223	60	190	358	3 227
1959	2 039	839	349	69	236	460	3 992
1960	2 378	935	448	73	293	523	4 650
1961	2 047	982	454	67	287	537	4 374
1962	2 123	998	470	64	314	593	4 562
1963	1 980	1 061	498	76	347	593	4 557

Erzeugung von Walzstahlfertigerzeugnissen und weiterverarbeiteten Walzstahlfertigerzeugnissen
(Fortsetzung) · Flachstahlerzeugnisse (teilweise)

Production de produits finis et finals (suite) · Produits plats (suite)

Produzione di prodotti finiti e terminali (seguito) · Prodotti piatti (seguito)

Productie van walserijproducten en van bewerkte walserijproducten (vervolg) · Platte producten (gedeelte)jk

34-35

1000 t

Zeit Période Período Tijdvak	Deutschland (BR)	France	Italia	Nederland	UEBL · BLEU		EGKS CECA
					Belgique · België	Luxembourg	
E) Bleche warmgewalzt · Tôles à chaud } ≥ 4,76 mm E) Lamiera a caldo · Warmgewalste plaat }							
1952
1953
1954
1955
1956
1957	3 441	917	676	286	671	105	6 096
1958	3 222	885	502	303	546	70	5 528
1959	3 076	870	546	324	531	56	5 403
1960	3 579	939	680	382	498	34	6 112
1961	3 472	1 045	778	400	505	59	6 259
1962	3 497	902	827	369	495	56	6 146
1963	3 035	915	743	357	430	65	5 545
F) Bleche warmgewalzt · Tôles à chaud } 3—4,75 mm (a) F) Lamiera a caldo · Warmgewalste plaat }							
1952	1 826	805	372	229	552	148	3 932
1953	2 047	838	296	287	605	108	4 181
1954	2 104	741	361	277	558	79	4 120
1955	2 778	890	529	286	645	99	5 227
1956	3 335	1 063	677	280	780	133	6 268
1957	350	298	122	19	91	34	914
1958	394	337	84	28	83	62	988
1959	397	109	102	51	87	49	995
1960	467	366	96	61	91	79	1 160
1961	431	428	128	49	82	69	1 187
1962	414	462	111	52	82	64	1 185
1963	461	464	116	48	103	86	1 279
G) Bleche warmgewalzt · Tôles à chaud } < 3 mm G) Lamiera a caldo · Warmgewalste plaat }							
1952	1 374	1 004	190	75	424	10	3 077
1953	1 213	811	172	62	314	3	2 575
1954	1 357	834	241	15	391	3	2 841
1955	1 477	902	240	27	452	2	3 100
1956	1 410	798	178	8	380	1	2 775
1957	1 320	792	154	6	284	1	2 557
1958	1 194	868	135	7	350	1	2 555
1959	1 186	865	145	11	333	0	2 540
1960	1 388	1 015	204	17	348	0	2 972
1961	1 135	865	237	19	287	0	2 543
1962	991	644	172	17	247	0	2 071
1963	883	550	146	16	231	0	1 827
H) Bleche kaltgewalzt · Tôles à froid } ≥ 3 mm H) Lamiera a freddo · Koudgewalste plaat }							
1952	—	—	4	0	—	—	4
1953	—	—	4	—	—	—	4
1954	1	—	7	—	5	—	13
1955	3	0	5	—	1	—	9
1956	7	—	5	—	0	—	12
1957	2	0	5	—	—	—	7
1958	2	—	38	—	—	—	40
1959	2	—	44	—	—	—	46
1960	2	—	48	—	—	—	50
1961	4	—	17	—	2	—	23
1962	10	—	22	—	6	—	38
1963	14	—	39	—	7	—	60

(a) Pour les années 1952 à 1956 y compris tôles à chaud de ≥ 4,76 mm

(a) Für die Jahre 1952-1956 einschl. Bleche ≥ 4,76 mm

a) Per gli anni 1952 a 1956 ivi compresa lamiera a caldo di ≥ 4,76 mm

(a) Voor de jaren 1952-1956 inclusief plaat ≥ 4,76 mm

Erzeugung von Walzstahlfertigerzeugnissen und weiterverarbeiteten Walzstahlfertigerzeugnissen (Fortsetzung)
Flacherzeugnisse (Fortsetzung + insgesamt)

Production de produits finis et finals (suite) · Produits plats (suite + total)

Produzione di prodotti finiti e terminali (seguito) · Prodotti piatti (seguito + totale)

Produkte van walsierijproducten en van bewerkte walsierijproducten (vervolg) · Platte producten (vervolg + totaal) 1000 t

Zeit Période Período Tijdvak	Deutschland (BR)	France	Italia	Nederland	UEBL · BLEU		EGKS CECA
					Belgique · België	Luxembourg	
i) Bleche kaltgewalzt · Tôles à froid } < 3 mm i) Lamiera a freddo · Koudgewalste plaat }							
1952	222	323	65	0	147	113	870
1953	241	487	87	92	172	135	1 214
1954	378	869	201	227	251	205	2 131
1955	672	1 221	344	337	369	230	3 173
1956	787	1 441	461	344	425	213	3 671
1957	983	1 614	656	388	514	226	4 381
1958	1 126	1 892	748	469	611	234	5 080
1959	1 444	2 190	869	519	706	268	5 996
1960	1 841	2 693	1 119	591	850	289	7 383
1961	1 865	2 770	1 140	604	808	281	7 468
1962	2 401	2 929	1 284	836	1 048	288	8 784
1963	2 689	3 282	1 625	966	1 275	288	10 125
j) Warmbreitband (Fertigerz.) · Coils produits finis } ≥ 3 mm (a) (b) j) Coils prodotti finiti · Warmgewalst breedband (eindpr.) }							
1952	1	—	—	0	0	1	2
1953	6	2	—	31	7	4	58
1954	7	39	14	0	3	7	70
1955	34	40	28	1	11	14	128
1956	34	20	35	3	10	27	129
1957	110	22	46	9	8	29	224
1958	79	41	41	23	14	32	230
1959	214	68	40	60	25	40	447
1960	238	95	123	109	58	64	687
1961	149	61	36	42	24	19	331
1962	296	79	57	15	37	20	504
1963	307	90	25	17	53	19	511
k) Warmbreitband (Fertigerz.) · Coils produits finis } < 3 mm (a) (b) k) Coils prodotti finiti · Warmgewalst breedband (eindpr.) }							
1952	·	·	·	·	·	·	·
1953	·	·	·	·	·	·	·
1954	·	·	·	·	·	·	·
1955	·	·	·	·	·	·	·
1956	·	·	·	·	·	·	·
1957	·	·	·	·	·	·	·
1958	·	·	·	·	·	·	·
1959	·	·	·	·	·	·	·
1960	·	·	·	·	·	·	·
1961	78	57	56	91	46	25	353
1962	129	53	47	48	42	32	351
1963	150	69	26	94	66	38	443
L) Flacherzeugnisse insgesamt · Total des produits plats L) Totale di prodotti piatti · Platte producten totaal							
1952	4 990	2 660	765	334	1 396	365	10 510
1953	4 751	2 609	686	514	1 341	333	10 234
1954	5 449	3 040	1 001	569	1 481	498	12 038
1955	6 784	3 700	1 370	711	1 779	681	15 025
1956	7 502	4 023	1 578	695	1 887	714	16 399
1957	8 267	4 336	1 888	765	1 822	712	17 790
1958	7 991	4 804	1 806	890	1 817	760	18 068
1959	8 637	5 193	2 127	1 034	1 943	874	19 808
1960	10 272	6 108	2 738	1 233	2 168	990	23 509
1961	9 565	6 285	2 871	1 273	2 079	992	23 065
1962	10 221	6 145	3 014	1 399	2 314	1 055	24 148
1963	9 835	6 514	3 232	1 574	2 547	1 092	24 794

(a) Non relaminés dans la Communauté
(b) Pour les années 1952 à 1960 y compris coils < 3 mm

(a) Non rilaminati nella Comunità
(b) Per gli anni 1952-1960 ivi compresi coils < 3 mm

(a) Nicht zum Weiterauswalzen in der Gemeinschaft

(b) Für die Jahre 1952 bis 1960 einschl. Coils < 3 mm

(a) Warmgewalst breedband dat niet verder wordt uitgewalst binnen de Gemeenschap

(b) Voor de jaren 1952 tot 1960 incl. coils < 3 mm

Erzeugung von Walzstahlfertigerzeugnissen und weiterverarbeiteten Walzstahlfertigerzeugnissen (Fortsetzung)
Sonstige Erzeugnisse (Teilweise)

Production de produits finis et finals (suite) · Autres produits finis (en partie)

Produzione di prodotti finiti e terminali (seguito) · Altri prodotti (in parte)

Produkte van walsersl/produkten en van bewerkte walsersl/produkten (vervolg) · Overige produkten (gedeeltelijk)

1000 t

38-39

Zeit Période Período Tijdvak	Deutschland (BR)	France	Italia	Nederland	UEBL · BLEU		EGKS CECA
					Belgique · België	Luxembourg	
M) Walzdraht · Fil machine							
M) Vergella · Walsdraad							
1952	1 237	699	249	50	386	223	2 844
1953	1 050	567	296	58	348	172	2 491
1954	1 364	708	321	84	438	246	3 161
1955	1 584	830	404	97	487	236	3 638
1956	1 689	850	399	105	491	217	3 751
1957	1 723	955	427	101	474	216	3 896
1958	1 715	1 118	428	93	503	210	4 067
1959	1 991	1 341	553	116	600	226	4 827
1960	2 172	1 549	627	145	643	245	5 381
1961	2 094	1 663	653	129	614	221	5 374
1962	2 063	1 555	603	127	639	235	5 223
1963	2 216	1 622	563	132	722	225	5 480
N) Röhrenrund- und -vierkantstahl · Ronds et carrés pour tubes							
N) Tondi e quadri per tubi · Rond- en vierkant staal voor buizen							
1952	583	284	80	—	26	—	973
1953	600	272	84	—	24	—	980
1954	774	269	83	—	20	—	1 146
1955	913	319	128	—	32	—	1 392
1956	986	347	152	—	49	—	1 534
1957	1 045	371	178	—	49	—	1 643
1958	970	336	166	—	10	—	1 482
1959	1 092	342	162	—	7	—	1 603
1960	1 259	461	211	—	22	—	1 953
1961	1 278	434	264	—	5	—	1 981
1962	1 127	412	289	—	3	—	1 831
1963	1 101	394	276	—	1	—	1 772
O) Stabstahl · Aciers marchands (a)							
O) Laminati mercantili · Staalstaal							
1952	3 663	2 817	999	52	1 478	1 024	10 033
1953	3 487	2 287	925	57	1 291	812	8 859
1954	3 652	2 370	1 057	57	1 397	876	9 409
1955	4 508	2 980	1 242	59	1 715	952	11 456
1956	5 084	3 145	1 403	63	1 866	1 017	12 578
1957	5 010	3 125	1 598	45	1 613	960	12 351
1958	4 591	3 019	1 388	38	1 506	867	11 409
1959	5 129	3 016	1 638	47	1 779	1 046	12 655
1960	6 058	3 460	2 081	46	1 781	1 107	14 533
1961	6 041	3 522	2 277	41	1 911	1 143	14 935
1962	5 307	3 408	2 466	27	2 075	1 001	14 284
1963	5 122	3 315	2 848	46	2 048	1 031	14 409
P) Darunter: Betonstahl · Dont ronds à béton							
P) Di cui : tondi per cemento armato · Waarvan : betonstaal							
1952
1953
1954
1955
1956
1957
1958
1959
1960
1961	1 711	1 242	878	15	889	663	5 398
1962	1 479	1 183	1 261	8	999	593	5 523
1963	1 461	1 215	1 527	12	931	630	5 776

(a) Y compris ronds à béton

(a) Compresi tondi per cemento armato

(a) Einschließlich Betonstahl

(a) Inclusief betonstaal

Erzeugung von Walzstahlfertigerzeugnissen und weiterverarbeiteten Walzstahlfertigerzeugnissen (Insgesamt)
 Sonstige Erzeugnisse (Insgesamt)

Production de produits finis et finals (total) · Autres produits finis (total)

Produzione di prodotti finiti e terminali (totale) · Altri prodotti finiti (totale)

Produktie van walsertijprodukten en van bewerkte walsertijprodukten (totaal) · Overige produkten (totaal)

1000 t

Zeit Période Período Tijdvak	Deutschland (BR)	France	Italia	Nederland	UEBL · BLEU		EGKS CECA
					Belgique · België	Luxembourg	
Q) Sonstige Erzeugnisse insgesamt · Total des autres produits finis							
Q) Totale altri prodotti · Overige produkten totaal (M+N+O)							
1952	5 483	3 800	1 328	102	1 890	1 247	13 850
1953	5 137	3 126	1 305	115	1 663	984	12 330
1954	5 790	3 347	1 461	141	1 855	1 122	13 716
1955	7 005	4 129	1 774	156	2 234	1 188	16 486
1956	7 759	4 342	1 954	168	2 406	1 234	17 863
1957	7 778	4 451	2 203	146	2 136	1 176	17 890
1958	7 276	4 473	1 982	131	2 019	1 077	16 958
1959	8 212	4 699	2 353	163	2 386	1 272	19 085
1960	9 489	5 470	2 919	191	2 446	1 352	21 867
1961	9 413	5 619	3 194	170	2 530	1 363	22 289
1962	8 496	5 375	3 358	154	2 718	1 237	21 338
1963	8 439	5 331	3 687	178	2 771	1 256	21 662
R) Walzstahlfertigerzeugnisse insgesamt · Total général des produits finis							
R) Totale generale di prodotti finiti · Walsertijprodukten totaal-generaal							
1952	12 336	7 596	2 296	448	3 667	2 174	28 515
1953	11 698	6 868	2 196	629	3 306	1 913	26 610
1954	13 070	7 265	2 829	710	3 592	2 133	29 599
1955	16 139	8 916	3 549	867	4 351	2 402	36 224
1956	17 675	9 552	3 974	863	4 710	2 602	39 376
1957	18 584	10 068	4 622	911	4 386	2 589	41 160
1958	17 506	10 467	4 297	1 021	4 171	2 433	39 895
1959	19 214	11 006	4 965	1 197	4 629	2 750	43 761
1960	22 362	12 878	6 239	1 424	4 875	3 013	50 791
1961	21 688	13 221	6 788	1 442	4 856	3 084	51 076
1962	21 356	12 878	7 138	1 553	5 398	3 016	51 338
1963	20 759	13 030	7 704	1 752	5 699	3 031	51 973
Index der Erzeugung von Walzstahlfertigerzeugnissen insgesamt (R)							
Indice de la production totale de produits finis (R)							
Indice della produzione totale di prodotti finiti (R)							
Index van de totale produktie van walsertijprodukten (R)							
Index · Indice · Indice · Index 1952 = 100							
1952	100	100	100	100	100	100	100
1953	95	90	96	140	90	88	93
1954	106	96	123	158	98	98	104
1955	131	117	155	194	119	110	127
1956	143	126	173	193	128	120	138
1957	151	132	201	203	120	119	144
1958	142	138	187	228	114	112	140
1959	156	145	216	267	126	127	153
1960	181	169	272	318	133	139	178
1961	176	174	296	322	132	142	179
1962	173	169	311	347	147	139	180
1963	168	171	336	391	155	139	182

Erzeugung von Walzstahlfertigerzeugnissen und weiterverarbeiteten Walzstahlfertigerzeugnissen
Einzelne weiterverarbeitete Erzeugnisse

41-42

Production de produits finis et finals · Certains produits finals

Produzione di prodotti finiti e terminali · Alcuni prodotti terminali

Produkte van walsen/produkten en van bewerkte walsen/produkten · Enige verder bewerkte produkten

1000 t

Zeit Période Periodo Tijdvak	Deutschland (BR)	France	Italia	Niederland	UEBL · BLEU		EGKS- CECA
					Belgique · België	Luxembourg	
S) Weißblech, sonstige verzinnete Bleche, Weißband · Fer-blanc et tôles étamées							
<i>S) Banda e altre lamiere stagnate · Blik en andere vertinde plaat</i>							
1952	218	145	28	0	32	—	423
1953	185	196	20	7	34	—	442
1954	222	244	24	42	57	—	589
1955	267	317	44	61	83	—	772
1956	271	345	69	66	108	—	859
1957	297	395	101	68	112	—	973
1958	262	407	124	90	110	—	993
1959	300	515	137	136	127	—	1 215
1960	336	605	167	161	132	—	1 401
1961	359	538	173	167	136	—	1 373
1962	413	589	159	212	216	—	1 589
1963	461	592	214	248	226	—	1 742
T) Feinstblech und Feinstband · Fer noir utilisé comme tel							
<i>T) Banda nera utilizzata come tale · Onvertind blik en band</i>							
1952	75	19	—	0	—	—	94
1953	72	16	—	1	—	—	89
1954	72	18	0	5	1	—	96
1955	70	13	0	4	1	—	88
1956	64	13	4	5	1	—	87
1957	65	14	3	4	1	—	87
1958	53	13	3	4	1	—	74
1959	66	13	5	6	3	—	93
1960	68	21	7	5	1	—	102
1961	42	22	5	6	2	—	77
1962	41	22	7	5	2	—	78
1963	32	19	6	2	3	—	62
U) Verzinkte, verbleite, sonstige überzogene Bleche · Tôles galvanisées, plombées et autrement revêtues							
<i>U) Lamiere zincate, piombate e altrimenti rivestite · Verzinkte, verode andere beklede plaat</i>							
1952	140	188	13	—	116	—	457
1953	111	178	19	—	136	—	444
1954	147	237	20	—	190	—	594
1955	174	248	23	—	198	—	643
1956	167	280	47	—	195	—	689
1957	158	286	74	—	196	—	714
1958	143	282	57	—	184	—	666
1959	200	325	79	—	266	—	870
1960	241	357	98	—	258	—	954
1961	253	369	104	—	284	—	1 010
1962	258	359	104	—	283	—	1 004
1963	233	407	112	—	374	—	1 126
V) Transformatoren- und Dynamobleche · Tôles magnétiques							
<i>V) Lamierini magnetici · Transformator- en dynamo plaat</i>							
1952	119	79	24	—	8	—	230
1953	102	62	16	—	17	—	197
1954	143	75	28	0	21	—	267
1955	185	85	31	0	27	—	328
1956	191	102	31	0	29	—	353
1957	209	130	32	—	33	—	404
1958	233	163	36	—	39	—	471
1959	260	173	44	—	38	—	515
1960	295	208	49	—	61	—	613
1961	305	222	56	—	53	—	636
1962	284	196	68	—	42	—	590
1963	254	178	77	—	42	—	551

Évolution de la structure de la production des produits finis, exprimée en % de la production totale
 Evoluzione della struttura della produzione dei prodotti finiti espressa in % della produzione totale

Zeit Période Periodo Tijdvak	Flachstahl · Produits plats · Prodotti piatti · Platte produkten													
	Oberbaumaterial Materiale de voie Materiale ferroviario CECA Spoorweg- materiaal	Schwere Profile Profilés lourds Profilacci pesanti Zware profielen	Breit- flachstahl Larges plats Larghi piatti Universaal staal	Bandstahl u. Röhren- streifen Feuillards et tubes à chaud Nastri stretti a caldo comprese bande per tubi Bandstaal en buizenstrip	Bleche (warmgewalzt) Tôles laminées à chaud Lamiere laminata a caldo Warmgewalste plaat			Bleche (kaltgewalzt) Tôles laminées à froid Lamiere laminata a freddo Koudgewalste plaat		Warmbreitband (fertiggezaagde) Coils produits finis Coils prodotti finiti Warmgewalst breedband (aindr.)				
								≥ 4,76 mm	3-4,75 mm	< 3 mm	≥ 3 mm	< 3 mm	≥ 3 mm	< 3 mm
					5	6	7	8	9	10	11			
1	2	3	4	5	6	7	8	9	10	11				
DEUTSCHLAND (BR)														
1952	4,9	10,2	2,0	10,7	14,9	—	—	1,8	—	—	0,0			
1953	5,4	10,1	2,3	8,4	17,5	—	—	2,1	—	—	0,0			
1954	3,9	10,1	1,6	10,6	16,1	—	—	2,9	—	—	0,1			
1955	4,5	10,0	1,7	9,6	17,2	—	—	4,2	—	—	0,2			
1956	3,9	9,6	1,9	9,0	18,9	—	—	8,0	0,0	—	0,2			
1957	4,1	9,6	1,8	9,2	20,4	—	—	7,1	0,0	—	0,6			
1958	3,9	8,9	1,7	9,5	18,4	2,3	—	6,8	0,0	—	0,5			
1959	3,9	8,4	1,4	10,6	16,0	2,1	—	6,2	0,0	—	1,1			
1960	3,0	8,6	1,7	10,6	16,0	2,1	—	6,2	0,0	—	1,1			
1961	2,8	9,7	1,8	9,4	16,0	2,0	—	5,2	0,0	—	0,4			
1962	2,6	9,7	1,7	9,9	16,4	1,9	—	4,6	0,0	—	0,6			
1963	2,7	9,2	1,5	9,5	14,6	2,2	—	4,3	0,0	—	0,7			
FRANCE														
1952	6,6	8,4	0,7	6,2	10,6	—	—	13,2	—	—	—			
1953	8,0	8,5	0,6	6,3	12,2	—	—	11,8	—	—	0,0			
1954	4,7	7,4	0,5	7,1	10,2	—	—	11,5	—	—	0,5			
1955	4,7	7,5	0,5	6,8	10,0	—	—	10,1	0,0	—	0,4			
1956	5,0	7,4	0,5	6,8	11,1	—	—	8,4	—	—	0,2			
1957	5,1	7,6	0,5	6,4	12,0	—	—	7,9	0,0	—	0,2			
1958	4,4	7,0	0,5	6,9	8,5	3,2	—	8,3	—	—	0,4			
1959	3,0	7,1	0,5	7,6	7,9	2,8	—	7,9	—	—	0,6			
1960	3,4	6,6	0,5	7,3	7,3	2,8	—	7,9	—	—	0,7			
1961	3,3	6,6	0,6	7,4	7,9	3,2	—	6,5	—	—	0,4			
1962	3,6	7,0	0,6	7,7	7,0	3,6	—	5,0	—	—	0,4			
1963	2,6	6,5	0,6	8,1	7,0	3,6	—	4,2	—	—	0,5			
ITALIA														
1952	2,5	6,3	0,6	5,2	16,2	—	—	8,3	0,2	—	—			
1953	3,2	6,1	0,5	5,3	13,5	—	—	7,8	0,2	—	—			
1954	4,1	8,9	0,6	5,6	12,8	—	—	8,5	0,2	—	0,5			
1955	2,6	8,8	0,8	5,5	14,9	—	—	6,8	0,1	—	0,8			
1956	2,0	9,1	0,8	4,8	17,0	—	—	4,5	0,1	—	0,9			
1957	2,5	9,0	0,7	4,3	17,3	—	—	3,3	0,1	—	1,0			
1958	4,3	7,6	0,8	5,2	11,7	2,0	—	3,1	0,9	—	0,9			
1959	2,7	7,0	0,6	7,0	11,0	2,1	—	2,9	0,9	—	0,8			
1960	2,3	7,1	0,3	7,2	10,9	1,5	—	3,3	0,8	—	2,0			
1961	2,8	7,9	0,4	6,7	11,5	1,9	—	3,5	0,2	—	0,5			
1962	2,4	8,3	0,3	6,6	11,6	1,7	—	2,4	0,3	—	0,8			
1963	2,0	8,2	0,2	6,5	9,7	1,5	—	1,9	0,5	—	0,3			
NETHERLAND														
1952	—	2,7	—	6,7	51,1	—	—	16,7	0,0	—	0,0			
1953	—	0,0	—	6,7	45,6	—	—	9,9	—	—	4,9			
1954	—	—	—	7,0	39,0	—	—	2,1	—	—	0,0			
1955	—	—	—	6,9	33,0	—	—	3,1	—	—	0,0			
1956	—	—	—	7,0	32,4	—	—	0,9	—	—	0,3			
1957	—	—	—	6,3	33,4	—	—	0,7	—	—	1,0			
1958	—	—	—	5,9	29,7	2,8	—	0,7	—	—	2,3			
1959	—	0,0	—	5,8	27,1	4,3	—	0,9	—	—	5,0			
1960	—	—	—	5,1	26,8	4,3	—	1,2	—	—	7,7			
1961	—	—	—	4,6	27,7	3,4	—	1,3	—	—	0,5			
1962	—	—	—	4,1	23,6	3,3	—	1,1	—	—	0,7			
1963	—	—	—	4,3	20,3	2,7	—	0,9	—	—	1,0			
BELGIQUE														
1952	3,9	6,5	0,9	6,5	15,1	—	—	11,6	—	—	0,0			
1953	3,3	5,8	1,3	6,1	18,3	—	—	9,5	—	—	0,2			
1954	1,8	5,3	0,7	6,9	15,5	—	—	10,9	0,1	—	0,1			
1955	2,2	5,6	0,7	6,2	14,8	—	—	10,4	0,0	—	0,3			
1956	2,7	6,1	0,7	5,5	16,6	—	—	8,1	0,0	—	0,0			
1957	3,1	6,6	0,6	5,2	17,4	—	—	6,5	—	—	0,2			
1958	3,8	4,2	0,6	4,6	13,1	2,0	—	8,4	—	—	0,3			
1959	2,2	4,3	0,5	5,1	11,5	1,9	—	7,2	—	—	0,5			
1960	1,6	3,8	0,6	6,0	10,2	1,9	—	7,1	—	—	1,2			
1961	1,6	3,5	0,8	5,9	10,4	1,7	—	5,9	—	—	0,5			
1962	1,8	5,0	0,8	5,8	9,2	1,5	—	4,6	0,1	—	0,7			
1963	1,1	5,6	0,6	6,1	7,5	1,8	—	4,1	0,1	—	0,9			
LUXEMBOURG														
1952	6,0	19,9	—	4,3	6,8	—	—	0,5	—	—	0,0			
1953	7,2	24,0	0,1	4,2	5,6	—	—	0,2	—	—	0,2			
1954	3,3	20,8	0,0	9,5	3,7	—	—	0,1	—	—	0,3			
1955	3,4	18,8	0,0	13,9	4,1	—	—	0,1	—	—	0,6			
1956	4,1	21,0	0,1	13,0	5,1	—	—	0,0	—	—	1,0			
1957	4,1	23,0	0,1	12,1	5,4	—	—	0,0	—	—	1,1			
1958	5,3	19,2	0,1	14,7	2,9	2,6	—	0,0	—	—	1,3			
1959	2,7	19,3	0,0	16,7	2,0	1,8	—	0,0	—	—	1,0			
1960	2,2	20,1	0,0	17,4	1,1	2,6	—	0,0	—	—	1,4			
1961	2,7	21,0	0,1	17,4	1,9	2,2	—	0,0	—	—	0,8			
1962	2,5	21,5	0,1	19,7	1,9	2,1	—	0,0	—	—	1,0			
1963	1,9	20,7	0,1	19,6	2,1	2,8	—	0,0	—	—	1,3			

Strukturelle Entwicklung der Erzeugung an Walzstahlfertigerzeugnissen in % der Erzeugung insgesamt
 Strukturele ontwikkeling van de produktie van walserijprodukten in % van de totale produktie

Zusammen	Sonst. Erzeugn. · Autres produits · Altri prodotti · Overige prod.					Walzstahlfertigerzeugnisse insgesamt	Einzelne verarbeitete Erzeugnisse Certains produits finis Alcuni prodotti terminali Enige verder bewerkte produkten				Zeit Période Periodo Tijdstuk
	Walzdraht Fil machine Vergella Walsdraad	Röhren- und vierkantstahl Ronds et carrés pour tubes Tondi e quadri per tubi Rond- en vierkantstaal voor buizen	Stabstahl Aciers marchands Laminati mercantile Staafstaal		Zusammen		Produkt finis Total général Prodotti finiti Totale generale Walserijprodukten Total general (1+2+12+17)	Weißblech, sonst. verz. Bleche Weißband Fer-blanc et tôles étamées Banda e altre lamiere stagnate Blik en and. verzinde plaat	Feinstblech u. Feinstband Fer noir utilisé comme tôle Banda nera utilizzata come tôle Onvertind blik en band	Verzinkte, verbleite, sonstige überzogene Bleche Tôles revêtues Lamiere rivestite Verzinkte, verblode and. bekl. plaat	
Total Totale Totaal (3—11)	12	13	14	15	16	17	18	19	20	21	22
DEUTSCHLAND (BR)											
40,5	10,0	4,7	29,7	..	44,4	100,0	1,8	0,6	1,1	1,0	1952
40,6	9,0	5,1	29,8	..	43,9	100,0	1,6	0,6	0,9	0,9	1953
41,7	10,5	5,9	27,9	..	44,3	100,0	1,7	0,6	1,1	1,1	1954
42,1	9,8	5,7	27,9	..	43,4	100,0	1,7	0,4	1,1	1,1	1955
42,5	9,6	5,6	28,8	..	44,0	100,0	1,5	0,4	0,9	1,1	1956
44,4	9,3	5,6	27,0	..	41,9	100,0	1,6	0,3	0,9	1,1	1957
45,6	9,8	5,5	26,2	..	41,6	100,0	1,5	0,3	0,8	1,3	1958
44,9	10,4	5,7	26,7	..	42,8	100,0	1,6	0,3	1,0	1,4	1959
45,9	9,7	5,6	27,2	..	42,5	100,0	1,5	0,3	1,0	1,3	1960
44,1	9,6	5,9	27,9	..	43,3	100,0	1,7	0,2	1,1	1,4	1961
47,7	9,7	5,3	24,9	6,9	39,8	100,0	1,9	0,2	1,2	1,3	1962
47,4	10,7	5,3	24,7	7,0	40,7	100,0	1,2	0,2	1,1	1,2	1963
FRANCE											
35,0	9,2	3,7	37,1	..	50,0	100,0	1,9	0,3	2,5	1,0	1952
38,0	8,3	3,9	33,3	..	45,5	100,0	2,9	0,2	2,6	0,9	1953
41,8	9,8	3,7	32,6	..	46,1	100,0	3,4	0,2	3,3	1,0	1954
41,5	9,3	3,6	33,4	..	46,3	100,0	3,6	0,1	2,8	1,0	1955
42,2	8,9	3,6	32,9	..	45,4	100,0	3,6	0,1	2,9	1,1	1956
43,0	9,5	3,7	31,1	..	44,3	100,0	3,9	0,1	2,8	1,3	1957
45,9	10,7	3,2	28,8	..	42,7	100,0	3,9	0,1	2,7	1,6	1958
47,2	12,2	3,1	27,4	..	42,7	100,0	4,7	0,1	3,0	1,6	1959
47,4	12,1	3,6	26,9	..	42,6	100,0	4,7	0,2	2,8	1,6	1960
47,5	12,6	3,3	26,7	9,4	42,6	100,0	4,1	0,2	2,8	1,7	1961
47,6	12,1	3,2	26,9	9,2	41,8	100,0	4,6	0,2	2,8	1,5	1962
50,0	12,4	3,0	25,4	9,3	40,9	100,0	4,5	0,1	3,1	1,4	1963
ITALIA											
33,3	10,0	3,5	43,5	..	57,9	100,0	1,2	—	0,6	1,0	1952
31,3	13,5	3,8	42,1	..	59,4	100,0	0,9	—	0,9	0,7	1953
35,4	11,3	2,9	37,4	..	51,6	100,0	0,8	0,0	0,7	1,0	1954
38,6	11,4	3,6	35,0	..	50,0	100,0	1,2	0,0	0,6	0,9	1955
39,7	10,0	3,8	35,4	..	49,2	100,0	1,7	0,1	1,2	0,8	1956
40,9	9,2	3,8	34,6	..	47,6	100,0	2,2	0,1	1,6	0,7	1957
42,0	10,0	3,8	32,3	..	46,1	100,0	2,9	0,1	1,3	0,8	1958
42,8	11,1	3,3	33,1	..	47,5	100,0	2,8	0,1	1,6	0,9	1959
43,9	10,0	3,4	33,3	..	46,7	100,0	2,7	0,1	1,6	0,8	1960
42,3	9,6	3,9	33,5	12,9	47,0	100,0	2,6	0,1	1,5	0,8	1961
42,4	8,4	4,0	34,5	17,7	46,9	100,0	2,2	0,1	1,5	0,9	1962
42,3	7,3	3,6	34,6	19,3	47,5	100,0	2,8	0,1	1,5	1,0	1963
NEDERLAND											
74,5	11,2	—	11,4	..	22,8	100,0	0,0	0,0	—	—	1952
81,7	9,2	—	9,1	..	18,3	100,0	1,1	0,2	—	—	1953
80,1	11,8	—	8,0	..	19,9	100,0	5,9	0,7	—	—	1954
82,0	11,2	—	6,8	..	18,0	100,0	7,0	0,5	—	—	1955
80,5	12,2	—	7,3	..	19,5	100,0	7,6	0,6	—	—	1956
84,0	11,1	—	4,9	..	16,0	100,0	7,5	0,4	—	—	1957
87,2	9,1	—	3,7	..	12,8	100,0	8,8	0,4	—	—	1958
86,4	9,7	—	3,9	..	13,6	100,0	11,4	0,5	—	—	1959
86,6	10,2	—	3,2	..	13,4	100,0	11,3	0,4	—	—	1960
88,1	9,0	—	2,9	1,1	12,2	100,0	12,0	0,4	—	—	1961
90,1	8,2	—	1,7	0,5	9,9	100,0	12,8	0,3	—	—	1962
89,9	7,3	—	3,0	0,6	10,1	100,0	14,1	0,0	—	—	1963
BELGIE											
38,1	10,5	0,7	40,3	..	51,5	100,0	0,9	—	3,2	0,2	1952
40,6	10,5	0,7	39,1	..	50,3	100,0	1,0	—	4,1	0,5	1953
41,2	12,2	0,6	38,9	..	51,7	100,0	1,6	0,0	5,3	0,6	1954
40,9	11,2	0,7	39,4	..	51,3	100,0	1,9	0,0	4,6	0,6	1955
40,1	10,5	1,0	39,6	..	51,1	100,0	2,3	0,0	4,1	0,6	1956
41,6	10,8	1,1	36,8	..	48,7	100,0	2,6	0,0	4,5	0,8	1957
43,6	12,1	0,2	36,1	..	48,4	100,0	2,6	0,0	4,3	0,9	1958
41,9	13,0	0,2	38,4	..	51,6	100,0	2,7	0,1	5,7	0,8	1959
44,4	13,2	0,5	36,5	..	50,2	100,0	2,7	0,0	5,3	1,3	1960
42,7	12,6	0,1	39,5	18,3	52,2	100,0	2,8	0,0	5,8	1,1	1961
42,9	11,8	0,1	38,4	18,5	50,3	100,0	4,0	0,1	5,2	0,8	1962
44,7	12,7	0,0	35,9	16,3	48,6	100,0	4,0	0,0	6,6	0,7	1963
LUXEMBOURG											
16,8	10,2	—	47,1	..	57,3	100,0	—	—	—	—	1952
17,4	9,0	—	42,4	..	51,4	100,0	—	—	—	—	1953
23,3	11,5	—	41,1	..	52,6	100,0	—	—	—	—	1954
28,3	9,8	—	39,7	..	49,3	100,0	—	—	—	—	1955
27,4	8,3	—	39,2	..	47,5	100,0	—	—	—	—	1956
27,4	8,3	—	34,5	..	45,5	100,0	—	—	—	—	1957
31,2	8,6	—	35,7	..	44,3	100,0	—	—	—	—	1958
31,7	8,2	—	38,1	..	46,3	100,0	—	—	—	—	1959
32,8	8,1	—	36,8	..	44,9	100,0	—	—	—	—	1960
32,1	7,1	—	37,1	21,5	44,2	100,0	—	—	—	—	1961
34,9	7,8	—	33,2	19,7	41,0	100,0	—	—	—	—	1962
36,0	7,4	—	34,0	20,9	41,4	100,0	—	—	—	—	1963

Évolution de l'importance relative de chacun des pays membres, dans la production totale de la Communauté (Fonte brute — acier brut — produits finis)

Evoluzione della percentuale relativa di ciascun paese membro nella produzione totale della Comunità

(Ghisa grezza — acciaio grezzo — prodotti finiti)

%

Entwicklung der relativen Bedeutung der einzelnen Länder an der Gesamterzeugung der Gemeinschaft (Rohisen — Rohstahl — Walzstahlfertigerzeugnisse)

Verloop van de relatieve betekenis van het aandeel der afzonderlijke landen aan de totale productie van de Gemeenschap (Ruwijzer — ruwstaal — walsertjprodukten)

Zeit Période Periodo Tijdvak	Deutschland (BR)	France	Italia	Nederland	UEBL · BLEU		EGKS CECA
					Belgique · België	Luxembourg	
Rohisen (a) · Fonte brute (a) · Ghisa grezza (a) · Ruwijzer (a)							
1952	44,4	28,1	3,3	1,5	13,8	8,9	100,0
1953	44,6	27,5	4,0	1,9	13,4	8,6	100,0
1954	45,3	26,7	3,9	1,8	13,8	8,5	100,0
1955	47,2	26,7	4,1	1,6	13,0	7,4	100,0
1956	47,3	26,2	4,4	1,5	13,0	7,6	100,0
1957	47,6	26,3	4,7	1,6	12,4	7,4	100,0
1958	45,4	27,5	4,8	2,1	12,7	7,5	100,0
1959	46,3	26,6	4,5	2,4	12,8	7,4	100,0
1960	47,6	25,9	5,0	2,5	12,1	6,9	100,0
1961	46,6	26,3	5,7	2,7	11,8	6,9	100,0
1962	45,1	26,0	6,7	2,9	12,6	6,7	100,0
1963	43,0	26,9	7,1	3,2	13,1	6,7	100,0
Rohstahl · Acier brut · Acciaio grezzo · Ruwstaal							
1952	44,4	25,9	8,7	1,6	12,3	7,1	100,0
1953	45,5	25,1	9,1	2,2	11,4	6,7	100,0
1954	46,1	24,2	9,8	2,1	11,4	6,4	100,0
1955	46,4	23,9	10,5	1,9	11,2	6,1	100,0
1956	46,6	23,6	10,7	1,8	11,2	6,1	100,0
1957	46,6	23,5	11,6	2,0	10,4	5,9	100,0
1958	45,2	25,2	11,1	2,4	10,3	5,8	100,0
1959	46,5	24,0	11,0	2,6	10,1	5,8	100,0
1960	46,7	23,7	11,6	2,7	9,8	5,5	100,0
1961	45,5	23,9	12,8	2,7	9,5	5,6	100,0
1962	44,6	23,6	13,4	2,9	10,0	5,5	100,0
1963	43,2	24,0	13,9	3,2	10,3	5,4	100,0
Walzstahlfertigerzeugnisse · Produits finis · Prodotti finiti · Walsertjprodukten							
1952	43,3	26,6	8,0	1,6	12,9	7,6	100,0
1953	43,9	25,8	8,3	2,4	12,4	7,2	100,0
1954	44,2	24,5	9,6	2,4	12,1	7,2	100,0
1955	44,6	24,6	9,8	2,4	12,0	6,6	100,0
1956	44,9	24,2	10,1	2,2	12,0	6,6	100,0
1957	45,1	24,5	11,2	2,2	10,7	6,3	100,0
1958	43,9	26,2	10,8	2,6	10,4	6,1	100,0
1959	43,9	25,2	11,3	2,7	10,6	6,3	100,0
1960	44,0	25,4	12,3	2,8	9,6	5,9	100,0
1961	42,5	25,9	13,3	2,8	9,5	6,0	100,0
1962	41,6	25,1	13,9	3,0	10,5	5,9	100,0
1963	39,9	25,1	14,8	3,4	11,0	5,8	100,0

(a) Y compris Spiegel et ferro-manganèse carburé
Ivi compresi ghisa speculare e ferro-manganèse carburato

(a) Einsch. Spiegeleisen und kohlenstoffreiches Ferromangan
Inclusief spiegelijzer en koolstofrijk erromangan

Entwicklung der eingeschriebenen Beschäftigten in der Eisen- und Stahlindustrie

Évolution de la main-d'œuvre inscrite dans l'industrie sidérurgique

Evoluzione della mano d'opera iscritta nell'industria siderurgica

Ontwikkeling van het aantal ingeschreven werknemers in de ijzer- en staalindustrie

Jahresende Fin de l'année Fine dell'anno Einde van het jaar	Arbeiter · Ouvriers · Operai · Arbeiders (a)						
	Deutschland (BR)	France	Italien	Niederland	Belgique · België	Luxembourg	EGKS · CECA
	1	2	3	4	5	6	7 (1+2+3+ 4+5+6)
1955	177 323	122 355	53 302	6 984	49 507	17 497	426 968
1956	184 020	125 942	55 363	7 250	52 114 (c)	18 265	442 954
1957	201 897	127 963	54 929	7 587	52 538	18 787	463 701
1958	193 060	126 360	51 083	7 964	51 341	18 855	448 663
1959	204 408	127 742	50 776	8 991	53 258	19 292	464 467
1960	214 810	131 690	52 897	9 261	54 442	19 353	482 453
1961	212 119	131 569	56 349	9 750	54 120	19 444	483 351
1962	208 926	129 081	59 713	9 875	52 695	19 176	479 466
1963	200 306	129 413	58 561	10 149	51 832	19 065	469 326

Jahresende Fin de l'année Fine dell'anno Einde van het jaar	Lehrlinge Apprentis Apprendisti Leerlingen	Angestellte Employés Impiegati Beamten		Beschäftigte Ingesamt Main-d'œuvre totale Mano d'opera totale Totaal werknemers	Arbeitskräftebewegung (Arbeiter) (b) Mouvement de la main-d'œuvre (ouvriers) (b) Movimento della mano d'opera (operai) (b) Arbeidsverloop (Arbeiders) (b)		
		Insgesamt Total Totale Totaal	darunter Frauen dont femmes di cui donne waarvan vrouwen		Zugänge Arrivées Arrivi Aangenomen arbeiders	Abgänge · Départs Partenze · Afscheid personeel	
						Insgesamt Total Totale Totaal	davon Entlassungen dont licenciements di cui licenziamenti waarvan ontslagen
EGKS · CECA					EGKS · CECA		
	8	9	10	11 (7+8+9)	12	13	14
1955	4 752	751
1956	9 819	68 413	8 653	521 186	4 612	4 986	1 020
1957	10 481	72 518	9 209	546 700	4 417	4 635	718
1958	10 617	73 862	9 563	533 142	2 946	3 792	545
1959	10 151	75 398	10 202	550 016	4 802	4 172	627
1960	10 691	79 169	10 695	572 313	3 354	4 871	675
1961	11 311	84 808	11 849	579 470	3 529	5 386	643
1962	12 252	88 618	12 091	580 336	3 481	5 037	563
1963	13 056	91 705	12 525	574 087	3 742	5 466	499

(a) Les ouvriers inscrits dans l'industrie sidérurgique (au sens du Traité) sont les ouvriers liés aux entreprises par un contrat de travail prévoyant une rémunération horaire ou journalière (poste)

(b) Y compris les mouvements de main-d'œuvre entre usines de la même société

(c) Depuis décembre 1956 — ouvriers inscrits, avant ouvriers figurant sur les bordereaux de salaires

(a) Operai iscritti nell'industria siderurgica (al sensi del Trattato) sono gli operai legati alle imprese da un contratto di lavoro, la cui retribuzione è determinata su base oraria o giornaliera (per turno)

(b) Ivi compresi i movimenti della mano d'opera fra stabilimenti della stessa società

(c) Da dicembre 1956, operai iscritti; prima di tale data operai figuranti sulle liste di paga

(a) Eingeschriebene Arbeiter in der Eisen- und Stahlindustrie (im Sinne des Vertrages) sind Arbeiter, die hauptsächlich in einem arbeitsvertraglichen Verhältnis zum Unternehmen stehen und deren Bezahlung auf stündlicher oder täglicher Basis (Schicht) erfolgt

(b) Einschließlich der Arbeitskräftebewegung zwischen Werken derselben Gesellschaft

(c) Ab Dezember 1956 — Eingeschriebene Arbeiter, vorher Arbeiter, die auf den Lohnlisten stehen

(a) Ingeschreven arbeiders in de ijzer- en staalindustrie zijn arbeiders, die op arbeidscontract in dienst van de onderneming staan en op uur- of dag (ploeg) loon werken

(b) Met inbegrip van de mutaties tussen fabrieken van eenzelfde maatschappij

(c) Vanaf december 1956 — Ingeschreven arbeiders — voorheen arbeiders voorkomend op de loonlijsten

Nombre d'ouvriers présents, par service, dans l'ensemble de la Communauté

Numero di operai presenti, ripartiti per reparto nell'insieme della Comunità

Zahl der anwesenden Arbeiter nach Produktionsstätten in der Gemeinschaft insgesamt

Aantal aanwezige arbeiders per productieafdeling voor de Gemeenschap als geheel

Eisen- und Stahlindustrie in der Abgrenzung des Vertrages Industrie sidérurgique au sens du Traité Industria siderurgica ai sensi del Trattato Ijzer- en staalindustrie in de zin van het Verdrag	1954 31.12	1955 30.9	1956 31.12	1957 31.12	1958 31.12	1959 31.12	1960 31.12	1961 31.12	1962 31.12	1963 31.12
Hüttenkokerelen · Cokeries sidérurgiques Cokerie siderurgiche · Cokesfabrieken hoogovens	7 067	7 261	7 648	7 497	7 368	7 503	7 728	7 471	7 505	7 095
Hochofenwerke · Hauts fourneaux Alti forni · Hoogovenbedrijven (a)	28 899	31 270	33 190	34 027	31 997	32 638	33 950	33 771	31 960	29 962
Stahlwerke { Thomas SM · Martin · Martin · S.M. Acéries { Elektro · Electriques · Elettriche · Elektro Acciaierie { Sonstige · Autres · Altre · Andere Staalabrieken { Zusammen · Total · Totale · Totaal	16 086 26 962 11 480 737 55 265	16 805 28 765 12 605 647 58 822	17 961 31 133 13 590 389 63 073	18 415 32 252 13 501 553 64 721	17 586 25 878 12 324 952 56 740	18 079 28 261 12 632 842 59 814	18 374 29 139 13 977 952 62 352	18 813 27 113 14 881 717 61 524	17 791 25 638 15 382 1 460 60 271	17 234 23 001 15 563 1 848 57 646
Warmwalzwerke · Laminaires à chaud Laminato a caldo · Warmwalserlijen	122 158	126 108	128 349	125 241	114 978	120 306	125 464	123 357	121 115	119 983
Kaltwalzwerke · Laminaires à froid Laminato a freddo · Koudwalserlijen	7 477	10 908	10 902	10 230	10 385	11 523	12 040	13 318	15 343	16 132
Walzwerke zusammen · Ensemble des laminaires Totale laminato · Walserlijen te zamen	129 635	137 016	139 251	135 471	125 363	131 829	137 504	136 675	136 458	136 115
Verzinnerei, Verzinkerij, Verbleiers Etamage, galvanisation, plombage Stagnatura, zincatura, piombatura Installaties voor vertinnen, verzinken, verloten	4 897	5 790	5 708	4 766	4 843	5 281	5 328	5 251	5 185	5 275
Selbständige Hilfs- und Nebenbetriebe Services auxiliaires et annexes autonomes Servizi ausiliari e annessi autonomi Zelfstandige hulp- en nevenbedrijven	175 765	179 063	188 526	191 679	185 241	182 059	191 524	194 602	192 602	190 833
Arbeiter in der Verwaltung · Ouvriers de l'administration Operai dell'amministrazione · Arbeiders bij de administratie	5 383	6 338	6 938	7 050	5 906	9 806	6 298	6 545	6 500	6 345
Arbeiter insgesamt · Total général ouvriers Totale generale operai · Arbeiders totaal	406 911	425 560	444 334	445 211	417 458	428 930	444 684	445 839	440 481	433 271
darunter Frauen · dont femmes di cui donne · waarvan vrouwen	8 007	8 038	8 111	7 618	7 117	7 369	7 468	7 864	7 502	7 132

(a) Y compris fours électriques à fonte et la préparation du minerai
ivi compresi forni elettrici per ghisa e la preparazione del minerale

(a) Einschließlich Elektro-Rohisenwerke und Erzvorbereitung
Met inbegrip van de bedrijven voor de productie van elektro-ruwizer en
erzbereiding

Heures de travail effectuées par les ouvriers

Geleistete Arbeiterstunden der Arbeiter

Ore di lavoro effettuate dagli operai

Gewerkte arbeidsuren van de arbeiders

47

millions d'heures
milioni di ore

In Mio Stunden
In miljoenen uren

Zeit Période Periodo Tijdvak	Deutschland (BR)	France	Italia	Nederland	UEBL · BLEU		EGKS CECA
					Belgique · België	Luxembourg	
1952 (a)	396,5	338,9	110,5	12,9	111,5	39,4	1 009,7
1953 (a)	388,6	288,5	107,3	13,8	103,4	37,6	939,2
1954 (a)	393,3	275,0	108,3	14,1	104,1	38,1	932,9
1955 (a)	412,5	285,5	116,7	14,2	111,9	39,8	980,6
1956 (a)	420,7	287,6	121,3	14,5	113,9	39,9	997,9
1957	415,0	290,2	121,3	15,2	107,7	39,4	988,8
1958	404,3	288,4	112,6	15,9	108,3	39,2	968,7
1959	403,2	277,8	106,5	17,0	110,0	40,1	954,6
1960	423,9	299,0	114,4	18,3	111,9	40,4	1 007,9
1961	430,5	299,7	119,3	18,3	110,1	40,9	1 018,8
1962	400,5	288,2	120,8	18,4	111,8	39,7	979,4
1963	381,5	284,3	125,3	19,1	110,0	39,1	959,3

(a) Partiellement estimé
In parte stimata

(a) Teilweise geschätzt
Gedeeltelijk geschat

Salaires horaires moyens dans l'industrie sidérurgique au sens du Traité (salaire direct) (a)

Durchschnittliche Bruttostundenlöhne in der Eisen- und Stahlindustrie in der Abgrenzung des Vertrages (Direktlohn) (a)

Salario orario medio nell'industria siderurgica ai sensi del Trattato (salario diretto) (a)

Gemiddelde bruto-uurlonen in de ijzer- en staalindustrie in de zin van het Verdrag (directe lonen) (a)

48

Zeit Période Periodo Tijdvak	Deutschland (BR) (b)	France	Italia	Nederland	Belgique · België	Luxembourg
	DM	Ffr.	Lit.	Fl.	Fb.	Fibg
1954	2,13	1,60	245,29	1,62	31,23	33,36
1955	2,32	1,80	256,25	1,77	32,71	35,99
1956	2,53	2,00	272,45	1,87	34,47	40,01
1957	2,85	2,16	287,50	2,09	38,73	44,60
1958	3,02	2,47	300,30	2,15	39,70	46,46
1959	3,22	2,57	312,95	2,25	41,37	47,68
1960	3,51	2,84	334,51	2,50	43,42	49,90
1961	3,77	3,10	357,53	2,77	44,46	51,35
1962	4,14	3,35	402,21	3,00	47,33	53,29
1963	4,32	3,59	468,84	3,20	50,18	58,45

(a) Salaire brut directement lié au travail effectif des ouvriers

Salario lordo direttamente dipendente dal lavoro effettuato dagli operai

(b) Jusqu'à 1959 non compris la Sarre, à partir de 1960 y compris la Sarre
Fino al 1959 la Sarre è esclusa, mentre è compresa a partire dal 1960

(c) L'incidence de la réduction de la durée du travail, avec paiements compensatoires, intervenue en Belgique le 1.2.1956 et au Luxembourg le 1.4.1956 ne se reflète pas dans le salaire belge, les entreprises belges n'ayant pas, contrairement au Luxembourg, compris, en 1956, ces paiements dans le salaire direct

L'incidenza della riduzione della durata del lavoro, con pagamenti compensativi, adottata nel Belgio a partire dal 1.2.1956 e nel Lussemburgo dal 1.4.1956 non si riflette nei salari Belgi, in quanto le imprese belghe, contrariamente a quelle lussemburghesi, non hanno incorporato, nel 1956, tali pagamenti nel salario diretto

(a) Direkter Lohn, der in unmittelbarem Zusammenhang mit dem Arbeits-

einsatz steht
Directe lonen, die onmiddellijk in verband staan met de effectieve werk-


prestatie der arbeiders

(b) Bis 1959 ohne Saarland, ab 1960 einschließlich Saarland

Tot 1959 zonder Saarland, met ingang van 1960 met inbegrip van Saarland

(c) Die in Belgien ab 1.2.56 und in Luxemburg ab 1.4.56 eingeführte Verkürzung der Arbeitszeit mit Ausgleichszahlungen wirkt sich in dem belgischen Lohn nicht aus, da — im Gegensatz zu Luxemburg — die belgischen Unternehmen diese Zahlungen im Jahre 1956 nicht in die direkten Löhne einbezogen haben

Het invoeren van de verkorte arbeidsduur met compensatievergoeding, voor België vanaf 1.2.1956 en voor Luxemburg vanaf 1.4.1956, wordt niet weergegeven in de Belgische lonen, daar in tegenstelling met Luxemburg, de Belgische ondernemingen deze betalingen in het jaar 1956 niet opgenomen in het directe loon



Teil I: Eisenschaffende Industrie

1^{ère} Partie: Sidérurgie proprement dite

1^a Parte: Siderurgia propriamente detta

1^o Deel: IJzer- en staalproducerende industrie

IV

**Aufträge und Lieferungen,
Bezüge, Weiterauswalzer
Ordinazioni e consegne,
Arrivi, Rllaminatori**

**Commandes et livraisons
Réceptions, Relamineurs
Orders en leveringen,
Aanvoer, Herwalserijen**

Commandes nouvelles, livraisons et carnets de commandes (quantités et indices) pour l'ensemble des usines de la Communauté

Nuove ordinazioni, consegna e carico di ordinazione (quantità e indici) per gli stabilimenti della Comunità

Auftragsgänge, Lieferungen und Auftragsbestände (Mengen und Indizes) der Werke der Gemeinschaft

Nieuwe orders, leveringen en stand der bestellingen (hoeveelheid en index) van de bedrijven in de Gemeenschap

Zeit Période Periodo Tijdvak	EGKS — CECA				Dritte Länder Pays tiers Paesi terzi Derde landen		Insgesamt Total Totale Totaal		III Auftragsbestände Insgesamt Carnets de commande total Carico di ordinazione totale Stand der bestellingen totaal	
	Inlands- Markt Marché Intérieur Mercato Interno Binnen- lands- markt	Öbrige Staaten der EGKS Autres pays CECA Altri paesi CECA And. landen der EGKS	Insgesamt Total Totale Totaal		1000 t	Ø 1955/56 = 100	1000 t	Ø 1955/56 = 100	1000 t	Ø 1955/56 = 100
	1000 t		Ø 1955/56 = 100							
	1	2	3	4	5	6	7	8	9	10

I. Auftragsgänge (a) · Commandes nouvelles (a) · Nuove ordinazioni (a) · Nieuwe orders (a)

A) Stahl (b) · Acier (b) · Acciaio (b) · Staal (b)

1954	24 664	3 994	28 658	91	7 136	83	35 794	89	11 572	81
1955	27 319	4 352	31 671	100	7 349	85	39 020	97	13 590	95
1956	27 479	4 158	31 637	100	9 866	115	41 503	103	14 971	105
1957	28 107	4 302	32 409	102	7 031	82	39 440	98	12 760	89
1958	23 958	3 496	27 454	87	9 249	108	36 703	91	8 577	60
1959	31 460	5 855	37 315	118	11 877	138	49 192	122	13 126	92
1960	34 691	6 592	41 283	130	9 759	113	51 042	127	12 839	90
1961	32 342	6 808	39 150	124	10 090	117	49 240	122	10 086	71
1962	34 131	7 924	42 055	133	8 412	98	50 467	125	8 884	62
1963	34 058	8 529	42 587	135	9 718	113	52 305	130	9 732	68

B) Roheisen · Fonte · Ghisa · Ruwijzer

1954	3 115	623	3 738	71	357	70	4 095	70	411	53
1955	4 400	697	5 097	96	562	109	5 659	98	623	81
1956	4 919	569	5 488	104	472	91	5 960	102	855	111
1957	4 641	642	5 283	100	302	58	5 585	96	683	89
1958	3 526	434	3 960	75	223	44	4 183	72	504	66
1959	3 588	611	4 199	79	428	84	4 627	80	557	72
1960	3 736	868	4 604	87	340	65	4 944	85	490	64
1961	3 671	1 104	4 735	90	735	142	5 470	94	821	107
1962	2 988	936	3 924	74	547	107	4 471	77	730	95
1963	3 432	449	3 881	73	322	63	4 203	72	760	99

II. Lieferungen · Livraisons · Consegne · Leveringen

A) Stahl (b) · Acier (b) · Acciaio (b) · Staal (b)

1954	21 266	3 458	24 724	80	5 691	73	30 415	78		
1955	26 095	4 121	30 216	97	6 987	89	37 203	96		
1956	27 827	4 089	31 916	103	8 667	111	40 583	104		
1957	29 338	4 359	33 697	108	8 596	110	42 293	109		
1958	27 595	4 115	31 710	102	9 437	121	41 147	106		
1959	29 010	5 242	34 252	110	10 680	136	44 932	116		
1960	34 913	6 464	41 377	133	10 075	129	51 452	132		
1961	34 746	6 989	41 735	134	10 506	134	56 241	134		
1962	34 989	7 866	42 855	138	9 089	116	51 944	134		
1963	34 374	8 333	42 707	137	9 170	117	51 877	133		

B) Roheisen · Fonte · Ghisa · Ruwijzer

1954	3 201	482	3 683	72	362	76	4 045	72		
1955	4 286	659	4 945	96	517	109	5 462	97		
1956	4 711	600	5 311	104	429	91	5 740	102		
1957	4 688	666	5 354	104	386	81	5 740	102		
1958	3 613	464	4 077	80	240	51	4 317	77		
1959	3 607	559	4 166	81	327	68	4 493	80		
1960	3 710	889	4 599	90	414	86	5 013	89		
1961	3 604	1 115	4 719	92	441	94	5 160	92		
1962	2 988	987	3 975	77	602	127	4 577	82		
1963	2 755	956	3 711	72	445	94	4 156	74		

(a) Commandes nettes comprenant toutes les commandes laminables enregistrées, déduction faite des annulations
Ordinazioni nette comprendenti tutte le ordinazioni di laminazioni registrate, deduzione fatta degli annullamenti

(b) Produits finis et finals, lingots, demi-produits et coils en acier ordinaire (excepté pour relaminage dans la Communauté)

Prodotti finiti e terminali, lingotti, semi-lavorati e coils in acciaio comune, ad eccezione del materiale destinato alla rilaminazione nella Comunità

(a) Verbuchte Aufträge nach Absetzung der Streichungen

Genoteerde bestellingen na afrek der geannuleerde bestellingen (netto-bestellingen)

(b) Walzstahlfertigerzeugnisse und weiterverarbeitete Blöcke, Halbzeug und Warmbreitband aus Massenschmelze (ohne zum Weiterauswalzen in der Gemeinschaft bestimmte Mengen)
Walserijproducten en verder bewerkte walserijproducten, blokken, half-fabrikat en warmgew. breedband uit gewoon staal (materiaal bestemd voor uitwalsing in de Gemeenschap niet inbegrepen)

Évolution des livraisons de fonte de l'ensemble des usines par qualités dans la Communauté et les pays tiers (a)

Evoluzione delle consegne di ghisa, suddivisa per qualità, dell'insieme degli stabilimenti nella Comunità e verso i paesi terzi (a)

Lieferungen der Werke insgesamt an Roh Eisen nach Sorten in die Gemeinschaft und in dritte Länder (a)

Leveringen van ruw ijzer door de EGKS-bedrijven binnen de Gemeenschap en aan derde landen (a) per soort

50

1000 t - %

Zeit Période Periodo Tijdstuk	Roh Eisen für die Stahlerzeugung Fonte d'affinage Ghisa da affinazione Ruw ijzer van de staalproductie		Gußroh Eisen Fonte de moulage Ghisa da fonderia Gietrij-ijzer		Spiegeleisen	Kohlenstoff-reiches Ferromangan Ferro-Mn carburé Ferro-Mn carburo	Sonstiges Roh Eisen Autres fontes Altre ghise	Insgesamt
	Thomas	S.M. Martin	Phosphorhaltig Phosphoreuse Fosforosa Fosforhoudend	Phosphorarm non phosphor. non fosforosa niet fosforh.	Spiegel	Hoogovan-ferro-Mn	Overige soorten	Total
					Ghisa speculare Spiegelijzer			
1	2	3	4	5	6	7	8	

In die Gemeinschaft · Dans la Communauté · Nei paesi della Comunità · Binnen de Gemeenschap

1954	799		1 709		180	202	790	3 680
1955	1 454		2 065		201	260	966	4 946
1956	1 665		2 096		251	300	999	5 311
1957	1 689		2 032		259	328	1 046	5 354
1958	1 115		2 000		207	269	486	4 077
1959	1 310		1 937		207	291	421	4 166
1960	1 835		1 825		192	314	433	4 599
1961	646	1 260	775	1 090	186	340	422	4 719
1962	415	916	735	994	176	344	398	3 978
1963	404	739	674	1 018	157	344	375	3 711

Nach dritten Ländern · Vers les pays tiers · Verso paesi terzi · Aan derde landen

1954	45		240		0	22	57	364
1955	186		206		1	48	76	517
1956	74		155		4	120	76	429
1957	92		93		3	84	115	386
1958	36		143		1	27	33	240
1959	40		175		5	35	72	327
1960	117		186		3	28	80	414
1961	1	149	48	82	3	63	95	441
1962	1	232	67	71	3	69	159	602
1963	0	119	46	66	2	100	112	445

In die Gemeinschaft · Dans la Communauté · Nei paesi della Comunità · Binnen de Gemeenschap

1954	21,7		46,4		4,9	5,5	21,5	100,0
1955	29,4		41,8		4,1	5,2	19,5	100,0
1956	31,3		39,5		4,7	5,7	18,8	100,0
1957	36,6		38,0		4,8	6,1	19,5	100,0
1958	27,4		49,1		5,0	6,6	11,9	100,0
1959	31,6		46,5		5,0	7,0	10,1	100,0
1960	39,9		39,7		4,2	6,8	9,4	100,0
1961	13,7	26,7	16,4	23,1	3,9	7,2	9,0	100,0
1962	10,4	23,0	18,5	25,0	4,4	8,7	10,0	100,0
1963	10,9	19,9	18,2	27,4	4,2	9,3	10,1	100,0

Nach dritten Ländern · Vers les pays tiers · Verso paesi terzi · Aan derde landen

1952	12,4		65,9		0,0	6,0	15,7	100,0
1955	36,0		39,8		0,2	9,3	14,7	100,0
1956	17,3		36,1		0,9	28,0	17,7	100,0
1957	23,8		24,0		0,8	21,7	29,7	100,0
1958	15,0		59,6		0,4	11,3	13,7	100,0
1959	12,2		53,5		1,5	10,7	22,0	100,0
1960	28,3		44,9		0,7	6,8	19,3	100,0
1961	0,2	33,8	10,9	18,6	0,7	14,3	21,5	100,0
1962	0,2	38,5	11,1	11,8	0,5	11,5	26,4	100,0
1963	0,0	26,7	10,3	14,8	0,5	22,5	25,2	100,0

(a) Suivant les statistiques de livraisons des usines
Secondo le statistiche delle consegne effettuate degli stabilimenti

(a) Auf Grund der Lieferstatistiken der Werke
Op basis der leveringsstatistieken van de bedrijven

Réceptions des usines en produits de relaminage par provenance

Arrivi di prodotti per rilaminazione agli stabilimenti, a seconda della provenienza

Bezüge der Werke an Erzeugnissen zum Weiterauswalzen nach der Herkunft

Aanvoer bij de bedrijven van producten bestemd voor uitwalsing, naar land van herkomst

1000 t

EGKS · CECA

Zeit Période Periodo Tijdvak	Herkunft · Provenance · Provenienza · Herkomst									Insgesamt Total Totale Totaal
	And. Werke d. Gesellsch. Aut. Usines d.l. société Alt. stabil. d. società And. bedrij- ven v.d. maatsch.	And. Ge- sellsch. d. Landes Aut. sociétés du pays Alt. società d. paese And. maatsch. in eigen land	Andere Länder der Gemeinschaft (a) Autres pays de la Communauté (a) Altri paesi della Comunità (a) Andere landen van de Gemeenschap (a)						Dritte Länder Pays tiers Paesi terzi Derde landen	
			Deutsch- land (BR)	France	Italia	Niederland	UEBL BLEU	Insgesamt Total Totale Totaal		
1	2	3	4	5	6	7	8	9	10	
Blöcke · Lingots · Lingotti · Blokken										
1958	1 207	931	54	40	1	—	4	99	63	2 300
1959	1 391	961	77	10	—	0	19	106	98	2 556
1960	1 766	1 168	65	25	20	—	92	202	153	3 289
1961	1 845	986	38	16	—	—	68	122	36	2 989
1962	2 091	1 227	3	1	—	—	47	51	71	3 440
1963	2 065	1 069	28	13	—	—	54	95	87	3 316
Halbzeug · Demi-produits · Semilavorati · Halffabrikaat										
1958	3 280	3 512	315	31	9	—	274	629	151	7 572
1959	3 922	4 116	361	54	31	—	292	738	77	8 853
1960	4 459	4 881	445	26	13	0	491	975	529	10 844
1961	4 140	4 242	414	46	8	4	419	891	515	9 788
1962	4 218	4 474	433	68	—	—	326	827	194	9 713
1963	4 964	3 923	452	65	—	1	311	829	282	9 998
Warmbreitband · Coils · Coils · Warmgewalst breedband										
1958	813	1 345	60	24	45	123	63	315	291	2 764
1959	858	1 627	85	71	15	138	110	419	304	3 208
1960	1 049	2 172	135	28	43	200	169	575	357	4 153
1961	1 057	2 119	109	20	7	89	160	385	348	3 909
1962	1 316	2 455	135	6	4	59	140	344	843	4 958
1963	2 128	2 422	175	7	9	209	104	504	1 093	6 147
Insgesamt · Total · Totale · Totaal										
1958	5 300	5 788	429	95	55	123	341	1 043	505	12 636
1959	6 171	6 704	523	135	46	138	421	1 263	479	14 617
1960	7 274	8 221	645	79	76	200	752	1 742	1 039	18 286
1961	7 042	7 347	561	82	15	93	647	1 398	899	16 686
1962	7 625	8 156	571	75	4	59	513	1 222	1 108	18 111
1963	9 157	7 414	655	85	9	210	469	1 428	1 462	19 461
En % des réceptions totales · In % der Gesamtbezüge In % degli arrivi totali · In % van de totale aanvoer										
1958	41,9	45,8	3,4	0,8	0,4	1,0	2,7	8,3	4,0	100,0
1959	42,2	45,9	3,6	0,9	0,3	0,9	2,9	8,6	3,3	100,0
1960	39,8	45,0	3,5	0,4	0,4	1,1	4,1	9,5	5,7	100,0
1961	42,2	44,0	3,4	0,5	0,1	0,5	3,9	8,4	5,4	100,0
1962	42,1	45,0	3,2	0,4	0,0	0,3	2,8	6,8	6,1	100,0
1963	47,1	38,1	3,4	0,4	0,0	1,1	2,4	7,3	7,5	100,0

(a) Ces données représentent les livraisons de chaque pays de la CECA aux autres pays de la CECA
 Questi dati rappresentano le consegne di ogni singolo paese della Comunità agli altri paesi della Comunità

(a) Diese Angaben stellen die Lieferungen eines jeden Landes der Gemeinschaft in die übrigen Länder der Gemeinschaft dar
 Deze cijfers geven de leveringen weer van elk land van de Gemeenschap naar de andere landen van de EGKS

Réceptions des usines en produits de relaminage par provenance

Arrivi di prodotti per rilaminazione agli stabilimenti, a seconda della provenienza

Bezüge der Werke an Erzeugnissen zum Weiterauswalzen nach der Herkunft

Aanvoer bij de bedrijven van produkten bestemd voor uitwalsing, naar land van herkomst

52

DEUTSCHLAND (BR)

1000 t

Zeit Période Periodo Tijdvak	Herkunft · Provenance · Provenienza · Herkomst								Insgesamt Total Totale Totaal
	And. Werke d. Gesellsch. Autr. usines de la société Alt. stablil. d. società And. bedrijv. v. d. maatsch.	Andere Gesellsch. d. Landes Autr. sociétés du pays Alt. società d. paese Andere maatsch. in eigen land	Andere Länder der Gemeinschaft Autres pays de la Communauté Altri paesi della Comunità Andere landen van de Gemeenschap					Dritte Länder Pays tiers Paesi terzi Derde landen	
			France	Italia	Nederland	UEBL BLEU	Insgesamt Total Totale Totaal		
	1	2	3	4	5	6	7	8	

Blöcke · Lingots · Lingotti · Blokken

1958	135	182	35	—	—	4	38	17	373
1959	182	193	1	—	0	18	19	1	395
1960	299	389	5	—	—	29	34	11	733
1961	421	208	0	—	—	1	1	9	639
1962	544	306	0	—	—	—	0	10	860
1963	438	213	0	—	—	—	—	3	654

Halbzeug · Demi-produits · Semilavorati · Halffabrikaat

1958	1 793	2 268	7	—	—	161	168	71	4 300
1959	2 248	2 598	13	—	—	207	220	25	5 091
1960	2 620	3 268	3	1	0	287	291	156	6 335
1961	2 499	2 703	12	8	—	208	228	23	5 453
1962	2 319	2 990	23	—	—	160	183	4	5 496
1963	2 545	2 520	21	—	0	148	169	8	5 242

Warmbreitband · Coils · Coils · Warmgewalst breedband

1958	0	424	18	1	119	16	154	138	716
1959	29	542	12	0	137	13	162	118	851
1960	24	800	10	4	178	30	222	126	1 172
1961	24	816	0	5	69	40	114	118	1 072
1962	16	996	1	—	—	30	31	415	1 458
1963	188	1 037	1	—	23	1	25	364	1 614

Insgesamt · Total · Totale · Totaal

1958	1 928	2 874	60	1	119	181	361	226	5 389
1959	2 459	3 333	26	0	137	238	401	144	6 337
1960	2 943	4 457	18	5	178	346	547	293	8 240
1961	2 944	3 727	12	13	69	249	343	150	7 164
1962	2 879	4 292	24	—	—	190	214	429	7 814
1963	3 171	3 770	22	—	23	149	194	375	7 510

En % des réceptions totales · In % der Gesamtbezüge
In % degli arrivi totali · In % van de totale aanvoer

1958	35,8	53,3	1,1	0,0	2,2	3,4	6,7	4,2	100,0
1959	45,6	61,8	0,5	—	2,5	4,4	7,4	2,7	100,0
1960	35,7	54,1	0,2	0,0	2,2	4,2	6,6	3,6	100,0
1961	41,1	52,0	0,1	0,2	1,0	3,5	4,8	2,1	100,0
1962	36,9	54,9	0,3	—	—	2,4	2,7	5,5	100,0
1963	42,2	50,2	0,3	—	0,3	2,0	2,6	5,0	100,0

Réceptions des usines en produits de relaminage par provenance

Arrivi di prodotti per rilaminazione agli stabilimenti, a seconda della provenienza

Bezüge der Werke an Erzeugnissen zum Weiterauswalzen nach der Herkunft

Aanvoer bij de bedrijven van produkten bestemd voor uitwalsing, naar land van herkomst

1000 t

FRANCE

Zeit Période Periodo Tijdvak	Herkunft · Provenance · Provenienza · Herkomst								Insgesamt Total Totale Totaal
	And. Werke d. Gesellsch. Autr. usines de la société Aic. stabil. d. società And. bedrijv. v. d. maatsch.	Andere Gesellsch. d. Landes Autr. sociétés du pays Aic. società d. passa Andere maatsch. in eigen land	Andere Länder der Gemeinschaft Autres pays de la Communauté Altri paesi della Comunità Andere landen van de Gemeenschap					Dritte Länder Pays tiers Paesi terzi Derde landen	
			Deutsch- land (BR)	Italia	Niederland	UEBL BLEU	Insgesamt Total Totale Totaal		
1	2	3	4	5	6	7	8	9	
Blöcke · Lingots · Lingotti · Blokken									
1958	291	416	12	1	—	—	13	0	720
1959	285	527	22	—	—	0	22	0	834
1960	389	477	17	—	—	63	80	3	949
1961	369	462	8	—	—	67	75	0	906
1962	288	563	3	—	—	45	48	1	900
1963	265	533	28	—	—	54	82	0	880
Halbzeug · Demi-produits · Semilavorati · Halffabrikaat									
1958	1 038	742	282	9	—	88	379	14	2 173
1959	1 040	799	312	31	—	56	399	7	2 245
1960	1 155	854	377	12	—	164	553	78	2 640
1961	1 125	866	361	—	4	152	517	125	2 633
1962	1 048	762	389	—	—	134	523	52	2 385
1963	1 355	685	362	—	—	131	493	2	2 535
Warmbreitband · Coils · Coils · Warmgewalst breedband									
1958	564	471	25	44	4	37	110	0	1 145
1959	590	607	22	15	1	65	103	3	1 303
1960	758	701	67	39	22	111	239	8	1 706
1961	764	705	53	2	20	93	168	25	1 662
1962	807	732	57	4	20	94	175	68	1 782
1963	888	750	94	9	29	92	224	127	1 989
Insgesamt · Total · Totale · Totaal									
1958	1 893	1 629	319	54	4	125	502	14	4 038
1959	1 915	1 933	356	46	1	121	524	10	4 382
1960	2 302	2 032	461	51	22	338	872	89	5 295
1961	2 258	2 033	422	2	24	312	760	150	5 201
1962	2 143	2 057	449	4	20	273	746	121	5 067
1963	2 508	1 968	484	9	29	277	799	129	5 404
En % des réceptions totales · In % der Gesamtbezüge In % degli arrivi totali · In % van de totale aanvoer									
1958	46,9	40,3	7,9	1,3	0,1	3,1	12,4	0,4	100,0
1959	43,7	44,1	8,1	1,1	0,0	2,8	12,0	0,2	100,0
1960	43,5	38,4	8,7	1,0	0,4	6,4	16,5	1,7	100,0
1961	43,4	39,1	8,1	0,0	0,5	6,0	14,6	2,9	100,0
1962	42,3	40,6	8,9	0,0	0,4	5,4	14,7	2,4	100,0
1963	46,4	36,4	9,0	0,2	0,5	5,1	14,8	2,4	100,0

Réceptions des usines en produits de relaminage par provenance

Arrivi di prodotti per rilaminazione agli stabilimenti, a seconda della provenienza

Bezüge der Werke an Erzeugnissen zum Weiterauswalzen nach der Herkunft

Aanvoer bij de bedrijven van produkten bestemd voor uitwalsing, naar land van herkomst

54

ITALIA

1000 t

Zeit Période Periodo Tijdvak	Herkunft · Provenance · Provenienza · Herkomst							Insgesamt Total Totale Totaal	
	And. Werke d. Gesellsch. Autr. usines de la société Alt. stabil. d. società And. bedrijv. v. d. maatsch.	Andere Gesellsch. d. Landes Autr. sociétés du pays Alt. società d. paese Andere maatsch. in eigen land	Andere Länder der Gemeinschaft Autres pays de la Communauté Altri paesi della Comunità Andere landen van de Gemeenschap						Dritte Länder Pays tiers Paesi terzi Derde landen
			Deutsch- land (BR)	France	Nederland	UEBL BLEU	Insgesamt Total Totale Totaal		
	1	2							3

Blöcke · Lingots · Lingotti · Blokken

1958 (a)	168	195	0	1	—	0	1	46	410
1959	223	184	2	5	—	1	8	86	501
1960	314	200	5	11	—	0	16	134	664
1961	329	255	1	14	—	—	15	27	626
1962	476	313	—	1	—	2	3	60	852
1963	509	301	—	—	—	—	—	84	894

Halbzeug · Demi-produits · Semilavorati · Halffabrikaat

1958 (b)	249	95	6	18	—	15	49	18	411
1959	305	197	7	23	—	29	59	14	575
1960	349	286	46	20	—	35	101	199	935
1961	225	219	43	34	—	57	134	278	856
1962	477	250	17	18	—	32	67	80	874
1963	620	189	34	32	1	32	99	176	1 084

Warmbreitband · Coils · Coils · Warmgewalst breedband

1958	53	313	2	6	—	10	18	129	513
1959	55	316	49	57	—	32	138	133	642
1960	56	492	54	15	—	28	97	147	792
1961	30	447	46	20	—	27	93	145	715
1962	99	587	57	5	—	16	78	270	1 034
1963	459	514	79	6	35	11	131	389	1 493

Insgesamt · Total · Totale · Totaal

1958	470	603	8	25	—	35	68	193	1 334
1959	583	697	58	85	—	62	205	233	1 718
1960	719	978	105	46	—	63	214	480	2 391
1961	584	921	90	68	—	84	242	450	2 197
1962	1 052	1 150	74	24	—	50	148	410	2 760
1963	1 588	1 004	113	38	36	43	230	649	3 471

En % des réceptions totales · In % der Gesamtbezüge
In % degli arrivi totali · In % van de totale aanvoer

1958	35,2	45,2	0,6	1,9	—	2,6	5,1	14,5	100,0
1959	33,9	40,6	3,4	4,9	—	3,6	11,9	13,6	100,0
1960	30,1	40,9	4,4	1,9	—	2,6	8,9	20,1	100,0
1961	26,6	41,9	4,1	3,1	—	3,8	11,0	20,5	100,0
1962	38,1	41,7	2,7	0,9	—	1,8	5,4	14,8	100,0
1963	45,8	28,9	3,3	1,1	1,0	1,2	6,6	18,7	100,0

(a) Y compris lingots pour tubes
Compresi lingotti per tubi

(b) Y compris lingots et demi-produits pour forge et autres usages
Compresi lingotti e semilavorati per fucatura e altri usi

(a) Einschl. Blöcke für Röhren
Incl. blokken voor buizen

(b) Einschl. Blöcke und Halbzeug zum Schmieden und für sonst. Zwecke
Incl. blokken en halffabrikaat voor smederijen en andere doeleinden

Réceptions des usines en produits de relaminage
par provenance

Arrivi di prodotti per rilaminazione agli stabilimenti,
a seconda della provenienza

Bezüge der Werke an Erzeugnissen zum Weiter-
auswalzen nach der Herkunft

Aanvoer bij de bedrijven van produkten bestemd voor
uitwalsing, naar land van herkomst

1000 t

NEDERLAND

Zeit Période Periodo Tijdvak	Herkunft · Provenance · Provenienza · Herkomst								Insgesamt Total Totale Totaal
	And. Werke d. Gesellsch. Autr. usines de la société Alt. stabil. d. società And. bedrijv. v. d. maatsch.	Andere Gesellsch. d. Landes Autr. sociétés du pays Alt. società d. paese Andere maatsch. in eigen land	Andere Länder der Gemeinschaft Autres pays de la Communauté Altri paesi della Comunità Andere landen van de Gemeenschap					Dritte Länder Pays tiers Paesi terzi Derde landen	
			Deutsch- land (BR)	France	Italia	UEBL BLEU	Insgesamt Total Totale Totaal		
	1	2	3	4	5	6	7	8	
Blöcke · Lingots · Lingotti · Blokken									
1958	—	88	42	4	—	—	46	—	134
1959	—	2	53	—	—	—	53	—	55
1960	—	15	36	9	20	—	65	—	80
1961	—	5	5	1	—	—	6	—	11
1962	—	—	—	—	—	—	—	0	0
1963	—	—	—	—	—	—	—	—	—
Halbzeug · Demi-produits · Semilavorati · Halffabrikaat									
1958	—	—	7	—	—	—	7	40	47
1959	—	—	20	—	—	—	20	8	28
1960	—	—	11	—	—	5	16	67	83
1961	—	—	—	—	—	2	2	81	83
1962	—	—	—	16	—	—	16	27	43
1963	—	—	12	9	—	—	21	57	78
Warmbreitband · Coils · Coils · Warmgewalst breedband									
1958	—	—	—	—	—	—	—	—	—
1959	—	—	0	—	—	—	0	—	0
1960	—	—	—	—	—	—	—	—	—
1961	—	—	—	—	—	—	—	11	11
1962	—	—	—	—	—	—	—	116	116
1963	—	—	—	—	—	—	—	—	—
Insgesamt · Total · Totale · Totaal									
1958	—	88	48	4	—	—	53	40	181
1959	—	2	73	—	—	—	73	8	83
1960	—	15	47	9	20	5	81	67	163
1961	—	5	5	1	—	2	8	81	94
1962	—	—	—	16	—	—	16	38	54
1963	—	—	12	9	—	—	21	173	194
En % des réceptions totales · In % der Gesamtbezüge In % degli arrivi totali · In % van de totale aanvoer									
1958	—	48,6	26,5	2,2	—	—	29,3	22,1	100,0
1959	—	2,4	88,0	—	—	—	88,0	9,6	100,0
1960	—	9,2	28,8	5,5	12,3	3,1	49,7	41,1	100,0
1961	—	5,3	5,3	1,0	—	2,1	8,5	86,2	100,0
1962	—	—	—	29,6	—	—	29,6	70,4	100,0
1963	—	—	6,2	4,6	—	—	10,8	89,2	100,0

Réceptions des usines en produits de relaminage par provenance

Arrivi di prodotti per rilaminazione agli stabilimenti, a seconda della provenienza

Bezüge der Werke an Erzeugnissen zum Weiterauswalzen nach der Herkunft

Aanvoer bij de bedrijven van produkten bestemd voor uitwalsing, naar land van herkomst

56

UEBL · BLEU

1000 t

Zeit Période Periodo Tijdvak	Herkunft · Provenance · Provenienza · Herkomst								Insgesamt Total Totale Totaal
	And. Werke d. Gesellsch. Autr. usines de la société Alt. stabil. d. società And. bedrijv. v. d. maatsch.	Andere Gesellsch. d. Landes Autr. sociétés du pays Alt. società d. paesi Andere maatsch. in eigen land	Andere Länder der Gemeinschaft Autres pays de la Communauté Altri paesi della Comunità Andere landen van de Gemeenschap					Dritte Länder Pays tiers Paesi terzi Derde landen	
			Deutsch- land (BR)	France	Italia	Niederland	Insgesamt Total Totale Totaal		
1	2	3	4	5	6	7	8	9	

Blöcke · Lingots · Lingotti · Blokken

1958	613	50	—	0	—	—	0	—	663
1959	701	55	—	4	—	—	4	11	771
1960	764	87	7	0	—	—	7	5	863
1961	726	56	24	1	—	—	25	—	807
1962	783	45	—	0	—	—	0	—	828
1963	853	22	—	13	—	—	13	—	888

Halbzeug · Demi-produits · Semilavorati · Halffabrikaat

1958	200	407	20	6	—	—	26	8	641
1959	329	522	22	18	—	—	40	23	914
1960	335	473	11	3	—	—	14	29	851
1961	291	454	10	0	—	—	10	8	763
1962	374	472	27	11	—	—	38	31	915
1963	444	529	44	3	—	—	47	39	1 059

Warmbreitband · Coils · Coils · Warmgewalst breedband

1958	196	137	33	—	—	—	33	24	390
1959	184	162	14	2	—	—	16	50	412
1960	211	179	14	3	—	—	17	76	483
1961	239	151	10	0	—	—	10	60	460
1962	394	140	21	0	—	39	60	79	673
1963	593	121	2	—	—	122	124	97	935

Insgesamt · Total · Totale · Totaal

1958	1 009	594	53	6	—	—	59	32	1 694
1959	1 214	739	36	24	—	—	60	84	2 097
1960	1 310	739	32	6	—	—	38	110	2 197
1961	1 256	661	44	1	—	—	45	68	2 030
1962	1 551	657	48	11	—	39	98	110	2 416
1963	1 890	672	46	16	—	122	184	136	2 882

En % des réceptions totales · In % der Gesamtbezüge
In % degli arrivi totali · In % van de totale aanvoer

1958	59,6	35,1	3,1	0,4	—	—	3,5	1,8	100,0
1959	57,9	35,2	1,7	1,2	—	—	2,9	4,0	100,0
1960	59,6	33,6	1,4	0,3	—	—	1,7	5,0	100,0
1961	61,9	32,6	2,2	0,0	—	—	2,2	3,3	100,0
1962	64,2	27,2	2,0	0,5	—	1,6	4,1	4,5	100,0
1963	65,6	23,3	1,6	0,6	—	4,2	6,4	4,7	100,0

Gesamtlieferungen von Werken der Gemeinschaft nach Herkunfts- und Bestimmungsländern (Zugänge) an Blöcken und Halbzeug (Massenstahl — ohne Coils) zum unmittelbaren Verbrauch außerhalb der Eisen- und Stahlindustrie im Sinne des Vertrages (a)

Livraisons totales des usines de la Communauté, par pays de provenance et par pays de destination (réceptions), de lingots et de demi-produits en acier ordinaire (coils exclus) pour utilisation directe (a) en dehors de la sidérurgie du Traité

Consegne totale degli stabilimenti della Comunità, per paese di provenienza e per paese di destinazione (arrivi), di lingotti e semilavorati in acciaio comune (coils escl.) per utilizzazione diretta fuori dell'industria del Trattato (a)

Totale leveringen van de bedrijven van de Gemeenschap aan blokken en halffabriek (gewoon staal — uitgezonderd warmgewalst breedband) bestemd voor verbruik buiten de ijzer- en staalindustrie in de zin van het Verdrag (verdeeld naar land van herkomst of bestemming) (a)

1000 t

Zeit Période Periodo Tijdvak	Herkunftsland · Pays de provenance · Paese di provenienza · Land van herkomst						EGKS CECA	
	Deutschland (BR)	France	Italia (d)	Nederland (d)	UEBL BLEU			
	1	2	3	4	5	6		
A. Rohblöcke · Lingots · Lingotti · Blokken (e)								
1954	768	176	416	10	66		1 436	
1955	941	190	481	14	85		1 711	
1956	1 030	225	599	15	122		1 991	
1957	1 007	260	636	15	103		2 021	
1958	769	208	635	13	87		1 712	
1959	682	197	628	10	77		1 594	
1960	791	240	675	16	91		1 813	
1961	808	266	762	21	94		1 951	
1962	769	223	754	24	112		1 882	
1963	647	219	820	20	69		1 775	
B. Halbzeug · Demi-produits · Semilavorati · Halffabriek (f)								
1954	641	205	29	—	177		1 052	
1955	730	198	30	—	181		1 139	
1956	841	153	38	—	185		1 217	
1957	855	148	47	—	422		1 472	
1958	899	176	32	—	470		1 577	
1959	1 193	195	49	—	214		1 651	
1960	1 139	178	64	—	332		1 713	
1961	1 627	180	59	2	259		2 127	
1962	1 038	152	50	2	125		1 367	
1963	952	159	38	20	79		1 248	
Zeit Période Periodo Tijdvak	Bestimmungsland · Pays de destination · Paesi di destinazione · Land van bestemming							Insgesamt Total Totale Totaal
	Deutschland (BR) (b)	France (c)	Italia	Nederland	UEBL BLEU	EGKS CECA	Dritte Länder Pays tiers Paesi terzi Derde landen	
	7	8	9	10	11	12	13	
C. Rohblöcke · Lingots · Lingotti · Blokken (e) (g)								
1954								
1955	479	164	411	—	48	1 102	0	1 102
1956	525	184	486	—	58	1 253	26	1 279
1957	531	233	505	1	59	1 329	39	1 368
1958	385	173	502	—	43	1 103	42	1 145
1959	394	142	498	—	52	1 086	9	1 095
1960	493	142	533	—	60	1 228	7	1 235
1961	811	242	743	21	88	1 905	46	1 951
1962	745	223	739	24	113	1 844	38	1 882
1963	640	216	787	11	85	1 739	36	1 775
D. Halbzeug · Demi-produits · Semilavorati · Halffabriek (f) (h)								
1954								
1955	955	142	93	14	56	1 260	488	1 748
1956	1 064	169	106	15	67	1 421	508	1 929
1957	1 017	169	131	13	65	1 395	730	2 125
1958	789	174	121	11	49	1 154	992	2 146
1959	820	160	178	11	43	1 212	938	2 150
1960	1 082	157	177	18	45	1 479	812	2 291
1961	740	99	74	4	19	936	1 191	2 127
1962	640	97	53	2	20	812	555	1 367
1963	563	89	40	1	18	711	537	1 248

a) Y compris les livraisons dans le pays où se trouvent les usines et les livraisons vers les pays tiers

(b) Y compris la Sarre à partir du 1^{er} juillet 1959

(c) Y compris la Sarre jusqu'au 30 juin 1959

(d) 1954 à 1960 partiellement estimé

(e) Lingots pour tubes et pour forge

(f) Demi-produits pour forge et autre utilisation directe

(g) 1954 à 1960 seulement lingots pour tubes

(h) 1954 à 1960 y compris lingots autres que pour tubes

N.B. Testo italiano : vedere bollettino bimestrale.

(a) Einschl. Lieferungen an inländische Werke sowie Lieferungen in dritte Länder

(b) Ab 1.7.1959 einschl. Saarland

(c) Bis 30.6.1959 einschl. Saarland

(d) 1954 bis 1960 teilweise geschätzt

(e) Blöcke für Röhren und zum Schmieden

(f) Halbzeug zum Schmieden und unmittelbaren Verbrauch

(g) 1954 bis 1960 nur Blöcke für Röhren

(h) 1954 bis 1960 einschl. andere Blöcke (ohne Blöcke für Röhren)

N.B. Nederlandse tekst : zie tweemaandelijkse bulletin.

Livraison des usines dans la Communauté par pays destinataires (réceptions) de produits finis et finals en acier ordinaire et de fonte (a) (b)

Lieferungen der Werke an Walzstahlfertigerzeugnissen, weiterverarbeiteten Erzeugnissen und Rohelsen in die Gemeinschaft (Bezüge) nach Bestimmungsländern (a) (b)

58

Consegna degli stabilimenti nella Comunità, per paesi destinatari, di prodotti finiti e terminali di acciaio comune e di ghisa (a) (b)

Leveringen der bedrijven van walselijproducten, verder bewerkte walselijproducten en ruwijzer binnen de Gemeenschap naar landen van bestemming (= Aanvoer in EGKS-landen afk. van EGKS-bedrijven) (a) (b)

1000 t

Zeit Période Período Tijdvak	Deutschland (BR)	France	Italia	Nederland	UEBL · BLEU		EGKS CECA
					Belgique België	Luxembourg	

Walzstahlfertigerzeugnisse und weiterverarbeitete Erzeugnisse (c) · Produits finis et finals (c)

Prodotti finiti e terminali (c) · Walselijproducten en verder bewerkte walselijproducten (c)

1954	11 254	5 846	2 537	1 498	1 724	69	22 928
1955	14 142	6 932	3 061	1 676	1 966	75	27 852
1956	14 390	7 667	3 358	1 716	2 029	82	29 242
1957	14 893	8 478	3 595	1 820	2 099	91	30 976
1958	13 852	8 611	3 643	1 486	1 760	103	29 455
1959	15 598	8 156	4 153	1 898	2 010	139	31 954
1960	18 743	9 842	5 504	2 219	2 202	161	38 671
1961	17 703	10 032	6 418	2 141	2 388	211	38 893
1962	17 929	10 087	7 496	2 055	2 411	223	40 199
1963	17 033	10 358	8 092	2 085	2 469	219	40 256

Rohelsen · Fonte · Ghisa · Ruwijzer

1954	1 681	1 189	344	200	186	81	3 681
1955	2 488	1 482	367	176	228	205	4 946
1956	2 447	1 857	392	167	231	216	5 310
1957	2 470	1 953	359	155	212	205	5 354
1958	1 632	1 728	315	115	190	96	4 076
1959	1 605	1 635	493	107	153	173	4 166
1960	1 711	1 634	701	142	187	224	4 599
1961	1 723	1 627	786	130	216	237	4 719
1962	1 418	1 237	787	127	200	209	3 978
1963	1 176	1 258	804	121	191	161	3 711

%

A)

1954	49,1	25,5	11,1	6,5	7,5	0,3	100,0
1955	50,8	24,9	11,0	6,0	7,0	0,3	100,0
1956	49,2	26,2	11,5	5,9	6,9	0,3	100,0
1957	48,0	27,4	11,6	5,9	6,8	0,3	100,0
1958	47,0	29,2	12,4	5,0	6,0	0,4	100,0
1959	48,9	25,5	13,0	5,9	6,3	0,4	100,0
1960	48,5	25,5	14,2	5,7	5,7	0,4	100,0
1961	45,5	25,8	16,5	5,5	6,1	0,6	100,0
1962	44,6	25,1	18,6	5,1	6,0	0,6	100,0
1963	42,3	25,7	20,1	5,2	5,2	0,5	100,0

B)

1954	45,7	32,3	9,4	5,4	5,0	2,2	100,0
1955	50,3	30,0	7,4	3,6	4,6	4,1	100,0
1956	46,1	35,0	7,4	3,1	4,3	4,1	100,0
1957	46,1	36,5	6,7	2,9	4,0	3,8	100,0
1958	40,0	42,4	7,7	2,8	4,7	2,4	100,0
1959	38,5	39,2	11,8	2,6	3,7	4,2	100,0
1960	37,2	35,5	15,2	3,1	4,1	4,9	100,0
1961	36,5	34,5	16,7	3,7	4,6	5,0	100,0
1962	35,6	31,1	19,8	3,2	5,0	5,3	100,0
1963	31,7	33,9	21,7	3,3	5,1	4,3	100,0

(a) Suivant les statistiques de livraisons des usines (aciers spéciaux non compris) Secondo le statistiche delle consegne degli stabilimenti (non compresi gli acciai speciali)

(b) On donne pour chaque pays destinataire de la Communauté les livraisons provenant des usines du pays et des usines des autres pays de la Communauté Consegna degli stabilimenti del proprio paese più le consegne degli stabilimenti degli altri paesi della Comunità in detto paese

(c) Y compris colis pour utilisation directe Ivi compresi coils per utilizzazione diretta

(a) Auf Grund der Lieferstatistiken der Werke (ohne Edelstahl) Op basis van de leveringsstatistieken der bedrijven (specialstaal niet inbegrepen)

(b) Lieferungen der Werke in das eigene Inland zuzüglich der Lieferungen der Werke der anderen Länder der Gemeinschaft in dieses Land Leveringen van de bedrijven in het eigen land, vermeerderd met de leveringen van de bedrijven van de andere landen van de Gemeenschap in dit land

(c) Einschließlich Warmbreitband zum unmittelbaren Verbrauch Met inbegrip van warmgewalst breedband voor direct gebruik

1000 t

EGKS

Pays de destination · Bestimmungsländer Paesi di destinazione · Landen van bestemming	Fonte · Roheisen (b) Ghisa · Ruwijzer (b)										1954	1955	
	1954	1955	1956	1957	1958	1959	1960	1961	1962	1963			
Deutschland (BR)	1 680	2 488	2 447	2 470	1 632	1 605	1 711	1 723	1 418	1 176	4 351	5 365	
France	1 190	1 482	1 857	1 953	1 729	1 635	1 634	1 627	1 237	1 258	1 265	1 496	
Italia	343	367	392	359	315	493	701	786	787	804	875	1 082	
Nederland	200	176	167	155	115	107	142	130	127	121	24	89	
Belgique · België	187	228	231	212	190	153	187	216	200	191	718	793	
Luxembourg	81	205	216	205	96	173	224	237	209	161	2	11	
EGKS · CECA	3 681	4 946	5 310	5 354	4 077	4 166	4 599	4 719	3 978	3 711	7 335	8 836	
Übers. Gebiete T.O.M.	der franz. Union de l'Union franç.	3	3	4	3	2	3	3	1	0	0	22	27
	Belgiens · belges	—	—	0	0	0	0	—	—	—	—	1	0
	der Niederlande · néerland.	0	0	0	—	—	—	—	—	0	0	—	—
Europa Europe	Großbritannien · Royaume-Uni	64	251	67	58	30	7	13	2	11	26	31	67
	Irland, Island · Irlanda, Islande	2	3	2	1	0	1	0	0	0	1	3	5
	Schweden · Suède	49	44	29	20	22	26	33	27	30	29	4	2
	Sonst. skand. Länder (e) autres pays scandinaves (e)	62	28	22	29	12	24	29	27	38	25	9	2
	Osteuropa (f) · Europe orient. (f) sonstige · autres	12	23	35	33	29	20	41	33	17	7	8	3
Amerika Amérique	USA und Bes. · USA et poss.	51	46	110	64	39	107	23	59	116	166	2	0
	Kanada (g) · Canada (g)	0	0	0	—	—	—	—	—	—	—	1	—
	Argentinien · Argentine	19	30	2	92	52	61	45	4	3	—	297	165
	Brasilien · Brésil sonstige · autres	—	—	—	—	—	—	—	—	—	—	—	0
Pakistan · Pakistan	—	1	2	3	1	5	7	2	2	4	2	30	
Indien · Inde	—	—	0	0	—	—	—	—	—	—	16	3	
China · Chine	—	—	—	—	—	0	—	—	—	—	0	—	
Sonstige Länder Autres pays	Afrika · Afrique	4	3	14	1	1	3	1	3	4	3	3	1
	Asien · Asie	—	0	63	11	8	20	70	179	284	113	41	20
	Ozeanien · Océanie	28	14	0	0	0	0	0	—	0	0	—	—
Dritte Länder zusammen · Total pays tiers	363	517	429	386	240	327	414	441	602	445	621	488	
Insgesamt · Total général	4 044	5 463	5 740	5 740	4 317	4 493	5 013	5 160	4 580	4 156	7 956	9 324	

(a) Suivant les statistiques de livraisons des usines (non compris aciers spéciaux)

(b) Y compris Spiegel et ferro-manganèse carburé

(c) Y compris coils pour relaminage dans la Communauté

(d) Y compris coils pour utilisation directe et exportations vers les pays tiers

(e) Finlande, Norvège, Danemark

(f) Bulgarie, Pologne, Hongrie, Roumanie, Tchécoslovaquie, URSS, Allemagne

Orientale, Albanie

(g) Et Terre-Neuve

(a) Secondo le statistiche delle consegne degli stabilimenti (non compresi acciai speciali)

(b) Compresi ghisa speculari e ferro-manganese carburato

(c) Compresi coils per rilaminazione nella Comunità

(d) Compresi coils per utilizzazione diretta ed esportazioni verso i paesi terzi

(e) Finlandia, Norvegia, Danimarca

(f) Bulgaria, Polonia, Ungheria, Romaniaa, Cecoslovacchia, URSS, Germania

Orientale, Albania

(g) E Terra Nuova

Lieferungen der Werke in die Gemeinschaft und in dritte Länder nach Erzeugnis- und Ländergruppen (a)

Leveringen van de bedrijven aan de Gemeenschap en aan derde landen per produktengroep en land van bestemming (a)

59

CECA

Lingots et demi-produits · Blöcke und Halbzeug (c) Lingotti e similavorati · Blokken en halffabrikaat (c)								Walzstahlfertigerzeugnisse und weiterverarbeitete Erzeugnisse (d) Produits finis et finals (d) Prodotti finiti e terminali (d) Walsrijprodukten en verder bewerkte produkten (d)									
1956	1957	1958	1959	1960	1961	1962	1963	1954	1955	1956	1957	1958	1959	1960	1961	1962	1963
5 560	6 037	5 073	5 754	6 695	5 836	6 068	5 725	11 255	14 142	14 390	14 893	13 852	15 598	18 743	17 703	17 929	17 033
1 461	1 462	1 538	1 643	2 090	2 198	2 226	2 248	5 848	6 932	7 667	8 478	8 611	8 156	9 842	10 032	10 087	10 358
1 119	1 297	1 216	1 542	2 011	2 135	2 318	2 491	2 537	3 061	3 358	3 595	3 643	4 153	5 504	6 418	7 496	8 092
98	266	137	111	121	48	36	38	1 496	1 676	1 716	1 820	1 486	1 898	2 219	2 141	2 055	2 085
839	738	655	804	802	781	890	965	1 723	1 966	2 029	2 099	1 759	2 010	2 202	2 388	2 411	2 469
2	1	3	1	2	2	2	2	69	75	82	91	103	139	161	211	223	219
9 079	9 801	8 622	9 855	11 721	11 000	11 540	11 505	22 928	27 852	29 242	30 976	29 454	31 954	38 671	38 893	40 199	40 256
22	25	21	15	16	6	4	1	446	459	414	505	552	444	589	529	457	391
0	0	0	0	—	—	—	—	125	143	141	143	79	70	28	4	1	2
—	—	—	—	—	—	—	—	6	16	14	17	13	13	12	14	17	15
104	94	84	4	27	8	10	47	142	467	589	214	181	288	431	208	226	388
5	1	4	8	—	1	1	8	45	45	32	20	36	40	42	60	72	88
0	—	1	—	0	0	0	5	510	487	436	534	454	547	601	510	444	464
5	1	6	7	10	14	3	6	706	780	730	741	636	848	927	937	974	914
4	0	12	48	9	98	15	1	279	319	826	839	969	989	1 297	1 024	1 046	727
136	99	117	190	257	281	426	366	834	1 019	1 102	1 146	1 022	1 357	1 465	1 790	1 777	1 741
1	0	5	14	4	4	1	4	407	423	785	425	776	2 050	977	1 233	1 160	1 445
0	7	—	—	—	—	0	—	54	63	225	147	121	207	138	194	193	283
134	362	502	535	310	670	68	2	170	199	100	264	380	325	190	375	115	46
—	—	—	0	0	0	—	0	97	29	20	35	34	93	89	44	47	57
48	68	147	60	37	17	32	28	578	465	543	652	543	595	482	554	543	579
38	49	72	42	116	76	7	6	34	44	91	108	80	54	74	83	20	26
19	48	39	12	11	3	16	3	44	127	440	446	453	187	240	168	111	85
1	—	25	4	4	—	—	—	13	9	53	47	826	254	248	32	5	14
0	0	—	—	—	19	0	—	352	442	413	428	380	245	263	339	363	409
19	15	0	8	19	39	11	95	713	138	1 091	1 089	826	1 100	1 092	1 150	919	896
0	—	—	—	—	—	—	—	80	825	87	27	41	27	71	22	6	28
536	769	1 035	947	820	1 236	594	572	5 635	6 499	8 132	7 827	8 402	9 733	9 256	9 270	8 496	8 598
9 615	10 570	9 657	10 802	12 541	12 236	12 134	12 077	28 563	34 351	37 374	38 803	37 856	41 687	47 927	48 163	48 695	48 854

Auf Grund der Lieferstatistiken der Werke (ohne Edelstahl)

Einschließlich Spiegeleisen und kohlenstoffreiches Ferromangan
Einschließlich Warmbreitband zum Weiterauswalzen in der Gemeinschaft

Einschließlich Warmbreitband zum unmittelbaren Verbrauch und Export in dritte Länder
Finnland, Norwegen, Dänemark
Bulgarien, Ungarn, Polen, Rumänien, Tschechoslowakei, UdSSR, Sowj. bes. Zone Deutschlands, Albanien
Jnd Neufundland

(a) Op basis van de leveringsstatistieken der bedrijven (specialstaal niet inbegrepen)

(b) Met inbegrip van spiegelijzer en koolstofrijk ferromangaan

(c) Met inbegrip van warmgewalst breedband voor uitwalsing in de Gemeenschap

(d) Met inbegrip van warmgewalst breedband voor direct gebruik en uitvoer naar derde landen

(e) Finland, Noorwegen, Denemarken

(f) Bulgarije, Hongarije, Polen, Roemenië, Tsjecho-Slowakije, UdSSR, Russische Zone van Duitsland, Albanien

(g) En New-Foundland

Livraisons des usines dans la Communauté et les pays tiers par groupes de produits et par pays ou zones géographiques destinataires (a)

Consegne degli stabilimenti nella Comunità e nei paesi terzi per gruppi di prodotti e per paesi o zone geografiche di destinazione (a)

DEUTSCHLAND (BR)

Pays de destination · Bestimmungsländer Paesi di destinazione · Landen van bestemming	Fonte · Roheisen (b) Ghisa · Ruwizjer (b)											
	1954	1955	1956	1957	1958	1959	1960	1961	1962	1963	1954	1955
Deutsche Werke · Usines allemandes												
Deutschland (BR) (g)	1 432	2 152	2 146	2 163	1 344	1 354	1 543	1 564	1 274	1 054	3 952	4 821
France	11	27	19	66	29	36	63	77	57	65	30	1
Italia	59	63	54	103	52	49	215	356	276	338	25	13
Nederland	77	40	18	7	11	1	2	3	2	2	9	51
Belgique · Belgique	42	48	49	55	84	53	64	107	104	117	6	19
Luxembourg	4	4	13	14	9	13	16	18	12	14	—	2
EGKS · CECA	1 625	2 334	2 299	2 408	1 529	1 506	1 903	2 125	1 725	1 590	4 022	4 907
Übers. Geb. d. Gemeinschaft · T.O.M. d. l. Communauté	—	—	0	0	5	0	0	—	—	—	—	—
davon · dont	—	—	0	—	4	0	0	—	—	—	—	—
der franz. Union · de l'Union franç.	—	—	—	0	0	—	—	—	—	—	—	—
Belgiens · belges	—	—	—	0	0	—	—	—	—	—	—	—
der Niederlande · néerland.	—	—	—	0	1	—	—	—	—	—	—	—
Europa · Europe	118	104	115	124	86	90	222	143	138	126	87	78
darunter · dont	1	—	1	—	—	4	13	2	11	18	12	20
Großbritannien · Royaume-Uni	71	35	26	40	23	32	44	37	47	43	4	2
Skandinavien · Scandinavie	—	—	—	—	—	—	—	—	—	—	—	—
Amerika · Amérique	36	31	62	122	66	122	34	24	83	135	50	55
darunter · dont : USA und Bes. · USA et poss.	34	20	60	29	13	78	0	20	79	133	2	0
Sonstige Länder · Autres pays tiers	29	11	78	13	5	22	75	181	280	117	37	25
Dritte Länder zusammen · Total pays tiers	183	146	255	259	157	234	331	348	501	378	174	158
Insgesamt · Total général	1 808	2 480	2 554	2 667	1 686	1 740	2 234	2 473	2 226	1 968	4 196	5 065
Französische Werke · Usines françaises												
Deutschland (g)	224	303	281	292	255	199	97	100	84	65	280	341
France	1 135	1 403	1 783	1 832	1 652	1 553	1 516	1 493	1 127	1 121	1 157	1 326
Italia	0	16	22	15	9	11	27	47	40	29	51	34
Nederland	2	5	4	5	2	4	6	7	3	4	0	—
Belgique · Belgique	18	41	31	24	15	16	15	12	13	12	24	28
Luxembourg	63	174	169	155	79	147	180	198	192	141	0	8
EGKS · CECA	1 442	1 942	2 290	2 323	2 012	1 930	1 841	1 857	1 459	1 372	1 512	1 737
Übers. Geb. d. Gemeinschaft · T.O.M. d. l. Communauté	3	3	3	3	2	3	3	1	0	0	17	21
davon · dont	3	3	3	3	2	3	3	1	0	0	17	21
der franz. Union · de l'Union franç.	—	—	—	—	—	—	—	—	—	—	—	—
Belgiens · belges	—	—	—	—	—	—	—	—	—	—	—	—
der Niederlande · néerland.	—	—	—	—	—	—	—	—	—	—	—	—
Europa · Europe	28	168	31	22	6	3	10	14	7	3	106	85
darunter · dont	19	160	26	16	2	—	—	—	—	—	18	7
Großbritannien · Royaume-Uni	—	—	—	1	1	0	1	—	1	1	9	2
Skandinavien · Scandinavie	—	—	—	—	—	—	—	—	—	—	—	—
Amerika · Amérique	14	33	50	36	24	23	24	39	39	33	116	44
darunter · dont : USA und Bes. · USA et poss.	14	25	50	35	24	22	23	38	37	33	—	—
Sonstige Länder · Autres pays tiers	1	3	1	0	0	0	1	2	2	2	23	8
Dritte Länder zusammen · Total pays tiers	46	207	85	61	32	29	38	56	48	38	262	158
Insgesamt · Total général	1 488	2 149	2 375	2 384	2 044	1 959	1 879	1 913	1 507	1 410	1 774	1 895

(a) Sivant les statistiques de livraisons des usines (non compris aciers spéciaux)

(b) Y compris Spiegel et ferro-manganèse carburé

(c) Y compris coils pour relaminage dans la Communauté

(d) Y compris coils pour l'utilisation directe et exportation vers les pays tiers

(e) Y compris les usines sarroises à partir du 1^{er} juillet 1959

(f) Y compris les usines sarroises jusqu'au 30 juin 1959

(a) Secondo le statistiche delle consegne degli stabilimenti (non compresi acciai speciali)

(b) Compresi ghisa speculare e ferro-manganese carburato

(c) Compresi coils per rilaminazione nella Comunità

(d) Compresi i coils per utilizzazione diretta ed esportazioni verso i paesi terzi

(e) Dal 1^o Luglio 1959 incl. gli stabil. della Sarre

(f) Fino al 30 Giugno 1959 incl. gli stabil. della Sarre

Lieferungen der Werke in die Gemeinschaft und in dritte Länder nach Erzeugnis- und Ländergruppen (a)

Leveringen van de bedrijven aan de Gemeenschap en aan derde landen per produktengroep en land van bestemming (a)

60

Lingots et demi-produits - Blöcke und Halbzeug (c) Lingotti e similavorati - Blokken en halffabrikaat (c)									Walzstahlfertigerzeugnisse und weiterverarbeitete Erzeugnisse (d) Produits finis et finals (d) Prodotti finiti e terminali (d) Walsrijproducten en verder bewerkte producten (d)								
1956	1957	1958	1959	1960	1961	1962	1963	1954	1955	1956	1957	1958	1959	1960	1961	1962	1963

Stabilimenti tedeschi - Duitse bedrijven

5 084	5 547	4 594	5 244	6 077	5 466	5 835	5 520	9 430	11 614	12 076	12 598	11 405	13 114	16 658	15 663	15 464	14 537
19	28	43	92	226	439	496	512	31	80	116	152	128	466	1 009	1 150	1 023	1 084
9	16	12	87	126	174	215	335	56	33	47	58	65	53	130	270	550	531
1	118	35	83	67	16	19	26	216	281	305	402	383	466	632	594	578	606
49	42	42	36	32	20	73	78	40	32	41	66	56	63	76	96	112	158
1	—	—	0	0	0	—	0	0	0	0	0	0	3	4	5	6	4
5 162	5 751	4 726	5 541	6 528	6 115	6 629	6 471	9 773	12 040	12 585	13 276	12 037	14 165	18 509	17 777	17 733	16 920
—	—	—	—	—	—	—	—	1	1	3	14	9	14	32	10	13	17
—	—	—	—	—	—	—	—	0	0	1	12	5	12	29	7	12	15
—	—	—	—	—	—	—	—	1	1	1	0	1	0	1	0	0	0
—	—	—	—	—	—	—	—	0	0	1	2	3	2	2	3	1	2
104	93	108	170	153	330	356	286	644	775	1 188	1 276	1 083	1 429	1 620	1 528	1 740	1 478
51	43	33	2	0	—	1	8	17	47	116	46	13	66	84	24	6	20
0	0	0	2	0	9	3	9	287	363	367	453	364	470	555	522	498	478
55	55	202	408	178	460	45	27	210	181	290	257	320	875	446	625	460	663
—	0	4	13	4	4	0	4	33	25	100	43	90	524	225	276	215	335
18	49	88	39	69	109	26	86	282	286	530	603	882	557	539	468	321	441
177	197	398	607	400	899	427	399	1 137	1 243	2 011	2 150	2 294	2 875	2 637	2 631	2 534	2 599
5 339	5 948	5 124	6 158	6 928	7 014	7 056	6 870	10 909	13 283	14 596	15 426	14 331	17 040	21 146	20 408	20 267	19 519

Stabilimenti francesi - Franse bedrijven

331	223	160	102	56	34	19	14	1 183	1 496	1 471	1 571	1 666	1 441	856	1 000	1 069	978
1 337	1 320	1 309	1 348	1 476	1 469	1 437	1 427	5 658	6 576	7 184	7 850	7 969	7 278	8 234	8 251	8 219	8 283
20	33	35	71	54	117	49	65	75	50	51	51	71	78	166	264	365	519
31	38	3	1	11	3	2	1	63	50	37	47	59	129	128	140	123	94
12	7	9	21	5	9	12	15	28	33	27	22	35	96	147	201	146	143
0	—	2	—	—	—	—	—	0	1	1	3	3	1	0	0	1	1
1 711	1 621	1 518	1 543	1 602	1 632	1 519	1 522	7 007	8 206	8 771	9 544	9 803	9 023	9 531	9 856	9 923	10 018
22	25	21	15	16	6	4	1	440	458	408	478	537	406	537	513	431	350
22	25	21	15	16	6	4	1	439	457	406	475	535	402	536	512	429	349
—	—	—	—	—	—	—	—	1	1	1	1	1	1	0	—	—	—
—	—	—	—	—	—	—	—	0	0	1	2	1	3	1	1	2	1
88	50	52	61	35	38	42	63	690	895	904	812	811	901	963	1 031	952	916
1	4	1	—	—	—	3	9	26	140	137	34	11	15	49	10	21	47
5	—	4	3	5	2	—	3	293	296	245	226	204	286	282	294	303	288
8	8	36	38	22	37	11	1	374	373	437	353	336	738	400	516	386	441
—	—	0	0	—	—	—	—	112	157	235	123	126	462	195	232	187	265
12	15	9	9	1	1	1	10	350	557	619	533	612	547	450	380	314	319
130	98	118	123	74	82	58	75	1 854	2 283	2 369	2 176	2 296	2 592	2 350	2 440	2 083	2 026
1 841	1 719	1 636	1 666	1 676	1 714	1 577	1 597	8 861	10 489	11 140	11 720	12 099	11 615	11 881	12 296	12 006	12 044

Auf Grund der Lieferstatistiken der Werke (ohne Edelstahl)

Einschließlich Spiegeleisen und kohlenstoffreiches Ferromangan
Einschließlich Warmbreitband zum Weiterauswalzen in der Gemeinschaft

Einschließlich Warmbreitband zum unmittelbaren Verbrauch und Export in dritte Länder

Ab 1. Juli 1959 einschl. saarl. Werke
Bis 30. Juni 1959 einschl. saarl. Werke

(a) Op basis van de leveringsstatistieken der bedrijven (specialstaal niet inbegrepen)

(b) Met inbegrip van spiegelijzer en koolstofrijk ferromangaan

(c) Met inbegrip van warmgewalst breedband voor uitwalsing in de Gemeenschap

(d) Met inbegrip van warmgewalst breedband voor direct gebruik en uitvoer naar derde landen

(e) Vanaf 1 juli 1959 incl. saarl. fabrieken

(f) Tot 30 juni 1959 incl. saarl. fabrieken

Livraisons des usines, dans la Communauté et les pays tiers, par groupes de produits et par pays ou zones géographiques destinataires (a)

Consegne degli stabilimenti nella Comunità e nei paesi terzi per gruppi di prodotti e per paesi o zone geografiche di destinazione (a)

1000 t

ITALIA · NEDERLAND

Pays de destination · Bestimmungsländer Paesi di destinazione · Landen van bestemming	Fonte · Roheisen (b) Ghisa · Ruwijzer (b)													
	1954	1955	1956	1957	1958	1959	1960	1961	1962	1963	1954	1955		
Italienische Werke · Usines italiennes														
Deutschland (BR)	—	—	—	—	—	0	—	—	—	—	—	3		
France	—	—	—	—	—	—	—	—	—	—	17	48		
Italia	266	280	306	226	254	430	441	353	411	425	746	991		
Nederland	—	—	—	—	—	—	—	—	—	—	—	—		
Belgique · België	—	—	—	—	—	—	—	—	—	—	—	—		
Luxembourg	—	—	—	—	—	—	—	—	—	—	—	—		
EGKS · CECA	266	280	306	226	254	430	441	353	411	425	763	1 042		
Übers. Geb. d. Gemeinschaft · T.O.M. d. I. Communauté	—	—	—	—	—	—	—	—	—	—	—	—		
davon · dont { der franz. Union · de l'Union franç. Belgiens · belges der Niederlande · néerland.	—	—	—	—	—	—	—	—	—	—	—	—		
Europa · Europe	1	1	1	0	0	1	0	0	0	0	0	0		
darunter · dont { Großbritannien · Royaume-Uni Skandinavien · Scandinavie	—	—	—	—	—	—	—	—	—	—	—	0		
Amerika · Amérique	—	—	—	—	—	1	—	—	—	—	19	9		
darunter · dont : USA und Bes. · USA et poss.	—	—	—	—	—	1	—	—	—	—	—	—		
Sonstige Länder · Autres pays tiers	0	0	1	0	—	0	1	—	—	0	—	—		
Dritte Länder zusammen · Total pays tiers	1	1	2	0	0	2	1	1	0	0	19	9		
Insgesamt · Total général	267	281	308	226	254	432	442	354	411	425	782	1 051		
Niederländische Werke · Usines néerlandaises														
Deutschland (g)	24	33	21	14	32	53	72	(e)	(e)	(e)	60	57	108	79
France	43	52	55	55	47	46	55	57	53	71	8	—	—	1
Italia	18	8	11	16	0	4	18	30	59	12	—	—	—	—
Nederland	122	130	145	144	102	102	134	120	119	115	14	—	—	37
Belgique · België	126	140	151	133	91	83	107	97	83	62	—	—	—	—
Luxembourg	15	26	35	35	9	12	28	21	5	6	—	—	—	—
EGKS · CECA	348	389	418	397	281	300	414	385	379	323	130	—	—	117
Übers. Geb. d. Gemeinschaft · T.O.M. d. I. Communauté	0	0	—	0	0	0	0	—	0	0	—	—	—	—
davon · dont { der franz. Union · de l'Union franç. Belgiens · belges der Niederlande · néerland.	—	0	0	0	—	0	0	—	—	—	—	—	—	—
Europa · Europe	106	145	86	64	45	29	28	35	44	29	—	—	—	—
darunter · dont { Großbritannien · Royaume-Uni Skandinavien · Scandinavie	45	90	40	41	28	2	0	0	—	7	—	—	—	—
Amerika · Amérique	25	14	1	1	2	28	14	0	0	0	—	—	—	—
darunter · dont : USA und Bes. · USA et poss.	2	1	0	—	2	5	—	—	—	—	—	—	—	—
Sonstige Länder · Autres pays tiers	2	4	0	1	5	5	2	0	9	0	—	—	—	—
Dritte Länder zusammen · Total pays tiers	133	163	87	66	52	62	44	35	53	29	—	—	—	—
Insgesamt · Total général	481	552	505	463	333	362	458	420	432	352	130	—	—	117

(a) Suivant les statistiques de livraisons des usines (non compris aciers spéciaux)

(b) Y compris Spiegel et ferro-manganèse carburé

(c) Y compris coils pour relaminage dans la Communauté

(d) Y compris coils pour l'utilisation directe et exportations vers les pays tiers

(e) Y compris livraisons des usines belges et luxembourgeoises (Bénélux)

(a) Secondo le statistiche delle consegne degli stabilimenti (non compresi acciai speciali)

(b) Compresi ghisa speculare e ferro-manganese carburato

(c) Compresi coils per rilaminazione nella Comunità

(d) Compresi coils per utilizzazione diretta ed esportazioni verso i paesi terzi

(e) Compresi consegne degli stabilimenti belgi e lussemburghesi (Benelux)

Lingots et demi-produits · Blöcke und Halbzeug (c) Lingotti e similavorati · Blokken en halffabrikaat (c)								Walzstahlfertigerzeugnisse und weiterverarbeitete Erzeugnisse (d) Producta finis et finals (d) Prodotti finiti e terminali (d) Walserlijprodukten en verder bewerkte produkten (d)									
1956	1957	1958	1959	1960	1961	1962	1963	1954	1955	1956	1957	1958	1959	1960	1961	1962	1963

Stabilimenti italiani · Italiaanse bedrijven

5	2	1	10	6	5	0	—	—	1	1	0	0	4	10	11	14	30
14	29	39	57	36	3	5	6	2	5	14	37	26	22	19	15	27	44
1 061	1 216	1 124	1 327	1 745	1 729	1 979	1 957	2 335	2 924	3 200	3 399	3 396	3 898	5 022	5 642	6 237	6 573
—	—	—	14	6	—	—	—	—	—	—	0	0	0	0	—	0	0
—	—	—	—	—	—	—	—	—	—	1	1	1	3	1	1	1	0
1 080	1 247	1 164	1 408	1 793	1 737	1 984	1 963	2 337	2 930	3 216	3 437	3 423	3 927	5 052	5 669	6 279	6 647
—	—	—	—	—	—	—	—	—	—	—	1	0	0	1	1	2	—
—	—	—	—	—	—	—	—	—	—	—	1	0	0	1	1	2	—
—	—	—	—	—	—	—	—	—	—	—	—	—	0	0	—	—	—
—	—	—	—	—	—	—	—	—	—	—	—	—	1	0	0	—	—
2	0	0	—	28	0	0	33	34	69	147	184	219	362	442	314	244	229
—	0	—	—	0	0	0	—	0	3	9	4	5	16	21	0	—	0
—	—	—	—	0	0	0	0	—	0	1	1	6	13	10	7	2	—
47	70	46	8	9	25	16	0	10	7	20	29	36	54	33	12	5	3
1	—	—	—	—	—	—	0	—	3	9	2	0	31	14	1	—	—
4	7	6	0	5	—	—	0	6	31	96	133	135	78	103	81	58	52
53	77	52	8	42	25	16	33	50	107	263	347	390	494	579	408	309	284
1 133	1 324	1 216	1 416	1 835	1 762	2 000	1 996	2 387	3 037	3 479	3 784	3 813	4 421	5 631	6 077	6 588	6 931

Stabilimenti olandesi · Nederlandse bedrijven

52	126	148	171	205	95	0	25	36	63	76	89	101	116	149	142	182	192
17	17	6	10	32	22	26	47	2	5	11	9	21	33	43	42	57	41
—	—	0	—	—	0	0	63	0	1	4	13	20	19	26	27	69	89
65	110	99	12	27	27	24	11	503	555	559	560	555	655	775	745	698	717
—	0	—	0	—	—	40	140	16	26	17	14	21	25	29	37	27	22
134	253	253	193	264	144	90	286	557	650	667	698	718	848	1 022	993	1 033	1 061
—	—	—	—	—	—	—	—	2	9	7	9	4	4	3	4	6	3
—	—	—	—	—	—	—	—	—	—	—	—	—	—	—	0	0	—
—	—	—	—	—	—	—	—	2	9	7	9	4	4	3	4	6	3
—	—	—	—	—	—	2	20	132	163	138	119	213	300	355	421	407	563
—	—	—	—	—	—	2	20	42	73	45	37	119	162	189	142	143	171
—	—	—	—	—	—	0	—	82	73	55	61	72	93	87	78	122	174
—	—	2	—	0	—	—	—	7	19	19	60	53	82	49	26	16	22
—	—	—	—	—	—	—	—	1	—	—	0	0	43	21	1	3	0
—	—	—	—	—	—	—	—	19	11	21	16	30	37	46	46	29	41
—	—	2	—	0	—	2	20	160	202	185	204	300	423	453	497	458	629
134	253	255	193	264	144	92	306	717	852	852	902	1 018	1 271	1 475	1 490	1 491	1 690

(a) Auf Grund der Lieferstatistiken der Werke (ohne Edelmetalle)

(b) Einschließlich Spiegeleisen und kohlenstoffreiches Ferromangan
(c) Einschließlich Warmbreitband zum Weiterauswalzen in der Gemeinschaft

(d) Einschließlich Warmbreitband zum unmittelbaren Verbrauch oder Export in dritte Länder

(e) Einschließlich der Lieferungen der Werke Belgiens und Luxemburgs (Benelux)

(a) Op basis van de leveringsstatistieken der bedrijven (specialstaal niet inbegrepen)

(b) Met inbegrip van spiegelijzer en koolstofrijk ferromangaan
(c) Met inbegrip van warmgewalst breedband voor uitwalsing in de Gemeenschap

(d) Met inbegrip van warmgewalst breedband voor direct gebruik of uitvoer naar derde landen

(e) Met inbegrip van de leveringen van de belgische en luxemburgse bedrijven (Benelux)

Livraisons des usines, dans la Communauté et les pays tiers, par groupes de produits et par pays ou zones géographiques destinataires (a)

Consegne degli stabilimenti nella Comunità e nei paesi terzi per gruppi di prodotti e per paesi o zone geografiche di destinazione (a)

Tableau 62 cote gauche

BELGIQUE (BELGIE) - LUXEMBOURG

Pays de destination · Bestimmungsländer Paesi di destinazione · Landen van bestemming	Fonte · Rohisen (b) Ghisa · Ruwizjer (b)											
	1954	1955	1956	1957	1958	1959	1960	1961	1962	1963	1954	1955
Belgische Werke · Usines belges												
Deutschland (BR) (g)	(e)	(e)	(e)	(e)	(e)	(e)	(e)	(e)	(e)	(e)	46	56
France											48	83
Italia											22	15
Nederland											0	0
Belgique · Belgie											643	700
Luxembourg											0	—
EGKS · CECA											759	854
Übers. Geb. d. Gemeinschaft · T.O.M. d. I. Communauté davon · dont { der franz. Union · de l'Union franç. Belgiens · belges der Niederlande · néerland.											0	0
Europa · Europe darunter · dont { Großbritannien · Royaume-Uni Skandinavien · Scandinavie											10	33
Amerika · Amérique darunter · dont : USA und Bes. · USA et poss.											1	29
Sonstige Länder · Autres pays tiers											0	0
Dritte Länder zusammen · Total pays tiers											143	95
Insgesamt · Total général											2	16
											155	144
											914	998
Luxemburgische Werke · Usines luxembourgeoises												
Deutschland (g)	(a)	(e)	(e)	(e)	(e)	(e)	(e)	(e)	(e)	(e)	64	64
France											5	35
Italia											30	29
Nederland											1	1
Belgique · Belgie											46	47
Luxembourg											1	1
EGKS · CECA											147	177
Übers. Geb. d. Gemeinschaft · T.O.M. d. I. Communauté davon · dont { der franz. Union · de l'Union franç. Belgiens · belges der Niederlande · néerland.											—	—
Europa · Europe darunter · dont { Großbritannien · Royaume-Uni Skandinavien · Scandinavie											0	10
Amerika · Amérique darunter · dont : USA und Bes. · USA et poss.											—	10
Sonstige Länder · Autres pays tiers											—	—
Dritte Länder zusammen · Total pays tiers											—	6
Insgesamt · Total général											11	19
											158	196

(a) Sivant les statistiques de livraison des usines (non compris aciers spéciaux)

(b) Y compris Spiegel et ferro-manganèse carburé

(c) Y compris coils pour relaminage dans la Communauté

(d) Y compris coils pour l'utilisation directe et exportation vers les pays tiers

(e) Voir tableau 61, note (a)

(a) Secondo le statistiche delle consegne degli stabilimenti (non compresi acciai speciali)

(b) Compresi ghisa speculare e ferro-manganese

(c) Compresi coils per rilaminazione nella Comunità

(d) Compresi coils per utilizzazione diretta ed esportazioni verso i paesi terzi

(e) Cfr. tabella 61, nota (a)

Lingots et demi-produits · Blöcke und Halbzeug (c) Lingotti e similavorati · Blokken en halffabrikaat (c)									Walzstahlfertigerzeugnisse und weiterverarbeitete Erzeugnisse (d) Produits finis et finals (d) Prodotti finiti e terminali (d) Walsrijprodukten en verder bewerkte produkten (d)								
1956	1957	1958	1959	1960	1961	1962	1963	1954	1955	1956	1957	1958	1959	1960	1961	1962	1963

Stabilmienti belgio · Belgische bedrijven

29	41	39	72	147	85	80	28	191	397	282	161	177	322	338	301	563	636
68	61	144	131	314	261	255	289	73	153	179	255	282	224	333	337	509	665
9	5	21	37	53	72	45	40	51	34	33	27	40	49	83	119	153	216
0	1	—	2	10	2	—	0	481	573	574	562	342	436	446	439	447	479
759	671	594	729	750	745	764	727	1 213	1 406	1 454	1 483	1 237	1 335	1 435	1 453	1 528	1 643
0	—	—	—	0	0	0	—	4	4	4	5	4	4	4	4	6	6
865	779	798	971	1 274	1 165	1 144	1 084	2 013	2 567	2 526	2 493	2 082	2 370	2 639	2 653	3 206	3 645
0	0	2	0	—	—	—	—	96	110	115	121	70	82	45	12	18	28
—	—	0	—	—	—	—	—	2	1	5	16	11	28	22	5	11	23
0	0	0	0	—	—	—	—	91	103	107	101	56	51	18	2	1	1
—	—	0	—	—	—	—	—	3	6	3	4	3	3	5	5	6	4
59	52	63	25	83	30	54	30	599	757	821	625	614	634	852	699	671	640
53	47	50	2	23	3	3	9	30	147	216	68	27	19	67	25	46	118
0	0	2	1	6	3	—	—	337	371	273	281	269	310	340	305	254	206
36	248	301	149	133	170	30	6	433	359	598	532	702	1 031	626	845	901	926
—	—	0	—	—	—	—	—	125	116	273	124	298	658	320	482	553	579
28	38	27	17	74	26	6	9	421	505	647	626	702	490	659	594	537	413
123	338	391	191	200	226	90	45	1 549	1 731	2 181	1 904	2 088	2 237	2 182	2 153	2 127	2 007
988	1 117	1 189	1 162	1 564	1 391	1 234	1 129	3 562	4 298	4 707	4 397	4 170	4 607	4 821	4 806	5 333	5 652

Stabilmienti lussemburgo · Luxemburge bedrijven

78	118	122	158	204	152	134	138	414	571	485	473	504	602	732	586	633	661
6	6	4	3	6	3	6	3	82	113	163	172	186	133	203	237	251	242
21	27	25	20	33	44	31	31	19	20	24	54	50	56	77	97	124	163
0	—	—	—	—	—	—	—	234	217	242	249	146	212	238	223	210	187
19	18	11	17	14	6	1	5	426	470	488	505	408	489	514	601	597	503
2	1	2	1	2	1	2	2	65	69	76	83	96	131	153	202	210	208
126	150	164	199	259	206	174	179	1 240	1 460	1 478	1 536	1 390	1 623	1 917	1 946	2 025	1 964
—	—	—	—	—	—	—	—	38	40	35	41	23	20	10	7	6	9
—	—	—	—	—	—	—	—	4	0	2	0	1	3	1	3	3	4
—	—	—	—	—	—	—	—	34	39	33	40	20	17	8	3	0	0
—	—	—	—	—	—	—	—	0	1	0	1	2	0	1	1	3	5
1	—	1	0	4	4	1	—	416	457	515	478	358	444	532	535	523	498
0	—	1	0	3	4	—	—	27	57	66	26	8	8	20	7	10	32
—	—	—	—	—	—	—	—	217	224	226	253	175	223	254	241	239	241
37	56	67	6	8	1	—	—	274	240	310	294	408	489	324	373	292	354
0	—	—	—	—	—	—	—	137	125	168	132	263	332	202	241	203	265
16	3	5	1	2	—	—	—	159	196	515	234	246	158	189	224	165	193
54	59	73	7	14	5	1	—	887	933	1 120	1 047	1 035	1 111	1 055	1 139	986	1 054
180	209	237	206	273	211	175	179	2 128	2 393	2 598	2 575	2 425	2 734	2 972	3 085	3 011	3 018

(a) Auf Grund der Lieferstatistiken der Werke (ohne Edelstahl)

(b) Einschließlich Spiegeleisen und kohlenstoffreiches Ferromangan

(c) Einschließlich Warmbreitband zum Weiterauswalzen in der Gemeinschaft

(d) Einschließlich Warmbreitband zum unmittelbaren Verbrauch oder Export in dritte Länder

(e) Vgl. Tabelle 61, Anm. (e)

(a) Op basis van de leveringsstatistieken der bedrijven (speciaalstaal niet inbegrepen)

(b) Met inbegrip van spiegelijzer en koolstofrijk ferromangaan

(c) Met inbegrip van warmgewalst breedband voor uitwalsing in de Gemeenschap

(d) Met inbegrip van warmgewalst breedband voor direct gebruik of uitvoer naar derde landen

(e) Vgl. tabel 61, noot (e)

Réceptions, par pays, des produits finis et finals (a) livrés par les usines de la Communauté et taux d'interpénétration des marchés (b) (aciers spéciaux exclus) (c)

Arrivi per paesi dei prodotti finiti e terminali (a) consegnati dagli stabilimenti della Comunità e tasso d'interpénétrazione del mercati (b) (acciai speciali esclusi) (c)

Bezüge der Länder an Walzstahlerzeugnissen und weiterverarbeiteten Erzeugnissen (a) von Werken der Gemeinschaft und Marktverflechtungsrate in % (b) (ohne Edeltähle) (c)

Aanvoer per land van walsijproducten en verder bewerkte walsijproducten (a) afkomstig van bedrijven binnen de Gemeenschap en graad van marktverflechting in % (b) (speciaal staal niet inbegrepen) (c)

Zeit Période Tijdvak	Deutschland (BR)	France	Italia	Nederland	UEBL · BLEU		EGKS CECA
					Belgique België	Luxembourg	
Bezüge insgesamt · Réceptions totales · Arrivi totali · Totale aanvoer (1000 t)							
1954	12 269	6 086	2 985	1 507	1 807	70	24 724
1955	15 623	7 191	3 564	1 690	2 070	75	30 213
1956	16 048	7 951	3 950	1 731	2 152	83	31 915
1957	16 532	8 787	4 229	1 835	2 221	93	33 697
1958	15 084	8 901	4 266	1 497	1 856	106	31 710
1959	16 839	8 431	4 830	1 909	2 103	140	34 252
1960	20 318	10 143	6 212	2 236	2 305	163	41 377
1961	19 255	10 373	7 235	2 165	2 493	213	41 735
1962	19 312	10 406	8 288	2 081	2 543	225	42 855
1963	18 237	10 664	8 919	2 096	2 571	220	42 707
Anteil der Bezüge aus anderen Ländern der Gemeinschaft in % (b) Part des réceptions en provenance d'autres pays de la Communauté en % (b) Aliquota degli arrivi in provenienza da altri paesi della Comunità in % (b) Aandeel van de aanvoer uit andere landen der Gemeenschap in % (b)							
1954	7,7	13,2	6,8	66,0	28,5	6,9	13,9
1955	9,5	14,1	3,8	66,3	27,4	7,2	14,1
1956	7,9	15,2	4,2	66,8	26,9	7,3	13,5
1957	7,0	16,1	5,3	68,7	28,2	8,7	13,7
1958	9,1	17,1	5,9	62,2	28,6	8,2	14,4
1959	11,4	14,6	5,5	65,2	32,5	5,7	15,5
1960	10,5	15,9	7,6	64,7	33,5	4,9	15,6
1961	10,7	17,2	11,0	64,5	37,7	4,5	16,7
1962	12,8	18,0	15,2	65,3	34,9	5,8	18,4
1963	13,7	19,5	17,1	65,3	32,8	5,0	19,5

(a) Y compris lingots, demi-produits et coils pour utilisation directe (autre que le relaminage)

Compresi L.ingoetti, semilavorati e coils per utilizzazione diretta (diversi dalla rilaminazione)

(b) Part en % des autres pays de la Communauté dans l'approvisionnement total par la Communauté de chaque pays membre

Parte in % degli altri paesi della Comunità nell'approvvigionamento totale per la Comunità di ogni paese membro

(c) Suivant les statistiques de livraisons des usines

Secondo le statistiche delle consegne degli stabilimenti

(a) Einschließlich Blöcke, Halbzeug und Warmbreitband zum unmittelbaren Verbrauch (nicht zum Weiterauswalzen)

Met inbegrip van blokken, halffabrikaat en warmgewalst breedband voor direct verbruik (niet voor uitwalsing)

(b) Anteil (%) der anderen Länder der Gemeinschaft an den Gesamtbezügen jedes Landes der Gemeinschaft

Aandeel (%) van de andere landen der Gemeenschap in de totale aanvoer van elk land der Gemeenschap

(c) Auf Grund der Lieferstatistiken der Werke

Op basis van de leveringstatistieken der bedrijven

Réceptions, par pays, des produits sidérurgiques en aciers fins et spéciaux (a) livrés par les usines de la Communauté, et taux d'interpénétration des marchés

Arrivi, per paese, di prodotti siderurgici in acciai fini e speciali (a) consegnati dagli stabilimenti della Comunità e tasso d'interpénétrazione dei mercati

Bezüge der Länder an Edelmärkten (a) von Werken der Gemeinschaft und Marktverflechtungsrate

Aanvoer in de afzonderlijke landen van speciale staalsoorten (a) afkomstig van bedrijven binnen de Gemeenschap en graad van marktverflechting

64

Zeit Période Periodo Tijdvak	Deutschland (BR)	France	Italia	Benelux			EGKS CECA
				Nederland	Belgique België	Luxembourg	

Bezüge insgesamt · Réceptions totales · Arrivi totali · Totale aanvoer
1000 t

1955	1 047,0	672,6	436,7	16,9	46,8	5,9	2 225,9
1956	1 204,1	839,1	457,6	23,3	70,3	7,9	2 602,3
1957	1 097,0	960,1	533,1	25,0	68,4	8,1	2 691,7
1958	1 064,9	944,8	483,0	14,5	42,4	6,6	2 556,2
1959	1 208,8	742,0	554,0	23,7	53,3	7,8	2 589,6
1960	1 576,3	1 012,3	799,6	33,1	59,3	9,1	3 489,7
1961	1 626,3	1 065,7	944,1	33,3	71,9	12,0	3 753,3
1962	1 478,5	1 060,1	973,1	30,3	65,7	10,0	3 617,7
1963	1 484,0	1 060,1	900,1	33,1	71,9	9,5	3 558,7

Anteil der Bezüge aus anderen Ländern der Gemeinschaft in % (b)
Part des réceptions en provenance d'autres pays de la Communauté en % (b)
Alliquota degli arrivi in provenienza da altri paesi della Comunità in % (b)
Aandeel van de aanvoer uit andere landen der Gemeenschap in % (b)

1955	2,6	5,3	2,8	63,7	14,8	0,4	4,1
1956	2,3	7,3	3,3	73,2	20,5	1,4	5,2
1957	1,2	8,9	4,7	69,4	30,3	3,6	6,1
1958	1,4	7,8	4,2	63,6	20,1	5,1	5,0
1959	1,5	9,5	3,2	57,3	24,5	4,5	5,1
1960	2,2	9,0	3,9	55,7	27,7	3,6	5,5
1961	2,5	7,2	5,8	56,4	27,2	1,6	5,6
1962	1,8	8,5	5,2	48,1	24,7	1,8	5,3
1963	2,4	9,9	5,1	40,0	31,1	2,4	6,2

(a) Tous produits (lingots et demi-produits, même pour relaminage inclus)
Tutti i prodotti (lingotti e semilavorati, inclusa anche la rilaminazione)

(b) Part en % des autres pays de la Communauté dans l'approvisionnement total par la Communauté de chaque pays membre. Pour le Bénélux il s'agit de la part représentée par les livraisons des pays autres que ceux du Bénélux. Parte in % degli altri paesi della Comunità nell'approvvigionamento totale per la Comunità di ogni paese membro. Per il Benelux trattasi della parte rappresentata dalle consegne dei paesi oltre che quelli del Benelux

(a) Alle Erzeugnisse (einschl. Blöcke und Halbzeug, auch zum Weiterwalzen)
Alle produkten (met inbegrip van blokken en halffabrikaat, ook voor uitwalsing)

(b) Anteil (%) der anderen Länder der Gemeinschaft an den Gesamtbezügen jedes Landes der Gemeinschaft. Für Benelux bezieht sich der Anteil auf die Lieferungen der Nicht-Benelux-Länder. Aandeel (%) van de andere landen der Gemeenschap in de totale aanvoer van elk land der Gemeenschap. Voor Benelux wordt deze verhouding weergegeven door de leveringen der niet-Beneluxlanden

9

En-tête quadrilingue des colonnes des tableaux 65 à 76 - Viersprachige Überschrift für die Spalten der Tabellen Nr. 65 bis 76
Intestazione quadrilingue delle colonne delle tabelle dal n 65 al n 76 - Viertelige tekst voor de kolommen van de tabellen 65 tot 76

Table with 32 columns and 4 rows. Columns include: Tijdvak (0-4), Staal (produkten welke onder het Verdrag vallen) (5-25), and Produkten, die niet onder het Verdrag vallen (26-32).

Table with 32 columns and 4 rows. Columns include: Periodo (0-4), Acciaio (prodotti compresi nel Trattato) (5-25), and Prodotti siderurgici fuori della Comunità (26-32).

Table with 32 columns and 4 rows. Columns include: Période (0-4), Acier (Produits CECA) (5-25), and Produits sidérurgiques hors CECA (26-32).

Table with 32 columns and 4 rows. Columns include: Zeit (0-4), Stahl (Erzeugnisse des Vertrages) (5-25), and Erzeugnisse außerhalb des Vertrages (26-32).

Importations par produits en provenance des pays tiers et réceptions des pays de la Communauté en provenance d'autres pays de la Communauté*

Einfuhr aus dritten Ländern nach Erzeugnissen und Bezüge der Länder der Gemeinschaft aus anderen Ländern der Gemeinschaft*

Importazioni per prodotti in provenienza dai paesi terzi e arrivi ai paesi della Comunità in provenienza da altri paesi della Comunità*

Invoer uit derde landen en aanvoer van de landen der Gemeenschap uit andere landen van de Gemeenschap per produkt*

EGKS / CECA

1000 t

Table with 32 columns (0-32) for data entry.

Einfuhr aus dritten Ländern · Importations en provenance des pays tiers · Importazioni provenienti dai paesi terzi · Invoer uit derde landen

Table showing import data from 1952 to 1963 across 32 columns.

Bezüge aus Ländern der EGKS · Réceptions en provenance des pays de la CECA · Arrivi dai paesi della CECA · Aanvoer uit landen der EGKS

Table showing reference data from 1952 to 1963 across 32 columns.

* Siehe Überschriften der Spalten Seite 75 (Faltblatt) * Voir les en-têtes des colonnes page 75 (dépliant) * Vedere le intestazioni delle colonne a pagina 75 (pieghevole) * Voor de tekst der kolommen zie men blad-zijde 75 (vouwblad) (a) Einchl. Halbzeug aus Edelstahl (a) Y compris demi-produits en aciers spéciaux (a) Compresi i semi-prodotti di acciai speciali (a) Met inbegrip van halffabrikaten van edelstaal (b) Nur Massenstaal (b) Acier ordinaire seulement (b) Solo acciaio comune (b) Alleen gewone staalsoorten (c) Einchl. Walzdraht aus Edelstahl (c) Y compris fil machine en aciers spéciaux (c) Compresa la vergella in matasse di acciai speciali (c) Met inbegrip van walsdraad van edelstaal (d) Einchl. Warmbreitband aus Edelstahl (d) Y compris ébauches en rouleaux pour tôles en aciers spéciaux (d) Prodotti fucinati, laminati a freddo (autres que les tôles ou le feuillard destiné à la fabrication du fer-blanc) ou ouvrés à la surface (d) Met inbegrip van breedband van edelstaal (e) Geschmiedete, kaltgezogene und kaltgewalzte Erzeugnisse (andere als Bleche und kaltgewalztes Bandelien zur Herstellung von Weißband) und oberflächenbearbeitete Erzeugnisse (e) Produits forgés, laminés à froid (autres que les tôles ou le feuillard destiné à la fabrication du fer-blanc) ou ouvrés à la surface (e) Gesmede, koudgetrokken en koudgewalste produkten (met uitzondering van plaatsaal, koudgewalst bandstaal voor de vervaardiging van blik) en produkten met bewerkt oppervlak (e) Met inbegrip van plaatsaal, koudgewalst bandstaal voor de vervaardiging van blik en produkten met bewerkt oppervlak (f) Einchl. Vorbrammen und Platinen aus Edelstahl (f) Y compris brames et largets en aciers spéciaux (f) Compresi le brame e i bidoni di acciai speciali (f) Met inbegrip van plakken en plaatstrippen van edelstaal



Teil I: Eisenschaffende Industrie

1^{ère} Partie: Sidérurgie proprement dite

1^a Parte: Siderurgia propriamente detta

1^e Deel: IJzer- en staalproducerende industrie

V

Außenhandel und Binnenaustausch der
Gemeinschaft mit Erzeugnissen der Eisen- und
Stahlindustrie (Außenhandelsstatistik)

Commercio estero e scambi dei prodotti
siderurgici all'interno della Comunità
(Statistiche doganali)

Commerce extérieur et échanges de produits
sidérurgiques à l'intérieur de la Communauté
(Statistiques douanières)

Buitenlandse handel en ruilverkeer van de
Gemeenschap in produkten der ijzer- en
staalindustrie (Douanestatistieken)

N. B. : Pour consulter les tableaux 65 à 76 déplier la
page 75

N. B. : Per consultare le tabelle de 65 à 76 aprire a pagina 75

N. B. : Zum Lesen der Tabellen 65 bis 76 entfalte Seite 75

N. B. : Voor raadpleging van de tabellen 65 tot 76 gebruik
men het vouwblad op biz. 75

Importations par produits en provenance des pays tiers et réceptions en provenance d'autres pays de la Communauté*

Importazioni per prodotti in provenienza dai paesi terzi e arrivi in provenienza da altri paesi della Comunità*

Einfuhr aus dritten Ländern nach Erzeugnissen und Bezüge aus anderen Ländern der Gemeinschaft*

Invoer uit derde landen en aanvoer uit andere landen van de Gemeenschap per produkt*

DEUTSCHLAND (BR)

Ab 6.7.1959 einschl. Saarland • A partir du 6.7.1959 y compris Sarre • Dal 6.7.1959 inclusa la Sarre • Vanaf 6.7.1959 incl. Saarland

1000 t

*	0	1	2	3	4	5	6	7	8	9	10	11	12	13	14	15	16	17	18	19	20	21	22	23	24	25	26	27	28	29	30	31	32
								b)							b)	b)											e)						
Einfuhr aus dritten Ländern • Importations en provenance des pays tiers • Importazioni provenienti dai paesi terzi • Invoer uit derde landen																																	
1952	143	0	0	143	a) 3	b) 2		b) 4	0	0	b) 6	a) 7	—	0	0	3	d) 0	0	16	1	0	0	41	17		1	2	3	47	—	0	19	
1953	46	—	0	46	12	0	0	10	0	—	3	6	—	0	0	2	1	1	109	7	4	1	156	4	8	2	1	3	162	—	0	14	
1954	58	0	1	59	2	0	0	59	0	—	2	10	—	0	0	2	0	10	35	28	5	0	154	6	19	5	2	5	165	—	0	42	
1955	123	0	11	134	3	5	10	79	0	—	15	20	—	2	6	4	1	10	52	36	4	1	248	11	23	9	3	7	265	—	1	51	
1956	77	—	1	79	32	62	65	86	0	0	13	31	—	1	10	4	2	10	80	47	4	2	449	11	26	11	2	10	472	0	2	56	
1957	30	—	—	30	114	41	18	131	0	—	7	21	0	1	5	3	0	5	72	66	7	3	493	9	20	11	2	13	520	0	2	65	
1958	234	2	10	246	17	69	14	151	0	0	7	24	0	0	4	5	1	4	108	97	14	3	520	12	22	14	3	20	556	—	2	73	
1959	235	6	21	262	3	48	3	144	0	0	8	30	—	4	10	12	1	2	128	104	36	3	537	15	24	16	5	28	586	1	3	100	
1960	266	1	31	298	a) 22	b) 118	52	b) 151	0	0	13	38	—	5	8	17	d) 1	6	117	174	26	2	751	18	34	24	7	29	811	—	5	125	
1961	11	220	1	26	258	13	26	1	159	0	0	18	45	0	20	9	14	5	4	133	115	17	3	582	15	38	25	8	33	648	0	5	136
1962	243	252	—	22	517	10	18	3	487	0	0	15	68	0	26	12	13	6	4	198	159	16	5	1 043	15	36	24	7	39	1 112	0	6	115
1963	75	319	0	27	421	5	28	3	411	2	0	27	91	—	42	21	24	7	5	188	172	9	9	1 045	19	43	28	10	31	1 114	1	5	119

Bezüge aus anderen Ländern der EGKS • Réceptions en provenance des autres pays de la CECA

Arrivi dagli altri paesi della CECA • Aanvoer uit andere landen der EGKS

1952	5	0	0	5	a) 5	b) 109	38	b) 1	13	0	b) 84	a) 277	—	47	51	39	d) 5	1	81	58	2	7	793	16		9	17	6	824	11	38	11	
1953	21	—	0	21	14	61	8	64	31	0	167	227	—	77	84	77	8	1	133	44	18	5	1 019	3	10	13	5	1	1 038	0	46	3	
1954	61	3	13	76	6	84	16	170	5	0	189	387	0	173	111	109	16	1	130	136	34	7	1 575	4	15	6	8	4	1 593	25	78	13	
1955	71	4	20	95	17	115	8	267	3	1	196	634	—	234	205	171	22	2	213	245	36	10	2 379	7	37	16	13	11	2 420	39	92	14	
1956	48	3	13	64	27	74	0	159	1	1	199	547	—	200	125	153	22	7	155	188	48	17	1 922	5	42	15	9	17	1 963	4	67	5	
1957	44	—	3	47	2	81	0	191	11	1	204	393	—	205	114	147	26	6	125	203	66	20	1 795	14	27	13	16	25	1 848	4	58	5	
1958	42	0	13	55	2	105	6	206	17	0	239	375	2	208	132	170	20	6	169	292	89	29	2 065	7	30	18	16	42	2 142	2	59	5	
1959	81	7	25	113	34	178	17	201	10	0	299	449	1	194	175	211	12	9	241	614	90	49	2 784	8	28	19	21	43	2 867	4	32	16	
1960	116	11	44	171	a) 77	b) 301	10	b) 286	2	0	356	412	1	203	147	201	d) 9	12	146	822	81	43	3 091	16	26	12	15	35	3 153	3	3	29	
1961	7	87	14	52	160	17	233	9	163	2	1	351	402	1	189	138	217	8	11	150	708	82	43	2 725	13	46	15	22	50	2 812	6	2	33
1962	22	79	15	49	165	1	199	10	52	1	0	424	466	1	182	130	215	10	14	241	897	113	52	3 008	15	30	18	27	75	3 128	2	2	23
1963	5	65	14	40	124	1	181	15	51	1	3	425	511	0	217	113	229	9	18	257	895	98	53	3 078	20	33	21	39	93	3 230	2	1	26

* Siehe Überschriften der Spalten Seite 75 (Falzblatt)

- (a) Einschl. Halbzeug aus Edelstahl
- (b) Nur Massenstahl
- (c) Einschl. Walzdraht aus Edelstahl
- (d) Einschl. Warmbreitband aus Edelstahl
- (e) Geschmiedete, kaltgezogene und kaltgewalzte Erzeugnisse (andere als Bleche und kaltgewalztes Bandenisen zur Herstellung von Weißband) und oberflächenbearbeitete Erzeugnisse
- (f) Einschl. Vorbrammen und Platinen aus Edelstahl

* Voir les en-têtes des colonnes page 75 (dépliant)

- (a) Y compris demi-produits en aciers spéciaux
- (b) Acier ordinaire seulement
- (c) Y compris fil machine en aciers spéciaux
- (d) Y compris ébauches en rouleaux pour tôles en aciers spéciaux
- (e) Produits forgés, laminés à froid (autres que les tôles ou le feuillard destiné à la fabrication du fer-blanc) ou ouvrés à la surface
- (f) Y compris brames et largets en aciers spéciaux

* Vedere le intestazioni delle colonne a pagina 75 (pieghevole)

- (a) Compresi i semi-prodotti di acciai speciali
- (b) Solo acciaio comune
- (c) Compresa la vergella in matasse di acciai speciali
- (d) Compresi gli sbocchi in rotoli per lamiere di acciai speciali
- (e) Prodotti fucinati, laminati a freddo (differenti dalle lamiere o dai nastri stretti a caldo destinati alla fabbricazione della banda) o lavorati alla superficie
- (f) Compresi le bramme e i bidoni di acciai speciali

* Voor de tekst der kolommen zie men bladzijde 75 (vouwblad)

- (a) Met inbegrip van halffabrikaten van edelstaal
- (b) Alleen gewone staalsoorten
- (c) Met inbegrip van walzdraad van edelstaal
- (d) Met inbegrip van breedband van edelstaal
- (e) Gesmede, koudgetrokken en koudgewalste producten (met uitzondering van plaatstaal, koudgewalst bandstaal voor de vervaardiging van blik) en producten met bewerkte oppervlak
- (f) Met inbegrip van plakken en plaatstrippen van edelstaal

Importations par produits en provenance des pays tiers et réceptions en provenance d'autres pays de la Communauté*

Importazioni per prodotti in provenienza dai paesi terzi e arrivi in provenienza da altri paesi della Comunità*

Einfuhr aus dritten Ländern nach Erzeugnissen und Bezüge aus anderen Ländern der Gemeinschaft*

Invoer uit derde landen en aanvoer uit andere landen van de Gemeenschap per produkt*

67

FRANCE

Bis 5.7.1959 incl. Saarland · Jusqu'au 5.7.1959 y compris Sarre · Fino al 5.7.1959 inclusa la Sarre · Tot 5.7.1959 incl. Saarland

1000 t

*	0	1	2	3	4	5	6	7	8	9	10	11	12	13	14	15	16	17	18	19	20	21	22	23	24	25	26	27	28	29	30	31	32
								b)							b)	b)											e)						
Einfuhr aus dritten Ländern · Importations en provenance des pays tiers · Importazioni provenienti dai paesi terzi · Invoer uit derde landen																																	
(1952)	9	—	—	9	a) 1	b) 7	0	b) 2	0	0	b) 4	a) 2	—	0	0	0	0	0	1	1	1	0	0	18	·	·	1	2	4	25	0	0	0
1953	6	—	0	6	2	0	—	36	0	—	2	5	—	0	0	0	0	2	38	5	0	0	92	·	·	4	2	(3)	101	—	(—)	1	
1954	6	—	—	6	0	0	—	6	0	—	0	6	—	0	0	0	0	4	4	9	0	0	31	5	6	5	2	6	42	—	0	3	
1955	9	0	—	9	0	—	—	7	0	0	0	9	—	0	0	1	0	4	9	3	0	0	34	6	9	7	3	6	50	0	0	14	
1956	24	—	—	24	4	1	—	0	0	0	0	11	0	0	1	1	0	0	15	3	0	0	38	7	6	6	2	8	55	6	1	14	
1957	58	—	0	58	0	1	0	0	1	—	0	12	0	0	1	1	2	0	34	1	0	0	54	6	7	6	2	9	71	2	2	17	
1958	22	—	—	22	1	1	14	—	0	—	0	12	—	0	0	1	0	0	9	1	0	0	39	7	7	6	3	10	58	—	2	11	
1959	14	—	0	14	0	0	7	2	0	0	0	8	—	0	2	1	1	0	1	1	0	0	23	5	5	5	2	7	37	0	2	10	
1960	26	—	0	26	a) 3	b) 0	81	b) 8	—	—	0	9	—	0	1	0	a) 2	2	1	7	4	0	119	5	6	6	3	11	140	0	1	24	
1961	11	24	—	35	1	1	154	32	0	—	0	11	—	0	1	0	2	1	9	1	0	0	213	6	8	9	4	11	238	4	1	22	
1962	1	32	—	33	1	3	20	63	0	0	0	12	—	1	4	3	3	1	44	4	6	0	164	8	11	13	4	16	198	6	1	14	
1963	7	35	—	42	1	12	19	132	1	—	1	15	—	1	7	2	3	1	53	19	10	1	279	10	20	10	4	16	309	10	2	23	

Bezüge aus anderen Ländern der EGKS · Réceptions en provenance des autres pays de la CECA

Arrivi dagli altri paesi della CECA · Aanvoer uit andere landen der EGKS

(1952)	7	3	0	10	a) 1	b) 14	11	b) 10	0	0	b) 1	a) 1	0	3	2	1	d) 2	1	0	6	1	0	61	·	·	1	1	2	65	—	0	0
1953	41	3	—	44	—	33	6	1	1	0	2	2	—	4	1	7	—	0	4	3	1	0	65	·	·	1	0	(2)	68	0	(—)	0
1954	87	16	2	105	10	100	24	15	1	0	22	23	0	11	6	74	1	2	27	36	18	1	370	2	2	3	1	1	375	—	0	0
1955	120	17	6	143	10	86	72	71	2	0	24	49	0	24	13	103	1	6	105	53	28	2	651	5	10	2	1	3	657	0	0	0
1956	97	17	1	115	32	68	48	72	2	0	24	71	0	39	16	124	5	10	127	100	33	9	781	7	22	4	2	3	789	0	1	0
1957	148	27	0	175	59	83	46	115	2	1	15	121	0	56	32	144	5	13	190	124	40	15	1 062	11	43	3	2	5	1 072	0	2	0
1958	128	17	3	149	45	155	92	133	1	1	14	125	0	65	38	122	9	14	142	148	46	12	1 160	11	50	2	1	7	1 170	—	2	0
1959	100	11	5	116	46	145	168	138	10	1	33	175	0	67	50	120	13	9	177	201	61	14	1 429	11	67	18	11	37	1 496	0	2	0
1960	126	7	6	140	a) 107	b) 223	344	b) 304	9	1	62	387	0	165	140	195	a) 48	8	379	318	72	14	2 774	17	115	40	24	70	2 908	1	3	0
1961	84	61	2	7	154	87	211	338	231	7	0	68	401	1	247	145	31	10	502	217	64	23	2 755	18	115	42	28	73	2 898	1	3	1
1962	75	57	2	8	142	132	197	298	248	5	0	65	399	1	277	180	32	16	446	305	83	32	2 893	16	130	46	35	96	3 070	4	3	1
1963	107	65	3	10	185	154	132	355	329	4	0	106	501	0	211	138	28	20	489	346	93	38	3 143	21	133	54	38	83	3 317	1	3	0

* Siehe Überschriften der Spalten Seite 75 (Falzblatt)

- (a) Einschl. Halbzeug aus Edelstahl
 (b) Nur Massenstahl
 (c) Einschl. Walzdraht aus Edelstahl
 (d) Einschl. Warmbreitband aus Edelstahl
 (e) Geschmiedete, kaltgezogene und kaltgewalzte Erzeugnisse (andere als Bleche und kaltgewalzte Banden zur Herstellung von Weißband) und oberflächenbearbeitete Erzeugnisse
 (f) Einschl. Vorbrammen und Platinen aus Edelstahl

* Voir les en-têtes des colonnes page 75 (dépliant)

- (a) Y compris demi-produits en aciers spéciaux
 (b) Acier ordinaire seulement
 (c) Y compris fil machine en aciers spéciaux
 (d) Y compris ébauches en rouleaux pour tôles en aciers spéciaux
 (e) Produits forgés, laminés à froid (autres que les tôles ou le feuillard destiné à la fabrication du fer-blanc) ou ouvrés à la surface
 (f) Y compris brames et larges en aciers spéciaux

* Vedere le intestazioni delle colonne a pagina 75 (piaghevole)

- (a) Compresi i semi-prodotti di acciai speciali
 (b) Solo acciaio comune
 (c) Compresa la vergella in matasse di acciai speciali
 (d) Compresi gli sbizzi in rotoli per lamiera di acciai speciali
 (e) Prodotti fucinati, laminati a freddo (differenti dalle lamiere o dai nastri stretti a caldo destinati alla fabbricazione della banda) o lavorati alla superficie
 (f) Compresi le bramme e i bidoni di acciai speciali

* Voor de tekst der kolommen zie men blad-zijde 75 (vouwblad)

- (a) Met inbegrip van halfabrikaten van edelstaal
 (b) Alleen gewone staalsoorten
 (c) Met inbegrip van walzdraad van edelstaal
 (d) Met inbegrip van breedband van edelstaal
 (e) Gesmede, koudgetrokken en koudgewalste produkten (met uitzondering van plaatstaal koudgewalst bandstaal voor de vervaardiging van blik) en produkten met bewerkt oppervlak
 (f) Met inbegrip van plakken en plaatstrippen van edelstaal

Importations par produits en provenance des pays tiers et réceptions en provenance d'autres pays de la Communauté*

Einfuhr aus dritten Ländern nach Erzeugnissen und Bezüge aus anderen Ländern der Gemeinschaft*

Importazioni per prodotti in provenienza dai paesi terzi e arrivi in provenienza da altri paesi della Comunità*

Invoer uit derde landen en aanvoer uit andere landen van de Gemeenschap per produkt*

ITALIA

1000 t

*	0	1	2	3	4	5	6	7	8	9	10	11	12	13	14	15	16	17	18	19	20	21	22	23	24	25	26	27	28	29	30	31	32
---	---	---	---	---	---	---	---	---	---	---	----	----	----	----	----	----	----	----	----	----	----	----	----	----	----	----	----	----	----	----	----	----	----

Einfuhr aus dritten Ländern · Importations en provenance des pays tiers · Importazioni provenienti dai paesi terzi · Invoer uit derde landen

(1952)	64	0	0	64	a) 9	b) 7	0	b) 19	0	0	b) 4	c) 14	0	0	0	3	d) 0	2	31	50	27	2	167	.	.	6	4	11	187	0	1	1	
1953	76	0	0	77	29	10	1	—	0	0	18	10	—	0	1	3	0	3	27	100	36	1	236	7	15	6	6	(4)	252	—	(1)	2	
1954	129	1	0	130	26	28	0	63	0	0	15	8	0	0	1	5	1	9	19	42	55	1	275	6	5	13	6	3	297	0	2	2	
1955	263	4	1	268	37	25	0	70	0	—	9	11	0	1	2	3	2	5	24	25	64	1	279	18	9	11	6	2	298	—	2	1	
1956	243	3	4	250	43	48	—	87	5	0	7	10	0	1	2	2	3	10	12	18	34	1	282	7	9	9	5	2	299	0	2	4	
1957	265	2	5	272	97	29	—	113	0	0	6	16	0	0	1	2	2	1	10	25	31	6	340	7	11	9	5	3	357	1	2	6	
1958	254	4	10	268	66	18	0	136	1	0	7	16	0	3	1	1	1	0	7	12	36	3	309	7	9	8	5	3	326	2	2	7	
1959	332	2	11	345	81	16	0	115	2	0	7	18	0	3	1	1	1	1	7	17	39	2	310	6	11	9	6	5	330	0	2	9	
1960	478	4	13	495	a) 203	b) 155	40	b) 180	5	0	5	24	—	2	3	1	d) 3	4	7	45	48	3	715	5	18	13	6	8	742	7	3	12	
1961	158	334	7	14	513	54	f) 287	92	174	2	0	6	30	—	12	6	1	3	6	51	19	57	7	787	7	25	19	7	17	828	15	1	11
1962	124	297	9	13	442	67	122	14	297	0	0	38	48	—	16	7	1	4	7	157	55	41	15	888	9	26	18	11	24	941	31	5	13
1963	106	356	8	11	479	86	217	2	529	2	1	32	47	—	61	9	20	3	11	183	116	62	17	1 398	13	30	17	19	22	1 456	13	13	21

Bezüge aus anderen Ländern der EGKS · Réceptions en provenance des autres pays de la CECA

Arrivi dagli altri paesi della CECA · Aanvoer uit andere landen der EGKS

(1952)	38	4	0	42	a) 3	b) 67	18	b) 6	10	7	b) 13	c) 30	1	4	14	5	d) 0	1	20	58	0	1	259	.	.	3	2	8	273	15	6	1	
1953	22	0	0	22	11	86	12	—	26	4	68	14	—	—	32	19	1	1	9	86	16	0	383	24	11	6	3	(3)	396	—	(8)	2	
1954	97	0	0	97	4	90	23	14	6	5	9	41	1	7	33	15	3	3	22	65	29	1	371	6	6	11	4	2	387	5	10	3	
1955	84	0	0	85	4	69	20	1	5	4	4	19	2	6	19	10	2	5	19	50	22	1	260	6	7	11	3	2	277	11	16	3	
1956	101	1	1	103	7	42	9	8	10	1	2	18	1	10	13	27	1	8	18	62	22	1	259	5	17	8	3	2	273	9	14	4	
1957	124	1	1	125	25	46	6	34	10	2	3	27	1	14	27	40	1	14	24	73	3	12	363	4	22	9	3	6	380	12	16	5	
1958	55	0	7	62	5	70	8	32	8	1	12	32	1	34	26	41	3	17	47	93	25	3	458	3	19	21	2	5	486	36	15	5	
1959	44	0	7	51	9	86	9	164	9	0	19	50	1	25	16	48	21	20	65	120	30	5	696	4	37	8	3	7	713	63	16	6	
1960	199	3	15	218	a) 18	b) 191	15	b) 185	10	0	17	68	2	53	22	66	d) 9	32	105	214	30	36	1 073	6	48	16	4	10	1 103	138	17	10	
1961	204	188	6	16	413	25	f) 316	19	221	6	1	36	115	2	98	65	91	13	42	154	233	47	46	1 530	15	77	17	4	15	1 566	156	22	11
1962	147	228	5	30	410	8	223	13	273	8	1	56	111	2	174	77	118	20	44	380	317	63	57	1 944	16	64	23	5	23	1 996	121	22	10
1963	158	271	12	42	483	6	262	28	393	10	4	111	137	1	167	83	179	10	56	334	424	91	87	2 382	13	73	25	10	38	2 455	53	28	11

* Siehe Überschriften der Spalten Seite 75 (Faltblatt)

- (a) Einschl. Halbzeug aus Edelstahl
- (b) Nur Massenzahl
- (c) Einschl. Walzdraht aus Edelstahl
- (d) Einschl. Warmbreitband aus Edelstahl
- (e) Geschmiedete, kaltgezogene und kaltgewalzte Erzeugnisse (andere als Bleche und kaltgewalzte Bandeisen zur Herstellung von Weißband) und oberflächenbearbeitete Erzeugnisse
- (f) Einschl. Vorbrammen und Platinen aus Edelstahl

* Voir les en-têtes des colonnes page 75 (dépliant)

- (a) Y compris demi-produits en aciers spéciaux
- (b) Acier ordinaire seulement
- (c) Y compris fil machine en aciers spéciaux
- (d) Y compris ébauches en rouleaux pour tôles en aciers spéciaux
- (e) Produits forgés, laminés à froid (autres que les tôles ou le feuillard destiné à la fabrication du fer-blanc) ou ouvrés à la surface
- (f) Y compris brames et largets en aciers spéciaux

* Vedere le intestazioni delle colonne a pagina 75 (pieghevole)

- (a) Compresi i semi-prodotti di acciai speciali
- (b) Solo acciaio comune
- (c) Compresa la vergella in matasse di acciai speciali
- (d) Compresi gli sbocchi in rotoli per lamiere di acciai speciali
- (e) Prodotti fucinati, laminati a freddo (differenti dalle lamiere o dai nastri stretti a caldo destinati alla fabbricazione della banda) o lavorati alla superficie
- (f) Compresi le bramme e i bidoni di acciai speciali

* Voor de tekst der kolommen zie men bladzijde 75 (vouwblad)

- (a) Met inbegrip van halffabrikaten van edelstaal
- (b) Alleen gewone staalsoorten
- (c) Met inbegrip van walzdraad van edelstaal
- (d) Met inbegrip van breedband van edelstaal
- (e) Gesmede, koudgetrokken en koudgewalste producten (met uitzondering van plaatstaal, koudgewalst bandstaal voor de vervaardiging van blik) en producten met bewerkt oppervlak
- (f) Met inbegrip van plakken en plaatstrippen van edelstaal

Importations par produits en provenance des pays tiers et réceptions en provenance d'autres pays de la Communauté*

Importazioni per prodotti in provenienza dai paesi terzi e arrivi in provenienza da altri paesi della Comunità*

Einfuhr aus dritten Ländern nach Erzeugnissen und Bezüge aus anderen Ländern der Gemeinschaft*

Invoer uit derde landen en aanvoer uit andere landen van de Gemeenschap per produkt*

69

NEDERLAND

1000 t

*	0	1	2	3	4	5	6	7	8	9	10	11	12	13	14	15	16	17	18	19	20	21	22	23	24	25	26	27	28	29	30	31	32
								b)							b)	b)											e)						
Einfuhr aus dritten Ländern · Importations en provenance des pays tiers · Importazioni provenienti dai paesi terzi · Invoer uit derde landen																																	
(1952)	1	0	0	1	a) 0	b) —	—	b) —	0	0	b) —	e) 8	1	3	29	0	a) 0	0	21	22	66	0	149	.	.	4	1	25	179	0	3	4	
1953	2	1	2	4	0	—	—	—	0	0	2	4	0	1	27	0	1	2	30	14	80	1	162	0	6	3	3	(28)	196	0	(4)	2	
1954	7	3	3	13	0	—	—	—	0	—	—	6	0	2	18	0	1	2	16	12	73	1	132	0	7	6	2	32	172	—	2	2	
1955	6	1	2	8	1	1	115	—	12	0	0	13	0	2	19	0	2	3	24	15	67	2	276	0	9	11	2	36	325	0	11	2	
1956	20	1	2	23	0	0	46	—	0	—	0	11	0	4	17	0	3	2	13	8	61	2	168	0	8	27	2	37	234	—	15	3	
1957	19	1	3	22	0	—	—	—	0	—	1	11	—	6	20	0	3	2	12	9	66	4	135	0	7	29	2	33	199	0	13	4	
1958	13	0	5	18	0	0	40	—	0	—	0	9	0	1	17	0	2	1	8	5	54	2	141	1	3	21	2	26	190	0	13	3	
1959	15	1	3	20	0	—	7	—	0	—	0	10	0	3	12	0	1	2	10	6	56	2	109	1	5	20	3	41	172	1	8	4	
1960	14	5	6	24	a) —	b) —	55	b) 0	0	0	0	14	—	5	13	3	d) 3	2	12	6	64	2	180	1	7	22	4	52	258	0	3	5	
1961	0	11	1	5	17	0	f) 3	86	—	0	0	0	18	0	7	25	4	2	12	26	23	2	212	1	8	16	5	43	276	0	2	6	
1962	0	12	0	4	16	0	2	26	7	0	0	2	21	1	8	17	5	1	2	25	15	2	155	1	8	19	4	37	214	0	2	6	
1963	1	25	1	8	35	0	0	55	161	0	0	2	37	6	10	15	6	1	2	41	31	6	375	1	8	16	4	52	446	0	1	6	

Bezüge aus anderen Ländern der EGKS · Réceptions en provenance des autres pays de la CECA

Arrivi dagli altri paesi della CECA · Aanvoer uit andere landen der EGKS

(1952)	2	0	0	2	a) 2	b) 0	1	b) 0	28	3	b) 51	e) 238	8	67	56	39	d) 2	.	92	54	17	4	666	.	.	27	24	59	776	12	11	3	
1953	2	0	1	3	35	2	0	—	41	3	124	188	16	62	102	53	8	3	115	44	9	14	817	0	5	31	28	(68)	943	17	(10)	0	
1954	7	0	2	10	42	58	1	1	47	6	80	317	28	109	88	73	8	6	129	77	8	16	1 093	1	7	51	38	75	1 257	19	14	1	
1955	5	0	4	9	43	2	85	8	42	7	85	381	27	119	109	80	9	9	159	72	8	19	1 262	0	13	52	38	88	1 440	20	36	2	
1956	3	1	4	8	69	4	0	—	39	11	77	394	20	144	123	88	14	9	177	62	13	18	1 261	1	15	72	49	113	1 495	16	41	2	
1957	3	1	6	10	129	3	45	0	44	10	93	459	35	147	123	93	16	9	249	53	12	21	1 542	1	15	60	43	126	1 771	11	38	2	
1958	1	0	3	4	58	2	42	0	33	5	98	269	27	84	77	65	13	7	241	46	11	21	1 099	1	11	47	37	105	1 288	12	25	1	
1959	3	0	4	7	62	4	20	1	42	7	104	435	37	120	107	89	7	8	143	150	16	24	1 375	2	14	59	46	118	1 599	13	29	2	
1960	9	1	5	15	a) 84	b) 19	11	b) 2	43	9	110	484	37	177	124	98	d) 11	9	199	183	18	20	1 637	2	17	70	45	133	1 884	8	24	3	
1961	1	2	0	7	10	19	f) 9	0	1	49	9	116	46	44	158	103	13	9	190	147	23	20	1 526	2	19	80	45	125	1 776	6	16	3	
1962	1	1	0	3	5	13	3	15	3	46	8	99	410	55	167	183	13	8	188	84	33	22	1 465	2	15	67	44	148	1 724	6	15	2	
1963	1	6	0	4	10	13	11	19	2	34	7	104	426	53	164	204	119	10	7	167	95	35	25	1 495	2	15	71	45	153	1 763	7	14	1

* Siehe Überschriften der Spalten Seite 75 (Faltblatt)

- (a) Einschl. Halbzeug aus Edelstahl
 (b) Nur Massenzahl
 (c) Einschl. Walzdraht aus Edelstahl
 (d) Einschl. Warmbreitband aus Edelstahl
 (e) Geschmiedete, kaltgezogene und kaltgewalzte Erzeugnisse (andere als Bleche und kaltgewalzte Bandisen zur Heratellung von Weißband) und oberflächenbearbeitete Erzeugnisse
 (f) Einschl. Vorbrammen und Platinen aus Edelstahl

* Voir les en-têtes des colonnes page 75 (dépliant)

- (a) Y compris demi-produits en aciers spéciaux
 (b) Acier ordinaire seulement
 (c) Y compris fil machine en aciers spéciaux
 (d) Y compris ébauches en rouleaux pour tôles en aciers spéciaux
 (e) Produits forgés, laminés à froid (autres que les tôles ou le feuillard destiné à la fabrication du fer-blanc) ou ouvrés à la surface
 (f) Y compris brames et larges en aciers spéciaux

* Vedere le intestazioni delle colonne a pagina 75 (pieghevole)

- (a) Compresi i semi-prodotti di acciai speciali
 (b) Solo acciaio comune
 (c) Compresa la vergella in matasse di acciai speciali
 (d) Compresi gli sbozzi in rotoli per lamiere di acciai speciali
 (e) Prodotti fucinati, laminati a freddo (differenti dalle lamiere o dai nastri stretti a caldo destinati alla fabbricazione della banda) o lavorati alla superficie
 (f) Compresi le bramme e i bidoni di acciai speciali

* Voor de tekst der kolommen zie men bladzijde 75 (vouwblad)

- (a) Met inbegrip van halfabrikaten van edelstaal
 (b) Alleen gewone staalsoorten
 (c) Met inbegrip van walsdraad van edelstaal
 (d) Met inbegrip van breedband van edelstaal
 (e) Gesmede, koudgetrokken en koudgewalste produkten (met uitzondering van plaatstaal en koudgewalst bandstaal voor de vervaardiging van blik) en produkten met bewerkt oppervlak
 (f) Met inbegrip van plakken en plaatstribben van edelstaal

Importations par produits en provenance des pays tiers et réceptions en provenance d'autres pays de la Communauté*

Einfuhr aus dritten Ländern nach Erzeugnissen und Bezüge aus anderen Ländern der Gemeinschaft*

Importazioni per prodotti in provenienza dai paesi terzi e arrivi in provenienza da altri paesi della Comunità*

Invoer uit derde landen en aanvoer uit andere landen van de Gemeenschap per produkt*

UEBL • BLEU

1000 t

*	0	1	2	3	4	5	6	7	8	9	10	11	12	13	14	15	16	17	18	19	20	21	22	23	24	25	26	27	28	29	30	31	32
						a) 0	b) 3	b) 0	0	—	b) 2	a) 4	—	0	0	3	d) 0	.	1	6	18	—	37	.	.	1	1	3	42	0	0	.	
(1952)	30	.	66	96	a) 0	b) 3	—	b) 0	0	—	b) 2	a) 4	—	0	0	3	d) 0	.	1	6	18	—	37	.	.	1	1	3	42	0	0	.	
1953	17	0	32	49	10	0	1	8	0	0	0	3	—	2	0	0	0	4	3	4	22	1	58	1	6	1	2	(3)	63	0	(0)	6	
1954	65	3	24	92	0	1	—	22	—	—	1	2	—	0	0	0	0	5	1	4	19	1	56	0	7	2	1	5	64	—	2	14	
1955	117	1	30	148	7	7	—	8	0	0	4	3	0	0	1	0	0	1	0	5	21	1	61	1	5	2	2	8	73	—	2	15	
1956	138	1	29	168	0	7	—	14	0	0	1	6	—	0	0	0	0	3	1	5	13	1	52	2	8	2	2	7	63	—	6	24	
1957	90	—	34	124	0	4	—	20	—	0	1	5	—	1	1	0	0	2	2	5	18	1	62	3	7	2	2	6	71	—	2	22	
1958	73	6	16	94	0	0	9	23	0	0	2	4	—	1	1	0	0	0	2	3	12	1	59	3	3	1	1	7	68	0	2	15	
1959	109	2	21	131	11	0	22	51	0	0	1	4	—	0	2	0	0	0	9	3	13	1	118	3	3	1	1	6	126	—	1	19	
1960	101	1	23	125	a) 5	b) 3	28	b) 82	0	0	3	5	0	0	1	0	d) 0	1	10	8	16	1	165	4	5	4	2	5	175	0	1	25	
1961	17	56	7	21	101	0	0	7	69	0	—	3	7	—	0	3	0	0	0	10	4	11	1	114	3	5	6	2	5	128	0	1	25
1962	62	89	5	21	176	1	17	11	100	1	0	8	17	—	2	4	0	1	0	36	4	8	1	211	7	4	9	2	5	227	5	1	20
1963	73	176	7	27	282	0	35	9	95	0	0	14	13	0	1	4	2	0	0	22	19	4	1	219	10	12	6	3	6	234	21	1	19

Einfuhr aus dritten Ländern • Importations en provenance des pays tiers • Importazioni provenienti dai paesi terzi • Invoer uit derde landen

Bezüge aus anderen Ländern der EGKS • Réceptions en provenance des autres pays de la CECA

Arrivi dagli altri paesi della CECA • Aanvoer uit andere landen der EGKS

(1952)	197	.	17	214	a) 2	b) 4	0	b) 0	1	0	b) 2	a) 10	—	1	1	1	d) 0	.	1	2	0	0	25	.	.	2	3	12	42	0	2	.	
1953	156	2	19	177	69	15	2	2	1	0	9	18	0	0	1	1	0	0	4	1	1	0	124	2	3	3	4	(10)	141	1	(3)	1	
1954	139	5	19	162	24	24	1	1	1	0	18	25	—	1	2	13	0	0	12	17	3	0	142	2	3	8	5	19	173	0	11	1	
1955	268	8	33	308	16	41	0	8	1	0	14	26	1	4	3	14	0	1	20	23	2	1	175	5	4	19	4	32	230	0	14	2	
1956	237	19	42	297	1	39	0	34	1	0	22	40	0	8	6	7	1	3	26	11	3	1	203	6	10	7	5	29	244	1	12	3	
1957	219	17	48	284	5	31	2	35	1	0	28	48	—	5	8	14	4	5	43	13	1	1	246	9	12	10	5	25	285	0	15	2	
1958	158	15	31	204	4	25	5	33	1	0	39	38	0	2	5	10	2	4	31	16	1	1	218	7	9	7	3	21	250	1	11	3	
1959	233	6	34	273	12	32	13	17	1	0	80	54	—	5	5	16	2	5	29	26	2	2	301	14	12	9	4	21	336	0	11	3	
1960	269	7	35	311	a) 22	b) 15	6	b) 19	1	1	91	75	0	11	12	19	d) 5	3	32	47	3	4	365	22	16	11	5	23	405	0	5	6	
1961	247	65	9	31	352	48	f) 33	4	12	1	1	94	119	1	22	20	3	3	75	47	5	3	515	23	19	14	4	28	561	1	4	7	
1962	203	72	18	35	329	15	36	19	64	1	1	85	98	0	18	17	17	4	3	78	35	8	4	504	30	19	15	3	31	553	0	4	6
1963	145	79	13	33	270	29	73	11	138	1	1	83	99	0	31	15	14	5	3	98	49	2	5	656	32	26	18	5	32	712	0	4	7

* Siehe Überschriften der Spalten Seite 75 (Falzblatt)

- (a) Einschl. Halbzeug aus Edelstahl
- (b) Nur Massenstahl
- (c) Einschl. Walzdraht aus Edelstahl
- (d) Einschl. Warmbreitband aus Edelstahl
- (e) Geschmiedete, kaltgezogene und kaltgewalzte Erzeugnisse (andere als Bleche und kaltgewalzte Banden zur Herstellung von Walzband) und oberflächenbearbeitete Erzeugnisse
- (f) Einschl. Vorrampen und Platinen aus Edelstahl

* Voir les en-têtes des colonnes page 75 (dépliant)

- (a) Y compris demi-produits en aciers spéciaux
- (b) Acier ordinaire seulement
- (c) Y compris fil machine en aciers spéciaux
- (d) Y compris ébauches en rouleaux pour tôles en aciers spéciaux
- (e) Produits forgés, laminés à froid (autres que les tôles ou le feuillard destiné à la fabrication du fer-blanc) ou ouvrés à la surface
- (f) Y compris brames et larges en aciers spéciaux

* Vedere le intestazioni delle colonne a pagina 75 (pieghevole)

- (a) Compresi i semi-prodotti di acciai speciali
- (b) Solo acciaio comune
- (c) Compresa la vergella in matasse di acciai speciali
- (d) Compresi gli sbocchi in rotoli per lamiera di acciai speciali
- (e) Prodotti fucinati, laminati a freddo (differenti dalle lamiere o dai nastri stretti a caldo destinati alla fabbricazione della banda) o lavorati alla superficie
- (f) Compresi le bramme e i bidoni di acciai speciali

* Voor de tekst der kolommen zie men bladzijde 75 (vouwblad)

- (a) Met inbegrip van halffabrikaten van edelstaal
- (b) Alleen gewone staalsoorten
- (c) Met inbegrip van walzdraad van edelstaal
- (d) Met inbegrip van breedband van edelstaal
- (e) Gesmede, koudgetrokken en koudgewalste producten (met uitzondering van plaatstaal, koudgewalst bandstaal voor de vervaardiging van blik) en producten met bewerkt oppervlak
- (f) Met inbegrip van plakken en plaatstrippen van edelstaal



Exportations par produits vers les pays tiers et livraisons des pays de la Communauté aux autres pays de la Communauté*

Esportazioni per prodotti verso i paesi terzi e consegne dei paesi della Comunità agli altri paesi della Comunità*

Ausfuhr nach dritten Ländern nach Erzeugnissen und Lieferungen der Länder der Gemeinschaft in andere Länder der Gemeinschaft*

Uitvoer naar derde landen en leveringen van de landen der Gemeenschap aan andere landen der Gemeenschap per produkt*



EGKS / CECA

1000 t

*	0	1	2	3	4	5	6	7	8	9	10	11	12	13	14	15	16	17	18	19	20	21	22	23	24	25	26	27	28	29	30	31	32
								b)							b)	b)											e)						
Ausfuhr nach dritten Ländern · Exportations vers les pays tiers · Esportazioni verso i paesi terzi · Uitvoer naar derde landen																																	
(1952)	641	1	8	650	a) 54	b) 456	b) 3	279	127	b) 328	a) 1	897	83	550	612	226	0) 31		555	565	63	160	6 000	.	.	251	307	705	7 263	18	204	34	
1953	376	0	74	450	16	375	57	25	272	133	321	1 787	101	519	516	163	27	27	612	538	58	179	5 728	13	59	107	208	(721)	6 763	9	(183)	18	
1954	337	0	23	360	54	532	45	10	195	83	287	1 635	107	485	552	233	27	34	730	628	111	332	6 080	12	56	146	348	(844)	7 418	12	(283)	19	
1955	451	2	45	498	96	471	38	16	250	162	329	1 821	71	611	853	288	30	67	735	824	211	352	7 225	19	84	226	418	(964)	8 833	38	(286)	39	
1956	293	4	114	410	89	501	23	15	302	189	372	2 196	111	770	989	321	46	81	1 056	986	235	382	8 664	12	100	286	422	(1138)	10 509	57	(264)	34	
1957	287	3	103	393	142	681	42	14	385	191	347	2 284	128	756	805	262	43	92	1 207	1 028	208	403	9 020	16	139	286	419	1 390	11 116	36	255	46	
1958	170	1	33	204	148	893	45	29	451	193	449	2 169	72	551	687	243	38	143	1 320	1 448	309	306	9 495	17	179	277	424	1 332	11 528	14	216	32	
1959	272	5	39	316	131	838	64	128	209	78	655	2 512	110	801	1 030	341	47	185	1 241	1 403	393	415	10 580	24	251	308	537	1 613	13 039	53	202	72	
1960	347	3	37	387	a) 143	b) 738	56	b) 220	284	81	620	2 553	88	690	934	402	d) 43	190	1 311	1 542	439	425	10 758	25	265	363	592	1 819	13 532	13	200	67	
1961	349	3	65	417	132	f) 1028	37	156	230	104	651	2 580	100	675	942	387	49	168	1 063	1 415	367	391	10 472	28	250	362	529	1 768	13 130	10	181	64	
1962	281	246	5	71	602	117	558	35	157	246	91	623	2 224	87	712	921	438	65	144	860	1 326	429	321	9 354	34	223	315	455	1 965	12 089	14	198	50
1963	136	204	2	92	435	90	477	113	155	178	44	622	2 011	77	751	949	348	49	115	822	1 485	416	362	9 064	20	183	306	453	1 571	11 393	9	194	48

Lieferungen in Länder der EGKS · Livraisons aux pays de la CECA · Consegne ai paesi della CECA · Leveringen aan landen der EGKS

(1952)	235	19	10	263	a) 3	b) 241	b) 3	48	10	b) 138	e) 497	11	144	100	78	d) 7	.	188	184	18	13	1 688	.	.	60	41	73	1 862	60	89	26		
1953	281	6	20	306	115	254	26	61	113	22	239	654	15	159	103	154	15	9	254	174	46	20	2 430	7	31	52	43	(77)	2 601	49	(97)	7	
1954	401	25	37	463	94	319	137	192	51	23	315	804	27	310	255	286	25	14	323	319	93	27	3 615	8	36	77	55	(78)	3 825	80	(115)	16	
1955	553	28	68	648	93	333	169	333	60	17	318	1 123	31	387	368	382	33	24	534	492	102	43	4 843	11	73	111	60	(121)	5 135	157	(146)	20	
1956	479	40	59	578	117	260	54	276	53	21	332	1 038	24	378	286	398	44	46	486	443	120	55	4 431	10	110	123	67	(161)	4 782	101	(112)	14	
1957	532	46	61	638	217	282	138	366	66	24	344	1 024	38	411	300	459	44	53	598	483	133	71	5 052	14	134	105	72	188	5 416	45	116	15	
1958	377	32	59	468	96	399	116	388	58	15	423	796	30	371	261	418	58	58	593	598	176	79	4 933	14	135	93	62	179	5 267	36	102	15	
1959	455	24	78	558	163	483	224	552	70	17	556	1 152	41	403	332	498	45	67	643	1 104	202	105	6 656	21	173	129	89	226	7 099	48	88	25	
1960	764	26	106	896	a) 308	b) 746	387	b) 768	69	17	663	1 444	40	609	435	609	d) 88	71	855	1 602	199	125	9 027	37	274	165	96	271	9 559	131	58	43	
1961	958	26	115	1 099	202	f) 795	386	631	67	16	700	1 558	50	733	425	608	64	85	1 092	1 334	216	135	9 097	58	298	182	107	284	9 670	129	49	52	
1962	554	296	36	120	1 006	162	650	360	624	63	15	752	1 564	60	794	456	643	78	87	1 313	1 624	300	167	9 712	47	292	170	118	336	10 335	148	45	37
1963	451	448	30	134	1 064	203	654	446	945	54	17	850	1 701	55	732	423	745	64	128	1 326	1 771	316	202	10 631	46	318	191	141	370	11 332	127	49	39

* Siehe Überschriften der Spalten Seite 75 (Faltblatt)

- (a) Einschl. Halbzeug aus Edelstahl
 (b) Nur Massentahl
 (c) Einschl. Walzdraht aus Edelstahl
 (d) Einschl. Warmbreitband aus Edelstahl
 (e) Geschmiedete, kaltgezogene und kaltgewalzte Erzeugnisse (andere als Bleche und kaltgewalztes Bandeisens zur Herstellung von Weißband) und oberflächenbearbeitete Erzeugnisse
 (f) Einschl. Vorbrammen und Platinen aus Edelstahl

* Voir les en-têtes des colonnes page 75

- (a) Y compris demi-produits en aciers spéciaux
 (b) Acier ordinaire seulement
 (c) Y compris fil machine en aciers spéciaux
 (d) Y compris ébauches en rouleaux pour tôles en aciers spéciaux
 (e) Produits forgés, laminés à froid (autres que les tôles ou le feuillard destiné à la fabrication du fer-blanc) ou ouvrés à la surface
 (f) Y compris brames et larges en aciers spéciaux

* Vedere le intestazioni delle col. a pagina 75

- (a) Compresi i semi-prodotti di acciai speciali
 (b) Solo acciaio comune
 (c) Compresa la vergella in matasse di acciai speciali
 (d) Compresi gli sbocchi in rotoli per lamiere di acciai speciali
 (e) Prodotti fucinati, laminati a freddo (differenti dalle lamiere o dai nastri stretti a caldo destinati alla fabbricazione della banda) o lavorati alla superficie
 (f) Compresi le bramme e i bidoni di acciai speciali

* Voor de tekst der kolommen zie men bladzijde 75 (vouwblad)

- (a) Met inbegrip van halfabrikaten van edelstaal
 (b) Alleen gewone staalsoorten
 (c) Met inbegrip van walzdraad van edelstaal
 (d) Met inbegrip van breedband van edelstaal
 (e) Gesmede, koudgetrokken en koudgewalste produkten (met uitzondering van plaatstaal, koudgewalst bandstaal voor de vervaardiging van blik) en produkten met bewerkt oppervlak
 (f) Met inbegrip van plakken en plaatstrippen van edelstaal

Exportations par produits vers les pays tiers et livraisons aux autres pays de la Communauté*

Esportazioni per prodotti verso i paesi terzi e consegne agli altri paesi della Comunità*

Ausfuhr nach dritten Ländern nach Erzeugnissen und Lieferungen in andere Länder der Gemeinschaft*

Uitvoer naar derde landen en leveringen aan andere landen der Gemeenschap per produkt*

DEUTSCHLAND (BR)

Ab 6.7.1959 einschl. Saarland · A partir du 6.7.1959 y compris Sarre · Dal 6.7.1959 inclusa la Sarre · Vanaf 6.7.1959 incl. Saarland

1000 t

*	0	1	2	3	4	5	6	7	8	9	10	11	12	13	14	15	16	17	18	19	20	21	22	23	24	25	26	27	28	29	30	31	32
Ausfuhr nach dritten Ländern · Exportations vers les pays tiers · Esportazioni verso i paesi terzi · Uitvoer naar derde landen																																	
1952	208	0	0	208	a) 50	b)	0	b) 1	71	14	b) 89	a) 268	16	78	56	44	d) 15	11	149	93	28	12	1 011	28	65	52	319	1 447	0	82	1		
1953	84	0	57	141	1	35	1	—	75	16	105	201	24	137	29	28	12	5	157	64	10	14	911	5	18	51	49	320	1 330	1	56	3	
1954	176	0	5	181	13	134	17	0	75	14	95	286	42	107	75	71	9	10	229	48	12	23	1 259	5	25	56	66	397	1 778	0	84	3	
1955	105	1	16	122	31	121	12	5	101	32	108	262	41	110	87	52	10	16	211	78	19	26	1 323	4	28	85	69	395	1 872	0	83	10	
1956	169	3	56	229	21	138	7	3	108	30	124	366	50	179	135	118	27	22	408	234	19	35	2 025	5	43	107	101	527	2 760	5	107	14	
1957	213	3	30	246	28	181	14	2	134	35	127	562	47	192	135	123	25	34	569	265	14	38	2 524	5	59	139	128	781	3 573	4	93	22	
1958	116	1	0	117	25	298	29	0	112	22	156	427	37	164	112	87	18	39	752	284	19	29	2 611	9	55	125	87	684	3 507	3	75	14	
1959	199	4	7	211	26	510	53	54	72	16	267	533	59	215	172	127	25	71	643	297	32	68	3 240	15	97	141	131	749	4 260	13	88	29	
1960	293	2	2	297	a) 12	b) 391	24	b) 83	100	21	210	512	38	207	175	162	d) 23	52	758	288	39	78	3 171	11	95	175	149	959	4 454	8	84	23	
1961	296	2	19	317	1	708	31	31	68	18	221	600	53	262	233	113	25	35	570	220	46	70	3 304	12	90	176	155	922	4 557	8	68	16	
1962	229	241	2	18	491	17	406	22	72	67	8	211	408	39	261	203	141	35	31	512	330	64	48	2 876	22	90	165	126	1 030	4 198	8	73	14
1963	105	201	2	53	362	4	364	38	34	61	9	228	431	26	256	223	106	25	39	525	310	65	38	2 781	9	77	154	117	691	3 743	6	64	11

Liveringen in andere Länder der EGKS · Livraisons aux autres pays de la CECA ·

Consegne agli altri paesi della CECA · Leveringen aan andere landen der EGKS

1952	116	6	0	123	a) 0	b) 2	0	b) —	29	7	b) 8	e) 37	2	12	10	3	d) 2	3	32	16	8	1	172	16	38	12	42	264	9	11	1		
1953	116	4	1	120	98	13	3	0	45	9	27	56	7	43	7	10	6	1	38	9	1	2	372	6	26	17	48	463	7	16	1		
1954	187	17	0	205	83	44	83	0	30	21	36	66	16	33	38	5	5	7	73	16	6	2	564	3	37	20	53	675	2	18	1		
1955	183	18	1	202	59	30	79	8	45	12	28	62	12	35	40	8	6	12	136	32	6	2	613	4	44	20	63	741	21	19	1		
1956	145	32	0	177	26	59	4	51	41	14	38	98	13	44	39	28	15	19	147	48	6	2	693	5	59	25	78	855	48	26	4		
1957	245	41	1	287	119	74	103	58	43	17	46	183	23	48	43	93	19	27	232	55	10	3	1 197	6	54	25	100	1 376	17	25	4		
1958	193	29	0	222	79	107	28	61	32	13	72	149	7	39	35	64	21	24	238	49	16	4	1 038	5	35	19	87	1 179	20	22	3		
1959	171	11	1	182	94	130	154	92	47	13	92	275	12	88	78	84	17	23	250	167	28	3	1 647	9	65	59	32	1 867	19	29	4		
1960	364	6	1	370	a) 89	b) 215	313	b) 141	50	13	130	554	13	214	187	169	d) 55	30	456	280	32	22	2 974	15	129	93	43	1 677	64	36	7		
1961	542	7	2	551	64	284	319	127	43	13	141	664	16	286	151	118	46	35	647	210	39	30	3 233	20	152	100	47	159	3 540	78	32	5	
1962	207	220	15	8	449	102	239	293	195	37	13	137	628	29	345	188	132	54	35	699	183	39	37	3 386	18	161	94	50	194	3 724	91	29	3
1963	203	300	16	11	529	121	268	334	297	33	13	183	672	27	297	171	149	40	40	675	235	45	35	3 635	20	170	96	56	207	3 994	52	35	4

* Siehe Überschriften der Spalten Seite 75 (Faltblatt)

- (a) Einschl. Halbzeug aus Edelstahl
- (b) Nur Massenstahl
- (c) Einschl. Walzdraht aus Edelstahl
- (d) Einschl. Warmbreitband aus Edelstahl
- (e) Geschmiedete, kaltgezogene und kaltgewalzte Erzeugnisse (andere als Bleche und kaltgewalzte Banden zur Herstellung von Weißband) und oberflächenbearbeitete Erzeugnisse
- (f) Einschl. Vorbrammen und Platinen aus Edelstahl

* Voir les en-têtes des colonnes page 75 (dépliant)

- (a) Y compris demi-produits en aciers spéciaux
- (b) Acier ordinaire seulement
- (c) Y compris fil machine en aciers spéciaux
- (d) Y compris ébauches en rouleaux pour tôles en aciers spéciaux
- (e) Produits forgés, laminés à froid (autres que les tôles ou le feuillard destiné à la fabrication du fer-blanc) ou ouvrés à la surface
- (f) Y compris brames et larges en aciers spéciaux

* Vedere le intestazioni delle colonne a pagina 75 (pieghevole)

- (a) Compresi i semi-prodotti di acciai speciali
- (b) Solo acciaio comune
- (c) Compresa la vergella in matasse di acciai speciali
- (d) Compresi gli sbocchi in rotoli per lamiere di acciai speciali
- (e) Prodotti fucinati, laminati a freddo (differenti dalle lamiere o dai nastri stretti a caldo destinati alla fabbricazione della banda) o lavorati alla superficie
- (f) Compresi le bramme e i bidoni di acciai speciali

* Voor de tekst der kolommen zie men bladzijde 75 (vouwblad)

- (a) Met inbegrip van halffabrikaten van edelstaal
- (b) Alleen gewone staalsoorten
- (c) Met inbegrip van walzdraad van edelstaal
- (d) Met inbegrip van breedband van edelstaal
- (e) Gesmede, koudgetrokken en koudgewalste produkten (met uitzondering van plaatstaal, koudgewalst bandstaal voor de vervaardiging van blik) en produkten met bewerkt oppervlak
- (f) Met inbegrip van plakken en plaatstrippen van edelstaal

Exportations par produits vers les pays tiers et livraisons aux autres pays de la Communauté*

Ausfuhr nach dritten Ländern nach Erzeugnissen und Lieferungen in andere Länder der Gemeinschaft*

Esportazioni per prodotti verso i paesi terzi e consegne agli altri paesi della Comunità*

Uitvoer naar derde landen en leveringen aan andere landen der Gemeenschap per produkt*

73

FRANCE

Bis 5.7.1959 einschli. Saarland · Jusqu'au 5.7.1959 y compris Sarre · Fino al 5.7.1959 inclusa la Sarre · Tot 5.7.1959 Incl. Saarland

1000 t

*	0	1	2	3	4	5	6	7	8	9	10	11	12	13	14	15	16	17	18	19	20	21	22	23	24	25	26	27	28	29	30	31	32
								b)							b)	b)											e)						
Ausfuhr nach dritten Ländern · Exportations vers les pays tiers · Esportazioni verso i paesi terzi · Uitvoer naar derde landen																																	
(1952)	252	1	8	261	a) 0	b) 107	b) 0	99	62	b) 70	e) 555	58	161	165	45	d) 18	.	123	164	26	106	1 758	.	.	35	116	211	2 119	10	121	20		
1953	147	0	16	163	11	203	1	5	116	90	112	605	73	166	185	41	9	18	119	207	46	81	2 085	3	38	26	77	(235)	2 423	5	(120)	13	
1954	31	—	18	49	13	233	15	0	69	52	111	525	57	145	181	61	8	14	156	217	94	127	2 078	3	29	41	152	261	2 532	7	126	11	
1955	177	0	28	206	52	178	11	0	97	106	118	622	21	241	427	77	8	22	204	256	174	133	2 747	4	50	47	206	312	3 312	15	186	23	
1956	31	0	53	84	18	128	3	0	109	109	109	670	37	241	266	65	9	21	226	254	193	150	2 608	4	39	46	170	286	3 110	7	139	15	
1957	8	0	60	68	20	102	0	0	114	103	128	664	58	195	184	53	8	33	205	221	179	156	2 423	5	66	40	135	332	2 930	3	136	17	
1958	3	0	27	31	25	119	0	0	145	107	178	545	23	148	202	58	8	65	168	376	233	125	2 523	5	99	48	129	349	3 049	2	117	15	
1959	5	0	24	29	27	119	4	16	78	34	226	750	26	241	227	62	13	82	148	383	290	140	2 867	6	119	59	178	520	3 623	7	89	27	
1960	9	0	28	38	a) 4	b) 78	0	b) 4	109	43	224	638	28	162	188	55	d) 8	94	134	386	336	139	2 629	7	108	67	168	508	3 372	1	92	27	
1961	14	1	41	55	0	f) 93	0	3	95	74	289	545	24	150	169	76	7	87	138	501	263	125	2 640	8	89	66	137	473	3 316	0	103	27	
1962	1	4	0	45	50	0	5	4	115	69	274	457	25	126	143	71	15	76	99	278	295	90	2 201	5	77	48	84	370	2 704	2	105	26	
1963	0	2	0	32	35	0	76	53	2	47	29	277	519	24	145	156	64	17	45	105	310	254	101	2 226	5	56	44	104	380	2 754	1	111	29

Livrings in andere Länder der EGKS · Livraisons aux autres pays de la CECA

Consegne agli altri paesi della CECA · Leveringen aan andere landen der EGKS

(1952)	63	10	10	83	a) 2	b) 37	b) 0	4	2	b) 27	e) 118	3	28	27	28	d) 5	.	26	30	5	9	351	.	.	5	6	10	372	37	78	13		
1953	103	1	19	122	11	92	4	9	26	7	75	193	2	56	59	7	1	61	74	25	4	777	2	18	14	6	(11)	807	32	(81)	4		
1954	88	1	33	123	9	114	22	54	9	1	76	203	3	113	119	92	17	2	124	134	44	8	1 144	5	23	16	8	1	1 168	54	87	10	
1955	235	5	60	300	29	126	11	113	11	4	79	307	8	159	174	106	20	6	147	191	33	9	1 534	7	43	40	11	26	1 611	109	114	13	
1956	217	5	58	280	76	71	1	74	9	6	90	278	4	140	137	76	21	17	107	134	35	9	1 285	4	57	36	8	39	1 366	43	69	7	
1957	179	0	58	238	88	53	1	47	20	6	106	280	4	149	125	74	20	19	112	137	48	12	1 300	3	52	27	16	41	1 385	14	70	10	
1958	82	0	51	133	7	79	4	26	23	1	167	266	4	127	119	77	29	19	136	197	64	19	1 366	4	56	29	16	48	1 459	5	67	8	
1959	158	8	70	236	30	98	10	93	18	4	263	320	9	136	162	90	23	22	169	485	66	33	2 032	4	61	27	17	45	2 121	10	43	19	
1960	223	12	96	331	a) 88	b) 60	3	b) 55	11	3	275	212	11	117	115	62	d) 28	24	126	752	60	45	2 043	4	68	24	7	30	2 104	20	11	32	
1961	244	14	102	360	70	f) 98	9	117	13	1	357	320	12	143	154	104	14	34	136	627	71	42	2 324	5	88	26	6	37	2 394	15	14	39	
1962	192	25	17	96	330	13	81	11	104	14	2	362	245	9	119	109	118	13	36	167	686	90	49	2 230	4	81	24	5	38	2 297	14	13	27
1963	128	14	12	102	257	19	94	25	116	13	1	355	212	5	105	65	152	13	67	159	693	84	62	2 239	2	83	30	7	42	2 318	33	11	30

* Siehe Überschriften der Spalten Seite 75 (Faltblatt)

- (a) Einschl. Halbzeug aus Edelstahl
 (b) Nur Massenstahl
 (c) Einschl. Walzdraht aus Edelstahl
 (d) Einschl. Warmbreitband aus Edelstahl
 (e) Geschmiedete, kaltgezogene und kaltgewalzte Erzeugnisse (andere als Bleche und kaltgewalzte Banden zur Herstellung von Weißband) und oberflächenbearbeitete Erzeugnisse
 (f) Einschl. Vorbrammen und Platinen aus Edelstahl

* Voir les en-têtes des colonnes page 75 (dépliant)

- (a) Y compris demi-produits en aciers spéciaux
 (b) Acier ordinaire seulement
 (c) Y compris fil machine en aciers spéciaux
 (d) Y compris ébauches ep rouleaux pour tôles en aciers spéciaux
 (e) Produits forgés, laminés à froid (autres que les tôles ou le feuillard destiné à la fabrication du fer-blanc) ou ouvrés à la surface
 (f) Y compris brames et largets en aciers spéciaux

* Vedere le intestazioni delle colonne a pagina 75 (pieghevole)

- (a) Compresi i semi-prodotti di acciai speciali
 (b) Solo acciaio comune
 (c) Compresa la vergella in matasse di acciai speciali
 (d) Compresi gli sbizzi in rotoli per lamiere di acciai speciali
 (e) Prodotti fucinati, laminati a freddo (differenti dalle lamiere o dai nastri stretti a caldo destinati alla fabbricazione della banda) o lavorati alla superficie
 (f) Compresi le bramme e i bidoni di acciai speciali

* Voor de tekst der kolommen zie men bladzijde 75 (vouwblad)

- (a) Met inbegrip van halfabrikaten van edelstaal
 (b) Alleen gewone staalsoorten
 (c) Met inbegrip van walzdraad van edelstaal
 (d) Met inbegrip van breedband van edelstaal
 (e) Gesmede, koudgetrokken en koudgewalste produkten (met uitzondering van plaatstaal, koudgewalst bandstaal voor de vervaardiging van blik) en produkten met bewerkt oppervlak
 (f) Met inbegrip van plakken en plaatstrippen van edelstaal

Exportations par produits vers les pays tiers et livraisons aux autres pays de la Communauté*

Ausfuhr nach dritten Ländern nach Erzeugnissen und Lieferungen in andere Länder der Gemeinschaft*

Esportazioni per prodotti verso i paesi terzi e consegne agli altri paesi della Comunità*

Uitvoer naar derde landen en leveringen aan andere landen der Gemeenschap per produkt*

ITALIA

1000 t

*	0	1	2	3	4	5	6	7	8	9	10	11	12	13	14	15	16	17	18	19	20	21	22	23	24	25	26	27	28	29	30	31	32	
								b)							b)	b)											e)							
Ausfuhr nach dritten Ländern · Exportations vers les pays tiers · Esportazioni verso i paesi terzi · Uitvoer naar derde landen																																		
(1952)	0	0	1	1	a) 0	b) 0	8	b) 0	0	0	b) 2	e) 4	0	2	2	1	d) 0	.	1	0	0	0	19	.	.	3	2	104	128	0	0	13		
1953	—	—	1	1	a) 0	b) 0	37	—	0	0	b) 7	e) 5	—	—	5	1	d) 0	.	0	6	0	0	3	68	5	0	0	0	0	(83)	151	—	(0)	3
1954	1	0	1	2	28	9	8	7	1	0	0	17	1	2	2	1	2	0	5	0	0	5	88	3	2	5	4	97	195	0	1	5		
1955	2	0	0	2	13	24	0	7	0	0	12	24	—	1	2	4	5	15	16	6	3	6	140	10	0	9	4	150	303	—	2	6		
1956	4	1	0	5	45	64	—	10	1	3	8	119	2	3	48	5	2	20	14	15	10	12	379	3	0	39	4	194	616	0	2	4		
1957	2	0	0	2	94	57	0	11	25	16	15	83	0	4	44	3	5	2	27	86	9	6	483	3	1	38	4	161	690	0	3	8		
1958	0	0	0	1	96	17	—	5	32	26	26	36	0	0	31	4	7	16	31	122	42	10	502	2	14	38	5	172	716	0	3	2		
1959	3	0	2	5	77	4	1	1	3	6	49	89	0	3	73	16	1	7	40	115	33	8	524	1	9	26	7	180	737	0	4	17		
1960	1	0	0	2	a) 113	b) 3	0	b) 20	24	2	54	205	0	3	62	28	d) 1	10	63	134	33	10	767	1	13	22	17	179	985	0	7	14		
1961	0	0	1	1	118	8	0	5	8	7	21	153	0	2	39	37	0	15	51	91	22	7	586	1	19	16	15	207	824	0	0	14		
1962	0	0	2	1	3	100	10	0	10	6	1	22	98	0	1	15	29	0	16	34	132	24	6	506	0	20	15	7	337	865	0	6	3	
1963	0	0	0	0	0	86	2	0	9	11	0	9	35	0	2	8	12	0	13	27	144	31	6	395	1	18	16	8	316	734	0	7	4	

Lieferungen in andere Länder der EGKS · Livraisons aux autres pays de la CECA
Consegne agli altri paesi della CECA · Leveringen aan andere landen der EGKS

(1952)	0	2	0	2	a) 0	b) 0	0	b) 0	—	0	b) 0	e) 0	—	0	0	—	d) —	.	0	0	—	—	1	.	.	0	0	—	1	—	—	12	
1953	—	—	0	1	0	—	5	—	—	0	0	0	—	—	0	0	—	0	0	0	0	0	6	0	0	0	0	0	(0)	6	—	(—)	2
1954	1	0	—	1	0	0	2	1	—	0	0	0	—	0	0	0	—	0	1	2	0	7	0	0	0	0	0	0	0	0	0	0	6
1955	3	—	—	3	0	0	6	19	—	0	0	0	—	0	0	0	0	1	28	4	0	—	59	0	0	0	0	3	62	—	0	5	
1956	0	—	—	0	5	1	—	13	0	—	0	5	—	1	4	0	0	7	4	8	0	0	49	1	2	1	0	6	56	—	1	3	
1957	—	—	—	—	5	2	0	25	—	0	0	4	—	0	1	0	1	1	16	15	—	1	72	1	2	1	0	6	79	—	0	1	
1958	0	—	—	0	5	1	0	45	—	—	0	3	0	0	0	0	5	2	14	10	0	0	86	0	11	3	0	5	94	—	1	3	
1959	0	0	—	0	18	0	25	16	—	0	1	16	—	0	0	0	1	12	18	10	2	0	118	0	25	5	0	2	125	—	0	3	
1960	0	0	0	0	a) 22	b) 0	—	b) 43	0	—	1	17	0	0	0	0	d) 0	0	21	18	4	0	130	1	20	1	0	3	134	—	1	3	
1961	0	—	0	0	0	7	—	8	1	—	0	10	—	0	0	0	0	0	14	16	3	0	60	0	14	1	0	4	66	—	0	5	
1962	—	0	—	—	0	1	0	5	—	—	6	12	0	0	0	0	2	20	19	4	0	70	0	5	1	0	1	72	0	1	4		
1963	—	0	—	—	0	0	0	6	0	—	1	20	—	4	5	1	0	2	21	33	7	1	101	0	7	3	0	7	111	—	1	2	

* Siehe Überschriften der Spalten Seite 75 (Falblatt)
(a) Einschl. Halbzeug aus Edelstahl
(b) Nur Massenzahl
(c) Einschl. Walzdraht aus Edelstahl
(d) Einschl. Warmbreitband aus Edelstahl
(e) Geschmiedete, kaltgezogene und kaltgewalzte Erzeugnisse (andere als Bleche und kaltgewalzte Banden zur Herstellung von Weißband) und oberflächenbearbeitete Erzeugnisse
(f) Einschl. Vorbrammen und Platinen aus Edelstahl

* Voir les en-têtes des colonnes page 75 (dépliant)
(a) Y compris demi-produits en aciers spéciaux
(b) Acier ordinaire seulement
(c) Y compris fil machine en aciers spéciaux
(d) Y compris ébauches en rouleaux pour tôles en aciers spéciaux
(e) Produits forgés, laminés à froid (autres que les tôles ou le feuillard destiné à la fabrication du fer-blanc) ou ouvrés à la surface
(f) Y compris brames et targets en aciers spéciaux

* Vedere le intestazioni delle colonne a pagina 75 (pieghevole)
(a) Compresi i semi-prodotti di acciai speciali
(b) Solo acciaio comune
(c) Compresa la vergella in matasse di acciai speciali
(d) Compresi gli sbocchi in rotoli per lamiera di acciai speciali
(e) Prodotti fucinati, laminati a freddo (differenti dalle lamiere o dai nastri stretti a caldo destinati alla fabbricazione della banda) o lavorati alla superficie
(f) Compresi le bramme e i bidoni di acciai speciali

* Voor de tekst der kolommen zie men bladzijde 75 (vouwblad)
(a) Met inbegrip van halffabrikaten van edelstaal
(b) Alleen gewone staalsoorten
(c) Met inbegrip van walzdraad van edelstaal
(d) Met inbegrip van breedband van edelstaal
(e) Gesmede, koudgetrokken en koudgewalste produkten (met uitzondering van plaatstaal, koudgewalst bandstaal voor de vervaardiging van blik) en produkten met bewerkt oppervlak
(f) Met inbegrip van plakken en plaatstrippen van edelstaal

74

⊗ Exportations par produits vers les pays tiers et livraisons aux autres pays de la Communauté*

Ausfuhr nach dritten Ländern nach Erzeugnissen und Lieferungen in andere Länder der Gemeinschaft*

Esportazioni per prodotti verso i paesi terzi e consegne agli altri paesi della Comunità*

Uitvoer naar derde landen en leveringen aan andere landen der Gemeenschap per produkt*

75

NEDERLAND

1000 t

*	0	1	2	3	4	5	6	7	8	9	10	11	12	13	14	15	16	17	18	19	20	21	22	23	24	25	26	27	28	29	30	31	32
---	---	---	---	---	---	---	---	---	---	---	----	----	----	----	----	----	----	----	----	----	----	----	----	----	----	----	----	----	----	----	----	----	----

Ausfuhr nach dritten Ländern · Exportations vers les pays tiers · Esportazioni verso i paesi terzi · Uitvoer naar derde landen

(1952)	169	—	0	169	a)	b)	3	—	b)	—	1	0	b)	1	a)	17	0	5	—	31	2	—	0	62	—	—	4	37	0	104	1	0	0	
1953	138	0	—	138	—	—	2	—	—	20	1	0	2	4	—	0	1	6	0	44	61	0	0	141	0	0	2	21	(22)	185	0	(.)	0	
1954	127	—	0	127	0	—	—	—	—	—	1	0	15	13	—	1	1	9	0	51	78	4	0	172	0	0	5	23	(29)	230	0	(.)	0	
1955	167	0	—	167	—	—	—	—	—	—	1	0	15	13	—	1	2	12	0	48	110	8	1	210	0	0	12	23	(47)	293	4	(.)	0	
1956	89	—	0	89	0	—	—	—	—	1	0	32	23	—	4	2	12	0	0	31	97	5	0	207	0	0	8	25	(54)	295	9	(.)	0	
1957	64	—	0	64	—	0	—	—	—	1	1	14	15	0	3	4	11	0	0	47	117	5	0	219	2	0	8	26	42	296	5	10	0	
1958	50	—	—	50	—	2	—	—	—	22	1	1	7	8	0	8	2	11	0	0	65	184	12	0	324	1	0	6	30	50	409	1	10	0
1959	65	—	—	65	0	0	—	—	—	56	0	1	10	9	0	3	2	11	0	0	111	204	30	0	438	2	0	13	27	51	529	8	10	0
1960	44	—	—	44	a)	b)	0	—	b)	107	0	1	23	12	0	5	3	12	0	0	90	215	25	0	494	4	0	11	28	58	590	0	9	0
1961	38	—	—	38	0	f)	0	0	114	0	1	16	13	—	6	4	12	0	0	117	221	30	1	535	6	0	5	20	57	617	0	7	0	
1962	51	—	0	51	0	—	—	2	58	0	0	14	9	0	6	3	9	0	0	96	247	29	0	474	5	0	4	19	102	599	0	11	0	
1963	31	—	—	31	—	—	0	19	106	0	0	14	6	—	3	2	8	0	0	79	367	46	0	651	3	1	5	19	75	749	0	8	0	

Livraisons in andere Länder der EGKS · Livraisons aux autres pays de la CECA

Consegne agli altri paesi della CECA · Leveringen aan andere landen der EGKS

(1952)	54	0	—	54	a)	b)	—	—	b)	—	0	1	b)	0	a)	1	—	0	0	1	0	—	0	10	—	—	0	2	0	12	1	—	0	
1953	50	—	0	50	0	0	—	—	37	0	0	0	0	1	—	0	1	4	—	0	19	1	0	64	0	0	1	1	(2)	68	0	(.)	0	
1954	85	2	—	87	0	0	—	—	116	0	0	11	1	0	0	0	9	0	0	11	23	5	0	177	0	0	1	1	(3)	183	3	(.)	0	
1955	96	—	0	96	0	—	—	—	122	0	0	14	3	0	2	2	16	0	0	18	51	7	0	235	0	0	1	1	(7)	244	14	(.)	0	
1956	97	—	—	97	0	0	—	—	71	0	0	14	8	—	4	2	18	0	0	14	52	7	1	191	0	0	1	0	(7)	200	1	(.)	0	
1957	82	—	0	82	0	0	—	—	152	0	0	18	11	—	4	3	16	0	0	13	73	7	0	297	4	0	2	0	5	305	3	5	0	
1958	72	—	0	72	0	0	—	—	157	0	0	29	13	—	0	2	20	0	1	11	80	22	0	336	5	1	7	0	8	351	1	3	0	
1959	79	1	0	80	0	0	—	—	179	1	0	29	14	—	1	1	21	0	2	20	101	20	0	390	7	0	9	1	9	409	2	4	0	
1960	118	5	0	123	a)	b)	0	0	b)	235	0	0	33	23	0	2	1	25	0	1	33	143	30	1	528	13	0	14	1	16	560	9	2	0
1961	127	1	0	128	0	f)	0	4	117	0	1	32	28	1	2	2	27	0	2	48	124	27	0	417	15	2	17	1	24	459	4	1	0	
1962	153	—	0	153	0	0	—	6	62	0	0	36	29	0	3	7	25	0	2	65	179	35	1	450	17	2	14	2	33	499	1	1	0	
1963	115	0	0	115	10	2	—	4	261	0	1	34	40	0	1	30	38	0	1	93	165	50	1	733	18	3	15	3	33	785	4	1	0	

* Siehe Überschriften der Spalten Seite 75 (Faltblatt)
 (a) Einschl. Halbzeug aus Edelstahl
 (b) Nur Massenstahl
 (c) Einschl. Walzdraht aus Edelstahl
 (d) Einschl. Warmbreitband aus Edelstahl
 (e) Geschmiedete, kaltgezogene und kaltgewalzte Erzeugnisse (andere als Bleche und kaltgewalzte Banden zur Herstellung von Weißband) und oberflächenbearbeitete Erzeugnisse
 (f) Einschl. Vorbrammen und Platinen aus Edelstahl

* Voir les en-têtes des colonnes page 75 (dépliant)
 (a) Y compris demi-produits en aciers spéciaux
 (b) Acier ordinaire seulement
 (c) Y compris fil machine en aciers spéciaux
 (d) Y compris ébauches en rouleaux pour tôles en aciers spéciaux
 (e) Produits forgés, laminés à froid (autres que les tôles ou le feuillard destiné à la fabrication du fer-blanc) ou ouvrés à la surface
 (f) Y compris brames et larges en aciers spéciaux

* Vedere le intestazioni delle colonne a pagina 75 (piaghevola)
 (a) Compresi i semi-prodotti di acciai speciali
 (b) Solo acciaio comune
 (c) Compresa la vergella in matasse di acciai speciali
 (d) Compresi gli sbocchi in rotoli per lamiere di acciai speciali
 (e) Prodotti fucinati, laminati a freddo (differenti dalle lamiere o dai nastri stretti a caldo destinati alla fabbricazione della banda) o lavorati alla superficie
 (f) Compresi le bramme e bidoni di acciai speciali

* Voor de tekst der kolommen zie men blad-zijde 75 (vouwblad)
 (a) Met inbegrip van halffabrikaten van edelstaal
 (b) Alleen gewone staalsoorten
 (c) Met inbegrip van walzdraad van edelstaal
 (d) Met inbegrip van breedband van edelstaal
 (e) Gesmede, koudgetrokken en koudgewalste produkten (met uitzondering van plaatstaal, koudgewalst bandstaal voor de vervaardiging van blik) en produkten met bewerkt oppervlak
 (f) Met inbegrip van plakken en plaatstrippen van edelstaal

Exportations par produits vers les pays tiers et livraisons aux autres pays de la Communauté*

Ausfuhr nach dritten Ländern nach Erzeugnissen und Lieferungen in andere Länder der Gemeinschaft*

Esportazioni per prodotti verso i paesi terzi e consegne agli altri paesi della Comunità*

Uitvoer naar derde landen en leveringen aan andere landen der Gemeenschap per produkt*

UEBL BLEU

1000 t

*	0	1	2	3	4	5	6	7	8	9	10	11	12	13	14	15	16	17	18	19	20	21	22	23	24	25	26	27	28	29	30	31	32
								b)							b)	b)										e)							
Ausfuhr nach dritten Ländern · Exportations vers les pays tiers · Esportazioni verso i paesi terzi · Uitvoer naar derde landen																																	
(1952)	12	0	—	12	a) 4	b) 246	74	b) 2	109	51	187	a) 1082	9	306	388	133	a) .	.	252	305	9	42	3 150	.	.	145	100	71	3 465	7	2	—	
1953	7	—	0	8	4	135	20	1	80	27	96	974	4	217	296	87	6	4	284	206	3	81	2 522	0	2	28	61	(62)	2 674	4	(1)	0	
1954	1	—	—	1	1	157	6	2	50	17	65	794	7	231	293	91	8	9	289	285	2	178	2 483	0	0	39	102	59	2 683	5	12	0	
1955	1	0	0	1	0	149	15	4	51	23	76	901	8	258	336	142	7	15	255	375	7	186	2 805	1	6	73	116	60	3 053	19	15	0	
1956	0	—	4	4	5	171	12	2	84	47	99	1 017	22	343	538	121	8	18	378	386	9	184	3 444	0	17	86	122	76	3 729	36	16	0	
1957	1	—	13	14	1	340	28	2	110	37	62	961	23	362	438	71	6	23	359	338	3	202	3 366	0	13	61	126	74	3 627	24	13	0	
1958	0	—	5	5	2	457	16	2	162	37	82	1 154	12	232	339	83	5	23	304	482	3	141	3 536	0	11	60	173	78	3 847	9	11	1	
1959	0	0	6	6	3	203	6	1	55	21	103	1 131	24	339	556	126	8	25	299	405	8	198	3 511	0	26	70	194	115	3 890	25	10	0	
1960	0	0	7	7	a) 13	b) 266	32	b) 6	50	15	109	1 186	21	313	506	146	a) 13	34	266	519	5	198	3 699	2	49	87	231	115	4 132	3	8	4	
1961	0	—	5	5	0	f) 229	6	3	58	5	104	1 269	22	255	497	149	16	31	187	382	6	188	3 406	1	52	99	202	110	3 816	1	3	6	
1962	—	0	—	8	8	0	83	6	14	58	13	102	1 251	23	318	557	186	14	22	117	339	16	176	3 297	1	36	82	218	126	3 724	3	2	6
1963	—	0	—	7	7	0	35	2	4	59	5	94	1 020	26	345	561	158	6	18	86	353	20	216	3 010	1	30	87	206	110	3 412	2	3	3

Lieferungen in andere Länder der EGKS · Livraisons aux autres pays de la CECA
Consegne agli altri paesi della CECA · Leveringen aan andere landen der EGKS


(1952)	1	.	0	2	a) 1	b) 176	27	b) 3	15	1	b) 104	e) 341	6	104	63	47	d) .	.	123	138	5	3	1 154	.	.	17	21	21	1 214	12	0	—	
1953	13	2	0	14	6	149	14	15	42	7	136	404	7	60	37	67	3	7	133	89	19	14	1 209	0	4	11	19	(16)	1 255	10	(0)	0	
1954	40	5	3	48	2	161	30	21	12	1	192	533	9	162	98	179	4	6	114	145	36	18	1 723	0	3	22	26	21	1 792	20	10	0	
1955	36	5	7	48	5	177	74	71	4	1	197	751	11	191	152	251	6	4	206	214	55	32	2 402	0	10	26	28	22	2 477	14	13	0	
1956	19	4	1	24	10	129	49	68	2	1	190	650	7	188	105	276	8	4	214	201	71	43	2 214	0	16	25	33	32	2 304	9	16	0	
1957	26	4	1	32	5	153	33	83	3	1	174	545	11	211	129	276	4	6	224	203	68	55	2 186	0	23	21	30	35	2 271	12	15	0	
1958	30	4	8	42	5	211	84	99	3	1	156	365	19	205	104	256	5	11	193	263	73	56	2 107	0	28	18	27	32	2 184	10	9	0	
1959	47	4	8	59	20	255	35	172	3	0	172	528	19	177	91	303	4	8	185	341	86	69	2 469	0	22	29	39	40	2 577	17	12	0	
1960	59	3	10	72	a) 88	b) 471	72	b) 281	8	0	224	637	16	275	130	352	a) 5	15	218	409	73	56	3 351	3	56	34	45	55	3 484	38	8	1	
1961	44	4	11	60	f) 409	55	262	10	1	169	536	20	302	118	359	4	14	246	355	74	63	3 063	17	42	36	52	60	3 211	31	2	2		
1962	2	52	4	15	73	46	329	50	258	12	0	210	650	21	326	152	367	10	13	362	556	133	81	3 577	8	42	37	61	69	3 745	42	1	3
1963	6	134	2	22	164	53	291	83	265	7	2	278	757	23	325	153	404	10	18	378	645	129	103	3 923	6	54	47	74	81	4 125	38	1	3

* Siehe Überschriften der Spalten Seite 75 (Faltblatt)
(a) Einschl. Halbzeug aus Edelstahl
(b) Nur Massenstahl
(c) Einschl. Walzdraht aus Edelstahl
(d) Einschl. Warmbreitband aus Edelstahl
(e) Geschmiedete, kaltgezogene und kaltgewalzte Erzeugnisse (andere als Bleche und kaltgewalzte Bandelsen zur Herstellung von Weißband) und oberflächenbearbeitete Erzeugnisse
(f) Einschl. Vorbrammen und Platinen aus Edelstahl

* Voir les en-têtes des colonnes page 75 (dépliant)
(a) Y compris demi-produits en aciers spéciaux
(b) Acier ordinaire seulement
(c) Y compris fil machine en aciers spéciaux
(d) Y compris ébauches en rouleaux pour tôles en aciers spéciaux
(e) Produits forgés, laminés à froid (autres que les tôles ou le feuillard destiné à la fabrication du fer-blanc) ou ouvrés à la surface
(f) Y compris brames et largets en aciers spéciaux

* Vedere le intestazioni delle colonne a pagina 75 (pieghevole)
(a) Compresi i semi-prodotti di acciai speciali
(b) Solo acciaio comune
(c) Compresa la vergella in matasse di acciai speciali
(d) Compresi gli abbozzi in rotoli per lamiere di acciai speciali
(e) Prodotti fucinati, laminati a freddo (differenti dalla lamiera o dai nastri stretti a caldo destinati alla fabbricazione della banda) o lavorati alla superficie
(f) Compresi le bramme e i bidoni di acciai speciali

* Voor de tekst der kolommen zie men blad-zijde 75 (vouwblad)
(a) Met inbegrip van halffabrikaten van edelstaal
(b) Alleen gewone staalsoorten
(c) Met inbegrip van walsdraad van edelstaal
(d) Met inbegrip van breedband van edelstaal
(e) Gesmede, koudgetrokken en koudgewalste produkten (met uitzondering van plaatstaal, koudgewalst bandstaal voor de vervaardiging van blik) en produkten met bewerkt oppervlak
(f) Met inbegrip van plakken en plaatstrippen van edelstaal



Einfuhr (a) und Ausfuhr (b) nach Erzeugnisgruppen sowie nach Ländern oder Ländergruppen

Importations (a) et exportations (b) par groupes de produits et par pays ou zones géographiques

Importazioni (a) ed esportazioni (b) per gruppi di prodotti e per paesi o zone geografiche

Invoer (a) en uitvoer (b) per produktengroep en per land of landengroep

EGKS/CECA

Stahl (des Vertrages) — Acier (CECA) — Acciaio (Trattato) — Staal (Verdrag)

Main table for imports (I. — Einfuhr — Importations — Importazioni — Invoer) with columns for countries (Länder/Pays/Paesi/Landen) and years (1955-1963) for various product categories.

II. — Ausfuhr — Exportations — Esportazioni — Uitvoer

Main table for exports (II. — Ausfuhr — Exportations — Esportazioni — Uitvoer) with columns for countries (Länder/Pays/Paesi/Landen) and years (1955-1963) for various product categories.

III. — Nettoausfuhr (Ausfuhr-Einfuhr) — Exportations nettes (exportations-importations) — Esportazioni nette (esportazioni-importazioni) — Netto uitvoer (uitvoer-invoer)

Table for net exports (III. — Nettoausfuhr) with columns for countries (Länder/Pays/Paesi/Landen) and years (1955-1963).

(a) Einfuhr aus dritten Ländern und Bezüge aus anderen Ländern der Gemeinschaft (b) Ausfuhr nach dritten Ländern und Lieferungen nach anderen Ländern der Gemeinschaft (c) Einschließlich Spiegeleisen und hochgekohltes Ferromangan (d) Ab 6.7.1959 einschl. Saarland (e) Bis 5.7.1959 einschl. Saarland (f) Von 1955 bis 1960 lediglich Coils aus Massenstahl (g) Für die Jahre 1955 bis 1962 sind die britischen, französische und holländischen Territorien bei Mittelamerika miteingeschlossen

(a) Importations des pays tiers et réceptions des pays de la Communauté (b) Exportations vers les pays tiers et livraisons aux pays de la Communauté (c) Y compris spiegel et ferro-manganèse carburé (d) A partir du 6.7.1959 y compris Sarre (e) Jusqu'au 5.7.1959 y compris Sarre (f) Seulement coils en acier ordinaire de 1955 à 1960 (g) Les territoires britanniques, français et hollandais sont compris dans l'Amérique Centrale pour les années 1955 à 1962

(a) Importazioni dai paesi terzi e arrivi dai paesi della Comunità (b) Esportazioni verso i paesi terzi e consegne ai paesi della Comunità (c) Compresi ghisa specular e ferro-Mn carburato (d) Dal 6.7.1959 inclusa la Sarre (e) Fino al 5.7.1959 inclusa la Sarre (f) Dal 1955 al 1960 soltanto coils in acciaio ordinario (g) I territori inglesi, francesi e olandesi sono compresi nell' America centrale per gli anni dal 1955 al 1962

(a) Invoer uit derde landen en aanvoer uit andere landen van de Gemeenschap (b) Uitvoer naar derde landen en leveringen aan andere landen van de Gemeenschap (c) Met inbegrip van spiegelijzer en koolstofrijk ferromangaan (d) Vanaf 6.7.1959 incl. Saarland (e) Tot 5.7.1959 incl. Saarland (f) Van 1955 tot 1960 alleen wargemalst breedband uit gewoon staal (g) Voor de jaren 1955 tot 1962 zijn de britse, franse en nederlandse gebiedsdelen begrepen onder Midden-Amerika

Einfuhr (a) und Ausfuhr (b) nach Erzeugnisgruppen sowie nach Ländern oder Ländergruppen

Importations (a) et exportations (b) par groupes de produits et par pays ou zones géographiques

Importazioni (a) ed esportazioni (b) per gruppi di prodotti e per paesi o zone geografiche

Invoer (a) en uitvoer (b) per produktengroep en per land of landengroep

DEUTSCHLAND (BR) (d)

Stahl (des Vertrages) — Acier (CECA) — Acciaio (Trattato) — Staal (Verdrag)

Main data table with columns for countries (Länder/Pays/Paesi/Landen), years (1955-1963), and various product categories (Roheisen, Blöcke, Warmbreitband, etc.). Includes sub-sections for 'I. — Einfuhr' and 'II. — Ausfuhr'.

III. — Nettoausfuhr (Ausfuhr-Einfuhr) — Exportations nettes (exportations-importations)

Summary table for net exports (Nettoausfuhr) with columns for countries and years, showing net export values.

(a) Einfuhr aus dritten Ländern und Bezüge aus anderen Ländern der Gemeinschaft
(b) Ausfuhr nach dritten Ländern und Lieferungen nach anderen Ländern der Gemeinschaft
(c) Einschließlich Spiegeleisen und hochgekohltes Ferromangan
(d) Ab 6.7.1959 einschl. Saarland
(e) Bis 5.7.1959 einschl. Saarland
(f) Von 1955 bis 1960 lediglich Coils aus Massenstahl
(g) Für die Jahre 1955 bis 1962 sind die britischen, französischen und holländischen Territorien bei Mittelamerika miteingeschlossen

(a) Importations des pays tiers et réceptions des pays de la Communauté
(b) Exportations vers les pays tiers et livraisons aux pays de la Communauté
(c) Y compris spiegel et ferro-manganèse carburé
(d) A partir du 6.7.1959 y compris Sarre
(e) Jusqu'au 5.7.1959 y compris Sarre
(f) Seulement coils en acier ordinaire de 1955 à 1960
(g) Les territoires britanniques, français et hollandais sont compris dans l'Amérique Centrale pour les années 1955 à 1962

(a) Importazioni dai paesi terzi e arrivi dai paesi della Comunità
(b) Esportazioni verso i paesi terzi e consegne ai paesi della Comunità
(c) Compresi ghisa specular e ferro-Mn carburato
(d) Dal 6.7.1959 inclusa la Sarre
(e) Fino al 5.7.1959 inclusa la Sarre
(f) Dal 1955 al 1960 soltanto coils in acciaio ordinario
(g) I territori inglesi, francesi e olandesi sono compresi nell'America centrale per gli anni dal 1955 al 1962

(a) Invoer uit derde landen en aanvoer uit andere landen van de Gemeenschap
(b) Uitvoer naar derde landen en leveringen aan andere landen van de Gemeenschap
(c) Met inbegrip van spiegeleijzer en koolstofrijk ferromangan
(d) Vanaf 6.7.1959 incl. Saarland
(e) Tot 5.7.1959 incl. Saarland
(f) Van 1955 tot 1960 alleen warmgewalst breedband uit gewoon staal
(g) Voor de jaren 1955 tot 1962 zijn die britische, franse en nederlandse gebiedsdelen begrepen onder Midden-Amerika

Einfuhr (a) und Ausfuhr (b) nach Erzeugnisgruppen sowie nach Ländern oder Ländergruppen

Importations (a) et exportations (b) par groupes de produits et par pays ou zones géographiques

Importazioni (a) ed esportazioni (b) per gruppi di prodotti e per paesi o zone geografiche

Invoer (a) en uitvoer (b) per produktengroep en per land of landengroep

FRANCE (e)

Stahl (des Vertrages) — Acier (CECA) — Acciaio (Trattato) — Staal (Verdrag)

Table with columns for countries (Länder/Pays/Paesi/Landen), years (1955-1963), and product categories (Roheisen, Blöcke und Halbzeug, Warmbreitband in Rollen, etc.).

I. — Einfuhr — Importations — Importazioni — Invoer

Main data table for imports, showing values for various countries and regions from 1955 to 1963.

II. — Ausfuhr — Exportations — Esportazioni — Uitvoer

Main data table for exports, showing values for various countries and regions from 1955 to 1963.

III. — Nettoausfuhr (Ausfuhr-Einfuhr) — Exportations nettes (exportations-importations) — Netto uitvoer (uitvoer-invoer)

Summary table for net exports, showing the difference between imports and exports for various countries and regions.

(a) Einfuhr aus dritten Ländern und Bezüge aus anderen Ländern der Gemeinschaft... (b) Ausfuhr nach dritten Ländern und Lieferungen nach anderen Ländern der Gemeinschaft... (c) Einschließlich Spiegeleisen und hochgekohltes Ferromangan... (d) Ab 6.7.1959 einschl. Saarland... (e) Bis 5.7.1959 einschl. Saarland... (f) Von 1955 bis 1960 lediglich Coils aus Massenstahl... (g) Für die Jahre 1955 bis 1962 sind die britischen, französischen und holländischen Territorien bei Mittelamerika miteingeschlossen... (a) Importations des pays tiers et réceptions des pays de la Communauté... (b) Exportations vers les pays tiers et livraisons aux pays de la Communauté... (c) Y compris spiegel et ferro-manganèse carburé... (d) A partir du 6.7.1959 y compris Sarre... (e) Jusqu'au 5.7.1959 y compris Sarre... (f) Seulement coils en acier ordinaire de 1955 à 1960... (g) Les territoires britanniques, français et hollandais sont compris dans l'Amérique Centrale pour les années 1955 à 1962... (a) Importazioni dai paesi terzi e arrivi dai paesi della Comunità... (b) Esportazioni verso i paesi terzi e consegne ai paesi della Comunità... (c) Compreso ghisa specular e ferro-Mn carburato... (d) Dal 6.7.1959 inclusa la Sarre... (e) Fino al 5.7.1959 inclusa la Sarre... (f) Dal 1955 al 1960 soltanto coils in acciaio ordinario... (g) I territori inglesi, francesi e olandesi sono compresi nell'America centrale per gli anni dal 1955 al 1962... (a) Invoer uit derde landen en aanvoer uit andere landen van de Gemeenschap... (b) Uitvoer naar derde landen en leveringen aan andere landen van de Gemeenschap... (c) Met inbegrip van spiegelijsen en koolstofrijk ferromangan... (d) Vanaf 6.7.1959 incl. Saarland... (e) Tot 5.7.1959 incl. Saarland... (f) Van 1955 tot 1960 alleen warmgewalst breedband uit gewoon staal... (g) Voor de jaren 1955 tot 1962 zijn de britse, franse en nederlandse gebiedsdelen begrepen onder Midden-Amerika

Einfuhr (a) und Ausfuhr (b) nach Erzeugnisgruppen sowie nach Ländern oder Ländergruppen

Importations (a) et exportations (b) par groupes de produits et par pays ou zones géographiques

Importazioni (a) ed esportazioni (b) per gruppi di prodotti e per paesi o zone geografiche

Invoer (a) en uitvoer (b) per produktengroep en per land of landengroep

ITALIA

Main data table with columns for years (1955-1963) and various product categories (Roheisen, Blöcke und Halbzeug, Warmbreitband in Rollen, etc.). It includes sub-sections for 'I. - Einfuhr' and 'II. - Ausfuhr'.

(a) Einfuhr aus dritten Ländern und Bezüge aus anderen Ländern der Gemeinschaft
(b) Ausfuhr nach dritten Ländern und Lieferungen nach anderen Ländern der Gemeinschaft
(c) Einschließlich Spiegeleisen und hochgekohltes Ferromangan
(d) Ab 6.7.1959 einschl. Saarland
(e) Bis 5.7.1959 einschl. Saarland
(f) Von 1955 bis 1960 lediglich Coils aus Massenstahl
(g) Für die Jahre 1955 bis 1962 sind die britischen, französischen und holländischen Territorien bei Mittelamerika miteingeschlossen

(a) Importations des pays tiers et réceptions des pays de la Communauté
(b) Exportations vers les pays tiers et livraisons aux pays de la Communauté
(c) Y compris spiegel et ferro-manganés carburés
(d) A partir du 6.7.1959 y compris Sarre
(e) Jusqu'à 5.7.1959 y compris Sarre
(f) Seulement coils en acier ordinaire de 1955 à 1960
(g) Les territoires britanniques, français et hollandais sont compris dans l'Amérique Centrale pour les années 1955 à 1962

(a) Importazioni dai paesi terzi e arrivi dai paesi della Comunità
(b) Esportazioni verso i paesi terzi e consegne ai paesi della Comunità
(c) Compresi ghisa specular e ferro-Mn carburato
(d) Dal 6.7.1959 inclusa la Sarre
(e) Fino al 5.7.1959 inclusa la Sarre
(f) Dal 1955 al 1960 soltanto coils in acciaio ordinario
(g) I territori inglesi, francesi e olandesi sono compresi nell'America centrale per gli anni dal 1955 al 1962

(a) Invoer uit derde landen en aanvoer uit andere landen van de Gemeenschap
(b) Uitvoer naar derde landen en leveringen aan andere landen van de Gemeenschap
(c) Met inbegrip van spiegelijzer en koolstofrijk ferromangan
(d) Vanaf 6.7.1959 incl. Saarland
(e) Tot 5.7.1959 incl. Saarland
(f) Van 1955 tot 1960 alleen warmgewalst breedband uit gewoon staal
(g) Voor de jaren 1955 tot 1962 zijn de britse, franse en nederlandse gebiedsdelen begrepen onder Midden-Amerika

Einfuhr (a) und Ausfuhr (b) nach Erzeugnisgruppen sowie nach Ländern oder Ländergruppen

Importations (a) et exportations (b) par groupes de produits et par pays ou zones géographiques

Importazioni (a) ed esportazioni (b) per gruppi di prodotti e per paesi o zone geografiche

Invoer (a) en uitvoer (b) per produktengroep en per land of landengroep

NEDERLAND

Stahl (des Vertrages) — Acier (CECA) — Acciaio (Trattato) — Staal (Verdrag)

Main data table with columns for years (1955-1963) and rows for various countries and product categories. Includes sub-sections for 'I. — Einfuhr' and 'II. — Ausfuhr'.

(a) Einfuhr aus dritten Ländern und Bezüge aus anderen Ländern der Gemeinschaft. (b) Ausfuhr nach dritten Ländern und Lieferungen nach anderen Ländern der Gemeinschaft. (c) Einschließlich Spiegeleisen und hochgekohltes Ferromangan. (d) Ab 6.7.1959 einschl. Saarland. (e) Bis 5.7.1959 einschl. Saarland. (f) Von 1955 bis 1960 lediglich Coils aus Massenstahl. (g) Für die Jahre 1955 bis 1962 sind die britischen, französischen und holländischen Territorien bei Mittelamerika miteingeschlossen.

(a) Importations des pays tiers et réceptions des pays de la Communauté. (b) Exportations vers les pays tiers et livraisons aux pays de la Communauté. (c) Y compris spiegel et ferro-manganèse carburé. (d) A partir du 6.7.1959 y compris Sarre. (e) Jusqu'au 5.7.1959 y compris Sarre. (f) Seulement coils en acier ordinaire de 1955 à 1960. (g) Les territoires britanniques, français et hollandais sont compris dans l'Amérique Centrale pour les années 1955 à 1962.

(a) Importazioni dai paesi terzi e arrivi dai paesi della Comunità. (b) Esportazioni verso i paesi terzi e consegne ai paesi della Comunità. (c) Compresi ghisa spiciale e ferro-Mn carburato. (d) Dal 6.7.1959 inclusa la Sarre. (e) Fino al 5.7.1959 inclusa la Sarre. (f) Dal 1955 al 1960 soltanto coils in acciaio ordinario. (g) I territori inglesi, francesi e olandesi sono compresi nell'America centrale per gli anni dal 1955 al 1962.

(a) Invoer uit derde landen en invoer uit andere landen van de Gemeenschap. (b) Uitvoer naar derde landen en leveringen aan andere landen van de Gemeenschap. (c) Met inbegrip van spiegelijzer en koolstofrijk ferromangan. (d) Vanaf 6.7.1959 incl. Saarland. (e) Tot 5.7.1959 incl. Saarland. (f) Van 1955 tot 1960 alleen warmgewalst breedband uit gewoon staal. (g) Voor de jaren 1955 tot 1962 zijn de britse, franse en nederlandse gebiedsdelen begrepen onder Midden-Amerika.

Einfuhr (a) und Ausfuhr (b) nach Erzeugnisgruppen sowie nach Ländern oder Ländergruppen

Importations (a) et exportations (b) par groupes de produits et par pays ou zones géographiques

Importazioni (a) ed esportazioni (b) per gruppi di prodotti e per paesi o zone geografiche

Invoer (a) en uitvoer (b) per produktengroep en per land of landengroep

UEBL/BLEU

Stahl (des Vertrages) — Acier (CECA) — Acciaio (Trattato) — Staal (Verdrag)

Main data table with columns for countries (Länder/Pays/Paesi/Landen), years (1955-1963), and product categories (Roheisen, Blöcke und Halbzeug, Warmbreitband, etc.). It is divided into three main sections: I. Einfuhr, II. Ausfuhr, and III. Nettoausfuhr.

Summary table for EGKS and CECA, showing total values for various countries and regions.

Summary table for importations and exportations, showing net values.

Summary table for importations and exportations, showing net values.

Summary table for invoer and uitvoer, showing net values.

(a) Einfuhr aus dritten Ländern und Bezüge aus anderen Ländern der Gemeinschaft
(b) Ausfuhr nach dritten Ländern und Lieferungen nach anderen Ländern der Gemeinschaft
(c) Einschließlich Spiegelisen und hochgekohltes Ferromangan
(d) Ab 6.7.1959 einschl. Saarland
(e) Bis 5.7.1959 einschl. Saarland
(f) Von 1955 bis 1960 lediglich Coils aus Massenstaal
(g) Für die Jahre 1955 bis 1962 sind die britischen, französischen und holländischen Territorien bei Mittelamerika miteingeschlossen

(a) Importations des pays tiers et réceptions des pays de la Communauté
(b) Exportations vers les pays tiers et livraisons aux pays de la Communauté
(c) Y compris spiegel et ferro-manganèse carburé
(d) A partir du 6.7.1959 y compris Sarre
(e) Jusqu'au 5.7.1959 y compris Sarre
(f) Seulement coils en acier ordinaire de 1955 à 1960
(g) Les territoires britanniques, français et hollandais sont compris dans l'Amérique Centrale pour les années 1955 à 1962

(a) Importazioni dai paesi terzi e arrivi dai paesi della Comunità
(b) Esportazioni verso i paesi terzi e consegne ai paesi della Comunità
(c) Compresi acciaio specular e ferro-Mn carburato
(d) Dal 6.7.1959 inclusa la Sarre
(e) Fino al 5.7.1959 inclusa la Sarre
(f) Dal 1955 al 1960 soltanto coils in acciaio ordinario
(g) I territori inglesi, francesi e olandesi sono compresi nell'America centrale per gli anni dal 1955 al 1962

(a) Invoer uit derde landen en aanvoer uit andere landen van de Gemeenschap
(b) Uitvoer naar derde landen en leveringen aan andere landen van de Gemeenschap
(c) Met inbegrip van spiegelijzer en koolstofrijk ferromangaan
(d) Vanaf 6.7.1959 incl. Saarland
(e) Tot 5.7.1959 incl. Saarland
(f) Van 1955 tot 1960 alleen warmgewalst breedband uit gewoon staal
(g) Voor de jaren 1955 tot 1962 zijn de britse, franse en nederlandse gebiedsdelen begrepen onder Midden-Amerika

Évolution, par pays, de l'importance relative des échanges extérieurs de fonte exprimés en % de la production

Evoluzione, per paese, dell'importanza relativa degli scambi esterni di ghisa, espressi in % della produzione

Entwicklung der relativen Bedeutung des Roh-eisenaußenhandels der Mitgliedstaaten, bezogen auf die Erzeugung = 100

Verloop van de relatieve betekenis van het ruilverkeer in ruwlijzer uitgedrukt in % van de produktie (per land)

Zeit Période Periodo Tijdvak	Einfuhr · Importations · Importazioni · Invoer						Ausfuhr · Exportations · Esportazioni · Uitvoer					
	Deutsch-land (BR)	France	Italia	Neder-land	UEBL BLEU	EGKS CECA	Deutsch-land (BR)	France	Italia	Neder-land	UEBL BLEU	EGKS CECA
	1	2	3	4	5	6	7	8	9	10	11	12
	A) Bezüge aus anderen Ländern der EGKS Réceptions d'autres pays de la CECA Arrivi dai altri paesi della CECA Aanvoer uit andere landen van de EGKS						D) Lieferungen in andere Länder der EGKS Livraisons à d'autres pays de la CECA Consegne ai altri paesi della CECA Leveringen aan andere landen van de EGKS					
1954	0,6	0,9	7,5	1,6	2,2	1,4	1,6	1,1	0,1	12,3	0,7	1,4
1955	0,6	1,0	5,1	1,3	3,7	1,6	1,2	2,2	0,2	14,3	0,6	1,6
1956	0,4	0,8	5,3	1,2	3,3	1,3	1,0	1,9	0,0	14,7	0,3	1,3
1957	0,3	1,2	5,8	1,4	3,2	1,4	1,6	1,6	—	11,7	0,4	1,4
1958	0,3	1,0	2,9	0,4	2,3	1,1	1,3	0,9	0,0	7,9	0,5	1,1
1959	0,6	0,8	2,4	0,6	2,9	1,2	0,9	1,7	0,0	7,0	0,6	1,2
1960	0,7	1,0	8,0	1,1	3,0	1,6	1,4	2,4	0,0	9,1	0,7	1,7
1961	0,6	1,1	13,4	0,7	3,4	2,0	2,2	2,5	0,0	8,8	0,6	2,0
1962	0,7	1,0	11,4	0,3	3,2	2,0	1,9	2,4	0,0	9,8	0,7	1,9
1963	0,5	1,3	12,8	0,6	2,6	2,0	2,3	1,8	0,0	6,7	1,6	2,0
	B) Einfuhr aus dritten Ländern Importations en provenance des pays tiers Importazioni dai paesi terzi Invoer uit derde landen						E) Ausfuhr nach dritten Ländern Exportations vers les pays tiers Esportazioni verso i paesi terzi Uitvoer naar derde landen					
1954	0,5	0,1	10,0	2,1	1,2	0,9	1,4	0,4	0,2	20,8	0,0	1,1
1955	0,8	0,1	16,0	1,2	1,8	1,4	0,7	1,5	0,1	25,0	0,0	1,2
1956	0,4	0,2	12,9	3,5	2,2	1,3	1,3	0,6	0,3	13,4	0,0	0,9
1957	0,2	0,4	12,7	3,1	1,4	1,1	1,3	0,5	0,1	9,1	0,2	0,9
1958	1,5	0,1	12,7	2,0	1,1	1,5	0,7	0,2	0,1	5,5	0,1	0,5
1959	1,3	0,1	16,3	1,8	1,4	1,7	1,1	0,2	0,2	5,7	0,1	0,7
1960	1,2	0,2	18,2	1,8	1,2	1,8	1,2	0,3	0,1	3,3	0,1	0,7
1961	1,0	0,2	16,6	1,2	1,0	1,7	1,2	0,4	0,0	2,6	0,1	0,8
1962	2,1	0,2	12,3	1,0	1,7	2,2	2,0	0,4	0,1	3,2	0,1	1,1
1963	1,8	0,3	12,7	2,0	2,7	2,4	1,6	0,2	0,0	1,8	0,1	0,8
	C) Ingesamt · Total · Totale · Totaal (A + B)						F) Ingesamt · Total · Totale · Totaal (D + E)					
1954	1,1	1,0	17,5	3,7	3,4	2,3	3,0	1,5	0,3	33,1	0,7	2,5
1955	1,4	1,1	21,1	2,5	5,5	3,0	1,9	3,7	0,3	39,3	0,6	2,8
1956	0,8	1,0	18,2	4,7	5,5	2,6	2,3	2,5	0,3	28,1	0,3	2,2
1957	0,5	1,6	18,5	4,5	4,6	2,5	2,9	2,1	0,1	20,8	0,6	2,3
1958	1,8	1,1	15,6	2,4	3,4	2,6	2,0	1,1	0,1	13,4	0,6	1,6
1959	1,9	0,9	18,7	2,4	4,3	2,9	2,0	1,9	0,2	12,7	0,7	1,9
1960	1,9	1,2	26,2	2,9	4,2	3,4	2,6	2,7	0,1	12,4	0,8	2,4
1961	1,6	1,3	30,0	1,9	4,4	3,7	3,4	2,9	0,0	11,4	0,6	2,8
1962	2,8	1,3	23,8	1,3	4,9	4,2	3,9	2,7	0,1	13,0	0,8	3,0
1963	2,4	1,6	25,5	2,6	5,2	4,4	3,9	2,0	0,0	8,5	1,6	2,8

Évolution, pour l'ensemble de la Communauté, de la répartition, par pays ou zones géographiques (en % du total) des échanges extérieurs de fonte avec les pays tiers

Evoluzione, per l'insieme della Comunità, della ripartizione per paese o zona geografica (in % del totale) degli scambi di ghisa con i paesi terzi

Entwicklung des Anteils der Länder oder Ländergruppen am gesamten Rohisen-Außenhandel der Gemeinschaft mit dritten Ländern in %

Verloop van het aandeel per land resp. landengroep aan het ruilverkeer van de Gemeenschap met derde landen in ruwijzer, in % van het totale ruilverkeer

Länder · Pays · Paesi · Landen		1954	1955	1956	1957	1958	1959	1960	1961	1962	1963
A) Einfuhr · Importations · Importazioni · Invoer											
Großbritannien · Royaume-Uni		9,6	5,3	6,4	11,5	16,8	16,6	9,1	10,4	11,2	5,8
Schweden · Suède		12,0	6,0	2,4	1,8	2,8	1,8	1,3	1,2	0,6	2,0
Finn. · Norw. · Dän. · Finl. · Norv. · Dan.		10,7	7,3	8,9	12,0	13,7	8,9	9,7	9,7	10,0	16,7
Österreich · Autriche		33,9	24,8	23,6	31,5	12,7	7,1	2,8	0,2	0,1	0,1
Spanien · Espagne		0,0	2,3	1,7	1,6	5,9	6,3	18,1	17,3	7,3	11,1
Osteuropa · Europe Orientale		25,9	38,7	47,5	34,8	23,6	50,1	46,1	37,2	54,7	46,7
USA		0,0	0,2	0,0	0,5	7,2	0,2	0,0	8,8	2,7	0,3
Südafrikanische Union · Union Sud-Africaine		6,3	3,3	1,4	1,2	1,9	4,1	4,9	6,6	8,3	8,7
Sonstige Länder · Autres pays		1,6	12,1	8,1	5,1	15,4	4,9	8,0	8,6	5,1	8,6
Insgesamt · Total	%	100,0	100,0	100,0	100,0	100,0	100,0	100,0	100,0	100,0	100,0
	1000 t	300	567	543	506	648	772	968	924	1 185	1 259
B) Ausfuhr · Exportations · Exportazioni · Uitvoer											
Insgesamt · Total		72,6	77,3	53,5	49,1	50,7	35,2	60,3	46,9	29,5	34,9
Europa		18,6	49,1	18,3	14,8	16,3	2,2	3,4	0,5	1,8	5,8
West-europa		16,1	9,3	7,6	5,1	10,3	8,5	8,3	6,7	5,0	6,9
Europa de l'Ouest		18,0	5,9	5,4	7,4	4,9	8,2	7,5	7,0	5,8	5,7
Europa de l'Est		10,2	8,7	13,1	13,4	9,7	8,4	13,2	16,3	9,4	8,8
Schweiz · Suisse		2,6	0,9	1,7	1,8	2,6	1,6	1,2	2,6	3,2	1,6
Griechenland · Grèce		6,8	3,3	4,9	5,4	6,6	4,7	23,2	6,8	2,2	5,2
Sonstige · Autres		72,3	77,2	51,0	47,9	50,4	33,6	56,8	39,9	27,4	34,0
Zusammen · Total dar. EFTA · dont AELE		60,0	75,5	46,0	45,3	37,8	27,5	54,2	36,4	23,3	29,2
Osteuropa · Europe Orientale		0,3	0,0	2,5	1,2	0,4	1,6	3,4	7,0	2,2	0,9
Amerika		18,9	17,3	28,4	43,2	45,1	55,4	19,0	15,9	20,9	37,3
Nordamerika · Amérique du Nord		14,4	8,7	25,5	19,7	20,2	33,4	7,6	13,8	19,7	36,8
darunter USA · dont USA		14,4	8,7	25,5	19,7	20,2	33,4	7,6	13,8	19,7	36,8
Mittelamerika · Amérique Centrale		0,1	0,1	0,1	0,2	0,3	1,7	0,1	0,1	0,0	0,0
Amérique		4,4	8,5	2,8	23,3	24,7	20,2	11,3	2,0	1,2	0,5
Südamerika · Amérique du Sud		—	—	—	—	—	0,0	0,0	0,0	0,4	0,1
dar. { Venezuela · Vénézuéla		2,8	7,9	2,7	23,0	24,1	19,7	10,3	1,4	0,6	—
dont { Argentinien · Argentine		—	—	—	—	—	—	—	—	—	—
Afrika · Afrique		1,5	1,3	3,8	1,2	1,7	2,0	1,0	1,2	0,8	1,1
Asien		6,6	3,9	14,2	6,4	2,3	7,5	19,6	36,2	48,7	24,7
Mittlerer Osten · Moyen-Orient		5,8	2,5	0,4	0,3	1,3	1,4	2,2	1,3	1,8	1,8
dar. { Iran		0,1	0,2	0,1	—	—	0,1	0,3	0,0	1,1	0,2
dont { Israel · Israël		4,0	1,9	0,2	0,3	0,6	0,8	0,9	0,9	0,7	1,2
Asie		0,8	1,4	13,8	6,1	1,0	6,1	17,4	35,0	46,9	24,9
Ferner Osten · Extrême-Orient		—	—	0,0	0,0	—	—	—	0,0	—	0,0
dar. { Indien · Indes		—	—	2,0	0,8	0,5	1,6	1,8	0,7	0,3	0,9
dont { Pakistan		—	—	11,3	4,3	—	3,5	14,6	33,0	45,9	23,8
dont { Japan · Japon		—	—	—	—	—	—	—	—	—	—
Ozeanien · Océanie		0,3	0,2	0,0	0,1	0,2	0,2	0,1	0,0	0,0	0,0
Übrige · Divers		—	0,1	—	0,0	0,1	—	0,0	0,0	0,0	0,0
Insgesamt · Total	%	100,0	100,0	100,0	100,0	100,0	100,0	100,0	100,0	100,0	100,0
	1000 t	360	498	410	393	204	316	387	417	602	435

Évolution, par pays, de l'importance relative des échanges extérieurs de lingots et de demi-produits (coils exclus), exprimés en % de la production d'acier lingots

Evoluzione, per paese, dell'importanza relativa degli scambi esterni di lingotti e semilavorati (esclusi i coils) espressi in % della produzione di acciaio lingotti

Entwicklung der relativen Bedeutung des Außenhandels von Blöcken und Halbzeug (ausschl. Coils) der Mitgliedstaaten, bezogen auf die Rohblockerzeugung = 100

Verloop van de relatieve betekenis van het rullverkeer in blokken en halffabrikaat (uitgezonderd coils) uitgedrukt in % van de produktie van stalen blokken (per land)

85

Zeit Période Parlodo Tijdvak	Einfuhr · Importations · Importazioni · Invoer						Ausfuhr · Exportations · Esportazioni · Uitvoer					
	Deutsch- land (BR)	France	Italia	Neder- land	UEBL BLEU	EGKS CECA	Deutsch- land (BR)	France	Italia	Neder- land	UEBL BLEU	EGKS CECA
	1	2	3	4	5	6	7	8	9	10	11	12
	A) Bezüge aus anderen Ländern der EGKS Réceptions d'autres pays de la CECA Arrivi dai altri paesi della CECA Aanvoer uit andere landen van de EGKS						D) Lieferungen in andere Länder der EGKS Livraisons à d'autres pays de la CECA Consegne ai altri paesi della CECA Leveringen aan andere landen van de EGKS					
1954	0,6	1,0	2,7	10,9	0,6	1,2	1,2	1,1	0,0	0,0	2,5	1,3
1955	0,7	1,1	1,7	13,4	0,6	1,1	0,8	1,1	0,1	0,0	2,8	1,1
1956	0,4	0,9	1,0	7,1	0,4	0,7	0,4	0,9	0,1	0,0	1,9	0,8
1957	0,3	1,1	1,1	15,2	0,4	0,9	1,2	0,8	0,1	0,0	2,0	1,1
1958	0,5	1,6	1,3	7,2	0,4	1,1	1,0	0,5	0,1	0,0	3,2	1,1
1959	0,8	2,2	1,5	5,2	0,6	1,3	1,4	0,8	0,6	0,1	3,1	1,4
1960	1,2	4,0	2,7	5,9	0,4	2,0	1,9	0,9	0,3	0,0	5,7	2,0
1961	0,8	3,6	3,8	1,4	0,8	1,9	2,0	1,0	0,1	0,2	4,8	1,9
1962	0,6	3,6	2,5	1,5	0,6	1,6	1,9	0,6	0,0	0,3	3,7	1,6
1963	0,6	3,7	2,9	1,8	1,0	1,8	2,3	0,8	0,0	0,7	3,7	1,8
	B) Einfuhr aus dritten Ländern Importations en provenance des pays tiers Importazioni dai paesi terzi Invoer uit derde landen						E) Ausfuhr nach dritten Ländern Exportations vers les pays tiers Esportazioni verso i paesi terzi Uitvoer naar derde landen					
1954	0,0	0,0	1,2	0,0	0,0	0,1	1,0	2,0	1,0	0,0	2,1	1,4
1955	0,1	0,0	1,1	12,0	0,2	0,4	0,8	1,5	0,7	—	1,8	1,1
1956	0,7	0,0	1,5	4,6	0,1	0,5	0,7	0,9	1,8	0,0	1,9	1,1
1957	0,7	0,0	1,8	0,0	0,1	0,5	0,9	0,7	2,2	0,0	3,8	1,4
1958	0,4	0,1	1,3	2,8	0,1	0,4	1,6	0,8	1,8	0,1	5,1	1,9
1959	0,2	0,0	1,4	0,4	0,3	0,3	2,2	0,9	1,2	0,0	2,1	1,6
1960	0,6	0,5	4,8	2,9	0,3	1,1	1,3	0,5	1,4	0,0	2,8	1,3
1961	0,1	0,9	4,4	4,5	0,1	1,0	2,2	0,5	1,3	0,0	2,1	1,6
1962	0,1	0,1	2,1	1,3	0,3	0,4	1,4	0,4	1,1	0,1	0,8	1,0
1963	0,1	0,2	3,0	2,3	0,4	0,6	1,3	0,7	0,9	0,8	0,3	0,9
	C) Ingesamt · Total · Totale · Totaal (A + B)						F) Ingesamt · Total · Totale · Totaal (D + E)					
1954	0,6	1,0	4,0	10,9	0,6	1,3	2,2	3,1	1,1	0,0	4,6	2,7
1955	0,8	1,1	2,8	25,4	0,8	1,5	1,6	2,6	0,8	0,0	4,6	2,3
1956	1,1	0,9	2,5	11,7	0,5	1,3	1,1	1,8	1,9	0,0	3,8	1,8
1957	1,0	1,1	2,9	15,2	0,5	1,4	2,1	1,5	2,3	0,0	5,8	2,5
1958	0,9	1,7	2,6	10,0	0,5	1,5	2,6	1,3	1,8	0,1	8,3	2,9
1959	1,0	2,2	2,9	5,6	0,9	1,6	3,6	1,7	1,8	0,1	5,2	3,0
1960	1,8	4,5	7,4	8,8	0,7	3,0	3,2	1,4	1,6	0,0	8,5	3,3
1961	0,9	4,5	8,2	6,0	0,8	2,8	4,2	1,5	1,4	0,2	6,9	3,5
1962	0,7	3,8	4,6	2,8	0,9	2,1	3,3	1,0	1,1	0,4	4,5	2,6
1963	0,7	3,8	5,9	4,2	1,4	2,4	3,6	1,5	0,9	1,5	4,0	2,7

Évolution, pour l'ensemble de la Communauté, de la répartition par pays ou zones géographiques (en % du total) des échanges extérieurs avec les pays tiers:

- I de lingots et de demi-produits.
II de coils

Evoluzione, per l'insieme della Comunità, della ripartizione per paese o zona geografica (in % del totale) con i paesi terzi in %

- I Scambi di lingotti e semilavorati
II Coils prodotti finiti

Entwicklung des Anteils der Länder oder Ländergruppen am Außenhandel der Gemeinschaft mit dritten Ländern in %

- I Blöcke und Halbzeug
II Warmbreitband in Rollen (Coils)

Verloop van het aandeel per land resp. landengroep aan het ruilverkeer van de landen van de Gemeenschap met derde landen in %

- I Blokken en halffabrikaat
II Warmgewalst breedband (Coils)

1000 t — %

Länder · Paesi · Pays · Landen	1954	1955	1956	1957	1958	1959	1960	1961	1962	1963
I. Blöcke und Halbzeug · Lingots et demi-produits · Scambi di lingotti e semilavorati · Blokken en halffabrikaat										
A) Einfuhr · Importations · Importazioni · Invoer										
Finn. - Norw. - Dän. · Finl. - Norv. - Dan.	—	0,1	1,6	0,6	0,0	0,0	0,0	0,1	6,1	13,8
Österreich · Autriche	75,9	14,2	13,9	51,0	14,3	5,6	8,2	6,1	5,2	1,9
Spanien · Espagne	—	—	—	—	—	0,1	22,9	33,4	9,2	0,2
Jugoslawien · Yougoslavie	9,3	15,2	18,3	9,6	7,2	13,9	5,2	6,4	18,9	5,5
Osteuropa · Europe Orientale	6,9	3,3	47,8	30,3	60,2	75,6	49,3	31,1	51,9	59,7
USA	0,0	46,2	15,0	5,0	0,3	0,0	4,0	1,9	0,2	0,3
Sonstige Länder · Autres pays	7,9	21,0	3,4	3,5	18,0	4,8	10,4	20,8	8,5	18,6
Insgesamt · Total	100,0	100,0	100,0	100,0	100,0	100,0	100,0	100,0	100,0	100,0
1000 t	59	211	310	304	250	198	772	706	314	473
B) Ausfuhr · Exportations · Esportazioni · Uitvoer										
Europa	33,7	38,2	46,4	24,7	20,0	22,8	34,6	28,1	45,6	84,1
Insgesamt · Total	8,4	10,3	19,2	11,3	8,3	0,3	3,6	0,8	1,9	15,4
Westeuropa	12,6	16,9	17,8	9,9	5,0	10,7	15,3	16,7	33,7	42,9
Europa de l'Ouest	0,0	0,2	0,3	0,1	0,2	0,0	2,0	0,2	17,1	15,7
Griechenland · Grèce	6,7	5,2	5,2	2,7	5,2	5,9	9,2	5,9	8,6	6,4
Sonstige · Autres	4,6	4,8	2,6	0,6	1,1	3,3	3,6	2,3	3,5	3,1
Zusammen · Total dar. EFTA · dont AELE	24,0	28,5	38,0	21,3	13,7	11,4	19,2	18,6	36,2	59,4
Osteuropa · Europe Orientale	1,4	0,8	1,3	0,1	0,3	2,5	1,0	2,3	0,8	0,6
Amerika	53,3	49,4	31,1	53,3	67,0	68,7	46,6	60,5	25,8	6,2
Nordamerika · Amérique du Nord	0,4	0,0	0,4	0,0	0,1	2,4	1,4	0,0	0,1	0,6
Mittelamerika · Amérique Centrale	5,0	9,3	8,7	10,3	11,6	5,4	0,9	0,4	0,8	1,5
Südamerika · Amérique du Sud	47,9	40,3	22,1	43,0	55,3	60,9	44,3	60,1	24,8	4,1
dar. { Venezuela · Vénézuéla	0,0	0,0	—	0,1	0,0	1,8	1,8	2,5	1,4	1,4
{ Argentinien · Argentine	45,3	38,8	20,9	40,8	51,4	57,9	40,6	58,1	20,9	0,8
Afrika · Afrique	3,2	4,3	3,8	2,8	2,2	3,3	1,7	0,7	3,1	0,1
Asien	9,8	7,9	18,6	19,2	10,8	7,1	17,2	10,7	5,6	9,7
Mittlerer Osten · Moyen-Orient	4,9	1,7	1,1	0,8	0,0	0,1	0,4	1,5	2,0	3,9
darunter Israel · Israël	4,9	1,5	0,6	0,0	—	0,1	0,3	1,5	1,9	2,5
Ferner Osten · Extrême-Orient	4,9	6,2	17,5	18,4	10,8	7,0	16,8	9,2	3,5	5,8
dar. { Indien · Indes	2,5	0,8	6,2	8,0	2,9	1,9	1,6	0,4	2,3	0,3
{ Pakistan	0,8	4,0	7,2	7,3	5,4	4,0	13,5	6,9	1,2	0,4
Ozeanien · Océanie	0,0	0,0	0,1	—	0,0	0,0	—	—	—	—
Übrige · Divers	0,0	0,0	0,0	0,0	0,0	0,0	0,0	0,0	0,0	0,0
Insgesamt · Total	100,0	100,0	100,0	100,0	100,0	100,0	100,0	100,0	100,0	100,0
1000 t	631	605	613	865	1 086	1 633	937	1 195	710	680
II. Warmbreitband in Rollen · Coils · Coils · Warmgewalst breedband										
A) Einfuhr · Importations · Importazioni · Invoer										
Großbritannien · Royaume-Uni	1,0	1,9	0,1	0,0	0,6	4,3	0,8	1,1	1,5	9,3
Österreich · Autriche	84,0	92,3	94,1	81,6	85,1	86,8	96,7	82,7	41,2	28,2
Osteuropa · Europe Orientale	—	—	—	0,6	11,4	8,7	0,9	8,3	37,1	29,8
Kanada · Canada	—	—	—	2,5	0,5	0,1	0,1	1,5	3,5	4,5
Japan · Japon	0,1	0,2	0,0	0,0	—	—	—	0,2	12,8	23,6
Sonstige Länder · Autres pays	14,9	5,6	5,8	15,3	2,4	0,1	1,5	6,2	3,9	4,6
Insgesamt · Total	100,0	100,0	100,0	100,0	100,0	100,0	100,0	100,0	100,0	100,0
1000 t	150	164	188	244	310	312	401	434	955	1 327
B) Ausfuhr · Exportations · Esportazioni · Uitvoer										
Großbritannien · Royaume-Uni	—	24,8	19,0	1,0	73,2	18,9	30,0	26,1	16,6	3,3
Finn. - Norw. - Dän. · Finl. - Norv. - Dan.	—	—	1,5	0,5	0,0	0,0	—	0,0	9,6	34,0
Spanien · Espagne	—	—	0,1	—	—	22,2	23,2	58,4	53,5	48,4
Osteuropa · Europe Orientale	—	—	4,0	—	—	0,1	11,0	5,2	3,8	—
Israel · Israël	19,0	29,6	13,9	17,2	3,8	5,1	4,8	0,9	6,4	1,9
Sonstige Länder · Autres pays	81,0	45,6	61,5	81,3	23,0	53,7	31,0	9,4	10,1	12,4
Insgesamt · Total	100,0	100,0	100,0	100,0	100,0	100,0	100,0	100,0	100,0	100,0
1000 t	10	16	15	14	29	128	220	156	157	153

Évolution, par pays, de l'importance relative des échanges extérieurs de produits finis et finals (coils inclus), exprimés en % de la production des produits finis

Entwicklung der relativen Bedeutung des Außenhandels der Mitgliedstaaten mit Walzstahlfertig- und weiterverarbeiteten Walzstahlfertigerzeugnissen (einschl. Coils), bezogen auf die Produktion von Walzstahlfertigerzeugnissen=100

87

Evoluzione, per paese, dell'importanza relativa degli scambi esterni di prodotti finiti e finali (inclusi i coils), espressi in % della produzione di prodotti finiti

Verloop van de relatieve betekenis van het ruilverkeer in eindprodukten en verder bewerkte produkten (met inbegrip van coils), uitgedrukt in % van de totale produktie van eindprodukten (per land)

Zeit Période Periodo Tijdvak	Einfuhr · Importations · Importazioni · Invoer						Ausfuhr · Exportations · Esportazioni · Uitvoer					
	Deutsch- land (BR)	France	Italla	Neder- land	UEBL BLFU	EGKS CECA	Deutsch- land (BR)	France	Italla	Neder- land	UEBL BLEU	EGKS CECA
	1	2	3	4	5	6	7	8	9	10	11	12
	A) Bezüge aus anderen Ländern der EGKS Réceptions d'autres pays de la CECA Arrivi dai altri paesi della CECA Aanvoer uit andere landen van de EGKS						D) Lieferungen in andere Länder der EGKS Livraisons à d'autres pays de la CECA Consegne ai altri paesi della CECA Leveringen aan andere landen van de EGKS					
1954	13,0	2,6	9,0	139,7	1,6	10,3	3,1	11,1	0,1	24,9	26,7	10,4
1955	15,9	4,4	4,7	130,7	1,7	11,4	3,2	12,4	1,5	27,1	31,8	11,7
1956	11,8	5,4	5,1	137,7	2,2	10,2	3,9	9,6	1,1	22,1	27,7	10,2
1957	10,5	7,0	6,2	149,8	3,0	10,8	5,5	9,3	1,4	32,6	28,6	10,7
1958	12,9	6,8	8,7	97,6	2,8	11,0	5,5	9,9	1,9	32,9	27,4	10,8
1959	14,2	8,8	11,9	107,7	3,3	13,1	7,0	15,5	1,5	32,5	29,3	13,2
1960	12,1	16,3	13,6	107,0	4,1	14,8	10,5	14,7	1,7	37,1	34,4	14,9
1961	11,4	16,0	17,2	103,9	5,4	15,0	11,8	16,2	0,8	28,6	31,9	15,1
1962	13,1	17,6	23,8	91,9	5,2	16,8	12,9	16,5	1,0	28,5	37,5	16,6
1963	13,9	19,2	27,1	82,5	6,2	18,2	14,0	16,1	1,3	40,7	40,1	17,9
	B) Einfuhr aus dritten Ländern Importations en provenance des pays tiers Importazioni dai paesi terzi Invoer uit derde landen						E) Ausfuhr nach dritten Ländern Exportations vers les pays tiers Esportazioni verso i paesi terzi Uitvoer naar derde landen					
1954	1,3	0,3	7,8	18,6	1,0	2,0	9,7	20,1	1,6	24,2	40,5	18,4
1955	1,6	0,3	6,1	18,5	0,7	1,9	8,3	22,8	2,9	24,2	39,1	18,3
1956	1,9	0,3	4,8	14,1	0,6	1,7	12,0	20,8	6,8	24,0	44,5	20,4
1957	2,0	0,4	4,6	14,7	0,8	1,9	14,2	18,6	7,3	24,0	43,0	19,8
1958	2,8	0,2	5,2	9,9	0,7	2,1	14,9	18,5	9,1	31,4	46,4	21,1
1959	2,7	0,1	4,3	8,5	1,2	2,1	14,7	22,3	8,9	36,6	44,5	21,8
1960	2,5	0,3	5,0	8,8	1,6	2,3	12,3	19,8	10,4	34,6	43,0	19,3
1961	2,5	0,4	5,5	8,5	1,3	2,4	11,8	19,3	6,8	37,1	39,9	18,2
1962	4,7	1,1	9,6	8,2	2,2	4,2	11,4	16,6	5,5	30,3	38,1	16,8
1963	4,9	1,9	14,2	18,2	2,0	5,5	11,4	16,1	4,0	35,9	34,0	16,1
	C) Ingesamt · Total · Totale · Totaal (A + B)						F) Ingesamt · Total · Totale · Totaal (D + E)					
1954	14,3	2,9	16,8	158,3	2,6	12,3	12,8	31,2	1,7	49,1	67,2	28,8
1955	17,5	4,7	10,8	149,2	2,4	13,3	11,5	35,2	4,4	51,3	70,9	30,0
1956	13,7	5,7	9,9	151,8	2,8	11,9	15,9	30,4	7,9	46,1	72,2	30,6
1957	12,5	7,4	10,8	164,5	3,8	12,7	19,7	27,9	8,7	56,6	71,6	30,5
1958	15,7	7,0	13,9	107,5	3,5	13,1	20,4	28,4	11,0	64,3	73,8	31,9
1959	16,9	8,9	16,2	116,2	4,5	15,2	21,7	37,8	10,4	69,1	73,8	35,0
1960	14,6	16,6	18,6	115,8	5,7	17,1	22,8	34,5	12,1	71,7	77,4	34,2
1961	13,9	16,5	22,7	112,4	6,7	17,4	23,7	35,5	7,6	65,7	71,9	33,3
1962	17,8	18,7	33,4	100,1	7,3	21,0	24,3	33,1	6,5	58,8	75,6	33,5
1963	18,7	21,1	41,3	100,7	8,2	23,7	25,5	32,2	5,3	76,7	74,1	34,1

Evolution, pour l'ensemble de la Communauté, de la répartition par pays ou zones géographiques (en % du total) des échanges extérieurs de produits finis et finals (coils exclus), avec les pays tiers

Evoluzione, per l'insieme della Comunità, della ripartizione per paese o zona geografica (in % del totale) degli scambi di prodotti finiti e finali (esclusi i coils), con i paesi terzi

Entwicklung des Anteils der Länder oder Ländergruppen am Außenhandel der Gemeinschaft mit Walzstahlfertig- und weiterverarbeiteten Walzstahlfertigerzeugnissen (ausschl. Coils) (in % des Außenhandels mit dritten Ländern)

Verloop van het aandeel per land resp. landengroep aan het rullverkeer van de landen van de Gemeenschap met derde landen in eindprodukten en verder bewerkte produkten (uitgezonderd van coils), in % van het totale rullverkeer

Länder · Pays · Paesi · Landen		1954	1955	1956	1957	1958	1959	1960	1961	1962	1963
1000 t — %											
A) Einfuhr · Importations · Importazioni · Invoer											
Großbritannien · Royaume-Uni			14,8	12,0	14,6	15,6	25,6	21,6	27,7	32,3	26,2
Schweden · Suède			8,6	11,1	9,3	11,0	10,9	11,0	16,6	12,0	12,7
Österreich · Autriche			19,8	18,2	25,9	26,6	31,9	25,6	22,8	20,2	15,0
Osteuropa · Europe Orientale			3,8	5,7	2,9	1,7	10,5	5,7	12,3	16,0	15,4
USA			50,3	50,2	43,9	42,9	23,1	36,7	17,2	8,2	6,8
Japan · Japon			0,8	0,8	1,3	0,6	0,0	0,0	0,2	1,6	10,7
Sonstige Länder · Autres pays			1,9	2,0	1,9	1,6	2,0	0,6	3,2	9,3	13,2
Insgesamt · Total	%	100,0	100,0	100,0	100,0	100,0	100,0	100,0	100,0	100,0	100,0
	1000 t	438	523	492	515	509	587	756	769	1 192	1 516
B) Ausfuhr · Exportations · Esportazioni · Uitvoer											
Insgesamt · Total		44	48,1	45,6	43,9	38,9	41,1	49,8	40,1	51,2	49,1
Europa	Großbritannien		6,8	7,9	2,9	2,1	2,7	4,1	1,8	2,4	4,7
	Royaume-Uni		7,7	5,2	6,7	5,3	5,7	6,5	5,4	5,4	5,7
	Schweden · Suède		12,1	9,0	9,3	7,7	8,8	9,9	10,5	11,4	10,5
	Finn. - Norw. - Dän.		7,5	6,9	6,3	4,2	5,4	6,6	8,4	9,4	9,7
	Finl. - Norv. - Dan.		2,9	2,7	3,0	2,8	2,8	2,9	4,2	1,8	2,1
	Schweiz · Suisse		2,2	1,6	1,6	1,3	1,2	0,9	1,1	2,7	2,6
	Portugal		1,3	1,4	1,5	1,9	1,4	1,6	1,8	2,6	2,9
	Spanien · Espagne		1,4	0,8	0,9	1,0	1,9	1,8	1,4	1,3	1,1
	Griechenland · Grèce		2,1	1,5	2,0	2,1	3,6	2,3	3,3	8,4	2,9
	Türkei · Turquie		40	44,0	37,0	34,2	28,4	32,1	36,6	37,9	40,4
Sonstige · Autres			35,1	30,3	27,0	20,7	24,5	28,4	29,3	29,7	31,9
Zusammen · Total											
dar. EFTA · dont AELE											
Osteuropa · Europe Orientale		4	4,1	8,6	9,7	10,5	9,0	12,9	10,2	10,8	6,9
Amerika	Insgesamt · Total	24	18,5	21,0	19,7	22,4	33,1	21,7	25,4	25,8	28,3
	Nordamerika · Amérique du Nord	9	7,0	12,3	7,3	9,8	22,0	12,4	14,5	17,4	21,1
	darunter USA · dont USA		6,0	9,5	5,4	8,4	19,8	11,0	12,3	15,1	17,8
Mittelamerika · Amérique Centrale		2,7	2,4	2,9	2,3	3,3	2,7	3,0	1,9	1,9	
Amérique	Südamerika · Amérique du Sud		8,8	6,3	9,5	10,2	8,8	6,6	7,9	6,5	5,3
	Kolumbien · Colombie		0,8	0,7	0,4	0,1	0,4	0,4	0,5	0,6	0,4
	dar. Venezuela · Vénézuéla		2,7	2,4	3,7	2,7	2,4	1,7	1,5	2,0	2,0
	dont Brasilien · Brésil		0,5	0,2	0,4	0,3	1,0	0,9	0,5	0,6	0,8
	Argentinien · Argentine		3,1	1,4	3,1	5,1	3,5	1,4	3,9	1,6	0,6
Afrika · Afrique		16	16,3	12,2	13,5	12,2	8,4	9,7	9,5	9,7	9,4
Asien	Insgesamt · Total	15	15,1	20,0	22,3	26,0	17,1	18,1	16,6	12,9	12,7
	Mittlerer Osten · Moyen-Orient		8,2	6,6	6,7	8,1	7,3	9,1	8,6	8,7	8,8
	dar. Iran		1,9	1,2	1,4	2,3	2,6	2,7	1,9	2,0	2,2
	dont Israel · Israël		1,8	1,6	1,3	1,1	1,4	1,4	1,4	1,4	1,3
	Ferner Osten · Extrême-Orient		6,9	13,4	15,6	17,9	9,8	9,0	8,0	4,2	3,9
dar. Indien · Indes		2,0	5,5	5,7	3,7	2,2	2,6	2,0	1,4	1,2	
dont Pakistan		0,6	1,1	1,3	1,0	0,6	0,7	1,0	0,3	0,3	
dont China · Chine		0,2	0,4	0,5	0,5	0,7	2,5	3,0	0,4	0,1	
Ozeanien · Océanie		1	2,0	1,2	0,4	0,6	0,4	0,9	0,4	0,2	0,4
Übrige · Divers		0	0,0	0,0	0,2	0,0	0,0	0,1	0,1	0,2	0,1
Insgesamt · Total	%	100,0	100,0	100,0	100,0	100,0	100,0	100,0	100,0	100,0	100,0
	1000 t	5 439	6 604	8 036	8 141	8 380	9 420	9 402	9 121	8 487	8 228

Teil I: Eisenschaffende Industrie

1^{ère} Partie: Sidérurgie proprement dite

1^a Parte: Siderurgia propriamente detta

1^o Deel: IJzer- en staalproducerende industrie

VI

**Versorgung und Verbrauch
an Rohstoffen und Energie**

**Approvvigionamento e consumo
di materie prime e di energia**

**Approvisionnement et consommation
de matières premières et d'énergie**

**Voorziening met/en verbruik
van grondstoffen en energie**

Production d'agglomérés de mineral de fer et de briquettes d'agglomérés des usines sidérurgiques

Produzione di agglomerati di minerale di ferro e di mattonelle di agglomerati degli stabilimenti siderurgici

Erzeugung von Eisenerzsinter und Briketts in der Eisen- und Stahlindustrie

Productie van gesinterde ertsen en ertsbriketten in de IJzer- en staalindustrie

1000 t

Zeit Période Período Tijdvak	Deutschland (BR)	France	Italia	Nederland	UEBL · BLEU		EGKS CECA
					Belgique België	Luxembourg	
1952	12 173	1 158	840	—	556 (a)	885	15 612
1953	11 307	1 193	958	—	646 (a)	866	14 970
1954	11 258	1 501	1 101	—	672	897	15 429
1955	13 964	1 742	1 354	—	713	1 216	18 989
1956	14 829	1 820	1 424	—	739	1 649	20 461
1957	16 078	1 978	1 558	600	693	1 843	22 750
1958	17 186	2 711	1 824	693	927	2 002	25 343
1959	18 792	3 808	1 846	808	1 660	2 408	29 322
1960	22 899	6 351	2 129	968	2 230	2 928	37 505
1961	24 389	7 412	2 394	1 805	3 216	2 966	42 182
1962	25 832	10 048	2 446	1 995	4 871	3 211	48 403
1963	24 925	14 478	2 538	2 355	5 165	4 472	53 934

(a) Estimation Selma

(a) Schätzung · Raming

Consommation d'agglomérés de mineral de fer(a) dans les hauts fourneaux (b)

Verbrauch an Eisenerzsinter (a) in Hochöfen (b)

Consumo di agglomerati di minerale di ferro (a) negli alti forni (b)

Verbruik (a) van gesinterde ertsen in de hoogovens(b)

1000 t / kg

Zeit Période Período Tijdvak	Deutschland (BR)	France	Italia	Nederland	UEBL · BLEU		EGKS CECA
					Belgique België	Luxembourg	
Verbrauch Ingesamt · Consommation totale · Consumo totale · Verbruik in totaal							
1954	13 025	1 501	1 066	21	682	888	17 183
1955	13 955	1 743	1 350	—	742	1 220	19 010
1956	14 914	1 818	1 408	24	760	1 645	20 569
1957	16 074	1 973	1 514	599	707	1 846	22 713
1958	17 223	2 709	1 818	688	926	1 987	25 351
1959	18 912	3 810	1 845	807	1 651	2 412	29 437
1960	22 914	6 344	2 113	987	2 209	2 923	37 490
1961	24 293	7 421	2 360	1 804	3 204	2 975	42 057
1962	25 652	10 067	2 451	1 987	4 864	3 190	48 211
1963	24 969	14 342	2 553	2 341	5 153	4 393	53 751
Einsatz in kg pro Tonne erzeugten Roh Eisens · Enfournement en kg par tonne de fonte produite Informamento in kg per tonnellata di ghisa prodotta · Verbruik in kg per ton geproduceerd ruwijzer							
1954	868	170	821	34	149	317	519
1955	734	159	805	—	139	400	463
1956	724	159	728	36	134	503	472
1957	748	166	708	854	127	555	503
1958	872	227	863	750	168	607	583
1959	875	306	870	709	277	707	631
1960	890	453	778	733	339	787	694
1961	915	516	763	1 240	496	788	770
1962	1 058	722	684	1 265	718	890	898
1963	1 090	1 003	677	1 370	741	1 233	1 010

(a) Agglomérés produits dans les usines sidérurgiques
Agglomerati prodotti nelle imprese siderurgiche
(b) Et fours électriques à fonte
E forni elettrici per ghisa

(a) Der Eisen- und Stahlindustrie
Door de IJzer- en staalindustrie
(b) Einschließlich Elektro-Rohisenöfen
Met inbegrip van de elektrische ruwijzerovens

Consommation de minerai de fer (a) par service
Consumo di minerale di ferro (a), per reparto

Verbrauch an Eisenerz (a) nach Anlagen
Verbruik van ijzererts (a) per installatie

91

1000 t

Zeit Période Periodo Tijdvak	Deutschland (BR)	France	Italia	Nederland	UEBL · BLEU		EGKS · CECA	
					Belgique België	Luxembourg	1-6	Fa
					5	6	7	8

A. Eisenerzverbrauch in den Hüttensinteranlagen

A. Consommation de minerai de fer dans les installations d'agglomération

A. Consumo di minerale di ferro negli impianti di agglomerazione

A. Verbruik van ijzererts in de sinterinstallaties van de ijzer- en staalindustrie

1954	7 806	1 449	443	—	362	536	10 596	3 655
1955	9 857	1 770	556	—	394	989	13 566	4 701
1956	10 561	1 870	702	—	451	1 411	14 995	5 200
1957	12 000	2 039	834	569	468	1 729	17 639	6 238
1958	13 430	2 785	1 039	615	684	1 900	20 453	7 364
1959	15 701	3 864	1 210	745	1 419	2 384	25 323	9 524
1960	19 933	6 247	1 388	862	2 179	2 921	33 530	12 968
1961	22 065	7 912	1 704	1 598	3 293	3 033	39 605	15 706
1962	23 415	11 279	1 878	1 782	4 914	3 571	46 839	18 876
1963	21 917	17 135	2 030	2 205	5 062	5 336	53 676	21 553

B. Eisenerzverbrauch in den Hochofen (c)

B. Consommation de minerai de fer dans les hauts fourneaux (c)

B. Consumo di minerale di ferro negli alti forni (c)

B. Verbruik van ijzererts in de hoogovens (c)

1954	17 714	23 302	1 110	1 032	9 160	8 640	60 956	21 303
1955	23 674	29 517	1 422	1 199	10 930	9 567	76 309	26 867
1956	25 240	30 934	1 975	1 221	11 127	9 527	80 024	28 241
1957	26 454	32 460	2 308	567	10 996	9 825	82 610	29 069
1958	22 074	31 825	1 820	847	11 182	9 257	77 005	26 838
1959	22 827	32 523	1 749	1 056	11 690	9 291	79 136	27 943
1960	25 341	33 564	2 368	1 190	12 566	9 863	84 892	30 579
1961	22 807	33 303	2 610	473	11 137	9 980	80 310	28 548
1962	17 680	28 295	3 443	522	10 226	8 968	69 134	24 617
1963	14 291	21 851	3 507	370	9 676	7 157	56 851	21 125

C. Eisenerzverbrauch in den Stahlwerken (d)

C. Consommation de minerai de fer dans les aciéries (d)

C. Consumo di minerale di ferro nelle acciaierie (d)

C. Verbruik van ijzererts in de staalfabrieken (d)

1954	275	60	62	26	8	3	434	247
1955	423	66	118	31	7	9	654	376
1956	419	75	153	31	8	9	695	397
1957	471	87	192	27	8	8	784	455
1958	471	87	196	25	10	9	798	440
1959	595	95	185	32	12	16	935	523
1960	919	120	254	28	17	11	1 349	788
1961	1 045	140	269	28	27	8	1 517	965
1962	1 051	148	325	12	28	27	1 591	990
1963	794	151	227	12	29	32	1 246	750

D. Eisenerzverbrauch insgesamt

D. Consommation totale de minerai de fer

D. Consumo totale di minerale di ferro

D. Verbruik van ijzererts in totaal

1954	25 794	24 811	1 615	1 058	9 530	9 176	71 984	25 205
1955	33 954	31 353	2 096	1 230	11 331	10 565	90 529	31 944
1956	36 220	32 879	2 830	1 252	11 586	10 947	95 714	33 838
1957	38 925	34 577	3 334	1 163	11 472	11 562	101 033	35 762
1958	35 975	34 697	3 055	1 487	11 876	11 166	98 256	34 642
1959	39 123	36 482	3 144	1 833	13 121	11 691	105 394	37 990
1960	46 193	39 931	4 010	2 080	14 762	12 795	119 771	44 335
1961	45 917	41 355	4 583	2 099	14 457	13 021	121 432	45 219
1962	42 146	39 722	5 646	2 316	15 168	12 566	117 564	44 483
1963	37 002	39 137	5 764	2 587	14 767	12 525	111 783	43 444

(a) Y compris les minerais agglomérés dans les mines

(b) Partiellement estimé

(c) Y compris fours électriques à fonte

(d) Les données mensuelles sont estimées sur la base des recensements trimestriels

(a) Ivi compresi i minerali agglomerati nelle miniere

(b) Valutazione in parte

(c) Ivi compresi forni elettrici da ghisa

(d) I dati mensili sono stimati sulla base delle rilevazioni trimestrali

(a) Einschließlich Eisenerzsinter der Gruben

(b) Teilweise geschätzt

(c) Einschließlich Elektro-Rohisenöfen

(d) Die monatlichen Angaben sind auf Grund vierteljährlicher Ermittlungen geschätzt worden

(a) Met inbegrip van bij de mijnen gesinterde ertsen

(b) Gedeeltelijke raming

(c) Met inbegrip van elektrische ruwijzerovens

(d) De maandelijkse gegevens zijn geschat op basis van driemaandelijke gegevens

Consommation de mineral de manganèse, par service

Verbrauch an Manganerz nach Anlagen

Consumo di minerale di manganese, per reparto

Verbruik van mangaanerts per installatie

1000 t

Zeit Période Periodo Tijdvak	Deutschland (BR)	France	Italia	Nederland	UEBL · BLEU		EGKS CECA
					Belgique België	Luxembourg	
A. Manganerzverbrauch in den Hütteninteranlagen							
A. Consommation de mineral de manganèse dans les installations d'agglomération							
A. Consumo di minerale di manganese negli impianti di agglomerazione							
A. Verbruik van mangaanerts in de sinterinstallaties van de Ijzer- en staalindustrie							
1954	33	22	—	—	—	—	55
1955	32	33	—	—	—	—	65
1956	59	34	—	—	—	—	93
1957	33	41	—	—	—	—	74
1958	23	41	1	—	—	—	65
1959	106	11	4	—	—	—	121
1960	101	43	1	—	—	—	145
1961	116	44	2	8	—	—	170
1962	104	37	6	—	—	—	147
1963	78	39	3	—	—	—	119
B. Manganerzverbrauch in den Hochofen (a)							
B. Consommation de mineral de manganèse dans les hauts fourneaux (a)							
B. Consumo di minerale di manganese negli alti forni (a)							
B. Verbruik van mangaanerts in de hoogovens (a)							
1954	153	352	102	47	48	51	753
1955	245	502	111	45	68	33	1 004
1956	397	590	123	32	86	36	1 264
1957	392	575	143	13	96	38	1 257
1958	292	507	79	25	97	44	1 044
1959	230	501	70	53	123	44	1 021
1960	354	548	80	75	159	50	1 266
1961	356	593	89	56	165	60	1 319
1962	406	582	79	42	153	52	1 314
1963	509	569	56	23	170	34	1 361
C. Manganerzverbrauch in den Stahlwerken (b)							
C. Consommation de mineral de manganèse dans les aciéries (b)							
C. Consumo di minerale di manganese nelle acciaierie (b)							
C. Verbruik van mangaanerts in de staalfabrieken (b)							
1954	2	0	2	1	1	—	6
1955	4	0	2	0	3	—	9
1956	0	0	2	0	0	—	2
1957	3	1	2	3	0	—	9
1958	8	0	1	2	1	—	12
1959	7	0	1	3	1	—	12
1960	6	0	1	4	1	—	12
1961	6	0	2	4	2	—	14
1962	6	1	1	4	2	0	14
1963	5	0	1	4	3	0	13
D. Manganerzverbrauch insgesamt							
D. Consommation totale de mineral de manganèse							
D. Consumo totale di minerale di manganese							
D. Verbruik van mangaanerts in totaal							
1954	188	374	104	48	49	51	814
1955	281	535	113	45	71	33	1 078
1956	456	624	125	32	86	36	1 359
1957	428	617	145	16	96	38	1 340
1958	323	548	81	27	98	44	1 121
1959	343	512	75	56	124	44	1 154
1960	461	591	82	79	160	50	1 423
1961	478	637	93	68	165	60	1 501
1962	516	620	86	46	155	52	1 473
1963	592	607	60	27	173	34	1 493

(a) Einschließlich Elektro-Rohisenöfen
(b) Die monatlichen Angaben sind auf Grund vierteljährlicher Ermittlungen geschätzt worden

(a) Y compris fours électriques à fonte
(b) Les données mensuelles sont estimées sur la base des recensements trimestriels

(a) Met inbegrip van de elektrische ruwijzerovens
(b) De maandelijkse cijfers zijn geschat op basis van driemaandelijke gegevens

(a) Includi forni elettrici per ghisa
(b) I dati mensili sono stimati sulla base delle rilevazioni trimestrali

Consommation de cendres pyrites (Installations d'agglomération et hauts fourneaux)

Consumo di ceneri di pirite (Impianti di agglomerazione e alti forni)

Verbrauch von Abbränden (Sinteranlagen und Hochöfen)

Verbruik van pyriet-residu (sinterinstallaties en hoogovens)

93

1000 t

Zeit Période Periodo Tijdvak	Deutschland (BR)	France	Italia	Nederland	UEBL - BLEU		EGKS CECA
					Belgique België	Luxembourg	
Sinteranlagen - Installations d'agglomération - Impianti di agglomerazione - Sinterinstallaties							
1954	2 995	76	654	—	45	—	3 740
1955	3 449	54	770	—	47	—	4 320
1956	3 638	58	638	—	50	—	4 384
1957	3 877	61	560	—	44	—	4 542
1958	3 869	67	603	—	59	—	4 598
1959	3 643	62	489	—	87	—	4 281
1960	4 106	75	488	—	76	—	4 745
1961	3 691	43	453	—	55	—	4 242
1962	3 709	49	313	—	28	—	4 099
1963	3 700	58	209	—	4	—	3 972
Hochöfen - Hauts fourneaux - Alti forni - Hoogovens							
1954	72	12	5	—	5	—	94
1955	141	14	4	—	2	—	161
1956	134	26	1	—	7	—	168
1957	125	27	1	—	1	—	154
1958	69	19	1	—	1	—	90
1959	54	22	2	—	—	—	78
1960	58	6	4	—	—	—	68
1961	102	3	0	—	—	—	105
1962	79	0	0	—	—	—	79
1963	84	2	0	—	—	—	86
Insgesamt - Total - Totale - Totaal							
1954	3 037	88	659	—	50	—	3 834
1955	3 590	68	750	—	49	—	4 481
1956	3 772	84	639	—	57	—	4 552
1957	4 002	88	561	—	45	—	4 696
1958	3 938	86	604	—	60	—	4 688
1959	3 697	84	491	—	87	—	4 359
1960	4 164	81	492	—	76	—	4 813
1961	3 793	46	453	—	55	—	4 347
1962	3 788	49	313	—	28	—	4 178
1963	3 784	60	232	—	4	—	4 081
En % de la consommation totale - In % des Gesamtverbrauch In % del consumo totale - In % van het totale verbruik							
1954	79,2	2,3	17,2	—	1,3	—	100,0
1955	80,2	1,5	17,2	—	1,1	—	100,0
1956	82,9	1,9	14,0	—	1,2	—	100,0
1957	85,2	1,9	11,9	—	1,0	—	100,0
1958	84,0	1,8	12,9	—	1,3	—	100,0
1959	84,8	1,9	11,3	—	2,0	—	100,0
1960	86,5	1,7	10,2	—	1,6	—	100,0
1961	87,3	1,0	10,4	—	1,3	—	100,0
1962	90,7	1,2	7,5	—	0,6	—	100,0
1963	92,8	1,5	5,7	—	1,0	—	100,0

Consommation de ferraille, de fonte, de spiegel et de ferro-manganèse carburé dans la Communauté

Consumo di rottame, di ghisa, di ghisa speculare e di ferro-manganèse affinato e carburato nella Comunità

Verbrauch an Schrott, Rohisen, Spiegeleisen und Hochofen-Ferromangan in der Gemeinschaft

Verbruik van schroot, ruwlijzer, spiegelijzer en hoogoven-ferromangaan in de Gemeenschap

1000 t

Zeit Période Periodo Tijdvak	Stahlwerke · Aciéries Acciaierie · Staalfabrieken					Hochöfen (a) Hauts fourneaux (a) Alci forni (a) Hoogovens (a)	Unabh. Stahl- gießereien Fonderies d'acier Indép. Fonderie di acciaio indip. Onafhanke- lijke staa- lieterijen	Walzwerke · Laminiers Laminatoir · Walsereien		Insgesamt Total Totale Totaal
	Thomasstahl	S.M.-Stahl	Elektrostahl	Sonst. Stahl	Insgesamt			Schweiß- eisenpakete	Verbrauch zum Weiter- auswalzen Prod. usagés relaminés Prodotti usati per rilaminazione Verbruik voor herwaling	
	Acier Thomas	Acier Martin	Acier électrique	Autr. aciers	Total			Fer au paquet		
	Acciaio Thomas	Acciaio Martin	Acciaio elettrico	Altri acciai	Totale			Ferro a pacchetto		
Thomasstaal	Martinstaal	Elektrostaal	And. soorten	Totaal	Pakketijzer					
	1	2	3	4	5	6	7	8	9	10
Schrott (b) · Ferraille (b) · Rottame (b) · Schroot (b)										
1954	1 375	13 130	3 283	13	17 801	3 459		95	166	
1955	1 698	14 813	3 935	5	20 451	4 030	553	105	223	25 352
1956	1 740	16 150	4 573	2	22 465	4 363	592	91	228	27 739
1957	1 839	17 230	5 330	40	24 439	3 907	627	34	244	29 251
1958	1 886	15 879	5 280	138	23 183	3 165	649	47	235	27 279
1959	2 253	16 962	5 812	230	25 257	2 902	633	34	230	29 056
1960	2 692	19 189	6 881	357	29 119	3 026	731	31	284	33 191
1961	2 670	18 710	7 433	486	29 299	2 876	819	23	272	33 289
1962	2 784	18 045	7 870	722	29 421	2 174	806	20	275	32 496
1963	3 162	17 425	8 246	1 245	30 078	2 021	720	16	255	33 090
Rohisen · Fonte · Ghisa · Ruwlijzer										
1954	24 758	4 679	149	1	29 587					
1955	30 396	6 049	172	4	36 621		43			36 664
1956	32 365	6 594	195	1	39 155		41			39 196
1957	32 958	7 205	232	53	40 448		38			40 486
1958	32 234	6 699	216	555	39 704		32			39 736
1959	34 935	7 314	269	913	43 431		19			43 450
1960	38 703	9 460	319	1 460	49 942		21			49 963
1961	37 865	9 564	357	2 192	49 978		21			49 999
1962	36 185	9 692	387	3 194	49 458		22			49 480
1963	34 966	9 176	350	4 930	49 423		17			49 440
Spiegeleisen und Hochofen-Ferromangan · Spiegel et ferro-manganèse Ghisa speculare e ferro-manganèse · Spiegelijzer en hoogoven-ferromangaan										
1954	286	199	25	0	510					
1955	357	220	29	0	606			12		618
1956	384	240	35	0	659			11		670
1957	413	259	39	0	711			12		723
1958	404	227	37	1	669			14		683
1959	407	222	38	4	671			11		682
1960	440	238	44	7	729			12		741
1961	431	225	48	11	715			13		728
1962	426	218	50	14	708			16		724
1963	382	200	53	22	657			15		672

(a) Y compris fours électriques à fonte
Compresi forni elettrici per ghisa

(b) Y compris chutes propres des usines
Compresi ricuperi interni

(a) Einschließlich Elektro-Rohisenöfen
Met inbegrip van elektrische ruwlijzerovens

(b) Einschließlich Kreislaufmaterial
Met inbegrip van omloopschroot

Schrott- und Rohisenverbrauch (a) je Tonne Rohstahl nach Ländern und für die Gemeinschaft insgesamt nach Erzeugungsverfahren

Consommation par pays, de ferrailles, et de fonte (a) par tonne d'acier produite et, pour l'ensemble de la Communauté, par procédés de fabrication

Consumo per paese di rottami di ferro e di ghisa (a) per tonnellata d'acciaio prodotta e secondo il processo di fabbricazione per l'insieme della Comunità

Verbruik van schroot en ruwlijzer (a) per ton ruwstaal verdeeld naar produktie-procédés per land en voor de Gemeenschap in totaal

kg/t

Zeit Période Periodo Tijdvak	Stahlwerke — ohne unabhängige Stahlgießereien Acieries — sans les fonderies d'acier indépendantes Acciaierie — senza le fonderie di acciaio indipendenti Staalfabrieken — onafhankelijke staalgietereien niet inbegrepen					Unabhängige Stahlgießereien Fonderies d'acier indipendenti Fonderie di acciaio indipendenti Onafhankelijke staalgietereien
	Thomas	S.M.-Stahl Martin Martinstaal	Elektrostahl Electrico Electrico Elektrostaal	Sonstiger Autres Altri Andere	Insgesamt Total Totale Totaal	
	1	2	3	4	5	6
A) Schrott - Ferraille						
1954	62	753	950	918	407	.
1955	63	720	942	927	389	944
1956	60	728	944	944	397	950
1957	61	731	953	493	409	977
1958	66	715	954	272	401	1 005
1959	71	723	945	238	400	1 036
1960	75	697	940	227	400	1 034
1961	76	691	944	204	401	1 046
1962	82	683	962	208	408	1 037
1963	95	690	977	228	415	1 034
B) Rohisen (a) - Fonte (a)						
1954	1 107	281	49	66	694	
1955	1 117	307	47	126	715	94
1956	1 114	310	46	62	709	83
1957	1 107	317	48	666	695	78
1958	1 115	314	45	865	704	71
1959	1 097	322	45	920	705	66
1960	1 089	353	49	920	702	47
1961	1 081	362	51	925	699	43
1962	1 073	375	53	920	697	49
1963	1 060	371	48	901	691	47

Zeit Période Periodo Tijdvak	Alle Verfahren zusammen (b) (c) - Ensemble des procédés (b) (c) Tutti i processi di fabbricazione (b) (c) - Alle procédés tezamen (b) (c)						
	EGKS CECA	Deutschland (BR)	France	Italia	Nederland	UEBL - BLEU	
						Belgique België	Luxembourg
7	8	9	10	11	12	13	
A) Rottami - Schroot							
1954	407	430	360	794	794	192	100
1955	396	396	359	783	744	218	106
1956	403	407	365	775	727	226	113
1957	416	417	373	770	707	233	115
1958	408	410	379	764	615	206	117
1959	407	415	369	754	552	205	144
1960	407	406	371	745	538	214	154
1961	408	407	374	725	505	209	149
1962	412	415	371	714	517	202	174
1963	421	428	368	734	470	199	182
B) Ghisa (a) - Ruwlijzer (a)							
1954	694	668	740	299	318	913	1 015
1955	708	704	749	307	359	904	1 004
1956	702	693	745	313	372	902	1 002
1957	672	682	739	319	390	892	993
1958	697	688	731	327	495	919	986
1959	699	684	743	337	557	923	975
1960	696	688	738	349	575	913	962
1961	692	683	735	370	602	915	968
1962	688	676	735	391	591	925	937
1963	685	666	739	376	644	934	929

(a) Einschließlich Spiegeleisen und Hochofen-Ferromangan — je t Netto-erzeugung

(b) Einschließlich unabhängige Stahlgießereien

(c) Für das Jahr 1954 ohne unabhängige Stahlgießereien

(a) Y compris Spiegel et ferro-manganèse carburé — par t de production nette

(b) Y compris fonderies d'acier indépendantes

(c) Pour l'année 1954 sans les fonderies d'acier indépendantes

(a) Met inbegrip van spiegelijzer en hoogoven-ferromangaan — per ton v.d. nettostaalproductie

(b) Met inbegrip van de onafhankelijke staalgietereien

(c) Voor het jaar 1954 exclusief onafhankelijke staalgietereien

(a) Ivi compresi: ghisa speculare, e ferro-manganese carburato — per tonnellata di produzione netta

(b) Ivi comprese: le fonderie di acciaio indipendenti

(c) Fonderie d'acciaio indipendenti escluse per l'anno 1954

Consommation de ferraille (a), par service
Consumo di rottame (a), per reparto

Verbrauch an Schrott (a) nach Anlagen
Verbruik van schroot (a) per installaties

1000 t

Zeit Période Periodo Tijdvak	Deutschland (BR)	France	Italia	Nederland	UEBL · BLEU		EGKS CECA
					Belgique België	Luxembourg	
					1	2	
A) Schrottverbrauch in den Hochöfen (b) · A) Consommation de ferraille dans les hauts fourneaux (b) A) Consumo di rottame negli alti forni (b) · A) Verbruik van schroot in de hoogovens (b)							
1954	1 388	1 080	61	11	645	274	3 459
1955	1 569	1 348	61	0	804	248	4 030
1956	1 552	1 392	60	0	1 032	327	4 363
1957	1 279	1 313	52	0	981	282	3 907
1958	826	1 329	48	1	723	238	3 165
1959	864	1 186	24	—	640	188	2 902
1960	920	1 257	35	0	617	197	3 026
1961	891	1 219	40	—	512	214	2 876
1962	834	883	30	—	318	109	2 174
1963	752	834	19	—	327	89	2 021
B) Schrottverbrauch in den Stahlwerken · B) Consommation de ferraille dans les aciéries B) Consumo di rottame nelle acciaierie · B) Verbruik van schroot in de staalfabrieken							
1954	8 610	3 780	3 446	737	945	283	17 803
1955	9 455	4 370	4 362	722	1 199	343	20 451
1956	10 513	4 761	4 729	727	1 346	389	22 465
1957	11 360	5 054	5 430	830	1 362	403	24 439
1958	10 494	5 291	4 962	876	1 164	396	23 183
1959	11 898	5 393	5 267	915	1 258	526	25 257
1960	13 485	6 187	6 321	1 037	1 458	631	29 919
1961	13 216	6 305	6 811	987	1 368	612	29 034
1962	13 151	6 131	6 996	1 061	1 384	698	29 421
1963	13 194	6 204	7 459	1 078	1 412	732	30 078
C) Schrottverbrauch in den Walzwerken (c) · C) Consommation de ferraille dans les laminoirs (c) C) Consumo di rottame nei laminatoi (c) · C) Verbruik van schroot in de walsenlijnen							
1954	24	54	122	—	61	—	261
1955	33	97	129	—	69	—	328
1956	33	91	125	—	70	—	319
1957	27	102	128	—	21	—	278
1958	21	91	143	—	27	—	282
1959	20	73	142	—	29	—	264
1960	20	91	176	—	28	—	315
1961	15	72	182	—	26	—	295
1962	13	73	188	—	21	—	295
1963	14	78	162	—	16	—	270
D) Schrottverbrauch in den unabh. Stahlgießereien · D) Consomm. de ferraille dans les fonderies d'acier indép. D) Consumo di rottame nelle fonderie di acciaio indep. · D) Verbruik van schroot in de onafh. staalgietrijlen							
1954	—	—	19	—	—	—	—
1955	262	180	18	7	85	—	553
1956	291	185	14	8	94	—	592
1957	302	202	14	9	100	—	627
1958	287	263	15	8	76	—	649
1959	312	226	28	8	59	—	633
1960	363	240	40	8	80	—	731
1961	394	277	44	7	97	—	819
1962	377	270	50	7	102	—	806
1963	335	255	39	7	85	—	721
E) Schrottverbrauch insgesamt · E) Consommation totale de ferraille E) Consumo totale di rottame · E) Verbruik van schroot in totaal							
1954	—	—	3 648	—	—	283	—
1955	11 319	5 995	4 570	729	2 158	591	25 362
1956	12 389	6 429	4 928	735	2 542	716	27 739
1957	12 968	6 671	5 624	839	2 464	685	29 251
1958	11 628	6 974	5 168	885	1 990	634	27 279
1959	13 094	6 878	5 461	923	1 986	714	29 056
1960	14 788	7 775	6 572	1 045	2 183	828	33 191
1961	14 516	7 863	7 077	994	2 003	826	33 289
1962	14 375	7 362	7 264	1 068	2 825	807	32 701
1963	14 296	7 376	7 679	1 086	2 840	821	33 096

(a) Einschl. Gußbruch
(b) Einschl. Elektro-Rohisenöfen
(c) Für Schweißisenpakete und zum Weiterauswalzen verbrauchtes Material
(kein Halbzeug)

(a) Vieilles fontes incluses
(b) Et fours électriques à fonte
(c) Pour fer au paquet et produits usagés relaminés

(a) Met inbegrip van gegoten schroot
(b) Met inbegrip van elektrische ruwijzerovens.
(c) Voor pakketijzer en gebruikte producten rechtstreeks bestemd voor herwalsing (geen halffabrikaten)

(a) Rottami di ghisa inclusi
(b) E forni elettrici per ghisa
(c) Per ferro a pacchetti e rilaminazioni

Part de chaque pays à la consommation totale de ferraille

Parte di ogni paese sul consumo totale di rottame

Anteil jedes Landes am Gesamtverbrauch von Schrott

Aandeel van elk land in het totale verbruik van schroot

96BIS

1000 t

Zeit Période Periodo Tijdvak	Deutschland (BR)	France	Italia	Nederland	UEBL · BLEU		EGKS CECA
					Belgique België	Luxembourg	
					1	2	
1954	100,0
1955	44,6	23,6	18,0	2,9	8,5	2,4	100,0
1956	44,7	23,2	17,7	2,7	9,1	2,6	100,0
1957	44,3	22,8	19,2	2,9	8,4	2,4	100,0
1958	42,6	25,6	19,0	3,2	7,3	2,3	100,0
1959	45,1	23,7	18,8	3,2	6,8	2,4	100,0
1960	44,6	23,4	19,8	3,1	6,6	2,5	100,0
1961	43,6	23,6	21,3	3,0	6,0	2,5	100,0
1962	43,9	22,5	22,2	3,3	5,6	2,5	100,0
1963	43,2	22,3	23,2	3,2	5,6	2,5	100,0

Consommation de ferraille par tonne de fonte produite dans les installations productrices de fonte (a)

Consumo di rottame per tonnellata di ghisa prodotta nelle installazioni produttrici di ghisa (a)

Verbrauch an Schrott in den Roheisenerzeugungsanlagen (a) pro Tonne erzeugten Roheisens

Verbruik van schroot in de produktie-installaties voor ruwlijzer (a) per ton geproduceerd ruwlijzer

97

kg/t

Zeit Période Periodo Tijdvak	Deutschland (BR)	France	Italia	Nederland	UEBL · BLEU		EGKS CECA
					Belgique België	Luxembourg	
					1	2	
1954	92	122	47	18	141	98	104
1955	81	123	36	0	150	81	98
1956	75	122	31	0	185	100	700
1957	60	110	24	0	176	85	87
1958	42	111	23	1	131	73	73
1959	40	95	11	—	107	55	62
1960	36	90	13	0	95	53	56
1961	35	85	13	—	79	57	53
1962	34	63	8	—	47	31	40
1963	33	58	5	—	47	25	38

(a) Y compris consommation de ferraille dans les fours électriques à fonte
Ivi compreso il consumo di rottame nei forni elettrici per ghisa

(a) Einschl. Schrottverbrauch in Elektro-Rohisenerzeugungsanlagen
Met inbegrip van het verbruik van schroot in de elektrische ruwlijzerovens

Consommation de fonte, de spiegel et de ferro-manganèse carburé, pour la production d'acier

Consumo di ghisa, di ghisa speculara e di ferro-manganèse carburato per la produzione di acciaio

Verbrauch an Roh Eisen, Spiegeleisen und Hochofen-Ferromangan für die Stahlerzeugung

Verbruik van ruw ijzer, spiegelijzer en hoogovenferromangaan voor de staalproductie

DEUTSCHLAND (BR) · FRANCE · ITALIA

1000 t

Zeit Période Periodo Tijdvak	Roh Eisen (a) · Fonte (a) Ghisa (a) · Ruw ijzer (a)			Spiegeleisen und Hochofen-Ferromangan Spiegel et ferro-manganèse carburé Ghisa speculara e ferro-manganèse carburato Spiegelijzer en hoogovenferromangaan			Insgesamt · Total Totale · Totaal		
	Stahlwerke Acieries Acciaierie Staalafabrieken	Unabh. Stahl- gieBereien Fonderies d'acier indép. Fonderie di acciaio indep. Onafh. staal- gieterijen	Insgesamt Total Totale Totaal	Stahlwerke Acieries Acciaierie Staalafabrieken	Unabh. Stahl- gieBereien Fonderies d'acier indép. Fonderie di acciaio indep. Onafh. staal- gieterijen	Insgesamt Total Totale Totaal	Stahlwerke Acieries Acciaierie Staalafabrieken	Unabh. Stahl- gieBereien Fonderies d'acier indép. Fonderie di acciaio indep. Onafh. staal- gieterijen	Insgesamt Total Totale Totaal
Deutschland (BR)									
1954	13 138			210			13 348		
1955	16 946	31	16 977	257	5	262	17 203	36	17 239
1956	18 094	30	18 124	265	4	269	18 359	34	18 393
1957	18 759	26	18 785	286	4	290	19 045	30	19 075
1958	17 779	20	17 799	267	4	271	18 046	24	18 070
1959	19 818	13	19 831	290	3	293	20 108	16	20 124
1960	23 129	13	23 142	312	4	316	23 441	17	23 458
1961	22 515	13	22 528	305	4	309	22 820	17	22 837
1962	21 720	11	21 731	292	3	295	22 012	14	22 026
1963	20 778	9	20 787	265	3	268	21 043	12	21 055
France									
1954	7 573			180			7 753		
1955	9 243	6	9 249	202	5	207	9 445	11	9 456
1956	9 782	5	9 787	220	4	224	10 002	9	10 011
1957	10 160	6	10 166	240	4	244	10 400	10	10 410
1958	10 446	7	10 453	229	8	237	10 675	15	10 690
1959	11 047	4	11 051	222	6	228	11 269	10	11 279
1960	12 494	4	12 498	252	5	257	12 746	9	12 755
1961	12 682	4	12 686	234	7	241	12 916	11	12 927
1962	12 422	6	12 428	224	10	234	12 646	16	12 662
1963	12 753	5	12 758	205	10	215	12 958	15	12 973
Italia									
1954	1 222	1	1 223	39	—	39	1 261	1	1 262
1955	1 613	1	1 614	52	0	52	1 665	1	1 666
1956	1 802	1	1 803	60	0	60	1 862	1	1 863
1957	2 111	1	2 111	65	0	65	2 175	1	2 176
1958	2 003	1	2 004	57	0	57	2 060	1	2 061
1959	2 245	1	2 246	47	0	47	2 292	1	2 293
1960	2 844	1	2 845	47	0	47	2 891	1	2 892
1961	3 337	0	3 337	54	1	55	3 392	1	3 393
1962	3 672	0	3 672	60	1	61	3 732	1	3 733
1963	3 736	0	3 736	63	1	64	3 799	1	3 800
Nederland									
1954	290	0		5	0		295	0	
1955	346	0	346	5	0	5	351	0	351
1956	384	0	384	7	0	7	391	0	391
1957	454	0	454	8	0	8	462	0	462
1958	703	0	703	8	0	8	711	0	711
1959	922	0	922	8	0	8	930	0	930
1960	1 107	0	1 107	10	0	10	1 117	0	1 117
1961	1 175	0	1 175	11	0	11	1 186	0	1 186
1962	1 222	0	1 222	10	0	10	1 232	0	1 232
1963	1 498	0	1 498	11	0	11	1 509	0	1 509
Belgique / België									
1954	4 520			50			4 570		
1955	5 264	5	5 269	60	2	62	5 324	7	5 331
1956	5 669	8	5 677	70	3	73	5 739	11	5 750
1957	5 506	5	5 511	76	3	79	5 582	8	5 590
1958	5 434	4	5 438	76	2	78	5 510	6	5 516
1959	5 863	2	5 865	70	1	71	5 933	3	5 936
1960	6 477	3	6 480	70	2	72	6 547	5	6 552
1961	6 329	3	6 332	71	2	73	6 400	5	6 405
1962	6 706	4	6 710	81	2	83	6 787	6	6 793
1963	6 950	3	6 953	76	2	78	7 026	5	7 031
Luxembourg									
1954	2 846	—	2 846	26	—	26	2 872	—	2 872
1955	3 209	—	3 209	31	—	31	3 240	—	3 240
1956	3 426	—	3 426	36	—	36	3 462	—	3 462
1957	3 462	—	3 462	35	—	35	3 497	—	3 497
1958	3 338	—	3 338	33	—	33	3 331	—	3 331
1959	3 536	—	3 536	34	—	34	3 570	—	3 570
1960	3 891	—	3 891	39	—	39	3 930	—	3 930
1961	3 940	—	3 940	40	—	40	3 980	—	3 980
1962	3 717	—	3 717	39	—	39	3 756	—	3 756
1963	3 707	—	3 707	37	—	37	3 744	—	3 744

(a) Toutes catégories exceptées celles des col. 4 à 6
Tutte le categorie eccettuate quelle delle colonne 4 a 6

(a) Alle Sorten, ausgenommen diejenigen der Spalten 4 bis 6
Alle soorten, met uitzondering van die der kolommen 4 tot 6

Production de coke de four des cokeries sidérurgiques de l'ensemble de la Communauté

Produzione di coke da forno delle cokerie siderurgiche dell'insieme della Comunità

Erzeugung der Hüttenkokereien an Hochofenkoks in der Gemeinschaft

Produktie van hoogovenkokes in de hoogovenkokesfabrieken verbonden aan de Ijzer- en staalindustrie van de Gemeenschap

100

1000 t — %

Zeit Période Periodo Tijdvak	Erzeugung insgesamt Production totale Produzione totale Totale produktie	Darunter Hüttenkokereien · Dont cokeries sidérurgiques Di cul cokerie siderurgiche · Waarvan hoogoven cokesfabrieken						Sp. 8 Sp. 1 Col. 8 Col. 1 Col. 8 Col. 1 Col. 8 Col. 1 x 100	
		Großkoks Gros coke Coke grosso Grove cokes	Gießereikoks Coke de fond. Coke da fond. Giaterijkokes > 80 mm	Brechkoks · Coke Coke · Cokes		Koksgrus Poussier d.c. Polvere di c. Cokesgruis < 10 mm	Sonstiger Autra Altra Andere		Insgesamt Total Totale
				80—60 60—40	40—20 20—10				
1	2	3	4	5	6	7	8	9	
1952	62 379	14 784	23,7	
1953	61 514	13 991	22,7	
1954	59 833	11 535	13	1 520	734	589	68	14 459	24,2
1955	68 633	12 449	11	2 284	877	653	68	16 342	23,8
1956	74 809	12 936	5	2 927	1 021	729	96	17 714	23,7
1957	77 168	13 262	10	3 022	986	758	95	18 133	23,5
1958	74 431	13 256	8	3 138	994	815	96	18 307	24,6
1959	70 187	13 419	3	3 095	932	844	97	18 390	26,2
1960	73 929	14 705	1	3 171	894	884	125	19 780	26,8
1961	73 442	14 659	1	3 202	901	869	130	19 762	26,9
1962	72 144	14 472	25	3 389	920	918	166	19 890	27,6
1963	71 073	13 988	41	3 326	1 000	945	155	19 456	27,4

Consommation de coke (a), par tonne de produit obtenu, dans les installations d'agglomération et dans les installations productrices de fonte

Consumo di coke (a), per tonnellata di prodotto ottenuto, negli impianti di agglomerazione e nelle installazioni produttrici di ghisa

kg/t

Verbrauch an Koks (a) pro Tonne erzeugten Sinters bzw. Roheisens in den Hüttenanlagen sowie in den Roheisenerzeugungsanlagen

Verbruik van cokes (a) per ton geproduceerd sinter in de sinterinstallaties en per ton geproduceerd ruw-ijzer in de installaties voor de produktie van ruw-ijzer

102

Zeit Période Periodo Tijdvak	Deutschland (BR)	France	Italia	Nederland	UEBL · BLEU		EGKS CECA
					Belgique Belgie	Luxembourg	

**In den Hüttenanlagen (b) · Dans les installations d'agglomération (b)
Negli impianti di agglomerazione (b) · In de sinterinstallaties (b)**

1954	72	87	49	—	79	—	68
1955	58	80	38	—	59	—	55
1956	53	80	48	—	64	—	51
1957	61	73	45	85	76	—	56
1958	68	64	43	75	70	0	60
1959	73	70	42	77	87	—	65
1960	78	63	42	49	71	—	65
1961	81	48	45	40	68	—	63
1962	76	60	54	22	63	12	63
1963	63	73	57	44	62	41	63

**Direkter Einsatz in den Hochöfen (c) · Enfournement direct dans les hauts fourneaux (c)
Informamento diretto negli alti forni (c) · Direkt verbruik in de hoogovens (c)**

1954	955	993	779	948	885	1 093	960
1955	956	1 023	758	993	891	1 114	970
1956	956	1 036	787	980	873	1 088	969
1957	963	1 035	751	831	884	1 120	972
1958	922	1 023	750	839	890	1 100	949
1959	866	1 009	707	807	862	1 090	911
1960	834	980	680	787	852	1 092	883
1961	803	967	642	729	829	1 074	857
1962	753	917	664	700	793	1 058	814
1963	726	846	636	657	757	964	769

- (a) Y compris semi-coke et poussier de coke
Compresi semi-coke e polvere di coke
- (b) En kg par t d'agglomérés produites
In kg per t di agglomerati prodotti
- (c) Y compris fours électriques à fonte
Inclusi forni elettrici per ghisa

- (a) Einschl. Schmelzkoks und Koksgrus
Met inbegrip van halfcokes en cokesgruis
- (b) In kg pro Tonne erzeugten Sinters
In kg per ton geproduceerd sinter
- (c) Einschl. Elektro-Rohiseneröfen
Met inbegrip van elektrische ruw-ijzerovens

Verbrauch an Koks (a) nach Anlagen sowie Verbrauch an anderen festen Brennstoffen (EGKS insgesamt) in den Werken der Eisen- und Stahlindustrie der Gemeinschaft (b) (ohne Hüttenkokereien)

Consommation de coke (a), par service, et d'autres combustibles solides (ensemble CECA) dans les usines sidérurgiques de la Communauté (b) (cokeries sidérurgiques exclues)

Consumo di coke (a), per installazioni, e consumo di altri combustibili solidi (insieme della CECA) negli stabilimenti siderurgici della Comunità (b) (cokerie siderurgiche escluse)

Verbruik van cokes (a) per installaties en verbruik van andere vaste brandstoffen (totaal van de EGKS) in de ijzer- en staalindustrie van de Gemeenschap (b) (hoogovenscokesfabrieken niet inbegrepen) 1000 t

Zeit Période Periodo Tijdvak	Deutschland (BR)	France	Italia	Nederland	UEBL · BLEU		EGKS CECA		
					Belgique België	Luxembourg			
	1	2	3	4	5	6	7		
A) Koksverbrauch in den Hüttenanlagen · Consommation de coke dans les installations d'agglomération									
A) Consumo di coke negli impianti di agglomerazione · Verbruik van cokes in de slinterinstallaties									
1954	738	130	54	—	53	—	975		
1955	695	140	52	—	42	—	929		
1956	665	146	69	—	47	—	927		
1957	826	145	70	51	53	—	1 145		
1958	986	173	79	52	65	1	1 356		
1959	1 157	267	78	62	145	—	1 709		
1960	1 544	399	90	47	159	—	2 239		
1961	1 715	354	108	72	218	—	2 467		
1962	1 750	601	132	43	306	38	2 870		
1963	1 567	1 064	145	104	320	183	3 382		
B) Koksverbrauch in den Hochöfen (c) · Consommation de coke dans les hauts fourneaux (c)									
B) Consumo di coke negli alti forni (c) · Verbruik van cokes in de hoogovens (c)									
1954	14 337	8 776	1 011	578	4 048	3 059	31 809		
1955	18 512	11 192	1 272	664	4 758	3 396	39 794		
1956	19 695	11 826	1 523	649	4 962	3 561	42 216		
1957	20 689	12 298	1 605	586	4 932	3 727	43 837		
1958	18 197	12 230	1 580	769	4 919	3 601	41 296		
1959	18 710	12 547	1 500	919	5 144	3 718	42 538		
1960	21 471	13 730	1 854	1 060	5 557	4 053	47 716		
1961	20 419	13 924	1 984	1 060	5 350	4 053	46 790		
1962	18 264	12 800	2 379	1 101	5 367	3 792	43 703		
1963	16 626	12 100	2 398	1 123	5 266	3 433	40 946		
Zeit Période Periodo Tijdvak	Deutschland (BR)	France	Italia	Nederland	UEBL · BLEU		EGKS CECA	Braunkohlen und -briketts Lignite et briquettes de lignite Carbon fossile e macronelle Steenkool en -briketten	
					Belgique België	Luxembourg			
	8	9	10	11	12	13	14	15	16
C) Koksverbrauch für sonstige Zwecke in der Eisen- und Stahlindustrie · Consommation de coke pour autres usages dans la sidérurgie									
C) Consumo di coke per altri impieghi nell'industria siderurgica · Verbruik van cokes voor andere verbruiksdoeleinden in de ijzer- en staalindustrie									
1954	285	381	72	10	153	114	1 015		
1955	435	384	95	6	147	25	1 092		
1956	478	412	94	21	128	25	1 158		
1957	502	356	95	25	96	15	1 089		
1958	431	352	104	5	93	22	1 007		
1959	336	332	185	4	100	41	998		
1960	354	368	244	9	94	32	1 101		
1961	295	401	168	2	84	46	996		
1962	330	324	118	6	88	46	912		
1963	324	380	106	11	135	48	1 005		
D) Verbrauch an Koks und sonstigen festen Brennstoffen insgesamt · Consommation totale de coke et d'autres combustibles solides									
D) Consumo totale di coke e di altri combustibili solidi · Verbruik van cokes en van andere vaste brandstoffen in totaal									
1954	15 360	9 287	1 137	588	4 254	3 173	33 799	4 422	998
1955	19 642	11 716	1 419	670	4 947	3 421	41 813	4 432	912
1956	20 838	12 384	1 686	670	5 137	3 586	44 301	4 309	821
1957	22 017	12 799	1 770	662	5 081	3 742	46 071	3 850	849
1958	19 614	12 755	1 763	826	5 077	3 624	43 659	3 640	838
1959	20 203	13 146	1 763	985	5 389	3 759	45 245	3 522	822
1960	23 369	14 497	2 179	1 116	5 810	4 085	51 056	3 898	827
1961	22 429	14 679	2 260	1 134	5 652	4 099	50 253	3 832	761
1962	20 344	13 725	2 629	1 150	5 761	3 876	47 485	4 025	546
1963	18 517	13 545	2 649	1 238	5 721	3 664	45 334	3 857	484

(a) Y compris semi-coke et poussier de coke
(b) Non compris les fonderies d'acier indépendantes
(c) Y compris fours électriques à fonte

(a) Einschließlich Schweißkoks und Koksgruß
(b) Ohne Verbrauch der unabhängigen Stahlwerke
(c) Einschließlich Elektro-Rohisenöfen

(a) Compresi semi-coke e polvere di coke
(b) Non comprese le fonderie di acciaio indipendenti
(c) inclusi forni elettrici per ghisa

(a) Met inbegrip van halfcokes en koksgruis
(b) Verbruik der onafhankelijke staalfabrieken niet inbegrepen
(c) Met inbegrip van elektrische ruwijzerovens

Réceptions de combustibles solides des usines sidérurgiques de l'ensemble de la Communauté (a) (cokeries sidérurgiques exclues)

Arrivi di combustibili solidi negli stabilimenti siderurgici del Insieme della Comunità (a) (cokerie siderurgiche escluse)

Zugänge an festen Brennstoffen bei den Hüttenwerken der Gemeinschaft (a) (ohne Hüttenkokerieen)

Aanvoer van vaste brandstoffen bij de IJzer- en staalindustrie van de Gemeenschap (a) (hoogoven-cokesfabrieken niet inbegrepen)

1000 t

103

Zeit Période Periodo Tijdvak	Arten · Nature · Natura · Soorten				Insgesamt Total Totale Totaal	Herkunft · Provenance · Provenienza · Herkomst			
	Koks und Steinkohlenschwelkoks Cokes et semi-cokes de houille Coke e semi-coke di carbon fossile Cokes en steenkoolhalfcokes	Koksgrus Foussler de coke Polvere di coke Cokesgruis	Steinkohlen und -briketts Houille et briquettes Carbon fossile e mattonelle Steenkool en -briketten (b)	Braunkohlen und -briketts Lignite et briquettes de lignite Lignite e mattonelle di lignite Bruinkool en -briketten (c)		EGKS · CECA			Dritte Länder Pays tiers Paesi terzi Derde landen
						Hüttenkokerieen Cokeries sidérurgiques Cokerie siderurgiche Hoogoven-cokesfabrieken	Sonstige Herkunft Autres provenances Altra provenienze Overige	Insgesamt Total Totale	
						6	7	8	
1	2	3	4	5	6	7	8	9	
1954	32 959	1 165	4 590	1 036	39 750	12 843	26 746	39 589	162
1955	41 121	1 327	4 692	968	48 108	14 671	33 246	47 917	192
1956	43 992	1 416	4 613	874	50 895	15 616	35 117	50 733	161
1957	45 819	2 086	4 076	876	52 857	16 123	36 479	52 602	255
1958	43 139	1 906	3 714	853	49 612	16 153	33 321	49 474	138
1959	43 164	2 089	3 601	838	49 692	16 336	33 273	49 609	83
1960	48 416	2 674	4 004	874	55 968	17 684	38 174	55 858	110
1961	47 857	2 817	3 901	782	55 357	17 925	37 230	55 155	202
1962	44 746	3 003	4 146	564	52 459	18 075	34 100	52 175	284
1963	42 285	3 304	3 900	538	50 031	17 427	32 500	49 927	104

(a) Non compris les fondries d'acier indépendantes
Non compresa la fonderia d'acciaio indipendenti
(b) Y compris poussières d'antracite
Ivi compresa la polveri di antracite
(c) Y compris le coke de lignite
Ivi compreso il coke di lignite

(a) Unabhängige Stahlgießereien nicht eingeschlossen
Onafhankelijke staalgieterijen niet inbegrepen
(b) Einschließlich Anthrazitstaub
Inclusief anthracietgruis
(c) Einschließlich Braunkohlenschwelkoks
Inclusief bruinkoolcokes

Livraisons d'énergie de la sidérurgie

Consegne di energia dell'industria siderurgica

Angaben von Energie durch die Eisen- und Stahlindustrie

Leveringen van energie door de IJzer- en staalindustrie

Zeit Période Periodo Tijdvak	Gichtgas De gaz de haut fourneau Di gas d'alto forno Hoogoven-gas		Starkgas Gaz de distillation Gas di distillazione Distillatiegas		Strom · D'électricité Di elettricità · Elektriciteit (a)	
	millions m ³	mio Nm ³	millions m ³	mio Nm ³	mio kWh	millions kWh
Insgesamt · Total · Totale · Totaal						
1954			1 830		1 919	
1955	15 624		1 972		2 091	
1956	14 579		2 339		7 023	
1957	10 903		2 417		2 458	
1958	6 691		2 568		3 410	
1959	6 846		2 678		3 496	
1960	11 462		2 741		3 738	
1961	11 006		2 771		4 493	
1962	5 953		2 871		4 172	
1963	5 828		2 733		3 863	
Darunter über Verteilernetz · Dont au réseau Di cui alla rete di distribuzione · Waarvan aan het voorzieningsnet						
1954			1 319		853	
1955	36		1 490		864	
1956	38		1 747		867	
1957	44		1 810		944	
1958	64		1 913		840	
1959	48		1 950		762	
1960	51		2 014		666	
1961	61		1 985		1 430	
1962	109		2 074		648	
1963	115		1 895		481	

(a) Directement à d'autres ateliers localement intégrés (excepté les fondries d'acier), au réseau, à d'autres usines et aux cokeries sidérurgiques
(a) Directamente ad altre officine localmente integrate (eccettuata la fonderia d'acciaio), alla rete, ad altri stabilimenti e alle cokerie siderurgiche

(a) Unmittelbar an sonstige örtlich verbundene Betriebe (ohne örtlich verbundene Stahlgießereien), an das Verteilernetz, an andere Werke und an die Hüttenkokerieen
(a) Rechtstreeks geleverd aan plaatselijk verbonden bedrijven (met uitzondering van de plaatselijk verbonden staalgieterijen), aan de voorzieningsnetten, aan andere bedrijven en aan de hoogoven-cokesfabrieken

104 BIS

Bilan de la consommation de combustibles et d'énergie dans la sidérurgie de la Communauté (sans les cokeries sidérurgiques, ni les fonderies d'acier indépendantes)

Consumo di combustibili e di energia nell'industria siderurgica della Comunità (non comprese le cokerie siderurgiche né le fonderie di acciaio indipendenti)

Zeit Période Periodo Tijdvak	COMBUSTIBLES SOLIDES: COMBUSTIBILI SOLIDI:		FESTE BRENNSTOFFE: VASTE BRANDSTOFFEN:			COMBUSTIBLES LIQUIDES: FLÜSSIGE BRENNST COMBUSTIBILI LIQUIDI: VLOEBARE BRANST		
	Koks einchl. Steinkohlen- schwefelkoks Coke et semi-coke de houille Coke e semi-coke di carbon fosile Cokes en steenhalfcokes	Koksgrun Poussier de coke Polvere di coke Cokegruut	Steinkohlen und -briketts (a) houille et briquettes (b) Carbon fossile massonelle (a) Steentool en -briettesen (a)	Braunkohlen und -briketts (b) Lignita et briquettes (b) Lignita e massonelle (b) Bruinkool en -briettesen (b)	Insgesamt - Total Totale - Total	Heizöl und Gasöl Fuel oil gaz-oil Cilo combustibile e gasolio Stookolie en dieselolie	Teer und Pech Goudron et brai Bitume e pece Teer en pek	Insgesamt - Total Totale - Total
	1	2	3	4	5	6	7	8
	1 000 t					1 000 t		
	Insgesamt - Total							
1954	32 528	1 178	4 426	991	39 123	1 133	64	1 197
1955	40 534	1 227	4 428	909	47 098	1 401	62	1 463
1956	43 043	1 274	4 291	818	49 426	1 644	101	1 745
1957	44 555	1 512	3 870	849	50 786	1 789	133	1 922
1958	42 005	1 662	3 634	838	48 139	1 947	121	2 068
1959	43 239	1 960	3 507	821	49 527	2 209	105	2 314
1960	48 467	2 491	3 886	826	55 670	2 855	88	2 943
1961	47 481	2 676	3 844	760	54 761	3 206	61	3 267
1962	44 383	2 980	3 993	543	51 899	3 861	66	3 927
1963	41 638	3 555	3 780	510	49 482	4 310	86	4 396
	dont Hauts fourneaux di cui Alti forni							
1954	31 752	11	6	—	31 769	1	0	1
1955	39 697	45	6	—	39 748	3	0	3
1956	42 068	80	38	1	42 187	2	0	2
1957	43 678	89	39	1	43 807	3	0	3
1958	41 147	101	23	1	41 272	2	0	2
1959	42 444	95	13	1	42 553	2	0	2
1960	47 620	123	21	1	47 765	7	0	7
1961	46 659	126	9	0	46 794	53	1	54
1962	43 584	229	8	0	43 821	184	1	185
1963	40 854	207	9	0	41 071	329	15	344
	dont Centrales électriques di cui Centrali elettriche							
1954	4	80	252	—	336	22	0	22
1955	2	63	196	—	261	26	—	26
1956	1	89	258	38	386	32	—	32
1957	0	69	240	54	363	49	0	49
1958	0	59	308	56	423	63	1	64
1959	0	73	413	73	559	63	1	64
1960	1	59	491	78	629	84	1	85
1961	1	66	597	73	737	93	0	93
1962	0	68	805	—	873	142	0	142
1963	0	93	853	—	946	156	3	159

(a) Y compris poussier d'antracite
(b) Y compris coke de lignite
(c) Millions m³ à 0° et 760 mm/Hg
(d) Millions m³ à 4 250 calories

(a) Ivi comprese le polveri di antracite
(b) Ivi compreso il coke di lignite
(c) Milioni di m³ a 0° e 760 mm/Hg
(d) Milioni di m³ a 4 250 calorie

Verbrauch von Brennstoffen und Energie in der Eisen- und Stahlindustrie der Gemeinschaft (ohne Hüttenkokerien und unabhängige Stahlgießereien)

Verbruik van brandstoffen en energie bij de IJzer- en staalindustrie van de Gemeenschap (hoogovensfabrieken en onafhankelijke staalgieterijen niet inbegrepen)

GAS : GAZ : GAS : GASEN :				ÉNERGIE ÉLECTRIQUE : STROM : ENERGIA ELETTRICA : STROOM :			Zeit Période Período Tijdvak
Eigenes Gichtgas (c) De hauts fourneaux des usines (c) Di alto forno degli stabilimenti (c) Eigen hoogovensgas (c)	Aus eigener Kokerie (d) des cokeries des usines (d) Delle cokerie degli stabilimenti (d) Uit eigen cokerafabriek (d)	Sonstiges Gas D'autres sources Da altre fonti Andere gassen	Insgesamt · Total Totale · Totaal	Aus eigener Erzeugung Produits dans les usines Prodotta negli stabilimenti In eigen fabrieken Beproduceer	Sonstiger Strom D'autres sources Da altre fonti Andere stroom	Insgesamt · Total Totale · Totaal	
9	10	11	12	13	14	15	
Millions m ³ · Mio Nm ³				Millions kWh			

Totale · Totaal

	3 520	5 913	.	8 220	7 212	15 432	1954
28 511	3 776	6 753	39 040	9 383	8 947	18 330	1955
29 276	4 491	6 790	40 557	10 180	9 762	19 942	1956
32 309	4 008	7 329	43 646	9 884	11 041	20 925	1957
31 710	4 243	4 923	40 876	9 582	11 197	20 779	1958
32 102	4 438	5 119	41 659	10 012	12 112	22 124	1959
35 514	5 632	4 631	45 797	10 381	15 511	25 892	1960
35 180	5 721	4 110	45 011	12 439	14 127	26 566	1961
34 091	5 697	3 488	43 276	13 464	13 995	27 459	1962
32 197	5 652	3 359	41 208	13 346	15 237	28 583	1963

**Darunter Hochofen
waarvan Hoogovens**


	52	1	1954
11 349	67	1	11 417	.	.	.	1955
11 971	69	1	12 041	.	.	.	1956
13 382	76	1	13 459	.	.	.	1957
12 624	64	—	12 688	.	.	.	1958
12 644	60	1	12 705	.	.	.	1959
13 602	91	7	13 700	.	.	2 791	1960
13 587	122	18	13 727	.	.	2 899	1961
13 348	165	11	13 524	.	.	2 884	1962
12 979	175	5	13 158	.	.	2 918	1963

**Darunter Stromerzeugungsanlagen
waarvan Elektrische centrales**

	247	28	1954
7 613	166	182	7 961	.	.	.	1955
5 877	106	123	6 106	.	.	.	1956
6 477	67	109	6 623	.	.	.	1957
7 278	87	109	7 474	.	.	.	1958
7 344	85	118	7 547	.	.	.	1959
8 793	129	95	9 017	.	.	823	1960
8 866	164	96	9 126	.	.	839	1961
8 501	187	83	8 771	.	.	793	1962
7 596	215	99	7 910	.	.	761	1963

(a) Einschließlich Anthrazitstaub
(b) Einschließlich Braunkohlenschwefelkoks und Briquetstaub
(c) In Millionen kcal/Nm³ O₂ und 760 mm QS
(d) In Millionen Nm³ von 4 250 kcal Nm³

(a) Anthracietgruis inbegrepen
(b) Bruinkoolkokes en briquetstof inbegrepen
(c) Miljoenen Nm³ bij O₂ en 760 mm kwikdruk
(d) In miljoenen eenheden van 4 250 cal. per Nm³



Teil I: Eisenschaffende Industrie

1^{re} Partie: Sidérurgie proprement dite

1^a Parte: Siderurgia propriamente detta

1^e Deel: IJzer- en staalproducerende industrie

VII

**Unabhängige Stahlgießereien
Fonderie di acciaio indipendenti**

**Fonderies d'acier indépendantes
Onafhankelijke staalgietereien**

Production d'acier liquide pour moulage, par procédés, dans l'ensemble des fonderies d'acier indépendantes de la Communauté (a) (Quantités et importance relative)

Produzione di acciaio spillato per getti secondo il processo di fabbricazione delle fonderie di acciaio indipendenti della Comunità (a) (Quantità e importanza

Erzeugung von Flüssigstahl für Stahlguß nach Verfahren in den unabhängigen Stahlgießereien der Gemeinschaft (a) (Mengen und Anteil an der Gesamterzeugung)

Productie van vloeibaar staal voor gietwerk per procédé in de onafhankelijke staalgietereien van de Gemeenschap (a) (Hoeveelheden en aandeel in de totale produktie)

1000 t — %

Zeit Période Periodo Tijdvak	Nach Verfahren · Par procédés Secondo il processo di fabbricazione · Per procédé				Insgesamt Total Totale Totaa	In % d. Gesamterz. an Flüssigst. f. Stahlg. En % de la production tot. d'ac. liq. p. moulage In % della prod. tot. di acciaio spillato per getti In % van de tot. prod. van vloeibaar staal voor gietwerk
	S.M.-Stahl Martin Martinstaal	Elektrostahl Electrique Elettrico Elektrostaal	Bessemer	Sonstiger Autres Altri Andere		
	1	2	3	4		
1955	43	310	225	8	586	50,9
1956	45	331	236	13	625	51,1
1957	50	349	228	13	640	51,6
1958	44	361	222	18	645	54,2
1959	28	396	167	17	608	55,4
1960	24	487	178	17	706	54,3
1961	16	559	183	25	783	54,6
1962	12	582	161	22	777	61,0
1963	9	530	146	13	698	56,4
	In % der Rohstahlerzeugung insgesamt · En % de la production totale d'acier brut In % della produzione di acciaio grezzo · In % van de totale produktie van ruwstaal					
1955	0,2	7,1	91,5	66,7	1,1	
1956	0,2	6,6	93,7	72,2	1,1	
1957	0,2	6,1	91,6	18,3	1,1	
1958	0,2	6,3	92,5	2,8	1,1	
1959	0,1	6,2	97,7	1,7	1,0	
1960	0,1	6,4	95,2	1,1	1,0	
1961	0,1	6,8	96,8	1,0	1,1	
1962	0,0	7,2	100,0	0,6	1,1	
1963	0,0	5,9	99,3	0,2	1,0	

(a) Pour la France, fonderies autonomes et fonderies intégrées à d'autres industries que la sidérurgie
Per la Francia, fonderie autonome e fonderie integrate a industrie diverse dalla siderurgia

(a) Für Frankreich, selbständige Stahlgießereien und Stahlgießereien, die mit anderen Industrien als der Eisen- und Stahlindustrie verbunden sind
Voor Frankrijk, zelfstandige staalgietereien en staalgietereien, die met andere industrieën dan de ijzer- en staalindustrie verbonden zijn

Consommation de matières premières de l'ensemble des fonderies d'acier indépendantes de la Communauté (a)

Rohstoffverbrauch in den unabhängigen Stahlgießereien der Gemeinschaft (a)

106

Consumo di materie prime dell'insieme delle fonderie di acciaio indipendenti della Comunità (a)

Grondstoffenverbruik van de onafhankelijke staalgieterijen van de Gemeenschap (a)

Zeit Période Periodo Tijdvak	Rohisen Fonte Ghisa Ruwijsjer (b)	Spiegelisen u. Hoch- ofen-Ferromangan Spiegel et ferro- manganèse carburé Ghisa specular e ferro-mn carburato Spiegelijzer en hoog- oven-ferromangan (b)	Sonstige Ferrolegierungen Autres ferro-alliages Altre ferro leghe Andere ferrolageringen	Schrott · Ferraille · Rottame · Schroot		Steinkohlen und -briketts Houille et briquettes de houille Carbon fossile e mattonelle Steenkool en -briketten (d)
				Insgesamt Total Totale Totaal (b)	Davon Eigenentfall Dont de chutes propres Di cui: Ricuperi Interni Waarvan: Opbrengst uit eigenbedrijf (c)	
				1000 t		
1						
1955	43	12	22	553	253	41
1956	41	11	24	594	267	45
1957	38	12	24	625	284	49
1958	32	14	22	648	281	55
1959	19	11	19	630	275	40
1960	21	12	23	730	316	41
1961	21	13	24	819	349	40
1962	22	16	25	806	351	34
1963	17	15	25	720	311	31

Zeit Période Periodo Tijdvak	Heizkoks einschl. Steinkohlenschwefkoks Coke et semi-coke de chauffage Coke e semi-coke di riscaldamento Cokas en halfcokes	Schmelzkoks und Spezialkoks Coke de fonderie et coke spécial Coke da fonderia e coke speciale Gieterijcokes en speciale cokas	Rohbraunkohle, -staub, Braunkohlenbriketts Lignite, poussières et briquettes de lignite Lignite, polvere e mattonelle di lignite Ruwe bruinkool, bruinkoolstof en bruinkoolbriketten	Flüssige Brennstoffe Combustibles liquides Combustibili liquidi Vloeibare brandstoffen	Gas Gaz Gas Gas (e)	Strom Electricité Elettricità Elektricitait						
							1000 t					
							1000 m³					
7												
1955	19	82	19	10	37 760	335 319						
1956	20	90	18	12	41 537	348 621						
1957	18	91	10	15	56 593	393 089						
1958	16	97	9	14	58 699	411 720						
1959	14	71	6	13	59 263	470 962						
1960	14	75	6	17	66 018	553 348						
1961	12	78	11	19	75 933	595 619						
1962	13	69	5	23	80 530	613 881						
1963	14	60	3	24	72 195	562 375						

(a) Pour la période avant janvier 1957, sans la Sarre
Par il periodo precedente il gennaio 1957 senza la Sarre

(b) Données par pays: voir tableaux précédents
Dati per paese: vedere tavole precedenti

(c) Non compris la récupération dans les usines
Non compresi i ricuperi di demolizione nello stabilimento

(d) Y compris poussières d'antracite
Compresa la polvere di antracite

(e) m³ à 4250 calories
m³ a 4250 calorie


(a) Für den Zeitraum vor Januar 1957 ohne Saarland
Voor de periode voor januari 1957 Saarland niet inbegrepen

(b) Ländangaben siehe vorhergehende Tabellen
Voor de cijfers per land zie men de voorgaande tabellen

(c) Altschrott der Werke nicht einbegriffen
Oud schroot uit eigen bedrijf niet inbegrepen

(d) Einschließlich Anthrazitstaub
Inclusief anthracietstof

(e) Berechnet auf 4250 kcal/Nm³
Berekend op basis van 4250 kcal/Nm³



Teil I: Eisenschaffende Industrie

1^{re} Partie: Sidérurgie proprement dite

1^a Parte: Siderurgia propriamente detta

1^e Deel: IJzer- en staalproducerende industrie

VIII

Stahlhandel
Commercio dei prodotti siderurgici

Négoce des produits sidérurgiques
Staalhandel

Réceptions nettes et livraisons nettes de produits sidérurgiques des négociants (a), par produits

Arrivi netti e consegna netta di prodotti siderurgici dei commercianti (a), per prodotti

1000 t						EGKS	CECA		
Zeit Période Periodo Tijdvak	Massenstähle · Aciers ordinaires					Fischerzeugnisse · Produits plats			
	Halbzeug Demi-produits Semi-prodotti Halfabriakaat	Schwere Profile Profilés lourds Profilati pesanti Zwaar profielstaal	Walzdraht Fil machine Vergella in matasse Walsdraad, gehaspeld	Stabstahl Aciers marchands Laminati mercantili Staaftaal en licht profielstaal	Insgesamt Total Totale Totaal	Darunter: Bleches > 3 mm Dont: Tôles > 3 mm Diciui: Lamiere > 3 mm Waarvan: Plaat > 3 mm			
								1	2
EGKS · CECA									
A) Zugänge · Réceptions · Arrivi · Ontvangsten									
1954 (b)	10	647	24	2 766	1 457		618		
1955 (b)	12	821	29	3 444	2 046		969		
1956	18	919	42	3 831	2 253		1 166		
1957	15	1 074	22	3 960	2 483		1 310		
1958	16	941	14	3 428	2 284		1 056		
1959	22	1 021	22	4 145	2 543		1 187		
1960	31	1 182	29	4 453	3 036		1 387		
1961	31	1 380	33	4 330	3 080		1 522		
1962	31	1 414	33	4 618	3 126		1 627		
1963	40	1 331	20	4 463	3 335		1 600		
B) Lieferungen · Livraisons · Consegne · Leveringen									
1954 (b)	10	603	22	2 847	1 378		584		
1955 (b)	10	859	27	3 376	1 966		959		
1956	14	936	37	3 731	2 222		1 160		
1957	16	998	26	3 706	2 406		1 186		
1958	17	897	16	3 480	2 272		1 054		
1959	23	1 005	21	4 071	2 573		1 171		
1960	30	1 146	28	4 307	2 901		1 372		
1961	32	1 377	33	4 476	2 927		1 488		
1962	32	1 359	30	4 606	3 046		1 551		
1963	37	1 340	20	4 561	3 304		1 612		
DEUTSCHLAND (BR)									
A) Zugänge · Réceptions · Arrivi · Ontvangsten									
1954 (b)	1	254	4	796	495		238		
1955 (b)	2	354	5	1 194	763		413		
1956	4	389	12	1 251	759		443		
1957	5	457	9	1 171	850		495		
1958	14	384	10	1 077	745		392		
1959	18	509	16	1 624	1 001		541		
1960	24	536	22	1 713	1 176		579		
1961	24	584	28	1 657	1 016		584		
1962	18	576	27	1 685	1 161		667		
1963	18	570	8	1 660	1 162		630		
B) Lieferungen · Livraisons · Consegne · Leveringen									
1954 (b)	1	234	3	790	486		231		
1955 (b)	2	357	5	1 147	709		391		
1956	4	398	11	1 150	733		441		
1957	5	424	9	1 103	798		435		
1958	14	390	10	1 174	786		424		
1959	18	473	15	1 563	979		509		
1960	22	534	21	1 622	1 126		582		
1961	25	597	28	1 720	1 050		592		
1962	18	578	24	1 717	1 095		607		
1963	16	578	8	1 722	1 164		643		

(a) Non compris les réceptions en provenance d'un autre négociant, ni pour les livraisons, celles à destination d'un autre négociant du pays
(b) Sans la Sarre

(a) Esclusi gli arrivi in provenienza da un altro commerciante del paese o, per la consegna, quelle destinate ad un altro commerciante del paese
(b) Senza la Sarre

Netto-Zugänge und -Lieferungen der Händler an Eisen- und Stahlerzeugnissen (a)
 Netto-ontvangst en leveringen van ijzer- en staalprodukten van de handelaren (a) per produkt

108

DEUTSCHLAND (BR)

1000 t

Acclaiso comune · Gewone staalsoorten		Insgesamt nach Herkunft bzw. Bestimmung Total par provenance ou destination Totale per provenienza resp. destinazione Totaal naar herkomst resp. naar bestemming			Edelstähle Aciers fins et spéciaux Acciai fini e speciali Specialstaal	Zeit Période Periodo Tijdvak	
Produotti piatti Platte produkten		Insgesamt Total Totale Totaal	Darunter: Aus bzw. in das Inland Dont: du/vers le pays Di cui: Dal resp. nel paese Waarvan: Uit/aan het binnenland	Darunter: And. Länder der Gemeinschaft Dont: autres pays CEEA Di cui: Altri paesi della Comunità Waarvan: And. landen van de Gemeenschap			
Darunter: Bleche < 3 mm Dont: Tôles < 3 mm Di cui: Lamière < 3 mm Waarvan: Plaat < 3 mm	Darunter: überzogene Bleche Dont: Tôles revêtues Di cui: Lamière rivetée Waarvan: Beklede plaat	7	8	9	10	11	12

EGKS · CEEA

A) Zugänge · Réceptions · Arrivi · Ontvangsten

637	130	4 904	4 079	789	.	1954 (b)
858	143	6 352	5 154	1 144	.	1955 (b)
828	133	7 063	5 972	1 057	.	1956
901	168	7 558	6 196	1 329	.	1957
947	180	6 683	5 687	975	.	1958
1 068	180	7 753	6 300	1 421	.	1959
1 316	187	8 731	6 861	1 810	.	1960
1 108	200	8 854	6 946	1 860	.	1961
1 159	209	9 222	7 182	1 951	.	1962
1 358	224	9 189	6 971	2 106	.	1963

B) Lieferungen · Livraisons · Consegne · Leveringen

578	129	4 860	4 855	5	.	1954 (b)
772	134	6 238	6 221	14	.	1955 (b)
821	134	6 940	6 880	47	.	1956
949	164	7 152	7 058	85	.	1957
933	178	6 682	6 621	44	.	1958
1 112	175	7 693	7 632	38	.	1959
1 210	183	8 412	8 345	53	.	1960
1 104	199	8 845	8 783	57	.	1961
1 161	204	9 073	9 022	48	.	1962
1 317	223	9 262	9 223	38	.	1963

DEUTSCHLAND (BR)

A) Zugänge · Réceptions · Arrivi · Ontvangsten

190	38	1 550	1 292	257	.	1954 (b)
270	35	2 318	1 746	565	.	1955 (b)
207	38	2 415	1 933	471	.	1956
247	45	2 492	2 070	395	.	1957
255	51	2 230	1 854	370	.	1958
339	63	3 168	2 628	528	.	1959
455	61	3 471	2 912	530	.	1960
301	60	3 309	2 792	491	.	1961
360	64	3 467	2 879	543	.	1962
397	64	3 418	2 747	605	.	1963

B) Lieferungen · Livraisons · Consegne · Leveringen

186	37	1 514	1 509	5	.	1954 (b)
240	34	2 220	2 206	11	.	1955 (b)
207	38	2 296	2 251	40	.	1956
268	44	2 339	2 252	84	.	1957
256	52	2 374	2 324	44	.	1958
343	59	3 039	2 992	35	.	1959
411	60	3 323	3 264	52	.	1960
324	61	3 420	3 359	56	.	1961
356	62	3 432	3 381	48	.	1962
387	63	3 489	3 449	38	.	1963

(a) Die Zugänge von anderen Händlern bzw. die Lieferungen an andere Händler des Inlandes sind nicht einbezogen
 (b) Ohne Saarland

(a) De ontvangsten van andere handelaren, resp. de leveringen aan andere handelaren in het binnenland dienen niet te worden inbegrepen
 (b) Zonder Saarland

Réceptions nettes et livraisons nettes de produits sidérurgiques des négociants (a), par produits
 Arrivi netti e consegna nette di prodotti siderurgici del commercianti (a), per prodotti

1000 t		FRANCE - ITALIA					Massenstähle - Aciers ordinaires	
Zeit Période Periodo Tijdvak	Halbzeug Demi-produits Semi-prodotti Halfafrikaat	Schwere Profile Profils lourds Profilati pesanti Zwaar profielstaal	Walzdraht Fil machine Vergella in matasse Walsdraad, gehaspeld	Stabstahl Aciers marchands Laminati mercantili Staalstaal en licht profielstaal	Insgesamt Total Totale Totaal	Flacherzeugnisse - Produits plats		
						Darunter: Bleches > 3 mm Dont: Tôles > 3 mm Di cui: Lamiere > 3 mm Waarvan: Plaat > 3 mm		
	1	2	3	4	5	6		
A) Zugänge · Réceptions · Arrivi · Ontvangsten								FRANCE
1954	—	147	3	759	523	198		
1955	—	193	4	1 014	685	280		
1956	—	226	6	1 129	835	368		
1957	—	249	—	1 252	972	449		
1958	—	284	—	1 163	927	377		
1959	—	210	—	1 066	904	348		
1960	—	285	—	1 269	1 156	454		
1961	—	337	—	1 297	1 225	538		
1962	—	377	—	1 322	1 217	544		
1963	—	303	—	1 267	1 375	581		
B) Lieferungen · Livraisons · Consegne · Leveringen								
1954	—	153	3	777	511	200		
1955	—	208	4	1 021	672	289		
1956	—	234	6	1 130	822	365		
1957	—	245	—	1 207	934	412		
1958	—	221	—	1 055	879	348		
1959	—	227	—	1 098	953	360		
1960	—	267	—	1 208	1 081	437		
1961	—	332	—	1 278	1 167	506		
1962	—	324	—	1 301	1 205	534		
1963	—	311	—	1 301	1 343	567		
A) Zugänge · Réceptions · Arrivi · Ontvangsten								ITALIA
1954	9	114	16	687	240	84		
1955	9	133	19	563	362	146		
1956	10	144	24	720	439	208		
1957	3	185	12	706	421	208		
1958	1	185	3	713	424	185		
1959	3	177	4	727	431	191		
1960	7	202	6	752	460	229		
1961	7	287	3	686	466	242		
1962	13	265	4	774	491	268		
1963	19	257	3	651	521	234		
B) Lieferungen · Livraisons · Consegne · Leveringen								
1954	9	96	15	759	181	56		
1955	8	144	17	563	353	151		
1956	7	155	20	744	453	228		
1957	3	173	16	659	440	198		
1958	2	184	4	699	415	182		
1959	3	178	5	712	434	189		
1960	7	194	5	761	457	225		
1961	7	278	3	692	446	235		
1962	13	265	4	751	490	264		
1963	18	251	3	657	515	242		

(a) Non compris les réceptions en provenance d'un autre négociant, ni pour les livraisons, celles à destination d'un autre négociant du pays

(a) Esclusi gli arrivi in provenienza da un altro commerciante del paese e, per le consegne, quelle destinate ad un altro commerciante del paese

Netto-Zugänge und -Lieferungen der Händler an Eisen- und Stahlerzeugnissen (a)
 Netto-ontvangst en leveringen van ijzer- en staalprodukten van de handelaren (a) per produkt

110

FRANCE - ITALIA

1000 t

Acclio comune • Gewone staalsoorten		Insgesamt nach Herkunft bzw. Bestimmung Total par provenance ou destination Totale per provenienza resp. destinazione Totaal naar herkomst resp. naar bestemming			Edelstähle Aciers fins et spéciaux Acciai fini e speciali Specialstaal	Zeit Période Periodo Tijdvak	
Produkti platti • Platte produkten		Insgesamt Total Totale Totaal	Darunter: Aus bzw. in das Inland Dont: du/vers le pays Di cui: Dal resp. nel paese Waarvan: Uit/aan het binnenland	Darunter: And. Länder der Gemeinschaft Dont: autres pays CEEA Di cui: Altri paesi della Comunità Waarvan: And. landen van de Gemeenschap			
Darunter: Bleche < 3 mm Dont: Tôles < 3 mm Di cui: Lamiere < 3 mm Waarvan: Plaat < 3 mm	Darunter: Überzogene Bleche Dont: Tôles revêtues Di cui: Lamiere rivestite Waarvan: Beklode plaat	7	8	9	10	11	12

FRANCE

A) Zugänge • Réceptions • Arrivi • Ontvangsten

258	51	1 432	1 432	—	.	1954
322	62	1 896	1 896	—	.	1955
376	63	2 196	2 196	—	.	1956
403	79	2 473	2 250	223	.	1957
439	77	2 374	2 137	237	66	1958
449	83	2 180	1 850	330	62	1959
576	90	2 710	2 055	655	85	1960
548	58	2 859	2 175	684	101	1961
531	109	2 916	2 206	710	85	1962
636	117	2 945	2 173	772	84	1963

B) Lieferungen • Livraisons • Consegne • Leveringen

241	51	1 444	1 444	—	.	1954
301	60	1 905	1 905	—	.	1955
368	63	2 192	2 192	—	.	1956
415	77	2 386	2 386	—	.	1957
426	77	2 155	2 155	—	65	1958
485	82	2 280	2 280	—	72	1959
524	86	2 556	2 556	—	82	1960
531	95	2 777	2 777	—	91	1961
532	106	2 830	2 830	—	84	1962
619	116	2 955	2 955	—	89	1963

ITALIA

A) Zugänge • Réceptions • Arrivi • Ontvangsten

116	27	1 066	875	156	.	1954
166	31	1 086	942	98	.	1955
191	24	1 337	1 263	54	.	1956
171	32	1 327	1 273	39	.	1957
189	43	1 326	1 284	30	.	1958
209	20	1 342	1 305	26	.	1959
200	21	1 427	1 366	38	.	1960
190	23	1 449	1 391	49	.	1961
193	19	1 547	1 476	47	.	1962
237	25	1 451	1 366	63	.	1963

B) Lieferungen • Livraisons • Consegne • Leveringen

85	27	1 060	1 060	—	.	1954
161	26	1 087	1 084	3	.	1955
188	23	1 381	1 372	5	.	1956
198	32	1 291	1 286	1	.	1957
184	40	1 304	1 304	—	.	1958
212	22	1 332	1 320	2	.	1959
199	22	1 424	1 419	0	.	1960
177	23	1 426	1 426	0	.	1961
197	19	1 523	1 523	—	.	1962
223	26	1 444	1 444	—	.	1963

(a) Die Zugänge von anderen Händlern bzw. die Lieferungen an andere Händler des Inlandes sind nicht einbegriffen

(a) De ontvangsten van andere handelaren, resp. de leveringen aan andere handelaren in het binnenland dienen niet te worden inbegrepen

Réceptions nettes et livraisons nettes de produits sidérurgiques des négociants (a), par produits
 Arrivi netti e consegna netta di prodotti siderurgici dei commercianti (a), per prodotti

1000 t		NEDERLAND (b) - BELGIQUE / BELGIE					
Zeit Période Periodo Tijdvak	Missenstähle · Aciers ordinaires					Flacherzeugnisse · Produits plats	
	Halbzeug Demi-produits Semi-prodotti Halfabrikkat	Schwere Profile Profilés lourds Profilati pesanti Zwaar profielstaal	Walzdraht Fil machine Vergella in matasse Walsdraad, gehaspeld	Stabstahl Aciers marchands Laminati mercantili Scaafstaal en licht profielstaal	Insgesamt Total Totale Totaal	Dareinter: Bleches > 3 mm Dont: Tôles > 3 mm Di cul: Lamiere > 3 mm Waarvan: Plaat > 3 mm	
						1	2
A) Zugänge · Réceptions · Arrivi · Ontvangsten							NEDERLAND
1954	—	60	—	250	80	45	
1955	—	60	—	340	100	60	
1956	—	80	—	360	110	70	
1957	—	92	—	473	130	85	
1958	—	39	—	232	80	47	
1959	—	68	—	404	93	48	
1960	—	91	—	400	113	58	
1961	—	90	—	427	110	64	
1962	—	95	—	431	105	61	
1963	—	96	—	455	99	55	
B) Lieferungen · Livraisons · Consegne · Leveringen							
1954	—	50	—	250	80	45	
1955	—	70	—	315	95	60	
1956	—	80	—	370	120	70	
1957	—	68	—	391	112	70	
1958	—	50	—	300	82	45	
1959	—	67	—	382	99	54	
1960	—	84	—	397	106	60	
1961	—	90	—	424	111	62	
1962	—	90	—	431	103	58	
1963	—	96	—	451	104	59	
A) Zugänge · Réceptions · Arrivi · Ontvangsten							BELGIQUE
1954 (b)	0	72	1	274	119	53	
1955 (b)	1	81	1	333	136	70	
1956	4	80	0	372	110	64	
1957	7	93	1	357	127	74	
1958	1	48	1	243	108	54	
1959	1	58	2	323	115	59	
1960	0	69	1	319	130	68	
1961	0	82	2	371	154	91	
1962	0	101	2	406	152	87	
1963	3	104	9	431	179	100	
B) Lieferungen · Livraisons · Consegne · Leveringen							
1954 (b)	0	70	1	271	120	52	
1955 (b)	0	80	1	330	135	68	
1956	3	81	0	376	113	67	
1957	7	89	1	345	124	70	
1958	1	51	1	252	110	55	
1959	1	60	2	316	114	58	
1960	0	68	2	320	131	69	
1961	0	80	2	362	152	94	
1962	0	101	2	407	154	88	
1963	3	103	9	430	179	101	

(a) Non compris les réceptions en provenance d'un autre négociant, ni pour les livraisons, celles à destination d'un autre négociant du pays
 (b) Estimation sur la base des livraisons des usines belgo-luxembourgeoises aux négociants belges

(a) Esclusi gli arrivi in provenienza da un altro commerciante del paese e, per le consegne, quelle destinate ad un altro commerciante del paese
 (b) Stimato sulla base delle consegne degli stabilimenti belgo-lussemburghesi ai commercianti belgi

Netto-Zugänge und -Lieferungen der Händler an Eisen- und Stahlerzeugnissen (a)
 Netto-ontvangst en leveringen van ijzer- en staalprodukten van de handelaren (a) per produkt

112

NEDERLAND (b)-BELGIQUE / BELGIE

1000 t

Acciaio comune / Gewone staalsoorten		Insgesamt nach Herkunft bzw. Bestimmung Total par provenance ou destination Totale per provenienza resp. destinazione Totaal naar herkomst resp. naar bestemming			Edelstähle Aciers fins et spéciaux Accia fini e speciali Speciaalstaal	Zeit Période Periodo Tijdvak	
Prodotti piatti / Platte produkten		Insgesamt Total Totale Totaal	Darunter: Aus bzw. in das Inland Dont: du/vers le pays Di cui: Dal resp. nel paese Waarvan: Uit/aan het binnenland	Darunter: And. Länder der Gemeinschaft Dont: autres pays CECA Di cui: Altri paesi della Comunità Waarvan: And. landen van de Gemeenschap			
Darunter: Bleche < 3 mm Dont: Tôles < 3 mm Di cui: Lamiere < 3 mm Waarvan: Plaat < 3 mm	Darunter: überzogene Bleche Dont: Tôles revêtues Di cui: Lamiere rivestite Waarvan: Beklede plaat	7	8	9	10	11	12

NEDERLAND

A) Zugänge · Réceptions · Arrivi · Ontvangsten

20	6	390	30	360	.	1954
30	6	500	30	470	.	1955
25	5	550	30	516	.	1956
30	6	695	49	645	.	1957
22	5	351	27	323	.	1958
30	8	565	34	526	.	1959
37	9	604	33	563	.	1960
27	10	627	30	584	.	1961
28	9	631	19	597	.	1962
27	9	650	33	593	.	1963

B) Lieferungen · Livraisons · Consegne · Leveringen

20	6	380	380	—	.	1954
25	5	480	480	—	.	1955
30	6	570	570	—	.	1956
28	5	571	571	—	.	1957
24	7	432	432	—	.	1958
32	7	548	548	—	.	1959
29	9	587	587	—	.	1960
30	10	625	625	—	.	1961
27	9	624	624	—	.	1962
28	9	651	651	—	.	1963

BELGIË

A) Zugänge · Réceptions · Arrivi · Ontvangsten


45	8	466	450	16	.	1954 (b)
47	9	551	540	11	.	1955 (b)
35	4	566	550	15	.	1956
41	5	585	554	31	.	1957
42	4	401	386	14	2	1958
40	6	499	487	12	4	1959
47	6	519	495	24	2	1960
42	9	609	556	53	2	1961
46	9	661	602	54	13	1962
60	9	726	652	74	14	1963

B) Lieferungen · Livraisons · Consegne · Leveringen

46	8	462	462	0	.	1954 (b)
45	9	546	546	0	.	1955 (b)
35	4	573	570	1	.	1956
40	5	566	563	1	.	1957
43	4	415	414	0	2	1958
40	6	493	493	0	3	1959
47	6	521	520	1	2	1960
40	9	596	595	1	2	1961
48	9	664	664	0	13	1962
60	8	724	724	—	14	1963

(a) Die Zugänge von anderen Händlern bzw. die Lieferungen an andere Händler des Inlandes sind nicht einbezogen
 (b) Schätzung auf der Basis der Lieferungen der belgisch-luxemburgischen Werke an belgische Händler

(a) De ontvangsten van andere handelaren, resp. de leveringen aan andere handelaren in het binnenland dienen niet te worden inbegrepen
 (b) Schatting op basis van de leveringen der belgisch-luxemburgse bedrijven aan belgische handelaren



Teil II: Schrott

II° Partie: Ferrailles

II° Parte: Rottame

II° Deel: Schroot

Livraisons totales des négociants en ferraille de l'ensemble de la Communauté (ferraille de fonte et d'acier) (a)

Consegna totale dei commercianti in rottame dell'insieme della Comunità (a) (rottame di ghisa e di acciaio)

1000 t

Gesamtlieferungen der Schrotthändler der Gemeinschaft (a) (Gußbruch und Stahlschrott)

Totale leveringen door de schroothandelaren van de Gemeenschap (a) (gegoten schroot en staalschroot)

Zeit Période Periodo Tijdvak	An Inlandsverbruucher Aux consommateurs du pays	In andere Länder der Gemeinschaft A d'autres pays de la Communauté Ad altri paesi della Comunità Aan andere landen van de Gemeenschap			In derde Länder Aux pays tiers A paesi terzi Naar derde landen	Insgesamt Total Totale Totaal
	Al consumatori del paese Aan binnenlandse verbruikers (b)	Andera Händler A d'autres négociants Ad altri commercianti Andere handelaren	An Verbruucher Aux consommateurs Al consumatori Aan verbruikers (c)	Insgesamt Total Totale Totaal	5	6
		1	2	3		
1955	11 301	385	1 100	1 485	15	12 801
1956	11 319	402	1 258	1 660	5	12 984
1957	12 111	352	1 194	1 546	11	13 668
1958	9 914	290	1 481	1 771	35	11 720
1959	11 401	626	2 072	2 698	67	14 166
1960	12 571	752	2 289	3 041	12	15 624
1961	11 361	623	2 484	3 107	10	14 478
1962	11 038	618	2 167	2 785	14	13 837
1963	11 679	735	2 237	2 972	58	14 709

(a) Pour la France non compris ferraille de fonte
Per la Francia non comprise rottame di ghisa

(b) A partir du 1^{er} juillet 1959 la Sarre (et les statistiques la concernant) sort de l'union économique franco-sarroise et est rattachée à la République Fédérale d'Allemagne
A decorrere dal 1 luglio 1959 la Sarre (e le relative statistiche) esce dall'unione economica franco-sarrese ed è reintegrata nella Repubblica federale tedesca

(c) Pour l'Allemagne (R.F.) y compris livraisons à d'autres négociants
Per la Germania (R.F.) comprise le consegne ad altri negozianti

(a) Für Frankreich ohne Gußbruch
Voor Frankrijk gegoten schroot niet inbegrepen

(b) Das Saarland, das bis zum 30. Juni 1959 dem französischen Wirtschaftsgebiet angehörte, ist ab 1. Juli 1959 dem Wirtschaftsgebiet der Bundesrepublik Deutschland eingegliedert
Saarland, dat tot 30 juni 1959 economisch tot Frankrijk behoorde, is met ingang van 1 juli 1959 samengevoegd met de Bondsrepubliek Duitsland

(c) Für Deutschland einschließlich der Lieferungen an andere Händler
Voor Duitsland met inbegrip van de leveringen aan andere handelaren

Livraisons nettes (a) de ferrailles d'acier (b) des négociants en ferraille de chaque pays de la Communauté

Consegna netta (a) di rottame di acciaio (b) dei commercianti in rottame, per paese della Comunità

Netto-Lieferungen (a) der Schrotthändler an Stahlschrott (b) nach Ländern der Gemeinschaft

Netto-leveringen (a) van staalschroot (b) door de schroothandelaren per land van de Gemeenschap 1000 t

Zeit Période Periodo Tijdvak	Deutschland (BR) (c)	France (d)	Italia	Nederland	Belgique België	EGKS CECA
A) Lieferungen insgesamt · Livraisons totales A) Consegna totali · Totale leveringen						
1955	6 395	3 099	541	514	843	11 392
1956	6 299	3 268	529	537	977	11 610
1957	6 897	3 430	504	611	930	12 372
1958	5 354	3 651	311	599	699	10 614
1959	6 802	3 918	404	714	780	12 618
1960	7 901	4 058	368	716	802	13 845
1961	7 539	3 703	377	627	678	12 924
1962	7 189	3 620	369	669	518	12 365
1963	7 470	3 486	738	629	505	12 828
B) Darunter an inländische Verbruucher · Dont aux consommateurs du même pays B) Di cul: Al consumatori del paese · Waarvan: Aan binnenlandse verbruikers						
1955	5 814	2 659	541	501	842	10 357
1956	5 525	2 849	529	483	977	10 363
1957	6 225	2 990	504	534	922	11 175
1958	4 405	3 178	311	538	681	9 113
1959	5 809	2 956	404	564	754	10 487
1960	6 661	3 150	368	585	798	11 562
1961	6 123	2 767	377	504	672	10 443
1962	6 020	2 713	369	576	516	10 194
1963	6 206	2 578	738	535	505	10 562

(a) Livraisons aux consommateurs du pays et des autres pays de la Communauté ainsi qu'aux pays tiers
N.B.: Cependant pour l'Allemagne (R.F.) les livraisons totales comprennent aussi les livraisons aux négociants des autres pays de la Communauté

Consegna ai consumatori del paese e degli altri paesi della Comunità come anche ai paesi terzi

N.B.: Per la Germania (R.F.), le consegne totali comprendono ugualmente le consegne ai commercianti degli altri paesi della Comunità

(b) Y compris les ferrailles de fonte alliées (Pour l'Allemagne [R.F.] non compris les ferrailles de fonte alliées)
Incluso rottame di ghisa legata (Per la Germania [R.F.] non compreso rottame di ghisa legata)

(c) A partir du 1^{er} juillet 1959 y compris la Sarre
Dal 1^o luglio 1959 inclusa la Sarre

(d) Jusqu'au 30 juin 1959 y compris la Sarre
Fino al 30 giugno 1959 inclusa la Sarre

(a) Lieferungen an Verbruucher des Inlandes und der übrigen Länder der Gemeinschaft sowie in dritten Ländern
N.B.: Für Deutschland (BR) umfassen die Gesamtlieferungen auch die Lieferungen an Händler in den übrigen Gemeinschaftsländern

Leveringen aan binnenlandse verbruikers, evenals leveringen aan verbruikers in de andere landen van de Gemeenschap en aan verbruikers in derde landen

N.B.: Voor Duitsland (BR) omvatten de totale leveringen ook de leveringen aan handelaren in de overige landen van de Gemeenschap

(b) Einschließlich legierter Gußbruch (Bei Deutschland [BR] ist der legierte Gußbruch nicht einbegriffen)
Met inbegrip van gelegeerd gegoten schroot (Voor Duitsland [BR] gelegeerd gegoten schroot niet inbegrepen)

(c) Ab 1. Juli 1959 einschließlich Saarland
Vanaf 1 juli 1959 inclusief Saarland

(d) Bis 30. Juni 1959 einschließlich Saarland
Tot en met 30 juni 1959 inclusief Saarland

Commerce extérieur, et échanges intérieurs de ferraille (a) pour l'ensemble de la Communauté, par catégories

Außenhandel und Binnaustausch an Schrott (a) nach Sorten für die Gemeinschaft insgesamt

115

Commercio estero, e scambi all'interno, di rottame (a), per l'insieme della Comunità e per categorie

Buitenlandse handel van — en rullverkeer binnen — de Gemeenschap in schroot (a) per soort

1000 t

Zeit Période Periodo Tijdvak	Nicht sortiert oder klassiert Ni triés ni classés Non cernite né classificate Niet gesor- teerd of geklasseerd	Sortiert oder klassiert Triés ou classés Cernite o classificate Gesorteerd of geklasseerd			Insgesamt Total Totale Totaal	Nicht sortiert oder klassiert Ni triés ni classés Non cernite né classificate Niet gesor- teerd of geklasseerd	Sortiert oder klassiert Triés ou classés Cernite o classificate Gesorteerd of geklasseerd			Insgesamt Total Totale Totaal								
		Aus Gußeisen De fonte DI ghisa Van gietijzer	Aus verzintnäm Stahl De fer étamé DI ferro stagnato Van vertind plaatijzer	Sonstiger Autres Altre Overige			Total	Aus Gußeisen De fonte DI ghisa Van gietijzer	Aus verzintnäm Stahl De fer étamé DI ferro stagnato Van vertind plaatijzer		Sonstiger Autres Altre Overige	Total						
													Einfuhr aus dritten Ländern Importations des pays tiers Importazioni dai paesi terzi Invoer uit derde landen			Ausfuhr nach dritten Ländern Exportations vers les pays tiers Esportazioni verso i paesi terzi Uitvoer naar derde landen		
													Bezüge aus Ländern der EGKS Réceptions des pays de la CECA Arrivi dai paesi della CECA Aanvoer uit landen van de EGKS			Lieferungen nach Ländern der EGKS Livraisons aux pays de la CECA Consegne ai paesi della CECA Leveringen aan landen van de EGKS		
1954	90	35	22	379	527	17	18	1	309	345								
1955	603	50	26	1 790	2 469	1	12	0	14	28								
1956	784	12	28	1 801	2 624	2	8	0	18	29								
1957	883	11	30	2 600	3 524	1	8	0	13	22								
1958	311	61	29	1 940	2 341	0	11	0	33	44								
1959	140	74	34	942	1 190	9	3	0	84	96								
1960	82	41	35	1 550	1 708	1	6	—	11	18								
1961	124	74	41	1 986	2 225	3	9	—	5	18								
1962	217	131	47	1 661	2 055	2	10	0	7	19								
1963	160	171	51	1 641	2 024	5	2	—	62	69								
1954	495	194	3	1 161	1 852	38	179	4	1 394	1 615								
1955	432	97	2	1 189	1 721	16	91	4	1 304	1 415								
1956	420	101	4	1 201	1 727	13	108	10	1 467	1 598								
1957	354	111	3	1 345	1 814	38	106	14	1 603	1 761								
1958	190	90	3	1 444	1 727	32	105	8	1 666	1 811								
1959	150	91	6	2 435	2 682	81	83	9	2 474	2 647								
1960	231	182	8	2 904	3 324	159	166	11	2 870	3 206								
1961	199	136	7	2 750	3 093	99	129	7	3 053	3 289								
1962	238	149	9	2 669	3 064	67	158	10	2 741	2 977								
1963	269	167	6	2 770	3 212	108	181	19	2 922	3 230								

(a) Ferraille de fonte et d'acier, non compris les vieux rails
Rottame di ghisa e acciaio non comprese le rotaie usate

(a) Eisen- und Stahlschrott, ohne alte Schienen
Stahlschrott en gegoten schroot, gebrulkte rails niet inbegrepen

Part de chaque catégorie dans les échanges globaux de ferraille

Anteil in % jeder Sorte am Gesamtschrott Verkehr

Quota percentuale di ogni categoria all' scambio totale di rottame

Aandeel in-% van elke soort in het totale schroot verkeer

Zeit Période Periodo Tijdvak	Nicht sortiert oder klassiert Ni triés ni classés Non cernite né classificate Niet gesor- teerd of geklasseerd	Einfuhr aus dritten Ländern Importations des pays tiers Importazioni dai paesi terzi Invoer uit derde landen			Insgesamt Total Totale Totaal	Nicht sortiert oder klassiert Ni triés ni classés Non cernite né classificate Niet gesor- teerd of geklasseerd	Ausfuhr nach dritten Ländern Exportations vers les pays tiers Esportazioni verso i paesi terzi Uitvoer naar derde landen			Insgesamt Total Totale Totaal								
		Aus Gußeisen De fonte DI ghisa Van gietijzer	Aus verzintnäm Stahl De fer étamé DI ferro stagnato Van vertind plaatijzer	Sonstiger Autres Altre Overige			Total	Aus Gußeisen De fonte DI ghisa Van gietijzer	Aus verzintnäm Stahl De fer étamé DI ferro stagnato Van vertind plaatijzer		Sonstiger Autres Altre Overige	Total						
													Bezüge aus Ländern der EGKS Réceptions des pays de la CECA Arrivi dai paesi della CECA Aanvoer uit landen van de EGKS			Lieferungen nach Ländern der EGKS Livraisons aux pays de la CECA Consegne ai paesi della CECA Leveringen aan landen van de EGKS		
													Einfuhr aus dritten Ländern Importations des pays tiers Importazioni dai paesi terzi Invoer uit derde landen			Ausfuhr nach dritten Ländern Exportations vers les pays tiers Esportazioni verso i paesi terzi Uitvoer naar derde landen		
1954	17,1	6,7	4,2	72,0	100,0	4,9	5,2	0,3	89,6	100,0								
1955	24,4	2,0	1,1	72,5	100,0	3,6	42,9	0,0	50,0	100,0								
1956	29,9	0,5	1,0	68,6	100,0	6,9	27,6	0,0	62,1	100,0								
1957	25,0	0,3	0,9	73,8	100,0	4,5	36,4	0,0	59,1	100,0								
1958	13,3	2,6	1,2	82,9	100,0	0,0	25,0	0,0	75,0	100,0								
1959	11,8	6,2	2,9	79,1	100,0	9,4	3,1	0,0	87,5	100,0								
1960	4,8	2,4	2,0	90,8	100,0	5,6	33,3	—	61,1	100,0								
1961	5,6	3,3	1,8	89,3	100,0	16,7	50,0	—	33,3	100,0								
1962	10,5	6,4	2,3	80,8	100,0	10,5	52,6	0,0	36,9	100,0								
1963	7,9	8,5	2,5	81,1	100,0	7,2	2,9	—	89,9	100,0								
1954	26,7	10,5	0,1	62,7	100,0	2,4	11,1	0,2	86,3	100,0								
1955	25,1	5,7	0,1	69,1	100,0	1,1	6,4	0,3	92,2	100,0								
1956	24,3	5,9	0,2	69,6	100,0	0,8	6,8	0,6	91,8	100,0								
1957	19,5	6,1	0,2	74,2	100,0	2,2	6,0	0,8	91,0	100,0								
1958	11,0	5,2	0,2	83,6	100,0	1,8	5,8	0,4	92,0	100,0								
1959	5,6	3,4	0,2	90,8	100,0	3,1	3,1	0,3	93,5	100,0								
1960	7,0	5,5	0,2	87,3	100,0	5,0	5,2	0,3	89,5	100,0								
1961	6,5	4,4	0,2	88,9	100,0	3,0	3,9	0,2	92,8	100,0								
1962	7,9	4,9	0,3	87,1	100,0	2,3	5,3	0,3	92,1	100,0								
1963	8,4	5,2	0,2	86,2	100,0	3,3	5,6	0,6	90,5	100,0								

Importations et exportations de ferraille (a) par pays ou zones géographiques
Importazioni ed esportazioni di rottame (a) per paesi o zone geografiche

1000 t

Länder · Pays · Paese · Landen	Einfuhr · Importations				
	1955	1956	1957	1958	1959
EGKS/CECA					
Deutschland (BR)	560	820	776	861	978
France	848	620	679	558	1 186
Italia	0	2	5	0	2
Nederland	190	254	263	172	269
UEBL · BLEU	121	31	91	136	247
EGKS · CECA	1 721	1 727	1 814	1 727	2 682
Insgesamt · Total	78	118	254	235	449
West-europa	29	52	126	158	360
Europa	9	11	13	8	11
Europe de l'Ouest	14	27	34	18	34
Osteuropa · Europe Orientale	3	2	3	3	3
Amerika	4	6	23	9	7
Amérique	0	0	1	1	0
Afrika	1	1	8	1	2
Asien · Asie	7	16	35	30	26
Ozeanien · Océanie	78	115	243	228	444
Übrige · Divers	67	100	206	204	422
Dritte Länder zusammen · Total pays tiers	0	3	11	7	5
Insgesamt · Total général	2 152	2 256	2 852	1 912	643
France	2 147	2 189	2 710	1 863	619
Italia	1 977	1 952	2 339	1 639	576
Nederland	3	51	124	46	22
UEBL · BLEU	1	17	18	3	2
EGKS · CECA	156	180	260	156	72
Insgesamt · Total	85	76	120	75	41
West-europa	74	57	142	19	15
Europa	12	12	15	19	11
Europe de l'Ouest	0	1	1	0	0
Osteuropa · Europe Orientale	2 469	2 624	3 524	2 341	1 190
Amerika	4 190	4 351	5 339	4 068	3 872
Amérique					
Afrika					
Asien · Asie					
Ozeanien · Océanie					
Übrige · Divers					
Dritte Länder zusammen · Total pays tiers					
Insgesamt · Total général					
Deutschland (BR)					
France	75	12	18	5	25
Italia	0	0	0	0	1
Nederland	109	112	192	74	193
UEBL · BLEU	101	8	7	9	130
EGKS · CECA	285	133	218	87	349
Insgesamt · Total	31	49	86	54	181
West-europa	9	5	9	15	128
Europa	5	8	11	5	8
Europe de l'Ouest	11	23	30	16	31
Osteuropa · Europe Orientale	2	2	1	2	3
Amerika	2	2	19	4	2
Amérique	—	—	—	—	—
Afrika	0	1	1	1	1
Asien · Asie	1	6	10	7	5
Ozeanien · Océanie	31	46	76	50	78
Übrige · Divers	28	39	72	43	170
Dritte Länder zusammen · Total pays tiers	—	3	5	4	4
Insgesamt · Total général	775	372	848	182	77
France	774	364	784	178	76
Italia	729	244	619	151	65
Nederland	1	6	56	2	1
UEBL · BLEU	0	2	9	2	—
EGKS · CECA	20	7	15	6	3
Insgesamt · Total	3	2	3	2	2
West-europa	7	22	106	14	1
Europa	7	10	14	16	10
Europe de l'Ouest	—	—	—	—	—
Osteuropa · Europe Orientale	842	460	1 071	273	273
Amerika	1 142	593	1 288	360	622
Amérique					
Afrika					
Asien · Asie					
Ozeanien · Océanie					
Übrige · Divers					
Dritte Länder zusammen · Total pays tiers					
Insgesamt · Total général					

(a) Ferraille de fonte et d'acier, non compris les vieux rails
Rottame di ghisa e acciaio non compreso le rotaie usate
(b) Importations des pays tiers et réceptions des pays de la Communauté

Importazioni dai paesi terzi e arrivi dai paesi della Comunità.
(c) Exportations vers les pays tiers et livraisons aux autres pays de la Communauté
Esportazioni verso i paesi terzi e consegne agli altri paesi della Comunità

(a) Eisen- und Stahlschrott, ohne alte Schienen
Staalschroot en gegoten schroot, gebruikte rails niet inbegrepen
(b) Einfuhr aus dritten Ländern und Bezüge aus anderen Ländern der Gemeinschaft
Invoer uit derde landen en aanvoer uit andere landen der Gemeenschap
(c) Ausfuhr nach dritten Ländern und Lieferungen in andere Länder der Gemeinschaft
Uitvoer naar derde landen en leveringen aan andere landen der Gemeenschap

Importazioni Invoer (b)				Ausfuhr · Exportations · Esportazioni · Uitvoer (c)									
1960	1961	1962	1963	1955	1956	1957	1958	1959	1960	1961	1962	1963	
EGKS/CECA													
1 227	1 369	1 242	1 285	244	132	214	91	349	455	348	360	454	
1 318	1 050	1 231	1 128	89	250	268	364	247	332	440	289	442	
2	1	1	0	874	790	1 032	1 151	1 862	2 178	2 276	2 222	2 239	
342	343	231	281	5	6	16	15	40	72	42	34	46	
436	329	360	519	202	419	231	190	151	169	183	72	49	
3 324	3 093	3 064	3 212	1 415	1 598	1 761	1 811	2 647	3 206	3 289	2 977	3 230	
146	117	554	664	27	28	21	44	45	16	17	18	59	
49	31	487	591	13	22	11	4	2	3	7	3	3	
10	11	8	5	6	2	0	3	3	4	1	1	5	
28	21	28	23	1	1	0	0	4	0	0	0	1	
10	6	6	10	4	1	1	11	4	5	3	10	8	
4	2	2	3	0	0	6	22	19	2	1	1	35	
15	8	1	4	3	3	3	2	5	2	4	3	7	
3	6	5	4	—	0	—	0	—	—	0	0	—	
19	28	13	21	0	0	0	0	0	0	1	1	0	
138	90	550	661	27	28	21	43	37	16	17	18	59	
90	71	533	640	25	26	18	40	28	14	12	14	52	
7	4	4	3	—	—	—	1	8	0	0	—	0	
1 477	1 992	1 371	1 220	1	0	0	0	2	0	0	0	0	
1 451	1 970	1 364	1 207	—	—	0	0	0	0	0	0	0	
1 306	1 802	1 285	1 109	—	—	0	0	2	0	0	—	0	
26	22	7	12	1	0	—	0	0	0	—	0	0	
0	0	0	1	—	0	0	0	—	0	0	0	0	
59	88	95	94	0	0	1	0	0	0	0	0	0	
32	69	83	77	0	0	1	0	0	0	0	0	0	
13	11	4	1	0	0	0	0	49	2	0	1	9	
11	14	8	0	—	—	—	0	0	—	—	—	—	
3	2	23	44	0	—	—	—	—	0	0	0	0	
1 708	2 225	2 055	2 024	28	29	22	44	96	18	18	19	69	
5 032	5 317	5 120	5 236	1 443	1 627	1 783	1 855	2 744	3 224	3 307	2 995	3 298	
Deutschland (BR)													
29	21	41	34	71	214	181	235	119	119	205	87	121	
2	0	0	0	404	444	503	590	737	1 008	1 189	1 097	1 103	
264	213	173	208	1	5	8	9	28	27	37	4	13	
172	120	143	209	9	103	54	19	18	50	39	9	11	
467	355	357	450	486	767	746	907	903	1 213	1 461	1 197	1 249	
55	47	184	133	9	4	8	34	44	8	5	10	46	
10	5	145	102	2	1	1	0	2	0	0	0	1	
8	9	5	4	6	2	0	3	3	3	1	1	4	
21	19	24	19	1	1	—	—	5	0	—	—	1	
2	3	2	3	0	0	1	7	4	3	3	9	4	
1	1	1	0	—	0	6	22	19	2	1	1	35	
—	—	—	0	—	—	—	—	4	—	0	0	0	
2	2	1	—	—	—	—	—	—	—	—	—	—	
5	6	4	3	—	—	—	—	—	—	—	—	—	
49	45	182	132	9	4	8	32	35	8	5	10	46	
40	35	175	129	9	4	8	32	27	8	5	10	45	
6	2	2	1	—	—	0	1	8	—	—	—	—	
482	524	49	11	—	—	0	0	2	0	—	—	0	
466	510	47	6	—	—	—	0	2	0	—	—	0	
459	504	47	4	—	—	—	0	2	0	—	—	0	
15	14	2	4	—	—	—	—	0	—	—	—	—	
1	—	—	1	—	—	0	0	—	—	—	—	0	
7	4	1	0	0	—	—	—	—	—	—	0	0	
2	2	1	—	—	—	—	—	—	—	—	—	—	
2	1	1	0	—	—	—	0	7	0	—	0	5	
10	12	7	0	—	—	—	—	0	—	—	—	—	
—	—	22	43	—	—	—	—	—	—	—	—	—	
558	587	264	188	9	4	8	34	52	8	5	11	50	
1 025	942	621	638	495	770	754	941	955	1 222	1 466	1 207	1 299	

(a) Ferraille de fonte et d'acier, non compris les vieux rails
Rottame di ghisa e acciaio non comprese le rotaie usate
(b) Importations des pays tiers et réceptions des pays de la Communauté

Importazioni dai paesi terzi e arrivi dai paesi della Comunità.
(c) Exportations vers les pays tiers et livraisons aux autres pays de la Communauté
Esportazioni verso i paesi terzi e consegne agli altri paesi della Comunità

(a) Eisen- und Stahlschrott, ohne alte Schienen
Stahlschrott en gegoten schroot, gebruikte rails niet inbegrepen
(b) Einfuhr aus dritten Ländern und Bezüge aus anderen Ländern der Gemeinschaft
Invoer uit derde landen en aanvoer uit andere landen der Gemeenschap.
(c) Ausfuhr nach dritten Ländern und Lieferungen in andere Länder der Gemeinschaft
Uitvoer naar derde landen en leveringen aan andere landen der Gemeenschap

Importations et exportations de ferraille (a) par pays ou zones géographiques

1000 t

Importazioni ed esportazioni di rottame (a) per paesi o zone geografiche

Länder · Pays · Paese · Landen	Einfuhr · Importations						
	1955	1956	1957	1958	1959		
France							
Deutschland (BR)	86	216	177	234	125		
Italia	0	0	5	0	0		
Niederland	10	17	5	21	31		
UEBL · BLEU	11	20	67	105	101		
EGKS · CECA	107	253	253	360	257		
Insgesamt · Total	4	24	30	9	9		
Europa	West-europa	Großbritannien · Royaume-Uni	2	21	29	8	7
		Schweden · Suède	1	1	1	1	0
		Finn. - Norw. - Dän. / Finl. - Norv. - Dan.	0	1	0	0	1
		Schweiz · Suisse	1	0	0	0	0
Europa	Europe de l'Ouest	Österreich · Autriche	—	—	—	0	—
		Spanien · Espagne	—	—	—	—	0
		Jugoslawien · Yougoslavie	—	—	—	—	—
		Sonstige · Autres	0	0	0	—	0
Europa	Osteuropa · Europe Orientale	Zusammen · Total	4	24	30	9	9
		dar. EFTA · dont AELE	4	23	30	9	9
			—	—	0	—	—
			—	—	—	—	—
Amerika	Nordamerika · Amérique du Nord	Insgesamt · Total	246	335	269	157	43
		darunter USA · dont USA	245	319	243	153	43
			236	314	226	131	36
Amérique	Mittelamerika · Amérique Centrale		1	12	17	4	1
		Südamerika · Amérique du Sud	0	4	9	—	—
Afrika	Afrique	Insgesamt · Total	12	53	76	40	2
		darunter Nordafrika · dont Afrique du Nord	3	12	39	17	2
Asien · Asie			0	1	3	—	—
Ozeanien · Océanie			—	0	—	—	—
Übrige · Divers			—	—	—	—	—
Dritte Länder zusammen · Total pays tiers	261	413	378	207	54		
Insgesamt · Total général	368	666	631	567	311		
Italia							
Deutschland (BR)	460	483	536	534	803		
France	655	423	545	509	1 069		
Niederland	2	1	1	5	1		
UEBL · BLEU	2	1	9	15	4		
EGKS · CECA	1 120	907	1 091	1 063	1 877		
Insgesamt · Total	21	18	69	82	158		
Europa	West-europa	Großbritannien · Royaume-Uni	3	4	29	55	133
		Schweden · Suède	1	0	1	0	0
		Finn. - Norw. - Dän. / Finl. - Norv. - Dan.	0	0	0	0	0
		Schweiz · Suisse	1	0	1	1	0
Europa	Europe de l'Ouest	Österreich · Autriche	2	3	3	4	4
		Spanien · Espagne	0	0	1	1	0
		Jugoslawien · Yougoslavie	0	0	7	0	1
		Sonstige · Autres	16	10	21	19	18
Europa	Osteuropa · Europe Orientale	Zusammen · Total	21	18	63	80	137
		dar. EFTA · dont AELE	16	11	40	67	145
			—	0	6	2	1
			—	—	—	—	—
Amerika	Nordamerika · Amérique du Nord	Insgesamt · Total	939	1 249	1 482	1 530	512
		darunter USA · dont USA	938	1 234	1 448	1 500	493
			821	1 132	1 261	1 327	474
Amérique	Mittelamerika · Amérique Centrale		1	16	33	29	17
		Südamerika · Amérique du Sud	—	0	0	1	2
Afrika	Afrique	Insgesamt · Total	119	105	145	97	67
		darunter Nordafrika · dont Afrique du Nord	79	62	75	56	38
Asien · Asie			60	33	29	4	13
Ozeanien · Océanie			7	1	—	3	1
Übrige · Divers			—	1	—	0	0
Dritte Länder zusammen · Total pays tiers	1 141	1 408	1 727	1 715	751		
Insgesamt · Total général	2 261	2 315	2 819	2 778	2 628		

(a) Ferraille de fonte et d'acier, non compris les vieux rails
Rottame di ghisa e acciaio non compreso le rotaie usate
(b) Importations des pays tiers et réceptions des pays de la Communauté

Importazioni dai paesi terzi e arrivi dai paesi della Comunità.
(c) Exportations vers les pays tiers et livraisons aux autres pays de la Communauté
Esportazioni verso i paesi terzi e consegne agli altri paesi della Comunità

(a) Eisen- und Stahlschrott, ohne alte Schienen
Stahlschroot en gegoten schroot, gebruikte rails niet inbegrepen
(b) Einfuhr aus dritten Ländern und Bezüge aus anderen Ländern der Gemeinschaft
Invoer uit derde landen en aanvoo uit andere landen der Gemeenschap.
(c) Ausfuhr nach dritten Ländern und Lieferungen in andere Länder der Gemeinschaft
Uitvoer naar derde landen en leveringen aan andere landen der Gemeenschap

1000 t

Importazioni · Invoer (b)				Ausfuhr · Exportations · Esportazioni · Uitvoer (c)								
1960	1961	1962	1963	1955	1956	1957	1958	1959	1960	1961	1962	1963
France												
124	202	87	119	66	13	19	4	26	29	20	42	41
0	0	0	0	468	345	517	538	1 121	1 126	1 074	1 112	1 131
24	47	30	47	1	1	1	0	0	0	1	0	2
187	186	175	271	119	192	114	44	89	67	64	35	14
337	436	292	437	654	550	651	586	1 236	1 222	1 159	1 188	1 188
5	4	26	117	7	3	3	3	1	1	2	2	7
0	0	24	115	0	0	—	0	0	0	—	0	0
1	1	0	0	—	0	—	0	0	0	—	—	0
0	—	1	0	—	0	—	0	—	—	—	—	—
2	1	1	2	4	0	0	0	—	0	0	—	—
—	—	—	0	0	—	—	—	0	—	—	—	—
—	—	—	—	3	3	3	2	0	1	2	2	6
—	—	—	—	—	0	—	—	—	—	—	—	—
2	1	0	1	0	0	0	0	—	—	—	—	0
5	4	26	117	7	3	3	3	1	1	2	2	7
3	2	26	117	4	0	0	1	0	0	0	0	1
0	—	—	—	—	—	—	—	0	0	0	—	—
140	299	50	22	0	0	0	0	0	0	0	0	0
137	295	49	22	—	0	0	—	0	—	—	—	—
104	262	44	22	—	0	0	—	0	—	—	—	—
2	4	0	—	0	0	—	—	0	0	0	0	0
1	—	—	—	—	—	0	0	—	—	0	0	—
14	3	0	0	0	0	1	0	0	0	0	0	0
10	3	0	0	0	0	1	0	0	0	0	0	0
0	0	0	0	0	—	—	—	0	0	0	0	1
—	0	—	—	—	—	—	—	—	—	—	—	—
—	—	—	—	0	—	—	—	—	—	—	—	—
159	307	76	140	7	3	3	3	1	1	2	2	8
495	742	367	577	661	553	654	589	1 237	1 223	1 161	1 190	1 195
Italia												
1 004	1 105	1 133	1 145	0	0	0	0	0	1	1	0	0
1 221	964	1 153	1 077	0	1	16	0	0	0	0	0	1
1	2	2	2	—	—	—	—	—	0	—	0	0
38	9	12	7	—	0	0	—	0	0	0	0	1
2 264	2 080	2 301	2 231	0	2	16	0	1	1	1	1	2
63	58	259	336	0	0	0	—	0	0	0	0	0
31	22	238	302	—	—	—	—	—	0	—	0	0
0	0	0	0	—	—	—	—	—	0	—	0	—
0	0	0	2	—	—	—	—	—	0	—	—	—
6	2	4	5	0	0	0	—	0	0	0	0	—
2	1	1	2	—	0	—	—	—	0	—	—	—
15	8	1	4	—	—	—	—	—	—	0	—	—
1	4	4	4	—	—	—	—	—	—	0	—	—
7	19	9	16	—	—	—	—	0	—	0	—	—
62	55	257	333	0	0	0	—	0	0	0	0	0
40	26	247	318	0	0	0	—	0	0	0	0	0
1	2	2	3	—	—	—	—	—	—	—	—	0
846	1 167	1 268	1 181	1	0	—	0	0	0	0	0	0
845	1 164	1 265	1 176	—	—	—	—	0	0	0	—	0
739	1 035	1 192	1 081	—	—	—	—	0	0	0	—	0
1	3	2	5	1	—	—	—	—	—	—	—	0
0	0	0	1	—	0	—	0	—	0	—	0	—
35	81	93	94	—	—	—	—	—	—	0	—	0
17	64	82	76	—	—	—	—	—	—	—	—	—
10	10	3	1	—	—	—	—	0	—	0	—	0
0	2	1	—	—	—	—	—	—	—	—	—	—
2	2	1	0	—	—	—	—	—	0	0	0	0
957	1 319	1 625	1 613	1	—	0	0	0	0	0	0	0
3 220	3 399	3 926	3 844	1	2	16	0	1	1	1	1	2

(a) Ferraille de fonte et d'acier, non compris les vieux rails
Rottame di ghisa e acciaio non compreso le rotale usate
(b) Importations des pays tiers et réceptions des pays de la Communauté

Importazioni dai paesi terzi e arrivi dai paesi della Comunità.
(c) Exportations vers les pays tiers et livraisons aux autres pays de la Communauté

Esportazioni verso i paesi terzi e consegne agli altri paesi della Comunità

(a) Eisen- und Stahlschrott, ohne alte Schienen
Staalschroot en gegoten schroot, gebruikte rails niet inbegrepen
(b) Einfuhr aus dritten Ländern und Bezüge aus anderen Ländern der Gemeinschaft

Invoer uit derde landen en aanvoer uit andere landen der Gemeenschap.
(c) Ausfuhr nach dritten Ländern und Lieferungen in andere Länder der Gemeinschaft

Uitvoer naar derde landen en leveringen aan andere landen der Gemeenschap

Importations et exportations de ferraille (a) par pays ou zones géographiques

1000 t

Importazioni ed esportazioni di rottame (a) per paesi o zone geografiche

Länder · Pays · Paese · Landen	Einfuhr · Importations					
	1955	1956	1957	1958	1959	
Nederland						
Deutschland (BR)	2	6	9	10	33	
France	1	0	0	0	0	
Italia	0	1	0	—	1	
UEBL · BLEU	8	2	8	7	12	
EGKS · CECA	11	10	17	18	46	
Insgesamt · Total	6	6	3	23	16	
Europa	Großbritannien · Royaume-Uni	5	5	3	22	16
	Schweden · Suède	0	0	0	0	0
	West-europa Finn. - Norw. - Dän. / Finl. - Norv. - Dan.	1	0	0	0	0
	Schweiz · Suisse	0	0	0	—	0
Europe	Österreich · Autriche	0	0	0	0	0
	Europe de l'Ouest Spanien · Espagne	0	—	0	—	0
	Jugoslawien · Yougoslavie	0	—	—	0	0
	Sonstige · Autres	0	—	0	0	0
Zusammen · Total	6	6	3	23	16	
Osteuropa · Europe Orientale	6	6	3	23	16	
	0	0	0	—	—	
Amerika	44	45	39	10	3	
Nordamerika · Amérique du Nord	43	32	23	0	0	
darunter USA · dont USA	43	27	23	0	0	
Amérique	0	7	16	10	3	
Mittelamerika · Amérique Centrale	—	—	—	—	—	
Südamerika · Amérique du Sud	—	6	0	0	0	
Afrika	2	0	4	0	0	
Afrique	0	—	0	0	0	
darunter Nordafrika · dont Afrique du Nord	—	—	—	—	—	
Asien · Asie	7	0	0	2	0	
Ozeanien · Océanie	0	—	0	0	0	
Übrige · Divers	—	0	1	0	—	
Dritte Länder zusammen · Total pays tiers	59	51	48	35	20	
Insgesamt · Total général	70	61	65	53	66	
UEBL · BLEU						
Deutschland (BR)	12	115	55	81	17	
France	117	185	115	45	91	
Italia	0	0	0	0	0	
Nederland	69	124	65	72	44	
EGKS · CECA	197	424	235	198	153	
Insgesamt · Total	14	21	66	67	84	
Europa	Großbritannien · Royaume-Uni	10	17	56	57	76
	Schweden · Suède	2	1	1	2	2
	West-europa Finn. - Norw. - Dän. / Finl. - Norv. - Dan.	2	2	4	0	2
	Schweiz · Suisse	0	0	0	1	0
Europe	Österreich · Autriche	1	1	1	1	1
	Europe de l'Ouest Spanien · Espagne	—	0	0	0	0
	Jugoslawien · Yougoslavie	—	—	—	0	0
	Sonstige · Autres	0	1	3	5	2
Zusammen · Total	14	21	65	67	84	
Osteuropa · Europe Orientale	13	20	61	62	81	
	0	0	1	0	0	
Amerika	148	255	214	33	7	
Nordamerika · Amérique du Nord	147	239	212	32	7	
darunter USA · dont USA	147	235	210	30	7	
Amérique	0	11	2	0	0	
Mittelamerika · Amérique Centrale	—	—	—	—	—	
Südamerika · Amérique du Sud	1	5	0	—	—	
Afrika	3	15	20	11	0	
Afrique	0	0	1	0	0	
darunter Nordafrika · dont Afrique du Nord	—	—	—	—	—	
Asien · Asie	0	1	0	0	0	
Ozeanien · Océanie	1	1	1	0	0	
Übrige · Divers	0	0	0	0	—	
Dritte Länder zusammen · Total pays tiers	167	292	301	111	92	
Insgesamt · Total général	364	716	536	309	245	

(a) Ferraille de fonte et d'acier, non compris les vieux rails
Rottame di ghisa e acciaio non compreso le rotale usate
(b) Importations des pays tiers et réceptions des pays de la Communauté


Importazioni dai paesi terzi e arrivi dai paesi della Comunità.
(c) Exportations vers les pays tiers et livraisons aux autres pays de la Communauté
Esportazioni verso i paesi terzi e consegne agli altri paesi della Comunità

(a) Eisen- und Stahlschrott, ohne alte Schienen
Stahlschrott en gegoten schroot, gebruikte rails niet inbegrepen
(b) Einfuhr aus dritten Ländern und Bezüge aus anderen Ländern der Gemeinschaft
Invoer uit derde landen en aanvoer uit andere landen der Gemeenschap
(c) Ausfuhr nach dritten Ländern und Lieferungen in andere Länder der Gemeinschaft
Uitvoer naar derde landen en leveringen aan andere landen der Gemeenschap

Importazioni · Invoer (b)				Ausfuhr · Exportations · Esportazioni · Uitvoer (c)									
1960	1961	1962	1963	1955	1956	1957	1958	1959	1960	1961	1962	1963	
Nederland													
47	20	12	14	106	113	158	75	186	249	209	172	200	
0	0	0	1	9	17	5	23	29	24	47	28	47	
0	0	—	0	2	1	2	5	0	3	2	4	3	
37	14	30	32	74	113	48	73	43	52	79	27	23	
84	34	42	47	190	254	212	175	258	327	337	230	273	
5	2	38	40	10	9	3	8	1	3	6	4	6	
2	1	36	39	10	9	3	4	0	3	6	3	2	
0	0	0	0	0	0	0	0	0	0	0	0	1	
0	0	1	0	—	0	0	0	—	0	0	0	—	
0	0	0	0	0	0	—	4	0	0	0	1	4	
—	0	—	0	0	—	0	—	—	—	—	—	—	
—	0	0	—	—	—	—	—	—	—	—	0	0	
—	1	—	—	—	—	—	—	—	—	—	—	—	
3	1	0	1	0	—	—	—	—	—	—	0	0	
5	2	38	40	10	9	3	8	1	3	6	4	6	
2	2	38	40	10	9	3	8	1	3	6	4	6	
—	—	0	0	—	—	—	—	—	—	—	—	—	
6	1	3	3	—	—	0	0	—	—	—	0	0	
1	0	0	0	—	—	0	—	—	—	—	0	0	
1	0	0	0	—	—	0	—	—	—	—	—	0	
6	0	2	2	—	—	—	0	—	—	—	—	—	
—	0	0	—	—	—	—	—	—	—	—	—	—	
—	0	0	0	—	—	—	—	—	—	—	—	—	
—	0	—	0	0	0	0	—	18	1	0	0	3	
—	—	—	—	—	—	—	—	—	—	—	—	—	
0	0	0	0	—	—	—	—	—	—	—	—	—	
12	3	40	43	11	9	3	8	18	4	7	4	9	
96	38	82	90	201	264	215	183	276	332	344	234	282	
UEBL · BLEU													
53	42	10	7	72	7	9	12	137	177	119	147	213	
67	64	36	16	9	18	67	105	98	188	188	175	273	
0	0	0	0	0	—	10	18	3	42	11	10	1	
53	81	27	23	3	1	7	6	11	35	15	29	32	
173	188	73	47	84	25	93	142	250	442	331	360	519	
17	7	48	38	1	12	2	0	0	4	4	2	1	
7	3	43	33	1	12	2	0	0	0	—	—	0	
2	1	2	1	0	0	0	0	0	1	0	0	0	
6	1	1	2	0	0	0	0	—	—	—	—	—	
0	0	—	0	0	0	0	—	—	1	0	—	—	
0	1	1	1	—	—	—	—	—	—	—	—	0	
0	0	—	—	—	—	—	—	—	2	2	1	0	
2	1	1	2	—	—	—	—	—	0	1	1	—	
17	7	48	38	1	12	2	0	0	4	4	2	1	
15	6	47	37	1	12	2	0	0	2	2	0	0	
0	0	0	0	—	—	—	—	—	0	—	—	—	
3	2	2	2	—	—	—	—	—	0	—	—	0	
3	1	2	2	—	—	—	—	—	0	—	—	0	
3	1	1	2	—	—	—	—	—	0	—	—	0	
0	1	0	0	—	—	—	—	—	—	—	—	—	
—	—	—	—	—	—	—	—	—	—	—	—	—	
3	0	0	0	0	0	—	—	0	0	0	0	—	
2	0	0	0	—	—	—	—	—	—	—	—	—	
0	0	0	0	0	—	—	—	25	0	—	—	1	
—	—	—	—	—	—	—	—	—	—	—	—	—	
0	—	—	—	—	—	—	—	—	—	—	—	—	
23	9	50	40	1	12	2	0	25	4	4	2	1	
196	197	123	87	85	38	95	142	275	446	335	362	521	

(a) Ferraille de fonte et d'acier, non compris les vieux rails
 Rottame di ghisa e acciaio non compreso le rotaie usate
 (b) Importations des pays tiers et réceptions des pays de la Communauté
 Importazioni dai paesi terzi e arrivi dai paesi della Comunità.
 (c) Exportations vers les pays tiers et livraisons aux autres pays de la Communauté
 Esportazioni verso i paesi terzi e consegne agli altri paesi della Comunità

(a) Eisen- und Stahlschrott, ohne alte Schienen
 Staalschroot en gegoten schroot, gebruikte rails niet inbegrepen
 (b) Einfuhr aus dritten Ländern und Bezüge aus anderen Ländern der Gemeinschaft
 Invoer uit derde landen en aanvoer uit andere landen der Gemeenschap.
 (c) Ausfuhr nach dritten Ländern und Lieferungen in andere Länder der Gemeinschaft
 Uitvoer naar derde landen en leveringen aan andere landen der Gemeenschap



Teil III: Eisen- und Manganzgruben

III^a Partie: Mines de fer et de manganèse

III^a Parte: Miniere di ferro e di manganese

III^a Deel: IJzererts- en mangaanertsmijnen

I

Erzeugung, Lieferungen,
Beschäftigte, Löhne, Leistungen
Produzione, Consegne,
Impiego, Salario, Rendimento

Production, Livraisons,
Emploi, Salaires, Rendement
Produktie, Leveringen,
Werknemers, Lonen, Prestaties

119

Production et stocks de mineral de fer dans la Communauté

Produzione e giacenze di minerale di ferro della Comunità

Förderung und Bestände an Eisenerz in der Gemeinschaft

Winning en voorraden van ijzererts in de Gemeenschap

1000 t

EGKS - CECA

Zeit Période Periodo Tijdvak	Roherzförderung Extraction brute de mineral Estrazione grezza de minerale Bruto-ijzerertswinning		Erzeugung Production marchande Produzione utilizzabile Produkte						Bestände bei den Gruben Stocks des mines Giacenze delle miniere Voorraden bij de mijnen (b)	
			Handelsfähiges Roherz Mineral brut Minerale grezza In de handel gangbaar ruwerts		Aufbereitetes Erz Mineral traité Minerale trattato Bereid erts (a)		Zusammen Total Totale Totaal		Zusammen Total Totale Totaal	darunter - dont - di cui - waarvan - Roherz Mineral brut Minerale grezza Ruwerts
	I	II	I	II	I	II	I	II		
	1954	64 967	19 055	53 349	15 469	7 470	2 906	60 819	18 375	6 229
1955	76 030	22 296	61 591	17 929	9 191	3 590	70 782	21 519	4 413	4 109
1956	80 675	23 471	64 805	18 702	10 121	3 932	74 926	22 634	3 621	3 225
1957	87 441	25 085	70 579	20 110	10 553	4 120	81 132	24 230	4 858	4 421
1958	87 060	25 290	70 499	20 157	10 366	3 986	80 865	24 143	7 138	6 505
1959	88 356	25 567	71 728	20 678	10 671	4 114	82 399	24 792	7 935	7 201
1960	95 869	27 526	77 204	22 057	12 264	4 662	89 468	26 719	7 945	7 184
1961	95 899	27 329	77 762	21 959	11 633	4 534	89 395	26 493	8 670	7 514
1962	92 331	26 529	76 044	21 622	10 384	4 106	86 428	25 728	11 199	9 759
1963	80 169	23 162	66 457	18 970	9 023	3 622	75 480	22 593	11 400	9 350

120

Livraisons des mines de fer de la Communauté

Consegne delle miniere di ferro della Comunità

Versand der Eisenerzgruben der Gemeinschaft

Leveringen der ijzerertsmijnen in de Gemeenschap

EGKS - CECA

1000 t

Zeit Période Periodo Tijdvak	In die Gemeinschaft Dans la Communauté Nella Comunità Binnen de Gemeenschap			Nach dritten Ländern Dans les pays tiers Nei paesi terzi Naar derde landen			Insgesamt Total général Totale generale Totaal general						
	Roherz Mineral brut Minerale grezza Ruwerts	Aufbereitetes Erz Mineral traité Minerale trattato e grigliato Bereid erts (a)	Zusammen Total Totale Totaal	Roherz Mineral brut Minerale grezza Ruwerts	Aufbereitetes Erz Mineral traité Minerale trattato e grigliato Bereid erts (a)	Zusammen Total Totale Totaal							
1954	51 217	7 066	58 283	434	159	593	58 876						
1955	62 763	8 973	71 736	654	268	922	72 658						
1956	65 244	9 616	74 860	616	250	866	75 726						
1957	68 768	10 045	78 813	648	302	950	79 763						
1958	68 156	10 051	78 207	509	255	764	78 971						
1959	70 736	10 671	81 407	450	238	688	82 095						
1960	76 464	12 125	88 589	293	442	735	89 324						
1961	77 109	11 100	88 209	170	477	647	88 856						
1962	73 852	9 868	83 720	102	474	576	84 296						
1963	65 743	8 184	73 927	121	400	521	74 448						

I Quantités - Quantità

II Fer contenu - Ferro contenuto

(a) Minerais traités, enrichis, calibrés, grillés, frités, agglomérés, etc. Minerale trattati, arricchiti, calibrati, grigliati, arrostiti, agglomerati

(b) A la fin de la période Alla fine del periodo

I Stoff-t - Hoeveelheid

II Fe-inhalt - Fe-gehalte

(a) Einschließlich Rösterz sowie Eisenerzinter der Gruben

Met inbegrip van gerooste en gesinterde ertsen van de mijnen

(b) Am Ende des Zeitraumes Op het einde van het tijdvak

1000 t

DEUTSCHLAND (BR) · FRANCE · ITALIA · LUXEMBOURG

Zeit Période Periodo Tijdvak	Roherzförderung Extraction brute de minerai de fer		Erzeugung von handelsfähigem Erz Production marchande Produzione utilizzabile		Versand Livraisons Consegna Leveringen				Bestände Stocks à la fin de la période Scorte alla fine del periodo Voorraden (b)
	Estrazione grezza di minerale di ferro		Produktie van in de handel gangbaar ijzererts (a)		In das Inland Dans le pays Nel paese Aan binnenlandse verbruikers	In andere Länder der Gemeinschaft Autres pays de la Communauté Altri paesi della Comunità Aan andere landen van de Gemeenschap	In dritte Länder Pays tiers Paesi terzi Aan derde landen	Zusammen Total Totale Totaal	
	I	II	I	II					
Deutschland (BR)									
1954	13 039	3 551	9 927	3 100	9 661	47	183	9 891	766
1955	15 683	4 227	11 855	3 679	11 878	19	253	12 150	443
1956	16 928	4 512	12 875	3 939	12 530	35	258	12 823	531
1957	18 320	4 826	13 813	4 217	13 217	48	268	13 533	821
1958	17 984	4 745	13 479	4 108	13 011	24	265	13 300	1 198
1959	18 063	4 778	13 753	4 216	13 560	9	250	13 819	1 463
1960	18 869	4 998	14 184	4 412	14 412	0	217	14 629	1 091
1961	18 866	5 011	14 067	4 369	13 912	1	223	14 136	1 273
1962	16 643	4 469	12 426	3 892	11 959	1	251	12 211	1 894
1963	12 898	3 477	9 505	3 074	9 150	1	254	9 405	2 254
France									
1954	44 362	13 331	43 824	13 240	24 912	16 666	409	41 990	4 203
1955	50 885	15 463	50 265	15 375	30 979	20 019	652	51 650	2 879
1956	53 359	16 121	52 689	16 016	32 180	20 715	608	53 503	1 962
1957	58 525	17 728	57 777	17 611	34 327	21 759	631	56 717	2 983
1958	60 167	18 127	59 438	18 006	34 298	22 951	501	57 750	4 676
1959	61 597	18 442	60 898	18 353	36 043	24 065	438	60 546	5 178
1960	67 724	20 054	66 911	19 957	39 416	26 310	519	66 245	5 739
1961	67 395	19 796	66 580	19 708	40 153	25 568	424	66 145	6 151
1962	67 117	19 800	66 317	19 706	38 347	25 699	325	64 371	8 059
1963	58 476	17 364	57 883	17 318	36 377	21 342	267	57 985	7 710
Italia									
1954	1 601	613	1 092	515	1 031	—	—	1 031	347
1955	2 151	781	1 375	640	1 299	41	17	1 357	377
1956	2 650	900	1 624	744	1 483	55	—	1 538	486
1957	2 611	881	1 576	744	1 331	51	49	1 431	551
1958	2 150	736	1 253	604	1 183	4	—	1 187	698
1959	2 045	679	1 204	589	1 180	—	—	1 180	698
1960	2 138	695	1 222	578	1 239	—	—	1 239	610
1961	2 065	671	1 158	561	1 152	—	—	1 152	620
1962	1 983	657	1 097	527	1 179	—	—	1 179	544
1963	1 709	606	1 006	487	911	—	—	911	628
Luxemburg									
1954	5 887	1 493	5 892	1 493	4 448	1 435	—	5 883	911
1955	7 204	1 792	7 182	1 792	5 668	1 723	—	7 391	713
1956	7 594	1 894	7 594	1 890	5 823	1 846	—	7 669	639
1957	7 843	1 729	7 836	1 729	6 314	1 652	—	7 966	501
1958	6 636	1 646	6 572	1 630	5 482	1 123	—	6 605	543
1959	6 509	1 614	6 402	1 591	5 296	1 114	—	6 410	590
1960	6 978	1 721	6 978	1 721	5 848	1 203	—	7 051	490
1961	7 458	1 817	7 458	1 817	6 179	1 153	—	7 331	617
1962	6 507	1 578	6 507	1 578	5 451	1 002	—	6 452	694
1963	6 990	1 684	6 990	1 684	6 024	918	—	6 942	796

I Quantités - Quantità
 II Fer contenu - Ferro contenuto

(a) Minerais traités, enrichis, calibrés, grillés, frittés, agglomérés, etc.
 Minerali trattati, arricchiti, calibrati, grigliati, arrostiti, agglomerati

(b) A la fin de la période
 Alla fine del periodo

I Stoff-e - Hoeveelheid
 II Fe-Inhalt - Fe-gehalte

(a) Gewinnung von handelsfähigem Roherz und Erzeugung von aufbereitetem Erz einschl. Rösterz und Eisenerzanteile der Gruben
 Winning van in de handel gangbaar ruwerts en produktie van bereid erts met inbegrip van gerooste en gesinterde ertsen van de mijnen

(b) Am Ende des Zeitraumes
 Op het einde van het tijdvak

Extraction brute et production marchande de minerai de fer par régions
 Estrazione grezza e produzione commerciabile di minerale di ferro per regioni

1000 t

Zeit Période Periodo Tijdvak	Deutschland (BR)					France	
	Nord		Mitte		Öbrige (b)	Insgesamt	Est
	Salzgitter Ilse	Osnabrück Weser- Wiehengebirge	Siegerland	Mitte Süd (a)			
1	2	3	4	5	6	7	
Roherz · Mineral brut							
1954	8 590		2 788		1 657	13 035	41 189
1955	10 780		2 881		2 022	15 683	46 690
1956	11 665		2 855		2 407	16 927	48 902
1957	12 732		3 029		2 561	18 322	53 833
1958	12 743		2 828		2 413	17 984	55 912
1959	12 964		2 684		2 415	18 063	57 235
1960	13 460		2 974		2 435	18 869	62 725
1961	13 523		2 972		2 371	18 866	62 400
1962	11 681		2 505		2 458	16 643	62 422
1963	8 917		1 983		1 997	12 898	54 365
Erzeugung von handelsfähigem Erz (c) · Production marchande (c)							
1954	6 588		1 832		1 508	9 927	41 189
1955	8 124		1 898		1 833	11 855	46 690
1956	8 836		1 885		2 154	12 875	48 902
1957	9 597		1 950		2 266	13 813	53 833
1958	9 458		1 821		2 200	13 479	55 912
1959	9 823		1 747		2 183	13 753	57 235
1960	10 177		1 849		2 157	14 184	62 725
1961	10 111		1 835		2 020	14 067	62 400
1962	8 807		1 506		2 114	12 426	62 422
1963	5 848		1 053		1 688	9 505	54 366

(a) Lahn-Dill, Taunus-Hunsrück, Oberhessen
 (b) Doggererzgebiet, Kreideerzgebiet
 (c) Minerais traités, enrichis, calibrés, grillés, agglomérés, etc.

(a) Lahn-Dill, Taunus-Hunsrück, Oberhessen
 (b) Doggererzgebiet, Kreideerzgebiet
 (c) Minerali trattati, arricchiti, calibrati, grigliati, arrostiti, agglomerati

Évolution de la main-d'œuvre inscrite dans les mines de fer
 Evoluzione della mano d'opera nelle miniere di ferro

Monatsende Fin du mois Fine del mese Einde van de maand	Arbeiter · Ouvriers					EGKS	
	Arbeiter insgesamt · Ensemble des ouvriers Complesso degli operai · Alla arbeiders tezamen						Untertage au fond all'interno ondergronds
	Deutschland (BR)	France	Italia	Luxembourg	5 (1+2+3+4)		
1	2	3	4	5 (1+2+3+4)	6		
1955 XII	18 770	24 658	3 974	2 450	49 852	33 588	
1956 XII	19 763	24 374	3 836	2 447	50 420	33 895	
1957 XII	20 892	24 624	3 576	2 384	51 476	35 072	
1958 XII	19 393	24 223	2 963	2 213	48 792	33 273	
1959 XII	17 793	23 714	2 886	2 131	46 524	31 502	
1960 XII	16 758	23 215	2 888	2 058	44 919	30 234	
1961 XII	15 616	22 605	2 782	2 005	43 008	28 984	
1962 XII	11 933	21 572	2 484	1 924	37 913	25 338	
1963 XII	9 131	19 274	2 046	1 821	32 272	21 152	

(a) Einschließlich der Arbeitskräftebewegung zwischen Gruben derselben Gesellschaft

(a) Y compris les mouvements de main-d'œuvre entre mines de la même société

Förderung von Roherz und handelsfähigem Erz nach Bezirken
Winning van ruwerts en in de handel gangbaar erts per bekken

123

1000 t

France			Italia	UEBL · BLEU		EGKS CECA	Zeit Période Periode Tijdvak
Ouest	Centre-Midi	Total général		Belgique · België	Luxembourg		
8	9	10	11	12	13	14	
Minerale grezzo · Ruwerts							
2 986	187	44 362	1 600	81	5 887	64 965	1954
3 878	317	50 885	2 151	106	7 204	76 029	1955
4 095	362	53 359	2 650	144	7 594	80 675	1956
4 341	350	58 524	2 610	137	7 843	87 435	1957
3 863	392	60 167	2 150	123	6 636	87 060	1958
3 966	396	61 597	2 045	142	6 510	88 356	1959
4 592	407	67 724	2 138	160	6 978	95 869	1960
4 608	387	67 395	2 065	115	7 458	95 899	1961
4 374	322	67 117	1 983	81	6 507	92 331	1962
3 976	134	58 476	1 709	96	6 990	80 169	1963 r

Produzione commerciabile (c) · Produktie van in de handel gangbaar Ijzererts (c)

2 454	181	43 824	1 092	81	5 892	60 819	1954
3 286	289	50 265	1 375	106	7 182	70 782	1955
3 471	317	52 690	1 624	144	7 594	74 926	1956
3 629	303	57 765	1 576	137	7 836	81 132	1957
3 194	332	59 438	1 253	124	6 571	80 865	1958
3 327	336	60 898	1 204	142	6 402	82 399	1959
3 849	337	66 911	1 227	160	6 978	89 468	1960
3 880	300	66 580	1 158	115	7 458	89 395	1961
3 662	233	66 317	1 097	81	6 507	86 428	1962
3 415	102	57 883	1 006	96	6 990	75 480	1963

(a) Lahn-Dill, Taunus-Hunsrück, Oberhessen
(b) Doggererzgebiet, Kraideerzgebiet
(c) Gewinnung von handelsfähigem Roherz und Erzeugung von aufbereitetem Erz einschließlich Rösterz und Eisenerzsiner der Gruben

(a) Lahn-Dill, Taunus-Hunsrück, Oberhessen
(b) Doggererzgebiet, Kraideerzgebiet
(c) Winning van in de handel gangbaar ruwerts en produktie van bereid erts met inbegrip van gerooste en gesinterde erts van de mijnen

Entwicklung der eingeschriebenen Beschäftigten in dem Eisenerzbergbau
Ontwikkeling van het aantal ingeschreven werknemers in de Ijzerertsminen

124

Operai · Arbeiders		Lehrlinge Apprentis Apprendisti Leerlingen	Angestellte Employés Impiegati Beambten	Beschäftigte insgesamt Main-d'oeuvre totale Mano d'opera totale Totaal werknemers	Arbeitskräftebewegung (Arbeiter) (a) Mouvement de la main-d'oeuvre (ouvriers) (a) Movimento della mano d'opera (operai) (a) Mutaties (arbeiders) (a)		Monatsende Fin du mois Fine del mese Einde van de maand
im Tagebau Mines à ciel ouvert Mijnere a cielo aperto in dagbouw	Obertage au jour all'esterno bovengronds				Zugänge Arrivées Arrivi Aangenomen personeel	Abgänge Départs Partenze Afgevoerd personeel	
· CECA					EGKS · CECA		
7	8	9	10	11 (5+9+10)	12	13	
1 871	14 393	2 170	5 518	57 540	512	474	XII 1955
1 706	14 819	1 899	5 597	57 916	539	378	XII 1956
1 907	14 497	1 802	5 901	59 179	370	519	XII 1957
1 538	13 981	1 711	6 057	56 560	212	484	XII 1958
1 368	13 654	1 525	6 074	54 123	250	398	XII 1959
1 406	13 279	1 370	6 118	52 407	204	406	XII 1960
1 241	12 783	1 143	6 067	50 218	150	510	XII 1961
1 243	11 332	1 047	5 713	44 673	142	567	XII 1962
1 124	9 996	820	5 169	38 261	159	580	XII 1963

(a) Ivi compresi i movimenti della mano d'opera fra miniere della stessa società

(a) Met inbegrip van de mutaties tussen mijnen van eenzelfde maatschappij

Rendement par poste dans les mines de fer (a)

Rendimento per turno nelle miniere di ferro (a)

Leistung je Mann und Schicht in den Eisenerzgruben (a)

Prestatie per man en per dienst in de Ijzerertsminen (a)

Période Periodo	Deutschland (BR)	France			Italia	Luxembourg	Zeit Tijdvak
		Est	Ouest	France total			
Durée du poste Durato del turno							Schichtdauer Duur van de dienst
Fond - All'interno	8,—	7,45	7,45	7,45	8,—	8,—	Unter Tage - Ondergronds
Jour - All'esterno	8,—	8,—	8,—	8,—	8,—	8,—	Im Tagebau - In dagbouw
A) Unter Tage · Fond: mines souterraines · All'interno: miniere in sotterraneo · Ondergronds							
1955	4,25	10,71	6,78	10,08	3,01	7,55	1955
1956	4,30	11,77	7,35	11,02	3,86	7,71	1956
1957	4,45	12,96	7,65	12,10	3,70	8,16	1957
1958	4,79	13,60	7,26	12,59	3,88	8,68	1958
1959	5,20	14,53	7,85	13,46	4,28	8,99	1959
1960	5,86	16,04	8,74	14,84	4,51	9,17	1960
1961	6,39	16,77	9,41	15,59	4,61	9,93	1961
1962	7,24	17,48	10,10	16,46	5,09	10,83	1962
1963	7,83	18,46	11,04	17,61	4,90	12,61	1963
B) Im Tagebau · Chantiers de production des mines à ciel ouvert · B) Cantieri di produzione delle miniere a cielo aperto · In dagbouw							
1955	13,24	74,16	4,48	25,42	8,26	41,34	1955
1956	14,23	82,69	4,27	21,58	8,88	40,36	1956
1957	18,26	109,56	5,36	22,62	8,11	41,14	1957
1958	16,14	140,04	4,06	24,86	6,74	43,89	1958
1959	21,23	125,79	3,49	30,05	7,22	53,51	1959
1960	28,88	133,29	4,65	36,61	7,67	62,32	1960
1961	27,28	120,29	7,18	34,56	7,99	70,56	1961
1962	26,30	139,05	8,27	38,01	7,80	61,94	1962
1963	24,72	92,21	6,95	32,72	9,08	70,91	1963

(a) Extraction brute par poste (ouvriers et apprentis)
Estrazione grezza per turno (lavoratori e apprendisti)(a) Rohförderung je Schicht (Arbeiter und Lehrlinge)
Bruto-winning per dienst (arbeiders en leerlingen)

Salaires horaires moyens dans les mines de fer (salaire direct) (a)

Salario orario medio nelle miniere di ferro (salario diretto) (a)

Durchschnittliche Bruttostundenlöhne im Eisenerzbergbau (Direktlohn) (a)

Gemiddelde bruto-uurlonen in de Ijzerertsminen (directe lonen) (a)

Zeit Période Periodo Tijdvak	Deutschland (BR)		France (Est)	Italia	Luxembourg
	Einschl. Bergmannsprämie Y compris la prime de mineur Inclusief mijnwerkerspremie Compreso il premio di minatore				
	DM	Ffr			
Ouvriers du fond · Untertagearbeiter · Operai all'interno · Ondergrondse arbeiders (b)					
1955 XI	—	3,22	189,62	50,23	
1956 XI	—	3,37	207,31	50,74	
1957 XI	2,55	3,93	218,27	55,95	
1958 XI	2,64	4,37	221,08	56,50	
1959 XI	2,80	4,44	223,69	57,19	
1960 XI	3,16	4,72	237,18	59,86	
1961 XI	3,41	5,03	258,65	59,42	
1962 XI	3,71	5,41	288,77	61,55	
1963 XI	3,96	5,55	369,44	66,46	
Ouvriers du jour · Übertagearbeiter · Operai all'esterno · Bovengrondse arbeiders (b)					
1955 XI	1,57	2,17	179,98	35,69	
1956 XI	1,79	2,32	185,75	36,57	
1957 XI	1,89	2,81	196,75	41,52	
1958 XI	1,95	3,10	206,32	41,58	
1959 XI	2,15	3,18	205,36	43,15	
1960 XI	2,47	3,34	217,42	44,28	
1961 XI	2,65	3,54	232,15	45,41	
1962 XI	2,91	3,87	257,99	48,72	
1963 XI	3,23	4,06	334,76	53,23	
Ouvriers du fond et du jour · Untertage- und Übertagearbeiter · Operai all'interno e all'esterno · Onder- en bovengrondse arbeiders					
1955 XI	—	2,96	184,86	45,37	
1956 XI	—	3,10	195,05	45,77	
1957 XI	2,35	3,65	207,72	50,87	
1958 XI	2,43	4,05	213,50	51,10	
1959 XI	2,60	4,12	215,05	52,11	
1960 XI	2,94	4,37	227,94	53,09	
1961 XI	3,16	4,66	245,89	54,19	
1962 XI	3,44	5,03	273,57	56,32	
1963 XI	3,68	5,18	364,81	60,92	

Production, stocks et main-d'œuvre des mines de manganèse

Produzione, scorte e mano d'opera delle miniere di manganese

Erzeugung, Bestände und Beschäftigte in den Manganerzgruben

Produktie, voorraden en aantal werknemers in de mangaanertsminen

127


1000 kg

ITALIA (a)

Zeit Période Periodo Tijdvak	Roherzförderung Extraction brute Estrazione grezza Bruto-ertswinning	Erzeugung von handelsfähigem Erz Production marchande Produzione utilizzabile Produktie van de in handel gangbaar mangaanerts			Bestände bei den Gruben Stocks des mines Scorte della miniera Voorraden bij de mijnen (c)	Eingeschriebene Belegschaften Effectifs inscrits Effettivi iscritti Werk- nemers (d)
		Roherz Brut Grezzo Ruwertz	Aufbereitetes Traité Trattate Bersid (b)	Zusammen Total Totale Totaal		
1955	122 153	26 826	28 521	55 347	7 416	391
1956	108 793	22 091	23 323	45 414	3 389	389
1957	104 214	18 962	23 722	42 684	4 313	423
1958	66 816	33 058	10 050	43 108	16 553	296
1959	50 374	50 374	—	50 374	19 048	246
1960	46 804	966	45 838	46 804	20 137	231
1961	47 218	118	47 100	47 218	23 892	159
1962	44 140	726	43 414	44 140	24 963	140
1963	44 589	730	43 859	44 589	18 062	134

- (a) L'Italie est le seul pays de la Communauté producteur de minéral de manganèse (Minéral contenant plus de 20 % Mn)
L'Italia, nella Comunità, è la sola produttrice di minerale di manganese (Minerale contenente più del 20 % di Mn)
- (b) Minerais traités, arricchiti, calibrés, grillés, frittés, agglomérés, etc.
Minerale trattati, arricchiti, calibrati, grigliati, arrostiti, agglomerati, ecc.
- (c) En fin de période
Alla fine del periodo
- (d) Ouvriers, apprentis et employés inscrits en fin de période
Operai, apprendisti e impiegati iscritti alla fine del periodo

- (a) Italien ist das einzige Erzeugerland der Gemeinschaft von Manganerzen mit einem Mn-Gehalt von mehr als 20 %
Italië is het enige land in de Gemeenschap dat mangaanerts met een Mn-gehalte van meer dan 20 % voortbrengt
- (b) Einschließlich Röstasch sowie Manganerzinter
Met inbegrip van grooste en gesinterde ertsen
- (c) Am Ende des Zeitraums
Op het einde van het tijdvak
- (d) Arbeiter, Lehrlinge und Angestellte insgesamt am Ende des Zeitraums
Arbeiders, leerlingen en beambten in totaal op het einde van het tijdvak



Teil III: Eisen- und Manganerzgruben

III° Partie: Mines de fer et de manganèse

III° Parte: Miniere di ferro e di manganese

III° Deel: IJzererts- en mangaanertsmijnen

II

**Außenhandel und Binnenaustausch der
Gemeinschaft an Eisenerz, Manganerz und
Schwefelkiesabbränden
(Außenhandelsstatistik)**

**Commercio estero di minerale di ferro,
di minerale di manganese e di ceneri di piriti
e scambi all'interno della Comunità
(Statistiche doganali)**

**Commerce extérieur du minéral de fer,
du minéral de manganèse et des cendres de
pyrites, et échanges à l'intérieur de la Communauté
(Statistiques douanières)**

**Buitenlandse handel en ruilverkeer van de
Gemeenschap in ijzererts, mangaanerts en
pyriet-residu
(Douanestatistieken)**

1. The first part of the document discusses the importance of maintaining accurate records of all transactions.

2. It is essential to ensure that all entries are supported by appropriate documentation and receipts.

3. Regular audits should be conducted to verify the accuracy of the records and identify any discrepancies.

4. The second part of the document outlines the procedures for handling disputes and resolving conflicts.

5. In the event of a dispute, it is important to remain calm and objective, and to seek a mutually agreeable resolution.

6. The final part of the document provides a summary of the key points and offers recommendations for future actions.

Commerce extérieur et échanges intérieurs de minerai de fer, de minerai de manganèse et de cendres de pyrites pour l'ensemble de la Communauté

Commercio estero e scambi all'interno della Comunità di minerale di ferro, di minerale di manganese e di cenere di pirite

Außenhandel und Binnenaustausch der Gemeinschaft an Eisenerz, Manganerz und Schwefelkiesabbränden

Buitenlandse handel van — en ruilverkeer binnen — de Gemeenschap in ijzererts, mangaanerts en pyriet-residu

128

1000 t

Zeit Période Periodo Tijdvak	Eisenerz Mineral de fer Minerale di ferro Ijzererts	Manganerz Mineral de manganèse Minerale di manganese Mangaanerts	Schwefelkiesabbrände Cendres de pyrite Ceneri di pirite Pyriet-residu	Eisenerz Mineral de fer Minerale di ferro Ijzererts	Manganerz Mineral de manganèse Minerale di manganese Mangaanerts	Schwefelkiesabbrände Cendres de pyrite Ceneri di pirite Pyriet-residu
	Einfuhr aus dritten Ländern Importations en provenance des pays tiers Importazioni provenienti dai paesi terzi Invoer uit derde landen			Ausfuhr nach dritten Ländern Exportations vers les pays tiers Exportazioni verso i paesi terzi Uitvoer naar derde landen		
1954	12 590	790	588	683	3	393
1955	18 538	1 145	628	945	3	318
1956	22 840	1 301	1 279	902	2	334
1957	24 791	1 588	1 211	956	4	342
1958	23 758	1 178	1 062	803	8	377
1959	22 668	1 277	1 106	715	6	462
1960	34 192	1 658	1 759	779	6	643
1961	34 781	1 744	1 641	680	9	592
1962	32 950	1 564	1 219	622	7	510
1963	36 556	1 837	1 277	538	9	539
	Bezüge aus Ländern der Gemeinschaft Réceptions des pays de la Communauté Arrivi dai paesi della Comunità Aanvoer uit landen van de Gemeenschap			Lieferungen nach Ländern der Gemeinschaft Livraisons aux pays de la Communauté Consegne ai paesi della Comunità Leveringen aan landen van de Gemeenschap		
1954	10 956	3	921	10 829	4	905
1955	13 236	6	1 050	13 522	9	978
1956	13 999	4	1 217	14 038	4	1 189
1957	14 425	2	945	14 314	6	957
1958	15 038	5	704	14 935	7	688
1959	19 938	6	774	19 720	9	779
1960	26 448	11	1 374	26 764	12	1 356
1961	25 647	7	974	25 657	2	956
1962	25 767	6	749	25 592	9	791
1963	21 408	9	726	21 235	10	798
	Indice · Index 1954 = 100					
	Einfuhr aus dritten Ländern Importations en provenance des pays tiers Importazioni provenienti dai paesi terzi Invoer uit derde landen			Ausfuhr nach dritten Ländern Exportations vers les pays tiers Exportazioni verso i paesi terzi Uitvoer naar derde landen		
1954	100	100	100	100	100	100
1955	147	145	107	138	100	81
1956	181	165	218	132	67	85
1957	197	201	206	140	133	87
1958	189	149	181	118	267	96
1959	180	162	188	105	200	118
1960	272	210	299	114	200	164
1961	276	221	279	100	300	151
1962	262	198	207	91	233	130
1963	290	233	217	79	300	137
	Bezüge aus Ländern der Gemeinschaft Réceptions des pays de la Communauté Arrivi dai paesi della Comunità Aanvoer uit landen van de Gemeenschap			Lieferungen nach Ländern der Gemeinschaft Livraisons aux pays de la Communauté Consegne ai paesi della Comunità Leveringen aan landen van de Gemeenschap		
1954	100	100	100	100	100	100
1955	121	200	114	125	225	108
1956	128	133	132	130	100	131
1957	132	67	103	132	150	106
1958	137	167	76	138	175	76
1959	182	200	84	182	225	86
1960	241	367	149	247	300	150
1961	234	233	106	237	50	106
1962	235	200	81	236	225	87
1963	195	300	79	196	250	88

Importations et exportations de minéral de fer,
de minéral de manganèse et des cendres de py-
rites

Importazioni ed esportazioni di minerale di ferro, di
minerali di manganese e di ceneri di pirite

1000 t

EGKS · CECA

Länder Pays Paesi Landen	Eisenerz Minerale de fer Minerali di ferro Izzerets									
	1955	1956	1957	1958	1959	1960	1961	1962	1963	
	Einfuhr · Importations ·									
EGKS CECA	32	51	70	58	18	16	12	11	20	
France	12 735	13 272	13 840	14 825	19 771	26 277	25 417	25 551	21 104	
Italia	37	47	38	23	5	1	3	3	—	
Niederland	19	20	31	16	23	17	11	13	15	
UEBL · BLEU	413	609	445	116	18	136	203	189	269	
EGKS · CECA	13 236	13 999	14 425	15 038	19 938	26 448	25 647	25 767	21 408	
	12 204	14 478	15 312	13 179	12 838	16 660	16 750	16 131	16 922	
Insgesamt · Total	9 395	10 833	11 443	10 627	10 846	13 183	14 076	13 757	14 689	
Europa	928	1 086	859	818	677	1 127	931	876	806	
West-europa	100	104	82	50	30	84	42	75	59	
Europe	1 251	2 042	1 910	1 159	861	1 646	1 321	943	924	
de l'Ouest	111	289	286	102	44	147	107	100	54	
	334	512	609	348	274	376	218	105	33	
	71	121	122	76	107	96	22	44	33	
	12 190	14 475	15 312	13 179	12 838	16 660	16 717	15 901	16 596	
	10 446	12 094	12 485	11 533	11 591	14 342	15 066	14 751	15 582	
	14	3	—	—	—	0	33	229	326	
	14	3	—	—	—	—	33	229	326	
	2 216	3 649	4 601	3 519	4 986	8 796	10 025	8 952	9 935	
	1 176	1 562	1 651	1 768	1 388	2 052	2 055	1 483	1 286	
	1 176	1 562	1 638	1 737	1 385	2 050	2 037	1 482	1 141	
	23	9	3	—	0	101	42	—	—	
	1 017	2 078	2 947	3 434	3 597	6 643	7 928	7 470	8 649	
	280	713	1 220	1 870	1 689	2 741	2 359	1 724	1 720	
	98	523	806	722	730	1 525	1 662	1 322	2 139	
	484	529	678	692	985	1 779	3 077	3 807	4 101	
	144	314	242	150	193	583	830	600	689	
	3 087	3 167	3 920	3 513	3 349	5 591	5 343	5 460	8 172	
	1 652	1 270	1 681	1 665	1 090	2 389	2 032	1 413	1 307	
	18	10	2	3	3	51	15	12	13	
	—	—	—	—	—	—	—	—	955	
	418	435	494	647	676	760	1 130	1 392	1 469	
	498	505	724	954	1 188	1 635	1 709	2 041	3 756	
	—	—	—	—	—	—	—	—	—	
	4	8	—	—	1	0	—	—	—	
	—	9	74	165	295	618	383	418	521	
	12	17	12	7	8	13	43	55	99	
	1 002	1 034	958	1 863	1 495	3 145	2 663	2 407	1 527	
	54	41	46	89	3	3	2	2	4	
	948	993	912	1 774	1 492	3 142	2 660	2 405	1 523	
	947	980	893	1 563	1 467	3 054	2 660	2 405	1 516	
Ozeanien · Océanie	—	—	—	0	—	0	0	0	0	
Dritte Länder zusammen · Total pays tiers	18 538	22 840	24 791	23 758	22 668	34 192	34 781	32 950	36 556	
Insgesamt · Total	31 745	36 840	39 216	38 796	42 607	60 640	60 427	58 716	57 964	
	Ausfuhr · Exportations ·									
EGKS CECA	776	1 192	1 479	1 132	4 841	9 793	9 548	9 081	6 872	
France	61	99	194	131	137	131	196	238	278	
Italia	2	2	2	2	1	1	0	0	0	
Niederland	144	109	78	52	17	8	6	5	6	
UEBL · BLEU	12 539	12 636	12 562	13 618	14 724	16 832	15 997	16 268	14 079	
EGKS · CECA	13 522	14 038	14 314	14 935	19 720	26 764	25 657	25 592	21 235	
Großbritannien · Royaume-Uni	643	609	628	504	439	540	241	326	264	
Österreich · Autriche	291	284	327	294	273	235	438	272	271	
Sonstige dritte Länder · Autres pays tiers	10	9	1	5	3	4	1	24	3	
Dritte Länder zusammen · Total pays tiers	944	902	956	803	715	779	680	622	538	
Insgesamt · Total général	14 466	14 940	15 270	15 738	20 434	27 543	26 338	26 214	21 772	

* Y compris Goa

* I compr. Goa

(a) Importations des pays tiers et réceptions des autres pays de la Communauté
Importazioni dai paesi terzi e arrivi dagli altri paesi della Comunità(b) Exportations vers les pays tiers et livraisons aux autres pays de la Communauté
Esportazioni verso i paesi terzi e consegne agli altri paesi della Comunità(a) Einfuhr aus dritten Ländern und Bezüge aus anderen Ländern der Gemeinschaft
Invoer uit derde landen en aanvoer uit andere landen van de Gemeenschap(b) Ausfuhr nach dritten Ländern und Lieferungen nach anderen Ländern der Gemeinschaft
Uitvoer naar derde landen en leveringen aan andere landen van de Gemeenschap

Manganerz Minerali de manganese Minerali di manganese Manganerts									Schwefelkiesabbrände Cendras de pyrites Ceneri di piriti Pyriet-residu								
1955	1956	1957	1958	1959	1960	1961	1962	1963	1955	1956	1957	1958	1959	1960	1961	1962	1963

Importazioni · Invoer (a)

4	0	1	1	1	2	4	2	3	12	20	19	0	0	15	2	0	1
1	1	1	1	1	2	1	1	1	357	477	332	270	335	439	346	292	232
—	—	0	0	0	0	0	0	1	8	38	70	99	88	180	206	157	215
0	0	0	3	4	7	2	3	4	425	385	331	181	145	420	175	87	65
0	2	0	0	0	0	0	0	1	248	298	192	153	205	320	245	212	213
6	4	2	5	6	11	7	6	9	1 050	1 217	945	704	774	1 374	974	749	726
183	206	128	158	225	277	218	236	288	588	1 246	1 147	948	1 062	1 650	1 467	1 079	1 178
3	0	0	0	0	0	0	—	9	154	166	154	125	140	194	189	178	181
—	—	—	—	—	1	0	—	1	288	385	320	289	315	328	340	346	320
—	0	0	0	—	—	0	—	1	18	35	26	16	18	32	16	13	28
14	4	7	5	6	5	6	5	6	106	438	417	381	458	907	815	482	591
15	43	15	6	3	5	7	7	2	—	—	—	—	—	—	—	—	—
1	5	4	3	1	3	2	2	1	20	182	191	126	119	95	61	33	16
32	53	26	13	9	13	15	14	18	588	1 246	1 146	946	1 060	1 647	1 467	1 079	1 178
4	5	4	3	1	3	2	2	11	375	536	518	429	434	501	418	404	376
150	153	102	145	216	264	203	221	270	—	—	1	2	1	3	—	—	—
150	153	102	145	195	244	184	212	242	—	—	—	2	—	3	—	—	—
2	5	28	3	8	10	57	50	55	—	—	—	88	19	49	119	118	80
1	—	0	0	0	0	—	—	—	—	—	—	14	19	48	118	118	80
—	—	—	—	—	—	—	—	—	—	—	—	14	19	48	59	104	80
—	4	—	1	—	—	—	—	0	—	—	—	—	—	1	—	—	—
1	2	28	2	8	10	57	49	55	—	—	—	74	—	—	2	—	—
—	0	17	—	4	—	—	—	—	—	—	—	74	—	—	—	—	—
—	—	—	—	—	—	—	—	—	—	—	—	—	—	—	—	—	—
—	—	10	—	2	8	55	45	51	—	—	—	—	—	—	—	—	—
1	2	2	2	2	1	2	3	4	—	—	—	—	—	—	2	—	—
507	581	653	595	695	980	1 084	1 086	1 370	25	18	62	17	25	49	55	21	18
258	264	321	252	272	305	331	292	244	25	15	6	9	14	24	12	8	—
29	56	4	17	96	62	128	63	102	—	3	56	6	9	24	43	14	18
—	—	—	—	—	—	—	—	—	—	—	—	—	—	—	—	—	—
32	7	—	—	—	—	—	16	—	—	—	—	—	—	—	—	—	—
—	—	—	—	—	—	—	—	—	—	—	—	—	—	—	—	—	—
67	102	138	127	135	130	136	130	131	—	—	—	0	—	—	—	—	—
3	23	17	11	4	6	24	11	2	—	—	—	—	—	—	—	—	—
119	122	165	159	178	419	370	410	573	—	—	—	2	—	—	—	—	—
—	—	—	—	—	—	—	—	—	—	—	—	—	—	—	—	—	—
452	508	779	415	338	383	351	188	123	14	15	2	9	3	10	—	—	0
3	3	14	5	3	4	—	2	1	14	15	2	0	—	4	—	—	—
450	505	775	410	335	378	351	186	122	—	0	—	9	3	6	—	—	0
424	472	742	402	326	375	341	185	120	—	0	—	9	3	6	—	—	—
—	—	0	7	11	9	—	4	1	—	—	—	—	—	—	—	0	0
1 145	1 301	1 588	1 178	1 277	1 658	1 744	1 564	1 837	628	1 279	1 211	1 062	1 106	1 759	1 641	1 219	1 277
1 151	1 304	1 590	1 184	1 282	1 669	1 751	1 570	1 846	1 678	2 496	2 157	1 766	1 880	3 133	2 615	1 967	2 003

Esportazioni · Uitvoer (b)

1	1	3	1	2	6	1	3	2	627	1 091	891	626	618	1 241	756	667	512
4	0	1	3	3	3	1	2	3	—	0	0	0	—	3	4	22	16
3	2	1	1	2	2	2	3	3	—	—	—	—	—	—	2	—	—
0	0	0	1	1	1	1	1	1	—	11	1	2	33	15	87	62	128
1	1	1	1	1	1	1	1	2	89	87	64	60	127	97	107	40	142
9	4	6	7	9	12	5	9	10	976	1 189	957	688	779	1 356	957	791	798
—	—	—	—	—	—	—	—	—	—	—	2	13	106	200	187	157	179
0	0	0	0	0	1	1	1	1	318	332	323	360	344	438	405	353	352
2	2	3	7	5	5	6	5	8	0	2	17	4	12	5	0	0	7
—	—	—	—	—	—	—	—	—	—	—	—	—	—	—	—	—	—
3	2	4	8	6	6	9	7	9	318	334	342	377	462	643	592	510	539
—	—	—	—	—	—	—	—	—	—	—	—	—	—	—	—	—	—
12	6	10	15	15	18	14	16	19	1 294	1 522	1 299	1 065	1 241	1 999	1 549	1 301	1 337

* Einschl. Goa

* Inclusief Goa

(a) Importations des pays tiers et réceptions des autres pays de la Communauté
Importazioni dai paesi terzi e arrivi dagli altri paesi della Comunità

(a) Einfuhr aus dritten Ländern und Bezüge aus anderen Ländern der Gemeinschaft
Invoer uit derde landen en sanvoer uit andere landen van de Gemeenschap

(b) Exportations vers les pays tiers et livraisons aux autres pays de la Communauté
Esportazioni verso i paesi terzi e consegne agli altri paesi della Comunità

(b) Ausfuhr nach dritten Ländern und Lieferungen nach anderen Ländern der Gemeinschaft
Uitvoer naar derde landen en leveringen aan andere landen van de Gemeenschap

1000 t

DEUTSCHLAND

Länder Pays Paesi Landen	Eisenerz Minerale de fer Minerali di ferro Iżzererts								
	1955	1956	1957	1958	1959	1960	1961	1962	1963
	Einfuhr · Importations								
EGKS	364	593	1 085	1 147	4 945	9 712	9 523	9 067	6 802
Italia	37	47	38	23	5	1	3	3	—
Niederland	14	17	24	14	10	11	7	11	9
CECA	375	550	364	14	—	2	—	0	—
UEBL · BLEU	790	1 207	1 511	1 199	4 960	9 727	9 533	9 081	6 810
EGKS · CECA									
	8 696	10 698	10 823	8 709	8 441	11 250	10 611	9 856	9 702
Insgesamt · Total	6 297	7 225	7 647	6 768	6 788	8 291	8 425	7 921	7 967
Schweden · Suède	824	1 011	783	740	639	1 016	840	806	747
Finn. - Norw. - Dan. · Finl. - Norv. - Dan.	99	103	82	50	30	83	42	66	59
Schweiz · Suisse	1 132	1 754	1 585	842	675	1 437	1 055	712	555
Spanien · Espagne	110	195	178	72	44	113	107	98	44
Griechenland · Grèce	179	305	426	169	159	232	109	25	—
Türkei · Turquie	53	105	121	68	107	77	3	2	4
Sonstige · Autres	8 694	10 698	10 823	8 709	8 441	11 250	10 582	9 630	9 376
Zusammen · Total	7 226	8 405	8 623	7 596	7 499	9 321	9 310	8 795	8 772
darunter EFTA · dont AELE	1	—	—	—	—	0	29	227	326
Osteuropa	1	—	—	—	—	—	29	227	326
Europe Orient. {									
Insgesamt · Total	2 021	3 247	3 669	4 057	4 091	6 991	7 707	6 207	6 335
Nordamerika · Amérique du Nord	1 104	1 445	1 295	1 508	1 156	1 625	1 462	934	996
darunter Kanada · dont Canada	1 104	1 445	1 293	1 508	1 155	1 624	1 460	934	850
Mittelamerika · Amérique Centrale	23	9	3	—	0	101	15	—	—
Südamerika · Amérique du Sud	895	1 793	2 371	2 549	2 934	5 264	6 230	5 273	5 340
Venezuela · Vénézuéla	272	591	835	1 189	1 292	1 844	1 448	1 102	1 070
Peru · Pérou	98	523	806	722	730	1 482	1 550	896	1 368
darunter	411	413	526	509	756	1 393	2 508	2 849	2 587
dont	114	267	204	129	157	546	724	427	315
Brasilien · Brésil									
Chile · Chili									
	2 034	2 089	2 608	1 844	1 537	3 360	2 975	2 740	3 312
Insgesamt · Total	876	646	823	580	201	1 327	1 094	457	301
Nordafrika · Afrique du Nord	6	4	—	0	2	20	13	1	—
Ägypten · Égypte	—	—	—	—	—	—	—	—	254
Mauretanien · Mauritanie	369	343	341	388	306	368	562	716	578
Sierra Leone	414	392	579	685	745	1 066	952	1 066	1 655
Liberia · Libéria	—	—	—	—	—	—	—	—	—
Gabun · Gabon	—	—	—	—	—	—	—	—	—
darunter	—	—	—	—	1	1	—	—	—
dont	—	—	61	160	275	529	312	393	487
Kongo (Leo) · Congo (Léo)	5	4	10	5	6	7	40	20	19
Portug. Gebiete · Terr. portug.									
Südafr. Union · Union Sud-Afr.									
	774	555	511	1 106	948	2 201	1 802	1 199	840
Insgesamt · Total	52	33	35	22	3	—	—	—	—
Mittlerer Osten · Moyen-Orient	722	522	476	1 083	945	2 201	1 802	1 199	840
Ferner Osten · Extrême-Orient	722	521	469	925	920	2 201	1 801	1 199	840
darunter Indien · dont Indes*									
Ozeanien · Océanie	—	—	—	0	—	0	—	0	0
Dritte Länder zusammen · Total pays tiers	13 524	16 589	17 611	15 716	15 017	23 802	23 095	20 002	20 190
Insgesamt · Total	14 314	17 795	19 123	16 914	19 976	33 529	32 628	29 084	27 000
	Ausfuhr · Exportations								
EGKS	24	39	59	37	15	2	6	2	8
Italia	2	2	2	2	1	1	0	0	0
CECA	3	4	14	1	1	1	5	3	3
Niederland	1	2	1	1	2	3	4	3	2
UEBL · BLEU	30	47	77	40	20	8	15	9	13
EGKS · CECA									
Großbritannien · Royaume-Uni	—	—	0	0	0	0	0	0	0
Österreich · Autriche	279	284	293	288	273	234	241	272	271
Sonstige dritte Länder · Autres pays tiers	0	6	0	2	2	2	1	2	2
Dritte Länder zusammen · Total pays tiers	280	290	294	291	275	236	242	274	273
Insgesamt · Total général	310	337	371	331	294	244	258	282	286

* Y compris Goa

* I compr. Goa

(a) Importations des pays tiers et réceptions des autres pays de la Communauté
Importazioni dai paesi terzi e arrivi dagli altri paesi della Comunità

(b) Exportations vers les pays tiers et livraisons aux autres pays de la Communauté
Esportazioni verso i paesi terzi e consegne agli altri paesi della Comunità

(a) Einfuhr aus dritten Ländern und Bezüge aus anderen Ländern der Gemeinschaft
Invoer uit derde landen en aanvoer uit andere landen van de Gemeenschap

(b) Ausfuhr nach dritten Ländern und Lieferungen nach anderen Ländern der Gemeinschaft
Uitvoer naar derde landen en leveringen aan andere landen van de Gemeenschap

Einfuhr und Ausfuhr von Eisenerz, Manganerz und Schwefelkiesabbränden

Invoer en uitvoer van Ijzererts, mangaanerts en pyriet-residu

1000 t

130

Manganerz Mineral de manganèsa Minerale di manganese Manganerz									Schwefelkiesabbrände Cendres de pyrites Ceneri di piriti Pyriet-residu								
1955	1956	1957	1958	1959	1960	1961	1962	1963	1955	1956	1957	1958	1959	1960	1961	1962	1963
<i>Importazioni - Invoer (a)</i>																	
0	0	0	1	0	0	0	0	0	334	418	284	210	225	355	261	272	221
—	—	—	—	0	0	0	1	1	8	38	70	99	87	178	202	148	197
0	0	0	0	1	1	0	1	0	419	372	330	181	146	420	174	86	61
—	—	—	—	—	—	—	—	—	248	298	192	153	205	319	243	208	197
0	1	0	1	1	1	1	2	1	1 009	1 126	876	644	663	1 272	881	715	675
70	73	55	49	114	123	101	79	103	588	1 246	1 145	934	990	1 632	1 428	1 031	1 142
0	0	0	—	—	—	—	—	—	154	166	154	125	140	194	189	178	181
—	—	—	—	—	—	—	—	—	288	385	319	289	315	328	340	346	320
—	—	—	—	—	—	—	—	—	18	35	26	16	18	32	16	13	28
10	1	3	2	3	2	2	4	4	106	438	417	375	457	897	777	437	555
8	23	7	3	1	0	1	0	—	2	40	37	9	12	86	46	24	41
0	3	3	2	3	2	2	1	0	20	182	191	119	50	79	106	33	16
18	27	13	7	1	4	5	4	4	588	1 246	1 144	933	663	1 632	1 428	1 031	1 142
1	3	3	2	1	3	3	1	0	375	536	517	429	364	501	417	404	376
52	46	42	43	110	119	96	75	99	—	—	1	2	0	—	—	—	—
52	46	42	43	90	103	79	65	72	—	—	1	2	—	—	—	—	—
1	2	21	2	2	1	2	10	36	—	—	—	14	19	49	118	100	80
—	—	0	0	—	—	—	—	—	—	—	—	14	19	48	118	100	80
—	—	—	—	—	—	—	—	—	—	—	—	14	19	48	59	86	80
1	2	21	2	2	1	2	9	36	—	—	—	—	—	—	—	—	—
—	—	9	—	—	—	—	—	—	—	—	—	—	—	—	—	—	—
—	—	—	—	—	—	—	—	—	—	—	—	—	—	—	—	—	—
—	—	10	—	—	—	—	—	—	—	—	—	—	—	—	—	—	—
1	2	2	2	2	1	2	3	4	—	—	—	—	—	—	—	—	—
89	149	154	151	112	198	280	324	488	25	18	62	14	23	46	55	19	19
13	12	9	2	5	3	17	12	7	25	15	6	9	14	22	8	5	—
9	22	3	8	3	1	1	2	21	—	3	56	6	9	24	47	14	18
—	—	—	—	—	—	—	—	—	—	—	—	—	—	—	—	—	—
—	—	—	—	—	—	—	—	—	—	—	—	—	—	—	—	—	—
—	—	—	—	—	—	—	—	—	—	—	—	—	—	—	—	—	—
27	37	68	68	68	35	52	39	50	—	—	—	—	—	—	—	—	—
3	16	1	7	4	2	—	—	—	—	—	—	—	—	—	—	—	—
37	51	9	56	29	145	135	135	237	—	—	—	—	—	—	—	—	—
140	230	264	185	149	159	171	104	103	14	15	2	—	—	—	—	—	—
—	—	2	0	—	—	—	—	—	14	15	2	—	—	—	—	—	—
140	230	262	185	149	159	171	104	103	—	—	—	—	—	—	—	—	—
138	210	250	182	144	159	170	104	103	—	—	—	—	—	—	—	—	—
—	—	—	—	—	—	—	—	—	—	—	—	—	—	—	—	—	—
307	453	494	387	377	481	553	517	730	627	1 278	1 210	963	1 032	1 728	1 600	1 149	1 241
307	454	494	389	377	482	554	118	731	1 637	2 404	2 086	1 607	1 695	3 000	2 481	1 864	1 916

Esportazioni - Uitvoer (b)

4	0	1	0	0	0	0	0	0	—	0	—	—	—	—	—	—	—
2	0	0	0	0	0	0	0	0	—	—	—	—	—	—	—	—	—
0	0	0	1	1	1	1	1	1	1	—	—	—	3	9	2	—	—
0	0	0	0	0	0	0	0	1	27	19	11	—	4	7	3	3	3
6	0	1	1	1	1	1	1	2	28	19	11	—	8	16	5	3	3
0	—	—	—	—	—	—	—	—	—	—	—	—	—	—	—	—	—
0	0	0	0	0	0	0	0	1	—	2	—	1	2	2	—	1	—
0	0	1	3	4	4	5	5	4	—	1	0	0	—	—	0	0	—
1	1	2	3	4	4	5	5	5	—	3	0	1	2	2	0	1	—
7	1	3	5	5	5	7	6	7	28	22	12	1	9	18	5	5	3

* Einschl. Goa

* Inclusief Goa

(a) Importations des pays tiers et réceptions des autres pays de la Communauté
Importazioni dai paesi terzi e arrivi dagli altri paesi della Comunità

(a) Einfuhr aus dritten Ländern und Bezüge aus anderen Ländern der Gemeinschaft

(b) Exportations vers les pays tiers et livraisons aux autres pays de la Communauté
Esportazioni verso i paesi terzi e consegne agli altri paesi della Comunità

(b) Ausfuhr nach dritten Ländern und Lieferungen nach anderen Ländern der Gemeinschaft
Uitvoer naar derde landen en leveringen aan andere landen van de Gemeenschap

Importations et exportations de minéral de fer,
de minéral de manganèse et des cendres de py-
rites

1000 t

Importazioni ed esportazioni di minerale di ferro, di
minerali di manganese e di ceneri di pirite

FRAN

Länder Pays Paesi Landen	Eisenerz Minerale de fer Izzererts								
	1955	1956	1957	1958	1959	1960	1961	1962	1963
	Einfuhr · Importations								
EGKS	22	36	58	34	11	1	1	1	5
CECA	39	60	81	102	121	131	190	183	266
	61	96	139	136	132	132	191	184	271
	197	313	375	421	364	546	718	772	773
Europa	170	196	225	339	319	421	486	612	627
Insgesamt · Total	—	1	—	1	4	—	1	1	2
Schweden · Suède	—	1	—	—	—	—	—	—	—
Finn. · Norw. · Dan. · Finl. · Norv. · Dan.	—	1	0	—	—	0	—	—	—
Westeuropa	26	115	150	79	42	125	224	159	145
Schweiz · Suisse	—	—	—	—	—	—	—	—	—
Spanien · Espagne	—	—	—	1	—	—	—	—	—
Griechenland · Grèce	—	—	—	—	—	—	—	—	—
Türkei · Turquie	1	—	—	—	—	—	—	0	—
Europe de l'Ouest	—	—	—	—	—	—	7	—	0
Sonstige · Autres	—	—	—	—	—	—	—	—	—
Zusammen · Total	197	313	375	421	364	546	718	772	773
darunter EFTA · dont AELE	170	198	225	340	319	421	494	613	682
Osteuropa	—	—	—	—	—	—	—	—	—
Europe Orient. · darunter UdSSR · dont URSS	—	—	—	—	—	—	—	—	—
Amerika	34	28	172	33	54	150	210	481	959
Insgesamt · Total	—	13	132	—	—	—	35	83	4
Nordamerika · Amérique du Nord	—	13	132	—	—	—	35	83	4
darunter Kanada · dont Canada	—	—	—	—	—	—	—	—	—
Mittelamerika · Amérique Centrale	34	15	40	33	54	150	176	398	956
Südamerika · Amérique du Sud	—	—	—	—	—	—	—	—	—
darunter	—	—	—	—	—	—	—	—	—
dont	34	15	40	33	54	140	165	211	674
Venezuela · Vénézuéla	—	—	—	—	—	—	—	—	—
Peru · Pérou	—	—	—	—	—	10	10	187	282
Brasilien · Brésil	—	—	—	—	—	—	—	—	—
Chile · Chili	—	—	—	—	—	—	—	—	—
Afrika	232	204	352	341	375	610	516	436	1 438
Insgesamt · Total	149	101	233	291	357	541	373	337	156
Nordafrika · Afrique du Nord	—	—	—	—	—	—	—	—	—
Ägypten · Égypte	—	—	—	—	—	—	—	—	—
Mauretanien · Mauritanie	—	—	—	—	—	—	—	—	434
darunter	—	—	—	1	—	22	74	44	81
dont	—	—	—	—	—	10	—	—	751
Sierra Leone	—	—	—	—	—	—	—	—	—
Liberia · Libéria	—	—	—	—	—	—	—	—	—
Gabun · Gabon	—	—	—	—	—	—	—	—	—
Kongo (Leo) · Congo (Léo)	—	—	—	—	—	—	—	—	—
Portug. Gebiete · Terr. portug.	—	—	—	3	13	32	67	25	1
Südafr. Union · Union Sud-Afr.	—	—	—	—	—	5	2	30	16
Asien	29	4	9	72	28	67	64	23	37
Insgesamt · Total	—	—	8	—	—	3	2	2	4
Mittlerer Osten · Moyen-Orient	29	4	1	72	28	64	61	21	33
Ferner Osten · Extrême-Orient	—	—	—	—	—	—	—	—	—
darunter Indien · dont Indes*	29	4	1	72	28	64	61	21	33
Ozeanien · Océanie	—	—	—	—	—	—	—	—	—
Dritte Länder zusammen · Total pays tiers	492	549	908	866	822	1 374	1 508	1 712	3 207
Insgesamt · Total	553	645	1 047	1 002	954	1 506	1 699	1 896	3 478
	Ausfuhr · Exportations								
EGKS	354	590	1 065	1 110	4 839	9 780	9 514	9 070	6 863
CECA	—	—	—	—	—	—	—	0	0
	141	105	58	52	16	6	—	—	—
Niederland	12 538	12 634	12 560	13 617	14 721	16 829	15 903	16 265	14 077
UEBL · BLEU	13 033	13 328	13 682	14 778	19 575	26 615	25 418	25 336	20 940
EGKS · CECA	643	609	628	504	438	540	437	326	264
Großbritannien · Royaume-Uni	—	—	—	—	—	—	—	—	—
Österreich · Autriche	10	3	0	—	0	1	—	22	0
Sonstige dritte Länder · Autres pays tiers	653	612	628	504	438	541	437	348	264
Dritte Länder zusammen · Total pays tiers	13 686	13 940	14 310	15 282	20 014	27 155	25 855	25 683	21 204
Insgesamt · Total général									

* Y compris Goa

(a) Importations des pays tiers et réceptions des autres pays de la Communauté
Importazioni dai paesi terzi e arrivi dagli altri paesi della Comunità(b) Exportations vers les pays tiers et livraisons aux autres pays de la Communauté
Esportazioni verso i paesi terzi e consegne agli altri paesi della Comunità

* I compr. Goa

(a) Einfuhr aus dritten Ländern und Bezüge aus anderen Ländern der Gemeinschaft
Invoer uit derde landen en aanvoer uit andere landen van de Gemeenschap(b) Ausfuhr nach dritten Ländern und Lieferungen nach anderen Ländern der Gemeinschaft
Uitvoer naar derde landen en leveringen aan andere landen van de Gemeenschap

1000 t

Manganerz Mineral de manganese Minerals di manganese Manganerts									Schwefelkiesabbrände Cendres de pyrites Ceneri di piriti Pyriet-residu								
1955	1956	1957	1958	1959	1960	1961	1962	1963	1955	1956	1957	1958	1959	1960	1961	1962	1963
4	—	0	—	0	0	0	0	1	—	0	8	0	0	2	0	—	—
—	0	0	2	1	0	0	0	0	—	—	—	—	1	2	4	9	17
0	2	—	—	—	—	—	—	—	—	—	—	—	—	1	—	4	4
4	2	0	2	2	1	1	1	1	—	0	8	0	1	5	4	13	21
104	128	62	96	97	114	98	131	115	—	0	—	1	1	9	11	6	6
2	—	—	—	—	—	—	—	0	—	0	—	—	—	—	—	—	—
—	—	—	—	—	—	—	0	—	—	—	—	—	—	—	—	—	—
—	—	—	—	2	—	—	—	—	—	—	—	1	1	9	11	6	6
3	2	2	2	—	2	3	2	2	—	—	—	—	—	—	—	—	—
7	19	6	1	1	1	4	5	1	—	—	—	—	—	—	—	—	—
0	1	—	—	—	—	—	—	0	—	—	—	—	—	—	—	—	—
12	22	8	3	3	3	8	6	3	—	0	—	1	1	9	11	6	6
2	1	—	—	—	—	—	0	0	—	0	—	—	—	—	—	—	—
93	106	54	93	93	111	90	125	113	—	—	—	—	—	—	—	—	—
93	106	54	93	93	111	90	125	113	—	—	—	—	—	—	—	—	—
—	4	7	—	—	—	36	19	19	—	—	—	—	—	—	—	—	—
—	—	—	—	—	—	—	—	—	—	—	—	—	—	—	—	—	—
—	4	—	—	—	—	—	0	—	—	—	—	—	—	—	—	—	—
—	—	7	—	—	—	36	19	19	—	—	—	—	—	—	—	—	—
—	—	7	—	—	—	—	—	—	—	—	—	—	—	—	—	—	—
—	—	—	—	—	—	36	19	19	—	—	—	—	—	—	—	—	—
—	—	—	—	—	—	—	—	—	—	—	—	—	—	—	—	—	—
327	318	385	325	354	513	489	522	562	—	0	—	0	—	—	—	—	—
240	255	300	239	259	295	303	272	228	—	—	—	0	—	—	—	—	—
—	—	—	—	—	—	0	—	—	—	—	—	—	—	—	—	—	—
26	—	—	—	—	—	—	—	—	—	—	—	—	—	—	—	—	—
—	—	—	—	—	—	—	—	120	—	—	—	—	—	—	—	—	—
2	10	14	6	0	0	—	—	—	—	—	—	—	—	—	—	—	—
—	2	7	3	—	1	4	—	—	—	—	—	—	—	—	—	—	—
61	47	59	69	90	170	139	231	200	—	—	—	—	—	—	—	—	—
240	205	363	125	143	141	79	40	14	—	—	—	—	—	—	—	—	—
—	1	—	—	1	—	—	—	—	—	—	—	—	—	—	—	—	—
240	204	363	125	142	140	79	40	14	—	—	—	—	—	—	—	—	—
227	193	355	124	140	139	76	40	14	—	—	—	—	—	—	—	—	—
—	—	—	7	11	9	—	4	1	—	—	—	—	—	—	—	—	—
671	655	818	553	604	777	701	717	711	—	1	—	1	1	9	11	6	6
675	656	818	555	606	778	701	717	712	—	1	8	1	3	14	15	19	27

Esportazioni - Uitvoer (b)

0	0	—	0	1	4	0	0	0	365	402	283	217	236	385	282	294	235
1	1	0	0	0	0	0	0	1	—	—	—	—	—	—	—	—	—
0	—	0	0	0	0	0	0	0	0	0	1	—	—	—	—	—	—
1	1	0	0	0	0	0	0	0	55	55	52	60	121	90	104	21	57
2	2	1	1	1	4	1	1	1	421	457	336	277	357	474	386	315	292
—	0	0	0	0	0	0	0	—	—	—	2	8	8	31	16	46	52
0	0	0	—	—	—	—	—	—	—	—	—	—	—	—	—	—	—
1	1	1	1	0	0	0	0	1	—	—	2	0	0	0	—	0	—
1	1	1	1	0	0	0	0	1	—	—	3	8	9	31	16	46	52
2	3	1	1	1	5	1	2	2	421	457	339	286	366	505	402	361	344

* Einschl. Goa

a) Importazioni dei paesi terzi e ricezioni degli altri paesi della Comunità

(b) Esportazioni verso i paesi terzi e consegne agli altri paesi della Comunità

* Inclusief Goa

(a) Einfuhr aus dritten Ländern und Bezüge aus anderen Ländern der Gemeinschaft

(b) Ausfuhr nach dritten Ländern und Lieferungen nach anderen Ländern der Gemeinschaft

Importations et exportations de minéral de fer,
de minéral de manganèse et des cendres de py-
rites

Importazioni ed esportazioni di minerale di ferro, di
minerali di manganese e di ceneri di piriti

1000 t

ITALIA

Länder Pays Paesi Landen	Eisenerz Minerale di ferro Iżererts								
	1955	1956	1957	1958	1959	1960	1961	1962	1963
	Einfuhr · Importations								
EGKS	2	3	1	2	1	1	0	0	0
France	1	0	0	0	0	0	0	0	0
Nederland	0	0	0	0	0	—	—	—	0
CECA	—	—	0	0	—	—	10	—	—
UEBL · BLEU	—	—	—	—	—	—	—	—	—
EGKS · CECA	3	4	2	2	1	1	10	0	0
	412	528	520	434	421	470	490	450	597
Insgesamt · Total	203	205	225	168	264	203	328	291	519
Schweden · Suède	19	0	0	17	0	0	0	0	0
Finn. · Norw. · Dan. · Finl. · Norv. · Dan.	—	—	—	—	—	—	—	—	—
West-europa	3	3	4	49	43	69	39	63	37
Schweiz · Suisse	—	—	—	—	—	—	—	—	—
Spanien · Espagne	0	94	108	—	—	34	—	2	9
Griechenland · Grèce	155	207	182	21	115	144	108	81	31
Europe	18	15	1	179	—	19	10	11	—
Türkei · Turquie	399	525	520	434	421	470	486	448	597
Sonstige · Autres	240	220	225	185	264	222	338	300	519
Zusammen · Total	13	3	—	—	—	—	3	2	—
darunter EFTA · dont AELE	13	3	—	—	—	—	3	2	—
Osteuropa	—	—	—	—	—	—	—	—	—
Europe Orient.	—	—	—	—	—	—	—	—	—
Insgesamt · Total	69	196	495	785	434	1 082	1 458	1 727	2 312
Nordamerika · Amérique du Nord	—	20	75	51	21	76	100	93	69
darunter Kanada · dont Canada	—	20	64	20	19	76	85	93	69
Mittelamerika · Amérique Centrale	—	—	—	—	—	—	28	—	—
Südamerika · Amérique du Sud	69	176	421	734	413	1 006	1 330	1 634	2 243
Amérique	9	122	377	681	397	897	911	622	651
darunter	—	—	—	0	—	33	102	240	489
dont	20	34	43	44	17	60	249	607	757
Venezuela · Vénézuéla	31	20	—	9	—	—	68	149	346
Brasilien · Brésil	—	—	—	—	—	—	—	—	—
Chile · Chili	—	—	—	—	—	—	—	—	—
Insgesamt · Total	232	210	337	442	378	474	672	1 085	1 726
Nordafrika · Afrique du Nord	200	178	319	420	336	392	428	545	846
Ägypten · Égypte	—	4	—	—	—	—	—	—	—
Mauritanien · Mauritanie	—	—	—	—	—	—	—	—	236
Sierra Leone	—	—	—	0	0	0	0	0	0
Afrika	21	—	11	20	43	53	242	536	555
Afrique	—	—	—	—	—	—	—	—	—
darunter	—	—	—	—	—	—	—	—	—
dont	4	8	—	—	—	—	—	—	—
Gabun · Gabon	—	—	—	—	—	—	—	—	—
Kongo (Leo) · Congo (Léo)	—	8	—	—	—	—	—	—	—
Portug. Gebiete · Terr. portug.	—	8	—	—	—	29	—	—	29
Südafr. Union · Union Sud-Afr.	7	11	1	1	—	—	1	4	60
Insgesamt · Total	170	430	430	629	400	594	677	1 013	590
Mittlerer Osten · Moyen-Orient	2	9	2	67	—	—	—	—	—
Ferner Osten · Extrême-Orient	168	421	428	562	400	594	677	1 013	590
darunter Indien · dont Indes*	167	409	417	562	400	594	677	1 013	582
Ozeanien · Océanie	—	—	—	—	—	—	0	0	0
Dritte Länder zusammen · Total pays tiers	884	1 364	1 783	2 290	1 633	2 620	3 297	4 275	5 226
Insgesamt · Total	887	1 368	1 785	2 292	1 634	2 621	3 307	4 275	5 226
	Ausfuhr · Exportations								
EGKS	36	42	30	4	2	7	26	0	0
France	—	—	—	—	0	—	—	0	—
Nederland	—	—	6	—	—	—	—	—	—
CECA	—	—	—	—	—	—	0	—	—
UEBL · BLEU	36	42	36	4	2	7	26	0	0
EGKS · CECA	—	—	—	—	—	—	—	—	—
Großbritannien · Royaume-Uni	—	—	—	—	—	—	0	—	—
Österreich · Autriche	12	—	34	6	—	1	—	0	—
Sonstige dritte Länder · Autres pays tiers	0	0	0	3	—	0	—	0	0
Dritte Länder zusammen · Total pays tiers	12	0	34	9	—	1	0	0	0
Insgesamt · Total général	48	42	70	13	2	7	26	0	0

* Y compris Goa

* I compr. Goa

(a) Importations des pays tiers et réceptions des autres pays de la Communauté
Importazioni dai paesi terzi e arrivi dagli altri paesi della Comunità

(a) Einfuhr aus dritten Ländern und Bezüge aus anderen Ländern der Gemein-
schaft

(b) Exportations vers les pays tiers et livraisons aux autres pays de la Com-
munauté

(b) Ausfuhr nach dritten Ländern und Lieferungen nach anderen Ländern der
Gemeinschaft
Uitvoer naar derde landen en leveringen aan andere landen van de Ge-
meenschap

Einfuhr und Ausfuhr von Eisenerz, Manganerz und Schwefelkiesabbränden

Invoer en uitvoer van Ijzererts, mangaanerts en pyriet-residu

1000 t

132

Manganerz Mineral de manganese Minerale di manganese Manganerz										Schwefelkiesabbrände Cendres de pyrites Ceneri di piriti Pyriet-residu								
1955	1956	1957	1958	1959	1960	1961	1962	1963	1955	1956	1957	1958	1959	1960	1961	1962	1963	
<i>Importazioni · Invoer (a)</i>																		
0	0	0	0	0	0	1	0	1	—	—	0	—	—	—	—	—	0	
1	1	0	0	1	1	1	1	1	—	—	—	—	—	—	—	—	1	
0	0	0	0	1	1	1	1	1	—	—	—	—	—	—	—	—	—	
1	1	1	1	2	2	2	2	3	—	—	0	0	—	—	—	—	1	
7	5	8	12	14	34	17	18	25	—	—	—	12	—	9	2	4	0	
—	0	—	—	—	—	—	0	—	—	—	—	—	—	—	—	—	—	
—	—	—	—	—	—	—	—	—	—	—	—	—	—	—	—	—	0	
1	1	2	1	0	1	1	—	—	—	—	—	5	—	—	2	—	—	
—	2	3	2	2	3	0	2	1	—	—	—	—	—	—	—	4	—	
0	1	0	0	0	0	0	0	0	—	—	—	7	—	6	—	—	—	
1	4	5	3	2	4	1	2	1	—	—	—	12	—	6	—	4	0	
0	1	0	0	0	—	0	0	0	—	—	—	—	—	3	—	—	0	
5	1	4	9	12	31	16	16	24	—	—	—	—	—	—	—	—	—	
5	1	4	9	11	28	14	16	24	—	—	—	—	—	3	—	—	—	
1	—	—	—	—	0	—	—	—	—	—	—	74	—	—	—	19	—	
1	—	—	—	—	0	—	—	—	—	—	—	—	—	—	—	19	—	
—	—	—	—	—	—	—	—	—	—	—	—	—	—	—	—	—	—	
—	—	—	—	—	—	—	—	—	—	—	—	74	—	—	—	—	—	
—	—	—	—	—	—	—	—	—	—	—	—	74	—	—	—	—	—	
7	5	23	16	39	57	91	64	137	0	—	—	11	—	2	—	—	—	
2	1	10	2	6	4	8	5	8	0	—	—	—	—	2	—	—	—	
—	—	—	1	13	8	27	10	60	—	—	—	—	—	—	—	—	—	
—	—	—	—	—	—	—	16	—	—	—	—	—	—	—	—	—	—	
—	—	—	—	—	—	—	—	2	—	—	—	—	—	—	—	—	—	
2	—	6	5	14	23	35	12	50	—	—	—	0	—	—	—	—	—	
—	—	—	—	—	2	6	11	—	—	—	—	9	—	—	—	—	—	
3	5	7	7	6	19	5	0	10	—	—	—	2	—	—	—	—	—	
15	25	71	28	91	45	28	5	3	—	—	—	—	—	10	—	—	0	
3	2	12	5	1	4	7	2	1	—	—	—	—	—	4	—	—	—	
12	22	59	24	90	41	21	3	2	—	—	—	—	—	6	—	—	0	
12	21	59	24	87	41	20	2	0	—	—	—	—	—	6	—	—	—	
—	—	1	—	—	—	—	—	—	—	—	—	—	—	—	—	0	0	
30	35	102	57	72	137	136	87	164	0	—	—	97	—	21	2	22	0	
31	36	103	58	74	139	139	89	167	0	—	0	97	—	21	2	22	1	

Esportazioni · Uitvoer (b)

—	—	—	—	0	0	0	1	1	7	27	101	75	43	167	96	104	45
—	—	—	—	—	—	—	—	—	—	—	—	—	—	2	4	16	13
—	—	—	—	—	—	—	—	—	—	10	—	2	30	6	85	60	115
—	—	—	—	0	0	—	—	—	—	—	—	—	—	—	—	16	81
—	—	—	—	0	0	0	1	1	7	37	101	77	73	175	185	196	254
—	—	—	—	0	0	0	0	0	—	—	—	—	15	101	85	62	46
—	—	—	—	—	—	—	—	—	318	330	323	359	342	436	404	353	352
—	—	—	0	0	0	0	0	0	0	—	16	3	12	4	0	0	3
—	—	—	0	0	0	0	0	0	318	330	339	363	370	542	490	415	402
—	—	—	0	0	0	1	1	1	324	367	440	440	443	716	675	611	656

* Einschl. Goa

* Inclusief Goa

(a) Importations des pays tiers et réceptions des autres pays de la Communauté
Importazioni dai paesi terzi e arrivi dagli altri paesi della Comunità

(a) Einfuhr aus dritten Ländern und Bezüge aus anderen Ländern der Gemeinschaft

(b) Exportations vers les pays tiers et livraisons aux autres pays de la Communauté
Esportazioni verso i paesi terzi e consegne agli altri paesi della Comunità

(b) Ausfuhr nach dritten Ländern und Lieferungen nach anderen Ländern der Gemeinschaft

Uitvoer naar derde landen en leveringen naar andere landen van de Gemeenschap

**Importations et exportations de minéral de fer,
de minéral de manganèse et des cendres de py-
rites**
**Importazioni ed esportazioni di minerale di ferro, di
minerale di manganese e di ceneri di pirite**

1000 t

NEDERLAND

Länder Pays Paesi Landen	Eisenerz Minerale de fer Minerale di ferro Ijzererts									
	1955	1956	1957	1958	1959	1960	1961	1962	1963	
	Einfuhr · Importations									
EGKS	1	1	4	14	1	6	4	3	2	
{ Deutschland (BR)	129	101	64	59	22	0	—	—	—	
{ France	—	—	—	—	—	—	—	—	—	
{ Italia	—	—	—	—	—	—	—	—	—	
CECA	130	102	68	72	23	8	3	5	3	
{ UEBl · BLEU	—	—	—	—	—	—	2	3	5	3
{ EGKS · CECA	—	—	—	—	—	—	7	9	6	6
Europa	320	512	484	505	452	596	696	769	866	
{ Ingesamt · Total	198	324	291	288	327	498	657	743	674	
{ Schweden · Suède	34	28	33	29	23	83	38	17	4	
{ Finn. · Norw. · Dan. · Finl. · Norv. · Dan.	—	—	—	—	—	—	—	—	—	
{ West-europa	88	160	160	188	101	15	1	9	187	
{ Schweiz · Suisse	—	—	—	—	—	—	—	—	—	
{ Spanien · Espagne	—	—	—	—	—	—	—	—	—	
{ Griechenland · Grèce	—	—	—	—	—	0	—	—	—	
{ Europe de l'Ouest	0	—	—	—	—	—	—	—	—	
{ Türkei · Turquie	—	—	—	—	—	—	—	—	—	
{ Sonstige · Autres	0	—	—	—	—	—	0	—	—	
{ Zusammen · Total	320	512	484	505	452	596	696	769	866	
{ darunter EFTA · dont AELE	214	342	313	317	428	581	695	760	679	
{ Osteuropa	—	—	—	—	—	—	—	—	—	
{ Europe Orient.	—	—	—	—	—	—	—	—	—	
{ Ingesamt · Total	91	151	142	298	314	361	304	181	79	
{ Nordamerika · Amérique du Nord	73	84	68	182	145	173	146	119	59	
{ darunter Kanada · dont Canada	73	84	68	182	145	173	146	119	59	
{ Mittelamerika · Amérique Centrale	—	—	—	—	—	—	—	—	—	
{ Südamerika · Amérique du Sud	19	67	75	116	170	188	158	62	20	
{ Venezuela · Vénézuéla	—	—	—	—	—	—	—	—	—	
{ darunter	—	—	—	—	—	—	—	—	—	
{ Peru · Pérou	19	64	70	106	158	185	155	60	20	
{ dont	—	3	5	10	11	3	3	2	—	
{ Brasilien · Brésil	—	—	—	—	—	—	—	—	—	
{ Chile · Chili	—	—	—	—	—	—	—	—	—	
Afrika	489	570	546	847	1 019	1 160	1 138	1 185	1 528	
{ Ingesamt · Total	328	290	256	336	163	84	68	52	—	
{ Nordafrika · Afrique du Nord	11	1	1	1	1	31	1	11	13	
{ Ägypten · Égypte	—	—	—	—	—	—	—	—	—	
{ Mauretanien · Mauritanie	—	—	—	—	—	—	—	—	—	
{ darunter	49	92	153	259	371	369	494	632	811	
{ Sierra Leone	63	114	134	248	400	506	515	439	684	
{ Liberia · Libéria	—	—	—	—	—	—	—	—	—	
{ Gabun · Gabon	—	—	—	—	—	—	—	—	—	
{ Kongo (Leo) · Congo (Léo)	—	—	—	—	—	—	—	—	—	
{ Portug. Gebiete · Terr. portug.	—	1	2	2	2	22	2	0	—	
{ Sudafr. Union · Union Sud-Afr.	—	1	1	2	1	0	0	0	2	
Asien	29	39	6	54	111	185	110	173	60	
{ Ingesamt · Total	—	—	—	—	—	—	—	—	—	
{ Mittlerer Osten · Moyen-Orient	29	39	6	54	111	185	110	173	60	
{ Ferner Osten · Extrême-Orient	29	39	6	1	111	185	110	173	60	
{ darunter Indien · dont Indes*	—	—	—	—	—	—	—	—	—	
Ozeanien · Océanie	—	—	—	—	—	0	—	—	—	
Dritte Länder zusammen · Total pays tiers	929	1 272	1 178	1 704	1 896	2 312	2 248	2 308	2 534	
Ingesamt · Total	1 059	1 374	1 245	1 776	1 919	2 321	2 255	2 317	2 539	
	Ausfuhr · Exportations									
EGKS	0	3	6	0	0	7	8	11	6	
{ Deutschland (BR)	—	—	—	—	—	0	1	0	—	
{ France	—	—	—	—	—	—	—	—	—	
{ Italia	0	3	0	—	0	0	1	0	—	
CECA	0	3	7	0	0	7	10	11	6	
{ UEBl · BLEU	—	—	—	—	—	—	—	—	—	
{ EGKS · CECA	—	—	—	—	—	—	—	—	—	
Großbritannien · Royaume-Uni	—	—	—	—	—	—	—	0	0	
{ Österreich · Autriche	—	0	—	—	—	—	—	—	—	
Sonstige dritte Länder · Autres pays tiers	0	0	0	0	—	1	—	0	0	
Dritte Länder zusammen · Total pays tiers	0	0	0	0	—	1	—	0	0	
Ingesamt · Total général	0	3	7	0	0	8	10	11	7	

* Y compris Goa

(a) Importations des pays tiers et réceptions des autres pays de la Communauté
Importazioni dai paesi terzi e arrivi dagli altri paesi della Comunità(b) Exportations vers les pays tiers et livraisons aux autres pays de la Communauté
Esportazioni verso i paesi terzi e consegna agli altri paesi della Comunità

* I compr. Goa

(a) Einfuhr aus dritten Ländern und Bezüge aus anderen Ländern der Gemeinschaft
Invoer uit derde landen en aanvoer uit andere landen van de Gemeenschap(b) Ausfuhr nach dritten Ländern und Lieferungen nach anderen Ländern der Gemeinschaft
Uitvoer naar derde landen en leveringen aan andere landen van de Gemeenschap

1000 t

Manganerz Minerals de manganèse Minerale di manganese Manganerz									Schwefelkiesabbrände Cendres de pyrites Ceneri di piriti Pyriet-residu								
1955	1956	1957	1958	1959	1960	1961	1962	1963	1955	1956	1957	1958	1959	1960	1961	1962	1963
0	0	0	0	1	1	2	1	1	0	—	—	—	0	8	2	0	—
0	0	0	0	0	0	—	0	—	—	—	—	—	—	—	0	—	—
0	0	0	0	—	0	0	0	—	—	—	—	—	—	—	—	—	0
0	0	0	1	1	1	2	1	2	0	—	—	—	0	8	4	1	12
1	0	3	1	1	3	2	1	3	—	—	—	—	—	—	—	2	2
0	—	—	—	0	—	—	—	1	—	—	—	—	—	—	—	—	—
—	—	0	—	—	—	—	—	—	—	—	—	—	—	—	—	2	2
—	0	0	0	0	0	—	—	0	—	—	—	—	—	—	—	—	—
0	0	0	0	0	0	1	—	—	—	—	—	—	—	—	—	—	—
0	0	0	1	1	1	0	1	0	—	—	—	—	—	—	—	2	2
0	0	0	0	0	1	0	1	1	—	—	—	—	—	—	—	—	—
1	—	2	0	0	2	1	0	2	—	—	—	—	—	—	—	—	—
1	—	2	0	0	2	1	0	2	—	—	—	—	—	—	—	—	—
0	—	—	0	0	—	—	1	0	—	—	—	—	—	—	—	—	—
0	—	—	—	0	—	—	—	—	—	—	—	—	—	—	—	—	—
—	—	—	—	—	—	—	1	—	—	—	—	—	—	—	—	—	—
—	—	—	—	—	—	—	—	—	—	—	—	—	—	—	—	—	—
—	—	—	0	—	—	—	—	0	—	—	—	—	—	—	—	—	—
—	—	—	—	—	—	—	—	—	—	—	—	—	—	—	—	—	—
—	—	—	0	—	—	—	—	0	—	—	—	—	—	—	—	—	—
23	32	13	19	72	38	76	33	7	—	—	—	—	—	—	—	—	—
2	1	3	2	2	3	4	3	2	—	—	—	—	—	—	—	—	—
20	28	1	14	68	33	68	24	0	—	—	—	—	—	—	—	—	—
—	—	—	0	—	0	—	—	—	—	—	—	—	—	—	—	—	—
—	—	—	—	—	—	—	—	—	—	—	—	—	—	—	—	—	—
0	0	0	—	—	—	—	—	—	—	—	—	—	—	—	—	—	—
1	1	7	1	1	—	—	—	0	—	—	—	—	—	—	—	—	—
1	2	2	2	2	3	4	6	2	—	—	—	—	—	—	—	—	—
1	2	23	3	3	7	4	1	1	—	—	—	—	—	—	—	—	—
1	1	23	3	3	7	4	1	1	—	—	—	—	—	—	—	—	—
1	1	21	3	1	6	3	1	1	—	—	—	—	—	—	—	—	—
—	—	—	—	—	—	—	—	—	—	—	—	—	—	—	—	—	—
25	35	38	25	76	47	82	37	11	—	—	—	—	—	—	—	2	2
25	35	39	26	76	48	85	37	13	0	—	—	—	0	8	4	3	14

Esportazioni - Uitvoer (b)

1	0	0	1	2	1	1	1	1	399	375	326	181	146	409	141	74	34
0	0	0	3	2	0	0	1	0	—	—	—	—	—	1	—	—	—
—	1	0	1	1	1	1	2	1	—	—	—	—	—	—	2	—	—
0	0	0	0	0	1	1	1	1	7	13	2	0	2	—	1	1	2
1	1	1	5	5	4	3	4	4	395	388	328	181	148	410	144	75	36
0	0	1	0	0	0	0	1	—	—	—	—	5	51	33	85	47	80
0	0	0	0	0	0	1	0	—	—	—	—	—	—	—	—	—	—
1	1	1	2	1	1	0	1	3	—	—	—	—	—	—	—	—	4
1	1	2	2	1	1	3	2	3	—	—	—	5	51	33	85	47	85
2	2	3	7	6	5	6	6	7	395	388	328	186	199	443	229	122	120

* Einschl. Goa

(a) Importazioni dei paesi terzi e ricezioni dagli altri paesi della Comunità

(b) Esportazioni verso i paesi terzi e consegne agli altri paesi della Comunità

* Inclusief Goa

(a) Einfuhr aus dritten Ländern und Bezüge aus anderen Ländern der Gemeinschaft

(b) Ausfuhr nach dritten Ländern und Lieferungen nach anderen Ländern der Gemeinschaft

Importations et exportations de minéral de fer,
de minéral de manganèse et des cendres de py-
rites

1000 t

Importazioni ed esportazioni di minerale di ferro, di
minerali di manganese e di ceneri di pirite

UEBL · BLEU

	Länder Pays Paesi Landen	Eisenerz Minerale de fer Ijzererts								
		1955	1956	1957	1958	1959	1960	1961	1962	1963
Einfuhr · Importations										
EGKS	Deutschland (BR)	7	10	7	8	6	8	8	6	12
	France	12 241	12 579	12 691	13 619	14 804	16 565	15 894	16 483	14 302
	Italia	—	—	—	0	13	—	—	—	—
CECA	Niederland	5	3	6	2	—	6	3	2	6
	EGKS · CECA	12 252	12 591	12 705	13 629	14 823	16 580	15 906	16 492	14 320
Europa										
	Insgesamt · Total	2 579	2 938	3 109	3 111	3 160	3 798	4 235	4 284	4 984
	Schweden · Suède	2 526	2 883	3 055	3 065	3 149	3 769	4 179	4 191	4 902
	Finn. · Norw. · Dan. · Finl. · Norv. · Dan.	52	46	43	31	11	29	52	51	53
	Schweiz · Suisse	—	—	—	—	—	—	—	9	0
	Spanien · Espagne	1	10	10	—	—	—	3	1	—
	Griechenland · Grèce	—	—	—	7	—	—	—	—	—
	Türkei · Turquie	—	—	—	—	—	—	—	—	—
	Sonstige · Autres	0	—	0	8	—	—	1	32	29
	Zusammen · Total	2 579	2 938	3 109	3 111	3 160	3 798	4 235	4 284	4 984
	darunter EFTA · dont AELE	2 578	2 929	3 099	3 103	3 160	3 797	4 232	4 283	4 984
	Osteuropa	—	—	—	—	—	—	—	—	—
	Europe Orient. { Insgesamt · Total	—	—	—	—	—	—	—	—	—
	darunter UdSSR · dont URSS	—	—	—	—	—	—	—	—	—
Amerika										
	Insgesamt · Total	—	28	123	29	92	212	346	356	249
	Nordamerika · Amérique du Nord	—	0	82	27	67	177	311	253	159
	darunter Kanada · dont Canada	—	—	82	27	67	177	311	253	159
	Mittelamerika · Amérique Centrale	—	—	—	—	—	—	—	—	—
	Südamerika · Amérique du Sud	—	28	41	2	25	34	34	103	90
	darunter	—	—	8	—	—	—	—	—	—
	dont	—	—	—	—	—	—	—	—	—
	Venezuela · Vénézuéla	—	—	—	—	—	—	—	—	—
	Peru · Pérou	—	—	—	—	—	—	—	—	—
	Brasilien · Brésil	—	4	—	—	—	—	—	81	63
	Chile · Chili	—	24	33	2	25	34	34	22	27
Afrika										
	Insgesamt · Total	100	94	77	43	40	51	53	13	168
	Nordafrika · Afrique du Nord	98	56	50	38	33	45	39	13	4
	Ägypten · Égypte	1	1	1	1	1	1	1	0	—
	Mauretanien · Mauritanie	—	—	—	—	—	—	—	—	31
	Sierra Leone	—	—	—	—	—	—	—	—	—
	Liberia · Libéria	—	—	—	—	—	—	—	—	112
	Gabun · Gabon	—	—	—	—	—	—	—	—	—
	Kongo (Leo) · Congo (Léo)	—	—	—	—	—	—	—	—	—
	Portug. Gebiete · Terr. portug.	—	—	11	3	5	5	2	—	4
	Südafr. Union · Union Sud-Afr.	0	—	—	—	1	1	0	0	2
Asien										
	Insgesamt · Total	0	6	1	—	8	23	10	—	—
	Mittlerer Osten · Moyen-Orient	—	—	—	—	—	—	—	—	—
	Ferner Osten · Extrême-Orient	0	6	1	—	8	23	10	—	—
	darunter Indien · dont Indes*	0	6	0	—	0	23	10	—	—
Ozeanien · Océanie										
	Insgesamt · Total	—	—	—	—	—	—	—	—	—
Dritte Länder zusammen · Total pays tiers										
	Insgesamt · Total	2 679	3 066	3 311	3 183	3 300	4 083	4 634	4 653	5 400
Ausfuhr · Exportations										
EGKS	Deutschland (BR)	386	558	378	17	0	0	0	0	2
	France	36	60	134	94	122	128	189	235	270
CECA	Niederland	—	—	—	—	—	—	—	0	—
	UEBL · BLEU	—	—	—	—	—	—	1	1	3
	EGKS · CECA	423	618	512	111	122	128	190	237	275
Großbritannien · Royaume-Uni										
	Österreich · Autriche	—	0	0	—	1	0	—	0	—
Sonstige dritte Länder · Autres pays tiers										
	Insgesamt · Total	0	—	—	—	0	0	0	0	—
Dritte Länder zusammen · Total pays tiers										
	Insgesamt · Total général	423	618	512	111	124	129	190	237	275

* Y compris Goa

* I compr. Goa

(a) Importations des pays tiers et réceptions des autres pays de la Communauté
Importazioni dai paesi terzi e arrivi dagli altri paesi della Comunità

(b) Exportations vers les pays tiers et livraisons aux autres pays de la Com-
munauté
Esportazioni verso i paesi terzi e consegne agli altri paesi della Comunità

(a) Einfuhr aus dritten Ländern und Bezüge aus anderen Ländern der Gemein-
schaft
Invoer uit derde landen en aanvoer uit andere landen van de Gemeenschap

(b) Ausfuhr nach dritten Ländern und Lieferungen nach anderen Ländern der
Gemeinschaft
Uitvoer naar derde landen en leveringen aan andere landen van de Ge-
meenschap

Manganerz Mineral de manganèse Minerale di manganese Manganerts										Schwefelkiesabbrände Candres de pyrites Canari di piriti Pyriet-residu								
1955	1956	1957	1958	1959	1960	1961	1962	1963	1955	1956	1957	1958	1959	1960	1961	1962	1963	

Importazioni · Invoer (a)

0	0	0	0	0	1	1	1	1	12	20	11	—	—	4	—	0	1
0	0	0	0	0	1	0	0	0	23	58	49	60	109	85	85	20	10
—	—	—	—	—	—	—	—	—	—	—	—	—	—	—	—	—	—
0	0	0	0	0	5	0	0	2	6	13	1	—	—	—	0	0	4
1	0	0	0	1	6	1	1	3	41	91	61	60	109	89	85	20	17
—	—	—	—	—	—	—	—	—	—	—	—	—	—	—	—	—	—
1	0	0	0	0	2	0	5	41	—	0	2	0	70	0	26	36	28
1	—	—	—	—	0	0	—	8	—	—	—	—	—	—	—	—	—
—	—	—	—	—	—	—	—	1	—	—	1	—	—	—	—	—	—
—	—	0	—	—	—	—	—	—	—	—	1	—	—	—	—	—	—
—	—	—	—	—	—	—	—	—	—	—	—	—	—	0	25	36	28
—	—	—	—	—	—	—	—	—	—	—	—	—	—	—	—	—	—
0	0	0	0	0	0	0	0	0	—	0	—	0	70	—	1	—	—
1	0	0	0	0	0	0	0	9	—	0	2	0	70	0	26	36	28
1	0	0	0	0	0	0	0	9	—	0	1	0	70	—	1	—	—
—	—	—	—	—	2	—	5	31	—	—	—	—	—	—	—	—	—
—	—	—	—	—	2	—	5	31	—	—	—	—	—	—	—	—	—
—	—	—	—	—	—	—	—	—	—	—	—	—	—	—	—	—	—
0	0	—	1	6	9	19	20	—	—	—	—	—	—	—	2	—	0
0	—	—	—	0	0	—	—	—	—	—	—	—	—	—	—	—	0
—	—	—	—	—	—	—	—	—	—	—	—	—	—	—	—	—	—
—	—	—	1	—	—	—	1	—	—	—	—	—	—	—	—	—	—
—	0	—	—	6	8	19	19	—	—	—	—	—	—	—	2	—	—
—	0	—	—	4	—	—	—	—	—	—	—	—	—	—	—	—	—
—	—	—	—	2	8	19	19	—	—	—	—	—	—	—	—	—	—
—	—	—	—	—	—	—	—	—	—	—	—	—	—	—	2	—	—
54	77	79	84	118	175	182	144	177	—	—	—	—	2	—	—	2	—
1	—	—	—	—	0	0	0	0	—	—	—	—	—	—	—	2	—
—	0	—	—	13	21	31	27	20	—	—	—	—	—	—	—	—	—
—	—	—	—	—	—	—	—	—	—	—	—	—	—	—	—	—	—
36	55	47	48	54	72	50	79	32	—	—	—	—	—	—	—	—	—
—	5	3	—	—	—	14	—	2	—	—	—	—	2	—	—	—	—
17	17	29	24	52	82	87	38	124	—	—	—	—	—	—	—	—	—
—	—	—	—	—	—	—	—	—	—	—	—	—	—	—	—	—	—
57	46	57	71	24	31	70	39	2	—	—	—	0	—	—	—	—	—
—	—	—	—	—	—	—	—	—	—	—	—	0	—	—	—	—	—
57	46	57	71	24	31	70	39	2	—	—	—	—	—	—	—	—	—
57	46	57	71	24	31	70	39	2	—	—	—	—	—	—	—	—	—
—	—	—	—	—	0	—	—	—	—	—	—	—	—	—	—	—	—
111	123	136	155	148	216	272	208	220	—	0	2	0	73	0	28	39	28
112	123	137	156	149	223	273	209	223	41	91	63	60	182	89	113	59	44

Esportazioni · Uitvoer (b)

—	—	3	—	—	0	—	1	0	125	287	180	152	193	281	237	195	198
—	—	—	0	—	3	—	1	2	—	0	0	—	—	0	1	6	3
—	—	0	—	—	0	0	0	0	—	—	—	—	—	—	—	—	—
—	—	3	0	0	3	0	2	2	125	288	180	152	193	281	237	203	214
—	—	—	—	—	0	0	—	0	—	—	0	—	32	35	—	—	—
—	0	—	—	—	—	—	—	—	—	—	—	—	—	—	—	—	—
—	—	0	1	0	—	—	—	0	—	1	—	—	0	—	—	—	—
—	0	0	1	0	0	0	—	0	—	1	0	—	32	35	—	—	—
—	0	3	1	0	3	0	2	2	125	289	180	152	224	316	237	203	214

* Einschl. Goa

* Inclusief Goa

(a) Importations des pays tiers et réceptions des autres pays de la Communauté
Importazioni dai paesi terzi e arrivi dagli altri paesi della Comunità


(a) Einfuhr aus dritten Ländern und Bezüge aus anderen Ländern der Gemein-
schaft

(b) Exportations vers les pays tiers et livraisons aux autres pays de la Com-
munauté

(b) Ausfuhr nach dritten Ländern und Lieferungen nach anderen Ländern der
Gemeinschaft

Esportazioni verso i paesi terzi e consegne agli altri paesi della Comunità

Uitvoer naar derde landen en leveringen naar andere landen van de Gemeen-
schap



Teil IV: Verschiedenes

IV° Partie: Statistiques diverses


IV° Parte: Statistiche varie

IV° Deel: Diverse statistieken

|

**Umlage
Prelevio**

**Prélèvement
Heffing**



Évolution du taux du prélèvement sur la valeur des productions CECA en % et en unités de compte A.M.E. par t.m. de produits (a)

Evoluzione del tasso di prelievo sul valore delle produzioni CECA in % e in unità di conto A.M.E. per tonnellata di prodotti (a)

Entwicklung des Umlagesatzes auf den Wert der unter den Vertrag über die EGKS fallenden Erzeugnisse in % und EWA-Rechnungseinheiten je t Erzeugnisse (a)

Verloop van de heffing op de waarde van de onder het EGKS-Verdrag vallende producten, in % en in E.M.O.-rekenenheiten per ton (a)

135

% — RE/UC

Zeit Période Periodo Tijdvak (b)	Satz % Taux en % Tasso in % Percentage	Nettoumlage je t · Prélèvement net à la tonne · Prelievo netto per t · Netto-heffing per ton					
		Braunkohlenbriketts und Braunkohlen schwelkoks Briquettes et semicokes de lignite Mattonelle e semicoke di lignite Bruinkoolbriketten en halfcokes van bruinkool	Steinkohle Houille Carbon fossile Steenkool	Roheisen Fonte Ghisa Ruwijzer (c)	Thomas-Stahlrohblöcke Lingots Thomas Lingotti Thomas Thomasblokken	Sonstige Stahlblöcke Autres lingots Altri lingotti Andere blokken	Walzstahlfertig- und weiterverarb. Walzstahlfertigerzeugnisse Produits finis et finals Prodotti finiti e finali Walstrij-producten en verder bewerkte producten
	1	2	3	4	5	6	7
1953 I	0,3	0,0141	0,0372	0,1422	0,1398	0,1884	0,0735
III	0,5	0,0235	0,0620	0,2370	0,2330	0,3140	0,1225
V	0,7	0,0329	0,0868	0,3318	0,3262	0,4396	0,1715
VII	0,9	0,0423	0,1116	0,4266	0,4194	0,5652	0,2205
1955 VII	0,7	0,0329	0,0868	0,3318	0,3262	0,4396	0,1715
1956 I	0,45	0,0212	0,0558	0,2133	0,2097	0,2826	0,1103
1957 VII	0,35	0,0220	0,0448	0,1870	0,1738	0,2925	0,1003
IX	0,35	0,0220	0,0448	0,1870	0,1738	0,2925	0,1003
1959 I	0,35	0,0220	0,0448	0,1870	0,1738	0,2925	0,1003
VII	0,35	0,0277	0,0448	0,1870	0,1738	0,2925	0,1003
1960 I	0,35	0,0277	0,0448	0,1870	0,1738	0,2925	0,1003
III	0,35	0,0277	0,0448	0,1870	0,1738	0,2925	0,1003
1961 VII	0,30	0,0237	0,0384	0,1603	0,1490	0,2507	0,0860
1962 VII	0,20	0,0158	0,0256	0,1068	0,0993	0,1672	0,0573
1964 VII	0,20	0,0180	0,0256	0,1068	0,0993	0,1672	0,0573

(a) Le taux en % de la valeur moyenne de la production est commun à tous les produits de la CECA — Son équivalence en unités de compte A.M.E. est fixée d'après la valeur moyenne à la t pour chacun des grands groupes de produits CECA — elle peut varier lors des rajustements effectués sur les valeurs moyennes, mais elle est commune pour chaque produit pour tous les pays. L'équivalence en monnaie nationale (voir tableau suivant) dépend en outre des fluctuations du taux de change officiel qui, légalement définit la valeur des différents monnaies en unités A.M.E. (1 unité A.M.E. vaut actuellement: 4 DM, 50,— frs. b. ou lux., 4,937 Fr., 625 Lit, 3,62 Fl)

Il tasso in % del valore medio della produzione è comune a tutti i prodotti CECA. La sua equivalenza in unità di conto A.M.E. è fissata sulla base del valore medio per tonnellata per ciascuno dei grandi gruppi di prodotti CECA. Essa può variare a seguito dei ragguistamenti effettuati sui valori medi, ma essa è comune per ogni prodotto per tutti i paesi. L'equivalenza in valuta nazionale (cfr. tabella seguente) dipende inoltre dalle fluttuazioni del tasso di cambio ufficiale che fissa legalmente il valore delle varie valute in unità A.M.E. (1 unità A.M.E. equivale attualmente a 4 DM, 50,— fr. b. o. luss., 4,937 Fr., 625 Lit, 3,62 Fl.)

(b) Date des changements de taux ou des valeurs moyennes
Data in cui sono stati modificati i tassi o i valori medi

(c) Non destinés à la fabrication de l'acier
Non destinata alla fabbricazione dell'acciaio

(a) Der Satz des mittleren Wertes der Produktion in % ist bei sämtlichen EGKS-Erzeugnissen gleich. Der entsprechende Wert in EWA-Rechnungseinheiten wird nach dem mittleren Wert je t für jede der großen EGKS-Erzeugnisgruppen festgesetzt — er kann sich bei Berichtigungen der mittleren Werte ändern, ist jedoch bei jedem Erzeugnis für alle Länder gleich. Der Wert in Landeswährung (siehe folgende Tabelle) hängt außerdem von den Schwankungen des amtlichen Wechselkurses ab, der den Wert der verschiedenen Währungen in EWA-Rechnungseinheiten, bestimmt (1 EWA-Einheit ist gegenwärtig gleich 4 DM, 50,— frs oder frs, 4,937 Fr., 625 Lit, 3,62 Fl.)

Het percentage van de gemiddelde waarde van de productie is voor alle producten van de E.G.K.S. gelijk. — Het equivalent in E.M.O.-rekenenheiten wordt voor elke groep EGKS-producten volgens de gemiddelde waarde per ton vastgesteld — deze kan enigszins afwijken wanneer er herzieningen worden aangebracht in de gemiddelde waarden, doch blijft gelijk voor elk produkt voor alle landen. Het equivalent in nationale valuta (zie volgende tabel) hangt bovendien af van de schommelingen van de officiële wisselkoers welke wettelijk de waarde van de verschillende valuta in E.M.O.-rekenenheiten bepaalt (1 E.M.O.-rekenenheid is momenteel gelijk aan: DM 4,—, frs. b. of lux. 50,—, Fr. 4,937, Lit 625, Fl 3,62)

(b) Zeitpunkt der Veränderung des Satzes oder der mittleren Werte
Datum van de wijzigingen in het heffingspercentage of de gemiddelde waarden

(c) Nicht für die Stahlherstellung bestimmt
Niet bestemd voor de staalfabricage

Évolution en monnaie nationale des taux de prélèvement à la tonne sur la production des produits sidérurgiques
(Chiffres arrondis à la 3^e décimale)

Evoluzione in valuta nazionale dei tassi di prelievo per tonnellata sulla produzione dei prodotti siderurgici
(Cifre arrotondate alla terza decimale)

Entwicklung der Umlagesätze je t auf die Erzeugung der Eisen- und Stahlerzeugnisse in Landeswährung
(auf die 3. Dezimalstelle abgerundete Zahlen)

Verloop van de heffing per ton op de produktie van ijzer- en staalprodukten, in nationale valuta (Cijfers afgerond op de derde decimaal)

Zeit Période Periodo Tijdvak (d)	Deutsch- land (BR)	France	Italia	Nederland	UEBL	Deutsch- land (BR)	France	Italia	Nederland	UEBL
	(DM) (a)	(Ffr) (a)	(Lit)	(Fl)	(Fb ou Fibz)	(DM) (a)	(Ffr) (a)	(Lit)	(Fl)	(Fb ou Fibz)
	A) Rohelsen (b) · Fonte brute (b) A) Ghisa grezza (b) · Ruwlijzer (b)					C) Andere Blöcke · Autres lingots C) Altri lingotti · Andere blokken				
1953 I	0,597	49,770	88,875	0,540	7,110	0,791	65,940	117,750	0,716	9,420
III	0,995	82,950	148,125	0,901	11,850	1,319	109,900	196,250	1,193	15,700
V	1,394	116,130	207,375	1,261	16,590	1,846	153,860	274,750	1,670	21,980
VII	1,792	149,310	266,625	1,621	21,330	2,374	197,820	353,250	2,148	28,260
1955 VII	1,394	116,130	207,375	1,261	16,590	1,846	153,860	274,750	1,670	21,980
1956 I	0,896	74,655	133,313	0,811	10,665	1,187	98,910	176,625	1,074	14,130
1957 VII	0,785	65,450	116,875	0,711	9,350	1,229	102,375	182,813	1,112	14,625
IX	0,785	78,450	116,875	0,711	9,350	1,229	122,850	182,813	1,112	14,625
1959 I	0,785	92,323	116,875	0,711	9,350	1,229	144,409	182,813	1,112	14,625
VII	0,785	92,323	116,875	0,711	9,350	1,229	144,409	182,813	1,112	14,625
1960 I	0,785	0,923	116,875	0,711	9,350	1,229	1,444	182,813	1,112	14,625
1961 III	0,748	0,923	116,875	0,677	9,350	1,170	1,444	182,813	1,059	14,625
VII	0,641	0,791	100,188	0,580	8,015	1,003	1,238	156,688	0,908	12,535
1962 VII	0,427	0,527	66,750	0,387	5,340	0,669	0,825	104,500	0,605	8,360
	B) Thomasblöcke · Lingots Thomas B) Lingotti Thomas · Thomasblokken					D) Fertigerzeugnisse (c) · Produits finis (c) D) Prodotti finiti (c) · Walselijprodukten (c)				
1953 I	0,587	48,930	87,375	0,531	6,990	0,309	25,725	45,938	0,279	3,675
III	0,979	81,550	145,625	0,885	11,650	0,515	42,875	76,563	0,466	6,125
V	1,370	114,170	203,875	1,240	16,310	0,720	60,025	107,188	0,652	8,575
VII	1,761	146,790	262,125	1,594	20,970	0,926	77,175	137,813	0,838	11,025
1955 VII	1,370	114,170	203,875	1,240	16,310	0,720	60,025	107,188	0,652	8,575
1956 I	0,881	73,395	133,063	0,797	10,485	0,463	38,588	68,906	0,419	5,513
1957 VII	0,730	60,830	108,625	0,660	8,690	0,421	35,105	62,688	0,381	5,015
IX	0,730	72,996	108,625	0,660	8,690	0,421	42,126	62,688	0,381	5,015
1959 I	0,730	85,806	108,625	0,660	8,690	0,421	49,519	62,688	0,381	5,015
VII	0,730	85,806	108,625	0,660	8,690	0,421	49,519	62,688	0,381	5,015
1960 I	0,730	0,858	108,625	0,660	8,690	0,421	0,495	62,688	0,381	5,015
1961 II	0,695	0,858	108,625	0,629	8,690	0,401	0,495	62,688	0,363	5,015
VII	0,596	0,736	93,125	0,539	7,450	0,344	0,425	53,750	0,311	4,300
1962 VII	0,397	0,490	62,063	0,359	4,965	0,229	0,283	35,813	0,207	2,865

(a) Sarre comprise avec la France jusqu'au juin 1959, ensuite avec l'Allemagne

Le chiffre relatif à la Sarre sont comprises en celles de la France jusqu'au juin 1959, ensuite avec l'Allemagne

(b) Non destiné à la fabrication de l'acier
Non destinata alla fabbricazione dell'acciaio

(c) Ou éventuellement produits finis
O eventualmente prodotti finiti

(d) Date des changements de taux
Data in cui sono stati modificati i tassi

(a) Saarland bis Juni 1959 unter Frankreich, anschließend unter Deutschland erfaßt

Saarland bij Frankrijk inbegrepen tot en met jun 1959, vervolgens bij Duitsland

(b) Nicht für die Stahlherstellung bestimmt
Niet bestemd voor de staalfabricage

(c) Oder gegebenenfalls Enderzeugnisse
Of eventueel eindprodukten

(d) Zeitpunkt der Änderung des Umlagesatzes
Datum van wijziging van het heffingspercentage

Évolution des déclarations relatives au prélèvement, en valeur (V) par produits et contributions relatives en % de chaque produit

Entwicklung der Umlagemeldungen in Werten (V) nach Erzeugnissen sowie Anteil der einzelnen Erzeugnisse in %

Evoluzione delle dichiarazioni relative al prelievo, in valore (V) per prodotti e in % per prodotto

Verloop van de aangiften met betrekking tot de heffing, per produkt, in waarde (V) en aandeel in % van elk produkt

137-138

DEUTSCHLAND (BR) · FRANCE

Mio RE/UC — %

Rechnungs- jahr Exercice financier Esercizi finanziari Boekjaar	Kohlenbergbau Industria charbonnière Industria mineraria di carbone Kolenmijnen	Eisen- und Stahlindustrie · Industrie sidérurgique · Industria siderurgica · IJzer- en staalindustrie										Insgesamt			
		Roheisen Fonte Ghisa Ruwijszer (a)		Thomas- Stahlrohblöcke Lingots-Thomas Lingotti Thomas Thomasblokken		Sonstige Stahlrohblöcke Autres lingots Altri lingotti Andere blokken		Walzstahlfertig- und weiterverarb. Walz- stahlfertigerzeugnisse Produits finis et finals Prodotti finiti e finali Walserij-produkten en verder bewerkte produkten		Zusammen Total Totale Totaal		Total général Totale generale Totaal genezaal			
		V	%	V	%	V	%	V	%	V	%	V	%	V	%

Deutschland (BR)

1952/1953	4,06	54,6	0,18	2,4	0,98	13,2	1,49	20,1	0,72	9,7	3,37	45,4	7,43	100,0
1953/1954	15,11	56,0	0,68	2,5	3,27	12,1	5,37	19,9	2,54	9,5	11,86	44,0	26,97	100,0
1954/1955	15,68	50,7	0,84	2,7	4,35	14,1	6,76	21,8	3,30	10,7	15,25	49,3	30,93	100,0
1955/1956	10,22	48,4	0,58	2,7	3,22	15,3	4,67	22,1	2,42	11,5	10,89	51,6	21,11	100,0
1956/1957	8,03	47,0	0,46	2,7	2,63	15,4	3,96	23,2	2,00	11,7	9,05	53,0	17,08	100,0
1957/1958	6,14	41,2	0,37	2,5	2,18	14,6	4,34	29,1	1,88	12,6	8,77	58,8	14,91	100,0
1958/1959	5,73	41,4	0,30	2,2	2,10	15,2	3,98	28,8	1,72	12,4	8,10	58,6	13,83	100,0
1959/1960	6,35	38,6	0,35	2,1	2,54	15,5	5,04	30,7	2,15	13,1	10,08	61,4	16,43	100,0
1960/1961	6,42	37,3	0,40	2,3	2,63	15,3	5,51	32,0	2,26	13,1	10,80	62,7	17,22	100,0
1961/1962	5,28	37,9	0,37	2,6	2,15	15,5	4,32	31,0	1,81	13,0	8,64	62,1	13,22	100,0
1962/1963	3,54	38,1	0,21	2,3	1,25	13,5	3,09	33,3	1,19	12,8	5,75	61,9	9,29	100,0

France

1952/1953	1,46	42,7	0,13	3,8	0,78	22,8	0,61	17,8	0,44	12,9	1,96	57,3	3,42	100,0
1953/1954	5,16	44,9	0,40	3,5	2,35	20,4	2,15	18,7	1,44	12,5	6,34	55,1	11,50	100,0
1954/1955	5,44	41,1	0,43	3,2	3,06	23,1	2,49	18,8	1,83	13,8	7,81	58,9	13,25	100,0
1955/1956	3,43	38,8	0,31	3,5	2,08	23,5	1,74	19,8	1,27	14,4	5,40	61,2	8,83	100,0
1956/1957	2,73	37,8	0,25	3,5	1,70	23,5	1,48	20,5	1,07	14,7	4,50	62,2	7,23	100,0
1957/1958	2,21	33,3	0,22	3,3	1,52	22,9	1,65	24,8	1,04	15,7	4,43	66,7	6,64	100,0
1958/1959	2,20	33,7	0,18	2,8	1,53	23,4	1,59	24,3	1,03	15,8	4,33	66,3	6,53	100,0
1959/1960	2,31	30,4	0,19	2,5	1,88	24,7	1,92	25,2	1,31	17,2	5,30	69,6	7,61	100,0
1960/1961	2,07	27,8	0,20	2,7	1,87	25,1	1,97	26,5	1,33	17,9	5,37	72,2	7,44	100,0
1961/1962	1,75	28,3	0,17	2,8	1,54	24,9	1,61	26,1	1,11	17,9	4,43	71,7	6,18	100,0
1962/1963	1,06	26,1	0,11	2,8	1,00	24,6	1,17	28,6	0,73	18,0	3,02	73,9	4,08	100,0

Italia

1952/1953	0,03	4,7	0,01	1,6	0,02	3,1	0,46	71,9	0,12	18,7	0,61	95,3	0,64	100,0
1953/1954	0,10	3,6	0,05	1,8	0,14	5,0	1,95	70,1	0,54	19,5	2,68	96,4	2,78	100,0
1954/1955	0,10	2,8	0,07	2,0	0,15	4,3	2,46	70,1	0,73	20,8	3,41	97,2	3,51	100,0
1955/1956	0,07	2,7	0,06	2,3	0,09	3,5	1,85	71,2	0,53	20,3	2,53	97,3	2,60	100,0
1956/1957	0,05	2,2	0,04	1,7	0,07	3,0	1,67	72,3	0,48	20,8	2,26	97,8	2,31	100,0
1957/1958	0,03	1,2	0,04	1,7	0,06	2,5	1,83	76,3	0,44	18,3	2,37	98,8	2,40	100,0
1958/1959	0,03	1,3	0,05	2,2	0,06	2,6	1,69	74,5	0,44	19,4	2,24	98,7	2,27	100,0
1959/1960	0,03	1,1	0,03	1,1	0,07	2,4	2,14	75,1	0,58	20,3	2,82	98,9	2,85	100,0
1960/1961	0,03	0,9	0,03	0,9	0,09	2,8	2,37	74,6	0,66	20,8	3,15	99,1	3,18	100,0
1961/1962	0,02	0,8	0,04	1,3	0,09	3,1	2,21	74,4	0,61	20,4	2,95	99,2	2,97	100,0
1962/1963	0,01	0,7	0,02	1,0	0,07	3,2	1,56	74,5	0,43	20,6	2,08	99,3	2,10	100,0

(a) Non destinés à la fabrication de l'acier
Non destinata alla fabbricazione dell'acciaio

(a) Nicht zur Stahlherstellung bestimmt
Niet bestemd voor de staalfabricage

**138-
139**

Évolution des déclarations relatives au prélèvement, en valeur (V) par produits et contributions relatives en % de chaque produit

Evoluzione delle dichiarazioni relative al prelievo, in valore (V) per prodotti e in % per prodotto

Entwicklung der Umlagemeldungen in Werten (V) nach Erzeugnissen sowie Anteil der einzelnen Erzeugnisse in %

Verloop van de aangiften met betrekking tot de heffing, per produkt, in waarde (V) en aandeel in % van elk produkt

ITALIA · NEDERLAND

Mio RE/UC —%

Rechnungs- Jahr Exercice financier Esercizi finanziari Boekjaar	Kohlenbergbau		Eisen- und Stahlindustrie · Industrie sidérurgique · Industria siderurgica · IJzer- en staalindustrie								Zusammen		Insgesamt		
	Industrie charbonnière		Roh Eisen		Thomas- Stahlrohblöcke		Sonstige Stahlrohblöcke		Walzstahlfertig- und weiterverarb. Walz- stahlfertigerzeugnisse		Total		Total général		
	Industria mineraria di carbone		Fonte		Lingots Thomas		Autres lingots		Produits finis et finals		Totale		Totale generale		
Kolenmijnen		Ghisa		Lingotti Thomas		Altri lingotti		Walserij- produkten en verder bewerkte produkten		Totaal		Totaal geneeraal			
		Ruwijzer (a)		Thomasblokken		Andere blokken									
		V	%	V	%	V	%	V	%	V	%	V	%	V	%
Nederland															
1952/1953	0,34	64,1	0,03	5,7	—	—	0,12	22,7	0,04	7,5	0,19	35,9	0,53	100,0	
1953/1954	1,21	61,7	0,10	5,1	—	—	0,51	26,0	0,14	7,2	0,75	38,3	1,96	100,0	
1954/1955	1,21	58,7	0,14	6,8	—	—	0,53	25,8	0,18	8,7	0,85	41,3	2,06	100,0	
1955/1956	0,77	57,9	0,08	6,0	—	—	0,36	27,1	0,12	9,0	0,56	42,1	1,33	100,0	
1956/1957	0,59	56,2	0,05	4,8	—	—	0,32	30,4	0,09	8,6	0,46	43,8	1,05	100,0	
1957/1958	0,46	46,9	0,04	4,1	—	—	0,38	38,8	0,10	10,2	0,52	53,1	0,98	100,0	
1958/1959	0,46	43,8	0,04	3,8	—	—	0,44	41,9	0,11	10,5	0,59	56,2	1,05	100,0	
1959/1960	0,51	41,5	0,04	3,2	—	—	0,54	43,9	0,14	11,4	0,72	58,5	1,23	100,0	
1960/1961	0,52	39,7	0,05	3,8	—	—	0,59	45,0	0,15	11,5	0,79	60,3	1,31	100,0	
1961/1962	0,41	40,3	0,05	5,1	—	—	0,43	41,9	0,13	12,8	0,61	59,7	1,03	100,0	
1962/1963	0,27	35,2	0,03	3,8	—	—	0,37	48,6	0,09	12,4	0,49	64,8	0,76	100,0	
Belgique · België															
1952/1953	0,84	51,2	0,01	0,6	0,47	28,7	0,11	6,7	0,21	12,8	0,80	48,8	1,64	100,0	
1953/1954	2,90	51,8	0,04	0,7	1,62	28,9	0,32	5,7	0,72	12,9	2,70	48,2	5,60	100,0	
1954/1955	2,88	46,4	0,06	1,0	1,98	31,9	0,40	6,5	0,88	14,2	3,32	53,6	6,20	100,0	
1955/1956	1,91	44,6	0,03	0,7	1,38	32,2	0,32	7,5	0,64	15,0	2,37	55,4	4,28	100,0	
1956/1957	1,41	42,0	0,03	0,9	1,11	33,0	0,29	8,6	0,52	15,5	1,35	58,0	3,36	100,0	
1957/1958	1,03	39,6	0,02	0,8	0,88	33,8	0,26	10,0	0,41	15,8	1,57	60,4	2,60	100,0	
1958/1959	0,81	33,9	0,02	0,8	0,91	38,1	0,22	9,2	0,43	18,0	1,58	66,4	2,39	100,0	
1959/1960	0,88	32,6	0,02	0,7	1,03	38,1	0,28	10,4	0,49	18,2	1,82	67,4	2,70	100,0	
1960/1961	0,92	34,1	0,02	0,7	1,01	37,4	0,28	10,4	0,47	17,4	1,78	65,9	2,70	100,0	
1961/1962	0,72	30,4	0,02	0,8	0,94	39,9	0,23	9,7	0,45	19,2	1,64	69,6	2,36	100,0	
1962/1963	0,48	30,6	0,01	0,6	0,64	40,6	0,13	8,2	0,31	20,1	1,09	69,4	1,57	100,0	
Luxembourg															
1952/1953	—	—	—	—	0,32	71,1	0,01	2,2	0,12	26,7	0,45	100,0	0,45	100,0	
1953/1954	—	—	—	—	1,05	70,5	0,02	1,3	0,42	28,2	1,49	100,0	1,49	100,0	
1954/1955	—	—	—	—	1,27	69,8	0,03	1,6	0,52	28,6	1,82	100,0	1,82	100,0	
1955/1956	—	—	—	—	0,88	69,8	0,03	2,4	0,35	27,8	1,26	100,0	1,26	100,0	
1956/1957	—	—	—	—	0,72	69,9	0,02	1,9	0,29	28,2	1,03	100,0	1,03	100,0	
1957/1958	—	—	—	—	0,58	68,2	0,02	2,4	0,25	29,4	0,85	100,0	0,85	100,0	
1958/1959	—	—	—	—	0,59	67,8	0,02	2,3	0,26	29,9	0,87	100,0	0,87	100,0	
1959/1960	—	—	—	—	0,67	68,3	0,02	2,1	0,29	29,6	0,98	100,0	0,98	100,0	
1960/1961	—	—	—	—	0,70	68,0	0,02	1,9	0,31	30,1	1,03	100,0	1,03	100,0	
1961/1962	—	—	—	—	0,59	67,6	0,02	2,3	0,26	30,1	0,87	100,0	0,87	100,0	
1962/1963	—	—	—	—	0,38	65,9	0,03	4,4	0,17	29,7	0,58	100,0	0,58	100,0	

(a) Non destinés à la fabrication de l'acier
Non destinata alla fabbricazione dell'acciaio

(a) Nicht zur Stahlherstellung bestimmt
Niet bestemd voor de staalfabricage

Évolution des déclarations relatives au prélèvement, en valeur (V) par produits et contribution relative en % de chaque produit

Evoluzione delle dichiarazioni relative al prelievo, in valore (V) per prodotto e in % per prodotto

Entwicklung der Umlagemeldungen in Werten (V) nach Erzeugnissen sowie Anteil der einzelnen Erzeugnisse in %

Verloop van de aangiften met betrekking tot de heffing, per produkt, in waarde (V) en aandeel in % van elk produkt

140

EGKS · CECA

Mio RE/UC — %

Rechnungs- jahr Exercice financier Esercizi finanziari Boekjaar	Kohlenbergbau		Eisen- und Stahlindustrie · Industrie sidérurgique · Industria siderurgica · IJzer- en staalindustrie										Insgesamt	
	Industrie charbonnière		Roh Eisen		Thomas- Stahlrohblöcke		Sonstige Stahlrohblöcke		Walzstahlfertig- und weiterverarb. Walz- stahlfertigerzeugn.		Zusammen		Total général	
	Industria minerari di carbone		Fonte		Lingots Thomas		Autres lingots		Produits finis et finis		Total		Totale generale	
Kolenmijnen		Ghisa		Lingotti Thomas		Altri lingotti		Walsierij- produkten en verder bewerkte produkten		Totaal		Totaal generaal		
V %		V %		V %		V %		V %		V %		V %		
EGKS · CECA														
1952/1953	6,73	47,7	0,36	2,6	2,56	18,1	2,79	19,8	1,67	11,8	7,38	52,3	14,11	100,0
1953/1954	24,49	48,7	1,27	2,5	8,42	16,7	10,30	20,5	5,81	11,6	25,80	51,3	50,29	100,0
1954/1955	25,31	43,8	1,53	2,6	10,81	18,8	12,67	21,9	7,45	12,9	32,46	56,2	57,77	100,0
1955/1956	16,39	41,6	1,06	2,7	7,64	19,4	8,97	22,8	5,34	13,5	23,01	58,4	39,40	100,0
1956/1957	12,81	40,0	0,84	2,6	6,23	19,4	7,73	24,1	4,45	13,9	19,25	60,0	32,04	100,0
1957/1958	9,88	34,8	0,69	2,4	5,23	18,4	8,46	29,9	4,12	14,5	18,50	45,2	28,38	100,0
1958/1959	9,22	34,2	0,59	2,2	5,18	19,2	7,96	29,6	4,00	14,8	17,73	54,8	26,95	100,0
1959/1960	10,08	31,7	0,64	2,0	6,20	19,5	9,94	31,2	4,96	15,6	21,74	68,3	31,82	100,0
1960/1961	9,97	30,3	0,69	2,1	6,31	19,2	10,72	32,6	5,18	15,8	22,90	69,7	32,87	100,0
1961/1962	8,18	29,9	0,65	2,4	5,39	19,7	8,74	32,0	4,37	16,0	19,15	70,1	27,33	100,0
1962/1963	5,36	29,2	0,39	2,1	3,34	18,2	6,34	34,5	2,94	16,0	13,01	70,8	18,37	100,0
1963 1	1,34	29,3	0,10	2,1	0,82	18,1	1,57	34,4	0,74	16,1	3,23	70,7	4,45	100,0
2	1,34	29,0	0,09	2,0	0,82	17,9	1,61	35,1	0,74	16,0	3,26	71,0	4,40	100,0
3	1,31	29,0	0,09	1,9	0,83	18,3	1,57	34,9	0,72	15,9	3,20	71,0	4,52	100,0
4	1,43	29,5	0,10	2,0	0,83	17,2	1,71	35,3	0,77	16,0	3,41	70,5	4,83	100,0
1964 1	1,39	27,6	0,10	2,0	0,85	16,9	1,88	37,4	0,82	16,2	3,65	72,4	5,04	100,0
2	1,31	26,0	0,09	1,8	0,88	17,5	1,92	38,1	0,84	16,7	3,72	74,0	5,03	100,0

(a) Non destiné à la fabrication de l'acier
Non destinata alla fabbricazione dell'acciaio

(a) Nicht für die Stahlerzeugung bestimmt
Niet bestemd voor de staalfabricage

Part en % de la contribution de chaque pays au prélèvement CECA

Quota percentuale di ogni paese sul prelievo CECA

Anteil des Betrags der einzelnen Länder an der EGKS-Umlage, in %

Het aandeel in % van de bijdrage van elk land in de EGKS-heffing

141

Rechnungsjahr Exercice financier Esercizi finanziari Boekjaar	Deutschland (BR)	France	Italia	Nederland	UEBL · BLEU		EGKS CECA
					Belgique · België	Luxembourg	
A) Gesamtumlage · Prélèvement total · Prelievo complessivo · Totale heffing							
1952/1953	82,7	24,2	4,5	3,8	11,6	3,2	100,0
1953/1954	53,6	22,9	5,5	3,9	11,1	3,0	100,0
1954/1955	53,5	22,9	6,1	3,6	10,7	3,2	100,0
1955/1956	53,5	22,4	6,6	3,4	10,9	3,2	100,0
1956/1957	53,2	22,6	7,2	3,3	10,5	3,2	100,0
1957/1958	52,5	23,4	8,5	3,5	9,1	3,0	100,0
1958/1959	51,3	24,3	8,4	3,9	8,9	3,2	100,0
1959/1960	51,6	23,9	9,0	3,9	8,5	3,1	100,0
1960/1961	52,4	22,6	9,7	4,0	8,2	3,1	100,0
1961/1962	50,8	22,6	10,8	3,9	8,7	3,2	100,0
1962/1963	50,6	22,2	11,4	4,1	8,6	3,2	100,0
B) Umlage auf die Erzeugung der Eisen- und Stahlindustrie · Prélèvement sur la Sidérurgie Prelievo Industria siderurgica · Heffing op de IJzer- en staalindustrie							
1952/1953	45,7	26,6	8,3	2,5	10,8	6,1	100,0
1953/1954	45,9	24,6	10,3	2,9	10,5	5,8	100,0
1954/1955	47,0	24,1	10,5	2,6	10,2	5,6	100,0
1955/1956	47,3	23,5	11,0	2,4	10,3	5,5	100,0
1956/1957	47,0	23,4	11,7	2,4	10,1	5,4	100,0
1957/1958	47,4	23,9	12,8	2,8	8,5	4,6	100,0
1958/1959	45,9	24,4	12,6	3,3	8,9	4,9	100,0
1959/1960	46,6	24,4	13,0	3,3	8,4	4,5	100,0
1960/1961	47,1	23,5	13,7	3,4	7,8	4,5	100,0
1961/1962	45,1	23,1	15,3	3,5	8,5	4,5	100,0
1962/1963	44,2	23,1	16,0	3,8	8,4	4,5	100,0

Production, par pays, des diverses industries de la première transformation de la fonte et de l'acier (a)
 Produzione, per paese, delle diverse industrie della prima trasformazione di ghisa e di acciaio (a)

1000 t

Zeit Période Periodo Tijdvak	Deutsch- land (BR) (k)	Franca	Italia	Neder- land	UEBL · BLEU		EGKS CECA	Deutsch- land (BR) (k)	France	Italia
					Belgique België	Luxem- bourg				
	1	2	3	4	5	6	7	8	9	10
I. Eisengußzeugung · Moulages de fonte <i>Getti di ghisa · IJzergietwerk</i>										
1958	2 840 (h)	1 442	620	166	264	.	.	190	(l) 191	.
1959	3 040 (h)	1 273	680	191	270	.	.	194	186	.
1960	3 679	1 403	770	225	319	.	.	225	204	.
1961	3 664	1 464	860	230	354	.	.	232	196	.
1962	3 507	1 520	980	230	351	.	.	217	201	.
1963	3 320	1 532	1 090	216	356	.	.	222	.	.
III. Preß-, Zieh- und Stanztelle <i>Imbutitura e cesolatura</i>										
IV. Stahlröhren (c) <i>Tubi di acciaio (c)</i>										
Darunter: Röhren und Formstücke · Dont: Tubes et raccords en fonte <i>Di cui: Tubi e raccordi di ghisa · Waarvan: Bulzen en verbindingstukken</i>										
1958	384 (h)	385	.	.	21	.	.	1 954	(l) 932	743
1959	422 (h)	403	30	.	23	.	.	2 155 (h)	1 059	790
1960	540	534	29	.	28	.	.	2 552	1 064	876
1961	458	537	36	.	36	.	.	2 587	1 210	1 106
1962	507	570	37	.	33	.	.	2 654	1 098	1 283
1963	471	533	47	.	29	.	.	2 344	1 113	1 366
II. Schmieden und Gesenkschmieden (b) · Forge et estampage (b) <i>Fucina e stampaggio (b) · Smederijen en stamperijen (b)</i>										
1958	1 061	.	118	.	.	5	.	1 010	435	581
1959	1 073	.	119	.	.	5	.	1 127 (h)	390	572
1960	1 323	.	141	.	.	6	.	1 427	464	644
1961	1 405	.	162	.	.	9	.	1 452	497	781
1962	1 261	.	166	.	.	7	.	1 360	472	793
1963	1 199	.	156	.	.	6	.	1 333	445	817
Darunter: 1. Nahtlose Röhren <i>Di cui: 1° Tubi senza saldatura</i>										
Darunter: 2. Geschweißte Röhren <i>Di cui: 2° Tubi saldati</i>										
Darunter: Rollendes Eisenbahnzeug · Dont: Bandages, frettes, essieux et centres de roues <i>Di cui: Cerchioni, assali, centri di ruota · Waarvan: rollend materiaal voor spoorwegen</i>										
1958	181	51	32	—	.	—	.	794 (h)	(l) 497	162
1959	135	49	35	—	.	—	.	1 028 (h)	669	218
1960	138	44	36	—	.	—	.	1 125	600	232
1961	168	27	36	—	.	—	.	1 135	713	325
1962	172	34	37	—	.	—	.	1 294	626	490
1963	150	30	43	—	.	—	.	1 022	668	549

(a) Pour plus de détails se reporter au Bulletin de « Statistiques Industrielles » de l'Office (voir liste des publications de l'Office en fin de Bulletin) où on trouvera aussi l'évolution de l'activité des autres industries consommatrices d'acier

(b) Comprend: les barres forgées, les pièces de forge de plus et de moins de 125 kg, les pièces estampées, les bandages, frettes et centres de roues

(c) Y compris tubes de précision, tubes électriques et gros tubes soudés

(d) Production totale de fil tréfilé simple

(e) Production de barres d'acier, comprimées, tournées, profilées etc.

(f) Production de feuillards à froid hors Trésé

(g) Production des profilés obtenus par pliage à froid de feuillards (à froid ou à chaud) ou de tôles

(h) Sans la Sarre

(i) Livraisons

(j) Y compris profilage à froid

(k) A partir de 1964 y compris Berlin (Ouest)

(a) Per maggiori dettagli consultare il Bollettino di « Statistiche Industriali » dell'Istituto (vedi elenco delle pubblicazioni dell'Istituto in fondo al Bollettino) ove si troverà anche l'evoluzione dell'attività delle altre industrie consumatrici di acciaio

(b) Comprende: le barre forgiate, i pezzi di fucina maggiori e minori di 125 kg, i pezzi stampati, i cerchioni e ruote laminate

(c) Compresi i tubi di precisione, i tubi elettrici ed i grossi tubi saldati

(d) Produzione totale di filo trafilato semplice

(e) Produzione di barre d'acciaio stirate, tornite, profilate ecc.

(f) Produzione di nastri laminati a freddo non contemplati dal Trattato

(g) Produzione di profilati ottenuti mediante piegamento a freddo di nastri caldo o a freddo) e di lamiera

(h) Senza la Sarre

(i) Consegne

(j) Compresi profilati a freddo

(k) Da 1964 inclusa Berlin (Ovest)

Erzeugung der verschiedenen Industrien der ersten Verarbeitungsstufe von Eisen und Stahl (a)
 Produktie van de verschillende primaire ijzer- en staalverwerkende industrieën per land (a)

142

1000 t

Neder- land	UEBL · BLEU		EGKS CECA	Deutsch- land (BR) (k)	France	Italia	Neder- land	UEBL · BLEU		EGKS CECA	Zeit Période Periodo Tijdvak
	Belgique België	Luxem- bourg						Belgique België	Luxem- bourg		
11	12	13	14	15	16	17	18	19	20	21	
Emboutissage et découpage Dieptrekkerijen en stanserijen				V. Drahtzieherelen (d) · Tréfilage (d) Trafilatura (d) · Draadtrekkerijen (d)							
.	18	.	.	1 106 (h)	(i) 659	.	129	430	.	.	1958
.	18	.	.	1 228 (h)	741	.	148	506	.	.	1959
.	17	.	.	1 496	808	.	148	585	.	.	1960
.	20	.	.	1 452	793	.	134	580	.	.	1961
.	16	.	.	1 285	746	.	133	617	.	.	1962
.	9	.	.	1 301	786	.	136	629	.	.	1963
Tubes d'acier (c) Stalen buizen (c)				VI. Kaltzieherelen (e) · Etirage (e) Stiratura (e) · Pletterijen (e)							
89	159	22	3 899	437	(i) 266	.	.	18	.	.	1958
111	179	55		442	255	.	.	23	.	.	1959
127	202	66	4 887	628	316	.	.	28	.	.	1960
128	200	83	5 314	662	349	.	.	30	.	.	1961
141	221	84	5 481	558	364	.	.	25	.	.	1962
145	235	83	5 286	507	369	.	.	24	.	.	1963
Dont: 1° Tubes sans soudure Waarvan: 1° Naadloze buizen				VII. Kaltwalzwerke (f) · Laminage à froid (f) Laminati a freddo (f) · Koudwalserijen (f)							
.	50	—	.	(i) 1 041 (h)	(i) 164	.	.	95	10	.	1958
.	47	—	.	864 (h)	159	.	.	115	12	.	1959
.	59	—	.	1 131	198	.	.	149	17	.	1960
.	59	—	.	1 222	193	.	.	141	18	.	1961
.	63	—	.	1 243	193	.	.	169	19	.	1962
.	68	—	.	1 132	198	.	.	199	21	.	1963
Dont: 2° Tubes soudés Waarvan: 2° Gelaste buizen				VIII. Herst. kaltgefalzter Profile · Profilage à froid Profilati a freddo · Vervaardiging van koudgevouwen profielen							
.	109	22	.	.	78	1958
.	132	55	.	.	85	1959
.	143	66	.	.	101	1960
.	140	83	.	.	118	1961
.	158	84	.	.	133	1962
.	167	83	.	132	149	1963

- (a) Weitere Einzelheiten siehe „Zahlen zur Industriewirtschaft“ des Statistischen Amtes (vgl. Veröffentlichungsverzeichnis am Ende des Bulletins). Die genannte Veröffentlichung gibt auch Aufschluß über die Entwicklung der Tätigkeit der übrigen stahlverbrauchenden Industrien
 (b) Umfaßt: geschmiedete Stäbe, Schmiedestücke unter und über 125 kg, Gesenkschmiedestücke sowie rollendes Eisenbahnzeug
 (c) Einschl. Präzisionsröhren, Elektroröhren und geschweißte Großrohre
 (d) Gesamtzeugung von kaltgezogenem Draht
 (e) Erzeugung von Blankstahl (gezogen, gepreßt, gedreht, profiliert usw.)
 (f) Erzeugung von kaltgewalztem Bandstahl (außerhalb des Vertrages)
 (g) Erzeugung von kaltgewalzten Profilen aus warm- oder kaltgewalztem Bandstahl und Blechen
 (h) Ohne Saarland
 (i) Lieferungen
 (j) Einschl. kaltgefalzter Profile
 (k) Ab 1964 einschl. Berlin (West)

- (a) Voor verdere bijzonderheden zie men „Statistieken van de Industrie“ (blauwe serie — zie „Uitgaven van het Bureau voor de Statistiek“ achter in dit handboek). De genoemde publikatie bevat ook gegevens over de ontwikkeling van de activiteit in de overige staalverwerkende industrieën
 (b) Omvat: gesmede staven, smeedstukken onder 125 kg, stampwerk en rollend materiaal voor spoorwegen
 (c) Met inbegrip van precisie-buizen, electriciteitsbuizen en gelaste grote buizen
 (d) Totale produktie van getrokken draad
 (e) Produktie van blankstaal (getrokken, gepreest, getordeerd, geprofileerd, enz.)
 (f) Produktie van koudgewalst bandstaal (niet onder het Verdrag vallend)
 (g) Vervaardiging van koudgewalste profielen uit warm- of koudgewalst bandstaal of plaat
 (h) Zonder Saarland
 (i) Leveringen
 (j) Met inbegrip van koudgevouwen profielen
 (k) Vanaf 1964 inclusief Berlijn (West)




II

Anhang

Supplément

Supplemento

Aanhangsel



Verschiedene Statistiken

Statistiques diverses

Statistiche varie

Diverse statistieken

-- Produktion
-- Investitionen
-- Bestände

— Production
— Investissements
— Stocks

— Produzione
— Investimenti
— Stocks

— Produktie
— Investeringen
— Voorraden

Évolution historique de la production d'acier brut (Lingots et moulages) depuis 1860 dans la CECA et les principaux pays du monde (tonnage et en kg par habitant) (a)

Evoluzione storica della produzione di acciaio grezzo (Lingotti e acciaio spillato per getti), da 1860 nella CECA e nei principali paesi del mondo (In tonnellaggio e in kg per abitante)

	Deutschland (BR)		France		Italia		Neder-land		UEBL · BLEU				EGKS CECA	
	1000 t	kg	1000 t	kg	1000 t	kg	1000 t	kg	Belgique · België		Luxembourg		1000 t	kg
									1000 t	kg	1000 t	kg		
	1	2	3	4	5	6	7	8	9	10	11	12	13	14
1860	444	13	731	19	52	2	—	—	283	60	—	—	1 510	14
1870	1 155	28	1 202	33	72	3	—	—	684	132	—	—	3 113	28
1880	2 251	50	1 762	47	92	3	—	—	773	140	—	—	4 878	40
1890	3 695	75	1 756	46	284	9	—	—	889	146	97	460	6 721	52
1900	7 786	139	2 485	64	325	10	—	—	1 120	167	185	774	11 901	85
1901	7 239	127	2 162	55	310	10	—	—	1 025	152	257	1 089	10 993	78
1902	8 645	150	2 400	61	298	9	—	—	1 284	188	315	1 318	12 942	91
1903	9 584	163	2 607	67	364	11	0	0	1 498	216	372	1 525	14 425	101
1904	9 686	163	2 957	75	382	12	0	0	1 553	221	366	1 482	14 944	103
1905	10 810	179	3 126	80	475	14	0	0	1 718	241	398	1 611	16 527	113
1906	11 844	194	3 424	87	626	19	0	0	1 906	265	435	1 754	18 235	124
1907	12 487	201	3 521	90	678	20	0	0	1 987	273	444	1 776	19 117	129
1908	11 414	182	3 451	88	839	25	0	0	1 649	224	461	1 822	17 814	119
1909	12 147	191	3 764	95	943	28	0	0	2 044	276	535	2 090	19 433	129
1910	13 711	212	4 097	104	1 043	30	0	0	2 334	314	598	2 318	21 783	143
1911	14 790	226	4 520	114	1 039	30	1	0	2 570	345	716	2 754	23 636	154
1912	16 469	249	4 841	122	1 097	31	1	0	2 951	392	1 087	4 149	26 446	171
1913	17 782	265	5 058	127	1 076	31	1	0	2 862	376	1 336	5 061	28 115	180
1920	9 313	151	3 119	80	774	22	3	0	1 415	189	585	2 241	15 209	89
1921	10 957	175	3 167	81	742	20	2	0	923	124	754	2 889	16 545	107
1922	13 016	210	4 592	116	1 046	27	2	0	1 739	232	1 394	5 321	21 789	141
1923	7 329	118	5 169	130	1 219	32	19	3	2 507	331	1 201	4 567	17 444	112
1924	11 339	181	6 939	172	1 986	51	5	1	3 074	402	1 887	7 094	25 230	161
1925	13 798	218	7 485	183	1 786	46	14	2	2 548	329	2 086	7 784	27 717	175
1926	14 065	221	8 457	206	1 780	45	16	2	3 338	426	2 244	8 311	29 900	187
1927	18 162	284	8 306	203	1 596	40	20	2	3 680	466	2 471	8 888	34 235	213
1928	16 549	257	9 500	231	1 960	49	27	4	3 905	490	2 567	8 944	34 508	214
1929	18 419	284	9 711	236	2 122	52	27	3	4 109	512	2 702	9 253	37 090	229
1930	13 446	207	9 447	227	1 743	43	23	3	3 354	415	2 270	7 643	30 283	185
1931	9 807	150	7 822	187	1 409	34	13	2	3 105	382	2 035	6 783	24 191	147
1932	7 210	110	5 640	135	1 396	34	7	1	2 790	341	1 956	6 498	18 999	115
1933	9 262	140	6 531	156	1 771	42	14	2	2 731	332	1 845	6 109	22 154	133
1934	13 836	208	6 174	147	1 850	44	31	4	2 943	356	1 932	6 355	26 766	160
1935	16 419	246	6 277	150	2 209	52	30	4	3 023	365	1 837	6 103	29 795	177
1936	19 175	285	6 708	160	2 025	47	31	4	3 168	381	1 981	6 670	33 088	195
1937	19 817	292	7 920	189	2 087	48	39	5	3 863	463	2 510	8 395	36 236	213
1938	22 656	330	6 221	148	2 323	53	52	6	2 285	273	1 437	4 774	34 976	204
1949	10 913	222	9 152	221	2 055	44	428	43	3 849	447	2 272	7 781	28 669	184
1950	14 019	280	8 652	207	2 362	51	490	48	3 778	437	2 451	8 365	31 752	202
1951	16 109	319	9 860	234	3 063	65	553	54	5 054	582	3 077	10 466	37 716	237
1952	18 629	366	10 867	257	3 635	75	693	67	5 170	592	3 002	10 176	41 996	262
1963 (1)	31 597	548	17 554	367	10 157	201	2 342	196	7 525	810	4 032	12 406	73 206	412

(1) Pour les années 1953 à 1962, voir tableaux de la 1^{re} partie

(1) Per gli anni dal 1953 al 1962 vedere le tabelle della prima parte

Historische Entwicklung der Rohstahlerzeugung (Blöcke und Flüssigstahl) seit 1860 in der Gemeinschaft und den wichtigsten Drittländern (Mengen und kg pro Kopf der Bevölkerung) (a)

Historische ontwikkeling van de produktie van ruwstaal (Blokken en vloeibaar staal voor gietwerk) in de Gemeenschap en de belangrijkste landen in de wereld vanaf 1860 (in tonnen en in kg per hoofd van de bevolking)

II-1

Großbritannien Royaume-Uni		UdSSR URSS		USA		Japan Japon		Öbrige Länder Autres pays		Welt Monde		
1000 t	kg	1000 t	kg	1000 t	kg	1000 t	kg	1000 t	kg	1000 t	kg	
15	16	17	18	19	20	21	22	23	24	25	26	
.	—	—	1860
3 667	135	263	.	1 590	40	—	—	1 167	.	9 800	.	1870
3 916	128	588	.	4 018	80	—	—	1 200	.	14 600	.	1880
6 177	185	811	.	7 671	122	—	—	2 320	.	23 700	.	1890
6 514	172	2 329	.	13 211	174	—	—	3 345	.	37 300	.	1900
6 270	164	2 292	.	16 549	213	—	—	3 696	.	39 800	.	1901
6 292	163	2 197	.	18 046	228	—	—	3 423	.	42 900	.	1902
6 383	164	2 224	.	17 628	219	—	—	3 540	.	44 200	.	1903
6 343	161	2 544	.	16 406	200	—	—	3 963	.	44 200	.	1904
7 177	181	2 381	.	23 065	275	—	—	2 750	.	51 900	.	1905
7 901	197	2 276	.	26 686	312	—	—	3 602	.	58 700	.	1906
7 915	195	2 405	.	26 673	307	—	—	3 990	.	60 100	.	1907
6 923	169	2 470	.	15 902	179	—	—	4 791	.	47 900	.	1908
7 457	181	2 752	.	26 630	294	—	—	4 118	.	60 400	.	1909
7 946	191	3 106	.	28 838	312	—	—	4 427	.	66 100	.	1910
8 138	193	3 459	.	25 989	277	—	—	5 078	.	66 300	.	1911
8 656	205	3 983	.	33 926	356	—	—	6 789	.	79 800	.	1912
9 379	221	4 231	.	34 053	350	244	.	6 878	.	82 900	.	1913
9 989	228	194	.	44 678	420	843	15	3 787	.	74 700	.	1920
4 050	92	220	.	20 847	192	864	15	3 474	.	46 000	.	1921
6 266	148	318	.	37 404	340	935	16	3 988	.	70 700	.	1922
9 056	204	615	.	46 972	420	986	17	5 327	.	80 400	.	1923
8 760	196	993	.	39 482	346	1 128	19	4 807	.	80 400	.	1924
7 504	167	1 868	.	47 105	407	1 341	23	6 565	.	92 100	.	1925
3 654	214	2 911	.	49 986	426	1 544	26	7 005	.	95 000	.	1926
9 245	204	3 592	.	45 654	384	1 728	28	7 546	.	102 000	.	1927
8 661	191	4 251	.	52 369	435	1 955	31	8 156	.	109 900	.	1928
9 809	215	4 854	.	57 336	471	2 294	36	9 517	.	120 900	.	1929
7 443	162	5 761	.	41 350	336	2 289	36	7 974	.	95 100	.	1930
5 286	114	5 620	.	26 361	213	1 883	29	6 359	.	69 700	.	1931
5 345	115	5 927	.	13 890	111	2 398	36	3 241	.	49 800	.	1932
7 116	153	6 889	.	23 714	189	3 203	47	5 024	.	68 100	.	1933
8 992	193	9 693	.	27 099	214	3 903	58	6 047	.	82 500	.	1934
10 017	214	12 588	.	35 134	276	4 800	70	7 366	.	99 700	.	1935
11 974	254	16 400	.	49 588	387	5 310	76	7 740	.	124 100	.	1936
13 192	279	17 730	.	52 788	410	5 801	83	9 653	.	135 400	.	1937
10 564	222	18 057	.	29 218	225	6 472	92	10 513	.	109 800	.	1938
15 802	317	23 291	.	72 531	488	3 111	38	16 316	.	159 700	.	1949
16 554	331	27 329	152	90 392	595	4 839	58	17 834	.	188 700	.	1950
15 888	316	31 350	171	99 074	643	6 502	77	19 570	.	210 100	.	1951
16 681	331	34 492	185	87 766	561	6 988	82	25 827	.	213 750	.	1952
22 880	426	80 226	357	101 275	537	31 501	328	65 412	.	374 500	.	1963 (1)

(1) Die Jahre 1953-1962 sind in der entsprechenden Tabelle des 1. Teils enthalten

(1) Voor de jaren 1953 tot 1962 zie men de tabellen in deel I

Évolution historique de l'importance relative de la production d'acier brut et de fer puddlé brut dans la communauté 1860-1925

Historische Entwicklung des Anteils der Schweißstahlerzeugung an der Rohstahlerzeugung insgesamt in der Gemeinschaft 1860-1925

Evoluzione storica dell'importanza relativa della produzione di acciaio grezzo e di ferro puddellato grezzo nella Comunità 1860-1925

Historische ontwikkeling van het aandeel van de produktie van puddelijzer in de totale produktie van ruwstaal in de Gemeenschap 1860-1925

1 000 t

Jahr Année Anno Jaar	Rohstahl	Schweiß- stahl	Anteil des Schweißstahls an der Gesamt- erzeugung $\% = \frac{2}{1+2}$	Acier brut	Fer puddlé brut	Part du fer puddlé dans la production totale $\% = \frac{5}{4+5}$	Acciaio grezzo	Ferro puvellato grezzo	Parte di ferro puvellato nella produzione totale $\% = \frac{8}{7+8}$
	1	2	3	4	5	6	7	8	9
	Deutschland			France			Italia		
1860	28	416	94	39	692	95	—	52	100
1865	137	801	85	53	1 000	95	—	62	100
1870	220	935	81	122	1 080	90	—	72	100
1875	463	1 225	73	334	970	74	—	82	100
1880	812	1 439	64	506	1 256	71	—	92	100
1885	1 165	1 588	58	720	1 017	59	5	140	97
1890	2 079	1 616	44	683	1 073	61	108	176	62
1895	3 578	963	21	876	984	53	50	163	77
1900	5 990	895	13	1 565	920	37	135	190	58
1905	8 200	743	8	2 255	871	28	270	205	43
1910	11 550	403	3	3 413	684	17	732	311	30
1915	10 461	60	0	1 111	155	12	1 009	70	6
1920	7 592	35	0	3 050	69	2	774	—	0
1925	12 627	28	0	7 446	39	0	1 786	106	6
	Belgique			Luxembourg			EGKS · CECA		
1860	—	283	100	—	—	—	67	1 443	96
1865	—	455	100	—	—	—	190	2 318	92
1870	4	680	99	—	—	—	346	2 767	89
1875	54	594	92	—	—	—	851	2 871	77
1880	132	641	83	—	—	—	1 450	3 428	70
1885	155	610	80	—	—	—	2 045	3 355	62
1890	221	668	75	97	—	—	3 188	3 533	53
1895	455	580	56	135	—	—	5 094	2 690	35
1900	655	465	42	185	—	—	8 539	2 470	22
1905	1 227	491	29	398	—	—	12 350	2 310	16
1910	1 945	389	17	598	—	—	18 238	1 787	9
1915	99	21	17	979	—	—	13 659	306	2
1920	1 253	162	11	585	—	—	13 254	266	2
1925	2 549	100	4	2 086	—	—	26 494	273	1

Évolution historique de la structure de la production d'acier dans la Communauté, par procédés de fabrication, en tonnage et en % de la production totale

Evoluzione storica della struttura delle produzioni di acciaio grezzo della Comunità secondo il processo di fabbricazione (quantità e %)

Historische Entwicklung der Rohstahlerzeugung in der Gemeinschaft nach Verfahren (Mengen und %)

Historische ontwikkeling van de ruwstaalproductie in de Gemeenschap per procédé (hoeveelheid en %)

11-3

Zeit Période Tijdvak	Thomas		Martin		Elektro · Electrique Elettrico · Elektro		Sonstiger · Autres (a) Altri · Andere (a)		Insgesamt Total Totale
	1 000 t	%	1 000 t	%	1 000 t	%	1 000 t	%	
1925	15 683	57,4	11 006	40,3	431	1,6	184	0,7	27 304
1926	17 664	59,6	11 405	38,5	415	1,4	146	0,5	29 630
1927	19 850	58,6	13 422	39,6	457	1,3	154	0,5	33 883
1928	20 624	60,4	12 855	37,6	521	1,5	172	0,5	34 172
1929	21 980	59,9	13 956	38,0	577	1,6	206	0,5	36 719
1930	18 303	61,0	10 992	36,7	490	1,6	208	0,7	29 993
1931	14 586	60,8	8 811	36,7	458	1,9	142	0,6	23 997
1932	11 079	58,9	7 112	37,8	526	2,8	90	0,5	18 807
1933	12 517	57,1	8 623	39,3	712	3,2	95	0,4	21 947
1934	14 483	54,8	10 998	41,6	886	3,3	84	0,3	26 451
1935	15 839	52,4	12 783	43,6	1 093	3,7	94	0,3	29 359
1936	16 955	52,2	14 114	43,5	1 302	4,0	104	0,3	32 475
1937	19 002	53,4	14 960	42,1	1 484	4,2	108	0,3	35 554
1938	16 509	47,2	16 392	46,9	1 948	5,6	119	0,3	34 968
1939	18 475	49,0	16 562	44,0	2 500	6,6	130	0,4	37 667
1945									
1946	6 942	57,2	3 968	37,7	1 100	9,1	123	1,0	12 133
1947	8 909	55,8	5 614	35,1	1 331	8,3	132	0,8	15 986
1948	13 371	58,5	7 555	33,0	1 757	7,7	173	0,8	22 856
1949	16 487	57,5	10 263	35,8	1 699	5,9	220	0,8	28 669
1950	17 593	55,4	11 895	37,5	2 046	6,4	221	0,7	31 755
1951	20 804	55,2	13 775	36,6	2 845	7,5	267	0,7	37 691
1952	22 997	54,8	15 254	36,3	3 441	8,2	304	0,7	41 996
1953	20 886	52,5	15 387	38,7	3 210	8,1	279	0,7	39 762
1954	22 633	51,5	17 387	39,5	3 713	8,4	228	0,6	43 961
1955	27 520	52,1	20 478	38,8	4 523	8,6	256	0,5	52 777
1956	29 387	51,6	22 104	38,8	5 203	9,1	267	0,5	56 961
1957	30 156	50,2	23 597	39,3	5 926	9,9	316	0,5	59 995
1958	29 282	50,3	22 121	38,1	5 893	10,1	879	1,5	58 175
1959	32 218	50,9	23 419	37,0	6 536	10,1	1 181	1,9	63 354
1960	35 920	49,2	27 538	37,7	7 813	10,7	1 797	2,4	73 068
1961	35 410	48,2	27 070	36,8	8 431	11,5	2 588	3,5	73 503
1962	34 125	46,8	26 446	36,2	8 760	12,0	3 670	5,0	73 002
1963	33 348	45,6	25 249	34,5	8 962	12,2	5 648	7,7	73 206

(a) Y compris aciers à l'O₂ (Influence nette depuis 1958)
(a) Ivi compresi acciai all'ossigeno puro (dal 1958)

(a) Einschli. Sauerstoffstähle (ab 1958)
(a) Inclusief oxystaal (vanaf 1958)

Évolution de la production moyenne annuelle de fonte et d'acier brut, par installation en activité, dans les pays de la Communauté

Evoluzione della produzione annua media di ghisa grezza e di acciaio grezzo per installazione in esercizio, nei paesi della Comunità

Entwicklung der durchschnittlichen Jahreserzeugung an Roheisen und Rohstahl pro Anlage (in Betrieb befindlich) in den Ländern der Gemeinschaft

Verloop van de gemiddelde jaarlijkse produktie van ruwijzer en ruwstaal per (in bedrijf zijnde) installatie in de landen van de Gemeenschap

1 000 t

Zeit Période Periodo Tijdvak	Deutschland (BR)	France	Italia	Nederland	UEBL · BLEU		EGKS CECA
					Belgique · België	Luxembourg	
Hochöfen · Hauts fourneaux · Alti forni · Hoogovens							
1954	129	82	149	203	97	108	107
1955	147	90	172	223	105	113	119
1956	150	92	183	221	114	113	123
1957	157	96	209	234	109	119	127
1958	167	106	204	306	113	117	135
1959	178	104	210	284	119	114	140
1960	200	117	216	336	126	124	155
1961	207	124	252	364	133	126	163
1962	206	134	276	392	152	124	172
1963	205	143	295	427	160	137	180
SM-Öfen · Fours Martin · Forni Martin · Martin ovens							
1954	59	48	44	102	29	—	54
1955	67	46	55	101	28	—	59
1956	70	48	62	106	33	—	62
1957	74	55	72	112	36	—	68
1958	77	60	75	121	36	—	71
1959	78	60	75	140	40	—	73
1960	87	68	88	152	41	—	82
1961	95	76	98	140	45	—	90
1962	107	75	103	116	39	—	96
1963	113	76	112	118	38	—	100
Thomas-Konverter · Convertisseurs Thomas · Convertitori Thomas · Thomas-konverters							
1954	127	66	317	—	90	116	95
1955	167	81	354	—	98	126	115
1956	172	83	333	—	103	141	120
1957	169	86	379	—	99	142	120
1958	156	90	335	—	99	124	117
1959	179	91	399	—	104	149	126
1960	207	102	449	—	115	167	143
1961	197	105	316	—	119	168	143
1962	189	101	239	—	120	162	136
1963	186	101	218	—	129	160	137
Elektroöfen · Fours électriques · Forni elettrici · Elektro-ovens							
1954	6	10	14	19	9	16	10
1955	8	10	17	19	10	17	12
1956	9	11	17	20	20	16	13
1957	10	12	20	26	22	15	15
1958	12	13	19	21	16	15	15
1959	13	13	21	24	16	17	16
1960	14	14	24	25	23	16	19
1961	16	15	25	25	24	15	19
1962	18	14	26	26	23	13	20
1963	18	14	28	26	17	13	21

Dépenses globales d'investissements dans l'industrie sidérurgique et dans les mines de fer, par pays dans la Communauté. Investissements bruts à prix courants

Spese di investimenti nell'industria siderurgica nelle miniere di ferro per paese nella Comunità. Investimenti lordi a prezzi correnti

Investitionsaufwendungen in der Eisen- und Stahlindustrie und im Eisenerzbergbau nach Ländern der Gemeinschaft. Bruttoinvestitionen zu jeweiligen Preisen

Investeringsuitgaven in de ijzer- en staalindustrie en in de ijzerertsminbouw per land van de Gemeenschap. Brutoinvesteringen op basis van de geldende prijzen

11-5

Zeit Période Periodo Tijdvak	Deutschland (BR)	France	Italia	Nederland	UEBL . BLEU		EGKS . CECA
					Belgique . België	Luxembourg	
A) Eisen- und Stahlindustrie in Mio \$ (a) · Industrie sidérurgique en millions de \$ (a) A) Industria siderurgica in milioni di \$ (a) · Ijzer- en staalindustrie in miljoen \$ (a)							
1954	225,83	125,86	35,85	7,94	32,92	25,08	453,48
1955	308,60	108,21	35,91	16,34	33,14	22,13	524,33
1956	285,91	141,23	51,96	26,16	45,52	19,11	569,89
1957	314,29	189,76	79,15	33,96	60,08	30,93	708,17
1958	254,59	200,95	69,52	19,04	77,92	21,55	643,57
1959	206,23	190,31	64,15	20,66	81,76	23,48	586,59
1960	269,94	232,05	63,18	44,71	136,88	28,43	775,19
1961	422,04	372,78	106,86	62,43	127,56	31,37	1 123,04
1962	415,39	423,77	157,71	52,53	139,45	39,37	1 228,22
1963	442,90	314,06	448,08	56,10	153,42	43,51	1 458,07
1954—1963	3 145,72	2 298,98	1 112,37	339,87	888,65	284,96	8 070,55
Anteil an den Gesamtaufwendungen der Gemeinschaft in % · Part en % des dépenses totales de la Communauté Incidencia % sulle spese totali della Comunità · Aandeel in % aan de totale uitgaven van de Gemeenschap							
1954	49,8	27,7	7,9	1,8	7,3	5,5	100,0
1955	58,9	20,7	6,8	3,1	6,3	4,2	100,0
1956	50,2	24,8	9,1	4,6	8,0	3,3	100,0
1957	44,4	26,8	11,2	4,7	8,5	4,4	100,0
1958	39,5	31,2	10,8	3,0	12,1	3,4	100,0
1959	35,2	32,4	11,0	3,5	13,9	4,0	100,0
1960	34,8	29,9	8,2	5,7	17,7	3,7	100,0
1961	37,6	33,2	9,5	5,6	11,3	2,8	100,0
1962	33,8	34,5	12,8	4,3	11,4	3,2	100,0
1963	30,4	21,5	30,7	3,9	10,5	3,0	100,0
1954—1963	39,0	28,5	13,8	4,2	11,0	3,5	100,0
B) Eisenerzbergbau in Mio \$ · Mines de fer en millions de \$ B) Miniere di ferro in milioni di \$ · Ijzerertsminbouw in miljoen \$							
1954	7,12	17,88	4,09	—	—	0,37	29,46
1955	8,75	18,60	2,47	—	—	0,88	30,70
1956	9,25	29,18	3,98	—	—	1,45	43,86
1957	8,36	36,89	2,87	—	0,04	1,64	49,80
1958	9,73	28,92	1,77	—	0,08	0,68	41,18
1959	10,31	27,55	1,07	—	0,02	1,32	40,27
1960	8,56	32,26	1,41	—	0,04	0,94	43,21
1961	13,79	35,61	1,71	—	0,11	1,22	52,44
1962	9,43	35,22	2,76	—	0,01	1,17	48,59
1963	7,39	22,53	1,80	—	—	1,36	33,08
1954—1963	92,69	284,64	23,93	—	0,30	11,03	412,59
Anteil an den Gesamtaufwendungen der Gemeinschaft in % · Part en % des dépenses totales de la Communauté Incidencia % sulle spese totali della Comunità · Aandeel in % aan de totale uitgaven van de Gemeenschap							
1954	24,2	60,7	13,9	—	—	1,2	100,0
1955	28,5	60,6	8,0	—	—	2,9	100,0
1956	21,1	66,5	9,1	—	—	3,3	100,0
1957	16,8	74,0	5,8	—	0,1	3,3	100,0
1958	23,6	70,2	4,3	—	0,2	1,7	100,0
1959	25,6	68,4	2,7	—	0,0	3,3	100,0
1960	19,8	74,6	3,3	—	0,1	2,2	100,0
1961	26,3	67,9	3,3	—	0,2	2,3	100,0
1962	19,4	72,5	5,7	—	0,0	2,4	100,0
1963	22,3	68,2	5,4	—	—	4,1	100,0
1954—1963	22,5	69,0	5,8	—	0,0	2,7	100,0

(a) Industrie sidérurgique au sens du Traité de la CECA
(a) Industria siderurgica al sensi del Trattato della CECA

(a) Eisen- und Stahlindustrie im Sinne des Vertrages über die EGKS
(a) De ijzer- en staalindustrie in de zin van het EGKS-Verdrag

Dépenses d'investissements dans l'industrie sidérurgique et les mines de fer (a) par secteur

Spese di investimenti nell'industria siderurgica e nelle miniere di ferro (a) per settore

EGKS / CECA

Zeit Période Periodo Tijdvak	Deutschland (BR)	France	Italia	Nederland	UEBL · BLEU		EGKS CECA	davon · dont			
					Belgique België	Luxembour		Eisenerz- bergbau Mines de fer Miniere di ferro Ijzererts- mijnbouw	Hütten- kokereien Cokeries sidérur- giques Cokerie siderur- giche Cokes- fabrieken bij de hoogovens	Möllervor- bereitung Prépa- ration des charges Prepa- razione delle cariche Bereiding van de ovenlading	Hochöfen Hauts fourneaux Altoforni hoog- ovens
	1	2	3	4	5	6	7	8	9	10	11
A) Tatsächliche Aufwendungen · Dépenses effectives											
a) Wert in Mio \$ · Valeur en millions de \$											
1954	232,95	143,74	39,94	7,94	32,92	25,45	482,94	29,46	17,99	11,59	40,18
1955	317,35	126,81	38,38	16,34	33,14	23,01	555,03	30,70	19,94	21,14	41,85
1956	295,16	170,41	55,94	26,16	45,52	20,56	613,75	43,86	22,33	31,52	76,68
1957	322,65	226,65	82,02	33,96	60,12	32,57	757,97	49,80	27,96	51,53	104,04
1958	264,32	229,87	71,29	19,04	78,00	22,23	684,75	41,18	24,55	66,73	114,77
1959	216,54	217,86	65,22	20,66	81,78	24,80	626,86	40,27	24,93	73,52	88,37
1960	278,50	264,31	64,59	44,71	136,92	29,37	818,40	43,21	11,48	73,69	87,02
1961	435,83	408,39	108,57	62,43	127,67	32,59	1 175,48	52,44	18,30	93,27	107,25
1962	424,82	458,99	160,47	52,53	139,46	40,54	1 276,81	48,59	24,96	108,87	97,33
1963	450,29	336,59	449,88	56,10	153,42	44,87	1 491,15	33,08	33,02	119,03	101,23
1954—1963	3 238,41	2 583,62	1 136,30	339,87	888,95	295,99	8 483,14	412,59	225,46	650,89	858,72
b) Anteil an den Gesamtaufwendungen der Gemeinschaft in % · Part en % des dépenses totales de la Communauté											
1954	48,2	29,8	8,3	1,6	6,8	5,3	100,0	6,1	3,7	2,4	8,3
1955	57,2	22,8	6,9	2,9	6,0	4,2	100,0	5,5	3,6	3,8	7,5
1956	48,1	27,8	9,1	4,3	7,4	3,3	100,0	7,2	3,6	5,1	12,5
1957	42,6	29,9	10,8	4,5	7,9	4,3	100,0	6,6	3,7	6,8	13,7
1958	38,6	33,6	10,4	2,8	11,4	3,2	100,0	6,0	3,6	9,7	16,8
1959	34,6	34,7	10,4	3,3	13,0	4,0	100,0	6,4	4,0	11,7	14,1
1960	34,0	32,3	7,9	5,5	16,7	3,6	100,0	5,3	1,4	9,0	10,6
1961	37,1	34,7	9,2	5,3	10,9	2,8	100,0	4,5	1,6	7,9	9,1
1962	33,3	35,9	12,6	4,1	10,9	3,2	100,0	3,8	2,0	8,5	7,6
1963	30,2	22,6	30,2	3,7	10,3	3,0	100,0	2,2	2,2	8,0	6,8
1954—1963	38,2	30,4	13,4	4,0	10,5	3,5	100,0	4,9	2,7	7,7	10,1
B) Vorgesehene Aufwendungen · Dépenses prévues											
a) Wert in Mio \$ · Valeur en millions de \$											
1964	373,38	268,14	430,08	54,08	112,14	29,68	1 267,50	29,01	16,26	64,27	87,22
1965	180,12	112,29	263,38	35,05	97,60	16,21	704,65	29,14	8,32	28,65	44,27
b) Anteil an den Gesamtaufwendungen der Gemeinschaft in % · Part en % des dépenses totales de la Communauté											
1964	29,5	21,2	33,9	4,3	8,8	2,3	100,0	2,3	1,3	5,1	6,9
1965	25,6	15,9	37,4	5,0	13,8	2,3	100,0	3,0	1,2	4,1	6,3

(a) Industrie sidérurgique au sens du traité de la CECA

(a) Industria siderurgica al sensi del trattato della CECA

Investitionsaufwendungen in der Eisen- und Stahlindustrie und im Eisenerzbergbau (a) nach Sektoren

Investeringsuitgaven in de ijzer- en staalindustrie en in de ijzererts-mijnbouw (a) per sektor

II-6

EGKS / CECA

di cui · waarvan

Thomas-Stahlwerke	SM-Stahlwerke	Elektrostahlwerke	LD-, Rotor- und sonstige Stahlwerke	Block- und Brammenstraßen	Profilstraßen	Flachstahlstraßen	Hilfs- und Nebeneinrichtungen der Walzwerke	Energiebetriebe und Leitungsnetze	sonstige Einrichtungen der Eisen- und Stahlindustrie	Zeit Periode
Acierles Thomas	Acierles Martin	Acierles électriques	Acierles LD, Rotor et autres	Bloomings et slabbings	Trains à profilés	Trains à produits plats	Installations annexes des trains	Installations énergétiques et réseau de distribution	installations diverses (siderurgiques)	Périodo
Acciaierie Thomas	Acciaierie Martin	Acciaierie elettriche	Acciaierie LD, Rotor e altre	Treni per blumi e bramme	Treni per profilati	Treni per prodotti piatti	impianti ausiliari	complessi energetici e reti di distribuzione (siderurgia)	impianti diverse (siderurgia)	Tijdvak
Thomasstaalfabrieken	Martin-Staalfabrieken	Elektrostaalfabrieken	LD, Rotor- en andere staalfabrieken	Blokken- en plakken-walsgroepen	Profiel-walsgroepen	Walsgroepen voor platte produkten	Hulp- en leveninstallaties	Energiebedrijven en distributienetten (ijzer- en staalindustrie)	diverse inrichtingen in de ijzer- en staalindustrie	
12	13	14	15	16	17	18	19	20	21	

A) Spese effettive · Werkelijke uitgaven
a) Valore in milioni di \$ · Waarde in miljoen \$

13,91	20,12	10,06	—	23,10	74,40	139,60	28,05	42,98	31,50	1954
17,25	30,65	15,07	0,21	41,34	86,88	143,59	29,27	39,31	37,83	1955
22,43	53,92	17,17	8,08	31,16	80,27	107,11	26,35	31,97	60,90	1956
45,11	51,61	16,42	15,23	45,09	79,20	111,44	46,61	43,20	70,73	1957
49,69	27,38	10,59	7,10	31,59	61,36	77,91	36,19	56,82	78,89	1958
33,81	17,56	8,46	12,81	40,37	64,33	67,59	26,35	58,80	69,69	1959
21,18	29,12	11,11	33,99	43,60	90,39	175,47	40,84	60,68	96,62	1960
24,25	44,76	21,84	71,96	74,76	121,00	293,22	43,38	71,69	137,36	1961
23,05	30,18	21,10	78,06	93,57	144,48	298,73	60,79	84,23	162,87	1962
17,25	18,08	16,18	120,04	112,31	164,60	364,04	72,78	92,08	227,43	1963
267,93	323,38	148,00	347,48	536,89	966,91	1 778,70	410,61	581,76	973,82	1954—1963

b) Incidenze % sulle spese totali della Comunità · Aandeel in % aan de totale uitgaven van de Gemeenschap

2,9	4,2	2,1	—	4,8	15,4	28,9	5,8	8,9	6,5	1954
3,1	5,5	2,7	0,0	7,5	15,7	25,9	5,3	7,1	6,8	1955
3,7	8,8	2,8	1,3	5,1	13,1	17,4	4,3	5,2	9,9	1956
6,0	6,8	2,2	2,0	6,0	10,4	14,7	6,1	5,7	9,3	1957
7,3	4,0	1,5	1,0	4,6	9,0	11,4	5,3	8,3	11,5	1958
5,4	2,8	1,4	2,0	6,4	10,3	10,8	4,2	9,4	11,1	1959
2,6	3,6	1,4	4,2	5,3	11,0	21,4	5,0	7,4	11,8	1960
2,1	3,8	1,8	6,1	6,3	10,4	24,9	3,9	6,1	11,7	1961
1,8	2,4	1,7	6,1	7,3	11,3	23,4	4,8	6,6	12,7	1962
1,2	1,2	1,1	8,0	7,5	11,0	24,4	4,9	6,2	15,3	1963
3,2	3,8	1,7	4,1	6,3	11,4	21,0	4,8	6,8	11,5	1954—1963

B) Spese previste · Geraamde uitgaven
a) Valore in milioni di \$ · Waarde in miljoen \$

9,92	28,21	23,02	100,24	87,81	157,07	313,79	59,83	80,11	210,74	1964
4,39	12,63	11,02	85,01	54,46	103,24	159,96	28,13	42,83	100,60	1965

b) Incidenze % sulle spese totali della Comunità · Aandeel in % aan de totale uitgaven van de Gemeenschap

0,8	2,2	1,8	7,9	6,9	12,4	24,8	4,7	6,3	16,6	1964
0,6	1,8	1,6	12,1	7,7	14,6	22,7	4,0	6,1	14,2	1965

(a) Eisen- und Stahlindustrie im Sinne des Vertrages über die EGKS

(a) De ijzer- en staalindustrie in de zin van het EGKS-Verdrag

Stocks réels et variations des stocks par groupe de produits chez les producteurs et les négociants dans les pays de la Communauté
Stocks reali e variazioni degli stocks par gruppo di prodotti presso i produttori e commercianti nei paesi della Comunità

1 000 t — %

Zeit Période	Tatsächliche Bestände (1) · Stocks réels (1)					Bestandsveränderungen (2) · Variations des stocks (2)		
	Tatsächliche Mengen · Tonnages réels				in Rohstahl- gewicht en équivalent d'acier brut	Tatsächliche Mengen Tonnages réels	in Rohstahlgewicht en équivalent d'acier brut	
	Blöcke Lingots	Halbzeug und Coils Demi-produits et coils	Fertig- erzeugnisse Produits finis	Insgesamt · Total			Insgesamt · Total	
				1	2	3	4	5
Deutschland (BR) (4)								
1952 (5)	280	573	869	1 722	2 086	.	.	.
1953 (5)	325	708	1 023	2 056	2 490	+	+	+
1954	377	639	1 001	2 017	2 432	-	-	-
1955	371	817	1 153	2 341	2 834	+	+	+
1956	453	764	1 366	2 583	3 130	+	+	+
1957	478	973	1 574	3 025	3 672	+	+	+
1958	349	1 018	1 542	2 909	3 555	-	-	-
1959	449	1 078	1 755	3 282	4 073	+	+	+
1960	563	1 448	2 072	4 083	5 048	+	+	+
1961	564	1 357	2 088	4 009	4 963	-	-	-
1962	507	1 460	2 119	4 086	5 069	+	+	+
1963	492	1 439	2 198	4 129	5 135	+	+	+
France								
1952 (5)	216	503	1 124	1 843	2 271	.	.	.
1953 (5)	206	482	1 123	1 811	2 235	-	-	-
1954 (5)	209	540	1 085	1 834	2 257	+	+	+
1955	225	492	1 080	1 797	2 210	-	-	-
1956	254	635	1 116	2 005	2 454	+	+	+
1957	252	673	1 224	2 149	2 637	+	+	+
1958	224	772	1 554	2 550	3 170	+	+	+
1959	233	731	1 408	2 372	2 954	-	-	-
1960	322	868	1 821	3 011	3 768	+	+	+
1961	310	793	1 883	2 986	3 768	-	-	-
1962	265	892	1 982	3 139	3 973	+	+	+
1963	334	1 005	2 057	3 396	4 276	+	+	+
Italia								
1952 (5)	217	269	426	912	1 088	.	.	.
1953 (5)	208	257	368	833	990	-	-	-
1954	167	215	444	826	998	-	+	+
1955	206	240	472	918	1 103	+	+	+
1956	221	234	453	908	1 091	-	-	-
1957	308	309	672	1 289	1 560	+	+	+
1958	264	456	703	1 423	1 737	+	+	+
1959	323	379	651	1 353	1 636	-	-	-
1960	307	408	726	1 441	1 754	+	+	+
1961	350	476	846	1 672	2 037	+	+	+
1962	411	523	854	1 788	2 164	+	+	+
1963	472	635	1 055	2 162	2 624	+	+	+

- (1) Fin d'année
(2) Au cours de l'année
(3) Pour la conversion en acier brut les coefficients suivants ont été utilisés: Lingots: 1,00; demi-produits et coils: 1,18; produits finis: coefficient moyen de 1,30 à 1,40 suivant la structure des produits dans les années et les pays
(4) Y compris la Sarre
(5) Partiellement estimé

- (1) Alla fine dell'anno
(2) Nel corso dell'anno
(3) Per la conversione in acciaio grezzo sono stati utilizzati i seguenti coefficienti: lingotti: 1,00; semilavorati e coils: 1,18; prodotti finiti: coefficiente medio da 1,30 a 1,40 secondo la struttura dei prodotti negli anni e nei paesi
(4) Ivi compresa la Sarre
(5) In parte stimate

Tatsächliche Bestände und Bestandsveränderungen nach Erzeugnisgruppen bei den Erzeugern und bei den Händlern in den Ländern der Gemeinschaft

Werkelijke voorraden en voorraadmutaties per produktengroep bij de producenten en bij de handelaren in de landen van de Gemeenschap

11-7

1 000 t — %

Stocks reali · Werkelijke voorraden					Variazione degli stocks · Voorraadmutaties			Periodo Tijdvak
Tonnellaggi reali · Werkelijke tonnages				in equivalente di acciaio grezzo in ruwstaal equivalent	Tonnellaggi reali Werkelijke hoeveelheden	in equivalente di acciaio grezzo in ruwstaal equivalent		
Lingotti Blokken	Semi lavorati e coils Halffabrikaten en coils	Prodotti finiti Walserij- produkten	Totale · Totaal		Totale · Totaal			
			Quantità · Hoeveelheid	in % della produzione di acciaio grezzo in % van de ruwstaalproductie				
1	2	3	4	5	6	7	8	
Nederland								
29	73	124	226	291	.	.	.	1952 (5)
21	80	154	255	334	+ 29	+ 43	+ 4,9	1953 (5)
25	63	163	251	331	- 4	- 3	- 0,3	1954 (5)
29	62	162	253	332	+ 2	+ 1	+ 0,1	1955
21	50	186	257	344	+ 4	+ 12	+ 1,1	1956
41	87	313	441	588	+ 184	+ 244	+ 20,5	1957
64	80	265	409	535	- 32	- 53	- 3,7	1958
38	103	283	424	561	+ 15	+ 26	+ 1,6	1959
33	94	324	451	604	+ 27	+ 43	+ 2,2	1960
21	157	353	531	708	+ 80	+ 104	+ 5,3	1961
42	173	394	609	806	+ 78	+ 98	+ 4,7	1962
81	154	406	641	839	+ 32	+ 33	+ 1,4	1963
UEBL · BLEU								
50	235	484	769	957	.	.	.	1952 (5)
37	205	431	673	839	- 96	- 118	- 1,6	1953 (5)
46	276	486	808	1 003	+ 135	+ 164	+ 2,1	1954 (5)
68	221	522	811	1 013	+ 3	+ 10	+ 0,1	1955
74	249	504	827	1 033	+ 16	+ 20	+ 0,2	1956
80	246	526	852	1 070	+ 25	+ 37	+ 0,4	1957
64	264	495	823	1 034	- 29	- 36	- 0,4	1958
79	313	529	921	1 152	+ 98	+ 118	+ 1,2	1959
91	335	603	1 029	1 288	+ 108	+ 136	+ 1,2	1960
67	343	623	1 033	1 300	+ 4	+ 12	+ 0,1	1961
40	350	650	1 040	1 318	+ 7	+ 18	+ 0,2	1962
67	382	686	1 135	1 430	+ 95	+ 112	+ 1,0	1963
EGKS · CECA								
792	1 653	3 027	5 472	6 693	.	.	.	1952 (5)
797	1 732	3 099	5 628	6 888	+ 156	+ 195	+ 0,5	1953 (5)
824	1 733	3 179	5 736	7 021	+ 108	+ 133	+ 0,3	1954 (5)
899	1 832	3 389	6 120	7 492	+ 384	+ 471	+ 0,9	1955
1 023	1 932	3 625	6 580	8 052	+ 460	+ 560	+ 1,0	1956
1 159	2 288	4 309	7 756	9 527	+ 1 176	+ 1 475	+ 2,5	1957
965	2 590	4 559	8 114	10 031	+ 358	+ 504	+ 0,9	1958
1 122	2 604	4 626	8 352	10 376	+ 238	+ 345	+ 0,5	1959
1 316	3 153	5 546	10 015	12 462	+ 1 663	+ 2 086	+ 2,9	1960
1 312	3 126	5 793	10 231	12 776	+ 216	+ 314	+ 0,4	1961
1 265	3 398	5 999	10 662	13 330	+ 431	+ 554	+ 0,8	1962
1 446	3 615	6 402	11 463	14 304	+ 801	+ 974	+ 1,3	1963

- (1) Jahresende
- (2) Im Laufe des Jahres
- (3) Für die Umrechnung in Rohstahlgewicht wurden folgende Koeffizienten benutzt: Blöcke: 1,00; Halbzeug und Coils: 1,18; Fertigerzeugnisse: Durchschnittl. Koeffizient 1,30-1,40 je nach der Struktur der Erzeugnisse in den einzelnen Jahren und Ländern
- (4) Einschl. Saarland
- (5) Teilweise geschätzt

- (1) Op het einde van het jaar
- (2) In de loop van het jaar
- (3) Voor de omrekening in ruwstaalequivalent werden de volgende coëfficiënten toegepast: Blokken 1,00, halffabrikaat en warmgewalst breedband (coils): 1,18, eindprodukten: gemiddeld 1,30-1,40 al naar gelang van de structuur van de produkten in de verschillende jaren en landen
- (4) Inclusief Saarland
- (5) Gedeeltelijk geschat

Aussenhandel

Commerce extérieur

Commercio estero

Buitenlandse handel

Échanges intracommunautaires et commerce extérieur de la Communauté pour les produits sidérurgiques du Traité

Scambi interni e commercio estero dei prodotti siderurgici contemplati dal Trattato, fra la Comunità e i paesi terzi

Binnenaustausch und Außenhandel der Gemeinschaft an Stahlerzeugnissen des Vertrages

Ruilverkeer en buitenlandse handel van de Gemeenschap in staalproducten welke onder het Verdrag vallen

II-8

Zeit Période Periodo Tijdvak	Binnenaustausch der Gemeinschaft Échanges intra-communautaires Scambio all'interno della Comunità Ruilverkeer binnen de Gemeenschap								Einfuhr aus dritten Ländern Importazioni provenienti dai paesi terzi Importazioni verso i paesi terzi Invoer uit derde landen								Ausfuhr nach dritten Ländern Exportations vers les pays tiers Esportazioni verso i paesi terzi Uitvoer naar derde landen							
	Stahl (des Vertrages) — Acier (CECA) Acciaio (Trattato) — Staal (Verdrag)								Stahl (des Vertrages) — Acier (CECA) Acciaio (Trattato) — Staal (Verdrag)								Stahl (des Vertrages) — Acier (CECA) Acciaio (Trattato) — Staal (Verdrag)							
	Blöcke und Halb- zeug	Warm- breit- band in Rollen	Andere Erzeugnisse — Autres produits Altri prodotti — Andere produkten					Insgesamt Total Totale Totaal	Blöcke und Halb- zeug	Warm- breit- band in Rollen	Andere Erzeugnisse — Autres produits Altri prodotti — Andere produkten					Insgesamt Total Totale Totaal	Blöcke und Halb- zeug	Warm- breit- band in Rollen	Andere Erzeugnisse — Autres produits Altri prodotti — Andere produkten					Insgesamt Total Totale Totaal
			Insgesamt Total Totale Totaal	Stab- stahl Barres Barre Staaf- staal	Profile Profils Profila Profilen	Band- stahl Feuil- lards à chaud Nastri stretti a caldo Band- staal	Bleche Tôles La- miere Platen				Insgesamt Total Totale Totaal	Stab- stahl Barres Barre Staaf- staal	Profile Profils Profila Profilen	Band- stahl Feuil- lards à chaud Nastri stretti a caldo Band- staal	Bleche Tôles La- miere Platen				Insgesamt Total Totale Totaal	Stab- stahl Barres Barre Staaf- staal	Profile Profils Profila Profilen	Band- stahl Feuil- lards à chaud Nastri stretti a caldo Band- staal	Bleche Tôles La- miere Platen	
darunter: - dont: di cui: - waarvan:								darunter: - dont: di cui: - waarvan:								darunter: - dont: di cui: - waarvan:								
1	2	3	4	5	6	7	8	9	10	11	12	13	14	15	16	17	18	19	20	21	22	23	24	
	A. 1000 t								A. 1000 t								A. 1000 t							
1952	275	17	1 512	556	245	84	412	1 804	32	24	356	34	32	8	260	412	510	3	5 487	1 897	1 162	226	1 343	6 000
1953	355	67	1 987	444	363	157	508	2 409	64	55	588	25	31	5	485	707	448	25	5 255	1 297	1 035	163	1 387	5 728
1954	506	201	2 843	793	543	285	766	3 550	58	150	439	33	23	7	325	647	631	10	5 439	1 635	1 037	233	1 801	6 080
1955	588	356	3 782	1 109	735	377	1 087	4 726	211	164	523	56	34	7	357	898	605	16	6 604	1 821	1 464	288	2 122	7 225
1956	421	273	3 732	1 070	684	398	1 090	4 426	309	188	492	69	35	7	320	989	613	15	8 051	2 196	1 759	321	2 659	8 664
1957	566	375	4 066	1 049	731	437	1 301	5 007	305	264	514	66	36	7	372	1 083	865	14	8 141	2 284	1 561	262	2 846	9 020
1958	622	404	3 976	839	672	407	1 462	5 002	249	310	509	65	28	8	378	1 068	1 086	29	8 380	2 169	1 238	243	3 383	9 495
1959	834	522	5 229	1 163	763	484	2 059	6 585	197	312	587	70	36	14	438	1 096	1 033	128	9 419	2 512	1 831	341	3 452	10 580
1960	1 446	776	6 718	1 427	1 054	580	2 763	8 940	772	401	756	91	38	23	553	1 929	937	220	9 601	2 553	1 624	402	3 717	10 758
1961	1 376	629	7 045	1 497	1 241	601	2 778	9 050	705	434	770	110	84	20	501	1 909	1 195	156	9 121	2 580	1 617	387	3 236	10 472
1962	1 182	639	7 993	1 484	1 406	641	3 436	9 814	313	955	1 192	166	97	22	813	2 461	710	157	8 487	2 224	1 633	438	2 936	9 354
1963	1 290	913	8 551	1 673	1 344	740	3 679	10 753	473	1 328	1 516	204	170	55	966	3 316	680	155	8 228	2 011	1 700	348	3 085	9 064
	B. %								B. %								B. %							
1952	15,2	0,9	83,8	30,8	13,6	4,7	22,8	100	7,8	5,8	86,4	8,3	7,8	1,9	63,1	100	8,5	0,1	91,5	31,6	19,4	3,8	22,4	100
1953	14,7	2,8	82,5	18,4	15,1	6,5	21,1	100	9,1	7,8	83,2	3,5	4,4	0,7	68,6	100	7,8	0,4	91,7	22,6	18,1	2,8	24,2	100
1954	14,3	5,7	80,1	22,3	15,3	8,0	21,6	100	9,0	23,2	67,9	5,1	3,6	1,1	50,2	100	10,4	0,2	89,5	26,9	17,1	3,8	29,6	100
1955	12,4	7,5	80,0	23,5	15,6	8,0	23,0	100	23,5	18,3	58,2	6,2	3,8	0,8	39,8	100	8,4	0,2	91,4	25,2	20,3	4,0	29,4	100
1956	9,5	6,2	84,3	24,2	15,5	9,0	24,6	100	31,2	19,0	49,7	7,0	3,5	0,7	32,4	100	7,1	0,2	92,9	25,3	20,3	3,7	30,7	100
1957	11,3	7,5	81,2	21,0	14,6	8,7	26,0	100	28,2	24,4	47,5	6,1	3,3	0,6	34,3	100	9,6	0,2	90,3	25,3	17,3	2,9	31,2	100
1958	12,4	8,1	79,5	16,6	13,4	8,1	29,2	100	23,3	29,0	47,7	6,1	2,6	0,7	35,4	100	11,4	0,3	88,3	22,8	13,0	2,6	35,6	100
1959	12,7	7,9	79,4	17,7	11,6	7,4	31,3	100	18,0	28,5	53,6	6,4	3,3	1,3	40,0	100	9,8	1,2	89,0	23,7	17,3	3,2	32,6	100
1960	16,2	8,7	75,1	16,0	11,8	6,5	30,9	100	40,0	20,8	39,2	4,7	2,0	1,2	28,7	100	8,7	2,0	89,2	23,7	15,1	3,7	34,6	100
1961	15,2	7,0	77,8	16,5	13,7	6,6	30,7	100	36,9	22,7	40,3	5,8	4,4	1,0	26,2	100	11,4	1,5	87,1	24,6	15,4	3,7	30,9	100
1962	12,1	6,5	81,4	15,1	14,3	6,5	35,0	100	12,7	38,8	48,5	6,7	3,9	0,9	33,0	100	7,6	1,7	90,7	23,8	17,5	4,7	31,4	100
1963	12,0	8,5	79,5	15,6	12,5	6,9	34,2	100	14,3	40,0	45,7	6,2	5,1	1,7	29,1	100	7,5	1,7	90,8	22,2	18,8	3,8	34,0	100

Évolution historique des exportations (A) et des importations (B) des produits sidérurgiques du Traité et hors Traité ainsi que le total exportations, importations, calculé en équivalent d'acier brut, depuis 1925

Evoluzione storica delle esportazioni (A) ed importazioni (B) di prodotti siderurgici del Trattato e fuori del Trattato, come pure il totale delle esportazioni ed importazioni, convertibili in equivalente di acciaio grezzo, dal 1925

Historische Entwicklung der Aus- (A) und Einfuhr (B) von Eisen- und Stahlerzeugnissen des Vertrages und außerhalb des Vertrages, sowie Aus- und Einfuhr insgesamt, umgerechnet auf Rohstahlgewicht, ab 1925

Historisch verloop van de uit- (A) en invoer (B) van ijzer- en staalprodukten vallende onder het Verdrag en niet-vallende onder het Verdrag, evenals de totale in- en uitvoer, uitgedrukt in ruwstaal equivalent, vanaf 1925

DEUTSCHLAND (BR) (1)

1000 t

	Stahl (Erzeugnisse des Vertrages) Acier (produits CECA) Acciaio (prodotti compresi nel Trattato) Staal (produkten welke onder het Verdrag vallen)			Erzeugnisse außerhalb des Vertrages * Produits sidérurgiques hors CECA* Prodotti siderurgici fuori della Comunità* Produkten, die niet onder het Verdrag vallen*			Stahl insgesamt Total général acier Totale generale acciaio Staal totaal-generaal		
	A	B	C	A	B	C	A	B	C
	1	2	3 (1 - 2)	4	5	6 (4 - 5)	7 (1 + 4)	8 (2 + 5)	9 (3 + 6) = (7 - 8)
1925	2 383	1 151	+ 1 232	412	21	+ 391	2 795	1 172	+ 1 623
1926	3 751	1 095	+ 2 656	751	10	+ 741	4 502	1 105	+ 3 397
1927	3 103	2 285	+ 818	672	46	+ 626	3 775	2 331	+ 1 444
1928	3 575	1 953	+ 1 622	807	79	+ 728	4 382	2 032	+ 2 350
1929	4 107	1 432	+ 2 675	846	48	+ 798	4 953	1 480	+ 3 473
1930	3 299	1 016	+ 2 283	668	26	+ 642	3 967	1 042	+ 2 925
1931	2 980	842	+ 2 138	648	26	+ 622	3 628	868	+ 2 760
1932	1 618	751	+ 867	397	17	+ 380	2 015	768	+ 1 247
1933	1 328	1 017	+ 311	383	21	+ 362	1 711	1 038	+ 673
1934	1 987	1 529	+ 458	132	29	+ 103	2 119	1 558	+ 561
1935	2 389	658	+ 1 731	509	13	+ 496	2 898	671	+ 2 227
1936	2 661	481	+ 2 180	718	12	+ 706	3 379	493	+ 2 886
1937	2 655	460	+ 2 195	840	9	+ 831	3 495	469	+ 3 026
1938 (2)	2 050	529	+ 1 521	529	11	+ 518	2 579	540	+ 2 039
1948	166	16	+ 150	51	4	+ 47	217	20	+ 197
1949	502	71	+ 431	148	4	+ 144	650	75	+ 575
1950	1 822	266	+ 1 556	485	5	+ 480	2 307	271	+ 2 036
1951	2 067	141	+ 1 926	581	9	+ 572	2 648	150	+ 2 498
1952	1 594	1 082	+ 512	584	40	+ 544	2 178	1 122	+ 1 056
1953	1 738	1 562	+ 176	518	12	+ 506	2 256	1 574	+ 682
1954	2 442	2 219	+ 223	870	43	+ 827	3 312	2 262	+ 1 050
1955	2 532	3 416	- 884	936	91	+ 845	4 368	3 507	- 39
1956	3 616	3 083	+ 533	1 227	92	+ 1 135	4 843	3 175	+ 1 668
1957	4 921	2 975	+ 1 946	1 658	108	+ 1 550	6 579	3 083	+ 3 496
1958	4 855	3 384	+ 1 471	1 399	150	+ 1 249	6 254	3 534	+ 2 720
1959	6 402	4 409	+ 1 993	1 676	180	+ 1 496	8 078	4 589	+ 3 489
1960	8 066	5 033	+ 3 033	2 141	165	+ 1 976	10 207	5 198	+ 5 009
1961	8 451	4 370	+ 4 081	2 105	207	+ 1 898	10 556	4 577	+ 5 979
1962	8 158	5 372	+ 2 786	2 240	256	+ 1 984	10 398	5 628	+ 4 770
1963	8 386	5 475	+ 2 911	1 785	296	+ 1 489	10 171	5 771	+ 4 400

(1) Du 10 janvier 1925 au 17 février 1935 et du 1^{er} avril 1948 au 6 juillet 1959 la Sarre était comprise dans la France
Dal 10 gennaio 1925 al 17 febbraio 1935 e dal 1^o aprile 1948 al 6 luglio 1959 la Sarre era compresa nella Francia

(2) De 1938 à 1945 l'Autriche était comprise dans l'Allemagne
Dal 1938 al 1945 Austria era compresa nella Germania

* Tubes, fil tréfilé, feuillards laminés à froid, profilés à froid, produits étirés, produits sidérurgiques forgés

* Tubi, fili trafilati, nastri laminati a freddo, profilati a freddo, prodotti stirati, prodotti siderurgici forgiati

(1) Vom 10. Januar 1925 bis zum 17. Februar 1935 und vom 1. April 1948 bis zum 6. Juli 1959 wurde die Saar unter Frankreich einbezogen
Van 10 januari 1925 tot 17 februari 1935 en van 1 april 1948 tot 6 juli 1959 was Saarland begrepen onder Frankrijk

(2) Von 1938 bis 1945]wurde Österreich unter Deutschland einbezogen
Van 1938 tot 1945 werd Oostenrijk begrepen onder Duitsland

* Röhren, gezogener Draht, Kaltband und Kaltbandprofile, blankgezogenes Material, Schmiedeerzeugnisse

* Buizen, getrokken draad, koudgewalst bandstaal, koudgewalste profielen, getrokken materiaal en smederij-produkten

Évolution historique des exportations (A) et des importations (B) des produits sidérurgiques du Traité et hors Traité ainsi que le total exportations, importations, calculé en équivalent d'acier brut, depuis 1925

Evoluzione storica delle esportazioni (A) ed importazioni (B) di prodotti siderurgici del Trattato e fuori del Trattato, come pure il totale delle esportazioni ed importazioni, convertibili in equivalente di acciaio grezzo, dal 1925

Historische Entwicklung der Aus- (A) und Einfuhr (B) von Eisen- und Stahlerzeugnissen des Vertrages und außerhalb des Vertrages, sowie Aus- und Einfuhr insgesamt, umgerechnet auf Rohstahlgewicht, ab 1925

Historisch verloop van de uit- (A) en invoer (B) van ijzer- en staalprodukten vallende onder het Verdrag en niet-vallende onder het Verdrag, evenals de totale In- en uitvoer, uitgedrukt in ruwstaal equivalent, vanaf 1925

FRANCE (1)

1000 t

	Stahl (Erzeugnisse des Vertrages) Acier (produits CECA) Acciaio (prodotti compresi nel Trattato) Staal (produkten welke onder het Verdrag vallen)			Erzeugnisse außerhalb des Vertrages* Produits sidérurgiques hors CECA* Prodotti siderurgici fuori della Comunità* Produkten, die niet onder het Verdrag vallen*			Stahl insgesamt Total général acier Totale generale acciaio Staal totaal-generaal		
	A	B	C	A	B	C	A	B	C
	1	2	3 (1 + 2)	4	5	6 (4 + 5)	7 (1 + 4)	8 (2 + 5)	9 (3 + 6)
1925	3 479	127	+ 3 352	173	18	+ 155	3 652	145	+ 3 507
1926	3 734	144	+ 3 590	143	15	+ 128	3 877	159	+ 3 718
1927	5 058	74	+ 4 984	194	12	+ 182	5 252	86	+ 5 166
1928	4 606	66	+ 4 540	218	16	+ 202	4 824	82	+ 4 742
1929	3 776	156	+ 3 620	166	32	+ 134	3 942	188	+ 3 754
1930	3 642	275	+ 3 367	143	38	+ 105	3 785	313	+ 3 472
1931	3 348	239	+ 3 109	135	29	+ 106	3 483	268	+ 3 215
1932	2 351	178	+ 2 173	134	17	+ 117	2 485	195	+ 2 290
1933	2 647	148	+ 2 499	180	17	+ 163	2 827	165	+ 2 662
1934	3 080	118	+ 2 962	187	13	+ 174	3 267	131	+ 3 136
1935	1 814	91	+ 1 723	126	15	+ 111	1 940	106	+ 1 834
1936	1 480	89	+ 1 391	115	15	+ 100	1 595	104	+ 1 491
1937	1 825	108	+ 1 717	115	13	+ 102	1 940	121	+ 1 819
1938	1 399	36	+ 1 363	146	12	+ 134	1 545	48	+ 1 497
1948	741	352	+ 389	223	15	+ 208	964	367	+ 597
1949	1 980	216	+ 1 764	378	22	+ 356	2 358	238	+ 2 120
1950	3 694	121	+ 3 573	466	12	+ 454	4 160	133	+ 4 027
1951	4 018	164	+ 3 854	713	15	+ 698	4 731	179	+ 4 552
1952	2 761	110	+ 2 651	558	21	+ 537	3 319	131	+ 3 188
1953	3 897	197	+ 3 700	499	18	+ 481	4 396	215	+ 4 611
1954	4 162	514	+ 3 648	645	24	+ 621	4 807	538	+ 4 269
1955	5 622	901	+ 4 721	869	30	+ 839	6 491	931	+ 5 560
1956	5 087	1 103	+ 3 984	842	34	+ 808	5 929	1 137	+ 4 792
1957	4 914	1 482	+ 3 432	798	37	+ 761	5 712	1 519	+ 4 193
1958	5 178	1 566	+ 3 612	834	40	+ 794	6 012	1 606	+ 4 406
1959	6 596	1 895	+ 4 701	1 129	107	+ 1 022	7 725	2 002	+ 5 723
1960	6 254	3 726	+ 2 528	1 085	208	+ 877	7 339	3 934	+ 3 405
1961	6 614	3 800	+ 2 814	1 006	226	+ 780	7 620	4 026	+ 3 594
1962	5 931	3 954	+ 1 977	768	284	+ 484	6 699	4 238	+ 2 461
1963	5 990	4 411	+ 1 579	821	275	+ 546	6 811	4 686	+ 2 125

(1) Du 10 janvier 1925 au 17 février 1935 et du 1^{er} avril 1948 au 6 juillet 1959 y compris la Sarre

(1) Dal 10 gennaio 1925 al 17 febbraio 1935 e dal 1^o aprile 1948 al 6 luglio 1959 compresa la Sarre

* Tubes, fil tréfilé, feuillards laminés à froid, profilés à froid, produits étirés, produits sidérurgiques forgés

* Tubi, fili trafilati, nastri laminati a freddo, profilati a freddo, prodotti stirati, prodotti siderurgici forgiati

(1) Vom 10. Januar 1925 bis zum 17. Februar 1935 und vom 1. April 1948 bis zum 6. Juli 1959 einschließlich Saarland

(1) Van 10 januari 1925 tot 17 februari 1935 en van 1 april 1948 tot 6 juli 1959 met inbegrip van Saarland

* Röhren, gezogener Draht, Kaltband und Kaltbandprofile, blankgezogenes Material, Schmiedeerzeugnisse

* Buizen, getrokken draad, koudgewalst bandstaal, koudgewalste profielen, getrokken materiaal en smederij-producten

Évolution historique des exportations (A) et des importations (B) des produits sidérurgiques du Traité et hors Traité ainsi que le total exportations, importations, calculé en équivalent d'acier brut, depuis 1925

Evoluzione storica delle esportazioni (A) ed importazioni (B) di prodotti siderurgici del Trattato e fuori del Trattato, come pure il totale delle esportazioni ed importazioni, convertibili in equivalente di acciaio grezzo, dal 1925

Historische Entwicklung der Aus- (A) und Einfuhr (B) von Eisen- und Stahlerzeugnissen des Vertrages und außerhalb des Vertrages, sowie Aus- und Einfuhr insgesamt, umgerechnet auf Rohstahlgewicht, ab 1925

Historisch verloop van de uit- (A) en invoer (B) van ijzer- en staalprodukten vallende onder het Verdrag en niet-vallende onder het Verdrag, evenals de totale in- en uitvoer, uitgedrukt in ruwstaal equivalent, vanaf 1925

II-11

ITALIA

1000 t

	Stahl (Erzeugnisse des Vertrages) Acier (produits CECA) Acciaio (prodotti compresi nel Trattato) Staal (produkten welke onder het Verdrag vallen)			Erzeugnisse außerhalb des Vertrages* Produits sidérurgiques hors CECA* Prodotti siderurgici fuori della Comunità* Produkten, die niet onder het Verdrag vallen*			Stahl insgesamt Total général acier Totale generale acciaio Staal totaal-generaal		
	A	B	C	A	B	C	A	B	C
	1	2	3 (1 + 2)	4	5	6 (4 + 5)	7 (1 + 4)	8 (2 + 5)	9 (3 + 6)
1925	4	632	— 628	1	17	— 16	5	649	— 644
1926	7	378	— 371	1	20	— 19	8	398	— 390
1927	9	258	— 249	1	22	— 21	10	280	— 270
1928	4	269	— 265	3	27	— 24	7	296	— 289
1929	5	281	— 276	2	31	— 29	7	312	— 305
1930	4	290	— 286	1	25	— 24	5	315	— 310
1931	8	170	— 162	2	16	— 14	10	186	— 176
1932	21	161	— 140	7	13	— 13	21	174	— 153
1933	73	213	— 140	3	10	— 7	76	223	— 147
1934	100	276	— 176	10	8	+ 2	110	284	— 174
1935	96	342	— 246	16	9	+ 7	112	351	— 239
1936	66	166	— 100	14	9	+ 5	80	175	— 95
1937	90	273	— 183	13	22	— 9	103	295	— 192
1938	79	215	— 136	19	17	+ 2	98	232	— 134
1948	25	299	— 274	97	8	+ 89	122	307	— 185
1949	76	384	— 308	119	27	+ 92	195	411	— 216
1950	69	709	— 640	81	86	— 5	150	795	— 645
1951	33	575	— 542	108	86	+ 22	141	661	— 520
1952	28	593	— 565	146	129	+ 17	174	722	— 548
1953	88	814	— 726	111	6	+ 105	199	820	— 621
1954	109	850	— 741	143	53	+ 90	252	903	— 651
1955	257	702	— 445	226	49	+ 177	483	751	— 268
1956	546	698	— 152	324	32	+ 292	870	730	— 140
1957	496	719	— 223	284	47	+ 237	780	766	+ 14
1958	772	992	— 220	304	59	+ 245	1 076	1 051	+ 25
1959	839	1 297	— 458	292	50	+ 242	1 131	1 347	— 216
1960	1 144	2 238	— 1 094	299	77	+ 222	1 443	2 315	— 872
1961	838	2 924	— 2 086	328	206	+ 222	1 166	3 030	— 1 864
1962	758	3 693	— 2 935	487	140	+ 347	1 245	3 833	— 2 588
1963	674	4 885	— 4 211	476	176	+ 300	1 150	5 061	— 3 911

* Tubes, fil tréfilé, feuillards laminés à froid, profilés à froid, produits étirés, produits sidérurgiques forgés

* Tubi, fili trafilati, nastri laminati a freddo, profilati a freddo, prodotti stirati, prodotti siderurgici forgiati

* Röhren, gezogener Draht, Kaltband und Kaltbandprofile, blankgezogenes Material, Schmiedeerzeugnisse

* Buizen, getrokken draad, koudgewalst bandstaal, koudgewalste profielen, getrokken materiaal en smederij-producten

Évolution historique des exportations (A) et des importations (B) des produits sidérurgiques du Traité et hors Traité ainsi que le total exportations, importations, calculé en équivalent d'acier brut, depuis 1925

Evoluzione storica delle esportazioni (A) ed importazioni (B) di prodotti siderurgici del Trattato e fuori del Trattato, come pure il totale delle esportazioni ed importazioni, convertibili in equivalente di acciaio grezzo, dal 1925

Historische Entwicklung der Aus- (A) und Einfuhr (B) von Eisen- und Stahlerzeugnissen des Vertrages und außerhalb des Vertrages, sowie Aus- und Einfuhr insgesamt, umgerechnet auf Rohstahlgewicht, ab 1925

Historisch verloop van de uit- (A) en invoer (B) van ijzer- en staalprodukten vallende onder het Verdrag en niet-vallende onder het Verdrag, evenals de totale in- en uitvoer, uitgedrukt in ruwstaal equivalent, vanaf 1925

NEDERLAND

1000 t

	Stahl (Erzeugnisse des Vertrages) Acier (produits CECA) Acciaio (prodotti compresi nel Trattato) Staal (produkten welke onder het Verdrag vallen)			Erzeugnisse außerhalb des Vertrages* Produits sidérurgiques hors CECA* Prodotti siderurgici fuori della Comunità* Produkten, die niet onder het Verdrag vallen*			Stahl insgesamt Total général acier Totale generale acciaio Staal totaal-generaal		
	A	B	C	A	B	C	A	B	C
	1	2	3 (1 + 2)	4	5	6 (4 + 5)	7 (1 + 4)	8 (2 + 5)	9 (3 + 6)
1925	37	833	— 796	7	83	— 76	44	916	— 872
1926	74	959	— 885	4	120	— 116	78	1 079	— 1 001
1927	73	1 097	— 1 024	4	103	— 99	77	1 200	— 1 123
1928	76	1 325	— 1 249	9	124	— 115	85	1 449	— 1 364
1929	75	1 343	— 1 268	18	135	— 117	93	1 478	— 1 385
1930	69	1 115	— 1 046	10	99	— 89	79	1 214	— 1 135
1931	58	889	— 831	13	92	— 79	71	981	— 910
1932	30	738	— 708	18	84	— 66	48	822	— 774
1933	29	784	— 755	17	98	— 81	46	882	— 836
1934	48	883	— 835	16	87	— 71	64	970	— 906
1935	31	768	— 737	9	106	— 97	40	874	— 834
1936	30	953	— 923	8	107	— 99	38	1 060	— 1 022
1937	31	1 234	— 1 203	18	124	— 106	49	1 358	— 1 309
1938	14	999	— 985	18	99	— 81	32	1 098	— 1 066
1948	22	1 147	— 1 125	35	122	— 87	57	1 269	— 1 212
1949	58	972	— 914	47	172	— 125	105	1 144	— 1 093
1950	171	1 222	— 1 051	66	127	— 61	237	1 349	— 1 112
1951	166	1 367	— 1 201	85	141	— 56	251	1 508	— 1 257
1952	114	1 226	— 1 112	92	146	— 54	206	1 372	— 1 166
1953	311	1 460	— 1 149	67	171	— 104	378	1 631	— 1 253
1954	441	1 535	— 1 094	70	274	— 204	511	1 809	— 1 298
1955	596	2 007	— 1 411	113	342	— 229	709	2 349	— 1 640
1956	536	1 878	— 1 342	119	435	— 316	655	2 313	— 1 658
1957	688	2 200	— 1 512	113	398	— 285	801	2 598	— 1 797
1958	884	1 641	— 757	139	319	— 180	1 023	1 960	— 937
1959	1 112	1 960	— 848	155	385	— 230	1 267	2 345	— 1 078
1960	1 357	2 379	— 1 022	173	440	— 267	1 530	2 819	— 1 289
1961	1 282	2 281	— 999	168	424	— 256	1 450	2 705	— 1 255
1962	1 270	2 135	— 865	235	430	— 195	1 505	2 565	— 1 060
1963	1 876	2 418	— 542	207	449	— 242	2 083	2 867	— 784

(*) Tubes, fil tréfilé, feuillards laminés à froid, profilés à froid, produits étirés, produits sidérurgiques forgés

(*) Tubi, fili trafilati, nastri laminati a freddo, profilati a freddo, prodotti stirati, prodotti siderurgici forgiati

(*) Röhren, gezogener Draht, Kaltband und Kaltbandprofile, blankgezogenes Material, Schmiedeerzeugnisse

(*) Buizen, getrokken draad, koudgewalst bandstaal, koudgewalste profielen, getrokken materiaal en smederij-produkten

Évolution historique des exportations (A) et des importations (B) des produits sidérurgiques du Traité et hors Traité ainsi que le total exportations, importations, calculé en équivalent d'acier brut, depuis 1925

Evoluzione storica delle esportazioni (A) ed importazioni (B) di prodotti siderurgici del Trattato e fuori del Trattato, come pure il totale delle esportazioni ed importazioni, convertibili in equivalente di acciaio grezzo, dal 1925

Historische Entwicklung der Aus- (A) und Einfuhr (B) von Eisen- und Stahlerzeugnissen des Vertrages und außerhalb des Vertrages, sowie Aus- und Einfuhr insgesamt, umgerechnet auf Rohstahlgewicht, ab 1925

Historisch verloop van de uit- (A) en invoer (B) van ijzer- en staalprodukten vallende onder het Verdrag en niet-vallende onder het Verdrag, evenals de totale in- en uitvoer, uitgedrukt in ruwstaal equivalent, vanaf 1925

II-13

UEBL / BLEU

1000 t

	Stahl (Erzeugnisse des Vertrages) Acier (produits CECA) Acciaio (prodotti compresi nel Trattato) Staal (produkten welke onder het Verdrag vallen)			Erzeugnisse außerhalb des Vertrages* Produits sidérurgiques hors CECA* Prodotti siderurgici fuori della Comunità* Produkten, die niet onder het Verdrag vallen*			Stahl insgesamt Total général acier Totale generale acciaio Staal totaal-generaal		
	A	B	C	A	B	C	A	B	C
	1	2	3 (1 + 2)	4	5	6 (4 + 5)	7 (1 + 4)	8 (2 + 5)	9 (3 + 6)
1925	3 616	218	+ 3 398	48	15	+ 33	3 664	233	+ 3 431
1926	4 144	286	+ 3 858	67	18	+ 49	4 211	304	+ 3 907
1927	5 257	286	+ 4 971	135	14	+ 121	5 392	300	+ 5 092
1928	5 131	367	+ 4 764	183	18	+ 165	5 314	385	+ 4 929
1929	5 211	311	+ 4 900	186	25	+ 161	5 397	336	+ 5 061
1930	4 429	249	+ 4 180	142	27	+ 115	4 571	276	+ 4 295
1931	4 269	167	+ 4 102	128	12	+ 116	4 397	179	+ 4 218
1932	4 022	76	+ 3 946	78	9	+ 69	4 100	85	+ 4 015
1933	3 841	80	+ 3 761	99	11	+ 88	3 940	91	+ 3 849
1934	4 046	79	+ 3 967	113	8	+ 105	4 159	87	+ 4 072
1935	3 835	83	+ 3 752	145	9	+ 136	3 980	92	+ 3 888
1936	3 767	117	+ 3 650	138	15	+ 123	3 905	132	+ 3 773
1937	4 677	101	+ 4 576	155	13	+ 142	4 832	114	+ 4 718
1938	2 743	84	+ 2 659	77	12	+ 65	2 820	96	+ 2 724
1948	3 947	65	+ 3 882	94	16	+ 78	4 041	81	+ 3 960
1949	4 366	65	+ 4 301	93	12	+ 81	4 459	77	+ 4 382
1950	4 166	99	+ 4 067	71	28	+ 43	4 237	127	+ 4 110
1951	5 946	82	+ 5 864	286	25	+ 261	6 232	107	+ 6 125
1952	5 847	90	+ 5 757	365	22	+ 343	6 212	112	+ 6 100
1953	5 032	233	+ 4 799	211	27	+ 184	5 243	260	+ 4 983
1954	5 537	245	+ 5 292	388	67	+ 321	5 925	312	+ 5 613
1955	6 800	302	+ 6 498	464	110	+ 354	7 264	412	+ 6 852
1956	7 394	325	+ 7 069	527	74	+ 453	7 921	399	+ 7 522
1957	7 291	397	+ 6 894	466	68	+ 398	7 757	465	+ 7 292
1958	7 328	322	+ 7 006	522	60	+ 462	7 850	382	+ 7 468
1959	7 804	527	+ 7 277	658	58	+ 600	8 462	585	+ 7 877
1960	9 189	674	+ 8 515	766	67	+ 699	9 955	741	+ 9 214
1961	8 419	807	+ 7 612	755	80	+ 675	9 174	887	+ 8 287
1962	9 018	909	+ 8 109	802	88	+ 714	9 820	997	+ 8 823
1963	9 147	1 089	+ 8 058	818	94	+ 724	9 965	1 183	+ 8 782

(*) Tubes, fil tréfilé, feuillards laminés à froid, profilés à froid, produits étirés, produits sidérurgiques forgés

(*) Tubi, fili trafilati, nastri laminati a freddo, profilati a freddo, prodotti stirati, prodotti siderurgici forgiati

(*) Röhren, gezogener Draht, Kaltband und Kaltbandprofile, blankgezogenes Material, Schmiedeerzeugnisse

(*) Buizen, getrokken draad, koudgewalst bandstaal, koudgewalste profielen, getrokken materiaal en smederij-produkten

Évolution historique des exportations nettes (= Exportations-Importations) de la CECA (a) des produits sidérurgiques du Traité (I) et hors Traité (II), ainsi que les exportations nettes totales (III), calculé en équivalent d'acier brut (en quantités et en % de la production d'acier brut), depuis 1925

Evoluzione storica delle esportazioni nette (= Esportazioni-Importazioni) della CECA (a) di prodotti siderurgici del Trattato (I) e fuori del Trattato (II), come pure il totale esportazioni netti (III), convertibili in equivalente di acciaio grezzo (in quantità ed in % della produzione di acciaio grezzo), dal 1925

Historische Entwicklung der Netto-Ausfuhr (= Ausfuhr-Einfuhr) der EGKS (a) von Eisen- und Stahlerzeugnisse des Vertrages (I) und außerhalb des Vertrages (II), sowie die Netto-Ausfuhr insgesamt (III), umgerechnet auf Rohstahlgewicht (in Mengen und in % der Rohstahlerzeugung), ab 1925

Historisch verloop van de netto-uitvoer (= Uitvoer-Invoer) van de EGKS (a) van ijzer- en staalproducten vallende onder het Verdrag (I) en niet-vallende onder het Verdrag (II), evenals de totale netto-uitvoer (III), uitgedrukt in ruwstaalequivalent (in hoeveelheden en in % van de ruwstaalproductie), vanaf 1925

EGKS / CECA

Jahr Année Anno Jaar	Rohstahl- erzeugung Production d'acier brut Produzione di acciaio grezzo Ruwstaal- productie	Exportations nettes · Netto-Ausfuhr Esportazioni netti · Netto-uitvoer					
		1000 t			%		
		I	II*	III	I	II*	III
1925	27 717	6 558	487	7 045	23,7	1,7	25,4
1926	29 900	8 848	783	9 631	29,6	2,6	32,2
1927	34 235	9 500	809	10 309	27,8	2,4	30,2
1928	34 508	9 412	956	10 368	27,3	2,8	30,1
1929	37 090	9 651	947	10 598	26,0	2,6	28,6
1930	30 283	8 498	749	9 247	28,1	2,5	30,6
1931	24 191	8 356	751	9 107	34,5	3,1	37,6
1932	18 999	6 138	487	6 625	32,3	2,6	34,9
1933	22 154	5 676	525	6 201	25,6	2,4	28,0
1934	26 766	6 376	313	6 689	23,8	1,2	25,0
1935	29 795	6 223	653	6 876	20,9	2,2	23,1
1936	33 088	6 198	835	7 033	18,7	2,5	21,3
1937	36 236	7 102	960	8 062	19,6	2,6	22,2
1938 (a)	34 976	4 422	638	5 060	12,6	1,8	14,5
1948	22 856	3 022	335	3 357	13,2	1,5	14,7
1949	28 669	5 274	548	5 822	18,4	1,9	20,3
1950	31 752	7 505	911	8 416	23,6	2,9	26,5
1951	37 716	9 901	1 497	11 398	26,3	4,0	30,2
1952	41 996	7 243	1 387	8 630	17,2	3,3	20,5
1953	39 762	6 814	1 172	7 986	17,1	2,9	20,0
1954	43 961	7 328	1 655	8 983	16,7	3,8	20,4
1955	52 777	8 479	1 986	10 465	16,1	3,8	19,8
1956	56 961	10 092	2 372	12 464	17,7	4,2	21,9
1957	59 995	10 581	2 681	13 262	17,6	4,5	22,1
1958	58 175	11 112	2 570	13 682	19,1	4,4	23,5
1959	63 354	12 665	3 130	15 795	20,0	4,9	24,9
1960	73 068	11 960	3 507	15 467	16,4	4,8	21,2
1961	73 503	11 422	3 319	14 741	15,5	4,5	20,0
1962	73 002	9 072	3 334	12 496	12,4	4,6	17,1
1963	73 206	7 795	2 817	10 612	10,6	3,8	14,5

(a) Territoires correspondant aux frontières de l'époque
Territori corrispondenti alle frontiere dell'epoca

(*) Tubes, fil créfilé, feuillards laminés à froid, profilés à froid, produits étirés, produits sidérurgiques forgés

(*) Tubi, fili trafilati, nastri laminati a freddo, profilati a freddo, prodotti stirati, prodotti siderurgici forgiati

(a) Gebiete in ihren damaligen Grenzen
Gebieden overeenkomstig de toenmalige grenzen

(*) Röhren, gezogener Draht, Kaltband und Kaltbandprofile, blankgezogenes Material, Schmiedeerzeugnisse

(*) Buizen, getrokken draad, koudgewalst bandstaal, koudgewalste profielen, getrokken materiaal en smederij-producten

Évolution historique du commerce extérieur de quelques groupes importants de produits du Traité, depuis 1925 (Importations et exportations en % de la quantité totale indiquée)

Evoluzione storica del commercio estero di alcuni gruppi importanti di prodotti del Trattato, dal 1925 (Importazioni ed esportazioni in % della quantità totale sopra citata)

Historische Entwicklung des Außenhandels einiger wichtiger Gruppen von Erzeugnissen des Vertrages, ab 1925 (Ein- und Ausfuhr in % der aufgeführten Gesamtmenge)

Historisch verloop van de buitenlandse handel in enige belangrijke groepen van produkten, welke onder het Verdrag vallen, vanaf 1925 (In- en uitvoer in % van de vermelde totale hoeveelheid)

II-15

DEUTSCHLAND (BR) (1)

Jahr	Ausfuhr						Einfuhr							
	Blöcke	Halbzeug	Oberbaumaterial	Flacherzeugnisse	Sonstige Verträgs-erzeugnisse	Insgesamt	Blöcke	Halbzeug	Oberbaumaterial	Flacherzeugnisse	Sonstige Verträgs-erzeugnisse	Insgesamt		
Année	Exportations					Total		Importations					Total	
	Lin-gots	Demi-produits	Matériel de voie	Pro-duits plats	Autres produits du Traité	%	Quantité réelle en 1000 t	Lin-gots	Demi-produits	Matériel de voie	Pro-duits plats	Autres produits du Traité	%	Quantité réelle en 1000 t
Anno	Esportazioni					Totale		Importazioni					Totale	
	Lin-gotti	Semi-prodotti	Materiale ferroviario	Pro-dotti piatti	Altri prodotti del Trattato	%	Quantità reale in 1000 t	Lin-gotti	Semi-prodotti	Materiale ferroviario	Pro-dotti piatti	Altri prodotti del Trattato	%	Quantità reale in 1000 t
Jaar	Uitvoer					Totaal		Invoer					Totaal	
	Blok-ken	Half-fabri-katen	Mate-riël voor de boven-bouw van spoor-wegen	Platte produkten	Overige onder het Verdrag vallen-de produkten	%	Werk-lijke hoeveel-heid in 1000 t	Blok-ken	Half-fabri-katen	Mate-riël voor de boven-bouw van spoor-wegen	Platte produkten	Overige onder het Verdrag vallen-de produkten	%	Werk-lijke hoeveel-heid in 1000 t
1925	5,9		22,2	24,8	47,1	100,0	1 820	23,5		10,6	9,1	56,8	100,0	910
1926	15,9		15,8	24,9	43,4	100,0	2 890	24,7		17,4	12,8	45,1	100,0	860
1927	14,3		16,0	28,2	41,5	100,0	2 370	22,5		11,9	14,5	51,1	100,0	1 790
1928	17,1		17,4	22,1	43,4	100,0	2 760	19,0		7,5	16,0	57,5	100,0	1 530
1929	14,9		13,0	28,1	44,0	100,0	3 150	12,2		10,5	17,2	60,1	100,0	1 110
1930	15,5		12,7	27,3	44,5	100,0	2 530	13,1		10,3	12,5	64,1	100,0	790
1931	17,8		12,1	26,7	43,4	100,0	2 290	13,7		10,7	24,2	51,4	100,0	650
1932	6,2		4,1	40,7	49,0	100,0	1 220	13,1		8,5	23,7	54,7	100,0	580
1933	12,2		9,4	37,2	41,2	100,0	1 010	12,6		10,1	22,1	55,2	100,0	780
1934	12,3		9,2	33,2	45,3	100,0	1 510	9,4		11,6	19,7	59,3	100,0	1 180
1935	8,6		15,0	35,0	41,4	100,0	1 810	11,4		7,2	16,0	65,4	100,0	510
1936	9,5		12,6	36,7	41,2	100,0	2 010	12,8		4,0	14,7	68,5	100,0	380
1937	5,5		10,7	34,2	49,6	100,0	2 010	18,6		2,5	12,2	66,7	100,0	360
1938(2)	6,2		11,9	34,7	47,2	100,0	1 550	20,1		5,3	15,2	59,4	100,0	410
1950	6,9		11,3	37,9	43,9	100,0	1 370	4,4		1,0	27,1	67,5	100,0	200
1951	1,8		9,8	46,6	41,8	100,0	1 540	6,5		0,0	28,7	64,8	100,0	110
1952	5,8		11,5	35,0	47,7	100,0	1 183	19,1		1,6	25,5	53,8	100,0	834
1953	11,3		12,3	30,0	46,6	100,0	1 283	13,9		2,6	36,6	46,9	100,0	1 175
1954	20,5		7,7	28,2	43,6	100,0	1 823	6,3		0,3	42,9	50,5	100,0	1 729
1955	17,2		9,8	32,5	40,5	100,0	1 936	6,0		0,1	44,0	49,9	100,0	2 627
1956	9,3		7,1	43,6	40,0	100,0	2 718	11,0		0,0	41,4	47,6	100,0	2 371
1957	14,0		6,2	42,1	37,7	100,0	3 721	11,2		0,5	46,8	41,5	100,0	2 288
1958	15,5		5,0	46,7	32,8	100,0	3 649	8,2		0,7	52,9	38,2	100,0	2 585
1959	19,8		3,0	40,6	36,6	100,0	4 887	8,5		0,3	55,9	35,3	100,0	3 321
1960	17,3		3,0	43,4	36,3	100,0	6 145	15,1		0,1	54,1	30,7	100,0	3 842
1961	21,5		2,2	36,1	40,2	100,0	6 537	9,0		0,1	55,4	35,5	100,0	3 307
1962	17,2		2,0	41,6	39,1	100,0	6 262	5,9		0,1	61,3	32,7	100,0	4 051
1963	17,6		1,8	41,4	39,2	100,0	6 416	5,7		0,2	59,1	35,1	100,0	4 123

(1) Du 10 janvier 1925 au 17 février 1935 et du 1^{er} avril 1948 au 6 juillet 1959 la Sarre était comprise dans la France. Dal 10 gennaio 1925 al 17 febbraio 1935 e dal 1^o aprile 1948 al 6 luglio 1959 la Sarre era compresa nella Francia.

(2) De 1938 à 1945 l'Autriche était comprise dans l'Allemagne. Dal 1938 al 1945 Austria era compresa nella Germania.

(1) Vom 10. Januar 1925 bis zum 17. Februar 1935 und vom 1. April 1948 bis zum 6. Juli 1959 wurde die Saar unter Frankreich einge-zogen. Van 10 januari 1925 tot 17 februari 1935 en van 1 april 1948 tot 6 juli 1959 was Saarland begrepen onder Frankrijk.

(2) Von 1938 bis 1945 wurde Österreich unter Deutschland einbezogen. Van 1938 tot 1945 werd Oostenrijk begrepen onder Duitsland.

Évolution historique du commerce extérieur de quelques groupes importants de produits du Traité, depuis 1925
(Importations et exportations en % de la quantité totale indiquée)

Evoluzione storica del commercio estero di alcuni gruppi importanti di prodotti del Trattato, dal 1925
(Importazioni ed esportazioni in % della quantità totale sopra citata)

Historische Entwicklung des Außenhandels einiger wichtiger Gruppen von Erzeugnissen des Vertrages, ab 1925
(Ein- und Ausfuhr in % der aufgeführten Gesamtmenge)

Historisch verloop van de buitenlandse handel in enige belangrijke groepen van producten, welke onder het Verdrag vallen, vanaf 1925
(In- en uitvoer in % van de vermelde totale hoeveelheid)

FRANCE (1)

Jahr	Ausfuhr						Einfuhr							
	Blöcke	Halbzeug	Oberbaumaterial	Flacherzeugnisse	Sonstige Verträgeerzeugnisse	Insgesamt	Blöcke	Halbzeug	Oberbaumaterial	Flacherzeugnisse	Sonstige Verträgeerzeugnisse	Insgesamt		
Année	Exportations					Total		Importations					Total	
	Lin-gots	Demi-prodits	Matériel de voie	Pro-duits plats	Autres pro-duits du Traité	%	Quantité réelle en 1000 t	Lin-gots	Demi-prodits	Matériel de voie	Pro-duits plats	Autres pro-duits du Traité	%	Quantité réelle en 1000 t
Anno	Esportazioni					Totale		Importazioni					Totale	
	Lin-gotti	Semi-prodotti	Materiale ferroviario	Pro-dotti piatti	Altri pro-dotti del Trattato	%	Quantità reale in 1000 t	Lin-gotti	Semi-prodotti	Materiale ferroviario	Pro-dotti piatti	Altri pro-dotti del Trattato	%	Quantità reale in 1000 t
Jaar	Uitvoer					Totaal		Invoer					Totaal	
	Blok-ken	Half-fabri-katen	Mate-riël voor de boven-bouw van spoor-wegen	Platte pro-dukten	Overige onder het Ver-drag vallen-de pro-dukten	%	Werk-lijke hoeveel-heid in 1000 t	Blok-ken	Half-fabri-katen	Mate-riël voor de boven-bouw van spoor-wegen	Platte pro-dukten	Overige onder het Ver-drag vallen-de pro-dukten	%	Werk-lijke hoeveel-heid in 1000 t
1925	0,6	17,7	9,0	8,5	64,2	100,0	2 740	—	6,4	1,0	54,3	38,3	100,0	90
1926	1,2	16,1	12,5	9,9	60,3	100,0	2 910	0,9	10,9	1,8	30,0	56,4	100,0	110
1927	1,5	16,3	10,1	10,7	61,4	100,0	3 970	—	5,6	5,6	59,2	29,6	100,0	50
1928	1,5	15,7	10,5	10,7	61,6	100,0	3 620	—	6,1	8,2	49,0	36,7	100,0	50
1929	1,4	15,2	10,9	10,0	62,4	100,0	2 970	—	0,8	5,2	45,7	48,3	100,0	120
1930	2,4	19,7	11,5	10,4	56,0	100,0	2 880	2,9	13,5	1,0	48,3	34,3	100,0	210
1931	2,8	14,8	10,6	12,1	59,7	100,0	2 630	1,1	10,5	1,1	40,3	47,0	100,0	180
1932	0,9	12,9	7,8	14,3	64,1	100,0	1 840	1,5	10,9	1,5	28,4	57,7	100,0	140
1933	0,3	14,1	1,4	15,4	62,8	100,0	2 060	1,8	16,7	0,9	32,4	48,2	100,0	110
1934	0,1	14,6	8,3	17,2	59,8	100,0	2 390	—	8,9	1,1	28,9	61,1	100,0	90
1935	0,1	17,0	8,3	15,7	58,9	100,0	1 420	—	4,4	1,4	36,2	58,0	100,0	70
1936	0,1	24,7	6,3	9,2	59,7	100,0	1 170	—	4,5	—	37,3	58,2	100,0	70
1937	1,3	18,1	8,1	13,1	59,4	100,0	1 430	2,5	17,3	1,2	49,4	29,6	100,0	80
1938	0,7	16,1	9,0	21,0	53,2	100,0	1 090	—	3,7	—	44,4	51,9	100,0	30
1950	16,3	—	13,4	22,3	48,0	100,0	2 850	15,9	—	—	75,0	9,1	100,0	90
1951	9,9	—	12,9	25,4	51,8	100,0	3 080	18,3	—	—	73,3	8,4	100,0	120
1952	8,5	—	11,1	25,3	55,1	100,0	2 109	12,5	—	—	70,0	17,5	100,0	79
1953	11,4	—	9,8	27,1	51,7	100,0	2 862	25,5	0,7	0,7	67,3	6,5	100,0	157
1954	12,6	—	4,0	35,8	47,6	100,0	3 222	33,5	0,2	0,2	49,3	17,0	100,0	401
1955	9,5	—	5,1	35,1	50,3	100,0	4 281	24,7	0,3	0,3	57,6	17,4	100,0	685
1956	7,6	—	6,0	35,7	50,7	100,0	3 893	18,8	0,3	0,3	61,0	19,9	100,0	819
1957	7,1	—	6,5	35,6	50,8	100,0	3 723	16,9	0,4	0,4	61,4	21,3	100,0	1 116
1958	6,0	—	7,1	41,0	45,9	100,0	3 889	25,6	0,2	0,2	53,0	21,2	100,0	1 199
1959	5,9	—	2,8	43,2	48,1	100,0	4 899	25,3	0,8	0,8	50,8	23,1	100,0	1 452
1960	4,9	—	3,6	49,3	42,2	100,0	4 672	26,2	0,3	0,3	47,0	26,5	100,0	2 893
1961	5,4	—	3,7	47,2	43,6	100,0	4 964	26,7	0,2	0,2	43,6	29,4	100,0	2 968
1962	3,8	—	4,5	49,4	42,2	100,0	4 431	21,3	0,2	0,2	47,9	30,7	100,0	3 057
1963	6,0	—	2,0	50,1	41,7	100,0	4 465	20,0	0,1	0,1	51,5	28,6	100,0	3 422

(1) Du 10 janvier 1925 au 17 février 1935 et du 1^{er} avril 1948 au 6 juillet 1959 y compris la Sarre
Dal 10 gennaio 1925 al 17 febbraio 1935 e dal 1^a aprile 1948 al 6 luglio 1959 compresa la Sarre

(1) Vom 10. Januar 1925 bis zum 17. Februar 1935 und vom 1. April 1948 bis zum 6. Juli 1959 einschließlich Saarland
Van 10 januari 1925 tot 17 februari 1935 en van 1 april 1948 tot 6 juli 1959 met inbegrip van Saarland

Évolution historique du commerce extérieur de quelques groupes importants de produits du Traité, depuis 1925 (Importations et exportations en % de la quantité totale indiquée)

Evoluzione storica del commercio estero di alcuni gruppi importanti di prodotti del Trattato, dal 1925

(Importazioni ed esportazioni in % della quantità totale sopra citata)

Historische Entwicklung des Außenhandels einiger wichtiger Gruppen von Erzeugnissen des Vertrages, ab 1925

(Ein- und Ausfuhr in % der aufgeführten Gesamtmenge)

Historisch verloop van de buitenlandse handel in enige belangrijke groepen van produkten, welke onder het Verdrag vallen, vanaf 1925

(In- en uitvoer in % van de vermelde totale hoeveelheid)

11-17

ITALIA

Jahr	Ausfuhr							Einfuhr						
	Blöcke	Halbzeug	Oberbaumaterial	Flacherzeugnisse	Sons-tige Vertrags-erzeug-nisse	Insgesamt		Blöcke	Halbzeug	Oberbaumaterial	Flacherzeugnisse	Sons-tige Vertrags-erzeug-nisse	Insgesamt	
						%	Gesamtmenge in 1000 t						%	Gesamtmenge in 1000 t
Année	Exportations					Total		Importations					Total	
	Lin-gots	Demi-pro-duits	Maté-riel de voie	Pro-duits plats	Autres pro-duits du Traité	%	Quantité réelle en 1000 t	Lin-gots	Demi-pro-duits	Maté-riel de voie	Pro-duits plats	Autres pro-duits du Traité	%	Quantité réelle en 1000 t
Anno	Esportazioni					Totale		Importazioni					Totale	
	Lin-gotti	Semi-pro-dotti	Mate-riale ferroviario	Pro-dotti piatti	Altri pro-dotti del Trat-tato	%	Quantità reale in 1000 t	Lin-gotti	Semi-pro-dotti	Mate-riale ferroviario	Pro-dotti piatti	Altri pro-dotti del Trat-tato	%	Quantità reale in 1000 t
Jaar	Uitvoer					Totaal		Invoer					Totaal	
	Blok-ken	Half-fabri-katen	Mate-riël voor de boven-bouw van spoor-wegen	Platte produkten	Overige onder het Verdrag vallen-de produkten	%	Werke-lijke hoeveelheid in 1000 t	Blok-ken	Half-fabri-katen	Mate-riël voor de boven-bouw van spoor-wegen	Platte produkten	Overige onder het Verdrag vallen-de produkten	%	Werke-lijke hoeveelheid in 1000 t
1925	0		0	33,3	66,7	100,0	0	8,2	21,9	0,2	23,6	46,1	100,0	500
1926	0		20,0	60,0	20,0	100,0	10	18,7	10,7	3,3	29,7	37,6	100,0	300
1927	0		71,4	14,3	14,3	100,0	10	10,1	5,0	3,5	36,7	44,7	100,0	200
1928	0		33,3	33,3	33,4	100,0	0	13,9	7,7	1,4	42,8	34,2	100,0	210
1929	0		0	25,0	75,0	100,0	0	11,0	7,4	0,5	36,9	44,2	100,0	220
1930	0		0	33,3	66,7	100,0	0	3,2	6,4	0,4	41,6	48,4	100,0	220
1931	0		16,7	66,6	16,7	100,0	10		11,6	0,8	34,9	52,7	100,0	130
1932	0		20,0	60,0	20,0	100,0	20		18,4	0,8	23,2	57,6	100,0	130
1933	0		1,9	69,8	28,3	100,0	50		20,5	0,6	21,1	57,8	100,0	170
1934	0		12,3	61,7	26,0	100,0	70		17,2	0,9	23,7	58,2	100,0	220
1935	0		12,8	58,6	28,6	100,0	70		25,3	0	21,3	53,4	100,0	270
1936	0		12,0	34,0	54,0	100,0	50		20,3	0	28,1	51,6	100,0	130
1937	—		9,1	54,5	36,4	100,0	70		19,0	0	31,9	49,1	100,0	210
1938	0		1,7	47,5	50,8	100,0	60		8,5	0,6	27,3	63,6	100,0	170
1950	0		24,5	18,9	56,6	100,0	50		24,8	8,6	26,0	40,6	110,0	550
1951	0		16,0	16,0	68,0	100,0	30		40,6	7,6	30,8	21,0	100,0	450
1952	36,4		0	18,2	45,4	100,0	20		29,1	7,4	45,1	18,4	100,0	426
1953	59,2		0	15,5	25,3	100,0	74		23,8	4,7	49,0	22,5	100,0	619
1954	50,0		1,1	25,5	23,4	100,0	95		26,6	1,7	53,8	17,9	100,0	646
1955	22,0		0,0	58,2	19,8	100,0	199		28,7	1,6	56,2	13,5	100,0	539
1956	26,9		0,9	27,9	44,3	100,0	428		27,4	2,9	58,0	11,7	100,0	541
1957	28,3		7,4	37,2	27,1	100,0	560		29,0	1,7	55,8	13,5	100,0	703
1958	20,3		9,9	53,4	16,4	100,0	588		21,8	1,3	59,7	17,2	100,0	767
1959	19,3		1,4	43,4	35,9	100,0	642		19,9	1,1	65,1	13,9	100,0	1 006
1960	15,5		2,9	43,4	38,2	100,0	897		35,2	0,8	53,1	10,9	100,0	1 788
1961	20,7		2,6	41,7	34,9	100,0	646		33,4	0,4	50,3	16,0	100,0	2 317
1962	19,4		1,3	52,4	26,8	100,0	576		15,8	0,3	65,3	18,7	100,0	2 832
1963	17,7		2,2	63,1	16,9	100,0	496		15,9	0,4	66,5	17,1	100,0	3 780

Évolution historique du commerce extérieur de quelques groupes importants de produits du Traité, depuis 1925
(Importations et exportations en % de la quantité totale indiquée)

Evoluzione storica del commercio estero di alcuni gruppi importanti di prodotti del Trattato, dal 1925
(Importazioni ed esportazioni in % della quantità totale sopra citata)

Historische Entwicklung des Außenhandels einiger wichtiger Gruppen von Erzeugnissen des Vertrages, ab 1925
(Ein- und Ausfuhr in % der aufgeführten Gesamtmenge)

Historisch verloop van de buitenlandse handel in enige belangrijke groepen van produkten, welke onder het Verdrag vallen, vanaf 1925
(In- en uitvoer in % van de vermelde totale hoeveelheid)

NEDERLAND

Jahr	Ausfuhr						Einfuhr							
	Blöcke	Halbzeug	Oberbaumaterial	Flacherzeugnisse	Sonstige Verträgeerzeugnisse	Insgesamt	Blöcke	Halbzeug	Oberbaumaterial	Flacherzeugnisse	Sonstige Verträgeerzeugnisse	Insgesamt		
Année	Exportations					Total		Importations					Total	
	Lin-gots	Demi-pro-duits	Maté-riel de voie	Pro-duits plats	Autres pro-duits du Traité	%	Quantité réelle en 1000 t	Lin-gots	Demi-pro-duits	Maté-riel de voie	Pro-duits plats	Autres pro-duits du Traité	%	Quantité réelle en 1000 t
Anno	Esportazioni					Totale		Importazioni					Totale	
	Lin-gotti	Semi-pro-dotti	Mate-riale ferro-viario	Pro-dotti piatti	Altri pro-dotti del Tra-tato	%	Quantità reale in 1000 t	Lin-gotti	Semi-pro-dotti	Mate-riale ferro-viario	Pro-dotti piatti	Altri pro-dotti del Tra-tato	%	Quantità reale in 1000 t
Jaar	Uitvoer					Totaal		Invoer					Totaal	
	Blok-ken	Half-fabri-katen	Mate-riël voor de boven-bouw van spoor-wegen	Platte produkten	Overige onder het Verdrag vallen-de produkten	%	Werk-lijke hoeveelheid in 1000 t	Blok-ken	Half-fabri-katen	Mate-riël voor de boven-bouw van spoor-wegen	Platte produkten	Overige onder het Verdrag vallen-de produkten	%	Werk-lijke hoeveelheid in 1000 t
1925	17,2		13,8	13,8	55,2	100,0	30	0,6		9,4	38,1	51,9	100,0	630
1926	8,9		8,9	39,3	42,9	100,0	60	0,4		7,9	34,9	56,8	100,0	720
1927	15,8		10,5	17,5	56,2	100,0	60	0,4		7,7	39,0	52,9	100,0	820
1928	18,6		6,8	17,0	57,6	100,0	60	0,3		6,2	36,7	56,8	100,0	1 000
1929	23,7		5,1	15,3	55,9	100,0	60	0,2		7,0	37,6	55,2	100,0	1 010
1930	14,8		11,1	14,8	59,3	100,0	50	0,2		6,9	35,9	57,0	100,0	840
1931	15,9		4,6	31,8	47,7	100,0	40	0,2		10,4	46,1	43,3	100,0	670
1932	4,3		4,3	21,8	69,6	100,0	20	0,2		7,6	34,7	57,5	100,0	560
1933	18,2		4,5	27,3	50,0	100,0	20	0,2		5,6	37,7	56,5	100,0	580
1934	50,0		5,3	15,8	28,9	100,0	40	0,2		6,4	39,6	53,8	100,0	660
1935	56,0		8,0	12,0	24,0	100,0	30	0,2		7,8	41,8	50,2	100,0	570
1936	58,3		4,2	8,3	29,2	100,0	20	0,4		4,5	44,7	50,4	100,0	710
1937	4,2		12,5	20,8	62,5	100,0	20	0,1		6,1	39,0	54,8	100,0	930
1938	0		27,3	18,2	54,5	100,0	10	2,7		4,3	42,0	51,0	100,0	750
1950	11,9		4,8	59,5	23,8	100,0	130	0,4		6,5	37,4	55,7	100,0	920
1951	6,5		7,3	54,5	31,7	100,0	120	0,5		4,5	40,8	54,2	100,0	1 020
1952	3,6		8,3	58,3	29,8	100,0	72	0,4		4,0	39,6	56,0	100,0	815
1953	0,9		0,9	89,6	8,6	100,0	205	3,5		4,7	36,1	55,7	100,0	979
1954	0		0,3	87,7	12,0	100,0	349	8,2		4,2	34,6	53,0	100,0	1 225
1955	0		0,3	88,0	11,7	100,0	445	16,1		4,0	31,1	48,8	100,0	1 538
1956	0		0,3	77,3	22,4	100,0	398	8,4		3,5	32,8	55,3	100,0	1 429
1957	0		0,4	85,6	14,0	100,0	516	10,6		3,2	32,9	53,3	100,0	1 677
1958	0,3		0,4	88,8	10,5	100,0	660	11,5		3,1	38,4	47,0	100,0	1 240
1959	0		0,2	91,4	8,4	100,0	828	6,3		3,3	34,6	55,8	100,0	1 484
1960	0		0,1	90,0	9,9	100,0	1 022	9,3		2,9	34,8	53,0	100,0	1 817
1961	0,4		0,2	88,2	10,9	100,0	952	6,7		3,3	33,2	56,6	100,0	1 738
1962	0,9		0	87,4	11,6	100,0	924	3,6		3,3	33,6	59,4	100,0	1 620
1963	2,5		0,1	87,8	9,4	100,0	1 384	5,2		2,2	38,0	54,6	100,0	1 870

Évolution historique du commerce extérieur de quelques groupes importants de produits du Traité, depuis 1925 (Importations et exportations en % de la quantité totale indiquée)

Evoluzione storica del commercio estero di alcuni gruppi importanti di prodotti del Trattato, dal 1925 (Importazioni ed esportazioni in % della quantità totale sopra citata)

Historische Entwicklung des Außenhandels einiger wichtiger Gruppen von Erzeugnissen des Vertrages, ab 1925 (Ein- und Ausfuhr in % der aufgeführten Gesamtmenge)

Historisch verloop van de buitenlandse handel in enige belangrijke groepen van produkten, welke onder het Verdrag vallen, vanaf 1925 (In- en uitvoer in % van de vermelde totale hoeveelheid)

II-19

UEBL / BLEU

Jahr	Ausfuhr							Einfuhr						
	Blöcke	Halbzeug	Oberbaumaterial	Flacherzeugnisse	Sonstige Vertrags-erzeugnisse	Insgesamt		Blöcke	Halbzeug	Oberbaumaterial	Flacherzeugnisse	Sonstige Vertrags-erzeugnisse	Insgesamt	
						%	Gesamtmenge in 1000 t						%	Gesamtmenge in 1000 t
Année	Exportations					Total		Importations					Total	
	Lingots	Demi-produits	Matériel de voie	Produits plats	Autres produits du Traité	%	Quantité réelle en 1000 t	Lingots	Demi-produits	Matériel de voie	Produits plats	Autres produits du Traité	%	Quantité réelle en 1000 t
Anno	Esportazioni					Totale		Importazioni					Totale	
	Lingotti	Semi-prodoti	Materiale ferroviario	Prodotti piatti	Altri prodotti del Trattato	%	Quantità reale in 1000 t	Lingotti	Semi-prodoti	Materiale ferroviario	Prodotti piatti	Altri prodotti del Trattato	%	Quantità reale in 1000 t
Jaar	Uitvoer					Totaal		Invoer					Totaal	
	Blokken	Half-fabrieken	Materieel voor de bovenbouw van spoorwegen	Platte produkten	Overige onder het Verdrag vallende produkten	%	Werkelijke hoeveelheid in 1000 t	Blokken	Half-fabrieken	Materieel voor de bovenbouw van spoorwegen	Platte produkten	Overige onder het Verdrag vallende produkten	%	Werkelijke hoeveelheid in 1000 t
1925	1,8	27,3	7,7	11,0	52,2	100,0	2 870	2,3	35,8	3,5	17,3	41,1	100,0	170
1926	2,0	23,7	8,7	12,0	53,6	100,0	3 280	1,3	50,9	3,9	13,9	30,0	100,0	230
1927	0,7	22,2	8,1	17,0	52,0	100,0	4 120	3,4	65,2	1,3	14,6	15,5	100,0	230
1928	1,0	14,8	7,2	20,7	56,3	100,0	3 980	3,6	69,5	1,7	10,9	14,3	100,0	300
1929	1,2	11,1	7,3	21,1	59,3	100,0	4 030	2,0	61,5	1,6	15,9	19,0	100,0	250
1930	0,7	11,2	7,7	23,4	57,0	100,0	3 410	4,0	56,7	4,0	16,9	18,4	100,0	200
1931	0,9	14,9	4,9	23,7	55,6	100,0	3 300	0,7	56,0	4,5	18,7	20,1	100,0	130
1932	1,3	16,4	2,5	24,0	55,8	100,0	3 120	1,7	30,5	5,1	30,5	32,2	100,0	60
1933	1,6	10,4	2,9	29,7	55,4	100,0	2 940	0	29,0	6,4	32,3	32,3	100,0	60
1934	1,1	12,4	3,7	24,3	58,5	100,0	3 120	1,7	34,4	9,8	37,7	16,4	100,0	60
1935	0,9	11,1	4,4	25,4	58,2	100,0	2 950	1,6	37,5	1,6	40,6	18,7	100,0	60
1936	0,1	12,5	3,4	28,3	55,7	100,0	2 890	0	46,2	1,1	34,1	18,6	100,0	90
1937	0,6	11,8	5,1	24,0	58,5	100,0	3 600	0	27,3	2,6	40,3	29,8	100,0	80
1938	0,7	8,3	7,3	24,7	59,0	100,0	2 110	0	23,4	9,4	35,9	31,3	100,0	60
1950		9,0	5,1	24,6	61,3	100,0	3 200		16,4	4,1	64,4	15,1	100,0	70
1951		9,4	3,4	27,9	59,3	100,0	4 550		8,3	3,3	65,0	23,4	100,0	60
1952		11,8	4,5	26,6	57,1	100,0	4 304		15,2	1,5	62,1	21,2	100,0	62
1953		9,1	4,6	28,2	58,1	100,0	3 731		53,8	0,5	30,1	15,6	100,0	182
1954		8,6	1,9	32,9	56,6	100,0	4 206		25,2	0,5	49,5	24,8	100,0	198
1955		8,1	1,6	35,0	55,3	100,0	5 207		30,5	0,4	45,2	23,9	100,0	236
1956		6,7	2,3	35,1	55,9	100,0	5 658		18,5	0,4	48,4	32,7	100,0	255
1957		10,1	2,7	34,7	52,5	100,0	5 552		13,6	0,3	54,1	32,0	100,0	308
1958		13,7	3,6	35,4	47,3	100,0	5 643		15,7	0,4	50,4	33,5	100,0	277
1959		8,8	1,4	37,4	52,4	100,0	5 980		21,5	0,2	42,1	36,2	100,0	419
1960		13,6	1,0	37,1	48,3	100,0	7 050		14,9	0,4	47,3	37,4	100,0	530
1961		11,8	1,1	36,2	50,9	100,0	6 469		14,6	0,3	41,8	43,1	100,0	629
1962		7,5	1,2	38,8	52,5	100,0	6 874		13,8	0,4	50,8	34,8	100,0	715
1963		6,7	1,1	40,6	51,7	100,0	6 933		17,9	0,2	52,2	29,7	100,0	875

En-tête quadrilingue des colonnes des tableaux II-20 - II-31 - Viersprachige Überschrift für die Spalten der Tabellen Nr. II-20 bis II-31
 Intestazione quadrilingue delle colonne delle tabelle dal n II-20 - II-31 - Viertalige tekst voor de kolommen van de tabellen II-20 tot II-31

Tijdvak	Speciaal staal (produkten welke onder het Verdrag vallen)																		Produkten uit speciaal staal, die niet onder het Verdrag vallen			Speciaal staal totaal-generaal 23 + 26 - 28	Gebruikte rails - Buizen, verbindingstukken enz. van gietijzer (NEG) - Ferroleggingen (NEG)		
	Blokken en ruwe buisopeningen	Sangen en knuppels - Plakken en plaatstrips	Breedband op rollen	Nieuwe rails - Dwarsliggers, onderlegplaten, lasplaten	Walsdraad	Staatstaal	Damwaaistaal - Profielen van 80 mm en meer en Zorbsstaal - Andere profielen	Bandstaal	Universaalstaal	Transformator- en dynamoplaat	Platen (niet bekleed)		Blik en andere vertinde plaat	And. beklede plaat en geplaatste plaat	Totaal (5-22)			Gesmede of koudgewerkte produkten onder een der voorgaande vormen	Getrokken draad	Buizen en verbindingstukken van staal					
0-4	5	6-7	8	9-10	11	12	13-15	16	17	18	3 mm en meer	minder dan 3 mm	21	22	Totaal	Speciaal-koolstofstaal	Gelegeerd staal				23	24	25	26	27

Periodo	Acciai speciali (prodotti compresi nel Trattato)																		Prodotti di acciai speciali fuori della Comunità			Totale generale acciai speciali 23 + 26 - 28	Rotarie usate - Tubi, raccordi, ecc. di Tubi, ghisa (NC) - Ferroleghe (NC)		
	Lingotti e masselli	Bilumi e billette - Bramme e lamiere	Sbozzi in rotoli per lamiera (coils)	Rotarie nuove - Traverse, piastre, stecche	Vergella in matasse	Barre	Palancole - Profili di 80 mm e oltre e Zorbs - Altri profilati	Nastri stretti a caldo	Larghi piatti	Laminari magnetici	Lamiere non rivestite		Banda e altre lamiere stagnate	Altre lamiere rivestite e lamiere piaccate	Totale (5-22)			Forgiati, stirati, ecc... secondo le forme precedenti	Fili trafilati	Tubi e raccordi di acciaio					
0-4	5	6-7	8	9-10	11	12	13-15	16	17	18	3mm e oltre	inferiori a 3 mm	21	22	Totale	Acciaio fino al carbonio	Acciaio legato				23	24	25	26	27

Période	Aciers spéciaux (produits CECA)																		Produits d'aciers spéciaux hors CECA			Total général aciers spéciaux 23 + 26 - 28	Rails usagés - Tubes, raccords, ecc. de fonte (HC) - Ferro-alliages (HC)		
	Lingots et massiaux	Blooms et billettes - Brammes et larges	Ebauches en rouleaux pour tôles (coils)	Rails neufs - Traverses, saffes, écaisses	Fil machine	Barres	Palanques - Profils de 80 mm et plus et Zorbs - Autres profilés	Feuillards à chaud	Larges plats	Tôles magnétiques	Tôles non revêtues		Fer-blanc et tôles étamées	Autres lamières revêtues et tôles plaquées	Total (5-22)			Forgés, étirés, etc... sous les formes précédentes	Fils tréfilés	Tubes et raccords d'acier					
0-4	5	6-7	8	9-10	11	12	13-15	16	17	18	3 mm et plus	moins de 3 mm	21	22	Total	Acier fin au carbone	Aciers alliés				23	24	25	26	27

Zeit	Edelstahl (Erzeugnisse des Vertrages)																		Erzeugnisse aus Edelstahl außerhalb des Vertrages			Edelstahl insgesamt 23 + 26 - 28	Gebrauchte Schienen - Röhren, Verbindungsstücke usw. aus Gußeisen (NEG) - Ferrolegierungen (NEG)		
	Rohblöcke und Rohluppen	Vorgew. Blöcke u. Knüppel - Vorbrammen, Platten	Warmbreitband in Rollen	Neue Schienen - Schwellen, Unterlagplatten, Laschen	Walzdraht	Stabstahl	Stahlrundwände - Profile von 80 mm und mehr sowie Zorbsisen - Sonstige Profile	Bandstahl	Breitflachstahl	Transformator- und Dynamobleche	Bleche (nicht überzogen)		Weißblech u. sonst. verz. Bleche	Sonst. überz. Bleche sowie platt. Bleche	Insgesamt (5-22)			Geschmied., gezog. i. d. Formen d. vorg. Erzeugnisse	Kaltgezogener Draht	Röhren und Verbindungsstücke aus Stahl					
0-4	5	6-7	8	9-10	11	12	13-15	16	17	18	3 mm und mehr	weniger als 3 mm	21	22	Insgesamt	Qualitätskohlenstoffstahl	Legierter Stahl				23	24	25	26	27

Importations d'aciers spéciaux (a) par produits en provenance des pays tiers et réceptions des pays de la Communauté en provenance d'autres pays de la Communauté*
 Importazioni di acciai speciali (a) per prodotti in provenienza dai paesi terzi e arrivi ai paesi della Comunità in provenienza da altri paesi della Comunità*

Einfuhr von Edelstahl (a) aus dritten Ländern nach Erzeugnissen und Bezüge der Länder der Gemeinschaft aus anderen Ländern der Gemeinschaft*
 Invoer van speciaal staal (a) uit derde landen en aanvoer van de landen der Gemeenschap uit andere landen van de Gemeenschap per produkt*

II-20

EGKS / CECA

1000 t

*	0-4	5	6-7	8	9-10	11	12	13-15	16	17	18	19	20	21	22	23	24	25	26 (e)	27	28	29	30-32
---	-----	---	-----	---	------	----	----	-------	----	----	----	----	----	----	----	----	----	----	--------	----	----	----	-------

Einfuhr aus dritten Ländern · Importations en provenance des pays tiers
 Importazioni provenienti dai paesi terzi · Invoer uit derde landen

1954	X		4	.	.	.	(c) 23	.	2	(d) 1	21	8	.	1	62	18	44	11	4	X	77	X	
1955	X		13	.	.	.	38	.	4	1	18	4	13	.	1	92	37	55	16	6	X	114	X
1956	X		4	.	.	.	42	.	4	1	15	3	13	.	1	84	27	57	15	7	X	106	X
1957	X		5	.	.	.	43	.	4	0	9	2	12	.	1	78	26	52	15	6	X	99	X
1958	X		4	.	.	.	46	.	6	0	5	2	9	.	0	72	30	44	13	7	X	92	X
1959	X		5	.	.	.	47	.	6	0	4	2	12	.	0	76	29	47	14	8	X	98	X
1960	X		9	.	.	.	53	.	6	(d) 1	10	3	19	.	1	103	32	71	22	12	X	136	X
1961	X	2	9	2	.	.	62	.	6	0	8	4	21	.	1	117	32	84	23	16	X	156	X
1962	X	2	8	5	.	.	63	.	7	1	8	7	25	.	1	127	41	86	27	14	X	168	X
1963	X	2	10	15	.	.	(c) 78	.	9	0	7	7	38	.	1	165	52	113	28	13	X	206	X

Bezüge aus Ländern der EGKS · Réceptions en provenance des pays de la CECA
 Arrivi dai paesi della CECA · Aanvoer uit landen der EGKS

1954	X		9	.	.	.	(c) 25	.	5	(d) 0	4	3	4	.	0	46	14	32	12	2	X	60	X
1955	X		18	.	.	.	52	.	6	1	10	3	4	.	0	95	24	71	21	9	X	125	X
1956	X		18	.	.	.	74	.	5	1	19	5	5	.	0	128	22	106	22	17	X	167	X
1957	X		19	.	.	.	90	.	5	9	23	6	6	.	0	157	38	119	20	10	X	187	X
1958	X		29	.	.	.	74	.	7	1	23	8	7	.	0	149	28	120	19	8	X	176	X
1959	X		33	.	.	.	97	.	6	21	23	6	11	.	1	197	39	157	25	13	X	234	X
1960	X		34	.	.	.	170	.	6	(d) 24	28	6	17	.	2	286	63	223	32	17	X	335	X
1961	X	6	33	22	.	.	220	.	8	1	28	7	21	.	1	347	71	277	37	19	X	404	X
1962	X	6	26	30	.	.	202	.	10	1	30	9	20	.	1	335	79	256	38	22	X	395	X
1963	X	11	31	21	.	.	(c) 218	.	10	1	35	9	30	.	1	367	88	279	36	25	X	427	X

* Siehe Überschrift tender Spalten Seite 207 (Faltblatt) * Voir les en-têtes des colonnes page 207 (dépliant) * Vedere le intestazioni delle colonne a pagina 207 (pieghevole) * Voor de tekst der kolommen zie men bladzijde 207 (vouwblad)
 (a) Qualitätskohlenstoffstahl und legierter Stahl (a) Acier fin au carbone et acier allié (a) Acciaio fino al carbonio ed acciaio legato (a) Speciaal koolstofstaal en gelegeerd staal
 (c) Einschl. Walzdraht (c) Y compris fil machine (c) Compresa la vergella in matasse (c) Met inbegrip van walsdraad
 (d) Einschl. Warmbreitband (d) Y compris ébauches en rouleaux pour tôles (d) Compresi gli sbozzi in rotoli per lamiera (d) Met inbegrip van breedband
 (e) Geschmiedete, kaltgezogene und kaltgewalzte Erzeugnisse (andere als Bleche und kaltgewalzte Bandisen zur Herstellung von Weißband) und oberflächenbearbeitete Erzeugnisse (e) Produits forgés, laminés à froid (autres que les tôles ou le feuillard destiné à la fabrication du fer-blanc) ou ouvrés à la surface (e) Prodotti fucinati, laminati a freddo (differenti dalle lamiere o dai nastri stretti a caldo destinati alla fabbricazione della banda) o lavorati alla superficie (e) Gesmede, koudgetrokken en koudgewalste produkten (met uitzondering van plaatstaal, koudgewalst bandstaal voor de vervaardiging van blik) en produkten met bewerkt oppervlak

Ein- und Ausfuhr von Edelstahl

Importations et exportations des aciers spéciaux

Importazioni ed esportazioni di acciai speciali

In- en uitvoer van speciaal staal

N.B.: Pour consulter les tableaux 20 à 31 déplier la page 207

N.B.: Per consultare le tabelle de 20 à 31 aprire a pagina 207

N.B.: Zum Lesen der Tabellen 20 bis 31 entfalte Seite 207

N.B.: Voor raadpleging van de tabellen 20 tot 31 gebruik men het vouwblad op blz. 207

Importations d'aciers spéciaux (a) par produits en provenance des pays tiers et réceptions en provenance d'autres pays de la Communauté*

Einfuhr von Edelstahl (a) aus dritten Ländern nach Erzeugnissen und Bezüge aus anderen Ländern der Gemeinschaft*

II-21

Importazioni di acciai speciali (a) per prodotti in provenienza dai paesi terzi e arrivi in provenienza da altri paesi della Comunità*

Invoer van speciaal staal (a) uit derde landen en aanvoer uit andere landen van de Gemeenschap per produkt*

DEUTSCHLAND (BR)

Ab 6.7.1959 einschl. Saarland · A partir du 6.7.1959 y compris Sarre · Dal 6.7.1959 inclusa la Sarre · Vanaf 6.7.1959 incl. Saarland

1000 t

*	0-4	5	6-7	8	9-10	11	12	13-15	16	17	18	19	20	21	22	23	24	25	26 (e)	27	28	29	30-32
---	-----	---	-----	---	------	----	----	-------	----	----	----	----	----	----	----	----	----	----	-----------	----	----	----	-------

Einfuhr aus dritten Ländern · Importations en provenance des pays tiers
Importazioni provenienti dai paesi terzi · Invoer uit derde landen

1954	×		1	.	.	.	(c) 10	.	2	(d) 0	10	1	.	.	0	25	6	19	2	1	×	28	×
1955	×		2	.	.	.	16	.	3	0	10	1	2	.	0	34	11	23	5	1	×	40	×
1956	×		3	.	.	.	18	.	4	0	9	0	3	.	0	37	11	26	4	2	×	43	×
1957	×		2	.	.	.	16	.	3	0	5	0	2	.	0	29	9	20	3	2	×	34	×
1958	×		2	.	.	.	19	.	4	0	4	1	5	.	0	35	12	22	5	2	×	42	×
1959	×		3	.	.	.	23	.	5	0	2	0	5	.	0	38	15	24	4	3	×	45	×
1960	×		6	.	.	.	26	.	6	(d) 0	6	1	7	.	0	52	18	34	7	6	×	65	×
1961	×	2	5	2	.	.	25	.	5	0	4	1	9	.	0	53	15	38	9	6	×	68	×
1962	×	1	5	4	.	.	24	.	4	0	3	0	10	.	0	52	15	36	9	5	×	66	×
1963	×	1	4	9	.	.	(c) 28	.	5	0	2	1	11	.	0	62	19	43	9	5	×	76	×

Bezüge aus anderen Ländern der EGKS · Réceptions en provenance des autres pays de la CECA
Arrivi dagli altri paesi della CECA · Aanvoer uit derde landen der EGKS

1954	×		4	.	.	.	(c) 11	.	3	(d) —	1	1	.	.	0	19	4	15	4	1	×	24	×
1955	×		13	.	.	.	26	.	3	1	1	0	0	.	0	44	7	37	9	2	×	55	×
1956	×		6	.	.	.	29	.	4	0	7	1	0	.	0	47	5	42	8	2	×	57	×
1957	×		1	.	.	.	20	.	4	9	5	3	0	.	0	41	11	27	8	0	×	49	×
1958	×		2	.	.	.	18	.	4	0	5	6	1	.	0	37	7	30	11	0	×	48	×
1959	×		3	.	.	.	15	.	2	0	8	3	3	.	0	35	8	28	9	1	×	45	×
1960	×		2	.	.	.	22	.	1	(d) 1	11	1	5	.	0	42	16	26	3	1	×	45	×
1961	×	0	8	0	.	.	32	.	1	0	10	1	6	.	0	59	13	46	3	1	×	63	×
1962	×	0	3	4	.	.	22	.	0	0	11	1	5	.	0	45	15	30	2	2	×	49	×
1963	×	0	4	6	.	.	(c) 24	.	0	0	9	1	7	.	0	53	20	33	2	3	×	58	×

* Siehe Überschriften der Spalten Seite 207 (Falchblatt)

(a) Qualitätskohlenstoffstahl und legierter Stahl
(c) Einschl. Walzdraht
(d) Einschl. Warmbreitband
(e) Geschmiedete, kaltgezogene und kaltgewalzte Erzeugnisse (andere als Bleche und kaltgewalzte Bandeisen zur Herstellung von Weißband) und oberflächenbearbeitete Erzeugnisse

* Voir les en-têtes des colonnes page 207 (dépliant)

(a) Acier fin au carbone et acier allié
(c) Y compris fil machine
(d) Y compris ébauches en rouleaux pour tôles
(e) Produits forgés, laminés à froid (autres que les tôles ou le feuillard destiné à la fabrication du fer-blanc) ou ouvrés à la surface

* Vedere le intestazioni delle colonne a pagina 207 (pieghevole)

(a) Acciaio fino al carbonio ed acciaio legato
(c) Compresa la vergella in matasse
(d) Compresi gli sbozzi in rotoli per lamiera
(e) Prodotti fucinati, laminati a freddo (differenti dalle lamiere o dai nastri stretti a caldo destinati alla fabbricazione della banda) o lavorati alla superficie

* Voor de tekst der kolommen zie men bladzijde 207 (vouwblad)

(a) Speciaal koolstofstaal en gelegeerd staal
(c) Met inbegrip van walzdraad
(d) Met inbegrip van breedband
(e) Gesmede, koudgetrokken en koudgewalste producten (met uitzondering van plaatstaal, koudgewalst bandstaal voor de vervaardiging van blik) en producten met bewerkt oppervlak

Importations d'aciers spéciaux (a) par produits en provenance des pays tiers et réceptions en provenance d'autres pays de la Communauté*

Importazioni di acciai speciali (a) per prodotti in provenienza dai paesi terzi e arrivi in provenienza da altri paesi della Comunità*

Einfuhr von Edelstahl (a) aus dritten Ländern nach Erzeugnissen und Bezüge aus anderen Ländern der Gemeinschaft*

Invoer van speciaal staal (a) uit derde landen en aanvoer uit andere landen van de Gemeenschap per produkt*

II-22

FRANCE

Bis 5.7.1959 einschli. Saarland · Jusqu'au 5.7.1959 y compris Sarre · Fino al 5.7.1959 inclusa la Sarre · Tot 5.7.1959 incl. Saarland

1000 t

*	0-4	5	6-7	8	9-10	11	12	13-15	16	17	18	19	20	21	22	23	24	25	26 (e)	27	28	29	30-32
Einfuhr aus dritten Ländern · Importations en provenance des pays tiers Importazioni provenienti dai paesi terzi · Invoer uit derde landen																							
1954	X	0	(c) 6	.	0	(d) 0	4	1	.	.	0	11	5	6	3	1	X	15	X
1955	X	0	9	.	1	—	4	0	1	.	0	15	6	9	3	2	X	20	X
1956	X	1	10	.	1	0	0	0	0	.	0	13	7	6	4	2	X	21	X
1957	X	0	10	.	1	0	0	0	1	.	0	13	6	7	5	2	X	20	X
1958	X	0	11	.	1	—	0	0	1	.	0	13	7	7	4	2	X	19	X
1959	X	0	8	.	1	0	0	0	1	.	0	10	5	5	3	2	X	15	X
1960	X	0	9	.	0	(d) 0	0	0	1	.	0	11	5	6	4	3	X	18	X
1961	X	0	0	0	.	.	11	.	0	—	1	0	1	.	0	14	6	8	4	4	X	22	X
1962	X	0	0	1	.	.	11	.	3	—	1	0	3	.	0	19	8	11	5	4	X	28	X
1963	X	0	2	3	.	.	(c) 15	.	2	—	1	2	5	.	0	30	10	20	5	4	X	38	X
Bezüge aus anderen Ländern der EGKS · Réceptions en provenance des autres pays de la CECA Arrivi dagli altri paesi della CECA · Aanvoer uit andere landen der EGKS																							
1954	X	2	(c) 2	.	0	(d) 0	0	0	.	.	0	4	2	2	0	0	X	4	X
1955	X	2	11	.	0	0	1	1	0	.	0	15	5	10	0	0	X	15	X
1956	X	6	17	.	0	0	2	2	1	.	0	29	7	22	1	1	X	31	X
1957	X	13	35	.	1	0	4	0	2	.	0	54	11	43	1	1	X	56	X
1958	X	22	29	.	2	0	6	0	1	.	0	61	11	50	0	1	X	62	X
1959	X	26	41	.	1	3	4	1	2	.	0	78	11	67	7	2	X	87	X
1960	X	22	79	.	3	(d) 18	4	2	4	.	0	132	17	115	16	3	X	151	X
1961	X	5	12	16	.	.	85	.	3	1	5	2	4	.	0	133	18	115	18	6	X	157	X
1962	X	4	15	19	.	.	90	.	5	1	5	3	4	.	0	146	16	130	19	9	X	174	X
1963	X	7	14	15	.	.	(c) 97	.	6	1	7	3	5	.	0	154	21	133	18	9	X	182	X

* Siehe Überschriften der Spalten Seite 207 (Faltblatt)

(a) Qualitätskohlenstoffstahl und legierter Stahl

(c) Einschl. Walzdraht

(d) Einschl. Warmbreitband

(e) Geschmiedete, kaltgezogene und kaltgewalzte Erzeugnisse (andere als Bleche und kaltgewalzte Banden zur Herstellung von Weißband) und oberflächenbearbeitete Erzeugnisse

* Voir les en-têtes des colonnes page 207 (dépliant)

(a) Acier fin au carbone et acier allié

(c) Y compris fil machine

(d) Y compris ébauches en rouleaux pour tôles

(e) Produits forgés, laminés à froid (autres que les tôles ou le feuillard destiné à la fabrication du fer-blanc) ou ouvrés à la surface

* Vedere le intestazioni delle colonne a pagina 207 (pieghevole)

(a) Acciaio fino al carbonio ed acciaio legato

(c) Compresa la vergella in matasse

(d) Compresi gli sbizzi in rotoli per lamiera

(e) Prodotti fucinati, laminati a freddo (differenti dalle lamiera o dai nastri stretti a caldo destinati alla fabbricazione della banda) o lavorati alla superficie

* Voor de tekst der kolommen zie men bladzijde 207 (vouwblad)

(a) Speciaal koolstofstaal en gelegeerd staal

(c) Met inbegrip van walsdraad

(d) Met inbegrip van breedband

(e) Gesmede, koudgetrokken en koudgewalste produkten (met uitzondering van plaatstaal, koudgewalst bandstaal voor de vervaardiging van blik) en produkten met bewerkt oppervlak

Importations d'aciers spéciaux (a) par produits en provenance des pays tiers et réceptions en provenance d'autres pays de la Communauté*

Einfuhr von Edelstahl (a) aus dritten Ländern nach Erzeugnissen und Bezüge aus anderen Ländern der Gemeinschaft*

11-23

Importazioni di acciai speciali (a) per prodotti in provenienza dai paesi terzi e arrivi in provenienza da altri paesi della Comunità*

Invoer van speciaal staal (a) uit derde landen en aanvoer uit andere landen van de Gemeenschap per produkt*

ITALIA

1000 t

*	0-4	5	6-7	8	9-10	11	12	13-15	16	17	18	19	20	21	22	23	24	25	26 (e)	27	28	29	30-32
---	-----	---	-----	---	------	----	----	-------	----	----	----	----	----	----	----	----	----	----	-----------	----	----	----	-------

Einfuhr aus dritten Ländern · Importations en provenance des pays tiers
Importazioni provenienti dai paesi terzi · Invoer uit derde landen

1954	×		2	.	.	.	(c) 2	.	0	(d) 1	1	4	.	0	11	6	5	3	1	×	15	×	
1955	×		10	.	.	.	6	.	0	1	0	3	6	.	0	27	18	9	4	2	×	33	×
1956	×		1	.	.	.	5	.	0	1	1	2	5	.	0	16	7	9	2	2	×	20	×
1957	×		3	.	.	.	8	.	0	0	1	1	5	.	0	18	7	11	3	1	×	22	×
1958	×		2	.	.	.	10	.	1	0	0	1	2	.	0	16	7	9	2	0	×	18	×
1959	×		2	.	.	.	11	.	0	0	0	0	3	.	0	16	6	11	3	0	×	19	×
1960	×		3	.	.	.	11	.	0	(d) 0	2	1	5	.	0	23	5	18	5	0	×	28	×
1961	×	0	4	0	.	.	17	.	0	0	2	2	6	.	1	32	7	25	5	0	×	37	×
1962	×	0	4	0	.	.	18	.	2	0	2	2	7	.	1	35	9	26	5	1	×	42	×
1963	×	0	4	0	.	.	(c) 22	.	1	0	3	2	11	.	0	43	13	30	6	1	×	50	×

Bezüge aus anderen Ländern der EGKS · Réceptions en provenance des autres pays de la CECA
Arrivi dagli altri paesi della CECA · Aanvoer uit andere landen der EGKS

1954	×		4	.	.	.	(c) 4	.	2	(d) 0	0	1	.	0	12	6	6	2	1	×	15	×	
1955	×		3	.	.	.	4	.	3	0	1	1	2	.	0	13	6	7	2	0	×	15	×
1956	×		5	.	.	.	9	.	1	0	3	1	2	.	0	22	5	17	2	2	×	26	×
1957	×		5	.	.	.	12	.	0	0	5	1	2	.	0	26	4	22	3	1	×	30	×
1958	×		4	.	.	.	9	.	0	1	5	1	2	.	0	22	3	19	2	0	×	24	×
1959	×		3	.	.	.	12	.	1	17	5	1	2	.	0	41	4	37	2	0	×	43	×
1960	×		7	.	.	.	30	.	1	(d) 2	9	2	4	.	1	55	6	48	4	1	×	59	×
1961	×	0	11	5	.	.	55	.	2	0	10	2	6	.	0	92	15	77	4	1	×	97	×
1962	×	0	8	7	.	.	40	.	3	0	10	3	8	.	0	79	16	64	6	1	×	87	×
1963	×	0	11	0	.	.	(c) 42	.	2	0	16	2	12	.	0	86	13	73	6	1	×	93	×

* Siehe Überschriften der Spalten Seite 207 (Faltblatt)

(a) Qualitätskohlenstoffstahl und legierter Stahl
(c) Einschl. Walzdraht
(d) Einschl. Warmbreitband
(e) Geschmiedete, kaltgezogene und kaltgewalzte Erzeugnisse (andere als Bleche und kaltgewalzte Bandeseisen zur Herstellung von Weißband) und oberflächenbearbeitete Erzeugnisse

* Voir les en-têtes des colonnes page 207 (dépliant)

(a) Acier fin au carbone et acier allié
(c) Y compris fil machine
(d) Y compris ébauches en rouleaux pour tôles
(e) Produits forgés, laminés à froid (autres que les tôles ou le feuillard destiné à la fabrication du fer-blanc) ou ouvrés à la surface

* Vedere le intestazioni delle colonne a pagina 207 (pieghevole)

(a) Speciaal koolstofstaal en gelegeerd staal
(c) Compresa la vergella in matasse
(d) Compresi gli sbozzi in rotoli per lamiera
(e) Prodotti fucinati, laminati a freddo (differenti dalle lamiere o dai nastri stretti a caldo destinati alla fabbricazione della banda) o lavorati alla superficie

* Voor de tekst der kolommen zie men bladzijde 207 (vouwblad)

(a) Speciaal koolstofstaal en gelegeerd staal
(c) Met inbegrip van walzdraad
(d) Met inbegrip van breedband
(e) Gesmede, koudgetrokken en koudgewalste producten (met uitzondering van plaatstaal, koudgewalst bandstaal voor de vervaardiging van blik) en producten met bewerkt oppervlak

Importations d'aciers spéciaux (a) par produits en provenance des pays tiers et réceptions en provenance d'autres pays de la Communauté*

Importazioni di acciai speciali (a) per prodotti in provenienza dai paesi terzi e arrivi in provenienza da altri paesi della Comunità*

Einfuhr von Edelfahl (a) aus dritten Ländern nach Erzeugnissen und Bezüge aus anderen Ländern der Gemeinschaft*

Invoer van speciaal staal (a) uit derde landen en aanvoer uit andere landen van de Gemeenschap per produkt*

II-24

NEDERLAND

1000 t

*	0-4	5	6-7	8	9-10	11	12	13-15	16	17	18	19	20	21	22	23	24	25	26 (e)	27	28	29	30-32
---	-----	---	-----	---	------	----	----	-------	----	----	----	----	----	----	----	----	----	----	-----------	----	----	----	-------

Einfuhr aus dritten Ländern · Importations en provenance des pays tiers
Importazioni provenienti dai paesi terzi · Invoer uit derde landen

1954	x		0	.	.	.	(c) 3	.	0	(d) 0	2	2	.	.	0	7	0	7	2	1	x	10	x
1955	x		0	.	.	.	3	.	0	0	2	0	3	.	0	9	0	9	3	1	x	13	x
1956	x		0	.	.	.	4	.	0	—	2	0	2	.	0	8	0	8	3	1	x	12	x
1957	x		0	.	.	.	3	.	0	—	1	0	2	.	0	7	0	7	3	1	x	11	x
1958	x		0	.	.	.	2	.	0	—	1	0	1	.	0	4	1	3	2	1	x	7	x
1959	x		0	.	.	.	2	.	0	—	1	1	2	.	0	6	1	5	3	2	x	11	x
1960	x		—	.	.	.	3	.	0	(d) —	1	1	3	.	0	8	1	7	5	2	x	15	x
1961	x	0	—	—	.	.	4	.	0	—	1	1	3	.	0	10	1	8	6	3	x	19	x
1962	x	0	0	—	.	.	4	.	0	0	1	1	3	.	0	9	1	8	4	3	x	17	x
1963	x	0	0	—	.	.	(c) 2	.	0	—	1	1	3	.	0	9	1	8	5	3	x	17	x

Bezüge aus anderen Ländern der EGKS · Réceptions en provenance des autres pays de la CECA
Arrivi dagli altri paesi della CECA · Aanvoer uit andere landen der EGKS

1954	x		0	.	.	.	(c) 3	.	0	(d) 0	3	1	.	.	0	8	1	7	4	1	x	13	x
1955	x		0	.	.	.	5	.	0	—	6	1	1	.	0	13	0	13	7	6	x	26	x
1956	x		0	.	.	.	7	.	0	—	6	1	1	.	0	16	1	15	9	12	x	37	x
1957	x		0	.	.	.	7	.	0	0	6	1	1	.	0	16	1	15	6	7	x	29	x
1958	x		0	.	.	.	5	.	0	0	5	0	1	.	0	12	1	11	4	7	x	23	x
1959	x		0	.	.	.	7	.	0	—	5	1	3	.	0	16	2	14	5	10	x	31	x
1960	x		2	.	.	.	9	.	0	(d) 0	4	1	3	.	0	20	2	17	7	11	x	38	x
1961	x	1	1	—	.	.	11	.	1	0	3	1	3	.	0	21	2	19	9	10	x	40	x
1962	x	0	0	—	.	.	8	.	0	0	3	2	3	.	0	17	2	15	7	10	x	33	x
1963	x	0	1	—	.	.	(c) 7	.	1	—	2	2	3	.	0	16	2	15	5	11	x	32	x

* Siehe Überschriften der Spalten Seite 207 (Falzblatt)

(a) Qualitätskohlenstoffstahl und legierter Stahl
(c) Einschl. Walzdraht
(d) Einschl. Warmbreitband
(e) Geschmiedete, kaltgezogene und kaltgewalzte Erzeugnisse (andere als Bleche und kaltgewalzte Bandeseisen zur Herstellung von Weißband) und oberflächenbearbeitete Erzeugnisse

* Voir les en-têtes des colonnes page 207 (dépliant)

(a) Acier fin au carbone et acier allié
(c) Y compris fil machine
(d) Y compris ébauches en rouleaux pour tôles
(e) Produits forgés, laminés à froid (autres que les tôles ou le feuillard destiné à la fabrication du fer-blanc) ou ouvrés à la surface

* Vedere le intestazioni delle colonne a pagina 207 (pieghevole)

(a) Acciaio fino al carbonio ed acciaio legato
(c) Compresa la vergella in matasse
(d) Compresi gli sbocchi in rotoli per lamiera
(e) Prodotti fucinati, laminati a freddo (differenti dalle lamiera o dai nastri stretti a caldo destinati alla fabbricazione della banda) o lavorati alla superficie

* Voor de tekst der kolommen zie men bladzijde 207 (vouwblad)

(a) Speciaal koolstofstaal en gelegeerd staal
(c) Met inbegrip van walsdraad
(d) Met inbegrip van breedband
(e) Gesmede, koudgetrokken en koudgewalste producten (met uitzondering van plaatstaal, koudgewalst bandstaal voor de vervaardiging van blik) en producten met bewerkt oppervlak

Importations d'aciers spéciaux (a) par produits en provenance des pays tiers et réceptions en provenance d'autres pays de la Communauté*

Einfuhr von Edelstahl (a) aus dritten Ländern nach Erzeugnissen und Bezüge aus anderen Ländern der Gemeinschaft*

II-25

Importazioni di acciai speciali (a) per prodotti in provenienza dai paesi terzi e arrivi in provenienza da altri paesi della Comunità*

Invoer van speciaal staal (a) uit derde landen en aanvoer uit andere landen van de Gemeenschap per produkt*

UEBL / BLEU

1000 t

*	0-4	5	6-7	8	9-10	11	12	13-15	16	17	18	19	20	21	22	23	24	25	26 (e)	27	28	29	30-32
---	-----	---	-----	---	------	----	----	-------	----	----	----	----	----	----	----	----	----	----	-----------	----	----	----	-------

Einfuhr aus dritten Ländern · Importations en provenance des pays tiers
Importazioni provenienti dai paesi terzi · Invoer uit derde landen

1954	x		0	.	.	.	(c) 2	.	0	(d) 0	4	1	.	.	0	7	0	7	1	0	x	8	x
1955	x		0	.	.	.	3	.	0	0	1	0	1	.	0	6	1	5	1	0	x	7	x
1956	x		0	.	.	.	5	.	0	0	3	0	2	.	0	10	2	8	1	0	x	11	x
1957	x		0	.	.	.	5	.	0	0	2	0	2	.	0	10	3	7	1	0	x	11	x
1958	x		0	.	.	.	4	.	0	0	0	1	1	.	0	5	3	3	1	0	x	6	x
1959	x		0	.	.	.	4	.	0	0	0	0	1	.	0	5	3	3	1	0	x	6	x
1960	x		0	.	.	.	5	.	0	(d) 0	1	0	2	.	0	8	4	5	1	1	x	10	x
1961	x	0	0	0	.	.	5	.	0	0	0	0	2	.	0	8	3	5	1	1	x	11	x
1962	x	0	0	0	.	.	7	.	0	0	0	2	2	.	0	11	7	4	3	1	x	15	x
1963	x	0	0	4	.	.	(c) 11	.	1	0	—	0	6	.	0	22	10	12	3	1	x	26	x

Bezüge aus anderen Ländern der EGKS · Réceptions en provenance des autres pays de la CECA
Arrivi dagli altri paesi della CECA · Aanvoer uit andere landen der EGKS

1954	x		0	.	.	.	(c) 5	.	0	(d) 0	0	0	.	.	0	5	2	3	2	0	x	7	x
1955	x		0	.	.	.	8	.	0	0	0	1	0	.	0	9	5	4	2	0	x	11	x
1956	x		0	.	.	.	12	.	0	0	2	1	0	.	0	16	6	10	2	1	x	19	x
1957	x		0	.	.	.	17	.	0	0	2	1	0	.	0	21	9	12	3	1	x	26	x
1958	x		0	.	.	.	12	.	1	0	2	0	0	.	0	16	7	9	2	0	x	18	x
1959	x		0	.	.	.	21	.	1	1	1	1	1	.	0	26	14	12	2	1	x	29	x
1960	x		0	.	.	.	31	.	1	(d) 3	0	1	1	.	1	38	22	16	2	1	x	41	x
1961	x	0	1	0	.	.	36	.	1	0	0	1	1	.	0	42	23	19	3	1	x	46	x
1962	x	0	1	1	.	.	42	.	1	0	0	1	2	.	0	49	30	19	3	1	x	53	x
1963	x	4	1	0	.	.	(c) 45	.	1	0	1	1	3	.	0	58	32	26	3	1	x	62	x

* Siehe Überschriften der Spalten Seite 207 (Faltblatt)

(a) Qualitätskohlenstoffstahl und legierter Stahl
(c) Einschl. Walzdraht
(d) Einschl. Warmbreitband
(e) Geschmiedete, kaltgezogene und kaltgewalzte Erzeugnisse (andere als Bleche und kaltgewalzte Bandeisen zur Herstellung von Weißband) und oberflächenbearbeitete Erzeugnisse

* Voir les en-têtes des colonnes page 207 (dépliant)

(a) Acier fin au carbone et acier allié
(c) Y compris fil machine
(d) Y compris ébauches en rouleaux pour tôles
(e) Produits forgés, laminés à froid (autres que les tôles ou le feuillard destiné à la fabrication du fer-blanc) ou ouvrés à la surface

* Vedere le intestazioni delle colonne a pagina 207 (pieghevole)

(a) Acciaio fino al carbonio ed acciaio legato
(c) Compresa la vergella in matassa
(d) Compresi gli sbocchi in rotoli per lamiera
(e) Prodotti fucinati, laminati a freddo (differenti dalle lamiere o dai nastri stretti a caldo destinati alla fabbricazione della banda) o lavorati alla superficie

* Voor de tekst der kolommen zie men bladzijde 207 (vouwblad)

(a) Speciaal koolstofstaal en gelegeerd staal
(c) Met inbegrip van walzdraad
(d) Met inbegrip van breedband
(e) Gesmede, koudgetrokken en koudgewalste producten (met uitzondering van plaatstaal, koudgewalst bandstaal voor de vervaardiging van blik) en producten met bewerkt oppervlak

Exportations d'aciers spéciaux (a) par produits vers les pays tiers et livraisons des pays de la Communauté aux autres pays de la Communauté*

Esportazioni d'acciai speciali (a) per prodotti verso i paesi terzi e consegne dei paesi della Comunità agli altri paesi della Comunità*

Ausfuhr von Edelstahl (a) in dritte Länder nach Erzeugnissen und Lieferungen der Länder der Gemeinschaft in andere Länder der Gemeinschaft*

Uitvoer van speciaal staal (a) naar derde landen en leveringen van de landen der Gemeenschap aan andere landen der Gemeenschap per produkt*

11-26

EGKS / CECA

1000 t

*	0-4	5	6-7	8	9-10	11	12	13-15	16	17	18	19	20	21	22	23	24	25	26 (e)	27	28	29	30-32
---	-----	---	-----	---	------	----	----	-------	----	----	----	----	----	----	----	----	----	----	-----------	----	----	----	-------

Ausfuhr nach dritten Ländern · Exportations vers les pays tiers

Esportazioni verso i paesi terzi · Uitvoer naar derde landen

1954	x		11	.	.	.	(c) 32	.	(d) 1	2	16	5	.	0	68	12	56	19	12	x	99	x	
1955	x		28	.	.	.	38	.	1	2	29	2	4	.	0	103	19	84	22	13	x	138	x
1956	x		16	.	.	.	48	.	1	1	36	3	5	.	1	112	12	100	27	15	x	154	x
1957	x		25	.	.	.	58	.	1	1	56	6	6	.	1	155	16	139	42	16	x	213	x
1958	x		28	.	.	.	45	.	3	1	100	10	9	.	1	197	17	179	26	17	x	240	x
1959	x		37	.	.	.	59	.	2	1	143	15	18	.	0	275	24	251	29	32	x	336	x
1960	x		26	.	.	.	76	.	(d) 2	2	147	15	23	.	1	291	25	265	42	38	x	371	x
1961	x	0	19	2	.	.	109	.	2	0	119	7	19	.	1	279	28	250	46	45	x	369	x
1962	x	1	31	1	.	.	99	.	2	0	99	7	15	.	2	257	34	223	39	56	x	351	x
1963	x	1	10	0	.	.	(c) 84	.	3	0	71	7	22	.	3	202	20	183	35	58	x	296	x

Lieferungen in Länder der EGKS · Livraisons aux pays de la CECA

Consegne ai paesi della CECA · Leveringen aan landen der EGKS

1954	x		9	.	.	.	(c) 26	.	(d) 4	0	2	2	.	1	44	8	36	14	6	x	64	x	
1955	x		17	.	.	.	44	.	4	0	12	2	3	.	1	84	11	73	24	9	x	117	x
1956	x		14	.	.	.	66	.	4	1	26	4	5	.	0	120	10	110	22	14	x	156	x
1957	x		20	.	.	.	77	.	4	2	35	4	5	.	0	148	14	134	19	11	x	178	x
1958	x		19	.	.	.	64	.	5	10	41	3	5	.	1	148	14	135	19	10	x	177	x
1959	x		23	.	.	.	87	.	4	12	53	4	10	.	1	194	21	173	25	13	x	232	x
1960	x		45	.	.	.	151	.	(d) 4	31	53	6	19	.	1	310	37	274	33	15	x	359	x
1961	x	19	35	16	.	.	189	.	7	1	59	9	21	.	1	356	58	298	40	19	x	415	x
1962	x	5	26	22	.	.	180	.	9	1	60	11	23	.	1	339	47	292	39	23	x	401	x
1963	x	14	29	20	.	.	(c) 191	.	7	1	62	9	29	.	1	364	46	318	39	27	x	430	x

* Siehe Überschriften der Spalten Seite 207 (Faltblatt)

(a) Qualitätskohlenstoffstahl und legierter Stahl
(c) Einschl. Walzdraht
(d) Einschl. Warmbreitband
(e) Geschmiedete, kaltgezogene und kaltgewalzte Erzeugnisse (andere als Bleche und kaltgewalzte Bandeseisen zur Herstellung von Weißband) und oberflächenbearbeitete Erzeugnisse

* Voir les en-têtes des colonnes page 207 (dépliant)

(a) Acier fin au carbone et acier allié
(c) Y compris fil machine
(d) Y compris ébauches en rouleaux pour tôles
(e) Produits forgés, laminés à froid (autres que les tôles ou le feuillard destiné à la fabrication du fer-blanc) ou ouvrés à la surface

* Vedere le intestazioni delle colonne a pagina 207 (pieghevole)

(a) Acciaio fino al carbonio ed acciaio legato
(c) Compresa la vergella in matasse
(d) Compresi gli sbozzi in rotoli per lamiera
(e) Prodotti fucinati, laminati a freddo (differenti dalle lamiere o dai nastri stretti a caldo destinati alla fabbricazione della banda) o lavorati alla superficie

* Voor de tekst der kolommen zie men bladzijde 207 (vouwblad)

(a) Speciaal koolstofstaal en gelegeerd staal
(c) Met inbegrip van walzdraad
(d) Met inbegrip van breedband
(e) Gesmede, koudgetrokken en koudgewalste producten (met uitzondering van plaatstaal, koudgewalst bandstaal voor de vervaardiging van blik) en producten met bewerkt oppervlak

Exportations d'aciers spéciaux (a) par produits vers les pays tiers et livraisons aux autres pays de la Communauté*

Esportazioni di acciai speciali (a) per prodotti verso i paesi terzi e consegne agli altri paesi della Comunità*

Ausfuhr von Edelstahl (a) nach dritten Ländern nach Erzeugnissen und Lieferungen in andere Länder der Gemeinschaft*

Uitvoer van speciaal staal (a) naar derde landen en leveringen aan andere landen der Gemeenschap per Produkt*

11-27

DEUTSCHLAND (BR)

Ab 6.7.1959 einschl. Saarland · A partir du 6.7.1959 y compris Sarre · Dal 6.7.1959 inclusa la Sarre · Vanaf 6.7.1959 incl. Saarland

1000 t

*	0-4	5	6-7	8	9-10	11	12	13-15	16	17	18	19	20	21	22	23	24	25	26 (e)	27	28	29	30-32
---	-----	---	-----	---	------	----	----	-------	----	----	----	----	----	----	----	----	----	----	-----------	----	----	----	-------

Ausfuhr nach dritten Ländern · Exportations vers les pays tiers
Esportazioni verso i paesi terzi · Uitvoer naar derde landen

1954	×		6	.	.	.	(c) 16	.	0	(d) 1	5	2	.	0	30	5	25	9	9	×	48	×	
1955	×		6	.	.	.	15	.	0	1	6	2	1	.	0	32	4	28	12	11	×	55	×
1956	×		3	.	.	.	28	.	0	1	11	1	3	.	0	48	5	43	16	12	×	76	×
1957	×		4	.	.	.	37	.	0	1	16	3	3	.	0	64	5	59	20	12	×	96	×
1958	×		2	.	.	.	26	.	1	0	27	6	2	.	0	64	9	55	17	12	×	93	×
1959	×		7	.	.	.	36	.	0	1	53	8	8	.	0	113	15	97	20	22	×	155	×
1960	×		11	.	.	.	39	.	1	(d) 1	38	6	10	.	0	106	11	95	29	24	×	159	×
1961	×	0	13	1	.	.	54	.	1	0	21	5	6	.	0	102	12	90	31	27	×	160	×
1962	×	0	28	1	.	.	54	.	1	0	17	3	9	.	0	111	22	90	28	30	×	169	×
1963	×	0	9	0	.	.	(c) 47	.	3	0	14	4	9	.	1	86	9	77	27	33	×	146	×

Liverungen in andere Länder der EGKS · Livraisons aux autres pays de la CECA
Consegne agli altri paesi della CECA · Leveringen aan andere landen der EGKS

1954	×		2	.	.	.	(c) 9	.	0	(d) 0	1	2	.	1	14	3	11	8	5	×	27	×	
1955	×		4	.	.	.	12	.	0	0	4	1	2	.	0	23	4	19	9	6	×	38	×
1956	×		6	.	.	.	21	.	0	0	7	11	3	.	0	39	5	34	10	8	×	57	×
1957	×		15	.	.	.	31	.	3	0	11	2	4	.	0	65	6	58	8	7	×	80	×
1958	×		9	.	.	.	20	.	0	0	11	2	3	.	0	45	5	40	6	5	×	56	×
1959	×		6	.	.	.	47	.	2	0	13	2	4	.	0	74	9	65	15	7	×	96	×
1960	×		13	.	.	.	87	.	3	(d) 16	17	3	6	.	0	145	15	129	26	10	×	181	×
1961	×	3	15	16	.	.	103	.	5	1	19	5	7	.	0	173	20	152	33	12	×	217	×
1962	×	2	17	19	.	.	106	.	6	1	18	3	7	.	0	179	18	161	31	14	×	225	×
1963	×	7	16	14	.	.	(c) 115	.	5	1	17	4	11	.	1	190	20	170	30	15	×	235	×

* Siehe Überschriften der Spalten Seite 207 (Falzblatt)

(a) Qualitätskohlenstoffstahl und legierter Stahl
(c) Einschl. Walzdraht
(d) Einschl. Warmbreitband
(e) Geschmiedete, kaltgezogene und kaltgewalzte Erzeugnisse (andere als Bleche und kaltgewalzte Banden zur Herstellung von Weißband) und oberflächenbearbeitete Erzeugnisse

* Voir les en-têtes des colonnes page 207 (dépliant)

(a) Acier fin au carbone et acier allié
(c) Y compris fil machine
(d) Y compris ébauches en rouleaux pour tôles
(e) Produits forgés, laminés à froid (autres que les tôles ou le feuillard destiné à la fabrication du fer-blanc) ou ouvrés à la surface

* Vedere le intestazioni delle colonne a pagina 207 (pieghevole)

(a) Acciaio fino al carbonio ed acciaio legato
(c) Compresa la vergella in matasse
(d) Compresi gli sbocchi in rotoli per lamiera
(e) Prodotti fucinati, laminati a freddo (differenti dalle lamiere o dai nastri stretti a caldo destinati alla fabbricazione della banda) o lavorati alla superficie

* Voor de tekst der kolommen zie men bladzijde 207 (vouwblad)

(a) Speciaal koolstofstaal en gelegeerd staal
(c) Met inbegrip van walzdraad
(d) Met inbegrip van breedband
(e) Gesmede, koudgetrokken en koudgewalste producten (met uitzondering van plaatstaal, koudgewalst bandstaal voor de vervaardiging van blik) en producten met bewerkt oppervlak

Exportations d'aciers spéciaux (a) par produits vers les pays tiers et livraisons aux autres pays de la Communauté*

Esportazioni di acciai speciali (a) per prodotti verso i paesi terzi e consegne agli altri paesi della Comunità*

Ausfuhr von Edelstahl (a) nach dritten Ländern nach Erzeugnissen und Lieferungen in andere Länder der Gemeinschaft*

Uitvoer van speciaal staal (a) naar derde landen en leveringen aan andere landen der Gemeenschap per produkt*

II-28

FRANCE

Bis 5.7.1959 einschl. Saarland · Jusqu'au 5.7.1959 y compris Sarre · Fino al 5.7.1959 inclusa la Sarre · Tot 5.7.1959 incl. Saarland

1000 t

*	0-4	5	6-7	8	9-10	11	12	13-15	16	17	18	19	20	21	22	23	24	25	26 (e)	27	28	29	30-32
---	-----	---	-----	---	------	----	----	-------	----	----	----	----	----	----	----	----	----	----	-----------	----	----	----	-------

Ausfuhr nach dritten Ländern · Exportations vers les pays tiers
Esportazioni verso i paesi terzi · Uitvoer naar derde landen

1954	x		5	.	.	.	(c) 12	.	1	(d) 0	12	2	.	0	32	3	29	8	0	x	40	x	
1955	x		20	.	.	.	12	.	1	0	18	1	3	.	0	54	4	50	8	1	x	63	x
1956	x		9	.	.	.	15	.	1	0	15	1	2	.	0	43	4	39	7	1	x	51	x
1957	x		20	.	.	.	16	.	0	0	30	3	1	.	0	71	5	66	7	2	x	80	x
1958	x		25	.	.	.	16	.	1	0	54	2	6	.	1	105	5	99	6	2	x	113	x
1959	x		27	.	.	.	17	.	0	0	66	5	9	.	0	124	6	119	7	4	x	135	x
1960	x		2	.	.	.	19	.	1	(d) 0	73	8	11	.	0	115	7	108	11	6	x	132	x
1961	x	0	4	1	.	.	25	.	1	0	55	2	10	.	1	97	8	89	12	7	x	116	x
1962	x	0	1	0	.	.	22	.	1	0	49	2	6	.	1	82	5	77	7	8	x	97	x
1963	x	0	1	0	.	.	(c) 18	.	0	0	29	2	9	.	2	61	5	56	6	7	x	74	x

Livraisons in andere Länder der EGKS · Livraisons aux autres pays de la CECA
Consegne agli altri paesi della CECA · Leveringen aan andere landen der EGKS

1954	x		5	.	.	.	(c) 15	.	4	(d) 0	2	1	.	0	28	5	23	6	0	x	34	x	
1955	x		11	.	.	.	27	.	4	0	6	0	1	.	0	50	7	43	13	2	x	65	x
1956	x		5	.	.	.	34	.	4	1	16	0	1	.	0	61	4	57	11	2	x	74	x
1957	x		2	.	.	.	27	.	3	2	19	0	1	.	0	55	3	52	9	1	x	65	x
1958	x		5	.	.	.	24	.	4	6	18	0	2	.	0	59	4	56	11	2	x	72	x
1959	x		6	.	.	.	21	.	2	11	21	0	3	.	0	64	4	61	10	2	x	76	x
1960	x		6	.	.	.	23	.	0	(d) 16	22	1	5	.	0	73	4	68	4	1	x	78	x
1961	x	1	6	0	.	.	46	.	1	0	27	1	10	.	0	93	5	88	6	1	x	100	x
1962	x	0	5	3	.	.	31	.	3	1	28	2	13	.	1	85	4	81	4	1	x	90	x
1963	x	0	9	6	.	.	(c) 26	.	1	1	28	1	13	.	0	85	2	83	7	1	x	92	x

* Siehe Überschriften der Spalten Seite 207 (Faltblatt)

(a) Qualitätskohlenstoffstahl und legierter Stahl
(c) Einschl. Walzdraht
(d) Einschl. Warmbreitband
(e) Geschmiedete, kaltgezogene und kaltgewalzte Erzeugnisse (andere als Bleche und kaltgewalzte Banden zur Herstellung von Weißband) und oberflächenbearbeitete Erzeugnisse

* Voir les en-têtes des colonnes page 207 (dépliant)

(a) Acier fin au carbone et acier allié
(c) Y compris fil machine
(d) Y compris ébauches en rouleaux pour tôles
(e) Produits forgés, laminés à froid (autres que les tôles ou le feuillard destiné à la fabrication du fer-blanc) ou ouvrés à la surface

* Vedere le intestazioni delle colonne a pagina 207 (pieghevole)

(a) Acciaio fino al carbonio ed acciaio legato
(c) Compresa la vergella in matasse
(d) Compresi gli sbocchi in rotoli per lamiera
(e) Prodotti fucinati, laminati a freddo (differenti dalle lamiere o dai nastri stretti a caldo destinati alla fabbricazione della banda) o lavorati alla superficie

* Voor de tekst der kolommen zie men bladzijde 207 (vouwblad)

(a) Speciaal koolstofstaal en gelegeerd staal
(c) Met inbegrip van walzdraad
(d) Met inbegrip van breedband
(e) Gesmede, koudgetrokken en koudgewalste producten (met uitzondering van plaatstaal, koudgewalst bandstaal voor de vervaardiging van blik) en producten met bewerkt oppervlak

Exportations d'aciers spéciaux (a) par produits vers les pays tiers et livraisons aux autres pays de la Communauté*

Esportazioni di acciai speciali (a) per prodotti verso i paesi terzi e consegne agli altri paesi della Comunità*

Ausfuhr von Edelstahl (a) nach dritten Ländern nach Erzeugnissen und Lieferungen in andere Länder der Gemeinschaft*

Uitvoer van speciaal staal (a) naar derde landen en leveringen aan andere landen der Gemeenschap per produkt*

11-29

ITALIA

1000 t

*	0-4	5	6-7	8	9-10	11	12	13-15	16	17	18	19	20	21	22	23	24	25	26 (e)	27	28	29	30-32
---	-----	---	-----	---	------	----	----	-------	----	----	----	----	----	----	----	----	----	----	-----------	----	----	----	-------

Ausfuhr nach dritten Ländern · Exportations vers les pays tiers
Esportazioni verso i paesi terzi · Uitvoer naar derde landen

1954	x		0	.	.	.	(c) 3	.	—	(d) 0	—	2	.	0	5	3	2	1	2	x	8	x	
1955	x		2	.	.	.	8	.	0	0	0	0	0	.	0	10	10	0	1	1	x	12	x
1956	x		0	.	.	.	2	.	0	0	0	0	0	.	0	3	3	0	2	1	x	6	x
1957	x		0	.	.	.	2	.	0	0	1	0	0	.	0	4	3	1	6	2	x	12	x
1958	x		0	.	.	.	1	.	1	0	13	0	0	.	0	15	2	14	2	0	x	17	x
1959	x		0	.	.	.	0	.	1	0	7	0	1	.	0	9	1	9	2	0	x	11	x
1960	x		0	.	.	.	1	.	0	(d) 0	10	0	1	.	0	14	1	13	2	0	x	16	x
1961	x	0	0	0	.	.	2	.	0	0	15	0	2	.	0	20	1	19	2	0	x	22	x
1962	x	1	0	0	.	.	2	.	0	0	15	0	4	.	0	21	0	20	1	1	x	22	x
1963	x	0	0	0	.	.	(c) 2	.	0	0	13	0	3	.	0	20	1	18	1	1	x	22	x

Lieferungen in andere Länder der EGKS · Livraisons aux autres pays de la CECA
Consegne agli altri paesi della CECA · Leveringen aan andere landen der EGKS

1954	x		—	.	.	.	(c) 0	.	—	(d) —	—	—	.	—	0	0	0	0	0	0	x	0	x
1955	x		0	.	.	.	—	.	—	0	—	—	0	.	0	0	0	0	0	0	x	0	x
1956	x		2	.	.	.	1	.	0	—	—	0	0	.	0	3	1	2	0	0	x	3	x
1957	x		2	.	.	.	0	.	0	0	0	0	0	.	0	3	1	2	0	0	x	3	x
1958	x		4	.	.	.	1	.	0	4	2	0	1	.	0	12	0	11	3	0	x	15	x
1959	x		10	.	.	.	0	.	0	1	12	0	2	.	0	25	0	25	1	0	x	26	x
1960	x		13	.	.	.	1	.	0	(d) 0	1	1	4	.	0	20	1	20	0	0	x	20	x
1961	x	0	7	—	.	.	2	.	0	0	0	1	4	.	0	14	0	14	0	0	x	14	x
1962	x	—	0	0	.	.	1	.	0	0	2	0	2	.	0	5	0	5	1	0	x	6	x
1963	x	—	0	—	.	.	(c) 1	.	0	0	2	0	3	.	0	7	0	7	1	0	x	9	x

* Siehe Überschriften der Spalten Seite 207 (Falblatt)

(a) Qualitätskohlenstoffstahl und legierter Stahl

(c) Einschl. Walzdraht

(d) Einschl. Warmbreitband

(e) Geschmiedete, kaltgezogene und kaltgewalzte Erzeugnisse (andere als Bleche und kaltgewalzte Banden zur Herstellung von Weißband) und oberflächenbearbeitete Erzeugnisse

* Voir les en-têtes des colonnes page 207 (dépliant)

(a) Acier fin au carbone et acier allié

(c) Y compris fil machine

(d) Y compris ébauches en rouleaux pour tôles

(e) Produits forgés, laminés à froid (autres que les tôles ou le feuillard destiné à la fabrication du fer-blanc) ou ouvrés à la surface

* Vedere le intestazioni delle colonne a pagina 207 (pieghevole)

(a) Acciaio fino al carbonio ed acciaio legato

(c) Compresa la vergella in matasse

(d) Compresi gli sbizzi in rotoli per lamiera

(e) Prodotti fucinati, laminati a freddo (differenti dalla lamiera o dai nastri stretti a caldo destinati alla fabbricazione della banda) o lavorati alla superficie

* Voor de tekst der kolommen zie men bladzijde 207 (vouwblad)

(a) Speciaal koolstofstaal en gelegeerd staal

(c) Met inbegrip van walsdraad

(d) Met inbegrip van breedband

(e) Gesmede, koudgetrokken en koudgewalste producten (met uitzondering van plaatstaal, koudgewalst bandstaal voor de vervaardiging van blik) en producten met bewerkt oppervlak

Exportations d'aciers spéciaux (a) par produits vers les pays tiers et livraisons aux autres pays de la Communauté*

Esportazioni di acciai speciali (a) per prodotti verso i paesi terzi e consegne agli altri paesi della Comunità*

Ausfuhr von Edelstahl (a) nach dritten Ländern nach Erzeugnissen und Lieferungen in andere Länder der Gemeinschaft*

Uitvoer van speciaal staal (a) naar derde landen en leveringen aan andere landen der Gemeenschap per produkt*

II-30

NEDERLAND

1000 t

*	0-4	5	6-7	8	9-10	11	12	13-15	16	17	18	19	20	21	22	23	24	25	26 (e)	27	28	29	30-32
---	-----	---	-----	---	------	----	----	-------	----	----	----	----	----	----	----	----	----	----	-----------	----	----	----	-------

Ausfuhr nach dritten Ländern · Exportations vers les pays tiers
Esportazioni verso i paesi terzi · Uitvoer naar derde landen

1954	x		0	.	.	.	(c) 0	.	0	(d) 0	0	0	.	—	0	0	0	0	0	0	x	0	x
1955	x		—	.	.	.	0	.	0	—	—	0	0	.	—	0	0	0	0	0	x	0	x
1956	x		—	.	.	.	0	.	0	—	0	0	.	—	0	0	0	0	0	0	x	0	x
1957	x		—	.	.	.	2	.	0	0	0	0	.	—	2	2	0	0	0	0	x	2	x
1958	x		—	.	.	.	1	.	0	—	0	0	.	0	1	1	0	0	0	0	x	1	x
1959	x		—	.	.	.	2	.	0	—	0	0	.	0	2	2	0	0	0	1	x	3	x
1960	x		—	.	.	.	4	.	0	(d) —	0	0	.	0	4	4	0	0	2	x	5	x	
1961	x	0	—	—	.	.	6	.	0	—	—	0	0	.	0	6	6	0	0	1	x	7	x
1962	x	—	—	—	.	.	6	.	0	—	0	0	0	.	0	6	5	0	1	1	x	7	x
1963	x	—	0	—	.	.	(c) 3	.	0	0	0	0	0	.	0	4	3	1	0	1	x	4	x

Lieferungen in andere Länder der EGKS · Livraisons aux autres pays de la CECA
Consegne agli altri paesi della CECA · Leveringen aan andere landen der EGKS

1954	x		0	.	.	.	(c) 0	.	0	(d) —	0	0	.	0	0	0	0	0	0	0	x	0	x
1955	x		0	.	.	.	0	.	—	—	—	0	0	.	—	0	0	0	0	0	x	0	x
1956	x		0	.	.	.	0	.	0	—	0	0	0	0	0	0	0	0	0	0	x	0	x
1957	x		0	.	.	.	4	.	1	—	0	0	0	0	4	4	0	0	0	0	x	4	x
1958	x		—	.	.	.	4	.	1	—	0	0	0	0	5	5	1	0	0	0	x	5	x
1959	x		0	.	.	.	7	.	0	—	0	0	0	0	7	7	0	0	0	0	x	7	x
1960	x		—	.	.	.	13	.	1	(d) 0	0	0	0	.	0	14	13	0	1	0	x	14	x
1961	x	0	—	—	.	.	15	.	1	—	1	0	0	.	0	17	15	2	0	0	x	18	x
1962	x	0	0	—	.	.	18	.	0	—	1	0	1	.	0	19	17	2	0	0	x	20	x
1963	x	1	—	—	.	.	(c) 19	.	0	—	1	0	1	.	0	21	18	3	0	1	x	22	x

* Siehe Überschriften der Spalten Seite 207 (Falzblatt)

(a) Qualitätskohlenstoffstahl und legierter Stahl

(c) Einschl. Walzdraht

(d) Einschl. Warmbreitband

(e) Geschmiedete, kaltgezogene und kaltgewalzte Erzeugnisse (andere als Bleche und kaltgewalzte Bandeisen zur Herstellung von Weißband) und oberflächenbearbeitete Erzeugnisse

* Voir les en-têtes des colonnes page 207 (dépliant)

(a) Acier fin au carbone et acier allié

(c) Y compris fil machine

(d) Y compris ébauches en rouleaux pour tôles

(e) Produits forgés, laminés à froid (autres que les tôles ou le feuillard destiné à la fabrication du fer-blanc) ou ouvrés à la surface

* Vedere le intestazioni delle colonne a pagina 207 (pieghevole)

(a) Acciaio fino al carbonio ed acciaio legato

(c) Compresa la vergella in matasse

(d) Compresi gli sbocchi in rotoli per lamiera

(e) Prodotti fucinati, laminati a freddo (differenti dalle lamiere o dai nastri stretti a caldo destinati alla fabbricazione della banda) o lavorati alla superficie

* Voor de tekst der kolommen zie men bladzijde 207 (vouwblad)

(a) Speciaal koolstofstaal en gelegeerd staal

(c) Met inbegrip van walzdraad

(d) Met inbegrip van breedband

(e) Gesmede, koudgetrokken en koudgewalste producten (met uitzondering van plaatstaal, koudgewalst bandstaal voor de vervaardiging van blik) en producten met bewerkt oppervlak

Exportations d'aciers spéciaux (a) par produits vers les pays tiers et livraisons aux autres pays de la Communauté*

Esportazioni di acciai speciali (a) per prodotti verso i paesi terzi e consegne agli altri paesi della Comunità*

Ausfuhr von Edelfeststahl (a) nach dritten Ländern nach Erzeugnissen und Lieferungen in andere Länder der Gemeinschaft*

Uitvoer van speciaal staal (a) naar derde landen en leveringen aan andere landen der Gemeenschap per produkt*

11-31

UEBL / BLEU

1000 t

*	0-4	5	6-7	8	9-10	11	12	13-15	16	17	18	19	20	21	22	23	24	25	26 (e)	27	28	29	30-32
---	-----	---	-----	---	------	----	----	-------	----	----	----	----	----	----	----	----	----	----	-----------	----	----	----	-------

Ausfuhr nach dritten Ländern · Exportations vers les pays tiers
Esportazioni verso i paesi terzi · Uitvoer naar derde landen

1954	x		0	.	.	.	(c) 1	.	0	(d) 0	0	0	.	.	0	1	0	0	0	0	x	0	x
1955	x		0	.	.	.	2	.	0	—	4	0	1	.	0	7	1	6	0	0	x	7	x
1956	x		4	.	.	.	2	.	0	0	9	1	0	.	0	17	0	17	0	0	x	17	x
1957	x		1	.	.	.	1	.	0	0	9	1	1	.	0	13	0	13	0	0	x	13	x
1958	x		2	.	.	.	2	.	0	0	6	2	0	.	0	12	0	11	0	2	x	14	x
1959	x		3	.	.	.	3	.	—	0	18	2	0	.	0	26	0	26	1	5	x	32	x
1960	x		13	.	.	.	12	.	0	0	25	1	1	.	—	52	2	49	2	6	x	60	x
1961	x	0	1	—	.	.	22	.	0	0	29	1	1	.	0	53	1	52	1	9	x	63	x
1962	x	0	1	0	.	.	16	.	0	0	18	2	0	.	0	37	1	36	2	17	x	56	x
1963	x	0	0	0	.	.	(c) 13	.	0	0	16	1	1	.	—	31	1	30	1	17	x	49	x

Lieferungen in andere Länder der EGKS · Livraisons aux autres pays de la CECA
Consegne agli altri paesi della CECA · Leveringen aan andere landen der EGKS

1954	x		2	.	.	.	(c) 1	.	0	(d) —	—	0	.	.	—	3	0	3	0	0	x	3	x
1955	x		2	.	.	.	5	.	0	0	2	0	0	.	0	10	0	10	1	1	x	12	x
1956	x		1	.	.	.	10	.	0	0	3	2	0	.	0	16	0	16	1	4	x	21	x
1957	x		1	.	.	.	15	.	0	0	5	1	0	.	—	23	0	23	0	3	x	26	x
1958	x		1	.	.	.	15	.	0	—	10	1	0	.	0	27	0	28	0	3	x	30	x
1959	x		2	.	.	.	13	.	0	0	7	1	0	.	0	23	0	22	0	4	x	27	x
1960	x		14	.	.	.	26	.	0	(d) 0	14	1	4	.	0	59	3	56	1	5	x	65	x
1961	x	14	7	0	.	.	23	.	0	0	12	3	0	.	0	59	17	42	2	5	x	66	x
1962	x	3	4	0	.	.	24	.	0	0	11	6	1	.	0	50	8	42	2	8	x	60	x
1963	x	6	4	0	.	.	(c) 31	.	0	0	14	4	2	.	0	60	6	54	1	11	x	73	x

* Siehe Überschriften der Spalten Seite 207 (Faltblatt)

(a) Qualitätskohlenstoffstahl und legierter Stahl
(c) Einschl. Walzdraht
(d) Einschl. Warmbreitband
(e) Geschmiedete, kaltgezogene und kaltgewalzte Erzeugnisse (andere als Bleche und kaltgewalzte Banden zur Herstellung von Weißband) und oberflächenbearbeitete Erzeugnisse

* Voir les en-têtes des colonnes page 207 (dépliant)

(a) Acier fin au carbone et acier allié
(c) Y compris fil machine
(d) Y compris ébauches en rouleaux pour tôles
(e) Produits forgés, laminés à froid (autres que les tôles ou le feuillard destiné à la fabrication du fer-blanc) ou ouvrés à la surface

* Vedere le intestazioni delle colonne a pagina 207 (pieghevole)

(a) Acciaio fino al carbonio ed acciaio legato
(c) Compresa la vergella in matasse
(d) Compresi gli sbocchi in rotoli per lamiera
(e) Prodotti fucinati, laminati a freddo (differenti dalle lamiere o dai nastri stretti a caldo destinati alla fabbricazione della banda) o lavorati alla superficie

* Voor de tekst der kolommen zie men bladzijde 207 (vouwblad)

(a) Speciaal koolstofstaal en gelegeerd staal
(c) Met inbegrip van walsdraad
(d) Met inbegrip van breedband
(e) Gesmede, koudgetrokken en koudgewalste producten (met uitzondering van plaatstaal, koudgewalst bandstaal voor de vervaardiging van blik) en producten met bewerkt oppervlak

Rohstoffe

Matières premières

Materie prime

Grondstoffen

— Eisenerz
— Schrott

— Minerai de fer
— Ferraille

— Minerale di ferro
— Rottame

— IJzererts
— Schroot

Extraction brute de minéral et main-d'œuvre employée dans les mines de fer souterraines (A) et les mines de fer à ciel ouvert (B) dans la Communauté
Estrazione grezza di minerale e mano d'opera nelle miniere di ferro in sotterraneo (A) e miniere a cielo aperto (B) nella Comunità

	Deutschland			France											
				Est			Ouest			Centre-Midi			Total		
	A	B	A + B	A	B	A + B	A	B	A + B	A	B	A + B	A	B	A + B
	Roherzförderung · Extraction brute														
1955	13 818	1 865	15 683	45 237	1 453	46 690	3 698	180	3 878	311	6	317	49 246	1 639	50 885
1956	14 940	1 987	16 927	47 381	1 521	48 902	3 850	245	4 095	351	11	362	51 582	1 777	53 359
1957	16 091	2 231	18 322	51 972	1 861	53 833	3 962	379	4 341	330	20	350	56 264	2 260	58 524
1958	16 160	1 824	17 984	54 205	1 707	55 912	3 646	217	3 863	371	21	392	58 222	1 945	60 167
1959	16 148	1 915	18 063	55 507	1 728	57 235	3 820	146	3 966	377	19	396	59 704	1 893	61 597
1960	16 571	2 298	18 869	60 776	1 949	62 725	4 433	159	4 592	361	46	497	65 570	2 154	67 724
1961	16 557	2 309	18 866	60 763	1 637	62 400	4 366	242	4 608	353	34	387	65 482	1 913	67 395
1962	14 755	1 888	16 643	60 744	1 678	62 422	4 111	263	4 374	272	50	322	65 126	1 991	67 117
1963	11 296	1 602	12 898	52 888	1 477	54 365	3 756	220	3 976	86	48	134	56 730	1 746	58 476
	Anteil in % · Part en %														
1955	88,1	11,9	100,0	96,9	3,1	100,0	95,4	4,6	100,0	98,1	1,9	100,0	96,8	3,2	100,0
1956	88,3	11,7	100,0	96,9	3,1	100,0	94,0	6,0	100,0	97,0	3,0	100,0	96,7	3,3	100,0
1957	87,8	12,2	100,0	96,5	3,5	100,0	91,3	8,7	100,0	94,3	5,7	100,0	96,1	3,9	100,0
1958	89,9	10,1	100,0	96,9	3,1	100,0	94,4	5,6	100,0	94,6	5,4	100,0	96,8	3,2	100,0
1959	89,4	10,6	100,0	97,0	3,0	100,0	96,3	3,7	100,0	95,2	4,8	100,0	96,9	3,1	100,0
1960	87,8	12,2	100,0	96,9	3,1	100,0	96,5	3,5	100,0	88,7	11,3	100,0	96,8	3,2	100,0
1961	87,8	12,2	100,0	97,4	2,6	100,0	94,7	5,3	100,0	91,2	8,8	100,0	97,2	2,8	100,0
1962	88,7	11,3	100,0	97,3	2,7	100,0	94,0	6,0	100,0	84,5	15,5	100,0	97,0	3,0	100,0
1963	87,6	12,4	100,0	97,3	2,7	100,0	94,5	5,5	100,0	64,2	35,8	100,0	97,0	3,0	100,0
	Eingeschriebene Arbeiter · Ouvriers inscrits														
1955	12 439	562	13 001	15 919	122	16 041	2 057	59	2 116	511	30	541	18 487	211	18 698
1956	13 232	545	13 777	15 631	122	15 753	2 022	126	2 148	498	39	537	18 151	287	18 438
1957	14 367	479	14 846	15 789	141	15 930	2 004	142	2 146	490	50	540	18 283	333	18 616
1958	13 216	460	13 676	15 400	135	15 535	1 942	93	2 035	529	20	549	17 871	248	18 119
1959	11 980	333	12 313	14 949	144	15 093	1 918	66	1 984	534	36	570	17 401	246	17 647
1960	11 097	392	11 489	14 648	155	14 803	1 931	46	1 977	467	28	495	17 046	229	17 275
1961	10 428	251	10 679	14 400	158	14 558	1 773	43	1 816	433	27	460	16 606	228	16 834
1962	7 712	289	8 001	14 073	152	14 225	1 570	41	1 611	249	23	272	15 892	216	16 108
1963	5 589	281	5 870	12 827	180	13 007	1 282	38	1 320	33	27	60	14 142	245	14 387
	Anteil in % · Part en %														
1955	95,7	4,3	100,0	99,2	0,8	100,0	97,2	2,8	100,0	94,5	5,5	100,0	98,9	1,1	100,0
1956	96,0	4,0	100,0	99,2	0,8	100,0	94,1	5,9	100,0	92,7	7,3	100,0	98,4	1,6	100,0
1957	96,8	3,2	100,0	99,1	0,9	100,0	93,4	6,6	100,0	90,7	9,3	100,0	98,2	1,8	100,0
1958	96,6	3,4	100,0	99,1	0,9	100,0	95,4	4,6	100,0	96,4	3,6	100,0	98,6	1,4	100,0
1959	97,3	2,7	100,0	99,0	1,0	100,0	96,7	3,3	100,0	93,7	6,3	100,0	98,6	1,4	100,0
1960	96,6	3,4	100,0	99,0	1,0	100,0	97,6	2,4	100,0	94,3	5,7	100,0	98,7	1,3	100,0
1961	97,6	2,4	100,0	98,9	1,1	100,0	97,6	2,4	100,0	94,1	5,9	100,0	98,6	1,4	100,0
1962	96,4	3,6	100,0	98,9	1,1	100,0	97,5	2,5	100,0	91,5	9,5	100,0	98,7	1,3	100,0
1963	95,2	4,8	100,0	98,6	1,4	100,0	97,1	2,9	100,0	55,0	45,0	100,0	98,3	1,7	100,0

Roherzförderung und Beschäftigte der Eisenerzgruben unter Tage (A) und im Tagebau (B) in der Gemeinschaft

Bruto-ertswinning en aantal werknemers der Ijzerertsminnen ondergronds (A) en in dagbouw (B) in de Gemeenschap

II-32

1000 t

Italia			Luxembourg			Belgique België			EGKS-CECA			
A	B	A + B	A	B	A + B	A	B	A + B	A	B	A + B	
Estrazione grezza · Bruto-ijzerertswinning												
1 001	1 150	2 151	2 160	5 044	7 204	—	106	106	66 225	9 804	76 029	1955
1 300	1 350	2 650	2 162	5 432	7 594	—	144	144	69 984	10 690	80 675	1956
1 231	1 379	2 610	2 174	5 669	7 843	—	137	137	75 760	11 676	87 435	1957
1 140	1 010	2 150	2 266	4 370	6 636	—	123	123	77 788	9 272	87 060	1958
1 130	915	2 045	2 271	4 239	6 510	—	142	142	79 253	9 104	88 356	1959
1 201	937	2 138	2 220	4 758	6 978	—	160	160	85 562	10 307	95 869	1960
1 152	913	2 065	2 337	5 121	7 458	—	115	115	85 528	10 371	95 899	1961
1 006	977	1 983	2 297	4 210	6 507	—	81	81	83 184	9 147	92 331	1962
702	1 007	1 709	2 465	4 525	6 990	—	96	96	71 193	8 976	80 169	1963
Parte in % · Aandeel in %												
46,5	53,5	100,0	30,0	70,0	100,0	—	100,0	100,0	87,1	12,9	100,0	1955
49,1	50,9	100,0	28,5	71,5	100,0	—	100,0	100,0	86,7	13,3	100,0	1956
47,2	52,8	100,0	27,7	72,3	100,0	—	100,0	100,0	86,6	13,4	100,0	1957
53,0	47,0	100,0	34,1	65,9	100,0	—	100,0	100,0	89,3	10,7	100,0	1958
55,3	44,7	100,0	34,9	65,1	100,0	—	100,0	100,0	89,7	10,3	100,0	1959
56,2	43,8	100,0	31,8	68,2	100,0	—	100,0	100,0	89,2	10,8	100,0	1960
55,8	44,2	100,0	31,3	68,7	100,0	—	100,0	100,0	89,2	10,8	100,0	1961
50,7	49,3	100,0	35,3	64,7	100,0	—	100,0	100,0	90,1	9,9	100,0	1962
41,1	58,9	100,0	35,3	64,7	100,0	—	100,0	100,0	88,8	11,2	100,0	1963
Operai iscritti · Ingeschreven werknemers												
1 466	670	2 136	1 196	428	1 624	—	.	.	33 588	1 871	35 459	1955
1 352	433	1 785	1 160	441	1 601	—	.	.	33 895	1 706	35 601	1956
1 323	669	1 992	1 099	425	1 524	—	.	.	35 072	1 906	36 978	1957
1 106	504	1 610	1 080	326	1 406	—	.	.	33 273	1 538	34 811	1958
1 104	486	1 590	1 043	303	1 346	—	.	.	31 528	1 368	32 896	1959
1 110	477	1 587	981	308	1 289	—	.	.	30 234	1 406	31 640	1960
1 022	459	1 481	928	303	1 231	—	.	.	28 984	1 241	30 225	1961
855	467	1 322	879	271	1 150	—	.	.	25 338	1 243	26 581	1962
626	324	950	795	274	1 069	—	.	.	21 152	1 124	22 276	1963
Parte in % · Aandeel in %												
68,6	31,4	100,0	73,6	26,4	100,0	—	.	.	94,7	5,3	100,0	1955
75,7	24,3	100,0	72,5	27,5	100,0	—	.	.	95,2	4,8	100,0	1956
66,4	33,6	100,0	72,1	27,9	100,0	—	.	.	94,8	5,2	100,0	1957
68,7	31,3	100,0	76,8	23,2	100,0	—	.	.	95,6	4,4	100,0	1958
69,4	30,6	100,0	77,5	22,5	100,0	—	.	.	95,8	4,2	100,0	1959
69,9	30,1	100,0	76,1	23,9	100,0	—	.	.	95,6	4,4	100,0	1960
69,0	31,0	100,0	75,4	24,6	100,0	—	.	.	95,9	4,1	100,0	1961
64,7	35,3	100,0	76,4	23,6	100,0	—	.	.	95,3	4,7	100,0	1962
65,9	34,1	100,0	74,4	25,6	100,0	—	.	.	95,0	5,0	100,0	1963

Consommation de minerai de fer dans les installations d'agglomérations, dans les hauts fourneaux et les fourneaux électriques à fonte et dans les aciéries ainsi que la consommation totale

Consumo di minerale di ferro negli impianti di agglomerazione, negli alti forni e forni elettrici da ghisa, nelle acciaierie e consumo totale

Verbrauch von Eisenerz in den Sinteranlagen, in den Hochöfen und den Elektro-Roh-eisenöfen und in den Stahlwerken, sowie der Verbrauch insgesamt

Verbruik van Ijzererts in de sinterinstallaties, in de hoogovens en de elektrische ruwijzerovens, in de staalfabrieken en het totale verbruik

DEUTSCHLAND (BR)

1000

Jahr Année Anno Jaar	Herkunft Provenance Provenienza Herkomst)	Sinteranlagen Installations d'agglomération Impianti di agglomerazione Sinterinstallaties		Hochöfen und Elektorroheisenöfen Hauts fourneaux et installations électriques Alti forni e forni elettrici per ghisa Hoogovens en elektrische ruwijzerovens		Stahlwerke Acieries Acciaierie Staalfabrieken		Verbrauch insgesamt Consommation totale Consumo totale Totaal verbruik	
		Stoff t	Fe t	Stoff t	Fe t	Stoff t	Fe t	Stoff t	Fe t
1954	A	4 219	1 354	5 609	1 645	9	4	9 837	3 003
	B	2 510	727	3 963	1 183	4	2	6 477	1 912
	C	1 077	611	8 140	4 473	262	169	9 479	5 253
	Total	7 806	2 692	17 712	7 301	275	175	25 793	10 168
1955	A	2 955	881	8 569	2 769	17	6	11 541	3 656
	B	2 926	855	5 447	1 599	31	20	8 404	2 474
	C	1 499	879	11 642	6 406	375	235	13 516	7 520
	Total	7 380	2 615	25 658	10 774	423	261	33 461	13 650
1956	A	2 967	874	8 819	2 858	12	5	11 798	3 737
	B	2 962	862	5 748	1 641	13	8	8 723	2 511
	C	1 759	1 020	12 965	7 075	394	249	15 118	8 344
	Total	7 688	2 756	27 532	11 574	419	262	35 639	14 592
1957	A	3 501	1 027	8 964	2 929	9	4	12 474	3 960
	B	3 310	976	6 153	1 800	5	2	9 468	2 778
	C	2 051	1 178	13 768	7 501	457	292	16 276	8 971
	Total	8 862	3 181	28 885	12 230	471	298	38 218	15 709
1958	A	3 609	1 067	8 454	2 781	11	4	12 074	3 852
	B	3 465	1 023	5 416	1 598	6	2	8 887	2 623
	C	2 836	1 650	10 904	6 020	454	284	14 194	7 954
	Total	9 910	3 740	24 774	10 399	471	290	35 155	14 429
1959	A	3 844	1 163	8 561	2 860	22	9	12 427	4 032
	B	3 903	1 155	5 431	1 585	6	3	9 340	2 743
	C	4 327	2 547	11 731	6 571	567	358	16 625	9 476
	Total	12 074	4 865	25 723	11 016	595	370	38 392	16 251
1960	A	4 894	1 469	8 420	2 894	109	85	13 423	4 448
	B	4 165	1 224	5 659	1 631	6	2	9 830	2 857
	C	7 090	4 133	14 382	8 029	804	503	22 276	12 665
	Total	16 149	6 826	28 461	12 554	919	590	45 529	19 970
1961	A	4 796	1 479	7 789	2 709	228	196	12 813	4 384
	B	5 011	1 445	4 849	1 375	8	5	9 868	2 825
	C	8 359	4 910	13 306	7 428	809	516	22 474	12 854
	Total	18 166	7 834	25 944	11 512	1 045	717	45 155	20 063
1962	A	4 261	1 322	6 484	2 274	183	155	10 928	3 751
	B	5 171	1 496	3 687	1 010	10	5	8 868	2 511
	C	10 491	6 162	10 206	5 796	858	550	21 555	12 808
	Total	19 923	8 980	20 377	9 080	1 051	710	41 351	18 770
1963	A	6 416	1 943	2 383	834	72	64	8 871	2 841
	B	4 150	1 218	2 754	764	8	4	6 912	1 986
	C	11 351	6 676	9 154	5 275	713	454	21 218	12 405
	Total	21 916	9 838	14 291	6 872	794	522	37 001	17 232

*) A = Minerai indigène
B = Minerai autres pays CECA
C = Minerai pays tiers

*) A = Minerale indigeno
B = Minerale dagli altri paesi della CECA
C = Minerale dagli paesi terzi

*) A = Inlandserz
B = Erz aus anderen EGKS-Ländern
C = Erz aus dritten Ländern

*) A = Binnenlands erts
B = Erts uit andere EGKS-landen
C = Erts uit derde landen

Consommation de minerai de fer dans les installations d'agglomération, dans les hauts fourneaux et les fourneaux électriques à fonte et dans les aciéries ainsi que la consommation totale

Verbrauch von Eisenerz in den Sinteranlagen, in den Hochofen und den Elektro-Roheisenöfen und in den Stahlwerken, sowie der Verbrauch insgesamt

11-34

Consumo di minerale di ferro negli impianti di agglomerazione, negli alti forni e forni elettrici da ghisa, nelle acciaierie e consumo totale

Verbruik van ijzererts in de sinterinstallaties, in de hoogovens en de elektrische ruwijzerovens, in de staalfabrieken en het totale verbruik

FRANCE

1000 t

Jahr Année Anno Jaar	Herkunft Provenance Provenienza Herkomst *)	Sinteranlagen Installations d'agglomération Impianti di agglomerazione Sinterinstallaties		Hochofen und Elektorroheisenöfen Hauts-fourneaux et installations électriques Alti forni e forni elettrici per ghisa Hoogovens en elektrische ruwijzerovens		Stahlwerke Aciéries Acciaierie Staalfabrieken		Verbrauch insgesamt Consumation totale Consumo totale Totaal verbruik	
		Stoff t	Fe t	Stoff t	Fe t	Stoff t	Fe t	Stoff t	Fe t
1954	A	1 443	441	23 067	7 205	54	16	24 564	7 662
	B	6	2	17	5	—	—	23	7
	C	—	—	218	122	6	3	224	125
	Total	1 449	443	23 302	7 332	60	19	24 811	7 794
1955	A	1 758	544	29 101	9 070	58	18	30 917	9 632
	B	12	4	26	7	—	—	38	11
	C	—	—	390	219	8	4	398	223
	Total	1 770	548	29 517	9 296	66	22	31 353	9 866
1956	A	1 851	580	30 369	9 383	68	23	32 288	9 986
	B	19	6	39	11	—	—	58	17
	C	—	—	526	288	7	3	533	291
	Total	1 870	586	30 934	9 682	75	26	32 879	10 294
1957	A	2 017	627	31 663	9 684	70	26	33 750	10 337
	B	22	6	57	16	—	—	79	22
	C	—	—	740	388	8	4	748	392
	Total	2 039	633	32 460	10 088	78	30	34 577	10 751
1958	A	2 738	853	31 010	9 443	77	23	33 825	10 319
	B	25	7	70	19	—	—	95	26
	C	22	13	745	405	10	5	777	423
	Total	2 785	873	31 825	9 867	87	28	34 697	10 768
1959	A	3 786	1 217	31 729	9 692	81	21	35 596	10 930
	B	39	11	81	22	—	—	120	33
	C	39	22	713	399	14	8	766	429
	Total	3 864	1 250	32 523	10 113	95	29	36 482	11 392
1960	A	6 073	1 892	32 355	9 760	94	23	38 522	11 675
	B	47	13	84	22	—	—	131	35
	C	127	78	1 125	619	26	16	1 278	713
	Total	6 247	1 983	33 564	10 401	120	39	39 931	12 423
1961	A	7 521	2 319	32 089	9 578	101	31	39 711	11 928
	B	61	18	219	83	—	—	280	101
	C	330	199	995	557	39	22	1 364	778
	Total	7 912	2 536	33 303	10 218	140	53	41 355	12 807
1962	A	10 742	3 230	27 202	7 957	104	31	38 048	11 218
	B	58	17	139	36	—	—	197	53
	C	479	288	954	541	44	24	1 477	853
	Total	11 279	3 535	28 295	8 534	148	55	39 722	12 124
1963	A	15 727	4 675	20 694	5 949	114	34	36 535	10 658
	B	56	16	135	37	—	—	191	53
	C	1 352	803	1 022	609	38	21	2 412	1 433
	Total	17 135	5 494	21 851	6 595	152	55	39 137	12 144

*) A = Minerai indigène
B = Minerai autres pays CECA
C = Minerai pays tiers

*) A = Minerale indigeno
B = Minerale dagli altri paesi della CECA
C = Minerale dagli paesi terzi

*) A = Inlandserze
B = Erz aus anderen EGKS-Ländern
C = Erz aus dritten Ländern

*) A = Binnenlands erts
B = Erts uit andere EGKS-landen
C = Erts uit derde landen

Consommation de minerai de fer dans les installations d'agglomération, dans les hauts fourneaux et les fourneaux électriques à fonte et dans les aciéries ainsi que la consommation totale

Verbrauch von Eisenerz in den Sinteranlagen, in den Hochöfen und den Elektro-Roh-eisenöfen und in den Stahlwerken, sowie der Verbrauch insgesamt

Consumo di minerale di ferro negli impianti di agglomerazione, negli alti forni e forni elettrici da ghisa, nelle acciaierie e consumo totale

Verbruik van Ijzererts in de sinterinstallaties, in de hoogovens en de elektrische ruwijzerovens, in de staalfabrieken en het totale verbruik

ITALIA

1000 t

Jahr Année Anno Jaar	Herkunft Provenance Provenienza Herkomst)	Sinteranlagen Installations d'agglomération Impianti di agglomerazione Sinterinstallaties		Hochöfen und Elektorroheisenöfen Hauts-fourneaux et installations électriques Alti forni e forni elettrici per ghisa Hoogovens en elektrische ruwijzerovens		Stahlwerken Aciéries Acciaierie Staaflabrieken		Verbrauch insgesamt Consommation totale Consumo totale Totaal verbruik	
		Stoff t	Fe t	Stoff t	Fe t	Stoff t	Fe t	Stoff t	Fe t
1954	A	294	136	690	313	21	11	1 005	460
	B	4	1	—	—	—	—	4	1
	C	145	74	420	227	41	22	66	323
	Total	443	211	1 110	540	62	33	1 615	784
1955	A	372	178	816	389	23	11	1 211	578
	B	—	—	—	—	—	—	—	—
	C	184	94	606	398	95	51	885	453
	Total	556	272	1 422	697	118	62	2 096	1 031
1956	A	498	233	1 024	478	24	11	1 546	722
	B	—	—	—	—	—	—	—	—
	C	204	100	951	483	129	70	1 284	653
	Total	702	333	1 975	961	153	81	2 830	1 375
1957	A	456	222	901	421	22	10	1 379	653
	B	—	—	—	—	—	—	—	—
	C	378	191	1 407	710	170	92	1 955	993
	Total	834	413	2 308	1 131	192	102	3 334	1 646
1958	A	481	218	729	318	14	7	1 224	543
	B	—	—	—	—	—	—	—	—
	C	558	290	1 091	568	182	91	1 831	949
	Total	1 039	508	1 820	886	196	98	3 055	1 492
1959	A	498	228	741	353	14	6	1 253	587
	B	—	—	—	—	—	—	—	—
	C	712	366	1 008	525	171	86	1 891	977
	Total	1 210	594	1 749	878	185	92	3 144	1 564
1960	A	517	251	789	380	10	5	1 316	636
	B	—	—	—	—	—	—	—	—
	C	871	497	1 579	900	244	126	2 694	1 523
	Total	1 388	748	2 368	1 280	254	131	4 010	2 159
1961	A	487	232	692	326	15	7	1 194	565
	B	—	—	—	—	—	—	—	—
	C	1 217	718	1 918	1 132	254	153	3 389	2 003
	Total	1 704	950	2 610	1 458	269	160	4 583	2 568
1962	A	513	245	736	352	12	5	1 261	602
	B	—	—	—	—	—	—	—	—
	C	1 365	805	2 707	1 597	313	185	4 385	2 587
	Total	1 878	1 050	3 443	1 949	325	190	5 646	3 189
1963	A	441	213	518	259	11	5	970	477
	B	—	—	—	—	—	—	—	—
	C	1 589	973	2 989	1 823	216	132	4 794	2 928
	Total	2 030	1 186	3 507	2 082	227	137	5 764	3 405

*) A = Minerai indigène
B = Minerai autres pays CECA
C = Minerai pays tiers

*) A = Inlandserze
B = Erz aus anderen EGKS-Ländern
C = Erz aus dritten Ländern

*) A = Minerale indigeno
B = Minerale dagli altri paesi della CECA
C = Minerale dagli paesi terzi

*) A = Binnenlands erts
B = Erts uit andere EGKS-landen
C = Erts uit derde landen

Consommation de minerai de fer dans les installations d'agglomération, dans les hauts fourneaux et les fourneaux électriques à fonte et dans les aciéries ainsi que la consommation totale

Verbrauch von Eisenerz in den Sinteranlagen, in den Hochöfen und den Elektro-Rohisenöfen und in den Stahlwerken, sowie der Verbrauch insgesamt

II-36

Consumo di minerale di ferro negli impianti di agglomerazione, negli alti forni e forni elettrici da ghisa, nelle acciaierie e consumo totale

Verbruik van Ijzererts in de sinterinstallaties, in de hoogovens en de elektrische ruwijzerovens, in de staalfabrieken en het totale verbruik

NEDERLAND

1000 t

Jahr Année Anno jaar	Herkunft Provenance Provenienza Herkomst)	Sinteranlagen Installations d'agglomération Impianti di agglomerazione Sinterinstallaties		Hochöfen und Elektorrohisenöfen Hauts fourneaux et installations électriques Alti forni e forni elettrici per ghisa Hoogovens en elektrische ruwijzerovens		Stahlwerke Aciéries Acciaierie Staalabrieken		Verbrauch insgesamt Consommation totale Consumo totale Totaal verbruik	
		Stoff t	Fe t	Stoff t	Fe t	Stoff t	Fe t	Stoff t	Fe t
1954	A	—	—	—	—	—	—	—	—
	B	—	—	151	73	—	—	151	73
	C	—	—	881	467	26	15	907	482
	Total	—	—	1 032	540	26	15	1 058	555
1955	A	—	—	—	—	—	—	—	—
	B	—	—	133	55	—	—	133	56
	C	—	—	1 066	560	31	23	1 097	583
	Total	—	—	1 199	615	31	23	1 230	638
1956	A	—	—	—	—	—	—	—	—
	B	—	—	108	44	—	—	108	44
	C	—	—	1 113	592	31	22	1 144	614
	Total	—	—	1 221	636	31	22	1 252	658
1957	A	—	—	—	—	—	—	—	—
	B	—	—	58	23	—	—	58	23
	C	569	325	509	274	27	19	1 105	618
	Total	569	325	567	297	27	19	1 163	641
1958	A	—	—	—	—	—	—	—	—
	B	—	—	44	18	—	—	44	18
	C	615	359	803	429	25	16	1 443	804
	Total	615	359	847	447	25	16	1 487	822
1959	A	—	—	—	—	—	—	—	—
	B	—	—	51	24	—	—	51	24
	C	745	442	1 005	559	32	22	1 782	1 023
	Total	745	442	1 056	583	32	22	1 833	1 047
1960	A	—	—	—	—	—	—	—	—
	B	—	—	—	—	—	—	—	—
	C	862	519	1 190	700	28	19	2 080	1 238
	Total	862	519	1 190	700	28	19	2 080	1 238
1961	A	—	—	—	—	—	—	—	—
	B	—	—	—	—	—	—	—	—
	C	1 598	949	473	267	28	19	2 099	1 235
	Total	1 598	949	473	267	28	19	2 099	1 235
1962	A	—	—	—	—	—	—	—	—
	B	—	—	—	—	—	—	—	—
	C	1 782	1 092	522	292	12	8	2 316	1 392
	Total	1 782	1 092	522	292	12	8	2 316	1 392
1963	A	—	—	—	—	—	—	—	—
	B	—	—	—	—	—	—	—	—
	C	2 205	1 319	370	211	12	8	2 587	1 538
	Total	2 205	1 319	370	211	12	8	2 587	1 538

*) A = Minerai indigène
B = Minerai autres pays CECA
C = Minerai pays tiers

*) A = Inlandserze
B = Erz aus anderen EGKS-Ländern
C = Erz aus dritten Ländern

*) A = Minerale indigeno
B = Minerale dagli altri paesi della CECA
C = Minerale dagli paesi terzi

*) A = Binnenlands erts
B = Erzs uit andere EGKS-landen
C = Erzs uit derde landen

Consommation de minerai de fer dans les installations d'agglomération, dans les hauts fourneaux et les fourneaux électriques à fonte et dans les aciéries ainsi que la consommation totale

Consumo di minerale di ferro negli impianti di agglomerazione, negli alti forni e forni elettrici da ghisa, nelle acciaierie e consumo totale

Verbrauch von Eisenerz in den Sinteranlagen, in den Hochöfen und den Elektro-Roh-eisenöfen und in den Stahlwerken, sowie der Verbrauch insgesamt

Verbruik van Ijzererts in de sinterinstallaties, in de hoogovens en de elektrische ruwijzerovens, in de staalfabrieken en het totale verbruik

BELGIQUE / BELGIË

1000 t

Jahr Année Anno Jaar	Herkunft Provenance Provenienza Herkomst *)	Sinteranlagen Installations d'agglomération Impianti di agglomerazione Sinterinstallaties		Hochöfen und Elektorroheisenöfen Hauts fourneaux et installations électriques Alti forni e forni elettrici per ghisa Hoogovens en elektrische ruwijzerovens		Stahlwerke Acieries Acciaierie Staalabrieken		Verbrauch insgesamt Consommation totale Consumo totale Totaal verbruik	
		Stoff t	Fe t	Stoff t	Fe t	Stoff t	Fe t	Stoff t	Fe t
1954	A	5	2	90	29	—	—	95	31
	B	295	98	6 696	1 968	2	1	6 993	2 067
	C	62	37	2 374	1 389	6	3	2 442	1 429
	Total	362	137	9 160	3 386	8	4	9 530	3 527
1955	A	3	1	106	33	—	—	109	34
	B	300	99	8 236	2 416	2	1	8 538	2 516
	C	91	55	2 588	1 516	5	3	2 684	1 574
	Total	394	155	10 930	3 965	7	4	11 331	4 124
1956	A	—	—	141	43	—	—	141	43
	B	314	99	8 286	2 395	2	1	8 602	2 495
	C	137	81	2 700	1 564	6	3	2 843	1 648
	Total	451	180	11 127	4 002	8	4	11 586	4 186
1957	A	12	3	132	39	—	—	144	42
	B	329	104	7 988	2 296	1	1	8 318	2 401
	C	127	75	2 876	1 641	7	4	3 010	1 720
	Total	468	182	10 996	3 976	8	5	11 472	4 163
1958	A	27	7	88	25	0	0	115	32
	B	547	170	8 147	2 337	5	3	8 699	2 510
	C	110	65	2 947	1 700	5	2	3 062	1 767
	Total	684	242	11 182	4 062	10	5	11 876	4 309
1959	A	46	13	88	26	0	0	134	39
	B	1 106	342	8 455	2 419	7	2	9 568	2 763
	C	267	156	3 147	1 830	5	3	3 419	1 989
	Total	14 191	511	11 690	4 275	12	5	13 121	4 791
1960	A	56	14	108	33	0	0	164	47
	B	1 510	452	9 121	2 591	9	3	10 640	3 046
	C	613	362	3 337	1 941	8	4	3 958	2 307
	Total	2 179	828	12 566	4 565	17	7	14 762	5 400
1961	A	27	8	70	20	—	—	97	28
	B	2 077	620	8 113	2 275	2	1	10 192	2 896
	C	1 189	697	2 954	1 710	25	15	4 168	2 422
	Total	3 293	1 325	11 137	4 005	27	16	14 457	5 346
1962	A	35	12	58	17	—	—	93	29
	B	2 925	895	7 458	2 109	9	3	10 392	3 007
	C	1 954	1 141	2 710	1 569	19	11	4 683	2 721
	Total	4 914	2 048	10 226	3 695	28	14	15 168	5 757
1963	A	40	15	50	15	—	—	90	30
	B	2 646	840	6 549	1 864	20	6	9 215	2 710
	C	2 376	1 379	3 078	1 793	9	5	5 463	3 177
	Total	5 062	2 234	9 676	3 672	29	11	14 767	5 917

*) A = Minerai indigène
B = Minerai autres pays CECA
C = Minerai pays tiers

*) A = Minerale indigene
B = Minerale dagli altri paesi della CECA
C = Minerale dagli paesi terzi

*) A = Inlandserze
B = Erz aus anderen EGKS-Ländern
C = Erz aus dritten Ländern

*) A = Binnenlands erts
B = Erts uit andere EGKS-landen
C = Erts uit derde landen

Consommation de minerai de fer dans les installations d'agglomération, dans les hauts fourneaux et les fourneaux électriques à fonte et dans les aciéries ainsi que la consommation totale

Verbrauch von Eisenerz in den Sinteranlagen, in den Hochöfen und den Elektro-Rohisenöfen und in den Stahlwerken, sowie der Verbrauch insgesamt

II-38

Consumo di minerale di ferro negli impianti di agglomerazione, negli alti forni e forni elettrici da ghisa, nelle acciaierie e consumo totale

Verbruik van Ijzererts in de sinterinstallaties, in de hoogovens en de elektrische ruwijzerovens, in de staalfabrieken en het totale verbruik

LUXEMBOURG

1000 t

Jahr Année Anno Jaar	Herkunft Provenance Provenienza Herkomst)	Sinteranlagen Installations d'agglomération Impianti di agglomerazione Sinterinstallaties		Hochöfen und Elektrohrisenöfen Hauts fourneaux et installations électriques Alti forni e forni elettrici per ghisa Hoogovens en elektrische ruwijzerovens		Stahlwerke Acieries Acciaierie Staalabrieken		Verbrauch insgesamt Consommation totale Consumo totale Totaal verbruik	
		Stoff t	Fe t	Stoff t	Fe t	Stoff t	Fe t	Stoff t	Fe t
1954	A	214	69	4 254	1 013	0	0	4 468	1 082
	B	322	103	4 208	1 086	3	1	4 533	1 190
	C	—	—	178	105	0	0	178	105
	Total	536	172	8 640	2 204	3	1	9 176	2 377
1955	A	507	146	5 069	1 180	0	0	5 576	1 326
	B	482	147	4 366	1 126	9	2	4 857	1 275
	C	—	—	132	78	0	0	132	78
	Total	989	293	9 567	2 384	9	2	10 565	2 679
1956	A	695	200	5 107	1 205	0	0	5 802	1 405
	B	716	219	4 355	1 113	9	2	5 080	1 334
	C	—	—	65	39	0	0	65	39
	Total	1 411	419	9 527	2 357	9	2	10 947	2 778
1957	A	888	251	5 427	1 250	—	—	6 315	1 501
	B	841	259	4 332	1 088	8	2	5 181	1 349
	C	—	—	66	38	—	—	66	38
	Total	1 729	510	9 825	2 376	8	2	11 562	2 888
1958	A	853	241	4 579	1 073	0	0	5 432	1 314
	B	1 047	323	4 610	1 177	9	2	5 666	1 502
	C	—	—	68	39	—	—	68	39
	Total	1 900	564	9 257	2 289	9	2	11 166	2 855
1959	A	1 038	322	4 347	984	6	1	5 391	1 307
	B	1 346	430	4 880	1 252	10	3	6 236	1 685
	C	—	—	64	38	0	0	64	38
	Total	2 384	752	9 291	2 274	16	4	11 691	3 030
1960	A	1 369	428	4 531	1 005	2	1	5 902	1 434
	B	1 552	483	5 275	1 333	9	2	6 836	1 818
	C	—	—	57	33	0	0	57	33
	Total	2 921	911	9 863	2 371	11	3	12 795	3 285
1961	A	1 561	490	4 804	1 057	0	0	6 365	1 547
	B	1 472	455	5 120	1 287	8	2	6 600	1 744
	C	—	—	56	32	0	0	56	32
	Total	3 033	945	9 980	2 376	8	2	13 021	3 323
1962	A	1 592	483	3 791	826	1	0	5 384	1 309
	B	1 969	620	5 081	1 285	8	3	7 058	1 908
	C	10	6	96	59	18	9	124	74
	Total	3 571	1 109	8 968	2 170	27	12	12 566	3 291
1963	A	2 167	757	3 224	693	—	—	6 091	1 450
	B	2 435	711	3 812	971	6	2	6 313	1 684
	C	34	20	60	37	26	14	120	71
	Total	5 336	1 488	7 156	1 701	32	16	12 525	3 205

*) A = Minerai indigène
B = Minerai autres pays CECA
C = Minerai pays tiers

*) A = Inlandserze
B = Erz aus anderen EGKS-Ländern
C = Erz aus dritten Ländern

*) A = Minerale indigeno
B = Minerale dagli altri paesi della CECA
C = Minerale dagli paesi terzi

*) A = Binnenlands erts
B = Erts uit andere EGKS-landen
C = Erts uit derde landen

Consommation de minerai de fer dans les installations d'agglomération, dans les hauts fourneaux et les fourneaux électriques à fonte et dans les aciéries ainsi que la consommation totale

Consumo di minerale di ferro negli impianti di agglomerazione, negli alti forni e forni elettrici da ghisa, nelle acciaierie e consumo totale

Verbrauch von Eisenerz in den Sinteranlagen, in den Hochöfen und den Elektro-Roh-eisenöfen und in den Stahlwerken, sowie der Verbrauch insgesamt

Verbruik van ijzererts in de sinterinstallaties, in de hoogovens en de elektrische ruwijzerovens, in de staalfabrieken en het totale verbruik

EGKS / CECA

1000

Jahr Année Anno Jaar	Herkunft Provenance Provenienza Herkomst)	Sinteranlagen Installations d'agglomération Impianti di agglomerazione Sinterinstallaties		Hochöfen und Elektro-roheisenöfen Hauts fourneaux et installations électriques Alti forni e forni elettrici per ghisa Hoogovens en elektrische ruwijzerovens		Stahlwerke Acieries Acciaierie Staalabrieken		Verbrauch insgesamt Consommation totale Consumo totale Totaal verbruik	
		Stoff t	Fe t	Stoff t	Fe t	Stoff t	Fe t	Stoff t	Fe t
1954	A	6 175	2 002	33 710	10 205	84	31	39 969	12 238
	B	3 137	931	15 035	4 315	9	4	18 181	5 250
	C	1 284	1 732	12 211	6 783	341	212	13 836	7 717
	Total	10 596	3 655	60 956	21 303	434	247	71 986	25 205
1955	A	5 595	1 748	43 661	13 441	98	37	49 354	15 226
	B	3 720	1 105	18 208	5 203	42	23	21 970	6 331
	C	1 774	1 028	16 424	9 087	514	316	18 712	10 431
	Total	11 089	3 881	78 293	27 731	654	376	90 036	31 988
1956	A	6 016	1 887	45 459	13 968	104	39	51 579	15 894
	B	4 011	1 185	18 536	5 204	24	11	22 571	6 400
	C	2 095	1 201	18 321	10 041	567	347	20 983	11 589
	Total	12 122	4 273	82 316	29 213	695	397	95 133	33 883
1957	A	6 873	2 130	47 087	14 324	101	40	54 061	16 494
	B	4 502	1 346	18 588	5 223	14	5	23 104	6 574
	C	3 126	1 768	19 366	10 552	669	410	23 161	12 730
	Total	14 501	5 244	85 041	30 099	784	455	100 326	35 798
1958	A	7 700	2 385	44 861	13 640	103	34	52 664	16 059
	B	5 081	1 524	18 287	5 148	19	7	23 387	6 679
	C	4 152	2 376	16 557	9 162	676	399	21 385	11 937
	Total	16 933	6 285	79 705	27 950	798	440	97 436	34 675
1959	A	9 212	2 943	45 466	13 915	122	38	54 800	16 896
	B	6 395	1 937	18 900	5 302	22	8	25 317	7 247
	C	6 089	3 534	17 666	9 921	791	477	24 546	13 932
	Total	21 696	8 414	82 032	29 138	935	523	104 663	38 075
1960	A	12 907	4 054	46 204	14 072	215	113	59 326	18 239
	B	7 274	2 172	20 139	5 576	24	7	27 437	7 755
	C	9 565	5 589	21 669	12 224	1 110	668	32 344	18 481
	Total	29 746	11 815	88 012	31 872	1 349	788	119 107	44 475
1961	A	14 391	4 528	45 444	13 690	344	233	60 179	18 451
	B	8 622	2 538	18 301	5 021	18	8	26 941	7 567
	C	12 693	7 474	19 702	11 126	1 155	724	33 550	19 324
	Total	35 706	14 540	83 447	29 837	1 517	965	120 070	45 342
1962	A	17 143	5 291	38 271	11 426	301	192	55 715	16 909
	B	10 124	3 028	16 365	4 440	26	10	26 515	7 478
	C	16 080	9 494	17 196	9 855	1 263	788	34 539	20 137
	Total	43 347	17 813	71 832	25 721	1 590	990	116 769	44 524
1963	A	25 491	7 603	26 869	7 750	197	103	52 557	15 456
	B	9 287	2 785	13 310	3 636	34	12	22 631	6 433
	C	18 907	11 170	16 673	9 748	1 014	634	36 594	21 552
	Total	53 685	21 558	56 852	21 134	1 245	749	111 782	43 441

*) A = Minerai indigène
B = Minerai autres pays CECA
C = Minerai pays tiers

*) A = Minerale indigeno
B = Minerale dagli altri paesi della CECA
C = Minerale dagli paesi terzi

*) A = Inlandserze
B = Erz aus anderen EKS-Ländern
C = Erz aus dritten Ländern

*) A = Binnenlands erts
B = Erts uit andere EGKS-landen
C = Erts uit derde landen

Eisenerzverbrauch nach Herkunft (in 1000 T und %)

Consommation de minerai de fer par provenance (en 1000 t et %)

Consumo di minerale di ferro per provenienza (in 1000 t e %)

Verbruik van ijzererts naar herkomst (in 1000 t en %)

1954-1963

Évolution de la consommation de minéral de fer (tonnage réel et fer contenu) subdivisée en consommation de minéral indigène (A), minéral en provenance d'autres pays de la Communauté (B) et minéral en provenance des pays tiers (C) pour la période 1954-1963 (quantité et %)

Evoluzione del consumo di minerale di ferro (tonnellaggio reale e ferro contenuto), suddivisa in consumo di minerale indigeno (A), minerale in provenienza di altri paesi della Comunità (B) e minerali in provenienza da paesi terzi (C) per il periodo dal 1954 al 1963

1000 t

Zeit Période	Deutschland (BR)				France				Italia				Nederland			
	A	B	C	Total	A	B	C	Total	A	B	C	Total	A	B	C	Total
Stoff-t · Tonnage réel																
1954	9 837	6 477	9 479	25 793	24 564	23	224	24 811	1 005	4	606	1 615	—	151	907	1 058
1955	11 541	8 404	13 516	33 461	30 917	38	398	31 353	1 211	—	885	2 096	—	133	1 097	1 230
1956	11 798	8 723	15 118	35 639	32 288	58	533	32 879	1 546	—	1 284	2 830	—	108	1 144	1 252
1957	12 474	9 468	16 276	38 218	33 750	79	748	34 577	1 379	—	1 955	3 334	—	58	1 105	1 163
1958	12 074	8 887	14 194	35 155	33 825	95	777	34 697	1 224	—	1 831	3 055	—	44	1 443	1 487
1959	12 427	9 340	16 625	38 392	35 596	120	766	36 482	1 253	—	1 891	3 144	—	51	1 782	1 833
1960	13 423	9 830	22 276	45 529	38 522	131	1 278	39 931	1 316	—	2 694	4 010	—	—	2 080	2 080
1961	12 813	9 868	22 474	45 155	39 711	280	1 364	41 355	1 194	—	3 389	4 583	—	—	2 099	2 099
1962	10 928	8 868	21 555	41 351	38 048	197	1 477	39 722	1 261	—	4 385	5 646	—	—	2 316	2 316
1963	8 871	6 912	21 218	37 001	36 525	191	2 412	39 137	970	—	4 794	5 764	—	—	2 587	2 587
Anteil in % · Part en %																
1954	38	25	37	100	99	0	1	100	62	0	38	100	—	14	86	100
1955	35	25	40	100	99	0	1	100	58	—	42	100	—	11	89	100
1956	33	24	43	100	98	0	2	100	55	—	45	100	—	9	91	100
1957	32	25	43	100	98	0	2	100	41	—	59	100	—	5	95	100
1958	34	25	41	100	98	0	2	100	40	—	60	100	—	3	97	100
1959	32	24	44	100	98	0	2	100	40	—	60	100	—	3	97	100
1960	29	22	49	100	97	0	3	100	33	—	67	100	—	—	100	100
1961	28	22	50	100	96	1	3	100	26	—	74	100	—	—	100	100
1962	26	22	52	100	96	0	4	100	22	—	78	100	—	—	100	100
1963	24	19	57	100	94	0	6	100	17	—	83	100	—	—	100	100
Fe-Gehalt · Fer contenu																
1954	3 003	1 912	5 253	10 168	7 662	7	125	7 794	460	1	323	784	—	73	482	555
1955	3 656	2 474	7 520	13 650	9 632	11	223	9 866	578	—	453	1 031	—	55	583	638
1956	3 737	2 511	8 344	14 592	9 986	17	291	10 294	722	—	653	1 375	—	44	614	658
1957	3 960	2 778	8 971	15 709	10 337	22	392	10 751	653	—	993	1 646	—	23	618	641
1958	3 852	2 623	7 954	14 429	10 319	26	423	10 768	543	—	949	1 492	—	18	804	822
1959	4 032	2 743	9 476	16 251	10 930	33	429	11 392	587	—	977	1 564	—	24	1 023	1 047
1960	4 448	2 857	12 665	19 970	11 675	35	713	12 423	636	—	1 523	2 159	—	—	1 238	1 238
1961	4 384	2 825	12 854	20 063	11 928	101	778	12 807	565	—	2 503	2 568	—	—	1 235	1 235
1962	3 751	2 511	12 508	18 770	11 218	53	853	12 124	602	—	2 087	3 189	—	—	1 392	1 392
1963	2 841	1 986	12 405	17 232	10 658	53	1 433	12 144	477	—	2 928	3 405	—	—	1 538	1 538
Anteil in % · Part en %																
1954	30	19	51	100	98	0	2	100	59	0	41	100	—	13	87	100
1955	27	18	55	100	98	0	2	100	56	—	44	100	—	9	91	100
1956	26	17	57	100	97	0	3	100	53	—	47	100	—	7	93	100
1957	25	18	57	100	97	0	3	100	40	—	60	100	—	4	96	100
1958	27	18	55	100	96	0	4	100	36	—	64	100	—	2	98	100
1959	25	17	58	100	96	0	4	100	38	—	62	100	—	2	98	100
1960	22	14	64	100	94	0	6	100	29	—	71	100	—	—	100	100
1961	22	14	64	100	93	1	6	100	22	—	78	100	—	—	100	100
1962	20	13	67	100	93	0	7	100	19	—	81	100	—	—	100	100
1963	16	12	72	100	88	0	12	100	14	—	86	100	—	—	100	100

Tijdvak	Berekend verbruik van ruwstaal (a)		Productie van ruwstaal (blokken en vloeibaar staal voor gietwerk)		Schrootverbr. in de hoogovens, staalfabrieken, walserijen en voor de verv. van ijzerpakketten		Verbruik van staal-schroot in ijzer-giet-rijen (f)	Leveringen van staal-schroot door de ijzer- en staal-producerende industrie		Schrootafval in de ijzer- en staal-producerende industrie (c)		Aanvullende bevoorrading met staal-schroot van de ijzer- en staalindustrie en de ijzergietrijen (b)			Uitvoer van staal-schroot Totaal (d)		Voorraad-schommel-ingen van staal-schroot bij de schroot-handelaren (i)	Schroot afkomstig van de binnen-landse markt m.u.v. de ijzer- en staalindustrie (Totaal)				
	Totaal	Vloeibaar staal voor gietwerk niet inbegrepen	Hoeveelheden	in % van het verbruik	Staal-schroot	Niet gelegerd gegoten schroot		Aan niet ijzer- en staalbedrijven in het binnenland	Aan het buitenland	Totaal	In % van de productie	Niet gelegerd gegoten schroot	Voorraadschommelingen bij de bedrijven (j)	Invoer (d)		Totaal		Waarvan naar het buitenland	Totaal	16 + 17 + 19 - 9	Waarvan afval uit de verwerkende industrie (g)	Waarvan oud schroot uit eigen bedrijf
														Totaal	Waarvan derde landen							
1	2	3	4	5	6	7	8	9	10	11	12	13	14	15	16	17	18	19	20	21	22	

Periodo	Consumo apparente di acciaio grezzo (a)		Produzione di acciaio grezzo (lingotti e acciaio spillato per getti)		Consumo totale di rottame negli alti forni nelle acciaierie laminatoi ferro in pacchetti		Consumo di rottame di acciaio nelle fonderie di ghisa (f)	Consegne di rottame di acciaio degli stabilimenti siderurgici		Ricuperi nella siderurgia (c)		Approvvigionamenti complementari in rottame di acciaio nella siderurgia e nelle fonderie di ghisa (b)			Esportazioni totali di rottame di acciaio (d)		Variazioni delle scorte di rottame di acciaio presso i negozianti (i)	Risorse totali, fuori siderurgia del mercato interno			
	Totale	escluso l'acciaio spillato per getti	Tonnellate	in % del consumo	di acciaio (b)	di ghisa non legata		Agli stabilimenti non siderurgici del paese	Ad altri paesi	rottame di acciaio (b)	di ghisa non legata	Variations des stocks en usine stabiliments (j)	Importazioni (d)		Totaal	di cui paesi terzi		Totaal	16 + 17 + 19 - 9	Di cui ricuperi nell'industria trasformatrice (g)	Di cui rottame di ricupero
													totale	di cui paesi terzi							
1	2	3	4	5	6	7	8	9	10	11	12	13	14	15	16	17	18	19	20	21	22

Période	Consommation apparente d'acier brut (a)		Product. d'ac. brut (lingots + moulages)		Consommat. tot. de ferraille: H.F., aciéries, lamin. et fer au paquet		Consommat. de ferr. d'acier ds. les fonderies de fonte (f)	Livraisons de ferr. d'acier d. usines sid.		Chutes dans la sidérurgie (c)		Approvisionnement complém. en ferr. d'acier (b) ds. la sidérurgie + les fonderies de fonte			Exportat. tot. de ferraille d'acier (d)		Variat. des stocks de ferr. d'acier des négociants (i)	Ressources totales, hors sidérurgie du marché intér.			
	Total	Non compris l'acier liquide pour moulage	Tonnage	en % de la consommation	D'acier (b)	De fonte non alliée		A des usines non sidérurgiques du pays	A d'autres pays	Ferraille d'acier (b)	de fonte non alliée	Variations des stocks en usine (j)	Imports (d)		Total	dont pays tiers		Total	16 + 17 + 19 - 9	Dont chutes dans l'industrie trans-formatrice (g)	Dont ferraille de récupération
													total	de pays tiers							
1	2	3	4	5	6	7	8	9	10	11	12	13	14	15	16	17	18	19	20	21	22

Zeit	Markt-versorgung mit Rohstahl (a)		Rohstahl-erzeugung (Rohblöcke und Flüssigstahl)		Schrott-verbrauch in Hochöfen, Stahlwerken, Walzwerken, Schweiss-eisenpakete		Stahl-schrott-verbrauch in Eisen-gießereien (f)	Stahlschrott-Lieferungen der Eisenschaff. Industrie		Schrottabfälle in der Eisenschaffenden Industrie (c)		Zusätzliche Versorgung der Eisen- und Stahlindustrie und der Rohstahlgießereien mit Stahlschrott (b)			Stahlschrott insgesamt (d)		Lager-bewegung bei den Händ-lern von Stahl-schrott (i)	Gesamtaufkommen des Inlandsmarktes außerhalb der Eisen- und Stahlindustrie				
	Insgesamt	Ohne Flüssigstahl	Tonnen	in % des Verbrauchs	Stahlschrott (b)	Gussbruch nicht legiert		An nicht Eisen u. Stahl prod. Werke des Landes	Nach anderen Ländern	Tonnen	in % der Erzeugung	Gussbruch nicht legiert	Lagerbewegung bei den Werken (j)	Einfuhr (d)		Insgesamt		Davon in dritte Länder	Insgesamt	16 + 17 + 19 - 9	Davon: Entfall in der verarbeitenden Industrie	Davon: Sammelschrott
														Insgesamt	darunter dritte Länder							
1	2	3	4	5	6	7	8	9	10	11	12	13	14	15	16	17	18	19	20	21	22	

Bilan de la production, de la consommation et des approvisionnements en ferrailles de la sidérurgie et des fonderies d'acier indépendantes 1954-1963

Produzione, consumo e approvvigionamento di rottame della siderurgia, ivi comprese le fonderie di acciaio indipendenti 1954-1963

Erzeugung, Verbrauch und Versorgung von Schrott in der Eisen- und Stahlindustrie, einschließlich in den unabhängigen Stahlgießereien 1954-1963

Balans van de produktie, het verbruik en de aanvoer van schroot van de ijzer- en staalindustrie met inbegrip van de zelfstandige staalgietrijen 1954-1963

II-41

	1	2	3	4	5	6	7	8	9	10	11	12	13	14	15	16	17	18	19	20	21	22
Allemagne (R.F.) (l)																						
1954	17 295	16 821	17 435	100,8	9 225	122	357	14	1	4 322	24,8	247	- 63	480	292	4 732	885	211		5 616	2 584	3 032
1955	21 837	21 231	21 336	97,7	10 263	136	526	8	1	5 042	23,6	318	+ 584	1 034	799	5 306	569	9	+ 83	5 957	3 270	2 687
1956	22 401	21 739	23 188	103,5	11 174	170	599	17	2	5 347	23,1	354	- 355	560	454	5 530	811	4	+ 18	6 357	3 348	3 009
1957	22 071	21 435	24 507	111,0	11 817	150	581	22	1	5 649	23,1	419	+ 292	1 258	1 067	5 806	764	8	+ 51	6 620	3 298	3 322
1958	21 491	20 933	22 786	106,0	10 413	175	576	31	1	5 726	25,1	412	+ 60	316	257	5 039	883	33	+ 239	6 160	3 224	2 936
1959	25 204	24 651	27 642	109,7	12 388	171	671	45	2	6 614	23,9	462	+ 303	521	226	6 274	1 025	51	- 124	7 173	3 786	3 387
1960	30 110	29 438	34 100	113,3	14 578	210	812	52	6	8 055	23,6	577	- 38	917	551	6 438	1 226	5	- 10	7 648	4 522	3 126
1961	29 473	28 955	33 458	113,5	14 291	225	896	55	6	7 926	23,7	573	- 46	835	556	6 441	1 368	2	+ 3	7 800	4 447	3 353
1962	29 685	29 015	32 563	109,7	14 148	238	923	65	6	7 850	24,1	596	- 154	518	221	6 620	1 235	3	+ 36	7 885	4 457	3 428
1963	28 633	28 057	31 597	110,4	14 050	233	929	62	7	7 675	24,3	514	- 311	536	158	6 526	1 321	50	- 161	7 679	4 321	3 358
France (m)																						
1954	9 925	9 666	13 432	135,3	5 717	206	166	18	—	2 962	22,1	253	- 108	87	23	2 744	825	28		3 569	1 431	2 138
1955	11 028	10 744	15 713	143,2	6 642	239	247	20	—	3 326	21,1	315	+ 82	368	261	3 297	801	1	+ 3	4 101	1 590	2 511
1956	12 770	12 486	16 817	131,7	7 211	254	273	19	—	3 491	20,8	316	+ 111	466	413	3 457	573	1	+ 15	4 045	1 848	2 197
1957	13 991	13 643	17 566	125,6	7 454	218	326	26	—	3 556	20,2	316	- 71	630	377	3 550	630	0	+ 7	4 172	2 020	2 152
1958	14 038	13 671	18 117	129,1	7 792	225	338	41	—	3 901	21,5	331	+ 65	566	206	3 769	524	1	- 1	4 292	2 023	2 269
1959	12 633	12 320	16 990	134,5	7 171	241	330	35	—	3 670	21,6	308	- 29	308	53	3 530	1 151	0	- 18	4 662	1 823	2 839
1960	14 065	13 740	17 300	123,0	7 516	263	388	35	3	3 521	20,4	329	- 16	486	152	3 909	1 239	1	+ 56	5 201	2 034	3 167
1961	14 620	14 254	17 577	120,2	7 629	244	423	28	4	4 006	22,8	333	+ 129	735	301	3 472	993	2	+ 8	4 469	2 110	2 359
1962	15 130	14 706	17 234	113,9	7 129	228	410	15	3	3 917	22,7	330	- 166	336	62	3 138	1 167	2	+ 8	4 308	2 185	2 123
1963	15 749	15 405	17 554	111,5	7 049	242	442	29	1	3 938	22,4	346	+ 6	469	71	3 120	1 081	8	+ 50	4 250	2 280	1 970
Italie																						
1954	5 142	4 939	4 326	85,6	3 564	84	100	2	—	880	20,3	92	- 188	1 420	139	1 178	0	0		1 178	637	541
1955	5 996	5 864	5 548	92,5	4 359	91	134	16	—	1 078	19,4	123	+ 223	2 211	1 135	1 443	1	0	+ 8	1 452	756	687
1956	6 326	6 193	6 076	96,0	4 707	102	139	16	—	1 234	20,3	165	+ 49	2 256	1 403	1 421	2	0	+ 7	1 416	799	617
1957	6 789	6 576	6 979	102,8	5 396	116	122	20	—	1 365	19,5	187	+ 125	2 744	1 722	1 556	5	0	- 4	1 555	848	707
1958	6 752	6 605	6 499	96,3	4 944	97	120	34	—	1 324	20,5	151	+ 81	2 690	1 674	1 165	0	0	- 2	1 163	852	311
1959	7 655	7 519	6 954	90,8	5 222	110	138	31	—	1 358	19,5	137	- 35	2 575	730	1 423	2	0	+ 2	1 427	970	457
1960	9 612	9 433	8 462	88,0	6 458	114	162	44	0	1 634	19,9	174	+ 42	3 121	930	1 951	2	0	- 3	1 950	1 217	733
1961	11 368	11 167	9 383	82,5	6 949	128	197	53	—	1 764	19,3	186	+ 126	3 315	1 286	2 246	1	0	- 1	2 246	1 441	805
1962	12 753	12 555	9 757	76,5	7 141	124	202	41	—	1 943	20,5	212	+ 66	3 806	1 565	1 701	1	0	+ 7	1 709	1 620	89
1963	14 072	13 876	10 157	72,2	7 562	117	211	33	—	2 068	20,4	213	- 240	3 740	1 556	1 758	1	0	+ 8	1 767	1 790	(h)-23
Pays-Bas																						
1954	2 034	(2 013)	937	46,1	743	13	26	17	4	217	23,2	13	- 7	32	11	534	90	17		620	252	368
1955	2 391	(2 375)	979	40,9	717	13	36	16	2	225	23,0	15	+ 32	69	58	509	162	4	- 7	662	297	365
1956	2 380	2 359	1 051	44,2	748	16	40	9	—	236	22,5	18	+ 5	61	51	505	220	4	- 1	724	295	429
1957	2 524	2 505	1 185	46,9	827	12	38	6	—	260	21,9	17	+ 25	65	48	571	230	3	+ 11	790	313	477
1958	2 272	2 253	1 437	63,2	871	14	31	2	—	332	23,1	18	- 28	52	34	492	137	0	+ 40	669	282	387
1959	2 481	2 463	1 670	67,3	902	21	39	1	—	372	22,3	22	+ 18	65	19	523	255	18	+ 0	778	308	470
1960	2 923	2 903	1 942	66,4	1 020	25	45	10	—	441	22,7	20	+ 19	94	12	559	289	1	- 12	834	363	473
1961	2 866	2 849	1 970	68,9	965	29	49	2	—	435	22,1	31	- 54	36	3	491	293	0	+ 12	796	356	440
1962	2 855	2 837	2 087	73,1	1 041	28	51	0	—	452	21,7	34	- 5	78	37	557	197	1	- 11	743	355	388
1963	2 835	2 817	2 342	82,6	1 051																	

Entwicklung des Eisenerzverbrauchs (in Stoff-t und Fe-t) unterteilt nach dem Verbrauch von Inlandserz (A), Erz aus anderen Ländern der Gemeinschaft (B) und Erz aus dritten Ländern (C) für die Jahre 1954-1963

II-40


Verloop van het verbruik van Ijzererts (in bruto- en Fe-tonnen), onderverdeeld naar verbruik van erts uit het binnenland (A), uit andere landen van de Gemeenschap (B) en uit derde landen (C) gedurende het tijdvak 1954-1963

1000 t

Belgique-België				Luxembourg				EGKS-CECA				Zeit Période
A	B	C	Total	A	B	C	Total	A	B	C	Total	
Stoff-t · Tonnage réel												
95	6 993	2 442	9 530	4 468	4 533	178	9 176	39 969	18 181	13 836	71 986	1954
109	8 538	2 684	11 331	5 576	4 857	132	10 565	49 354	21 970	18 712	90 036	1955
141	8 602	2 843	11 586	5 802	5 080	65	10 947	51 579	22 571	20 983	95 133	1956
144	8 318	3 010	11 472	6 315	5 181	66	11 562	54 061	23 104	23 161	100 326	1957
115	8 699	3 062	11 876	5 432	5 666	68	11 166	52 664	23 387	21 385	97 436	1958
134	9 568	3 419	13 121	5 391	6 236	64	11 691	54 800	25 317	24 546	104 663	1959
164	10 640	3 958	14 762	5 902	6 836	57	12 795	59 326	27 437	32 344	119 107	1960
97	10 192	4 168	14 457	6 365	6 600	56	13 021	60 179	26 941	33 550	120 670	1961
93	10 392	4 683	15 168	5 384	7 058	124	12 566	55 715	26 515	34 539	116 769	1962
90	9 215	5 463	14 767	6 091	6 313	120	12 525	52 557	22 631	36 594	111 782	1963
Anteil in % · Part en %												
1	73	26	100	49	49	2	100	56	25	19	100	1954
1	75	24	100	53	46	1	100	55	24	21	100	1955
1	74	25	100	53	46	1	100	54	24	22	100	1956
1	73	26	100	54	45	1	100	54	23	23	100	1957
1	73	26	100	48	51	1	100	54	24	22	100	1958
1	73	26	100	46	53	1	100	52	24	24	100	1959
1	72	27	100	46	53	1	100	50	23	27	100	1960
1	70	29	100	49	51	0	100	50	22	28	100	1961
1	69	30	100	43	56	1	100	48	23	29	100	1962
1	62	37	100	49	50	1	100	47	20	33	100	1963
Fe-Gehalt · Fer contenu												
31	2 067	1 429	3 527	1 082	1 190	105	2 377	12 238	5 250	7 717	25 205	1954
34	2 510	1 574	4 124	1 326	1 275	78	2 679	15 226	6 331	10 431	31 988	1955
43	2 495	1 648	4 186	1 405	1 334	39	2 778	15 894	6 400	11 589	33 883	1956
42	2 401	1 720	4 163	1 501	1 349	38	2 888	16 494	6 574	12 730	35 798	1957
32	2 510	1 767	4 309	1 314	1 502	39	2 855	16 059	6 679	11 937	34 675	1958
39	2 763	1 989	4 791	1 307	1 685	38	3 030	16 896	7 247	13 932	38 075	1959
47	3 046	2 307	5 400	1 434	1 818	33	3 285	18 239	7 755	18 481	44 475	1960
28	2 986	2 422	5 346	1 547	1 744	32	3 323	18 451	7 567	19 324	45 342	1961
29	3 007	2 721	5 757	1 309	1 908	74	3 291	16 909	7 478	20 137	44 524	1962
30	2 710	3 177	5 917	1 450	1 684	71	3 205	15 456	6 433	21 552	43 441	1963
Anteil in % · Part en %												
1	59	40	100	46	50	4	100	48	21	31	100	1954
1	61	38	100	49	48	3	100	48	20	32	100	1955
1	60	39	100	51	48	1	100	47	19	34	100	1956
1	58	41	100	52	47	1	100	46	18	36	100	1957
1	58	41	100	46	53	1	100	46	19	35	100	1958
1	58	41	100	43	56	1	100	44	19	37	100	1959
1	56	43	100	44	55	1	100	41	17	42	100	1960
1	54	45	100	47	52	1	100	41	17	42	100	1961
1	52	47	100	40	58	2	100	38	17	45	100	1962
1	46	53	100	45	53	2	100	36	15	49	100	1963

	1	2	3	4	5	6	7	8	9	10	11	12	13	14	15	16	17	18	19	20	21	22
CECA-EGKS																						
1954	36 745	35 784	43 961	119,6	21 429	523	681	55	34	9 754	22,2	720	- 418	2 150	493	9 877	1 984	327	.	11 827	5 188	6 639
1955	43 939	42 787	52 776	120,1	24 625	585	983	66	15	11 337	21,5	920	+ 984	4 042	2 419	11 294	1 639	16	+ 17	12 935	6 227	6 708
1956	46 695	45 473	56 964	122,0	26 994	645	1 102	69	17	12 105	21,3	1 030	- 136	4 239	2 613	11 702	1 647	21	+ 52	13 384	6 619	6 765
1957	48 229	46 923	59 995	124,4	28 545	593	1 115	81	17	12 652	21,1	1 107	+ 341	5 216	3 513	12 231	1 716	13	+ 31	13 961	6 804	7 157
1958	46 995	45 805	58 225	123,9	26 566	588	1 107	125	30	13 082	22,4	1 052	+ 188	3 916	2 279	11 018	1 671	34	+ 252	12 911	6 667	6 244
1959	50 704	49 603	63 354	124,9	28 297	629	1 220	129	26	13 838	21,8	1 079	+ 248	3 706	1 114	12 376	2 685	93	- 168	14 867	7 210	7 657
1960	59 351	58 050	73 068	123,1	32 471	720	1 462	154	22	15 722	21,6	1 280	- 49	4 809	1 668	13 529	3 154	11	- 5	16 656	8 417	8 239
1961	61 843	60 622	73 503	118,9	32 572	717	1 619	162	27	16 230	22,2	1 286	+ 228	5 109	2 151	13 269	2 966	9	+ 72	16 280	8 790	7 490
1962	63 676	62 302	73 002	114,6	32 000	702	1 647	162	42	16 264	22,4	1 356	- 252	4 837	1 924	12 498	2 924	8	+ 24	15 404	9 000	6 404
1963	64 691	63 451	73 206	113,2	32 282	717	1 705	173	70	16 294	22,5	1 280	- 592	4 898	1 852	12 446	3 112	67	- 186	15 302	9 145	6 157
U.S.A.																						
1954	79 800	77 854	82 140	102,9	40 725	2 749	1 787	.	.	(k) 20 321	(k) 26,0	2 008	+ 72	187	.	22 076	1 457	.	.	23 533	13 235	10 298
1955	104 613	101 956	108 647	103,9	54 035	3 949	2 567	.	.	25 597	26,0	2 752	- 124	179	.	30 700	4 528	.	.	35 228	17 340	17 888
1956	104 021	100 750	107 575	103,4	53 388	3 900	2 535	.	.	27 176	26,0	2 610	+ 205	245	.	28 707	5 695	.	.	34 402	17 170	17 232
1957	100 592	97 599	105 148	104,5	49 312	3 299	2 066	.	.	25 673	26,0	2 540	+ 1 429	186	.	26 948	6 241	.	.	33 189	16 592	16 597
1958	77 490	75 606	79 114	102,1	37 526	2 368	1 540	.	.	20 109	26,0	1 894	+ 506	270	.	19 193	2 800	.	.	21 993	12 852	9 141
1959	90 051	87 681	87 066	96,7	42 562	2 984	2 116	.	.	22 541	26,0	2 129	+ 182	284	.	22 035	4 425	.	.	26 460	14 906	11 554
1960	93 009	90 729	91 921	98,8	44 300	2 970	1 942	.	.	23 899	26,0	3 860	- 565	165	.	21 613	6 523	.	.	28 136	15 423	12 713
1961	90 980	88 902	90 453	99,4	43 081	3 045	1 805	.	.	22 863	26,0	2 257	- 354	246	.	21 423	8 810	.	.	30 233	15 113	15 120
1962	92 586	90 266	91 171	98,5	50 853	3 166	2 042	.	.	23 704	26,0	5 787	- 210	240	.	28 741	4 649	.	.	33 390	15 345	18 045
1963	103 482	100 917	101 250	97,8	55 306	4 480	(2 226)	.	.	26 325	26,0	3 014	- 462	197	.	30 548	5 777	.	.	36 325	17 153	19 172
Royaume-Uni																						
1954	17 724	17 682	18 817	106,2	11 429	(k) 147	722	.	.	(k) 4 685	(k) 24,9	264	+ 23	772	.	6 717	6	.	.	6 723	2 652	4 071
1955	19 152	18 576	20 107	105,0	12 259	161	743	.	.	5 007	24,9	289	+ 19	1 292	.	6 722	9	.	.	6 731	2 786	3 945
1956	19 737	19 122	20 987	106,3	12 424	189	756	.	.	5 226	24,9	315	+ 166	998	.	7 122	6	.	.	7 128	2 868	4 260
1957	19 913	19 292	22 047	110,7	12 776	162	759	.	.	5 490	24,9	382	+ 336	677	.	7 704	3	.	.	7 707	2 894	4 813
1958	19 444	18 889	19 873	102,2	11 750	197	747	.	.	5 049	25,4	318	- 220	66	.	7 162	246	.	.	7 408	2 833	4 575
1959	19 182	18 673	20 509	106,9	12 200	176	784	.	.	5 431	26,5	389	+ 17	3	.	7 567	951	.	.	8 518	2 801	5 717
1960	21 582	20 988	24 694	114,4	14 412	205	527	.	.	6 242	25,3	446	+ 265	282	.	8 680	18	.	.	8 696	3 150	5 548
1961	20 477	19 882	22 439	109,6	13 138	214	532	.	.	5 687	25,3	411	+ 138	23	.	8 098	30	.	.	8 128	2 982	5 146
1962	19 855	19 355	20 819	104,9	12 164	210	511	.	.	5 496	26,4	414	- 350	5	.	6 824	1 102	.	.	7 926	2 903	5 023
1963	20 721	20 225	22 880	110,4	13 729	220	539	.	.	6 018	26,3	431	- 144	5	.	8 501	1 081	.	.	9 582	3 034	6 548

- (a) Im Außenhandel wurden nur die Verträge-erzeugnisse berücksichtigt
 (b) Einschließlich legiertem Gußbruch
 (c) Der Entfall in den verbundenen, nicht unter den Vertrag fallenden Betriebsabteilungen ist nicht einbezogen
 (d) Zollstatistik (ohne gebrauchte Schienen). Der Austausch zwischen den Ländern der Gemeinschaft ist selbst für die Ausfuhren (Spalte 17) auf der Basis der Einfuhrstatistiken der anderen Länder ermittelt worden
 (e) Ermittelt durch Differenzbildung. (Spalte 16 = Spalte 5 + 7 + 8 + 9 + 13 - 10 - 14)
 (f) Geschätzt auf Grund der für die BRD gültigen Relationen
 (g) Errechnet auf der Basis eines Entfallsatzes nach Sektoren, bezogen auf die Marktversorgung mit Rohstahl, ohne Flüssigstahl für Stahlguß. Die angewandten Koeffizienten sind bei den Ländern unterschiedlich: BRD 15,4 %, Frankreich 14,8 %, Italien 12,9 %, Niederlande 12,5 %, UEBL 12,2 %, was 14,5 % für die Gemeinschaft entspricht. Geschätzte Koeffizienten für die USA 17 % und für Großbritannien 15 %
 (h) Unvollständige Erhebung der kleinen ital. Unternehmen, die nicht in Spalte 20 enthaltenen örtlich vorhandenen Schrott verbrauchen
 (i) Hausse = +; Baisse = -
 (k) Schätzungen
 (l) Ab 1. Juli 1959 einschl. Saarland
 (m) Einschließlich Saarland bis 30. Juni 1959
- (a) Dans le commerce extérieur on a considéré seulement les produits du Traité
 (b) Y compris ferrailles de fonte alliée
 (c) Non compris les chutes des services non sidérurgiques (hors Traité) intégrés
 (d) Statistiques douanières (rails usagés non compris). Les échanges entre les pays de la Communauté sont, même pour les exportations (col. 17), établis sur la base des statistiques d'importation des autres pays
 (e) Calculés par différence (col. 16 = col. 5 + 7 + 8 + 9 + 13 - 10 - 14)
 (f) Estimation d'après la proportion existant en Allemagne
 (g) Calculés sur la base d'un taux de chute par secteur appliqué à la consommation apparente d'acier brut non compris l'acier liquide pour moulage. Les taux appliqués varient par pays: Allemagne 15,4 %, France 14,8 %, Italie 12,9 %, Pays-Bas 12,5 %, UEBL 12,2 %, soit pour la Communauté 14,5 %
 (h) Taux estimés pour les USA 17 % et la Grande-Bretagne 15 %
 (i) Recensement incomplet des petites usines italiennes consommant des ferrailles locales non comprises dans la colonne 20
 (j) Hausse = +; Baisse = -
 (k) Estimation
 (l) Y compris la Sarre à partir du 1^{er} juillet 1959
 (m) Y compris la Sarre jusqu'au 30 juin 1959
- (a) Nel commercio estero sono stati considerati soltanto i prodotti del Trattato
 (b) Incluso rottame di ghisa legata
 (c) Non compresi i recuperi delle officine non siderurgiche (fuori trattato) integrate
 (d) Statistiche doganali (rottaie usate non comprese). Gli scambi tra i paesi della Comunità sono basati, anche per le esportazioni, sulle statistiche delle importazioni degli altri paesi
 (e) Calcolati per differenza (col. 16 = 5 + 7 + 8 + 9 + 13 - 10 - 14)
 (f) Stima sulla base della proporzione esistente nella Repubblica Federale di Germania
 (g) Calcolati sulla base di un tasso di ricupero per settore, applicato al consumo apparente di acciaio grezzo, non compreso l'acciaio spillato per getti grezzi. I coefficienti applicati variano secondo i paesi: Germania 15,4 %, Francia 14,8 %, Italia 12,9 %, Paesi Bassi 12,5 %, UEBL 12,2 %, sia per la Comunità 14,5 %
 (h) Coefficienti stimati per gli Stati Uniti 17 % e Gran Bretagna 15 %
 (i) Censimento non completo dei piccoli stabilimenti italiani che consumano rottame locale non compreso nella colonna 20
 (j) Aumento = +; Diminuzione = -
 (k) Stime
 (l) Compresa la Sarre dal 1° luglio 1959
 (m) Compresa la Sarre fino al 30 giugno 1959
- (a) De buitenlandse handel betreft alleen de produkten welke onder het EGKS-Verdrag vallen
 (b) Met inbegrip van schroot van gelegerd ruw-ijzer
 (c) Zonder het schroot van niet onder het Verdrag vallende verbonden bedrijfsafdelingen
 (d) In- en uitvoerstatistieken (uitgezonderd oude rails). Het ruilverkeer van de landen van de Gemeenschap onderling is ook voor de uitvoer (kolom 17) gebaseerd op de invoerstatistieken van de andere landen
 (e) Berekend door verschilvorming (kolom 16 = kolom 5 + 7 + 8 + 9 + 13 - 10 - 14)
 (f) Schatting aan hand van de in Duitsland bestaande verhouding
 (g) Berekend op basis van een afvalpercentage per sector toegepast op het berekend staalverbruik met uitzondering van vloeibaar staal voor gietwerk. De toegepaste percentages variëren per land: Duitsland 15,4 %, Frankrijk 14,8 %, Italië 12,9 %, Nederland 12,5 %, BLEU 12,2 %, hetgeen neerkomt op 14,5 % voor de Gemeenschap. De geschatte percentages voor de VS en Groot-Brittannië bedragen resp. 17 % en 15 %
 (h) Onvolledige enquetering van de kleine italiaanse bedrijven welke plaatselijk aanwezig schroot verbruiken, hetgeen niet is begrepen in kolom 20
 (i) Stijging = +; Daling = -
 (k) Schattingen
 (l) Inclusief Saarland vanaf 1 juli 1959
 (m) Inclusief Saarland t/m 30 juni 1959



Preise

Prix

Prezzi

Prijzen

— Einfuhrpreise
— Grundpreise EGKS

— Prix d'importation
— Prix de base CECA

— Prezzi d'importazione
— Prezzi base CECA

— Invoerprijzen
— Basisprijzen EGKS

Prix moyens C.I.F. (P) en \$/t du minéral de fer en provenance de quelques pays tiers importants et l'indice des prix (I) — 1954 = 100 (1)

Prezzi medi C.I.F. (P) in \$/t del minerale di ferro proveniente da alcuni importanti paesi terzi ed indice dei prezzi (I) — 1954 = 100 (1)

		Sweden Suède		Kanada Canada		Brasilien Brésil		Venezuela Venezuela		Peru Pérou	
		% Fe		56		65		62		60	
		P	I	P	I	P	I	P	I	P	I
Deutschland (2) 1 \$ = (4)	1954	12,93	100	10,36	100	23,04	100	15,02	100	—	—
	1955	12,83	99	12,35	119	20,52	89	13,35	89	17,63	100
	1956	13,88	107	12,59	122	23,52	102	14,87	99	19,24	109
	1957	14,97	116	14,54	140	26,51	115	15,89	106	21,81	124
	1958	14,63	113	14,44	139	22,51	98	15,66	104	18,27	104
	1959	13,10	101	13,21	128	17,59	76	15,15	101	14,06	80
	1960	13,05	101	12,45	120	16,11	70	15,31	102	13,76	78
	1961	13,45	104	12,77	123	15,23	66	15,94	106	14,14	80
	1962	12,96	100	12,66	122	13,93	60	15,32	102	12,80	73
	1963	11,51	89	12,68	122	13,10	57	14,15	94	13,10	74
France (3) 1 \$ = (5)	1954	9,12	100	—	—	19,11	100	—	—	—	—
	1955	12,01	132	—	—	19,98	105	—	—	—	—
	1956	13,99	153	18,77	—	28,56	149	—	—	—	—
	1957	15,28	168	20,13	—	45,78	240	—	—	—	—
	1958	14,54	159	—	—	20,10	105	—	—	—	—
	1959	12,37	136	—	—	17,43	91	—	—	—	—
	1960	13,06	143	—	—	17,16	90	—	—	14,45	—
	1961	12,98	142	11,71	—	16,40	86	—	—	13,17	—
	1962	12,29	135	10,85	—	13,24	69	—	—	11,98	—
	1963	10,49	115	—	—	12,32	64	—	—	—	—
Italia 1 \$ = Lit 625	1954	13,51	100	—	—	18,14	100	—	—	—	—
	1955	13,94	103	—	—	14,30	79	14,65	100	—	—
	1956	16,07	119	25,11	—	21,85	120	16,39	112	—	—
	1957	17,58	130	17,73	—	19,67	108	19,12	131	—	—
	1958	16,21	120	19,56	—	25,13	139	15,59	106	—	—
	1959	13,40	99	9,75	—	20,17	111	13,29	91	—	—
	1960	13,87	103	9,71	—	13,50	74	13,42	92	14,37	—
	1961	13,52	100	10,01	—	14,72	81	12,26	84	12,58	—
	1962	16,23	120	8,82	—	12,44	69	12,67	86	12,82	—
	1963	11,61	86	8,90	—	12,74	70	11,43	78	11,78	—
Nederland 1 \$ = (6)	1954	14,44	100	—	—	19,56	100	—	—	—	—
	1955	13,20	91	11,70	100	18,68	95	—	—	—	—
	1956	14,74	102	14,01	120	21,95	112	—	—	—	—
	1957	15,65	108	15,71	134	27,31	140	—	—	—	—
	1958	15,63	108	11,10	95	18,44	94	—	—	—	—
	1959	12,93	90	9,13	78	14,63	75	—	—	—	—
	1960	12,39	86	8,72	75	16,27	83	—	—	—	—
	1961	12,39	86	8,68	74	15,66	80	—	—	—	—
	1962	11,96	83	8,24	70	16,92	86	—	—	—	—
	1963	10,35	72	8,16	70	12,78	65	—	—	—	—
UEBL \$ = 50 FB	1954	11,12	100	—	—	—	—	—	—	—	—
	1955	11,39	102	—	—	—	—	—	—	—	—
	1956	12,82	115	—	—	12,59	—	13,00	—	—	—
	1957	13,35	120	13,35	—	—	—	—	—	—	—
	1958	12,51	113	10,57	—	—	—	—	—	—	—
	1959	11,41	103	9,49	—	—	—	—	—	—	—
	1960	11,89	107	9,63	—	—	—	—	—	—	—
	1961	11,49	103	9,84	—	—	—	—	—	—	—
	1962	10,78	97	8,43	—	14,16	—	—	—	—	—
	1963	9,64	87	8,24	—	12,70	—	—	—	—	—
EGKS · CECA	1954	12,45	100	10,36	100	22,18	100	15,02	100	—	—
	1955	12,46	100	12,31	119	20,16	91	13,39	89	17,93	100
	1956	13,67	110	12,88	124	23,30	105	15,13	101	19,24	107
	1957	14,61	117	15,10	146	27,28	123	16,87	112	21,81	122
	1958	14,07	113	14,15	137	21,94	99	15,64	104	18,27	102
	1959	12,59	101	12,56	121	17,15	77	14,71	98	14,06	78
	1960	12,70	102	11,79	114	16,12	73	14,69	98	13,78	77
	1961	12,80	103	11,89	115	15,27	69	14,52	97	14,04	78
	1962	12,28	99	11,24	108	13,71	62	14,36	96	12,69	71
	1963	10,79	87	11,59	112	12,90	58	13,12	87	11,18	62

Source: Statistiques douanières

(1) Pour les tonnages importés voir les tableaux 128-134

(2) Sarre comprise à partir du 6.7.1959

(3) Sarre comprise jusqu'au 5.7.1959

(5) 1 \$ = $\left\{ \begin{array}{l} \text{FF 350,— jusqu'au 28.10.1957} \\ \text{FF 420,— jusqu'au 31.12.1958} \\ \text{FF 493,706 jusqu'au 31.12.1959} \\ \text{NF 4,93706 depuis le 1.1.1960} \end{array} \right.$

Fonte: Statistiche doganali

(1) Per i tonnaggi importati vedere tabelle 128-134

(2) Compresa la Sarre dal 6° luglio 1959

(3) Compresa la Sarre fino al 5° luglio 1959

Durchschnittspreise C.I.F. (P) in \$/t von Eisenerz aus einigen wichtigen dritten Ländern und der Preisindex (I) — 1954 = 100 (1)

Gemiddelde prijzen C.I.F. (P) in \$/t van Ijzererts afkomstig uit enige belangrijke derde landen en de prijsindex (I) — 1954 = 100 (1)

II-42

Algerien Algérie		Liberia Libéria		Sierra Leone		Indien Indes		Dritte Länder insgesamt Total pays tiers		% Fe
50		66		60		60		59		
P	I	P	I	P	I	P	I	P	I	
15,25	100	17,73	100	14,68	100	16,98	100	13,60	100	1954
15,22	100	16,92	95	13,04	89	17,78	105	13,74	101	1955
16,92	111	19,19	108	15,58	106	18,52	109	14,96	110	1956
17,86	117	23,08	130	17,35	118	17,09	101	16,57	122	1957
15,83	104	17,99	101	14,31	97	15,26	90	15,52	114	1958
14,61	96	14,56	82	11,72	80	12,89	76	13,65	100	1959
11,45	75	14,49	82	11,43	78	13,15	77	13,24	97	1960
12,23	80	13,55	76	11,53	79	13,09	77	13,56	100	1961
11,22	74	11,92	67	11,46	78	12,54	74	12,86	95	1962
10,98	72	10,77	61	11,26	77	10,96	65	11,72	86	1963
13,78	100	—	—	—	—	20,68	100	14,25	100	1954
14,20	103	—	—	—	—	22,89	111	15,43	108	1955
15,39	112	—	—	—	—	29,93	145	16,74	117	1956
14,26	103	—	—	—	—	34,98	169	18,87	132	1957
13,41	97	—	—	15,71	—	15,75	76	15,19	107	1958
11,67	85	—	—	—	—	14,44	70	13,76	97	1959
11,47	83	12,56	—	12,35	—	15,16	73	13,89	97	1960
11,18	81	—	—	10,70	—	14,53	70	13,14	92	1961
16,93	123	—	—	10,46	—	11,68	56	12,46	87	1962
		9,25	—	—	—	10,50	51	10,78	76	1963
13,49	100	—	—	—	—	17,91	100	14,38	100	1954
12,83	95	20,32	100	—	—	17,01	95	14,81	103	1955
13,78	102	—	—	—	—	21,12	118	18,01	125	1956
14,50	107	21,61	106	—	—	28,46	159	19,59	136	1957
13,50	100	17,44	86	—	—	14,78	83	14,97	104	1958
11,43	85	17,06	84	—	—	10,59	59	12,19	85	1959
9,97	74	17,25	85	—	—	11,98	67	12,15	84	1960
9,09	67	13,91	68	—	—	10,95	61	11,89	83	1961
9,47	70	13,17	65	—	—	10,46	58	12,01	84	1962
8,45	63	9,98	49	—	—	10,35	58	10,95	76	1963
14,80	100	18,63	100	—	—	16,19	100	15,62	100	1954
15,24	103	18,45	99	12,54	100	13,80	85	14,65	94	1955
15,83	107	19,63	105	15,16	121	23,45	145	16,54	106	1956
16,06	109	18,27	98	17,93	143	28,93	179	17,43	112	1957
13,56	92	15,24	82	13,82	110	18,67	115	14,69	94	1958
12,65	85	13,47	72	11,30	90	11,26	70	12,48	80	1959
10,96	74	14,02	75	10,58	84	12,04	74	12,71	81	1960
10,98	74	12,56	67	10,70	85	12,66	78	12,06	77	1961
9,94	67	11,49	62	9,98	80	9,99	62	11,01	70	1962
—	—	8,55	46	8,80	70	10,29	64	9,07	58	1963
12,51	100	—	—	—	—	19,37	100	11,24	100	1954
14,18	113	—	—	—	—	—	—	11,53	103	1955
14,60	117	—	—	—	—	15,69	81	13,02	116	1956
15,13	121	—	—	—	—	38,67	200	13,61	121	1957
12,63	101	—	—	—	—	12,50	65	12,53	111	1958
10,44	83	—	—	—	—	15,51	80	11,41	102	1959
10,68	85	—	—	—	—	12,16	63	11,82	105	1960
10,79	86	—	—	—	—	12,40	64	11,41	102	1961
10,32	82	—	—	—	—	—	—	10,73	95	1962
9,50	76	10,55	—	—	—	—	—	9,66	86	1963
14,34	100	18,02	100	14,68	100	17,04	100	13,37	100	1954
14,80	103	17,25	96	12,98	88	17,68	104	13,56	101	1955
16,10	112	19,29	107	15,49	106	19,90	117	15,01	112	1956
16,51	115	22,17	123	17,53	119	22,50	132	16,52	124	1957
14,15	99	17,26	96	14,12	96	15,11	89	15,00	112	1958
12,14	85	14,28	79	11,50	78	12,13	71	13,13	98	1959
11,11	77	14,42	80	11,05	75	12,89	76	12,98	97	1960
11,23	78	13,30	74	11,12	76	12,56	74	13,00	97	1961
10,73	75	12,16	67	10,76	73	11,48	67	12,30	92	1962
8,88	62	9,94	55	9,84	67	10,69	63	11,04	83	1963

Quelle: Zollstatistiken

(1) Für die eingeführten Mengen sehe man die Tabellen 128-134

(2) Einschließlich Saarland ab 6.7.1959

(3) Einschließlich Saarland bis 5.7.1959

(4) 1 \$ = { DM 4,20 bis 5.3.1961
DM 4,00 ab 6.3.1961

Bron: Douane statistieken

(1) Voor de ingevoerde hoeveelheden zie men de tabellen 128-134

(2) Inclusief Saarland vanaf 6 juli 1959

(3) Inclusief Saarland tot 5 juli 1959

(4) 1 \$ = { Fl. 3,80 tot 5.3.1961
Fl. 3,62 vanaf 6.3.1961

Prix moyens C.I.F. (P) en \$/t du minéral de manganèse en provenance de quelques pays tiers importants et l'indice des prix (I) (1)

Prezzi medi C.I.F. (P) in \$/t del minerale di manganese proveniente da alcuni importanti paesi terzi ed indice dei prezzi (I) (1)

Durchschnittspreise C.I.F. (P) in \$/t von Manganerz aus ausgewählten drittem Ländern und der Preisindex (I) (1)

Gemiddelde prijzen C.I.F. (P) in \$/t van mangaanerts afkomstig uit enige belangrijke derde landen en de prijsindex (I) (1)

1954 = 100

		UdSSR URSS		Agypten Egypte		Marokko Maroc		Südafrik. Union Union Sud-Afric.		Kongo (Leo) Congo (Léo)		Indien Indes		Dritte Länder insgesamt Total pays tiers	
		P	I	P	I	P	I	P	I	P	I	P	I	P	I
Deutschland (BR) (2) 1 \$ = (4)	1954	—	—	22,33	100	54,59	100	26,22	100	61,94	100	45,18	100	44,47	100
	1955	34,96	100	30,92	138	48,42	89	23,48	90	56,46	91	37,98	84	39,01	88
	1956	59,35	170	31,86	143	50,44	107	34,24	131	46,63	75	43,68	97	45,10	101
	1957	79,23	227	85,71	384	76,38	140	49,68	189	76,38	123	56,87	126	58,46	131
	1958	49,80	142	—	—	75,14	138	45,73	174	60,68	98	45,64	101	50,79	114
	1959	45,54	130	56,25	252	75,89	139	22,76	87	47,18	76	37,34	83	42,12	95
	1960	42,34	121	40,69	182	—	—	23,67	90	49,57	80	26,27	58	32,94	74
	1961	40,35	115	43,16	193	39,79	73	22,72	87	36,23	58	25,69	57	30,79	69
	1962	34,74	99	17,86	80	43,99	81	21,35	81	28,58	46	22,15	49	28,15	63
1963	29,01	83	13,76	62	59,19	108	20,18	77	25,66	41	20,12	45	23,89	54	
France (3) 1 \$ = (5)	1954	37,76	100	—	—	42,44	100	34,04	100	—	—	34,29	100	39,58	100
	1955	30,87	82	—	—	35,31	83	29,56	87	48,13	100	32,78	96	33,02	83
	1956	47,33	125	—	—	49,53	117	38,66	114	52,99	110	45,00	131	46,70	118
	1957	61,98	164	—	—	64,61	152	48,51	143	65,68	136	59,98	175	60,93	154
	1958	46,55	123	—	—	53,24	125	48,23	142	49,89	104	39,92	116	48,30	122
	1959	39,56	105	—	—	39,45	93	31,36	92	—	—	30,47	89	36,21	92
	1960	37,80	100	—	—	39,76	94	29,31	86	—	—	29,41	86	35,29	89
	1961	35,63	94	—	—	35,85	84	28,18	83	—	—	27,09	79	33,88	86
	1962	30,70	81	—	—	33,46	79	25,62	75	—	—	22,70	66	30,21	76
1963	25,89	69	—	—	29,14	69	22,95	67	—	—	24,32	71	26,86	68	
Italia 1 \$ = Lit. 625	1954	48,92	100	—	—	56,98	100	40,35	100	56,62	100	50,45	100	48,33	100
	1955	30,01	61	—	—	44,97	79	29,34	73	41,24	73	39,52	78	36,31	75
	1956	56,85	116	—	—	44,11	77	45,62	113	—	—	51,02	101	49,02	101
	1957	63,66	130	—	—	71,59	126	55,23	137	77,96	138	69,12	137	66,18	137
	1958	48,33	99	68,79	—	63,11	111	53,71	133	66,13	117	55,62	110	54,18	112
	1959	23,12	47	42,13	—	35,60	62	24,34	60	42,42	75	15,55	31	30,91	64
	1960	36,74	75	36,17	—	45,16	79	16,04	40	40,39	71	17,10	34	29,41	61
	1961	36,02	74	18,26	—	38,62	68	24,54	61	40,33	71	21,74	73	30,29	63
	1962	31,39	64	12,10	—	40,65	71	—	—	31,90	56	—	—	29,67	61
1963	25,79	53	12,64	—	29,64	52	15,55	39	25,70	45	—	—	20,87	43	
Nederland 1 \$ = (6)	1954	69,46	100	—	—	69,33	100	24,15	100	—	—	—	—	23,42	100
	1955	67,87	98	17,89	100	72,52	105	22,64	94	—	—	—	—	25,75	110
	1956	—	—	19,35	108	80,82	117	26,62	110	75,26	—	55,15	—	26,65	114
	1957	108,72	157	65,85	368	117,02	169	32,74	136	48,99	—	47,23	—	55,40	237
	1958	—	—	21,38	120	109,16	157	45,15	187	—	—	49,24	—	47,75	204
	1959	—	—	15,44	86	96,09	139	43,29	179	—	—	—	—	20,78	89
	1960	61,24	88	15,39	86	91,50	132	26,08	108	—	—	32,50	—	26,88	115
	1961	63,77	92	13,86	77	62,84	91	25,73	107	—	—	—	—	20,04	86
	1962	52,38	75	14,80	83	66,61	96	26,66	110	—	—	—	—	25,09	107
1963	48,00	69	39,09	219	61,78	89	16,30	67	—	—	—	—	48,30	206	
UEBL-BLEU 1 \$ = 50 FF	1954	—	—	—	—	—	—	23,86	100	—	—	38,44	100	26,65	100
	1955	—	—	—	—	—	—	25,06	105	33,95	100	25,15	65	28,10	105
	1956	—	—	—	—	—	—	29,18	122	38,95	115	29,21	76	33,72	127
	1957	—	—	—	—	—	—	32,36	136	35,10	103	38,87	101	36,27	136
	1958	—	—	—	—	—	—	31,29	131	28,28	83	23,46	61	26,38	99
	1959	—	—	15,03	—	—	—	21,13	89	24,99	74	24,37	63	22,59	85
	1960	—	—	15,00	—	88,27	—	23,02	96	24,64	73	24,73	64	22,89	86
	1961	—	—	15,00	—	83,39	—	24,16	101	25,67	76	23,07	60	23,02	86
	1962	27,00	—	14,23	—	74,00	—	22,96	96	24,74	73	23,30	61	22,58	85
1963	20,52	—	14,10	—	77,36	—	19,58	82	25,29	75	19,58	51	19,84	74	
EGKS-CECA	1954	42,05	100	22,91	100	43,85	100	29,56	100	57,02	100	41,33	100	38,67	100
	1955	32,45	77	22,02	96	36,34	83	26,95	91	43,59	76	33,53	81	34,08	88
	1956	51,02	121	26,95	118	49,79	114	35,55	120	43,20	76	43,07	104	44,43	115
	1957	70,16	167	83,88	366	65,61	150	46,26	156	47,26	83	57,68	140	58,25	151
	1958	47,66	113	32,30	141	54,52	124	44,96	152	48,15	84	40,58	98	46,50	120
	1959	41,42	98	20,04	87	40,52	92	26,85	91	37,91	66	32,38	78	35,16	91
	1960	39,75	95	18,35	80	40,76	93	25,51	86	34,18	60	26,41	64	32,27	83
	1961	37,82	90	15,42	67	36,42	83	25,18	85	32,39	57	25,59	62	30,27	78
	1962	31,96	76	14,21	62	34,37	78	22,87	77	26,33	46	22,87	55	28,37	73
1963	26,32	63	13,24	58	30,20	69	20,18	68	24,93	44	20,93	51	24,43	63	

Source: Statistiques douanières

- (1) Pour les tonnages importés voir les tableaux 128-134
- (2) Sarre comprise à partir du 6.7.1959
- (3) Sarre comprise jusqu'au 5.7.1959
- (5) 1 \$ = $\left\{ \begin{array}{l} \text{FF 350, — jusqu'au 28.10.1957} \\ \text{FF 420, — jusqu'au 31.12.1958} \\ \text{FF 493,706 jusqu'au 31.12.1959} \\ \text{NF 4,93706 depuis le 1.1.1960} \end{array} \right.$

Fonte: Statistiche doganali

- (1) Per i tonnaggi importati vedere tabelle 128-134
- (2) Compresa la Sarre dal 6° luglio 1959
- (3) Compresa la Sarre fino al 5° luglio 1959

Quelle: Zollstatistiken

- (1) Für die eingeführten Mengen sehe man die Tabellen 128-134
- (2) Einschließlich Saarland ab 6.7.1959
- (3) Einschließlich Saarland bis 5.7.1959
- (4) 1 \$ = $\left\{ \begin{array}{l} \text{DM 4,20 bis 5.3.1961} \\ \text{DM 4,00 ab 6.3.1961} \end{array} \right.$

Bron: Douane statistieken

- (1) Voor de ingevoerde hoeveelheden zie men de tabellen 128-134
- (2) Inclusief Saarland vanaf 6 juli 1959
- (3) Inclusief Saarland tot 5 juli 1959
- (6) 1 \$ = $\left\{ \begin{array}{l} \text{Fl. 3,80 tot 5.3.1961} \\ \text{Fl. 3,62 vanaf 6.3.1961} \end{array} \right.$

Prix moyens d'importation et d'exportation de l'ensemble des catégories de ferraille en \$/t (Prix C.I.F.)

Prezzi medi dell'importazione ed esportazione dell'insieme delle categorie di rottame in \$/t (Prezzi C.I.F.)

Durchschnittliche Ein- und Ausführpreise aller Schrottsorten insgesamt in \$/t (C.I.F.-Preise)


Gemiddelde in- en uitvoerprijzen van alle soorten schroot tezamen in \$/t (C.I.F. prijzen)

11-44

Jahr · Année Anno · Jaar	Deutschland	France	Italia	Nederland	UEBL/BLEU	EGKS/CECA
<i>Einfuhrpreise · Prix d'importation · Prezzi dell'importazione · Invoerprijzen</i>						
1953	56,32	53,96	33,07	61,91	35,51	60,05
1954	43,21	36,92	67,28	38,59	36,91	42,50
1955	55,49	55,55	57,83	51,25	50,85	53,67
1956	73,28	70,01	77,90	69,10	72,30	71,38
1957	75,43	70,74	80,18	77,21	64,76	76,27
1958	51,78	39,89	56,62	52,77	39,84	52,19
1959	40,69	30,12	40,17	42,54	35,23	40,93
1960	47,53	39,88	54,44	45,21	43,80	46,74
1961	52,62	49,02	55,92	44,91	41,76	48,47
1962	46,59	37,25	42,77	39,11	36,07	40,10
1963	34,87	31,27	38,54	35,11	33,01	35,21
<i>Ausfuhrpreise · Prix d'exportation · Prezzi dell'esportazione · Uitvoerprijzen</i>						
1953	39,69	46,40	126,00	36,03	44,93	41,96
1954	30,91	33,66	86,11	25,31	32,28	31,19
1955	52,26	54,84	46,25	34,05	43,90	45,74
1956	56,00	64,62	68,87	38,99	57,59	52,18
1957	59,59	68,52	65,00	42,52	63,82	55,14
1958	37,13	56,77	636,36	35,53	48,09	38,15
1959	60,97	99,11	172,49	49,71	43,65	54,76
1960	100,26	79,63	297,05	40,74	49,58	73,35
1961	75,74	54,43	246,51	23,16	54,35	49,35
1962	43,02	56,16	59,27	35,08	50,53	43,66
1963	59,45	58,49	115,07	72,71	106,17	62,17

Source: Statistiques douanières
Quelle: Außenhandelsstatistiken
Fonte: Statistiche doganali
Bron: Douanestatistieken

N.B. — Pour les quantités voir les tableaux 115-118
N.B. — Für die Mengen sehe man die Tabellen 115-118
N.B. — Per le quantità vedere le tabelle 115-118
N.B. — Voor de hoeveelheden zie men de tabellen 115-118



Roheisen-, Stahl- und Schrottpreise

Prix de la fonte, de l'acier et de la ferraille

Prezzi della ghisa, dell'acciaio e del rottame

Prijzen van ruwijzer, staal en schroot

Entwicklung der Roheisen-, Stahl- und Schrottpreise in den Ländern der Gemeinschaft

Mit den folgenden Übersichten setzen wir die Reihe der Preisveröffentlichungen für Roheisen, Stahl und Schrott bis Juli 1964 fort (1)

Die in den Übersichten angegebenen Stichtage sind nicht unbedingt mit dem Datum der tatsächlichen Änderung der Grundpreise identisch, die auch zwischen diesen Stichtagen vorgenommen worden sein kann.

Die Preisangaben für Stahl geben die *Grundpreise* wieder, wie sich aus den bei der Hohen Behörde hinterlegten Preislisten ergeben.

Diese von den Werken hinterlegten Preise entsprechen jedoch nicht immer den tatsächlich angewandten Marktpreisen. Vorübergehend wurden sie durch die auf Grund der Entscheidung Nr. 2/54 gestatteten Abweichungen nach oben und unten um 2,5 % im Durchschnitt (sogenannter Monnet-Rabatt während der Zeit vom 1. Februar 1954 bis 1. Januar 1955) beeinflusst. Ausserdem ergeben sich Abweichungen von den veröffentlichten Listenpreisen durch das den Werken zustehende Recht der Angleichung auf die Preislisten anderer Unternehmen der Gemeinschaft sowie auf die Bedingungen von Unternehmen in Ländern ausserhalb der Gemeinschaft.

Bei Schrott handelt es sich um Inlandspreise. Bekanntlich wurden jedoch wegen des erhöhten Schrotbedarfes der Stahlwerke in der Gemeinschaft, der zu beträchtlichen Einfuhren aus dritten Ländern geführt hatte, zwei Arten von Ausgleichumlagen eingeführt: die eine, um die Preise für Einfuhrschrott aus dritten Ländern an diejenigen der Gemeinschaft anzupassen (über Einzelheiten vgl. Amtsblatt der EGKS Nr. 8 vom 9. Juni und Nr. 13 vom 15. Dezember 1953, Nr. 4 vom 30. März 1954 und Nr. 8 vom 30. März 1955), und die andere, um in den Stahlwerken den Schrottverbrauch zugunsten des Roheisenverbrauchs einzuschränken. (Vgl. Amtsblatt der EGKS Nr. 18 vom 26. Juli 1955 und Nr. 4 vom 22. Februar 1956).

Die Geltungsdauer sämtlicher Entscheidungen der Hohen Behörde über die finanziellen Einrichtungen für den Ausgleich des Einfuhrschrotts und der Schrotteinsparung lief am 31. März 1956 ab. Sie wurde nach Zustimmung des Ministerrats bis zu einer Neuordnung des Schrottmarktes mehrfach verlängert. Eine Neuregelung erfolgte durch die Entscheidung Nr. 2/57 vom 26. Januar 1957 (Amtsblatt der EGKS vom 28. Januar 1957) „über die Schaffung einer finanziellen Einrichtung zur Sicherstellung einer gleichmässigen Schrottversorgung des gemeinsamen Marktes.“ (2).

Diese Entscheidung wurde durch die Entscheidung Nr. 14/58 (Amtsblatt der europäischen Gemeinschaften vom 30. Juli 1958) berichtigt; und durch die Entscheidungen Nr. 16/58 (Amtsblatt der europäischen Gemeinschaften vom 24. Juli 1958) und Nr. 18/58 (Amtsblatt der europäischen Gemeinschaften vom 19. Oktober 1958) wurde das durch die Entscheidung Nr. 2/57 geschaffene Ausgleichssystem praktisch bis zum 30.11.1958 verlängert.

Seit Monat März 1959, in dem die letzten durch das Ausgleichssystem belasteten Mengen in der Gemeinschaft eingegangen sind, sind die internen Preise (Verkaufs- und Einstandspreise) des von den Werken zugekauften Schrotts nicht mehr durch die Ausgleichszahlungen für Einfuhrschrott beeinflusst.

In der VI. Tabelle, erste Spalte, werden die bis zum Auslaufen der Entscheidung Nr. 2/57 zu zahlenden Umlagebeträge für Zukaufschrott im Rahmen des Ausgleichs für Einfuhrschrott angegeben.

(1) Vgl. die bisherigen Veröffentlichungen in den Statistischen Informationen ab 2. Jg. Nr. 2, Februar/März 1955 (S. 11 ff.) letzte Veröffentlichung « Eisen und Stahl », Nr. 4/1963.

(2) Vgl. Entscheidung Nr. 10/56 vom 7. März 1956, Amtsblatt der EGKS vom 15. März 1956, Entscheidung Nr. 24/56, Amtsblatt der EGKS vom 27. Juni 1956, Entscheidung Nr. 31/56, Amtsblatt der EGKS vom 18. Oktober 1956.

Évolution des prix de la fonte, de l'acier et de la ferraille dans les pays de la Communauté

Dans les tableaux qui suivent, nous mettons à jour, jusqu'en juillet 1964 (1) la publication régulière des prix de l'acier, de la fonte et de la ferraille.

Les jours de référence indiqués dans les tableaux ne coïncident pas nécessairement avec la date de la modification effective des prix de base qui a pu intervenir entre deux de ces jours.

Les prix indiqués pour l'acier reproduisent les prix de base résultant des barèmes de prix déposés auprès de la Haute Autorité.

Les prix ainsi publiés par les usines ne correspondent cependant pas toujours aux prix effectivement pratiqués sur les marchés. Ils ont été influencés provisoirement par les écarts en plus et en moins de 2,5 % en moyenne, autorisés en vertu de la décision n° 2-54 (réduction appelée « rabais-Monnet » pendant la période du 1. février 1954 au 1. janvier 1955). D'autre part, des écarts par rapport aux prix de barème publiés résultent du droit qui appartient aux usines de s'aligner sur les barèmes de prix d'autres entreprises de la Communauté ainsi que sur les conditions des entreprises des pays tiers.

Pour la ferraille, il s'agit des prix commerciaux intérieurs. Rappelons à ce sujet qu'en raison des besoins intenses de ferraille de la sidérurgie de la Communauté, qui ont conduit à de très fortes importations en provenance des pays tiers, deux mécanismes de péréquation ont été institués, l'un pour égaliser les prix de ferraille importée des pays tiers avec le prix de la Communauté (voir détails dans le Journal officiel de la CECA, n° 8 du 9 juin et n° 13 du 15 décembre 1953, n° 4 du 30 mars 1954 et n° 8 du 30 mars 1955), l'autre pour encourager la consommation de fonte de préférence à la ferraille, dans les aciéries (voir Journal officiel de la CECA, n° 18 du 26 juillet 1955 et n° 4 du 22 février 1956).

Toutes les décisions de la Haute Autorité concernant les mécanismes financiers pour la péréquation des ferrailles importées et des économies de ferraille expiraient le 31 mars 1956. La Haute Autorité, sur avis conforme du Conseil de ministres, a décidé plusieurs fois de suite, en attendant une réorganisation du marché de la ferraille, de les proroger provisoirement (2). Une nouvelle réglementation est maintenant applicable par décision n° 2-57 du 26 janvier 1957 (Journal officiel de la CECA du 28 janvier 1957) « instituant un mécanisme financier permettant d'assurer l'approvisionnement régulier en ferraille du marché commun ».

Cette décision a été modifiée par les décisions 14-58 (Journal officiel des Communautés européennes du 30 juillet 1958), et 16-58 (Journal officiel des Communautés européennes du 24 juillet 1958).

Le système de péréquation ainsi établi par la décision 2-57 a été prolongé pratiquement par la décision 18-58 (Journal officiel des Communautés européennes du 19 octobre 1958) jusqu'au 30 novembre 1958.

Depuis le mois de mars 1959, mois au cours duquel les derniers tonnages pris en charge par la péréquation ont été reçus dans la Communauté, les prix internes (de vente et de révente) de la ferraille achetée par les usines ne sont plus influencés par la péréquation des ferrailles importées.

Dans la première colonne du tableau VI, on donne les prélèvements perçus sur la ferraille d'achat dans le cadre de la péréquation des prix de la ferraille importée et ceci jusqu'à la fin de l'application de la décision 2-57.

(1) Voir les publications précédentes dans les Informations statistiques, à partir du n° 2, de la 2^e année: février-mars 1955 (p. 11 et ss.) dernière publication: Bulletin Statistique « Sidérurgie » n° 4/1963.

(2) Décision n° 10-56 du 7 mars 1956, Journal officiel de la C.E.C.A. du 15 mars 1956. Décision n° 24-56, Journal officiel de la C.E.C.A. du 27 juin 1956. Décision n° 31-56, Journal officiel de la C.E.C.A. du 18 octobre 1956.

Evoluzione dei prezzi della ghisa, dell'acciaio e del rottame nei paesi della comunità

Le tabelle che seguono hanno lo scopo di aggiornare, fino al luglio 1964 (1), la pubblicazione regolare dei prezzi dell'acciaio, della ghisa e del rottame.

I giorni di riferimento indicati nella tabella non coincidono necessariamente con la data della modifica effettiva dei prezzi base che può essere avvenuta nel periodo di tempo intercorrente fra due di questi giorni.

I dati relativi ai prezzi per l'acciaio rispecchiano i prezzi base risultanti dai listini depositati presso l'Alta Autorità.

Tuttavia non sempre i prezzi notificati dalle imprese corrispondono ai prezzi effettivamente praticati sul mercato. Temporaneamente essi sono stati influenzati dagli scarti medi in più e in meno del 2,5 % (il cosiddetto ribasso Monnet per il periodo 1° febbraio 1954 — 1° gennaio 1955) consentiti a sensi della decisione n° 2-54. Divari dai listini prezzi pubblicati sono provocati anche dalla facoltà riconosciuta alle imprese di allinearsi sui listini di altre imprese della Comunità, nonché sulle condizioni praticate da imprese in paesi non membri della Comunità.

Per il rottame si tratta di prezzi commerciali interni. A tale riguardo, ricordiamo che a motivo del considerevole fabbisogno di rottame da parte dell'industria siderurgica della Comunità, fabbisogno che ha spinto ad effettuare notevoli importazioni dai paesi terzi, sono stati istituiti due meccanismi di perequazione: il primo per allineare il prezzo del rottame importato dai paesi terzi sul prezzo della Comunità (cfr. i particolari nella Gazzetta Ufficiale della CECA, N° 8 del 9 giugno 1953, N° 13 del 15 dicembre 1953, N° 4 del 30 marzo 1954 e N° 8 del 30 marzo 1955), il secondo per incoraggiare le acciaierie a consumare la ghisa in luogo del rottame (cfr. Gazzetta Ufficiale della CECA, N° 18 del 26 luglio 1955 e N° 4 del 22 febbraio 1956).

Tutte le decisioni dell'Alta Autorità, relative ai meccanismi finanziari per la perequazione del rottame importato e delle economie di rottame, erano valide fino al 31 marzo 1956. In attesa di una riorganizzazione del mercato del rottame, l'Alta Autorità ha deciso più volte, su parere conforme del Consiglio dei Ministri, di prorogare provvisoriamente tali decisioni (2). Attualmente è applicabile la nuova regolamentazione contenuta nella decisione N° 2-57 del 26 gennaio 1957 (Gazzetta Ufficiale delle Comunità Europee del 28 gennaio 1957), « che istituisce un meccanismo finanziario suscettibile di assicurare l'approvvigionamento regolare di rottame del Mercato comune ».

Tale decisione è stata modificata dalle decisioni N° 14-58 (Gazzetta Ufficiale delle Comunità Europee del 30 luglio 1958) e N° 16-58 (Gazzetta Ufficiale delle Comunità Europee del 24 luglio 1958).

Il sistema di perequazione istituito dalla decisione N° 2-57 è stato praticamente prorogato fino al 30 novembre 1958 dalla decisione N° 18-58 (Gazzetta Ufficiale delle Comunità Europee del 19 ottobre 1958).

Fin dal mese di marzo 1959, mese nel corso del quale furono ricevuti nella Comunità gli ultimi tonnellaggi presi a carico dalla perequazione i prezzi interni (di vendita e di costo) del rottame di ferro acquistato dagli stabilimenti non sono più influenzati dalla perequazione dei rottami di ferro importati.

Nella prima colonna della tabella VI figurano i prelievi percepiti sul rottame d'acquisto nel quadro della perequazione dei prezzi del rottame importato, ciò fino al termine dell'applicazione della decisione 2-57.

(1) Cfr. le precedenti pubblicazioni nelle Informazioni statistiche a partire dal n° 2 dell'anno 2°, febbraio/marzo 1955 (pag. 11 e segg.) ultima pubblicazione, Bollettino Statistico « Siderurgia » n° 4/1963.

(2) Decisione n° 10-56 del 7 marzo 1956, Gazzetta Ufficiale della C.E.C.A. del 15 marzo 1956. Decisione n° 24-56, Gazzetta Ufficiale della Comunità del 27 giugno 1956. Decisione n° 31-56, Gazzetta Ufficiale della C.E.C.A. del 18 ottobre 1956.

Ontwikkeling van de prijzen van ruwijzer, staal en schroot in de landen van de gemeenschap

Met de navolgende overzichten wordt de reeks publicaties betreffende de prijzen van ruwijzer, staal en schroot tot juli 1964 bijgewerkt (1).

De in de overzichten aangegeven pijldata komen niet steeds nauwkeurig overeen met de datum der werkelijke wijziging van de basisprijzen, deze wijziging kan ook op tussen deze pijldata gelegen tijdstippen hebben plaatsgevonden.

In de prijsopgaven voor staal zijn de basisprijzen vermeld, zoals uit de bij de Hoge Autoriteit ingediende prijslijsten blijkt.

Deze door de fabrieken ingediende prijzen komen echter niet steeds met de werkelijk toegepaste marktprijzen overeen. Tijdelijk werden zij door de op grond van de beschikking N° 2-54 toegestane afwijkingen naar boven en naar beneden met gemiddeld 2,5 % (zogenaaamde Monnet-korting gedurende de periode 1 februari 1954 tot 1 januari 1955) beïnvloed. Bovendien ontstaan afwijkingen van de gepubliceerde prijzen van de prijslijsten als gevolg van het recht van de fabrieken op aanpassing aan de prijslijsten van andere ondernemingen van de Gemeenschap alsmede aan de voorwaarden van ondernemingen in landen buiten de Gemeenschap.

Inzake schroot betreft het hier de prijzen voor de binnenlandse markt. Zoals bekend, werden echter vanwege de toenemende behoefte aan schroot van de staalfabrieken in de Gemeenschap, die tot een aanzienlijke import uit derde landen geleid had, twee soorten vereveningsheffingen ingevoerd. De ene dient ter aanpassing van de prijzen voor uit derde landen ingevoerd schroot aan de prijzen van de Gemeenschap (zie voor bijzonderheden Publikatieblad van de EGKS n° 8 van 9 juni, en n° 13 van 15 december 1953, n° 4 van 30 maart 1954, en n° 8 van 30 maart 1955), en de andere om in de staalfabrieken het gebruik van schroot te beperken ten gunste van het gebruik van ruwijzer (vergelijk Publikatieblad van de EGKS, n° 18 van 26 juli 1955, en n° 4 van 22 februari 1956).

De geldigheidsduur van alle beschikkingen van de Hoge Autoriteit inzake de financiële voorzieningen voor de verevening van ingevoerd schroot en de bezuiniging op schroot liep op 31 maart 1956 af. Na verkregen instemming van de Raad van Ministers werd deze geldigheidsduur meermalen verlengd totdat een nieuwe regeling voor de schrootmarkt tot stand zou komen. Een nieuwe regeling werd van kracht door Beschikking n° 2-57 van 26 januari 1957 (Publikatieblad van de EGKS, n° 4 van 28 januari 1956) „met betrekking tot de oprichting van een financiële instelling ter verzekering van een gelijkmatige schrootvoorziening van de gemeenschappelijke markt” (2).

Deze beschikking werd bij Beschikking n° 14-58 (Publikatieblad van de Europese Gemeenschappen n° 10 van 30 juli 1958) gerectificeerd, en bij Beschikkingen n° 16-58 (Publikatieblad van de Europese Gemeenschappen n° 10 van 30 juli 1958) en n° 18-58 (Publikatieblad van de Europese Gemeenschappen n° 20 van 19 oktober 1958), werd het bij Beschikking n° 2-57 ingevoerde vereveningsstelsel praktisch tot en met 30 november 1958 verlengd.

Sinds maart 1959, toen de laatste door het vereveningsstelsel belaste hoeveelheden in de Gemeenschap werden ingevoerd, worden de interne prijzen (verkoop- en kostprijzen) van het door de fabrieken aangekochte schroot niet meer beïnvloed door de vereveningsheffingen op geïmporteerd schroot.

In de eerste kolom van de tabel VI worden de tot aan het aflopen van de Beschikking n° 2-57 te betalen heffingsbedragen voor aankoopsschroot in het kader van de verevening voor ingevoerd schroot aangegeven.

(1) Vergelijk de publicaties tot op heden in de Statistische Informaties van de 2° jaargang n° 2, februari/maart 1955 (blz. 11 e.v.) laatste publicatie Statistisch Handboek « IJzer en Staal », n° 4/1963.

(2) Vergelijk Beschikking n° 10-56 van 7 maart 1956, Publikatieblad van de E.G.K.S. n° 7 van 15 maart 1956, Beschikking n° 24-56, Publikatieblad van de E.G.K.S. n° 15 van 27 juni 1956, Beschikking n° 31-56, Publikatieblad van de E.G.K.S. n° 23 van 18 oktober 1956.

(Analyse - Analisi : P 0,08—0,12 %, Mn 2—3 %)
(Nederland P —0,10 max.)

Preise am: Prix au: Prezzi al: Prij op:	Deutschland (BR)	Belgique	France	Italia	Nederland
	Frachtbasis · Parité · Parità · Pariteitspunt				
	Siegen	Charleroi	Longwy	Genova	Beverwijk
20. 5.1953	58,28	64,20	67,89	64,—	61,59
1. 2.1954	54,77	64,20	67,89	64,—	61,59
25. 1.1955	51,91 (b)	58,70	58,86	64,—	62,09
10. 3.1955	51,91 (b)	64,20	61,43	64,—	62,09
1. 5.1955	51,91 (b)	64,20	61,43	68,80	62,09
1. 7.1955	53,15 (b)	64,20	61,43	68,80	62,09
10.10.1955	53,15 (b)	64,20	62,86	68,80	68,17
1. 2.1956	53,15 (b)	69,40	65,71	68,80	68,17
10. 9.1956	56,—	72,40 (i)	71,43	70,40	73,18
1. 2.1957	66,29	80,10 (i)	78,57	88,—	81,75
1. 7.1957	66,29	80,70 (i)	82,57	88,—	81,75
10. 8.1957	66,29	80,10 (i)	82,57	88,—	81,75
1.10.1957	66,29	80,10 (i)	82,57	88,—	81,75
15. 4.1958	68,34 (c)	80,10 (i)	76,19	57,60 (j)	81,75
10. 9.1958	63,66 (d)	80,10 (i)	76,19	57,60 (j)	81,75
13.11.1958	63,66 (d)	80,10 (i)	76,19	57,60 (j)	81,75
24. 4.1959	60,23 (e)	80,10 (i)	65,83	57,60 (j)	81,75
1. 7.1959	60,23 (e)	63,— (i)	65,83	57,60 (j)	81,75
15. 2.1960	60,23 (e)	63,— (i)	65,83	57,60 (j)	81,75
1. 4.1960	52,57 (f)	63,— (i)	65,83	57,60 (j)	81,75
23. 8.1961	55,20 (f)	63,— (i)	65,83	57,60 (j)	72,69
20. 6.1962	52,80 (f) (g)	63,— (i)	65,83	57,60 (j)	72,69
1. 1.1963	50,40 (f) (h)	61,— (i)	65,83	54,40 (j)	70,07 (k)
1. 7.1963	50,40 (f) (h)	61,— (i)	65,83	54,40 (j)	64,82 (l)
1. 7.1964	52,50 (f) (h)	61,— (i)	65,83	54,40 (j)	68,23 (l)

(a) Les prix s'entendent hors taxes. Les prix de barème pour la Belgique et les Pays-Bas ont été convertis conformément à l'analyse ci-dessus. I prezzi s'intendono al netto delle tasse. I prezzi dei listini per il Belgio e i Paesi Bassi sono stati convertiti conformemente all'analisi di cui sopra

(b) Rabais de \$ 2,98 (DM 12,50) inclus (*)
Sconto di \$ 2,98 (DM 12,50) incluso (*)

(c) Rabais de \$ 1,07 (DM 4,50) inclus (*)
Sconto di \$ 1,07 (DM 4,50) incluso (*)

(d) Rabais de \$ 5,95 (DM 25,—) inclus (*)
Sconto di \$ 5,95 (DM 25,—) incluso (*)

(e) Rabais de \$ 9,52 (DM 40,—) inclus (*)
Sconto di \$ 9,52 (DM 40,—) incluso (*)

(f) Parité: Oberhausen
Parità: Oberhausen

(g) Rabais de \$ 2,50 (DM 10,—) inclus (*)
Sconto di \$ 2,50 (DM 10,—) incluso (*)

(h) Rabais de \$ 5,— (DM 20,—) inclus (*)
Sconto di \$ 5,— (DM 20,—) incluso (*)

(i) Parité: Monceau-sur-Sambre
Parità: Monceau-sur-Sambre

(j) Prix d'ILVA (Italsider). Parité: Piombino
Prezzi ILVA (Italsider). Parità: Piombino

(k) Rabais temporaire de \$ 2,76 (Fl 10,—) inclus
Sconto temporaneo di \$ 2,76 (Fl 10,—) incluso

(l) Rabais temporaire de \$ 8,29 (Fl 30,—) inclus
Sconto temporaneo di \$ 8,29 (Fl 30,—) incluso

N.B. (*) (lorsque la totalité des fournitures provient des pays de la Communauté)
(se la totalità delle forniture proviene dai paesi della Comunità)

(a) Die Preise verstehen sich ausschließlich Steuern. Die Listenpreise für Belgien und die Niederlande sind auf obenstehende Analyse umgerechnet. Prijzen exclusief belastingen. De basisprijzen voor België en Nederland zijn volgens bovenstaande analyse omgerekend

(b) Einschließlich Rabatt von \$ 2,98 (DM 12,50), (*)
Incl. een korting van \$ 2,98 (DM 12,50), (*)

(c) Einschl. Rabatt von \$ 1,07 (DM 4,50), (*)
Incl. een korting van \$ 1,07 (DM 4,50), (*)

(d) Einschließlich Rabatt von \$ 5,95 (DM 25,—), (*)
Incl. een korting van \$ 5,95 (DM 25,—), (*)

(e) Einschl. Rabatt von \$ 9,52 (DM 40,—), (*)
Incl. een korting van \$ 9,52 (DM 40,—), (*)

(f) Frachtbasis: Oberhausen
Pariteitspunt: Oberhausen

(g) Einschließlich Rabatt von \$ 2,50 (DM 10,—), (*)
Incl. een korting van \$ 2,50 (DM 10,—), (*)

(h) Einschließlich Rabatt von \$ 5,— (DM 20,—), (*)
Incl. een rabat van \$ 5,— (DM 20,—), (*)

(i) Frachtbasis: Monceau-sur-Sambre
Pariteitspunt: Monceau-sur-Sambre

(j) Preis der ILVA (Italsider). Frachtbasis Piombino
Prij van de ILVA (Italsider). Pariteitspunt: Piombino

(k) Einschl. zeitweiligem Rabatt von \$ 2,76 (Fl 10,—)
Incl. een tijdelijke korting van \$ 2,76 (Fl 10,—)

(l) Einschließlich zeitweiligem Rabatt von \$ 8,29 (Fl 30,—)
Incl. een tijdelijke korting van \$ 8,29 (Fl 30,—)

N.B. (*) wenn der Abnehmer seine gesamten Roheisenbezüge von Hochofenwerken der Gemeinschaft bezieht
indien de afnemer zijn ruwlijzeraankopen geheel van hoogovenbeur drijven binnen de Gemeenschap betreft

Prix pour la fonte phosphoreuse de moulage (a)

Preise für Gießereirohisen (a)

Prezzi per la ghisa fosforosa per getti (a)

Prijzen van gieterij-ijzer (a)

II-46

(Analyse - Analisi : P 1,4—2,0 %; Nederland P 1,4 — 1,6 %)

\$/t

Preise am: Prix au: Prezzi al: Prij op:	Deutschland (BR)	Belgique	France	Italia	Nederland
	Frachtbasis · Parité · Parità · Pariteitspunt				
	Oberhausen	Musson	Longwy	Trieste	Beverwijk
20. 5.1953	65,16	56,—	55,14	68,80 (j)	55,75
1. 2.1954	65,16	53,50	55,14	68,80 (j)	55,75
25. 1.1955	65,16	53,50	55,14	68,80 (k)	59,25
10. 3.1955	65,16	53,50	55,14	70,40	59,25
1. 5.1955	65,16	56,—	55,14	72,80	59,25
1. 7.1955	66,67	56,—	55,14	72,80	59,25
10.10.1955	66,67	56,—	55,14	72,80	63,—
1. 2.1956	65,17 (b)	61,—	55,14	76,—	63,—
10. 9.1956	65,17 (b)	64,50	59,43	76,—	68,—
1. 2.1957	70,72 (b)	70,—	63,—	89,60	74,25
1. 7.1957	70,72 (b)	71,50	63,—	89,60	74,25
10. 8.1957	70,72 (b)	71,50	66,71	89,60	74,25
18.10.1957	70,72 (b)	71,50	66,71	89,60	74,25
15. 4.1958	73,14 (c)	63,—	63,10	64,—	74,25
10. 9.1958	73,14 (c)	63,—	63,10	64,—	74,25
13.11.1958	73,14 (c)	63,—	63,10	64,—	74,25
24. 3.1959	65,71 (d)	63,—	57,67 (h)	64,—	74,25
1. 7.1959	61,14 (e)	63,—	57,26 (i)	64,—	74,25
15. 2.1960	61,14 (e)	55,—	57,26 (i)	64,—	74,25
1. 4.1960	61,14 (e)	55,—	57,26 (i)	64,—	74,25
23. 8.1961	64,20 (f)	55,—	57,26 (i)	64,—	64,82
20. 6.1962	61,80 (f)	55,—	57,26 (i)	64,—	64,82
1. 1.1963	59,40 (g)	55,—	57,26 (i)	59,20	62,85 (l)
1. 7.1963	59,40 (g)	55,—	57,26 (i)	59,20	57,61 (m)
1. 1.1964	59,40 (g)	55,—	57,26 (i)	59,20	57,61 (m)
1. 7.1964	55,92 (n)	55,—	57,12 (o)	59,20	57,61 (m)

(a) Les prix s'entendent hors taxes
I prezzi s'intendono al netto delle tasse

(b) Rabais de \$ 1,57 (DM 6,60) inclus (*)
Sconto di \$ 1,57 (DM 6,60) incluso (*)

(c) Rabais de \$ 2,50 (DM 10,—) inclus (*)
Sconto di \$ 2,50 (DM 10,—) incluso (*)

(d) Rabais de \$ 10,12 (DM 42,50) inclus (*)
Sconto di \$ 10,12 (DM 42,50) incluso (*)

(e) Rabais de \$ 14,88 (DM 62,50) inclus (*)
Sconto di \$ 14,88 (DM 62,50) incluso (*)

(f) Rabais de \$ 15,63 (DM 69,50) inclus (*)
Sconto di \$ 15,63 (DM 69,50) incluso (*)

(g) Rabais de \$ 5,63 (DM 22,50) inclus (*)
Sconto di \$ 5,63 (DM 22,50) incluso (*)

(h) Rabais temporaire de 2,5 % inclus (*)
Sconto temporaneo di 2,5 % incluso (*)

(i) Rabais temporaire de 2,5 % et prime exceptionnelle de \$ 0,41 (Ffr 2) inclus (*)
Sconto temporaneo di 2,5 % e premio eccezionale di \$ 0,41 (Ffr 2) incluso (*)

(j) Parité Genova-Campi
Parità Genova-Campi

(k) Parité Milano-Farini
Parità Milano-Farini

(l) Rabais temporaire de \$ 2,07 (Fl 7,50) inclus
Sconto temporaneo di \$ 2,07 (Fl 7,50) incluso

(m) Rabais temporaire de \$ 7,60 (Fl 27,50) inclus
Sconto temporaneo di \$ 7,60 (Fl 27,50) incluso

(n) Rabais de \$ 9,25 (DM 37,—) inclus
Sconto di \$ 9,25 (DM 37,—) incluso

(o) Rabais temporaire de \$ 2,03 (FF. 10,—) inclus
Sconto temporaneo di \$ 2,03 (FF. 10,—) incluso

N.B. (*) (lorsque la totalité des fournitures provient des pays de la Communauté)
(se la totalità delle forniture proviene dai paesi della Comunità)

(a) Die Preise verstehen sich ausschließlich Steuern
Prijzen exclusief belastingen

(b) Einschließlich Rabatt von \$ 1,57 (DM 6,60), (*)
Inclusief een korting van \$ 1,57 (DM 6,60), (*)

(c) Einschließlich Rabatt von \$ 2,50 (DM 10,—), (*)
Inclusief een korting van \$ 2,50 (DM 10,—), (*)

(d) Einschließlich Rabatt von \$ 10,12 (DM 42,50), (*)
Inclusief een korting van \$ 10,12 (DM 42,50), (*)

(e) Einschließlich Rabatt von \$ 14,88 (DM 62,50), (*)
Inclusief een korting van \$ 14,88 (DM 62,50), (*)

(f) Einschließlich Rabatt von \$ 15,63 (DM 69,50), (*)
Inclusief een korting van \$ 15,63 (DM 69,50), (*)

(g) Einschließlich Rabatt von \$ 5,63 (DM 22,50), (*)
Inclusief een korting van \$ 5,63 (DM 22,50), (*)

(h) Einschließlich zeitweiligem Rabatt von 2,5 %, (*)
Inclusief een tijdelijke korting van 2,5 %, (*)

(i) Einschließlich zeitweiligem Rabatt von 2,5 % und Sonderprämie von \$ 0,41 (Ffr 2), (*)
Inclusief een tijdelijke korting van 2,5 % en een buitengewone premie van \$ 0,41 (Ffr 2), (*)

(j) Frachtbasis Genova-Campi
Pariteitspunt Genova-Campi

(k) Frachtbasis Milano-Farini
Pariteitspunt Milano-Farini

(l) Einschließlich zeitweiligem Rabatt von \$ 2,07 (Fl 7,50)
Inclusief een tijdelijke korting van \$ 2,07 (Fl 7,50)

(m) Einschließlich zeitweiligem Rabatt von \$ 7,60 (Fl 27,50)
Inclusief een tijdelijke korting van \$ 7,60 (Fl 27,50)

(n) Einschließlich Rabatt von \$ 9,25 (DM 37,—)
Inclusief een korting van \$ 9,25 (DM 37,—)

(o) Einschließlich zeitweiligem Rabatt von \$ 2,03 (FF. 10,—)
Inclusief een tijdelijke korting van \$ 2,03 (FF. 10,—)

N.B. (*) wenn der Abnehmer seine gesamten Rohisenbezüge von Hochöfenwerken der Gemeinschaft bezieht
indien de afnemer zijn ruwijzeraankopen geheel van hoogovenbedrijven binnen de Gemeenschap betreft

Prix pour la fonte h�ematite de moulage (a)

Prezzi per la ghisa ematita da fonderia (a)

Preise f�ur H�ematitroheisen (a)

Prijzen van hematiet gletlerij-ijzer (a)

\$/t

(Analyse - Analsi : P 0,08—0,12 %; Nederland P 0,06—0,08 %)

Preise am: Prix au: Prezzi al: Prij op:	Deutschland (BR)	Belgique	France	Italia	Nederland
	Frachtbasis · Parit� · Parit� · Pariteitspunt				
	Oberhausen	Charleroi	Longwy	Trieste	Beverwijk
20. 5.1953	69,28	70,30	70,71	68,80 (k)	68,21
1. 2.1954	69,28	70,30	70,71	68,80 (k)	68,21
25. 1.1955	69,28	73,50	66,86	68,80 (l)	71,75
10. 3.1955	69,28	73,50	69,23	70,40	71,75
1. 5.1955	67,77 (b)	73,50	69,23	72,80	71,75
1. 7.1955	69,37 (b)	73,50	69,23	72,80	71,75
10.10.1955	69,37 (b)	73,50	72,23	72,80	76,75
1. 2.1956	69,37 (b)	73,50	72,23	77,60	76,75
10. 9.1956	69,37 (b)	76,50 (h)	76,51	77,60	76,75
1. 2.1957	75,75 (b)	83,90 (h)	82,86	91,20	83,—
1. 7.1957	75,75 (b)	83,90 (h)	82,86	91,20	83,—
10. 8.1957	75,75 (b)	83,90 (h)	86,29	91,20	83,—
18.10.1957	75,75 (b)	83,90 (h)	86,29	91,20	83,—
15. 4.1958	78,40 (c)	83,90 (h)	80,36	65,60	83,—
10. 9.1958	78,40 (c)	83,90 (h)	80,36	65,60	83,—
13.11.1958	78,40 (c)	83,90 (h)	80,36	65,60	83,—
24. 3.1959	70,97 (d)	83,90 (h)	72,48 (i)	65,60	83,—
1. 7.1959	66,40 (e)	68,— (h)	69,44 (j)	65,60	83,—
15. 2.1960	66,40 (e)	68,— (h)	69,44 (j)	65,60	83,—
1. 4.1960	66,40 (e)	68,— (h)	69,44 (j)	65,60	83,—
23. 8.1961	69,72 (f)	68,— (h)	69,44 (j)	65,60	74,01
20. 6.1962	67,32 (f)	68,— (h)	69,44 (j)	65,60	74,01
1. 1.1963	64,92 (g)	66,— (h)	69,44 (j)	60,80	71,38 (m)
1. 7.1963	64,92 (g)	66,— (h)	69,44 (j)	60,80	66,13 (n)
1. 1.1964	64,92 (g)	66,— (h)	69,44 (l)	60,80	66,13 (n)
1. 7.1964	58,44 (o)	66,— (h)	68,26 (p)	60,80	66,13 (n)

(a) Les prix s'entendent hors taxes
I prezzi s'intendono al netto delle tasse

(b) Rabais de \$ 1,57 (DM 6,60) inclus (*)
Sconto di \$ 1,57 (DM 6,60) incluso (*)

(c) Rabais de \$ 2,50 (DM 10,—) inclus (*)
Sconto di \$ 2,50 (DM 10,—) incluso (*)

(d) Rabais de \$ 10,12 (DM 42,40) inclus (*)
Sconto di \$ 10,12 (DM 42,50) incluso (*)

(e) Rabais de \$ 14,88 (DM 62,50) inclus (*)
Sconto di \$ 14,88 (DM 62,50) incluso (*)

(f) Rabais de \$ 15,63 (DM 62,50) inclus (*)
Sconto di \$ 15,63 (DM 62,50) incluso (*)

(g) Rabais de \$ 5,63 (DM 22,50) inclus (*)
Sconto di \$ 5,63 (DM 22,50) incluso (*)

(h) Parit�: Monceau-sur-Sambre
Parit�: Monceau-sur-Sambre

(i) Rabais temporaire de 2,5 % inclus (*)
Sconto temporaneo di 2,5 % incluso (*)

(j) Rabais temporaire de 2,5 % et prime exceptionnelle de \$ 3,04 (Ffr 15) inclus (*)
Sconto temporaneo di 2,5 % e premio eccezionale di \$ 3,04 (Ffr 15) incluso (*)

(k) Parit�: Genova-Campi
Parit�: Genova-Campi

(l) Parit�: Milano-Farini
Parit�: Milano-Farini

(m) Rabais temporaire de \$ 2,76 (Fl 10,—) inclus
Sconto temporaneo di \$ 2,76 (Fl 10,—) incluso

(n) Rabais temporaire de \$ 8,29 (Fl 30,—) inclus
Sconto temporaneo di \$ 8,29 (Fl 30,—) incluso

(o) Rabais de \$ 12,38 (DM 49,50) inclus
Sconto di \$ 12,38 (DM 49,50) incluso

(p) Rabais de \$ 6,08 (FF 30,—) inclus
Sconto di \$ 6,08 (FF 30,—) incluso

N.B. (*) (lorsque la totalit� des fournitures provient des pays de la Communaut�)
(se la totalit� delle forniture proviene dai paesi della Comunit�)

(a) Die Preise verstehen sich ausschlielich Steuern
Prijzen excl. belastingen

(b) Einschl. Rabatt von \$ 1,57 (DM 6,60), (*)
Incl. een korting van \$ 1,57 (DM 6,60), (*)

(c) Einschl. Rabatt von \$ 2,50 (DM 10,—), (*)
Incl. een korting van \$ 2,50 (DM 10,—), (*)

(d) Einschl. Rabatt von \$ 10,12 (DM 42,50), (*)
Incl. een korting van \$ 10,12 (DM 42,50), (*)

(e) Einschl. Rabatt von \$ 14,88 (DM 62,50), (*)
Incl. een korting van \$ 14,88 (DM 62,50), (*)

(f) Einschl. Rabatt von \$ 15,63 (DM 62,50), (*)
Incl. een korting van \$ 15,63 (DM 62,50), (*)

(g) Einschl. Rabatt von \$ 5,63 (DM 22,50), (*)
Incl. een korting van \$ 5,63 (DM 22,50), (*)

(h) Frachtbasis: Monceau-sur-Sambre
Pariteitspunt: Monceau-sur-Sambre

(i) Einschl. zeitweiligem Rabatt von 2,5 % (*)
Incl. een tijdelijke korting van 2,5 % (*)

(j) Einschl. zeitweiligem Rabatt von 2,5 % und Sonderpr�mie von \$ 3,04 (Ffr 15), (*)
Incl. een tijdelijke korting van 2,5 % en een buitengewone premie van \$ 3,04 (Ffr 15), (*)

(k) Frachtbasis: Genova-Campi
Pariteitspunt: Genova-Campi

(l) Frachtbasis: Milano-Farini
Pariteitspunt: Milano-Farini

(m) Einschl. zeitweiligem Rabatt von \$ 2,76 (Fl 10,—)
Incl. een tijdelijke korting van \$ 2,76 (Fl 10,—)

(n) Einschl. zeitweiligem Rabatt von \$ 8,29 (Fl 30,—)
Incl. een tijdelijke korting van \$ 8,29 (Fl 30,—)

(o) Einschl. Rabatt von \$ 12,38 (DM 49,50)
Incl. een korting van \$ 12,38 (DM 49,50)

(p) Einschl. Rabatt von \$ 6,08 (FF 30,—)
Incl. een korting van \$ 6,08 (FF 30,—)

N.B. (*) wenn der Abnehmer seine gesamten Roheisenbez�ge von Hochofenwerken der Gemeinschaft bezieht
indien de afnemer zijn ruwijzer aankopen geheel van hoogovenbedrijven binnen de Gemeenschap betreft

Prix pour la fonte Spiegel (a)
Prezzi per la ghisa speculare (a)

Preise für Spiegeleisen (a)
Prijzen van spiegelijzer (a)

11-48

(Analyse - Analisi : Mn 10—12 %)

\$/t

Preise am: Prix au: Prezzi al: Prijz op:	Deutschland (BR)	Belgique	France	Italia	Nederland
	Frachtbasis · Parité · Parità · Pariteitspunt				
	Siegen	Charleroi	Longwy	Genova	
20. 5.1953	83,20	80,—	82,—	92,80	—
1. 2.1954	83,20	80,—	82,—	92,80	—
25. 1.1955	83,20	73,60	74,29	92,80	—
10. 3.1955	83,20	80,—	74,29	92,80	—
1. 5.1955	83,20	80,—	78,57	92,80	—
1. 7.1955	85,03	80,—	78,57	92,80	—
10.10.1955	85,03	80,—	81,29	92,80	—
1. 2.1956	85,03	80,—	81,29	92,80	—
10. 9.1956	85,03	86,— (b)	87,14	92,80	—
1. 2.1957	91,20	98,— (b)	96,57	103,20	—
1. 7.1957	91,20	98,— (b)	99,71	103,20	—
10. 8.1957	91,20	98,— (b)	99,71	103,20	—
18.10.1957	91,20	98,— (b)	102,57	103,20	—
15. 4.1958	94,40	98,— (b)	95,60	102,40	—
10. 9.1958	94,40	98,— (b)	90,95	102,40	—
13.11.1958	94,40	98,— (b)	90,95	102,40	—
24. 4.1959	94,40	98,— (b)	81,53	83,20	—
1. 7.1959	94,40	78,— (b)	81,53	80,— (c)	—
15. 2.1960	94,40	78,— (b)	81,53	80,— (c)	—
1. 4.1960	94,40	78,— (b)	81,53	80,— (c)	—
23. 8.1961	88,80	78,— (b)	81,53	83,20 (c)	—
20. 6.1962	84,96	78,— (b)	81,53	83,20 (c)	—
1. 1.1963	80,64	76,— (b)	81,53	83,20 (c)	—
1. 7.1963	80,64	76,— (b)	81,53	83,20 (c)	—
1. 1.1964	80,64	76,— (b)	81,53	83,20 (c)	—
1. 7.1964	80,64	76,— (b)	81,53	83,20 (c)	—

(a) Ces prix s'entendent hors taxes
 Questi prezzi s'intendono al netto delle tasse

(b) Parité: Monceau-sur-Sambre
 Parità: Monceau-sur-Sambre

(c) Parité: Breno
 Parità: Breno

(a) Die Preise verstehen sich ausschließlich Steuern
 Prijzen exclusief belastingen

(b) Frachtbasis: Monceau-sur-Sambre
 Pariteitspunt: Monceau-sur-Sambre

(c) Frachtbasis: Breno
 Pariteitspunt: Breno

II-49

Prix pour le ferro-manganèse (a) au haut fourneau

Prezzi per il ferro manganese (a) all'alto forno

Preise für kohlenstoffreiches Ferromangan (a)

Prijzen van koolstofrijk ferro-mangaan (a)

\$/t

(Analyse - Analis : Mn 75—80 %)

Preise am: Prix au: Prezzi al: Prijz op:	Deutschland (BR)	Belgique	France	Italia	Nederland
	Frachtbais · Parité · Parità · Pariteitspunt				
	Oberhausen	Langerbrugge	Outreau	Bagnolo Mella	
20. 5.1953	203,45	211,—	177,71	240,80	—
1. 2.1954	203,45	211,—	170,—	240,80	—
25. 1.1955	203,45	167,—	166,57	240,80	—
10. 3.1955	203,45	167,—	166,57	240,80	—
1. 5.1955	203,45	167,—	166,57	240,80	—
1. 7.1955	203,45	167,—	166,57	240,80	—
10.10.1955	203,45	167,—	166,57	240,80	—
1. 2.1956	203,45	183,—	170,85	240,80	—
10. 9.1956	238,11	195,—	189,71	248,80	—
1. 2.1957	238,11	231,—	229,57	280,80	—
1. 7.1957	238,11	240,—	229,57	304,80	—
10. 8.1957	238,11	240,—	229,57	288,80	—
18.10.1957	238,11	240,—	229,57	288,80	—
15. 4.1958	246,17	204,—	196,19	256,80	—
10. 9.1958	246,17	165,—	161,90	212,—	—
13.11.1958	246,16	165,—	159,52	212,—	—
1. 7.1959	182,17	145,—	141,79	174,40	—
15. 2.1960	182,17	145,—	141,79	166,40	—
1. 4.1960	182,17	145,—	141,79	166,40	—
23. 8.1961	174,—	145,—	141,79	166,40	—
20. 6.1962	174,—	135,—	133,68	156,80	—
1. 1.1963	174,—	130,—	133,68	156,80	—
1. 7.1963	124,80	124,50 (b)	128,62	149,60	—
1. 1.1964	124,80	124,50 (b)	128,62	149,60	—
1. 7.1964	124,80	124,50 (b)	128,62	149,60	—

(a) Ces prix s'entendent hors taxes
Questi prezzi s'intendono al netto delle tasse

(b) Parité: Gand
Parità: Gand

(a) Die Preise verstehen sich ausschließlich Steuern
Prijzen exclusief belastingen

(b) Frachtbasis: Gent
Pariteitspunt: Gent

Évolution des prix de la ferraille (a)
(Communauté et USA)

Entwicklung der Schrottpreise (a)
(Gemeinschaft und USA)

11-50

Evoluzione dei prezzi del rottame (a)
(Comunità e USA)

Evolutie van de schrootprijzen (a)
(Gemeenschap en USA)

\$/t

Umlage für Zukaufschrott im Rahmen des Ausgleichs für Importschrott								
Prélèvement sur la ferraille d'achat dans le cadre de la péréquation de ferraille importée	Zeitraum Période	Deutschland (BR)	Belgique	Luxembourg	France	Italia (b)	Nederland	USA (c)
Prelievo sul rottame d'acquisto nel quadro della perequazione del rottame importato	Periodo Tijdvak							
Heffing op aankoopsschroot in het kader van de verevening voor ingevoerd schroot								
10,—	1956 VII	39,30	43,63	46,26	39,50	41,20	44,—	49,50
10,50	1957 VII	41,50	49,87	41,50	42,—	48,62	46,—	53,83
10,50	XII	39,05	36,75	42,—	33,35	41,20	41,20	32,83
3,70	1958 VII	31,50	31,10	—	29,25	34,60	29,50	40,83
	XII	32,52	29,40	—	27,50	36,26	32,50	39,83
	1959 VII	40,48	39,90	—	35,45	42,85	37,00	39,50
	XII	39,—	41,48	—	37,75	47,80	42,25	41,17
	1960 VII	37,—	42,—	—	35,50	43,26	38,75	31,50
	XII	37,—	39,90	—	33,50	43,26	41,0	29,17
	1961 VII	39,25	40,28	—	35,50	44,81	39,60	36,67
	XII	35,50	34,72	—	30,50	42,32	37,67	35,17
	1962 VII	33,50	30,74	—	27,50	36,67	33,53	26,50
	XII	31,75	26,50-27,56	—	26,—	34,09	31,87	25,83
	1963 I	28,62	27,56	—	26,—	34,09	29,97	27,83
	I	28,60	30,74	—	26,—	34,09	29,97	27,50
	III	28,60	29,68	—	26,—	34,09	29,97	27,83
	IV	28,60	29,15	—	26,—	34,09	29,97	28,17
	V	28,60	28,62	—	26,—	34,09	29,97	28,17
	VI	28,60	28,62	—	26,—	34,09	29,97	25,50
	VII	28,60	28,62	—	26,—	34,40	29,97	25,50
	VIII	28,60	28,62	—	26,—	35,64	29,97	27,17
	IX	28,60	28,62-29,68	—	26,—	35,64	29,97	26,83
	X	28,60	28,62-29,68	—	26,—	35,64	29,97	26,50
	XI	28,60	27,56	—	26,—	35,64	29,97	26,50
	XII	28,60	28,62	—	26,—	35,64	29,97	27,83
	1964 I	28,60	28,62	—	26,—	35,64	29,97	28,83
	II	28,60	32,86	—	26,—	35,64	29,97	28,83
	III	28,60	32,86-33,92	—	26,—	37,40	29,97	29,50
	IV	28,60	33,92	—	27,—	37,19	32,18	31,17
	V	28,60	33,92	—	27,—	35,64	32,18	31,83

(a) Les prix s'entendent, taxes comprises, départ chantiers des négociants franco sur wagon (gare d'expédition) ou franco sur péniche (port fluvial) pour la qualité de base n° 11 (ferraille de fer/ou d'acier de 5 mm et plus d'épaisseur, exemptée de corps creux encombrants, dimensions maxima: 1,50 x 0,50 x 0,50 m). Allemagne: Base zone n° 1; autres pays: Base zone n° 2. Il n'a pas été possible d'indiquer la date de la modification effective des prix; ces données caractérisent donc seulement l'allure des prix pendant le mois considéré

I prezzi s'intendono, tasse comprese, partenza cantieri dei commercianti franco carro ferroviario (stazione di spedizione) franco battello (porto fluviale per la qualità di base n° 11 (Rottame di ferro o d'acciaio di 5 mm. e più di spessore, esente da corpi concavi ingombranti, dimensioni massime: 1,50 x 0,50 x 0,50 m). Germania R.F.: Base Zona n° 1; altri paesi: Base Zona n° 2. Non è stato possibile precisare la data della modifica effettiva dei prezzi: questi dati caratterizzano pertanto solo l'andamento dei prezzi durante il mese considerato

(b) Depuis l'établissement du marché commun, les prix sur le marché intérieur italien s'établissent en fonction des prix franco Bâle et franco Modane pour la ferraille reçue des autres pays de la Communauté.

Dalla istituzione del mercato comune ad oggi, i prezzi sul mercato interno italiano si stabiliscono in funzione dei prezzi franco Basilea e franco Modane per il rottame proveniente dagli altri paesi della Comunità

(c) Composite price à la fin du mois
« Composite price » alla fine del mese

(a) Ab Händlerlager frei Waggon (Abgangsbahnhof) oder frei Kahn (Flußhafen), einschließlich Umsatzsteuer für die Basisorte Nr. 11 (Eisen- und/oder Stahlschrott von 5 mm Dicke an aufwärts, ausgenommen sperrige Hohlkörper, Höchstabmessungen: 1,50 x 0,50 x 0,50 m). Deutschland: Grundlage Zone 1; übrige Länder: Grundlage Zone 2. Für die Preisänderungen können keine festen Stichtage angegeben werden; die Preisangaben charakterisieren lediglich den allgemeinen Preisstand in dem betreffenden Monat

Af stapelplaats van de handelaren franco wagon (station van verzending) of franco schip (rivierhaven), inclusief omzetbelasting voor pariteitspunten n° 11 (schroot van ijzer en/of staal vanaf 5 mm dikte, behalve omvangrijke holle voorwerpen, maximum afmetingen: 1,50 x 0,50 x 0,50 m). Duitsland: basis Zone 1; overige landen: basis Zone 2. Voor de prijswijzigingen kunnen geen vaste data worden aangegeven; de vermelde prijzen geven enkel de algemene stand van de prijzen in de betreffende maand weer

(b) Seit der Eröffnung des gemeinsamen Marktes richtet sich in Italien der Inlandspreis nach den Frei-Basel- und den Frei-Modane-Preisen
Sedert de instelling van de gemeenschappelijke markt richt de binnenlandse prijs in Italië zich naar de prijzen franco Bazel en franco Modano

(c) Composite price am Ende des Monats
Composite price aan het eind van de maand

II-51

Prix de base des produits sidérurgiques suivant barèmes déposés à la Haute Autorité (Taxe de 4 % comprise) (c)

Prezzi base dei prodotti siderurgici secondo i listini depositati all'Alta Autorità (Tassa del 4 % compresa) (c)

Acier Thomas · Acclato Thomas

DM/t

Deutschland (BR)

Preise am: Prix au: Prezzi al: Prijs op:	Röhrenrundgüsse beruhigt	Halbzeug zum Schmieden	Halbzeug zum Weiterauswalzen Demi-produits de relaminage		Breitband (Coils) warmgewalzt	Röhrenvorma- terial vierkant, beruhigt	Stabstahl	Formstahl
	Lingots p. tubes calmés	Demi-produits de forge	Semilavoratori da rilaminazione		Larges bandes à chaud (Coils)	Produits p. tubes carrés, calmés	Laminés marchands	Poutrelles
	Lingotti p. tubi calmato	Semilavoratori da forgia	Halffabrikaten voor herwalsing		Nastri larghi a caldo (Coils)	Prodotti per tubi quadrati, calmati	Barre mercantili	Putrelle
	Rondgieterwerk v. buizen rustig	Halffabrikaten voor smeedwerk	für Stabstahl pour barres per barre voor staafstaal	für Feinbleche pour tôles fines per lamiere sottili voor dunne plaat	Breedband warmgewalst (Coils)	Halffabrikaten voor buizen vierkant, rustig	Staaftaal	Profielstaal
	≥ 3 t					≥ 100 mm		
	Frachtbasis · Parité							
	—	Ruhrort oder Dortmund		Oberhausen	ab Werk départ usine franco stabilim. af bedrijf	Oberhausen	Oberhausen	
20. 5.53	—	332,-(a) 340,-(b)	330,—	342,—	505,—	406,—	40,3,—	393,—
10. 3.55	—	320,—	313,50	325,—	460,—	426,—	383,—	373,60
1. 5.55	—	320,—	313,50	325,—	460,—	426,—	383,—	373,50
10.10.55	—	327,—	321,—	332,—	471,—	426,—	392,—	382,—
10. 9.56	—	327,—	321,—	332,—	471,—	426,—	392,—	382,—
1. 2.57	—	351,—	341,50	353,50	493,50	431,—	416,—	406,—
13.11.58	—	369,—	356,50	371,50	509,50	450,50	434,—(d)	424,—
25. 4.59	—	369,—	356,50	371,50	509,50	450,50	434,—(d)	424,—
18. 2.60	—	369,—	356,50	371,50	509,50	450,50	434,—(d)	424,—
1. 4.60	—	369,—	356,60	371,50	509,50	450,50	434,—(d)	424,—
23. 8.61	—	369,—	356,50	339,50	467,—	450,50	434,—(d)	424,—
20. 6.62	—	369,—	356,50	339,50	467,—	450,50	434,—(d)	424,—
11. 8.62	—	369,—	356,50	339,50	467,—	450,50	434,—(d)	424,—
1. 1.63	—	369,—	356,50	339,50	467,—	450,50	434,—(d)	424,—
2. 7.63	—	369,—	356,50	339,50	467,—	450,50	434,—(d)	424,—
1. 1.64	—	369,—	356,50	339,50	467,—	450,50	434,—(d)	424,—
6. 7.64	—	369,—	356,50	339,50	467,—	450,50	434,—(d)	424,—

(a) Pour pièces forgées
(b) Pièces matricées
(c) En cas de livraison vers les autres pays de la Communauté, il est bonifié sur le montant de la facture 4 % de taxes et 2% (lingots et demi-produits 1% et à partir du 1.2.1956 palanques, tôles fines et matériel d'attache 3 %) au titre de la ristourne par entrée de devises

(a) Per pezzi fucinati
(b) Pezzi a matrice
(c) In caso di consegna agli altri paesi della Comunità viene bonificato sull'ammontare della fattura il 4 % delle tasse e il 2% (lingotti e semiprodotto 1% e, a partire dal 1.2.1956, palancole, lamiera sottili e reggetta il 3 %) a titolo di storno per rientro di divise

(d) Ronds à béton 422,— DM
(e) Rabais 9,— DM
(f) Rabais 11,— DM

(d) Tondi per cemento 422,— DM
(e) Ribasso 9,— DM
(f) Ribasso 11,— DM

Werksgrundpreise für Walzwerkserzeugnisse gemäß den bei der Hohen Behörde hinterlegten Preislisten (einschl. 4 % Umsatzsteuer) (c)

Basisprijzen van walserlijprodukten volgens de bij de Hoge Autoriteit ingediende prijsschalen (inclusief 4 % omzetbelasting) (c)

II-51

Thomasstahl · Thomasstaal
Deutschland (BR)

DM/t

Breitflanschträger Poutrelles à larges ailes Putrelle ad ali larghe Breedflansbalken	Bandstahl, warmgewalzt Feuillards laminés à chaud Nastri a caldo Bandstaal, warmgewalzt	Walzdraht Fil machine Vergella Walsdraad	Breitflachstahl Larges plats Larghi piatti Universaalstaal	Grobbleche Tôles fortes Lamiere grosse Dikke plaat > 4,76 mm	Mittelbleche Tôles moyennes Lamiere medie Middeldikke plaat	Handelsfeinbleche, warmgewalzt Tôles fines à chaud Lamiere sottili a caldo Dunne plaat van handelskwaliteit, warmgewalzt < 3 mm NPO	Dynamobleche Tôles dynamo Lamierini magnetici Dynamoplaat 3,6 w—0,5 mm	Preise am: Prix au: Prezzi al: Prijs op:
Parità · Pariteitspunt								
Oberhausen	Oberhausen	Oberhausen	Oberhausen	Essen	Essen	Siegen	—	
415,—	465,—	415,—	453,—	453,—	453,—	524,—	—	20. 5.33
394,—	437,—	390,—	419,—	419,—	430,50	524,—	—	10. 3.55
394,—	437,—	390,—	419,—	419,—	430,50	524,—	—	1. 5.55
403,—	447,—	399,—	429,—	429,—	440,—	536,—	—	10.10.55
403,—	447,—	399,—	429,—	429,—	440,—	536,—	—	10. 9.56
428,—	471,—	425,—	455,—	455,—	466,—	563,—	—	1. 2.57
449,—	494,—	445,—	472,—(e)	477,—(f)	489,—	591,—	—	13.11.58
449,—	494,—	445,—	472,—(e)	477,—(f)	489,—	591,—	—	25. 4.59
459,—	494,—	445,—/442,—	472,—(e)	477,—(f)	489,—	580,—	—	18. 2.60
459,—	494,—	445,—/442,—	472,—(e)	477,—(f)	489,—	580,—	—	1. 4.60
459,—	471,—	445,—/442,—	472,—(e)	477,—(f)	489,—	555,—	—	23. 8.61
459,—	471,—	442,—	472,—(e)	477,—(f)	489,—	555,—	—	20. 6.62
459,—	471,—	442,—	472,—(e)	477,—(f)	489,—	555,—	—	11. 8.62
459,—	471,—	442,—	472,—(e)	477,—(f)	489,—	555,—	—	1. 1.63
459,—	471,—	442,—	472,—(e)	477,—(f)	489,—	555,—	—	2. 7.63
459,—	471,—	442,—	472,—(e)	477,—(f)	489,—	555,—	—	1. 1.64
459,—	471,—	442,—	472,—(e)	477,—(f)	489,—	555,—	—	6. 7.64

- (a) Freiformschmiedestücke
(b) Gesenkschmiedestücke
(c) Bei Direktlieferungen an Abnehmer der Gemeinschaft außerhalb des Bundesgebietes ermäßigen sich die oben aufgeführten Preise um 4 % Umsatzsteuer sowie um die zustehende Ausfuhrvergütung von 2 % (Halbzeug 1%, ab 1.2.1956 Spundwandstahl, Feinbleche und Oberbaubehör 3%) des Deviseneingangs
(d) Moniereisen 422,— DM
(e) Rabatt 9,— DM
(f) Rabatt 11,— DM

- (a) Niet in matrijs gesmede stukken
(b) In matrijs gesmede stukken
(c) Bij rechtstreekse leveringen aan afnemers binnen de Gemeenschap doch buiten het Bondsgebied worden de aangegeven prijzen vermindert met 4 % omzetbelasting, alsook met de exportpremie ten bedrage van 2 % (voor halfabrikaten 1 % en vanaf 1.2.1956 voor damwandstaal, dunne plaat en materieel voor de bovenbouw van spoorwegen 3 %) van de ontvangen valuta
(d) Betonstaal 422,— DM
(e) Rabat 9,— DM
(f) Rabat 11,— DM

II-52

Prix de base des produits sidérurgiques suivant barèmes déposés à la Haute Autorité (Taxe de 4 % comprise) (c)

Prezzi base dei prodotti siderurgici secondo i listini depositati all'Alta Autorità (Tassa del 4 % compresa) (c)

Acier Martin · Acciaio Martin

Deutschland (BR)

DM/t

	Röhrenrundgüsse beruhigt	Halbzeug zum Schmieden	Halbzeug zum Weiterauswalzen		Breitband (Coils) wärmegewalzt	Röhrenvormaterial vierkant, beruhigt	Stabstahl	Formstahl
	Lingots p. tubes calmés	Demi-produits de forge	Demi-produits de relaminage		Larges bandes à chaud (Coils)	Produits p. tubes carrés, calmes	Laminés marchands	Poutrelles
	Lingotti p. tubi calmato	Semilavoratori da forgia	Semilavoratori da rilaminazione		Nastri larghi a caldo (Coils)	Prodotti per tubi quadrati, calmati	Barre mercantili	Putrelle
Preise am:	Rondgietwerk v. buizen rustig	Halffabriken voor smeedwerk	für Stabstahl pour barres per barre voor staafstaal	für Feinbleche pour tôles fines per lamiere sottili voor dunne plaat	Breedband wärmegewalst (Coils)	Halffabriken voor buizen vierkant, rustig	Staaftaal	Profielstaal
Prix au:	≥ 3 t					≥ 100 mm		
Prezzi al:	Frachtbasis · Parité							
Prijs op:	ab Werk départ usine franco stabilim. af bedrijf	Ruhrort oder Dortmund			Oberhausen	ab Werk départ usine franco stabilim. af bedrijf	Oberhausen	Oberhausen
20. 5.53	338,60	349,-(a) 357,-(b)	347,—	360,—	530,—	412,— / 415,—	421,—	411,—
10. 3.55	346,60	346,50	340,—	350,—	505,—	425,—	413,—	403,50
1. 5.55	346,60	346,50	340,—	350,—	505,—	425,—	413,—	403,50
10.10.55	346,60	354,—	348,—	358,—	517,—	425,—	422,—	413,—
10. 9.56	346,60	354,—	348,—	358,—	417,—	425,—	422,—	413,—
1. 2.57	373,70	388,—	377,50	387,—	547,—	461,—	456,—	446,—
13.11.58	382,—	409,—	398,—	408,—	565,—	483,50	477,—	467,—
25. 4.59	382,—	409,—	398,—	408,—	565,—	483,50	477,—	467,—
18. 2.60	382,—	409,—	398,—	408,—	565,—	483,50	477,—	467,—
1. 4.60	382,—	409,—	398,—	408,—	565,—	483,50	477,—	467,—
23. 8.61	382,—	409,—	398,—	379,—(f)	511,—	483,50	477,—	467,—
20. 6.62	382,—	409,—	398,—	379,—(f)	511,—	483,50	477,—	467,—
11. 8.62	382,—	409,—	398,—	379,—(f)	511,—	483,50	477,—	467,—
1. 1.63	382,—	409,—	398,—	379,—(f)	511,—	483,50	477,—	467,—
2. 7.63	382,—	409,—	398,—	379,—(f)	511,—	483,50	477,—	467,—
1. 1.64	382,—	409,—	398,—	379,—(f)	511,—	483,50	477,—	467,—
6. 7.64	382,—	409,—	398,—	379,—(f)	511,—	483,50	477,—	467,—

(a) Pour pièces forgées
 (b) Pièces matricées
 (c) En cas de livraison vers les autres pays de la Communauté, il est bonifié sur le montant de la facture 4 % de taxes et 2 % (lingots et demi-produits 1 % et à partir du 1.2.1956 palanques, tôles fines et matériel d'attache 3 %) au titre de la ristourne pour rentrée de devises

(a) Per pezzi fucinati
 (b) Pezzi a matrice
 (c) In caso di consegna agli altri paesi della Comunità viene bonificato sull'ammontare della fattura il 4 % delle tasse e il 2 % (lingotti e semiprodoti l'1 % e a partire dal 1.2.1956 palancole, lamiere sottili e reggetta il 3 %) a titolo di storno per rientro di divise

(d) Rabais 10,— DM
 (e) Rabais 13,— DM
 (f) Rabais 8,— DM

(d) Ribasso 10,— DM
 (e) Ribasso 13,— DM
 (f) Ribasso 8,— DM

Werkgrundpreise für Walzwerkserzeugnisse gemäß den bei der Hohen Behörde hinterlegten Preislisten (einschl. 4 % Umsatzsteuer) (c)

II-52

Basisprijzen van walserijproducten volgens de bij de Hoge Autoriteit ingediende prijschalen (inclusief omzetbelasting) (c)

SM-Stahl · SM-Staal
Deutschland (BR)

DM/t

Breitflanschträger Poutrelles à larges ailes Putrelle ad ali larghe Breedflensbalken	Bandstahl, warmgewalzt Feuillards laminés à chaud Nastri a caldo Bandstaal, warmgewalzt	Walzdraht Fil machine Vergella Walsdraad	Breitflachstahl Larges plats Larghi piatti Universaalstaal	Grobbleche Tôles fortes Lamiere grosse Dikke plaat > 4,76 mm	Mittelbleche Tôles moyennes Lamiere medie Middeldikke plaat	Handelsfeinbleche, warmgewalzt Tôles fines à chaud Lamiere sottili a caldo Dunne plaat van handelskwaliteit, warmgewalzt < 3 mm NPO	Dynamobleche Tôles dynamo Lamierini magnetici Dynamoplaat 3,6 w—0,5 mm	Preise am: Prix au: Prezzi al: Prijis op:
Parità · Pariteitspunt								
Oberhausen	Oberhausen	Oberhausen	Oberhausen	Essen	Essen	Siegen	Essen	
433,—	490,—	439,—	478,—	478,—	478,—	549,—	750,—	20. 5.53
424,—	482,—	420,—	457,50	465,—	472,50	562,—	745,50	10. 3.55
424,—	482,—	420,—	457,50	465,—	472,50	562,—	745,50	1. 5.55
434,—	493,—	430,—	470,—	476,—	483,—	575,—	763,—	10.10.55
434,—	493,—	430,—	470,—	476,—	483,—	575,—	763,—	10. 9.56
468,—	527,—	465,—	506,—	512,—	519,—	611,—	796,—	1. 2.57
491,—	553,—	488,—	525,—(d)	537,—(e)	544,—	641,—	830,—	13.11.50
491,—	553,—	488,—	525,—(d)	537,—(e)	544,—	641,—	830,—	25. 4.59
501,—	553,—	488,—/485,—	525,—(d)	537,—(e)	544,—	630,—	830,—	18. 2.60
501,—	553,—	488,—/485,—	525,—(d)	537,—(e)	544,—	630,—	830,—	1. 4.60
501,—	515,—	488,—/485,—	525,—(d)	537,—(e)	544,—	605,—	830,—	23. 8.61
501,—	515,—	485,—	525,—(d)	537,—(e)	544,—	605,—	830,—	20. 6.62
501,—	515,—	485,—	525,—(d)	537,—(e)	544,—	605,—	830,—	11. 8.62
501,—	515,—	485,—	525,—(d)	537,—(e)	544,—	605,—	830,—	1. 1.63
501,—	515,—	485,—	525,—(d)	537,—(e)	544,—	605,—	830,—	2. 7.63
501,—	515,—	485,—	525,—(d)	537,—(e)	544,—	605,—	830,—	1. 1.64
501,—	515,—	485,—	525,—(d)	537,—(e)	544,—	605,—	830,—	6. 7.64

- (a) Freiformschmiedestücke
(b) Gesenkschmiedestücke
(c) Bei Direktlieferungen an Abnehmer der Gemeinschaft außerhalb des Bundesgebietes ermäßigen sich die oben aufgeführten Preise um 4 % Umsatzsteuer sowie um die zustehende Ausfuhrvergütung von 2 % (Halbzeug 1 %, ab 1.2.1956 Spundwandstahl, Feinbleche und Oberbauzubehör 3 %) des Deviseneingangs

- (d) Rabatt 10,— DM
(e) Rabatt 13,— DM
(f) Rabatt 8,— DM

- (a) Niet in matrijs gesmede stukken
(b) In matrijs gesmeden stukken
(c) Bij rechtstreekse leveringen aan afnemers binnen de Gemeenschap doch buiten het Bondsgebied worden de aangegeven prijzen verminderd met 4% omzetbelasting, alsook met de exportpremie ten bedrage van 2 % (voor halfabrikaten 1 %, vanaf 1.2.1956 voor damwandstaal, dunne plaat en materieel voor de bovenbouw van spoorwegen: 3 %) van de ontrangen valuta

- (d) Rabat 10,— DM
(e) Rabat 13,— DM
(f) Rabat 8,— DM

II-53

Prix de base des produits sidérurgiques suivant barèmes déposés à la Haute Autorité (Hors taxes)

Prezzi base dei prodotti secondo i listini depositati all'Alta Autorità (Tasse escluse)

Acier Thomas · Acciaio Thomas

Belgique

Fb/t

Preise am: Prix au: Prezzi al: Prijs op:	Röhrenrund- güsse	Halbzeug zum Schmieden	Halbzeug zum Weiterauswalzen		Breitband (Coils) warmgewalzt	Röhren- vormaterial (Rundstahl)	Stabstahl	Formstahl
	Lingots p. tubes	Demi-produits de forge	Demi-produits de relaminage		Larges bandes à chaud (Coils)	Produits p. tubes (Ronds)	Laminés marchands	Poutrelles
	Lingotti per tubi	Semilavoratori da forgia	Semilavoratori da rilaminazione		Nastri larghi a caldo (Coils)	Prodotti per tubi (Tondi da)	Barre mercantili	Putrelle
	Rondgieterwerk v. buizen	Halffabrikaten voor smeedwerk	für Stabstahl pour barres per barre voor staafstaal	für Feinbleche pour tôles fines per lamiere sottili voor dunne plaat	Breedband warmgewalst (Coils)	Halffabrikaten voor buizen (Rondstaal)	Staaftaal	Profielstaal
	≥ 195 mm					180-230 mm		
Frachtbasis · Parité								
	Seraing	—	Seraing	Seraing	Seraing (d)	Seraing	Seraing	Seraing
20. 5.53	4 100	—	3 500	3 650	5 650	4 800	4 575 / 4 530	4 575
10. 3.55	3 900	—	3 630	3 630	5 300	4 800	4 800	4 800
1. 5.55	4 300	—	3 830	3 730	5 300	4 930	4 950	4 950
10.10.55	4 300	—	4 000	3 830	5 300	4 930	4 950	4 950
10. 9.56	—	—	4 200	4 200	5 300	5 250	5 150	5 350
1. 2.57	—	—	4 500	4 450	5 300	5 250	5 500(a)	5 700
13.11.58	—	—	4 100	4 300	5 400	5 260	5 100(b)	5 350
25. 4.59	—	—	4 100	4 300	5 400	5 260	5 100(b)	5 350
18. 2.60	—	—	4 300	4 500	5 650	5 260	5 200(c)	5 350
1. 4.60	—	—	4 300	4 500	5 650	5 260	5 200(c)	5 350
23. 8.61	—	—	4 300	4 500	5 650	5 260	5 200(c)	5 350
20. 6.62	—	—	4 300	4 500	5 650	5 260	5 200(c)	5 350
11. 8.62	—	—	4 300	4 500	5 650	5 260	5 200(c)	5 350
1. 1.63	—	—	4 300	4 500	5 650	5 260	5 200(c)	5 350
2. 7.63	—	—	4 300	4 500	5 650	5 260	5 200(c)	5 350
1. 1.64	—	—	4 300	4 500	5 650	5 260	5 200(c)	5 350
6. 7.64	—	—	4 300	4 500	5 650	5 260	4 800(f)	5 350

(a) Ronds à béton 5.400
 (b) Ronds à béton 4 850
 (c) Ronds à béton 4 950/5 050
 (d) A partir du 18.9.62 = Ougrée
 (e) A partir du 1.10.62 = Marchienne
 (f) Ronds à béton 4 700

(a) Tondi per cemento 5.400
 (b) Tondi per cemento 4 850
 (c) Tondi per cemento 4 950/5 050
 (d) Dal 18.9.62 = Ougrée
 (e) Dal 1.10.62 = Marchienne
 (f) Tondi per cemento 4 700

Werkgrundpreise für Walzwerkserzeugnisse gemäß den bei der Hohen Behörde hinterlegten Preislisten (ohne Steuern)

II-53

Basisprijzen van walserijproducten volgens de bij de Hoge Autoriteit ingediende prijschalen (excl. belastingen)

Thomasstahl · Thomasstraat

België

Fb/t

Breitflanschträger Poutrelles à larges ailes Putrelle ad ali larghe Breedflensbalken	Bandstahl, warmgewalzt Feuillards laminés à chaud Nastri a caldo Bandstaal, warmgewalst	Walzdraht Fil machine Vergella Walsdraad	Breitflachstahl Larges plats Larghi piatti Universaalstaal	Grobbleche Tôles fortes Lamiere grosse Dikke plaat > 4,76 mm	Mittelbleche Tôles moyennes Lamiere medie Middeldikke plaat	Handelsfeinbleche, warmgewalzt Tôles fines à chaud Lamiere sottili a caldo Dunne plaat van handelskwaliteit, warmgewalst < 3 mm	Dynamobleche Tôles dynamo Lamierini magnetici Dynamoplaat 3,6 w—0,5 mm	Preise am: Prix au: Prezzi al: Prijs op:
Parità · Pariteitspunt								
Charleroi (e)	Seraing-Ougrée	Seraing	Seraing	Seraing	Seraing	Seraing	—	
—	5 000	4 585/4 530	5 225	5 225	5 225	6 250	—	20. 5.53
—	4 850	4 650	5 200	5 200	5 200	6 400	—	10. 3.55
—	5 000	4 800	5 500	5 500	5 500	6 400	—	1. 5.55
—	5 000	5 000	5 500	5 500	5 500	6 400	—	10.10.55
5 500	5 000	5 200	5 750	5 750	5 750	6 400	—	10. 9.56
5 850	5 200	5 400	6 400	6 400	6 400	6 800	—	1. 2.57
5 600	5 350	5 100	6 100	6 100	6 100	6 800	—	13.11.58
5 600	5 350	5 100	6 100	6 100	6 100	6 800	—	25. 4.59
5 600	5 450	5 500	6 100	6 100	6 100	6 800	—	18. 2.60
5 600	5 450	5 500	6 100	6 100	6 100	6 800	—	1. 4.60
5 600	5 450	5 500	6 100	6 100	6 100	6 800	—	23. 8.61
5 600	5 450	5 500	6 100	6 100	6 100	6 800	—	20. 6.62
5 600	5 450	5 500	6 100	6 100	6 100	6 800	—	11. 8.62
5 600	5 450	5 500	6 100	6 100	6 100	6 800	—	1. 1.63
5 600	5 450	5 500	6 100	6 100	6 100	6 800	—	2. 7.63
5 600	5 450	5 500	6 100	6 100	6 100	6 800	—	1. 1.64
5 600	5 450	5 500	6 100	6 100	6 100	6 800	—	6. 7.64

(a) Moniereisen 5 400
(b) Moniereisen 4 850
(c) Moniereisen 4 950/5 050
(d) Ab 18.9.62 = Ougrée
(e) Ab 1.10.62 = Marchienne
(f) Moniereisen 4 700

(a) Betonstaal 5 400
(b) Betonstaal 4 850
(c) Betonstaal 4 950/5 050
(d) Vanaf 18.9.62 = Ougrée
(e) Vanaf 1.10.62 = Marchienne
(f) Betonstaal 4 700

II-54

Prix de base des produits sidérurgiques suivant barèmes déposés à la Haute Autorité (Hors taxes)

Prezzi base dei prodotti siderurgici secondo i listini depositati all'Alta Autorità (Tasse escluse)

Acier Martin · Acciaio Martin

Fb/t

Belgique

Preise am: Prix au: Prezzi al: Prijs op:	Röhrenrundgüsse Lingots p. tubes Lingotti per tubi Rondgietswerk v. buizen ≥ 195 mm	Halbzeug zum Schmieden Demi-produits de forge Semilavoratori da forgia Halfabrikaten voor smeedwerk	Halbzeug zum Weiterauswalzen Demi-produits de relaminage Semilavoratori da rilaminazione Halfabrikaten voor herwalsing für Stabstahl pour barres pour staafstaal für Feibleche pour tôles fines per lamiera sottile voor dunne plaat		Breitband (Coils) warmgewalzt Larges bandes à chaud (Coils) Nastri larghi a caldo (Coils) Breedband warmgewalst (Coils)	Röhrenvormaterial (Rundstahl) Produits p. tubes (Ronds) Prodotti per tubi (Tondi da) Halfabrikaten voor buizen (Rondstaal) 180-230 mm	Stabstahl Laminés marchands Barre mercantile Staaftaal	Formstahl Poutrelles Putrelle Profielstaal
	Frachtbasis · Parité							
	Seraing	Seraing	Seraing	Seraing	Seraing (a)	Seraing	Seraing	Seraing
20. 5.53	4 700 / 4 665	4 700	4 230	4 380	—	5 500	5 330	5 335
10. 3.55	4 200 / 4 500	4 610	4 360	4 360	—	5 300	5 550 / 5 600	5 550
1. 5.55	4 600	4 800	4 560	4 460	—	5 310	5 700 / 5 800	5 700
10.10.55	4 600	5 000	4 730	4 560	6 000	5 310	6 000	5 950
10. 9.56	4 900	5 370	4 930	4 930	6 000	5 655	6 200	6 400
1. 2.57	5 150	5 750	5 450	5 450	6 000	5 955	6 600	6 800
13.11.58	4 900	5 650	4 800	5 000	6 100	5 665	5 850	6 100
25. 4.59	4 900	5 650	4 800	5 000	6 100	5 665	5 850	6 100
18. 2.60	4 900	5 850	5 000	5 200	6 350	5 665	5 950	6 100
1. 4.60	4 900	5 850	5 000	5 200	6 350	5 665	5 950	6 100
23. 8.61	4 900	5 850	5 000	5 200	6 350	5 665	5 950	6 100
20. 6.62	4 900	5 850	5 000	5 200	6 350	5 665	5 950	6 100
11. 8.62	4 900	5 850	5 000	5 200	6 350	5 665	5 950	6 100
1. 1.63	4 900	5 850	5 000	5 200	6 350	5 665	5 950	6 100
2. 7.63	4 900	5 850	5 000	5 200	6 350	5 665	5 950	6 100
1. 1.64	4 900	5 850	5 000	5 200	6 350	5 665	5 950	6 100
6. 7.64	4 900	5 850	5 000	5 200	6 350	5 665	5 550(c)	6 100

(a) A partir du 18.9.62 = Ougrée
(b) A partir du 16.4.63 = Angleur
(c) Parité Marchienne

(a) Dal 18.9.62 = Ougrée
(b) Dal 16.4.63 = Angleur
(c) Parità Marchienne

Werkgrundpreise für Walzwerkserzeugnisse gemäß den bei der Hohen Behörde hinterlegten Preislisten (ohne Steuern)

11-54

Basisprijzen van walselijproducten volgens de bij de Hoge Autoriteit ingediende prijschalen (excl. belastingen)

SM-Stahl · SM-Staal

België

Fb/t

Breitflanschträger Poutrelles à larges ailes Putrelle ad ali larghe Breedflensbalken	Bandstahl, warmgewalzt Feuillards laminés à chaud Nastri a caldo Bandstaal, warmgewalst	Walzdraht Fil machine Vergella Walsdraad	Breitflachstahl Larges plats Larghi piatti Universaalstaal	Grobbleche Tôles fortes Lamiere grosse Dikke plaat > 4,76 mm	Mittelbleche Tôles moyennes Lamiere medie Middeldikke plaat	Handelsfeinbleche, warmgewalzt Tôles fines à chaud Lamiere sottili a caldo Dunne plaat van handelskwaliteit, warmgewalst < 3 mm	Dynamobleche Tôles dynamo Lamierini magnetici Dynamoplaat 3,6 w—0,5 mm	Preise am: Prix au: Prezzi al: Prijs op:
Parità · Pariteitspunt								
Charleroi	Seraing-Ougrée	Seraing	Seraing	Seraing	Seraing	Seraing	Seraing (b)	
—	5 755	5 335	6 225	6 225	6 225	7 250	9 100	20. 5.53
—	5 450	5 250	5 800	5 800	5 800	7 000	8 550	10. 3.55
—	5 600	5 450	6 300	6 300	6 300	7 000	8 550	1. 5.55
—	5 600	5 650	6 500	6 500	6 500	7 000	8 775	10.10.55
—	5 600	5 850	6 750	6 750	6 750	7 000	9 000	10. 9.56
—	6 300	6 150	7 600	7 600	7 600	7 400	9 000	1. 2.57
6 350	6 450	5 850	6 900	6 900	6 900	7 400	9 400	13.11.58
6 350	6 450	5 850	6 900	6 900	6 900	7 400	9 400	25. 4.59
6 350	6 550	6 250	6 900	6 900	6 900	7 400	9 400	18. 2.60
6 350	6 550	6 250	6 900	6 900	6 900	7 400	9 400	1. 4.60
6 350	6 350	6 250	6 900	6 900	6 900	7 400	9 400	23. 8.61
6 350	6 350	6 250	6 900	6 900	6 900	7 400	9 400	20. 6.62
6 350	6 350	6 250	6 900	6 900	6 900	7 400	9 400	11. 8.62
—	6 350	6 250	6 900	6 900	6 900	7 400	9 400	1. 1.63
—	6 350	6 250	6 900	6 900	6 900	7 400	9 400	2. 7.63
—	6 350	6 250	6 900	6 900	6 900	7 400	9 400	1. 1.64
6 350	6 350	6 250	6 900	6 900	6 900	7 400	9 400	6. 7.64

(a) Ab 18.9.62 = Ougrée
(b) Ab 16.4.63 = Angleur
(c) Parité Marchienne

(a) Vanaf 18.9.62 = Ougrée
(b) Vanaf 16.4.63 = Angleur
(c) Pariteitsgraad Marchienne

II-55

Prix de base des produits sidérurgiques suivant barèmes déposés à la Haute Autorité (Hors taxes)

Prezzi base dei prodotti siderurgici secondo i listini depositati all'Alta Autorità (Tasse escluse)

Acier Thomas · Acciaio Thomas

Ffr/t (a)

France

Preise am: Prix au: Prezzi al: Prijs op:	Röhrenrundgüsse Lingots p. tubes Lingotti per tubi Rondgieterwerk v. buizen	Halbzeug zum Schmieden Demi-produits de forge Semilavoratori da forgia Halfabrikaten voor smeedwerk	Halbzeug zum Weiterauswalzen Demi-produits de relaminage Semilavoratori da rilaminazione Halfabrikaten voor herwalsing		Breitband (Coils) wärmgewalzt Larges bandes à chaud (Coils) Nastri larghi a caldo (Coils) Breedband wärmgewalst (Coils)	Röhrenvormaterial (Rund ≤ 150 mm) Produits p. tubes (Rond ≤ 150 mm) Prodotti per tubi (Tondi ≤ 150 mm) Halfabrikaten voor buizen (Rondstaal ≤ 150 mm)	Stabstahl Laminés marchands Barre mercantili Staaftaal	Formstahl Poutrelles Putrelle Profielstaal
	Frachtbasis · Paricé							
	—	Thionville	Thionville	Thionville	Thionville	Montmédy	Thionville	Thionville
20. 5.53	—	26 740	24 000	24 000	40 700	—	31 600	31 100
10. 3.55	—	25 780	22 870	23 220	37 400	—	30 150	29 640
1. 5.55	—	25 780	22 870	23 220	37 400	—	30 150	29 640
10.10.55	—	25 780	22 870	23 220	37 400	—	30 150	29 640
10. 9.56	—	27 300	24 200	24 600	38 900	42 000	31 500	31 900
1. 2.57	—	27 300	24 200	24 600	38 900	42 000	31 500	31 900
13.11.58	—	31 550	27 970	28 430	44 960	48 540	36 410	36 870
25. 4.59	—	35 240	31 240	31 760	50 220	52 130	40 670	41 180
18. 2.60	—	352,40	312,40	317,60	502,20	521,30	406,70	411,80
1. 4.60	—	382,—	341,80	338,20	528,80	543,70	440,90	446,40
23. 8.61	—	382,—	341,80	338,20	528,80	543,70	440,90	446,40
20. 6.62	—	382,—	341,80	338,20	528,80	543,70	453,40	458,30
11. 8.62	—	410,70	367,40	354,—	555,20	584,50	476,80	482,70
1. 1.63	—	410,70	367,40	354,—	555,20	584,50	476,80	482,70
2. 7.63	—	410,70	367,40	354,—	555,20	584,50	476,80	482,70
1. 1.64	—	410,70	367,40	354,—	555,20	584,50	476,80	482,70
6. 7.64	—	410,70	367,40	354,—	555,20	584,50	476,80	482,70

(a) A partir du 1^{er} janvier 1960, 100 Ffr = 1 F

(a) Dal 1^o gennaio 1960, 100 Ffr = 1 F

Werksgrundpreise für Walzwerkserzeugnisse gemäß den bei der Hohen Behörde hinterlegten Preislisten (ohne Steuern)

II-55

Basisprijzen van walserijproducten volgens de bij de Hoge Autoriteit ingediende prijschalen (excl. belastingen)

Thomasstahl · Thomasstaal

France

Ffr/t (a)

Breitflanschträger Poutrelles à larges ailes Putrelle ad ali larghe Breedflensbalken	Bandstahl, warmgewalzt Feuillards laminés à chaud Nastri a caldo Bandstaal, warmgewalst	Walzdraht Fil machine Vergella Walsdraad	Breitflachstahl Larges plats Larghi piatti Universaalstaal	Grobbleche Tôles fortes Lamiere grosse Dikke plaat > 4,76 mm	Mittelbleche Tôles moyennes Lamiere medie Middeldikke plaat	Handelsfeinbleche, warmgewalzt Tôles fines à chaud Lamiere sottile a caldo Dunne plaat van handelskwaliteit, warmgewalst < 3 mm	Dynamobleche Tôles dynamo Lamierini magnetici Dynamoplaat 3,6 w—0,5 mm	Preise am: Prix au: Prezzi al: Prijs op:
Parità · Pariteitspunt								
Thionville	Thionville	Thionville	Thionville	Montmédy	Montmédy	Montmédy	—	
33 600	34 420	32 040	36 200	36 600	36 600	42 740	—	20. 5.53
32 200	33 720	30 245	35 070	35 480	35 480	42 210	—	10. 3.55
32 200	33 720	30 245	35 070	35 480	35 480	42 210	—	1. 5.55
32 200	33 720	30 245	35 070	35 480	35 480	42 210	—	10.10.55
34 700	34 700	32 600	36 700	37 200	37 200	43 900	—	10. 9.56
34 700	34 700	32 600	36 700	37 200	37 200	43 900	—	1. 2.57
40 100	40 100	38 070	42 410	42 990	42 990	50 720	—	13.11.58
44 790	44 790	42 520	47 370	48 020	48 020	56 310	—	25. 4.59
447,90	447,90	425,20	473,70	480,20	480,20	563,10	—	18. 2.60
485,50	477,10	460,90	504,50	507,10	517,70	588,30	—	1. 4.60
485,50	477,10	460,90	504,50	507,10	517,70	588,30	—	23. 8.61
498,40	477,10	460,90	504,50	507,10	517,70	588,30	—	20. 6.62
525,—	502,20	489,70	539,80	541,30	552,60	615,80	—	11. 8.62
525,—	502,20	489,70	539,80	541,30	552,60	615,80	—	1. 1.63
525,—	502,20	489,70	539,80	541,30	552,60	615,80	—	2. 7.63
525,—	502,20	489,70	539,80	541,30	552,60	615,80	—	1. 1.64
525,—	502,20	489,70	539,80	541,30	552,60	615,80	—	6. 7.64

(a) Ab 1. Januar 1960 100 Ffr = 1 Ffr

(a) Vanaf 1. Januari 1960 100 Ffr = 1 Ffr

II-56

Prix de base des produits sidérurgiques suivant barèmes déposés à la Haute Autorité (Hors taxes) (a)

Prezzi base dei prodotti siderurgici secondo i listini depositati all'Alta Autorità (Tassa escluse) (a)

Acier Martin - Acciaio Martin

Ffr/t

France

Preise am: Prix au: Prezzi al: Prijs op:	Röhrenrund- güsse Lingots p. tubes Lingotti per tubi Rondgietwerk v. buizen	Halbzeug zum Schmieden Demi-produits de forge Semilavoratori da forgia Halffabrikaten voor smeedwerk	Halbzeug zum Weiterauswalzen Demi-produits de relaminage Semilavoratori da rilaminazione Halffabrikaten voor herwalsing für Stabstahl pour barres per barre voor staafstaal		Breitband (Coils) warmgewalzt Larges bandes à chaud (Coils) Nastri larghi a caldo (Coils) Breedband warmgewalst (Coils)	Röhren- vormaterial (Rund ≤ 150 mm) Produits p. tubes (Rond ≤ 150 mm) Prodotti per tubi (Tondi ≤ 150 mm) Halffabrikaten voor buizen (Rondstaal ≤ 150 mm)	Stabstahl Laminés marchands Barre mercantili Stafstaal	Formstahl Poutrelles Putrelle Profielstaal
	Frachtbasis - Parité							
	—	Thionville	Thionville	Thionville	Montmédy	Thionville	Thionville	Thionville
20. 5.53	—	29 370	26 800	26 800	44 300	39 500	34 600	34 100
10. 3.55	—	30 150	27 200	27 440	41 100	40 210	35 090	34 560
1. 5.55	—	30 150	27 200	27 440	41 100	40 210	35 090	34 560
10.10.55	—	32 150	29 200	29 440	43 100	42 210	37 090	36 560
10. 9.56	—	34 000	31 000	31 200	44 800	44 100	38 800	39 300
1. 2.57	—	34 000	31 000	31 200	44 800	44 100	38 800	39 300
13.11.58	—	38 430	35 040	35 260	50 630	49 840	43 850	44 420
25. 4.59	—	41 200	37 560	37 800	54 280	53 430	47 010	47 620
18. 2.60	—	412,00	375,60	378,00	542,80	534,30	470,10	476,20
1. 4.60	—	431,40	395,10	400,70	565,60	556,70	489,80	496,20
23. 8.61	—	431,40	395,10	400,70	565,60	556,70	489,80	496,20
20. 6.62	—	431,40	395,10	400,70	565,60	556,70	503,70	510,80
11. 8.62	—	463,80	424,70	415,40	587,10	598,50	529,70	536,60
1. 1.63	—	463,80	424,70	415,40	587,10	598,50	529,70	536,60
2. 7.63	—	463,80	424,70	415,40	587,10	598,50	529,70	536,60
1. 4.64	—	463,80	424,70	415,40	587,10	598,50	529,70	536,60
6. 7.64	—	463,80	424,70	415,40	587,10	598,50	529,70	536,60

(a) A partir du 1^{er} janvier 1960, 100 Ffr = 1 Ffr

(a) Dal 1° gennaio 1960 100 Ffr = 1 Ffr

Werksgrundpreise für Walzwerkserzeugnisse gemäß den bei der Hohen Behörde hinterlegten Preislisten (ohne Steuern) (a)

II-56

Basisprijzen van walsenlijprodukten volgens de bij de Hoge Autoriteit ingediende prijschalen (excl. belasting.)(a)

SM-Stahl · SM-Staal

France

Ffr/t

Breitflanschträger Poutrelles à larges ailes Putrella ad ali larghe Breedflansbalken	Bandstahl, warmgewalzt Feuillards laminés à chaud Nastri a caldo Bandstaal, warmgewalst	Walzdraht Fil machine Yergella Walsdraad	Breitflachstahl Larges plats Larghi piatti Universaalstaal	Grobbleche Tôles fortes Lamiere grosse Dikke plaat > 4,76 mm	Mittelbleche Tôles moyennes Lamiere medie Middeldikke plaat	Handelsfeinbleche, warmgewalzt Tôles fines à chaud Lamiere sottili a caldo Dunne plaat van handelskwaliteit, warmgewalst < 3 mm	Dynamobleche Tôles dynamo Lamierini magnetici Dynamoplaat 3,6 w—0,5 mm	Preise am: Prix au: Prezzi al: Prijs op:
Parità · Pariteitspunt								
Thionville	Thionville	Thionville	Thionville	Montmédy	Montmédy	Montmédy	Baume-les-Dames	
36 600	38 720	36 000	40 600	41 200	41 200	46 640	73 205	20. 5.53
37 220	38 900	34 520	39 850	40 590	40 590	47 460	71 570	10. 3.55
37 220	38 900	34 520	39 850	40 590	40 590	47 460	71 570	1. 5.55
39 220	40 900	36 520	41 850	42 590	42 590	49 460	71 570	10.10.55
42 300	42 500	39 100	44 000	44 900	44 900	51 500	74 370	10. 9.56
42 300	42 500	39 100	44 000	44 900	44 900	51 500	74 370	1. 2.57
47 810	48 030	44 190	49 730	50 750	50 750	58 200	84 050	13.11.58
51 250	51 490	47 370	53 310	54 400	54 400	62 390	90 600	25. 4.59
512,50	514,90	473,70	533,10	544,—	544,—	623,90	906,—	18. 2.60
534,—	536,60	493,60	555,50	566,80	568,30	651,60	947,70	1. 4.60
534,—	536,60	493,60	555,10	566,80	568,30	651,60	947,70	23. 8.61
549,70	536,60	493,60	555,10	566,80	568,30	651,60	947,70	20. 6.62
577,50	563,50	524,50	588,80	596,60	598,10	675,60	1 019	11. 8.62
577,50	563,50	524,50	588,80	596,60	598,10	675,60	1 019	1. 1.63
577,50	563,50	524,50	588,80	596,60	598,10	675,60	1 019	2. 7.63
577,50	563,50	524,50	588,80	596,60	598,10	675,60	1 019	1. 1.64
577,50	563,50	524,50	588,80	596,60	598,10	675,60	1 019	6. 7.64

(a) Ab 1. januar 1960 100 Ffr = 1 Ffr

(a) Vanaf 1 januari 1960 100 Ffr = 1 Ffr

Acier Martin · Acciaio Martin

Lire/t

Italia

Preise am: Prix au: Prezzi al: Prijs op:	Röhrenrundgüsse Lingots p. tubes Lingotti per tubi Rondgieterwerk v. buizen	Halbzeug zum Schmieden Demi-produits de forge Semilavoratori da forgia Halbfabrikaten voor smeedwerk	Halbzeug zum Weiterauswalzen Demi-produits de relaminage Semilavoratori da rilaminazione Halffabrikaten voor herwalsing für Stabstahl pour barres per barre voor staafstaal für Feinbleche pour tôles fines per lamiera sottile voor dunne plaat		Breitband (Coils) warmgewalzt Larges bandes à chaud (Coils) Nastri larghi a caldo (Coils) Breedband warmgewalst (Coils)	Röhrenvormmaterial Produits pour tubes Prodotti per tubi Halffabrikaten voor buizen	Stabstahl Laminés marchands Barre mercantili Staaftaal < 80 mm ≥ 80 mm		Formstahl Poutrelles Putrelle Profielstaal	
	Frachtbasis · Parité									
	—	Novi Ligure	Novi Ligure	Novi Ligure	Genova · Campi (b)	Novi Ligure	Torino (e)	Novi Ligure	Novi Ligure	Novi Ligure
20. 5.53	—	70 000	62 000	64 000	87 000	76 000		77 000	77 000	76 000
10. 3.55	—	65 000	57 000	62 000	84 000	76 000		76 000	76 000	74 000
1. 5.55	—	65 000	57 000	62 000	84 000	76 000		76 000	76 000	74 000
10.10.55	—	65 000	57 000	62 000	86 000	76 000		76 000	76 000	74 000
10. 9.56	—	68 000	62 000	64 000	87 000		79 000	76 000	76 000	77 000
1. 2.57	—	76 000	70 000	77 000	92 000		86 000	82 500	82 500	86 000
13.11.58	—	65 000	59 000	66 000	83 000		78 000	68/ 69 000 (g)	76 000	75 000
25. 4.59	—	65 000	59 000	66 000	83 000		73 000	65/ 66 000 (g)	76 000	75 000
18. 2.60	—	65 000	59 000	66 000	80 000		75 000	69/ 70 000 (h)	72 000	67/71 000
1. 4.60	—	65 000	59 000	66 000	80 000		75 000	69/ 70 000 (h)	72 000	67/71 000
23. 8.61	—	63 000	57 000	64 000	76 000(i)		—	67/ 68 000 (i)	70 000	68/69 000
20. 6.62	—	63 000	57 000	64 000	74 000(i)		—	67/ 68 000 (i)(l)	70 000	68/69 000
11. 8.62	—	63 000	57 000	64 000	74 000(i)		—	65/ 66 000 (m)	70 000	68/69 000
1. 1.63	—	63 000	57 000	64 000	74 000(i)		—	65/ 66 000 (m)	71 000	69 000
2. 7.63	—	63 000	57 000	64 000	74 000(i)		—	63/ 64 000 (n)	69 000	67 000
1. 1.64	—	63 000	57 000	64 000	74 000(i)		—	63/ 64 000 (h)	69 000	67 000
6. 7.64	—	63 000	57 000	64 000	74 000(i)		—	63/ 64 000 (p)	69 000	67 000

(a) Barème d'ILVA.
 (b) Les prix de Cornigliano, parité Gênes, Campi. — 10.7.61 = Novi
 (c) La production d'acier Thomas est insignifiante et ne fait pas l'objet de barèmes
 (d) A partir du 15.4.58 < 75 mm resp. ≥ 75 mm; à partir du 11.9.59 < 80 mm resp. ≥ 80 mm
 (e) Prix de FIAT
 (f) Prix de Terni
 (g) Ronds à béton 60/62 000
 (h) Ronds à béton 68/70 000
 (i) Coils à chaud de relaminage; rabais de 3 %
 (j) Ronds à béton 63/65 000
 (k) Rabais de 4 000 Lit. pour tôles fortes de 4,76-8 mm provenant de laminage continu
 (l) Ronds à béton 60/62 000 Napoli
 (m) Ronds à béton 64/66 000 Napoli
 (n) Ronds à béton 59,5/61 500 Napoli
 (o) A partir du 1.1.63 Piombino
 (p) Ronds à béton 56,5/58 500 Napoli

(a) Listino dell'ILVA
 (b) I prezzi di Cornigliano, parità Genova, Campi. — 10.7.61 = Novi
 (c) La produzione di acciaio Thomas è insignificante e non è riportata nei listini
 (d) A decorrere dal 15.4.58 < 75 mm resp. ≥ 75 mm; a decorrere dal 11.9.59 < 80 mm resp. ≥ 80 mm
 (e) Prezzo della FIAT
 (f) Prezzo della Terni
 (g) Tondi per cemento 60/62 000
 (h) Tondi per cemento 68/70 000
 (i) Coils laminati a caldo per rilaminazione; Ribasso = 3 %
 (j) Tondi per cemento 63/65 000
 (k) Ribasso di 4 000 Lit. per lamiera grossa da 4,76 a 8 mm provenienti dai laminatoi continui
 (l) Tondi per cemento 60/62 000 Napoli
 (m) Tondi per cemento 64/66 000 Napoli
 (n) Tondi per cemento 59,5/61 500 Napoli
 (o) Dal 1.1.63 Piombino
 (p) Tondi per cemento 56,5/58 500 Napoli

Werkgrundpreise für Walzwerkserzeugnisse gemäß den bei der Hohen Behörde hinterlegten Preislisten (ohne Steuern) (a)

11-57

Basisprijzen van walserijproducten volgens de bij de Hoge Autoriteit ingediende prijschalen (excl. belasting.)(b)

SM-Stahl · SM-Staal

Italia

Lire/t

Breitflanschträger Poutrelles à larges ailes Putrelle ad ali larghe Breedflensbalken	Bandstahl, warmgewalzt Feuillards laminés à chaud Nastri a caldo Bandstahl, warmgewalzt		Walzdraht Fil machine Yergella Walsdraad	Breitflachstahl Larges plats Larghi piatti Universtaalstaal	Grobbleche Tôles fortes Lamiere grosse Dikke plaat	Mittelbleche Tôles moyennes Lamiere medie Middeldikke plaat	Handelsfeinbleche, warmgewalzt Tôles fines à chaud Lamiere sottili a caldo Dunne plaat van handelskwaliteit, warmgewalzt	Dynamobleche Tôles dynamo Lamierini magnetici Dynamoplaat	Preise am: Prix au: Prezzi al: Prijz op:
	< 100 mm	> 100 mm							
Parità · Pariteitspunt									
Novi Ligure (o)	Novi Ligure		Novi Ligure	Novi Ligure	Novi Ligure	Novi Ligure	Novi Ligure	Novi Ligure	Terni (f)
—	79 000	79 000	73 000	88 000	88 000	88 000	96 000	145 000	20. 5.53
—	80 000	80 000	76 000	87 000	87 000	87 000	102 000	134 000	10. 3.55
—	80 000	80 000	76 000	87 000	87 000	87 000	102 000	134 000	1. 5.55
—	80 000	80 000	76 000	87 000	87 000	87 000	102 000	134 000	10.10.55
—	82 000	82 000	76 000	92 000	96 000	93 000	102 000	138 000	10. 9.56
—	89 000	89 000	85 500	102 000	107 000	105 000	107 500	143 000	1. 2.57
—	85 000	82 000	70 000	87 000	95 000	90 000	99 000	137 500	13.11.58
—	(d)	(d)							
—	85 000	82 000	70 000	87 000	95 000	90 000	99 000	137 500	25. 4.59
—	(d)	(d)							
—	76 000	72 000	76 000	82 000	88 000	88 000	105 000	140 500	18. 2.60
—	(d)	(d)							
—	76 000	72 000	76 000	82 000	88 000	88 000	105 000	140 500	1. 4.60
—	(d)	(d)							
—	74 000	68 000	73 000	80 000	83/86 000(k)	77 000	87 000	146 000	23. 8.61
—	(d)	(d)							
72 000	74 000	68 000	73 000	80 000	83/86 000(k)	74 000	83 000	146 000	20. 6.62
—	(d)	(d)							
72 000	74 000	68 000	75 000	80 000	83/86 000(k)	74 000	83 000	146 000	11. 8.62
—	(d)	(d)							
70 000	74 000	68 000	75 000	80 000	81/84 000	76 000	85 000	146 000	1. 1.63
—	(d)	(d)							
70 000	74 000	68 000	73 000	78 000	77/78 000	77 000	87 000	146 000	2. 7.63
—	(d)	(d)							
70 000	—	68 000	73 000	78 000	77/78 000	77 000	87 000	146 000	1. 1.64
—	(d)	(d)							
70 000	—	68 000	73 000	78 000	77/78 000	77 000	87 000	146 000	6. 7.64
—	(d)	(d)							

- (a) Preise der ILVA
 (b) Preise von Cornigliano, Frachtbasis Genua, Campi. — 10.7.61 = Novi
 (c) Die Erzeugung an Thomasstahl ist unbedeutend; es existieren daher keine Preislisten
 (d) Ab 15.4.58 < 75 mm bzw. ≥ 75 mm; ab 11.9.59 < 80 mm bzw. ≥ 80 mm Breite

- (a) Preise der FIAT
 (f) Preise von Terni
 (g) Moniereisen 60/62 000
 (h) Moniereisen 68/70 000
 (i) Warmbreitband zum Weiterauswalzen; Rabatt = 3 %
 (j) Moniereisen 63/65 000
 (k) Rabatt von 4 000 Lire für Grobbleche von 4,76-8 mm, welche auf kontinuierlichen Walzstraßen hergestellt sind
 (l) Moniereisen 60/62 000 Napoli
 (m) Moniereisen 64/66 000 Napoli
 (n) Moniereisen 59,5/61 500 Napoli
 (o) Ab 1.1.63 Piombino
 (p) Moniereisen 56,5/58 500 Napoli

- (a) Prijzen van ILVA
 (b) Prijzen van Cornigliano, pariteitspunt Genua, Campi. — 10.7.61 = Novi
 (c) De productie van Thomasstaal is onbeduidend; er bestaan dan ook geen prijslijsten
 (d) Vanaf 15.4.1958 <75 mm resp. ≥75 mm; vanaf 11.9.1959 <80 resp. ≥80 mm

- (a) Prijzen van FIAT
 (f) Prijzen van Terni
 (g) Betonstaal 60/62 000
 (h) Betonstaal 68/70 000
 (i) Warmgewalst breedband voor uitwalzing; rabat van 3 %
 (j) Betonstaal 63/65 000
 (k) Rabat van 4 000 lire voor dikke plaat van 4,76-8 mm, die op continu walbanden is vervaardigd
 (l) Betonstaal 60/62 000 Napoli
 (m) Betonstaal 64/66 000 Napoli
 (n) Betonstaal 59,5/61 500 Napoli
 (o) Vanaf 1.1.63 Piombino
 (p) Betonstaal 56,5/58 500 Napoli

Prix de base des produits sidérurgiques suivant barèmes déposés à la Haute Autorité (Hors taxes) (b)

Prezzi base dei prodotti siderurgici secondo i listini depositati all'Alta Autorità (Tassa escluse) (b)

Acier Thomas · Acciaio Thomas

Fb/t

Luxembourg

Preise am: Prix au: Prezzi al: Prijs op:	Röhrenrundgüsse Lingots p. tubes Lingotti per tubi Rondgieterwerk v. buizen	Halbzeug zum Schmieden Demi-produits de forge Semilavoratori da forgia Halbfabrikaten voor smeedwerk	Halbzeug zum Weiterauswalzen Demi-produits de relaminage Semilavoratori da rifilaminazione Halbfabrikaten voor herwalsing für Stabstahl für Feibleche pour barres pour tôles fines voor staafstaal voor lamiere sottili voor dunne plaat		Breitband (Coils) warmgewalzt Larges bandes à chaud (Coils) Nastri larghi a caldo (Coils) Breedband warmgewalst (Coils)	Röhrenvormaterial Produits pour tubes Prodotti per tubi Halbfabrikaten voor buizen	Stabstahl Laminés marchands Barre mercantili Staaftaal	Formstahl Poutrelles Putrelle Profielstaal
	Frachtbasis · Parité							
	—	—	Luxembourg	Luxembourg	Luxembourg	—	Luxembourg	Luxembourg
20. 5.53	—	—	3 590	3 590	5 500	—	4 525	4 525
10. 3.55 (a)	—	—	3 280	3 434	5 150	—	4 750	4 750
1. 5.55	—	—	3 590	3 750	5 150	—	4 750	4 750
10.10.55	—	—	3 690	3 850	5 150	—	4 750	4 750
10. 9.56	—	—	4 200	4 200	5 250	—	5 050	5 050
1. 2.57	—	—	4 200	4 200	5 250	—	5 050	5 050
13.11.58	—	—	4 100(c)	4 300(c)	5 400(d)	—	5 000(c)	5 200(c)
25. 4.59	—	—	4 100(c)	4 300(c)	5 400(d)	—	5 000(c)	5 200(c)
18. 2.60	—	—	4 100(c)	4 300(c)	—	—	5 000(c)	5 200(c)
1. 4.60	—	—	4 100(c)	—	—	—	5 000(c)	5 200(c)
23. 8.61	—	—	4 100(c)	—	—	—	5 000(c)	5 200(c)
20. 6.62	—	—	4 100(c)	—	—	—	5 000(c)(f)	5 200(c)
11. 8.62	—	—	4 100(c)	—	—	—	5 000(c)(f)	5 200(c)
1. 1.63	—	—	4 100(c)	—	—	—	5 000(c)(f)	5 200(c)
2. 7.63	—	—	4 100(c)	—	—	—	5 000(c)(f)	5 200(c)
1. 1.64	—	—	4 100(c)	—	—	—	5 000(c)(f)	5 200(c)
6. 7.64	—	—	4 100(c)	—	—	—	5 000(c)(f)	5 200(c)

(a) A partir du 25.1.55 les prix de base ci-dessus sont à majorer de 2,5 % sauf ceux des larges bandes et feuillards. Les prix du 10.3.55 tiennent compte de cette hausse ou représentent des nouveaux prix de base déposés entre-temps

(b) Pas d'acier Martin. Les quelques tonnages d'acier électrique produits sont facturés avec différentes majorations de nuance sur le prix de base Thomas

(c) Parité: Belval

(d) Parité: Dudelange

(e) Parité: Differdange

(f) A partir du 22.12.61, ronds à béton 5 150

(a) A decorrere dal 25.1.55 i prezzi basi di cui sopra devono essere maggiorati del 2,5 %, ad esclusione di quelli dei nastri larghi e dei nastri. I prezzi del 10.3.1955 tengono conto di questo rialzo e rappresentano nuovi prezzi di base depositati nel frattempo

(b) Escluso l'acciaio Martin. I pochi quantitativi di acciaio elettrico prodotti sono fatturati con varie lievi maggiorazioni sul prezzo base Thomas

(c) Parità: Belval

(d) Parità: Dudelange

(e) Parità: Differdange

(f) Dal 22.12.61, tondi per cemento 5 150

Werkgrundpreise für Walzwerkserzeugnisse gemäß den bei der Hohen Behörde hinterlegten Preislisten (ohne Steuern) (b)

Basisprijzen van walserijproducten volgens de bij de Hoge Autoriteit ingediende prijschalen (excl. belasting.)(b)

II-58

Thomasstahl · Thomasstaal

Luxembourg

Fb/t

Breitflanschträger Poutrelles à larges ailes Putrelle ad ali larghe Breedflensbalken	Bandstahl, warmgewalzt Feuillards laminés à chaud Nastri a caldo Bandstaal, warmgewalzt	Walzdraht Fil machine Vergella Walsdraad	Breitflachstahl Larges plats Larghi piatti Universaalstaal	Grobbleche Tôles fortes Lamiere grosse Dikke plaat > 4,76 mm	Mittelbleche Tôles moyennes Lamiere medie Middeldikke plaat	Handelsfeinbleche, warmgewalzt Tôles fines à chaud Lamiere sottili a caldo Dunne plaat van handelskwaliteit, warmgewalzt < 3 mm	Dynamobleche Tôles dynamo Lamierini magnetici Dynamoplaat 3,6 w—0,5 mm	Preise am Prix au. Prezzi al: Prijs op
Parità · Pariteitspunt								
Differdange	Luxembourg	Luxembourg	Luxembourg	Luxembourg	Luxembourg	Luxembourg	—	
4 825	4 950	4 350	5 200	5 200	5 200	6 100	—	20. 5.53
4 850	4 825	4 346	4 971	4 971	4 971	6 252	—	10. 3.55
5 000	4 975	4 600	5 400	5 175	5 175	6 252	—	1. 5.55
5 200	4 975	4 600	5 400	5 175	5 175	6 377	—	10.10.55
5 400	4 975	5 050	5 600	5 550	5 550	6 380	—	10. 9.56
5 600	4 975	5 050	6 000(e)	5 850	5 850	6 530	—	1. 2.57
5 400(c)	5 350(c)	5 000(c)	6 000(e)	5 900(d)	5 900(d)	6 930(d)	—	13.11.58
5 400(c)	5 350(c)	5 000(c)	6 000(e)	5 900(d)	5 900(d)	6 930(d)	—	25. 4.59
5 400(c)	5 350(c)	5 150(c)	6 000(e)	5 900(d)	5 900(d)	6 930(d)	—	18. 2.60
5 400(c)	5 350(c)	5 150(c)	6 000(e)	5 900(d)	5 900(d)	6 930(d)	—	1. 4.60
5 400(c)	5 350(c)	5 150(c)	6 000(e)	5 900(d)	5 900(d)	6 930(d)	—	23. 8.61
5 400(c)	5 350(c)	5 150(c)	6 000(e)	5 900(d)	5 900(d)	6 930(d)	—	20. 6.62
5 400(c)	5 350(c)	5 150(c)	6 000(e)	5 900(d)	5 900(d)	6 930(d)	—	11. 8.62
5 400(c)	5 350(c)	5 150(c)	6 000(e)	5 900(d)	5 900(d)	6 930(d)	—	1. 1.63
5 400(c)	5 350(c)	5 150(c)	6 000(e)	5 900(d)	5 900(d)	6 930(d)	—	2. 7.63
5 400(c)	5 350(c)	5 150(c)	6 000(e)	5 900(d)	5 900(d)	6 930(d)	—	1. 1.64
5 400(c)	5 350(c)	5 150(c)	6 000(e)	5 900(d)	6 930(d)	6 930(d)	—	6. 7.64

(a) Ab 25.1.1955 sind obige Grundpreise, mit Ausnahme jener für Bandstahl, um 2,5 % zu erhöhen. Die Preise vom 10.3.1955 berücksichtigen diese Erhöhung oder entsprechen inzwischen neu hinterlegten Grundpreisen

(b) Keine SM-Stahl-Erzeugung. Die geringe Erzeugung an Elektrostaal wird mit verschiedenen Aufpreisen auf den Thomasgrundpreis berechnet

(c) Frachtbasis: Belval

(d) Frachtbasis: Dudelange

(e) Frachtbasis: Differdange

(f) Ab 22.12.61 Betonstahl 5150

(a) Vanaf 25.1.1955 dienen deze basisprijzen met 2,5 % te worden verhoogd, behalve die voor breedband en bandstaal. De prijzen van 10.3.1955 houden rekening met deze verhoging of vertegenwoordigen nieuwe basisprijzen, die ondertussen ingediend werden

(b) Geen produktie van SM-staal. De prijs voor de geringe produktie van elektrostaal wordt door middel van toeslagen op de basisprijs voor Thomasstaal berekend

(c) Pariteitspunt: Belval

(d) Pariteitspunt: Dudelange

(e) Pariteitspunt: Differdange

(f) Vanaf 22.12.61 betonstaal 5150

Prix de base des produits sidérurgiques suivant barèmes déposés à la Haute Autorité (Taxe comprise) (c)

Prezzi base dei prodotti siderurgici secondo i listini depositati all'Alta Autorità (Tassa compresa) (c)

Acier Thomas (d) - Acciaio Thomas (d)

Ft/t

Nederland

Preise am: Prix au: Prezzi al: Prijs op:	Röhrenrundgüsse Lingots p. tubes Lingotti per tubi Rondgieterwerk v. buizen	Halbzeug zum Schmieden Demi-produits de forge Semilavoratori da forgia Halffabrikaten voor smeedwerk	Halbzeug zum Weiterauswalzen Demi-produits de relaminage Semilavoratori da rilaminazione Halffabrikaten voor herwalsing		Breitband (Coils) warmgewalzt Larges bandes à chaud (Coils) Nastri larghi a caldo (Coils) Breedband warmgewalst (Coils)	Röhrenvormaterial Produits pour tubes Prodotti per tubi Halffabrikaten voor buizen	Stabstahl Laminés marchands Barre mercantili Staaftaal	Formstahl Poutrelles Putrelle Profielstaal
	Frachtbasis - Parité							
	—	—	—	—	Velsen (a) Beverwijk (b)	—	Utrecht (a)(b)	Utrecht (a)(b)
20. 5.53	—	—	—	—	—	—	363,—	—
10. 3.55	—	—	—	—	—	—	405,45	—
1. 5.55	—	—	—	—	—	—	429,20	—
10.10.55	—	—	—	—	—	—	429,20	—
10. 9.56	—	—	—	—	484,40(d)	—	443,—	—
1. 2.57	—	—	—	—	510,—(d)	—	462,—	—
13.11.58	—	—	—	—	500,—(d)	—	361,80 (e)	409,75
25. 4.59	—	—	—	—	500,—(d)	—	377,50 (e)	395,25
18. 2.60	—	—	—	—	500,—(d)	—	439,— (e)	435,10
1. 4.60	—	—	—	—	500,—(d)	—	439,— (e)	432,75
23. 8.61	—	—	—	—	450,—(d)	—	404,90 (e)	423,25
20. 6.62	—	—	—	—	450,—(d)	—	404,90 (e)	423,25
11. 8.62	—	—	—	—	450,—(d)	—	404,90 (e)	423,25
1. 1.63	—	—	—	—	450,—(d)	—	348,10	423,25
2. 7.63	—	—	—	—	450,—(d)	—	357,—	423,25
1. 1.64	—	—	—	—	450,—(d)	—	378,10	423,25
6. 7.64	—	—	—	—	450,—(d)	—	382,05	423,25

(a) Expédition par eau: fob
 (b) Expédition par voie ferrée: fot
 (c) Les prix ci-dessus comprennent la taxe de transmission de 5 % (avant le 1.1.1955 de 4 %). En cas de livraison vers un autre pays de la Communauté les prix sont à réduire de la taxe de transmission ainsi que d'une bonification à l'exportation de 3 % (tôles 2,5 % fer-blanc 3,5 %)
 (d) Qualité courante sans garantie de qualité SM
 (e) Ronds à béton

(a) Spedizione per via d'acqua: fob
 (b) Spedizione per ferrovia: fot
 (c) I prezzi di cui sopra comprendono la tassa di trasmissione del 5 % (prima del 1.1.1955 del 4 %). In caso di consegna a un altro paese della Comunità occorre detrarre dai prezzi la tassa di trasmissione ed un bonifico all'esportazione del 3 % (lamiera 2,5 %; banda stagnata 3,5 %)
 (d) Qualità corrente senza garanzia di qualità SM
 (e) Tondi per cemento

Werksgrundpreise für Walzwerkserzeugnisse gemäß den bei der Hohen Behörde hinterlegten Preislisten (einschl. Steuern) (c)

II-59

Basisprijzen van walserslprodukten volgens de bij de Hoge Autoriteit ingediende prijschalen (incl. belasting.) (c)

Thomasstahl (d) · Thomasstaal (d)

Nederland

Fl/t

Breitflanschträger Poutrelles à larges ailes Putrelle ad ali larghe Breedflensbalken	Bandstahl, warmgewalzt Feuillards laminés à chaud Nastri a caldo Bandstaal, warmgewalzt		Walzdraht Fil machine Vergella Walsdraad	Breitflachstahl Larges plats Larghi piatti Universtaalstaal	Grobbleche Tôles fortes Lamiere grosse Dikke plaat > 4,76 mm	Mittelbleche Tôles moyennes Lamiere medie Middeldikke plaat	Handelsfeinbleche, warmgewalzt Tôles fines à chaud Lamiere sottili a caldo Dunne plaat van handelskwaliteit, warmgewalzt < 3 mm	Dynamobleche Tôles dynamo Lamierini magnetici Dynamoplaat 3,6 w—0,5 mm	Preise am: Prix au: Prezzi al: Prijs op:
	≤ 102 mm	≥ 150 mm							
Parità · Pariteitspunt									
—	Zwijndrecht	Velsen (a) Beverwijk (b)	Zwijndrecht	—	Velsen (a) Beverwijk (b)	Velsen (a) Beverwijk (b)	Velsen (a) Beverwijk (b)	—	—
—	396,—	—	340,—	—	420,—	420,—	495,—	—	20. 5.53
—	406,—	458,—	388,—	—	400,—	410,25	521,25	—	10. 3.55
—	443,—	458,—	425,—	—	400,—	410,25	521,25	—	1. 5.55
—	440,—	478,35	430,—	—	405,—	415,25	521,25	—	10.10.55
—	443,—	478,35	430,—	—	405,—	415,25	521,25	—	10. 9.56
—	447,—	513,35	465,—	—	460,—	470,25	551,25	—	1. 2.57
—	447,—	536,85	415,—	—	400,—	400,—	526,25	—	13.11.58
—	447,—	536,85	422,—	—	400,—	400,—	526,25	—	25. 4.59
—	457,—	536,85	447,—	—	430,—	430,—	526,25	—	18. 2.60
—	457,—	536,85	447,—	—	430,—	430,—	526,25	—	1. 4.60
—	447,—	536,85	447,—	—	422,50	430,—	506,25	—	23. 8.61
—	447,—	536,85	447,—	—	402,50	405,—	506,25	—	20. 6.62
—	447,—	536,85	447,—	—	410,—	412,50	506,25	—	11. 8.62
—	447,—	536,85	447,—	—	410,—	412,50	506,25	—	1. 1.63
—	435,—	536,85	447,—	—	385,—	392,50	506,25	—	2. 7.63
—	435,—	536,85	447,—	—	365,—	385,—	506,25	—	1. 1.64
—	435,—	536,85	447,—	—	405,—	425,—	506,25	—	6. 7.64

- (a) Versand per Schiff: fob
 (b) Versand per Eisenbahn: fot
 (c) Bemerkung: Die aufgeführten Preise enthalten die Umsatzsteuer von 5 % (vor dem 1.1.1955 von 4 %). Bei Lieferungen in ein anderes Land der Gemeinschaft ermäßigen sich die Preise um die Umsatzsteuer sowie um eine Ausfuhrvergütung von gegenwärtig 3 % (Bilcke 2,5 %, Weißblech 3,5 %)
 (d) Handelsqualität ohne garantierte SM-Eigenschaft
 (e) Moniereisen

- (a) Verzending per schip: fob
 (b) Verzending per spoor: fot
 (c) Opmerking: In de aangegeven prijzen is de omzetbelasting ad 5 % (voor 1.1.1955 ad 4 %) inbegrepen). Bij leveringen naar een ander land van de Gemeenschap worden de prijzen met de omzetbelasting en met een exportpremier, momenteel ad 3 % (blokken 2,5 %; blik 3,5 %) verminderd
 (d) Handelskwaliteit zonder garantie van S.M.-kwaliteit
 (e) Betonstaal

II-60

Prix de base des produits sidérurgiques suivant barèmes déposés à la Haute Autorité (Taxe comprise) (c)

Prezzi base dei prodotti siderurgici secondo i listini depositati all'Alta Autorità (Tassa compresa) (c)

Acier Martin · Acciaio Martin

F1/c

Nederland

Preise am: Prix au: Prezzi al: Prijs op:	Röhrenrundgüsse Lingots p. tubes Lingotti per tubi Rondgietwerk v. buizen	Rohblöcke zum Schmieden Halbzeug zum Schmieden Lingots Demi-produits de forge Lingotti Semilavoratori da forgia Rondgietwerk Halffabrikaten voor smeedwerk	Halbzeug zum Weiterauswalzen Demi-produits de relaminage Semilavoratori da rilaminazione Halffabrikaten voor herwalsing für Stabstahl pour barres per barre voor staafstaal für Feinbleche pour tôles fines per lamiera sottili voor dunne plaat		Breitband (Coils) warmgewalzt Larges bandes à chaud (Coils) Nastri larghi a caldo (Coils) Breedband warmgewalst (Coils)	Röhrenvormmaterial Produits pour tubes Prodotti per tubi Halffabrikaten voor buizen	Stabstahl Laminées marchands Barre mercantili Staafstaal	Formstahl Poutrelles Putrelle Profielstaal
	Frachtbasis · Parité							
	—	Utrecht (a) (b)	—	—	Velsen (a) Beverswijk (b)	—	Utrecht (a) (b)	—
20. 5.53	—	316,—	—	—	495,—	—	386,—	—
10. 3.55	—	346,—	—	—	486,—	—	426,—	—
1. 5.55	—	366,60	—	—	486,—	—	426,—	—
10.10.55	—	381,60	—	—	494,—	—	446,—	—
10. 9.56	—	403,—	—	—	—	—	470,—	—
1. 2.57	—	443,—	—	—	—	—	513,50	—
13.11.58	—	350,—	—	—	—	—	450,—	—
25. 4.59	—	335,—	—	—	—	—	450,—	—
18. 2.60	—	345,—	—	—	—	—	470,—	—
1. 4.60	—	345,—	—	—	—	—	470,—	—
23. 8.61	—	345,—	—	—	—	—	470,—	—
20. 6.62	—	345,—	—	—	—	—	470,—	—
11. 8.62	—	345,—	—	—	—	—	470,—	—
1. 1.63	—	345,—	—	—	—	—	447,—	—
2. 7.63	—	345,—	—	—	—	—	447,—	—
1. 1.64	—	345,—	—	—	—	—	447,—	—
6. 7.64	—	345,—	—	—	—	—	447,—	—

(a) Expédition par eau: fob
(b) Expédition par voie ferrée: fob
(c) Les prix ci-dessous comprennent la taxe de transmission de 5 % (avant le 1.1.1955 de 4 %). En cas de livraisons vers un autre pays de la Communauté les prix sont à réduire de la taxe de transmission ainsi que d'une bonification à l'exportation de 3 % (tôles 2,5 %, fer-blanc 3,5 %).

(a) Spedizione per via d'acqua: fob
(b) Spedizione per ferrovia: fob
(c) I prezzi cui sopra comprendono la tassa di trasmissione del 5 % (prima del 1.1.1955 del 4 %). In caso di consegna a un altro paese della Comunità occorre detrarre dai prezzi la tassa di trasmissione ed un bonificio all'exportazione del 3 % (lamiera 2,5 %, banda stagnata 3,5 %).

Werkgrundpreise für Walzwerkserzeugnisse gemäß den bei der Hohen Behörde hinterlegten Preislisten (einschl. Steuer) (c)

II-60

Basisprijzen van walserijproducten volgens de bij de Hoge Autoriteit ingediende prijslijsten (incl. belasting.) (c)

SM-Stahl · SM-Staal


Nederland

Fl/c

Breitflanschträger Poutrelles à larges ailes Putrelle ad ali larghe Breedflensbalken	Bandstahl, warmgewalzt Feuillards laminés à chaud Nastri a caldo Bandstahl, warmgewalzt		Walzdraht Fil machine Vergella Walsdraad	Breitflachstahl Larges plats Larghi piatti Universaalstaal	Grobbleche Tôles fortes Lamiere grosse Dikke plaat > 4,76 mm	Mittelbleche Tôles moyennes Lamiere medie Middeldikke plaat	Handelsfeinbleche, warmgewalzt Tôles fines à chaud Lamiere sottili a caldo Dunne plaat van handelskwaliteit, warmgewalzt > 3 mm	Dynamobleche Tôles dynamo Lamierini magnetici Dynamoplaat 3,6 w—0,5 mm	Preise am: Prix au: Prezzi al: Prijs op:
	< 102 mm	> 150 mm							
Parità · Pariteitspunt									
—	Zwijndrecht	Velsen (a) Beverwijk (b)	Zwijndrecht	—	Velsen (a) Beverwijk (b)	Velsen (a) Beverwijk (b)	Velsen (a) Beverwijk (b)	—	—
—	438,—	—	390,—	—	440,—	440,—	515,—	—	20. 5.53
—	442,—	468,40	413,—	—	433,—	440,50	542,—	—	10. 3.55
—	469,—	468,40	450,—	—	433,—	440,50	542,—	—	1. 5.55
—	457,—	488,75	447,—	—	445,—	452,50	542,—	—	10.10.55
—	447,—	488,75	447,—	—	445,—	452,50	542,—	—	10. 9.56
—	478,—	523,75	472,—	—	510,—	517,50	572,—	—	1. 2.57
—	490,—	547,25	440,—	—	450,—	450,—	567,—	—	13.11.58
—	495,—	547,25	440,—	—	450,—	450,—	567,—	—	25. 4.59
—	505,—	547,25	462,—	—	460,—	460,—	567,—	—	18. 2.60
—	505,—	547,25	462,—	—	460,—	460,—	567,—	—	1. 4.60
—	470,—	547,25	462,—	—	460,—	460,—	547,—	—	23. 8.61
—	470,—	547,25	462,—	—	460,—	460,—	547,—	—	20. 6.62
—	470,—	547,25	462,—	—	460,—	460,—	547,—	—	11. 8.63
—	470,—	547,25	462,—	—	460,—	460,—	547,—	—	1. 1.63
—	457,—	547,25	462,—	—	415,—	425,—	547,—	—	2. 7.63
—	457,—	547,25	462,—	—	390,—	415,—	547,—	—	1. 1.64
—	457,—	547,25	462,—	—	430,—	455,—	547,—	—	6. 7.64

(a) Versand pro Schiff: fob
(b) Versand pro Eisenbahn: fot
(c) Bemerkung: Die aufgeführten Preise enthalten die Umsatzsteuer von 5 % (vor dem 1.1.1955 von 4 %). Bei Lieferungen in ein anderes Land der Gemeinschaft ermäßigen sich die Preise um die Umsatzsteuer sowie um eine Ausfuhrvergütung von gegenwärtig 3 % (Bleche 2,5; Weißblech 3,5 %)

(a) Verzending per schip: fob
(b) Verzending per spoor: fot
(c) Opmerking: In de aangegeven prijzen is de omzetbelasting en met een exportpremie, momenteel ad 3 % (blokken 2,5 %; blik 3,5 %), verminderd



Sozialstatistiken

Statistiques sociales

Statistiche sociali

Sociale statistieken

- | | | | |
|-------------------------|---------------------------|--------------------------|--------------------------|
| — Realeinkommen | — Revenus réels | — Redditi reali | — Reële inkomens |
| — Lohnkosten | — Coût de la main-d'œuvre | — Costo della manodopera | — Arbeidskosten |
| — Ausländische Arbeiter | — Ouvriers étrangers | — Operai stranieri | — Buitenlandse arbeiders |
| — Altersgliederung | — Répartition par âge | — Ripartizione per età | — Leeftijdsopbouw |
| — Abwesenheiten | — Absences | — Assenze | — Verzuimen |

Revenus réels dans les mines de fer. Comparaison du niveau des revenus nets moyens des ouvriers inscrits, non logés par la mine (Pays où le revenu réel était le plus élevé en 1954 = 100)

Redditi reali nelle miniere di ferro. Raffronto dei livelli dei redditi netti medi degli operai iscritti non alloggiati dall'impresa (Paese dove il reddito reale era il più elevato nel 1954 = 100)

Realeinkommen im Eisenerzbergbau. Vergleich des durchschnittlichen Nettoeinkommens des eingeschriebenen Arbeiters, ohne grubeneigene Wohnung (Land mit dem höchsten Realeinkommen im Jahre 1954 = 100)

Reële inkomens in de ijzerertsminen. Vergelijking van het peil van de gemiddelde netto-inkomens der ingeschreven werknemers, niet door de mijn gehulsvest (Land waar het inkomen in 1954 het hoogst was = 100)

Land · Pays · Paesi · Land	1954	1955	1956	1957	1958	1959	1960	1961	1962	1963
UNTER TAGE FOND INTERNO ONDERGRONDS										
<i>Verheiratet, ohne Kind Mariés, sans enfant Coniugati senza figli Gehuwd, zonder kinderen</i>										
Deutschland (BR) (1)	45,9	51,7	59,5	63,8	62,6	62,4	66,3	69,9	67,9	69,5
France (2)	83,9	92,7	98,2	101,2	98,5	98,1	102,0	102,8	101,8	91,2
Italia	51,8	48,6	45,6	46,3	45,9	49,2	52,4	52,9	58,8	67,0
Luxembourg	100,0	95,7	105,2	103,6	106,9	107,1	108,0	113,2	113,4	116,5
<i>Verheiratet, 2 Kinder Mariés, 2 enfants Coniugati con 2 figli Gehuwd, met 2 kinderen</i>										
Deutschland (BR) (1)	41,9	47,6	54,4	58,9	57,7	57,5	61,8	67,0	65,7	64,8
France (2)	87,9	96,4	101,6	104,2	100,5	99,8	103,5	104,1	103,5	93,8
Italia	52,2	49,3	46,8	47,2	47,0	50,2	52,8	53,3	58,2	64,6
Luxembourg	100,0	96,0	104,9	103,4	106,3	106,3	107,1	112,0	112,0	114,8
ÜBER TAGE JOUR ESTERNO BOVENGRONDS										
<i>Verheiratet, ohne Kind Mariés, sans enfant Coniugati senza figli Gehuwd, zonder kinderen</i>										
Deutschland (BR) (1)	55,2	64,6	65,8	69,3	69,6	68,7	76,6	81,7	78,3	81,8
France (2)	77,9	93,9	104,9	108,9	104,5	105,2	109,9	110,1	107,8	99,4
Italia	59,0	61,0	60,2	62,4	63,1	65,0	65,4	67,5	75,7	85,5
Luxembourg	100,0	102,4	109,7	115,2	117,6	115,8	120,3	127,4	125,8	126,6
<i>Verheiratet, 2 Kinder Mariés, 2 enfants Coniugati con 2 figli Gehuwd, met 2 kinderen</i>										
Deutschland (BR) (1)	48,5	57,6	58,6	61,3	61,1	60,4	68,8	75,7	73,2	77,1
France (2)	85,8	99,4	108,9	112,0	107,4	105,9	110,0	110,6	109,1	101,9
Italia	59,3	60,8	60,2	61,8	62,5	64,6	64,7	66,6	73,2	80,4
Luxembourg	100,0	102,0	108,7	113,7	114,5	115,1	118,7	124,7	123,1	123,2

(1) Bassin de Basse-Saxe
Bacino della Bassa-Sassonia

(2) Bassin de l'Est
Bacino dell'Est

(1) Niedersachsen
Bekken van Neder-Saksen

(2) Ostrevier
Bekken van Oost-Frankrijk

Revenus réels dans la sidérurgie. Comparaison du niveau des revenus nets des ouvriers inscrits, non logés par l'entreprise (Pays où le revenu réel était le plus élevé en 1954 = 100)

Redditi reali nella siderurgia. Raffronto del livello dei redditi netti degli operai iscritti, non alloggiati dall'impresa (Paese dove il reddito reale era più elevato nel 1954 = 100)

Realeinkommen in der Eisen- und Stahlindustrie. Vergleich des durchschnittlichen Nettoeinkommens des eingeschriebenen Arbeiters, ohne werkseigene Wohnung (Land mit dem höchsten Einkommen im Jahre 1954 = 100)

II-62

Reële inkomens in de ijzer- en staalindustrie. Vergelijking van het peil der netto-inkomens van ingeschreven werknemers, niet door de onderneming gehulsvest (Land met het hoogste reële inkomen in 1954 = 100)

Land · Pays · Paesi · Land	1954	1955	1956	1957	1958	1959	1960	1961	1962	1963
<i>Verheiratet, ohne Kind</i> <i>Mariés, sans enfant</i> <i>Coniugati senza figli</i> <i>Gehuwd, zonder kinderen</i>										
Deutschland (BR) (1)	75,7	81,1	83,1	86,1	83,4	86,3	93,0	96,6	97,7	97,7
France (2)	71,3	81,6	86,6	87,7	87,1	88,6	96,2	100,1	99,8	100,4
Italia	71,1	74,7	76,3	76,4	73,8	77,8	82,5	84,7	85,3	89,3
Nederland	70,8	76,6	81,6	79,7	79,5	80,7	87,2	96,8	98,9	102,2
Belgique-België	89,3	94,5	98,9	98,1	100,2	102,1	106,4	105,5	113,7	118,3
Luxembourg	100,0	103,9	113,0	116,1	116,9	118,5	123,0	128,0	127,0	130,5
<i>Verheiratet, 2 Kinder</i> <i>Mariés, 2 enfants</i> <i>Coniugati con 2 figli</i> <i>Gehuwd, met 2 kinderen</i>										
Deutschland (BR) (1)	68,8	73,6	75,3	78,8	78,3	80,6	86,1	89,1	90,5	90,3
France (2)	80,0	89,1	92,4	92,5	90,4	91,4	97,8	101,0	101,2	101,5
Italia	69,0	72,0	73,2	73,1	70,9	74,5	78,2	80,1	80,4	83,0
Nederland	67,8	73,2	77,3	76,1	75,9	77,0	83,9	92,7	94,3	97,6
Belgique-België	87,1	91,8	95,5	96,4	98,9	100,6	104,8	104,3	111,1	115,6
Luxembourg	100,0	103,3	111,7	114,5	115,1	116,6	120,3	126,0	124,0	126,8

(1) Bassin de Rhénanie-du-Nord-Westphalie
Bacino Renania del Nord-Westfalia

(2) Bassin de l'Est
Bacino dell'Est

(1) Nordrhein-Westfalen
Bekken van Noordrijnland-Westfalen

(2) Ostrevier
Bekken van Oost-Frankrijk

II-63

Montant horaire du coût de la main-d'œuvre de 1954 à 1963 (1) dans les mines de fer (Ensemble des ouvriers du fond et du jour)

Ammontare orario del costo della manodopera dal 1954 al 1963 (1) nelle miniere di ferro (Insieme degli operai dell'interno e dell'esterno)

Höhe der Lohnkosten je Stunde von 1954 bis 1963 (1) im Eisenerzbergbau (Arbeiter unter und über Tage insgesamt)

Bedrag van de arbeidskosten, per uur van 1954 tot en met 1963 (1) in de ijzerertsminen (Alle ondergrondse en bovengrondse arbeiders tezamen)

Jahr · Année · Anno · Jaar	France	Luxembourg	Deutschland (BR)	Italia
----------------------------	--------	------------	------------------	--------

Einheit: belgische Franken · Unité: franc belge courant
Unità: franco belga corrente · Eenheid: geldende Belgische frank

1954	61,53	65,24	31,54	28,31
1955	70,05	68,07	34,53	29,35
1956	81,19	76,49	37,44	30,49
1957	84,34	82,42	41,91	31,93
1958	85,38	84,69	44,75	33,91
1959	76,84	84,69	46,30	35,67
1960	82,65	88,60	51,64	40,07
1961	91,61	93,24	60,38	41,31
1962	100,69	93,91	65,14	50,41
1963	115,46	98,83	73,83	69,13

Indizes: Basis: Höchste Kosten in jedem Jahr = 100 · Indice: Base: coût le plus élevé pour chaque année = 100
Indici: Base: Costo più elevato in ciascun anno = 100 · Indexcijfers: basis: hoogste kosten in elk jaar = 100

1954	94	100	48	43
1955	100	97	49	42
1956	100	94	46	38
1957	100	98	48	38
1958	100	99	52	40
1959	91	100	55	42
1960	93	100	58	45
1961	98	100	65	44
1962	100	93	65	50
1963	100	86	64	60

1) Les pays sont classés dans l'ordre décroissant des coûts en 1963
I paesi sono elencati secondo l'ordine decrescente del costo nel 1963

(1) Die Länder sind in der Reihenfolge der abnehmenden Kosten im Jahre 1963 aufgeführt
De landen zijn vermeld in de aflopende volgorde van de kosten in 1963

Montant horaire du coût de la main-d'œuvre de 1954 à 1963 dans l'industrie sidérurgique (1)

Ammontare orario del costo della manodopera dal 1954 al 1963 nell'industria siderurgica (1)

Höhe der Lohnkosten je Stunde von 1954 bis 1963 in der Eisen- und Stahlindustrie (1)

Bedrag van de arbeidskosten per uur van 1954 tot en met 1963 in de ijzer- en staalindustrie (1)

II-64

Jahr · Année · Anno · Jaar	Luxembourg	Deutschland (BR) (2)	Nederland	Belgique-België	Italia	France
Einheit: belgische Franken · Unité: franc belge courant Unità: franco belga corrente · Eenheid: geldende Belgische frank						
1954	47,25	37,67	31,72	41,45	34,01	37,40
1955	50,97	41,34	37,24	44,34	34,75	42,19
1956	57,41	45,25	41,04	49,14	39,18	47,57
1957	64,08	50,57	45,05	54,09	40,27	48,36
1958	65,88	52,88	47,31	54,61	42,97	49,75
1959	65,65	56,10	47,96	56,25	45,35	45,69
1960	70,31	60,65	54,49	60,83	48,99	49,78
1961	73,72	68,13	69,76	62,93	52,29	55,49
1962	74,71	75,11	73,36	66,57	60,85	59,95
1963	80,96	79,27	78,97	72,47	71,68	65,00

Indizes: Basis: Höchste Kosten in jedem Jahr = 100 · Indices: Base: coût le plus élevé pour chaque année = 100
Indici: Base: costo più elevato in ciascun anno = 100 · Indexcijfers: Basis: hoogste kosten in elk jaar = 100

1954	100	80	67	88	72	79
1955	100	81	73	87	68	83
1956	100	79	71	86	68	83
1957	100	79	70	84	63	75
1958	100	80	72	83	65	76
1959	100	85	73	86	69	70
1960	100	86	77	87	70	71
1961	100	92	95	85	71	75
1962	99	100	98	89	81	80
1963	100	98	98	90	89	80

(1) Les pays sont classés dans l'ordre décroissant des coûts en 1963
I paesi sono elencati secondo l'ordine decrescente del costo nel 1963

(2) Y compris la Sarre à partir de 1960
Compresa la Sarre, a partire dal 1960

(1) Die Länder sind in der Reihenfolge der abnehmenden Kosten im Jahre 1963 aufgeführt.

De landen zijn vermeld in de aftopende volgorde van de kosten in 1963
(2) Ab 1960 einschließlich der Saar
Vanaf 1960 met inbegrip van Saarland

Évolution de l'effectif total et du nombre d'ouvriers étrangers dans les mines de fer

Evoluzione dell'occupazione operaia complessiva e del numero di operai stranieri nelle miniere di ferro

Entwicklung der Gesamtbelegschaft und der Zahl der ausländischen Arbeiter in dem Eisenerzbergbau

Ontwikkeling van het totaal aantal tewerkgestelde arbeiders en van het aantal buitenlandse arbeiders in de IJzermijnen

Ende des Jahres Fin d'année Fine anno Einde van het jaar	Deutschland (BR)	France	Italia	Luxembourg	EGKS CECA
Gesamtbelegschaft (1) · Effectif total (1) Occupazione complessiva (1) · Totaal aantal tewerkgestelde arbeiders (1)					
1954	.	25 510	3 413	2 408	.
1955	17 996	25 214	3 919	2 471	49 600
1956	19 074	24 970	3 820	2 460	50 324
1957	20 892	24 623	3 576	2 384	51 475
1958	19 393	24 223	2 963	2 213	48 792
1959	17 793	23 746	2 886	2 131	46 556
1960	16 758	23 225	2 877	2 267	45 127
1961	15 616	22 605	2 811	2 005	43 037
1962	11 933	21 572	2 484	1 924	37 913
1963	9 131	19 274	2 046	1 821	32 272
Ausländer · Etrangers Stranieri · Buitenlanders					
1954	.	9 601 (2)	—	478	.
1955	69	9 026	—	520	9 615
1956	79	7 928	—	538	8 545
1957	189	7 374	—	543	8 106
1958	146	6 841	—	503	7 490
1959	117	6 203	—	494	6 814
1960	164	5 682	—	481	6 327
1961	186	5 102	—	476	5 764
1962	155	4 635 (3)	—	471	5 261 (3)
1963	126	3 947	—	455	4 528
Anteil (%) der Ausländer an der Gesamtbelegschaft · % des étrangers par rapport à l'effectif total % degli stranieri sull'occupazione complessiva · Aantal buitenlandse in % van het totaal aantal arbeiders					
1954	.	37,6	—	19,9	.
1955	0,4	35,8	—	21,0	19,4
1956	0,4	31,8	—	21,9	17,0
1957	0,9	29,9	—	22,8	15,7
1958	0,8	28,2	—	22,7	15,4
1959	0,7	26,1	—	23,2	14,6
1960	1,0	24,5	—	21,2	14,0
1961	1,2	22,6	—	23,7	13,4
1962	1,3	21,5 (3)	—	24,5	13,9 (3)
1963	1,4	20,5	—	25,0	14,0

- (1) Ouvriers inscrits
Operai iscritti
- (2) Non compris les Algériens
Non compresi gli Algerini
- (3) Y compris les Algériens
Ivi compresi gli Algerini

- (1) Ingeschriebene Arbeiter
Ingeschreven arbeiders
- (2) Ohne die Algerier
Met uitzondering van de Algerijnen
- (3) Einschl. Algerier
Met inbegrip van de Algerijnen

Évolution de l'effectif total et du nombre d'ouvriers étrangers dans la sidérurgie

Entwicklung der Gesamtbelegschaft und der Zahl der ausländischen Arbeiter in der Eisen- und Stahlindustrie

II-66

Evoluzione dell'occupazione operaia complessiva e del numero di operai stranieri nella siderurgia

Ontwikkeling van het totaal aantal tewerkgestelde arbeiders en van het aantal buitenlandse arbeiders in de ijzer- en staalindustrie

Ende des Jahres Fin d'année Fine anno Einde v/h jaar	Deutschland (BR) (einschl. Saar)	France	Italia	Nederland	Belgique België	Luxembourg	EGKS CECA
Gesamtbelegschaft (1) · Effectif total (1) Occupazione complessiva (1) · Totaal aantal tewerkgestelde arbeiders (1)							
1954	169 258	118 102	51 857	6 716	47 006	16 962	409 901
1955	177 323	122 355	53 302	6 984	49 507	17 497	426 968
1956	184 020	125 942	55 363	7 250	52 114	18 265	442 954
1957	201 897	127 963	54 929	7 587	52 538	18 787	463 701
1958	193 060	126 360	51 083	7 964	51 341	18 855	448 663
1959	204 408	127 742	50 776	8 991	53 258	19 292	464 467
1960	214 810	131 690	52 897	9 261	54 442	19 353	482 453
1961	212 119	131 569	56 349	9 750	54 120	19 444	483 351
1962	208 926	129 081	59 713	9 875	52 695	19 176	479 466
1963	200 306	129 413	58 561	10 149	51 832	19 065	469 326
Ausländer · Etrangers Stranieri · Buitenlanders							
1954	1 079	(2) 21 440	19	60	6 991	2 396	31 985
1955	1 208	22 245	21	58	7 773	2 394	33 699
1956	1 458	25 870	21	208	9 168	2 593	39 318
1957	1 721	28 518	22	251	9 485	2 734	42 731
1958	1 794	29 406	21	193	8 864	2 739	43 017
1959	2 225	28 947	22	291	9 039	2 802	43 326
1960	3 812	29 791	18	299	9 244	2 819	45 983
1961	4 372	29 801	16	636	9 500	2 784	47 109
1962	5 799	36 802 (3)	16	753	9 863	2 817	56 050 (3)
1963	6 319	35 229	16	792	10 191	2 852	55 399
Anteil (%) der Ausländer an der Gesamtbelegschaft · % des étrangers par rapport à l'effectif total % degli stranieri sull'occupazione complessiva · Aantal buitenlandse in % van het totaal aantal arbeiders							
1954	0,6	(2) 18,2	0,0	0,9	14,9	14,1	7,8
1955	0,7	18,2	0,0	0,8	15,7	13,7	7,9
1956	0,8	20,5	0,0	2,9	17,6	14,2	8,9
1957	0,9	22,3	0,0	3,3	18,1	14,6	9,2
1958	0,9	23,3	0,0	2,4	17,3	14,5	9,6
1959	1,1	22,7	0,0	3,2	17,0	14,5	9,3
1960	1,8	22,6	0,0	3,2	17,0	14,6	9,5
1961	2,1	22,7	0,0	6,5	17,6	14,3	9,8
1962	2,8	28,5 (3)	0,0	7,6	18,7	14,7	11,7 (3)
1963	3,2	27,2	0,0	7,8	19,7	15,0	11,8

(1) Ouvriers inscrits — Operai iscritti
(2) Non compris les Algériens — non compresi gli Algerini
(3) Y compris les Algériens — Ivi compresi gli Algerini

(1) Eingeschriebene Arbeiter — Ingeschreven arbeiders
(2) Ohne die Algerier — Met uitzondering van de Algerijnen
(3) Einschl. Algerier — Met inbegrip van de Algerijnen

Répartition des ouvriers étrangers des mines de fer suivant le pays d'origine

Ripartizione degli operai stranieri nelle miniere di ferro secondo il paese d'origine

Land in dem die ausländischen Arbeiter am Jahresende erfaßt wurden Pays dans lequel les ouvriers étrangers ont été recensés en fin d'année Paesi nei quali gli operai stranieri sono stati censiti a fine anno Landen waarin de buitenlandse arbeiders aan het einde van het jaar ingeschreven waren	Herkunftsland · Pays d'origine													
	EGKS · CECA													
	Deutschland		France		Italia		Nederland		Belgique België		Luxembourg		Insgesamt Total Totale Totaal	
	Einheit	%	Unité	%	Unità	%	Eenheid	%	Unité · Eenheid	%	Unité	%	Einheit Unité	%
1954														
Deutschland	—	—	17	2,1	46	5,8	362	45,7	18	2,3	3	0,4	446	56,3
France	141	1,4	—	—	4 781	49,8	8	0,1	55	0,6	268	2,8	5 253	54,7
Italia	—	—	—	—	—	—	—	—	—	—	—	—	—	—
Luxembourg	15	3,1	45	9,4	271	56,7	—	—	72	15,1	—	—	403	84,3
EGKS-CECA	156	1,4	62	0,6	5 098	46,9	370	3,4	145	1,3	271	2,5	6 102	56,1
1955														
Deutschland	—	—	1	1,4	1	1,4	3	4,3	—	—	1	1,4	6	8,7
France	134	1,5	—	—	4 475	49,5	6	0,1	34	0,4	260	2,9	4 909	54,4
Italia	—	—	—	—	—	—	—	—	—	—	—	—	—	—
Luxembourg	11	2,1	63	12,1	294	56,5	—	—	83	16,0	—	—	451	86,7
EGKS-CECA	145	—	64	—	4 770	—	9	—	117	—	261	—	5 366	55,8
1956														
Deutschland	—	—	1	1,3	—	—	4	5,0	1	1,3	—	—	6	7,6
France	129	1,6	—	—	4 246	53,5	—	—	35	0,5	255	3,2	4 645	58,8
Italia	—	—	—	—	—	—	—	—	—	—	—	—	—	—
Luxembourg	19	3,5	62	11,5	307	57,1	—	—	86	16,0	—	—	474	88,1
EGKS-CECA	148	1,7	63	0,7	4 553	53,3	4	0,1	122	1,4	255	3,0	5 145	60,2
1957														
Deutschland	—	—	2	1,1	79	41,8	5	2,6	—	—	—	—	86	45,5
France	117	1,6	—	—	3 987	54,1	8	0,1	32	0,4	240	3,3	4 384	59,5
Italia	—	—	—	—	—	—	—	—	—	—	—	—	—	—
Luxembourg	24	4,4	64	11,8	310	57,1	2	0,4	85	15,6	—	—	485	89,3
EGKS-CECA	141	1,7	66	0,8	4 376	54,0	15	0,2	117	1,4	240	3,0	4 155	61,1
1958														
Deutschland	—	—	1	0,7	42	28,8	7	4,7	—	—	—	—	50	34,2
France	122	1,8	—	—	3 675	53,7	10	0,2	77	1,1	262	3,8	4 146	60,6
Italia	—	—	—	—	—	—	—	—	—	—	—	—	—	—
Luxembourg	19	3,8	63	12,5	289	57,5	2	0,4	78	15,5	—	—	451	89,7
EGKS-CECA	141	1,9	64	0,8	4 006	53,5	19	0,3	155	2,0	262	3,5	4 647	62,0
1959														
Deutschland	—	—	2	1,7	20	17,1	6	5,1	—	—	—	—	28	23,9
France	155	2,5	—	—	3 399	54,8	8	0,1	29	0,5	207	3,3	3 798	61,2
Italia	—	—	—	—	—	—	—	—	—	—	—	—	—	—
Luxembourg	21	4,3	66	13,4	275	55,6	2	0,4	77	15,6	—	—	441	89,3
EGKS-CECA	176	2,6	68	1,0	3 694	54,2	16	0,2	106	1,6	207	3,0	4 267	62,6

Aufgliederung der ausländischen Arbeiter in dem Eisenerzbergbau nach dem Herkunftsland

Aantal buitenlandse arbeiders in de ijzerertsminen naar land van herkomst

11-67

Paese d'origine · Land van herkomst												Insgesamt Total Totale Totaal		Land in dem die ausländischen Arbeiter am Jahresende erfaßt wurden Pays dans lequel les ouvriers étrangers ont été recensés en fin d'année Paesi nei quali gli operai stranieri sono stati censiti a fine anno Landen waarin de buitenlandse arbeiders aan het einde van het jaar ingeschreven waren	
Dritte Länder · Pays tiers · Paesi terzi · Derde landen															
Span. u. Portug. Esp. et Portug. Spagna y Portug. Spanje en Port.		Griechenland Grèce Grecia Griekenland		Polen Pologne Polonia Polen		Algerien Algérie Algeria Algerië		Sonstige Autres Altri Overige		Insgesamt Total Totale Totaal					
Einheit Unité	%	Einheit Unité	%	Einheit Unité	%	Einheit Unité	%	Einheit Unité	%	Einheit Unité	%	Einheit Unité	%		
				64	8,1			282	35,6	346	43,7	792	100,0	1954	
189	2,0	.	.	3 035	31,6	.	.	1 124	11,7	4 348	45,3	9 601	100,0	Deutschland	
—	—	.	.	—	—	.	.	—	—	—	—	—	—	France	
—	—	.	.	20	4,2	.	.	55	11,5	75	15,7	478	100,0	Italia	
189	1,7	.	.	3 119	28,7	.	.	1 461	13,5	4 769	43,9	10 871	100,0	Luxembourg	
														EGKS-CECA	
1	1,4	.	.	5	7,3	.	.	57	82,6	63	91,3	69	100,0	1955	
233	2,6	.	.	2 817	31,2	.	.	1 067	11,8	4 117	45,6	9 026	100,0	Deutschland	
—	—	.	.	—	—	.	.	—	—	—	—	—	—	France	
—	—	.	.	21	4,1	.	.	48	9,2	69	13,3	520	100,0	Italia	
234	2,4	.	.	2 843	29,6	.	.	1 172	12,2	4 249	44,2	9 615	100,0	Luxembourg	
														EGKS-CECA	
1	1,3	.	.	5	6,3	.	.	67	84,8	73	92,4	79	100,0	1956	
239	3,0	.	.	2 597	32,8	.	.	427	5,4	3 263	41,2	7 928	100,0	Deutschland	
—	—	.	.	—	—	.	.	—	—	—	—	—	—	France	
—	—	.	.	19	3,5	.	.	45	8,4	64	11,9	538	100,0	Italia	
240	2,8	.	.	2 621	30,7	.	.	539	6,3	3 400	39,8	8 545	100,0	Luxembourg	
														EGKS-CECA	
2	1,1	.	.	7	3,7	.	.	94	49,7	103	54,5	189	100,0	1957	
253	3,4	.	.	2 360	32,0	.	.	377	5,1	2 990	40,5	7 374	100,0	Deutschland	
—	—	.	.	—	—	.	.	—	—	—	—	—	—	France	
—	—	.	.	18	3,3	.	.	40	7,4	58	10,7	543	100,0	Italia	
255	3,2	.	.	2 385	29,4	.	.	511	6,3	3 151	38,9	8 106	100,0	Luxembourg	
														EGKS-CECA	
1	0,7	.	.	6	4,1	.	.	89	61,0	96	65,8	146	100,0	1958	
259	3,8	.	.	2 099	30,7	.	.	337	4,9	2 695	39,4	6 841	100,0	Deutschland	
—	—	.	.	—	—	.	.	—	—	—	—	—	—	France	
—	—	.	.	16	3,2	.	.	36	7,1	52	10,3	503	100,0	Italia	
260	3,5	.	.	2 121	28,3	.	.	462	6,2	2 843	38,0	7 490	100,0	Luxembourg	
														EGKS-CECA	
—	—	.	.	7	6,1	.	.	82	70,0	89	76,1	117	100,0	1959	
246	4,0	.	.	1 854	29,9	.	.	305	4,9	2 405	38,8	6 203	100,0	Deutschland	
—	—	.	.	—	—	.	.	—	—	—	—	—	—	France	
—	—	.	.	16	3,2	.	.	37	7,5	53	10,7	494	100,0	Italia	
246	3,6	.	.	1 877	27,6	.	.	424	6,2	2 547	37,4	6 814	100,0	Luxembourg	
														EGKS-CECA	

II-67^A

Répartition des ouvriers étrangers des mines de fer suivant le pays d'origine

Ripartizione degli operai stranieri nelle miniere di ferro secondo il paese d'origine

Land in dem die ausländischen Arbeiter am Jahresende erfaßt wurden Pays dans lequel les ouvriers étrangers ont été recensés en fin d'année Paesi nei quali gli operai stranieri sono stati censiti a fine anno Landen waarin de buitenlandse arbeiders aan het einde van het jaar ingeschreven waren	Herkunftsland · Pays d'origine													
	EGKS · CECA													
	Deutschland		France		Italia		Nederland		Belgique België		Luxembourg		Insgesamt Total Totale Totaal	
	Einheit	%	Unité	%	Unità	%	Einheit	%	Unité Eenheid	%	Unité	%	Einheit Unité	%
1960														
Deutschland	—	—	1	0,6	57	34,7	7	4,3	—	—	1	0,6	66	40,2
France	105	1,8	—	—	3 294	58,0	5	0,1	28	0,5	188	3,3	3 620	63,7
Italia	—	—	—	—	—	—	—	—	—	—	—	—	—	—
Luxembourg	18	3,7	67	13,9	272	56,6	2	0,4	72	15,0	—	—	431	89,6
EGKS-CECA	123	1,9	68	1,1	3 623	57,3	14	0,2	100	1,6	189	3,0	4 117	65,1
1961														
Deutschland	—	—	—	—	82	44,1	6	3,2	—	—	—	—	88	47,3
France	94	1,8	—	—	3 040	59,6	4	0,1	20	0,4	180	3,5	3 338	65,4
Italia	—	—	—	—	—	—	—	—	—	—	—	—	—	—
Luxembourg	16	3,4	67	14,1	268	56,3	3	0,6	72	15,1	—	—	426	89,5
EGKS-CECA	110	1,9	67	1,2	3 390	58,8	13	0,2	92	1,6	180	3,1	3 852	66,8
1962														
Deutschland	—	—	—	—	56	36,2	5	3,2	—	—	—	—	61	39,4
France	78	1,7	—	—	2 854	61,6	2	0,0	20	0,4	165	3,6	3 119	67,3
Italia	—	—	—	—	—	—	—	—	—	—	—	—	—	—
Luxembourg	15	3,2	64	13,6	271	57,5	3	0,6	71	15,1	—	—	424	90,0
EGKS-CECA	93	1,8	64	1,2	3 181	60,5	10	0,2	91	1,7	165	3,1	3 604	68,5
1963														
Deutschland	—	—	1	0,8	15	11,9	4	3,2	—	—	—	—	20	15,9
France	62	1,6	—	—	2 439	61,8	1	0,0	8	0,2	146	3,7	2 656	67,2
Italia	—	—	—	—	—	—	—	—	—	—	—	—	—	—
Luxembourg	14	3,1	66	14,5	263	57,8	2	0,4	65	14,3	—	—	410	90,1
EGKS-CECA	76	1,7	67	1,5	2 717	60,0	7	0,2	73	1,6	146	3,2	3 086	68,2

Aufgliederung der ausländischen Arbeiter in dem Eisenerzbergbau nach dem Herkunftsland

Aantal buitenlandse arbeiders in de IJzererts mijnen naar land van herkomst

II-67^A

Paese d'origine · Land van herkomst												Insgesamt Total Totale Totaal		Land in dem die ausländischen Arbeiter am Jahresende erfaßt wurden Pays dans lequel les ouvriers étrangers ont été recensés en fin d'année Paesi nei quali gli operai stranieri sono stati censiti a fine anno Landen waarin de buitenlandse arbeiders aan het einde van het jaar ingeschreven waren
Dritte Länder · Pays tiers · Paesi terzi · Derde landen														
Span. u. Portug. Esp. et Portug. Spagna y Portug. Spanje en Port.		Griechenland Grèce Griekenland		Polen Pologne Polonia Polen		Algerien Algerie Algeria Algerië		Sonstige Autres Altri Overige		Insgesamt Total Totale Totaal				
Einheit Unité	%	Einheit Unité	%	Einheit Unité	%	Einheit Unité	%	Einheit Unité	%	Einheit Unité	%	Einheit Unité	%	
—	—	.	.	5	3,0	.	.	93	56,8	98	59,8	164	100,0	1960
197	3,5	.	.	1 575	27,7	.	.	290	5,1	2 062	36,3	5 682	100,0	Deutschland
—	—	.	.	—	—	.	.	—	—	—	—	—	—	France
—	—	.	.	15	3,1	.	.	35	7,3	50	10,4	481	100,0	Italia
197	3,1	.	.	1 595	25,2	.	.	418	6,6	2 210	34,9	6 327	100,0	Luxembourg
—	—	.	.	—	—	.	.	—	—	—	—	—	—	EGKS-CECA
—	—	.	.	5	2,7	.	.	93	50,0	98	52,7	186	100,0	1961
200	3,9	.	.	1 310	25,7	.	.	254	5,0	1 764	34,6	5 102	100,0	Deutschland
—	—	.	.	—	—	.	.	—	—	—	—	—	—	France
—	—	.	.	15	3,2	.	.	35	7,3	50	10,5	476	100,0	Italia
200	3,5	.	.	1 330	23,1	.	.	382	6,6	1 912	33,2	5 764	100,0	Luxembourg
—	—	.	.	—	—	.	.	—	—	—	—	—	—	EGKS-CECA
—	—	.	.	3	1,9	.	.	91	58,7	94	60,6	155	100,0	1962
178	3,8	.	.	1 141	24,6	.	.	197	4,3	1 516	32,7	4 635	100,0	Deutschland
—	—	.	.	—	—	.	.	—	—	—	—	—	—	France
—	—	.	.	14	3,0	.	.	33	7,0	47	10,0	471	100,0	Italia
178	3,4	.	.	1 158	22,0	.	.	321	6,1	1 657	31,5	5 261	100,0	Luxembourg
—	—	.	.	—	—	.	.	—	—	—	—	—	—	EGKS-CECA
1	0,8	30	23,8	1	0,8	—	—	74	58,7	106	84,1	126	100,0	1963
78	2,0	.	.	895	22,7	158	4,0	160	4,0	1 291	32,7	3 947	100,0	Deutschland
—	—	—	—	—	—	—	—	—	—	—	—	—	—	France
—	—	—	—	16	3,5	—	—	29	6,4	45	9,9	455	100,0	Italia
79	1,7	30	0,7	912	20,1	158	3,5	263	5,8	1 442	31,8	4 528	100,0	Luxembourg
—	—	—	—	—	—	—	—	—	—	—	—	—	—	EGKS-CECA

Répartition des ouvriers étrangers de l'industrie sidérurgique suivant le pays d'origine
 Ripartizione degli operai stranieri dell'industria siderurgica secondo il paese d'origine

Land in dem die ausländischen Arbeiter am Jahresende erfaßt wurden Pays dans lesquels les ouvriers étrangers ont été recensés en fin d'année Paesi nei quali gli operai stranieri sono stati censiti a fine anno Landen waarin de buitenlandse arbeiders aan het einde van het jaar ingeschreven waren	Herkunftsland · Pays d'origine													
	EGKS · CECA													
	Deutschland		France		Italia		Nederland		Belgique België		Luxembourg		Insgesamt Total Totale Totaal	
	Einheit	%	Unité	%	Unità	%	Eenheid	%	Unité	%	Unité	%	Einheit	%
1954														
Deutschland (BR)	—	—	179	16,6	83	7,7	365	33,8	20	1,9	14	1,3	661	61,3
France	637	3,0	—	—	9 524	44,4	6	0,0	2 675	12,5	356	1,7	13 198	61,6
Italia	1	5,3	—	—	—	—	—	—	—	—	—	—	1	5,3
Nederland	—	—	—	—	—	—	—	—	9	15,0	1	1,7	10	16,7
Belgique / België	22	0,3	473	6,8	4 851	69,4	152	2,2	—	—	123	1,7	5 621	80,4
Luxembourg	74	3,1	299	12,5	784	32,7	7	0,3	927	38,7	—	—	2 091	87,3
EGKS-CECA	734	2,3	951	3,0	15 242	47,6	530	1,7	3 631	11,4	494	1,5	21 582	67,5
1955														
Deutschland (BR)	—	—	193	16,0	131	10,9	393	32,5	22	1,8	17	1,4	756	62,6
France	694	3,1	—	—	9 897	44,5	10	0,0	3 064	13,8	348	1,6	14 013	63,0
Italia	1	4,8	—	—	—	—	—	—	—	—	—	—	1	4,8
Nederland	2	3,5	—	—	—	—	—	—	10	17,2	1	1,7	13	22,4
Belgique / België	27	0,3	485	6,2	5 508	70,9	153	2,0	—	—	117	1,5	6 290	80,9
Luxembourg	67	2,8	295	12,3	746	31,2	7	0,3	990	41,3	—	—	2 105	87,9
EGKS-CECA	791	2,4	973	2,9	16 282	48,3	563	1,7	4 086	12,1	483	1,4	23 178	68,8
1956														
Deutschland (BR)	—	—	180	12,3	160	11,0	433	29,7	23	1,6	17	1,2	813	55,8
France	674	2,6	—	—	13 307	51,4	8	0,0	3 443	13,3	322	1,3	17 754	68,6
Italia	1	4,8	—	—	—	—	—	—	—	—	—	—	1	4,8
Nederland	3	1,4	—	—	86	41,4	—	—	10	4,8	1	0,5	100	48,1
Belgique / België	37	0,4	546	5,9	6 755	73,7	161	1,8	—	—	119	1,3	7 618	83,1
Luxembourg	73	2,8	291	11,2	741	28,6	4	0,2	1 176	45,3	—	—	2 285	88,1
EGKS-CECA	788	2,0	1 017	2,6	21 049	53,5	606	1,6	4 652	11,8	459	1,2	28 571	72,7
1957														
Deutschland (BR)	—	—	182	10,6	206	12,0	489	28,4	28	1,6	19	1,1	924	53,7
France	602	2,1	—	—	15 730	55,1	8	0,0	3 702	13,0	307	1,1	20 349	71,3
Italia	1	4,5	—	—	—	—	—	—	—	—	—	—	1	4,5
Nederland	7	2,8	—	—	139	55,4	—	—	10	4,0	2	0,8	158	63,0
Belgique / België	38	0,4	510	5,4	7 026	74,1	145	1,6	—	—	119	1,3	7 838	82,7
Luxembourg	87	3,2	307	11,2	756	27,6	6	0,2	1 246	45,6	—	—	2 402	87,8
EGKS-CECA	735	1,7	999	2,3	23 857	55,8	648	1,5	4 986	11,7	447	1,1	31 672	74,1
1958														
Deutschland (BR)	—	—	168	9,4	310	17,3	506	28,2	31	1,7	19	1,1	1 034	57,7
France	613	2,1	—	—	16 608	56,5	12	0,0	3 900	13,2	292	1,0	21 425	72,0
Italia	—	—	—	—	—	—	—	—	—	—	—	—	—	—
Nederland	7	3,6	—	—	101	52,3	—	—	8	4,2	2	1,0	118	61,1
Belgique / België	39	0,4	474	5,3	6 564	74,1	137	1,6	—	—	102	1,1	7 316	82,5
Luxembourg	100	3,7	313	11,4	714	26,1	8	0,3	1 288	47,0	—	—	2 423	88,5
EGKS-CECA	759	1,8	955	2,2	24 297	56,5	663	1,5	5 227	12,1	415	1,0	32 316	75,1

(1) Non compris les Algériens

(1) Non compresi presi gli Algerini

Aufgliederung der ausländischen Arbeiter in der Eisen- und Stahlindustrie nach dem Herkunftsland

Aantal buitenlandse arbeiders in de ijzer- en staalindustrie onderscheiden naar land van herkomst

11-68

Paese d'origine · Land van herkomst												Insgesamt Total Totale Totaal		Land in dem die ausländischen Arbeiter am Jahresende erfaßt wurden Pays dans lesquels les ouvriers étrangers ont été recensés en fin d'année Paesi nei quali gli operai stranieri sono stati censiti a fine anno Landen waarin de buitenlandse arbeid, aan het einde van het jaar ingeschreven waren
Dritte Länder · Pays tiers · Paesi terzi · Derde landen														
Spanien Espagne Spagna Spanje		Griechenland Grèce Grecia Griekenland		Polen Pologne Polonia Polen		Algerien Algérie Algeria Algerië		Sonstige Autres Altri Overige		Insgesamt Total Totale Totaal				
Einheit Unité	%	Einheit Unité	%	Einheit Unité	%	Einheit Unité	%	Einheit Unité	%	Einheit Unité	%	Einheit Unité	%	
.	.	.	.	78	7,2	.	.	340	31,5	418	38,7	1 079	100,0	1954
.	.	.	.	4 935	23,0	.	.	3 307	15,4	8 242	38,4	21 440	(1) 100,0	Deutschland (BR)
.	.	.	.	1	5,3	.	.	17	89,5	18	94,7	19	100,0	France
.	.	.	.	36	60,0	.	.	14	23,3	50	83,3	60	100,0	Italia
.	.	.	.	691	9,9	.	.	679	9,7	1 370	19,6	6 991	100,0	Niederland
.	.	.	.	60	2,5	.	.	245	10,2	305	12,7	2 396	100,0	Belgique / België
.	.	.	.	5 803	18,1	.	.	4 602	14,4	10 405	32,5	31 985	100,0	Luxembourg
.	.	.	.											EGKS-CECA
.	.	.	.	87	7,2	.	.	365	30,2	452	37,4	1 208	100,0	1955
.	.	.	.	4 953	22,3	.	.	3 279	14,7	8 232	37,0	22 245	(1) 100,0	Deutschland (BR)
.	.	.	.	1	4,8	.	.	19	90,4	20	95,2	21	100,0	France
.	.	.	.	28	48,3	.	.	17	29,3	45	77,6	58	100,0	Italia
.	.	.	.	714	9,2	.	.	769	9,9	1 483	19,1	7 773	100,0	Niederland
.	.	.	.	58	2,4	.	.	231	9,7	289	12,1	2 394	100,0	Belgique / België
.	.	.	.	5 841	17,3	.	.	4 680	13,9	10 521	31,2	33 699	100,0	Luxembourg
.	.	.	.											EGKS-CECA
.	.	.	.	110	7,5	.	.	535	36,7	645	44,2	1 458	100,0	1956
.	.	.	.	4 694	18,2	.	.	3 422	13,2	8 116	31,4	25 870	(1) 100,0	Deutschland (BR)
.	.	.	.	1	4,8	.	.	19	90,4	20	95,2	21	100,0	France
.	.	.	.	29	13,9	.	.	79	38,0	108	51,9	208	100,0	Italia
.	.	.	.	733	8,0	.	.	817	8,9	1 550	16,9	9 168	100,0	Niederland
.	.	.	.	59	2,3	.	.	249	9,6	308	11,9	2 593	100,0	Belgique / België
.	.	.	.	5 626	14,3	.	.	5 121	13,0	10 747	27,3	39 318	100,0	Luxembourg
.	.	.	.											EGKS-CECA
.	.	.	.	130	7,5	.	.	667	38,8	797	46,3	1 721	100,0	1957
.	.	.	.	4 441	15,6	.	.	3 728	13,1	8 169	28,7	28 518	(1) 100,0	Deutschland (BR)
.	.	.	.	1	4,6	.	.	20	90,9	21	95,5	22	100,0	France
.	.	.	.	26	10,3	.	.	67	26,7	93	37,0	251	100,0	Italia
.	.	.	.	734	7,7	.	.	913	9,6	1 647	17,3	9 485	100,0	Niederland
.	.	.	.	59	2,2	.	.	273	10,0	332	12,2	2 734	100,0	Belgique / België
.	.	.	.	5 391	12,6	.	.	5 668	13,3	11 059	25,9	42 731	100,0	Luxembourg
.	.	.	.											EGKS-CECA
.	.	.	.	119	6,6	.	.	641	35,7	760	42,3	1 794	100,0	1958
.	.	.	.	4 195	14,3	.	.	3 786	12,9	7 981	27,2	29 406	(1) 100,0	Deutschland (BR)
.	.	.	.	1	4,8	.	.	20	95,2	21	100,0	21	100,0	France
.	.	.	.	22	11,4	.	.	53	27,5	75	38,9	193	100,0	Italia
.	.	.	.	700	7,9	.	.	848	9,6	1 548	17,5	8 864	100,0	Niederland
.	.	.	.	57	2,1	.	.	259	9,4	316	11,5	2 739	100,0	Belgique / België
.	.	.	.	5 094	11,9	.	.	5 607	13,0	10 701	24,9	43 017	100,0	Luxembourg
.	.	.	.											EGKS-CECA

(1) Ohne die Algerien

(1) Met uitzondering van de Algerijnen

Répartition des ouvriers étrangers de l'industrie sidérurgique suivant le pays d'origine
 Ripartizione degli operai stranieri dell'industria siderurgica secondo il paese d'origine

Land in dem die ausländischen Arbeiter am Jahresende erfaßt wurden Pays dans lequel les ouvriers étrangers ont été recensés en fin d'année Paesi nei quali gli operai stranieri sono stati censiti a fine anno Landen waarin de buitenlandse arbeiders aan het einde van het jaar ingeschreven waren	Herkunftsland · Pays d'origine													
	EGKS · CECA													
	Deutschland		France		Italia		Nederland		Belgique België		Luxembourg		Insgesamt Total Totale Totaal	
	Einheit	%	Unité	%	Unità	%	Einheit	%	Unité	%	Unité	%	Einheit	%
1959														
Deutschland (BR)	—	—	(198)	(8,9)	(501)	(22,5)	(512)	(23,0)	(33)	(1,5)	(22)	(1,0)	(1 266)	(56,9)
France	545	1,9	—	—	16 217	56,0	12	0,0	3 930	13,6	283	1,0	20 987	72,5
Italia	—	—	—	—	—	—	—	—	—	—	—	—	—	—
Nederland	8	2,7	—	—	188	64,6	—	—	9	3,1	2	0,7	207	71,1
Belgique / België	42	0,5	497	5,5	6 629	73,3	131	1,4	—	—	87	1,0	7 386	81,7
Luxembourg	102	3,6	333	11,9	694	24,8	8	0,3	1 352	48,2	—	—	2 489	88,8
EGKS-CECA	697	1,6	1 028	2,4	24 229	55,9	663	1,5	5 324	12,3	394	0,9	32 335	74,6
1960														
Deutschland (BR)	—	—	185	4,9	1 290	33,8	548	14,4	42	1,1	21	0,5	2 086	54,7
France	502	1,7	—	—	16 657	55,9	9	0,1	4 118	13,8	244	0,8	21 530	55,3
Italia	—	—	—	—	—	—	—	—	—	—	—	—	—	—
Nederland	10	3,3	—	—	168	56,2	—	—	44	14,7	2	0,7	224	74,9
Belgique / België	44	0,5	486	5,3	6 906	74,7	124	1,3	—	—	99	1,1	7 659	82,9
Luxembourg	100	3,5	323	11,5	674	23,9	13	0,5	1 395	49,5	—	—	2 505	88,9
EGKS-CECA	656	1,4	994	2,2	25 695	55,9	694	1,5	5 599	12,2	366	0,8	34 004	74,0
1961														
Deutschland (BR)	—	—	194	4,4	1 392	31,8	555	12,7	37	0,9	24	0,6	2 202	50,4
France	496	1,7	—	—	16 093	54,0	9	0,0	4 068	13,7	239	0,8	20 905	54,5
Italia	—	—	—	—	—	—	—	—	—	—	—	—	—	—
Nederland	13	2,0	1	0,2	378	59,4	—	—	87	13,7	2	0,3	481	75,6
Belgique / België	46	0,5	486	5,1	7 167	75,5	127	1,3	—	—	95	1,0	7 921	83,4
Luxembourg	97	3,5	322	11,5	659	23,7	13	0,5	1 389	49,9	—	—	2 480	89,1
EGKS-CECA	652	1,4	1 003	2,1	25 689	54,5	704	1,5	5 581	11,8	360	0,8	33 989	72,1
1962														
Deutschland (BR)	—	—	180	3,1	1 488	25,7	571	9,9	37	0,6	37	0,6	2 313	39,9
France	486	1,3	—	—	14 960	40,7	9	0,0	3 870	10,5	217	0,6	19 542	53,1
Italia	—	—	—	—	—	—	—	—	—	—	—	—	—	—
Nederland	16	2,1	—	—	481	63,9	—	—	85	11,3	2	0,3	584	77,6
Belgique / België	44	0,5	464	4,7	7 499	76,0	112	1,1	—	—	88	0,9	8 207	83,2
Luxembourg	109	3,9	336	11,9	640	22,7	17	0,6	1 416	50,3	—	—	2 518	89,4
EGKS-CECA	655	1,2	980	1,7	25 068	44,7	709	1,3	5 408	9,7	344	0,6	33 164	59,2
1963														
Deutschland (BR)	—	—	194	3,1	1 198	19,0	543	8,6	35	0,5	24	0,4	1 994	31,6
France	470	1,3	—	—	13 861	39,3	8	0,0	3 661	10,4	198	0,6	18 198	51,6
Italia	—	—	—	—	—	—	—	—	—	—	—	—	—	—
Nederland	25	3,2	—	—	398	50,2	—	—	61	7,7	1	0,1	485	61,2
Belgique / België	50	0,5	456	4,5	7 611	74,7	104	1,0	—	—	83	0,8	8 304	81,5
Luxembourg	112	3,9	350	12,3	623	21,9	18	0,6	1 454	51,0	—	—	2 557	89,7
EGKS-CECA	657	1,2	1 000	1,8	23 691	42,8	673	1,2	5 211	9,4	306	0,6	31 538	57,0

(1) Non compris les Algériens

(1) Non compresi gli Algerini

Aufgliederung der ausländischen Arbeiter in der Eisen- und Stahlindustrie nach dem Herkunftsland

Aantal buitenlandse arbeiders in de ijzer- en staalindustrie onderscheiden naar land van herkomst

II-68^A

Paese d'origine · Land van herkomst												Insgesamt Total Totaal		Land in dem die ausländischen Arbeiter am Jahresende erfaßt wurden Pays dans lequel les ouvriers étrangers ont été recensés en fin d'année Paesi nei quali gli operai stranieri sono stati censiti a fine anno Landen waarin de buitenl. arbeid. aan het einde van het jaar ingeschreven waren			
Dritte Länder · Pays tiers · Paesi terzi · Derde landen										Insgesamt Total Totaal						Land in dem die ausländischen Arbeiter am Jahresende erfaßt wurden Pays dans lequel les ouvriers étrangers ont été recensés en fin d'année Paesi nei quali gli operai stranieri sono stati censiti a fine anno Landen waarin de buitenl. arbeid. aan het einde van het jaar ingeschreven waren	
Spanien Espagne Spagna Spanje		Griechenland Grèce Grecia Griekenland		Polen Pologne Polonia Polen		Algerien Algerie Algeria Algerië		Sonstige Autres Altri Overige									
Einheit Unité	%	Einheit Unité	%	Einheit Unité	%	Einheit Unité	%	Einheit Unité	%	Einheit Unité	%	Einheit Unité	%	Einheit Unité	%		
.	.	.	.	(131)	(5,9)	.	.	(828)	(37,2)	(959)	(43,1)	(2 225)	100,0	1959	Deutschland (BR)		
.	.	.	.	3 881	13,4	.	.	4 079	14,1	7 960	27,5	28 947	(1) 100,0	1959	France		
.	.	.	.	1	4,5	.	.	21	95,5	22	100,0	22	100,0	1959	Italia		
.	.	.	.	30	10,3	.	.	54	18,6	84	28,9	291	100,0	1959	Niederland		
.	.	.	.	736	8,1	.	.	917	10,2	1 653	18,3	9 039	100,0	1959	Belgique / België		
.	.	.	.	59	2,1	.	.	254	9,1	313	11,2	2 802	100,0	1959	Luxembourg		
.	.	.	.	4 838	11,2	.	.	6 153	14,2	10 991	25,4	43 326	100,0	1959	EGKS-CECA		
310	8,2	.	.	121	3,2	.	.	1 295	34,0	1 726	45,3	3 812	100,0	1960	Deutschland (BR)		
1 896	4,9	.	.	3 677	9,4	9 162	23,5	2 688	6,9	17 423	44,7	38 953	100,0	1960	France		
—	—	.	.	1	5,6	.	.	17	94,4	18	100,0	18	100,0	1960	Italia		
—	—	.	.	29	9,7	.	.	46	15,4	75	25,1	299	100,0	1960	Niederland		
—	—	.	.	722	7,8	.	.	863	9,3	1 585	17,1	9 244	100,0	1960	Belgique / België		
84	3,0	.	.	60	2,1	.	.	170	6,0	314	11,1	2 819	100,0	1960	Luxembourg		
2 290	5,0	.	.	4 610	10,0	.	.	5 079	11,0	11 979	26,0	45 983	100,0	1960	EGKS-CECA		
585	13,4	.	.	114	2,6	.	.	1 471	33,6	2 170	49,6	4 372	100,0	1961	Deutschland (BR)		
3 011	7,9	.	.	3 407	8,9	8 554	22,3	2 478	6,4	17 450	45,5	38 355	100,0	1961	France		
—	—	.	.	1	6,2	.	.	15	93,8	16	100,0	16	100,0	1961	Italia		
7	1,1	.	.	29	4,6	.	.	119	18,7	155	24,4	636	100,0	1961	Niederland		
—	—	.	.	718	7,5	.	.	861	9,1	1 579	16,6	9 500	100,0	1961	Belgique / België		
92	3,3	—	—	56	2,0	.	.	156	5,6	304	10,9	2 784	100,0	1961	Luxembourg		
3 695	7,9	.	.	4 325	9,2	.	.	5 100	10,8	13 120	27,9	47 109	100,0	1961	EGKS-CECA		
1 181	20,3	.	.	110	1,9	.	.	2 195	37,9	3 486	60,1	5 799	100,0	1962	Deutschland (BR)		
4 783	13,0	.	.	3 160	8,6	6 779	18,4	2 538	6,9	17 260	46,9	36 802	100,0	1962	France		
—	—	.	.	—	—	.	.	16	100,0	16	100,0	16	100,0	1962	Italia		
137	18,2	.	.	29	3,8	.	.	3	0,4	169	22,4	753	100,0	1962	Niederland		
146	1,5	.	.	700	7,1	.	.	810	8,2	1 656	16,8	9 863	100,0	1962	Belgique / België		
7	0,2	.	.	51	1,8	.	.	241	8,6	299	10,6	2 817	100,0	1962	Luxembourg		
6 250	11,2	.	.	4 050	7,2	.	.	12 586	22,4	22 886	40,8	56 050	100,0	1962	EGKS-CECA		
1 119	17,7	1 294	20,5	115	1,8	20	0,3	1 777	28,1	4 325	68,4	6 319	100,0	1963	Deutschland (BR)		
4 339	12,3	23	0,0	2 954	8,4	7 326	20,8	2 389	6,9	17 031	48,4	35 229	100,0	1963	France		
—	—	—	—	—	—	—	—	16	100,0	16	100,0	16	100,0	1963	Italia		
128	16,2	80	10,1	24	3,0	—	—	75	9,5	307	38,8	792	100,0	1963	Niederland		
243	2,4	143	1,4	710	7,0	3	0,0	788	7,7	1 887	18,5	10 191	100,0	1963	Belgique / België		
8	0,3	1	0,0	48	1,7	—	—	238	8,3	295	10,3	2 852	100,0	1963	Luxembourg		
5 837	10,5	1 541	2,8	3 851	6,9	7 349	13,3	5 277	9,5	23 861	43,0	55 399	100,0	1963	EGKS-CECA		

(1) Ohne die Algerier

(1) Met uitzondering van de Algerijnen

Répartition par âge des ouvriers dans l'industrie sidérurgique

Ripartizione per età degli operai dell'industria siderurgica

Années Jahre	Classe d'âge Alter	Deutsch- land	France	Italia	Neder- land	Belgique België	Luxem- burg	EGKS CECA
		Unité · Einheit · Unità · Eenheid						
1954	Moins de 18 ans Unter 18 Jahren	1 909	2 384	138	29	711	193	6 068
	18 — 19	5 289	4 264	370	111	1 074	268	12 548
	20 — 29	38 611	33 598	7 849	1 492	10 921	5 243	104 199
	30 — 39	26 887	24 595	13 261	2 417	10 069	3 381	85 769
	40 — 49	32 314	25 248	16 145	1 740	11 202	4 300	96 635
	50 — 54	18 441	11 675	6 444	500	5 713	1 818	47 854
	55 — 59	12 291	8 653	3 909	287	4 136	1 189	32 637
	60 — 64	6 993	5 256	1 306	138	2 592	563	17 610
	65 ans et plus 65 Jahr und mehr	946	1 807	149	2	588	7	3 591
	Total · Insgesamt	143 681	117 480	49 571	6 716	47 006	16 962	406 911
1957	Moins de 18 ans Unter 18 Jahren	2 508	2 363	140	31	846	205	6 093
	18 — 19	6 451	5 283	506	93	1 049	343	13 725
	20 — 29	52 231	35 513	9 477	1 422	12 187	5 830	116 660
	30 — 39	39 903	32 995	15 496	2 642	13 707	4 322	109 065
	40 — 49	31 122	22 396	16 762	2 226	10 708	4 128	87 342
	50 — 54	18 405	11 627	6 787	603	5 983	1 987	45 392
	55 — 59	15 804	10 092	4 661	397	4 982	1 402	37 338
	60 — 64	8 374	6 223	1 048	168	2 953	565	19 331
	65 ans et plus 65 Jahre und mehr	884	1 471	52	5	123	5	2 540
	Total · Insgesamt	175 682	127 963	54 929	7 587	52 538	18 787	437 486
1960	Moins de 18 ans Unter 18 Jahren	1 951	2 377	150	49	874	145	5 546
	18 — 19	7 071	4 393	511	121	744	394	13 234
	20 — 29	62 196	36 285	9 209	1 650	11 875	5 536	126 751
	30 — 39	57 846	38 852	16 067	2 961	15 867	5 380	136 973
	40 — 49	34 728	21 059	14 416	2 675	10 335	3 771	86 984
	50 — 54	19 933	11 245	7 082	844	5 929	2 076	47 109
	55 — 59	19 413	10 062	5 087	585	5 403	1 559	42 109
	60 — 64	11 146	6 626	368	367	3 347	489	22 343
	65 ans et plus 65 Jahre und mehr	526	791	7	9	68	3	1 404
	Total · Insgesamt	214 810	131 690	52 897	9 261	54 442	19 353	482 453
1963	Moins de 18 ans Unter 18 Jahren	1 240	2 813	202	55	902	130	5 342
	18 — 19	3 660	3 347	658	166	912	288	9 031
	20 — 29	49 944	33 035	11 617	1 731	9 925	5 003	111 255
	30 — 39	58 736	40 450	17 959	2 861	15 199	5 910	41 115
	40 — 49	35 370	22 067	14 388	2 866	10 868	3 522	89 081
	50 — 54	18 736	10 917	7 659	1 072	5 477	2 019	45 880
	55 — 59	18 638	9 691	5 429	737	5 248	1 675	41 418
	60 — 64	13 408	6 641	645	552	3 268	513	25 027
	65 ans et plus 65 Jahre und mehr	574	452	4	22	33	5	1 090
	Total · Insgesamt	200 306	129 413	58 561	10 062	51 832	19 065	469 239

Altersgliederung der beschäftigten Arbeiter in der Eisen- und Stahlindustrie

Verdeling naar leeftijd der arbeiders in de IJzer- en staalindustrie

II-69

Deutschland	France	Italia	Nederland	Belgique België	Luxembourg	EGKS CECA	Classi d'età Leeftijd	Anno Jaar
Pourcentage · Prozent · Percentuale · Percentage								
1,3	2,0	0,3	0,4	1,5	1,1	1,5	Meno di 18 anni Beneden 18 jaar	1954
3,7	3,6	0,7	1,7	2,3	1,6	3,1	18 — 19	
26,9	28,6	15,8	22,2	23,2	30,9	25,6	20 — 29	
18,7	20,9	26,8	36,0	21,4	19,9	21,1	30 — 39	
22,5	21,5	32,6	25,9	23,8	25,4	23,7	40 — 49	
12,8	9,9	13,0	7,4	12,2	10,7	11,8	50 — 54	
8,5	7,4	7,9	4,3	8,8	7,0	8,0	55 — 59	
4,9	4,5	2,6	2,1	5,5	3,3	4,3	60 — 64	
0,7	1,6	0,3	0,0	1,3	0,1	0,9	65 anni e più 65 jaar en ouder	
100,0	100,0	100,0	100,0	100,0	100,0	100,0	Totale · Totaal	
1,4	1,8	0,3	0,4	1,6	1,1	1,4	Meno di 18 anni Beneden 18 jaar	1957
3,7	4,1	0,9	1,2	2,0	1,8	3,1	18 — 19	
29,7	27,8	17,2	18,8	23,2	31,0	26,7	20 — 29	
22,7	25,8	28,2	34,8	26,1	23,0	24,9	30 — 39	
17,7	17,5	30,5	29,3	20,4	22,0	20,0	40 — 49	
10,5	9,1	12,4	8,0	11,4	10,6	10,4	50 — 54	
9,0	7,9	8,5	5,2	9,5	7,5	8,5	55 — 59	
4,8	4,9	1,9	2,2	5,6	3,0	4,4	60 — 64	
0,5	1,1	0,1	0,1	0,2	0,0	0,6	65 anni e più 65 jaar en ouder	
100,0	100,0	100,0	100,0	100,0	100,0	100,0	Totale · Totaal	
0,9	1,8	0,3	0,5	1,6	0,8	1,2	Meno di 18 anni Beneden 18 jaar	1960
3,3	3,3	1,0	1,3	1,4	2,0	2,7	18 — 19	
29,0	27,6	17,4	17,8	21,8	28,6	26,3	20 — 29	
26,9	29,5	30,4	32,0	29,2	27,8	28,4	30 — 39	
16,2	16,0	27,2	28,9	19,0	19,5	18,0	40 — 49	
9,3	8,5	13,4	9,1	10,9	10,7	9,8	50 — 54	
9,0	7,7	9,6	6,3	9,9	8,1	8,7	55 — 59	
5,2	5,0	0,7	4,0	6,1	2,5	4,6	60 — 64	
0,2	0,6	0,0	0,1	0,1	0,0	0,3	65 anni e più 65 jaar en ouder	
100,0	100,0	100,0	100,0	100,0	100,0	100,0	Totale · Totaal	
0,6	2,2	0,3	0,5	1,7	0,7	1,2	Meno di 18 anni Beneden 18 jaar	1963
1,8	2,6	1,1	1,7	1,8	1,5	1,9	18 — 19	
24,9	25,5	19,8	17,2	19,1	26,2	23,7	20 — 29	
29,3	31,3	30,7	28,4	29,3	31,0	30,1	30 — 39	
17,7	17,1	24,6	28,5	21,0	18,5	19,0	40 — 49	
9,4	8,4	13,1	10,7	10,6	10,6	9,8	50 — 54	
9,3	7,5	9,3	7,3	10,1	8,8	8,8	55 — 59	
6,7	5,1	1,1	5,5	6,3	2,7	5,3	60 — 64	
0,3	0,3	0,0	0,2	0,1	0,0	0,2	65 anni e più 65 jaar en ouder	
100,0	100,0	100,0	100,0	100,0	100,0	100,0	Totale · Totaal	

Répartition par âge des ouvriers dans les mines de fer

Ripartizione per età degli operai nelle miniere di ferro

Années Jahre	Classes d'âge Alter	Fond et mines à ciel ouvert · Fondo e miniere a cielo aperto Unter Tage und im Tagebau · Ondergronds en dagbouw					Fond + Jour · Fondo + Superficie Unter- und über Tage · Onder-en bovengronds				
		Deutsch- land	France	Italia	Luxem- bourg	EGKS CECA	Deutsch- land	France	Italia	Luxem- bourg	EGKS CECA
1954	Moins de 18 ans Unter 18 Jahren	183	60	9	2	254	299	170	44	14	527
	18 — 19	823	750	57	7	1 637	975	1 055	106	35	2 171
	20 — 29	4 252	6 378	595	357	11 582	5 376	8 126	954	569	15 025
	30 — 39	2 324	4 809	457	420	8 010	3 276	6 141	883	548	10 848
	40 — 49	2 905	3 749	374	516	7 544	4 409	5 299	918	735	11 361
	50 — 54	1 303	1 956	93	180	3 532	2 186	2 814	290	279	5 569
	55 — 59	474	860	51	87	1 472	1 083	1 369	179	169	2 800
	60 — 64	102	217	3	23	345	372	422	35	58	887
	65 ans et plus 65 Jahre und mehr	2	21	—	1	24	20	57	4	1	82
	Total · Insgesamt	12 368	18 800	1 639	1 593	34 400	17 996	25 453	3 413	2 408	49 270
1957	Moins de 18 ans Unter 18 Jahren	156	34	6	—	196	314	107	14	10	445
	18 — 19	901	684	34	5	1 624	1 096	940	59	22	2 117
	20 — 29	5 809	5 282	579	232	11 902	7 013	6 775	851	591	15 230
	30 — 39	3 307	6 253	647	319	10 526	4 303	7 996	1 030	599	13 928
	40 — 49	2 355	3 259	495	370	6 479	3 630	4 632	1 018	639	9 919
	50 — 54	1 398	1 628	99	147	3 272	2 394	2 464	333	281	5 472
	55 — 59	755	1 108	52	82	1 997	1 610	1 733	220	185	3 748
	60 — 64	154	253	—	8	415	503	471	16	39	1 029
	65 ans et plus 65 Jahre und mehr	11	20	1	—	32	29	60	4	2	95
	Total · Insgesamt	14 846	18 521	1 913	1 163	36 443	20 892	25 178	3 545	2 368	51 983
1960	Moins de 18 ans Unter 18 Jahren	56	15	3	—	74	131	66	15	9	221
	18 — 19	330	309	38	1	678	461	502	60	9	1 032
	20 — 29	3 743	4 214	389	210	8 556	4 593	5 351	592	435	10 971
	30 — 39	3 475	7 190	525	369	11 559	4 572	9 004	878	594	15 048
	40 — 49	1 746	3 256	376	369	5 747	2 758	4 485	782	566	8 591
	50 — 54	1 149	1 306	103	165	2 723	2 019	2 104	361	286	4 770
	55 — 59	818	847	42	52	1 759	1 714	1 388	182	130	3 414
	60 — 64	126	135	2	5	268	486	297	7	29	819
	65 ans et plus 65 Jahre und mehr	5	3	—	—	8	24	28	—	—	52
	Total · Insgesamt	11 448	17 275	1 478	1 171	31 372	16 758	23 225	2 877	2 058	44 918
1963	Moins de 18 ans Unter 18 Jahren	24	5	—	—	29	48	29	12	7	96
	18 — 19	79	130	14	3	226	125	241	32	9	407
	20 — 29	1 315	3 094	236	122	4 767	1 685	3 964	377	288	6 314
	30 — 39	2 137	6 362	314	385	9 198	2 888	8 019	601	607	12 115
	40 — 49	1 182	3 471	249	325	5 227	1 857	4 667	551	473	7 548
	50 — 54	603	1 015	99	167	1 884	1 120	1 724	302	280	3 426
	55 — 59	455	283	37	63	838	1 030	547	166	136	1 879
	60 — 64	83	26	1	4	114	367	77	5	21	470
	65 ans et plus 65 Jahre und mehr	—	1	—	—	1	11	6	—	—	17
	Total · Insgesamt	5 878	14 387	950	1 069	22 284	9 131	19 274	2 046	1 821	32 272

Altersgliederung des beschäftigten Arbeiter in dem Eisenerzbergbau

Verdeling naar leeftijd der arbeiders in de ijzerertsminen

II-70

Fond et mines à ciel ouvert · Fondo e miniere a cielo aperto Unter Tage und im Tagebau · Ondergronds en dagbouw					Fond + Jour · Fondo + Superficie Unter- und über Tage · Onder-en bovengronds					Classe d'età	Anno
Deutsch-land	France	Italia	Luxem-bourg	EGKS CECA	Deutsch-land	France	Italia	Luxem-bourg	EGKS CECA	Leeftijd	Jaar
1,5	0,3	0,5	0,1	0,7	1,7	0,7	1,3	0,6	1,1	Meno di 18 anni Beneden 18 jaar	1954
6,7	4,0	3,5	0,4	4,7	5,4	4,1	3,1	1,5	4,4	18 — 19	
34,4	33,9	36,3	22,5	33,7	29,9	31,9	28,0	23,6	30,5	20 — 29	
18,8	25,6	27,9	25,9	23,3	18,2	24,1	25,9	22,8	22,0	30 — 39	
23,5	19,9	22,8	32,6	21,9	24,5	20,8	26,9	30,5	23,0	40 — 49	
10,5	10,4	5,7	11,4	10,3	12,1	11,1	8,5	11,6	11,3	50 — 54	
3,8	4,6	3,1	5,5	4,3	6,0	5,4	5,2	7,0	5,7	55 — 59	
0,8	1,2	0,2	1,5	1,0	2,1	1,7	1,0	2,4	1,8	60 — 64	
0,0	0,1	—	0,1	0,1	0,1	0,2	0,1	0,0	0,2	65 anni e più 65 jaar en ouder	
100,0	100,0	100,0	100,0	100,0	100,0	100,0	100,0	100,0	100,0	Totale · Totaal	
1,0	0,2	0,3	—	0,5	1,5	0,4	0,4	0,4	0,8	Meno di 18 anni Beneden 18 jaar	1957
6,1	3,7	1,8	0,4	4,4	5,2	3,7	1,7	0,9	4,1	18 — 19	
39,1	28,5	30,3	20,0	32,7	33,6	26,9	24,0	25,0	29,3	20 — 29	
22,3	33,7	33,8	27,4	28,9	20,6	31,8	29,1	25,3	26,8	30 — 39	
15,9	17,6	25,9	31,8	17,8	17,4	18,4	28,7	27,0	19,1	40 — 49	
9,4	8,8	5,2	12,6	9,0	11,5	9,8	9,4	11,9	10,5	50 — 54	
5,1	6,0	2,7	7,1	5,5	7,7	6,9	6,2	7,8	7,2	55 — 59	
1,0	1,4	—	0,7	1,1	2,4	1,9	0,4	1,6	2,0	60 — 64	
0,1	0,1	0,0	—	0,1	0,1	0,2	0,1	0,1	0,2	65 anni e più 65 jaar en ouder	
100,0	100,0	100,0	100,0	100,0	100,0	100,0	100,0	100,0	100,0	Totale · Totaal	
0,5	0,1	0,2	—	0,2	0,8	0,3	0,5	0,4	0,5	Meno di 18 anni Beneden 18 jaar	1960
2,9	1,8	2,6	0,1	2,2	2,8	2,2	2,1	0,4	2,3	18 — 19	
32,7	24,4	26,3	17,9	27,3	27,4	23,0	20,6	21,2	24,4	20 — 29	
30,4	41,6	35,5	31,5	36,8	27,3	38,8	30,5	28,9	33,5	30 — 39	
15,3	18,8	25,4	31,5	18,3	16,5	19,3	27,2	27,5	19,2	40 — 49	
10,0	7,6	7,0	14,1	8,7	12,0	9,0	12,6	13,9	10,6	50 — 54	
7,1	4,9	2,9	4,5	5,6	10,2	6,0	6,3	6,3	7,6	55 — 59	
6,1	0,8	0,1	0,4	0,9	2,9	1,3	0,2	1,4	1,8	60 — 64	
0,0	0,0	—	—	0,0	0,1	0,1	—	—	0,1	65 anni e più 65 jaar en ouder	
100,0	100,0	100,0	100,0	100,0	100,0	100,0	100,0	100,0	100,0	Totale · Totaal	
0,4	0,0	—	—	0,1	0,5	0,2	0,6	0,4	0,3	Meno di 18 anni Beneden 18 jaar	1963
1,3	0,9	1,5	0,3	1,0	1,4	1,3	1,6	0,5	1,3	18 — 19	
22,4	21,5	24,8	11,4	21,4	18,5	20,6	18,4	15,8	19,6	20 — 29	
36,4	44,2	33,1	36,0	41,3	31,6	41,6	29,4	33,3	37,5	30 — 39	
20,1	24,1	26,2	30,4	23,4	20,3	24,2	26,9	26,0	23,4	40 — 49	
10,3	7,1	10,4	15,6	8,5	12,3	8,9	14,8	15,4	10,6	50 — 54	
7,7	2,0	3,9	5,9	3,8	11,3	2,8	8,1	7,5	5,8	55 — 59	
1,4	0,2	0,1	0,4	0,5	4,0	0,4	0,2	1,1	1,5	60 — 64	
—	0,0	—	—	0,0	0,1	0,0	—	—	0,0	65 anni e più 65 jaar en ouder	
100,0	100,0	100,0	100,0	100,0	100,0	100,0	100,0	100,0	100,0	Totale · Totaal	

Absences dans les mines de fer en % des présences possibles pendant les jours ouvrables (a)

Assenze nelle miniere di ferro in % delle presenze possibili durante i giorni lavorativi (a)

		Persönliche Gründe · Motifs personnels · Motivi personali · Persoonlijke redenen								Betr. Grün Mot
Zeit Periode Periodo Tijdsvak	Krankheit Maladie Malattia Ziekte	Arbeitsunfall Accidents du travail Infortuni sul lavoro Ongeval	Sonstiges entschuldigdigtes Fehlen Absences justifiées Assenze giustificate Overig geoorloofd verzuim (niet betaald)	Unentschuldigdigtes Fehlen Absences injustifiées Assenze ingiustificate Willekeurig verzuim	Tarifurlaub Congés normaux Ferie normali Vakantieverlof	Sonstiges entschuldigdigtes Fehlen Autres absences payées Altre assenze pagate Overig geoorloofd verzuim (betaald)	Wochen-Ruhetag Repos hebdomadaire Riposo settimanale Rustverlof	Zusammen Total Totale Totaal	Absatzmangel	
									Manque de débouchés	
		1	2	3	4	5	6	7	8	9
Gemeinschaft · Communauté · Comunità · Gemeenschap										
Unter Tage · Fond (b) Interno · Ondergronds (b)	1955	4,9	2,8	1,1	0,6	5,4	0,3	0,1	15,1	0,1
	1956	4,9	2,7	1,2	0,6	6,1	0,3	0,1	15,8	0,0
	1957	5,5	2,5	0,8	0,5	6,0	0,2	0,1	15,7	0,0
	1958	4,7	2,2	0,9	0,4	6,3	0,2	0,1	14,8	0,9
	1959	4,7	2,1	0,8	0,3	6,4	0,2	0,1	14,5	1,1
	1960	5,0	2,2	0,6	0,3	6,3	0,2	0,1	14,7	0,5
	1961	5,0	2,4	0,5	0,3	6,6	0,2	0,1	15,1	0,9
	1962	5,0	2,2	0,6	0,3	7,0	0,2	0,1	15,4	2,0
	1963	4,8	2,3	0,5	0,2	7,6	0,2	0,1	15,7	6,4
Über Tage · Jour Esterno · Bovengronds	1955	4,6	1,3	0,8	0,2	5,4	0,4	0,3	13,0	0,0
	1956	4,8	1,3	0,8	0,2	5,9	0,5	0,3	13,8	0,0
	1957	5,7	1,3	0,6	0,2	5,8	0,3	0,4	14,3	0,0
	1958	5,1	1,2	0,8	0,2	6,0	0,2	0,3	13,9	0,6
	1959	5,2	1,2	0,7	0,1	6,0	0,2	0,3	13,7	0,7
	1960	5,7	1,2	0,7	0,1	6,0	0,2	0,3	14,1	0,2
	1961	5,7	1,3	0,5	0,1	6,2	0,2	0,4	14,4	0,4
	1962	6,1	1,3	0,5	0,1	6,6	0,2	0,3	15,1	0,9
	1963	6,5	1,4	0,4	0,1	7,0	0,2	0,3	15,9	3,5
Unter und über Tage · Fond et Jour Interno e esterno · Onder- en Bovengr.	1955	4,8	2,4	1,0	0,5	5,4	0,3	0,1	14,5	0,1
	1956	4,9	2,3	1,1	0,5	6,0	0,3	0,1	15,2	0,0
	1957	5,6	2,1	0,8	0,4	6,0	0,3	0,2	15,3	0,0
	1958	4,9	1,9	0,9	0,3	6,2	0,2	0,1	14,5	0,8
	1959	4,9	1,8	0,7	0,3	6,3	0,2	0,2	14,3	1,0
	1960	5,2	1,9	0,6	0,3	6,2	0,2	0,1	14,5	0,4
	1961	5,2	2,1	0,5	0,3	6,5	0,2	0,1	14,9	0,7
	1962	5,3	2,0	0,6	0,3	6,8	0,2	0,1	15,3	1,7
	1963	5,3	2,0	0,5	0,2	7,4	0,2	0,1	15,7	5,5
Deutschland (BR) · Allemagne (RF) · Germania (RF) · Duitsland (BR)										
Unter Tage · Fond (b) Interno · Ondergronds (b)	1955	5,7	1,7	1,3	0,1	5,4	0,3	0,0	14,6	—
	1956	5,7	1,9	1,5	0,2	5,3	0,3	—	14,9	—
	1957	6,3	1,7	0,8	0,1	5,2	0,2	0,1	14,4	0,0
	1958	5,9	1,8	0,9	0,1	5,7	0,2	0,0	14,4	1,6
	1959	6,0	1,6	0,9	0,1	5,5	0,2	0,1	14,3	1,9
	1960	6,2	1,7	0,5	0,1	5,5	0,1	0,1	14,2	—
	1961	6,9	2,0	0,4	0,1	6,1	0,1	—	15,6	—
	1962	7,5	1,8	0,5	0,1	6,6	0,1	—	16,6	—
	1963	7,7	1,7	0,5	0,1	7,8	0,1	—	17,9	—
Über Tage · Jour Esterno · Bovengronds	1955	5,1	0,8	0,9	0,0	5,5	0,8	0,0	13,0	—
	1956	5,2	0,8	0,9	0,1	5,5	0,7	—	13,2	—
	1957	6,4	0,8	0,6	0,0	5,5	0,2	0,2	13,7	0,0
	1958	6,1	0,9	1,0	0,0	5,7	0,2	0,0	13,9	1,2
	1959	6,0	0,9	0,9	0,0	5,4	0,2	0,1	13,4	1,3
	1960	6,2	0,8	0,6	0,1	5,3	0,1	0,0	13,1	0,0
	1961	7,0	1,0	0,4	0,0	5,8	0,2	—	14,4	—
	1962	8,2	1,0	0,4	0,0	6,2	0,2	—	16,0	—
	1963	9,2	1,0	0,4	0,1	7,1	0,2	—	18,0	—
Unter und über Tage · Fond et jour Interno e esterno · Onder- en Bovengr.	1955	5,6	1,4	1,2	0,1	5,4	0,5	0,0	14,1	—
	1956	5,5	1,5	1,4	0,2	5,4	0,4	—	14,3	—
	1957	6,3	1,4	0,7	0,1	5,3	0,2	0,2	14,2	0,0
	1958	6,0	1,5	0,9	0,1	5,7	0,2	0,0	14,3	1,5
	1959	6,0	1,4	0,9	0,1	5,5	0,2	0,1	14,0	1,7
	1960	6,2	1,4	0,5	0,1	5,4	0,1	0,1	13,8	0,0
	1961	6,9	1,6	0,4	0,1	6,0	0,2	—	15,2	—
	1962	7,7	1,6	0,4	0,1	6,5	0,1	—	16,4	—
	1963	8,2	1,5	0,4	0,1	7,5	0,2	—	17,9	—

(a) Présences possibles = Présences + absences
(b) Y compris chantiers de production des mines à ciel ouvert

(a) Presenze possibili = Presenze + assenze
(b) Ivi inclusi i cantieri di produzione a cielo aperto

Abwesenheiten in % der möglichen Anwesenheiten in den Eisenerzgruben an den Arbeitstagen (a)

Verzuimen in % van de mogelijke diensten bij de IJzererts mijnen op werkdagen (a)

II-71

Motifs économiques et techniques Motivi economici e tecnici · Bedrijfsredenen			Verschiedene Gründe · Motifs divers Motivi diversi · Overige redenen					Insgesamt Total général Total generale Totaal-generaal	Zeit Période Periodo Tijdvak	
Wagen- u. Kahn- raum- mangel Manque de moyens de transport Mancanza di mezzi di trasporto Gebrek aan transport- middelen	Betriebs- technische Gründe Motifs d'ordre technique Motivi di ordina tecnico Bedrijfs- technische redenen	Zusammen Total Totale Totaal	Ruhetage Jours de repos Giorni di riposo Rustdagen	Streik Grèves Scioperi Staking	Aus- sperrung Lock-out Serrate Lockout	Sonstige (lokale Feiertage) Autres (fêtes locales etc.) Altri (feste locali ecc.) Andere (plaatselijke feestdagen)	Zusammen Total Totale Totaal			
10	11	12	13	14	15	16	17	18		
Gemeinschaft · Communauté · Comunità · Gemeenschap										
0,0	0,1	0,2	—	0,4	0,0	—	0,4	15,7	1955	Unter Tage · Fond (b) Interno · Ondergronds (b)
0,0	0,1	0,1	—	0,3	0,1	0,0	0,3	16,3	1956	
0,0	0,1	0,1	1,8	0,1	0,0	0,1	2,1	17,9	1957	
0,0	0,2	1,1	1,9	0,2	0,0	0,2	2,3	18,2	1958	
—	0,1	1,3	2,5	0,2	0,0	0,2	2,9	18,7	1959	
0,0	0,1	0,6	3,1	0,1	0,0	0,3	3,5	18,8	1960	
—	0,2	1,1	0,4	0,4	0,0	0,2	1,0	17,2	1961	
0,0	0,1	2,1	1,0	0,2	0,0	0,2	1,4	18,9	1962	
0,0	0,1	6,5	0,4	2,7	0,0	0,1	3,2	25,4	1963	
0,0	0,1	0,1	—	0,3	0,0	—	0,3	13,4	1955	
—	0,0	0,0	—	0,1	0,0	0,0	0,1	13,9	1956	
0,0	0,0	0,0	1,8	0,1	0,0	0,0	1,9	16,2	1957	
0,0	0,1	0,7	2,0	0,1	0,0	0,1	2,2	16,7	1958	
—	0,1	0,8	2,5	0,2	0,0	0,1	2,9	17,4	1959	
0,0	0,1	0,3	3,6	0,2	0,0	0,1	3,9	18,3	1960	
—	0,0	0,4	0,5	0,2	0,0	0,1	0,8	15,6	1961	
—	0,1	1,0	0,9	0,2	0,0	0,1	1,2	17,3	1962	
0,0	0,0	3,5	0,8	1,5	—	0,1	2,4	21,8	1963	
0,0	0,1	0,2	—	0,3	0,0	—	0,3	15,0	1955	Unter und über Tage · Fond et jour Interno e esterno · Onder- en Bovengr.
0,0	0,1	0,1	—	0,2	0,0	0,0	0,3	15,6	1956	
0,0	0,1	0,1	1,8	0,1	0,0	0,1	2,0	17,4	1957	
0,0	0,1	1,0	2,0	0,2	0,0	0,1	2,3	17,8	1958	
—	0,1	1,1	2,5	0,2	0,0	0,2	2,9	18,3	1959	
0,0	0,1	0,5	3,3	0,1	0,0	0,2	3,6	18,6	1960	
—	0,2	0,9	0,5	0,3	0,0	0,1	0,9	16,7	1961	
0,0	0,1	1,8	1,0	0,2	0,0	0,1	1,3	18,4	1962	
0,0	0,1	5,6	0,6	2,3	0,0	0,1	3,0	24,3	1963	
Deutschland (BR) · Allemagne (RF) · Germania (RF) · Duitsland (BR)										
—	0,0	0,0	—	0,2	—	—	0,2	14,8	1955	Unter Tage · Fond (b) Interno · Ondergronds (b)
—	0,0	0,0	—	0,0	—	—	0,0	14,9	1956	
—	0,0	0,0	3,6	—	—	0,0	3,6	18,0	1957	
—	0,1	1,7	3,8	—	—	0,0	3,8	19,9	1958	
—	0,0	1,9	4,4	0,0	—	0,0	4,4	20,6	1959	
—	0,0	0,0	7,1	0,0	—	0,0	7,1	21,3	1960	
—	0,1	0,1	—	0,0	—	—	0,0	15,7	1961	
0,0	0,1	0,1	—	0,0	—	—	0,0	16,7	1962	
—	0,2	0,2	—	0,0	—	0,1	0,1	18,2	1963	
—	0,0	0,0	—	0,2	—	—	0,2	13,2	1955	
—	0,0	0,0	—	—	—	—	—	13,2	1956	
0,0	—	0,0	3,6	—	—	0,0	3,6	17,4	1957	
—	0,0	1,2	3,7	—	—	0,0	3,7	18,8	1958	
—	0,0	1,3	4,5	0,0	—	0,0	4,5	19,1	1959	
—	0,0	0,0	7,3	0,0	—	0,0	7,3	20,4	1960	
—	0,0	0,0	—	0,0	—	—	0,0	14,4	1961	
—	0,1	0,1	—	—	—	—	—	16,1	1962	
—	0,1	0,1	—	—	—	—	—	18,1	1963	
—	0,0	0,0	—	0,2	—	—	0,2	14,3	1955	Unter und über Tage · Fond et jour Interno e esterno · Onder- en Bovengr.
—	0,0	0,0	—	0,0	—	—	0,0	14,4	1956	
0,0	0,0	0,0	3,6	—	—	0,0	3,6	17,8	1957	
—	0,1	1,5	3,8	—	—	0,0	3,8	19,6	1958	
—	0,0	1,7	4,4	0,0	—	0,0	4,4	20,2	1959	
—	0,0	0,0	7,2	0,0	—	0,0	7,2	21,0	1960	
—	0,1	0,1	—	0,0	—	—	0,0	15,3	1961	
—	0,1	0,1	—	0,0	—	—	0,0	16,5	1962	
—	0,1	0,1	—	0,0	—	0,1	0,1	18,1	1963	

(a) Mögliche Anwesenheiten = Anwesenheiten + Abwesenheiten

(b) Einschl. Tagebau

(a) Mogelijke diensten = verrichte diensten + verzuimen

(b) Inclusief dagbouw

Absences dans les mines de fer en % des présences possibles pendant les jours ouvrables (a)

Assenze nelle miniere di ferro in % delle presenze possibili durante i giorni lavorativi (a)

Zeit Période Periodo Tijdvak	Persönliche Gründe . Motifs personnels . Motivi personali . Persoonlijke redenen								Betr. Gr. Mot	
	Krankheit Maladie Malattia Ziekte	Arbeits- unfall Accidents du travail Infortuni sul lavoro Ongeval	Sonstiges entschul- digtes Fehlen Absences justifiées Assenze giustificate Overig geoorloofd verzuim (niet betaald)	Unent- schuldiges Fehlen Absences injustifiées Assenze ingiusti- ficate Willekeurig verzuim	Tarif- urlaub Congés normaux Ferie normali Vakantie- verlof	Sonstiges entschä- digungs- pflichtiges Fehlen Autres absences payées Altre assenze pagate Overig geoorloofd verzuim (betaald)	Wochen- Ruhetag Repos hebdoma- daire Riposo settimanale Rustverlof	Zusammen Total Totale Totaal	Absatz- mangel Manque de débouchés Deficenza di mercato Gebrek aan afzet	
	1	2	3	4	5	6	7	8	9	
Bezirk Nord (c) · Bassin du Nord (c) · Bacino del Nord (c) · Bekken Noord (c)										
Unter Tage · Fond (b) Interno · Ondergronds (b)	1955 1956 1957 1958 1959 1960 1961 1962 1963	4,8 4,9 5,7 5,0 5,1 5,3 5,9 6,1 6,6	1,8 1,8 1,6 1,7 1,6 1,6 1,8 1,8 1,6	1,5 1,7 0,8 1,2 1,3 0,6 0,4 0,4 0,4	0,2 0,2 0,1 0,1 0,1 0,1 0,2 0,1 0,1	5,2 5,1 5,1 5,3 5,3 6,0 6,5 7,3	0,3 0,2 0,2 0,2 0,2 0,1 0,1 0,1	— — 0,3 — 0,0 — — — —	13,6 13,8 13,7 13,5 13,5 13,0 14,4 15,0 16,1	— — — 0,7 0,1 — — — —
Über Tage · Jour Esterno · Bovengronds	1955 1956 1957 1958 1959 1960 1961 1962 1963	4,5 4,5 5,4 5,2 5,2 5,1 6,0 6,5 7,6	0,7 0,8 0,7 0,8 0,8 0,7 0,8 1,0 1,0	0,8 0,9 0,7 1,4 1,1 0,8 0,3 0,3 0,2	0,0 0,0 0,0 0,0 0,0 0,0 0,1 0,0 0,1	5,4 5,4 5,5 5,5 5,3 5,2 5,7 6,1 7,1	0,3 0,2 0,2 0,2 0,2 0,1 0,1 0,1 0,0	— — 0,3 — — — — — —	11,7 11,7 12,8 13,2 12,6 11,9 13,0 14,0 16,0	— — — 0,5 0,1 — — — —
Unter und über Tage · Fond et Jour Interno e esterno · Onder- en Bovengr.	1955 1956 1957 1958 1959 1960 1961 1962 1963	4,7 4,8 5,6 5,1 5,1 5,2 5,9 6,2 7,0	1,5 1,4 1,3 1,4 1,3 1,3 1,5 1,5 1,3	1,3 1,4 0,8 1,3 1,2 0,6 0,4 0,4 0,4	0,1 0,2 0,1 0,1 0,0 0,1 0,1 0,1 0,1	5,2 5,2 5,2 5,4 5,3 5,3 5,9 6,3 7,2	0,3 0,2 0,2 0,2 0,2 0,1 0,1 0,1 0,1	— — 0,3 — 0,0 — — — —	13,0 13,1 13,4 13,4 13,2 12,6 13,9 14,6 16,1	— — — 0,6 0,1 — — — —
Frankreich · France · Francia · Frankrijk										
Unter Tage · Fond (b) Interno · Ondergronds (b)	1955 1956 1957 1958 1959 1960 1961 1962 1963	4,3 4,3 4,9 3,8 3,7 4,0 3,7 3,6 3,5	3,4 3,1 2,9 2,4 2,2 2,3 2,5 2,3 2,3	1,0 0,9 0,8 0,9 0,7 0,6 0,6 0,6 0,5	0,9 0,8 0,7 0,6 0,5 0,4 0,4 0,4 0,2	5,6 7,0 7,0 7,1 7,3 7,1 7,3 7,5 8,0	0,1 0,2 0,2 0,2 0,2 0,2 0,2 0,2 0,2	0,1 0,1 0,1 0,1 0,1 0,1 0,1 0,1 0,1	15,3 16,4 16,6 15,0 14,6 14,8 14,8 14,7 14,8	0,2 0,0 0,0 0,5 0,8 1,0 1,5 3,2 9,8
Über Tage · Jour Esterno · Bovengronds	1955 1956 1957 1958 1959 1960 1961 1962 1963	4,6 4,7 5,5 4,5 4,8 5,6 5,1 5,1 5,2	1,6 1,6 1,6 1,4 1,4 1,4 1,5 1,4 1,5	0,6 0,6 0,5 0,7 0,5 0,5 0,5 0,5 0,5	0,4 0,4 0,3 0,3 0,2 0,2 0,2 0,2 0,1	5,7 6,9 6,8 6,9 7,1 7,1 7,1 7,3 7,6	0,1 0,2 0,2 0,2 0,2 0,2 0,2 0,2 0,2	0,2 0,1 0,2 0,1 0,2 0,2 0,1 0,1 0,2	13,2 14,4 15,1 14,1 14,3 15,2 14,7 14,8 15,3	0,1 0,0 0,0 0,2 0,4 0,4 0,8 2,0 6,9
Unter und über Tage · Fond et Jour Interno e esterno · Onder- en Bovengr.	1955 1956 1957 1958 1959 1960 1961 1962 1963	4,3 4,4 5,1 4,0 4,0 4,4 4,1 4,0 3,9	3,0 2,7 2,6 2,2 2,0 2,1 2,2 2,1 2,1	0,9 0,8 0,8 0,8 0,6 0,6 0,6 0,6 0,5	0,8 0,7 0,6 0,5 0,4 0,4 0,4 0,3 0,2	5,7 6,9 6,9 7,1 7,3 7,1 7,2 7,5 7,9	0,1 0,2 0,2 0,2 0,2 0,2 0,2 0,2 0,2	0,1 0,1 0,1 0,1 0,1 0,1 0,1 0,1 0,1	14,8 15,9 16,2 14,8 14,5 14,9 14,8 14,8 14,9	0,2 0,0 0,0 0,4 0,7 0,8 1,4 3,0 9,1

(a) Présences possibles = Présences + absences

(b) Y compris chantiers de production des mines à ciel ouvert

(c) Salzgitter, Ilse, Harzvorland, Osnabrück, Weser-Wiehegebirge

(a) Presenze possibili = Presenze + assenze

(b) Ivi inclusi i cantieri di produzione a cielo aperto

(c) Salzgitter, Ilse, Harzvorland, Osnabrück, Weser-Wiehegebirge

Abwesenheiten in % der möglichen Anwesenheiten in den Eisenerzgruben an den Arbeitstagen (a)

Verzuimen in % van de mogelijke diensten bij de Ijzerertsminen op werkdagen (a)

11-72

Motifs économiques et techniques Economici e tecnici · Bedrijfsredenen			Verschiedene Gründe · Motifs divers Motivi diversi · Overige redenen					Insgesamt Total général Total generale Totaal-generaal	Zeit Période Periodo Tijdvak	
Wagen- u. Kahn- raum- mangel Manque de moyens de transport Mancanza di mezzi di trasporto Gebrek aan transport- middelen	Betriebs- technische Gründe Motifs d'ordre technique Motivi di ordine tecnico Bedrijfs- technische redenen	Zusammen Total Totale Totaal	Ruhetage Jours de repos Giorni di riposo Rustdagen	Streik Grèves Scioperi Staking	Aus- sperrung Lock-out Serrate Lockout	Sonstige (lokale Feiertage) Autres (fêtes locales etc.) Altri (feste locali ecc.) Andere (plaatselijke feestdagen)	Zusammen Total Totale Totaal			
10	11	12	13	14	15	16	17	18		
Bezirk Nord (c) · Bassin du Nord (c) · Bacino del Nord (c) · Bekken Noord (c)										
—	0,0	0,0	—	0,3	—	—	0,3	13,9	1955	Unter Tage · Jour Interno · Ondergronds (b)
—	0,0	0,0	—	—	—	—	—	13,9	1956	
—	—	—	3,9	—	—	—	3,9	17,6	1957	
—	0,1	0,8	4,2	—	—	—	4,2	18,5	1958	
—	0,0	0,1	5,0	—	—	—	5,0	18,5	1959	
—	0,0	0,0	7,5	—	—	—	7,5	20,5	1960	
—	0,0	0,0	—	0,0	—	—	0,0	14,4	1961	
0,0	0,2	0,2	—	0,0	—	—	0,0	15,2	1962	
—	0,2	0,2	—	0,1	—	0,1	0,2	16,5	1963	
—	0,0	0,0	—	0,2	—	—	0,2	11,9	1955	
—	0,0	0,0	—	—	—	—	—	11,7	1956	
—	—	—	4,0	—	—	—	4,0	16,7	1957	
—	0,0	0,5	4,2	—	—	—	4,2	17,8	1960	
—	—	0,1	5,0	—	—	—	5,0	17,7	1959	
—	0,0	0,0	7,8	—	—	—	7,8	19,7	1960	
—	0,0	0,0	—	—	—	—	—	13,0	1961	
—	0,1	0,1	—	—	—	—	—	14,1	1962	
—	0,1	0,1	—	—	—	—	—	16,1	1963	
—	0,0	0,0	—	0,2	—	—	0,2	13,3	1955	Unter und über Tage · Fond et Jour Interno e esterno · Onder- en Bovengr.
—	0,0	0,0	—	—	—	—	—	13,1	1956	
—	—	—	3,9	—	—	—	3,9	17,3	1957	
—	0,1	0,7	4,2	—	—	—	4,2	18,3	1958	
—	0,0	0,1	5,0	—	—	—	5,0	18,3	1959	
—	0,0	0,0	7,6	—	—	—	7,6	20,2	1960	
—	0,0	0,0	—	0,0	—	—	0,0	13,9	1961	
0,0	0,2	0,2	—	0,0	—	—	0,0	14,8	1962	
—	0,2	0,2	—	0,0	—	0,1	0,1	16,4	1963	
Frankreich · France · Francia · Frankrijk										
0,0	0,2	0,4	—	0,4	0,0	—	0,4	16,1	1955	Unter Tage · Fond (b) Interno · Ondergronds (b)
0,0	0,1	0,2	—	0,5	0,1	0,0	0,7	17,2	1956	
0,0	0,1	0,2	0,4	0,3	0,1	0,2	0,9	17,7	1957	
0,1	0,3	0,8	0,4	0,3	0,0	0,3	1,0	16,9	1958	
—	0,3	1,0	1,2	0,2	0,0	0,4	1,7	17,3	1959	
0,0	0,2	1,2	0,5	0,2	0,0	0,5	1,1	17,1	1960	
0,0	0,3	1,8	0,3	0,6	0,0	0,3	1,2	17,8	1961	
—	0,2	3,4	1,1	0,2	0,0	0,3	1,6	19,7	1962	
0,0	0,1	9,9	—	4,0	0,0	0,1	4,1	28,8	1963	
0,0	0,1	0,2	—	0,5	0,0	—	0,5	13,8	1955	
—	0,1	0,1	—	0,2	0,1	0,0	0,3	14,7	1956	
0,0	0,0	0,1	0,2	0,1	0,0	0,1	0,4	15,6	1957	
0,0	0,1	0,4	0,2	0,2	0,0	0,2	0,6	15,1	1958	
—	0,1	0,5	0,7	0,0	0,0	0,3	1,1	15,9	1959	
0,0	0,1	0,5	0,3	0,1	0,0	0,3	0,7	16,4	1960	
0,0	0,1	0,9	0,2	0,3	0,0	0,2	0,7	16,3	1961	
—	0,0	2,0	0,7	0,1	0,0	0,2	1,0	17,8	1962	
0,0	0,0	6,9	—	2,6	—	0,1	2,6	24,8	1963	
0,0	0,2	0,3	—	0,4	0,0	—	0,4	15,6	1955	Unter und über Tage · Fond et Jour Interno e esterno · Onder- en Bovengr.
0,0	0,1	0,2	—	0,5	0,1	0,0	0,6	16,6	1956	
0,0	0,1	0,2	0,4	0,2	0,1	0,2	0,8	17,2	1957	
0,1	0,2	0,7	0,3	0,3	0,0	0,3	0,9	16,4	1958	
—	0,2	0,9	1,1	0,1	0,0	0,4	1,6	17,0	1959	
0,0	0,2	1,0	0,4	0,1	0,0	0,4	1,0	16,9	1960	
0,0	0,2	1,6	0,3	0,5	0,0	0,2	1,0	17,4	1961	
—	0,1	3,1	0,9	0,2	0,0	0,3	1,4	19,3	1962	
0,0	0,1	9,2	—	3,6	0,0	0,1	3,7	27,8	1963	

(a) Mögliche Anwesenheiten = Anwesenheiten + Abwesenheiten

(b) Einschl. Tagebau

(c) Salzgitter, Ilsede, Harzvorland, Osnabrück, Weser-Wiehengebirge

(a) Mogelijke diensten = verrichte diensten + verzuimen

(b) Inclusief dagbouw

(c) Salzgitter, Ilsede, Harzvorland, Osnabrück, Weser-Wiehengebirge

Absences dans les mines de fer en % des présences possibles pendant les jours ouvrables (a)

Assenze nelle miniere di ferro in % delle presenze possibili durante i giorni lavorativi (a)

Zeit Période Periodo Tijdvak	Persönliche Gründe · Motifs personnels · Motivi personali · Persoonlijke redenen								Betr. Gründe Motivi
	Krankheit Maladie Malattia Ziekte	Arbeits- unfall Accidents du travail Infortuni sul lavoro Ongeval	Sonstiges entschul- digtes Fehlen Absences justifiées Assenze giustificate Overig geoorloofd verzuim (niet betaald)	Unent- schuldiges Fehlen Absences injustifiées Assenze ingiusti- ficate Willekeurig verzuim	Tarif- urlaub Congés normaux Ferie normali Vakantie- verlof	Sonstiges entschä- digungs- pflichtiges Fehlen Autres absences payées Altre assenze pagate Overig geoorloofd verzuim (betaald)	Wochen- Ruhetag Repos hebdoma- daire Riposo settimanale Rustverlof	Zusammen Total Totale Totaal	Absatz- mangel Manque de débouchés Deficenza di mercato Gebrek aan afzet
	1	2	3	4	5	6	7	8	9
Bezirk Osten · Bassin de l'Est · Bacino Est · Bekken Oost									
Unter Tage · Fond (b) Interno · Ondergronds (b)	1955 4,3	3,5	1,0	0,9	5,7	0,1	0,1	15,7	0,2
	1956 4,4	3,2	1,0	0,9	7,0	0,2	0,1	16,6	0,0
	1957 5,0	3,0	0,9	0,7	7,0	0,1	0,1	16,8	0,0
	1958 3,8	2,5	0,7	0,6	7,1	0,1	0,1	14,9	0,6
	1959 3,7	2,3	0,7	0,5	7,3	0,1	0,1	14,6	0,8
	1960 4,0	2,4	0,6	0,5	7,1	0,1	0,1	14,8	1,1
	1961 3,7	2,5	0,6	0,4	7,2	0,2	0,1	14,7	1,7
	1962 3,6	2,3	0,6	0,4	7,4	0,7	0,1	14,6	3,5
	1963 3,4	2,4	0,6	0,2	7,8	0,2	0,1	14,7	10,5
Über Tage · Jour Esterno · Bovengronds	1955 4,7	1,7	0,7	0,4	5,9	0,1	0,2	13,7	0,1
	1956 4,9	1,7	0,6	0,4	6,9	0,1	0,2	14,8	0,0
	1957 5,7	1,7	0,6	0,4	6,9	0,1	0,2	15,4	0,0
	1958 4,8	1,5	0,5	0,3	6,9	0,1	0,2	14,2	0,3
	1959 5,0	1,3	0,5	0,2	7,2	0,1	0,1	14,5	0,5
	1960 5,9	1,5	0,5	0,2	7,1	0,1	0,1	15,4	0,6
	1961 5,3	1,6	0,5	0,2	7,1	0,1	0,1	14,9	0,9
	1962 5,2	1,6	0,5	0,2	7,2	0,1	0,2	15,0	2,2
	1963 5,3	1,6	0,5	0,2	7,4	0,1	0,2	15,3	8,1
Unter und über Tage · Fond et Jour Interno e esterno · Onder- en Bovengr.	1955 4,4	3,1	1,0	0,8	5,7	0,1	0,1	15,2	0,2
	1956 4,5	2,8	0,9	0,7	7,0	0,2	0,1	16,2	0,0
	1957 5,2	2,7	0,8	0,7	7,0	0,1	0,1	16,5	0,0
	1958 4,1	2,2	0,7	0,5	7,1	0,1	0,1	14,8	0,5
	1959 4,0	2,0	0,6	0,4	7,3	0,1	0,1	14,6	0,8
	1960 4,5	2,2	0,6	0,4	7,1	0,1	0,1	15,0	1,0
	1961 4,1	2,3	0,6	0,4	7,1	0,2	0,1	14,8	1,4
	1962 4,0	2,1	0,6	0,3	7,4	0,1	0,1	14,6	3,2
	1963 3,9	2,2	0,5	0,2	7,7	0,2	0,1	14,8	10,0
Bezirk Westen · Bassin de l'Ouest · Bacino Ovest · Bekken West									
Unter Tage · Fond (b) Interno · Ondergronds (b)	1955 4,1	2,9	0,5	0,5	5,5	0,1	0,0	13,6	0,1
	1956 3,6	2,8	0,4	0,4	7,5	0,4	0,0	15,2	—
	1957 4,1	2,5	0,5	0,4	7,3	0,6	0,0	15,4	0,0
	1958 3,4	2,1	1,9	0,3	7,8	0,7	0,0	16,2	—
	1959 3,7	1,7	0,6	0,2	7,9	0,7	0,1	14,8	0,1
	1960 4,3	1,9	0,5	0,2	7,6	0,6	0,0	15,1	0,2
	1961 3,7	2,2	0,3	0,1	8,1	0,7	0,1	15,2	1,2
	1962 3,7	2,4	0,4	0,2	8,4	0,6	0,1	15,8	1,4
	1963 3,7	1,8	0,2	0,1	9,4	0,8	0,1	16,1	3,9
Über Tage · Jour Esterno · Bovengronds	1955 4,1	1,3	0,4	0,2	5,4	0,1	0,1	11,5	0,1
	1956 3,8	1,2	0,4	0,2	7,1	0,3	0,1	13,1	—
	1957 4,9	1,2	0,5	0,2	6,9	0,7	0,1	14,5	0,0
	1958 3,8	1,1	1,5	0,1	7,3	0,8	0,1	14,7	—
	1959 3,8	1,3	0,4	0,1	7,3	0,8	0,2	13,9	0,1
	1960 4,6	1,3	0,4	0,1	7,2	0,7	0,2	14,5	0,1
	1961 4,6	1,2	0,4	0,1	7,5	0,8	0,2	14,8	0,8
	1962 4,7	1,0	0,3	0,1	8,0	0,6	0,1	14,8	0,8
	1963 4,6	1,0	0,2	0,0	8,8	0,8	0,1	15,5	1,9
Unter und über Tage · Fond et Jour Interno e esterno · Onder- en Bovengr.	1955 4,1	2,4	0,5	0,4	5,5	0,1	0,1	12,9	0,1
	1956 3,7	2,3	0,4	0,4	7,4	0,4	0,0	14,5	—
	1957 4,4	2,1	0,5	0,3	7,2	0,6	0,1	15,1	0,0
	1958 3,6	1,7	1,8	0,2	7,6	0,7	0,1	15,7	—
	1959 3,8	1,6	0,5	0,2	7,7	0,7	0,1	14,5	0,1
	1960 4,4	1,7	0,5	0,1	7,5	0,6	0,1	14,9	0,2
	1961 4,0	1,8	0,3	0,1	7,9	0,8	0,1	15,0	1,1
	1962 4,1	1,9	0,4	0,1	8,2	0,6	0,1	15,4	1,2
	1963 4,0	1,5	0,2	0,1	9,2	0,8	0,1	15,9	3,2

(a) Présences possibles = Présences + absences

(b) Y compris chantiers de production des mines à ciel ouvert

(a) Presenze possibili = Presenze + assenze

(b) Ivi inclusi i cantieri di produzione a cielo aperto

Abwesenheiten in % der möglichen Anwesenheiten in den Eisenerzgruben an den Arbeitstagen (a)

Verzuimen in % van de mogelijke diensten bij de IJzerertslijnen op werkdagen (a)

11-73

Motifs économiques et techniques Economici e tecnici · Bedrijfsredenen			Verschiedene Gründe · Motifs divers Motivi diversi · Overige redenen					Insgesamt Total général Total generale Totaal-generaal	Zeit Période Periodo Tijdvak
Wagen- u. Kahn- raum- mangel Manque de moyens de transport Mancanza di mezzi di trasporto Gebrek aan transport- middelen	Betriebs- technische Gründe Motifs d'ordre technique Motivi di ordine tecnico Bedrijfs- technische redenen	Zusammen Total Totale Totaal	Ruhetage Jours de repos Giorni di riposo Rustdagen	Streik Grèves Scioperi Staking	Aus- sperrung Lock-out Serrate Lockout	Sonstige (lokale Feiertage) Autres (fêtes locales etc.) Altri (feste locali ecc.) Andere (plaatselijke feestdagen)	Zusammen Total Totale Totaal		
10	11	12	13	14	15	16	17	18	
Bezirk Osten · Bassin de l'Est · Bacino Est · Bekken Oost									
0,0	0,2	0,4	—	0,4	0,0	—	0,4	16,5	1955
0,0	0,2	0,2	—	0,5	0,1	—	0,6	17,4	1956
0,1	0,2	0,2	0,5	0,2	0,1	0,2	1,0	18,0	1957
0,1	0,3	0,9	0,4	0,4	0,0	0,3	1,1	17,0	1958
—	0,3	1,1	1,3	0,2	0,0	0,4	1,9	17,6	1959
0,0	0,2	1,3	0,5	0,2	0,0	0,6	1,3	17,4	1960
0,0	0,3	2,0	0,3	0,6	0,1	0,3	1,3	18,0	1961
—	0,2	3,7	1,1	0,2	0,0	0,3	1,6	19,9	1962
0,0	0,1	10,6	—	4,3	0,0	0,1	4,4	29,7	1963
0,0	0,1	0,0	—	0,5	0,0	—	0,5	14,5	1955
—	0,0	0,1	—	0,1	0,1	—	0,2	15,1	1956
0,0	0,0	0,1	0,2	0,1	0,0	0,1	0,4	15,9	1957
0,0	0,1	0,4	0,3	0,2	0,0	0,2	0,7	15,3	1958
—	0,1	0,6	0,9	0,1	0,0	0,4	1,3	16,4	1959
—	0,1	0,7	0,3	0,0	0,1	0,4	0,8	16,9	1960
0,0	0,1	1,0	0,2	0,3	0,0	0,2	0,7	16,6	1961
—	0,1	2,3	0,7	0,1	0,0	0,2	1,0	18,3	1962
0,0	0,0	8,1	—	3,0	—	0,1	3,1	26,5	1963
0,0	0,2	0,4	—	0,4	0,0	—	0,5	16,0	1955
0,0	0,1	0,2	—	0,4	0,1	—	0,5	16,8	1956
0,0	0,1	0,2	0,4	0,2	0,1	0,2	0,8	17,5	1957
0,1	0,2	0,8	0,4	0,3	0,0	0,3	1,0	16,6	1958
—	0,3	1,0	1,2	0,1	0,0	0,4	1,8	17,3	1959
0,0	0,2	1,2	0,5	0,1	0,0	0,5	1,1	17,3	1960
0,0	0,3	1,7	0,3	0,5	0,1	0,3	1,2	17,7	1961
—	0,2	3,4	1,0	0,2	0,0	0,3	1,5	19,5	1962
0,0	0,0	10,0	—	4,0	0,0	0,1	4,1	28,9	1963
Bezirk Westen · Bassin de l'Ouest · Bacino Ovest · Bekken West									
—	—	0,1	—	0,5	—	—	0,5	14,2	1955
—	—	—	—	1,2	—	0,1	1,3	16,5	1956
—	—	0,0	0,3	0,3	0,0	—	0,7	16,1	1957
—	0,2	0,2	0,3	0,2	—	0,0	0,5	17,0	1958
—	0,0	0,2	0,5	0,1	—	0,1	0,6	15,6	1959
—	0,0	0,2	0,1	0,2	—	—	0,3	15,6	1960
—	0,0	1,2	0,2	0,1	—	0,0	0,3	16,7	1961
—	—	1,4	1,3	—	—	0,1	1,4	18,6	1962
—	—	3,9	—	0,9	—	0,0	0,9	20,9	1963
—	—	0,1	—	0,2	—	—	0,2	11,8	1955
—	—	—	—	0,6	—	0,7	—	13,8	1956
—	—	0,0	0,1	0,2	0,0	—	0,4	14,9	1957
—	0,1	0,1	0,1	0,1	—	0,0	0,3	15,0	1958
—	0,0	0,1	0,3	0,0	—	0,1	0,3	14,4	1959
—	—	0,1	0,1	0,3	—	0,0	0,4	15,0	1960
—	0,0	0,8	0,1	0,1	0,0	0,1	0,3	15,9	1961
—	—	0,8	0,5	—	0,0	0,1	0,6	16,2	1962
—	—	1,9	—	0,6	—	0,0	0,6	18,0	1963
—	—	0,1	—	0,4	—	—	0,4	13,4	1955
—	—	—	—	1,0	—	0,1	1,1	15,5	1956
—	—	0,0	0,2	0,3	0,0	—	0,5	15,7	1957
—	0,1	0,1	0,3	0,3	—	0,0	0,4	16,3	1958
—	0,0	0,2	0,4	0,1	—	0,1	0,5	15,1	1959
—	0,0	0,2	0,1	0,1	—	0,0	0,2	15,3	1960
—	0,0	1,1	0,2	0,1	0,0	0,0	0,3	16,4	1961
—	—	1,2	1,0	—	0,0	0,1	1,1	17,7	1962
—	—	3,2	—	0,7	—	0,0	0,7	19,8	1963

(a) Mögliche Anwesenheiten = Anwesenheiten + Abwesenheiten
(b) Einschl. Tagebau

(a) Mogelijke diensten = verrichte diensten + verzuimen
(b) Inclusief dagbouw

Absences dans les mines de fer en % des présences possibles pendant les jours ouvrables (a)

Assenze nelle miniere di ferro in % delle presenze possibili durante i giorni lavorativi (a)

Zeit Période Periodo Tijdvak	Persönliche Gründe · Motifs personnels · Motivi personali · Persoonlijke redenen							Zusammen Total Totale Totaal	Betr. Gründe Moti Absatz- mangel Manque de débouchés Deficenza di mercato Gebrek aan afzet	
	Krankheit Maladie Malattia Ziekte	Arbeits- unfall Accidents du travail Infortuni sul lavoro Ongeval	Sonstiges entschul- digtes Fehlen Absences justifiées Assenze giustificate Overig geoorloofd verzuim (niet betaald)	Unent- schuldiges Fehlen Absences injustifiées Assenze ingiusti- ficate Willekeurig verzuim	Tarif- urlaub Congés normaux Ferie normali Vakantie- verlof	Sonstiges ent- schä- digungs- pflichtiges Fehlen Autres absences payées Aftre assenze pagate Overig geoorloofd verzuim (betaald)	Wochen- Ruhetag Repos hebdoo- madaire Riposo settimanale Rustverlof			
	1	2	3	4	5	6	7			8
Italien · Itale · Italia · Italië										
Unter Tage · Fond (b) Interno · Ondergronds (b)	1955	6,0	2,6	1,4	0,2	3,4	0,6	0,2	14,4	—
	1956	6,6	2,4	1,5	0,2	4,1	1,0	0,3	16,0	0,0
	1957	7,1	2,3	1,6	0,2	3,4	0,9	0,3	15,7	—
	1958	6,2	2,0	1,2	0,3	3,2	0,9	0,2	13,9	—
	1959	6,1	2,3	1,1	0,2	3,3	0,7	0,2	13,9	—
	1960	6,5	2,3	1,5	0,2	3,3	0,4	0,2	14,4	0,0
	1961	7,3	3,2	1,2	0,2	3,6	0,3	0,2	16,0	—
	1962	8,6	3,1	1,7	0,2	3,4	0,4	0,2	17,6	—
	1963	8,4	3,8	1,5	0,5	3,1	0,3	0,0	17,6	—
Über Tage · Jour Esterno · Bovengronds	1955	4,0	1,1	1,0	0,2	3,9	0,2	2,1	12,4	—
	1956	5,0	1,3	1,0	0,2	3,9	0,6	2,2	14,2	0,0
	1957	5,4	1,2	0,7	0,1	3,8	0,4	1,9	13,5	—
	1958	4,4	1,1	0,6	0,1	3,9	0,4	2,5	12,9	—
	1959	4,5	1,1	0,7	0,1	3,9	0,5	2,5	13,2	—
	1960	5,1	1,0	0,8	0,1	4,1	0,5	2,2	13,8	—
	1961	4,8	1,2	0,7	0,1	4,3	0,3	2,3	13,7	—
	1962	5,7	1,2	0,8	0,1	4,6	0,3	2,1	14,8	—
	1963	5,8	1,6	0,7	0,1	4,5	0,2	2,1	15,0	—
Unter und über Tage · Fond et Jour Interno e esterno · Onder- en Bovengr.	1955	5,0	1,9	1,2	0,2	3,6	0,4	1,2	13,4	—
	1956	5,8	1,8	1,3	0,2	4,0	0,8	1,3	15,1	0,0
	1957	6,3	1,8	1,1	0,2	3,6	0,7	1,1	14,7	—
	1958	5,4	1,6	0,9	0,2	3,5	0,7	1,2	13,5	—
	1959	5,4	1,8	0,9	0,1	3,6	0,6	1,2	13,6	—
	1960	5,9	1,7	1,2	0,1	3,7	0,4	1,1	14,1	0,0
	1961	6,1	2,3	1,0	0,2	3,9	0,3	1,2	15,0	—
	1962	7,2	2,2	1,3	0,1	4,0	0,4	1,0	16,2	—
	1963	7,1	2,7	1,1	0,3	3,8	0,2	1,1	16,3	—
Luxemburg · Luxembourg · Lussemburgo · Luxemburg										
Unter Tage · Fond (b) Interno · Ondergronds (b)	1955	4,4	5,0	1,2	1,7	5,2	0,8	0,0	18,2	—
	1956	4,1	4,8	0,6	1,6	5,7	0,5	0,1	17,4	—
	1957	4,2	4,6	0,6	1,5	5,8	0,8	0,2	17,6	—
	1958	4,0	4,4	0,5	1,1	5,6	0,6	0,1	16,3	—
	1959	4,0	4,0	0,4	1,2	5,8	0,4	0,1	15,8	—
	1960	4,9	4,7	0,4	1,1	5,8	0,3	0,0	17,2	—
	1961	3,7	3,5	0,3	1,0	5,8	0,2	0,0	14,5	—
	1962	3,7	2,6	0,3	0,9	5,9	0,3	0,0	13,7	0,1
	1963	3,5	2,8	0,2	0,7	6,2	0,2	0,0	13,6	0,2
Über Tage · Jour Esterno · Bovengronds	1955	3,2	2,4	1,1	0,5	5,1	0,6	0,1	13,0	—
	1956	3,3	2,5	0,8	0,5	5,4	0,6	0,1	13,2	—
	1957	3,5	2,2	0,6	0,4	5,7	0,7	0,4	13,5	—
	1958	3,1	2,2	0,6	0,4	5,9	0,5	0,5	13,1	—
	1959	3,2	2,2	0,4	0,4	5,8	0,3	0,5	12,8	—
	1960	3,9	2,3	0,3	0,4	5,8	0,3	0,5	13,5	—
	1961	3,2	2,2	0,3	0,4	6,0	0,2	0,7	13,0	—
	1962	3,3	2,0	0,2	0,4	5,9	0,3	0,6	12,7	—
	1963	4,4	2,0	0,2	0,4	5,4	0,2	0,5	13,1	—
Unter und über Tage · Fond et Jour Interno e esterno · Onder- en Bovengr.	1955	4,0	4,1	1,2	1,2	5,2	0,7	0,1	16,4	—
	1956	3,8	4,0	0,7	1,2	5,6	0,5	0,1	15,8	—
	1957	4,0	3,7	0,6	1,1	5,8	0,7	0,2	16,1	—
	1958	3,7	3,6	0,5	0,9	5,7	0,5	0,2	15,1	—
	1959	3,7	3,4	0,4	0,9	5,8	0,3	0,2	14,7	—
	1960	4,5	3,8	0,3	0,9	5,8	0,3	0,2	15,8	—
	1961	3,5	3,0	0,3	0,8	5,9	0,2	0,3	14,0	—
	1962	3,5	2,4	0,3	0,7	5,9	0,3	0,2	13,3	0,1
	1963	3,9	2,4	0,2	0,6	5,9	0,2	0,2	13,4	0,1

(a) Présences possibles = Présences + absences
(b) Y compris chantiers de production des mines à ciel ouvert

(a) Presenze possibili = Presenze + assenze
(b) Ivi inclusi i cantieri di produzione a cielo aperto

Abwesenheiten in % der möglichen Anwesenheiten in den Eisenerzgruben an den Arbeitstagen (a)


Verzuimen in % van de mogelijke diensten bij de IJzerertsminen op werkdagen (a)

II-74

Motifs économiques et techniques Economici e tecnici · Bedrijfsredenen			Verschiedene Gründe · Motifs divers Motivi diversi · Overige redenen					Insgesamt Total général Total generale Totaal-generaal	Zeit Période Periodo Tijdvak		
Wagen- u. Kahn- raum- mangel Manque de moyens de transport Mancanza di mezzi di trasporto Gebrek aan transport- middelen	Betriebs- technische Gründe Motifs d'ordre technique Motivi di ordine tecnico Bedrijfs- technische redenen	Zusammen Total Totale Totaal	Ruhetage Jours de repos Giorni di riposo Rustdagen	Streik Grèves Scioperi Staking	Aus- sperrung Lock-out Serrate Lockout	Sonstige (lokale Feiertage) Autres (fêtes locales etc.) Altri (feste locali ecc.) Andere (plaatselijke feestdagen)	Zusammen Total Totale Totaal				
10	11	12	13	14	15	16	17	18			
Italien · Italie · Italia · Italie											
—	0,0	0,0	—	0,1	—	—	0,1	14,4	1955	Unter Tage · Fond (b) Interno · Ondergronds (b)	
—	—	0,0	—	0,0	—	—	0,0	16,1	1956		
—	—	—	—	0,2	—	—	0,3	16,0	1957		
0,0	0,3	0,3	0,5	0,6	—	0,1	1,2	15,4	1958		
—	0,1	0,1	0,2	2,2	—	0,0	2,4	16,4	1959		
0,1	—	0,1	1,1	0,7	—	0,0	1,8	16,3	1960		
—	—	—	1,2	1,3	—	0,1	2,6	18,6	1961		
—	—	—	1,2	1,4	—	0,1	2,7	20,3	1962		
—	0,1	0,1	2,3	2,4	—	0,0	4,7	22,4	1963		
—	—	—	—	0,1	—	—	0,1	12,5	1955		Über Tage · Jour Esterno · Bovengronds
—	0,0	0,1	—	0,0	—	—	0,0	14,2	1956		
—	—	—	—	0,3	—	—	0,4	13,9	1957		
—	0,3	0,3	0,4	0,5	—	0,1	1,0	14,1	1958		
—	0,1	0,1	0,7	2,1	—	0,0	2,9	16,2	1959		
0,0	0,1	0,1	2,5	1,7	—	0,0	4,2	18,1	1960		
—	0,0	0,0	1,4	0,8	—	0,0	2,2	15,9	1961		
—	—	—	1,4	1,0	—	0,0	2,4	17,2	1962		
—	0,0	0,0	3,3	2,3	—	0,0	5,6	20,6	1963		
—	0,0	0,0	—	0,1	—	—	0,1	13,5	1955	Unter und über Tage · Fond et Jour Interno e esterno · Onder- en Bovengr.	
—	0,0	0,0	—	0,0	—	—	0,0	15,1	1956		
—	—	—	—	0,2	—	—	0,3	15,0	1957		
0,0	0,3	0,3	0,4	0,6	—	0,1	1,1	14,8	1958		
—	0,1	0,1	0,5	2,2	—	0,0	2,6	16,3	1959		
0,1	0,0	0,1	1,7	1,2	—	0,0	2,9	17,1	1960		
—	0,0	0,0	1,3	1,1	—	0,0	2,4	17,4	1961		
—	—	—	1,3	1,3	—	0,0	2,6	18,8	1962		
—	0,1	0,1	2,8	2,3	—	0,0	5,1	21,5	1963		
Luxemburg · Luxembourg · Lussemburgo · Luxemburg											
—	—	—	—	1,3	—	—	1,3	19,6	1955	Unter Tage · Fond (b) Interno · Ondergronds (b)	
—	—	—	3,1	—	—	—	—	17,4	1956		
—	—	—	4,7	—	—	—	3,1	20,7	1957		
—	—	—	4,7	—	—	—	4,7	20,9	1958		
—	—	—	4,7	—	—	—	4,7	20,5	1959		
—	—	—	4,5	—	—	—	4,5	21,7	1960		
—	—	—	4,9	—	—	—	4,9	19,4	1961		
—	—	0,1	6,8	—	—	—	6,8	20,5	1962		
—	—	0,2	6,5	0,0	—	—	6,5	20,3	1963		
—	—	—	—	1,2	—	—	1,2	14,3	1955		Über Tage · Jour Esterno · Bovengronds
—	—	—	3,0	—	—	—	—	13,2	1956		
—	—	—	4,8	—	—	—	3,0	16,5	1957		
—	—	—	4,8	—	—	—	4,8	17,9	1958		
—	—	—	4,9	—	—	—	4,9	17,7	1959		
—	—	—	4,8	—	—	—	4,8	18,3	1960		
—	—	—	5,0	—	—	—	5,0	18,0	1961		
—	—	—	6,8	—	—	—	6,8	19,5	1962		
—	—	—	6,6	—	—	—	6,6	19,7	1963		
—	—	—	—	1,3	—	—	1,3	17,7	1955	Unter und über Tage · Fond et Jour Interno e esterno · Onder- en Bovengr.	
—	—	—	3,1	—	—	—	—	15,8	1956		
—	—	—	4,7	—	—	—	3,1	19,1	1957		
—	—	—	4,7	—	—	—	4,7	19,8	1958		
—	—	—	4,8	—	—	—	4,8	19,5	1959		
—	—	—	4,6	—	—	—	4,6	20,4	1960		
—	—	—	4,9	—	—	—	4,9	18,9	1961		
—	—	0,1	6,8	—	—	—	6,8	20,1	1962		
—	—	0,1	6,6	—	—	—	6,6	20,1	1963		

(a) Mögliche Anwesenheiten = Anwesenheiten + Abwesenheiten
(b) Einschl. Tagebau

(a) Mogelijke diensten = verrichte diensten + verzuimen
(b) Inclusief dagbouw



**Sichtbarer Stahlverbrauch nach Erzeugnissen
und Verbrauchergruppen**

**Consommation apparente d'acier par produits
et par industries consommatrices**

**Consumo apparente di acciaio per prodotti
e per industrie consumatrici**

**Zichtbaar verbruik van staal per produkt
en per verwerkende industrie**

Ø 1955 - 1957



AVERTISSEMENT

Les données ci-après sur la consommation apparente d'acier par formes et par branches d'industries ont été établies pour la première fois pour la période 1955/1957.

Elles sont en partie estimées et partent des livraisons directes d'acier « ordinaire » des usines sidérurgiques dans chaque pays de la Communauté.

Elles tiennent compte des livraisons des négociants, des importations des consommateurs, et des livraisons d'aciers fins et spéciaux.

Les données relatives aux années 1955/1957 ont été préparées pour faciliter l'étude des « Objectifs généraux Acier 1965 » de la Haute Autorité.

L'OSCE publiera régulièrement des données analogues dans l'avenir en s'efforçant de perfectionner les méthodes.

Une nouvelle série statistique partant de l'année 1960 est en préparation.

N.B.: Pour des raisons techniques le texte de chaque tableau est en une seule langue. Le lecteur trouvera les textes correspondants dans les autres langues de la Communauté dans les tableaux qui suivent ou qui précèdent.

AVVERTENZA

I dati qui appresso concernenti il consumo apparente di acciaio per prodotti e per industrie consumatrici sono stati raccolti per la prima volta per il periodo 1955/1957.

I dati in questione sono in parte stimati e basati sulle consegne dirette di acciaio « comune » degli stabilimenti siderurgici in ciascun paese della Comunità.

Essi tengono conto delle consegne dei commercianti degli importatori dei consumatori, e delle consegne di acciai fini e speciali.

I dati relativi agli anni 1955/1957 sono stati preparati per facilitare lo studio degli « Obiettivi generali acciaio 1965 » dell'Alta Autorità.

L'ISCE pubblichera regolarmente in avvenire, dati analoghi cercando di perfezionare sudi metodi.

Una nuova serie statistica a partire dal 1960 è in via di preparazione.

N.B.: Per ragioni tecniche il testo di ogni tabella è in una sola lingua. Il lettore trovera i testi corrispondenti nelle altre lingue della Comunità nelle tavole che seguono o che precedono.

VORBEMERKUNG

Die folgenden Angaben über den sichtbaren Stahlverbrauch nach Erzeugnissen und Verbrauchergruppen wurden erstmals für den Zeitraum 1955/1957 erstellt.

Sie sind teilweise geschätzt und basieren auf den direkten Lieferungen an Massenstahl der Eisen- und Stahlwerke eines jeden Landes der Gemeinschaft.

Ausserdem wurden die Lieferungen der Händler, die Einführen der Verbraucher sowie die Lieferungen an Edelmehlen einbezogen.

Die Zusammenstellung der Angaben für die Jahre 1955/1957 erfolgte im Rahmen der Untersuchungen der Hohen Behörde über die „Allgemeine Ziele Stahl 1965“.

Das Statistische Amt wird künftig regelmäßig ähnliche Jahresangaben veröffentlichen und dabei bestrebt sein, die angewandten Methoden zu verbessern.

Eine neue statistische Reihe ab 1960 ist z.Z. in Vorbereitung.

N.B.: Aus technischen Gründen konnten die Tabellen jeweils nur in einer Sprache abgefaßt werden. Der Leser findet die entsprechenden Texte der anderen Sprachen der Gemeinschaft in den vorhergehenden oder folgenden Tabellen.

VOORWOORD

De navolgende cijfers aangaande het zichtbaar verbruik van staal per produkt en per verwerkende industrie werden voor de eerste keer samengesteld voor het tijdvak 1955/1957.

Deze cijfers zijn gedeeltelijk geschat en gebaseerd op de leveringen van gewoon staal door de ijzer- en staalbedrijven van elk land van de Gemeenschap.

Bovendien zijn inbegrepen de leveringen van de handel' de invoer door verbruikers en de leveringen van speciaal staal.

De samenstelling van de cijfers voor de jaren 1955/1957 geschiedde in het kader van de studies van de Hoge Autoriteit met betrekking tot de „Algemene doelstellingen Staal 1965“.

Het Bureau voor de Statistiek zal in de toekomst regelmatig jaarlijkse cijfers publiceren en ernaar streven de toegepaste methoden te verbeteren.

Een nieuwe reeks statistieken vanaf 1960 is momenteel in voorbereiding.

N.B.: Om technische redenen konden de tabellen steeds slechts in één taal worden opgesteld. De lezer vindt de overeenkomstige tekst in de andere talen van de Gemeenschap in de voorafgaande of volgende tabellen.

Sichtbarer Stahlverbrauch nach Erzeugnissen und Verbrauchergruppen (a)
(Erzeugnisse des Vertrages und außerhalb des Vertrages)

Zeitraum: Durchschnitt 1955 - 1956 - 1957

DEUTSCHLAND (BR)

Erzeugnisse	Zeile	Kohlen- bergbau	Sonstiger Bergbau	Möbel und Ein- rich- tungen aus Stahl	Hütten- werke (Ver- schleiß und Instand- setzung)	Gieße- reien	Schmie- den (f)
		01	02	03	04	05	06
Flüßiger Stahl für Stahlguß (b)	012	—	—	—	—	634	—
I. Massenstähle (Vertrag) (c)							
A. Blöcke, Halbzeug und Warmbreitband:							
Warmbreitband	013	—	—	—	0	—	—
Blöcke für Röhren	014	—	—	—	—	—	—
Blöcke und Halbzeug zum sonstigen Verbrauch, jedoch nicht zum Weiterauswalzen	015	—	—	—	19	0	949
B. Walzstahlfertigerzeugnisse:							
Schweres Oberbaumaterial	101	73	3	—	30	—	25
Leichtes Oberbaumaterial	102	21	5	—	2	—	—
Stahlpundwände	103	4	—	—	5	—	—
Breitflanschträger	104	4	0	—	8	—	—
Sonstige Träger sowie U- und andere Profilleisen von 80 mm und mehr und Zoresisen	105	48	2	—	35	—	0
Röhrenvormaterial (ohne Blöcke)	106	—	—	—	—	—	—
Walzdraht in Ringen	107	—	3	3	7	—	—
Stabstahl (einschl. Steckdraht und Betonstahl)	108	75	23	30	109	1	418
Breitflachstahl (Stärke von mehr als 6 mm)	109	2	—	0	9	—	20
Bandstahl und Röhrenstreifen (warmgewalzt, 500 mm breit und weniger)	110	1	—	25	2	—	28
Bleche (einschl. kaltgew. von 4,76 mm und mehr	111	} 29	4	7	61	0	98
Bleche in Rollen) von 3 mm u. mehr bis unter 4,76 mm	112						
unter 3 mm	113						
Walzstahlfertigerzeugnisse insgesamt (Z. 101 bis 113)	100	265	40	202	275	1	643
C. Weiterverarbeitete Walzstahlfertigerzeugnisse:							
Kaltgewalzter Bandstahl für Weissblech und Weissband	141	—	—	—	—	—	—
Weißblech und sonstige verzinnzte Bleche sowie Weißband	142	—	—	4	—	—	—
Weißblech- und Weißbandersatz	143	—	—	—	—	—	—
Verzinkte Bleche, verbleite und sonstige überzogene Bleche	144	1	—	4	2	—	12
Transformatoren- und Dynamobleche insgesamt	145	—	—	—	—	—	0
Weiterverarbeitete Erzeugnisse zusammen (Z. 141 bis 145)	140	1	—	8	2	—	12
Massenstähle insgesamt (012 bis 015 + 100 + 140)	160	267	40	210	296	636	1 604
II. Edelmetalle u. Kohlenst. - Feinst. Insges. (Vertrag)	170	3	1	7	—	—	352
III. Erzeugnisse des Vertrages (Zeile 160 + 170) insgesamt	180	270	41	217	296	636	1 956
IV. Erzeugnisse außerhalb des Vertrages insgesamt (d)	190	62	57	65	137	—	(e) 86
V. Erzeugnisse des Vertrages und außerhalb des Vertrages insgesamt (Zeile 180 + 190)	200	332	98	282	433	///////	[(e) 86]

NB: Die Zeile 170 umfaßt nicht die eingeführten Edelmetalle. Diese sind bereits auf die vorhergehende Zeilen aufgeteilt

(a) Teilweise geschätzte Zahlen

(b) Massentahl und Edelmetall

(c) Einschl. der eingeführten Edelmetalle

(d) Kaltgezogener Draht, blankgezogenes Material außerhalb des Vertrages (einschl. Kaltprofile), kaltgewalzter Bandstahl

Sichtbarer Stahlverbrauch nach Erzeugnissen und Verbrauchergruppen (a)
(Erzeugnisse des Vertrages und außerhalb des Vertrages)

II-75

(Einschl. SAARLAND)

Einheit: 1 000 t

Röhrenwerke	Kaltwalzwerke und -ziehereien	Herst. v. Eisen- u. Stahlkurzwaren, Schneidwaren, Werkzeugen, Schlosserwerkstätten	Blechpackungen	Behälterbau	Maschinenbau (ohne elektr. Maschinen)	Elektr. Maschinen u. Ausrüstungen	Schiffbau	Lokomotiv- und Waggonbau	Fahrzeugbau (einschl. Fahrräder)	Schienebahnen	Stahlbau (h)	Baugewerbe (einschl. öffentl. Bauten)	Sonstige Verbraucher	Insgesamt
07	08	09	10	11	12	13	14	15	16	17	18	19	20	21
—	—	—	—	—	—	—	—	—	—	—	—	—	—	634
44	95	—	—	—	—	—	—	—	—	—	—	—	—	139
558	—	—	—	—	—	—	—	—	—	—	—	—	—	558
—	0	2	—	1	97	—	—	23	8	—	—	—	1	1 100
—	—	0	—	—	12	—	—	—	—	210	70	4	—	427
—	—	—	—	—	2	—	—	—	—	1	6	—	—	37
—	—	—	—	—	2	—	—	—	—	—	1	86	—	98
—	—	0	—	7	26	2	1	—	—	—	259	27	13	347
—	—	0	—	9	179	9	10	64	8	2	395	161	38	960
839	—	—	—	—	—	—	—	—	—	—	—	—	—	839
—	1 405	4	—	—	15	1	—	—	8	—	—	37	0	1 483
—	388	387	—	33	530	70	124	65	89	6	253	934	201	3 736
—	3	22	—	3	45	4	20	14	23	—	64	12	11	252
407	835	58	—	9	23	9	2	3	70	—	26	18	1	1 517
116	—	147	—	312	607	44	601	114	123	3	178	50	100	2 594
—	18	230	56	125	115	70	2	15	681	—	7	26	13	1 564
1 362	2 649	848	56	498	1 556	209	760	275	1 002	222	1 259	1 355	377	13 854
—	—	—	—	—	—	—	—	—	—	—	—	—	—	—
—	—	0	233	—	—	—	—	—	—	—	—	—	—	237
—	0	1	40	—	—	—	—	—	—	—	—	—	1	42
—	—	5	—	2	7	3	3	1	5	—	36	47	—	128
—	—	—	—	—	1	156	—	—	0	—	—	—	—	157
—	0	6	273	2	8	159	3	1	5	—	36	47	1	564
1 964	2 744	856	329	501	1 661	368	763	299	1 017	222	1 295	1 402	379	16 853
33	151	170	—	27	182	6	11	10	214	—	1	1	6	1 075
1 997	2 895	926	329	528	1 843	374	774	309	1 231	222	1 296	1 403	385	17 928
(g) 196	—	1 152	—	76	798	143	138	187	512	—	767	—	478	4 854
[(g) 196]	//////	2 079	330	605	2 642	518	912	496	1 733	222	3 467	—	863	(i) 15 294

(e) Blöcke für Matrizen

(f) Einschl. Press-, Zieh- und Stanzteile

(g) Anderer Eigenverbrauch an Außervertragserzeugnissen in den Betriebsabtl. außerhalb des Vertrages

(h) Einschl. Erzeugung von Abstützvorrichtungen für Gruben

(i) Summe der Angaben in Zeile 200 (bzw. Spalte 21, Zeile 180 + 190 minus Zeile 180, Spalte 05 bis 08)

Consommation apparente d'acier par produits et par industries consommatrices (a)
(Produits du Traité et hors Traité)

Période: Moyenne 1955 - 1956 - 1957

FRANCE

Produits	Lignes	Extraction du charbon	Autre extraction minière	Ameublement Ménuiserie métallique	Consommation propre des usines sidérurgiques	Fonderies	Forges (f)
		01	02	03	04	05	06
Acier liquide pour moulage (b)	012	—	—	—	—	294	—
I. Acier ordinaire Traité (c)							
A. Lingots, demi-produits et coils:							
Coils laminés à chaud	013	—	—	—	—	—	3
Lingots pour tubes	014	—	—	—	—	—	—
Autres lingots et demi-produits pour consommations diverses autres que le relaminage	015	—	—	—	13	—	151
B. Produits finis laminés:							
Matériel de voie lourd	101	15	5	—	17	—	—
Matériel de voie léger	102	5	1	—	—	—	—
Palplanches	103	—	—	—	1	—	—
Poutrelles à larges ailes	104	1	—	—	1	—	—
Autres poutrelles, profilés et U de 80 mm et plus et Zorès	105	6	2	—	11	—	—
Ronds et carrés pour tube (sans lingots)	106	—	—	—	—	—	—
Fil machine en couronne	107	—	—	—	1	—	—
Aciers marchands (fil redressé et ronds à béton inclus)	108	22	5	29	39	—	39
Larges plats (épaisseur de plus de 6 mm)	109	—	—	—	1	—	3
Feuillards et bandes à tubes, laminés à chaud (500 mm et moins)	110	3	—	1	0	—	9
Tôles (y compris les tôles à froid en rouleaux) {	111	12	2	4	28	—	66
	112						
	113						
Total (101 à 113)	100	67	15	184	108	—	168
C. Produits finaux:							
Feuillards laminés à froid pour fer-blanc	141	—	—	—	—	—	—
Fer-blanc et autres tôles étamées	142	—	—	2	—	—	—
Fer noir	143	—	—	—	—	—	—
Tôles galvanisées, plombées et autres tôles revêtues	144	—	—	1	2	—	14
Tôles magnétiques	145	—	—	—	—	—	—
Total (141 à 145)	140	—	—	3	2	—	14
Total acier ordinaire 012 à 015 + 100 + 140	160	67	15	187	123	294	336
II. Aciers fins et spéciaux total (Traité)	170	1	1	7	6	—	184
III. Total produits du Traité (160 + 170)	180	68	16	194	129	294	520
IV. Total produits hors Traité (d)	190	15	32	33	27	—	(e) 20
V. Total produits du Traité et hors Traité (180 + 190)	200	84	48	228	156	///////	[(e) 20]

NB: La ligne 170 ne comprend pas les aciers fins et spéciaux importés, qui sont répartis par formes dans les lignes précédentes

(a) Données partiellement estimées

(b) En acier ordinaire et spécial

(c) Y compris les aciers fins et spéciaux importés

(d) Fil tréfilé, produits étirés et laminés à froid hors Traité (y compris profilés à froid)

**Consommation apparente d'acier par produits et par Industries consommatrices (a)
(Produits du Traité et hors Traité)**

11-76

FRANCE

Unité: 1 000 t

Industrie du tube d'acier	Tréfilage, étirage et laminage à froid	Quincaillerie, Coutellerie, Outillage et Serrurerie	Emballage métallique	Récipients métalliques	Construction de machines (excepté électriques)	Machines, appareils, etc. électriques	Chantiers navals	Locomotives et wagons	Automobile, bicyclette et autres véhicules	Voies ferrées	Construction métallique	Bâtiments et travaux publics	Autres consommateurs	Total
—	—	—	—	—	—	—	—	—	—	—	—	—	—	294
16	23	3	—	0	—	—	—	—	—	—	—	—	—	45
128	—	—	—	—	—	—	—	—	—	—	—	—	—	128
—	—	2	—	—	10	1	4	28	—	—	—	1	—	210
—	—	—	—	—	3	—	—	—	—	226	—	1	0	267
—	—	—	—	—	—	—	—	—	—	2	—	3	—	11
—	—	—	—	—	—	—	—	—	—	—	—	55	—	56
—	—	—	—	—	4	1	—	—	—	13	26	2	—	48
—	—	—	—	3	59	4	3	38	4	2	162	26	—	320
317	—	—	—	—	—	—	—	—	—	—	—	—	—	317
—	673	—	—	—	11	—	—	—	3	—	—	48	7	743
—	145	295	—	17	169	32	41	45	54	5	146	906	60	2 049
—	—	1	—	2	11	1	4	6	4	1	20	3	—	57
358	138	29	—	2	7	12	—	2	35	—	—	6	28	630
12	—	12	—	251	225	42	194	53	69	1	91	59	2	1 123
—	—	129	—	162	119	83	1	11	422	—	13	52	47	1 252
687	956	466	—	437	608	175	243	155	591	250	458	1 161	144	6 873
—	—	—	—	—	—	—	—	—	—	—	—	—	—	—
—	—	3	200	—	—	—	—	—	—	—	—	—	—	205
—	—	1	12	—	—	—	—	—	—	—	—	—	2	15
—	2	5	—	1	3	—	1	—	9	—	21	58	—	117
—	—	—	—	—	1	72	—	—	1	—	—	—	—	74
—	2	9	212	1	4	72	1	—	10	—	21	58	2	411
831	981	480	212	438	622	248	248	183	601	250	479	1 220	146	7 961
47	79	36	—	16	112	4	4	8	272	—	—	2	11	790
878	1 060	516	212	454	734	252	252	191	873	250	479	1 222	157	8 751
(g) 20	(g) 22	517	—	56	176	52	41	122	228	—	356	—	208	1 925
[(g) 20]	[(g) 22]	1 034	212	511	910	305	292	314	1 101	250	2 055	—	365	(i) 7 927

(e) Blocs pour matrices

(f) Y compris « Emboutissage et découpage »

(g) Autre autoconsommation de produits h. Traité dans les secteurs hors Traité

(h) Y compris fabrication des cadres de mines

(i) Somme des colonnes, ligne 200 (ou bien col. 21, lignes 180 + 190 moins ligne 180, colonnes 05 à 08)

Consumo apparente di acciaio per prodotti e per industrie consumatrici (a)
(Prodotti del Trattato e fuori del Trattato)

Periodo: Mezzo 1955 - 1956 - 1957

ITALIA

Prodotti	Righe	Estrazione del carbone	Altre estrazioni minerarie	Arredamento Carpenteria metallica	Auto-consumo degli stabilimenti siderurgici	Fonderie	Fucine (f)				
		01	02	03	04	05	06				
Acciaio spillato per getti (b)	012	—	—	—	—	137	—				
I. Acciaio comune (Trattato) (c)											
A. Lingotti, semi-prodotti e colls:											
Colls laminati a caldo	013	—	—	0	—	—	—				
Lingotti per tubi	014	—	—	—	—	—	—				
Altri lingotti e semi-prodotti per consumazioni diverse esclusa la rilaminazione	015	—	—	—	2	0	110				
B. Prodotti finiti liminati:											
Materiale per binari (pesante)	101	1	—	—	0	—	—				
Materiale per binari (leggero)	102	1	—	—	0	—	—				
Palancole	103	—	—	—	—	—	—				
Travi ad ali larghe	104	—	—	—	—	—	—				
Altre travi, profilati e ferri a U, da 80 mm. e più e Zorés	105	2	1	0	4	0	0				
Tondi e quadri per tubi (lingotti esclusi)	106	—	—	—	—	—	—				
Vergella in matasse (13 mm. e inf.)	107	—	—	—	1	0	—				
Laminati mercantili (vergella raddrizzata e tondi per cemento armato inclusi)	108	3	10	8	13	0	1				
Larghi piatti (spessore superiore a 6 mm.)	109	—	0	0	1	—	0				
Nastri a caldo comprese bande per tubi (500 mm. e inf.)	110	—	—	2	1	0	0				
Lamiere (ivi comprese	111	} 2	2	10	9	—	1				
le lamiere a freddo in rotoli) {	112							0	1	—	0
da 4,76 mm. e più da 3 mm. Includi a 4,76 mm. esclusi da meno di 3 mm.	113							1	2	42	2
Totale (da 101 a 113)	100	10	15	63	32	—	3				
C. Prodotti terminali:											
Nastri laminati a freddo per banda stagnata (latta)	141	—	—	—	—	—	—				
Bande e altre lamiere stagnate	142	—	—	—	—	—	—				
Banda nera	143	—	—	—	0	—	—				
Lamiere zincate, piombate e altrimenti rivestite	144	—	0	0	0	—	—				
Lamierini magnetici	145	—	—	0	0	—	—				
Totale (da 141 a 145)	140	—	0	0	0	—	—				
Totale acciaio comune 012 a 015 + 100 + 140	160	10	15	63	34	137	113				
II. Acciai fini e speciali totale (Trattato)	170	0	0	1	6	—	76				
III. Totale acciaio del Trattato (160 + 170)	180	10	15	64	40	137	189				
IV. Totale acciaio fuori del Trattato (d)	190	3	25	22	17	—	(e) 12				
V. Totale generale acciaio del Trattato e fuori del Trattato (180 + 190)	200	13	40	86	58	//////////	[(e) 12]				

NB: La riga 170 non comprende gli acciai fini e speciali importati che sono ripartiti, secondo la forma nelle righe precedenti

(a) Stima parziale

(b) Acciaio comune e speciale

(c) Ivi compresi gli acciai fini e speciali importati

(d) Trafilati a freddo, nastri a freddo, stirati (ivi compresi profilati a freddo)

Consumo apparente di acciaio per prodotti e per industrie consumatrici (a)
(Prodotti del Trattato e fuori del Trattato)

II-77

ITALIA

Unità: 1 000 t

Industria del tubo d'acciaio	Trafilatura, stiratura et laminazione a freddo	Chincaglieria, Coltellieria, Utensileria e Ferramenta	Imballaggio metallico	Recipienti metallici	Costruzione di macchine (escluse quelle elettriche)	Macchine, apparecchi ecc. elettrici	Cantieri navali	Locomotive e vagoni	Autoveicoli, biciclette e altri veicoli	Strade ferrate	Costruzioni metalliche (h)	Edilizia e lavori pubblici	Altri consumatori	Totale
07	08	09	10	11	12	13	14	15	16	17	18	19	20	21
—	—	—	—	—	—	—	—	—	—	—	—	—	—	137
4	35	1	—	1	—	—	—	0	1	—	—	—	—	42
505	—	—	—	—	—	—	—	—	—	—	—	—	—	505
—	0	0	—	—	14	6	0	38	28	—	—	0	—	198
—	—	—	—	—	0	0	0	—	—	91	—	1	—	94
—	—	—	—	—	0	0	0	—	0	1	—	—	0	3
—	—	—	—	—	—	—	—	—	—	—	—	1	—	1
—	—	—	—	—	26	2	3	8	2	3	148	124	0	324
89	—	—	—	—	—	—	—	—	—	—	—	—	—	89
—	329	—	—	—	3	—	—	—	—	—	—	14	—	347
0	44	57	0	3	85	14	42	7	18	4	110	921	81	1 421
—	—	3	—	—	4	—	3	1	—	—	5	3	—	20
74	94	10	0	0	2	1	0	0	12	—	—	8	—	205
7	0	28	0	48	99	9	185	16	26	3	67	69	44	625
15	23	42	8	45	54	14	5	2	141	0	12	57	104	569
185	490	140	9	96	273	40	238	34	199	102	342	1 198	229	3 698
—	—	—	—	—	—	—	—	—	—	—	—	—	—	—
—	—	0	117	0	0	—	—	—	—	—	—	—	—	117
—	—	0	1	—	—	—	—	—	—	—	—	—	0	1
—	—	2	0	0	0	—	1	0	1	—	8	31	—	43
—	—	—	—	—	—	44	—	—	—	—	—	—	—	44
—	—	2	118	0	0	44	1	0	1	—	8	31	—	205
693	525	143	127	97	287	90	240	72	229	102	350	1 229	229	4 785
90	75	17	0	3	33	5	20	3	72	0	—	2	14	417
783	600	160	127	100	320	95	260	75	301	102	350	1 231	243	5 202
(g) 26	—	350	—	8	121	26	38	48	78	—	400	—	72	1 246
[(g) 26]	//////////	510	127	108	441	121	298	123	379	102	1 981	—	315	4 740

(e) Blocco per conio

(f) Ivi compresi imbutitura e cesoiatura

(g) Altro autoconsumo di prodotti fuori del Trattato nei settori fuori del Trattato

(h) Ivi compresa fabbricazione di quadri per miniera

(i) Somma delle colonne, riga 200 (ovvero col. 21: righe 180 + 190 meno riga 180, col. 05 a 08)

Zichtbaar verbruik van staal per produkt en per verwerkende industrie (a)
(EGKS-produkten en niet-EGKS-produkten)

Tijdvak: Gemiddelde 1955 - 1956 - 1957

NEDERLAND

Produkten	Regel	Kolenwinning	Andere mijnbouwbedrijven	Meubelindustrie, fabrieken van stalen ramen en deuren	Eigen verbruik van de ijzer- en staalindustrie	Gietrijen	Smederijen
		01	02	03	04	05	06
Vloeibaar staal voor gietwerk (b)	012	—	—	—	—	19	—
I. Gewoon staal							
A. Blokken, halffabrikaten en warmgewalst breedband							
Warmgewalst breedband (coils)	013	—	—	—	—	—	—
Blokken voor buizen	014	—	—	—	—	—	—
Blokken en halffabrikaten voor andere doeleinden, doch niet voor uitwalsing	015	—	—	—	—	—	3
B. Walserijprodukten:							
Zwaar materiaal voor de bovenbouw van spoorwegen	101	3	—	—	—	—	—
Licht materiaal voor de bovenbouw van spoorwegen	102	1	—	—	—	—	—
Damwandstaal	103	—	—	—	—	—	—
Breedflensbalken	104	—	—	—	—	—	—
Andere balken, profiel- en U-staal van 80 mm en meer alsmede Zorès-staal	105	1	—	—	5	—	—
Staaftmateriaal voor buizen (met uitzondering van blokken)	106	—	—	—	—	—	—
Walsdraad, gehaspeld	107	—	—	—	—	—	—
Staaftaal (met inbegrip van gericht staaldraad en betonstaal)	108	5	—	11	7	—	5
Univeraalstaal (meer dan 6 mm dikte)	109	—	—	—	—	—	—
Warmgewalst bandstaal en warmgewalste strippen voor buizen (t/m 500 mm)	110	1	—	—	—	—	—
Platen (ook koudgewalste plaat op rollen)	111	} 2	0	2	1	—	1
van 4,76 mm en meer	112						
van 3 mm (inbegrepen) tot 4,76 mm tot 3 mm	113						
Totaal (101 t/m 113)	100	14	0	35	14	—	6
C. Verder bewerkte walserijprodukten:							
Koudgewalst bandstaal voor blik	141	—	—	—	—	—	—
Blik en andere vertinde plaat	142	—	—	—	—	—	—
Onvertind blik	143	—	—	—	—	—	—
Verzinkte, verlode en andere beklede plaat	144	—	—	—	—	—	—
Dynamo- en transformatorplaat	145	—	—	—	—	—	—
Totaal (141 t/m 145)	140	—	—	—	—	—	—
Totaal gewoon staal (012 tot 015 + 100 + 140)	160	14	0	35	14	19	9
II. Speciaal staal: totaal (EGKS)	170	—	—	—	—	—	3
III. Totaal EGKS-produkten (160 + 170)	180	14	0	35	14	19	12
IV. Totaal niet-EGKS-produkten (d)	190	4	3	16	1	—	—
V. Totaal EGKS-produkten en niet EGKS-produkten (180 + 190)	200	18	3	51	15	///////	///////

NB: In regel 170 is niet begrepen het gelmpoorteerde speciaal staal, dat op de hiearaan voorafgaande regels onder de desbetreffende vormen is vermeld

(a) Gedeeltelijk geschatte gegevens

(b) Gewoon staal en speciaal staal

Zichtbaar verbruik van staal per produkt en per verwerkende industrie (a)
(EGKS-produkten en niet-EGKS-produkten)

II-78

NEDERLAND

Eenheid: 1 000 t

Fabrieken van stalen buizen	Draadtrekrijen, plette-rijen en koudwalse-rijen	Fabrieken van ijzer-waren messen en scharen, gereedschap, sloten	Metaalverpak-tingsmateriaal	Metalen-vaten-industrie	Machin-fabrieken (met uitz. v. fabrieken van elec-trische machi-nes)	Fabrieken van elec-trische machines, appa-raten en beno-digd-heden	Scheeps-werven	Fabrieken van locomotieven en wagons	Auto-mobiel-en rij-wiel-fabr. en fabrieken van andere soorten voer-tuigen	Fabrieken van rails	Metaal-bouw	Bouw-bedrijf en open-bare werken	Andere ver-bruikers	Totaal
07	08	09	10	11	12	13	14	15	16	17	18	19	20	21
—	—	—	—	—	—	—	—	—	—	—	—	—	—	19
1	0	—	—	—	—	—	—	—	—	—	—	—	—	1
—	—	—	—	—	9	—	(1) 10	1	—	—	—	—	—	23
—	—	—	—	—	—	—	—	—	—	42	1	3	—	49
—	—	—	—	—	—	—	—	—	—	6	—	0	—	7
—	—	—	—	—	—	—	—	—	—	—	—	27	—	27
—	—	—	—	2	9	—	11	17	—	1	42	47	—	135
—	—	—	—	—	—	—	—	—	—	—	—	—	—	—
—	134	0	—	—	—	2	—	—	—	—	—	—	—	136
—	21	74	—	3	32	17	72	21	12	1	63	247	13	604
—	—	1	—	—	1	—	7	2	—	—	5	1	—	17
89	15	7	—	0	—	5	—	—	1	—	—	—	0	118
0	—	16	—	44	28	6	263	12	8	—	30	22	8	443
14	2	37	5	41	16	11	4	13	8	—	2	14	2	193
103	172	135	5	90	86	41	357	65	29	50	143	361	23	1 729
—	—	—	—	—	—	—	—	—	—	—	—	—	—	—
—	—	1	125	—	—	—	—	—	—	—	—	—	—	126
—	—	1	1	—	—	—	—	—	—	—	—	—	—	2
—	—	—	—	—	—	—	—	—	—	—	7	15	—	22
—	—	—	—	—	—	11	—	—	—	—	—	—	—	11
—	—	2	126	—	—	11	—	—	—	—	7	15	—	161
104	172	137	131	90	95	52	367	66	29	50	150	376	23	1 933
—	—	—	—	—	2	—	—	1	—	—	—	—	—	6
104	172	137	131	90	97	52	367	67	29	50	150	376	23	1 939
—	—	115	—	6	19	30	27	8	5	—	135	—	36	405
////	////	252	131	96	116	82	394	75	34	50	661	—	59	(e) 2 037

(c) Met inbegrip van geïmporteerd staal

(d) Getrokken draad, koudbewerkte en koudgewalste niet-EGKS-produkten (inclusief koudgevouwen profielen)

(e) Som der cijfers van regel 200, resp. kolom 21: regel 180 + 190 minus regel 180 van de kolommen 05-08

Consommation apparente d'acier par produits et par industries consommatrices (a)
(Produits du Traité et hors Traité)

Période: Moyenne 1955 - 1956 - 1957

UEBL

Produits	Lignes	Extraction du charbon	Autre extraction minière	Ameublement Menuiserie métallique	Consommation propre des usines sidérurgiques	Fonderies	Forges
		01	02	03	04	05	06
Acier liquide pour moulage (b)	012	—	—	—	—	120	—
I. Acier ordinaire (Traité) (c)							
A. Lingots, demi-produits et coils:							
Coils laminés à chaud	013	—	—	—	—	—	—
Lingots pour tubes	014	—	—	—	—	—	—
Autres lingots et demi-produits pour consommations diverses autres que le relaminage	015	—	—	—	8	—	49
B. Produits finis laminés:							
Matériel de voie lourd	101	3	—	—	8	—	—
Matériel de voie léger	102	3	—	—	—	—	—
Palplanches	103	—	—	—	0	—	—
Poutrelles à larges ailes	104	1	—	—	7	—	—
Autres poutrelles, profilés et U de 80 mm et plus et Zorès	105	8	—	—	8	—	—
Ronds et carrés pour tube (sans lingots)	106	—	—	—	—	—	—
Fil machine en couronne	107	—	—	—	2	—	—
Aciers marchands (fil redressé et ronds à béton inclus)	108	21	—	5	26	—	6
Larges plats (épaisseur de plus de 6 mm)	109	—	—	—	2	—	—
Feuillards et bandes à tubes, laminés à chaud (500 mm et moins)	110	—	—	3	7	—	—
Tôles (y compris les tôles à froid en rouleaux) {							
De 4,76 mm et plus	111	9	—	—	18	—	—
De 3 mm inclu à 4,76 mm exclu	112	—	—	—	—	—	—
De moins de 3 mm	113	2	—	15	9	1	—
Total (101 à 113)	100	47	—	23	87	1	6
C. Produits finaux:							
Feuillards laminés à froid pour fer-blanc	141	—	—	—	—	—	—
Fer-blanc et autres tôles étamées	142	—	—	—	—	—	—
Fer noir	143	—	—	—	—	—	—
Tôles galvanisées, plombées et autres tôles revêtues	144	—	—	—	1	—	—
Tôles magnétiques	145	—	—	—	—	—	—
Total (141 à 145)	140	—	—	—	1	—	—
Total acier ordinaire 012 à 015 + 100 + 140	160	47	—	23	96	121	55
II. Aciers fins et spéciaux total (Traité)	170	1	—	—	1	—	4
III. Total produits du Traité (160 + 170)	180	48	—	23	97	121	59
IV. Total produits hors Traité (d)	190	10	5	4	10	—	—
V. Total produits du Traité et hors Traité (180 + 190)	200	58	5	27	107	////////	////////

NB: La ligne 170 ne comprend pas les aciers fins et spéciaux importés qui sont répartis par formes dans les lignes précédentes)

(a) Données partiellement estimées

(b) En acier ordinaire et spécial

**Consommation apparente d'acier par produits et par industries consommatrices (a)
(Produits du Traité et hors Traité)**

II-79

BLEU

Unité: 1 000 t

Industrie du tube d'acier	Tréfilage, étirage et laminage à froid	Quincaillerie, Coutellerie, Outillage et Serrurerie	Emballage métallique	Récipients métalliques	Construction de machines (excepté électriques)	Machines, appareils, etc. électriques	Chantiers navals	Locomotives et wagons	Automobile, bicyclette et autres véhicules	Voies ferrées	Construction métallique	Bâtimens et travaux publics	Autres consommateurs	Total
07	08	09	10	11	12	13	14	15	16	17	18	19	20	21
—	—	—	—	—	—	—	—	—	—	—	—	—	—	120
—	—	—	—	—	—	—	—	—	—	—	3	—	—	3
57	0	—	—	—	—	—	—	—	—	—	—	—	—	57
—	—	—	—	—	4	—	—	8	—	—	1	—	2	72
—	—	—	—	—	1	—	—	0	—	54	—	0	4	70
—	—	—	—	—	—	—	—	—	—	1	—	—	—	4
—	—	—	—	—	—	—	—	—	—	—	—	11	—	11
—	—	—	—	—	—	—	—	—	—	5	43	4	4	64
—	—	—	—	—	7	—	1	9	—	—	85	45	1	164
35	—	—	—	—	—	—	—	—	—	—	—	—	—	35
—	426	—	—	—	—	—	—	—	—	—	—	1	2	431
0	26	71	—	2	34	23	28	32	16	3	53	229	35	610
—	—	—	—	—	1	—	2	6	—	—	6	1	1	19
114	62	13	—	0	1	3	—	—	2	—	1	—	—	206
16	1	2	—	62	37	13	70	33	1	—	14	6	9	291
1	3	53	1	30	12	14	—	11	3	—	5	1	2	163
166	518	139	1	94	93	53	101	91	22	63	207	298	58	2 068
—	—	—	—	—	—	—	—	—	—	—	—	—	—	—
—	—	1	48	—	—	—	—	—	—	—	—	—	—	49
—	—	—	—	—	—	—	—	—	—	—	—	—	—	—
—	—	—	—	0	—	—	—	—	—	—	2	6	1	10
—	—	—	—	—	—	11	—	—	—	—	—	—	—	11
—	—	1	48	—	—	11	—	—	—	—	2	6	1	70
223	518	140	49	94	97	64	101	99	22	63	213	304	61	2 390
5	15	5	—	—	1	—	—	2	0	—	—	2	6	42
228	533	145	49	94	98	64	101	101	22	63	213	306	67	2 432
—	—	260	—	—	53	19	12	27	5	6	122	—	38	571
////	////	405	49	94	151	83	113	128	27	69	641	—	105	(e) 2 062

(c) Y compris les aciers fins et spéciaux importés

(d) Fil tréfilé, produits écrités et laminés à froid hors Traité (y compris profilés à froid)

(e) Somme des colonnes, ligne 200 (ou bien col. 21, lignes 180 + 190 moins ligne 180, col. 05 à 08)

Sichtbarer Stahlverbrauch nach Erzeugnissen und Verbrauchergruppen (a)
(Erzeugnisse des Vertrages und außerhalb des Vertrages)

Zeitraum: Durchschnitt 1955 - 1956 - 1957

EGKS

Erzeugnisse	Zeile	Kohlenbergbau	Sonstiger Bergbau	Möbel und Einrichtungen aus Stahl	Hüttenwerke (Verschleiß und Instandsetzung)	Gießereien	Schmieden (d)
		01	02	03	04	05	06
Flüßiger Stahl für Stahlguß (b)	012	—	—	—	—	1 205	—
I. Massentähle (Vertrag) (c)							
A. Blöcke, Halbzeug und Warmbreitband:							
Warmbreitband	013	—	—	—	0	—	3
Blöcke für Röhren	014	—	—	—	—	—	—
Blöcke und Halbzeug zum sonstigen Verbrauch, jedoch nicht zum Weiterauswalzen	015	—	—	—	42	0	1 263
B. Walzstahlfertigerzeugnisse:							
Schweres Oberbaumaterial	101	95	9	0	54	—	25
Leichtes Oberbaumaterial	102	31	6	—	2	—	—
Stahlpundwände	103	4	—	—	6	—	—
Breitflanschträger	104	6	0	—	16	—	—
Sonstige Träger sowie U- und andere Profileisen von 80 mm und mehr und Zoresisen	105	65	5	1	64	—	1
Röhrenvormaterial (ohne Blöcke)	106	—	—	—	—	—	—
Walzdraht in Ringen	107	—	3	4	4	0	—
Stabstahl (einschl. Steckdraht und Betonstahl)	108	126	38	83	194	1	469
Breitflachstahl (Stärke von mehr als 6 mm)	109	2	0	1	14	—	24
Bandstahl und Röhrenstreifen (warmgewalzt, 500 mm breit und weniger)	110	5	—	31	10	—	37
Bleche (einschl. kaltgew. von 4,76 mm und mehr	111	54	8	23	117	0	166
Bleche in Rollen von 3 mm u. mehr bis unter 4,76 mm	112						
unter 3 mm	113						
Walzstahlfertigerzeugnisse insgesamt (Z. 101 bis 113)	100	403	71	509	516	2	827
C. Weiterverarbeitete Walzstahlfertigerzeugnisse:							
Kaltgewalzter Bandstahl für Weissblech und Weissband	141	—	—	—	—	—	—
Weißblech und sonstige verzinnete Bleche sowie Weißband	142	—	—	—	6	—	—
Weißblech- und Weißbandersatz	143	—	—	—	—	—	—
Verzinkte Bleche, verbleite und sonstige überzogene Bleche	144	1	0	5	4	—	26
Transformator- und Dynamobleche insgesamt	145	—	—	—	—	—	0
Weiterverarbeitete Erzeugnisse zusammen (Z. 141 bis 145)	140	1	0	5	10	—	26
Massentähle insgesamt (012 bis 015 + 100 + 140)	160	404	71	514	568	1 207	2 119
II. Edeltähle u. Kohlenst. - Feinst. Inges. (Vertrag)	170	5	2	15	15	0	620
III. Erzeugnisse des Vertrages insgesamt (Zeile 160 + 170)	180	409	73	529	583	1 207	2 739
IV. Erzeugnisse außerhalb des Vertrages insgesamt (d)	190	94	122	141	192	—	(e) 118
V. Erzeugnisse des Vertrages und außerhalb des Vertrages insgesamt (Zeile 180 + 190)	200	503	195	670	775	///////	[(e) 118]

(a) Teilweise geschätzte Zahlen

(b) Massentahl und Edeltahl

(c) Einschl. der eingeführten Edeltähle

(d) Kaltgezogener Drant, blankgezogenes Material außerhalb des Vertrages (einschl. Kaltprofile), kaltgewalzter Bandstahl

Sichtbarer Stahlverbrauch nach Erzeugnissen und Verbrauchergruppen (a)
(Erzeugnisse des Vertrages und außerhalb des Vertrages)

II-80

CECA

Einheit: 1 000 t

Röhrenwerke	Kaltwalzwerke und -ziehereien	Herst. v. Eisen- u. Stahlkurwaren, Schneidwaren, Werkzeugen, Schlosserwerkstätten	Blechpackungen	Behälterbau	Maschinenbau (ohne elektr. Maschinen)	Elektr. Maschinen u. Ausrüstungen	Schiffbau	Lokomotiv- und Waggonbau	Fahrzeugaufbau (einschl. Fahrräder)	Schienenbahnen	Stahlbau (h)	Baugewerke (einschl. öffentl. Bauten)	Sonstige Verbraucher	Insgesamt
07	08	09	10	11	12	13	14	15	16	17	18	19	20	21
—	—	—	—	—	—	—	—	—	—	—	—	—	—	1 205
65	154	5	—	1	—	—	—	—	1	—	3	—	—	232
1 249	—	—	—	—	—	—	—	—	—	—	—	—	—	1 249
—	0	4	—	2	135	7	14	96	36	—	1	1	3	1 604
—	—	0	—	—	16	—	—	0	—	623	71	9	5	907
—	—	—	—	—	2	—	—	—	—	10	7	4	—	62
—	—	—	—	—	2	—	—	—	—	—	1	181	—	194
—	—	0	—	7	31	3	1	—	—	18	328	34	17	461
—	—	0	—	14	481	15	28	136	14	8	831	402	40	1 905
1 280	—	—	—	—	—	—	—	—	—	—	—	—	—	1 280
—	2 966	4	—	—	29	3	—	—	11	—	—	96	8	3 135
0	623	883	—	58	850	157	307	170	190	20	625	3 236	388	8 418
—	3	29	—	5	61	5	35	29	27	1	101	20	12	369
1 043	1 145	118	0	12	34	30	2	5	120	—	26	28	29	2 675
152	1	204	0	719	996	114	1 314	229	227	6	380	207	165	5 082
30	47	491	70	402	316	192	12	51	1 255	1	39	150	168	3 741
2 505	4 785	1 729	70	1 217	2 618	519	1 699	620	1 844	687	2 409	4 367	832	28 229
—	—	—	—	—	—	—	—	—	—	—	—	—	—	—
—	—	6	725	—	—	—	—	—	—	—	—	—	—	737
—	0	3	54	—	—	—	—	—	—	—	—	—	3	60
—	2	11	—	4	10	3	5	1	15	—	75	158	1	321
—	—	—	—	—	2	295	—	—	1	—	—	—	—	298
—	2	20	779	4	12	298	5	1	16	—	75	158	4	1 416
3 819	4 941	1 758	849	1 224	2 765	824	1 718	717	1 897	687	2 488	4 526	839	33 935
175	321	128	—	46	331	16	35	25	557	—	1	7	36	2 335
3 994	5 262	1 886	849	1 270	3 096	840	1 753	742	2 454	687	2 489	4 533	875	36 270
(g) 243	(g) 22	2 399	—	147	467	271	257	392	829	7	1 779	—	831	9 011
[(g) 243]	[(g) 22]	4 285	849	1 417	4 263	1 111	2 010	1 134	3 283	694	8 801	—	1 706	(i) 32 079

(e) Blöcke für Matrizen

(f) Einschl. Press-, Zieh- und Stanzteile

(g) Anderer Eigenverbrauch an Außervertragserzeugnissen in den Betriebsabteilungen außerhalb des Vertrages

(h) Einschl. Erzeugung von Abstützvorrichtungen für Gruben

(i) Summe der Angaben in Zeile 200 (bzw. Spalte 21, Zeile 180 + 190 minus Zeile 180, Spalte 05 bis 08)

Consumo apparente di acciaio per prodotti e per industrie consumatrici (a)
(Prodotti del Trattato e fuori del Trattato)

Periodo: Mezzo 1955 - 1956 - 1957

EGKS

Prodotti	Righe	Estrazione del carbone	Altre estrazioni minerarie	Arredamento Carpenteria metallica	Auto-consumo degli stabilimenti siderurgici	Fonderie	Fucine (f)
		01	02	03	04	05	06
Acciaio spillato per getti (b)	012	—	—	—	—	100	—
I. Acciaio comune (Trattato) (c)							
A. Lingotti, semi-prodotti e coils:							
Coils laminati a caldo	013	—	—	—	0	—	1
Lingotti per tubi	014	—	—	—	—	—	—
Altri lingotti e semi-prodotti per consumazioni diverse esclusa la rilaminazione	015	—	—	—	3	0	79
B. Prodotti finiti laminati:							
Materiale per binari (pesante)	101	10	1	0	6	—	3
Materiale per binari (leggero)	102	50	10	—	3	—	—
Palancole	103	2	—	—	3	—	—
Travi ad ali larghe	104	1	0	—	3	—	—
Altre travi, profilati e ferri a U, da 80 mm. e più e Zorès	105	3	0	0	3	—	0
Tondi e quadri per tubi (lingotti esclusi)	106	—	—	—	—	—	—
Vergella in matasse (13 mm. e inf.)	107	—	0	0	0	0	—
Laminati mercantili (vergella raddrizzata e tondi per cemento armato inclusi)	108	2	1	1	2	0	6
Larghi piatti (spessore superiore a 6 mm.)	109	1	0	0	4	—	7
Nastri a caldo comprese bande per tubi (500 mm. e inf.)	110	0	—	1	0	—	1
Lamiere (ivi comprese le lamiere a freddo in rotoli)	111	}	1	0	2	0	3
da 4,76 mm e più	112						
da 3 mm inclusi a 4,76 mm esclusi	113						
Totale (da 101 a 113)	100	1	0	2	2	0	3
C. Prodotti terminali:							
Nastri laminati a freddo per banda stagnata (latta)	141	—	—	—	—	—	—
Bande e altre lamiere stagnate	142	—	—	—	1	—	—
Banda nera	143	—	—	—	—	—	—
Lamiere zincate, piombate e altrimenti rivestite	144	0	0	2	1	—	8
Lamierini magnetici	145	—	—	—	—	—	0
Totale (da 141 a 145)	140	0	0	0	1	—	2
Totale acciaio comune 012 à 015 + 100 + 140	160	1	0	1	2	4	6
II. Acciai fini e speciali totale (Trattato)	170	0	0	1	1	0	27
III. Totale acciaio del Trattato (160 + 170)	180	1	0	1	1	3	8
IV. Totale acciaio fuori del Trattato (d)	190	1	1	2	2	—	(e) 1
V. Totale generale acciaio del Trattato e fuori del Trattato (180 + 190)	200	2	1	2	2	///////	((e) 0)

(a) Scima parziale

(b) Acciaio comune e speciale

(c) Ivi compresi acciai fini e speciali importati

(d) Trafilati a freddo nastri a freddo, stirati (ivi compresi profilati a freddo)

Consumo apparente di acciaio per prodotti e per industrie consumatrici (a)
(Prodotti del Trattato e fuori del Trattato)

II-81

CECA

Unità: { Parte di alcune industrie in %
del consumo totale (colonna 21)

Industria del tubo d'acciaio	Trafilatura, stiratura et laminazione a freddo	Chincaglieria, Coltellieria, Utensileria e Ferramenta	Imballaggio metallico	Recipienti metallici	Costruzione di macchine (escluse quelle elettriche)	Macchine, apparecchi ecc. elettrici	Cantieri navali	Locomotive e vagoni	Autoveicoli, biciclette e altri veicoli	Strade ferrate	Costruzioni metalliche (h)	Edilizia e lavori pubblici	Altri consumatori	Totale
07	08	09	10	11	12	13	14	15	16	17	18	19	20	21
—	—	—	—	—	—	—	—	—	—	—	—	—	—	—
28	66	2	—	1	—	—	—	—	1	—	1	—	—	100
100	—	—	—	—	—	—	—	—	—	—	—	—	—	100
—	0	0	—	0	8	1	1	6	2	—	0	0	0	100
—	—	0	—	—	2	—	—	0	—	69	8	1	1	100
—	—	—	—	—	3	—	—	—	—	16	11	6	—	100
—	—	—	—	—	1	—	—	—	—	—	1	93	—	100
—	—	0	—	2	7	1	0	—	—	4	71	7	4	100
—	—	0	—	1	15	1	2	7	1	0	44	21	2	100
100	—	—	—	—	—	—	—	—	—	—	—	—	—	100
—	95	0	—	—	1	0	—	—	0	—	—	3	0	100
0	7	10	—	1	10	2	4	2	2	0	7	38	5	100
—	1	8	—	2	17	1	9	8	7	0	27	5	3	100
39	43	5	0	1	1	1	0	0	5	—	1	1	1	100
3	0	4	0	14	20	2	26	5	5	0	8	4	3	100
1	1	13	2	11	8	5	0	1	34	0	1	4	5	100
9	17	6	0	4	9	2	6	2	7	2	9	15	3	100
—	—	—	—	—	—	—	—	—	—	—	—	—	—	—
—	—	1	98	—	—	—	—	—	—	—	—	—	—	100
—	0	5	90	—	—	—	—	—	—	—	—	—	5	100
—	1	3	—	1	3	1	2	0	5	—	23	49	0	100
—	—	—	—	—	1	99	—	—	0	—	—	—	—	100
—	0	2	55	0	1	21	0	0	1	—	5	11	0	100
11	15	5	4	4	8	2	5	2	6	2	7	13	2	100
7	14	5	—	2	14	1	1	1	24	—	0	0	2	100
11	15	5	2	4	9	2	5	2	7	2	7	13	2	100
(e) 3	(g) 0	27	—	2	13	3	3	4	9	0	20	—	9	100
[(e) 1]	(g) 0	13	3	5	13	4	6	4	10	2	27	—	5	100

(e) Blocco per conio

(f) Ivi compresi Imbititura e cesoiatura

(g) Altro autoconsumo di prodotti fuori del Trattato nei settori fuori del Trattato

(h) Ivi compresa fabbricazione di quadri per miniera

Zichtbaar verbruik van staal per produkt en per verwerkende industrie (a)
(EGKS-produkten en niet-EGKS-produkten)

Tijdvak : Gemiddelde 1955 - 1956 - 1957

EGK

Produkten	Regel	Kolenwinning	Andere mijnbouwbedrijven	Meubelindustrie, fabrieken van stalen ramen en deuren	Eigen verbruik van de ijzer- en staalindustrie	Gieterijen	Smederijen
		01	02	03	04	05	06
Vloelbaar staal voor gletwerk (b)	012	—	—	—	—	100	—
I. Gewoon staal							
A. Blokken, halfabrikaten en warmgewalst breedband							
Warmgewalst breedband (coils)	013	—	—	—	0	—	0
Blokken voor buizen	014	—	—	—	—	—	—
Blokken en halfabrikaten voor andere doeleinden, doch niet voor uitwalsing	015	—	—	—	7	0	46
B. Walselijprodukten:							
Zwaar materiaal voor de bovenbouw van spoorwegen	101	23	12	0	9	—	1
Licht materiaal voor de bovenbouw van spoorwegen	102	8	8	—	0	—	—
Damwandstaal	103	1	—	—	1	—	—
Breedflensbalken	104	1	0	—	3	—	—
Andere balken, profiel- en U-staal van 80 mm en meer alsmede Zorès-staal	105	16	7	0	11	—	0
Staaftmateriaal voor buizen (met uitzondering van blokken)	106	—	—	—	—	—	—
Walsdraad, gehaspeld	107	—	4	1	2	0	—
Staaftaal (met inbegrip van gericht staaldraad en betonstaal)	108	31	52	16	33	0	17
Universaalstaal (meer dan 6 mm dikte)	109	0	0	0	3	—	1
Warmgewalst bandstaal en warmgewalste strippen voor buizen (t/m 500 mm)	110	1	—	6	2	—	1
Platen (ook koudgewalste plaat op rollen)	111 } 112 }	13	11	4	20	0	6
	113 }	4	3	69	5	0	4
Totaal (101 t/m 113)	100	98	97	96	89	0	30
C. Verder bewerkte walselijprodukten:							
Koudgewalst bandstaal voor blik	141	—	—	—	—	—	—
Blik en andere vertinde plaat	142	—	—	—	1	—	—
Onvertind blik	143	—	—	—	—	—	—
Verzinkte, verlode en andere beklede plaat	144	0	0	1	1	—	1
Dynamo- en transformatorplaat	145	—	—	—	—	—	0
Totaal (141 t/m 145)	140	0	0	1	2	—	1
Totaal gewoon staal (012 tot 015 + 100 + 140)	160	99	97	97	98	100	77
II. Speciaal staal: totaal (EGKS)	170	1	3	3	2	0	23
III. Totaal EGKS-produkten (160 + 170)	180	100	100	100	100	100	100

(a) Gedeeltelijk geschatte gegevens

(b) Gewoon staal en speciaal staal

(c) Met inbegrip van geïmporteerd speciaal staal

(d) Inclusief dieptrekkerijen en stanserijen.

Zichtbaar verbruik van staal per produkt en per verwerkende industrie (a)
(EGKS-produkten en niet-EGKS-produkten)

II-82

CECA

Eenheid: { Aandeel in % van elk produkt aan het totale verbruik per verwerkende Industrie (regel 100)

Fabrieken van stalen buizen	Draadtrekkereijen, plette-reijen en koudwalse-reijen	Fabrieken van ijzerwaren, messen en scharen, gereedschap, sloten	Metaalverpakkingsmateriaal	Metalenvatenindustrie	Machiefabrieken (met uitz. v. fabrieken van elektrische machines)	Fabrieken van elektrische machines, apparaten en benodigdheden	Scheepswerven	Fabrieken van locomotieven en wagons	Automobielen rijwiel-fabr. en fabrieken van andere soorten voertuigen	Fabrieken van rails	Metaal-bouw	Bouw-bedrijf en openbare werken	Andere verbruikers	Totaal
07	08	09	10	11	12	13	14	15	16	17	18	19	20	21
—	—	—	—	—	—	—	—	—	—	—	—	—	—	3
2	3	0	—	0	—	—	—	—	0	—	0	—	—	1
31	—	—	—	—	—	—	—	—	—	—	—	—	—	4
—	—	0	—	0	4	1	1	13	1	—	—	0	0	4
—	—	0	—	—	1	—	—	0	—	90	3	0	1	3
—	—	—	—	—	0	—	—	—	—	1	0	0	—	0
—	—	—	—	—	0	—	—	—	—	—	0	4	—	1
—	—	0	—	0	1	0	0	—	—	3	13	1	2	1
—	—	0	—	1	9	2	2	18	1	1	34	9	5	5
32	—	—	—	—	—	—	—	—	—	—	—	—	—	4
—	56	0	—	—	1	0	—	—	0	—	—	—	1	9
0	12	47	—	5	27	19	17	23	8	3	25	72	44	23
—	1	2	—	0	2	1	2	4	1	0	4	0	1	1
26	22	6	0	1	1	4	0	1	5	—	1	1	3	7
4	0	11	0	57	32	14	75	31	9	1	15	5	19	14
1	1	26	8	32	10	23	1	7	51	0	2	3	19	10
63	91	92	8	96	85	62	97	84	75	100	97	97	95	78
—	—	—	—	—	—	—	—	—	—	—	—	—	—	—
—	—	0	85	—	—	—	—	—	—	—	—	—	—	2
—	0	0	6	—	—	—	—	—	—	—	—	—	0	0
—	0	1	—	0	0	0	0	0	1	—	3	3	0	1
—	—	—	—	—	0	35	—	—	0	—	—	—	—	1
—	0	1	92	0	0	35	0	0	1	—	3	3	0	4
96	94	93	100	96	89	98	98	97	77	100	100	100	96	94
4	6	7	—	4	11	2	2	3	23	—	0	0	4	6
100	100	100	100	100	100	100	100	100	100	100	100	100	100	100

INDEX EN QUATRE LANGUES DES NOMS DES PAYS CITES
DANS LE BULLETIN

VIERSPRACHIGES VERZEICHNIS DER IN DEM BULLETIN
AUFGEFÜHRTEN LÄNDERNAMEN

INDEX IN QUATTRO LINGUE PER I NOMI DEI PAESI
MENTOVATI NEL BOLLETTINO

VIERTALIGE LIJST VAN DE IN HET HANDBOEK VERMELDE
LANDEN

Deutsch	Français	Italiano	Nederlands
Deutschland (BR) Frankreich Italien Niederlande Belgien Luxemburg } BLWU Belgisch-Luxemburgische Wirtschaftsunion } EGKS	Allemagne (RF) France Italie Pays-Bas Belgique Luxembourg } UEBL Union Economique Belgo-Luxembourgeoise } CECA	Germania (RF) Francia Italia Paesi Bassi Belgio Lussemburgo } UEBL Unione Economica Belgo-Lussemburghese } CECA	Duitsland (BR) Frankrijk Italië Nederland België Luxemburg } BLEU Belgisch-Luxemburgse Economische Unie } EGKS
EUROPA, darunter: Großbritannien Norwegen Schweden Dänemark Österreich Schweiz Portugal Finnland Spanien Türkei Jugoslawien Griechenland Osteuropa, darunter: UdSSR	EUROPE, dont: Royaume-Uni Norvège Suède Danemark Autriche Suisse Portugal Finlande Espagne Turquie Yougoslavie Grèce Europe orientale, dont: URSS	EUROPA, di cui: Regno Unito Norvegia Svezia Danimarca Austria Svizzera Portogallo Finlandia Spagna Turchia Jugoslavia Grecia Europa orient., di cui: URSS	EUROPA, waarvan: Groot-Brittannië Noorwegen Zweden Denemarken Oostenrijk Zwitserland Portugal Finland Spanje Turkije Joegoslavië Griekenland Oost-Europa, waarvan: USSR
NORDAMERIKA, darunter: Vereinte Staaten (USA) Kanada MITTELAMERIKA SÜDAMERIKA, darunter: Venezuela Brasilien Peru Chile Argentinien Kolumbien Uruguay	AMERIQUE du NORD, dont: Etats-Unis (USA) Canada AMERIQUE CENTRALE AMERIQUE DU SUD, dont: Vénézuéla Brésil Pérou Chili Argentine Colombie Uruguay	AMERICA SETTENT., di cui: Stati Uniti Canada AMERICA CENTR. AMERICA DEL SUD, di cui: Venezuela Brasile Perù Cile Argentina Colombia Uruguay	NOORD-AMERIKA, waarvan: Verenigde Staten Canada CENTRAAL-AMERIKA ZUID-AMERIKA, waarvan: Venezuela Brasilië Peru Chili Argentinië Columbia Uruguay
AFRIKA, darunter: Algerien Marokko Tunesien } Nordafrika Liberia Sierra Leone Portug. Guinea } Port. Afrika Angola Mozambik } Ägypten Assoziierte überseeische Länder der EGKS Südafrikanische Union	AFRIQUE, dont: Algérie Maroc Tunisie } Afrique du Nord Libéria Sierra Leone Guinée Portug. } Afr. Portug. Angola Mozambique } Egypte Pays d'Outre-Mer associés à la CECA Union Sud-Africaine	AFRICA, di cui: Algeria Marocco Tunisia } Africa settentrionale Liberia Sierra Leone Guinea portoghese } Porto- Angola } ghese Mozambico } Africa Egitto Paesi d'Oltremare associati alla CECA Unione Sud-Africana	AFRIKA, waarvan: Algerië Marokko Tunesië } Noord-Afrika Liberia Sierra Leone Portugees Guinea } Portugees- Angola } Afrika Mozambique } Egypte Landen overzee, geassocieerd met de EGKS Zuid-Afrikaanse Unie
ASIEN, darunter: Mittlerer Osten, darunter: Iran et Israël Ferner Osten, darunter: Pakistan Indien u. Macau, Timor China Japan	ASIE, dont: Moyen Orient, dont: Iran et Israël Extrême Orient, dont: Pakistan Inde et Macao, Timor Chine Japon	ASIA, di cui: Asia occidentale, di cui: Iran e Israele Resto dell'Asia, di cui: Pakistan India, Macao, Timor Cina Giappone	AZIE, waarvan: West-Azië, waarvan: Iran en Israël Overig deel van Azië, waarvan: Pakistan India, Macao, Timor China Japan
OZEANIEN	OCEANIE	OCEANIA	OCEANIE
Sonstige Länder Dritte Länder	Autres pays Pays tiers	Altri paesi Paesi Terzi	Overige landen Derde landen

VERÖFFENTLICHUNGEN
PUBLICATIONS
PUBBLICAZIONI
UITGAVEN
PUBLICATIONS

TITEL	TITRE	Preis Einzelnummer Price per issue Prezzo ogni numero					Prix par numéro Prijs per nummer					Preis Jahresabonnement Price annual subscription Prezzo abbonamento annuo					Prix abon- nement annuel Prijs jaar- abonnement				
		DM	Ffr	Lit.	Fl	Fb	DM	Ffr	Lit.	Fl	Fb	DM	Ffr	Lit.	Fl	Fb	DM	Ffr	Lit.	Fl	Fb
		PERIODISCHE VERÖFFENTLICHUNGEN																			
Allgemeines Statistisches Bulletin (violett) deutsch / französisch / italienisch / niederländisch / englisch 11 Hefte jährlich		Bulletin général de statistiques (série violette) allemand / français / italien / néerlandais / anglais 11 numéros par an		4,—	5,—	620	3,60	50	40,—	49,—	6 250	36,50	500								
Statistische Informationen (orange) deutsch / französisch / italienisch / niederländisch / englisch 4 Hefte jährlich		Informations statistiques (série orange) allemand / français / italien / néerlandais / anglais 4 fascicules par an		8,—	10,—	1 250	7,25	100	28,—	34,—	4 370	25,50	350								
Statistische Grundzahlen deutsch, französisch, italienisch, niederländisch, englisch jährlich		Statistiques de base allemand, français, italien, néerlandais, anglais publication annuelle		4,—	5,—	620	3,60	50	—	—	—	—	—								
Außenhandel: Monatsstatistik (rot) deutsch / französisch 11 Hefte jährlich		Commerce extérieur: Statistique mensuelle (série rouge) allemand / français 11 numéros par an		4,—	5,—	620	3,60	50	40,—	49,—	6 250	36,50	500								
Außenhandel: Analytische Übersichten (rot) deutsch / französisch vierteljährlich in zwei Bänden (Importe-Exporte) Bände Jan.-März, Jan.-Juni, Jan.-Sept. Band Jan.-Dez. : Importe Exporte		Commerce extérieur: Tableaux analytiques (série rouge) allemand / français publication trimestrielle de deux tomes (Import-export) Fascicules janv.-mars, jan.-juin, janv.-sept. Fascicule janv.-déc. : Importations Exportations		—	—	—	—	—	68,—	83,—	10 620	61,50	850								
Außenhandel: Einheitliches Länderverzeichnis deutsch / französisch / italienisch / niederländisch		Commerce ext.: Code géographique Commun allemand / français / italien / néerlandais		4,—	5,—	620	3,60	50	—	—	—	—	—								
Überseische Assoziierte: Außenhandelsstatistik (olivgrün) deutsch / französisch vierteljährlich		Associés d'outre-mer: Statistique du commerce extérieur (série olive) allemand / français publication trimestrielle		6,—	7,50	930	5,40	75	56,—	68,—	8 750	50,—	700								
Überseische Assoziierte: Statistisches Bulletin (olivgrün) deutsch / französisch / italienisch / niederländisch / englisch 4-5 Hefte jährlich		Associés d'outre-mer: Bulletin statistique (série olive) allemand / français / italien / néerlandais / anglais 4-5 fascicules par an		2,—	2,50	310	1,80	25	8,—	10,—	1 200	7,—	100								
Energiestatistik (nachtsblau) deutsch / französisch / italienisch / niederländisch zweimonatlich Jahrbuch		Statistiques de l'énergie (série bleu nuit) allemand / français / italien / néerlandais publication bimestrielle Fascicule annuel		6,—	7,50	930	5,40	75	30,—	37,—	4 680	27,30	375								
Industriestatistik (blau) deutsch / französisch / italienisch / niederländisch vierteljährlich Jahrbuch		Statistiques industrielles (série bleue) allemand / français / italien / néerlandais publication trimestrielle Fascicule annuel		6,—	7,50	930	5,40	75	18,—	22,—	2 800	16,—	225								
Eisen und Stahl (blau) deutsch / französisch / italienisch / niederländisch zweimonatlich Jahrbuch		Sidérurgie (série bleue) allemand / français / italien / néerlandais publication bimestrielle Fascicule annuel		6,—	7,50	930	5,40	75	30,—	37,—	4 680	27,30	375								
Sozialstatistik (gelb) deutsch, französisch, italienisch, niederländisch unregelmäßig		Statistiques sociales (série jaune) allemand, français, italien, néerlandais publication irrégulière		8,—	10,—	1 250	7,25	100	24,—	29,—	3 750	22,—	300								
Agrarstatistik (grün) deutsch / französisch 6-8 Hefte jährlich		Statistique agricole (série verte) allemand / français 6-8 fascicules par an		6,—	7,50	930	5,40	75	30,—	37,—	4 680	27,30	375								
EINZELVERÖFFENTLICHUNGEN																					
Internationales Warenverzeichnis für den Außenhandel (CST) deutsch, französisch, italienisch, niederländisch		Classification statistique et tarifaire pour le commerce international (CST) allemand, français, italien, néerlandais		4,—	5,—	620	3,60	50	—	—	—	—	—								
Systematisches Verzeichnis der Industrien in den Europäischen Gemeinschaften (NICE) deutsch / französisch und italienisch / niederländisch		Nomenclature des Industries établies dans les Communautés européennes (NICE) allemand / français et italien / néerlandais		4,—	5,—	620	3,60	50	—	—	—	—	—								
Einheitliches Güterverzeichnis für die Verkehrsstatistik (NST) deutsch, französisch		Nomenclature uniforme de marchandises pour les Statistiques de Transport (NST) allemand, français		4,—	5,—	620	3,60	50	—	—	—	—	—								

TITOLO

TITEL

TITLE

PUBBLICAZIONI PERIODICHE

Bollettino Generale di Statistiche
(serie viola)
tedesco / francese / italiano / olandese / inglese
11 numeri all'anno

Informazioni Statistiche
(serie arancione)
tedesco / francese / italiano / olandese / inglese
4 fascicoli all'anno

Statistiche Generali
tedesco, francese, italiano, olandese, inglese
annuale

Commercio Estero: Statistica Mensile (serie rossa)
tedesco / francese
11 numeri all'anno

Commercio Estero: Tavole Analitiche
(serie rossa)
tedesco / francese
trimestrale in due tomi (import-export)
Fascicoli genn.-marzo, genn.-luglio, genn.-sett.
Fascicolo genn.-dic. : Importazioni
Esportazioni

Commercio Estero: Codica geografico comune
tedesco / francese / italiano / olandese

Associati d'Oltremare: Statistica del Commercio estero (serie verde oliva)
tedesco / francese
trimestrale

Associati d'Oltremare: Bollettino statistico
(serie verde oliva)
tedesco / francese / italiano / olandese / inglese
4-5 fascicoli all'anno

Statistiche dell'Energia
(serie blu notte)
tedesco / francese / italiano / olandese
bimestrale
Fascicolo annuo

Statistiche dell'Industria (serie blu)
tedesco / francese / italiano / olandese
trimestrale
Fascicolo annuo

Siderurgia (serie blu)
tedesco / francese / italiano / olandese
bimestrale
Fascicolo annuo

Statistiche Sociali (serie gialla)
tedesco, francese, italiano, olandese
irregolare

Statistica Agraria (serie verde)
tedesco / francese
6-8 fascicoli all'anno

PUBBLICAZIONI NON PERIODICHE

Classificazione Statistica e Tariffaria per il Commercio internazionale (CST)
tedesco, francese, italiano, olandese

Nomenclatura delle Industrie nelle Comunità Europee (NICE)
tedesco / francese e italiano / olandese

Nomenclatura uniforme delle merci per la statistica dei trasporti (NST)
tedesco, francese

PERIODIEKE UITGAVEN

Algemeen Statistisch Bulletin
(paars)
Duits / Frans / Italiaans / Nederlands / Engels
11 nummers per jaar

Statistische Mededelingen
(oranje)
Duits / Frans / Italiaans / Nederlands / Engels
4 nummers per jaar

Basisstatistieken
Duits, Frans, Italiaans, Nederlands, Engels
jaarlijks

Buitenlandse Handel: Maandstatistiek
(rood)
Duits / Frans
11 nummers per jaar

Buitenlandse Handel: Analytische tabellen
(rood)
Duits / Frans
driemaandelijks in twee banden (invoer-uitvoer);
Band jan.-maart, jan.-juni, jan.-sept.
Band jan.-dec. : Invoer
Uitvoer

Buitenlandse Handel : Gemeenschappelijke Landenlijst
Duits / Frans / Italiaans / Nederlands

Overzeese Geassocieerden: Statistiek van de Buitenlandse Handel (olijfgroen)
Duits / Frans
driemaandelijks

Overzeese Geassocieerden: Statistisch Bulletin (olijfgroen)
Duits / Frans / Italiaans / Nederlands / Engels
4-5 nummers per jaar

Energiestatistiek
(nachtblauw)
Duits / Frans / Italiaans / Nederlands
tweemaandelijks
Jaarboek

Industriestatistiek (blauw)
Duits / Frans / Italiaans / Nederlands
driemaandelijks
Jaarboek

Ijzer en Staal (blauw)
Duits / Frans / Italiaans / Nederlands
tweemaandelijks
Jaarboek

Sociale Statistiek (geel)
Duits, Frans, Italiaans, Nederlands
onregelmatig

Landbouwstatistiek (groen)
Duits / Frans
6-8 nummers per jaar

NIET-PERIODIEKE UITGAVEN

Classificatie voor Statistiek en Tarief van de Internationale handel (CST)
Duits, Frans, Italiaans, Nederlands

Systematische Indeling der Industrietakken in de Europese Gemeenschappen (NICE)
Duits / Frans en Italiaans / Nederlands

Eenvormige goederennomenclatuur voor de vervoerstatistieken (NST)
Duits, Frans

PERIODICAL PUBLICATIONS

General Statistical Bulletin
(purple series)
German / French / Italian / Dutch / English
11 issues per year

Statistical Information
(orange series)
German / French / Italian / Dutch / English
4 issues yearly

Basic Statistics
German / French / Italian / Dutch / English
yearly

Foreign Trade: Monthly Statistics
(red series)
German / French
11 issues yearly

Foreign Trade: Analytical Tables
(red series)
German / French
quarterly publication in two volumes (imports-exports)
Issues Jan.-March, Jan.-June, Jan.-Sept.
Issue Jan.-Dec. : Imports
Exports

Foreign Trade: Standard Country Classification
German / French / Italian / Dutch

Overseas Associates: Foreign Trade Statistics
(olive-green series)
German / French
quarterly

Overseas Associates: Statistical Bulletin
(olive-green series)
German / French / Italian / Dutch / English
4-5 issues yearly

Energy Statistics
(night blue series)
German / French / Italian / Dutch
bimonthly
Annual edition

Industrial Statistics (blue series)
German / French / Italian / Dutch
quarterly
Annual edition

Iron and Steel (blue series)
German / French / Italian / Dutch
bimonthly
Annual edition

Social Statistics (yellow series)
German, French, Italian, Dutch
published at irregular intervals


Agricultural Statistics (green series)
German / French
6-8 issues yearly

NON-PERIODICAL PUBLICATIONS

Statistical and Tariff Classification for International Trade (CST)
German, French, Italian, Dutch

Nomenclature of the Industries in the European Communities (NICE)
German / French and Italian / Dutch

Standard Goods Nomenclature for Transport Statistics (NST)
German, French



**STATISTISCHES AMT DER EUROPÄISCHEN GEMEINSCHAFTEN
OFFICE STATISTIQUE DES COMMUNAUTÉS EUROPÉENNES
ISTITUTO STATISTICO DELLE COMUNITÀ EUROPEE
BUREAU VOOR DE STATISTIEK DER EUROPESE GEMEENSCHAPPEN
STATISTICAL OFFICE OF THE EUROPEAN COMMUNITIES**

Verwaltungsrat / Conseil d'Administration / Consiglio d'Amministrazione / Raad van Bestuur / Supervisory Board

Vorsitzender / Président / Presidente / Voorzitter / Chairmans

A. Coppé Vizepräsident der Hohen Behörde der Europäischen Gemeinschaft für Kohle und Stahl / Vice-président de la Haute Autorité de la Communauté européenne du charbon et de l'acier / Vicepresidente dell'Alta Autorità della Comunità Europea del Carbone e dell'Acciaio / Vice-voorzitter van de Hoge Autoriteit der Europese Gemeenschap voor Kolen en Staal / Vice-President of the High Authority of the European Coal and Steel Community

Mitglieder / Membres / Membri / Leden / Members:

L. Levi Sandri Vizepräsident der Kommission der Europäischen Wirtschaftsgemeinschaft / Vice-président de la Commission de la Communauté économique européenne / Vicepresidente della Commissione della Comunità Economica Europea / Vice-voorzitter van de Commissie der Europese Economische Gemeenschap / Vice-President of the Commission of the European Economic Community

P. De Groot Mitglied der Kommission der Europäischen Atomgemeinschaft / Membre de la Commission de la Communauté européenne de l'énergie atomique / Membro della Commissione della Comunità Europea dell'Energia Atomica / Lid van de Commissie der Europese Gemeenschap voor Atoomenergie / Member of the Commission of the European Atomic Energy Community

—

R. Wagenführ Generaldirektor / Directeur général / Direttore Generale / Directeur-Generaal / Director general

H. Schumacher Assistent / Assistant / Assistente / Assistent / Assistant

Direktoren / Directeurs / Direttori / Directeuren / Directors:

R. Dumas Allgemeine Statistik / Statistiques générales / Statistica Generale / Algemene Statistiek / General Statistics

V. Paretti Energiestatistik. Statistik der assoziierten überseeischen Länder. Maschinelle Auswertung / Statistiques de l'énergie. Statistiques des associés d'outre-mer. Exploitations mécanographiques / Statistiche dell'Energia. Statistiche degli Associati d'Oltremare. Lavori meccanografici / Energiestatistiek. Statistieken van de Geassocieerde Overzeese Gebieden. Machinale bewerking / Energy Statistics. Statistics of Associated Overseas Countries. Machine computation.

C. Legrand Außenhandels- und Verkehrsstatistik / Statistiques du commerce extérieur et des transports / Statistica del Commercio estero e dei Trasporti / Statistieken van de Buitenlandse Handel en Vervoer / Foreign Trade and Transport Statistics

F. Grotius Industrie- und Handwerksstatistik / Statistiques industrielles et artisanales / Statistica dell'Industria e dell'Artigianato / Industrie- en Ambachtsstatistiek / Industrial and Craft Statistics

P. Gavanier Sozialstatistik / Statistiques sociales / Statistica Sociale / Sociale Statistiek / Social Statistics

N.N. Agrarstatistik / Statistiques agricoles / Statistica Agraria / Landbouwstatistiek / Agricultural statistics

—

R. Sannwald Redaktion der Veröffentlichungen / Rédaction des publications / Redazione delle pubblicazioni / Redactie van de publikaties / Editing of publications

Diese Veröffentlichung kann zum Einzelpreis von DM 10,— durch die nachstehend aufgeführten Vertriebsstellen bezogen werden:

Cette publication est vendue, au numéro, au prix de Ffr 12,50 ou Fb 125,—. S'adresser aux bureaux de vente ci-dessous:

Questa pubblicazione è in vendita al prezzo di Lit. 1560,— il numero da richiedersi agli uffici di vendita seguenti:

Deze publikatie kost Fl. 9,0 resp. 125 BF per nummer en is verkrijgbaar bij onderstaande verkoopadressen:

This publication is available (single copies: 18 s.) from the following sales agents:

DEUTSCHLAND (B.R.) BUNDESANZEIGER, Postfach - Köln 1 — Fernschreiber: Anzeiger Bonn 08.892.595

FRANCE SERVICE DE VENTE EN FRANCE DES PUBLICATIONS DES COMMUNAUTÉS EUROPÉENNES - 26, rue Desaix, Paris 15^e — Compte courant postal: Paris 23-96

ITALIA LIBRERIA DELLO STATO - Piazza G. Verdi, 10 — Roma
Agenzie: ROMA — Via del Tritone, 61/A e 61/B e Via XX Settembre (Palazzo Ministero delle Finanze) - MILANO — Galleria Vittorio Emanuele, 3 - FIRENZE — Via Cavour, 46/R - NAPOLI — Via Chiaia, 5

NEDERLAND STAATSDRUKKERIJ- EN UITGEVERIJBEDRIJF — Christoffel Plantijnstraat, 's-Gravenhage

BELGIË-BELGIQUE BELGISCH STAATSBLAD — Leuvense weg 40 - Brussel
MONITEUR BELGE — 40, rue de Louvain - Bruxelles

LUXEMBOURG OFFICE CENTRAL DE VENTE DES PUBLICATIONS DES COMMUNAUTÉS EUROPÉENNES — 9, rue Goethe - Luxembourg

GREAT BRITAIN AND COMMONWEALTH H.M. STATIONERY OFFICE — P.O. Box 569 - London S.E. 1

ANDERE LÄNDER - AUTRES PAYS - ALTRI PAESI - ANDERE LANDEN - OTHER COUNTRIES

ZENTRALVERTRIEBSBÜRO DER VERÖFFENTLICHUNGEN DER EUROPÄISCHEN GEMEINSCHAFTEN

OFFICE CENTRAL DE VENTE DES PUBLICATIONS DES COMMUNAUTÉS EUROPÉENNES

UFFICIO CENTRALE DI VENDITA DELLE PUBBLICAZIONI DELLE COMUNITÀ EUROPEE

CENTRAAL VERKOOPKANTOOR VAN DE PUBLIKATIES DER EUROPESE GEMEENSCHAPPEN

CENTRAL SALES OFFICE FOR PUBLICATIONS OF THE EUROPEAN COMMUNITIES

Luxembourg, 2, Place de Metz

