



EC AGRICULTURAL PRICE INDICES Monthly and annual results Half-yearly statistics

INDICES CE DES PRIX AGRICOLES

Résultats mensuels et annuels Statistiques semestrielles

1 1989



culture, forestry and fisheries / Agriculture, sylviculture



OFICINA ESTADÍSTICA DE LAS COMUNIDADES EUROPEAS
DE EUROPÆISKE FÆLLESSKABERS STATISTISKE KONTOR
STATISTISCHES AMT DER EUROPÄISCHEN GEMEINSCHAFTEN
ΣΤΑΤΙΣΤΙΚΗ ΥΠΗΡΕΣΙΑ ΤΩΝ ΕΥΡΩΠΑΪΚΩΝ ΚΟΙΝΟΤΗΤΩΝ
STATISTICAL OFFICE OF THE EUROPEAN COMMUNITIES
OFFICE STATISTIQUE DES COMMUNAUTÉS EUROPÉENNES
ISTITUTO STATISTICO DELLE COMUNITÀ EUROPEE
BUREAU VOOR DE STATISTIEK DER EUROPESE GEMEENSCHAPPEN
SERVIÇO DE ESTATÍSTICA DAS COMUNIDADES EUROPEIAS

L-2920 Luxembourg - Tél. 43011 - Télex: Comeur Lu 3423 B-1049 Bruxelles, bâtiment Berlaymont, rue de la Loi 200 (bureau de liaison) - Tél. 235 1111

Las publicaciones de Eurostat están clasificadas por temas y por series. La clasificación se encuentra al final de la obra. Para mayor información sobre las publicaciones, rogamos se pongan en contacto con Eurostat.

Para los pedidos, diríjanse a las oficinas de venta cuyas direcciones figuran en la página interior de la contracubierta.

Eurostats publikationer er klassificeret efter emne og serie. En oversigt herover findes bag i hæftet. Yderligere oplysninger om publikationerne kan fås ved henvendelse til Eurostat. Bestilling kan afgives til de salgssteder, der er anført på omslagets side 3.

Die Veröffentlichungen von Eurostat sind nach Themenkreisen und Reihen gegliedert. Die Gliederung ist hinten in jedem Band aufgeführt. Genauere Auskünfte über die Veröffentlichungen erteilt Eurostat. Ihre Bestellungen richten Sie bitte an die Verkaufsbüros, deren Anschriften jeweils auf der dritten Umschlagseite der Veröffentlichungen zu finden sind.

Οι εκδόσεις της Eurostat ταξινομούνται κατά θέμα και κατά σειρά. Η ακριβής ταξινόμηση αναφέρεται στο τέλος κάθε έκδοσης. Για λεπτομερέστερες πληροφορίες σχετικά με τις εκδόσεις, μπορείτε να απευθύνεσθε στην Eurostat.

Για τις παραγγελίες μπορείτε να απευθύνεσθε στα γραφεία πώλησης, των οποίων οι διευθύνσεις αναγράφονται στη σελίδα 3 του εξωφύλλου.

Eurostat's publications are classified according to themes and series. This classification is indicated at the end of the publication. For more detailed information on publications, contact Eurostat. Orders are obtainable from the sales offices mentioned on the inside back cover.

Les publications de l'Eurostat sont classées par thème et par série. Cette classification est précisée à la fin de l'ouvrage. Pour des informations plus détaillées sur les publications, contactez l'Eurostat. Pour les commandes, adressez-vous aux bureaux de vente dont les adresses sont indiquées à la page 3 de la couverture.

Le pubblicazioni dell'Eurostat sono classificate per tema e per serie. Tale classificazione è precisata alla fine dell'opera. Per informazioni più dettagliate sulle pubblicazioni rivolgersi all'Eurostat. Per eventuali ordinazioni rivolgersi a uno degli uffici di vendita i cui indirizzi figurano nella 3ª pagina della copertina.

De publikaties van Eurostat zijn ingedeeld naar onderwerp en serie. Deze indeling is achter in het boek opgenomen. Voor nadere informatie over de publikaties kunt u zich wenden tot Eurostat. Gelieve bestellingen op te geven bij de verkoopbureaus, waarvan de adressen op bladzijde 3 van de omslag zijn vermeld.

As publicações do Eurostat estão classificadas por tema e por série. Esta classificação está indicada no fim da obra. Para mais informações sobre as publicações é favor contactar Eurostat. Encomendas: serviços de venda cujos endereços estão indicados na contracapa.

EC AGRICULTURAL PRICE INDICES

Monthly and annual results Half-yearly statistics

INDICES CE DES PRIX AGRICOLES

Résultats mensuels et annuels Statistiques semestrielles



NOTICE: The monthly and annual EC agricultural price indices (output and input) are stored in Eurostat's Cronos data bank ('PRAG' sector) and individual series can be supplied on request in the form of computer print-outs. Details of the number, type, duration and coding of the price index series stored are given in the 'PRAG' manual, which is also available on request.

AVERTISSEMENT: Les indices CE mensuels et annuels des prix agricoles (output et input) sont stockés dans la banque de données «Cronos» (domaine «PRAG») de l'Eurostat et peuvent être communiqués sur demande sous forme de «listings». Des détails sur le nombre, la nature, la période disponible et la codification des séries des indices de prix stockées sont contenus dans le manuel «PRAG», qui peut également être obtenu sur demande.

Manuscript completed in July 1989 Manuscrit terminé en juillet 1989

Luxembourg: Office des publications officielles des Communautés européennes, 1989

Kat./cat.: CA-BG-89-001-2A-C

© CECA — CEE — CEEA, Bruxelles Luxembourg, 1989
Reproduction autorisée, sauf à des fins commerciales, moyennant mention de la source.

Printed in Italy

Table of contents Sommaire

| | Page | |
|--|------|--|
| Symbols and abbreviations used | 5 | Signes et abréviations employés |
| PRELIMINARY REMARKS | 7 | REMARQUES PRÉLIMINAIRES |
| WEIGHTING SCHEME | 13 | SCHÉMA DE PONDÉRATION |
| MONTHLY AGRICULTURAL PRICE INDICES | 31 | INDICES MENSUELS DES PRIX AGRICOLES |
| Comments on the results for the fourth quarter of 1988 | 33 | Commentaires sur les résultats du quatrième tri- mestre de 1988 |
| - EC-indices of producer prices of agricultural products | 47 | Indices CE des prix à la production des produits agricoles |
| • nominal indices | 49 | • indices nominaux |
| . • deflated indices | 73 | indices déflatés |
| EC-indices of purchase prices of the means of agricultural production | 85 | Indices CE des prix d'achat des moyens de production agricole |
| nominal indices | 87 | indices nominaux |
| deflated indices | 111 | indices déflatés |
| ANNUAL AGRICULTURAL PRICE INDICES | 123 | INDICES ANNUELS DES PRIX AGRICOLES |
| Comments on the results for 1988 | 124 | Commentaires sur les résultats de l'année 1988 |
| EC-indices of producer prices of agricultural products | 137 | Indices CE des prix à la production des produits agricoles |
| nominal indices | 139 | indices nominaux |
| • deflated indices | 167 | • indices déflatés |
| EC-indices of purchase prices of the means of agricultural production | 181 | Indices CE des prix d'achat des moyens de production agricole |
| • nominal indices | 183 | indices nominaux |
| deflated indices | 211 | indices déflatés |

Symbols and abbreviations used

Signes et abréviations employés

| Nil | _ | Néant . |
|---|-----------------------|--|
| Data not available or confidential | · : | Donnée non disponible ou confidentielle |
| Per cent | % | Pour cent |
| Value-added tax | VAT/TVA | Taxe sur la valeur ajoutée |
| European currency unit | ECU | Unité monétaire européenne |
| Purchasing power standard | SPA | Standard de pouvoir d'achat |
| German mark | DM | Mark allemand |
| French franc | FF | Franc français |
| Italian Iira | LIT | Lire italienne |
| Dutch guilder | HFL | Florin néerlandais |
| Belgian franc | BFR | Franc belge |
| Luxembourg franc | LFR | Franc luxembourgeois |
| Pound sterling | UKL | Livre sterling |
| Irish pound | IRL | Livre irlandaise |
| Danish krone | DKR | Couronne danoise |
| Greek drachma | DR | Drachme grecque |
| Spanish peseta | PTA | Peseta espagnole |
| Portuguese escudo | ESC | Escudo portugais |
| US dollar | USD | Dollar États-Unis |
| European Communities | CE | Communautés européennes |
| Total of 10 Member States | EUR 10 | Ensemble des 10 États membres |
| Statistical Office of the European Communities | Eurostat SOEC/OSCE | Office statistique des Communautés européennes |
| Eurostat data bank | Cronos | Banque des données Eurostat |
| Cronos-domain 'Agricultural prices and price indices' | PRAG | Domaine Cronos «Prix et indices de prix agricoles» |

. .

Preliminary remarks Remarques préliminaires

PRELIMINARY REMARKS

1. Introduction

The EC agricultural price indices (output and input) comprise the EC index of producer prices of agricultural products and the EC indices of purchase prices of the means of agricultural production. Both Indices are base-weighted Laspeyres calculations using value weights determined for the base year, 1980, for a fixed basket of agricultural products (output price index) or a selection of goods and services (input price indices). 1980 also serves as the reference year. As the weighting schemes on the following pages show, the various items in the two price indices may be weighted very differently from one Member State to another.

The EC agricultural price indices (output and input) are based on the concept of the 'national farm', in all Member States of the Community, and thus cover only transactions between agricultural and non-agricultural production units (including foreign trade). No account is taken of direct transaction between farmers, either in the calculation of value weights or in the recording of producer or purchase prices. In this respect, there is a good measure of agreement between the methodological concept underlying the EC agricultural price indices (output and input) and that of the economic accounts for agriculture.

The agricultural price indices (output and input) for the Community as a whole are, generally speaking, in the form of weighted arithmetic means of the corresponding price indices for the Member States of the Community at each level of aggregation in the two indices. The national agricultural price indices are weighted by the sales values of agricultural products (output price index) or the values of purchases of the means of agricultural production (input price indices), which are available in national currencies and converted to purchasing power standards (PPS) by Eurostat.

All the EC agricultural price index (output and input) series are stored in Eurostat's Cronos data bank ('PRAG' domain). The annual series begin with the year 1975, the monthly ones with the year 1978 (F (input), NL, B (output), L and UK), 1980 (D, F (output), IRL and DK) or 1981 (I, B (input), GR and EUR 10). For some countries (D, F, I, B (input), IRL, DK and GR), the annual indices for 1975-1979 are not to the same degree of accuracy as for 1980 and subsequent years, having been obtained by simple re-basing, the normal procedure being to rebase the 1975 = 100 base indices at the lowest level of aggregation and then aggregate them using the 1980 weights.

The agricultural price indices given in this publication provide information on and permit comparisons of the trends in (i) the producer prices of agricultural products and (ii) the purchase price of the means of agricultural production in the Community as a whole and in the separate Member States. Comparisons can also be made of trends in the two price indices. However, where individual products and groups of products (or individual means of production and groups thereof) are concerned, it must be borne in mind that the weighting structure of the two price indices is adapted to the production conditions in the individual Member States, which means that the structure of the basket of goods reflecting the national production conditions varies from one country to another.

For Spain, only annual indices are available. The original figures are on a base of 1976 = 100 and have been rebased to 1980 = 100. As to the methodology they do not completely correspond with the Community system. For Portugal no figures are available yet.

The reader should take into account the fact that in the Member States there may also be other index series on the producer prices of agricultural products and the purchase prices of the means of agricultural production; these series may be intended to serve other purposes and may differ methodologically from the EC agricultural price series published here.

In order to counteract the different rates of inflation in the Community, the EC agricultural price indices are also published in deflated form. The nominal EC agricultural price indices (output and input) are deflated using the consumer price index.

2. Comments on the EC index of producer prices of agricultural products

The price data used are exclusive of VAT and other product-linked levies (e.g. the co-responsibility levy on milk producers). However, product-linked subsidies are added to the prices which producers obtain on the market.

As before, item 15 has been broken down into 'Wine must' and 'Wine' because in the Federal Republic of Germany and in Luxembourg prices, or price indices, are available only for wine must, whereas France and Italy provide prices only for wine (distinguishing between table wine and quality wine). For Greece, data are available for both wine must and wine (but not for table wine and quality wine separately). Because of these national differences, price indices for the Community as a whole can be given only for the composite heading 'Wine must/Wine'.

Compared with the price indices based on 1975 = 100, the 1980 = 100 indices feature the following changes:

- The price indices for the product groups 'cereals and rice', 'fruit' and 'fresh vegetables' are subdivided in more detail than hitherto. A distinction is drawn between 'Fresh fruit' and 'Nuts and dried fruit', the latter being subdivided into 'Nuts' and 'Dried fruit' in the light of the southerly expansion of the Community. As a result, the 'Others' items in the above three product groups are no longer comparable with the corresponding items in the 1975 = 100 index.
- The existing item headed 'Other crop products' now features the following subheadings: 'Pulses', 'Oilseeds', 'Raw tobacco', 'Cotton' and 'Others'.
- Within the product group 'Animals and animal products', animals for slaughter and export are now combined and the
 joint figures subdivided as hitherto, except for the item 'Large animals' (suppressed).
- The item headed 'Milk' is now subdivided into 'Cow's milk' and 'Other milk' (from sheep and goats).
- Item 24 now comprises only other animal products. The other animals included under this heading in the 1975 = 100 index are now included in item 21.
- For the monthly price indices, the seasonal products fruit and vegetables are now included as for the annual indices in the item 'Total' and 'Crop products'. This effectively improves the significance of the aggregated monthly price indices, especially for countries in which fruit and vegetables are of major importance (e.g. Italy: 23.0%, Greece: 24.7%).

The monthly price indices for fresh fruit and fresh vegetables are based on variable value weights for each of the 12 months of the base year 1980. Luxembourg, for which no monthly price indices for fresh fruit and vegetables are available, has been excluded from the calculation of the corresponding indices for the Community as a whole, its share in the Community total in 1980 was 0.03%. Owing to the lack of monthly data for fresh fruit and vegetables, identical monthly price indices are entered for Luxembourg under the heading 'Total' and 'Total (excl. fruit and vegetables)' on the one hand, and 'Crop products' and 'Crop products (excl. fruit and vegetables)' on the other, which is strictly not correct. Fruit and vegetables accounted for 3% of Luxembourg's total index in 1980.

3. Comments on the EC indices of purchase prices of the means of agricultural production

The EC indices of purchase prices of the means of agricultural production (input price indices) comprise:

- I. The EC index of the prices of goods and services for current consumption in agriculture;
- II. The EC index of the prices of goods and services contributing to agricultural investment.

As the goods and services for current consumption in agriculture differ from those contributing to agricultural investment, the price indices for these two groups are not aggregated to form an overall index of agricultural purchase prices.

The price data used are exclusive of VAT. On the other hand, all other taxes (e.g. diesel fuel tax) are included and subsidies (e.g. diesel fuel subsidies) are deducted in order to arrive at the effective prices which farmers pay.

The structure of the EC indices of purchase prices of the means of agricultural production with base 1980 = 100 is not different from those using the 1975 = 100 base.

Eurostat wishes to thank all members of the Working Party on Agricultural Price Statistics, in which the Member States of the Community are represented, for their invaluable help and active cooperation, without which the results achieved so far would have been impossible.

REMARQUES PRÉLIMINAIRES

1. Généralités

Les indices CE des prix agricoles (output et input) se composent de l'indice CE des prix à la production des produits agricoles et de l'indice CE des prix d'achat des moyens de production agricole. Ces deux indices sont établis selon la méthode de Laspeyres, au moyen de pondérations déterminées pour l'année de base 1980 et pour un panier fixe de produits agricoles (indice output) ou un échantillon fixe de biens et de services sélectionnés (indice input). L'année 1980 sert également d'année de référence. Comme le montrent les schémas de pondération des pages suivantes, l'importance des différents éléments composant ces deux indices de prix peut varier considérablement d'un État membre à l'autre.

Dans tous les États membres de la Communauté, les indices CE des prix agricoles (output et input) reposent sur la notion de «ferme nationale» et ils ne couvrent par conséquent que les transactions entre les unités de production agricole et les unités de production non agricole (y compris le commerce extérieur). Il n'est tenu compte des transactions directes entre agriculteurs ni dans le calcul des pondérations, ni dans l'enregistrement des prix à la production ou des prix d'achat. Il existe ainsi à cet égard une large similitude entre les concepts méthodologiques qui sont à la base des indices CE des prix agricoles (output et input) et ceux qui sont à la base des comptes économiques agricoles de la Communauté.

Les indices des prix agricoles (output et input) pour l'ensemble de la Communauté s'obtiennent en règle générale à tous les niveaux d'agrégation des deux indices en faisant la moyenne arithmétique pondérée des indices de prix correspondants des dix États membres de la Communauté. La pondération des indices de prix nationaux s'effectue sur la base des valeurs des ventes des produits agricoles (indice output) ou des valeurs des achats des moyens de production agricole (indice input), qui sont disponibles en monnaie nationale et converties en standards de pouvoir d'achat (SPA) par l'Eurostat.

Toutes les séries des indices de prix agricoles (output et input) sont enregistrées dans la banque de données Cronos de l'Eurostat (domaine «PRAG»). Les séries annuelles commencent en 1975, les séries mensuelles soit en 1978 [F (input), NL, B (output), L et UK], soit en 1980 [D, F (output), IRL et DK], soit encore en 1981 [I, B (input), GR et EUR 10]. Pour certains pays [D, F, I, B (input), IRL, DK et GR], les indices annuels des années 1975 à 1979 n'ont pas le même degré d'exactitude que ceux des années 1980 et suivantes, du fait qu'ils ont été obtenus par un simple changement de base. A cet effet, les indices de base 1975 = 100 disponibles au niveau d'agrégation le plus bas ont en général été rebasés puis agrégés au moyen des pondérations de l'année 1980.

Les indices des prix agricoles décrits dans la présente publication fournissent des informations sur l'évolution a) des prix à la production des produits agricoles et b) des prix d'achat des moyens de production agricole dans la Communauté dans son ensemble ainsi que dans les différents États membres, et ils permettent de comparer les tendances de ces prix. Il est également possible de comparer l'évolution des deux indices de prix. Il faut toutefois se rappeler, en ce qui concerne les différents produits et groupes de produits ou moyens de production et groupes de moyens de production, que les schémas de pondération des deux indices de prix correspondent aux conditions de production dans chaque pays et qu'en conséquence la structure des paniers de marchandises, qui reflète les diverses conditions de production, est différente d'un pays à l'autre.

Pour l'Espagne seulement des indices annuels sont disponibles. Il s'agit de données dont la base originale est 1976 = 100 et qui ont été rebasées sur l'année 1980. Sur le plan méthodologique ils ne sont pas entièrement conformes au système communautaire. Pour le Portugal, il n'y a pas encore de données disponibles.

Le lecteur voudra bien tenir compte aussi du fait qu'il peut également y avoir dans les États membres d'autres séries d'indices pour les prix à la production des produits agricoles et les prix d'achat des moyens de production agricole qui peuvent différer des indices CE des prix agricoles publiés ci-après tant sur le plan des objectifs que sur celui de la méthodologie.

Afin d'éliminer l'influence des taux d'inflation variables enregistrés dans la Communauté, on a également publié les indices CE des prix agricoles sous une forme déflatée. La déflation des indices CE des prix agricoles nominaux (output et input) s'effectue à l'aide de l'indice des prix à la consommation.

2. Observations concernant l'indice CE des prix à la production des produits agricoles

Les prix utilisés pour établir ces indices ne comprennent ni la TVA ni aucun autre prélèvement lié aux produits (par exemple le prélèvement de coresponsabilité sur la production de lait). En revanche, les subventions liées aux produits ont été ajoutées aux prix obtenus par les producteurs sur les marchés.

La rubrique 15 a été, comme dans le passé, subdivisée en «moût» et en «vin», étant donné que, pour la République fédérale d'Allemagne et le Luxembourg, les prix et indices de prix n'existent que pour le moût, alors que, pour la France et l'Italie, les prix et indices de prix sont disponibles pour le vin (distinction est faite entre vin de table et vin de qualité). Pour la Grèce, les données correspondantes disponibles portent en partie sur le moût, en partie sur le vin (sans distinction entre vin de table et vin de qualité). En raison de ces différences entre les États membres, les indices de prix pour la Communauté dans son ensemble ne peuvent être fournis que pour la rubrique globale «moût ou vin».

Les indices de prix de base 1980 = 100 présentent quelques différences par rapport aux indices de base 1975 = 100:

- les indices des prix pour les groupes de produits «céréales et riz», «fruits» et «légumes frais» font l'objet d'une subdivision plus poussée que jusqu'à présent. Dans le cas des fruits, une distinction est faite entre les fruits frais et les fruit secs, ces derniers étant en outre subdivisés en fruits à coque et fruits séchés, dans la perspective de l'élargissement vers le sud de la Communauté. En raison de cette subdivision plus forte, les rubriques «autres» des trois groupes de produits susmentionnés ne sont plus comparables avec les rubriques correspondantes de l'indice de base 1975 = 100;
- dans la rubrique déjà existante «autres produits végétaux», on distingue désormais les sous-rubriques suivantes: «légumineuses», «graines oléagineuses», «tabac brut», «coton» et «autres»;
- dans le groupe de produits «animaux et produits animaux», les animaux de boucherie et les animaux destinés à l'exportation sont regroupés et subdivisés de la même manière que jusqu'à présent. La rubrique «gros animaux» est toutefois supprimée;
- la rubrique «lait» est subdivisée en «lait de vache» et en «autres laits» (de brebis et de chèvre);
- la rubrique 24 ne comprend plus que les autres produits animaux. Les autres animaux qui y étaient encore inclus dans l'indice 1975 = 100 sont à présent enregistrés dans la rubrique 21;
- Dans les indices mensuels des prix comme dans les indices annuels les produits saisonniers fruits et légumes sont désormais inclus dans les rubriques «total» et «produits végétaux». La valeur indicative des indices mensuels agrégés s'en trouve ainsi améliorée, surtout pour les pays où les fruits et légumes ont une grande importance (Italie: 23,0 %, Grèce: 24,7 %);
- les indices mensuels des prix des fruits et légumes frais sont fondés sur des pondérations variables pour les douze mois de l'année de base 1980. Le grand-duché de Luxembourg, pour lequel les données correspondantes ne sont pas disponibles, n'a pas été pris en compte dans le calcul des indices des prix des fruits et légumes frais pour la Communauté dans son ensemble. La part de ce pays dans le total des fruits et légumes frais pour la Communauté s'élevait à 0,03 % en 1980. En raison de cette absence de données mensuelles sur les fruits et légumes frais, des indices mensuels identiques sont indiqués, pour le Luxembourg, dans les rubriques «total» et «total (sans fruits et légumes)», d'une part, et dans «produits végétaux» et «produits végétaux (sans fruits et légumes)», d'autre part, ce qui n'est pas correct à proprement parler. La part des fruits et légumes dans l'indice global du Luxembourg s'élevait à 3 % en 1980.

3. Observations concernant les indices CE des prix d'achat des moyens de production agricole

Les indices CE des prix d'achat des moyens de production agricole (indices input) comprennent:

- 1) l'indice CE des prix des biens et services de consommation courante de l'agriculture;
- 2) l'indice CE des prix des biens et services concourant aux investissements de l'agriculture.

Les biens et services de consommation courante de l'agriculture et ceux qui concourent aux investissements étant de nature différente, les indices de ces deux groupes n'ont pas été agrégés pour former un indice des prix unique couvrant la totalité des achats de l'agriculture.

Les prix utilisés pour établir les indices CE des prix d'achat des moyens de production agricole ne comprennent pas la TVA. Toutes les autres taxes (p. ex., taxes sur les carburants) sont en revanche incluses, tandis que les aides (p. ex., subventions pour les carburants) sont déduites, afin que l'on puisse obtenir ainsi les prix effectivement payés par les agriculteurs.

La structure des indices CE des prix d'achat des moyens de production agricole de base 1980 = 100 n'a subi aucune modification par rapport à celle des indices correspondants de base 1975 = 100.

L'Eurostat désire remercier tous les membres du groupe de travail «statistique des prix agricoles», dans lequel les États membres de la Communauté sont représentés, de leur aide précieuse et de leur coopération active sans lesquelles il aurait été impossible d'obtenir ces résultats.

Weighting scheme Schéma de pondération

WEIGHTING SCHEME BY COUNTRY / SCHÉMA DE PONDÉRATION PAR PAYS

1980 = 100 Excluding VAT

EUR 10

1980 = 100 TVA exclue

Luxembourg, 2.4.1986 Ð F NL В UK Ł IRL ĐK GR **EUR 10** 0 TOTAL 100 000 100 000 100 000 100 000 100 000 100 000 100 000 100 000 100 000 100 000 TOTAL 100 000 0 (0)TOTAL (excl. fruit and vegetables) 96 420 91 301 76 935 89 036 88 546 97 130 92 673 97 488 TOTAL (sans fruits et légumes) 97 874 75 360 87 652 (0) **CROP PRODUCTS** 29 099 46 793 58 100 33 783 31 559 15 028 PRODUITS VÉGÉTAUX 33 876 14 168 28 479 70 580 44 099 (1) CROP PRODUCTS (excl. fruit and vegetables) 25 519 38 696 35 035 22 819 PRODUITS VÉGÉTAUX (sans fruit et légumes) 20 105 12 158 26 449 11 656 26 353 45 940 31 751 (1) 11 Cereals and rice 10 343 17 796 11 969 2 149 5 755 16 060 6 987 15 476 12 730 12 694 Céréales et riz 11 11A Soft wheat 5 120 10 128 4 524 1 532 3 674 2512 8 695 1 230 2312 5 690 6 088 Blé tendre 11A 11B Durum wheat 313 3 591 2 000 1 162 Blé dur 11B 11C Feeding barley 2 254 2 430 167 295 1 780 2 071 12 154 Orge fourragère 3 069 4 498 1 900 2 041 11C 11D Maiting barley 995 799 101 88 4 021 1 087 190 893 Orge de brasserie 11D 11E Oats 448 213 36 163 130 525 275 172 415 140 205 Avoine 11E 11F Grain-maize 332 3 662 2 370 2 500 1 678 Maïs-grain 11F 116 Paddy rice 1 272 310 361 Riz non décortiqué 11G 11H Others 1 194 251 9 58 83 281 595 266 **Autres** 11H 12 Root crops 5 765 4 283 4 241 5 620 7 584 5 373 3 977 2019 3 645 4 790 4 110 Plantes sarciées 12 12A Potatoes for consumption 1 303 1 849 837 1 768 2 309 2 309 2 019 3 148 2 060 794 1 748 Pommes de terre de consommation 12A 12A1 Early potatoes 120 505 140 311 310 Pommes de terre hâtives 12A1 12A2 Main-crop potatoes 717 1 344 1 628 1 998 2 019 2 838 2 060 Autres pommes de terre 12A2 128 Sugar beet 4 178 3 327 2 371 2 766 5 240 2 225 1 917 2 426 1 180 2874 Betteraves sucrières 12B 12C Others 284 119 21 1 086 35 425 168 Autres 12C 13 Fruit 2 091 3 901 12 549 1 497 3 075 1 457 1 779 599 15 780 6 011 Fruits 13 13A Fresh fruit 2 091 3 901 11 445 1 497 3 075 1 457 1779 599 10 850 5 410 Fruits frais 13A 13A1 Dessert apples 654 1 402 2 171 752 1 226 1 074 489 240 1 290 1 245 Pommes de table 13A1 13A2 Dessert pears 114 409 1 330 299 152 498 36 840 578 Poires de table 13A2 13A3 Cherries 344 329 464 31 264 56 330 292 91 Cerises 13A3 13A4 Plums 312 277 50 50 383 98 15 160 _ Prunes 13A4 13A5 Strawberries 182 469 780 268 27 787 403 456 183 170 Fraises 13A5 13A6 Dessert grapes 367 941 195 1 050 410 Raisins de table 13A6 13A7 Citrus fruit 2 935 2 680 958 Agrumes 13A7 13A7A Oranges 1 581 1 840 540 Oranges 13A7A 13A7B Mandarins 287 89 180 Mandarines 13A7B 13A7C Lemons 1 067 660 329 Citrons 13A7C 13A8 Other fresh fruit 485 842 2 547 70 55 34 581 4 490 1 311 Autres fruits frais 13A8 13B Nuts and dried fruit 1 104 4 930 601 Fruits secs 13B 13B1 Nuts 1 104 438 2 300 Fruits à coque 1381 1382 **Dried fruit** 2 630 163 Fruits séchés 13B2

WEIGHTING SCHEME BY COUNTRY / SCHÉMA DE PONDÉRATION PAR PAYS

1980 = 100**Excluding VAT** EUR 10

1980 = 100TVA exclue

Luxembourg, 2.4.1986

L UK IRL DK GR FUR 10 D F NL В 14 Légumes frais 8 379 1 413 5 648 2 512 1 527 8 860 6 337 10516 9 467 1 489 4 196 Fresh vegetables 14A 397 Laitues 264 542 120 100 120 462 382 803 868 142 14A Lettuce 14B 87 220 356 **Choux-fleurs** 239 547 225 325 715 126 112 14B Cauliflowers 14C 172 129 420 291 Choux 115 391 411 554 216 124 14C Cabbages 14D 314 4 650 1 443 Tomates 2 524 1 728 48 731 812 56 412 2711 14D Tomatoes 14E 228 Carottes 206 263 233 159 35 1 101 430 298 112 100 105 14E Carrota 14F 61 Épinards 85 120 51 40 113 14F Soinach 14**G** 53 150 223 Pols (verts) 47 483 527 41 14G Peas (green) 14H 294 Haricots (verts) 683 116 86 144 550 96 27 147 14H Beans (green) 141 109 311 **Oignons** 547 659 176 412 80 380 109 141 Onions 14J Concombres 120 730 226 76 104 1 222 78 247 73 Cucumbers 14J 14K 2 507 **Autres** 4 435 3 289 4 456 1 390 904 503 1 420 570 2 390 14K Others 15 5 692 Moût/vin 4 750 2 660 2 548 10 394 10 284 15 Wine must/Wine 15A Moût 1860 4 750 1 548 15A Wine must 15B Vin 800 10 284 10 394 15B Wine 15**B**1 Vin de table 4 468 9 091 15B1 Table wine 15B2 Vin de qualité 1 193 5 926 15B2 Quality wine 16 1 676 Olives et huile d'olive 8 230 4 325 Olives and olive oil 16 17 969 Semences 705 1 530 322 1 222 692 716 1 691 116 1 974 17 3 452 Fleurs, plantes omementales et produits de pépinière 1 110 12 789 5 128 1 925 4 494 4 910 1 996 2 673 Flowers, ornamental plants and tree-nursery products 18 19 Autres produits vegétaux 2 478 1 869 2 033 15 570 1 427 287 1 318 1 237 2 536 19 Other crop products 19A Légumes secs 476 40 900 268 23 243 330 81 19A Pulses 19B 180 687 Graines oléagineuses 10 1 045 1 531 675 1 605 56 132 19B Oliseeds 19C 822 Tabac brut 6 590 492 95 Raw tobacco 124 1 041 19C _ 19D 241 Coton 3 900 _ 19D Cotton 19E 460 Autres 348 462 4 000 74 1 188 438 196 19E Others 2 ANIMAUX ET PRODUITS ANIMAUX 29 420 55 901 84 972 66 124 85 832 71 521 41 900 66 217 68 441 70 901 53 207 2 ANIMALS AND ANIMAL PRODUCTS 21 33 493 Animaux (boucherie et exportation) 18 640 46 922 39 403 37 587 53 948 44 847 33 768 21 Animais (for slaughter and export) 40 549 32 616 26 732 Veaux 21A 4 090 2 493 2 858 1 651 129 1 818 4 479 1 417 4 910 21A Calves 12 780 Bovins sans veaux 218 17 595 12 896 690 16 726 27 730 40 169 9 062 6 647 Cattle excl. calves 17 304 12 890 21B 21C 4 160 10 984 Porcs 17 523 9 847 9 260 7 862 29 800 7 351 6 309 23 522 19 869 21C Pigs 21D Moutons et agneaux 4 640 1 705 3 336 19 122 1 909 802 690 227 4 751 21D Sheep and lambs 21E 2 500 4 346 Volailles 2 581 1 850 175 5 961 1 837 4 189 6 255 4 200 2 862 21E **Poultry** 1 586 2 500 3 116 **Poulets** 21E1 4 462 1 677 175 1 192 3 061 4 063 3 487 2 472 Chickens 21E1 21E2 **Autres volailles** 1 499 904 264 1 230 1 128 2 192 713 390 Other poultry 645 21E2 21F 2 560 Autres animaux 153 1 185 727 229 Other animals 1 367 2 486 21F 22 18 755 25 075 7 090 43 367 22 527 30 562 25 927 18 037 12 025 27 559 17 531 22 Milk 22A 30 562 25 075 2 160 18 277 Lait de vache 43 367 22 527 25 927 18 037 11 388 27 559 17 531 22A Cow's milk 22B **Autres lalts** 4 930 478 637 228 Other milk 23 3 384 Œufs 1 059 1 386 2 350 2 422 3 101 4 351 3 788 2 202 5 621 4 200 23 Eggs Autres produits animaux 24 409 263 213 1 340 132 539 200 225 Other animal products

24

WEIGHTING SCHEME BY PRODUCT / SCHÉMA DE PONDÉRATION PAR PRODUIT

1980 = 100 Excluding VAT

EUR 10

1980 = 100 TVA exclue

Luxembourg, 2.4.1986 D F NL В L UK IRL DK GR **EUR 10** TOTAL 15 047 22 803 26 936 7 185 3 127 97 12 673 2678 3 263 6 191 100 000 TOTAL 0 TOTAL (exci. fruit and vegetables) 16 552 23 910 23 644 7 299 3 159 107 13 385 2 978 3 643 5 323 100 000 TOTAL (sans fruits et légumes) (0) **CROP PRODUCTS** 9 929 24 197 35 488 5 504 2 238 33 9 735 860 2 107 9 909 100 000 PRODUITS VÉGÉTAUX (1) CROP PRODUCTS (excl. fruit and vegetables) 12 094 27 793 29 726 5 164 1 980 37 10 557 983 2 708 PRODUITS VÉGÉTAUX (sans fruit et légumes) 8 958 100 000 (1) 11 Cereals and rice 12 260 31 970 25 400 1 216 1 418 41 16 034 1 474 3 978 6 209 Céréales et riz 100 000 11A 11 Soft wheat 12 658 37 940 19 999 1 808 1 887 40 18 101 541 1 239 5 787 100 000 Blé tendre 11B 11A **Durum** wheat 6 134 83 211 10 655 100 000 Blé dur 11B 11C Feeding barley 16 613 27 143 2 243 1 037 2 727 98 19 050 5 900 19 426 5 763 100 000 Orge fourragère 11D Malting barley 11C 16 771 20 421 812 309 57 107 3 262 1 318 100 000 Orge de brasserie 11E 11D Oats 32 933 23 719 5 264 5 717 1 982 248 17 046 2 246 6 610 4 235 100 000 Avoine 11F 11E Grain-maize 2 973 49 761 38 042 9 224 100 000 Maïs-grain 11G Paddy rice 11F 94 687 5 313 100 000 Riz non décortiqué 11H 11G Others 67 515 21 530 1 012 1 571 970 102 7 300 100 000 **Autres** 11H 12 Root crops 18 109 20 390 23 844 8 430 4 951 41 14 216 2 223 2 483 5 313 100 000 Plantes sarciées 12 12A Potatoes for consumption 11 212 10 925 28 508 7 269 4 131 112 3 156 22 827 1 482 10 378 100 000 Pommes de terre de consommation 12A 12A1 Early potatoes Pommes de terre hâtives 12A2 12A1 Main-crop potatoes Autres pommes de terre 12B 12A2 Sugar beet 21 878 26 397 22 216 6 914 5 702 9 810 1 786 2 755 2 542 100 000 Betteraves sucrières 12B 12C Others 25 410 16 143 3 201 46 363 651 8 232 100 000 Autres 12C 13 Fruit 5 233 14 797 56 232 1789 1 599 23 3 750 325 16 252 100 000 Fruits 13A 13 Fresh fruit 5 814 16 442 57 008 1 988 1777 26 4 167 361 12 417 100 000 Fruits frais 13A1 13A Dessert apples 7 902 25 647 46 934 4 341 3 076 83 4 976 628 6 413 100 000 Pommes de table 13A1 13A2 Dessert pears 2 964 16 123 61 973 3712 2 696 3 331 204 8 997 100 000 Poires de table 13A2 13A3 Cherries 17 727 25 732 42 486 764 2834 2 432 1 019 7 006 100 000 Cerises 13A4 13A3 Plums 29 362 11 867 47 198 2 267 979 232 7 792 _ 303 100 000 **Prunes** 13A4 13A5 Strawberries 46 078 6 005 23 478 4 217 5 397 11 209 1 308 2 308 100 000 Fraises 13A5 13A6 Dessert grapes 61 749 20 433 476 1 488 15 854 100 000 Raisins de table 13A7 13A6 Citrus fruit 82 677 17 323 100 000 Agrumes 13A7A 13A7 Oranges 78 884 21 116 100 000 Oranges 13A7B 13A7A Mandarins 87 515 12 485 100 000 Mandarines 13A7C 13A7B Lemons 87 583 12 417 100 000 Citrons 13A8 13A7C Other fresh fruit 5 569 645 52 380 382 131 5 609 21 199 100 000 Autres fruits frais 13B 13A8 Nuts and dried fruit 49 257 _ 13B1 50 743 100 000 Fruits secs 13B Nuts 67 540 32 460 100 000 Fruits à coque 13B1 13B2 Dried fruit 100 000 100 000 Fruits séchés 13B2

WEIGHTING SCHEME BY PRODUCT / SCHÉMA DE PONDÉRATION PAR PRODUIT

1980 = 100 Excluding VAT

EUR 10

1980 = 100 TVA exclue

Luxembourg, 2.4.1986 GR **EUR 10** UK IRL DK D NL В 14 Légumes frais 8 657 100 000 22 11 296 1 062 786 3 535 15 098 44 675 10 734 4 135 Fresh vegetables 14A 100 000 Laitues 826 1 872 6 842 64 17 294 811 5 388 26 572 25 795 14 536 14A Lettuce 14B 25 439 946 794 3 823 100 000 Choux-fleurs 2 856 4 734 15 289 41 583 4 536 _ 14**B** Cauliflowers 14C 1 582 1 451 8 948 100 000 Choux 3 068 4 421 _ 24 164 14C 11 190 9 025 36 151 Cabbages 14D 1 509 707 19 956 100 000 **Tomates** 6 5 1 6 47 052 13 501 3 746 3 6 423 14D Tomatoes 587 14E 100 000 Carottes 468 23 902 3 499 1 609 2718 30 750 7 341 2 182 14E 6 923 20 608 Carrots 14F 100 000 Éoinards 12 203 14 800 48 667 10 069 1 774 14F Spinach 12 487 14G 100 000 Pols (verts) 27 496 772 665 _ _ 4 170 14G Peas (green) 2 800 64 097 Haricots (verts) 14H 11 560 100 000 11 414 62 179 2 838 908 6 192 14H 4 909 Beans (green) 141 689 1 144 7 557 100 000 **Oignons** 16 789 1 297 7 949 47 589 15 217 1769 _ 141 Onlons Concombres 141 1 740 20 009 100 000 1 077 13 845 7 681 38 859 14J Cucumbers : 4 864 11 925 14K 966 656 3 506 100 000 Autres 7 027 47 698 9 424 5 572 _ 14K Others 3 417 21 734 15 100 000 2 893 Moût/vin 15 6 735 41 642 48 649 81 Wine must/Wine 15A Moût 15A Wine must 15**B** Vln 15B Wine 15B1 Vin de table 15B1 Table wine 15B2 Vin de qualité 1582 Quality wine 16 30 405 100 000 Olives et huile d'olive 69 595 16 Olives and olive oil 17 15 988 2 375 9 777 100 000 Semences 1 039 1 914 11 125 39 808 3 336 14 638 17 Fleurs, plantes ornementales et produits de pépinière 18 1 991 100 000 4 645 7 067 21 403 20 835 26 623 18 Flowers, ornamental plants and tree-nursery products 13 188 19 Autres produits vegétaux 9 556 2 676 38 892 100 000 1 661 19 Other crop products 7 512 23 331 15 540 832 19A 485 20 771 100 000 Légumes secs 2 181 271 _ 22 504 _ **Pulses** 20 654 33 134 19A 19B 100 000 Graines oléagineuses 7 271 1 622 2 353 1 379 47 _ 19 265 19B Ollseeds 14 786 53 277 19C Tabac brut 49 628 100 000 363 19C 2 276 13 659 34 074 Raw tobacco 19D 100 000 Coton 100 000 19D Cotton 19E 9 602 3 280 53 849 100 000 Autres 14 334 9 709 1 151 8 075 19E Others ANIMAUX ET PRODUITS ANIMAUX 147 14 991 4 112 4 174 3 258 100 000 19 084 21 704 20 190 8 511 3 829 2 ANIMALS AND ANIMAL PRODUCTS 21 Animaux (boucherie et exportation) 21 497 7 244 4 381 114 14 214 4 313 4 369 3 446 100 000 18 216 22 206 21 Animals (for slaughter and export) 21A 100 000 Veaux 12 907 3 585 64 169 10 156 8 551 44 907 19 661 Calves 21A 218 100 000 Bovins sans veaux 19 096 3 737 4 093 210 17 448 8 417 3 292 334 20 374 22 999 21B Cattle excl. calves 21C 100 000 11 462 6 697 87 10 685 1917 8 852 2 345 Porcs 15 263 15 475 21C Pias 27 217 21D 16 846 100 000 Moutons et agneaux 12 636 2 909 416 35 309 5 239 37 1 080 25 528 21D Sheep and lambs 21E 1 389 100 000 **Volailles** 6 361 21 976 38 735 6 943 2 059 17 382 1 590 3 561 21E Poultry 21E1 **Poulets** 1 661 100 000 8 040 2 481 5 18 150 1 441 4 968 5 757 22 398 35 099 21E1 Chickens 21E2 1 968 697 100 000 **Autres volailles** 20 908 47 939 4 167 993 15 437 Other poultry 7 891 21E2 21F 13 374 100 000 Autres animaux 26 305 56 595 1 387 1918 421 21F Other animals 22 224 15 222 4 364 4 362 2 340 100 000 20 800 21 930 17 277 10 558 2 923 22 22A 230 15 620 4 478 4 476 732 100 000 Lait de vache 22 503 16 786 10 833 2 999 21 343 22A Cow's milk 22B 63 907 100 000 **Autres laits** 36 093 22B Other milk 23 4 300 100 000 Œufs 837 1 336 16 323 24 676 9 239 3 501 63 21 050 18 675 23 Eggs 24 Autres produits animaux 2 591 30 893 100 000 14 422 2 334 19 300 2 625 24 Other animal products 4 012

ı

WEIGHTING SCHEME BY COUNTRY / SCHÉMA DE PONDÉRATION PAR PAYS

ı

1980 = 100 Excluding VAT

EUR 10

1980 = 100 TVA exclue

Luxembourg, 23.2,1988 D NL DK GR **EUR 10** GOODS AND SERVICES CURRENTLY CONSUMED 01 100 000 100 000 100 000 100 000 100 000 100 000 100 000 100 0000 100 000 BIENS ET SERVICES DE CONSOMMATION COURANTE 01 100 000 100 000 IN AGRICULTURE DE L'AGRICULTURE Seeds 2 764 5 089 3 900 2 531 3 943 2 282 4 540 3 558 3 398 3 110 3 884 Semences et plants 2 Animals for rearing and production 844 367 7 800 279 1 535 1 062 962 1 540 1 959 Animaux d'élevage et de rente 2 Energy, lubricants 15 908 6 287 6 900 10 096 8 914 9 149 8 511 11 243 8 220 25 790 9 936 Énergie et lubrifiants 31 Fuels for heating 4 123 1 470 158 7 628 3 952 814 519 2 401 3 800 2 393 Combustibles 32 Motor fuels 7813 3 286 4 292 1 276 2 494 5 286 5 095 8 508 3 568 17 990 5 062 Carburants 32 33 Electricity 2 498 1 121 1 628 802 2 174 3 863 2 250 1 899 2010 1 370 1 697 Électricité 33 34 Lubricants 1 474 410 822 390 294 352 317 241 2 630 784 Lubrifiants Fertilizers, soil improvers 15 058 21 356 9 900 7 258 8 738 18 272 13 550 21 778 10 132 11 850 14 386 Engrais et amendements 41 Straight fertilizers 7 376 9 012 5 029 5 076 4 496 17 172 4 685 6 495 2 509 4 770 6 333 Engrals simples 411 Nitrogenous fertilizers 5 804 6 997 3 526 4 400 3 480 11 143 4 327 6 128 2 370 4 430 5 087 Engrais azotés 411 412 Phosphatic fertilizers 798 1 184 1 106 181 391 2 434 314 291 103 220 743 Engrais phosphatés 412 413 Potassic fertilizers 774 831 397 405 625 3 595 76 120 503 Engrais potassiques 413 42 Compound fertilizers 6746 11 631 4 673 1 980 4 155 1 100 7 932 14 409 7 623 7 080 7 471 Engrais composés 42 421 NP fertilizers 824 552 1 664 746 214 5 430 841 Engrais NP 421 422 PK fertilizers 1 983 3 915 230 1 027 3 368 1 732 Engrais PK 1 566 422 423 **NPK** fertilizers 3 939 7 164 3 009 1 004 2914 1 100 7 932 11 041 1 650 5 891 5 064 **Engrais NPK** 423 43 Other fertilizers, soil improvers 936 713 198 202 87 933 874 582 Autres engrais et amendements 43 5 Plant protection products 2715 8 659 4 400 1 450 3 386 964 3 690 2 444 2 293 2 290 4 478 Produits de protection des cultures 51 Fungicides 542 2 449 2 627 432 560 384 429 760 560 1 000 1 367 Fonaicides 51 52 Insecticides 25 194 1 291 990 216 610 858 89 129 820 735 Insecticides 52 53 Herbickles 1717 4 339 621 802 2 067 555 2 280 1 127 1 573 200 2 107 Herbicides 53 54 262 580 162 149 123 468 31 270 269 Autres 54 Animal feedingstuffs 37 714 31 630 56 200 62 601 58 579 13 856 43 532 44 074 54 840 37 830 44 592 Aliments des animaux 61 Straight feedingstuffs 6 841 1 901 31 191 404 7 098 5 261 11 823 7 369 15 494 18 790 10 904 Aliments simples 611 61 Cereals and milling by-products 2 590 216 13 943 28 3 779 5 261 7 529 2 317 Céréales et sous-produits de meunerie 9 788 11 930 5 188 612 611 Oil-cakes 1 773 1 004 5 178 14 884 2 525 469 442 910 1 996 Tourteaux 613 612 Products of animal origin 1 349 681 8 047 42 226 745 2 646 3 948 2 216 Produits d'origine animale 614 613 Other 1 129 4 023 320 2 209 1 024 1 937 1 316 5 950 1 504 Autres 614 62 Compound feedingstuffs 30 873 29 729 25 009 62 197 51 481 38 595 33 709 36 705 39 348 19 040 33 688 Aliments composés 62 621 622 for calves 2 505 5 262 1 550 5 808 2 844 1 929 1 501 4 501 1 403 2 410 3 148 pour veaux 621 for cattle (excl. calves) 9 795 4 044 6 653 17 339 10 461 23 160 12 996 15 789 14 234 1.560 9 117 pour bovins (autres que veaux) 622 623 for pigs 11 775 8 592 5 377 26 201 28 567 11 577 7 075 10 395 17818 6 920 11 130 pour porcins 623 624 for poultry 6 798 9 959 10 079 12 849 8 976 1 929 11 165 6 470 6 880 9 346 pour volailles 4 899 624 625 1 872 1 350 633 972 92 1 270 947 Autres 625 Material and small tools 2 187 5 944 2 859 1 700 1 091 2 252 3 468 3 330 1 501 4 210 3 292 Matériel et petit outiliage 7 Maintenance and repair of plant 8 745 8 048 1 200 3 695 4 363 6 750 6 394 3 735 6 009 7 310 5 972 Entretien et réparation du matériel Maintenance and repair of agricultural buildings 2 846 2910 100 1 938 923 3 802 3 720 2 925 3 444 2 090 2 359 Entretien et réparation des bâtiments d'exploitation and other buildings et autres ouvrages Veterinary services 2 567 4 290 3 600 718 3 5 1 2 3 171 1 834 4 799 1 974 2 882 Services vétérinaires 10 11 General expenses 8 653 5 420 4 300 6 575 5 016 9 502 7 699 1 152 8 189 2 980 6 260 Frais généraux 11

11

WEIGHTING SCHEME BY COUNTRY / SCHÉMA DE PONDÉRATION PAR PAYS

11

1980 = 100 Excluding VAT

EUR 10

1980 = 100 TVA exclue

Luxembourg, 23.2.1988

| | | D | F | 1 | NL | В | L | UK | IRL | DK | GR | EUR 10 | | |
|--|--|--|--|---|---|---|---|---|---|--|---|---|--|--|
| 02 | GOODS AND SERVICES CONTRIBUTING TO AGRICULTURAL INVESTMENT | 100 000 | 100 000 | 100 000 | 100 000 | 100 000 | 100 000 | 100 000 | 100 000 | 100 000 | 100 000 | 100 000 | BIENS ET SERVICES CONCOURANT AUX INVESTISSEMENTS DE L'AGRICULTURE | 02 |
| 12 121 122 123 124 1241 1242 1243 125 126 | Machines and other equipment Rotovator and other 2 wheel equipment Machinery and plant for cultivating Machinery and plant for harvesting Farm machinery and installations for crop production for animal production Other Tractors Other vehicles | 82 730 1 126 10 560 14 926 13 455 5 182 2 804 5 469 23 773 18 890 | 72 371 2 474 17 611 15 287 6 984 3 872 3 112 — 28 101 1 914 | 64 700 1 424 7 120 5 304 5 369 3 535 1 069 765 35 455 10 028 | 42 153 91 4 258 3 741 22 871 13 260 9 611 — 10 128 1 064 | 74 067 7 664 10 908 13 377 11 502 2 334 7 317 1 851 23 777 6 839 | 42 100 1 017 6 992 11 367 4 267 — 4 267 — 12 782 5 675 | 63 759 6 503 12 437 18 673 5 479 5 033 8 161 22 636 3 510 | 49 213 6 738 12 486 4 211 4 211 11 571 14 207 | 47 016 5 256 8 377 15 057 3 559 9 144 2 354 13 781 4 545 | 57 620 1 620 1 420 7 060 4 620 3 830 790 — 14 650 28 250 | 1 313 9 008 10 137 10 257 4 654 3 267 2 336 | Machines et autres biens d'équipement Motoculteurs et autre matériel à 2 roues Machines et matériel pour la culture Machines et installation à la ferme pour la production végetale pour la production animale Autres Tracteurs Autres véhicules | 12 121 122 123 124 1241 1242 1243 125 126 |
| 13 131 132 | Buildings Farm buildings Engineering and soil Improvement operations | 17 270 16 408 862 | 27 629 26 248 1 381 | 35 300 18 779 16 521 | | 25 933 25 390 543 | 57 900 48 300 9 600 | 36 241 21 796 14 495 | 50 787 38 118 12 669 | 52 984 50 757 2 227 | 42 380 26 710 15 670 | | Ouvrages Bâtiments d'exploitation Ouvrages de génie civil et amélioration des terres | 13 131 132 |

I

WEIGHTING SCHEME BY PRODUCT / SCHÉMA DE PONDÉRATION PAR PRODUIT

ı

1980 = 100 Excluding VAT

EUR 10

1980 = 100 TVA exclue

Luxembourg, 23,2,1988 D NL A UK IRL DK **EUR 10** GR GOODS AND SERVICES CURRENTLY CONSUMED 01 19 969 24 242 17 678 8 822 3 891 88 15 354 2 671 4 077 3 208 100 000 BIENS ET SERVICES DE CONSOMMATION COURANTE 01 IN AGRICULTURE DE L'AGRICULTURE 14 210 31 765 17 750 5 749 3 950 52 17 945 2 443 3 567 2 569 100 000 Semences et plants 1 2 Animals for rearing and production 8 601 4 547 70 390 1 256 3 049 8 321 1 314 2 522 100 000 Animaux d'élevage et de rente 2 Energy, lubricants 31 970 15 340 12 277 8 964 3 491 81 13 152 3 025 3 373 8 327 100 000 Énergie et lubrifiants 31 Fuels for heating 34 408 14 888 1 167 28 123 6 427 5 222 580 4 090 5 095 100 000 Combustibles 31 32 Motor fuels 30 817 15 739 14 991 2 223 1917 92 15 454 4 493 2873 11 401 100 000 Carburants 32 33 Electricity 28 684 15 620 16 549 4 068 4 865 196 19 866 2913 4712 100 000 Électricité 2 527 34 Lubricants 39 687 13 411 19 571 1 544 4 645 7 283 1 153 1 328 100 000 Lubrifiants 11 378 Fertilizers, soil Improvers 20 901 35 987 12 165 4 451 2 364 112 14 462 4 044 2 871 2 643 100 000 Engrais et amendements 41 Straight fertilizers 23 259 34 498 14 038 7 071 2 763 239 11 360 2 741 1 615 2 416 100 000 Engrais simples 41 411 Nitrogenous fertilizers 22 783 33 347 12 254 7 787 2 662 193 13 062 3 219 1 899 2 794 100 000 Engrais azotés 411 412 Phosphatic fertilizers 21 447 38 653 26 326 2 153 2 051 289 6 498 1 069 564 950 100 000 Engrais phosphatés 412 413 Potassic fertilizers 30 739 39 994 13 945 7 089 4 832 629 1 334 383 291 764 100 000 Engrais potassiques 413 42 Compound fertilizers 18 031 37 742 11 058 2 338 2 164 13 16 303 5 151 4 160 3 040 100 000 Engrais composés 42 421 NP fertilizers 19 565 15 921 34 980 7 826 992 20 716 100 000 Engrais NP 421 422 PK fertilizers 25 285 60 613 1 296 2 551 5 744 4 511 100 000 **Engrais PK** 422 423 **NPK** fertilizers 15 533 34 294 10 504 1 749 2 239 19 24 051 5 823 4 743 1 045 100 000 **Engrals NPK** 423 43 Other fertilizers, soil improvers 32 079 29 668 6 010 3 063 584 24 585 4 011 100 000 Autres engrais et amendements 43 5 Plant protection products 12 105 17 369 46 875 2 857 2 942 19 12 653 1 452 2 087 1 641 Produits de protection des cultures 100 000 51 Fundicides 7 909 43 418 1 594 33 960 2 789 25 4 814 1 474 1 671 2 346 100 000 **Fongicides** 51 52 Insecticides 5 262 42 577 23 814 2 595 3 230 17 916 310 713 3 580 100 000 insecticides 52 53 Herbicides 16 271 49 922 5 210 3 357 3 817 23 16 625 1 426 3 044 305 100 000 Herbicides 53 54 Other 19 500 52 327 10 649 2 156 7 011 4 668 468 3 221 100 000 Autres 54 6 Animal feedingstuffs 16 888 17 195 22 280 12 385 5 112 87 15 677 2 640 5 014 2 722 100 000 Aliments des animaux 61 Straight feedingstuffs 12 528 4 226 50 567 327 2 533 42 16 648 1 807 5 793 5 529 100 000 Aliments simples 61 611 Cereals and milling by-products 9 970 1 007 47 505 48 2 835 89 22 283 1 193 7 692 7 378 100 000 Céréales et sous-produits de meunerie 611 612 Oil-cakes 17 732 12 195 45 873 62 1 723 19 420 630 903 1 462 100 000 Tourteaux 612 613 Products of animal origin 12 157 7 448 64 215 166 397 5 163 3 191 7 263 100 000 Produits d'origine animale 613 614 Other 14 993 1 881 47 251 5 715 10 454 3 447 3 567 12 692 100 000 Autres 614 62 Compound feedingstuffs 18 300 21 393 13 124 16 288 5 946 101 15 363 2910 4 762 1 813 100 000 Aliments composés 62 621 622 for calves 15 888 40 524 8 705 16 277 3 5 1 6 54 7 320 2 456 3 442 1818 100 000 pour veaux 621 for cattle (excl. calves) 21 455 10 753 12 895 16 779 4 465 224 21 888 4 627 549 100 000 pour bovins (autres que veaux) 6 365 622 623 for pigs 21 124 18 713 8 545 20 767 9 987 92 9 759 2 493 6 526 1 994 100 000 pour porcins 623 624 for poultry 14 526 25 832 19 067 12 130 3 737 18 18 343 1848 2 137 100 000 2 362 pour volailles 624 625 Other 47 900 25 184 2 598 15 750 4 268 4 300 100 000 Autres 625 Material and small tools 13 260 43 768 9 128 7 660 1 289 60 16 171 2 703 1 859 4 102 100 000 Matériel et petit outiliage 7 Maintenance and repair of plant 29 239 32 667 3 555 5 458 2 843 100 16 438 1 671 4 102 3 927 100 000 Entretien et réparation du matériel 8 Maintenance and repair of agricultural buildings 24 097 29 908 749 7 250 1 523 142 24 215 3 3 1 9 5 954 2 843 100 000 Entretien et réparation des bâtiments d'exploitation 9 and other buildings et autres ouvrages Veterinary services 17 787 36 086 22 083 2 198 4 743 97 9 769 4 444 2 793 — 100 000 Services vétérinaires 10 11 General expenses 27 602 20 990 12 143 9 265 3 118 134 18 884 2 040 100 000 491 5 333 Frais généraux 11

11

WEIGHTING SCHEME BY PRODUCT / SCHÉMA DE PONDÉRATION PAR PRODUIT

II

1980 = 100 Excluding VAT

EUR 10

1980 = 100 TVA exclue

Luxembourg, 23.2.1988

| | | D | F | 1 | NL | В | L | UK | IRL | DK | GR | EUR 10 | | |
|---|--|--|--|--|--|--|--|----------------------------|---|-----------------------|---|---|---|--|
| 02 | GOODS AND SERVICES CONTRIBUTING TO AGRICULTURAL INVESTMENT | 18 614 | 17 463 | 31 721 | 6 599 | 1 655 | 149 | 11 705 | 3 014 | 3 747 | 5 333 | 100 000 | BIENS ET SERVICES CONCOURANT AUX INVESTISSEMENTS DE L'AGRICULTURE | 02 |
| 12 121 122 123 124 1241 1242 1243 125 | Machines and other equipment Rotovator and other 2 wheel equipment Machinery and plant for cultivating Machinery and plant for harvesting Farm machinery and installations for crop production for animal production Other Tractors Other vehicles | 23 188 15 966 21 819 27 408 24 420 20 731 15 973 43 576 17 048 36 102 | 19 030 32 906 34 140 26 336 11 890 14 530 16 632 — 18 905 3 431 | 30 903 34 310 25 071 16 585 16 608 24 065 10 388 10 454 43 333 32 665 | 4 188 459 3 119 2 435 14 715 18 806 19 411 2 575 721 | 1 846 9 662 2 004 2 184 1 856 830 3 707 1 311 1 516 1 162 | 95 116 116 167 62 — 195 — 73 87 | 11 238 | 2 233 2 254 3 713 1 237 3 885 1 344 4 396 | 2 652 | 4 627 6 581 841 3 715 2 402 4 390 1 290 — 3 010 15 470 | 100 000 100 000 100 000 100 000 100 000 | Machines et autres biens d'équipement Motoculteurs et autre matériel à 2 roues Machines et matériel pour la culture Machines et matériel pour la récotte Machines et installation à la ferme pour la production végetale pour la production animale Autres Tracteurs Autres véhicules | 12 121 122 123 124 1241 1242 1243 125 126 |
| 13 131 132 | Buildings Farm buildings Engineering and soil improvement operations | 9 571 12 314 1 826 | 14 365 18 481 2 745 | 33 338 24 019 59 648 | 11 365 14 897 1 394 | 1 278 1 694 102 | 257 290 163 | 12 629 10 263 19 312 | 4 557 4 632 4 347 | 5 910 7 667 950 | 6 730 5 743 9 513 | 100 000 100 000 100 000 | Ouvrages Bâtiments d'exploitation Ouvrages de génie civil et amélioration des terres | 13 131 s 132 |

WEIGHTING SCHEME BY COUNTRY / SCHÉMA DE PONDÉRATION PAR PAYS

1980 = 100 Excluding VAT

EUR 11

1980 = 100 TVA exclue

Luxembourg, 23.2.1988 E EUR 11 D NL UK DK GR 0 TOTAL TOTAL 0 100 000 100 000 100 000 100 000 100 000 100 000 100 000 100 000 100 000 100 000 100 000 100 000 (0) TOTAL (excl. fruit and vegetables) 96 420 97 874 75 360 75 751 86 146 TOTAL (sans fruits et légumes) 91 301 76 935 88 546 97 130 92 573 97 488 **CROP PRODUCTS** PRODUITS VÉGÉTAUX 53 185 45 248 58 100 31 559 15 028 33 876 70 580 (1) CROP PRODUCTS (excl. fruit and vegetables) PRODUITS VÉGÉTAUX (sans fruit et légumes) 22 819 20 105 28 936 31 394 (1) 38 696 35 035 12 158 26 449 26 353 11 Cereais and rice 10.343 17 796 11 969 2 149 5 755 5 389 16.060 8 987 15 478 12 730 8 046 12 106 Céréales et rtz 11 11A Soft wheat 5 120 10 128 4 524 1 532 3 674 2 5 1 2 8 695 1 230 2 312 5 690 Blé tendre 11A 11B **Durum wheat** 313 3 591 2 000 Blé dur 11B 11C Feeding barley 2 254 2 430 167 295 1 780 2 071 3 069 4 498 12 154 1 900 Orge fourragère 11C 11D Malting barley 995 Orge de brasserie 11D 799 101 88 4 021 1 087 190 11E Oats 448 36 11E 213 163 130 525 275 172 415 140 Avolne 11F Grain-maize 332 3 662 2 370 2 500 Maïs-grain 11F Riz non décortiqué 11**G** Paddy rice 1 272 11G 310 11H Others 1 194 58 83 281 11H 251 9 595 Autres 12 Root crops 12 5 765 4 283 4 241 5 620 7 584 2 019 5 373 3 977 3 645 4 110 5 797 4 918 Plantes sarciées 12A Potatoes for consumption 1 303 837 1 849 1 768 2 309 2 019 3 148 2 060 794 2 930 2 972 1 903 Pommes de terre de consommation 12A 12A1 Early potatoes 120 505 140 311 310 Pommes de terre hâtives 12A1 12A2 Main-crop potatoes 717 1 344 1 628 1 998 2 019 2 838 2 060 Autres pommes de terre 12A2 12B Sugar beet 4 178 3 327 2 371 2 766 5 240 2 225 1 917 2 426 1 180 2 707 2 853 Betteraves sucrières 12B 12C Others 12C 284 119 21 1 086 35 425 118 162 Autres 13 Fruit 2 091 3 901 12 549 1 497 3 075 1 457 1 779 599 15 780 14 749 7 117 Fruits 13 13A Fresh fruit 2 091 3 901 11 445 1 497 3 075 1 457 1 779 599 10 850 12 709 6 334 Fruits frais 13A 13A1 Dessert apples 654 1 402 2 171 752 1 226 1 074 489 240 1 290 Pommes de table 13A1 Dessert pears 13A2 114 409 299 498 152 36 Poires de table 13A2 1 330 840 13A3 13A3 Cherries 344 329 464 31 264 56 91 330 Cerises 13A4 83 50 98 13A4 Plums 312 277 50 383 15 Prunes 13A5 Strawberries 182 469 780 268 787 403 183 170 Fraises 13A5 13A6 Dessert grapes 367 941 27 195 1 050 Raisins de table 13A6 _ 13A7 Citrus fruit 2 935 _ 2 680 Agrumes 13A7 13A7A Oranges 1 581 _ _ 840 Oranges 13A7A 13A7B Mandarins 287 _ 180 **Mandarines** 13A7B 13A7C Lemons 1 067 660 Citrons 13A7C 13A8 Other fresh fruit 485 55 13A8 842 2 547 70 581 34 4 490 **Autres fruits frais** 138 Nuts and dried fruit 13B 1 104 4 930 2 040 783 Fruits secs 1381 Nuts 1 104 2 300 Fruits à coque 13B1 1382 Dried fruit 13B2 2 630 Fruits séchés

WEIGHTING SCHEME BY COUNTRY / SCHÉMA DE PONDÉRATION PAR PAYS

1980 = 100 Excluding VAT

EUR 11

1980 = 100 TVA exclue

Luxembourg, 23.2.1988

| 2 | | | | | | | | | | | | | | * | |
|--|---|--|--|---|---|--|---|--|---|--|--|---|---|---|--|
| | | D | F | ŀ | NL | В | L | UK | IRL | DK | GR | E | EUR 11 | | |
| 14 14A 14B 14C 14C 14E 14F 14G 14H 14J 14J | Fresh vegetables Lettuce Cauliflowers Cabbages Tomatoes Carrots Spinach Peas (green) Beans (green) Onions Cucumbers Others | 1 489 142 112 216 56 105 51 41 96 27 73 570 | 4 196 462 239 115 412 206 40 — 147 109 76 2 390 | 10 516 382 547 391 2 524 263 113 527 683 547 104 4 435 | 9 467 803 225 124 2 711 233 85 — 116 659 1 222 3 289 | 8 379 868 325 411 1 728 159 35 47 86 176 78 4 466 | 1 413 264 — 48 1 101 — — | 5 648 542 715 554 731 430 — 483 144 412 247 1 390 | 2 512 120 126 172 812 298 — — 80 — | 1 527 100 87 129 314 112 — 53 — 109 120 503 | 8 860 120 220 420 4 650 100 120 150 550 380 730 1 420 | 9 500 | 6 737 | Légumes frais Laitues Choux-fieurs Choux Tomates Carottes Épinards Pois (verts) Haricots (verts) Oignons Concombres Autres | 14 14A 14B 14C 14D 14E 14F 14G 14H 14J 14J |
| 15 15A 15B 15B1 15B2 | Wine must/Wine Wine must Wine Table wine Quality wine | 2 548 1 548 ! | 10 394 : 10 394 4 468 :5 926 | 10 284 : 10 284 - 1 193 | ======================================= | = : | 4 750 4 750 : — | = = = | · = | <u>-</u> -: | 2 660 1 860 800 | | | Moût/vîn Moût Vîn Vîn de table Vîn de qualité | 15 15A 15B 15B1 15B2 |
| 16 | Olives and olive oil | _ | - | 4 325 | _ | _ | _ | - | - | - | 8 230 | 4 351 | 2 014 | Olives et huile d'olive | 16 |
| 17 | Seeds | 716 | 1 691 | 116 | 1 974 | 322 | - | 1 222 | 692 | 705 | 1 530 | 335 | 888 | Semences | 17 |
| 18 | Flowers, ornamental plants and tree-nursery products | 4 910 | 1 996 | 2 673 | 12 789 | 5 128 | _ | 1 925 | - | 4 494 | 1 110 | 1 042 | 3 147 | Fieurs, plantes ornementales et produits de pépinière | 18 |
| 19 19A 19B 19C 19D 19E | Other crop products Pulses Oilseeds Raw tobacco Cotton Others | 1 237 | 2 536 243 1 605 492 — 196 | 1 427 330 56 1 041 — | 287 81 132 — — 74 | 1 316 23 10 95 — 1 188 | - | 1 869 476 1 045 — — 348 | ======================================= | 2 033 40 1 531 — 462 | 15 570 900 180 6 590 3 900 4 000 | 4 772 | 2 769 | Autres produits vegétaux Légumes secs Graines oléagineuses Tabac brut Coton Autres | 19 19A 19B 19C 19D 19E |
| 2 | ANIMALS AND ANIMAL PRODUCTS | 70 901 | 53 207 | 41 900 | 66 217 | 68 441 | 84 972 | 66 124 | 85 832 | 71 521 | 29 420 | 48 815 | 54 752 | ANIMAUX ET PRODUITS ANIMAUX | 2 |
| 21 21A 21B 21C 21D 21E 21E1 21E2 21F | Animals (for slaughter and export) Calves Cattle excl. calves Pigs Sheep and lambs Poultry Chickens Other poultry Other animals | 40 549 1 417 17 304 19 869 122 1 837 1 192 645 | 32 616 4 910 12 890 7 351 1 909 4 189 3 061 1 128 1 367 | 26 732 1 818 9 062 6 309 802 6 255 4 063 2 192 2 486 | 33 768 4 479 6 647 17 523 690 4 200 3 487 713 229 | 46 922 2 858- 16 726 23 522 227 2 862 2 472 390 727 | 39 403 1 651 27 730 9 847 — 175 175 | 37 567 | 53 948 | 44 847 129 12 896 29 800 19 1 850 1 586 264 153 | 18 640 4 090 690 4 160 4 640 2 500 2 500 2 560 | 31 204 2 806 5 205 10 099 4 215 6 748 2 131 | 33 203 2 534 11 820 10 872 2 022 4 650 | Animaux (boucherie et exportation) Veaux Bovins sans veaux Porcs Moutons et agneaux Volailles Poulets Autres volailles Autres animaux | 21 21A 21B 21C 21D 21E 21E1 21E2 21F |
| 22 22A 22B | Milk Cow's milk Other milk | 25 927 25 927 — | 18 037 18 037 — | 12 025 11 388 637 | 27 559 27 559 — | 17 531 17 531 — | 43 367 43 367 — | 22 527 22 527 — | 30 562 30 562 — | 25 075 25 075 — | 7 090 2 160 4 930 | 10 176 8 621 1 555 | 17 670 17 055 615 | Lait de vache Autres laits | 22 22A 22B |
| 23 | Eggs | 4 200 | 2 422 | 3 101 | 4 351 | 3 788 | 2 202 | 5 621 | 1 059 | 1 386 | 2 350 | 5 268 | 3 623 | | 23 24 |
| 24 | Other animal products | 225 | 132 | 42 | 539 | 200 | _ | 409 | 263 | 213 | 1 340 | 167 | 256 | Autres produits animaux | 24 |

WEIGHTING SCHEME BY PRODUCT / SCHÉMA DE PONDÉRATION PAR PRODUIT

1980 = 100 Excluding VAT

EUR 11

1980 = 100 TVA exclue

| | | | | | | | | | | | | | | և | embourg, 23.2.1988 |
|----------------|--|-----------------|-----------------|-----------------|----------------|----------------|---------|--------|------------|----------------|--------|--------|---------|--|--------------------|
| | | D | F | ı | NL | В | L | UK | IRL | DK | GR | Ε | EUR 11 | | |
| 0 | TOTAL | 13 143 | 19 918 | 23 527 | 6 276 | 2 731 | 85 | 11 069 | 2 339 | 2 850 | 5 408 | 12 65 | 100 000 | TOTAL | |
| (0) | TOTAL (excl. fruit and vegetables) | 14 710 | 21 250 | 21 013 | 6 486 | 2 808 | 95 | 11 895 | 2 647 | 3 238 | 4 731 | | 100 000 | | 0 |
| 1 | CROP PRODUCTS | 8 452 | 20 596 | 30 211 | 4 686 | 1 905 | 28 | 8 287 | 732 | | | | | TOTAL (sans fruits et légumes) | (0) |
| (1) | CROP PRODUCTS (excl. fruit and vegetables) | 10 684 | 24 551 | 26 260 | 4 562 | 1 749 | | | | 1 794 | 8 435 | | 100 000 | PRODUITS VÉGÉTAUX | 1 |
| 11 | Cereals and rice | 11 229 | 29 280 | 23 263 | | | 33 | 9 326 | 868 | 2 392 | 7 914 | | 100 000 | PRODUITS VÉGÉTAUX (sans fruit et légumes |) (1) |
| 11A 11B | Soft wheat | : | 29 200 | 23 203 | 1 114 | 1 298 | 38 : | 14 685 | 1 350 | 3 643 | 5 686 | 8 414 | 100 000 | Céréales et riz Blé tendre | 11, |
| 11C | Durum wheat Feeding barley | - | : | : | _ | | _ | _ | _ | | : | | | Blé dur | 11A 11B |
| 11D 11E | Malting barley | : | : | | : | : | : | : | : | : | : | | | Orge fourragère Orge de brasserie | 11C |
| 11F | Oats Grain-maize | : | : | : | : | : | : | : | : | : | : | | | Avoine | 11D 11E |
| 11G 11H | Paddy rice | | | : | = | _ | _ | = | · = | = | : | | | Maïs-grain Riz non décortiqué | 11F |
| | Others | : | : | • | : | : | : | _ | _ | : | : | | | Autres | 11G 11H |
| 12 12A | Root crops Potatoes for consumption | 15 407 8 997 | 17 347 8 767 | 2 085 22 877 | 7 171 5 833 | 4 212 3 315 | 35 | 12 094 | 1 892 | 2 112 | 4 520 | | 100 000 | Plantes sarciées | 12 |
| 12A1 12A2 | Early potatoes | 0 991 | 0 /0/ | 22 0// | 3 833 | 3 315 | 90 | 18 318 | 2 533 | 1 189 | 8 328 | 19 753 | 100 000 | Pommes de terre de consommation Pommes de terre hâtives | 12A 12A1 |
| 12B | Main-crop potatoes Sugar beet | 19 248 | 23 224 | 19 545 | 6 083 | 5 017 | | | | | | | | Autres pommes de terre | 12A1 12A2 |
| 12C | Others | 23 031 | 14 632 | 2 901 | 42 022 | 590 | = | 8 630 | 1 572 — | 2 423 7 461 | 2 237 | | 100 000 | Betteraves sucrières Autres | 12B 12C |
| 13 13A | Fruit Fresh fruit | 3 860 | 10 916 | 41 486 | 1 320 | 1 180 | 17 | 2 766 | _ | 240 | 11 990 | | 100 000 | Fruits | |
| 13A1 | Dessert apples | 4 338 | 12 267 | 42 532 | 1 483 | 1 326 | 19 | 3 109 | _ | 269 | 9 264 | | 100 000 | Fruits frais | 13 13A |
| 13A2 13A3 | Dessert pears Cherries | : | : | : | : | : | _: | : | _ | : | : | | | Pommes de table Poires de table | 13A1 13A2 |
| 13A4 | Plums | : | : | : | : | : | - | : | _ | : | : | | | Cerises | 13A3 |
| 13A5 13A8 | Strawberries Dessert grapes | : | : | : | : | : | | : | = | : | -: | | | Prunes Fraises | 13A4 13A5 |
| 13A7 | Citrus fruit | _ | _: | : | : | : | _ | | _ | _ | : | | | Raisins de table | 13A6 |
| 13A7A 13A7B | Oranges Mandarins | _ | _ | : | _ | _ | _ | = | = | _ | : | | | Agrumes Oranges | 13A7 13A7A |
| 13A7C | Lemons | _ | _ | : | _ | _ | _ | _ | - | _ | • | | | Mandarines | 13A7B |
| 13A8 13B | Other fresh fruit Nuts and dried fruit | : | -: | | -: | | = | | _ | -: | : | | | Citrons Autres fruits frais | 13A7C 13A8 |
| 1381 | Nuts | _ | _ | 33 029 | _ | _ | _ | _ | _ | _ | 34 025 | 32 946 | 100 000 | Fruits secs | 13B |
| 1382 | Dried fruit | _ | _ | | = | = | _ | = | _ | _ | : | | | Fruits à coque Fruits séchés | 13B1 13B2 |
| | | | | | | | | | | | • | | | | 1302 |

WEIGHTING SCHEME BY PRODUCT / SCHÉMA DE PONDÉRATION PAR PRODUIT

1980 = 100 Excluding VAT

EUR 11

1980 = 100 TVA exclue

| | | | | | | | | | | | | | | Luxembourg, | 23.2.1988 |
|--|---|---|--|---|--|--|----------------------------------|--|---|---|---|-------------------------------------|--|---|--|
| | | D | F | 1 | NL | В | L | UK | IRL | DK | GR | E | EUR 11 | | |
| 14 14B 14C 14D 14E 14F 14F 14G 14H 14J 14J | Fresh vegetables Lettuce Cauliflowers Cabbages Tomatoes Carrots Spinach Peas (green) Beans (green) Onlons Cucumbers Others | 2 904 | 12 404 | 36 704 | 8 819 | 3 397 | 18 : | 9 280 | 872 : : : : : - - : | 646 | 7 112 | 17 844 | 100 000 | Légumes frais Laitues Choux-fleurs Choux Tomates Carottes Épinards Pois (verts) Haricots (verts) Oignons Concombres Autres | 14 14A 14B 14C 14D 14E 14F 14G 14H 14H 14J |
| 15 15A 15B 15B1 15B2 | Wine must/Wine Wine must Wine Table wine Quality wine | 6 031 : : | 37 286 : : | 43 559 : : | - · · | - - - | 72 | ======================================= | = = = | ======================================= | 2 591 : : | 10 461 | 100 000 | Mcût/vîn Mcût Vîn Vîn de table Vîn de qualité | 15 15A 15B 15B1 15B2 |
| 16 | Olives and olive oil | _ | _ | 50 575 | _ | _ | _ | - | _ | - | 22 096 | 27 328 | 100 000 | Olives et hulle d'olive | 16 |
| 17 | Seeds | 10 602 | 37 936 | 3 179 | 13 950 | 990 | - | 15 236 | 1 824 | 2 264 | 9 317 | 4 702 | 100 000 | Semences | 17 |
| 18 | Flowers, ornamental plants and tree-nursery products | 20 508 | 12 637 | 19 963 | 25 509 | 4 451 | - | 6 772 | - | 4 070 | 1 908 | 4 182 | 100 000 | Fleurs, plantes ornementales et produits de pépinière | 18 |
| 19 19A 19B 19C 19D 19E | Other crop products Pulses Oliseeds Raw tobacco Cotton Others | 5 874 - : : - :: | 18 245 : : : - | 12 152 : : : - | 651 : : - - | 1 299 | = = = | 7 472 : : - - : | | 2 093 : : - : | 30 413 | 21 801 | 100 000 | Autres produits vegétaux Légumes secs Graines oléagineuses Tabac brut Coton Autres | 19 19A 19B 19C 19D 19E |
| 2 | ANIMALS AND ANIMAL PRODUCTS | 17 019 | 19 356 | 18 005 | 7 590 | 3 414 | 131 | 13 368 | 3 667 | 3 723 | 2 906 | 10 821 | 100 000 | ANIMAUX ET PRODUITS ANIMAUX | 2 |
| 21 21A 21B 21C 21D 21E 21E1 21E2 21F | Animais (for slaughter and export) Calves Cattle excl. calves Pigs Sheep and lambs Poultry Chickens Other poultry Other animais | 16 050 7 351 19 240 24 018 795 5 193 | 19 566 38 605 21 718 13 468 18 803 17 940 20 871 | 18 941 16 901 18 033 13 655 9 307 31 620 | 6 382 11 096 3 529 10 115 2 142 5 668 | 3 860 3 082 3 865 5 910 307 1 681 | 100 55 198 77 — 3 | 12 524 — 16 476 9 429 26 007 14 189 | 3 800 7 949 1 692 3 859 1 298 | 3 849 145 3 109 7 812 28 1 133 | 3 036 8 730 316 2 069 12 408 2 907 | 14 035 5 567 11 755 26 344 | 100 000 100 000 100 000 100 000 100 000 100 000 | Animaux (boucherie et exportation) Veaux Bovins sans veaux Porcs Moutons et agneaux Votailles Poulets Autres votailles Autres animaux | 21 21A 21B 21C 21D 21E 21E1 21E2 21F |
| 22 22A 22B | Milk Cow's milk Other milk | 19 284 19 978 — | 20 332 21 064 | 16 018 15 712 24 500 | 9 788 10 140 — | 2 710 2 808 — | 307 215 — | 14 112 14 621 | 4 045 4 191 — | 4 044 4 190 — | 2 170 685 43 380 | | 100 000 100 000 100 000 | Lait Lait de vache Autres laits | 22 22A 22B |
| 23 | Eggs | 15 237 | 13 318 | 20 134 | 7 538 | 2 856 | 51 | 17 175 | 684 | 1 090 | 3 508 | 18 409 | 100 000 | Œufs | 23 |
| 24 | Other animal products | 11 547 | 10 275 | 3 675 | 13 211 | 2 137 | - | 17 679 | 2 404 | 2 374 | 28 298 | 8 400 | 100 000 | Autres produits animaux | 24 |

ı

WEIGHTING SCHEME BY COUNTRY / SCHÉMA DE PONDÉRATION PAR PAYS

1980 = 100 Excluding VAT

EUR 11

1980 = 100 TVA exclue

Luxembourg, 23.2.1988

| | | D | F | ı | NL | В | L | UK | IRL | DK | GR | E | EUR 11 | · | |
|--|---|--|--|---|---|--|---|---|---|--|--|---------------------------|------------------|---|--|
| 01 | GOODS AND SERVICES CURRENTLY CONSUMED IN AGRICULTURE | 100 000 | 100 000 | 100 000 | 100 000 | 100 000 | 100 000 | 100 000 | 100 000 | 100 000 | 100 000 | 100 000 | 100 000 | BIENS ET SERVICES DE CONSOMMATION COURANTE DE L'AGRICULTURE | 01 |
| 1 | Seeds | 2 764 | 5 089 | 3 900 | 2 531 | 3 943 | 2 282 | 4 540 | 3 558 | 3 398 | 3 110 | 2 949 | 3 759 | Semences et plants | 1 |
| 2 | Animals for rearing and production | 844 | 367 | 7 800 | 279 | 1 535 | _ | 1 062 | 962 | _ | 1 540 | 2 317 | 2 007 | Animaux d'élevage et de rente | 2 |
| 3 31 32 33 34 | Energy, tubricants Fuels for heating Motor fuels Electricity Lubricants | 15 908 4 123 7 813 2 498 1 474 | 6 287 1 470 3 286 1 121 410 | 6 900 158 4 292 1 628 822 | 10 096 7 628 1 276 802 390 | 8 914 3 952 2 494 2 174 . 294 | 9 149 5 286 3 863 | 8 511 814 5 095 2 250 352 | 11 243 519 8 508 1 899 317 | 8 220 2 401 3 568 2 010 241 | 25 790 3 800 17 990 1 370 2 630 | 7 597 | 9 622 | Énergie et lubrifiants Combustibles Carburants Électricité Lubrifiants | 3 31 32 33 34 |
| 4 41 411 412 413 42 421 422 423 43 | Fertilizers, soil improvers Straight fertilizers Nitrogenous fertilizers Phosphatic fertilizers Potassic fertilizers Compound fertilizers NP fertilizers PK fertilizers NPK fertilizers NPK fertilizers Other fertilizers, soil improvers | 15 058 7 376 5 804 798 774 6 746 624 1 983 3 939 936 | 21 356 9 012 6 997 1 184 831 11 631 552 3 915 7 164 713 | 9 900 5 029 3 526 1 106 397 4 673 1 664 — 3 009 198 | 7 258 5 076 4 400 181 405 1 980 746 230 1 004 202 | 8 738 4 496 3 480 391 625 4 155 214 1 027 2 914 87 | 18 272 17 172 11 143 2 434 3 595 1 100 — 1 100 | 13 550 4 685 4 327 314 44 7 932 — 7 932 933 | 21 778 6 495 6 128 291 76 14 409 — 3 368 11 041 874 | 10 132 2 509 2 370 103 36 7 623 — 1 732 5 891 | 11 850 4 770 4 430 220 120 7 080 5 430 — 1 650 | 13 748 | 14 300 | Engrais et amendements Engrais simples Engrais azotés Engrais phosphatés Engrais potassiques Engrais composés Engrais NP Engrais PK Engrais NPK Autres engrais et amendements | 4 41 411 412 413 42 421 422 423 43 |
| 5 51 52 53 54 | Plant protection products Fungicides insecticides Herbicides Other | 2 715 542 194 1 717 262 | 8 659 2 449 1 291 4 339 580 | 4 400 2 627 990 621 162 | 1 450 432 216 802 | 3 386 560 610 2 067 149 | 964 384 25 555 | 3 690 429 858 2 280 123 | 2 444 760 89 1 127 468 | 2 293 560 129 1 573 31 | 2 290 1 000 820 200 270 | 3 053 | 4 287 | Produits de protection des cultures Fongicides Insecticides Herbicides Autres | 5 51 52 53 54 |
| 6 61 611 612 613 614 62 621 622 623 624 625 | Animal feedingstuffs Straight feedingstuffs Cereals and milling by-products Oil-cakes Products of animal origin Other Compound feedingstuffs for calves for cattle (excl. calves) for pigs for poultry Other | 37 714 6 841 2 590 1 773 1 349 1 129 30 873 2 505 9 795 11 775 6 798 | 31 630 1 901 216 1 004 681 — 29 729 5 262 4 044 8 592 9 959 1 872 | 56 200 31 191 13 943 5 178 8 047 4 023 25 009 1 550 6 653 5 377 10 079 1 350 | 62 601 404 28 14 42 320 62 197 5 808 17 339 26 201 12 849 | 58 579 7 098 3 779 884 226 2 209 51 481 2 844 10 461 28 567 8 976 633 | 43 856 5 261 5 261 ———————————————————————————————————— | 45 532 11 823 7 529 2 525 745 1 024 33 709 1 501 12 996 7 075 11 165 972 | 44 074 7 369 2 317 469 2 646 1 937 36 705 4 051 15 789 10 395 6 470 | 54 840 15 494 9 788 442 3 948 1 316 39 346 1 403 14 234 17 818 4 899 92 | 37 830 18 790 11 930 910 — 5 950 19 040 2 410 1 560 6 920 6 880 1 270 | 43 445 4 429 39 016 | 44 438 10 035 | Aliments des animaux Aliments simples Céréales et sous-produits de meunerie Tourteaux Produits d'origine animale. Autres Aliments composés pour veaux pour bovins (autres que veaux) pour porcins pour volailles Autres | 6 61 611 612 613 614 62 621 622 623 624 625 |
| 7 | Material and small tools | 2 186 | 5 944 | 1 700 | 2 859 | 1 091 | 2 252 | 3 468 | 3 330 | 1 501 | 4 210 | 1 122 | 3 001 | Matériel et petit outillage | 7 |
| 8 | Maintenance and repair of plant | 8 745 | 8 048 | 1 200 | 3 695 | 4 363 | 6 750 | 6 394 | 3 7 35 | 6 009 | 7 310 | 11 470 | 6 710 | Entretien et réparation du matériel | 8 |
| 9 | Maintenance and repair of agricultural buildings and other buildings | 2 846 | 2 910 | 100 | 1 938 | 923 | 3 802 | 3 720 | 2 925 | 3 444 | 2 090 | 3 687 | 2 537 | Entretien et réparation des bâtiments d'exploitation et autres ouvrages | 9 |
| 10 | Veterinary services | 2 567 | 4 290 | 3 600 | 718 | 3 512 | 3 171 | 1 834 | 4 799 | 1 974 | _ | 2 234 | 2 795 | Services vétérinaires | 10 |
| 11 | General expenses | 8 653 | 5 420 | 4 300 | 6 575 | 5 016 | 9 502 | 7 699 | 1 152 | 8 189 | 2 980 | 8 378 | 6 544 | Frais généraux | 11 |

H

WEIGHTING SCHEME BY COUNTRY / SCHÉMA DE PONDÉRATION PAR PAYS

11

1980 = 100 Excluding VAT

EUR 11

1980 = 100 TVA exclue

Luxembourg, 23.2.1988

| | | | | | | | | | | | | | | | g, |
|---|--|--|---|--|---|---|---|---|---|-----------------------------------|---------|---------|---------|---|--|
| | • | Ð | F | 1 | NL · | В | L | UK | IRL | DK | GR | E | EUR 11 | | |
| 02 | GOODS AND SERVICES CONTRIBUTING TO AGRICULTURAL INVESTMENT | 100 000 | 100 000 | 100 000 | 100 000 | 100 000 | 100 000 | 100 000 | 100 000 | 100 000 | 100 000 | 100 000 | 100 000 | BIENS ET SERVICES CONCOURANT AUX INVESTISSEMENTS DE L'AGRICULTURE | 02 |
| 12 121 122 123 124 1241 1242 1243 125 | Machines and other equipment Rotovator and other 2 wheel equipment Machinery and plant for cultivating Machinery and plant for harvesting Farm machinery and installations for crop production for animal production Other Tractors Other vehicles | 82 730 1 126 10 560 14 926 13 455 5 182 2 804 5 469 23 773 18 890 | 2 474 17 611 15 287 6 984 3 872 3 112 — 28 101 | 7 120 5 304 5 369 3 535 1 069 765 35 455 | 42 153 91 4 258 3 741 22 871 13 260 9 611 — 10 128 1 064 | 74 067 7 664 10 908 13 377 11 502 2 334 7 317 1 851 23 777 6 839 | 42 100 1 017 6 992 11 367 4 267 — 4 267 — 12 782 5 675 | 63 759 6 503 12 437 18 673 5 479 5 033 8 161 22 636 3 510 | 49 213 6 738 12 486 4 211 4 211 11 571 14 207 | 5 256 8 377 15 057 3 559 | 14 650 | 56 389 | 65 539 | Machines et autres biens d'équipement Motoculteurs et autre matériel à 2 roues Machines et matériel pour la culture Machines et matériel pour la récotte Machines et installation à la ferme pour la production végétale pour la production animale autres Tracteurs Autres véhicules | 12 · · · 121 · · · · 122 · · · · 123 · · · · 124 · · · · · · · · · · · · · · · · · · · |
| 13 131 132 | Buildings Farm buildings Engineering and soil improvement operations | 17 270 16 408 862 | 27 629 26 248 1 381 | | 57 847 55 991 1 856 | 25 933 25 390 543 | 57 900 48 300 9 600 | 36 241 21 796 14 495 | 50 787 38 118 12 669 | | | 43 611 | 34 461 | Ouvrages Bătiments d'exploitation Ouvrages de génie civil et amélioration des ter | 13 131 rres 132 |

ı

General expenses

WEIGHTING SCHEME BY PRODUCT / SCHÉMA DE PONDÉRATION PAR PRODUIT

ı

11

| | 1980 = 100 Excluding VAT | | | | | | E | UR 11 | | | _ | | | 1980 = 100 TVA exclue | |
|---|---|---|--|---|---|---|------------------------------------|--|---|--|---|--------|--------------------|---|---|
| | | | | | | | | | | | | | | Luxembourg, | 23.2.1988 |
| | | D | F | 1 | NL | 8 | L | UK | IRL | DK | GR | E | EUR 10 | | |
| 01 | GOODS AND SERVICES CURRENTLY CONSUMED IN AGRICULTURE | 17 287 | 20 990 | 15 306 | 7 638 | 3 369 | 76 | 13 293 | 2 313 | 3 530 | 2 778 | 13 420 | 100 000 | BIENS ET SERVICES DE CONSOMMATION COURANTE DE L'AGRICULTURE | 01 |
| 1 | Seeds | 12 714 | 28 421 | 15 882 | 5 143 | 3 534 | 46 | 16 056 | 2 186 | 3 191 | 2 298 | 10 529 | 100 000 | Semences et plants | 1 |
| 2 | Animals for rearing and production | 7 268 | 3 842 | 59 484 | 1 062 | 2 576 | _ | 7 032 | 1 110 | _ | 2 132 | 15 494 | 100 000 | Animaux d'élevage et de rente | 2 |
| 3 31 32 33 34 | Energy, lubricants Fuels for heating Motor fuels Electricity Lubricants | 28 584 : : | 13 715 : : | 10 976 : : | 8 014 : : | 3 121 | 72 - : : | 11 759 : : : | 2 704 | 3 015 : : : | 7 445 : : | 10 595 | 100 000 | Énergie et lubrifiants Combustibles Carburants Électricité Lubrifiants | 3 31 32 33 34 |
| 4 41 411 412 413 42 421 422 423 43 | Fertilizers, soil Improvers Straight fertilizers Nitrogenous fertilizers Phosphatic fertilizers Potassic fertilizers Compound fertilizers NP fertilizers PK fertilizers NPK fertilizers Other fertilizers, soil Improvers | 18 204 : : | 31 345 | 10 596 | 3 877 | 2 059 | 97 : : : : : - | 12 596 : : : : : | 3 522 : : : : : | 2 501 | 2 302 | 12 901 | 100 000 | Engrais et amendements Engrais simples Engrais azotés Engrais phosphatés Engrais potassiques Engrais composés Engrais NP Engrais PK Engrais NPK Autres engrais et amendements | 4 41 411 412 413 42 421 421 422 423 43 |
| 5 51 52 53 54 | Piant protection products Fungicides Insecticides Herbicides Other | 10 948 : : : | 42 395 : : | 15 709 : : : | 2 584 : : | 2 661 : : | 17 : : : | 11 444 : : : | 1 313 : : : | 1 888 : : : | 1 484 | 9 557 | 100 000 | Produits de protection des cultures Fongicides Insecticides Herbicides Autres | 5 51 52 53 54 |
| 6 61 611 612 613 614 62 621 622 623 624 | Animal feedingstuffs Straight feedingstuffs Cereals and milling by-products Oil-cakes Products of animal origin Other Compound feedingstuffs for catves for cattle (excl. calves) for pigs for poultry | 14 673 11 786 : : : : : : : : : : : : : | 14 939 3 975 : : : : : : : : : : : : : : : : : : : | 19 357 47 572 : : : : : : : : : : : | 10 760 308 :: :: :: 13 809 | 4 441 2 383 : : : : 5 041 | 75 40 : — — 86 : | 13 621 15 662 :: :: :: :: :: :: :: :: :: :: | 2 294 1 700 :: :: :: 2 467 | 4 356 5 450 : : : 4 037 | 2 365 5 201 :: :- :: 1 537 | 5 923 | 100 000 100 000 | Aliments des animaux Aliments simples Céréales et sous-produits de meunerle Tourteaux Produits d'origine animale Autres Aliments composés pour veaux pour bovins (autres que veaux) pour porcins pour volailles | 6 61 611 612 613 614 62 621 622 623 624 |
| 625 | Other | : | : | : | _ | : | _ | : | _ | : | : | | , | autres | 625 |
| 7 | Material and small tools | 12 595 | 41 572 | 8 670 | 7 275 | 1 225 | 57 | 15 360 | 2 567 | 1 765 | 3 897 | 5 017 | 100 000 | Matériel et petit outillage | 7 |
| 8 | Maintenance and repair of plant | 22 532 | 25 174 | 2 739 | 4 206 | 2 191 | 77 | 12 668 | 1 288 | 3 161 | 3 026 | 22 938 | 100 000 | Entretien et réparation du matériel | 8 |
| 9 | Maintenance and repair of agricultural buildings and other buildings | 19 397 | 24 075 | 603 | 5 836 | 1 226 | ,114 | 19 492 | 2 672 | 4 792 | 2 289 | 19 504 | 100 000 | Entretien et réparation des bâtiments d'exploitation et autres ouvrages | 9 |
| 10 | Veterinary services | 15 879 | 32 215 | 19 715 | 1 963 | 4 234 | 86 | 8 722 | 3 967 | 2 493 | _ | 10 726 | 100 000 | Services vétérinaires | 10 |

22 860 17 384 10 057 7 674 2 582 111 15 640 406 4 417 1 689 17 180 100 000 Frais généraux

11

WEIGHTING SCHEME BY PRODUCT / SCHÉMA DE PONDÉRATION PAR PRODUIT

11

1980 = 100 Excluding VAT

EUR 11

1980 = 100 TVA exclue

| | Excidenting TAT | | | | | | | | | | | | IVA exclue | |
|---|--|------------|---------------------------------|-------------|--------------------------------|------------|----------------------------------|-------------|------------|------------|--------------------------------|----------------|---|--|
| | | | | | | | | | | | | | Luxe | mbourg, 23.2.1988 |
| | | D | F | 1 | NL | 8 | L | UK | IRL | DK | GR | E EUR 11 | | |
| 02 | GOODS AND SERVICES CONTRIBUTING TO AGRICULTURAL INVESTMENT | 16 993 | 15 9 42 | 28 958 | 6 024 | 1 511 | 136 | 10 686 | 2 752 | 3 420 | 4 869 | 8 709 100 000 | BIENS ET SERVICES CONCOURANT AUX INVESTISSEMENTS DE L'AGRICULTURE | 02 |
| 12 121 122 123 124 1241 1242 1243 125 | Machines and other equipment Rotovator and other 2 wheel equipment Machinery and plant for Cultivating Machinery and plant for harvesting Farm machinery and installations for crop production for animal production Other Tractors Other vehicles | 21 450 | 17 604 : : : : : | 28 587 | 3 875 : : : : : | 1 708 | 87 : : : : - : | 10 395 | 2 066 | 2 454 | 4 281 : : : : : | 7 493 100 000 | Machines et autres biens d'équipement Motoculteurs et autre matériel à 2 roues Machines et matériel pour la culture Machines et matériel pour la récotte Machines et installation à la ferme pour la production végetale pour la production animale autres Tracteurs Autres véhicules | 12 121 122 123 124 1241 1242 1243 125 126 |
| 13 131 132 | Buildings Farm buildings Engineering and soil improvement operations | 8 516 : | 12 782 : | 29 663 : | 10 112 | 1 137 : | 229 : | 11 238 : | 4 055 : | 5 259 : | 5 988 : | 11 021 100 000 | Ouvrages Bâtiments d'exploitation Ouvrages de génie civil et amélioration des terre | 13 131 s 132 |

MONTHLY AGRICULTURAL PRICE INDICES
(output and input)
INDICES MENSUELS DES PRIX AGRICOLES
(output et input)

TRENDS IN THE EC AGRICULTURAL PRICE INDICES (OUTPUT AND INPUT) IN THE FOURTH QUARTER OF 1988 1

Producer prices of agricultural products (output):

Real prices slightly down again

The average monthly index of producer prices of agricultural products (including fruit and vegetables) for the Community as a whole (EUR 10) rose in the fourth quarter of 1988 by 4.5% in nominal terms over the corresponding quarter in the previous year (see Table 1), which means that producer prices increased by much the same amount as in the third quarter. In real terms, though, prices were down again (-0.9%).

Following a general stabilization of real producer prices of *crop products* in the third quarter (-0.7%), the fourth quarter saw a fresh marked decline (-0.4%), with an above-average decline for fresh vegetables (-10.1%), fruit (-7.8%), flowers and ornamental plants (-5.7%) and cereals and rice (-4.9%). Prices were up, though, for seeds (+3.9%) and wine must/wine (+2.7%).

The producer prices for animals and animal products were up 1.9% in real terms in the fourth quarter of 1988, boosting the real price increase first noted in the previous quarter (+0.7%). This development was due largely to much higher prices for calves (+7.0%) and cattle excluding calves (+4.2%). After a long period of downward movements, pig prices remained rather stable (+0.2%). Prices for sheep and lambs (-3.8%) and poultry (-1.3%) were down compared to the corresponding period in 1987. This is true to an even larger extent for eggs, although the rate of decline was lower than in the previous three quarters. Producer prices for milk, on the other hand, were once again up (+3.0%) in real terms for the fourth quarter in succession.

At Member State level (see Table 2), the rates of change of nominal producer price indices for agricultural products as a whole range from between -1.4% (UK) to +15.2% (GR). In deflated form, the range is between -7.4% (UK) and +10.1% (IRL).

Purchase prices of goods and services for current consumption in agriculture (input I): Upward trend consolidated in both nominal and real terms

In the fourth quarter of 1988, the purchase prices of goods and services for current consumption in agriculture in the Community as a whole (EUR 10) were up in nominal terms by 5.2% compared with the same period in the previous year, i.e. almost one percentage point higher than in the third quarter of 1988 (+4.3%) (see Table 3).

This accelerating trend is also reflected by the rate of change in real purchase prices. Following a steady decline in the negative rates of change up to the middle of 1988, one observes a positive rate of change (+0.7%) for the third quarter of 1988, followed by +1.3% in the fourth quarter.

This is due mainly to the continued increase in real feedingstuffs prices (+5.9%; III/1988: +4.3%). Also prices for productive and breeding livestock were up above average (+3.0%). On the other hand, there was a decline in real prices for energy and lubricants (-7.6%), veterinary services (-3.4%), plant protection products (-2.8%), fertilizers (-2.4%), seeds and plants (-0.8%) and materials and small tools (-0.5%).

As expected, a comparison of the rates of change of nominal input prices between *Member States* (see Table 4) reveals a broad spectrum ranging from +1.2% (L) to +9.3% (UK). The rates of change of real input prices range from -6.9% (GR) to +4.7% (DK).

¹ This analysis is based on data which were available at the beginning of May 1989. Certain figures might have been updated in the meantime.

Purchase prices of goods and services contributing to agricultural investment (input II): Slight increase in real terms (+0.4%)

Compared with the same quarter in the previous year, the purchase prices of goods and services contributing to agricultural investment in the Community as a whole (EUR 10) rose by a nominal 5.3% in the fourth quarter of 1988 (III/1988: +5.2%) and by 0.4% in real terms (III/1988: +0.7%). A comparison of countries shows rates of change of deflated purchase prices ranging from -2.3% (GR) to +2.1% (NL).

Comparison of trends in output and input (I) prices:

Four countries with a positive and six countries with a negative effect on agricultural income Negative net price effect (1.5 percentage points) on average in the Community

In the Community as a whole (EUR 10) the deflated output price indices increased by 0.9% in the fourth quarter of 1988, while deflated input price indices increased by 1.3% over the same period. This combination of factors, both of which have a negative effect on agriculture, has to be viewed against the fact that purchases of goods and services for current consumption in the Community as a whole (EUR 10) account for only 45.3% in value terms of the overall sales of agricultural products (calculated with reference to the national farm concept). The result for the farmer is a negative effect on real agricultural income (in the sense here of gross value-added) of 1.5 percentage points. This represents a deterioration of the situation for the agricultural sector compared with the previous quarter (-0.2 percentage points).

A real decline in both output and input prices is revealed only for Italy. In the United Kingdom, output prices declined while input prices increased, with the opposite situation applying in Luxembourg and Greece (i.e. output prices up and input prices down). The other Member States reported increases in both output and input prices. Taking the value share of goods and services for current consumption in sales of agricultural products per Member State into account, the real price effect on agricultural income was positive for four of the ten Member States and negative for the other six. The table below shows the Member States in order of increasing difference between the two rates of change: change percentage of deflated output prices minus percentage of deflated input prices, taking into account the value share of purchases of goods and services for current consumption in sales of agricultural products in 1980.

| Country | Rates of change of real output prices (%) | Rates of change of real input I prices (%) | Input I as a share of output in 1980 | Corrected rates of change of real input I prices (%) (2×3) | Net price effect (points) (1 - 4) |
|---------|---|--|---|--|--|
| | 1 | 2 | 3 | 4 | 5 |
| UK | - 7.4 | +1.4 | 0.549 | +0.8 | -8.2 |
| ĎK | + 0.1 | +4.7 | 0.566 | +2.7 | -2.6 |
| ī" (| - 2.3 | -0.5 | 0.297 | -0.1 | -2.2 |
| NL | + 0.7 | +4.6 | 0.556 | +2.6 | - 1.9 |
| D | + 0.4 | +1.6 | 0.602 | +1.0 | -0.6 |
| | + 1.0 | +2.7 | 0.564 | +1.5 | -0.5 |
| B F | + 1.0 | +1.3 | 0.482 | +0.6 | +0.4 |
| i | + 2.1 | -0.8 | 0.412 | -0.3 | + 2.4 |
| GR | + 1.0 | -6.9 | 0.235 | -1.6 | +2.6 |
| IRL | + 10.1 | +2.8 | 0.452 | +1.3 | +8.8 |
| EUR 10 | - 0.9 | + 1.3 | 0.453 | +0.6 | - 1.5 |

Agricultural price trends in Spain

The monthly agricultural price indices for Spain currently available to Eurostat are not entirely compatible in terms of methodology with the first ten Member States. In the fourth quarter of 1988, the Spanish indices of the producer prices of agricultural products show a nominal 8.8% increase over the same period in 1987, with a 3.2% increase when the figures are deflated by the consumer price index. The input (I) price indices were up by a nominal 1.8% and down in real terms by 3.6%.

Technical note

The EC agricultural price indices (output and input) are available in Eurostat's Cronos data bank ('PRAG' domain) in both nominal and deflated form. By using deflated indices, it is possible to eliminate the distortions in the nominal indices caused by different inflation rates in the Member States. The nominal agricultural price indices are deflated by means of the consumer price index. The terms 'deflated' and 'real' are used synonymously.

Spain has been included in the agricultural price index system for the annual price indices, but not yet for the monthly price indices. The rates of change of the monthly agricultural price indices for Spain for the fourth quarter of 1988 are however given in a separate chapter. No agricultural price indices are yet available for Portugal.

ÉVOLUTION DES INDICES CE DES PRIX AGRICOLES (OUTPUT ET INPUT) AU COURS DU QUATRIÈME TRIMESTRE DE 1988 (1)

Prix à la production des produits agricoles (output): prix en valeur réelle à nouveau en léger recul

Au cours du quatrième trimestre de 1988, l'indice moyen mensuel des prix à la production des produits agricoles (y compris les fruits et légumes) a augmenté, en valeur nominale, de 4,5 % par rapport au même trimestre de l'année précédente dans l'ensemble de la Communauté (EUR 10) (voir tableau 1). Ainsi, l'augmentation des prix à la production est quasiment la même qu'au cours du troisième trimestre. En chiffres déflatés l'agriculture a dû, néanmoins, enregistrer un nouveau recul des prix à la production (-0.9 %).

Après une stabilité notable des prix à la production des *produits végétaux* en valeur réelle au cours du troisième trimestre (-0,7%), on a de nouveau constaté un net recul au cours du quatrième trimestre (-4,4%). Les prix des légumes frais (-10,1%), des fruits (-7,8%), des fleurs et plantes ornementales (-5,7%), des céréales et du riz (-4,9%) ont accusé une baisse nettement supérieure à la moyenne. En revanche, seuls les semences (+3,9%) et le moût de raisin/vin (+2,7%) ont enregistré une évolution positive.

Les prix à la production des animaux et des produits animaux ont augmenté, en valeur réelle, de 1,9 % au cours du quatrième trimestre de 1988, ce qui signifie un renforcement de l'augmentation des prix, en valeur réelle, amorcée au cours du trimestre précédent (+0,7%). Cette évolution a surtout été déterminée par des prix nettement plus élevés pour les veaux (+7,0%) et pour les bovins sans les veaux (+4,2%). Après une longue période de taux d'évolution négatifs, les prix des porcins sont restés stables, pour la première fois (+0,2%).

Par contre, les prix des ovins et agneaux (-3,8 %) et de la volaille (-1,3 %) ont diminué, par rapport à la même période de l'année précédente. Cela vaut, a fortiori, également pour les œufs, même si la baisse a été beaucoup plus faible qu'au cours des trois trimestres précédents. En revanche, les prix à la production du lait ont augmenté sensiblement, en valeur réelle (+3,0 %), pour le quatrième trimestre consécutif.

Dans les différents États membres (voir tableau 2), les taux de variation des indices nominaux des prix à la production des produits agricoles varient entre -1,4% (UK) et +15,2% (GR). Les taux de variation des indices de prix déflatés vont de -7,4% (UK) à +10,1% (IRL).

Prix d'achat des biens et des services de consommation courante de l'agriculture (input I):

l'augmentation s'est renforcée en valeur nominale et en valeur réelle

Au cours du quatrième trimestre de 1988, les prix d'achat des biens et services de consommation courante de l'agriculture ont augmenté de 5,2 % en valeur nominale, c'est-à-dire de près d'un point de pourcentage de plus qu'au cours du trimestre précédent (+4,3 %) (voir tableau 3), par rapport à la même période de 1987 dans l'ensemble de la Communauté (EUR 10). On retrouve également cette accélération de la hausse des prix dans l'évolution des taux de variation des prix d'achat en valeur réelle: les taux de variation négatifs ayant constamment diminué jusqu'au milieu de l'année 1988, on a, pour la première fois, constaté au cours du troisième trimestre 1988 un taux de nouveau positif (+0,7 %) qui a été suivi, au quatrième trimestre, par un taux de +1,3 %.

⁽¹⁾ Cette analyse est basée sur les données disponibles début mai 1989. Il est possible qu'une mise à jour ait eu lieu entre-temps.

Cette évolution est essentiellement due à la nouvelle augmentation des prix des aliments des animaux en valeur réelle (+5,9%; III/1988: +4,3%). De même, les prix des animaux d'élevage ont accusé une augmentation supérieure à la moyenne (+3,0%). Les prix de l'énergie et des lubrifiants (-7,6%), des services vétérinaires (-3,4%), des produits de protection des cultures (-2,8%), des engrais (-2,4%), des semences et plants (-0,8%) et du matériel et petit outillage (-0,5%) ont, en revanche, de nouveau diminué en valeur réelle.

Comme on pouvait s'y attendre, une comparaison des taux de variation des prix nominaux des input entre les États membres (voir tableau 4) fait apparaître une fourchette étendue qui va de +1,2% (L) à +9,3% (DK). Les taux de variation des prix des input en valeur réelle s'inscrivent dans une fourchette de -6,9% (GR) à +4,7% (DK).

Prix d'achat des biens et services concourant aux investissements de l'agriculture (input II): légère augmentation en valeur réelle (+0,4 %)

Dans l'ensemble de la Communauté (EUR 10), les prix d'achat des biens et services concourant aux investissements de l'agriculture ont augmenté, au cours du quatrième trimestre 1988, de 5,3% en valeur nominale (III/1988: +5,2%) et de 0,4% en valeur réelle (III/1988: +0,7%). Une comparaison entre les pays révèle que les taux de variation des prix d'achat déflatés vont de -2,3% (GR) à +2,1% (NL).

Comparaison de l'évolution des prix des output et des input (I): effet positif sur le revenu agricole dans quatre pays et effet négatif dans six pays; effet négatif des prix de 1,5 point de pourcentage en moyenne communautaire

La baisse de 0,9 % des indices de prix déflatés des output au cours du quatrième trimestre de 1988 dans l'ensemble de la Communauté (EUR 10) s'est accompagnée d'une hausse de 1,3 % des indices de prix déflatés des input I. On a aussi pu constater deux évolutions de prix défavorables pour l'agriculture, mais il faut néanmoins tenir compte du fait que le pourcentage en valeur représenté par les achats de biens et de services de consommation courante de l'agriculture dans les ventes de produits agricoles (selon le concept de ferme nationale) n'atteint que 45,3 % dans l'ensemble de la Communauté (EUR 10). Il en résulte un effet négatif des prix en valeur réelle sur l'évolution du revenu agricole (dans le sens de la valeur ajoutée brute) de 1,5 point de pourcentage. Cela signifie que la situation de l'agriculture s'est détériorée par rapport au trimestre précédent (-0,2 point de pourcentage).

Les prix des output et des input ont diminué en valeur réelle seulement en Italie. Au Royaume-Uni, les prix des output ont diminué et ceux des input I ont augmenté, tandis qu'au Luxembourg et en Grèce, l'évolution est précisément inverse (augmentation des prix des output et diminution des prix des input). Dans les autres États membres, les prix des output et des input ont augmenté. Si l'on tient compte du pourcentage représenté par les biens et les services de consommation courante de l'agriculture dans les ventes des produits agricoles des différents États membres, quatre des dix États membres couverts accusent un effet positif et six États membres, un effet négatif en valeur réelle sur l'évolution du revenu de l'agriculture. Dans le tableau ci-après, les États membres sont classés dans l'ordre croissant de l'écart entre les deux taux de variation: taux de variation des prix des output déflatés,

compte tenu des différents pourcentages en valeur représentés par les achats des biens et services de consommation courante de l'agriculture dans les ventes de produits agricoles en 1980:

| Pays | Taux de variation des prix des output en valeur réelle en % | Taux de variation des prix des input I en valeur réelle en % | Part de l'input I dans l'output en 1980 | Taux de variation corrigé des input I en % (2×3) | Effet net des prix (points) (1-4) |
|--------|--|---|---|---|--|
| | 1 | 2 | 3 | 4 | 5 |
| UK | - 7,4 | +1,4 | 0,549 | +0,8 | -8,2 |
| DK | + 0,1 | +4,7 | 0,566 | +2,7 | -2,6 |
| 1 | - 2,3 | -0,5 | 0,297 | -0,1 | -2,2 |
| NL | + 0,7 | +4,6 | 0,556 | +2,6 | - 1,9 |
| D | + 0,4 | +1,6 | 0,602 | +1,0 | -0,6 |
| В | + 1,0 | +2,7 | 0,564 | +1,5 | -0,5 |
| F | + 1,0 | +1,3 | 0,482 | +0,6 | +0,4 |
| L | + 2,1 | -0,8 | 0,412 | -0,3 | +2,4 |
| GR | + 1,0 | -6,9 | 0,235 | -1,6 | +2,6 |
| IRL | + 10,1 | +2,8 | 0,452 | +1,3 | + 8,8 |
| EUR 10 | - 0,9 | +1,3 | 0,453 | +0,6 | – 1,5 |

Évolution des prix agricoles en Espagne

D'un point de vue méthodologique, les indices mensuels des prix agricoles de l'Espagne, dont l'Eurostat dispose actuellement, ne sont pas tout à fait comparables aux données afférentes à l'ancienne Communauté des Dix. Pour le quatrième trimestre de 1988, les indices espagnols des prix à la production des produits agricoles font ressortir, par rapport à la période correspondante de l'année précédente, une augmentation de 8,8 % en valeur nominale. Après la déflation par l'indice des prix à la consommation, l'augmentation se chiffre à 3,2 %. Les indices des prix des input (I) ont augmenté de 1,8 % en valeur nominale et diminué de 3,6 % en valeur réelle.

Remarque technique

Les indices CE des prix agricoles (output et input) sont disponibles dans la banque de données Cronos de l'Eurostat (domaine «PRAG») sous une forme à la fois nominale et déflatée. L'utilisation d'indices CE des prix agricoles déflatés permet d'éliminer les distorsions existantes dans les indices nominaux en raison des taux d'inflation différents dans les États membres de la Communauté. La déflation des indices de prix agricoles nominaux s'effectue à l'aide de l'indice des prix à la consommation. Les mots «déflaté» et «réel» sont employés comme synonymes.

Pour ce qui est des indices de prix annuels, l'Espagne a pu, entre-temps, être incluse dans le système des indices CE des prix agricoles, mais il n'en va pas de même pour les indices de prix mensuels. Toutefois, les taux de variation des indices nationaux mensuels des prix agricoles de l'Espagne, au cours du quatrième trimestre de 1988, font l'objet d'un chapitre distinct. Pour le Portugal, on ne dispose pas encore d'indices des prix agricoles.

Tab. 1 EC indices of producer prices of agricultural products: Rates of change of the price indices for EUR 10 (in %) (¹) Indices CE des prix à la production des produits agricoles: taux de variation des indices des prix pour EUR 10 (en %) (¹)

| | 10/87-12/87 | 01/88-03/88 | 04/88-06/88 | 07/88-09/88 | 10/88-12/88 |
|---|----------------|--------------|----------------|--------------|-------------|
| | 10/86-12/86 | 01/87-03/87 | 04/87-06/87 | 07/87-09/87 | 10/87-12/87 |
| Nominal Indic | ces / Indices | nominaux | | | |
| Total | 2,3 | 1,0 | -0,5 | 5,3 | 4,5 |
| Crop products / Produits végétaux | 3,4 | 0,4 | -3,2 | 6,1 | 2,8 |
| Cereals and rice / Céréales et riz | -3,1 | -4,2 | -7,0 | -1,4 | 0,7 |
| Root crops / Plantes sarclées | -4,0 | -9,4 | -6,2 | 9,5 | 6,2 |
| Fruit / Fruits | 2,1 | 24,9 | -2,7 | 14,2 | -1,4 |
| Fresh vegetables / Légumes frais | 24,7 | - 4,1 | -3,4 | 10,5 | 2,0 |
| Wine must or wine / Moût ou vin | -0,8 | 1,2 | 2,5 | 3,1 | 7,7 |
| Olives and olive oil / Olives et huile d'olive | 3,0 | - 1,6 | -0,7 | 2,2 | 7,2 |
| Seeds / Semences | -4,5 | -5,6 | -3,5 | - 2,8 | 7,8 |
| Flowers etc. / Fleurs, etc. | 11,9 | 0,5 | - 1,6 | 10,4 | -0,1 |
| Other crop products / Autres prod. végétaux Animais & animai products / | 0,1 | -1,2 | 0,5 | 7,2 | 4,5 |
| Animaux et produits animaux | 1,3 | 1,5 | 2,2 | 4,5 | 6,1 |
| Animals / Animaux | 0,6 | 1,6 | 2,4 | 4,3 | 6,6 |
| Calves / Veaux | 5,1 | 4,7 | 9,1 | 10,3 | 12,3 |
| Cattle excl. calves / Bovins sans veaux | 2,8 | 4,0 | 5,9 | 7,0 | 8,2 |
| Pigs / Porcs | -5,4 | -4,0 | -5,3 | -1,1 | 3,6 |
| Sheep and lambs / Moutons et agneaux | 11,9 | 8,6 | 0,9 | 2,0 | 4,4 |
| Poultry / Volailles | -2,5 | 0,4 | 5,4 | 5,3 | 4,3 |
| Other animals / Autres animaux | 8,4 | 2,9 | -0,2 | 1,0 | 8,7 |
| Milk / Lait | 2,0 | 3,6 | 5,1 | 6,5 | 6,4 |
| Eggs / Œufs | 3,7 | - 12,4 | - 19,4 | -7,5 | -1,3 |
| Other animal products / Autres prod. animaux | 1,9 | 5,2 | 10,3 | 9,3 | 9,7 |
| Deflated ind | ices / Indices | déflatés | | | |
| Total | -2,1 | -3,2 | - 4,5 | 0,1 | -0,9 |
| Crop products / Produits végétaux | -1,4 | - 4,6 | – 7,8 | -0,7 | - 4,4 |
| Cereals and rice / Céréales et riz | -7,8 | -8,6 | -11,5 | -6,4 | -4,9 |
| Root crops / Plantes sarclées | -8,3 | 13,0 | -9,9 | 2,6 | -0,2 |
| Fruit / Fruits | -4,0 | 18,4 | -7,2 | 6,9 | -7,8 |
| Fresh vegetables / Légumes frais | 25,0 | -7,1 | -6,7 | 0,1 | - 10,1 |
| Wine must or wine / Moût ou vin | -5,6 | -3,4 | -1,9 | -1,3 | 2,7 |
| Olives and olive oil / Olives et huile d'olive | -6,4 | -10,9 | -9,7 | -6,6 | -1,5 |
| Seeds / Semences | -9,5 | - 10,0 | -8,2 | -6,6 | 3,9 |
| Flowers etc. / Fleurs, etc. | 8,4 | -2,1 | -3,8 | 5,3 | -5,7 |
| Other crop products / Autres prod. végétaux | - 10,7 | - 10,4 | -8,8 | - 1,7 | - 4,0 |
| Animals & animal products / | | | | | ١ |
| Animaux et produits animaux | -2,6 | -2,1 | -1,6 | 0,7 | 1,9 |
| Animals / Animaux | -3,5 | -2,3 | -1,6 | 0,1 | 2,0 |
| Calves / Veaux | 1,1 | 0,8 | 5,3 | 5,8 3,6 | 7,0 |
| Cattle excl. calves / Bovins sans veaux | -0,3 -8.6 | 1,5 | 2,8 -8,9 | -4,7 | 4,2 0,2 |
| Pigs / Porcs Sheep and lambs / Moutons et agneaux | -8,6 | -7,5 1,0 | - 6,9 - 4,6 | -4,7 -4,2 | -3,8 |
| • | 2,3 -7,0 | - 4,1 | 0,1 | -4,2 -0,1 | -1,3 |
| Poultry / Volailles Other animals / Autres animaly | -7,0 -0,5 | -4,1 -4,4 | -5,9 | -5,1 -5,4 | 0,8 |
| Other animals / Autres animaux Milk / Lait | - 1,3 | 0,6 | 2,0 | 3,3 | 3,0 |
| Eggs / Œufs | - 1,3 - 1,3 | - 16,9 | - 24,7 | - 12,0 | -6,3 |
| Other animal products / Autres prod. animaux | - 4,5 | -1,2 | 2,2 | 0,4 | -0,6 |
| Other animal products / Autres prod. animaux | -4,5 | - 1,2 | | J 0,4 | |

⁽¹⁾ On the base l sur la base 1980 = 100.

Tab. 2 EC indices of producer prices of agricultural products: Rates of change of the price indices by Member State (in %) (1) Indices CE des prix à la production des produits agricoles: taux de variation des indices des prix par État membre (en %) (1)

| | | | D | F | ı | NL | В | L | UK | IRL | DK | GR | EUR 10 |
|-------------------|--------------------------------------|----------------------|------------------------------|-------------------------------|------------------------------|----------------------------|------------------------------|-----------------------------|--------------------------------|---------------------------------|------------------------------|------------------------------|------------------------------|
| Tatal | Nominal indices Indices nominaux | a) b) c) d) | -0,4 -3,2 1,3 1,9 | -4,4 -2,0 2,7 4,0 | 2,1 -0,9 3,7 2,7 | -0,1 -1,8 4,4 1,5 | -2,3 -1,9 0,2 2,6 | 2,1 0,9 2,2 4,2 | 0,7 -1,0 2,6 -1,4 | 4,2 8,6 12,0 13,1 | 1,3 2,3 1,8 4,6 | 9,4 4,5 17,0 15,2 | 1,0 -0,5 5,3 4,5 |
| Total | Deflated indices Indices déflatés | a) b) c) d) | -1,3 -4,2 0,1 0,4 | -6,6 -4,4 -0,1 1,0 | -2,9 -5,6 -1,2 -2,3 | -0,9 -2,7 3,3 0,7 | -3,2 -2,9 -0,9 1,0 | 11,5 -0,4 0,3 2,1 | -2,6 -5,0 -2,7 -7,4 | 2,2 6,6 9,7 10,1 | -3,3 -2,2 -2,5 0,1 | -3,7 -7,1 2,7 1,0 | -3,2 -4,5 0,1 -0,9 |
| rop products | Nominal indices Indices nominaux | a) b) c) d) | 2,4 -5,4 -1,8 -6,2 | -9,7 -5,7 1,9 2,2 | 3,3 -2,7 4,3 1,8 | 2,0 -3,7 1,1 -8,6 | 0,7 1,5 -3,0 -5,2 | -3,0 -3,0 -2,7 0,3 | -5,1 -9,3 -3,1 -10,3 | 13,5 -13,6 1,3 4,3 | -1,0 -3,8 -5,2 -2,9 | 9,2 3,4 21,3 16,1 | 0,4 -3,2 6,1 2,8 |
| Produits végétaux | Deflated indices Indices déflatés | a) b) c) d) | 1,5 -6,3 2,9 7,6 | -11,9 -8,0 -0,9 -9,8 | -1,7 -7,4 -0,7 -3,2 | -1,2 4,5 0,1 -9,3 | -0,3 -4,2 -4,0 -6,7 | -3,6 13,0 4,5 -1,7 | -8,2 -15,2 -8,1 -15,8 | - 15,1 - 8,0 - 0,8 1,5 | -5,5 -8,0 -9,2 -7,1 | -3,9 -8,0 6,4 1,8 | -4,6 -7,8 -0,7 -4,4 |
| Animal products | Nominal Indices Indices nominaux | a) b) c) d) | -1,7 -2,2 2,5 5,4 | 0,5 -1,5 3,4 5,5 | 0,4 1,9 2,9 4,1 | -1,4 -0,7 6,1 7,7 | -3,7 -3,7 1,6 6,5 | 2,7 1,3 2,7 4,6 | 3,9 3,9 5,5 3,3 | 6,9 12,2 13,5 14,3 | 2,2 4,9 4,5 7,6 | 9,8 6,8 8,3 13,1 | 1,5 2,2 4,5 6,1 |
| Produits animaux | Deflated indices Indices déflatés | a) b) c) d) | - 2,5 - 3,3 1,3 3,8 | - 1,8 - 1,1 0,5 2,4 | -4,5 -3,0 -2,0 -0,9 | -2,1 -1,6 4,9 6,8 | -4,7 -4,7 0,5 4,8 | 2,0 0,1 0,9 2,5 | 0,5 -0,3 0,0 -3,0 | 4,9 10,1 11,1 11,3 | -2,5 0,3 0,1 3,0 | -3,3 -5,0 -5,0 -0,8 | -2,1 -1,6 0,7 1,9 |

(1) On the base / sur la base 1980 = 100
$$a = \frac{01/88-03/88}{01/87-03/87} b = \frac{04/88-06/88}{04/87-06/87} c = \frac{07/88-09/88}{97/87-09/87} d = \frac{10/88-12/88}{10/87-12/87}$$

Tab. 3 EC Indices of purchase prices of the means of agricultural production: Rates of change of the price indices for EUR 10 (in %) (¹) indices CE des prix d'achat des moyens de production agricoles: taux de variation des indices des prix pour EUR 10 (en %) (¹)

| | 10/87-12/87 | 01/88-03/88 | 04/88-06/88 | 07/88-09/88 | 10/88-12/88 |
|--|--------------|-------------|-------------|----------------|--------------|
| | 10/86-12/86 | 01/87-03/87 | 04/87-06/87 | 07/87-09/87 | 10/87-12/87 |
| Nominal indice | s / Indices | nominaux | | | |
| 01 Goods & serv. currently cons. in agricult./ | | | | | |
| Biens et serv. de cons. courante de l'agric. | 1,1 | 1,0 | 1,9 | 4,3 | 5,2 |
| 1. Seeds / Semences | - 1,9 | -3,8 | -4,3 | -3,14 | 3,1 |
| 2. Animals for rearing / Animaux d'élevage | 3,4 | 2,2 | 2,4 | 4,5 | 8,4 |
| 3. Energy / Énergie | 6,3 | -0,3 | 0,1 | -1,9 | -3,2 |
| 4. Fertilizers / Engrais | 0,5 | 3,0 | 2,5 | 1,6 | 1,1 |
| 5. Plant protection products / | | 0,0 | _,_ | ,,0 | •,• |
| Produits de protection des cultures | 2,0 | 1,8 | 1,0 | 1,0 | 1,2 |
| 6. Animal feeding stuffs / Alim. des animaux | -1,9 | -0,7 | 1,6 | 7,8 | 9,6 |
| 7. Small tools / Petit outillage | 3,9 | 3,7 | 3,4 | 7,6 3,3 | |
| 8. Maintenance and repair of plant / | 0,3 | 5,7 | 3,4 | 3,3 | 3,6 |
| Entretien et réparation du matériel | 7,3 | 5,5 | 5,5 | 5.0 | |
| Maintenance and repair of buildings / | ',5 | 5,5 | 5,5 | 5,3 | 5,1 |
| Entretien et réparat. des bâtim. d'expl. | 1 45 | 45 | 4.0 | 4.5 | 4.0 |
| 10. Veterinary services / Serv. vétérinaires | 4,5 | 4,5 | 4,2 | 4,5 | 4,9 |
| | 3,4 | 3,7 | 3,5 | 1,7 | -0,1 |
| 11. General expenses / Frais généraux | 4,1 | 3,5 | 3,5 | 3,7 | 3,8 |
| 02 Goods & serv. contr. to agricult. investm./ | | | | | |
| Blens et serv. conc. aux invest. de l'agric. | 4,4 | 5,4 | 5,1 | 5,2 | 5,3 |
| 12. Machinery / Machines | 4,2 | 5,2 | 4,8 | · 4,7 | 5,2 |
| 13. Buildings / Ouvrages | 4,9 | 5,8 | 5,7 | 6,1 | 5,5 |
| Deflated indice | es / Indices | déflatés | | | |
| 01 Goods & serv. currently cons. in agricult./ | | · | | | |
| Biens et serv. de cons. courante de l'agric. | -2,8 | -2,4 | -1,5 | 0,7 | 1,3 |
| 1. Seeds / Semences | -5,3 | -6,5 | -7,2 | -6,5 | -0,8 |
| 2. Animals for rearing / Animaux d'élevage | -1,1 | -1,7 | -1,7 | 0,1 | -0,6 3,0 |
| 3. Energy / Énergie | 3,5 | -3,4 | -3,1 | -5,7 | |
| 4. Fertilizers / Engrais | -3,8 | -0,4 | - 1,3 | - 5,7 - 1,9 | -7,6 -2,4 |
| 5. Plant protection products / | -0,0 | - 0,0 | - 1,5 | - 1,9 | -2,4 |
| Produits de protection des cultures | 1,6 | - 1,5 | -2,3 | 0.7 | 0.0 |
| 6. Animal feeding stuffs / Alim. des animaux | 5,9 | 6,2 | | -2,7 | -2,8 |
| 7. Small tools / Petit outillage | 0,0 | 0,2 | -4,6 | -2,1 | 4,3 |
| 8. Maintenance and repair of plant / | 0,0 | 0,6 | 0,2 | -0,4 | -0,5 |
| Entretien et réparation du matériel | | | 00 | | |
| Maintenance and repair of buildings / | 3,4 | 2,2 | 2,2 | 1,6 | 1,1 |
| | | , , | | | |
| Entretien et réparat. des bâtim. d'expl. | 1,1 | 1,7 | 1,1 | 0,9 | 0,9 |
| 10. Veterinary services / Serv. vétérinaires | 0,1 | 0,9 | 0,5 | - 1,5 | -3,4 |
| 11. General expenses / Frais généraux | 0,9 | 0,9 | 0,7 | 0,5 | 0,3 |
| 02 Goods & serv. contr. to agricult. investm./ | [| , _ | | | |
| Biens et serv. conc. aux Invest. de l'agric. | -0,1 | 1,3 | 0,9 | 0,7 | 0,4 |
| | -0,2 | 1,2 | 0,7 | 0,4 | 0,3 |
| 12. Machinery / Machines 13. Buildings / Ouvrages | 0,2 | 1,5 | 1,3 | 1,5 | 0,0 |

⁽¹⁾ On the base / sur la base 1980 = 100.

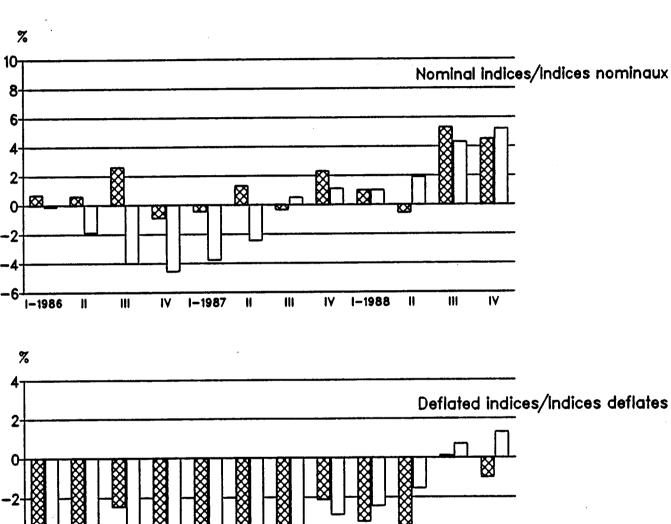
Tab. 4 EC Indices of purchase prices of the means of agricultural production: Rates of change of the price indices by Member State (in %) (1) indices CE des prix d'achat des moyens de production agricoles: taux de variation des indices des prix par État membre (en %) (1)

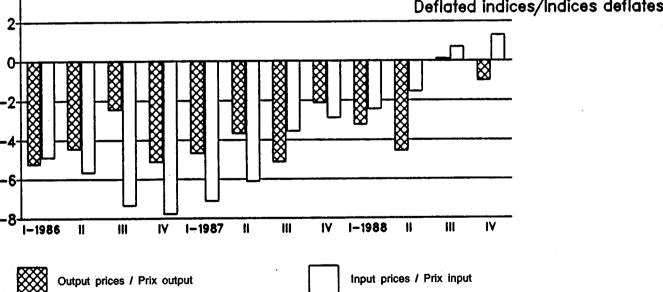
| | | | · | . " | | | | | | | | | |
|--|--------------------------------------|----------------------|-----------------------------|----------------------------|------------------------------|----------------------------|-----------------------------|------------------------------|-------------------------------|------------------------------|----------------------------|------------------------------|----------------------------|
| | | | D. | F | ı | NL | В | L | UK | IRL | DK | GR | EUR 10 |
| Goods and services currently consumed in agriculture / | Nominal indices Indices nominaux | a) b) c) d) | -2,3 -0,7 2,2 3,1 | 0,5 1,4 3,1 4,3 | 1,5 2,5 4,2 4,5 | - 1,1 1,8 5,5 5,4 | -2,4 -1,0 2,4 4,3 | 0,6 0,1 0,4 1,2 | 2,6 2,8 7,3 8,0 | 1,0 1,4 3,7 5,6 | 0,8 3,7 7,0 9,3 | 9,0 6,8 5,6 6,2 | 1,0 1,9 4,3 5,2 |
| Biens et services de consommation courante de l'agriculture | Deflated indices Indices déflatés | a) b) c) d) | -3,1 -1,8 1,0 1,6 | -1,9 -1,1 0,2 1,3 | -3,4 -2,4 -0,7 -0,5 | -1,9 0,9 4,4 4,6 | -3,4 -2,0 1,3 2,7 | -0,1 -1,2 -1,5 -0,8 | -0,7 -1,4 1,8 1,4 | - 1,0 - 0,5 1,6 2,8 | -3,8 -0,9 2,5 4,7 | -4,0 -5,0 -7,4 -6,9 | -2,4 -1,5 0,7 1,3 |
| f which / dont: nimal feedingstuffs / | Nominal indices Indices nominaux | a) b) c) d) | -5,6 -2,1 6,9 -6,2 | -0,7 2,1 9,5 2,2 | 1,5 3,5 6,0 1,8 | -5,5 1,2 9,1 -8,6 | -4,0 -0,7 5,0 -5,2 | -3,2 -2,1 1,0 0,3 | -0,5 -0,2 10,9 -10,3 | -2,4 -0,9 6,1 4,3 | -2,9 2,4 8,7 -2,9 | 8,2 5,3 6,3 16,1 | -0,7 1,6 7,8 2,8 |
| Animai reedingstuffs / Aliments pour animaux | Deflated indices Indices déflatés | a) b) c) d) | -6,4 -3,2 5,7 8,7 | -3,0 -0,4 6,5 8,5 | -3,5 -1,5 1,0 0,8 | -6,3 0,2 7,9 10,7 | -4,9 -1,7 3,9 4,7 | -3,9 -3,3 -0,8 -0,1 | -3,7 -4,2 5,2 5,4 | -4,2 -2,7 3,9 7,4 | -7,3 -2,1 4,1 9,2 | -4,8 -6,3 -6,8 -4,9 | -4,6 -2,1 4,3 5,9 |
| Goods and services contributing to agri- cultural investment / | Nominal indices Indices nominaux | a) b) c) d) | 2,1 2,1 2,2 2,2 | 3,5 3,2 3,0 2,4 | 7,2 6,1 6,3 6,1 | 3,0 3,0 3,0 3,0 | 1,7 2,2 3,0 3,5 | 1,3 1,4 1,5 1,4 | 6,0 6,2 6,2 5,8 | 3,1 3,5 4,1 4,0 | 6,0 5,6 6,0 6,1 | 8,2 8,5 9,1 11,4 | 5,4 5,1 5,2 5,3 |
| ultural investment / ilens et services oncourant aux inves- ssements de l'agri- ulture | Deflated indices Indices déflatés | a) b) c) d) | 1,2 1,0 1,0 0,7 | 1,1 0,7 0,1 0,5 | 1,9 1,1 1,2 1,0 | 2,2 2,0 1,8 2,1 | 0,7 1,2 2,0 1,9 | 0,6 0,1 -0,4 -0,5 | 2,6 1,9 0,7 -0,7 | 1,1 1,6 1,9 1,3 | 1,2 1,0 1,5 1,6 | -4,8 -3,5 -4,3 -2,3 | 1,3 0,9 0,7 0,4 |

(1) On the base / sur la base 1980 = 100 $a = \frac{01/88-03/88}{01/87-03/87} b = \frac{04/88-06/88}{04/87-06/87} c = \frac{07/88-09/88}{97/87-09/87} d = \frac{10/88-12/88}{10/87-12/87}$

TRENDS IN THE EC AGRICULTURAL PRICE INDICES (OUTPUT AND INPUT) 4th quarter 1988 ÉVOLUTION DES INDICES CE DES PRIX AGRICOLES (OUTPUT ET INPUT) 4º trimestre 1988

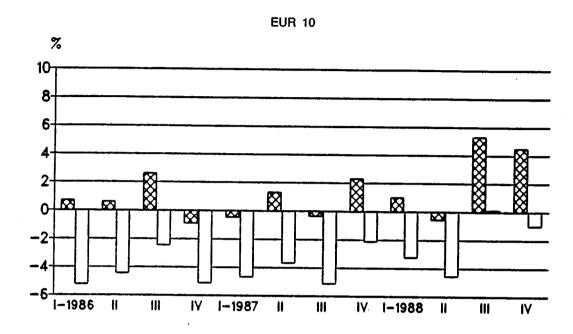
Rates of change over 12 months of the agricultural price indices Taux de variation en 12 mois des indices des prix agricoles **EUR 10**





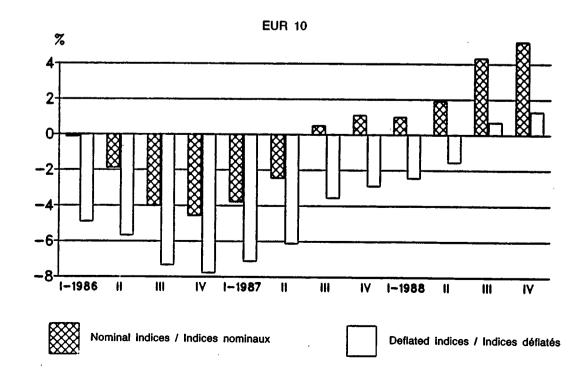
EC indices of producer prices of agricultural products: Rates of change of the price indices

Indices CE des prix à la production des produits agricoles: taux de variation des indices des prix



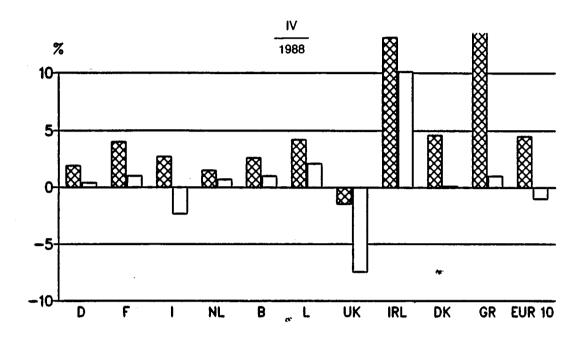
EC indices of purchase prices of goods and services currently consumed in agriculture:
Rates of change of the price indices

Indices CE des prix d'achat des biens et services de consommation courante de l'agriculture: taux de variation des indices des prix



EC indices of producer prices of agricultural products: Rates of change of the price indices by Member State

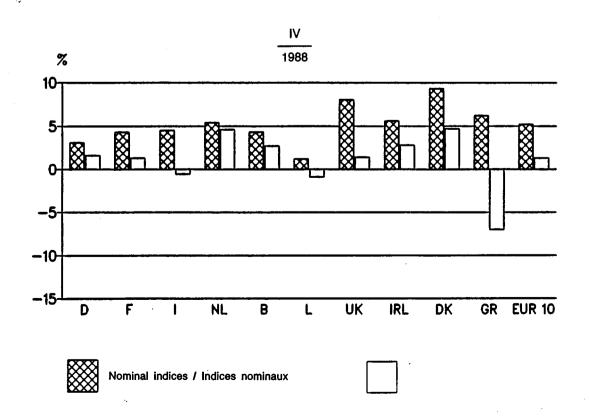
Indices CE des prix à la production des produits agricoles: taux de variation des indices des prix par État membre



EC indices of purchase prices of goods and services currently consumed in agriculture:


Rates of change of the price indices by Member State

Indices CE des prix d'achat des biens et services de consommation courante de l'agriculture: taux de variation des indices des prix par État membre



| | | | · | |
|--|--|--|---|--|
| | | | | |

EC INDICES OF PRODUCER PRICES
OF AGRICULTURAL PRODUCTS
INDICES CE DES PRIX A LA PRODUCTION
DES PRODUITS AGRICOLES



1980 = 100 EXCLUDING VAT

BR DEUTSCHLAND

| | EXCLUDING VAT | | | | · | • | JII DE | .0,00 | | | | | | | TVA EXCLUE | |
|--|---|---|---|---|---|---|--|---|---|--|--|--|--|---|---|--|
| | | 1987 | 1988 | | | | | | | | | | | | | |
| | | D | J | F | М | A | М | J | J | A | s | 0 | N | Đ | | |
| 0 | TOTAL | 97,2 | 95,3 | 94,8 | 94,4 | 92,2 | 90,8 | 92,7 | 93,3 | 93,3 | 96,0 | 96,7 | 98,1 | 99,1 | TOTAL | 0 |
| (0) | TOTAL (excl. fruit and vegetables) | 95,2 | 93,2 | 92,5 | 92,4 | 90,7 | 90,3 | 92,2 | 92,4 | 92,8 | 95,4 | 96,4 | 97,8 | 98,8 | TOTAL (sans fruits et légumes) | (0) |
| 1 | CROP PRODUCTS | 101,0 | 101,7 | 102,2 | 101,1 | 98,6 | 94,7 | 95,8 | 95,7 | 92,4 | 92,5 | 92,2 | 92,8 | 93,8 | PRODUITS VÉGÉTAUX | 1 |
| (1) | CROP PRODUCTS (excl. fruit and vegetables) | 94,3 | 94,6 | 94,2 | 94,2 | 93,9 | 93,3 | 94,1 | 92,6 | 90,3 | 89,7 | 90,2 | 91,0 | 92,2 | PRODUITS VÉGÉTAUX (sans fruits et légumes) | (1) |
| 11 11A 11B 11C 11D 11E 11F | Cereals and rice Soft wheat Durum wheat Feeding barley Malting barley Oats Grain-malze | 84,1 81,1 83,4 100,6 95,1 83,6 | 85,5 82,5 84,6 103,1 96,2 85,0 | 85,8 82,5 85,2 104,9 95,3 84,6 | 85,9 82,5 85,4 105,7 92,9 84,1 | 85,7 82,2 85,7 105,8 92,1 83,8 | 85,8 82,2 - 86,2 105,7 91,4 84,1 | 85,1 81,5 85,4 105,2 89,9 84,1 | 83,4 80,3 81,8 103,7 88,0 84,1 | 79,3 75,7 78,3 97,0 84,7 83,9 | 78,1° 74,9 - 78,2 92,3 80,7 81,7 | 78,2 75,5 78,6 90,5 81,0 76,0 | 78,9 76,5 79,8 89,7 81,5 72,7 | 79,9 78,0 - 81,1 87,7 81,8 73,8 | Céréales et riz Bié tendre Bié dur Orge fourragère Orge de brasserie Avolne Mais-grain | 11 11A 11B 11C 11D 11E 11F |
| 11G 11H | Paddy rice Others | 80,7 | 81,9 | 82,2 | 82,5 | 82,5 | 82,6 | 82,0 | 81,0 | 78,3 | 78,1 | 78,3 | 79,2 | 80,5 | Riz non décortiqué Autres | 11G 11H |
| 12 12A 12A1 12A2 12B 12C | | 98,7 79,1 - - 104,9 97,5 | 98,0 75,9 - - 104,9 97,5 | 97,2 72,5 - 104,9 97,5 | 96,7 70,1 - 104,9 97,5 | 96,5 69,2 - 104,9 97,5 | 95,7 65,9 - - 104,9 97,5 | 104,2 103,2 - 104,9 97,5 | 104,4 108,5 - 103,8 93,6 | 102,1 98,5 - 103,8 93,6 | 100,3 90,5 103,8 93,6 | 99,0 84,8 - 103,8 93,6 | 99,4 86,4 103,8 93,6 | 99,5 87,1 103,8 93,6 | Plantes sarciées Pommes de terre de consommation Pommes de terre hâtives Autres pommes de terre Betteraves sucrières Autres | 12 12A 12A1 12A2 12B 12C |
| 13 13A 13B 13B1 13B2 | | 167,1 167,1 - - | 180,4 180,4 - - | 196,3 196,3 - | 177,3 177,3 - - | 137,4 137,4 | 100,4 100,4 - - | 96,4 96,4 - - | 126,0 126,0 - | 126,2 126,2 - | 133,3 133,3 | 120,0 120,0 - | 120,9 120,9 - - | 124,0 124,0 - | Fruits Fruits frais Fruits secs Fruits à coque Fruits séchés | 13 13A 13B 13B1 13B2 |
| 14 | Fresh vegetables | 123,6 | 113,3 | 107,1 | 112,0 | 124,9 | 110,1 | 124,1 | 105,9 | 81,2 | 83,2 | 86,8 | 84,0 | 79,0 | Légumes trais | 14 |
| 15 15A 15B 15B1 15B2 | Wine must/Wine Wine must Wine Table wine Quality wine | 75,1 75,1 - - | 75,1 75,1 • | 75,1 75,1 - | 75,1 75,1 - | 75,† 75,† | 75,1 75,1 - | 75,1 75,1 - | 75,1 75,1 | 75,1 75,1 | 75,1 75,1 - | 79,0 79,0 - - | 79,0 79,0 - - | 79,0 79,0 - - | Moût/vin Moût Vin Vin de table Vin de qualité | 15 15A 15B 15B1 15B2 |
| 16 | Olives and oilve oil | | - | • | - | - | - | • | • | • | • | • | • | • | Olives et hulle d'olive | 16 |
| 17 | Seeds | 93,5 | 95,2 | 95,2 | 96,5 | 96,4 | 96,4 | 96,4 | 96,4 | 96,0 | 93,7 | 93,8 | 93,6 | 94,0 | Semences | 17 |
| 18 19 19A 19B | Flowers, ornamental plants and tree- nursery products Other crop products Pulses Ollseeds | 121,7 89,5 | 120,8 89,7 | 119,1 89,9 | 119,5 89,7 | 118,5 89,8 | 116,1 89,8 | 111,6 89,8 | 107,8 89,1 | 107,5 88,1 | 108,7 | 110,6 89,9 | 90,3 | 116,6 90,8 | Fleurs, plantes omementales et produits de pépinière Autres produits végétaux Légumes secs | 18 19 19A |
| 19C 19D 19E | Raw tobacco Cotton Others | 82,4 103,0 - 96,5 | 82,9 103,0 96,5 | 83,2 103,0 96,5 | 82,9 103,0 96,5 | 83,0 103,0 96,5 | 83,0 103,0 96,5 | 83,0 103,0 96,5 | 81,8 103,0 96,5 | 79,9 103,0 96,5 | 81,9 103,0 96,1 | 83,4 103,0 96,1 | 84,2 103,0 - 96,1 | 85,2 103,0 - 96,1 | Graines oléagineuses Tabac brut Coton Autres | 19B 19C 19D 19E |

| | 1980 = 100 EXCLUDING VAT | | | | | E | BR DE | UTSCI | HLANI |) | | | | | 1980 = 100 TVA EXCLUE | |
|--|--|---|---|--|--|--|---|---|---|---|---|--|--|--|--|--|
| | | 1987 | 1988 | • | | | | | | | | | | | | |
| | | D | J | F | М | A | M | J | J | A | s | 0 | N | D | | |
| 20 | ANIMALS AND ANIMAL PRODUCTS | 95,6 | 92,7 | 91,8 | 91,7 | 89,5 | 89,2 | 91,5 | 92,4 | 93,7 | 97,4 | 98,6 | 100,3 | 101,2 | ANIMAUX ET PRODUITS ANIMAUX | 20 |
| 21 | Animals (for slaughter and export) | 84,7 | 82,9 | 82,0 | 81,8 | 79,7 | 80,6 | 83,3 | 83,2 | 82,9 | 85,8 | 85,6 | 87,0 | 88,8 | Animaux (boucherie et exportation) | 21 |
| 21A 21B 21C 21D 21E 21E1 21E2 21F | Caives Cattle excluding caives Pigs Sheep and lambs Poultry Chickens Other poultry Other animals | 109,7 92,0 75,7 93,7 93,8 95,3 90,9 | 109,8 91,5 72,5 97,4 92,4 93,9 89,6 | 108,5 91,6 70,6 102,7 92,7 93,9 90,6 | 109,1 91,0 70,8 108,9 92,3 93,4 90,2 | 106,6 89,8 67,7 107,3 91,3 92,8 88,5 | 107,5 89,8 69,6 99,4 90,1 92,2 86,2 | 107,9 91,3 73,9 97,3 90,0 92,2 65,9 | 108,5 91,6 73,3 97,5 90,3 92,7 86,0 | 107,8 89,8 74,4 98,3 90,3 92,9 85,6 | 105,6 94,5 76,1 98,6 92,0 94,2 87,8 | 103,9 94,3 76,1 101,6 91,7 94,1 87,4 | 108,8 94,9 78,0 101,7 91,7 94,1 87,4 | 117,9 94,5 81,3 101,7 92,5 93,9 89,8 | Veaux Bovins sans veaux Porcs Moutons et agneaux Volailles Poulets Autres volailles Autres animaux | 21A 21B 21C 21D 21E 21E1 21E2 21F |
| 22 22A 22B | Milk Cow's milk Other milk | 113,8 113,8 | 110,0 110,0 - | 109,5 109,5 | 109,3 109,3 | 108,2 108,2 | 107,5 107,5 | 108,9 108,9 | 111,5 111,5 | 114,8 114,8 | 119,0 119,0 | 121,9 121,9 | 123,6 123,6 | 122,9 122,9 | Lait Lait de vache Autres laits | 22 22A 22B |
| 23 | Eggs | 85,9 | 78,5 | 75,5 | 76,0 | 66,6 | 56,5 | 60,4 | 60,5 | 65,1 | 74,4 | 77,9 | 82,5 | 85,3 | Œufs | 23 |
| 24 | Other animal products | 132,3 | 132,4 | 132,5 | 132,4 | 132,4 | 132,0 | 132,3 | 132,3 | 132,5 | 132,7 | 132,6 | 132,7 | 132,9 | Autres produits animaux | 24 |

1980 = 100 EXCLUDING VAT

FRANCE

| Part | | EXCLUDING VAT | | | | | | • | HANC | , _ | | | | | | TVA EXCLUE | |
|--|---|--|--|---|--|---|---|---|--|--|--|---|---|--|--|--|---|
| D J F M A M J M B J J A M J J A M J J A M M J M M M M M M M | | • | 1987 | 1988 | | | | | | | | | | | | • | |
| TOTAL (seek. fruit and vegetables) | | | | J | F | м | A | м | J | J | A | . s | 0 | N | D | | |
| Composition 140,9 140,8 140,8 140,8 140,8 140,8 130,2 132,8 132,8 133,0 133,6 133,6 133,6 133,6 133,8 133,6 133,8 | 0 | TOTAL | 141,6 | 141,4 | 140.2 | | 139.9 | 139.6 | 138.2 | 136.6 | | _ | _ | | _ | TOTAL | 0 |
| 1 CROP PRODUCTS 135,8 139,3 135,2 134,9 136,9 136,0 135,6 131,7 130,1 131,8 132,0 133,3 140,2 PRODUTS VEGÉTAUX 1 | (0) | TOTAL (excl. fruit and vegetables) | 140,9 | 140,8 | 139,2 | 138,2 | 137,4 | 136,7 | • | • | • | , | | | | | |
| Certais and rice | . 1 | CROP PRODUCTS | 135,8 | 136,3 | 135,2 | 134,9 | 136,9 | 139,0 | 135,6 | 131,7 | 130,1 | 131,8 | 132,6 | 139,3 | 140,2 | PRODUITS VÉGÉTAUX | |
| 11 Correst and rice 1907 120 222 110 118, 110 119, 110, 1 | (1) | CROP PRODUCTS (excl. fruit and vegetables) | 133,0 | 133,7 | 131,9 | 130,3 | 130,4 | 131,8 | 130,7 | 129,5 | 128,8 | 128,7 | 129,5 | 134,5 | 137,0 | PRODUITS VÉGÉTAUX (sans fruits et légumes) | (1) |
| Potatoes for consumption 109.7 113.0 102.3 110.0 131.2 152.7 179.8 219.8 219.1 190.3 170.9 183.9 170.7 Pommes de terre de consommation 12A | 11A 11B 11C 11D 11E 11F 11G | Soft wheat Durum wheat Feeding barley Maiting barley Oats Grain-maize Paddy rice | 121,5 108,7 116,5 138,7 148,2 116,8 | 121,8 88,2 120,2 172,2 149,2 119,9 | 120,7 104,4 120,1 163,9 146,7 119,2 | 116,6 96,9 116,8 156,2 138,5 119,5 | 116,1 97,4 117,7 152,1 143,4 118,8 | 117,5 95,0 121,7 159,4 145,8 122,5 | 116,7 101,9 119,6 135,1 137,5 122,3 | 115,2 100,9 112,8 149,0 138,7 115,5 | 113,4 119,1 113,7 130,2 142,8 111,5 | 116,0 94,7 113,1 118,0 137,4 103,3 | 116,3 96,5 115,9 138,9 135,2 110,8 | 120,6 107,6 120,4 127,7 133,1 114,0 | 121,5 108,8 122,6 130,3 131,8 113,1 | Bié tendre Bié dur Orge fourragère Orge de brasserie Avoine Maïs-grain Riz non décortiqué | 11A 11B 11C 11D 11E 11F 11G |
| Fresh rult 129,2 134,8 135,3 144,0 147,5 172,4 130,7 145,3 152,1 162,1 149,2 170,2 164,6 Frults sees 138 138 | 12A 12A1 12A2 12B | Potatoes for consumption Early potatoes Main-crop potatoes Sugar beet | 109,7 109,7 120,7 | 113,0 113,0 120,7 | 102,3 102,3 114,9 | 110,0 110,0 120,7 | 131,2 131,2 120,7 | 158,7 209,2 141,7 120,7 | 178,8 178,8 120,7 | 216,8 216,8 120,7 | 219,1 219,1 120,7 | 190,3 190,3 123,7 | 176,9 176,9 114,9 | 183,9 183,9 114,9 | 176,7 176,7 114,9 | Pommes de terre de consommation Pommes de terre hâtives Autres pommes de terre Betteraves sucrières | 12A 12A1 12A2 12B |
| 15 Wine must Wine must Wine must Wine must Wine must Wine must Wine 141,5 139,9 140,2 141,0 141,5 141,0 141,5 141,1 141,5 141,1 141,5 141,7 143,6 147,4 149,0 Wine 140,1 141,4 142,8 145,9 147,4 147,9 149,1 148,3 148,2 148,2 150,8 156,1 159,0 Wine 142,5 138,8 138,3 137,3 137,1 135,9 135,7 136,1 136,5 136,8 138,2 140,9 141,4 Wine 158 Wine 142,5 138,8 138,3 138,3 137,3 137,1 135,9 135,7 136,1 136,5 136,8 138,2 140,9 141,4 Wine Wi | 13A 13B 13B1 | Fresh fruit Nuts and dried fruit Nuts | | | | | , | | | | | | | | | Fruits frais Fruits secs Fruits à coque | 13A 13B 13B1 |
| 158 Wine must 141,5 139,9 140,2 141,0 141,5 141,1 141,5 141,1 141,5 141,1 141,5 141,1 141,5 141,7 143,6 147,4 149,0 141,0 141,5 141,1 141,5 141,1 141,5 141,1 141,5 141,7 143,6 147,4 149,0 141,4 142,8 143,5 138,3 137,3 137,1 135,9 135,7 136,1 136,5 138,8 138,2 140,9 141,4 Vin de qualité 1582 | 14 | Fresh vegetables | 167,3 | 162,3 | 166,4 | 168,5 | 186,9 | 173,7 | 185,2 | 139,1 | 121,5 | 132,6 | 145,2 | 154,9 | 147,1 | Légumes frais | 14 |
| 17 Seeds 154,6 155,3 154,6 154,5 155,4 155,4 155,4 155,4 155,4 155,4 155,4 154,9 154,9 154,9 154,9 154,0 154 | 15A 15B 15B1 | Wine must Wine Table wine | 141,5 140,1 | 139,9 141,4 | 140,2 142,8 | 141,0 145,9 | 141,5 147,4 | 141,1 147,9 | 141,5 149,1 | 141,3 148,3 | 141,5 148,2 | 141,7 148,2 | 143,6 150,8 | 147,4 156,1 | 149,0 159,0 | Moût Vin Vin de table | 15A 15B 15B1 |
| 18 Flowers, ornamental plants and tree- 197,0 185,4 175,9 157,9 151,5 143,7 128,5 111,9 107,1 123,0 118,8 159,0 194,1 19 Other crop products 143,6 150,0 146,7 147,4 148,1 151,1 150,1 150,7 157,6 158,3 144,0 145,9 145,7 19 Other crop products 150,2 209,0 209,0 209,0 203,5 199,5 207,3 212,9 212,9 214,0 160,4 159,9 19 Other crop products 150,2 209,0 2 | 16 | Olives and olive oil | • | - | • | - | • | • | • | • | • | . • | • | • | • | Olives et huile d'olive | 16 |
| Number of the color of the co | 17 | Seeds | 154,6 | 155,3 | 154,6 | 154,5 | 155,4 | 155,4 | 155,4 | 154,9 | 154,9 | 155,0 | 180,1 | 181,8 | 183,3 | Semences | 17 |
| | 19 19A 19B 19C 19D | nursery products Other crop products Pulses Oliseeds Raw tobacco Cotton | 143,6 150,2 131,0 165,8 | 150,0 209,0 132,3 165,8 | 146,7 209,0 127,0 165,8 | 147,4 203,5 129,0 165,8 | 148,1 199,5 130,6 165,8 | 151,1 207,3 134,2 165,8 | 150,1 207,3 132,7 165,8 | 150,7 212,9 132,7 165,8 | 157,6 212,9 143,7 165,8 | 158,3 214,0 144,6 165,8 | 144,0 160,4 134,9 150,7 | 145,9 160,4 137,6 150,7 | 145,7 159,9 137,5 150,7 | de pépinière Autres produits végétaux Légumes secs Gaines oléagineuses Tabac brut Coton | 19 19A 19B 19C 19D |

| | 1980 = 100 EXCLUDING VAT | | | | | | F | RANC | E | | | | | | 1980 = 100 TVA EXCLUE | ٠ |
|--|---|--|--|--|--|--|--|--|--|--|--|--|--|--|--|--|
| | | 1987 | 1988 | | | | | | | | | | | | | |
| | | D | J | F | М | A | М | J | J | Α | s | 0 | N | D | | |
| 20 | ANIMALS AND ANIMAL PRODUCTS | 146,7 | 145,9 | 144,5 | 143,9 | 142,4 | 140,2 | 140,4 | 140,9 | 143,7 | 147,3 | 150,4 | 154,1 | 155,9 | ANIMAUX ET PRODUITS ANIMAUX | 20 |
| 21 | Animals (for slaughter and export) | 136,7 | 135,9 | 134,8 | 136,5 | 138,9 | 142,5 | 142,2 | 141,4 | 142,3 | 141,8 | 143,1 | 146,6 | 147,9 | Animaux (boucherie et exportation) | 21 |
| 21/ 21(21(21(21(21) 21(21) | Cattle excluding calves Pigs Sheep and lambs Poultry Chickens Country | 167,3 136,9 120,0 125,5 135,6 130,8 148,6 133,6 | 163,3 136,9 118,9 128,1 136,2 132,1 147,2 130,7 | 160,7 135,1 117,9 130,0 135,0 130,4 147,6 135,1 | 168,4 136,4 116,9 128,8 136,5 130,5 152,6 138,3 | 175,9 141,4 114,8 128,9 136,0 129,9 152,6 134,9 | 189,1 148,1 112,0 127,2 135,5 129,8 151,1 129,3 | 184,1 149,5 112,3 126,5 136,0 130,7 150,2 125,6 | 176,7 151,1 113,2 123,6 135,8 130,0 151,6 117,5 | 183,2 151,7 110,7 123,7 138,0 132,3 153,4 116,1 | 176,9 149,8 114,2 123,4 138,9 133,1 154,8 123,4 | 181,1 148,4 119,0 121,9 138,7 133,0 154,3 129,6 | 188,5 149,3 125,8 125,7 139,3 133,1 156,0 135,1 | 196,3 148,4 128,6 130,8 136,8 133,4 146,1 129,7 | Veaux Bovins sans veaux Porcs Moutons et agneaux Volailles Poulets Autres volailles Autres animaux | 21A 21B 21C 21D 21E 21E1 21E2 21F |
| 22 22 22 | A Cow's milk | 165,6 165,6 - | 165,6 165,6 | 164,3 164,3 - | 161,4 161,4 | 153,7 153,7 | 142,1 142,1 - | 142,0 142,0 - | 143,4 143,4 - | 149,8 149,8 - | 159,5 159,5 | 166,8 166,8 - | 170,3 170,3 | 172,8 172,8 | Lait Lait de vache Autres laits | 22 22A 22B |
| 23 | Eggs | 138,9 | 132,5 | 127,6 | 112,9 | 105,2 | 94,5 | 103,5 | 113,0 | 117,1 | 129,5 | 126,9 | 133,5 | 138,8 | Œufs | 23 |
| 24 | Other animal products | 160,5 | 160,5 | 160,5 | 160,5 | 160,5 | 160,5 | 160,5 | 160,5 | 160,5 | 160,5 | 160,5 | 160,5 | 160,5 | Autres produits animaux | 24 |

1980 = 100 EXCLUDING VAT

ITALIA

| | EXCLUDING VAT | | | | | | | | • | | | | | | TVA EXCLUE | |
|---|--|---|---|--|--|--|--|--|---|--|--|--|--|---|--|---|
| | | 1987 | 1988 | | | | | | | | | | | | | |
| | | D | J | F | М | A | М | J | J | A | 8 | 0 | N | Đ | | |
| 0 | TOTAL | 171,5 | 172,1 | 171,6 | 165,7 | 163,4 | 168,9 | 166,8 | 167,8 | 171,3 | 175,9 | 176,7 | 173,2 | 177,1 | TOTAL | 0 |
| (0) | TOTAL (excl. fruit and vegetables) | 166,8 | 168,5 | 168,0 | 168,4 | 165,9 | 164,1 | 162,6 | 162,4 | 163,8 | 168,1 | 170,2 | 173,2 | 178,1 | TOTAL (sans fruits et légumes) | (0) |
| 1 | CROP PRODUCTS | 177,7 | 176,3 | 177,5 | 167,2 | 164,3 | 175,3 | 170,9 | 173,0 | 177,5 | 182,8 | 183,5 | 175,6 | 179,4 | PRODUITS VÉGÉTAUX | 1 |
| (1) | CROP PRODUCTS (excl. fruit and vegetables) | 171,3 | 171,3 | 173,5 | 174,2 | 170,4 | 169,0 | 164,2 | 164,7 | 165,1 | 170,1 | 173,8 | 177,2 | 183,0 | PRODUITS VÉGÉTAUX (sans fruits et légumes) | (1) |
| 11 11A 11B 11C 11D 11E 11F 11G 11H 12 12A 12A 12B | | 149,3 146,7 132,9 144,1 143,2 158,4 188,7 149,0 196,1 152,7 - | 151,2 149,0 133,9 150,0 148,9 161,1 189,7 156,7 193,4 146,6 230,0 | 152,1 149,3 135,3 151,3 - 150,1 161,0 192,8 158,9 192,4 144,3 230,0 | 152,1 148,5 135,7 151,1 - 156,2 161,3 193,8 158,9 192,3 143,9 230,0 | 151,0 147,0 136,1 150,1 - 163,3 160,1 190,5 158,5 205,2 173,4 187,3 149,1 230,0 | 149,9 145,5 134,6 147,3 - 164,7 160,6 189,0 157,9 213,8 193,1 194,5 177,2 230,0 | 148,1 145,3 130,1 132,7 - 155,6 159,3 189,9 154,8 211,0 186,7 190,9 169,6 230,0 | 145,1 140,0 127,6 134,8 - 158,2 157,6 190,1 152,3 205,0 165,2 165,2 236,1 | 143,3 139,2 128,7 133,4 - 171,0 148,4 189,7 142,9 205,8 167,0 236,1 | 142,3 139,4 133,6 135,3 - 172,9 140,9 179,4 144,5 209,1 174,5 236,1 | 145,1 142,0 142,1 140,2 - 181,5 137,4 178,6 142,8 211,3 179,6 236,1 | 148,8 145,2 147,6 143,0 - 184,4 139,5 181,6 149,9 213,1 183,7 - 183,7 236,1 | 151,0 146,8 150,4 147,2 187,8 142,9 154,2 215,0 187,9 187,9 236,1 | Céréales et riz Blé tendre Blé dur Orge fourragère Orge de brasserie Avoine Maïs-grain Riz non décortiqué Autres Plantes sarciées Pommes de terre de consommation Pommes de terre hâtives Autres pommes de terre Betteraves sucrères | 11 11A 11B 11C 11D 11E 11F 11G 11H 12 12A 12A1 12A2 |
| 12C 13 13A 13B 13B 13B | | 196,1 175,1 175,1 175,1 175,1 | 193,4 183,3 183,3 183,3 183,3 | 192,4 186,7 186,7 186,7 186,7 | 192,3 135,7 135,7 135,7 135,7 | 205,2 135,7 135,7 135,7 135,7 | 213,8 156,6 156,6 156,6 156,6 | 211,0 127,5 127,5 127,5 127,5 | 205,0 163,3 163,3 163,3 163,3 | 205,8 204,0 204,0 204,0 204,0 | 209,1 204,6 212,0 127,5 127,5 | 211,3 150,7 152,5 131,7 131,7 | 213,1 151,4 150,2 163,9 163,9 | 215,0 148,9 148,9 148,9 | Autres Fruits Fruits frais Fruits secs Fruits à coque Fruits séchés | 12C 13 13A 13B 13B1 13B2 |
| 14 | Fresh vegetables | 201,8 | 184,3 | 179,7 | 181,6 | 178,0 | 218,8 | 244,8 | 212,4 | 187,1 | 199,2 | 254,9 | 199,1 | 203,8 | Légumes frais | 14 |
| 15 15A 15B 15B1 15B2 | | 182,1 182,1 177,6 216,4 | 183,1 183,1 179,6 209,7 | 184,0 184,0 179,3 219,8 | 184,4 184,4 179,6 221,4 | 184,7 184,7 179,7 223,0 | 184,1 184,1 179,1 222,6 | 182,6 182,6 177,2 224,0 | 181,4 181,4 175,9 223,0 | 181,2 181,2 175,8 222,1 | 181,5 181,5 176,3 221,5 | 188,4 188,4 183,1 228,5 | 197,0 197,0 192,0 235,1 | 198,9 198,9 193,6 239,4 | Moût/vin Moût Vin Vin de table Vin de qualité | 15 15A 15B 15B1 15B2 |
| 16 | Olives and offive oil | 179,3 | 172,6 | 172,6 | 172,5 | 173,0 | 174,3 | 177,3 | 180,7 | 182,2 | 188,5 | 190,1 | 191,3 | 194,4 | Olives et hulle d'olive | 16 |
| 17 | Seeds | 177,0 | 170,0 | 170,3 | 169,7 | 169,9 | 169,8 | 170,0 | 170,5 | 170,6 | 173,4 | 174,5 | 178,8 | 197,7 | Semences | 17 |
| 18 19 19A 19B 19C 19D 19E | Flowers, ornamental plants and tree- nursery products Other crop products Pulses Oilseeds Raw tobacco Cotton Others | 175,5 173,0 187,0 181,9 168,0 | 178,7 172,3 182,9 188,7 168,0 | 202,6 170,0 173,9 184,2 168,0 | 210,6 170,0 173,6 184,2 168,0 | 142,6 170,3 175,3 181,9 168,0 | 114,1 172,1 183,3 181,9 168,0 | 67,9 168,5 168,5 176,2 168,0 | 96,4 169,1 169,6 176,2 168,5 | 105,1 170,6 175,6 178,4 168,5 | 155,8 176,4 199,4 187,1 168,5 | 158,2 178,9 211,8 178,5 168,5 | 146,9 179,6 213,8 183,8 168,5 | 197,4 180,4 218,3 178,3 168,5 | Fleurs, plantes ornementales et produits de pépinière Autres produits végétaux Légumes secs Graines oléagineuses Tabac brut Coton Autres | 18 19 19A 19B 19C 19D 19E |

| | 1980 = 100 EXCLUDING VAT | | | | | | į | ITALIA | ı | | | | | | 1980 = 100 TVA EXCLUE | |
|--|--|--|--|--|--|--|--|--|--|--|--|--|--|--|--|--|
| | | 1987 | 1988 | | | | | | | | | | | | | |
| | | D | J | F | М | A | M | J | J | Α | S | 0 | N | D | | |
| 20 | ANIMALS AND ANIMAL PRODUCTS | 162,9 | 166,2 | 163,5 | 163,6 | 162,2 | 160,0 | 161,3 | 160,5 | 162,7 | 166,4 | 167,2 | 169,9 | 173,9 | ANIMAUX ET PRODUITS ANIMAUX | 20 |
| 21 | Animals (for slaughter and export) | 152,6 | 156,1 | 152,2 | 152,5 | 150,8 | 149,3 | 151,9 | 151,0 | 154,4 | 158,2 | 158,5 | 162,3 | 166,4 | Animaux (boucherie et exportation) | 21 |
| 21A 21B 21C 21D 21E 21E1 21E2 21F | Calves Cattle excluding calves Pigs Sheep and lambs - Poultry Chickens Other poultry Other animals | 173,2 145,1 147,4 192,9 149,2 145,4 156,3 173,2 | 173,0 146,9 150,0 188,9 162,5 166,3 155,4 165,8 | 170,4 146,7 141,1 181,6 162,6 168,1 152,5 151,6 | 164,5 146,6 137,1 188,3 168,3 174,8 156,3 152,6 | 165,8 146,2 133,2 186,9 165,8 171,2 155,9 152,2 | 167,6 146,1 127,0 180,1 166,4 174,5 151,3 150,9 | 171,5 145,6 131,0 177,5 174,5 186,9 151,6 148,5 | 172,6 145,3 136,3 176,3 166,9 175,8 150,5 144,8 | 175,1 146,6 140,1 180,0 174,3 187,3 150,2 146,2 | 179,8 148,5 144,3 180,2 179,9 194,7 152,5 151,7 | 181,8 154,4 147,4 183,2 164,1 169,9 153,4 162,2 | 186,4 157,0 151,3 185,5 163,6 167,1 157,0 181,6 | 197,7 161,6 152,6 202,3 166,1 170,2 158,5 185,6 | Veaux Bovins sans veaux Porcs Moutons et agneaux Voiailles Poulets Autres voiailles Autres animaux | 21A 21B 21C 21D 21E 21E1 21E2 21F |
| 22 22A 22B | Milk Cow's milk Other milk | 186,4 187,1 173,3 | 192,1 192,7 182,6 | 192,1 192,7 182,6 | 192,1 192,7 182,6 | 192,4 193,0 182,6 | 193,9 194,6 182,6 | 193,7 194,3 182,6 | 193,7 194,3 182,1 | 193,0 193,6 182,1 | 193,0 193,6 182,1 | 193,2 193,8 182,1 | 193,3 193,9 182,1 | 193,3 193,9 182,6 | Lait Lait de vache Autres laits | 22 22A 22B |
| 23 24 | Eggs Other animal products | 161,5 153,4 | 153,2 153,4 | 149,1 153,4 | 148,5 153,4 | 142,4 153,4 | 121,6 153,4 | 116,2 153,4 | 113,5 153,4 | 116,8 153,4 | 133,4 153,4 | 142,0 144,3 | 144,3 144,3 | 163,9 144,3 | Œufs Autres produits animaux | 23 24 |

1980 = 100 EXCLUDING VAT

NEDERLAND

| | EXCEODING VAI | | | | | | | | | | | | | | TVA EXCLUE | |
|-------------------|--|----------------|----------------|----------------|----------------|----------------|----------------|----------------|----------------|---------------|---------------|---------------|---------------|---------------|---|--------------|
| | | 1987 | 1988 | | | | | | | | | | | | | |
| | | D | J | F | М | A | М | J | J | A | s | 0 | N | Đ | | |
| 0 | TOTAL | 115,9 | 110,4 | 109,8 | 110,7 | 109,1 | 104,4 | 104,5 | 101,1 | 102,6 | 108,5 | 110,2 | 113,5 | 116,4 | TOTAL | 0 |
| (0) | TOTAL (excl. fruit and vegetables) | 108,9 | 108,7 | 107,0 | 104,4 | 102,1 | 102,3 | 104,9 | 103,5 | 105,8 | 110,8 | 112,0 | 114,7 | 115,8 | TOTAL (sans fruits et légumes) | (0) |
| 1 | CROP PRODUCTS | 137,0 | 123,8 | 123,6 | 127,3 | , 126,7 | 111,7 | 106,0 | 97,0 | 96,0 | 104,2 | 108,4 | 113,0 | 119,9 | PRODUITS VÉGÉTAUX | 1 |
| (1) | CROP PRODUCTS (excl. fruit and vegetables) | 119,7 | 123,5 | 119,3 | 110,6 | 107,7 | 107,2 | 108,3 | 104,4 | 105,3 | 111,2 | 114,7 | 117,6 | 119,4 | PRODUITS VÉGÉTAUX (sans fruits et légumes) | (1) |
| 11 11A | Cereals and rice Soft wheat | 93,4 91,3 | 92,7 89.9 | 91,3 88,2 | 89,6 86,4 | 89,3 86,1 | 89,3 86,1 | 89,3 86,1 | 89,3 86,1 | 87,6 87.0 | 87,4 86,4 | 88,1 87,2 | 88,6 88.0 | 88,6 88,2 | Céréales et riz Blé tendre | 11 |
| 11B 11C | Durum wheat Feeding barley | 92,9 | 93,2 | 92,5 | 92,1 | 91,3 | 91,3 | 91,3 | 91,3 | 86,4 | 87,1 | 88,1 | 88,8 | 88,9 | Blé dur Orge fourragère | 11A 11B |
| 11D 11E | Malting barley Oats | 107,8 107,7 | 112,0 108,3 | 113,1 107,4 | 113,3 101,1 | 114,3 100,1 | 114,3 100,1 | 114,3 100,1 | 114,3 100,1 | 94,5 91,7 | 94,3 95,0 | 94,7 93,5 | 93,8 92,0 | 93,5 | Orge de brasserie Avoine | 11C 11D |
| 11F 11G | Grain-maize Paddy rice | • | | ,. | | - | - | | 100,1 | 91,7 | 55,0 | 53,5 | 92,0 | 90,2 | Avoine Maïs-grain Riz non décortiqué | 11E 11F |
| 11H | Others | 86,0 | 87,5 | 84,1 | 87,3 | 87,3 | 87,3 | 87,3 | 87,3 | 83,5 | 83,5 | 83,7 | 83,5 | 84,6 | Autres | 11G 11H |
| 12 12A 12A1 | Root crops Potatoes for consumption Early potatoes | 86,9 73,3 | 85,8 69,8 | 83,0 61,0 | 86,6 72,4 | 87,9 76,6 | 85,1 67,7 | 108,8 142,9 | 94,2 96,5 | 94,2 96,5 | 96,0 102,3 | 98,9 111,4 | 98,9 111,4 | 98,9 111,4 | Plantes sarciées Pommes de terre de consommation | 12 12A |
| 12A2 12B | | 73,3 | 69,8 | 61,0 | 72,4 | 76,6 | 67,7 | 142,9 | 96,5 | 96,5 | 102,3 | 111,4 | 111,4 | 111,4 | Pommes de terre hâtives Autres pommes de terre | 12A1 12A2 |
| 12C | Others | 88,7 104,4 | 88,7 104,4 | 88,7 104,4 | 88,7 104,4 | 88,7 104,4 | 88,7 104,4 | Betteraves sucrières Autres | 12B 12C |
| 13 13A | Fruit Fresh fruit | 143,6 | 176,8 | 173,8 | 189,7 | 191,6 | 169,1 | 113,5 | 139,7 | 121,1 | 141,1 | 129,6 | 148,3 | 166,2 | Fruits | 13 |
| 13B 13B1 | Nuts and dried fruit Nuts | 143,6 | 176,8 | 173,8 | 189,7 | 191,6 | 169,1 | 113,5 - | 139,7 | 121,1 | 141,1 | 129,6 | 148,3 | 166,2 | Fruits frais Fruits secs | 13A 13B |
| 1382 | Oried fruit | • | • | : | : | • | • | - | • | • | - | : | - | : | Fruits à coque Fruits séchés | 13B1 13B2 |
| 14 | Fresh vegetables | 177,6 | 116,0 | 126,0 | 157,7 | 162,1 | 113,4 | 99,4 | 72,4 | 69,5 | 81,6 | 89,8 | 96,2 | 113,9 | Légumes frais | 14 |
| 15 15A | Wine must/Wine Wine must | | : | • | - | : | • | • | : | - | | • | - | | Moût/vin Moût | 15 |
| 158 1581 | Wine Table wine | - | • | • | • | • | • | • | • | - | • | • | | | Vin | 15A 15B |
| 15B2 | Quality wine | • | : | : | - | - | • | • | • | : | : | : | • | • | Vin de table Vin de qualité | 15B1 15B2 |
| 16 | Olives and olive oil | - | - | - | - | - | • | • | - | • | • | - | - | • | Olives et huile d'olive | 16 |
| 17 | Seeds | 140,7 | 152,1 | 152,1 | 152,1 | 152,1 | 152,1 | 152,1 | 152,1 | 152,1 | 152,1 | 152,1 | 152,1 | 152,1 | Semences | 17 |
| 18 | Flowers, ornamental plants and tree- nursery products | 135,7 | 141,2 | 135,1 | 118,3 | 112,7 | 113,0 | 104,5 | 104,1 | 106,2 | 115,8 | 120,7 | 125,9 | 129,1 | Fleurs, plantes ornementales et produits de pépinière | 18 |
| 19 19A | Other crop products Pulses | 99,7 | 107,7 | 105,8 | 105,5 | 105,7 | 105,7 | 105,7 | 105,7 | 93,7 | 96,6 | 96,9 | 96,5 | 96,3 | Autres produits végétaux | 19 |
| 19B | Oilseeds | 110,6 92,4 | 113,3 91,0 | 110,7 89.9 | 111,1 90,0 | 113,3 90,8 | 113,3 90,8 | 113,3 90,8 | 113,3 90,8 | 99,0 92,2 | 97,8 92,0 | 96,3 89.5 | 95,4 89,2 | 95,4 88,7 | Légumes secs Graines oléagineuses | 19A 19B |
| 19C 19D | Raw tobacco Cotton | • | • | • | • | • | • | • | • | - | - | • | | • | Tabac brut | 198 19C |
| 19E | Others | 100,6 | 131,5 | 128,7 | 127,1 | 123,9 | 123,9 | 123,9 | 123,9 | 90,3 | 103,7 | 110,9 | 110,9 | 110,9 | Coton Autres | 19D 19E |
| | | | | | | | | | | | | | | | | |

| | | | | | | | | | | | | | | | | |
|---|------------------------------------|--|--|--|---|---|---|---|---|---|---|---|---|---|--|--|
| | 1980 = 100 EXCLUDING VAT | | | | | | NEL | DERLA | ND | | | | | | 1980 = 100 TVA EXCLUE | |
| | | 1987 | 1988 | | | | | | | | | | | | | |
| | | . D | J | F | м | A | М | J | J | A | s | 0 | N | D | | |
| 20 | ANIMALS AND ANIMAL PRODUCTS | 105,2 | 103,6 | 102,8 | 102,3 | 100,2 | 100,6 | 103,8 | 103,1 | 105,9 | 110,6 | 111,1 | 113,7 | 114,6 | ANIMAUX ET PRODUÏTS ANIMAUX | 20 |
| 21 | Animals (for slaughter and export) | 93,9 | 91,7 | 89,5 | 89,5 | 88,0 | 90,1 | 92,8 | 90,8 | 91,8 | 94,5 | 95,3 | 97,5 | 101,0 | Animaux (boucherie et exportation) | 21 |
| 21A 21B 21C 21D 21E 21E 21E | | 125,2 101,1 83,9 98,3 90,5 89,0 97,6 87,1 | 122,3 99,5 81,3 105,3 88,3 87,5 91,8 84,0 | 118,5 99,5 77,9 109,1 87,8 87,0 91,4 86,9 | 118,5 101,0 77,9 106,0 86,1 85,6 88,4 87,5 | 115,6 100,3 76,2 104,0 85,9 85,6 86,9 88,2 | 120,4 103,3 77,9 104,1 85,8 86,1 84,3 89,1 | 116,5 104,1 83,6 101,9 86,5 86,1 88,4 91,7 | 117,5 103,7 79,6 102,1 86,5 86,1 88,6 87,5 | 117,5 107,5 79,6 102,5 88,2 87,0 94,0 89,8 | 117,5 108,3 84,4 102,4 89,0 88,0 94,0 88,5 | 119,5 107,1 85,8 102,6 89,7 89,0 92,9 87,2 | 125,4 107,4 88,0 104,7 91,5 90,0 98,9 85,3 | 141,5 107,1 90,6 104,9 91,5 90,0 98,9 85,6 | Veaux Bovins sans veaux Porcs Moutons et agneaux Volailles Poulets Autres volailles Autres animaux | 21A 21B 21C 21D 21E 21E1 21E2 21F |
| 22 22A 22B | Milk Cow's milk Other milk | 121,6 121,6 | 121,5 121,5 | 122,5 122,5 | 121,4 121,4 | 119,7 119,7 | 119,5 119,5 - | 121,9 121,9 - | 122,9 122,9 | 127,4 127,4 | 134,0 134,0 | 134,7 134,7 | 137,6 137,6 | 135,6 135,6 | Lait Lait de vache Autres laits | 22 22A 22B |
| 23 | Eggs | 87,7 | 79,7 | 78,4 | 78,4 | 68,3 | 60,4 | 72,3 | 71,8 | 78,4 | 86,3 | 83,7 | 86,8 | 85,9 | Œufs | 23 |
| 24 | Other animal products | 120,6 | 120,8 | 120,8 | 120,8 | 120,8 | 120,8 | 120,8 | 120,8 | 120,8 | 120,8 | 120,8 | 120,8 | 120,8 | Autres produits animaux | 24 |

1980 = 100 EXCLUDING VAT

BELGIQUE/BELGIE

| | EXCLUDING VAT | | | | | | | 4022 | | • | | | | | TVA EXCLUE | |
|---|--|--|--|---|--|--|---|--|---|---|---|--|--|---|---|---|
| | | 1987 | 1988 | | | | | | | | | | | | | |
| | | D | J | F | М | . A | М | J | J | A | s | o | . N | Đ | | |
| 0 | TOTAL | 125,6 | 123,3 | 122,7 | 123,4 | 119,9 | 127,3 | 120,4 | 115,6 | 113,7 | 120,6 | 124,0 | 130,0 | 131,8 | TOTAL | 0 |
| (0) | TOTAL (excl. fruit and vegetables) | 121,8 | 121,4 | 121,0 | 117,9 | 114,0 | 124,3 | 118,8 | 116,5 | 117,3 | 121,6 | 123,8 | 128,1 | 130,9 | TOTAL (sans fruits et légumes) | (0) |
| 1 | CROP PRODUCTS | 134,4 | 130,4 | 129,2 | 137,4 | 136,1 | 159,3 | 127,4 | 111,6 | 102,8 | 113,4 | 120,1 | 127,3 | 125,6 | PRODUITS VÉGÉTAUX | 1 |
| (1) | CROP PRODUCTS (excl. fruit and vegetables) | 122,5 | 126,3 | 125,6 | 121,2 | 119,1 | 164,0 | 124,6 | 113,6 | 112,8 | 113,8 | 117,1 | 117,0 | 117,7 | PRODUITS VÉGÉTAUX (sans fruits et légumes) | (1) |
| 11 11A 11B 11C 11D 11E 11F 11G | Cereals and rice Soft wheat Durum wheat Feeding barley Maiting barley Oats Grain-maize Paddy rice Others | 116,7 115,2 - 117,2 138,1 139,2 - - | 116,8 114,9 117,9 138,9 139,3 | 115,5 113,0 117,9 138,9 138,2 | 113,3 110,1 117,0 138,9 133,6 | 112,7 109,2 117,4 138,9 129,9 | 113,1 109,2 119,0 138,9 127,8 | 112,9 109,4 118,1 138,9 125,3 | 113,7 112,1 115,1 138,9 123,7 | 109,3 107,6 | 111,1 109,8 - 112,9 119,6 117,5 | 113,1 111,7 115,3 119,9 116,5 | 113,6 112,4 116,0 120,3 112,7 | 113,6 112,4 | Céréales et riz Blé tendre Blé dur Orge fourragère Orge de brasserie Avoine Maïs-grain Riz non décortiqué Autres | 11 11A 11B 11C 11D 11E 11F 11G |
| 12 12A 12A1 12A2 12B 12C | | 106,2 58,8 58,8 127,0 106,2 | 109,6 70,0 - 70,0 127,0 109,6 | 107,0 61,6 61,6 127,0 107,0 | 106,9 61,3 - 61,3 127,0 106,9 | 109,6 70,0 - 70,0 127,0 109,6 | 232,5 471,7 471,7 127,0 232,5 | 130,1 137,1 137,1 127,0 130,1 | 107,5 63,2 63,2 127,0 107,5 | 115,8 90,2 90,2 127,0 115,8 | 114,4 85,6 85,6 127,0 114,4 | 96,0 127,0 117,5 | 121,6 109,2 109,2 127,0 121,6 | 122,6 112,4 112,4 127,0 122,6 | Plantes sarciées Pommes de terre de consommation Pommes de terre hâtives Autres pommes de terre Betteraves sucrières Autres | 12 12A 12A1 12A2 12B 12C |
| 13 13A 13B 13B1 13B2 | | 146,8 146,8 - - | 187,4 187,4 - - | 188,9 188,9 - | 209,2 209,2 - - | 186,2 186,2 - - | 166,1 166,1 | 151,7 151,7 - - | 147,1 147,1 - - | 116,3 116,3 - | 155,0 155,0 - | 154,9 154,9 | 205,6 205,6 - - | 203,2 | Fruits Fruits frais Fruits secs Fruits à coque Fruits séchés | 13 13A 13B 13B1 13B2 |
| 14 | Fresh vegetables | 158,4 | 119,3 | 115,9 | 149,8 | 158,3 | 145,4 | 125,2 | 93,9 | 73,9 | 97,5 | 114,4 | 123,2 | 115,9 | Légumes frais | 14 |
| 15 15A 15B 15B1 15B2 | | • | • | • | • | • | • | • | • | : | | : | • | : | Moût/vin Moût Vin Vin de table Vin de qualité | 15 15A 15B 15B1 15B2 |
| 16 | Olives and olive oil | - | - | - | • | • | • | • | • | • | - | • | • | • | Olives et huile d'olive | 16 |
| 17 | Seeds | 122,5 | 126,3 | 125,6 | 121,2 | 119,1 | 164,0 | 124,6 | 113,6 | 112,8 | 113,8 | 117,1 | 117,0 | 117,7 | Semences | 17 |
| 18 19 19A 19B 19C 19D 19E | Flowers, ornamental plants and tree- nursery products Other crop products Pulses Oliseeds Raw tobacco Cotton Others | 156,4 109,8 109,8 125,2 139,3 | 165,5 111,6 111,6 124,9 139,3 | 168,0 111,6 111,6 125,3 139,3 | 153,6 111,7 111,7 125,6 139,3 109,3 | 142,8 109,9 109,9 125,6 139,3 | 134,4 107,6 107,6 125,6 139,3 | 133,8 108,2 108,2 126,2 139,3 105,6 | 125,2 103,0 103,0 126,7 139,3 99,8 | 115,2 101,7 101,7 126,7 139,3 98,4 | 118,9 101,8 101,8 126,7 139,3 98,6 | 124,6 103,3 103,3 126,7 139,3 100,2 | 116,8 106,5 106,5 126,7 139,3 103,7 | 118,1 106,1 106,1 126,7 139,3 | Fleurs, plantes ornementales et produits de pépinière Autres produits végétaux Légumes secs Graines oléagineuses Tabac brut Coton Autres | 18 19 19A 19B 19C 19D 19E |

| | | | | | | •••• | | | | | | | | | | |
|---|------------------------------------|--|---|--|--|---|---|--|--|--|---|---|---|---|--|--|
| | 1980 = 100 EXCLUDING VAT | | | | | 1 | BELGI | QUE/B | ELGIE | • | | | | | 1980 = 100 TVA EXCLUE | |
| | | 1987 | 1988 | | | | | | | | | | | | | |
| | • | D | J | F | M | A | M | J | J | A | s | 0 | N | D | | |
| 20 | ANIMALS AND ANIMAL PRODUCTS | 121,6 | 120,0 | 119,7 | 116,9 | 112,5 | 112,6 | 117,2 | 117,4 | 118,7 | 123,9 | 125,8 | 131,3 | 134,7 | ANIMAUX ET PRODUITS ANIMAUX | 20 |
| 21 | Animals (for slaughter and export) | 109,1 | 109,0 | 108,9 | 108,9 | 105,6 | 106,7 | 112,3 | 111,8 | 111,8 | 114,9 | 115,5 | 117,9 | 122,9 | Animaux (boucherie et exportation) | 21 |
| 21A 21B 21C 21D 21E 21E 21E | Other poultry | 152,4 108,8 105,6 119,8 91,8 91,8 91,8 | 152,6 108,7 105,9 139,7 88,7 88,7 88,7 116,4 | 144,6 107,7 105,3 168,1 103,1 103,1 103,1 120,1 | 141,8 107,8 105,2 170,8 104,3 104,3 104,3 121,6 | 141,2 107,7 100,2 158,8 94,0 94,0 94,0 122,6 | 146,0 111,1 97,3 154,1 111,4 111,4 111,4 122,9 | 144,4 115,7 104,8 146,0 117,3 117,3 117,3 120,3 | 135,1 115,8 105,4 140,6 112,5 112,5 112,5 120,1 | 134,3 118,0 104,4 138,2 109,1 109,1 109,1 123,2 | 125,5 120,5 109,4 134,2 113,7 113,7 113,7 | 131,6 121,3 110,8 134,1 99,7 99,7 99,7 123,9 | 141,5 123,6 113,4 134,1 95,2 95,2 95,2 125,2 | 151,7 125,1 121,1 132,2 95,5 95,5 95,5 123,9 | Veaux Bovins sans veaux Porcs Moutons et agneaux Volailles Poulets Autres volailles Autres animaux | 21A 21B 21C 21D 21E 21E1 21E2 21F |
| 22 22A 22B | Milk Cow's milk Other milk | 158,2 158,2 | 154,6 154,6 | 154,6 154,6 | 144,8 144,8 | 139,6 139,6 | 140,5 140,5 | 140,3 140,3 | 141,8 - 141,8 - | 145,4 145,4 - | 154,3 154,3 | 160,1 160,1 | 172,8 172,8 | 172,8 172,8 | Lait Lait de vache Autres laits | 22 22A 22B |
| 23 | Eggs | 108,1 | 96,5 | 92,5 | 87,9 | 73,4 | 57,2 | 71,1 | 75,1 | 81,5 | 95,4 | 97,1 | 107,5 | 106,9 | Œufs | 23 |
| 24 | Other animal products | 101,1 | 94,6 | 94,6 | 94,6 | 94,6 | 94,6 | 94,6 | 94,6 | 94,6 | 94,6 | 94,6 | 94,6 | 94,6 | Autres produits animaux | 24 |

| | <u>-</u> | · | | | | | | | | | | | | | | |
|-------------------|--|----------------|----------------|----------------|----------------|----------------|----------------|----------------|----------------|----------------|----------------|----------------|----------------|----------------|---|---------------------|
| ÷ | 1980 = 100 EXCLUDING VAT | | | | | | LUX | EMBC | URG | | | | | | 1980 = 100 TVA EXCLUE | |
| | | 1987 | 1988 | | | | | | | | | | | | | |
| | | D | J | F | М | A | М | J | J | A | s | o | N | D | | |
| 0 | TOTAL | 142,9 | 140,8 | 139,4 | 138,6 | 137,7 | 138,2 | 138,0 | 138,5 | 139,7 | 141,5 | 144,9 | 149,3 | 150,5 | TOTAL | 0 |
| (0) | TOTAL (excl. fruit and vegetables) | 142,9 | 140,8 | 139,4 | 138,6 | 137,7 | 138,2 | 138,0 | 138,5 | 139,7 | 141,5 | 144,9 | 149,3 | 150,5 | TOTAL (sans fruits et légumes) | (0) |
| 1 | CROP PRODUCTS | 104,5 | 104,5 | 104,5 | 104,5 | 104,5 | 104,5 | 104,5 | 104,5 | 102,5 | 101,8 | 104,8 | 104,8 | 104,8 | PRODUITS VÉGÉTAUX | 1 |
| (1) | CROP PRODUCTS (excl. fruit and vegetables) | 104,5 | 104,5 | 104,5 | 104,5 | 104,5 | 104,5 | 104,5 | 104,5 | 102,5 | 101,8 | 104,8 | 104,8 | 104,8 | PRODUITS VÉGÉTAUX (sans fruits et légumes) | (1) |
| 11 11A 11B | Cereals and rice Soft wheat Durum wheat | 115,0 112,7 | 110,3 107,3 | 110,3 107,3 | 110,3 107,3 | 110,3 107,3 | 110,3 107,3 | Céréales et riz Blé tendre | 11 11A |
| 11C 11D | Feeding barley Maiting barley | 114,9 | 114,9 | 114,9 | .114,9 | 114,9 | 114,9 | 114,9 | 114,9 | 112,1 | 112,1 | 112,1 | 112,1 | 112,1 | Blé dur Orge fourragère | 11B 11C |
| 11E 11F | Oats Grain-maize | 125,4 | 125,4 | 125,4 | 125,4 | 125,4 | 125,4 | 125,4 | 125,4 | 114,4 | 114,4 | 114,4 | 114,4 | 114,4 | Orge de brasserie Avoine Maïs-grain | 11D 11E 11F |
| 11G 11H | Paddy rice Others | 117,3 | 117,3 | 117,3 | 117,3 | 117,3 | 117,3 | 117,3 | 117,3 | 117,8 | 117,8 | 117,8 | 117,8 | 117,8 | Riz non décortiqué Autres | 11G 11H |
| 12 12A 12A1 | Root crops Potatoes for consumption Early potatoes | 119,6 119,6 | 115,5 115,5 | 115,5 115,5 | 115,5 115,5 | 115,5 115,5 | Plantes sarclées Pommes de terre de consommation | 12 12A |
| 12A2 12B | Main-crop potatoes Sugar beet | 119,6 - | 119,6 | 119,6 | 119,6 | 119,6 | 119,6 | 119,6 | 119,6 | 119,6 | 115,5 | 115,5 | 115,5 | 115,5 | Pommes de terre hâtives Autres pommes de terre Betteraves sucrières | 12A1 12A2 12B |
| 12C | Others | • | • | • | • | • | - | • | • | - | • | • | • | • | Autres | 12C |
| 13 13A | Fruit Fresh fruit | - | • | - | • | - | - | • | - | • | • | • | - | • | Fruits | 13 |
| 13B | Nuts and dried fruit | | - | | - | - | : | : | : | : | : | : | : | : | Fruits trais Fruits secs | 13A 13B |
| 13B1 | Nuts | • | - | - | • | - | | • | - | • | • | | - | | Fruits à coque | 13B1 |
| 1382 | | - | • | - | • | - | • | • | • | • | • | - | • | • | Fruits séchés | 1382 |
| 14 | Fresh vegetables | • | • | • | - | - | • | - | • | • | • | • | • | • | Légumes frais | 14 |
| 15 15A | Wine must/Wine Wine must | 86,3 86.3 | 86,3 86,3 | 86,3 86,3 | 86,3 86.3 | 86,3 86,3 | 86,3 86,3 | 86,3 86,3 | 86,3 86,3 | 86,3 86,3 | 86,3 86,3 | 94,0 94,0 | 94,0 94,0 | 94,0 94,0 | Moût/vin Moût | 15 15A |
| 15B | Wine | • | • | • | • | - | • | - | - | • | - | | • | • | Vin | 15B |
| 15B1 15B2 | Table wine | • | • | - | • | - | • | - | • | • | • | - | • | • | Vin de table | 15B1 |
| | Quality wine | • | • | • | • | • | • | - | • | • | - | • | • | - | Vin de qualité | 1582 |
| 16 | Olives and olive oil | - | • | - | • | • | • | • | • | • | • | - | • | • | Olives et hulie d'olive | 16 |
| 17 | Seeds | • | • | • | • | - | • | • | • | • | • | - | • | • | Semences | 17 |
| 18 | Flowers, ornamental plants and tree- nursery products | • | • | • | • | • | • | • | • | • | • | • | • | • | Fleurs, plantes ornementales et produits de pépinière | 18 |
| 19 19A | Other crop products Pulses | • | - | - | - | • | - | • | • | - | - | • | - | - | Autres produits végétaux | 19 |
| 19B | Oilseeds | • | • | • | - | • | - | • | • | - | • | • | - | • | Légumes secs | 19A |
| 19C | Raw tobacco | • | - | • | - | • | - | • | - | - | • | • | - | • | Graines oléagineuses Tabac brut | 19B 19C |
| 19D | Cotton | : | - | | - | | : | : | : | | : | : | : | : | Coton | 19C 19D |
| 19E | Others | • | - | - | | | | | - | | | - | | • | Autres | 19E |
| | | | | | | | | | | | | | | | · · · · · · · · | |

| | 1980 = 100 EXCLUDING VAT | | | | | | LUX | ЕМВО | URG | | | | | | 1980 = 100 TVA EXCLUE | |
|---|------------------------------------|--|----------------------------------|---------------------------------|--------------------------------------|--|---------------------------------|---------------------------------|--------------------------------------|---|---|---|----------------------------------|----------------------------------|--|--|
| | | 1987 | 1988 | | | | | | | | | | | | | |
| | | D | J | F | М | A | M | J | J | A | S | 0 | N | D | | • |
| 20 | ANIMALS AND ANIMAL PRODUCTS | 148,4 | 146,0 | 144,4 | 143,5 | 142,5 | 143,0 | 142,8 | 143,3 | 145,1 | 147,1 | 150,6 | 155,7 | 157,0 | ANIMAUX ET PRODUITS ANIMAUX | 20 |
| 21 | Animals (for slaughter and export) | 124,1 | 125,3 | 123,1 | 121,2 | 122,8 | 125,2 | 126,8 | 126,7 | 128,6 | 130,0 | 128,8 | 129,2 | 132,7 | Animaux (boucherie et exportation) | 21 |
| 21A 21B 21C 21D 21E 21E1 21E2 | | 184,0 127,7 104,1 - 124,1 : | 171,0 130,5 103,0 125,3 | 171,9 131,3 91,6 123,1 | 159,9 127,8 96,0 - 121,2 | 167,8 127,7 101,4 - 122,8 : | 175,1 131,4 99,7 125,2 | 177,5 133,7 99,1 126,8 | 182,1 134,5 95,6 - 126,7 | 173,8 139,0 91,6 - 128,6 : | 191,4 137,9 97,4 - 130,0 : | 183,8 136,3 98,3 - 128,8 : | 198,5 135,1 100,9 129,2 | 187,7 138,9 106,0 132,7 | Veaux Bovins sans veaux Porcs Moutons et agneaux Volailles Poulets Autres volailles Autres animaux | 21A 21B 21C 21D 21E 21E1 21E2 21F |
| 22 22A 22B | Milk Cow's milk Other milk | 171,7 171,7 | 166,3 166,3 | 165,3 165,3 | 165,2 165,2 | 162,3 162,3 | 161,8 161,8 | 159,8 159,8 | 160,6 160,6 | 162,1 162,1 - | 164,4 164,4 | 172,3 172,3 | 181,3 181,3 | 181,3 181,3 | Lait Lait de vache Autres laits | 22 22A 22B |
| 23 | Eggs | 124,7 | 117,9 | 113,6 | 113,6 | 104,3 | 92,3 | 96,2 | 101,7 | 104,3 | 113,6 | 115,3 | 126,0 | 114,9 | Œufs | 23 |
| 24 | Other animal products | - | • | - | • | • | • | • | • | • | • | | | - | Autres produits animaux | 24 |

| | 1980 = 100 EXCLUDING VAT | | | | | | UNITE | D KIN | GDON | 1 | | | | | 1980 = 100 TVA EXCLUE | |
|---------------------------------------|---|--|-------------------------|--|--|--|--|--|---|--------------------------------------|---|--|--|----------------------------------|---|---------------------------------------|
| | | 1987 | 1988 | | | | | | | | | | | | | |
| | | D | J | F | М | A | М | J | J | A | s | 0 | N | D | | |
| 0 | TOTAL | 132,0 | 131,0 | 131,4 | 132,5 | 129,6 | 126,4 | 128,7 | 130,5 | 130,9 | 130,1 | 127,5 | 127,7 | 127,5 | TOTAL | 0 |
| (0) | TOTAL (excl. fruit and vegetables) | 130,5 | 130,4 | 129,5 | 129,6 | 127,3 | 123,6 | 126,1 | 129,1 | 130,4 | 129,8 | 127,3 | 127,9 | 127,9 | TOTAL (sans fruits et légumes) | (0) |
| 1 | CRCP PRODUCTS | 134,7 | 129,8 | 128,7 | 131,3 | 127,2 | 127,4 | 131,1 | 125,6 | 119,9 | 119,6 | 117,2 | 116,7 | 117,3 | PRODUITS VÉGÉTAUX | 1 |
| (1) | CROP PRODUCTS (excl. fruit and vegetables) | 130,0 | 127,4 | 121,5 | 120,9 | 118,4 | 117,7 | 122,7 | 119,2 | 114,7 | 115,5 | 113,4 | 114,1 | 115,8 | PRODUITS VÉGÉTAUX (sans fruits et légumes) | (1) |
| 11 11A 11B | Cereals and rice Soft wheat Durum wheat | 120,9 115,5 | 119,5 112,9 | 114,0 107,3 | 111,8 104,9 | 109,4 103,5 | 110,8 105,8 | 108,2 106,4 | 115,7 108,9 | 111,6 106,8 | 113,4 108,5 | 112,5 107,9 | 113,3 108,8 | 113,1 108,9 | Céréales et riz Blé tendre Blé dur | 11 11A 11B |
| 11C 11D 11E | Feeding barley Maiting barley Oats | 113,3 138,3 124,4 | 114,6 136,7 130,1 | 111,9 129,2 128,1 | 110,6 127,0 118,7 | 110,4 121,1 113,6 | 109,9 122,5 110,4 | 108,7 111,9 104,5 | 105,2 139,2 103,6 | 104,9 128,0 101,0 | 107,8 128,8 103,3 | 110,9 124,5 102,3 | 111,8 124,9 103,2 | 112,2 123,6 103,8 | Orge fourragère Orge de brasserie Avoine | 11C 11D 11E |
| 11F 11G 11H | Grain-maize Paddy rice Others | : | : | : | : | : | • | • | : | : | : | : | : | • | Maïs-grain Riz non décortiqué Autres | 11F 11G 11H |
| 12 12A 12A1 | Root crops Potatioes for consumption Early potatioes | 147,8 170,3 | 145,0 165,6 | 140,9 158,6 | 140,8 158,4 | 134,2 147,1 | 125,7 132,7 | 167,8 204,5 204,5 | 131,0 141,6 141,6 | 120,5 123,8 | 117,4 118,5 | 111,0 113,6 | 112,3 115,8 | 114,8 120,1 | Plantes sarciées Pommes de terre de consommation Pommes de terre hâtives | 12 12A 12A1 |
| 12A2 12B 12C | | 170,3 115,9 | 165,6 115,9 | 158,6 115,9 | 158,4 115,9 | 147,1 115,9 | 132,7 115,9 | 115,9 | 115,9 | 123,8 115,9 | 118,5 115,9 | 113,6 107,4 | 115,8 107,4 | 120,1 107,4 | Autres pommes de terre Betteraves sucrières Autres | 12A2 12B 12C |
| 13 13A 13B 13B1 13B2 | Fruit Fresh fruit Nuts and dried fruit Nuts Oried fruit | 135,6 135,6 | 131,1 131,1 | 153,0 153,0 | 169,9 169,9 - | 188,9 188,9 - | 185,5 185,5 - | 204,4 204,4 - | 183,9 183,9 | 194,6 194,6 - | 173,5 173,5 | 142,9 142,9 - | 154,4 154,4 - | 152,5 152,5 | Fruits Fruits trais Fruits secs Fruits à coque Fruits séchés | 13 13A 13B 13B1 13B2 |
| 14 | Fresh vegetables | 156,5 | 140,9 | 154,4 | 167,7 | 149,2 | 154,2 | 147,5 | 137,3 | 120,5 | 121,8 | 126,7 | 117,2 | 113,5 | Légumes frais | 14 |
| 15 15A 15B 15B1 15B2 | Wine must/Wine Wine must Wine Table wine Quality wine | : | • | : | : | • | • | : | | • | • | | • | : | Moût∕vin Moût Vin Vin de table Vin de qualité | 15 15A 15B 15B1 15B2 |
| 16 | Olives and olive oil | - | | | • | | | | | • | • | - | | - | Olives et huile d'olive | 16 |
| 17 | Seeds | 121,1 | 117,7 | 115,7 | 110,6 | 106,9 | 97,8 | 99,1 | 99,3 | 103,8 | 104,3 | 101,1 | 106,2 | 105,1 | Semences | 17 |
| 18 | Flowers, ornamental plants and tree- nursery products | 183,9 | 169,5 | 147,2 | 160,9 | 163,6 | 171,0 | 142,7 | 139,3 | 137,6 | 142,3 | 141,3 | 136,1 | 153,2 | Fleurs, plantes ornementales et produits de pépinière | 18 |
| 19 19A 19B 19C 19D 19E | Other crop products Pulses Oliseeds Raw tobacco Cotton Others | 107,5 128,2 100,5 - - 100,4 | 107,1 127,2 100,2 | 107,5 127,5 100,7 - - 100,4 | 108,1 127,9 101,6 - - 100,4 | 111,2 129,3 101,8 - - 114,6 | 111,9 129,3 103,0 - - 114,6 | 112,8 129,3 104,6 - - 114,6 | 107,8 129,1 95,8 - - 114,6 | 108,2 129,1 96,5 - 114,6 | 108,2 124,5 98,7 - - 114,6 | 106,7 111,1 102,1 - - 114,6 | 108,2 111,8 104,5 - - 114,6 | 109,9 112,7 107,1 114,6 | Autres produits végétaux Légumes secs Graines oléagineuses Tabac brut Coton Autres | 19 19A 19B 19C 19D 19E |

| | | | | | | | | | | | | | | _ | | |
|--|------------------------------------|---|--|---|--|--|--|--|--|--|--|--|--|--|--|--|
| | 1980 = 100 EXCLUDING VAT | | | | | (| UNITE | D KIN | GDON | 1 | | | | | 1980 = 100 TVA EXCLUE | |
| | | 1987 | 1988 | | | | | | | | | | | | | |
| | | D | J | F | M | A | M | J | J | A | S | 0 | N | D | | |
| 20 | ANIMALS AND ANIMAL PRODUCTS | 130,7 | 131,6 | 132,8 | 133,0 | 130,8 | 125,9 | 127,5 | 133,1 | 136,6 | 135,5 | 132,9 | 133,4 | 132,8 | ANIMAUX ET PRODUITS ANIMAUX | 20 |
| 21 | Animais (for slaughter and export) | 127,8 | 129,0 | 131,3 | 134,1 | 134,1 | 133,8 | 134,0 | 130,1 | 129,3 | 127,9 | 126,7 | 129,0 | 132,2 | Animaux (boucherie et exportation) | 21 |
| 21A 21B 21C 21D 21E 21E 21E 21F | | 137,9 107,4 148,8 112,8 111,4 | 137,4 102,3 171,5 112,1 110,2 117,6 | 141,8 98,8 179,7 112,3 110,2 118,6 | 144,9 101,2 185,4 112,6 110,6 118,6 | 147,0 101,2 177,1 112,8 110,9 118,6 | 150,3 102,4 161,1 112,2 110,0 118,6 | 151,9 104,9 148,7 114,4 110,5 126,2 | 148,8 104,5 131,3 113,8 110,9 122,4 | 147,8 103,1 132,6 113,0 109,8 122,6 | 145,2 103,3 131,0 112,5 110,3 119,1 | 142,0 106,2 128,6 112,0 109,7 118,9 | 143,1 110,0 135,0 112,3 109,9 119,4 | 143,9 115,6 144,2 113,6 111,5 119,9 | Veaux Bovins sans veaux Porcs Moutons et agneaux Volailles Poulets Autres volailles Autres animaux | 21A 21B 21C 21D 21E 21E1 21E2 21F |
| 22 22A 22B | Milk Cow's milk Other milk | 143,3 143,3 | 145,0 145,0 | 145,7 145,7 | 142,6 142,6 | 137,9 137,9 | 124,1 124,1 | 128,7 128,7 | 150,8 150,8 | 161,7 161,7 | 159,7 159,7 | 153,7 153,7 | 151,6 151,6 | 147,5 147,5 | Lait Lait de vache Autres laits | 22 22A 22B |
| 23 | Eggs | 100,8 | 96,8 | 92,3 | 89,3 | 82,0 | 81,9 | 80,8 | 83,7 | 86,7 | 91,6 | 92,1 | 91,3 | 79,7 | Œufs | 23 |
| 24 | Other animal products | 109,0 | 109,0 | 109,0 | 109,0 | 109,0 | 108,5 | 108,5 | 108,5 | 108,5 | 108,5 | 108,5 | 108,5 | 108,5 | Autres produits animaux | 24 |
| | | | | | | | | | | | | | | | | |

| | <u>L</u> | | | | | | | | | | | | | | | |
|---------------------------|--|----------------------------|-------------------------|-------------------------|-------------------------|-------------------------|----------------------------|----------------------------|-------------------------|-------------------------|-------------------------|-------------------------|-------------------------|-------------------------|---|---------------------------|
| | 1980 = 100 EXCLUDING VAT | | | | | | 11 | RELAN | ID · | | | | | | 1980 = 100 TVA EXCLUE | |
| | | 1987 | 1988 | | | | | | | | | | | | | |
| | | D | J | F | М | A | М | J | J | A | s | 0 | N | D | | |
| 0 | TOTAL | 140,6 | 147,2 | 148,9 | 151,2 | 154,6 | 156,2 | 156,2 | 156,4 | 156,6 | 157,5 | 156,3 | 157,6 | 159,4 | TOTAL | 0 |
| (0) | TOTAL (excl. fruit and vegetables) | 141,7 | 148,1 | 149,5 | 151,8 | 154,3 | 156,0 | 156,7 | 156,9 | 157,4 | 158,6 | 157,5 | 158,7 | 160,5 | TOTAL (sans fruits et légumes) | (0) |
| 1 | CROP PRODUCTS | 113,3 | 114,5 | 115,0 | 114,7 | 121,8 | 122,1 | 119,4 | 124,9 | 122,2 | 121,3 | 119,0 | 120,6 | 120,0 | PRODUITS VÉGÉTAUX | 1 |
| (1) | CROP PRODUCTS (excl. fruit and vegetables) | 116,7 | 115,1 | 113,1 | 111,7 | 112,0 | 113,2 | 115,9 | 122,3 | 122,0 | 122,5 | 121,4 | 122,2 | 121,3 | PRODUITS VÉGÉTAUX (sans fruits et légumes) | (1) |
| 11 11A 11B | Cereals and rice Soft wheat Durum wheat | 118,1 121,6 | 118,1 121,6 | 118,1 121,6 | 118,1 · 121,6 | 118,1 121,6 | 118,1 121,6 | 118,1 121,6 | 118,2 121,8 | 123,3 124,7 | 124,2 124,7 | 124,2 124,7 | 124,2 124,7 | 124,2 124,7 | Céréales et riz Blé tendre Blé dur | 11 11A 11B |
| 11C 11D 11E 11F | Feeding bariey Maiting bariey Oats Grain-maize | 117,4 118,5 109,7 | 117,4 118,5 109,7 | 117,4 118,5 109,7 | 117,4 118,5 109,7 | 117,4 118,5 109,7 | 117,4 118,5 109,7 | 117,4 118,5 109,7 | 117,4 118,5 109,7 | 123,1 124,0 114,9 | 124,2 125,2 114,9 | 124,2 125,2 114,9 | 124,2 125,2 114,9 | 124,2 125,2 114,9 | Orge fourragère Orge de brasserie Avoine Maïs-grain | 11C 11D 11E 11F |
| 11G 11H | Paddy rice Others | : | . • | • | • | • | - | • | • | • | • | • | • | • | Riz non décortiqué Autres | 11G 11H |
| 12 12A 12A1 12A2 | | 112,8 95,2 • 95,2 | 108,9 87,5 87,5 | 103,4 76,9 76,9 | 99,5 69,5 69,5 | 100,6 71,5 71,5 | 104,6 79,3 - 79,3 | 112,6 94,7 - 94,7 | 131,3 131,5 131,5 | 119,7 109,2 109,2 | 117,2 105,2 105,2 | 113,8 98,6 98,6 | 116,2 103,2 103,2 | 113,7 98,5 98,5 | Plantes sarciées Pommes de terre de consommation Pommes de terre hâtives Autres pommes de terre | 12 12A 12A1 12A2 |
| 12B 12C | Sugar beet Others | 131,8 | 131,8 | 131,8 | 131,8 | 131,8 | 131,8 | 131,8 | 131,0 | 131,0 | 130,1 | 130,1 | 130,1 | 130,1 | Betteraves sucrières Autres | 12B 12C |
| 13 13A | Fruit Fresh fruit | - | | • | • | - | • | • | • | • | • | - | • | • | Fruits Fruits frais | 13 13A |
| 138 | Nuts and dried fruit | : | : | : | : | : | : | : | : | : | : | • | : | : | Fruits secs | 13A 13B |
| 13B1 | | • | - | - | • | • | • | • | • | • | | - | • | - | Fruits à coque | 13B1 |
| 1382 | Dried fruit | • | • | • | • | • | • | • | • | • | • | • | • | - | Fruits séchés | 1382 |
| 14 | Fresh vegetables | 97,6 | 111,7 | 123,6 | 128,5 | 167,0 | 163,3 | 135,5 | 136,9 | 123,0 | 115,7 | 108,2 | 113,1 | 113,8 | Légumes frais | 14 |
| 15 | Wine must/Wine | • | • | • | • | • | • | | • | • | • | • | • | • | Moût/vin | 15 |
| 15A 15B | Wine must Wine | • | • | • | • | • | • | • | • | - | - | • | • | • | Moût Vin | 15A 15B |
| 15B1 | Table wine | • | | | | | | | - | - | - | | | | Vin de table | 15B1 |
| 15 B 2 | Quality wine | • | - | • | • | • | • | • | • | • | • | • | • | - | Vin de qualité | 15B2 |
| 16 | Olives and olive oil | • | - | • | • | • | - | • | • | • | • | • | • | - | Olives et huile d'olive | 16 |
| 17 | Seeds | 124,3 | 119,7 | 119,0 | 116,7 | 116,2 | 112,3 | 112,3 | 112,8 | 122,6 | 136,0 | 136,0 | 136,0 | 136,0 | Semences | 17 |
| 18 | Flowers, ornamental plants and tree- nursery products | • | • | • | • | • | - | - | • | • | • | • | - | • | Fleurs, plantes omementales et produits de pépinière | 18 |
| 19 | Other crop products | • | • | • | • | • | • | • | - | - | - | - | • | • | Autres produits végétaux | 19 |
| 19A 19B | Pulses Oilseeds | • | - | - | • | • | • | • | • | • | • | - | • | - | Légumes secs | 19A |
| 19C | Raw tobacco | • | • | - | - | • | • | - | • | - | - | - | • | • | Graines oléagineuses Tabac brut | 19B 19C |
| 19D | Cotton | • | - | | • | | | • | | | • | | - | - | Coton | 19D |
| 19E | Others | • | - | • | • | • | - | • | | • | • | • | • | | Autres | 19E |

| | 1980 = 100 EXCLUDING VAT | | | | | | IF | RELAN | ID . | | | | | | 1980 = 100 TVA EXCLUE | |
|---|------------------------------------|--|---|---|---|---|---|---|---|---|---|---|---|--|--|--|
| | | 1987 | 1988 | | | | | | | | | | | | | |
| | | D | J | F | М | Α | М | J | J | Α | s | 0 | N | D | | |
| 20 | ANIMALS AND ANIMAL PRODUCTS | 145,1 | 152,6 | 154,5 | 157,2 | 160,0 | 161,8 | 162,3 | 161,5 | 162,3 | 163,5 | 162,4 | 163,7 | 165,9 | ANIMAUX ET PRODUITS ANIMAUX | 20 |
| 21 | Animals (for slaughter and export) | 139,4 | 145,2 | 150,3 | 156,1 | 160,7 | 162,2 | 161,4 | 159,4 | 158,8 | 155,5 | 154,1 | 156,0 | 157,7 | Animaux (boucherie et exportation) | 21 |
| 21A 21B 21C 21D 21E 21E1 21E2 | | 147,0 106,2 134,6 127,5 128,8 125,0 | 155,7 105,2 137,2 115,0 128,9 89,2 | 162,1 106,9 141,1 111,2 123,0 89,2 | 168,9 107,9 149,6 111,2 123,0 89,4 | 174,9 110,6 146,7 111,2 123,0 89,4 | 177,3 111,0 141,0 110,8 123,0 88,1 | 176,5 112,6 133,8 110,8 123,0 88,1 | 174,7 112,1 127,5 107,4 123,0 78,4 | 173,7 111,1 130,1 108,6 124,1 79,8 | 167,0 122,9 130,3 108,5 124,0 79,8 | 167,0 115,1 125,9 109,5 124,4 81,8 | 170,1 112,1 124,7 110,6 125,1 83,8 | 170,7 111,5 134,7 126,1 125,1 128,0 | Veaux Bovins sans veaux Porcs Moutons et agneaux Volailles Poulets Autres volailles Autres animaux | 21A 21B 21C 21D 21E 21E1 21E2 21F |
| 22 22A 22B | Milk Cow's milk Other milk | 156,3 156,3 | 167,2 167,2 | 163,6 163,6 | 161,4 161,4 | 161,2 161,2 | 163,7 163,7 | 166,6 166,6 | 167,5 167,5 | 170,4 170,4 - | 179,4 179,4 | 178,6 178,6 | 178,8 178,8 | 181,9 181,9 | Lait Lait de vache Autres laits | 22 22A 22B |
| 23 | Eggs | 117,7 | 111,8 | 108,5 | 103,9 | 99,3 | 94,7 | 89,0 | 101,7 | 107,7 | 115,5 | 115,9 | 122,7 | 122,0 | Œufs | 23 |
| 24 | Other animal products | 124,0 | 124,5 | 128,3 | 126,6 | 126,3 | 129,3 | 141,0 | 144,2 | 151.9 | 159.3 | 165,1 | 152,1 | 152.9 | Autres produits animaux | 24 |

| | 1980 = 100 EXCLUDING VAT | | | | | | DA | NMAI | RK | | | | | | 1980 = 100 TVA EXCLUE | |
|--------------------------|--|---------------------|---------------------|----------------|----------------|----------------|-----------------|---------------------|----------------|----------------|----------------|----------------|----------------|----------------|---|---------------------------|
| | | 1987 | 1988 | | | | | | | | | | | | | |
| | | D | J | F | М | A | M | J | J | A | 8 | 0 | N | D | , | |
| 0 | TOTAL | 122,6 | 123,6 | 125,2 | 126,7 | 128,1 | 127,2 | 127,7 | 125,9 | 125,6 | 127,0 | 128,5 | 128,9 | 128,5 | TOTAL | 0 |
| (0) | TOTAL (excl. fruit and vegetables) | 121,5 | 122,7 | 124,2 | 125,6 | 126,9 | 126,4 | 127,9 | 126,3 | 125,7 | 127,4 | 128,6 | 128,8 | 128,7 | TOTAL (sans fruits et légumes) | (0) |
| 1 | CROP PRODUCTS | 123,5 | 124,5 | 125,7 | 125,1 | 126,7 | 123,9 | 122,9 | 116,6 | 115,4 | 114,7 | 116,8 | 119,9 | 118,3 | PRODUITS VÉGÉTAUX | 1 |
| (1) | CROP PRODUCTS (excl. fruit and vegetable | s) 119,3 | 121,2 | 122,4 | 121,2 | 122,0 | 120,9 | 123,3 | 117,3 | 114,7 | 115,0 | 116,3 | 119,1 | 118,2 | PRODUITS VÉGÉTAUX (sans fruits et légumes) | (1) |
| 11 11/ 11 E | | 111,9 113,3 | 115,1 117,1 | 117,2 115,7 | 115,1 114,2 | 116,5 113,7 | 114,7 114,4 | 118,7 112,8 | 108,5 107,2 | 104,1 102,6 | 104,6 102,5 | 106,9 102,8 | 111,5 107,6 | 110,0 107,8 | Céréales et riz Blé tendre Blé dur | 11 11A 11B |
| 110 | Feeding barley | 111,4 | 114,4 | 117,2 | 114,7 | 115,9 | 114,1 | 120,2 | 108,2 | 104,4 | 105,2 | 108,0 | 112,7 | 111,4 | Orge fourragère Orge de brasserie | 11C 11D |
| 11E 11F 11C | Grain-maize | 132,7 | 138,6 | 140,7 | 144,8 | 144,3 | 141,0 - - | 129,7 | 142,9 | 102,2 | 101,0 | 99,3 | 104,7 | 89,9 | Avoine Maïs-grain Riz non décortiqué | 11E 11F 11G |
| 111 | | 102,0 | 106,3 | 105,4 | 104,9 | 119,1 | 109,3 | 103,4 | 96,6 | 105,9 | 104,0 | 105,0 | 107,8 | 104,5 | Autres | 11 H |
| 12 12/ 12/ | 1 Early potatoes | 122,9 119,8 • | 122,9 119,8 - | 122,9 119,8 | 122,9 119,8 | 122,9 119,8 | 122,9 119,8 | 122,9 119,8 - | 122,9 119,8 | 122,9 119,8 | 122,9 119,8 | 122,9 119,8 | 122,9 119,8 | 122,9 119,8 | Piantes sarciées Pommes de terre de consommation Pommes de terre hâtives Autres pommes de terre | 12 12A 12A1 12A2 |
| 12/ 125 120 | Sugar beet | 123,9 122,7 | 123,9 122,7 | 123,9 122,7 | 123,9 122,7 | 123,9 122,7 | 123,9 122,7 | 123,9 122,7 | 123,9 122,7 | 123,9 122,7 | 123,9 122,7 | 123,9 122,7 | 123,9 122,7 | 123,9 122,7 | Betteraves sucrières Autres | 12B 12C |
| 13 13/ | | 196,6 196,6 | 181,7 181,7 | 174,0 174,0 | 152,5 152,5 | 204,5 204,5 | 204,5 204,5 | 128,3 128,3 | 131,5 131,5 | 162,9 162,9 | 138,3 138,3 | 148,5 148,5 | 166,1 166,1 | 150,3 150,3 | Fruits Fruits trais Fruits secs | 13 13A 13B |
| 131 131 131 | 31 Nuts | | : | : | : | : | : | : | : | : | : | : | : | : | Fruits à coque Fruits séchés | 13B1 13B2 |
| 14 | Fresh vegetables | 166,8 | 159,7 | 164,9 | 182,6 | 176,9 | 143,9 | 114,5 | 98,3 | 107,9 | 99,8 | 112,9 | 115,3 | 107,7 | Légumes trais | 14 |
| 15 15/ | Wine must/Wine | - | | : | | | : | : | : | | • | | • | • | Moût/vin Moût | 15 15A |
| 15 | | | | • | • | • | - | • | - | • | - | - | • | • | Vin | 15B |
| 15l 15l | | .• | : | - | : | : | : | • | • | : | • | : | : | - | Vin de table Vin de qualité | 15B1 15B2 |
| 16 | Olives and olive oil | | • | - | - | • | - | | - | • | - | • | • | - | Olives et huile d'olive | 16 |
| 17 | Seeds | 117,8 | 117,8 | 117,8 | 117,8 | 117,8 | 117,8 | 117,8 | 117,8 | 117,8 | 117,8 | 117,8 | 117,8 | 117,8 | Semences | 17 |
| 18 | Flowers, ornamental plants and tree- nursery products | 141,3 | 141,3 | 141,3 | 141,3 | 141,3 | 141,3 | 141,3 | 141,3 | 141,3 | 141,3 | 141,3 | 141,3 | 141,3 | Fleurs, plantes ornementales et produits de pépinière | 18 |
| 19 | Other crop products | 121,1 | 121,1 | 121,1 | 121,1 | 121,1 | 121,1 | 121,1 | 121,1 | 121,1 | 121,1 | 121,1 | 121,1 | | Autres produits végétaux | 19 19A |
| 19 <i>.</i> 19 | | 138,3 | 138,3 115.5 | 138,3 115,5 | 138,3 115,5 | 138,3 115,5 | 138,3 115,5 | 138,3 115,5 | 138,3 115,5 | 138,3 115,5 | 138,3 115,5 | 138,3 115.5 | 138,3 115,5 | 138,3 115,5 | Légumes secs Graines oléagineuses | 19B |
| 191 | ******* | 115,5 | 1 15,5 | 110,0 | 110,0 | 112,5 | 110,0 | 1133 | 119,0 | 110,0 | 110,0 | . 10,5 | ,. | , | Tabac brut | 19C |
| 19 19 | Cotton Cotton | - 138,2 | 138,2 | 138,2 | - 138,2 | 138,2 | - 138,2 | 138,2 | 138,2 | 138,2 | 138,2 | 138,2 | 138,2 | 138,2 | Coton Autres | 19D 19E |
| | | * | | | | | | | | | | | | | | |

| | 1980 = 100 EXCLUDING VAT | | | | | | DA | NMAF | RK | | | | | | 1980 = 100 TVA EXCLUE | |
|---|------------------------------------|---|---|---|--|--|---|---|---|--|--|--|--|--|--|--|
| | - | 1987 | 1988 | | | | | | | | | | | | | |
| | | D | J | F | M | A | M | J | J | A | S | 0 | N | D | | |
| 20 | ANIMALS AND ANIMAL PRODUCTS | 122,3 | 123,3 | 124,9 | 127,3 | 128,7 | 128,5 | 129,6 | 129,6 | 129,7 | 131,9 | 133,1 | 132,4 | 132,5 | ANIMAUX ET PRODUITS ANIMAUX | 20 |
| 21 | Animals (for slaughter and export) | 111,2 | 111,3 | 112,2 | 115,9 | 115,8 | 115,6 | 117,2 | 117,2 | 117,3 | 119,1 | 118,8 | 117,4 | 117,4 | Animaux (boucherle et exportation) | 21 |
| 21A 21B 21C 21D 21E 21E 21E1 21F | | 115,4 117,9 109,1 118,2 98,6 94,2 125,0 98,2 | 116,1 118,3 109,1 120,5 98,8 96,1 115,3 98,2 | 116,9 121,0 109,2 120,6 98,7 96,1 114,7 98,2 | 119,7 126,0 112,6 120,6 98,9 97,1 109,9 102,0 | 119,7 126,9 112,0 120,6 99,6 97,9 109,9 107,0 | 120,4 128,5 111,0 123,8 100,8 99,0 111,4 107,6 | 122,2 131,4 112,1 147,9 101,3 99,0 115,0 105,0 | 122,7 131,5 112,1 137,3 101,3 99,0 115,0 103,7 | 123,4 131,3 112,1 122,1 104,1 102,3 115,0 103,7 | 124,6 132,7 114,1 120,6 106,7 104,9 117,3 105,6 | 123,2 130,8 114,3 123,0 109,2 107,8 117,5 106,4 | 123,8 130,9 112,0 123,0 110,0 108,7 117,5 106,4 | 126,6 131,9 111,6 123,0 110,0 108,7 117,5 106,4 | Veaux Bovins sans veaux Porcs Moutons et agneaux Volailles Poulets Autres volailles Autres animaux | 21A 21B 21C 21D 21E 21E 21E1 21F2 |
| 22 22A 22B | Milk Cow's milk Other milk | 142,5 142,5 - | 145,7 145,7 - | 148,5 148,5 | 148,5 148,5 | 153,0 153,0 | 153,0 153,0 | 153,2 153,2 | 153,2 153,2 | 153,3 153,3 | 155,7 155,7 | 159,7 159,7 | 160,3 160,3 | 160,3 160,3 | Lait Lait de vache Autres laits | 22 22A 22B |
| 23 | Eggs | 115,8 | 105,6 | 111,9 | 113,9 | 104,8 | 99,5 | 100,6 | 102,6 | 104,1 | 116,3 | 115,5 | 116,3 | 118,4 | Œufs | 23 |
| 24 | Other animal products | 117,9 | 118,3 | 121,0 | 126,0 | 126,9 | 128,5 | 131,4 | 131,5 | 131,3 | 132,7 | 130,8 | 130,9 | 131,9 | Autres produits animaux | 24 |

1980 = 100 EXCLUDING VAT

ELLAS

1980 = 100

| | EXCLUDING VAT | | | | | | | ELLAS | • | | | | | | TVA EXCLUE | |
|---|--|--|--|--|--|--|--|--|--|--|--|--|--|--|--|---|
| | | 1987 | 1988 | | | | | | | | | | | | | |
| | | D | J | F | М | А | м | j | J | A | s | o | N | D | | |
| 0 | TOTAL | 321,8 | 328,8 | 327,3 | 326,9 | 328,8 | 317,2 | 325,3 | 342,1 | 372,4 | 376,4 | 373,9 | 384,1 | 367,3 | TOTAL | 0 |
| (0) | TOTAL (excl. fruit and vegetables) | 332,8 | 336,1 | 336,6 | 336,2 | 332,2 | 331,2 | 338,9 | 346,5 | 353,1 | 363,7 | 370,5 | 379,9 | 380,8 | TOTAL (sans fruits et légumes) | (0) |
| 1 | CROP PRODUCTS | 308,8 | 318,5 | 316,1 | 314,3 | 315,4 | 299,5 | 311,1 | 333,7 | 371,7 | 372,7 | 364,1 | 376,6 | 355,0 | PRODUITS VÉGÉTAUX | 1 |
| (1) | CROP PRODUCTS (excl. fruit and vegetables) | 319,8 | 325,0 | 325,4 | 322,8 | 313,9 | 313,1 | 325,9 | 336,6 | 339,6 | 349,8 | 353,3 | 365,6 | 370,7 | PRODUITS VÉGÉTAUX (sans fruits et légumes) | (1) |
| 11 11A 11B 11C 11D 11E 11F 11G | Cereals and rice Soft wheat Durum wheat Feeding barley Maiting barley Oats Grain-maize Paddy rice Others | 257,5 244,7 293,1 251,4 256,9 277,8 244,0 401,9 | 257,6 244,7 293,1 251,4 256,9 277,8 244,0 404,5 | 257,6 244,7 293,1 251,4 256,9 277,8 244,0 405,6 | 257,7 244,7 293,1 251,4 256,9 277,8 244,0 407,7 | 257,9 244,7 293,1 251,4 256,9 277,8 244,0 417,2 | 258,1 244,7 293,1 251,4 256,9 277,8 244,0 424,8 | 258,2 244,7 293,1 251,4 256,9 277,8 244,0 427,6 | 278,8 277,8 304,6 276,8 273,1 273,6 244,0 427,6 | 280,2 279,7 305,5 279,2 273,1 284,2 244,0 427,6 | 290,1 283,2 305,5 275,8 273,1 290,9 288,4 427,6 | 290,2 283,7 305,5 277,8 273,1 308,3 286,3 419,7 | 292,7 286,9 306,0 282,2 273,1 334,4 286,7 418,6 | 295,4 292,6 306,4 282,2 273,1 335,7 287,5 417,9 | Céréales et riz Bié tendre Bié dur Orge fourragère Orge de brasserie Avoine Maïs-grain Riz non décortiqué Autres | 11 11A 11B 11C 11D 11E 11F 11G |
| 12 12A 12A1 12A2 12B 12C | | 287,6 285,8 - - 291,9 | 293,1 293,6 - 291,9 | 271,9 263,9 | 264,7 253,8 - 291,9 | 248,0 230,3 | 285,9 283,5 - - 291,9 | 425,7 479,6 - - 291,9 | 444,8 506,4 - 291,9 | 450,7 487,0 - 360,4 | 424,8 450,7 - 360,4 | 406,0 424,4 - 360,4 | 406,7 425,3 - - 360,4 | 359,0 358,5 360,4 | Plantes sarciées Pommes de terre de consommation Pommes de terre hâtives Autres pommes de terre Betteraves sucrières Autres | 12 12A 12A1 12A2 12B 12C |
| 13 13A 13B 13B1 13B2 | Fruit Fresh fruit Nuts and dried fruit Nuts Orled fruit Dried fruit | 281,8 284,2 276,6 291,6 263,5 | 299,8 310,4 276,6 291,6 263,5 | 299,8 310,4 276,6 291,6 263,5 | 292,1 299,1 276,6 291,6 263,5 | 285,6 289,7 276,6 291,6 263,5 | 239,8 223,1 276,6 291,6 263,5 | 259,0 251,0 276,6 291,6 263,5 | 281,1 283,2 276,6 291,6 263,5 | 388,9 439,0 278,8 296,2 263,5 | 361,4 389,1 300,3 294,6 305,3 | 324,0 332,2 306,1 306,9 305,3 | 303,3 301,4 307,4 309,8 305,3 | 286,2 277,6 305,0 304,7 305,3 | Fruits Fruits trais Fruits secs Fruits à coque Fruits séchés | 13 13A 13B 13B1 13B2 |
| 14 | Fresh vegetables | 300,1 | 318,0 | 296,8 | 310,0 | 376,7 | 335,1 | 327,6 | 412,3 | 507,3 | 511,7 | 491,8 | 563,9 | 396,7 | Légumes frais | 14 |
| 15 15A 15B 15B1 15B2 | Wine must/Wine Wine must Wine Table wine Quality wine | 326,9 300,0 389,6 | 331,8 300,0 405,8 - | 337,0 300,0 422,9 | 335,8 300,0 419,1 | 337,3 300,0 424,0 | 337,7 300,0 425,2 | 338,0 300,0 426,5 | 338,1 300,0 426,6 | 338,1 300,0 426,6 | 338,7 300,0 428,6 - | 380,6 357,2 435,1 | 380,6 357,2 435,1 | 391,2 357,2 470,3 | Moût/vin Moût Vin Vin de table Vin de qualité | 15 15A 15B 15B1 15B2 |
| 16 | Olives and olive oil | 396,2 | 402,6 | 402,0 | 407,4 | 411,2 | 409,8 | 410,0 | 410,0 | 412,0 | 417,3 | 418,0 | 427,8 | 445,4 | Olives et hulle d'olive | 16 |
| 17 | Seeds | 323,3 | 323,3 | 323,3 | 323,3 | 323,3 | 323,3 | 323,3 | 336,6 | 336,6 | 339,0 | 339,0 | 339,0 | 339,0 | Semences | 17 |
| 18 19 19A 19B 19C 19D | Flowers, ornamental plants and tree- nursery products Other crop products Pulses Oliseeds Raw tobacco Cotton Others | 466,2 326,9 262,4 288,9 313,8 375,0 317,6 | 490,4 334,7 262,4 288,9 313,8 402,3 321,5 | 560,8 335,8 262,4 286,3 313,8 402,9 325,2 | 416,1 337,8 262,4 257,1 351,5 350,4 323,4 | 282,6 322,8 262,4 264,7 351,5 294,0 319,9 | 260,0 312,7 262,4 264,7 351,5 294,0 280,5 | 235,1 315,0 262,4 264,7 351,5 294,0 289,6 | 247,5 322,7 260,0 264,7 351,5 294,0 319,8 | 249,6 327,5 287,6 264,7 351,5 294,0 332,5 | 299,2 349,9 287,6 264,7 351,5 363,4 351,8 | 382,3 351,4 287,8 291,4 351,5 364,7 355,1 | 682,8 359,0 291,2 334,8 351,5 375,4 371,9 | 373,1 295,6 348,9 351,5 398,0 402,9 | Fleurs, plantes omementales et produits de pépinière Autres produits végétaux Légumes secs Graines oléagineuses Tabac brut Coton Autres | 18 19 19A 19B 19C 19D 19E |

1980 = 100

ELLAS

1980 = 100

| | EXCLUDING VAT | | | | • | | . ' | ELLAS | • | | | | | | TVA EXCLUE | |
|---|------------------------------------|--|--|---|--|---|---|--|--|--|---|--|--|--|--|--|
| | | 1987 | 1988 | | | | | | | | | | | | | |
| | | D | J | F | M | A | M | J | J | A | s | 0 | N | Đ | | |
| 20 | ANIMALS AND ANIMAL PRODUCTS | 353,0 | 353,4 | 354,1 | 357,2 | 360,8 | 359,6 | 359,2 | 362,1 | 374,1 | 385,3 | 397,5 | 402,3 | 396,7 | ANIMAUX ET PRODUITS ANIMAUX | 20 |
| 21 | Animals (for slaughter and export) | 343,4 | 341,4 | 340,8 | 344,3 | 345,5 | 343,6 | 342,5 | 346,9 | 361,4 | 375,7 | 390,1 | 396,4 | 389,0 | Animaux (boucherie et exportation) | 21 |
| 21A 21B 21C 21D 21E 21E1 21E2 | | 344,2 282,2 362,7 324,9 377,4 377,4 - 327,4 | 343,6 283,3 365,5 318,0 375,6 375,6 | 350,7 288,6 365,9 311,4 375,6 375,6 317,7 | 363,2 292,1 366,3 312,8 377,3 377,3 | 365,5 295,0 362,3 317,1 377,3 377,3 - | 364,2 297,7 359,1 311,7 388,8 388,8 311,4 | 363,8 294,8 367,4 305,8 389,1 389,1 | 364,5 293,2 363,7 314,8 397,8 397,8 | 375,8 300,3 375,3 333,7 407,8 407,8 - 336,9 | 395,9 311,0 379,7 350,5 425,1 425,1 352,0 | 401,7 312,1 383,4 383,9 435,6 435,6 | 400,6 310,9 383,8 377,9 446,5 446,5 | 408,7 310,7 389,4 354,7 446,5 446,5 - 383,8 | Veaux Bovins sans veaux Porcs Moutons et agneaux Volailles Poulets Autres volailles Autres animaux | 21A 21B 21C 21D 21E 21E1 21E2 21F |
| 22 22A 22B | Milk Cow's milk Other milk | 367,7 364,0 369,3 | 373,7 367,4 376,4 | 378,8 371,3 382,1 | 382,8 381,2 383,5 | 393,3 395,6 392,3 | 392,2 393,4 391,6 | 391,7 392,9 391,2 | 391,2 391,1 391,2 | 394,5 401,9 391,2 | 395,8 406,4 391,2 | 399,8 419,4 391,2 | 400,9 423,1 391,2 | 401,5 425,1 391,2 | Lait Lait de vache Autres laits | 22 22A 22B |
| 23 | Eggs | 412,4 | 411,1 | 407,7 | 403,6 | 406,6 | 405,3 | 405,3 | 408,5 | 432,2 | 438,4 | 460,0 | 460,0 | 465,0 | Œufs | 23 |
| 24 | Other animal products | 304,9 | 312,3 | 315,0 | 319,6 | 321,2 | 330,2 | 337,5 | 337,7 | 340,8 | 368,9 | 378,5 | 388,9 | 358,8 | Autres produits animaux | 24 |

1980 = 100 EXCLUDING VAT

EUR 10


| | EXCLUDING VAT | | | | | | • | | • | | TVA EXCLUE | | | | | |
|---|--|--|--|--|--|--|--|--|--|--|--|--|--|--|---|--|
| | | 1987 | 1988 | | | | | | | | | | | | | |
| | | D | J | F | М | A | М | J | J | A | s | 0 | N | D | | |
| 0 | TOTAL | 149,9 | 149,3 | 148,9 | 148,8 | 147,5 | 145,8 | 145,2 | 147,6 | 151,6 | 154,6 | 155,2 | 156,0 | 156,2 | TOTAL | 0 |
| (0) | TOTAL (excl. fruit and vegetables) | 144,7 | 145,1 | 144,3 | 144,0 | 142,2 | 141,4 | 142,1 | 142,6 | 144,0 | 147,0 | 148,4 | 151,3 | 153,5 | TOTAL (sans fruits et légumes) | (0) |
| 1 | CROP PRODUCTS | 163,7 | 162,0 | 162,1 | 161,8 | 160,7 | 158,9 | 155,8 | 159,9 | 165,8 | 168,4 | 168,3 | 167,2 | 165,8 | PRODUITS VÉGÉTAUX | 1 |
| (1) | CROP PRODUCTS (excl. fruit and vegetables) | 154,7 | 155,4 | 154,7 | 153,6 | 151,2 | 151,8 | 151,2 | 151,0 | 150,3 | 153,1 | 154,8 | 158,7 | 162,0 | PRODUITS VÉGÉTAUX (sans fruits et légumes) | (1) |
| 11 11A 11B 11C 11D 11E 11F 11G | Cereals and rice Soft wheat Durum wheat Feeding barley Malting barley Oats Grain-maize Paddy rice Others | 131,2 126,7 148,5 117,6 132,7 127,4 143,4 200,0 91,4 | 132,6 127,0 148,1 119,8 139,1 129,6 146,0 201,1 93,2 | 131,7 125,5 150,2 119,9 133,4 128,6 145,6 204,1 92,9 | 130,1 123,3 150,1 118,3 130,8 124,4 145,8 205,2 92,0 | 129,4 122,5 150,5 118,8 126,6 124,7 145,0 202,5 92,4 | 130,1 123,1 149,1 119,5 128,8 124,3 147,1 201,5 92,1 | 128,7 122,8 145,7 119,4 117,7 119,5 148,5 202,5 91,7 | 129,0 123,4 144,8 115,4 136,1 119,8 142,4 202,7 91,6 | 126,6 121,6 146,9 114,5 124,8 117,3 136,9 202,3 90,2 | 126,7 123,0 149,5 115,0 121,9 115,5 134,0 192,6 89,5 | 128,4 123,7 156,7 117,3 123,5 115,9 136,1 191,4 89,6 | 131,0 126,5 162,0 120,1 121,3 117,1 138,4 194,2 90,6 | 132,0 127,7 164,5 120,9 120,7 116,2 139,4 194,4 91,5 | Céréales et riz Bié tendre Bié dur Orge fourragère Orge de brasserie Avoine Maïs-grain Riz non décortiqué Autres | 11 11A 11B 11C 11D 11E 11F 11G 11H |
| 12 12A 12A1 12A2 12B 12C | | 143,4 145,6 - - 143,8 113,1 | 142,7 143,6 - 143,8 113,0 | 138,7 135,3 - 142,3 113,0 | 139,6 135,3 - 143,8 113,0 | 142,0 141,6 - 143,8 113,4 | 151,7 168,3 - 143,8 114,5 | 163,9 201,7 143,8 113,7 | 157,9 183,5 | 156,7 177,5 - 146,7 112,5 | 154,7 170,7 - 147,5 112,6 | 151,5 167,1 - - 144,3 112,7 | 152,8 170,5 - 144,3 112,8 | 150,8 165,0 144,3 112,8 | Plantes sarciées Pommes de terre de consommation Pommes de terre hâtives Autres pommes de terre Betteraves sucrières Autres | 12 12A 12A1 12A2 12B 12C |
| 13 13A 13B 13B1 13B2 | | 186,8 182,4 226,6 212,9 263,5 | 188,8 184,2 230,7 218,4 263,5 | 193,8 189,5 232,3 220,7 263,5 | 187,5 185,3 207,2 186,3 263,5 | 181,8 178,9 207,2 186,3 263,5 | 172,0 166,9 217,5 200,4 263,5 | 146,4 140,1 203,2 180,8 263,5 | 182,4 178,1 220,8 204,9 263,5 | 224,9 223,0 241,9 233,9 263,5 | 216,0 216,1 215,2 181,7 305,3 | 177,1 172,3 220,2 188,6 305,3 | 187,7 182,3 236,7 211,2 305,3 | 178,4 172,9 228,1 199,5 305,3 | Fruits Fruits frais Fruits secs Fruits à coque Fruits séchés | 13 13A 13B 13B1 13B2 |
| 14 | Fresh vegetables | 186,8 | 169,5 | 169,1 | 178,2 | 188,2 | 181,7 | 187,5 | 183,5 | 187,3 | 200,3 | 227,6 | 190,2 | 173,1 | Légumes trais | 14 |
| 15 15A 15B 15B1 15B2 | | 162,1 | 162,1 | 162,8 | 163,3 | 163,7 - - - | 163,2 | 162,7 - - - | 162,0 - - - - | 162,0 - - - | 162,2 | 167,8 | 173,6 - - - | 175,5 - - - | Moût/vîn Moût Vîn Vîn de table Vîn de qualité | 15 15A 15B 15B1 15B2 |
| 18 | Olives and olive oil | 245,2 | 242,5 | 242,3 | 243,9 | 245,4 | 245,9 | 248,0 | 250,4 | 252,1 | 258,1 | 259,4 | 263,2 | 270,7 | Olives et hulle d'olive | 16 |
| 17 | Seeds | 155,9 | 157,2 | 156,6 | 155,7 | 155,5 | 154,4 | 154,2 | 155,3 | 156,1 | 156,6 | 166,1 | 167,8 | 168,9 | Semences | 17 |
| 18 19 19A 19B 19C 19D 19E | Flowers, ornamental plants and tree- nursery products Other crop products Pulses Oilseeds Raw tobacco Cotton Others | 160,3 210,4 179,7 120,0 238,5 375,0 226,6 | 160,6 214,9 190,3 120,9 238,5 402,3 229,2 | 162,2 214,2 187,4 118,0 238,5 402,9 231,2 | 154,8 215,2 186,2 118,8 257,2 350,4 230,2 | 134,9 209,9 186,3 119,7 257,2 294,0 229,5 | 127,2 207,0 190,6 121,9 257,2 294,0 208,1 | 109,8 207,2 185,7 121,3 257,2 294,0 213,0 | 112,2 209,8 186,7 119,4 257,4 294,0 228,8 | 113,3 213,3 194,1 125,2 257,4 294,0 235,2 | 130,3 223,2 201,1 126,6 257,4 363,4 245,7 | 133,8 220,8 191,1 122,5 255,3 364,7 247,6 | 143,9 224,5 192,6 125,3 255,3 375,4 257,0 | 162,0 230,3 195,2 126,0 255,3 398,0 273,7 | Fleurs, plantes ornementales et produits de pépinière Autres produits végétaux Légumes secs Graines oléagineuses Tabac brut Coton Autres | 18 19 19A 19B 19C 19D |

NOMINAL PRICE INDICES / INDICES DES PRIX NOMINAUX

1980 = 100 EXCLUDING VAT

EUR 10

| | EXCLUDING VAI | | | | | | | | | | | | | | IVA EXCLUE | |
|--|--|--|--|--|--|--|--|--|--|--|--|--|--|--|--|--|
| | | 1987 | 1988 | | | | | | | | | | | | | |
| | | D | J | F | М | Α | М | J | J | A | S | 0 | N | D | · | |
| 20 | ANIMALS AND ANIMAL PRODUCTS | 139,0 | 139,2 | 138,4 | 138,5 | 137,1 | 135,5 | 136,9 | 137,9 | 140,5 | 143,6 | 144,8 | 147,2 | 148,6 | ANIMAUX ET PRODUITS ANIMAUX | 20 |
| 21 | Animals (for slaughter and export) | 131,2 | 131,6 | 130,8 | 132,1 | 131,9 | 132,7 | 134,1 | 133,1 | 134,4 | 136,2 | 136,8 | 139,5 | 141,8 | Animaux (boucherie et exportation) | 21 |
| 21A 21B 21C 21D 21E 21E1 21E2 21F | Caives Cattle excluding caives Pigs Sheep and lambs Poultry Chickens Other poultry Other animals | 175,5 127,7 110,2 175,2 138,2 137,6 139,5 180,8 | 173,2 128,5 108,8 182,6 142,8 144,7 137,8 175,3 | 171,4 129,5 106,0 184,5 142,8 145,2 136,8 167,8 | 174,9 131,0 105,8 187,7 145,3 147,6 139,5 169,2 | 178,1 132,7 103,4 185,1 144,0 148,0 139,0 168,5 | 185,1 135,3 102,5 176,8 144,7 148,0 136,4 165,1 | 183,1 136,4 106,1 170,4 148,5 152,8 137,7 161,5 | 179,9 136,0 106,4 164,6 145,6 149,2 136,7 158,8 | 184,4 136,1 106,9 168,8 149,3 154,1 137,1 162,4 | 184,0 136,1 110,0 171,1 152,5 158,1 138,2 169,4 | 187,2 136,3 111,7 175,6 146,4 149,6 138,3 179,4 | 192,9 137,6 114,4 178,1 146,8 149,2 140,7 198,3 | 202,7 138,5 117,5 181,4 147,8 150,7 140,5 194,5 | Veaux Bovins sans veaux Porcs Moutons et agneaux Volailles Poulets Autres volailles Autres animaux | 21A 21B 21C 21D 21E 21E1 21E2 21F |
| 22 22A 22B | Milk Cow's milk Other milk | 153,5 149,7 298,5 | 154,6 150,6 306,5 | 154,5 150,4 310,1 | 152,9 148,8 311,0 | 150,4 146,1 316,6 | 146,0 141,5 316,2 | 147,3 142,9 315,9 | 151,7 147,4 315,7 | 156,1 151,9 315,7 | 160,3 156,2 315,7 | 162,1 158,1 315,7 | 163,7 159,7 315,7 | 163,4 159,4 315,9 | Lait Lait de vache Autres laits | 22 22A 22B |
| 23 | Eggs | 132,0 | 125,3 | 121,6 | 118,2 | 110,7 | 100,4 | 102,6 | 104,5 | 109,4 | 120,0 | 123,2 | 126,2 | 130,2 | Œufs | 23 |
| 24 | Other animal products | 182,1 | 184,3 | 185,3 | 186,8 | 187,3 | 190,1 | 192,8 | 192,9 | 194,1 | 203,0 | 205,7 | 208,6 | 199,4 | Autres produits animaux | 24 |



| | 1980 = 100 | | | | | _ | | | | | | | | | 1980 = 100 | |
|-------------------------|--|------------------------------|------------------------------|------------------------------|------------------------------|------------------------------|------------------------------|------------------------------|------------------------------|------------------------------|------------------------------|------------------------------|------------------------------|------------------------------|---|-------------------------|
| | EXCLUDING VAT | | | | | E | BR DE | UTSC | HLANI | 9 | | | | | TVA EXCLUE | |
| | | 1987 | 1988 | | | | | | | | | | | | | |
| | | | | _ | | | | | | | _ | | | _ | | |
| | | D | J | F | М | A | М | J | J | A | S | 0 | N | D | | |
| 0 | TOTAL. | 80,1 | 78,4 | 77,9 | 77,5 | 75,4 | 74,1 | 75,6 | 76,2 | 76,1 | 78,3 | 78,8 | 79,7 | 80,3 | TOTAL | 0 |
| (0) | TOTAL (excl. fruit and vegetables) | 78,5 | 76,7 | 75,9 | 75,8 | 74,2 | 73,7 | 75,2 | 75,5 | 75,7 | 77,8 | 78,5 | 79,5 | 80,1 | TOTAL (sans fruits et légumes) | (0) |
| 1 | CROP PRODUCTS | 83,3 | 83,7 | 83,9 | 82,9 | 80,7 | 77,4 | 78,1 | 78,1 | 75,4 | 75,4 | 75,1 | 75,5 | 76,1 | PRODUITS VÉGÉTAUX | 1 |
| (1) | CROP PRODUCTS (excl. fruit and vegetables) | 77,7 | 77,8 | 77,3 | 77,3 | 76,8 | 76,2 | 7 6,7 | 75,6 | 73,7 | 73,2 | 73,5 | 74,0 | 74,8 | PRODUITS VÉGÉTAUX (sans fruits et légumes) | (1) |
| 11 | Cereals and rice | 69,3 | 70,4 | 70,5 | 70,4 | 70,2 | 70,1 | 69,4 | 68,1 | 64,7 | 63,7 | 63,7 | 64,1 | 64,8 | Céréales et riz | · 11 |
| 12 12A 12B 12C | Root crops Potatoes for consumption Sugar beet Others | 81,4 65,2 86,5 80,4 | 80,6 62,5 86,3 80,2 | 79,8 59,5 86,1 80,0 | 79,3 57,5 86,1 80,0 | 78,9 56,6 85,8 79,8 | 78,2 53,8 85,7 79,7 | 85,0 84,2 85,6 79,5 | 85,2 88,6 84,7 76,4 | 83,3 80,3 84,7 76,3 | 81,8 73,8 84,7 76,3 | 80,7 69,1 84,6 76,3 | 80,8 70,2 84,4 76,1 | 80,7 70,6 84,2 75,9 | Plantes sarciées Pommes de terre de consommation Betteraves sucrières Autres | 12 12A 12B 12C |
| 13 13A 13B | Fruit Fresh fruit Nuts and dried fruit | 137,8 137,8 | 148,5 148,5 | 161,2 161,2 | 145,4 145,4 - | 112,4 112,4 - | 82,0 82,0 | 78,6 78,6 - | 102,9 102,9 | 102,9 102,9 | 108,7 108,7 | 97,8 97,8 - | 98,3 98,3 | 100,6 100,6 | Fruits Fruits trais Fruits secs | 13 13A 13B |
| 14 | Fresh vegetables | 101,9 | 93,3 | 87,9 | 91,9 | 102,2 | 90,0 | 101,2 | 86,4 | 66,2 | 67,9 | 70,7 | 68,3 | 64,1 | Légumes trais | 14 |
| 15 | Wine must/Wine | 61,9 | 61,8 | 61,7 | 61,6 | 61,5 | 61,4 | 61,3 | 61,3 | 61,3 | 61,3 | 64,4 | 64,2 | 64,1 | Moût/vin | 15 |
| 16 | Olives and olive oil | • | - | • | - | • | - | - | - | - | - | - | - | - | Olives et hulle d'otive | 16 |
| 17 | Seeds | 77,1 | 78,4 | 78,2 | 79,2 | 78,9 | 78,8 | 78,6 | 78,7 | 78,3 | 76,4 | 76,4 | 76,1 | 76,2 | Semences | 17 |
| 18 | Flowers, ornamental plants and tree- nursery products | 100,3 | 99,4 | 97,8 | 98,0 | 97,0 | 94,9 | 91,0 | 88,0 | 87,7 | 88,7 | 90,1 | 91,7 | 94,6 | Fieurs, plantes ornementales et produits de pépinière | 18 |
| 19 | Other crop products | 73,8 | 73,9 | 73,8 | 73,6 | 73,5 | 73,4 | 73,2 | 72,8 | 71,9 | 72,6 | 73,2 | 73,4 | 73,7 | Autres produits végétaux | 19 |
| 20 | ANIMALS AND ANIMAL PRODUCTS | 78,8 | 76,3 | 75,4 | 75,2 | 73,2 | 72,8 | 74,6 | 75,4 | 76,4 | 79,4 | 80,3 | 81,5 | 82,1 | ANIMAUX ET PRODUITS ANIMAUX | 20 |
| 21 | Animals (for slaughter and export) | 69,8 | 68,2 | 67,3 | 67,1 | 65,2 | 65,8 | 68,0 | 67,9 | 67,6 | 70,0 | 69,8 | 70,7 | 72,0 | Animaux (boucherie et exportation) | 21 |
| 21A 21B | Catves Cattle excluding calves | 90,4 | 90,4 | 89,1 | 89,5 | 87,2 | 87,8 | 88,0 | 88,6 | 87,9 | 86,1 | 84,7 | 88,5 | 95,6 | Veaux | 21A |
| 21C | Pigs | 75,8 62,4 | 75,3 59.7 | 75,2 58,0 | 74,7 58.1 | 73,5 55.4 | 73,4 56,9 | 74,5 60.3 | 74,8 59.8 | 73,2 60,7 | 77,1 62,1 | 76,9 62,0 | 77,2 63,4 | 76,6 65,9 | Bovins sans veaux Porcs | 21B 21C |
| 21D | Sheep and tambs | 77,2 | 80,2 | 84,3 | 89.3 | 87.8 | 81,2 | 79,4 | 79,6 | 80,2 | 80,4 | 82,8 | 82,7 | 82,5 | Moutons et agneaux | 21D |
| 21E 21F | Poultry Other animals | 77,3 | 76,0 | 76,1 | 75,7 | 74,7 | 73,6 | 73,4 | 73,8 | 73,7 | 75,0 | 74,8 | 74,6 | 75,0 | Volailles Autres animaux | 21E 21F |
| 22 | Milk | 93,8 | 90,5 | 89,9 | 89,7 | 88,5 | 87,8 | 88,8 | 91,0 | 93,6 | 97,1 | 99,3 | 100,5 | 99,7 | Lalt | 22 |
| 23 | Eggs | 70,8 | 64,6 | 62,0 | 62,3 | 54,5 | 46,2 | 49,3 | 49,4 | 53,1 | 60,7 | 63,5 | 67,1 | 69,2 | Œufs | 23 |
| 24 | Other animal products | 109,1 | 109,0 | 108,8 | 108,6 | 108,3 | 107,8 | 107,9 | 108,0 | 108,1 | 108,2 | 108,1 | 107,9 | 107,8 | Autres produits animaux | 24 |

| | 1980 = 100 EXCLUDING VAT | | | | | | FI | RANCI | E | | | | | | 1980 = 100 TVA EXCLUE | |
|--|--|--|--|--|--|---|---|---|---|---|--|---|---|---|--|--|
| | | 1987 | 1988 | | | | | | | | | | | | | |
| | | D | J | F | М | Α | М | J | J | A | s | 0 | N | D | | |
| 0 | TOTAL | 83,9 | 83,6 | 82,8 | 82,2 | 81,9 | 81,6 | 80,5 | 79,3 | 79,5 | 80,9 | 81,9 | 84,7 | 85,4 | TOTAL | 0 |
| (0) | TOTAL (excl. fruit and vegetables) | 83,5 | 83,2 | 82,2 | 81,3 | 80,5 | 79,9 | 79,4 | 79,0 | 79,6 | 80,6 | 81,6 | 84,0 | 85,0 | TOTAL (sans fruits et légumes) | (0) |
| 1 | CROP PRODUCTS | 80,4 | 80,6 | 79,8 | 79,4 | 80,2 | 81,2 | 79,0 | 76,5 | 75,3 | 76,2 | 76,4 | 80,2 | 80,6 | PRODUITS VÉGÉTAUX | 1 |
| (1) | CROP PRODUCTS (excl. truit and vegetables) | 78,8 | 79,0 | 77,8 | 76,7 | 76,4 | 77,0 | 76,2 | 75,2 | 74,6 | 74,4 | 74,6 | 77,4 | 78,7 | PRODUITS VÉGÉTAUX (sans fruits et légumes) | (1) |
| 11 | Cereals and rice | 71,5 | 72,8 | 72,2 | 70,0 | 69,4 | 70,6 | 69,4 | 67,7 | 66,2 | 65,3 | 66,9 | 68,7 | 69,1 | Céréales et riz | 11 |
| 12 12A 12B 12C | Root crops Potatoes for consumption Sugar beet Others | 70,6 65,0 71,5 83,8 | 70,8 66,8 71,4 83,7 | 66,8 60,4 67,8 83,5 | 70,2 64,7 71,0 83,3 | 72,3 76,9 70,7 82,9 | 75,2 92,7 70,5 82,7 | 77,3 104,2 70,3 82,5 | 81,3 125,9 70,1 82,2 | 81,4 126,9 69,9 81,9 | 79,3 109,9 71,5 81,7 | 73,6 102,0 66,2 81,6 | 74,3 105,9 68,1 81,5 | 73,4 101,6 66,0 81,4 | Plantes sarciées Pommes de terre de consommation Betteraves sucrières Autres | 12 12A 12B 12C |
| 13 13A 13B | Fruit Fresh fruit Nuts and dried fruit | 76,5 76,5 | 79,7 79,7 - | 79,9 79,9 - | 84,8 84,8 - | 86,4 86,4 | 100,8 100,8 | 76,2 76,2 | 84,4 84,4 - | 88,1 88,1 | 93,6 93,6 | 86,0 86,0 - | 98,0 98,0 - | 94,6 94,6 - | Fruits Fruits frais Fruits secs | 13 13A 13B |
| 14 | Fresh vegetables | 99,1 | 96,0 | 98,2 | 99,2 | 109,5 | 101,5 | 107,9 | 80,8 | 70,4 | 76,6 | 83,7 | 89,2 | 84,5 | Légumes trais | 14 |
| 15 | Wine must/Wine | 83,8 | 82,7 | 82,8 | 83,0 | 82,9 | 82,4 | 82,4 | 82,1 | 82,0 | 81,9 | 82,8 | 84,9 | 85,6 | Moût/vîn | 15 |
| 16 | Olives and olive oil | • | • | • | • | • | • | - | • | • | • | • | • | • | Olives et huile d'olive | 16 |
| 17 | Seeds | 91,6 | 91,8 | 91,3 | 90,9 | 91,0 | 90,8 | 90,6 | 90,0 | 89,7 | 89,5 | 103,8 | 104,7 | 105,3 | Semences | 17 |
| 18 | Flowers, ornamental plants and tree- | 116,7 | 109,6 | 103,8 | 92,9 | 88,8 | 84,0 | 74,9 | 65,0 | 62,0 | 71,1 | 68,5 | 91,5 | 111,6 | Fleurs, plantes ornementales et produits de pépinière | 18 |
| 19 | nursery products Other crop products | 85,1 | 88,7 | 86,6 | 86,8 | 86,7 | 88,3 | 87,5 | 87,5 | 91,3 | 91,5 | 83,0 | 84,0 | 83,8 | Autres produits végétaux | 19 |
| 20 | ANIMALS AND ANIMAL PRODUCTS | 86,9 | 86,3 | 85,3 | 84,7 | 83,4 | 82,0 | 81,8 | 81,8 | 83,2 | 85,1 | 86,7 | 88,7 | 89,6 | ANIMAUX ET PRODUITS ANIMAUX | 20 |
| 21 21A 21B 21C 21D 21E 21F | Animals (for slaughter and export) Calves Cattle excluding calves Pigs Sheep and lambs Poultry Other animals | 81,0 99,1 81,1 71,1 74,3 80,3 79,1 | 80,4 96,6 81,0 70,3 75,8 80,5 77,3 | 79,6 94,9 79,8 69,6 76,7 79,7 | 80,3 99,1 80,3 68,8 75,8 80,3 81,4 | 81,4 103,0 82,8 67,3 75,5 79,7 79,0 | 83,3 110,5 86,6 65,5 74,3 79,2 75,6 | 82,9 107,3 87,1 65,4 73,7 79,2 73,2 | 82,1 102,6 87,7 65,7 71,8 78,9 68,3 | 82,4 106,1 87,8 64,1 71,6 79,9 67,2 | 81,9 102,2 86,5 66,0 71,3 80,3 -71,3 | 82,5 104,4 85,5 68,6 70,3 80,0 74,7 | 84,4 108,5 86,0 72,4 72,4 80,2 77,8 | 85,0 112,8 85,3 73,9 75,2 78,6 74,5 | Animaux (boucherie et exportation) Veaux Bovins sans veaux Porcs Moutons et agneaux Volailles Autres animaux | 21 21A 21B 21C 21D 21E 21F |
| 22 | Milk | 98,1 | 97,9 | 97,0 | 95,0 | 90,0 | 83,1 | 82,8 | 83,3 | 86,7 | 92,1 | 96,1 | 98,0 | 99,3 | Lait | 22 |
| 23 | Eggs | 82,3 | 78,4 | 75,3 | 66,5 | 61,6 | 55,2 | 60,3 | 65,6 | 67,8 | 74,8 | 73,1 | 76,9 | 79,8 | Œufs | 23 |
| 24 | Other animal products | 95,1 | 94,9 | 94,7 | 94,5 | 94,0 | 93,8 | 93,5 | 93,2 | 92,9 | 92,7 | 92,5 | 92,4 | 92,2 | Autres produits animaux | 24 |

1980 = 1001980 = 100ITALIA **EXCLUDING VAT** TVA EXCLUE 1987 1988 D S 0 Đ TOTAL 79.3 75.7 74.5 76,7 75.5 77.1 TOTAL 78,6 76,5 77.9 0 TOTAL (excl. fruit and vegetables) 77.3 77.7 77.1 77,0 75,6 74.5 73.6 73.4 73.7 75,7 76.5 78.3 TOTAL (sans fruits et légumes) (0) **CROP PRODUCTS** 82.3 81.3 81.4 76.4 74.9 79,6 77,4 78.2 79.8 81.8 81.6 77,5 78.9 PRODUITS VÉGÉTAUX 1 CROP PRODUCTS (excl. fruit and vegetables) 79,4 79.0 79.6 79.6 77.7 76,7 74.4 74.4 74.3 PRODUITS VÉGÉTAUX (sans fruits et légumes) 76.1 77,3 78,2 80.5 (1) 11 Cereals and rice 69.2 69.7 69.8 69.5 68,1 67.0 65.6 Céréales et riz 66.4 11 12 Root crops 90.9 89.2 88.3 87.9 93.5 97.1 95.5 92.6 92.6 93.6 94.0 94.1 94.5 Plantes sarciées 12 Potatoes for consumption 12A 70.8 67.6 66.2 65.8 79.0 87.7 84.5 74.6 75.1 78.1 79.9 81,1 82.6 Pommes de terre de consommation 12A 128 Sugar beet 106.6 106.0 105.6 105.1 104.8 104.5 104.1 106,7 106.2 105.7 105.0 104.2 103.8 Betteraves sucrières 12B 12C Others 90.9 89.2 88.3 87.9 93.5 97.1 95.5 92.6 92.6 93.6 94,0 94.1 94.5 Autres 12C 13 Fruit 81,1 84,5 85,7 62,0 61.9 71.1 57.7 73,8 91,8 91,6 67.0 66.8 65.5 Fruits 13 13A Fresh fruit 84,5 81.1 85,7 62,0 61.9 71.1 57.7 73.8 91.8 Fruits frais 94.9 67.8 66,3 65,5 13A 13B Nuts and dried fruit 84.5 81,1 85.7 62,0 61,9 71,1 57,7 73.8 91.8 57.1 58,6 72,4 65,5 Fruits secs 13B Fresh vegetables 99,4 93.5 85.0 82,5 83,0 81.1 96.0 110.8 84.2 113,3 89.6 Légumes frais 14 Wine must/Wine 84,4 87,5 82.7 81.9 83.8 Moût/vin 15 Olives and olive oil 83,1 79,6 79,2 78.9 79.2 80.3 81.7 84.5 85,5 Olives et hulle d'olive 16 17 Seeds 82,0 78,4 78,2 77.6 77,4 77,1 77,0 77.0 76,7 77.6 77.6 78,9 86,9 Semences 17 Flowers, ornamental plants and tree-81,3 93,0 96,3 51.8 30.7 43.6 70.3 64,9 86,8 Fleurs, plantes omementales et produits 18 nursery products de pépinière Other crop products 80,2 79,4 78.0 77.7 76,4 77.6 78.2 76,3 76,7 79.0 79,6 79,3 79,3 Autres produits végétaux 19 ANIMALS AND ANIMAL PRODUCTS 75.5 76,6 75,0 74,8 73,9 72.7 73.0 72.5 73,2 74.5 74,3 75.0 76.5 ANIMAUX ET PRODUITS ANIMAUX 20 21 Animals (for slaughter and export) 70,7 72,0 69,9 69,7 68.7 68.8 68.2 69.5 70.8 70.5 71.7 73.2 Animaux (boucherie et exportation) 21 21A Calves 80,3 79.8 78.2 75.2 75.6 76.1 77.6 78.0 78.8 80.5 80.8 82.3 86.9 Veaux 21A Cattle excluding calves 67,2 67,7 67,3 67.0 66.8 66.3 65.9 65.7 65.9 66.5 68.7 69,3 71,1 Bovins sans veaux 21B 21C Pigs 68.3 69.2 64.8 62.7 60.7 57.7 59.3 61,6 63,0 64,6 65.5 66.8 67.1 Porcs 21C 21D Sheep and lambs 89.4 87.1 83.3 86,1 85,2 81,8 80,4 79.7 81.0 80.7 81.5 81.9 89,0 Moutons et agneaux 21D 21E Poultry 69,1 74,9 74.6 76.9 75.6 75.6 79.0 75,4 78,4 80.5 73.0 72.2 73.0 Volailles 21E 21F Other animals 80.2 76.5 69.6 69.8 68,5 69,4 67.2 65.4 65.8 67.9 72,1 80,2 81.6 Autres animaux 21F 22 88,6 88,2 87.7 88,1 87,7 87,5 86,8 86,4 85.9 85.3 85.0 Lait 22 23 Eggs 74,8 70,6 67.9 64.9 52,6 51.3 52.5 59.7 63,7 72,1 Œufs 23 Other animal products 71,1 70.7 70,4 70.1 69.9 69,7 69,4 69.3 69.0 64.2 63,7 63.5 Autres produits animaux 24

| | 1980 = 100 EXCLUDING VAT | | | | | | NEL | DERLA | ND | | | <u> </u> | | | 1980 = 100 TVA EXCLUE | |
|--|--|---|---|--|--|--|--|--|--|--|--|--|---|---|--|--|
| | | 1987 | 1988 | | | | | | | | | | | | | |
| | | D | J | F | м | A | М | J | J | A | s | o | N | D | | |
| 0 | TOTAL | 94,1 | 90,3 | 89,7 | 90,0 | 88,4 | 84,5 | 84,7 | 81,8 | 82,8 | 87,3 | 88,6 | 91,1 | 93,6 | TOTAL | 0 |
| (0) | TOTAL (excl. fruit and vegetables) | 88,4 | 88,9 | 87,4 | 84,9 | 82,7 | 82,9 | 85,0 | 83,8 | 85,4 | 89,1 | 90,1 | 92,1 | 93,1 | TOTAL (sans fruits et légumes) | (0) |
| 1 | CROP PRODUCTS | 111,2 | 101,3 | 101,0 | 103,5 | 102,6 | 90,4 | 85,9 | 78,6 | 77,5 | 83,8 | 87,1 | 90,7 | 96,4 | PRODUITS VÉGÉTAUX | 1 |
| (1) | CROP PRODUCTS (excl. fruit and vegetables) | 97,1 | 101,1 | 97,4 | 89,9 | 87,3 | 86,8 | 87,7 | 84,5 | 85,0 | 89,4 | 92,2 | 94,5 | 96,0 | PRODUITS VÉGÉTAUX (sans fruits et légumes) | (1) |
| 11 | Cereals and rice | 75,8 | 75,9 | 74,6 | 72,8 | 72,3 | 72,3 | 72,3 | 72,3 | 70,7 | 70,3 | 70,8 | 71,1 | 71,2 | Céréales et riz | 11 |
| 12 12A 12B 12C | Root crops Potatoes for consumption Sugar beet Others | 70,5 59,5 72,0 84,8 | 70,2 57,1 72,6 85,5 | 67,8 49,8 72,5 85,3 | 70,4 58,8 72,1 84,9 | 71,3 62,1 71,9 84,6 | 68,9 54,8 71,8 84,6 | 88,2 115,8 71,9 84,6 | 76,3 78,1 71,8 84,6 | 76,0 77,9 71,6 84,3 | 77,2 82,3 71,4 84,0 | 79,5 89,5 71,3 84,0 | 79,4 89,5 71,2 83,9 | 79,5 89,5 71,3 84,0 | Piantes sarciées Pommes de terre de consommation Betteraves sucrières Autres | 12 12A 12B 12C |
| 13 13A 13B | Fruit Fresh fruit Nuts and dried fruit | 116,6 116,6 | 144,7 144,7 - | 142,0 142,0 - | 154,2 154,2 | 155,3 155,3 | 136,9 136,9 | 92,0 92,0 - | 113,1 113,1 | 97,8 97,8 - | 113,5 113,5 - | 104,2 104,2 | 119,1 119,1 | 133,6 133,6 | Fruits Fruits frais Fruits secs | 13 13A 13B |
| 14 | Fresh vegetables | 144,2 | 94,9 | 103,0 | 128,2 | 131,3 | 91,8 | 80,6 | 58,7 | 56,1 | 65,6 | 72,2 | 77,3 | 91,6 | Légumes frais | 14 |
| 15 | Wine must/Wine | - | - | - | • | | | - | • | • | • | - | • | • | Moût/vin | 15 |
| 16 | Olives and olive oil | • | • | • | | • | • | • | - | • | | - | - | . • | Olives et hulle d'olive | 16 |
| 17 | Seeds | 114,2 | 124,5 | 124,3 | 123,7 | 123,3 | 123,2 | 123,3 | 123,2 | 122,8 | 122,4 | 122,3 | 122,2 | 122,3 | Semences | 17 |
| 18 | Flowers, ornamental plants and tree- | 110,1 | 115,6 | 110,4 | 96,2 | 91,3 | 91,5 | 84,7 | 84,3 | 85,7 | 93,2 | 97,1 | 101,1 | 103,8 | Fleurs, plantes omementales et produits de pépinière | 18 |
| 19 | nursery products Other crop products | 80,9 | 88,2 | 86,4 | 85,8 | 85,6 | 85,6 | 85,6 | 85,6 | 75,6 | 77,7 | 77,9 | 77,5 | 77,4 | Autres produits végétaux | 19 |
| 20 | ANIMALS AND ANIMAL PRODUCTS | 85,4 | 84,7 | 84,0 | 83,2 | 81,2 | 81,5 | 84,1 | 83,5 | 85,5 | 89,0 | 89,3 | 91,3 | 92,1 | ANIMAUX ET PRODUITS ANIMAUX | 20 |
| 21 21A 21B 21C 21D 21E 21F | Animals (for staughter and export) Calves Cattle excluding calves Pigs Sheep and tambs Poultry Other animals | 76,2 101,6 82,0 68,1 79,7 73,5 70,7 | 75,1 100,1 81,4 66,6 86,1 72,2 68,7 | 73,1 96,8 81,3 63,7 89,2 71,7 71,0 | 72,8 96,3 82,2 63,3 86,2 70,0 71,2 | 71,3 93,7 81,3 61,8 84,3 69,6 71,5 | 73,0 97,5 83,7 63,1 84,3 69,5 72,2 | 75,2 94,4 84,4 67,7 82,6 70,1 74,3 | 73,5 95,1 84,0 64,5 82,7 70,1 70,9 | 74,1 94,8 86,8 64,3 82,8 71,2 72,5 | 76,0 94,5 87,1 67,9 82,4 71,6 71,2 | 76,6 96,1 86,1 68,9 82,5 72,1 70,1 | 78,3 100,7 86,3 70,7 84,1 73,5 68,5 | 81,2 113,8 86,1 72,8 84,3 73,6 68,8 | Animaux (boucherie et exportation) Veaux Bovins sans veaux Porcs Moutons et agneaux Volailles Autres animaux | 21 21A 21B 21C 21D 21E 21F |
| 22 | Milk | 98,7 | 99,4 | 100,1 | 98,7 | 97,0 | 96,7 | 98,8 | 99,5 | 102,8 | 107,8 | 108,3 | 110,5 | 109,0 | Lait | 22 |
| 23 | Eggs | 71,2 | 65,3 | 64,1 | 63,8 | 55,3 | 48,9 | 58,6 | 58,2 | 63,3 | 69,5 | 67,3 | 69,7 | 69,1 | Œufs | 23 |
| 24 | Other animal products | 97,9 | 98,8 | 98,7 | 98,2 | 97,9 | 97,8 | 97,9 | 97,8 | 97,5 | 97,2 | 97,1 | 97,0 | 97,1 | Autres produits animaux | 24 |

1980 = 1001980 = 100**BELGIQUE/BELGIE EXCLUDING VAT.** TVA EXCLUE 1987 1988 D S 0 D TOTAL 0 86.8 85.2 84.6 85.0 82.3 87.3 82.4 78.8 77.4 89.4 TOTAL 0 TOTAL (excl. fruit and vegetables) 84.0 84.1 83.4 81.2 78.2 85.2 79,5 79.9 TOTAL (sans fruits et légumes) (0) **CROP PRODUCTS** 1 92.8 90.2 89.1 93.4 109.2 87.2 76.2 70.0 77,1 86.6 85.1 PRODUITS VÉGÉTAUX 81.6 CROP PRODUCTS (excl. fruit and vegetables) 84.6 87.4 86,6 83,5 PRODUITS VÉGÉTAUX (sans fruits et légumes) 81.7 112.4 85.3 77.5 76.8 77,4 79,6 79,6 79.8 (1) 11 Cereals and rice 80,6 80.8 79.6 78.1 77.3 77.6 77.3 77.6 75.5 77.0 Céréales et riz 11 12 Root crops 73.3 75.8 73.8 159.3 73.7 75.2 89.0 73,4 78.8 77.8 79.9 82.7 83.1 Plantes sarciées 12 12A Potatoes for consumption 40.6 48.4 42.5 42.2 48.0 323.3 93.8 43,1 61.4 58,2 65,2 74.3 76,2 Pommes de terre de consommation 12A 12**B** Sugar beet 87.8 87.8 87,6 87,6 87,2 87,1 86,9 86.7 86.5 86.4 86.4 86.1 Betteraves sucrières 86.4 12B 12C Others 73.3 75,8 73,8 73.7 75.2 159.3 89.0 73.4 78.8 77.8 79.9 82.7 83.1 Autres 12C 13 Fruit 101,4 129,5 130.3 144.2 127.8 113.9 103.8 100.4 79.2 105.4 105.3 139.9 137.7 Fruits 13 Fresh fruit 13A 129.5 130.3 144,2 127,8 113.9 103,8 100,4 79,2 105,4 105,3 139,9 137,7 Fruits frais 13A 138 Nuts and dried fruit Fruits secs 13B 14 Fresh vegetables 109,4 82.5 79,9 103,3 108,6 99,7 85,7 64.1 50.3 66.3 77.8 83.8 78.6 Légumes frais 14 15 Wine must/Wine Moût/vin 15 16 Olives and olive oil Olives et hulle d'olive 17 Seeds 87.4 86.6 83.5 81.7 112,4 85.3 77.5 76.8 77.4 79.6 79.6 79.8 Semences 17 Flowers, ornamental plants and tree-108,0 115.8 105.9 85.4 78.4 80,9 84,7 79,4 80,1 Fleurs, plantes ornementales et produits 18 nursery products de pépinière 19 Other crop products 75.8 77,2 77,0 77.0 75,4 73,8 74,1 70,2 69,2 69,2 70,2 72.5 71.9 Autres produits végétaux 19 ANIMALS AND ANIMAL PRODUCTS 84.0 83.0 82,5 80,6 77,2 77,2 80.2 80.1 80.8 84.2 91.3 ANIMAUX ET PRODUITS ANIMAUX 20 Animals (for slaughter and export) 21 75.3 75.4 75.1 75.1 72.5 73,1 76.9 76,2 76,1 83,3 78,1 78,5 80,2 Animaux (boucherie et exportation) 21 Calves 21A 105.3 105.5 99,7 97.7 96.9 100,1 98,8 92.2 91.4 85.3 89.4 96,3 102.9 Veaux 21A 21B Cattle excluding calves 75,2 75.2 74.3 74.3 73.9 76.2 79,1 79,0 80,3 81,9 82,5 84.1 84.8 Bovins sans yeaux 21B 21C Pias 73.0 73.2 72.6 72,5 68.7 66.7 71.7 71.9 71.1 74.4 75.3 77.1 82.1 Porcs 21C 21D Sheep and lambs 82,8 96.6 115.9 117.7 108.9 105.6 99.9 95.9 94.1 91,3 91,2 91.2 89.6 Moutons et agneaux 21D 21E Poultry 63.5 61.3 71.1 71.9 64.5 74.3 76.4 80.3 76.8 77.3 67.8 64.7 64.7 **Votailles** 21E Other animals 21F 81.8 80.5 82.8 83,8 84,1 84.2 82,3 83,9 83.8 81.9 84.2 85.2 84.0 Autres animaux 21F 22 Milk 109.3 106.9 106,6 99,8 95.8 96.0 96.8 99.0 104.9 108.8 117,5 117.1 96.3 Lait 22 23 Eggs 74.7 63.8 60.6 50.4 39,2 51,3 55,5 64.9 66,0 73,1 72,5 Œufs 23 Other animal products 69,8 65.4 65.3 65.2 64.9 64.4 Autres produits animaux 24

| | | | | | | | | | | | | | | | • | |
|--|--|--|---------------------------------------|--|---------------------------------------|--|---------------------------------------|---------------------------------------|--|---------------------------------------|--|--|--|--------------|--|--|
| | 1980 = 100 EXCLUDING VAT | | | | | | LUXE | MBOL | JRG | | | | | | 1980 = 100 TVA EXCLUE | |
| | | 1987 | 1988 | | | | | • | | | | | | | | |
| | | D | J | F | М | A | М | J | J | Α | s | 0 | N | D | | |
| 0 | TOTAL | 99,7 | 98,1 | 97,1 | 96,3 | 95,7 | 96,0 | 95,7 | 95,6 | 96,3 | 97,4 | 99,5 | 102,2 | 103,1 | TOTAL | 0 |
| (0) | TOTAL (excl. fruit and vegetables) | 99,7 | 98,1 | 97,1 | 96,3 | 95,7 | 96,0 | 95,7 | 95,6 | 96,3 | 97,4 | 99,5 | 102,2 | 103,1 | TOTAL (sans fruits et légumes) | (0) |
| 1 | CROP PRODUCTS | 72,9 | 72,8 | 72,8 | 72,6 | 72,7 | 72,6 | 72,5 | 72,2 | 70,6 | 70,1 | 72,0 | 71,8 | 71,8 | PRODUITS VÉGÉTAUX | 1 |
| (1) | CROP PRODUCTS (excl. fruit and vegetables) | 72,9 | 72,8 | 72,8 | 72,6 | 72,7 | 72,6 | 72,5 | 72,2 | 70,6 | 70,1 | 72,0 | 71,8 | 71,8 | PRODUITS VÉGÉTAUX (sans fruits et légumes) | (1) |
| 11 | Cerezis and rice | 80,3 | 80,1 | 80,1 | 79,9 | 80,0 | 79,9 | 79,7 | 79,4 | 76,1 | 75,9 | 75,8 | 75,6 | 75,6 | Céréales et riz | 11 |
| 12 12A 12B 12C | Root crops Potatoes for consumption Sugar beet Others | 83,4 83,4 - | 83,3 83,3 | 83,3 83,3 | 83,1 83,1 | 83,1 83,1 | 83,0 83,0 | 82,9 82,9 - | 82,5 82,5 | 82,4 82,4 - | 79,5 79,5 - | 79,3 79,3 - | 79,1 79,1 - | 79,1 79,1 | Plantes sarciées Pommes de terre de consommation Betteraves sucrières Autres | 12 12A 12B 12C |
| 13 13A 13B | Fruit Fresh fruit Nuts and dried fruit | : | • | • | • | : | : | : | : | : | : | : | • | : | Fruits Fruits frais Fruits secs | 13 13A 13B |
| 14 | Fresh vegetables | | - | • | • | • | - | • | • | • | • | - | • | - | Légumes frais | 14 |
| 15 | Wine must/Wine | 60,2 | 60,1 | 60,1 | 59,9 | 60,0 | 59,9 | 59,8 | 59,5 | 59,5 | 59,4 | 64,6 | 64,4 | 64,4 | Moût/vin | 15 |
| 16 | Olives and olive oil | • | - | • | - | • | - | • | - | - | • | • | • | - | Olives et huile d'olive | 16 |
| 17 | Seeds | - | | • | • | • | • | - | - | • | - | • | • | • | Semences | 17 |
| 18 | Flowers, ornamental plants and tree- nursery products | • | • | • | - | • | - | • | - | . • | • | • | • | • | Fleurs, plantes omementales et produits de pépinière | 18 |
| 19 | Other crop products | • | - | - | - | • | • | • | • | • | • | • | • | • | Autres produits végétaux | 19 |
| 20 | ANIMALS AND ANIMAL PRODUCTS | 103,6 | 101,7 | 100,5 | 99,7 | 99,0 | 99,3 | 99,0 | 98,9 | 100,0 | 101,3 | 103,4 | 106,6 | 107,5 | ANIMAUX ET PRODUITS ANIMAUX | 20 |
| 21 21A 218 210 210 21E 21F | Cattle excluding caives Pigs Sheep and lambs Poultry | 86,6 128,4 89,1 72,7 - 86,6 | 87,3 119,2 91,0 71,7 87,3 | 85,7 119,7 91,4 63,8 - 85,7 | 84,2 111,1 88,8 66,7 84,2 | 85,4 116,6 88,8 70,5 - 85,4 | 87,0 121,6 91,2 69,2 87,0 | 87,9 123,0 92,6 68,7 87,9 | 87,5 125,7 92,8 66,0 - 87,5 | 88,6 119,8 95,8 63,1 88,6 | 89,5 131,8 94,9 67,1 - 89,5 | 88,4 126,2 93,6 67,5 - 88,4 | 88,4 135,9 92,5 69,1 - 88,4 | 95,1 72,6 | Animaux (boucherie et exportation) Veaux Bovins sans veaux Porcs Moutons et agneaux Volailles Autres animaux | 21 21A 21B 21C 21D 21E 21F |
| 22 | Milk | 119,8 | 115,9 | 115,1 | 114,8 | 112,8 | 112,3 | 110,7 | 110,8 | 111,8 | 113,2 | 118,3 | 124,1 | 124,1 | Lait | 22 |
| 23 | Eggs | 87,0 | 82,1 | 79,1 | 78,9 | 72,5 | 64,1 | 66,7 | 70,2 | 71,9 | 78,2 | 79,2 | 86,2 | 78,7 | Œufs | 23 |
| 24 | Other animal products | - | | • | • | - | • | • | • | • | - | • | - | • | Autres produits animaux | 24 |
| | | | | | | | | | | | | | | | | |

1980 = 1001980 = 100UNITED KINGDOM **EXCLUDING VAT** TVA EXCLUE 1987 1988 D S 0 D TOTAL 77.9 77.3 TOTAL 77.6 0 TOTAL (exci. fruit and vegetables) 83,5 77.7 77,7 77,5 TOTAL (sans fruits et légumes) **CROP PRODUCTS** 82.9 84.3 80.4 80.2 82,2 78,7 74,3 73,8 71,5 70,9 71,1 PRODUITS VÉGÉTAUX 1 CROP PRODUCTS (excl. fruit and vegetables) 84.1 78,3 77,6 76,9 PRODUITS VÉGÉTAUX (sans fruits et légumes) 69,2 (1) 11 Cereals and rice 78.3 73,5 69.1 68.7 68.9 Céréales et riz 11 12 Root crops 95.6 93.8 84,8 90.8 90.4 79.1 105,2 82.0 74.7 72,4 67.8 68.3 69.6 Plantes sarciées 12 12A Potatoes for consumption 110.2 107.2 102.2 101.7 92,9 83,5 128,2 88,7 76,7 73,1 69,3 70,4 72.8 Pommes de terre de consommation 12A 12B Sugar beet 75.0 74,7 75.0 74,4 73,2 72,9 72,7 72.6 71.8 71.5 65.6 65.3 65.1 Betteraves sucrières 12B 12C Others **Autres** 12C 13 Fruit 87.7 84.8 119.3 116.8 128,2 115,2 120.6 92.4 87.2 93.8 Fruits 13 13A Fresh fruit 87,7 98,6 109.1 119.3 116,8 128,2 115,2 120,6 107,0 87,2 93,8 92,4 Fruits frais 13A 13B Nuts and dried fruit Fruits secs 13B Fresh vegetables 101.3 107,7 97.1 75.1 77.3 71,2 Légumes frais 14 Wine must/Wine Moût/vin 15 Olives and olive oil Olives et huile d'olive 16 17 Seeds 78,4 74.6 71.0 67.5 61,6 61.7 64.5 63.7 17 Semences Flowers, ornamental plants and tree-119,0 86,3 82,7 92,8 Fleurs, piantes ornementales et produits 18 nursery products de pépinière Other crop products 69.6 69,4 70,3 70,4 70,7 67,5 67,0 66,7 65,2 65,8 66,6 Autres produits végétaux 19 ANIMALS AND ANIMAL PRODUCTS 84.5 79,3 79.9 83.6 ANIMAUX ET PRODUITS ANIMAUX 84.6 81.1 81.1 20 21 Animals (for slaughter and export) 81,5 77,4 84,2 84.0 80.1 78,9 78,4 80,1 Animaux (boucherie et exportation) 21 21A Veaux 21A 21B Cattle excluding calves 89.2 88.9 91.4 93.0 92,9 94.6 95.2 93.2 91.6 89.5 87.0 87.2 Bovins sans veaux 21B Pigs 21C 69,5 66.2 63,7 65,0 63,9 64,5 65,8 65,5 63.9 63.7 64.8 66.8 70.1 Porcs 21C 21D Sheep and lambs 96,3 111,0 115,8 119,0 111.9 101.4 93.2 82.3 82.1 80,8 78,5 82.0 87.4 Moutons et agneaux 21D 21E Poultry 73,0 72,4 71,3 70,6 71,8 71,3 70,0 68,4 68,2 Volailles 69,4 68,9 21E 21F Other animals **Autres animaux** 21F 22 93,9 87.1 78,1 80,7 100,2 94,5 93,8 92,1 89,4 22 23 Eggs 57.3 51,5 50,7 55.5 Œufs 23 Other animal products 70.0 68.9 68.3 68.0 67.2 66.9 66,2 65.9 Autres produits animaux 24 65,8

| | 1980 = 100 EXCLUDING VAT | | | | | | IR | ELANI |) | | | | | | 1980 = 100 TVA EXCLUE | |
|-------------------------|--|----------------------|----------------------|----------------------|----------------------|----------------------|----------------------|----------------------|----------------------|----------------------|----------------------|----------------------|----------------------|----------------------|---|-------------------------|
| | | 1987 | 1988 | | | | | | | | | | | | | |
| | | D | J | F | M | A | М | J | J | A | s | 0 | N | D | | |
| 0 | TOTAL | 73,3 | 76,1 | 77,0 | 78,2 | 79,6 | 80,4 | 80,4 | 79,8 | 79,9 | 80,4 | 79,3 | 79,9 | 80,9 | TOTAL | 0 |
| (0) | TOTAL (excl. fruit and vegetables) | 73,8 | 76,6 | 77,4 | 78,5 | 79,4 | 80,3 | 80,7 | 80,1 | 80,4 | 81,0 | 79,9 | 80,5 | 81,5 | TOTAL (sans fruits et légumes) | (0) |
| 1 | CROP PRODUCTS | 59,0 | 59,2 | 59,5 | 59,3 | 62,7 | 62,8 | 61,4 | 63,8 | 62,4 | 61,9 | 60,4 | 61,2 | 60,9 | PRODUITS VÉGÉTAUX | 1 |
| (1) | CROP PRODUCTS (excl. fruit and vegetables) | 60,8 | 59,5 | 58,5 | 57,8 | 57,7 | 58,2 | 59,6 | 62,4 | 62,3 | 62,5 | 61,6 | 62,0 | 61,6 | PRODUITS VÉGÉTAUX (sans fruits et légumes) | (1) |
| 11 | Cereals and rice | 61,6 | 61,1 | 61,1 | 61,1 | 60,8 | 60,8 | 60,8 | 60,3 | 63,0 | 63,4 | 63,0 | 63,0 | 63,0 | Céréales et riz | 11 |
| 12 12A 12B 12C | Root crops Potatoes for consumption Sugar beet Others | 58,8 49,6 68,7 | 56,3 45,3 68,2 | 53,5 39,8 68,2 | 51,5 36,0 68,2 | 51,8 36,8 67,8 | 53,8 40,8 67,8 | 57,9 48,7 67,8 | 67,0 67,1 66,9 | 61,1 55,7 66,9 | 59,8 53,7 66,4 | 57,7 50,0 66,0 | 58,9 52,4 66,0 | 57,7 50,0 66,0 | Piantes sarciées Pommes de terre de consommation Betteraves sucrières Autres | 12 12A 12B 12C |
| 13 13A 13B | Fruit Fresh fruit Nuts and dried fruit | • | : | : | : | : | : | : | : | : | : | : | : | : | Fruits Fruits frais Fruits secs | 13 13A 13B |
| 14 | Fresh vegetables | 50,9 | 57,8 | 63,9 | 66,5 | 85,9 | 84,0 | 69,7 | 69,9 | 62,8 | 59,1 | 54,9 | 57,4 | 57,7 | Légumes frais | 14 |
| 15 | Wine must/Wine | • | • | - | • | • | • | • | • | • | • | - | • | - | Moût/vin | 15 |
| 16 | Olives and olive oil | • | • | - | • | • | • | • | - | - | - | • | • | • | Olives et hulle d'olive | 16 |
| 17 | Seeds | 64,8 | 61,9 | 61,6 | 60,4 | 59,8 | 57,8 | 57,8 | 57,6 | 62,6 | 69,4 | 69,0 | 69,0 | 69,0 | Semences | 17 |
| 18 | Flowers, ornamental plants and tree- nursery products | • | • | - | • | • | - | • | • | - | - | - | • | - | Fleurs, plantes ornementales et produits de pépinière | 18 |
| 19 | Other crop products | • | • | • | • | • | - | • | • | - | • | - | • | • | Autres produits végétaux | 19 |
| 20 | ANIMALS AND ANIMAL PRODUCTS | 75,6 | 78,9 | 79,9 | 81,3 | 82,4 | 83,3 | 83,5 | 82,5 | 82,8 | 83,5 | 82,4 | 83,1 | 84,2 | ANIMAUX ET PRODUITS ANIMAUX | 20 |
| 21 | Animais (for slaughter and export) Calves | 72,6 | 75,1 | 77,8 | 80,7 | 82,7 | 83,5 | 83,1 | 81,4 | 81,0 | 79,4 | 78,2 | 79,1 | 80,0 | Animaux (boucherie et exportation) Veaux | 21 21A |
| 21A 21B | Cattle excluding calves | 76,6 | 80,5 | 83,9 | 87,4 | 90,0 | 91,3 | 90,8 | 89,2 | 88,7 | 85,2 | 84,7 | 86,3 | 86,6 | Bovins sans veaux | 21B |
| 21C | | 55,3 | 54,4 | 55,3 | 55,8 | 56,9 | 57,1 | 58,0 | 57,2 | 56,7 | 62,7 | 58,4 | 56,9 | 56,6 68,3 | Porcs Moutons et agneaux | 21C 21D |
| 21D 21E | Sheep and lambs Poultry | 70,1 66,4 | 71,0 59,5 | 73,0 57,5 | 77,4 57,5 | 75,5 57,2 | 72,6 57,0 | 68,9 57,0 | 65,1 54,8 | 66,4 55,4 | 66,5 55,4 | 63,9 55,5 | 63,3 56,1 | 64,0 | Volailles | 21E 21F |
| 21F | Other animals | • | • | • | • | - | • | • | • | • | • | • | • | • | Autres animaux | 21F |
| 22 | Milk | 81,4 | 86,5 | 84,6 | 83,5 | 83,0 | 84,3 | 85,7 | 85,5 | 87,0 | 91,6 | 90,6 | 90,7 | 92,3 | Lait | 22 |
| 23 | Eggs | 61,3 | 57,8 | 56,1 | 53,8 | 51,1 | 48,7 | 45,8 | 51,9 | 55,0 | 59,0 | 58,8 | 62,3 | 61,9 | Œufs | 23 |
| 24 | Other animal products | 64,6 | 64,4 | 66,4 | 65,5 | 65,0 | 66,5 | 72,6 | 73,6 | 77,5 | 81,3 | 83,8 | 77,2 | 77,6 | Autres produits animaux | 24 |

1980 = 1001980 = 100DANMARK **EXCLUDING VAT** TVA EXCLUE 1987 S 0 D TOTAL 76,3 77,0 77,6 TOTAL 76.3 77,1 76,7 0 TOTAL (exci. fruit and vegetables) 77,4 75,6 76.8 75.9 76,6 77,2 76,7 76,6 TOTAL (sans fruits et légumes) (0) **CROP PRODUCTS** 76.9 77,2 77,3 76,7 77,3 75,0 74.5 70,9 69,7 68,9 70,1 71,4 70,5 PRODUITS VÉGÉTAUX CROP PRODUCTS (excl. fruit and vegetables) PRODUITS VÉGÉTAUX (sans fruits et légumes) 74.3 75,1 75,3 74.2 69.8 70,9 70,4 (1) 11 Cereals and rice 69.7 72.0 70.5 71.1 69.4 64.1 66,4 65,5 Céréales et riz 11 12 Root crops 76.5 76.2 75.6 75,3 75,0 74,4 74,4 74,7 74,2 73,8 73,7 73.2 73.2 Plantes sarciées 12 12A Potatoes for consumption 74.6 74,3 73,7 73.4 73.1 72.5 72.6 72.9 72.4 72.0 71.9 71,4 71.4 Pommes de terre de consommation 12A 12B Sugar beet 77,1 76,8 76,2 75,9 75,6 75.0 75.0 75.4 74.9 74.5 74.3 73.8 73.8 Betteraves sucrières 12B 12C Others 76,4 76,1 75.5 75.2 74.9 74.3 74.3 74.6 74.1 73,7 73,6 73,1 73.1 Autres 12C 13 Fruit 122.4 112.6 107.0 93.4 124.8 123.8 77,7 80.0 89.1 98.9 89.5 Fruits 13 13A Fresh fruit 112,6 107.0 93,4 123,8 98,9 124,8 77,7 80,0 98,4 83,1 89,1 89,5 Fruits frais 13A 138 Nuts and dried fruit Fruits secs 13B Fresh vegetables 111,9 108,0 87.1 64,1 Légumes frais 14 Wine must/Wine 15 Moût/vin 15 Olives and olive oil Olives et hulle d'olive 16 17 Seeds 73.3 73.0 72,4 72,2 71.9 71,3 71,4 71,7 70,7 70,2 70,2 17 70,8 Semences 18 Flowers, ornamental plants and tree-88,0 86,6 85.5 84,2 Fleurs, plantes omementales et produits 18 nursery products de pépinière Other crop products 75,4 75.1 74,5 73.9 73.3 73,2 72,8 72,7 72,1 72.1 Autres produits végétaux 19 **ANIMALS AND ANIMAL PRODUCTS** 76.1 76.4 76,8 78.0 78,5 77.8 78,5 78,8 79,3 79,9 78,9 78,9 ANIMAUX ET PRODUITS ANIMAUX 20 21 Animals (for slaughter and export) 69,2 69.0 69.0 70,7 70,0 71.0 71,0 71,3 70,9 71,6 71,3 69,9 69,9 Animaux (boucherie et exportation) 21 21A Calves 71,9 72,0 71,9 73,3 73,1 72.9 74.0 74.6 74.6 74.9 73.9 73.7 75,4 Veaux 21A 21B Cattle excluding caives 73,4 73.3 74.4 77.2 77.5 77.8 79,6 80,0 79.3 79.7 78.5 78.0 78,6 Bovins sans veaux 21B 21C **Pigs** 67.9 67.6 67,2 69.0 68.4 67.2 67.9 68.2 67.7 68,6 68,6 66,7 66,5 **Porcs** 21C 21D Sheep and lambs 73.6 74,7 74,2 73,9 73,6 74,9 89,6 83.5 72.5 73.8 73,3 73,3 73.8 Moutons et agneaux 21D 21E **Poultry** 61,4 61,3 60,7 60.6 60.8 61.0 61,3 61.6 62.9 64,1 65,5 65,5 65.5 **Volailies** 21E 21F Other animals 61,1 60,9 60,4 62,5 65,3 63.8 63,4 65.1 63.6 63.1 62.7 63.5 63.4 Autres animaux 21F 22 92,8 93,4 92.6 93.2 92,6 93,6 95,8 95,5 95,5 Lait 22 23 Eggs 72.1 65,5 68,8 69.8 60.2 60,9 69,3 69,3 70,5 Œufs 23 Other animal products 73,4 73,3 74,4 77,2 77,5 77,8 79,6 79,3 79,7 78,5 78,0 78.6 Autres produits animaux 24

| | 1980 = 100 EXCLUDING VAT | | | | | | | ELLAS | : | | | | | | 1980 = 100 TVA EXCLUE | |
|-------------------------|--|----------------------|----------------------|----------------------|----------------------|----------------------|----------------------|------------------------|------------------------|------------------------|-----------------------|----------------------|----------------------|----------------------|---|-------------------------|
| | | 1987 | 1988 | | | | | | | | | | | | · | |
| | | · D | J | F | М | A | M | J | J | A | s | o | N | Đ | | |
| 0 | TOTAL | 82,3 | 84,2 | 84,2 | 81,7 | 80,5 | 77,5 | 78,4 | 82,7 | 89,8 | 88,1 | 85,5 | 87,2 | 82,4 | TOTAL | 0 . |
| (0) | TOTAL (excl. fruit and vegetables) | 85,1 | 86,1 | 86,6 | 84,0 | 81,3 | 80,9 | 81,7 | 83,8 | 85,1 | 85,2 | 84,7 | 86,2 | 85,5 | TOTAL (sans fruits et légumes) | (0) |
| 1 | CROP PRODUCTS | 79,0 | 81,6 | 81,4 | 78,5 | 77,2 | 73,1 | 75,0 | 80,7 | 89,6 | 87,3 | 83,2 | 85,5 | 79,7 | PRODUITS VÉGÉTAUX | 1 |
| (1) | CROP PRODUCTS (excl. fruit and vegetables) | 81,8 | 83,3 | 83,7 | 80,7 | 76,9 | 76,5 | 78,6 | 81,4 | 81,9 | 81,9 | 80,7 | 83,0 | 83,2 | PRODUITS VÉGÉTAUX (sans fruits et légumes) | (1) |
| 11 | Cereals and rice | 65,9 | 66,0 | 66,3 | 64,4 | 63,2 | 63,0 | 62,3 | 67,4 | 67,6 | 67,9 | 66,3 | 66,4 | 66,3 | Céréales et riz | 11 |
| 12 12A 12B 12C | Root crops Potatoes for consumption Sugar beet Others | 73,6 73,1 74,7 | 75,1 75,2 74,8 | 70,0 67,9 75,1 | 66,1 63,4 72,9 | 60,7 56,4 71,5 | 69,8 69,2 71,3 | 102,7 115,6 70,4 | 107,5 122,4 70,6 | 108,7 117,4 86,9 | 99,5 105,5 84,4 | 92,8 97,0 82,4 | 92,3 96,5 81,8 | 80,6 80,5 80,9 | Piantes sarciées Pommes de terre de consommation Betteraves sucrières Autres | 12 12A 12B 12C |
| 13 13A 13B | Fruit Fresh fruit Nuts and dried fruit | 72,1 72,7 70,8 | 76,8 79,5 70,9 | 77,2 79,9 71,2 | 73,0 74,7 69,1 | 69,9 70,9 67,7 | 58,6 54,5 67,6 | 62,5 60,5 66,7 | 68,0 68,5 66,9 | 93,8 105,9 67,2 | 84,6 91,1 70,3 | 74,0 75,9 69,9 | 68,8 68,4 69,8 | 64,2 62,3 68,5 | Fruits Fruits frais Fruits secs | 13 13A 13B |
| 14 | Fresh vegetables | 76,8 | 81,5 | 76,4 | 77,5 | 92,2 | 81,8 | 79,0 | 99,7 | 122,3 | 119,8 | 112,4 | 128,0 | 89,0 | Légumes trais | 14 |
| 15 | Wine must/Wine | 83,6 | 85,0 | 86,7 | 83,9 | 82,6 | 82,5 | 81,5 | 81,7 | 81,5 | 79,3 | 87,0 | 86,4 | 87,8 | Moût/vin | 15 |
| 16 | Olives and olive oil | 101,3 | 103,2 | 103,5 | 101,8 | 100,7 | 100,1 | 98,9 | 99,1 | 99,3 | 97,7 | 95,5 | 97,1 | 100,0 | Olives et hulle d'olive | 16 |
| 17 | Seeds | 82,7 | 82,8 | 83,2 | 80,8 | 79,2 | 78,9 | 77,9 | 81,4 | 81,2 | 79,4 | 77,5 | 76,9 | 76,1 | Semences | 17 |
| 18 | Flowers, ornamental plants and tree- nursery products | 119,3 | 125,6 | 144,4 | 104,0 | 69,2 | 63,5 | 56,7 | 59,8 | 60,2 | 70,1 | 87,4 | 155,0 | 153,2 | Fleurs, plantes omementales et produits de pépinière | 18 |
| 19 | Other crop products | 83,6 | 85,7 | 86,4 | 84,4 | 79,1 | 76,4 | 76,0 | 78,0 | 79,0 | 81,9 | 80,3 | 81,5 | 83,7 | Autres produits végétaux | 19 |
| 20 | ANIMALS AND ANIMAL PRODUCTS | 90,3 | 90,5 | 91,2 | 89,2 | 88,4 | 87,8 | 86,6 | 87,5 | 90,2 | 90,2 | 90,8 | 91,3 | 89,0 | ANIMAUX ET PRODUITS ANIMAUX | 20 |
| 21 | Animals (for slaughter and export) | 87,8 | 87,5 88.0 | 87,7 | 86,0 90,7 | 84,6 89,5 | 83,9 89,0 | 82,6 87,7 | 83,9 88,1 | 87,1 90,6 | 88,0 92,7 | 89,1 91,8 | 90,0 90,9 | 87,3 91,7 | Animaux (boucherie et exportation) Veaux | 21 21A |
| 21A 21B | Caives Cattle excluding caives | 88,1 72,2 | 72,6 | 90,3 74,3 | 73,0 | 72,2 | 72,7 | 71,1 | 70,9 | 72,4 | 72,8 | 71,3 | 70,6 | 69,7 | Bovins sans veaux | 21B |
| 21C | Pigs | 92,8 | 93,6 | 94,2 | 91,5 | 88,7 | 87,7 | 88,6 | 87,9 | 90,5 | 88,9 | 87,6 | 87,1 | 87,4 | Porcs | 21C |
| 21D | Sheep and lambs | 83,1 | 81,5 | 80,2 | 78,2 | 77,7 | 76,1 | 73,7 | 76,1 | 80,5 | 82,1 | 87,7 | 85,8 | 79,6 | Moutons et agneaux | 21D |
| 21E | Poultry Other entmale | 96,5 | 96,2 | 96,7 | 94,3 | 92,4 | 95,0 | 93,8 | 96,2 | 98,3 | 99,5 | 99,5 84,6 | 101,3 | 100,2 | Volailles Autres animaux | 21E 21F |
| 21F | Other animals | 83,8 | 82,8 | 81,8 | 79,3 | 78,5 | 76,1 | 72,8 | 76,0 | 81,2 | 82,4 | 04,0 | 94,9 | 86,1 | Annes amusen | 211 |
| 22 | Milk | 94,1 | 95,7 | 97,5 | 95,6 | 96,3 | 95,8 | 94,5 | 94,6 | 95,1 | 92,7 | 91,4 | 91,0 | 90,1 | Lait | 22 |
| 23 | Eggs | 105,5 | 105,3 | 104,9 | 100,8 | 99,6 | 99,0 | 97,7 | 98,8 | 104,2 | 102,7 | 105,1 | 104,4 | 104,4 | Œuts | 23 |
| 24 | Other animal products | 78,0 | 80,0 | 81,1 | 79,8 | 78,6 | 80,6 | 81,4 | 81,6 | 82,2 | 86,4 | 86,5 | 88,3 | 80,5 | Autres produits animaux | 24 |

| | 1980 = 100 EXCLUDING VAT | | | | | | E | UR 10 | 0 | | | | | | 1980 = 100 TVA EXCLUE | |
|-------------------------|--|------------------------------|------------------------------|------------------------------|------------------------------|------------------------------|------------------------------|-------------------------------|------------------------------|------------------------------|------------------------------|------------------------------|------------------------------|------------------------------|---|-------------------------|
| | | 1987 | 1988 | | | | | | | | | | | | | |
| | | D | J | F | м | A | М | J | J | A | s | 0 | N | D | | |
| . 0 | TOTAL | 82,6 | 82,0 | 81,6 | 81,6 | 80,2 | 79,0 | 78,3 | 78,7 | 79,5 | 80,8 | 80,5 | 81,5 | 81,7 | TOTAL | 0 |
| (0) | TOTAL (excl. fruit and vegetables) | 81,2 | 81,1 | 80,4 | 79,8 | 78,3 | 77,7 | 77,9 | 77,9 | 78,3 | 79,6 | 79,9 | 81,1 | 82,0 | TOTAL (sans fruits et légumes) | (0) |
| 1 | CROP PRODUCTS | 83,7 | 82,6 | 82,5 | 83,0 | 81,8 | 80,5 | 77,8 | 78,1 | 78,5 | 79,4 | 78,6 | 79,5 | 79,0 | PRODUITS VÉGÉTAUX | 1 |
| (1) | CROP PRODUCTS (excl. fruit and vegetables) | 80,4 | 80,6 | 79,8 | 78,6 | 77,1 | 77,4 | 76,6 | 75,8 | 75,0 | 75,7 | 76,0 | 77,5 | 78,8 | PRODUITS VÉGÉTAUX (sans fruits et légumes) | (1) |
| 11 | Cereals and rice | 71,3 | 72,0 | 71,2 | 69,9 | 69,0 | 69,2 | 68,2 | 68,0 | 66,1 | 65,7 | 66,2 | 67,3 | 67,5 | Céréales et riz | 11 |
| 12 12A 12B 12C | Root crops Potatoes for consumption Sugar beet Others | 81,1 76,1 84,1 82,9 | 80,5 74,6 83,9 83,1 | 78,2 70,4 82,8 82,9 | 78,6 70,4 83,4 82,6 | 79,4 73,2 83,0 82,5 | 84,4 87,2 82,8 83,1 | 89,3 101,2 82,5 82,5 | 84,9 88,7 82,8 81,5 | 83,7 85,1 83,0 81,3 | 82,4 81,4 83,1 81,1 | 80,4 79,5 80,9 81,1 | 80,8 81,0 80,6 81,0 | 80,2 79,9 80,4 80,9 | Plantes sarciées Pommes de terre de consommation Betteraves sucrières Autres | 12 12A 12B 12C |
| 13 13A 13B | Fruit Fresh fruit Nuts and dried fruit | 82,8 83,6 75,9 | 87,0 88,0 77,6 | 90,2 91,5 78,3 | 90,1 92,8 65,6 | 84,5 86,6 64,8 | 81,4 82,8 69,3 | 65,1 65,4 62,3 | 80,3 81,4 70,3 | 93,4 94,9 79,3 | 92,3 95,5 63,8 | 74,4 75,5 64,3 | 82,2 83,5 71,0 | 74,7 75,6 67,0 | Fruits Fruits frais Fruits secs | 13 13A 13B |
| 14 | Fresh vegetables | 100,9 | 88,3 | 88,9 | 97,8 | 102,4 | 95,4 | 96,4 | 87,4 | 82,3 | 86,0 | 95,6 | 86,8 | 84,2 | Légumes frais | 14 |
| 15 | Wine must/Wine | 82,6 | 82,2 | 82,3 | 82,2 | 82,1 | 81,6 | 81,1 | 80,6 | 80,3 | 80,1 | 82,1 | 84,5 | 85,1 | Moût/vin | 15 |
| 16 | Olives and olive oil | 88,6 | 86,7 | 86,6 | 85,8 | 85,5 | 85,5 | 85,9 | 87,0 | 87,2 | 88,4 | 87,9 | 88,3 | 89,9 | Olives et hulle d'olive | 16 |
| 17 | Seeds | 89,0 | 90,2 | 89,7 | 88,7 | 87,9 | 87,1 | 86,7 | 86,7 | 86,9 | 86,5 | 91,6 | 92,3 | 92,7 | Semences | 17 |
| 18 | Flowers, ornamental plants and tree- nursery products | 102,7 | 103,0 | 102,0 | 96,9 | 87,2 | 83,3 | 73,6 | 73,9 | 74,1 | 82,6 | 84,2 | 88,3 | 97,6 | Fleurs, plantes ornementales et produits de pépinière | 18 |
| 19 | Other crop products | 81,0 | 82,6 | 82,1 | 81,3 | 79,2 | 78,6 | 78,0 | 78,4 | 79,5 | 81,1 | 78,4 | 79,2 | 80,1 | Autres produits végétaux | 19 |
| 20 | ANIMALS AND ANIMAL PRODUCTS | 81,7 | 81,5 | 80,8 | 80,5 | 79,0 | 77,8 | 78,6 | 79,1 | 80,2 | 81,8 | 82,0 | 83,1 | 83,8 | ANIMAUX ET PRODUITS ANIMAUX | 20 |
| 21 | Animals (for slaughter and export) | 75,8 | 75,7 | 75,1 | 75,5 | 74,8 | 75,2 | 76,0 | 75,1 | 75,3 | 76,0 | 75,8 | 77,0 | 78,3 | Animaux (boucherie et exportation) | 21 |
| 21A | Calves | 94,1 | 92,6 | 91,0 | 92,3 | 93,4 | 97,5 | 95,8 | 93,7 | 95,6 | 94,0 | 95,1 | 98,4 | 103,8 | Veaux | 21A |
| 21B 21C | Cattle excluding calves Plas | 77,9 | 78,2 | 78,5 | 79,1 | 79,6 | 81,0 | 81,5 | 81,2 | 80,7 | 80,8 | 80,3 | 80,8 | 81,0 | Bovins sans veaux | 21B |
| 21D | Sheep and lambs | 67,8 85,5 | 66,6 90.8 | 64,7 92,4 | 64,4 93.5 | 62,5 90.5 | 62,1 85.5 | 64,4 81,6 | 64,3 77,4 | 64,3 78,2 | 65,9 77,9 | 66,7 77,8 | 68,2 79,3 | 70,0 82,0 | Porcs Moutons et agneaux | 21C 21D |
| 21E | Poultry | 73,8 | 75,7 | 75,5 | 76,3 | 75,1 | 75,2 | 76,8 | 75,2 | 76,2 76,5 | 77,5 | 74,2 | 74,0 | 74,3 | Voiailles | 21E |
| 21F | Other animals | 80,2 | 77,4 | 74,1 | 74,3 | 73,4 | 71,7 | 69,9 | 68,0 | 68,6 | 71,1 | 74,6 | 81,4 | 80,1 | Autres animaux | 21F |
| 22 | Milk | 93,6 | 93,7 | 93,4 | 92,0 | 89,8 | 86,8 | 87,5 | 90,3 | 92,8 | 95,3 | 96,0 | 96,8 | 96,3 | Lait | 22 |
| · 23 | Eggs | 74,1 | 69,8 | 67,4 | 65,1 | 59,6 | 53,5 | 55,2 | 56,4 | 58,9 | 64,7 | 65,7 | 67,5 | 68,8 | Œufs | 23 |
| 24 | Other animal products | 84,3 | 84,9 | 85,2 | 84,7 | 83,9 | 84,4 | 84,8 | 84,8 | 84,8 | 86,1 | 85,8 | 86,1 | 83,6 | Autres produits animaux | 24 |

OF AGRICULTURAL PRODUCTION
INDICES CE DES PRIX D'ACHAT DES MOYENS
DE PRODUCTION AGRICOLE



ı

NOMINAL PRICE INDICES / INDICES DES PRIX NOMINAUX

ı

1980 = 100 EXCLUDING VAT

BR DEUTSCHLAND

| | | | | | | | | | | | | | | • | | IVA EXCLUE | |
|---|------------|--|---------------|---------------|---------------|---------------|---------------|---------------|---------------|---------------|---------------|----------------|----------------|----------------|----------------|--|---------------|
| | | | 1987 | 1988 | | | | | | | | | | | | | |
| | | | 1001 | 1000 | | | | | | | | | | | | | |
| | | | D | J | F | М | A | М | J | | А | s | 0 | N | D | | |
| | •4 | 00000 4400 40000000 | | | | *** | | | • | • | ••• | • | · | ••• | U | | |
| | 01 | GOODS AND SERVICES CURRENTLY CONSUMED | 99,4 | 99,3 | 99,2 | 99,0 | 99,4 | 99,7 | 100,6 | 101,5 | 102,0 | 101,9 | 102,2 | 102.1 | 102.5 | BIENS ET SERVICES DE CONSOMMATION COURANTE | 01 |
| | | IN AGRICULTURE | | | | | | | • | • | | | | ,. | ,. | DE L'AGRICULTURE | VI. |
| | 1 | Seeds | | | | | | | | | | | | | | | |
| | • | occus | 117,3 | 116,0 | 114,7 | 114,5 | 114,2 | 113,4 | 113,2 | 113,0 | 113,0 | 113,0 | 115,0 | 116,3 | 115,3 | Semences et plants | 1 |
| | 2 | Animals for rearing and production | 400.0 | | | | | | | | | | | | | • | • |
| | - | ramina for rearrily and production | 102,0 | 102,4 | 102,7 | 102,0 | 100,1 | 98,4 | 100,9 | 101,8 | 101,8 | 101,2 | 99,4 | 101,7 | 104,8 | Animaux d'élevage et de rente | 2 |
| | 3 | Energy, lubricants | 82,9 | 81.1 | 70.0 | 70.7 | ~~ ~ | | | | | | | | | | |
| | 31 | Fuels for heating | 57,0 | 54.0 | 79,9 51.7 | 78,7 49.6 | 80,6 53,9 | 80,7 | 80,6 | 80,3 | 80,8 | 79,4 | 77,4 | 78,2 | 80,9 | Énergie et lubrifiants | 3 |
| | 32 | Motor fuels | 68,8 | 66,8 | 65.5 | 64,3 | 65.7 | 53,2 66,2 | 52,4 66,5 | 52,0 | 53,1 | 50,8 | 47,3 | 48,9 | 54,1 | Combustibles | 31 |
| | 33 | Electricity | 148,1 | 147.6 | 147,7 | 147,7 | 147,7 | 147,7 | 147,7 | 66,0 147,7 | 66,5 147,7 | 64,9 | 62,6 | 63,4 | 66,2 | Carburants | 32 |
| | 34 | Lubricants | 119.4 | 119.7 | 119.8 | 119.9 | 120.1 | 120.5 | 120.6 | 120.7 | 120,6 | 147,8 120,6 | 147,8 120.6 | 147,8 120.6 | 147,8 120.7 | Électricité Lubrifiants | 33 |
| | | | | | ,0 | ,0 | 120,1 | 120,0 | 120,0 | 120,7 | 120,0 | 120,0 | 120,0 | 120,0 | 120,7 | Lubrmants | 34 |
| | 4 | Fertilizers, soil improvers | 94,8 | 95,2 | 95,3 | 95,5 | 95,8 | 95,9 | 95,4 | 94.8 | 94.4 | 94,2 | 94,2 | 94.1 | 94,1 | Engrais et amendements | |
| | 41 | Straight fertilizers | 95,6 | 96,6 | 96,6 | 96.7 | 97,0 | 97.3 | 96.9 | 96.3 | 95.7 | 95.0 | 95.0 | 94.8 | 94,8 | Engrais simples | 41 |
| | 411 412 | Nitrogenous fertilizers | 88,0 | 88,9 | 89,4 | 89,4 | 89,7 | 90,0 | 89,5 | 88,8 | 88,2 | 87,3 | 87,3 | 87.1 | 87,1 | Engrais azotés | 411 |
| | 413 | Phosphatic fertilizers | 127,3 | 128,2 | 128,0 | 128,3 | 128,6 | 128,1 | 127,4 | 126,6 | 126,0 | 126,0 | 125,8 | 125,4 | 125,4 | Engrais phosphatés | 412 |
| | 42 | Potassic fertilizers Compound fertilizers | 119,5 | 121,3 | 118,5 | 119,2 | 119,6 | 120,3 | 121,1 | 121,0 | 120,4 | 120,3 | 120,9 | 121,2 | 121,0 | Engrais potassiques | 413 |
| • | 421 | NP fertilizers | 91,1 | 90,7 | 90,8 | 91,0 | 91,3 | 91,3 | 90,5 | 89,9 | 89,6 | 89,9 | 89,8 | 89,8 | 89,9 | Engrais composés | 42 |
| | 422 | PK fertilizers | 93,3 | 92,2 | 92,4 | 92,6 | 92,8 | 93,3 | 93,3 | 92,8 | 92,6 | 92,6 | 92,7 | 92,6 | 92,3 | Engrais NP | 421 |
| | 423 | NPK fertilizers | 93,4 | 91,9 | 91,6 | 92,1 | 92,4 | 92,4 | 89,6 | 88,8 | 88,5 | 89,1 | 88,7 | 88,8 | 89,1 | Engrais PK | 422 |
| | 43 | Other fertilizers, soil improvers | 89,5 | 89,8 | 90,1 | 90,1 | 90,4 | 90,4 | 90,3 | 89,8 | 89,5 | 89,7 | 89,8 | 89,7 | 89,8 | Engrais NPK | 423 |
| | • | The state of the s | 116,2 | 116,2 | 117,1 | 117,7 | 117,8 | 118,5 | 118,8 | 118,8 | 119,1 | 119,4 | 119,6 | 119,8 | 119,6 | Autres engrais et amendements | 43 |
| | 5 | Plant protection products | 132,8 | 132,8 | 132.8 | 131.5 | 131.5 | 131.5 | 131.5 | 130.6 | 130.6 | 400.0 | 400.0 | 400.0 | | - 10 4 | |
| | 51 | Fungicides | 108.3 | 108,3 | 108,3 | 110.5 | 110,5 | 110.5 | 110.5 | 110.5 | 110,5 | 130,6 110,5 | 130,6 110.5 | 130,6 110.5 | 130,6 | Produits de protection des cultures | 5 |
| | 52 | Insecticides | 112.8 | 112.8 | 112.8 | 116,0 | 116.0 | 116.0 | 116.0 | 116,0 | 116.0 | 116,0 | 116,0 | 116,0 | 110,5 116,0 | Fongicides Insecticides | 51 |
| | 53 | Herbicides | 125,1 | 125,1 | 125.1 | 124.7 | 124.7 | 124.7 | 124.7 | 123,2 | 123.2 | 123,2 | 123,2 | 123.2 | 123.2 | Herbicides | 52 |
| | 54 | Other | 248,2 | 248,2 | 248.2 | 231,1 | 231.1 | 231,1 | 231,1 | 231,1 | 231.1 | 231,1 | 231,1 | 231,1 | 231.1 | Autres | 53 54 |
| | | A-1 | • | | | ,, | , . | | | 20.,. | 201,1 | 201,1 | 201,1 | 201,1 | 201,1 | Vanta | 24 |
| | 6 61 | Animal feedingstuffs | 87,1 | 87,5 | 87,6 | 87,4 | 87,6 | 88,0 | 90,6 | 93,2 | 94,4 | 94.7 | 96.1 | 95,2 | 95.0 | Allments des animaux | 6 |
| | 611 | Straight feedingstuffs | 94,9 | 95,4 | 95,4 | 96,0 | 96,9 | 98,5 | 102,8 | 108,5 | 107,2 | 106,0 | 107,5 | 106,4 | 105.8 | Aliments simples | 61 |
| | 612 | Cereals and milling by-products Oil-cakes | 87,0 | 88,0 | 88,3 | 88,2 | 87,8 | 88,3 | 88,9 | 85,9 | 83,6 | 83,4 | 81,2 | 81,2 | 82,0 | Céréales et sous-produits de meunerie | 611 |
| | 613 | Products of animal origin | 90,6 | 90,1 | 87,7 | 88,0 | 89,6 | 90,7 | 102,7 | 123,0 | 116,0 | 116,6 | 116,7 | 112,7 | 109,7 | Tourteaux | 612 |
| | 614 | Other | 124,7 | 125,3 | 128,1 | 130,6 | 132,3 | 136,4 | 141,3 | 147,7 | 155,3 | 150,8 | 162,6 | 163,4 | 162,5 | Produits d'origine animale | 613 |
| | 62 | Compound feedingstuffs | 83,9 | 85,1 | 85,0 | 85,3 | 86,9 | 88,8 | 89,0 | 90,6 | 90,3 | 87,5 | 87,3 | 86,2 | 86,8 | Autres | 614 |
| | 621 | for calves | 85,3 117,0 | 85,8 117,7 | 85,8 117.1 | 85,5 | 85,5 | 85,7 | 87,8 | 89,8 | 91,6 | 92,3 | 93,6 | 92,7 | 92,6 | Alimenta composés | 62 |
| | 622 | for cattle (excluding calves) | 81,2 | 81.9 | 82.1 | 117,9 81.9 | 118,7 81,6 | 119,7 83,1 | 122,0 85,6 | 125,1 | 128,8 | 132,5 | 134,7 | 131,2 | 134,2 | pour veaux | 621 |
| | 623 | for pigs | 83.2 | 83.4 | 83.6 | 83.5 | 83.1 | 82.3 | 84.7 | 86,8 87,2 | 87,6 88.9 | 88,2 | 90,7 | 90,5 | 89,9 | pour bovins (autres que veaux) | 622 |
| | 624 | for poultry | 83,3 | 83,8 | 83,5 | 82,4 | 83,2 | 82,9 | 83,9 | 85,6 | 88,4 | 89,2 88,6 | 90,1 | 89,2 | 89,2 | pour porcins | 623 |
| | 625 | Other | - | • | - | UE,T | ٠,2 | 02,0 | 00,5 | 00,0 | 00,4 | 00,0 | 88,7 | 87,8 | 87,2 | pour volailles autres | 624 |
| | | M . 1 | | | | | | | | | | • | _ | _ | • | aques | 625 |
| | 7 | Material and small tools | 122,5 | 122,2 | 122,2 | 122,3 | 122,5 | 122,5 | 122,6 | 122,7 | 122,7 | 123,0 | 123,1 | 123.5 | 123,5 | Matériel et petit outillage | 7 |
| | 8 1 | Melatenana and month of the | | | | | | | | • | - | | | ,. | , | | • |
| | • | Maintenance and repair of plant | 131,1 | 131,4 | 131,6 | 131,7 | 132,1 | 132,6 | 132,7 | 132,9 | 133,1 | 133,2 | 133,3 | 133,7 | 133,9 | Entretien et réparation du matériel | 8 |
| , | 9 1 | Maintenance and repair of agricultural | 400.4 | | | | | | | | | | | - | - | • | - |
| | · ; | buildings and other buildings | 128,1 | 128,1 | 128,9 | 128,1 | 128,9 | 128,9 | 130,1 | 130,1 | 130,1 | 131,2 | 131,2 | 131,9 | 131,9 | Entretien et réparation des bâtiments | 9 |
| | | Veterinary services | 122 6 | 122.1 | 100.0 | 100 6 | 400.0 | 404.4 | 404.0 | | | | | | | d'exploitation et autres ouvrages | |
| | | | 123,6 | 123,1 | 123,3 | 123,6 | 123,9 | 124,1 | 124,2 | 124,1 | 124,6 | 125,5 | 126,2 | 126,5 | 126,8 | Services vétérinaires | 10 |
| | 11 (| General expenses | 120.3 | 120,8 | 121,0 | 121,3 | 121,6 | 122,0 | 122 1 | 122.0 | 100 4 | 100.0 | 400.0 | 400 = | 400 = | Protect of a face of | |
| | | · | .20,0 | .20,0 | .21,0 | 121,0 | 121,0 | 122,0 | 122,1 | 122,0 | 122,1 | 122,2 | 122,2 | 122,5 | 122,7 | Frais généraux | 11 |
| | | | | | | | | | | | | | | | | | |



NOMINAL PRICE INDICES / INDICES DES PRIX NOMINAUX



1980 = 100 EXCLUDING VAT

BR DEUTSCHLAND

| | | | | | | | | | | | | | | | TVA EXCLUE | |
|--|---|--|--|--|--|--|--|--|--|--|--|--|--|--|---|--|
| | | 1987 | 1988 | | | | | | | | | | | | | |
| | | D | J | F | М | A | M | j | J | A | s | 0 | N | D | | |
| 02 | GOODS AND SERVICES CONTRIBUTING TO AGRICULTURAL INVESTMENT | 126,2 | 126,6 | 126,8 | 127,0 | 127,2 | 127,3 | 127,7 | 127,9 | 128,0 | 128,3 | 128,5 | 129,0 | 129,1 | BIENS ET SERVICES CONCOURANT AUX INVEST. DE L'AGRICULTURE | 02 |
| 12 121 122 123 124 1241 1242 1243 125 126 | Machinery and other equipment Rotovator and other 2-wheel equipment Machinery and plant for cultivating Machinery and plant for harvesting Farm machinery and installations for crop production for animal production Other Tractors Other vehicles | 127,9 133,0 125,7 130,7 123,9 130,1 122,2 119,0 124,1 134,0 | 128,3 133,5 126,1 130,7 125,1 129,5 124,4 121,2 124,8 134,2 | 128,5 134,3 126,1 130,6 125,3 129,5 124,4 121,7 124,8 134,8 | 128,8 134,4 126,2 130,8 125,7 130,1 125,1 121,8 125,2 135,0 | 129,0 134,4 126,3 130,9 126,1 130,5 126,1 121,9 125,5 135,1 | 129,1 134,4 126,3 131,0 126,4 130,9 126,5 122,0 125,5 135,3 | 129,3 134,4 126,6 131,1 126,5 131,1 126,5 122,1 125,8 135,3 | 129,5 134,4 126,4 131,3 126,5 131,1 126,5 122,2 126,4 135,4 | 129,7 134,4 126,5 131,4 126,7 131,1 126,5 122,6 126,4 136,0 | 129,9 134,4 126,6 131,9 127,2 131,7 126,5 123,3 126,4 136,3 | 130,1 135,0 126,9 131,6 127,6 132,3 126,5 123,7 126,6 136,6 | 130,6 135,0 127,4 132,7 127,7 132,3 126,5 124,0 127,0 137,0 | 130,7 135,0 127,6 132,8 127,8 132,4 126,5 124,1 127,0 137,1 | Machines et autres biens d'équipement Motoculteurs et autre matériel à 2 roues Machines et matériel pour la culture Machines et matériel pour la récolte Machines et installation à la ferme pour la production végétale pour la production animale autres Tracteurs Autres véhicules | 12 121 122 123 124 1241 1242 1243 125 126 |
| 13 131 132 | Buildings Farm buildings Engineering and soil improvement operations | 118,5 : : | 118,5 : | 118,9 : : | 118,5 : : | 118,9 : : | 118,9 : : | 120,1 : : | 120,1 : : | 120,1 : : | 120,8 : : | 120,8 : : | 121,4 : : | 121,4 : : | Ouvrages Bâtiments d'exploitation Ouvrages de génie civil et amélioration des terres | 13 131 132 |

i

NOMINAL PRICE INDICES / INDICES DES PRIX NOMINAUX

ı

1980 = 100 EXCLUDING VAT

FRANCE

| | EXCLUDING VAT | | | | | | | | | | | | | | . IVA EXOLUE | |
|----------|--|----------------|----------------|-------|-------|-------|-------|-------|-------|-------|-------|-------|-------|-------|---|-----|
| | | | | | | | | | | | | | | | | |
| | | 1987 | 1988 | | | | | | | | | | | | | |
| | | _ | | - | | | | | | | s | 0 | N | D | ì | |
| | | D | J | r | M | ^ | M | J | J | ^ | 3 | U | 14 | J | ` | |
| 01 | GOODS AND SERVICES CURRENTLY CONSUMED IN AGRICULTURE | 148,1 | 148,7 | 149,3 | 149,8 | 150,4 | 150,8 | 151,2 | 152,6 | 153,2 | 153,4 | 154,1 | 154,5 | 154,4 | BIENS ET SERVICES DE CONSOMMATION COURANTE DE L'AGRICULTURE | 01 |
| 1 | Seeds | 132,8 | 134,4 | 133,5 | 133,5 | 133,8 | 133,8 | 133,8 | 133,7 | 133,7 | 134,1 | 142,5 | 145,7 | 146,3 | Semences et plants | 1 |
| 2 | Animals for rearing and production | 131,4 | 132,2 | 134,6 | 127,8 | 132,0 | 138,4 | 138,1 | 140,2 | 143,0 | 135,1 | 129,3 | 132,0 | 143,1 | Animaux d'élevage et de rente | 2 |
| 3 | Energy, lubricants | 141.8 | 138.6 | 136,6 | 136,1 | 136.7 | 137.6 | 137.7 | 137.1 | 138,7 | 138,0 | 135.6 | 134,2 | 137,0 | Énergie et lubrifiants | 3 |
| 31 | Fuels for heating | 115.5 | 110,1 | 106,1 | 104,1 | 104.9 | 106,4 | 105,5 | 104,4 | 105.0 | 104,4 | 101,2 | 100,3 | 104,6 | Combustibles | 31 |
| 32 | Motor fuels | 121.8 | 118.0 | 116,0 | 115.9 | 116.7 | 117.9 | 118,5 | 117.8 | 118,9 | 118.0 | 115,9 | 114,2 | 117,6 | Carburants | 32 |
| 33 | Electricity | 166.3 | 166.3 | 166.3 | 166,3 | 166,3 | 166.3 | 166,3 | 166.3 | 170,9 | 170,9 | 167.4 | 166,0 | 166,0 | Électricité | 33 |
| 34 | Lubricants | 329,5 | 329,5 | 329.5 | 329.5 | 329.5 | 329.5 | 329.5 | 329,5 | 329,5 | 329,5 | 329,5 | 329,5 | 329,5 | Lubrifiants | 34 |
| | | ,- | ,- | ,- | | | | | | • | · | - | - | | | |
| 4 | Fertilizers, soil Improvers | 123.1 | 124,7 | 126,3 | 127,4 | 128,2 | 128,1 | 126,2 | 123,4 | 123,3 | 123,4 | 124,0 | 124,6 | 125,5 | Engrals et amendements | 4 |
| 41 | Straight fertilizers | 125.5 | 127,2 | 129.0 | 130.0 | 130.8 | 130.8 | 127,5 | 123,8 | 123,4 | 124,0 | 124,2 | 124,6 | 124,8 | Engrais simples | 41 |
| 411 | Nitrogenous fertilizers | 118.4 | 119.9 | 121.8 | 122.8 | 123,7 | 124,0 | 120,2 | 115,8 | 115,1 | 115,3 | 115,3 | 115,4 | 115,4 | Engrais azotés | 411 |
| 412 | Phosphatic fertilizers | 157,8 | 159,9 | 160.6 | 161.1 | 161,5 | 160,0 | 158,9 | 157,4 | 158,3 | 160,0 | 160,6 | 163,0 | 163,9 | Engrais phosphatés | 412 |
| 413 | Potassic fertilizers | 139,0 | 141,6 | 145.0 | 146.2 | 147,3 | 146.0 | 144,5 | 143,0 | 143,8 | 145,7 | 147,6 | 147,6 | 148,4 | Engrais potassiques | 413 |
| 42 | Compound fertilizers | 117.8 | 119.4 | 120.9 | 122.0 | 122.9 | 122.8 | 121.8 | 119,7 | 119,8 | 119.5 | 120,3 | 121,1 | 122,6 | Engrais composés | 42 |
| 421 | NP fertilizers | 109.1 | 109.5 | 110.6 | 111.7 | 112.5 | 112.8 | 112.3 | 112,2 | 112,8 | 113,5 | 115,1 | 115,6 | 115,3 | Engrais NP | 421 |
| 422 | PK fertilizers | 118.3 | 119.8 | 121.0 | 121.9 | 122.4 | 121,4 | 119,8 | 117,7 | 117,9 | 118,6 | 119,8 | 120,5 | 124,1 | Engrals PK | 422 |
| 423 | NPK fertilizers | 118.2 | 120,0 | 121,6 | 122.9 | 123.9 | 124.3 | 123,6 | 121,3 | 121,3 | 120,4 | 120,9 | 121,8 | 122,3 | Engrais NPK | 423 |
| 43 | Other fertilizers, soil improvers | 179,6 | 180,6 | 181,2 | 181,8 | 181,6 | 180,7 | 180,6 | 179,9 | 180,9 | 181,2 | 181,6 | 181,7 | 182,0 | Autres engrais et amendements | 43 |
| 5 | Dient protection products | 150.0 | 150,8 | 151.0 | 152.1 | 153,4 | 154.1 | 154.5 | 154.7 | 154.7 | 154.7 | 155.2 | 153.2 | 151,4 | Produits de protection des cultures | 5 |
| | Plant protection products | 153,3 | | 148,6 | 149.6 | 151.0 | 151.8 | 152,5 | 152,8 | 153.0 | 153.1 | 153.5 | 152,2 | 150,8 | Fongicides | 51 |
| 51 52 | Fungicides Insecticides | 151,2 164,3 | 148,7 161.9 | 162.2 | 163.7 | 165.2 | 165.9 | 166.4 | 166,4 | 166,2 | 165.8 | 168.2 | 165.8 | 164.5 | Insecticides | 52 |
| 52 53 | Herbicides | 153.3 | 151.0 | 151,2 | 152,3 | 153,6 | 154,2 | 154,5 | 154,6 | 154.6 | 154,6 | 154.7 | 152.5 | 150.3 | Herbicides | 53 |
| 53 54 | Other | 137.7 | 133.3 | 134,7 | 135,6 | 135,7 | 136.3 | 137.1 | 137.3 | 137,4 | 137.3 | 137.0 | 135.3 | 133,6 | Autres | 54 |
| 34 | Other | 137,7 | 133,3 | 134,7 | 133,0 | 135,7 | 130,3 | 137,1 | 137,3 | 107,4 | 137,5 | 107,0 | 100,0 | 100,0 | Nau Co | • • |
| 6 | Animal feedingstuffs | 139,7 | 140.9 | 141.7 | 141.7 | 142.1 | 142.9 | 145.7 | 151.6 | 153.1 | 153.9 | 154.9 | 155,7 | 154,4 | Aliments des animaux | 6 |
| 61 | Straight feedingstuffs | 165.2 | 168.4 | 167.5 | 166.2 | 168.1 | 178.7 | 195.9 | 208.7 | 205.0 | 205.3 | 205.7 | 205.1 | 202,4 | Aliments simples | 61 |
| 611 | Cereals and milling by-products | 123,9 | 134.7 | 118.1 | 118,9 | 124,9 | 138.1 | 127.8 | 143.5 | 135.9 | 112,6 | 110,2 | 133.6 | 143,3 | Céréales et sous-produits de meunerie | 611 |
| 612 | Oil-cakes | 147,7 | 148,1 | 148.0 | 147,4 | 149.1 | 152,2 | 169.9 | 192.4 | 188.8 | 191.0 | 191,8 | 188.7 | 186,8 | Tourteaux | 612 |
| 613 | Products of animal origin | 204,2 | 209,1 | 212,0 | 208,8 | 209,9 | 230,5 | 255,8 | 253,3 | 250,8 | 255,8 | 256.5 | 252.0 | 244.2 | Produits d'origine animale | 613 |
| 614 | Other | ,- | | ,- | | | ,- | | | • | | · - | • | • | Autres | 614 |
| 62 | Compound feedingstuffs | 138.0 | 139.1 | 140.0 | 140.2 | 140.5 | 140.6 | 142,5 | 147.9 | 149.8 | 150,7 | 151,6 | 152,5 | 151,3 | Aliments composés | 62 |
| 621 | for calves | 173.4 | 174.8 | 177.4 | 177,8 | 178,4 | 178.4 | 184,9 | 196,1 | 199.7 | 202.6 | 205,5 | 209,4 | 209,5 | pour veaux | 621 |
| 622 | for cattle (excluding calves) | 126.7 | 128.2 | 129.0 | 129.0 | 129,2 | 129,5 | 130,8 | 135,3 | 136,9 | 137,3 | 138,4 | 137,7 | 130,7 | pour bovins (autres que veaux) | 622 |
| 623 | for pigs | 124.3 | 125.2 | 125.9 | 126.2 | 126.3 | 126.4 | 127.3 | 131.0 | 132.3 | 133.0 | 133,4 | 134,1 | 134,4 | pour porcins | 623 |
| 624 | for poultry | 136.5 | 137.5 | 137.8 | 137.8 | 138.2 | 138.4 | 139.3 | 144.3 | 146,1 | 146.2 | 146,6 | 146,8 | 145,7 | pour volailles | 624 |
| 625 | Other | 134.3 | 134.9 | 135,4 | 135,4 | 135,3 | 135,4 | 135,7 | 137,1 | 137,8 | 138,3 | 139,3 | 139,4 | 139,5 | autres | 625 |
| | | | , . | | | | | • | - | • | | | | | | |
| 7 | Material and small tools | 177,3 | 177,3 | 177,3 | 179,5 | 179,5 | 179,5 | 180,9 | 180,9 | 180,9 | 181,8 | 181,8 | 181,8 | 181,8 | Matériel et petit outillage | 7 |
| 8 | Maintenance and repair of plant | 197,6 | 199,5 | 201,4 | 202,3 | 203,0 | 203,7 | 204,3 | 205,6 | 206,0 | 206,9 | 207,1 | 207,6 | 207,9 | Entretien et réparation du matériel | 8 |
| 9 | Maintenance and repair of agricultural | 166,8 | 166,8 | 166,8 | 167,9 | 167,9 | 167,9 | 168,8 | 168,8 | 168,8 | 169,6 | 169,6 | 170,1 | 170,8 | Entretien et réparation des bâtiments d'exploitation et autres ouvrages | 9 |
| 10 | buildings and other buildings Veterinary services | 161,8 | 162,2 | 162,2 | 163,7 | 165,1 | 165,1 | 158,3 | 158,6 | 158,6 | 152,2 | 152,2 | 152,2 | 151,3 | Services vétérinaires | 10 |
| | Occasil company | | 4646 | 404.0 | 400 5 | 100 7 | 100.0 | 100 6 | 100 7 | 100.0 | 105 4 | 10F 4 | 185.4 | 186.3 | Frais généraux | 11 |
| 11 | General expenses | 183,3 | 184,2 | 184,2 | 182,5 | 182,7 | 182,8 | 183,6 | 183,7 | 183,8 | 185,1 | 185,4 | 100,4 | 100,3 | rias generaux | |

operations

NOMINAL PRICE INDICES / INDICES DES PRIX NOMINAUX

11

| _ | | | | | | | | | | | | | | | | |
|------------|--|-------|-------|-------|-------|-------|-------|-------|-------|-------|-------|-------|-------|-------|--|------|
| | 1980 = 100 EXCLUDING VAT | | | | | | F | RANC | E | | | | | | 1980 = 100 TVA EXCLUE | |
| | | 1987 | 1988 | | | | | | | | | | | | · | |
| | | D | J | F | м | A | М | J | J | A | s | 0 | N | Đ | | |
| 02 | GOODS AND SERVICES CONTRIBUTING TO AGRICULTURAL INVESTMENT | 174,1 | 174,2 | 174,2 | 175,2 | 175,3 | 175,3 | 178,6 | 176,7 | 176,7 | 177,7 | 177,7 | 177,8 | 178,1 | BIENS ET SERVICES CONCOURANT AUX INVEST. DE L'AGRICULTURE | 02 |
| 12 | Machinery and other equipment | 180,1 | 180,2 | 180,2 | 181,8 | 181,8 | 181,8 | 182,6 | 182,6 | 182,6 | 183,7 | 183,7 | 183,7 | 183,8 | Machines et autres biens d'équipement | 12 |
| 121 | | 173,0 | 173,0 | 173,0 | 173,1 | 173,1 | 173,1 | 180,1 | 180,1 | 180,1 | 180,1 | 180,1 | 180,1 | 180,1 | Motoculteurs et autre matériel à 2 roues | 121 |
| 122 | | 173,4 | 173,4 | 173,4 | 175,5 | 175,5 | 175,5 | 177,3 | 177,3 | 177,3 | 177,7 | 177,7 | 177,7 | 177,2 | Machines et matériel pour la culture | 122 |
| 123 | | 185,4 | 185,4 | 185,4 | 187,0 | 187,0 | 187,0 | 184,4 | 184,4 | 184,4 | 185,7 | 185,7 | 185,7 | 186,2 | Machines et matériel pour la récoite | 123 |
| 124 | | 175,9 | 175,9 | 175,9 | 179,7 | 179,7 | 179,7 | 180,3 | 180,3 | 180,3 | 181,5 | 181,5 | 181,5 | 182,6 | Machines et installation à la ferme | 124 |
| 124 | | 174,7 | 174,7 | 174,7 | 178,7 | 178,7 | 178,7 | 179,0 | 179,0 | 179,0 | 180,9 | 180,9 | 180,9 | 181,5 | pour la production végétale | 1241 |
| 124 124 | | 177,3 | 177,3 | 177,3 | 180,9 | 180,9 | 180,9 | 181,9 | 181,9 | 181,9 | 182,3 | 182,3 | 182,3 | 184,0 | pour la production animale | 1242 |
| 125 | | 400.7 | 400 7 | 400 7 | 400.0 | 400.0 | 400.0 | 406.4 | | 405.4 | | | | | autres | 1243 |
| 126 | | 182,7 | 182,7 | 182,7 | 183,6 | 183,6 | 183,6 | 185,1 | 185,1 | 185,1 | 186,5 | 186,5 | 186,5 | 186,6 | Tracteurs | 125 |
| 120 | Other Verificies | 184,4 | 188,6 | 189,9 | 189,5 | 190,2 | 190,2 | 190,2 | 192,8 | 192,8 | 193,3 | 193,3 | 193,3 | 193,3 | Autres véhicules | 126 |
| 13 | Buildings | 158,5 | 158,7 | 158,6 | 158,1 | 158,1 | 158,4 | 161,0 | 161,1 | 161,4 | 162,0 | 162,0 | 162,3 | 163,3 | Ouvrages | 13 |
| 131 | Farm buildings | 157,9 | 158,1 | 158,0 | 157,5 | 157,5 | 157,7 | 160,4 | 160,5 | 160,7 | 161,4 | 161,4 | 161,6 | 162,6 | Bâtiments d'exploitation | 131 |
| 132 | Engineering and soil improvement | 170,1 | 169,6 | 169,6 | 169,8 | 170,5 | 171,2 | 172,1 | 173,4 | 173,9 | 173,9 | 173,9 | 176,2 | 176,9 | Ouvrages de génie civil et amélioration | 132 |

NOMINAL PRICE INDICES / INDICES DES PRIX NOMINAUX

| 1980 | = 1 | 00 |
|--------|-----|-----|
| EXCLUD | ING | VAT |

ITALIA

| Part 1997 1998 Part 1998 Part 1998 Part 1998 Part 1999 Part | | EXCLUDING VAT | | | | | | | IIALIA | i | | | | | | TVA EXCLUE | |
|--|-----|---------------------------------------|-------|-------|-------|-------|-------|-------|--------|-------|-------|-------|-------|-------|-------|--|----|
| D | | | 1987 | 1988 | | | | | | | | | | | | | |
| 1 Seed | | | | J | F | м | A | м | J | J | Α | s | 0 | N | D | | |
| N AGRICULTURE 1 Seeds 190,5 187,0 187,8 187,5 188,3 187,8 187,4 187,8 187,4 187,8 188,4 187,4 1 | 01 | GOODS AND SERVICES CURRENTLY CONSUMED | | 163.5 | 163.0 | | 164.0 | 164.5 | 166 1 | 167.2 | 169.9 | 170 2 | 169.5 | 169.6 | 171.5 | BIENS ET SERVICES DE CONSOMMATION COURANTE | 01 |
| 2 Animals for rearing and production 183,9 169,9 169,4 160,8 161,2 161,5 165,2 169,9 169,7 174,5 175,6 161,3 190,9 Animaux d'étwage et de rente 2 Energy, birdicents 182, 140,7 144,0 144,7 142,1 144,4 143,9 144,6 147,6 1 | ٠. | | 100,2 | 100,0 | .00,5 | 100,0 | 104,0 | 101,0 | 100,1 | 101,2 | 100,0 | ,_ | .00,0 | .00,0 | ,0 | | |
| Second S | 1 | Seeds | 190,5 | 187,0 | 187,6 | 187,5 | 188,3 | 187,6 | 187,4 | 187,4 | 187,6 | 188,2 | 188,0 | 188,4 | 187,4 | Semences et plants | 1 |
| Further for hearting 200,5 202,6 180,6 194,7 233,0 203,4 199,6 198,6 194,7 233,0 203,4 199,6 198,6 194,6 104,1 201,6 104,6 104,1 201,6 | 2 | Animals for rearing and production | 168,9 | 169,9 | 166,4 | 160,8 | 161,2 | 161,5 | 165,2 | 166,9 | 169,7 | 174,5 | 176,6 | 181,3 | 190,9 | Animaux d'élevage et de rente | 2 |
| Moler fuels 1132 108,8 108,8 108,8 108,8 104,4 108,1 | 3 | Energy, lubricants | 146,5 | 142,7 | 144,9 | 144,7 | 142,1 | 144,4 | 143,9 | 146,4 | 147,6 | 147,8 | 145,8 | | | | |
| Biochriching 192, 8 194, 2 193, 8 193, 8 193, 8 193, 8 193, 9 191, 9 190, 2 195, | | Fuels for heating | 200,5 | 202,8 | 198,6 | 194,7 | | | | | | | | | | | |
| Libericarris 218,8 229,2 228,6 226,2 225,2 225,2 225,2 225,2 225,2 226,5 246,5 246,5 246,8 249,3 251,4 251,4 251,4 251,5 | | | 113,2 | | | | | | | | | | | | | | 32 |
| Fertilizers, soli improvers 178,5 178,8 178,9 178,9 178,9 178,9 178,9 178,9 178,9 178,9 178,9 178,9 178,0 178,9 178,0 | | | | | | | | | | | | | | | | | 33 |
| Straight fertilizers | 34 | Lubricants | 218,8 | 226,2 | 226,8 | 226,2 | 225,2 | 225,2 | 225,2 | 246,5 | 246,5 | 248,8 | 249,3 | 251,4 | 251,4 | Lubrifiants | 34 |
| Mitropenous farillizers 175, 175, 175, 175, 175, 175, 175, 175, | | | | | | | | | | | | | | | | | |
| 412 Phosphatic fertilizers 179,9 179,5 190,3 190,4 180,6 179,7 179,8 180,3 177,1 177,9 177 | | | | | | | | | | | | | | | | Engrais simples | |
| 413 Potassic fertilizers 174, 177, 178, 178, 179, 179, 178, 178, 179, 178, 178, 178, 178, 178, 178, 178, 178 | | | | | | | | | | | | | | | | Engrais azotes | |
| Compound fertilizers 184,7 | | | | | | | | | | | | | | | | | |
| No. Fertilizers 174,8 | | | | | | | | | | | | | | | | | |
| Pint protection products 180,1 1 | | | | | | | | | | | | | | | | | |
| April Price Product | | | 174,8 | 174,8 | 174,8 | 174,8 | 174,8 | 174,8 | 174,8 | 174,8 | 174,8 | 174,8 | 1/4,8 | 1/4,8 | 1/4,8 | | |
| Other fertilizers, soil improvers 143, 0 150, 0 15 | | | | | | | | | | | | | 400 4 | 400 4 | 400 4 | | |
| Plant protection products 180,9 182,7 183,7 183,3 183,1 184,3 184,4 184,7 184,8 185,8 186,3 186,9 187,9 183,8 186,6 186,7 186,9 187,3 186,7 183,8 184,6 185,8 186,6 186,7 183,8 184,6 185,8 186,6 186,7 183,8 184,6 185,8 184,6 184,7 184,8 185,8 184,6 185,8 184,6 185,8 184,6 184,8 185,8 184,6 184,8 185,8 184,6 184,8 185,8 184,6 184,8 184,7 184,8 185,8 184,6 184,8 | | | | | | | | | | | | | | | | | |
| Fungicides 122 184,6 185,3 186,7 187,2 188,6 187,3 187,7 187,2 188,6 189,6 190,6 189,6 187,2 188,6 189,6 190,6 189,6 187,2 188,6 189,6 187,2 188,6 189,6 187,2 188,6 189,6 187,2 188,6 189,6 1 | 43 | Other fertilizers, soil improvers | 143,0 | 150,0 | 150,0 | 150,0 | 150,0 | 150,0 | 150,0 | 150,0 | 150,0 | 150,0 | 150,0 | 150,0 | 150,0 | Autres engrais et amendements | 40 |
| Signature Sign | | | | | | | | | | | | | | | | | |
| 53 Herbicides 157,3 157, | | | | | | | | | | | | | | | | | |
| Other 121,0 130,0 | | | ,- | | | | | | • | | | | | | | | 52 |
| 8 Animal feedingstuffs 160,4 160,3 161,1 161,8 162,3 162,8 162,8 162,1 163,7 162,6 163,7 1 | | | | | | | | | | | | | | | | | 53 |
| Straight feedingsturffs 160,7 160,2 161,1 162,5 163,7 164,2 167,1 168,1 171,5 171,7 171,0 171,0 171,0 171,0 174,3 | 54 | Other | 121,0 | 130,0 | 130,0 | 130,0 | 130,0 | 130,0 | 130,0 | 130,0 | 130,0 | 130,0 | 130,0 | 130,0 | 130,0 | Autres | 54 |
| 611 Cereals and milling by-products 161,5 159,4 159,7 160,9 161,9 162,4 161,2 161,8 160,8 156,0 153,3 152,9 153,2 Céréales ef sous-produits de meunerie 611 01-cakes 148,3 150,3 151,8 152,1 154,2 154,5 160,9 160,5 158,2 157,7 155,3 154,7 160,0 161,2 161,9 161,9 161 | | | | | | | | | | | | | | | | | |
| 612 Oll-cakes 143,3 150,3 151,8 152,1 154,2 154,5 160,9 160,5 158,2 157,7 155,3 154,7 160,0 Tourteaux 612 613 Products of animal origin 168,2 168,7 169,7 172,9 173,1 174,0 178,9 182,1 198,2 21,5 216,1 216,9 220,9 Produits d'origine animale 613 614 Other 158,8 158, | | | | | | | | | | | | | | | | | |
| 613 Products of animal origin 614 Other 615 158,8 158,8 161,0 161,0 163,2 163,2 171,9 172,0 172,0 162,1 162,6 172,4 Autres 616 Compound feedingstuffs 617 160,1 160,3 161,1 160,9 160,5 161,0 162,6 163,3 163,2 163,2 171,9 172,0 172,0 172,0 162,1 162,6 172,4 Autres 618 161,0 160,3 161,1 160,9 160,5 161,0 162,6 163,3 163,5 162,4 161,6 163,2 163,4 160,7 pour veaux 621 for cattle (excluding calves) 622 for cattle (excluding calves) 623 for pigs 624 for poultry 625 Other 626 Other 627 150,4 151,2 151,4 151,2 151,4 151,2 151,4 153,2 156,6 156,9 150,4 150,4 pour veaux 628 for pigs 629 150,7 150,4 151,2 151,4 151,2 151,4 153,2 156,6 156,9 150,4 150,4 pour veaux 620 for cattle (excluding calves) 624 for poultry 625 Other 626 Other 627 160,1 160,3 161,1 160,9 160,5 161,0 162,6 163,3 169,9 169,3 166,5 166,1 164,9 164,5 pour veaux 628 for poultry 629 150,7 150,4 151,2 151,4 151,2 151,4 153,2 156,6 156,9 150,4 150,4 pour veaux 620 150,4 pour veaux 621 150,4 pour veaux 622 for poultry 623 for pigs 624 for poultry 625 Other 626 160,1 160,3 161,1 160,9 160,5 161,0 162,6 164,3 169,9 169,3 166,5 166,1 164,8 autres 627 Material and small tools 628 for pour veaux 629 160,1 160,3 161,1 160,9 160,5 161,0 162,6 164,3 169,9 169,3 166,5 166,1 164,8 autres 629 Maintenance and repair of plant 620 160,0 140,0 1 | | | | | | | | | | | | | | | | | |
| 014 Other 155,8 156,8 151,0 161,0 163,2 163,2 171,9 172,0 172,0 162,1 162,6 172,4 Autres 614 02 Compound feedingstuffs 160,1 160,3 161,1 160,9 160,5 161,0 162,6 164,3 169,9 169,3 166,5 166,1 164,8 160,7 1 | | | | | | | | | | | | | | | | | |
| 62 Compound feedingsturifs 160,1 160,3 161,1 160,9 160,5 161,0 162,8 164,3 169,9 193,3 166,5 166,1 164,8 621 for calves 155,5 155,8 156,5 155,8 156,5 157,0 155,8 157,8 157,8 157,8 158,5 162,4 161,8 163,2 163,4 160,7 622 for cattle (excluding calves) 161,4 161,5 162,2 162,1 162,8 162,9 164,8 165,2 170,8 169,0 165,1 164,9 164,5 pour veaux 621 for poultry 150,4 151,2 151,4 151,2 151,4 151,2 151,4 153,2 156,6 156,9 150,8 150,4 150,4 150,4 pour porchs 623 for pigs 150,7 150,4 151,2 151,4 151,2 151,4 151,2 151,4 153,2 156,6 156,9 150,8 150,4 150,4 pour porchs 623 for pigs 164,9 165,5 166,3 165,7 164,6 165,4 167,9 170,5 177,5 177,2 176,2 175,6 173,4 pour volailles 624 for poultry 164,9 165,5 166,3 161,1 160,9 160,5 161,0 162,6 164,3 169,9 169,3 166,5 166,1 164,8 autres 625 Other 160,1 160,3 161,1 160,9 160,5 161,0 162,6 164,3 169,9 169,3 166,5 166,1 164,8 autres 625 Other 120,0 140, | | | | | | | | | | | | | | | | | |
| 621 for calves 155,5 155,8 156,5 157,0 155,8 157,8 157,8 157,8 157,8 157,8 157,8 157,8 158,5 162,4 161,6 163,2 163,4 160,7 pour veaux 621 for cattle (excluding calves) 161,4 161,5 162,2 162,1 162,8 162,9 164,8 165,2 170,8 169,0 165,1 164,9 164,5 pour bovins (autres que veaux) 622 for poultry 150,7 150,4 151,2 151,4 151,2 151,4 151,2 151,4 153,2 156,6 156,9 150,8 150,4 150,4 pour porcins 623 for poultry 164,9 165,5 166,3 165,7 164,6 165,4 167,9 160,5 161,0 162,6 164,3 169,9 169,3 166,5 166,1 164,8 autres 624 Other 160,1 160,3 161,1 160,9 160,5 161,0 162,6 164,3 169,9 169,3 166,5 166,1 164,8 autres 625 Other 160,6 163,1 163,1 163,2 163,3 164,1 164,4 165,0 165,0 165,6 169,0 169,4 172,9 Matériel et petit outiliage 7 8 Maintenance and repair of plant 120,0 140,0 | | | | | | | | | | | | | | | | | |
| for cattle (excluding caives) for cattle (excluding caives) for plgs for plgs for plgs for plgs for plgs for poultry for poult | | | | | | | | | | | | | | | | | |
| 623 for pigs 150,7 150,4 151,2 151,4 151,2 151,4 153,2 156,6 156,9 150,8 150,4 150,4 pour porcins 623 624 for poultry 164,9 165,5 166,3 165,7 164,6 165,4 167,9 170,5 177,5 177,2 176,2 175,6 173,4 pour volailles 624 625 Other 160,1 160,3 161,1 160,9 160,5 161,0 162,6 164,3 169,9 169,3 166,5 166,1 164,8 autres 625 7 Material and small tools 160,6 163,1 163,1 163,2 163,3 164,1 164,4 165,0 165,6 169,0 169,4 172,9 Matériel et petit outiliage 7 8 Maintenance and repair of plant 120,0 140,0 1 | | | | | | | | | | | | | | | | | |
| 624 for poultry 164,9 165,5 166,3 165,7 164,6 165,4 167,9 170,5 177,5 177,2 176,2 175,6 173,4 pour volailles 624 625 Other 160,1 160,3 161,1 160,9 160,5 161,0 162,6 164,3 169,9 169,3 166,5 166,1 164,8 autres 625 7 Material and small tools 160,6 163,1 163,1 163,1 163,2 163,3 164,1 164,4 165,0 165,0 165,6 169,0 169,4 172,9 Matériel et petit outillage 7 8 Maintenance and repair of plant 120,0 140 | | | | | | | | | | | | | | | | | |
| 625 Other 160,1 160,3 161,1 160,9 160,5 161,0 162,6 164,3 169,9 169,3 166,5 168,1 164,8 autres 625 7 Material and small tools 160,6 163,1 163,1 163,2 163,3 164,1 164,4 165,0 165,0 165,6 169,0 169,4 172,9 Material et petit outiliage 7 8 Maintenance and repair of plant 120,0 140,0 140,0 140,0 140,0 140,0 140,0 140,0 140,0 140,0 140,0 140,0 140,0 140,0 140,0 140,0 140,0 140,0 140,0 Entretien et réparation du matériel 8 9 Maintenance and repair of agricultural 214,4 214,5 215,0 215,4 215,8 218,2 219,3 220,4 221,2 221,4 223,7 226,0 226,2 Entretien et réparation des bâtiments 9 buildings and other buildings 10 Veterinary services 148,2 155,0 1 | | | | | | | | | | | | | | | | | |
| 7 Material and small tools 160,6 163,1 163,1 163,2 163,3 164,1 164,4 165,0 165,0 165,0 165,0 169,0 169,4 172,9 Material et petit outiliage 7 8 Maintenance and repair of plant 120,0 140,0 | | | | | | | | | | | | | | | | | |
| 8 Maintenance and repair of plant 120,0 14 | QE. | · | 100,1 | 100,0 | 101,1 | 100,5 | 100,5 | 101,0 | 102,0 | 107,0 | 103,5 | 100,0 | 100,0 | 100,1 | 101,0 | | |
| 9 Maintenance and repair of agricultural 214,4 214,5 215,0 215,4 215,8 218,2 219,3 220,4 221,2 221,4 223,7 226,0 226,2 Entretien et réparation des bâtiments 9 buildings and other buildings 10 Veterinary services 148,2 155,0 155, | 7 | Material and small tools | 160,6 | 163,1 | 163,1 | 163,2 | 163,3 | 164,1 | 164,4 | 165,0 | 165,0 | 165,6 | 169,0 | 169,4 | 172,9 | Matériel et petit outiliage | 7 |
| buildings and other buildings 10 Veterinary services 148,2 155,0 | 8 | Maintenance and repair of plant | 120,0 | 140,0 | 140,0 | 140,0 | 140,0 | 140,0 | 140,0 | 140,0 | 140,0 | 140,0 | 140,0 | 140,0 | 140,0 | Entretien et réparation du matériel | 8 |
| 10 Veterinary services 148,2 155,0 1 | 9 | | 214,4 | 214,5 | 215,0 | 215,4 | 215,8 | 218,2 | 219,3 | 220,4 | 221,2 | 221,4 | 223,7 | 226,0 | 226,2 | | 9 |
| 11 General expenses 161,0 161,5 162,0 162,1 162,2 162,3 162,5 162,6 162,8 162,9 163,0 163,1 163,3 Frais généraux 11 | 10 | Veterinary services | 148,2 | 155,0 | 155,0 | 155,0 | 155,0 | 155,0 | 155,0 | 155,0 | 155,0 | 155,0 | 155,0 | 155,0 | 155,0 | | 10 |
| | 11 | General expenses | 161,0 | 161,5 | 162,0 | 162,1 | 162,2 | 162,3 | 162,5 | 162,6 | 162,8 | 162,9 | 163,0 | 163,1 | 163,3 | Frais généraux | 11 |

241.0

228,0

214,9

204.3

247.0

232.3

215.0

204.3

247.0

232,6

215,2

204.5

227.1 227.3

247.0

232,6

215,6

205.0

227.6

247.0

233,3

216,0

205.7

227.8

233,8

218,5

207.9

234,7

219,8

234,7

220,4

125

126

13

131

132

11 NOMINAL PRICE INDICES / INDICES DES PRIX NOMINAUX 1980 = 1001980 = 100ITALIA TVA EXCLUE **EXCLUDING VAT** 1987 1988 D D GOODS AND SERVICES CONTRIBUTING TO 229,6 230,4 230,7 232,4 235,3 235,3 BIENS ET SERVICES CONCOURANT AUX INVEST. 02 227.2 228.4 DE L'AGRICULTURE AGRICULTURAL INVESTMENT Machines et autres biens d'équipement Machinery and other equipment 233,8 234,7 234,7 235,2 235,6 237,4 240,4 240,6 12 12 228.0 182,6 Rotovator and other 2-wheel equipment 171,6 171,6 171.6 181.2 182,6 185,4 189.1 191.2 193.2 199.0 Motoculteurs et autre matériel à 2 roues 121 171.6 181,2 121 228.2 228,2 229,2 Machines et matériel pour la culture 122 Machinery and plant for cultivating 216.5 218.6 218.7 222.1 223.8 229,6 233,7 235,8 236,5 122 213.8 Machines et matériel pour la récolte 123 Machinery and plant for harvesting 244.5 248.2 248.2 248.3 249.1 249.6 251.6 251.6 251.6 253.6 255.3 257.1 257.9 123 124 Farm machinery and installations 159.8 156.3 156.3 156.3 156.0 157.3 157.4 157.4 157.4 157.4 157.4 159.6 158.6 Machines et Installation à la ferme 124 1241 for crop production 163.8 159.3 159.3 159.3 158.9 160,6 160,7 160,7 160,7 160.7 160.7 161.5 160.2 pour la production végétale 1241 for animal production 146,5 146,5 146,5 146.5 146,5 146,5 146.5 146.5 153.4 153.4 pour la production animale 1242 1242 146.5 146,5 146.5 1243 Other 159.8 156.3 156.3 156.3 156.0 157.3 157.4 157.4 157,4 157,4 157,4 159,6 158,6 autres 1243

247,2 247,2 247,2 247,8 247,8 249,4 252,9

209,7 210,7 212,3 212,6 214,3

230.5 231.2 231.5 231.8 232.2 233.7

235,2 235,6

221,4 221,8

237.4

240.4

223.4 225.9 225.6

216.5

236.6

252.9

240,6

216,0

236.5

Tracteurs

des terres

Ouvrages

Autres véhicules

Bâtiments d'exploitation

Ouvrages de génie civil et amélioration

125

126

13

131

Tractors

Buildings

Other vehicles

Farm buildings

operations

Engineering and soil Improvement

ı

NOMINAL PRICE INDICES / INDICES DES PRIX NOMINAUX

ı

| 1980 = 10 | Ю . |
|-----------|-----|
| EXCLUDING | VAT |

NEDERLAND

| | EXCLODING VAI | | | | | | | | | | | | | | TYA EXCLUE | |
|------------|---|--------------|-------|-----------|-----------|-------|-------|-----------|-----------|-------|-------|-------|-------|-------|--|------------|
| | | 1987 | 1988 | | | | | | | | | | | | | |
| | | D | J | F | м | A | м | J | J | А | s | 0 | N | D | | |
| 01 | GOODS AND SERVICES CURRENTLY CONSUMED | 95,6 | 95,3 | 95,6 | 95,8 | 96,3 | 96,7 | 98,2 | 99,2 | 100,0 | 100,7 | 100,7 | 100,8 | 101,0 | BIENS ET SERVICES DE CONSOMMATION COURANTE | 01 |
| | IN AGRICULTURE | | · | - | • | | · | , | · | | - | | | | DE L'AGRICULTURE | |
| 1 | Seeds | 166,9 | 169,3 | 169,3 | 169,6 | 169,6 | 169,6 | 169,6 | 169,6 | 169,6 | 169,6 | 169,6 | 169,6 | 169,6 | Semences et plants | 1 |
| 2 | Animals for rearing and production | 138,3 | 149,2 | 149,2 | 149,2 | 149,2 | 149,2 | 149,2 | 149,2 | 149,2 | 149,2 | 149,2 | 149,2 | 149,2 | Animaux d'élevage et de rente | 2 |
| 3 | Energy, lubricants | 111,6 | 105,0 | 104,9 | 104,5 | 107,0 | 107,2 | 106,7 | 103,5 | 104,3 | 104,8 | 100,3 | 100,8 | 102,5 | Énergie et lubrifiants | 3 |
| 31 | Fuels for heating | 113,5 | 105,4 | 105,3 | 104,8 | 107,9 | 108,1 | 107,5 | 103,4 | 104,3 | 105,3 | 99,8 | 100,1 | 102,0 | Combustibles | 31 |
| 32 33 | Motor fuels Electricity | 96,5 | 91,9 | 92,3 | 92,7 | 94,7 | 95,9 | 95,2 | 94,8 | 96,4 | 94,5 | 92,5 | 94,3 | 96,7 | Carburants | 32 |
| 33 34 | | 102,0 | 103,0 | 103,0 | 102,0 | 102,0 | 101,0 | 101,0 | 100,0 | 100,0 | 99,0 | 99,0 | 99,0 | 99,0 | Électricité | 33 |
| 34 | Lubricants | 142,8 | 142,8 | 142,8 | 142,8 | 139,6 | 139,6 | 139,6 | 139,6 | 139,6 | 139,6 | 139,6 | 139,6 | 139,6 | Lubrifiants | 34 |
| 4 | Fertilizers, soil improvers | 91,1 | 89,7 | 89,8 | 89,6 | 90,1 | 89,4 | 88,1 | 87,3 | 87,4 | 87,4 | 87,4 | 87,3 | 87,3 | Engrais et amendements | 4 |
| 41 | Straight fertilizers | 87,9 | 86,6 | 86,7 | 86,4 | 87,0 | 86,0 | 84,2 | 83,1 | 83,2 | 83,2 | 83,2 | 83,3 | 83,3 | Engrais simples | 41 |
| 411 | Nitrogenous fertilizers | 86,2 | 84,8 | 84,8 | 84,4 | 85,1 | 83,9 | 81,9 | 80,7 | 80,7 | 80,7 | 80,7 | 80,7 | 80,7 | Engrais azotés | 411 |
| 412 | Phosphatic fertilizers | 87,0 | 86,4 | 85,8 | 85,4 | 85,5 | 85,7 | 85,8 | 83,6 | 83,6 | 83,7 | 83,7 | 84,5 | 84,5 | Engrais phosphatés | 412 |
| 413 | Potassic fertilizers | 107,1 | 107,4 | 107,8 | 108,4 | 108,7 | 108,8 | 108,8 | 109,5 | 109,8 | 109,9 | 110,2 | 111,3 | 111,3 | Engrals potassiques | 413 |
| 42 | Compound fertilizers | 96,5 | 94,8 | 94,6 | 94,7 | 95,0 | 95,0 | 94,9 | 94,9 | 95,1 | 95,1 | 94,8 | 94,3 | 94,3 | Engrals composés | 42 |
| 421 422 | NP fertilizers | 85,7 | 85,9 | 85,9 | 85,7 | 85,9 | 85,9 | 85,9 | 85,9 | 86,1 | 86,1 | 86,7 | 86,5 | 86,5 | Engrals NP | 421 |
| 423 | PK fertilizers NPK fertilizers | 86,4 | 86,1 | 86,6 | 87,3 | 87,3 | 87,1 | 87,1 | 87,6 | 87,8 | 88,0 | 87,8 | 87,3 | 87,3 | Engrals PK | 422 |
| 43 | Other fertilizers, soil improvers | 106,8 | 103,3 | 102,9 | 103,0 | 103,5 | 103,5 | 103,4 | 103,3 | 103,4 | 103,3 | 102,3 | 101,8 | 101,8 | Engrais NPK | 423 43 |
| 7-3 | Outer resultatis, soit improvers | 118,6 | 118,7 | 119,4 | 118,8 | 118,9 | 118,9 | 118,9 | 118,9 | 119,7 | 119,7 | 119,6 | 120,2 | 120,2 | Autres engrais et amendements | 43 |
| 5 | Plant protection products | 128,9 | 127,6 | 127,6 | 127,6 | 127,6 | 127,6 | 127,6 | 127,6 | 127,6 | 127,6 | 127,6 | 127,6 | 127,6 | Produits de protection des cultures | 5 |
| 51 | Fungicides | 129,0 | 127,3 | 127,3 | 127,3 | 127,3 | 127,3 | 127,3 | 127,3 | 127,3 | 127,3 | 127,3 | 127,3 | 127,3 | Fongleides | 51 |
| 52 | Insecticides | 143,3 | 141,7 | 141,7 | 141,7 | 141,7 | 141,7 | 141,7 | 141,7 | 141,7 | 141,7 | 141,7 | 141,7 | 141,7 | Insecticides | 52 |
| 53 | Herbicides | 124,9 | 123,9 | 123,9 | 123,9 | 123,9 | 123,9 | 123,9 | 123,9 | 123,9 | 123,9 | 123,9 | 123,9 | 123,9 | Herbicides | 53 |
| 54 | Other | • | - | - | • | • | • | • | • | • | • | • | - | - | Autres | 54 |
| 6 | Animal feedingstuffs | 82,6 | 82,9 | 83,3 | 83,6 | 84,0 | 84,6 | 87,2 | 89,4 | 90,5 | 91,4 | 92,2 | 92,3 | 92,3 | Aliments des animaux | 6 |
| 61 | Straight feedingstuffs | 87,2 | 88,5 | 89,0 | 89,7 | 90,7 | 91,4 | 92,9 | 96,3 | 97,8 | 97,3 | 94,0 | 93,5 | 93,8 | Aliments simples | 61 |
| 611 | Cereals and milling by-products | 106,5 | 107,0 | 107,2 | 107,0 | 106,8 | 106,2 | 106,3 | 106,4 | 106,2 | 104,4 | 103,1 | 103,3 | 103,4 | Céréales et sous-produits de meunerle | 611 |
| 612 | Oli-cakes | 85,2 | 86,4 | 83,6 | 82,4 | 82,5 | 83,8 | 95,0 | 109,2 | 108,6 | 110,4 | 111,9 | 108,2 | 107,5 | Tourteaux | 612 |
| 613 | Products of animal origin | 129,8 | 129,8 | 129,8 | 129,8 | 129,8 | 129,8 | 129,8 | 129,8 | 129,8 | 129,8 | 129,8 | 129,8 | 129,8 | Produits d'origine animale | 613 |
| 614 | Other | 80,1 | 81,6 | 82,3 | 83,3 | 84,6 | 85,5 | 86,9 | 90,5 | 92,4 | 91,8 | 87,8 | 87,2 | 87,7 | Autres | 614 |
| 62 | Compound feedingstuffs | 82,6 | 82,9 | 83,3 | 83,6 | 84,0 | 84,6 | 87,2 | 89,3 | 90,5 | 91,4 | 92,1 | 92,3 | 92,3 | Aliments composés | 62 |
| 621 | for calves | 115,7 | 116,8 | 120,1 | 121,3 | 122,2 | 126,0 | 144,8 | 149,9 | 149,9 | 149,3 | 151,0 | 151,2 | 151,2 | pour veaux | 621 |
| 622 | for cattle (excluding calves) | 70,6 | 71,3 | 71,7 | 72,3 | 73,1 | 73,6 | 74,6 | 76,5 | 77,6 | 78,6 | 79,2 | 79,3 | 79,3 | pour bovins (autres que veaux) | 622 |
| 623 | for pigs | 81,6 | 81,6 | 81,5 | 81,6 | 81,7 | 81,9 | 82,7 | 84,5 | 85,8 | 87,0 | 87,8 | 87,9 | 87,8 | pour porcins | 623 |
| 624 625 | for poultry Other | 8 5,7 | 85,8 | 85,8 - | 85,9 - | 85,9 | 86,2 | 87,2 - | 89,1 - | 90,6 | 91,4 | 91,9 | 92,1 | 92,2 | pour volailles autres | 624 625 |
| 7 | Material and small tools | 127,0 | 128,0 | 128,0 | 128,0 | 128,0 | 128,0 | 128,0 | 128,0 | 128,0 | 128,0 | 128,0 | 128,0 | 128,0 | Matériel et petit outillage | 7 |
| 8 | Maintenance and repair of plant | 133,0 | 137,0 | 138,0 | 139,0 | 139,0 | 139,0 | 139,0 | 140,0 | 140,0 | 140,0 | 140,0 | 140,0 | 140,0 | Entretien et réparation du matériel | 8 |
| 9 | Maintenance and repair of agricultural | 112,2 | 112,8 | 113,0 | 113,3 | 113,3 | 113,8 | 113,8 | 113,8 | 113,8 | 113,8 | 114,8 | 114,8 | 114,8 | Entretien et réparation des bâtiments | 9 |
| 10 | buildings and other buildings Veterinary services | 110,0 | 112,0 | 112,0 | 112,0 | 112,0 | 112,0 | 112,0 | 112,0 | 112,0 | 112,0 | 112,0 | 112,0 | 112,0 | d'exploitation et autres ouvrages Services vétérinaires | 10 |
| 44 | Consul sumanus | | | | | | | | | | | | | | must adopted the | |
| 11 | General expenses | 121,7 | 121,9 | 122,0 | 122,2 | 122,5 | 122,9 | 122,8 | 123,0 | 123,1 | 123,0 | 122,9 | 123,2 | 123,2 | Frais généraux | 11 |

NOMINAL PRICE INDICES / INDICES DES PRIX NOMINAUX

11

| • | 1980 = 100 EXCLUDING VAT | | | | | | NEL | DERLA | ND | | | | | | 1980 = 100 TVA EXCLUE | |
|--|--|---|---|---|---|---|---|--|--|---|--|---|---|--|---|--|
| | | 1987 | 1988 | | | | | | | | | | | | | |
| | • | D | J | F | M | A | М | J | J | A | s | 0 | N | D | | |
| 02 | GOODS AND SERVICES CONTRIBUTING TO AGRICULTURAL INVESTMENT | 125,9 | 129,6 | 129,6 | 129,6 | 129,6 | 129,6 | 129,6 | 129,6 | 129,6 | 129,6 | 129,6 | 129,6 | 129,6 | BIENS ET SERVICES CONCOURANT AUX INVEST. DE L'AGRICULTURE | 02 |
| 12 121 122 123 124 124 124 125 126 | Machinery and plant for cultivating Machinery and plant for harvesting Farm machinery and installations for crop production for animal production Other Tractors | 131,9 136,1 134,3 138,6 122,5 118,7 127,7 | 135,8 140,2 138,4 142,7 126,1 122,2 131,5 | 135,8 140,2 138,4 142,7 126,1 122,2 131,5 | 135,8 140,2 138,4 142,7 126,1 122,2 131,5 | 135,8 140,2 138,4 142,7 126,1 122,2 131,5 153,3 141,7 | 135,8 140,2 138,4 142,7 126,1 122,2 131,5 153,3 141,7 | 135,8 140,2 138,4 142,7 126,1 122,2 131,5 - 153,3 141,7 | 135,8 140,2 138,4 142,7 126,1 122,2 131,5 - 153,3 141,7 | 135,8 140,2 138,4 142,7 126,1 122,2 131,5 153,3 141,7 | 135,8 140,2 138,4 142,7 126,1 122,2 131,5 - 153,3 141,7 | 135,8 140,2 138,4 142,7 126,1 122,2 131,5 153,3 141,7 | 135,8 140,2 138,4 142,7 126,1 122,2 131,5 | 135,8 140,2 138,4 142,7 126,1 122,2 131,5 - 153,3 141,7 | Machines et autres biens d'équipement Motoculteurs et autre matériel à 2 roues Machines et matériel pour la culture Machines et matériel pour la récolte Machines et installation à la ferme pour la production végétale pour la production animale autres Tracteurs Autres véhicules | 12 121 122 123 124 1241 1242 1243 125 126 |
| 13 131 132 | | 121,6 121,5 123,6 | 125,2 125,1 127,3 | 125,2 125,1 127,3 | 125,2 125,1 127,3 | 125,2 125,1 127,3 | 125,2 125,1 127,3 | 125,2 125,1 127,3 | 125,2 125,1 127,3 | 125,2 125,1 127,3 | 125,2 125,1 127,3 | 125,2 125,1 127,3 | 125,2 125,1 127,3 | 125,2 125,1 127,3 | Ouvrages Batiments d'exploitation Ouvrages de génie civil et amélioration des terres | 13 131 132 |

ı

NOMINAL PRICE INDICES / INDICES DES PRIX NOMINAUX

1

| 1980 = 1 | 00 |
|------------------|-----|
| EXCLUDING | VAT |

BELGIQUE/BELGIE

| | EXCLUDING VAT | | | | | , | DLLG | QULL | LLGIL | - | | | | | TVA EXCLUE | |
|-----|--|---------|-------|-------|--------|-------|--------|-------|--------|-------|-------|---------|--------|-------|--|-----|
| | | | | | | | | | | | | | | | | |
| | | 1987 | 1988 | | | | | | | | | | | | | |
| | | | | | | | | | | | | | | | | |
| | | D | J | F | M | Α | M | J | J | Α | S | 0 | N | D | | |
| | | | | | | | | | | | | | | | | |
| 01 | GOODS AND SERVICES CURRENTLY CONSUMED IN AGRICULTURE | 120,6 | 120,8 | 121,0 | 120,9 | 121,1 | 121,3 | 122,2 | 124,0 | 124,8 | 125,9 | 126,0 | 125,8 | 126,0 | BIENS ET SERVICES DE CONSOMMATION COURANTE | 01 |
| | | | | | | | | | | | | | | | DE L'AGRICULTURE | |
| 1 | Seeds | 135.0 | 135.0 | 135,0 | 137,5 | 137,5 | 137,5 | 137,5 | 137,5 | 137,5 | 159,5 | 159,5 | 159,5 | 159,5 | Company of plants | |
| | | 100,0 | 100,0 | 100,0 | 107,0 | 107,0 | 107,0 | 107,0 | 137,3 | 137,3 | 103,0 | 195,5 | 109,0 | 109,0 | Semences et plants | 1 |
| 2 | Animals for rearing and production | 114,2 | 116,5 | 118,7 | 119,5 | 112,2 | 112,7 | 115,4 | 113,1 | 110,3 | 113,0 | 116,9 | 118,2 | 122,3 | Animaux d'élevage et de rente | 2 |
| | Par 411 . | | | | | | | | | | | | | | • | |
| 3 | Energy, lubricants | 88,0 | 86,0 | 85,6 | 83,7 | 85,4 | 85,4 | 84,5 | 85,6 | 87,0 | 87,2 | 84,0 | 82,3 | 84,6 | Énergie et lubrifiants | 3 |
| 31 | Fuels for heating | 65,4 | 62,0 | 61,8 | 60,5 | 63,0 | 63,1 | 61,6 | 62,3 | 65,3 | 65,7 | 59,9 | 58,0 | 59,8 | Combustibles | 31 |
| 32 | Motor fuels | 70,2 | 68,8 | 67,5 | 63,2 | 65,6 | 65,3 | 65,0 | 67,7 | 67,7 | 67,7 | 65,2 | 62,1 | 67,5 | Carburants | 32 |
| 33 | Electricity | 147,0 | 146,7 | 146,9 | 146,6 | 146.3 | 146.2 | 145.9 | 146.0 | 146.3 | 146.2 | 146,3 | 146,4 | 146,6 | Électricité | 33 |
| 34 | Lubricants | 104,9 | 104,9 | 104,9 | 104.9 | 104.9 | 104.9 | 104,9 | 104,9 | 104.9 | 104,9 | 104,9 | 104,9 | 104.9 | Lubrifiants | 34 |
| | | • | • | | | | ,. | ,. | ,. | ,. | ,. | | ,. | , . | | • |
| 4 | Fertilizers, soil improvers | 125,2 | 126,3 | 126,6 | 127,4 | 127.6 | 127.3 | 127,3 | 124.0 | 123.5 | 124.8 | 125,3 | 125,8 | 126,4 | Engrais et amendements | 4 |
| 41 | Straight fertilizers | 122.6 | 123.1 | 123.0 | 122.6 | 123.0 | 122.6 | 122.6 | 123,0 | 123,0 | 123,0 | 123,0 | 123,0 | 123,0 | Engrais simples | |
| 411 | Nitrogenous fertilizers | 114.5 | 115.1 | 114.6 | 113.4 | 113.1 | 114.5 | 114.5 | 113.1 | 113.1 | | | | | | 41 |
| 412 | Phosphatic fertilizers | 147.5 | 150.5 | 155.6 | 158.3 | | | | | | 113,1 | 113,1 | 113,1 | 113,1 | Engrais azotés | 411 |
| 413 | Potassic fertilizers | | | | | 166,3 | 147,5 | 147,5 | 166,3 | 166,3 | 166,3 | 166,3 | 166,3 | 166,3 | Engrais phosphatés | 412 |
| 42 | Compound fertilizers | 151,7 | 150,6 | 149,8 | 151,4 | 151,0 | 151,7 | 151,7 | 151,0 | 151,0 | 151,0 | 151,0 | 151,0 | 151,0 | Engrais potassiques | 413 |
| | | 125,9 | 127,7 | 128,3 | 130,4 | 130,4 | 130,4 | 130,4 | 122,9 | 121,7 | 124,6 | 125,7 | 126,7 | 127,9 | Engrais composés | 42 |
| 421 | NP fertilizers | 110,6 | 111,4 | 112,0 | 114,6 | 114,6 | 114,6 | 114,6 | 103,6 | 104,4 | 105,7 | 107,0 | 108,4 | 109,7 | Engrais NP | 421 |
| 422 | PK fertilizers | 158,3 | 163,1 | 163,1 | 163,1 | 163,1 | 163,1 | 163,1 | 163,1 | 163,1 | 163,1 | 163,1 | 163,1 | 163,1 | Engrais PK | 422 |
| 423 | NPK fertilizers | 115,7 | 116,4 | 117,2 | 120,1 | 120,1 | 120,1 | 120,1 | 110,2 | 108.5 | 112.4 | 113.9 | 115.3 | 116.8 | Engrais NPK | 423 |
| .43 | Other fertilizers, soil improvers | 221,9 | 220,1 | 227,4 | 228,2 | 228.2 | 221.9 | 221.9 | 228.2 | 228.2 | 228.2 | 228,2 | 228,2 | 228.2 | Autres engrais et amendements | 43 |
| | | · · | • | • | • | -•- | | | | | , | | | | The state of Literature and the state of the | -10 |
| 5 | Plant protection products | 147,5 | 147.5 | 147.5 | 145,0 | 145.0 | 145.0 | 145.0 | 145.0 | 145.0 | 145.0 | 145,0 | 145.0 | 145.0 | Produits de protection des cultures | 5 |
| 51 | Fungicides | 164.7 | 164.7 | 164.7 | 162.0 | 162.0 | 162.0 | 162,0 | 162.0 | 162,0 | 162.0 | 162,0 | 162,0 | 162,0 | Fongicides | 51 |
| 52 | Insecticides | 130.5 | 130.5 | 130.5 | 128.3 | 128,3 | 128,3 | 128,3 | 128,3 | | | | | | | |
| 53 | Herbicides | 147.8 | 147.8 | 147.8 | 145.3 | 145.3 | 145.3 | | | 128,3 | 128,3 | 128,3 | 128,3 | 128,3 | Insecticides | 52 |
| 54 | Other | , . | | | | | | 145,3 | 145,3 | 145,3 | 145,3 | 145,3 | 145,3 | 145,3 | Herbicides | 53 |
| • | Vulgi | 147,5 | 147,5 | 147,5 | 145,0 | 145,0 | 145,0 | 145,0 | 145,0 | 145,0 | 145,0 | 145,0 | 145,0 | 145,0 | Autres | 54 |
| 6 | Animal feedingshiffs | | | | | | | | | | | | | | | |
| 61 | Animai feedingstuffs | 115,7 | 116,1 | 116,1 | 116,1 | 116,1 | 116,4 | 117,9 | 121,2 | 122,3 | 122,5 | 122,9 | 122,9 | 122,5 | Aliments des animaux | 6 |
| | Straight feedingstuffs | 122,7 | 122,9 | 122,6 | 122,1 | 122,3 | 122,0 | 123,2 | 120,6 | 120,4 | 120,4 | 120,3 | 120,1 | 120,0 | Aliments simples | 61 |
| 611 | Cereals and milling by-products | 129,5 | 130,7 | 129,3 | 128,3 | 127,8 | 129,5 | 129,5 | 127,8 | 127,8 | 127,8 | 127,8 | 127,8 | 127.8 | Céréales et sous-produits de meunerle | 611 |
| 612 | Oil-cakes | 118,0 | 113,8 | 117,3 | 115,5 | 116,8 | 118,0 | 118,0 | 116,8 | 116,8 | 116,8 | 116,8 | 116,8 | 116.8 | Tourteaux | 612 |
| 613 | Products of animal origin | 111,5 | 110,9 | 111.4 | 111.8 | 115,5 | 123.5 | 146.9 | 162.1 | 153.6 | 151.9 | 150.9 | 144.3 | 140.3 | Produits d'origine animale | 613 |
| 614 | Other | 114,3 | 114.3 | 114.6 | 115.3 | 115.8 | 110.6 | 112.0 | 105,4 | 105,8 | 105.8 | 105.8 | 105,8 | 105,8 | Autres | 614 |
| 62 | Compound feedingstuffs | 114,7 | 115,1 | 115,2 | 115.3 | 115.3 | 115.7 | 117,2 | 121,3 | 122.6 | 122.8 | 123.3 | 123.3 | 122.9 | Aliments composés | 62 |
| 621 | for calves | 145.3 | 146,2 | 147.4 | 147.7 | 148.3 | 150.2 | 156.9 | 165,6 | 167,6 | 167.9 | 168.2 | 168,8 | 168.8 | pour veaux | 621 |
| 622 | for cattle (excluding caives) | 108.1 | 108.8 | 108.1 | 108.4 | 108.4 | 109.4 | 111,3 | 115,5 | 116,8 | 117.3 | 117.4 | | | | |
| 623 | for pigs | 113.4 | 113.8 | 114.0 | 114.0 | | | | | | | | 117,3 | 116,9 | pour bovins (autres que veaux) | 622 |
| 624 | for poultry | | | | | 113,9 | 114,1 | | 118,6 | 119,7 | 119,5 | 120,3 | 120,3 | 120,0 | pour porcins | 623 |
| 625 | Other | 116,9 | 117,2 | 117,4 | 117,4 | 117,4 | 117,4 | 118,9 | 123,1 | 124,6 | 125,6 | 125,8 | 125,6 | 124,8 | pour volailles | 624 |
| • | Oulei | 110,4 | 110,6 | 110,8 | 111,0 | 110,8 | 110,9 | 111,8 | 116,1 | 117,0 | 117,6 | 117,7 | 117,4 | 117,1 | autres | 625 |
| 7 | Material and small tools | 440.0 | 440.6 | | | | | | | | | | | | | |
| • | material and small tools | 143,9 | 143,9 | 143,9 | 144,5 | 144,5 | 144,5 | 144,5 | 144,5 | 144,5 | 144,5 | 145,1 | 145,1 | 145,1 | Matériel et petit outiliage | 7 |
| | Malatanana and accept to the | | | | | | | | | | | | | | | |
| 8 | Maintenance and repair of plant | 154,0 | 154,1 | 156,3 | 156,4 | 156,9 | 157,1 | 157,3 | 157,5 | 157,5 | 157,7 | 157,8 | 158,0 | 158,0 | Entretien et réparation du matériel | 8 |
| • | ** | | | | | | | | | | - | - | - | • | • | - |
| 9 | Maintenance and repair of agricultural | 135,7 | 136,0 | 135,9 | 136,1 | 136,7 | 137,4 | 138.7 | 139.6 | 143.5 | 145.1 | 145,9 | 146,1 | 146.5 | Entretien et réparation des bâtiments | 9 |
| | buildings and other buildings | | - | - | • | • | • | • | | | | | | , . | d'exploitation et autres ouvrages | • |
| 10 | Veterinary services | 146.4 | 145.9 | 146.6 | 146,5 | 147,9 | 147,9 | 148,4 | 149,3 | 149.9 | 149,8 | 149.1 | 148,6 | 149,3 | Services vétérinaires | 10 |
| | · | | ,5 | | . 10,0 | , . | . 77,0 | 0, - | . 40,0 | 0,0 | .70,0 | . 70, 1 | . 70,0 | 170,0 | COLLEGE LOCCHIGHES | 10 |
| 11 | General expenses | 146.4 | 145.9 | 146.6 | 146.5 | 147.9 | 147 0 | 148,4 | 140.3 | 1400 | 140 8 | 149.1 | 149.6 | 149.3 | Frais généraux | 11 |
| | | . 101-1 | ,0 | | | 177,0 | 177,0 | ,- | 170,0 | 170,0 | 173,0 | 173,1 | 1-0,0 | 170,0 | i ima Anticiany | " |
| | | | | | | | | | | | | | | | | |

II

NOMINAL PRICE INDICES / INDICES DES PRIX NOMINAUX

11

| | 1980 = 100 EXCLUDING VAT | | | | | | BELGI | QUE/E | BELGIE | = | | | | | 1980 = 100 TVA EXCLUE | |
|---|--|--|--|--|--|--|--|--|--|--|--|-------------------------|--|--|---|---|
| | | 1987 | 1988 | | | | | | | | | | | | | |
| | | D | J | F | M | A | М | J | J | A | s | 0 | N | D | | |
| 02 | GOODS AND SERVICES CONTRIBUTING TO AGRICULTURAL INVESTMENT | 156,1 | 156,1 | 159,1 | 159,1 | 159,2 | 159,4 | 159,7 | 159,9 | 160,8 | 161,2 | 161,4 | 161,5 | 161,6 | BIENS ET SERVICES CONCOURANT AUX INVEST. DE L'AGRICULTURE | 02 |
| 12 121 122 123 124 1241 1242 1243 125 | for animal production | 162,9 172,3 156,6 167,2 162,6 163,0 162,4 163,0 164,2 150,4 | 162,9 172,3 156,6 167,2 162,6 163,0 162,4 163,0 164,2 150,4 | 166,9 177,3 159,9 171,6 164,2 167,4 162,4 167,4 168,8 155,3 | 166,9 177,3 159,9 171,6 164,2 167,4 162,4 167,4 168,8 155,3 | 166,9 177,3 159,9 171,6 164,2 167,4 162,4 167,4 168,8 155,3 | 166,9 177,3 159,9 171,6 164,2 167,4 162,4 167,4 168,8 155,3 | 166,9 177,3 159,9 171,6 164,2 167,4 162,4 167,4 168,8 155,3 | 166,9 177,3 159,9 171,6 164,2 167,4 162,4 167,4 168,8 155,3 | 168,9 177,3 159,9 171,6 164,2 167,4 162,4 167,4 168,8 155,3 | 166,9 177,3 159,9 171,6 164,2 167,4 162,4 167,4 168,8 155,3 | 167,4 162,4 167,4 | 166,9 177,3 159,9 171,6 164,2 167,4 162,4 167,4 168,8 155,3 | 166,9 177,3 159,9 171,6 164,2 167,4 162,4 167,4 168,8 155,3 | Machines et autres biens d'équipement Motoculteurs et autre matériel à 2 roues Machines et matériel pour la culture Machines et matériel pour la récolte Machines et installation à la ferme pour la production végétale pour la production animale autres Tracteurs Autres véhicules | 12 121 122 123 124 1241 1242 1243 125 |
| 13 131 132 | Buildings Farm buildings Engineering and soil Improvement operations | 136,4 136,5 132,1 | 136,7 136,8 132,4 | 136,6 136,7 132,3 | 136,8 136,8 132,5 | 137,3 137,3 133,0 | 137,9 138,0 133,6 | 139,0 139,1 134,8 | 139,9 140,0 135,5 | 143,5 143,6 139,1 | 144,9 145,0 140,5 | | 145,9 146,0 141,5 | 146,3 146,4 141,8 | Ouvrages Bătiments d'exploitation Ouvrages de génie civil et amélioration des terres | 13 131 132 |

ı

NOMINAL PRICE INDICES / INDICES DES PRIX NOMINAUX

ı

11

| | | | | | | | | | | | | | | | | |
|--------------------------|--|-------------------------|-------------------------|-------------------------|-------------------------|-------------------------|-------------------------|-------------------------|-------------------------|------------------------------|-------------------------|-------------------------|------------------------------|-------------------------|---|--------------------------|
| | 1980 = 100 EXCLUDING VAT | | | | | | LUX | EMB O | URG | | | | | | 1980 = 100 TVA EXCLUE | |
| | | 1987 | 1988 | | | | | | | | | | | | | |
| | | D | J | F | м | A | м | J | J | A | s | 0 | N | D | | |
| 01 | GOODS AND SERVICES CURRENTLY CONSUM AGRICULTURE | | 126,0 | 125,8 | 125,6 | 125,5 | 125,4 | 125,8 | 126,3 | 126,9 | 127,5 | 127,9 | 128,1 | 128,3 | BIENS ET SERVICES DE CONSOMMATION COURANTE DE L'AGRICULTURE | 01 |
| 1 | Seeds | 144,4 | 145,6 | 145,6 | 145,6 | 145,6 | 145,6 | 145,6 | 145,6 | 145,6 | 145,6 | 145,6 | 145,6 | 145,6 | Semences et plants | 1 |
| 2 | Animals for rearing and production | | | | • | • | - | | • | | | | • | • | Animaux d'élevage et de rente | 2 |
| 3 31 | Energy, lubricants Fuels for heating | 129,7 | 123,3 | 121,6 | 121,1 | 119,2 | 119,0 | 120,9 | 121,2 | 126,0 | 129,1 | 129,9 | 129,0 | 129,9 | Énergie et lubrifiants Combustibles | 3 31 |
| 32 33 34 | Motor fuels Electricity Lubricants | 90,2 183,7 | 85,1 175,6 | 86,7 169,3 | 86,7 168,0 | 86,7 163,7 | 84,9 165,8 | 84,9 170,3 - | 81,5 175,6 - | 83,3 184,5 | 84,3 190,4 | 83,1 194,0 | 83,4 191,4 | 86,7 189,1 | Carburants Électricité Lubrifiants | 32 33 34 |
| 4 41 411 | Fertilizers, soil Improvers Straight fertilizers Nitrogenous fertilizers | 122,2 122,4 104,5 | 121,4 121,9 104,2 | 120,6 121,5 103,9 | 120,1 121,0 105,0 | 120,6 121,7 105,6 | 119,8 121,1 107,0 | 119,3 120,5 104,3 | 117,9 119,0 104,5 | 118,3 119,3 103,4 | 119,0 120,1 105,5 | 120,3 121,5 105,4 | 121,9 122,7 103,2 | 123,1 123,0 103,9 | Engrais et amendements Engrais aimples Engrais azotés | 4 41 411 |
| 412 413 42 421 | Potassic fertilizers Compound fertilizers | 176,2 141,4 119,0 | 175,2 140,8 112,4 | 174,3 140,3 106,9 | 172,4 135,8 106,0 | 181,9 130,9 103,7 | 176,2 127,4 100,1 | 174,3 134,0 101,5 | 166,7 131,8 100,8 | 172,4 132,6 101,9 | 175,2 128,1 101,7 | 177,1 133,4 102,5 | 179,0 145,0 109,9 | 179,0 144,1 123,9 | Engrais phosphatés Engrais potassiques Engrais composés | 412 413 42 |
| 422 423 43 | PK fertilizers | 119,0 | 112,4 | 106,9 | 106,0 | 103,7 | 100,1 | 101,5 | 100,8 | 101,9 | 101,7 | 102,5 | 109,9 | 123,9 | Engrais NP Engrais PK Engrais NPK Autres engrais et amendements | 421 422 423 43 |
| 5 51 52 | Plant protection products Fungicides Insecticides | 148,7 177,5 154,8 | 141,9 177,5 155,8 | 141,9 177,5 155.8 | 141,9 177,5 155,8 | 141,9 177,5 155,8 | 141,9 177,5 155,8 | Produits de protection des cultures Fongleides Insecticides | 5 51 52 |
| 53 54 | Herbicides Other | 128,5 - | 116,7 | 116,7 | 116,7 | 116,7 | 116,7 | 116,7 | 116,7 | 116,7 | 116,7 | 116,7 | 116,7 | 116,7 | Herbicides Autres | 53 54 |
| 6 61 611 | Oil-cakes | 113,4 117,4 117,4 | 114,5 126,2 126,2 | 114,5 126,2 126,2 | 114,5 126,2 126,2 | 114,5 126,2 126,2 | 114,4 125,3 125,3 | 114,9 123,9 123,9 | 116,4 124,1 124,1 | 116,4 124,1 124,1 - | 116,5 124,2 124,2 | 116,6 124,2 124,2 | 116,5 123,1 123,1 - | 116,1 120,3 120,3 | Aliments des animaux Aliments simples Céréales et sous-produits de meunerie Tourteaux | 6 61 611 612 |
| 613 614 62 | | - - 112,9 | - 112,9 | - 112,9 | - 112,9 | - - 112,9 | 112,9 | 113,7 | 115,4 | - 115,4 | - 115,4 | 115,6 | - 115,6 | - 115,6 | Produits d'origine animale Autres Aliments composés | 613 614 62 |
| 621 622 623 624 | for pigs | 114,7 113,1 111,9 | 114,7 113,1 111,9 | 114,7 113,1 111,9 | 114,7 113,1 111,9 | 114,7 113,1 111,9 | 114,7 113,1 111,9 | 114,7 113,1 114,1 | 118,2 115,7 114,1 | 118,2 115,7 114,1 | 118,2 115,7 114,1 | 118,2 115,7 114,5 | 118,2 115,7 114,5 | 118,2 115,7 114,5 | pour veaux pour bovins (autres que veaux) pour porchis | 621 622 623 624 |
| 625 | | 114,2 | 114,2 | 114,2 | 114,2 | 114,2 | 114,2 | 117,0 | 117,0 | 117,0 | 117,5 | 117,5 | 117,5 | 117,5 | pour volailles autres | 625 |
| 7 | Material and small tools | 158,7 | 158,7 | 159,6 | 159,6 | 159,0 | 161,0 | 163,2 | 163,8 | 164,2 | 164,4 | 164,6 | 164,8 | 164,9 | Matériel et petit outiliage | 7 |
| 8 | Maintenance and repair of plant | 149,4 | 149,4 | 149,4 | 149,4 | 149,4 | 149,4 | 149,4 | 149,4 | 149,4 | 149,4 | 149,4 | 149,4 | 149,4 | Entretien et réparation du matériel | 8 |
| 9 10 | Maintenance and repair of agricultural buildings and other buildings Veterinary services | 122,4 133,6 | 128,5 135,8 | 128,5 135,9 | 128,5 136,0 | 128,5 136,1 | 128,5 136,1 | 128,5 136,4 | 128,5 136,8 | 128,5 136,8 | 128,5 137,1 | 128,5 137,1 | 128,5 137,3 | 128,5 137,4 | Entretien et réparation des bâtiments d'exploitation et autres ouvrages Services vétérinaires | 9 10 |
| | | | | | | | | | | | | | | | | |

154.9 155.9 155.9 156.0 156.1 156.2 156.4 156.7 158.2 159.6 159.7 159.8 160,3 Frais généraux

II

NOMINAL PRICE INDICES / INDICES DES PRIX NOMINAUX

11

| | . L | | | | | | | | | | | | | | | |
|--|---|--|--|--|--|--|--|--|--|--|--|--|--|--|---|--|
| | 1980 = 100 EXCLUDING VAT | | | | | | LUX | EMBO | URG | | | | | | 1980 = 100 TVA EXCLUE | |
| | | 1987 | 1988 | | | | | | | | | | | | | |
| | | D | J | F | М | Α | М | J | J | Α | s | 0 | N | Đ | • | |
| | GOODS AND SERVICES CONTRIBUTING TO AGRICULTURAL INVESTMENT | 140,2 | 140,5 | 142,2 | 142,2 | 142,2 | 142,2 | 142,2 | 142,2 | 142,2 | 142,2 | 142,2 | 142,2 | 142,2 | BIENS ET SERVICES CONCOURANT AUX INVEST. DE L'AGRICULTURE | 02 |
| 12 121 122 123 124 1241 1242 1243 125 126 | Machinery and other equipment Rotovator and other 2-wheel equipment Machinery and plant for cultivating Machinery and plant for harvesting Farm machinery and installations for crop production for animal production Other Tractors Other vehicles | 161,9 172,3 156,6 167,2 162,6 162,6 164,2 150,4 | 161,9 172,3 156,6 167,2 162,4 162,4 164,2 150,4 | 166,0 177,3 159,9 171,6 164,3 - 164,3 - 168,8 155,3 | 166,0 177,3 159,9 171,6 164,3 164,3 168,8 155,3 | 166,0 177,3 159,9 171,6 164,3 - 164,3 - 168,8 155,3 | 166,0 177,3 159,9 171,6 164,3 - 164,3 - 168,8 155,3 | 166,0 177,3 159,9 171,6 164,3 - 164,3 - 168,8 155,3 | 166,0 177,3 159,9 171,6 164,3 - 164,3 - 168,8 155,3 | 166,0 177,3 159,9 171,6 164,3 164,3 168,8 155,3 | 166,0 177,3 159,9 171,6 164,3 164,3 168,8 155,3 | 166,0 177,3 159,9 171,6 164,3 - 164,3 - 168,8 155,3 | 166,0 177,3 159,9 171,6 164,3 164,3 168,8 155,3 | 168,0 177,3 159,9 171,6 164,3 - 164,3 - 168,8 155,3 | Machines et autres blens d'équipement Motoculteurs et autre matériel à 2 roues Machines et matériel pour la culture Machines et matériel pour la récolte Machines et installation à la ferme pour la production végétale pour la production animale autres Tracteurs Autres véhicules | 12 121 122 123 124 1241 1242 1243 125 126 |
| 13 131 132 | Buildings Farm buildings Engineering and soil improvement operations | 124,4 124,4 124,4 | 124,9 124,4 127,5 | 124,9 124,4 127,5 | 124,9 124,4 127,5 | 124,9 124,4 127,5 | 124,9 124,4 127,5 | 124,9 124,4 127,5 | 124,9 124,4 127,5 | 124,9 124,4 127,5 | 124,9 124,4 127,5 | 124,9 124,4 127,5 | 124,9 124,4 127,5 | 124,9 124,4 127,5 | Ouvrages Bâtiments d'exploitation Ouvrages de génie civil et amélioration des terres | 13 131 132 |

NOMINAL PRICE INDICES / INDICES DES PRIX NOMINAUX

1

1980 = 100 EXCLUDING VAT

UNITED KINGDOM

| | EXCLUDING VAT | | | | | | U | <i>-</i> | GD CII | • | | | | | TVA EXCLUE | |
|-----|--|---------------|-------|-------|-------|-------|-------|----------|--------|-------------|-------|-------|-------|-------|--|-----|
| | | 1987 | 1988 | | | | | | | | | | | | | |
| | | 1307 D | | F | м | A | м | | | A | s | 0 | N | D | | |
| | | J | • | • | 101 | ^ | m | ٠ | J | ^ | • | Ū | 17 | U | | |
| 01 | GOODS AND SERVICES CURRENTLY CONSUMED IN AGRICULTURE | 134,5 | 134,8 | 135,3 | 135,0 | 136,4 | 136,9 | 138,2 | 142,5 | 143,4 | 143,1 | 143,7 | 144,2 | 144,8 | BIENS ET SERVICES DE CONSOMMATION COURANTE DE L'AGRICULTURE | 01 |
| 1 | Seeds | 120,0 | 117,8 | 116,4 | 113,2 | 111,1 | 100,3 | 103,3 | 103,7 | 106,4 | 107,1 | 106,0 | 108,7 | 109,5 | Semences et plants | 1 |
| 2 | Animals for rearing and production | 186,3 | 185,8 | 195,8 | 194,4 | 197,6 | 196,3 | 204,9 | 219,0 | 214,1 | 213,2 | 206,7 | 209,0 | 204,1 | Animaux d'élevage et de rente | 2 |
| 3 | Energy, lubricants | 145,7 | 147,3 | 148,1 | 140,2 | 145.0 | 150.8 | 147,8 | 149.5 | 150.2 | 149.1 | 143.9 | 142.8 | 147.4 | Énergie et lubrifiants | 3 |
| 31 | Fuels for heating | 142,9 | 147,5 | 149,5 | 131.9 | 137.0 | 151.8 | 147,5 | 149.5 | 157,7 | 160.9 | 136,4 | 130.3 | 134,3 | Combustibles | 31 |
| 32 | Motor fuels | 152,3 | 154.2 | 155.6 | 145.0 | 150.2 | 157,7 | 153,3 | 153,4 | 153,2 | 150,8 | 144.4 | 143,5 | 150,6 | Carburants | 32 |
| 33 | Electricity | 132,9 | 132.9 | 132.9 | 132,9 | 137.7 | 137.7 | 137,7 | 143,7 | 143.7 | 143,7 | 147,1 | 147,1 | 147.1 | Électricité | 33 |
| 34 | Lubricants | 137,3 | | 133,9 | 135,4 | 135,6 | 133,2 | 133,2 | 129,0 | 130,9 | 131,1 | 132,5 | 133,5 | 132,8 | Lubrifiants | 34 |
| 4 | Fertilizers, soil improvers | 106.4 | 106.8 | 105.0 | 105.0 | 107.0 | 107.5 | 107.0 | 107.0 | 400.4 | 100.5 | 440.7 | 444.0 | 440.5 | Promite at any advanta | |
| 41 | Straight fertilizers | • | | 105,9 | 105,8 | | 107,5 | 107,6 | 107,2 | 108,4 | 109,5 | 110,7 | 111,8 | 113,5 | Engrais et amendements | 4 |
| 411 | Nitrogenous fertilizers | 112,3 | | 112,2 | 110,9 | 112,8 | 114,9 | 114,9 | 111,8 | 113,7 | 115,5 | 117,5 | 119,3 | 122,3 | Engrais simples | 41 |
| 412 | Phosphatic fertilizers | 112,9 | | 112,8 | 111,4 | 113,5 | 115,6 | 115,6 | 112,2 | 114,1 | 116,0 | 118,1 | 119,9 | 122,9 | Engrais azotés | 411 |
| 413 | Potassic fertilizers | 104,9 | 104,9 | 104,9 | 104,9 | 104,9 | 106,7 | 106,7 | 107,6 | 108,5 | 109,4 | 110,3 | 111,5 | 115,1 | Engrais phosphatés | 412 |
| 42 | Compound fertilizers | 104,9 | | 104,9 | 104,9 | 104,9 | 106,7 | 106,7 | 107,6 | 108,5 | 109,4 | 110,3 | 111,5 | 115,1 | Engrais potassiques | 413 |
| 421 | NP fertilizers | 98,3 | 98,7 | 98,8 | 99,3 | 100,2 | 100,9 | 100,9 | 100,7 | 101,7 | 102,3 | 103,0 | 103,7 | 105,3 | Engrais composés | 42 |
| 422 | PK fertilizers | • | • | • | • | • | • | - | - | • | • | • | - | • | Engrais NP | 421 |
| 423 | NPK fertilizers | - | • | • | • | | | | | | | | | | Engrais PK | 422 |
| 43 | Other fertilizers, soil improvers | 98,3 | 98,7 | 98,8 | 99,3 | 100,2 | 100,9 | 100,9 | 100,7 | 101,7 | 102,3 | 103,0 | 103,7 | 105,3 | Engrais NPK | 423 |
| -~ | Outer teruitzers, son improvers | 145,6 | 149,0 | 135,1 | 136,1 | 136,1 | 126,9 | 127,5 | 138,5 | 139,5 | 140,0 | 141,8 | 143,9 | 138,4 | Autres engrais et amendements | 43 |
| 5 | Plant protection products | 131,0 | 134,2 | 134,1 | 134,1 | 133,9 | 133.9 | 133,9 | 135.2 | 135,2 | 135.2 | 135.3 | 135.3 | 135,3 | Produits de protection des cultures | 5 |
| 51 | Fungicides | : | : | : | · : | : | : | | : | : | | : | | : | Fongicides | 51 |
| 52 | Insecticides | : | : | : | : | : | : | : | : | : | : | : | : | : | Insecticides | 52 |
| 53 | Herbicides | : | : | : | : | : | : | : | : | : | : | : | | : | Herbickes | 53 |
| 54 | Other | : | : | : | : | : | : | : | : | : | : | : | : | : | Autres | 54 |
| 6 | Animal feedingstuffs | 123,7 | 123,8 | 124.0 | 124.3 | 124.1 | 124.4 | 127,3 | 136.3 | 136.8 | 136.0 | 138.3 | 138.0 | 137.5 | Aliments des animaux | 6 |
| 61 | Straight feedingstuffs | 132,2 | 131.8 | 131.4 | 130,6 | 129,9 | 130,1 | 132.7 | 142.3 | 139.6 | 139,1 | 139.5 | 138,9 | 137.2 | Aliments simples | 61 |
| 611 | Cereals and milling by-products | 135,7 | 134,4 | 134.1 | 133,6 | 132,6 | 132.4 | 132.5 | 134.1 | 133,5 | 133,0 | 133,0 | 134,3 | 134,3 | Céréales et sous-produits de meunerie | 611 |
| 612 | Oil-cakes | 132,3 | 134.0 | 132.2 | 130.2 | 129.4 | 130.5 | 144.1 | 177.0 | 163.8 | 161.6 | 163.2 | 156.8 | 152.7 | Tourteaux | 612 |
| 613 | Products of animal origin | 131.4 | 132.6 | 135.9 | 136.1 | 135.9 | 138.4 | 141.2 | 165.5 | 168,4 | 171.9 | 171.8 | 169.0 | 163.9 | Produits d'origine animale | 613 |
| 614 | Other | 106,4 | 106,8 | 106.4 | 105.7 | 106.4 | 105.6 | 99.4 | 100,4 | 104.0 | 104.6 | 105.4 | 106,6 | 100,4 | Autres | 614 |
| 62 | Compound feedingstuffs | 120.7 | 120.9 | 121.4 | 122.0 | 122.1 | 122.5 | 125.5 | 134.2 | 135.8 | 134.9 | 137.9 | 137.6 | 137.7 | Aliments composés | 62 |
| 621 | for caives | 118.9 | 119.0 | 119.0 | 119.3 | 119.5 | 119.6 | 120,1 | 130.3 | 131,5 | 130.2 | 131.0 | 132,1 | 132.1 | pour veaux | 621 |
| 622 | for cattle (excluding caives) | 113,4 | 113,6 | 113,9 | 114,4 | 113,7 | 114.0 | 116,1 | 121.7 | 121.6 | 121,3 | 125,3 | 125.0 | 125.0 | pour bovins (autres que veaux) | 622 |
| 623 | for pigs | 124.8 | 125,3 | 126,1 | 126,9 | 127.3 | 127,3 | 131,6 | 139.0 | 142.0 | 141,3 | 144,2 | 143,4 | 143.5 | pour porcins (addes que veaux) | 623 |
| 624 | for poultry | 127,5 | 127,6 | 128.0 | 128.9 | 129.6 | 130.3 | 134.0 | 147.8 | 150.7 | 148.8 | 150.5 | 150.5 | 150.5 | pour voiailles | 624 |
| 625 | Other | 114.0 | 114.0 | 114.1 | 114,5 | 114,5 | 114,6 | 116.4 | 115.7 | 116.4 | 116,1 | 125,8 | 125,8 | 126,0 | autres | 625 |
| _ | | ****** | ,. | ***,* | ,0 | , . | ,0 | ,. | ,. | • • • • • • | ,. | ,0 | 120,0 | ,0 | 48000 | OE. |
| 7 | Material and small tools | 147,1 | 148,9 | 149,4 | 149,6 | 150,4 | 150,7 | 150,9 | 151,7 | 152,3 | 153,1 | 153,5 | 153,7 | 154,4 | Matériel et petit outiliage | 7 |
| 8 | Maintenance and repair of plant | 173,1 | 175,6 | 176,6 | 179,6 | 179,0 | 179,6 | 179,4 | 180,2 | 179,4 | 179,6 | 180,5 | 181,5 | 182,8 | Entretien et réparation du matériel | 8 |
| 9 | Maintenance and repair of agricultural buildings and other buildings | 167,4 | 166,7 | 166,9 | 170,4 | 170,6 | 170,2 | 173,1 | 173,6 | 173,1 | 175,0 | 177,5 | 179,3 | 180,9 | Entretien et réparation des bâtiments | 9 |
| 10 | Veterinary services | 163,3 | 162,8 | 162,8 | 162,8 | 171,0 | 171,0 | 171,0 | 171,0 | 171,0 | 171,4 | 166,6 | 166,8 | 166,8 | d'exploitation et autres ouvrages Services vétérinaires | 10 |
| 44 | Compani avanana | 17 9 በ | 17R 7 | 181 N | 181.7 | 192.5 | 196.4 | 194.2 | 192.6 | 198.2 | 195,9 | 194,5 | 197,9 | 198,5 | Frais généraux | 11 |
| | | | | | | | | | | | | | | | | |



NOMINAL PRICE INDICES / INDICES DES PRIX NOMINAUX

H

| | 1980 = 100 EXCLUDING VAT | | | | | (| UNITE | D KIN | GDON | 1 | | | | | 1980 = 100 TVA EXCLUE | |
|--|--|---------------------------------------|--|---------------------------------------|--|--|---------------------------------------|---------------------------------------|--|---------------------------------------|---------------------------------------|---------------------------------------|---------------------------------------|------------------------------------|--|---|
| | | 1987 | 1988 | _ | | | | | | | | | | _ | | |
| | | D | J | F | М | A | М | J | J | A | S | 0 | N | D | | |
| 02 | GOODS AND SERVICES CONTRIBUTING TO AGRICULTURAL INVESTMENT | 159,7 | 159,9 | 161,1 | 162,3 | 162,4 | 162,7 | 163,6 | 164,7 | 164,4 | 164,9 | 166,0 | 166,8 | 168,2 | BIENS ET SERVICES CONCOURANT AUX INVEST. DE L'AGRICULTURE | 02 |
| 12 121 122 123 124 124 124 124 125 | for animal production | 152,3 141,2 161,8 146,1 : | 153,0 141,4 161,9 147,1 :: | 154,6 141,4 161,9 149,2 : | 154,6 141,4 161,9 149,4 :: | 154,9 141,4 161,9 150,4 :: | 155,2 141,4 161,9 150,4 : | 155,8 141,7 161,9 151,9 : | 156,9 145,9 161,9 154,2 :: | 157,0 145,7 161,9 154,2 : | 157,1 145,7 161,9 154,2 : | 157,5 147,1 163,2 154,2 : | 157,8 147,2 163,2 154,9 : | 154,9 : : : : 158,3 | Machines et autres biens d'équipement Motoculteurs et autre matériel à 2 roues Machines et matériel pour la culture Machines et matériel pour la récolte Machines et installation à la ferme pour la production végétale pour la production animale autres Tracteurs | 12 121 122 123 124 1241 1242 1243 125 |
| 13 131 132 | Buildings Farm buildings Engineering and soil Improvement operations | 163,9 172,7 167,5 180,4 | 167,1 172,1 166,7 180,3 | 168,0 172,7 166,9 181,3 | 168,0 175,8 170,4 183,8 | 168,1 175,6 170,6 183,0 | 170,0 175,8 170,2 184,2 | 171,8 177,4 173,1 183,9 | 172,6 178,3 173,6 185,4 | 174,3 177,4 173,1 183,9 | 176,1 178,7 175,0 184,3 | 176,4 180,9 177,5 185,9 | 177,0 182,6 179,3 187,6 | 177,0 184,5 180,9 189,8 | Autres véhicules Ouvrages Bêtiments d'exploitation Ouvrages de génie civil et amélioration des terres | 126 13 131 132 |

NOMINAL PRICE INDICES / INDICES DES PRIX NOMINAUX

1980 = 100 IRELAND
EXCLUDING VAT

1980 = 100 TVA EXCLUE

1988 1987 D BIENS ET SERVICES DE CONSOMMATION COURANTE 01 GOODS AND SERVICES CURRENTLY CONSUMED 141,1 141,4 141,8 142,6 143,3 135.2 135.4 136,1 136,7 137,7 139,7 DE L'AGRICULTURE IN AGRICULTURE 141,4 141,4 141,4 147,8 147,8 147,8 1 Seeds 144.2 144.2 144.2 144.2 Semences et plants 2 216,6 240.3 235.5 247.0 238,3 230.9 235,8 233.4 Animaux d'élevage et de rente 2 Animals for rearing and production 209.0 219.5 224.8 244.0 248.6 Énergie et lubrifiants 3 150,3 148.9 148.5 151,2 152.3 152.3 152,7 150,5 148,7 149,7 3 Energy, tubricants 153,1 148,9 151,2 Combustibles 31 111,9 109.8 105.6 106,0 31 Fuels for heating 117,5 110.8 110.7 109.3 106.5 114.0 111,8 111.8 113.1 32 147,1 148.3 Carburants 32 150,0 151.4 151.9 149.2 Motor fuels 150.9 145.7 147.5 146,7 146,7 149,8 151,4 33 162,8 162.8 162.8 162.8 Électricité 33 Electricity 166.8 162.7 162.7 162.7 162.8 162.8 170.9 170.9 170.9 34 Lubrifiants 34 178.9 178,9 178.9 178.9 178.9 178.9 178,9 178,9 Lubricants 165.4 165.4 165.4 165.4 178,9 123,1 Engrais et amendements Fertilizers, soil improvers 115.7 116.1 116.3 116,2 115.8 114.9 114.7 114.7 115.3 116.3 120.3 116.1 41 109.2 108.5 108.5 109.0 113,6 116,5 Engrais simples 41 Straight fertilizers 110.5 111.3 111.3 111.3 111.8 Nitrogenous fertilizers 106.9 107.5 112.0 115.0 Engrais azotés 411 411 109,5 107,7 106.9 109.0 109.8 109.8 109.8 110.1 110.3 Engrais phosphatés 412 Phosphatic fertilizers 132.8 132.8 132.8 132.9 136.9 136.9 412 134.9 134.8 134.8 134.8 134.8 134.8 134.8 Engrais potassiques 413 156.8 413 Potassic fertilizera 141,2 140.5 140.5 140.5 140.6 140.6 140.6 141.5 156.8 141,2 141,2 141,2 42 Engrais composés 120.0 122.9 42 Compound fertilizers 115,0 114,7 114.0 113.0 113,5 113.8 114.8 116.0 114,5 114,7 114,7 Engrals NP 421 421 NP fertilizers 422 422 118,9 121.2 123.5 125.3 Engrais PK PK fertilizers 116.4 116.8 116.6 115.8 115.6 115.5 115.5 115.2 116,5 423 **Engrais NPK** 423 **NPK** fertilizers 113,6 112,2 113,0 113,0 113,6 114,4 118,9 122,2 113.9 114.1 114.5 114.3 114.4 43 43 174.5 174.5 174.6 174.6 174.6 174,6 174.6 174.6 Autres engrais et amendements Other fertilizers, soil improvers 174.5 174,5 174,5 174,5 174.5 5 144.2 Produits de protection des cultures 5 Plant protection products 138.9 138.9 139.3 143.3 143.2 143.6 144,3 138.9 141.2 51 **Fongicides** 51 Fungicides Insecticides 52 52 insecticides 53 Herbicides 53 Herbicides 54 Autres 54 Other 6 125.5 130.4 133.3 133,7 134,2 134.3 134.4 Aliments des animaux Animal feedingstuffs 121,7 122,4 123,1 123,4 123,9 123.9 143,7 145,0 148,1 148.9 150.5 Aliments simples 61 132.4 132.6 134.3 139,5 61 Straight feedingstuffs 130.7 131.3 131.4 131.8 132.7 Céréales et sous-produits de meunerie 611 129,4 132.9 133.4 133.0 132,7 132,7 611 Cereals and milling by-products 127.7 128.8 129,1 129,3 129,6 130.1 612 162.8 159.4 161.8 **Tourteaux** 612 127.8 129.7 129.9 145.0 169,2 164,3 167.1 Oil-cakes 126.0 128.0 127.3 Produits d'origine animale 613 168.6 171,5 613 Products of animal origin 133.7 134.0 134.2 135,0 135.9 136.6 138.0 145.7 157.9 160.8 175,4 614 131.7 131.7 132,3 134.9 134,9 134,9 Autres 614 Other 131.5 131.5 131,5 131,5 131.5 131.5 131.5 62 131.5 131.4 131.2 Aliments composés 62 Compound feedingstuffs 119,9 120,7 121.4 121,7 122.2 122.1 123.8 128,6 131,2 131.4 621 621 for calves 118.8 119.2 119,9 120,2 120,5 120,6 121,1 124,7 128.3 128.9 128.7 128.9 128.8 pour veaux pour bovins (autres que veaux) 622 622 115,3 116,8 121.6 124.1 124.5 124.5 124.3 124.1 for cattle (excluding calves) 112,5 113,5 114,6 114.9 115,5 623 138.6 138.6 138,2 pour porcins 623 127,4 128.8 128.9 131,6 137,1 138,7 138.7 for pigs 127,0 128,0 128,3 138,7 pour volailles 624 624 128,8 138.4 138.3 138.7 138,8 127.1 128,2 128,5 128,8 129,0 129,9 134.6 for poultry 625 autres 625 Other 7 162.0 Matériel et petit outillage 161,6 161.6 161.2 162,2 162,0 162,2 Material and small tools 157,4 159,7 160,5 160,8 161,0 161.7 Entretien et réparation du matériel Maintenance and repair of plant 168.1 170,6 170,6 172,0 172,0 172,0 172,3 172,3 172,3 173,9 173,9 168.1 170.6 192,4 192,4 193,1 193,1 Entretien et réparation des bâtiments 9 Maintenance and repair of agricultural 183.1 185,4 190,3 192,2 191,7 192,4 183.1 185.4 185.4 d'exploitation et autres ouvrages buildings and other buildings Services vétérinaires 10 193,6 193,0 192.5 191,3 192.5 193,0 Veterinary services 193.1 194.8 191,9 11 Frais généraux 231,5 231,0 230,9 230,9 232,4 232,3 230,9 230,7 230,7 229,4 226,3 226,3 11 General expenses 231.7

NOMINAL PRICE INDICES / INDICES DES PRIX NOMINAUX

| | _ | | | | | | | | | | | | | | | |
|------------|---|----------------|----------------|----------------|----------------|----------------|--------------------------|----------------|----------------|-------------------------|----------------|----------------|----------------|----------------|--|---------------------|
| | 1980 = 100 EXCLUDING VAT | | | | | | 1980 = 100 TVA EXCLUE | | | | | | | | | |
| | | 1987 | 1988 | | | | | | | | | | | | | |
| | | D | J | F | М | A | М | J | J | A | s | 0 | N | D | | |
| 02 | GOODS AND SERVICES CONTRIBUTING TO AGRICULTURAL INVESTMENT | 171,4 | 171,9 | 172,3 | 172,7 | 172,9 | 173,3 | 174,9 | 175,4 | 175,4 | 176,1 | 176,8 | 177,2 | 178,1 | BIENS ET SERVICES CONCOURANT AUX INVEST. DE L'AGRICULTURE | 02 |
| 12 121 | Machinery and other equipment Rotovator and other 2-wheel equipment | 175,1 | 175,5 | 175,7 | 176,2 | 176,5 | 176,9 | 178,5 | 179,3 | 179,3 | 180,3 | 181,4 | 181,6 | 181,7 | Machines et autres biens d'équipement Motoculteurs et autre matériel à 2 roues | 12 121 |
| 122 123 | Machinery and plant for cultivating Machinery and plant for harvesting | 149,7 166,1 | 149,9 166,1 | 150,6 166,1 | 150,9 166,1 | 150,9 166,1 | 150,9 166,1 | 150,9 166,1 | 154,8 167,4 | 154,8 167,4 | 158,8 167,4 | 160,1 167,4 | 160,1 167,4 | 160,1 167,4 | Machines et matériel pour la culture Machines et matériel pour la récolte | 122 123 |
| 124 124 | 1 for crop production | : | : | : | : | : | : | : | : | : | : | : | : | : | Machines et Installation à la ferme pour la production végétale pour la production animale | 124 1241 1242 |
| 124 124 | 3 Other . | : | : | : | : | • | : | • | - | : | - | | - | | autres | 1243 125 |
| 125 126 | | 173,5 204,9 | 174,2 205,5 | 174,2 205,9 | 174,2 207,5 | 174,9 208,0 | 174,9 209,4 | 179,2 211,1 | 179,4 210,6 | 1 79 ,6 210,6 | 180,5 210,9 | 180,5 214,1 | 180,5 214,5 | 180,8 214,8 | Tracteurs Autres véhicules | 126 |
| 13 | Buildings | 167,9 | 168,4 | 169,0 | 169,4 | 169,4 | 169,7 | 171,4 | 171,6 171,7 | 171,6 171,7 | 172,1 172,1 | 172,3 172,5 | 172,9 173,2 | 174,6 175,3 | Ouvrages Bâtiments d'exploitation | 13 131 |
| 131 132 | | 168,1 167,2 | 168,5 168,0 | 169,0 169,1 | 169,0 170,5 | 169,1 170,2 | 169,6 170,1 | 171,4 171,4 | 171,7 | 171,7 | 172,1 | 171,7 | 173,2 | 172,6 | Ouvrages de génie civil et amélioration des terres | 132 |

NOMINAL PRICE INDICES / INDICES DES PRIX NOMINAUX

| 1980 = 10 | 0 |
|--------------------|-----|
| EXCLUDING V | TAV |

DANMARK

| | EXCLUDING VAT | | | | | | ٠, | | | | | | | | TVA EXCLUE | |
|-----|--|-------|-------|-------|-------|-------|-------|-------|-------|-------|-------|-------|-------|-------|---|-----|
| | | 1987 | 1988 | | | | | | | | | | | | | |
| | | D | J | F | М | A | М | J | J | A | s | 0 | N | D | | |
| 01 | GOODS AND SERVICES CURRENTLY CONSUMED IN AGRICULTURE | 127,2 | 130,1 | 130,7 | 131,8 | 133,6 | 134,3 | 134,8 | 136,5 | 136,8 | 137,4 | 137,5 | 138,7 | 139,0 | BIENS ET SERVICES DE CONSOMMATION COURANTE DE L'AGRICULTURE | 01 |
| 1 | Seeds | 143,3 | 163,3 | 163,3 | 163,3 | 163,3 | 163,3 | 163,3 | 163,3 | 163,3 | 163,3 | 163,3 | 163,3 | 163,3 | Semences et plants | 1 |
| 2 | Animals for rearing and production | • | • | - | • | • | • | • | • | - | • | - | - | - | Animaux d'élevage et de rente | 2 |
| 3 | Energy, lubricants | 101,5 | 105,0 | 104,1 | 101,5 | 104,9 | 105,4 | 102,6 | 103,8 | 105,2 | 104,6 | 102,0 | 103,0 | 107,5 | Énergie et lubrifiants | 3 |
| 31 | Fuels for heating | 85,0 | 85,0 | 82,9 | 78,4 | 83,8 | 84,0 | 79,1 | 81,1 | 83,5 | 83,4 | 76,9 | 78,4 | 85,8 | Combustibles | 31 |
| 32 | Motor fuels | 105,4 | 105,0 | 104,0 | 101,0 | 105,3 | 106,1 | 102,9 | 104,2 | 105,8 | 104,4 | 101,4 | 102,7 | 107,9 | Carburants | 32 |
| 33 | Electricity | 112,2 | 126,6 | 127,3 | 127,4 | 127,1 | 127,3 | 127,3 | 127,3 | 127,3 | 127,2 | 130,0 | 130,2 | 130,5 | Électricité | 33 |
| 34 | Lubricants | 120,5 | 124,5 | 124,9 | 124,6 | 124,6 | 125,0 | 127,7 | 128,9 | 128,7 | 128,6 | 126,5 | 124,1 | 126,0 | Lubrifiants | 34 |
| 4 | Fertilizers, soil improvers | 125,4 | 126,7 | 128,2 | 129,9 | 131,2 | 131,2 | 131,2 | 126,3 | 127,9 | 127,9 | 125,8 | 124,8 | 124,8 | Engrais et amendements | 4. |
| 41 | Straight fertilizers | 113,7 | 118,7 | 119,5 | 120,3 | 121,5 | 121,5 | 121,5 | 117,3 | 118,3 | 118,3 | 119,6 | 116,8 | 116,8 | Engrais simples | 41 |
| 411 | Nitrogenous fertilizers | 111,8 | 117,3 | 118,0 | 118,8 | 119,9 | 119,9 | 119,9 | 116,0 | 116,9 | 116,9 | 118,0 | 115,7 | 115,7 | Engrais azotés | 411 |
| 412 | Phosphatic fertilizers | 140,3 | 142,4 | 144,6 | 146,7 | 149,6 | 149,6 | 149,6 | 135,3 | 138,2 | 138,2 | 142,4 | 135,3 | 135,3 | Engrals phosphatés | 412 |
| 413 | Potassic fertilizers | 164,0 | 143,5 | 146,6 | 146,6 | 148,7 | 148,7 | 148,7 | 154,8 | 156,9 | 156,9 | 161,0 | 138,4 | 138,4 | Engrais potassiques | 413 |
| 42 | Compound fertilizers | 129,3 | 129,3 | 131,1 | 133,0 | 134,4 | 134,4 | 134,4 | 129,3 | 131,0 | 131,0 | 127,9 | 127,4 | 127,5 | Engrals composés | 42 |
| 421 | NP fertilizers | • | - | - | • | - | • | • | • | • | - | - | - | - | Engrais NP | 421 |
| 422 | PK fertilizers | 134,4 | 134,4 | 137,0 | 139,6 | 140,7 | 140,7 | 140,7 | 129,1 | 131,4 | 131,4 | 134,3 | 132,9 | 133,2 | Engrais PK | 422 |
| 423 | NPK fertilizers | 127,8 | 127,8 | 129,4 | 131,1 | 132,5 | 132,5 | 132,5 | 129,3 | 130,9 | 130,9 | 126,0 | 125,8 | 125,8 | Engrals NPK | 423 |
| 43 | Other fertilizers, soil improvers | • | • | - | • | • | • | • | • | • | • | • | • | • | Autres engrais et amendements | 43 |
| 5 | Plant protection products | 143,1 | 140,0 | 140,0 | 140,0 | 140,0 | 140,0 | 140,0 | 140,0 | 140,0 | 140,0 | 140,0 | 140,0 | 140,0 | Produits de protection des cultures | 5 |
| 51 | Fungicides | 131,3 | 131,5 | 131,5 | 131,5 | 131,5 | 131,5 | 131,5 | 131,5 | 131,5 | 131,5 | 131,5 | 131,5 | 131,5 | Fongicides | 51 |
| 52 | Insecticides | 195,3 | 55,8 | 55,8 | 55,8 | 55,8 | 55,8 | 55,8 | 55,8 | 55,8 | 55,8 | 55,8 | 55,8 | 55,8 | Insecticides | 52 |
| 53 | Herbicides | 141,6 | 147,2 | 147,2 | 147,2 | 147,2 | 147,2 | 147,2 | 147,2 | 147,2 | 147,2 | 147,2 | 147,2 | 147,2 | Herbicides | 53 |
| 54 | Other | 220,0 | 280,0 | 280,0 | 280,0 | 280,0 | 280,0 | 280,0 | 280,0 | 280,0 | 280,0 | 280,0 | 280,0 | 280,0 | Autres | 54 |
| 6 | Animal feedingstuffs | 116,7 | 119,4 | 119,4 | 121,5 | 122,9 | 123,8 | 125,0 | 128,8 | 128,9 | 129,9 | 130,9 | 133,0 | 132,8 | Aliments des animaux | 6 |
| 61 | Straight feedingstuffs | 133,9 | 136,3 | 134,5 | 138,8 | 141,2 | 144,3 | 142,4 | 150,2 | 147,2 | 145,9 | 147,0 | 148,0 | 148,2 | Aliments simples | 61 |
| 611 | Cereals and milling by-products | 112,7 | 116,2 | 113,3 | 119,6 | 123,6 | 127,3 | 123,2 | 122,4 | 113,3 | 111,3 | 114,4 | 114,4 | 114,4 | Céréales et sous-produits de meunerle | 611 |
| 612 | Olf-cakes | 103,7 | 104,4 | 103,5 | 105,6 | 105,8 | 106,7 | 116,4 | 121,4 | 119,8 | 123,3 | 121,3 | 141,0 | 151,3 | Tourteaux | 612 |
| 613 | Products of animal origin | 201,0 | 202,0 | 202,3 | 202,5 | 201,4 | 204,4 | 206,2 | 237,7 | 248,4 | 248,3 | 244,2 | 246,7 | 246,7 | Produits d'origine animale | 613 |
| 614 | Other | 100,3 | 99,0 | 99,6 | 101,6 | 103,5 | 103,0 | 103,1 | 104,0 | 104,6 | 103,5 | 106,3 | 103,9 | 103,2 | Autres | 614 |
| 62 | Compound feedingstuffs | 110,0 | 112,8 | 113,4 | 114,7 | 115,7 | 115,7 | 118,1 | 120,3 | 121,6 | 123,6 | 124,6 | 127,2 | 126,7 | Allments composés | 62 |
| 621 | for calves | 116,3 | 117,1 | 117,9 | 119,3 | 118,4 | 117,3 | 112,3 | 119,6 | 125,6 | 128,3 | 130,6 | 133,1 | 133,1 | pour veaux | 621 |
| 622 | for cattle (excluding calves) | 104,1 | 107,4 | 107,8 | 109,4 | 111,0 | 109,0 | 110,2 | 113,3 | 113,0 | 115,4 | 119,4 | 123,6 | 122,8 | pour bovins (autres que veaux) | 622 |
| 623 | for pigs | 114,7 | 117,0 | 117,7 | 118,5 | 119,5 | 119,9 | 123,9 | 126,1 | 126,1 | 128,0 | 128,3 | 130,2 | 130,1 | pour porcins | 623 |
| 624 | for poultry | 106,0 | 110,3 | 111,3 | 113,1 | 112,9 | 116,1 | 118,7 | 117,2 | 125,8 | 126,3 | 123,4 | 123,3 | 122,2 | pour voiailles | 624 |
| 625 | Other | 119,2 | 121,7 | 121,8 | 122,6 | 126,6 | 134,1 | 134,3 | 134,2 | 139,3 | 141,8 | 129,3 | 134,4 | 134,4 | autres | 625 |
| 7 | Material and small tools | 185,6 | 185,6 | 185,6 | 185,6 | 187,6 | 187,6 | 193,2 | 193,2 | 193,2 | 193,2 | 194,9 | 194,9 | 194,9 | Matériel et petit outiliage | 7 |
| 8 | Maintenance and repair of plant | 159,2 | 159,9 | 165,6 | 165,6 | 168,9 | 168,9 | 168,9 | 168,9 | 168,9 | 168,9 | 166,3 | 166,3 | 166,3 | Entretien et réparation du matériel | 8 |
| 9 | Maintenance and repair of agricultural buildings and other buildings | 168,1 | 173,2 | 173,2 | 173,2 | 176,5 | 176,5 | 176,5 | 178,3 | 178,3 | 178,3 | 179,4 | 179,4 | 179,4 | Entretien et réparation des bâtiments d'exploitation et autres ouvrages | 9 |
| 10 | Veterinary services | 145,8 | 145,8 | 149,2 | 149,2 | 154,1 | 154,1 | 154,1 | 154,1 | 154,2 | 154,2 | 154,2 | 154,2 | 154,2 | Services vétérinaires | 10 |
| 11 | General expenses | 158,4 | 160,0 | 161,8 | 162,4 | 163,6 | 165,9 | 166,1 | 165,0 | 165,7 | 166,5 | 167,2 | 168,2 | 168,7 | Frais généraux | 11 |
| | | | | | | | | | | | | | | | | |

NOMINAL PRICE INDICES / INDICES DES PRIX NOMINAUX

11

| | 1980 = 100 EXCLUDING VAT | T DANMARK | | | | | | | | | | | | 1980 = 100 TVA EXCLUE | | |
|------------|--|----------------|----------------|----------------|----------------|----------------|----------------|----------------|----------------|----------------|----------------|----------------|----------------|--------------------------|---|-------------|
| • | | 1987 | 1988 | | | | | | | • | | | | | | |
| | | D | J | F | М | A | M | J | J | A | 8 | 0 | N | D | • | |
| 02 | GOODS AND SERVICES CONTRIBUTING TO AGRICULTURAL INVESTMENT | 166,6 | 169,5 | 170,3 | 170,5 | 172,6 | 172,8 | 172,9 | 174,0 | 174,1 | 175,1 | 176,5 | 176,6 | 176,6 | BIENS ET SERVICES CONCOURANT AUX INVEST. DE L'AGRICULTURE | 02 |
| 12 121 | Machinery and other equipment Rotovator and other 2-wheel equipment | 159,4 | 161,3 | 162,9 | 163,1 | 163,1 | 163,4 | 163,8 | 164,8 | 165,1 | 167,2 | 168,2 | 168,4 | 168,4 | Machines et autres biens d'équipement Motocuiteurs et autre matériel à 2 roues | 12 121 |
| 122 | Machinery and plant for cultivating | 178,9 | 178,9 | 178,9 | 181,1 | 181,1 | 181,1 | 183,4 | 189,5 | 189,5 | 191,1 | 191,1 | 191,1 | 191,1 | Machines et matériel pour la culture | 122 |
| 123 124 | Machinery and plant for harvesting Farm machinery and installations | 167,7 | 167,6 | 171,9 | 171,9 | 171,9 | 173,1 | 173,1 | 173,1 | 173,1 | 177,2 | 178,8 | 178,8 | 178,8 | Machines et matériel pour la récoite | 123 |
| 1241 | for crop production | 164,2 161,8 | 165,7 162,1 | 164,6 167,7 | 164,6 167,7 | 164,6 167,7 | 164,6 167.7 | 165,0 167,7 | 165,7 167,7 | 166,2 167,7 | 169,2 180,3 | 171,5 180,3 | 171,9 180,3 | 172,0 180.3 | Machines et Installation à la ferme pour la production végétale | 124 1241 |
| 1242 | for animal production | 160,6 | 160,6 | 160,7 | 160,7 | 160,7 | 160,7 | 160,7 | 161,9 | 162,7 | 162,7 | 166,6 | 166,6 | 166,7 | pour la production animale | 1242 |
| 1243 | | 181,5 | 191,0 | 174,8 | 174,8 | 174,8 | 174,8 | 177,5 | 177,5 | 177,5 | 177,5 | 177,5 | 179,9 | 179,9 | autres | 1243 |
| 125 | Tractors | 143,1 | 146,8 | 150,9 | 150,9 | 150,9 | 150,9 | 150,9 | 150,9 | 151,1 | 151,1 | 151,1 | 151,1 | 151,1 | Tracteurs | 125 |
| 126 | Other vehicles | 154,9 | 158,3 | 158,6 | 158,6 | 158,6 | 159,0 | 159,0 | 160,5 | 160,5 | 163,2 | 163,2 | 163,6 | 163,6 | Autres véhicules | 126 |
| 13 | Buildings | 173,1 | 176,9 | 176,9 | 177,1 | 181,1 | 181,1 | 181,1 | 182,1 | 182,1 | 182,1 | 183,9 | 183,9 | 183,9 | Ouvrages | 13 |
| 131 132 | Farm buildings Engineering and soil improvement operations | 173,4 165,5 | 177,2 169,7 | 177,2 170,3 | 177,2 174,2 | 181,2 178,4 | 181,2 178,4 | 181,2 178,4 | 182,3 178,4 | 182,3 178,4 | 182,3 178,4 | 184,1 178,4 | 184,1 178,4 | 184,1 178,4 | Bâtiments d'exploitation Ouvrages de génie civil et amélioration des terres | 131 132 |

-

NOMINAL PRICE INDICES / INDICES DES PRIX NOMINAUX

1980 = 100

ELLAS

| | 1980 = 100 EXCLUDING VAT | | | | | | | ELLAS | 3 | | | | | | 1980 = 100 TVA EXCLUE | |
|-----|--|-------|-------|-------|-------|-------|-------|-------|-------|-------|-------|-------|--------|-------|--|-----|
| | · | | | | | | | | | | | | | | TVA EXCECE | |
| | | 1987 | 1988 | | | | | | , | | | | ŗ | | | |
| | | D | J | F | M | A | M | J | J | , A | S | 0 | N | D | | |
| 01 | GOODS AND SERVICES CURRENTLY CONSUMED IN AGRICULTURE | 320,7 | 321,6 | 323,2 | 324,4 | 326,2 | 322,8 | 323,4 | 326,3 | 329,1 | 332,4 | 336,0 | 339,5 | 343,4 | BIENS ET SERVICES DE CONSOMMATION COURANTE DE L'AGRICULTURE | 01 |
| 1 | Seeds | 333,9 | 323,9 | 323,9 | 324,0 | 323,5 | 324,2 | 324,1 | 324,1 | 350,5 | 375,7 | 374,0 | 376,1 | 376,1 | Semences et plants | 1 |
| 2 | Animals for rearing and production | 353,8 | 356,2 | 356,2 | 356,2 | 356,2 | 356,2 | 356,2 | 356,2 | 356,2 | 356,2 | 391,8 | 391,8 | 391,8 | Animaux d'élevage et de rente | 2 |
| 3 | Energy, lubricants | 245,8 | 245,8 | 248,6 | 248,6 | 248,6 | 248,6 | 248,7 | 248,7 | 248,7 | 248,7 | 248,7 | 248,7 | 248,7 | Énergie et lubrifiants | 3 |
| 31 | Fuels for heating | 241,4 | 241,4 | 241,4 | 241,4 | 241,4 | 241,4 | 242,0 | 242,0 | 242,0 | 242,0 | 242,0 | 242,0 | 242,0 | Combustibles | 31 |
| 32 | Motor fuels | 246,0 | 246,0 | 246,0 | 246,0 | 246,0 | 246,0 | 246,0 | 246,0 | 246,0 | 246,0 | 248,0 | 246,0 | 246,0 | Carburants | 32 |
| 33 | Electricity | 204,0 | 204,0 | 204,0 | 204,0 | 204,0 | 204,0 | 204,0 | 204.0 | 204,0 | 204,0 | 204,0 | 204,0 | 204,0 | Électricité | 33 |
| 34 | Lubricants | 272,2 | 272,2 | 300,0 | 300,0 | 300,0 | 300,0 | 300,0 | 300,0 | 300,0 | 300,0 | 300,0 | 300,0 | 300,0 | Lubrifiants | 34 |
| 4 | Fertilizers, soil Improvers | 274,7 | 274,7 | 274,7 | 274,7 | 274,7 | 274,7 | 274,7 | 274,8 | 274,7 | 274,7 | 274,7 | 274,7 | 274,7 | Engrais et amendements | 4 |
| 41 | Straight fertilizers | 266.5 | 266.5 | 266.5 | 266,5 | 266.5 | 266.5 | 266.5 | 266.7 | 266,7 | 266.7 | 266,7 | 266,7 | 266.7 | Engrals simples | 41 |
| 411 | Nitrogenous fertilizers | 259,3 | 259.3 | 259.3 | 259,3 | 259.3 | 259,3 | 259.3 | 259,5 | 259.5 | 259,5 | 259.5 | 259.5 | 259.5 | Engrals azotés | 411 |
| 412 | Phosphatic fertilizers | 382.1 | 382.1 | 382.1 | 382.1 | 382.1 | 382,1 | 382.1 | 382.3 | 382,3 | 382,3 | 382.3 | 382,3 | 382.3 | Engrais phosphatés | 412 |
| 413 | Potassic fertilizers | 322,0 | 322.0 | 322.0 | 322.0 | 322,0 | 322.0 | 322.0 | 322.2 | 322.2 | 322.2 | 322.2 | 322.2 | 322.2 | Engrals potassiques | 413 |
| 42 | Compound fertilizers | 280.1 | 280,1 | 280,1 | 280,1 | 280,1 | 280,1 | 280.1 | 280.2 | 280.1 | 280,1 | 280,1 | 280.1 | 280.1 | Engrals composés | 42 |
| 421 | NP fertilizers | 278,7 | 278,7 | 278.7 | 278.7 | 278.7 | 278.7 | 278.7 | 278.7 | 278.7 | 278,7 | 278,7 | 278,7 | 278.7 | Engrais NP | 421 |
| 422 | PK fertilizers | ,. | | _, _, | ,. | ,. | ,. | ,. | ,. | _, _, | | ,. | _, _,. | ,. | Engrais PK | 422 |
| 423 | NPK fertilizers | 284.9 | 284.9 | 284.9 | 284,9 | 284.9 | 284.9 | 284.9 | 285,1 | 284.9 | 284.9 | 284,9 | 284,9 | 284.9 | Engrais NPK | 423 |
| 43 | Other fertilizers, soil Improvers | | - | - | - | - | | | - | • | • | • | • | • | Autres engrais et amendements | 43 |
| 5 | Plant protection products | 405.6 | 412.4 | 415.6 | 429.3 | 423.7 | 424.2 | 425.3 | 436.0 | 436.0 | 439.4 | 450.4 | 450.4 | 450,4 | Produits de protection des cultures | 5 |
| 51 | Fungicides | 399.9 | 402.2 | 401.9 | 428.8 | 428.8 | 428.8 | 428.8 | 451.2 | 451.2 | 451.2 | 456.2 | 456.2 | 456.2 | Fongleides | 51 |
| 52 | Insecticides | 412.1 | 415.0 | 423.9 | 428.0 | 412.3 | 413.8 | 416.7 | 416.8 | 416.8 | 405.1 | 419.4 | 419.4 | 419.4 | Insecticides | 52 |
| 53 | Herbicides | 395,6 | 400,2 | 401.9 | 408.3 | 408.3 | 408.3 | 408.3 | 404.1 | 404.1 | 491.0 | 491.0 | 491,0 | 491.0 | Herbicides | 53 |
| 54 | Other | 414,1 | 450,9 | 450,9 | 450,9 | 450,9 | 450,9 | 450,9 | 462,0 | 462,0 | 462,0 | 493,1 | 493,1 | 493,1 | Autres | 54 |
| 6 | Animal feedingstuffs | 364.4 | 365.2 | 366.5 | 368.5 | 372,6 | 363.1 | 364,2 | 370,3 | 373,7 | 379.4 | 385.5 | 392.1 | 401.8 | Allments des animaux | 6 |
| 61 | Straight feedingstuffs | 355.3 | 356.9 | 357.9 | 358.2 | 363.4 | 343.6 | 344.9 | 349.6 | 355.1 | 363.0 | 367.2 | 378.2 | 394.1 | Aliments simples | 61 |
| 611 | Cereals and milling by-products | 357.1 | 358.6 | 359.1 | 359,6 | 361,8 | 361,9 | 362.0 | 366,9 | 367,3 | 369.5 | 372.5 | 372.9 | 373.3 | Céréales et sous-produits de meunerle | 611 |
| 612 | Oil-cakes | 334.6 | 335.9 | 335,4 | 335,4 | 335,4 | 335,4 | 335.4 | 335.4 | 335.4 | 350,7 | 366,5 | 365.4 | 365,8 | Tourteaux | 612 |
| 613 | Products of animal origin | 00.,0 | | • | • | • | • | • | • | • | | - | | - | Produits d'origine animale | 613 |
| 614 | Other | 354,8 | 356.7 | 359.0 | 359.0 | 370.9 | 308.2 | 312.1 | 317.1 | 333.6 | 351.9 | 356.6 | 390.9 | 440.2 | Autres | 614 |
| 62 | Compound feedingstuffs | 373,4 | 373.5 | 375.0 | 378.7 | 381.7 | 382.4 | 383.3 | 390.7 | 392,1 | 395.5 | 403.6 | 405,8 | 409.4 | Aliments composés | 62 |
| 621 | for calves | 375.8 | 374.4 | 375.4 | 379.5 | 382.1 | 382.1 | 384.4 | 390.9 | 390.9 | 390.9 | 400.7 | 404.8 | 412.2 | pour veaux | 621 |
| 622 | for cattle (excluding calves) | 364.8 | 364.8 | 365.9 | 371.5 | 375.8 | 375.8 | 375.8 | 381,6 | 381,6 | 385.7 | 387,8 | 389.8 | 394.1 | pour bovins (autres que veaux) | 622 |
| 623 | for pigs | 376.2 | 376.2 | 377.2 | 380.6 | 385.1 | 386.3 | 386.3 | 392.4 | 394.9 | 398.5 | 410.5 | 412.7 | 413.9 | pour porcins | 623 |
| 624 | for poultry | 372,3 | 373,1 | 375.7 | 378,2 | 379.4 | 380.0 | 381.6 | 391,9 | 392,8 | 397,5 | 402.9 | 404.4 | 408.8 | pour volailles | 624 |
| 625 | Other | 369,8 | 369,8 | 370,3 | 377,8 | 382,4 | 383,1 | 383,6 | 385,9 | 388,0 | 389,7 | 394,1 | 396,6 | 401,6 | autres | 625 |
| 7 | Material and small tools | 344,3 | 346,8 | 348,0 | 345,7 | 348,7 | 351,7 | 354,0 | 358,5 | 358,9 | 362,4 | 364,0 | 364,9 | 367,0 | Matériel et petit outiliage | 7 |
| 8 | Maintenance and repair of plant | 361,4 | 367,3 | 370,9 | 374,2 | 374,9 | 375,5 | 375,6 | 375,3 | 382,0 | 382,5 | 389,0 | 401,5 | 403,2 | Entretien et réparation du matériel | 8 |
| 9 | Maintenance and repair of agricultural | 289,8 | 292,8 | 293,3 | 294,5 | 304,9 | 307,7 | 309,0 | 313,6 | 315,2 | 320,4 | 324,5 | 325,4 | 326,7 | Entretien et réparation des bâtiments | 9 |
| 10 | buildings and other buildings Veterinary services | : | : | : | : | : | : | : | : | : | : | : | : | : | d'exploitation et autres ouvrages Services vétérinaires | 10 |
| | - | · | • | | • | • | • | • | • | | · | • | | • | | |
| 11 | General expenses | 373,8 | 373,8 | 373,8 | 374,3 | 374,0 | 372,2 | 373,0 | 374,4 | 378,6 | 377,6 | 376,0 | 375,3 | 374,7 | Frais généraux | 11 |





| " | i I | | 110111 | | | | | | | | | | | | | |
|---|--|---|--|---|---|---|--|---|--|---|--|---|---|---|---|---|
| | 1980 = 100 EXCLUDING VAT | | | | ı | | ı | ELLAS | } | | - | | | | 1980 = 100 TVA EXCLUE | |
| | | 1987 | 1988 | | | | | | | | | | | • | | |
| | | D | J | F | М | . A | М | J | J | A | S | 0 | N | D | | |
| 02 | GOODS AND SERVICES CONTRIBUTING TO AGRICULTURAL INVESTMENT | 353,4 | 357,1 | 358,1 | 361,4 | 366,2 | 370,0 | 371,8 | 374,8 | 376,4 | 380,3 | 391,1 | 392,0 | 392,9 | BIENS ET SERVICES CONCOURANT AUX INVEST. DE L'AGRICULTURE | 02 |
| 12 121 122 123 124 1241 1242 1243 125 | tor animal production | 400,8 369,2 363,9 412,6 338,5 361,7 226,0 383,3 420,8 | 408,7 362,4 364,9 420,0 342,7 365,1 234,1 - 385,7 433,5 | 410,1 365,2 366,8 420,1 344,6 367,4 234,1 390,0 433,5 | 415,5 385,0 374,9 421,1 346,5 369,7 234,1 394,7 439,9 | 418,1 385,0 381,4 423,4 350,8 374,0 238,6 395,4 443,2 | 423,6 387,2 381,4 430,7 356,3 380,6 238,6 - 401,0 448,7 | 425,1 393,5 384,0 430,5 365,3 391,4 238,6 403,4 448,7 | 429,1 393,5 384,0 440,9 365,3 391,4 238,6 - 403,4 454,3 | 431,8 394,9 386,2 456,8 366,0 392,3 238,6 405,6 454,3 | 437,0 396,6 387,7 461,0 372,2 399,8 238,6 - 414,3 458,1 | 451,2 398,5 396,6 462,6 373,5 401,0 240,4 415,8 485,1 | 451,6 396,4 396,6 465,1 374,3 401,9 240,4 416,2 485,1 | 452,8 399,3 399,6 467,3 374,6 402,3 240,4 419,1 485,1 | Machines et autres biens d'équipement Motoculteurs et autre matériel à 2 roues Machines et matériel pour la culture Machines et matériel pour la récolte Machines et installation à la ferme pour la production végétale pour la production animale autres Tracteurs Autres véhicules | 12 121 122 123 124 1241 1242 1243 125 |
| 13 131 132 | Buildings Farm buildings Engineering and soil improvement operations | 289,0 : : | 286,8 : : | 287,5 : | 287,8 : : | 295,8 : : | 297,1 : | 299,2 : : | 300,9 : : | 301,1 | 303,3 : : | 309,5 : | 310,9 : : | 311,6 : | Ouvrages Bâtiments d'exploitation Ouvrages de génie civil et amélioration des terres | 13 131 132 |

ı

1980 = 100 EXCLUDING VAT

EUR 10

1980 = 100 TVA EXCLUE

| | EXCLUDING VAI | | | | | | | | | | | | | | TVA EXCLUE | |
|-----|--|------------|-------|-------|-------|-------|-------|-------|-------|-------|-------|-------|-------|-------|--|---------|
| | | 1987 | 1988 | | | | | | | | | | | | | |
| | |) 307 D | .l. | F | м | Δ | м | .1 | .1 | A | s | 0 | N | D | | |
| | | _ | | • | | •• | | • | • | ,, | • | Ŭ | ., | • | | |
| 01 | GOODS AND SERVICES CURRENTLY CONSUMED IN AGRICULTURE | 137,6 | 137,9 | 138,3 | 138,5 | 139,1 | 139,4 | 140,4 | 142,1 | 143,3 | 143,5 | 143,9 | 144,2 | 144,9 | BIENS ET SERVICES DE CONSOMMATION COURANTE DE L'AGRICULTURE | 01 |
| 1 | Seeds | 146,4 | 146,3 | 145,7 | 145,2 | 145,0 | 142,8 | 143,3 | 143,3 | 144,5 | 146,3 | 149,2 | 151,0 | 151,0 | Semences et plants | 1 |
| 2 | Animals for rearing and production | 166,0 | 167,2 | 165,7 | 161,4 | 162,0 | 162,3 | 165,8 | 168,2 | 170,0 | 172,9 | 174,3 | 178,2 | 185,4 | Animaux d'élevage et de rente | 2 |
| 3 | Energy, tubricants | 127,1 | 125,1 | 125,0 | 123,3 | 124,6 | 126.0 | 125,4 | 125.5 | 126.3 | 125.7 | 123.1 | 122,7 | 125,6 | Énergie et lubrifiants | 3 |
| 31 | Fuels for heating | 99,2 | 95,1 | 93,6 | 91,2 | 94,4 | 95,3 | 94,2 | 93,0 | 94,6 | 94,2 | 89,0 | 89,1 | 92,7 | Combustibles | 31 |
| 32 | Motor fuels | 122,3 | 120,3 | 119,9 | 117,7 | 118,6 | 120,8 | 120,2 | 120,1 | 120,5 | 119,4 | 116,6 | 115,8 | 119,8 | Carburants | 32 |
| 33 | Electricity | 153,8 | 153,0 | 154,6 | 154,4 | 155,2 | 155,2 | 154,9 | 156,1 | 157,4 | 157,3 | 157,6 | 157,4 | 157,4 | Électricité | 33 |
| 34 | Lubricants | 187,1 | 188,8 | 191,8 | 191,9 | 191,8 | 191,7 | 191,8 | 195,7 | 195,8 | 196,3 | 196,5 | 196,9 | 196,9 | Lubrifiants | 34 |
| 4 | Fertilizers, soil Improvers | 124.0 | 124.8 | 125.4 | 125.8 | 126.4 | 126,4 | 125.5 | 124.1 | 124.2 | 124.4 | 124.8 | 125.3 | 126.0 | Engrals et amendements | |
| 41 | Straight fertilizers | 124,2 | 125,1 | 125,8 | 126,0 | 126,7 | 126,8 | 125,5 | 123,5 | 123,4 | 123.6 | 124.0 | 124,4 | 124,9 | Engrais simples | 4 41 |
| 411 | Nitrogenous fertilizers | 118,6 | 119,3 | 120,1 | 120,2 | 120,9 | 121.3 | 119.7 | 117.4 | 117.3 | 117,4 | 117,7 | 118.0 | 118,5 | Engrais azotés | 411 |
| 412 | Phosphatic fertilizers | 153.7 | 154.7 | 155.2 | 155.6 | 156.1 | 154.9 | 154.3 | 154.0 | 153.4 | 154.2 | 154.6 | 155.6 | 156,2 | Engrais phosphatés | 412 |
| 413 | Potassic fertilizers | 137.4 | 139.3 | 139,8 | 140.7 | 141.3 | 141.0 | 140.7 | 140,1 | 140.2 | 141,1 | 142.4 | 142,9 | 143,5 | Engrais potassiques | 413 |
| 42 | Compound fertilizers | 122,1 | 122.7 | 123,4 | 124.1 | 124.7 | 124.7 | 124.1 | 122.8 | 123.0 | 123.2 | 123.6 | 124.2 | 125.2 | Engrais composés | 42 |
| 421 | NP fertilizers | 162,3 | 162.2 | 162.4 | 162.6 | 162,8 | 163.0 | 162.9 | 162,7 | 162,7 | 162.9 | 163.2 | 163.2 | 163,2 | Engrais NP | 421 |
| 422 | PK fertilizers | 113,2 | 113,9 | 114,7 | 115,4 | 115.8 | 115.2 | 113,5 | 111.5 | 111.8 | 112.5 | 113,4 | 113.9 | 116,2 | Engrais PK | 422 |
| 423 | NPK fertilizers | 118,2 | 118,9 | 119,7 | 120,4 | 121,0 | 121,3 | 121.0 | 119.7 | 120.0 | 119.9 | 120.1 | 120.9 | 121,7 | Engrais NPK | 423 |
| 43 | Other fertilizers, soil improvers | 146,9 | 148,4 | 145,5 | 148,1 | 146,1 | 143,8 | 144,0 | 146,5 | 147.2 | 147,5 | 148,1 | 148,7 | 147,4 | Autres engrals et amendements | 43 |
| 5 | Plant protection products | 155.6 | 155.2 | 155.5 | 156.0 | 156.4 | 157.0 | 157.3 | 157.6 | 157.6 | 157.7 | 158.3 | 157.5 | 156.7 | Produits de protection des cultures | 5 |
| 51 | Fungicides | 162.3 | 162.2 | 162,3 | 163.9 | 164.4 | 165.0 | 165.4 | 166,2 | 166.1 | 166.4 | 167.2 | 166.9 | 166.6 | Fongicides | 5 51 |
| 52 | Insecticides | 171,9 | 170.6 | 171,2 | 172.2 | 172,3 | 172,9 | 173,3 | 173.5 | 173.6 | 173.0 | 174,6 | 173,7 | 173,1 | Insecticides | 52 |
| 53 | Herbicides | 144.2 | 143,8 | 144.0 | 144.0 | 144.6 | 145,2 | 145.3 | 145.3 | 145.3 | 145.6 | 145.6 | 144.5 | 143.4 | Herbickes | 53 |
| 54 | Other | 166,6 | 166,9 | 167,6 | 164,7 | 164,9 | 165,5 | 165,9 | 166,5 | 166,5 | 166,5 | 167,3 | 166,4 | 165,6 | Autres | 54 |
| 6 | Animal feedingstuffs | 129.1 | 129.6 | 130.0 | 130,4 | 130.9 | 131.1 | 133.5 | 137.6 | 139.5 | 139.8 | 140.6 | 140.8 | 141.0 | Aliments des animaux | 6 |
| 61 | Straight feedingstuffs | 155,3 | 155.5 | 155.8 | 156.7 | 157.7 | 157.8 | 161.0 | 165.1 | 166.2 | 166,5 | 166,7 | 167,1 | 169,3 | Allments simples | 61 |
| 611 | Cereals and milling by-products | 157,2 | 156.6 | 156,3 | 157,3 | 158.0 | 158.7 | 157.8 | 158.6 | 157,0 | 154,4 | 153.3 | 153.7 | 154.0 | Céréales et sous-produits de meunerie | 611 |
| 612 | Oll-cakes | 136,5 | 137.7 | 137.6 | 137.3 | 138.7 | 139.6 | 149.7 | 162.4 | 157.1 | 157.1 | 156.6 | 154,1 | 155.1 | Tourteaux | 612 |
| 613 | Products of animal origin | 164.7 | 165.6 | 167.0 | 169.2 | 169.5 | 172,5 | 178,6 | 185.1 | 197.4 | 206.7 | 210,4 | 210.8 | 212.5 | Produits d'origine animale | 613 |
| 614 | Other | 159,9 | 160,4 | 161,7 | 161,8 | 164.8 | 156.7 | 160.8 | 161,6 | 164,1 | 161.3 | 162.1 | 166,6 | 176.9 | Autres | 614 |
| 62 | Compound feedingstuffs | 120,6 | 121,2 | 121,7 | 122,0 | 122,2 | 122,5 | 124,6 | 128.7 | 130.8 | 131.2 | 132.1 | 132.2 | 131,8 | Aliments composés | 62 |
| 621 | for calves | 150,5 | 151,5 | 153,1 | 153,8 | 154,3 | 155,3 | 161,6 | 169.0 | 171,8 | 173,4 | 175,7 | 177,0 | 177.5 | pour veaux | 621 |
| 622 | for cattle (excluding calves) | 107,4 | 108,2 | 108,6 | 108,9 | 109,1 | 109,5 | 111,3 | 114,3 | 115,7 | 115,9 | 117,3 | 117,4 | 116,4 | pour bovins (autres que veaux) | 622 |
| 623 | for pigs | 112,4 | 112,9 | 113,3 | 113,5 | 113,7 | 113,6 | 115,3 | 118,6 | 120,2 | 120,8 | 121,3 | 121,3 | 121,4 | pour porcins | 623 |
| 624 | for poultry | 130,4 | 131,0 | 131,4 | 131,4 | 131,5 | 131,9 | 133,8 | 139,0 | 142,3 | 142.2 | 142,5 | 142,4 | 141,7 | pour volailles | 624 |
| 625 | Other | 146,5 | 146,9 | 147,4 | 147,8 | 148,0 | 148,5 | 149,4 | 150,6 | 152,8 | 153,0 | 154,0 | 154,2 | 154,2 | autres | 625 |
| 7 | Material and small tools | 165,8 | 166,5 | 166,7 | 167,6 | 167,9 | 168,2 | 169,1 | 169,5 | 169,6 | 170,4 | 170,8 | 171,0 | 171,5 | Matériel et petit outillage | 7 |
| 8 | Maintenance and repair of plant | 170,9 | 173,2 | 174,6 | 175,6 | 176,0 | 176,6 | 176,8 | 177,4 | 177,8 | 178,1 | 178,5 | 179,5 | 179,9 | Entretien et réparation du matériel | 8 |
| 9 | Maintenance and repair of agricultural buildings and other buildings | 157,6 | 157,9 | 158,2 | 159,3 | 160,0 | 160,2 | 161,6 | 162,0 | 162,0 | 163,1 | 164,0 | 164,8 | 165,5 | Entretien et réparation des bâtiments | 9 |
| 10 | Veterinary services | 151,0 | 152,6 | 152,8 | 153,5 | 155,1 | 155,2 | 152,7 | 152,7 | 152,9 | 150,8 | 150,4 | 150,5 | 150,2 | d'exploitation et autres ouvrages Services vétérinaires | 10 |
| 11 | General expenses | 158,1 | 158,3 | 159,4 | 159,3 | 161,6 | 162,6 | 162,5 | 162,2 | 163,5 | 163,4 | 163,1 | 163,9 | 164,3 | Frais généraux | 11 |





1980 = 100 EXCLUDING VAT

EUR 10

1980 = 100 TVA EXCLUE

| | EXCLUDING VAT | | | | | | - | .Un n | , | | | | | | TVA EXCLUE | |
|--|---|--|--|--|--|--|--|--|--|--|--|--|--|--|---|---|
| | | 1987 | 1988 | | | | | | | | | | | | | |
| | | D | J | F | М | A | М | J | J | A | s | 0 | N | D | | |
| 02 | GOODS AND SERVICES CONTRIBUTING TO AGRICULTURAL INVESTMENT | 184,8 | 186,4 | 186,8 | 187,4 | 188,0 | 188,6 | 189,5 | 190,0 | 190,3 | 191,0 | 192,3 | 193,5 | 193,8 | BIENS ET SERVICES CONCOURANT AUX INVEST. DE L'AGRICULTURE | 02 |
| 12 121 122 123 124 1241 1242 1243 125 126 | Machinery and other equipment Rotovator and other 2-wheel equipment Machinery and plant for cultivating Machinery and plant for harvesting Farm machinery and installations for crop production for animal production Other Tractors Other vehicles | 186,9 178,8 170,0 182,4 149,0 157,2 148,7 133,0 199,0 215,8 | 189,0 178,5 170,9 183,4 149,6 156,8 150,3 134,3 202,0 219,6 | 189,5 179,3 171,6 183,6 150,1 157,7 150,5 134,4 202,5 220,1 | 190,1 180,6 172,4 184,2 150,8 158,5 151,4 134,5 202,9 221,2 | 190,5 183,9 173,4 184,4 151,1 158,8 151,6 135,2 203,0 222,0 | 191,0 184,0 173,8 184,8 151,5 159,6 151,7 135,4 203,3 223,3 | 191,7 187,2 175,7 184,5 152,2 160,1 152,0 136,7 203,8 223,7 | 192,1 187,2 176,2 185,0 152,7 160,8 152,4 137,2 203,9 224,7 | 192,5 188,3 176,5 185,6 152,9 160,8 152,5 137,5 204,2 225,2 | 193,1 189,7 176,9 186,7 153,5 161,9 152,6 137,8 204,8 226,2 | 194,5 190,6 178,2 187,2 153,7 162,1 153,0 138,0 205,5 231,2 | 195,6 191,2 178,8 187,9 154,3 162,3 153,7 139,0 207,1 232,4 | 195,9 193,4 179,5 188,4 154,3 162,2 154,0 139,0 207,4 232,5 | Machines et autres biens d'équipement Motoculteurs et autre matériel à 2 roues Machines et matériel pour la culture Machines et matériel pour la récolte Machines et installation à la ferme pour la production végétale pour la production animale autres Tracteurs Autres véhicules | 12 121 122 123 124 1241 1242 1243 125 |
| 13 131 132 | Buildings Farm buildings Engineering and soil improvement operations | 180,8 168,5 215,4 | 181,3 169,2 215,4 | 181,5 169,3 215,9 | 182,0 169,7 216,6 | 182,9 170,7 217,4 | 183,9 171,3 219,4 | 185,3 172,9 220,1 | 185,8 173,5 220,7 | 186,1 173,9 220,7 | 186,8 174,5 221,2 | 188,1 175,7 223,0 | 189,4 176,7 225,3 | 189,8 177,1 225,8 | Ouvrages Bâtiments d'exploitation Ouvrages de génie civil et amélioration des terres | 13 131 132 |

. . .

Auto Lina Company

DEFLATED PRICE INDICES / INDICES DES PRIX DÉFLATÉS

1980 = 100 EXCLUDING VAT

BR DEUTSCHLAND

1980 = 100 TVA EXCLUE

| | | | | | | | | | | | | | | | IVA EXCLUE | |
|---------------------|---|------------------------------|------------------------------|------------------------------|------------------------------|------------------------------|------------------------------|------------------------------|------------------------------|------------------------------|------------------------------|------------------------------|------------------------------|------------------------------|--|---------------------|
| | | 1987 | 1988 | | | | | | | | | | | | | |
| | · | D | J | F | М | A | М | J | J | A | s | 0 | N | D | | |
| 01 | GOODS AND SERVICES CURRENTLY CONSUMED IN AGRICULTURE | 81,9 | 81,8 | 81,4 | 81,2 | 81,4 | 81,5 | 82,1 | 82,8 | 83,2 | 83,2 | 83,3 | 83,0 | 83,2 | BIENS ET SERVICES DE CONSOMMATION COURANTE DE L'AGRICULTURE | 01 |
| 1 | Seeds | 96,7 | 95,5 | 94,2 | 93,9 | 93,5 | 92,6 | 92,3 | 92,2 | 92,2 | 92,2 | 93,7 | 94,6 | 93,5 | Semences et plants | 1 |
| 2 | Animals for rearing and production | 84,1 | 84,3 | 84,3 | 83,7 | 81,9 | 80,4 | 82,3 | 83,1 | 83,0 | 82,5 | 81,0 | 82,7 | 85,0 | Animaux d'élevage et de rente | 2 |
| 3 | Energy, lubricants | 68,3 | 66,7 | 65,6 | 64,6 | 65,9 | 65,9 | 65,7 | 65,5 | 65,9 | 64,8 | 63,1 | 63,6 | 65,6 | Énergie et tubrifiants | 3 |
| 4 41 42 43 | Fertilizers, soil improvers Straight fertilizers Compound fertilizers Other fertilizers, soil improvers | 78,2 78,8 75,1 95,8 | 78,3 79,5 74,7 95,6 | 78,2 79,3 74,6 96,1 | 78,3 79,4 74,6 96,6 | 78,4 79,4 74,7 96,4 | 78,4 79,5 74,6 96,8 | 77,8 79,1 73,8 96,9 | 77,4 78,6 73,4 97,0 | 77,0 78,0 73,1 97,1 | 76,8 77,4 73,3 97,4 | 76,8 77,4 73,2 97,5 | 76,5 77,1 73,0 97,4 | 76,4 76,9 72,9 97,0 | Engrais et amendements Engrais simples Engrais composés Autres engrais et amendements | 4 41 42 43 |
| 5 | Plant protection products | 109,5 | 109,3 | 109,0 | 107,9 | 107,6 | 107,5 | 107,3 | 106,6 | 106,5 | 106,5 | 106,4 | 106,2 | 105,9 | Produits de protection des cultures | 5 |
| 6 61 62 | Animal feedingstuffs Straight feedingstuffs Compound feedingstuffs | 71,8 78,2 70,3 | 72,1 78,5 70,6 | 71,9 78,4 70,5 | 71,7 78,8 70,2 | 71,7 79,3 70,0 | 71,9 80,5 70,0 | 73,9 83,9 71,6 | 76,1 88,6 73,3 | 77,0 87,5 74,7 | 77,3 86,4 75,3 | 78,3 87,6 76,3 | 77,4 86,5 75,4 | 77,1 85,8 75,1 | Allments des animaux Allments simples Allments composés | 6 61 62 |
| 7 | Material and small tools | 101,0 | 100,6 | 100,3 | 100,3 | 100,2 | 100,1 | 100,0 | 100,2 | 100,1 | 100,3 | 100,3 | 100,4 | 100,2 | Matériel et petit outillage | 7 |
| 8 | Maintenance and repair of plant | 108,1 | 108,1 | 108,0 | 108,0 | 108,1 | 108,3 | 108,2 | 108,5 | 108,6 | 108,6 | 108,6 | 108,7 | 108,6 | Entretien et réparation du matériel | 8 |
| 9 | Maintenance and repair of agricultural buildings and other buildings | 105,6 | 105,4 | 105,8 | 105,1 | 105,5 | 105,3 | 106,1 | 106,2 | 106,1 | 107,0 | 106,9 | 107,2 | 107,0 | Entretien et réparation des bâtiments | 9 |
| 10 | Veterinary services | 101,9 | 101,3 | 101,2 | 101,4 | 101,4 | 101,4 | 101,3 | 101,3 | 101,6 | 102,4 | 102,9 | 102,8 | 102,8 | d'exploitation et autres ouvrages Services vétérinaires | 10 |
| 11 | General expenses | 99,2 | 99,4 | 99,3 | 99,5 | 99,5 | 99,7 | 99,6 | 99,6 | 99,6 | 99,7 | 99,6 | 99,6 | 99,5 | Frais généraux | 11 |
| 02 | GOODS AND SERVICES CONTRIBUTING TO AGRICULTURAL INVESTMENT | 104,1 | 104,2 | 104,1 | 104,2 | 104,1 | 104,0 | 104,1 | 104,4 | 104,4 | 104,7 | 104,7 | 104,9 | 104,7 | BIENS ET SERVICES CONCOURANT AUX INVEST. DE L'AGRICULTURE | 02 |
| 12 | Machinery and other equipment | 105,4 | 105,6 | 105,5 | 105,6 | 105,6 | 105,5 | 105,4 | 105,7 | 105,8 | 106,0 | 106,0 | 106,2 | 106,0 | Machines et autres biens d'équipement | 12 |
| 13 | Buildings | 97,7 | 97,5 | 97,6 | 97,2 | 97,3 | 97,1 | 98,0 | 98,0 | 98,0 | 98,5 | 98,5 | 98,7 | 98,5 | Ouvrages | 13 |

1980 = 1001980 = 100FRANCE **EXCLUDING VAT** TVA EXCLUE 1987 1988 0 N Đ 01 GOODS AND SERVICES CURRENTLY CONSUMED 87,9 BIENS ET SERVICES DE CONSOMMATION COURANTE 01 88,1 88,2 88,1 88,1 88.7 88.6 88.9 IN AGRICULTURE DE L'AGRICULTURE Seeds 78,7 79,5 78,8 78,6 78,4 78,2 78,0 77.6 77.4 77.5 82.1 83.9 84.1 Semences et plants Animals for rearing and production 77,8 78,2 79,5 75,2 77,3 80,9 80,5 81.4 82.8 78.0 74,5 76,0 82.2 Animaux d'élevage et de rente 2 3 Energy, lubricants 84,0 81,9 80.6 80.1 80.1 80.4 80.3 79.6 80.3 79.8 78.1 77.3 78.7 Énergie et lubrifiants 3 Fertilizers, soil improvers 72.9 73.8 74.6 72.1 75.0 75.1 74.9 73.5 71.7 71.4 71.3 71.5 71.7 Engrais et amendements Straight fertilizers 74,3 75,2 76,2 76,5 76,6 76,4 74,3 71.9 71.5 71.6 71.6 71.7 71.7 Engrais simples 41 42 Compound fertilizers 69.8 70.6 71,4 71,8 72,0 71,8 71,0 69,5 69,3 Engrais composés 69,0 69,3 69,7 70,4 42 Other fertilizers, soil Improvers 43 106.4 106,8 107,0 107,0 106,4 105,6 104.7 Autres engrais et amendements 105,2 104.5 104.7 104.7 104.6 104.6 43 Plant protection products 89,5 5 90.8 89,2 89,1 89,9 90,0 90.1 89,8 89,6 89.4 89.4 88,2 87.0 Produits de protection des cultures **Animal feedingstuffs** 82.7 83.3 83,6 83,4 83,5 84,9 88.7 88,7 83.3 88.0 88.9 89.3 89.6 Aliments des animaux 61 Straight feedingstuffs 97,9 99,6 98,9 97,8 98,5 104,4 114.2 121,2 118,7 118.6 118.6 118.1 116.3 Aliments simples 61 62 Compound feedingstuffs 82.7 82.3 82.5 82.3 82.2 81.8 83.1 85.9 86.8 87.0 87.4 87.8 87,0 Aliments composés 62 Material and small tools 105.0 104.7 105.7 105.4 Matériel et petit outillage 105,2 104,9 105,1 104,7 105.0 104,8 104,7 104.5 Maintenance and repair of plant 117,1 Entretien et réparation du matériel 118,0 118,9 119,1 118,9 119,1 119,1 119,4 119,3 119,5 119,4 119,5 119.5 Maintenance and repair of agricultural 98,8 98,6 98,5 98,8 98,4 98,1 98,4 98.0 97.7 98.0 97.8 97,9 98,2 Entretien et réparation des bâtiments buildings and other buildings d'exploitation et autres ouvrages 10 Vetertnary services 95,9 Services vétérinaires 95,9 95,7 96,4 96.5 92.2 92.1 91.8 87.9 87.7 87.6 87.0 10 11 General expenses 108,7 107,4 107.0 106.8 107.0 106.7 106.4 106.9 106.9 106.7 107.1 Frais généraux 11 GOODS AND SERVICES CONTRIBUTING TO BIENS ET SERVICES CONCOURANT AUX INVEST. 103,1 103.0 102,9 103,1 102,7 102,5 102,9 102,6 102,3 102,7 102,4 102,3 102,4 02 AGRICULTURAL INVESTMENT DE L'AGRICULTURE 12 Machinery and other equipment 106.7 106.5 106.4 107.0 Machines et autres biens d'équipement 106,5 106.2 106.4 106,1 105.7 106.1 105,9 105,7 105.6 12 13 Buildings 93,9 93,8 93,6 92,6 93,8 93,6 93,4 93,5 93,9 **Ouvrages** 13

| | Diocopina VIII | | | | | | | | | | | | | | TYA EAGLEE | |
|---------------------|---|------------------------------|------------------------------|------------------------------|------------------------------|------------------------------|------------------------------|------------------------------|------------------------------|------------------------------|------------------------------|------------------------------|------------------------------|------------------------------|--|---------------------|
| | | 1987 | 1988 | | | | | | | | | | | | | |
| | | D | J | F | М | A | М | J | J | A | s | 0 | N | D | | |
| 01 | GOODS AND SERVICES CURRENTLY CONSUMED IN AGRICULTURE | 75,6 | 75,4 | 75,2 | 74,9 | 74,8 | 74,7 | 75,2 | 75,5 | 76,4 | 76,2 | 75,4 | 74,9 | 75,4 | BIENS ET SERVICES DE CONSOMMATION COURANTE DE L'AGRICULTURE | 01 |
| 1 | Seeds | 88,3 | 86,2 | 86,1 | 85,7 | 85,8 | 85,2 | 84,8 | 84,7 | 84,4 | 84,2 | 83,6 | 83,2 | 82,4 | Semences et plants | 1 |
| 2 | Animals for rearing and production | 78,3 | 78,3 | 76,4 | 73,5 | 73,5 | 73,3 | 74,8 | 75,4 | 76,3 | 78,1 | 78,5 | 80,0 | 83,9 | Animaux d'élevage et de rente | 2 |
| 3 | Energy, tubricants | 67,9 | 65,8 | 66,5 | 66,2 | 64,8 | 65,6 | 65,1 | 66,2 | 66,4 | 66,2 | 64,8 | 63,4 | 65,3 | Énergie et lubrifiants | 3 |
| 4 41 42 43 | Fertilizers, soil improvers Straight fertilizers Compound fertilizers Other fertilizers, soil improvers | 83,2 81,6 85,6 66,3 | 82,9 81,3 85,1 69,2 | 82,6 81,1 84,7 68,8 | 82,2 80,8 84,4 68,6 | 82,0 80,6 84,2 68,4 | 81,7 80,2 83,9 68,1 | 81,4 80,0 83,6 67,9 | 81,3 79,9 83,4 67,8 | 80,8 79,2 83,1 67,5 | 80,4 78,9 82,7 67,1 | 80,0 78,5 82,1 66,7 | 79,4 78,0 81,5 66,2 | 79,1 77,7 81,2 66,0 | Engrais et amendements Engrais simples Engrais composés Autres engrais et amendements | 4 41 42 43 |
| 5 | Plant protection products | 83,8 | 84,2 | 84,3 | 83,8 | 83,5 | 83,7 | 83,5 | 83,5 | 83,0 | 82,7 | 82,6 | 82,3 | 82,2 | Produits de protection des cultures | 5 |
| 6 61 62 | Animal feedingstuffs Straight feedingstuffs Compound feedingstuffs | 74,3 74,5 74,2 | 73,9 73,9 73,9 | 73,9 73,9 73,9 | 73,9 74,3 73,5 | 74,0 74,6 73,1 | 73,9 74,6 73,1 | 74,7 75,6 73,6 | 75,2 76,0 74,2 | 76,8 77,1 76,4 | 76,4 76,8 75,8 | 75,1 76,0 74,0 | 74,5 75,5 73,3 | 74,8 76,6 72,5 | Allments des animaux Aliments simples Aliments composés | 6 61 62 |
| 7 | Material and small tools | 74,4 | 75,2 | 74,9 | 74,6 | 74,4 | 74,5 | 74,4 | 74,6 | 74,2 | 74,1 | 75,1 | 74,8 | 76,0 | Matériel et petit outiliage | 7 |
| 8 | Maintenance and repair of plant | 55,6 | 64,5 | 64,2 | 64,0 | 63,8 | 63,6 | 63,4 | 63,3 | 63,0 | 62,7 | 62,2 | 61,8 | 61,6 | Entretien et réparation du matériel | 8 |
| 9 | Maintenance and repair of agricultural buildings and other buildings | 99,4 | 98,9 | 98,7 | 98,4 | 98,4 | 99,1 | 99,3 | 99,6 | 99,5 | 99,1 | 99,5 | 99,8 | 99,5 | Entretien et réparation des bâtiments | 9 |
| 10 | Veterinary services | 68,7 | 71,5 | 71,1 | 70,8 | 70,6 | 70,4 | 70,2 | 70,0 | 69,7 | 69,4 | 68,9 | 68,4 | 68,2 | d'exploitation et autres ouvrages Services vétérinaires | 10 |
| 11 | General expenses | 74,6 | 74,5 | 74,3 | 74,1 | 73,9 | 73,7 | 73,6 | 73,5 | 73,2 | 72,9 | 72,5 | 72,0 | 71,8 | Frais généraux | 11 |
| 02 | GOODS AND SERVICES CONTRIBUTING TO AGRICULTURAL INVESTMENT | 103,5 | 104,3 | 103,9 | 103,6 | 103,6 | 103,7 | 103,8 | 103,8 | 103,6 | 103,3 | 103,4 | 103,9 | 103,5 | BIENS ET SERVICES CONCOURANT AUX INVEST. DE L'AGRICULTURE | 02 |
| 12 | Machinery and other equipment | 105,7 | 107,1 | 106,7 | 106,3 | 106,3 | 106,2 | 106,2 | 106,0 | 105,8 | 105,5 | 105,5 | 106,1 | 105,8 | Machines et autres biens d'équipement | 12 |
| 13 | Buildings | 99.6 | 99.1 | 98.7 | 98.5 | 98.5 | 99.2 | 99.5 | 99.6 | 99.6 | 99.3 | 99.3 | 99.7 | 99.2 | Ouvrages | 13 |

1980 = 1001980 = 100**NEDERLAND** TVA EXCLUE **EXCLUDING VAT** 1987 1988 0 Ð D BIENS ET SERVICES DE CONSOMMATION COURANTE 01 80,7 80.9 81.0 81.2 GOODS AND SERVICES CURRENTLY CONSUMED 78,0 78,1 77,9 78,1 78,3 79.6 80.3 81.0 DE L'AGRICULTURE IN AGRICULTURE 137,9 137,5 137,3 136,9 136,5 136,4 136,2 136,4 Semences et plants 137,3 Seeds 135.5 138.6 138.3 Animaux d'élevage et de rente 2 120,1 120.0 119.9 120,0 120.8 120,9 120,8 120,4 Animals for rearing and production 112,3 122,1 121.9 121.3 120.9 2 Énergle et lubrifiants 3 86.4 83.8 3 Energy, lubricants 90.6 85.9 85,7 85,0 70.1 70.2 Engrais et amendements 73,3 72,8 73,0 72,4 71,4 70,7 70,6 70,3 70.2 Fertilizers, soil Improvers 73.9 73.4 66.9 66.9 66,9 Engrais simples 41 Straight fertilizers 70,8 70,2 70.5 69.6 68,2 67,3 67,1 66,9 71,3 70,9 Engrais composés 77,0 76,9 76,9 76,9 76,7 76.5 76,2 75,8 75,8 42 78.3 77.5 77.3 77.0 42 Compound fertilizers 96,3 96,6 96,3 96,1 96.5 96,6 Autres engrais et amendements 43 97,1 97,6 96,6 96.3 96.3 96,4 Other fertilizers, soil improvers 96,3 5 102.5 102.6 Produits de protection des cultures 104.2 103,7 103,4 103.3 103.4 103.3 103.0 102.6 102.6 104.6 104,4 Plant protection products 74,1 74.1 74.2 Aliments des animaux 6 70,7 72.4 73.1 73,6 **Animal feedingstuffs** 67.9 68,1 68,0 68,1 68,5 Aliments simples 61 75,3 78,0 78,9 78,2 75,6 75.1 75,4 Straight feedingstuffs 70,8 72,4 72,7 72,9 73,5 74,0 61 62 73,5 74,1 74,1 74,2 Aliments composés Compound feedingstuffs 67.0 67.8 68.0 68,0 68,0 68,5 70,6 72,3 73.0 62 7 102,9 102,8 102,9 Matériel et petit outiliage 104.7 104.6 104.1 103.7 103.6 103.7 103.6 103.3 103.0 Material and small tools 103,1 Entretien et réparation du matériei 8 112,5 112.4 113,4 113,0 112,6 Maintenance and repair of plant 112,1 112,7 113.0 112.6 112,6 108,0 9 Entretien et réparation des bâtiments 92.1 92,3 92.2 92,3 92.2 91,8 91,6 Maintenance and repair of agricultural 91.1 92,3 92.1 92.1 d'exploitation et autres ouvrages buildings and other buildings Services vétérinaires 10 90,0 90,0 Veterinary services 91.7 91.5 90.7 90.8 90.7 90.4 90,1 90,0 89.3 98.8 98.9 99,0 Frais généraux 11 99,3 99,3 99.5 99,5 99,6 99,4 98,7 99,8 99.7 General expenses 11 BIENS ET SERVICES CONCOURANT AUX INVEST. 02 104.2 105,1 105,0 104,6 104.3 104,2 104,1 105,1 105,0 GOODS AND SERVICES CONTRIBUTING TO 102.2 DE L'AGRICULTURE AGRICULTURAL INVESTMENT 12 Machines et autres biens d'équipement 110.9 110.4 110,0 109,9 110,0 109.9 109.6 109.2 109,1 109,1 109,1 Machinery and other equipment 107,0 111,1 13 101,8 101,4 101,4 101,4 101,4 101,0 100.7 100.6 100.5 100.6 Ouvrages Buildings 102.3 13

| | 1980 = 100 EXCLUDING VAT | | | | | | BELGI | QUE/E | BELGIL | Ξ | | | • | | 1980 = 100 TVA EXCLUE | |
|---------------------|---|-------------------------------|-------------------------------|-------------------------------|-------------------------------|-------------------------------|-------------------------------|-------------------------------|-------------------------------|-------------------------------|-------------------------------|-------------------------------|-------------------------------|-------------------------------|--|---------------------|
| | | 1987 | 1988 | | | | | | | | | | | | | |
| | | D | J | F | М | A | М | J | J | A | s | 0 | N | D | | |
| 01 | GOODS AND SERVICES CURRENTLY CONSUMED IN AGRICULTURE | 83,3 | 83,5 | 83,4 | 83,4 | 83,1 | 83,2 | 83,6 | 84,6 | 84,9 | 85,6 | 85,6 | 85,6 | 85,4 | BIENS ET SERVICES DE CONSOMMATION COURANTE DE L'AGRICULTURE | 01 |
| 1 | Seeds | 93,2 | 93,3 | 93,1 | 94,8 | 94,4 | 94,3 | 94,1 | 93,8 | 93,6 | 108,5 | 108,4 | 108,5 | 108,1 | Semences et plants | 1 |
| 2 | Animals for rearing and production | 78,9 | 80,5 | 81,9 | 82,4 | 7 7,0 | 77,3 | 79,0 | 77,2 | 75,1 | 76,8 | 79,5 | 80,4 | 82,9 | Animaux d'élevage et de rente | 2 |
| 3 | Energy, lubricants | 60,8 | 59,4 | 59,0 | 57,7 | 58,6 | 58,5 | 57,9 | 58,4 | 59,3 | 59,3 | 57,1 | 56,0 | 57,4 | Énergie et lubrifiants | 3 |
| 4 41 42 43 | Fertilizers, soil improvers Straight fertilizers Compound fertilizers Other fertilizers, soil improvers | 86,5 84,7 87,0 153,3 | 87,3 85,1 88,3 152,2 | 87,3 84,8 88,5 156,8 | 87,8 84,5 89,9 157,3 | 87,5 84,4 89,5 156,6 | 87,3 84,0 89,4 152,1 | 87,1 83,9 89,2 151,9 | 84,6 83,9 83,9 155,7 | 84,0 83,7 82,9 155,4 | 84,9 83,7 84,7 155,2 | 85,2 83,6 85,4 155,1 | 85,6 83,7 86,2 155,2 | 85,7 83,4 86,7 154,7 | Engrais et amendements Engrais simples Engrais composés Autres engrais et amendements | 4 41 42 43 |
| 5 | Plant protection products | 101,9 | 102,0 | 101,7 | 100,0 | 99,5 | 99,4 | 99,2 | 98,9 | 98,7 | 98,6 | 98,6 | 98,7 | 98,3 | Produits de protection des cultures | 5 |
| 6 61 62 | Animal feedingstuffs Straight feedingstuffs Compound feedingstuffs | 79,9 84,8 79,2 | 80,3 84,9 79,6 | 80,1 84,6 79,4 | 80,0 84,2 79,5 | 79,7 83,9 79,1 | 79,8 83,6 79,3 | 80,7 84,3 80,2 | 82,7 82,2 82,8 | 83,3 82,0 83,4 | 83,3 81,9 83,5 | 83,6 81,8 83,8 | 83,6 81,7 83,9 | 83,0 81,3 83,3 | Aliments des animaux Aliments simples Aliments composés | 6 61 62 |
| 7 | Material and small tools | 99,4 | 99,5 | 99,2 | 99,6 | 99,1 | 99,0 | 98,9 | 98,6 | 98,4 | 98,3 | 98,7 | 98,7 | 98,4 | Matériei et petit outillage | 7 |
| 8 | Maintenance and repair of plant | 106,4 | 106,6 | 107,7 | 107,8 | 107,7 | 107,7 | 107,7 | 107,4 | 107,2 | 107,2 | 107,3 | 107,5 | 107,1 | Entretien et réparation du matériel | 8 |
| 9 | Maintenance and repair of agricultural buildings and other buildings | 93,8 | 94,1 | 93,7 | 93,8 | 93,8 | 94,2 | 94,9 | 95,2 | 97,7 | 98,7 | 99,2 | 99,4 | 99,3 | Entretien et réparation des bâtiments | 9 |
| 10 | Veterinary services | 101,1 | 100,9 | 101,1 | 101,0 | 101,5 | 101,4 | 101,6 | 101,8 | 102,0 | 101,9 | 101,3 | 101,1 | 101,2 | d'exploitation et autres ouvrages Services vétérinaires | 10 |
| 11 | General expenses | 101,1 | 100,9 | 101,1 | 101,0 | 101,5 | 101,4 | 101,6 | 101,8 | 102,0 | 101,9 | 101,3 | 101,1 | 101,2 | Frais généraux | 11 |
| 02 | GOODS AND SERVICES CONTRIBUTING TO AGRICULTURAL INVESTMENT | 107,8 | 107,9 | 109,7 | 109,7 | 109,3 | 109,3 | 109,3 | 109,1 | 109,5 | 109,6 | 109,7 | 109,8 | 109,5 | BIENS ET SERVICES CONCOURANT AUX INVEST. DE L'AGRICULTURE | 02 |
| 12 | Machinery and other equipment | 112,6 | 112,7 | 115,1 | 115,1 | 114,5 | 114,4 | 114,2 | 113,9 | 113,6 | 113,5 | 113,5 | 113,6 | 113,1 | Machines et autres biens d'équipement | 12 |
| 13 | Buildings | 94,2 | 94,5 | 94,2 | 94,3 | 94,2 | 94,5 | 95,1 | 95,4 | 97,7 | 98,5 | 99,0 | 99,2 | 99,1 | Ouvrages | 13 |

| | 1980 = 100 EXCLUDING VAT | | | | | | LUX | EMBO | URG | | | | | | 1980 = 100 TVA EXCLUE | |
|---------------------|---|----------------------|----------------------|----------------------|----------------------|----------------------|----------------------|----------------------|----------------------|----------------------|----------------------|----------------------|----------------------|----------------------|--|---------------------|
| | | 1987 | 1988 | | | | | | | | | | | | | |
| | | D | J | F | М | Α | М | J | J | A | s | 0 | N | D | | |
| 01 | GOODS AND SERVICES CURRENTLY CONSUMED IN AGRICULTURE | 87,9 | 87,8 | 87,6 | 87,3 | 87,3 | 87,1 | 87,2 | 87,2 | 87,5 | 87,8 | 87,8 | 87,7 | 87,8 | BIENS ET SERVICES DE CONSOMMATION COURANTE DE L'AGRICULTURE | 01 |
| 1 | Seeds | 100,8 | 101,5 | 101,4 | 101,2 | 101,2 | 101,1 | 100,9 | 100,5 | 100,4 | 100,2 | 100,0 | 99,7 | 99,7 | Semences et plants | 1 |
| 2 | Animals for rearing and production | • | - | • | • | • | - | • | - | | • | • | - | . • | Animaux d'élevage et de rente | 2 |
| 3 | Energy, lubricants | 90,5 | 85,9 | 84,7 | 84,1 | 82,9 | 82,7 | 83,8 | 83,7 | 86,9 | 88,9 | 89,2 | 88,3 | 89,0 | Énergie et lubrifiants | 3 |
| 4 41 42 43 | Fertilizers, soil Improvers Straight fertilizers Compound fertilizers Other fertilizers, soil Improvers | 85,2 85,4 83,1 | 84,6 85,0 78,3 | 84,0 84,6 74,4 | 83,5 84,1 73,6 | 83,9 84,6 72,1 | 83,2 84,1 69,5 | 82,7 83,5 70,3 | 81,4 82,2 69,6 | 81,5 82,2 70,2 | 81,9 82,7 70,0 | 82,6 83,4 70,4 | 83,5 84,0 75,3 | 84,3 84,2 84,9 | Engrais et amendements Engrais simples Engrais composés Autres engrais et amendements | 4 41 42 43 |
| 5 | Plant protection products | 103,7 | 98,9 | 98,8 | 98,6 | 98,7 | 98,5 | 98,4 | 97,9 | 97,8 | 97,7 | 97,5 | 97,2 | 97,2 | Produits de protection des cultures | 5 |
| 6 61 62 | Animal feedingstuffs Straight feedingstuffs Compound feedingstuffs | 79,2 81,9 78,8 | 79,8 87,9 78,7 | 79,7 87,9 78,6 | 79,6 87,7 78,5 | 79,6 87,7 78,5 | 79,4 87,0 78,4 | 79,6 85,9 78,8 | 80,4 85,7 79,6 | 80,3 85,5 79,5 | 80,2 85,5 79,4 | 80,1 85,3 79,4 | 79,7 84,3 79,1 | 79,5 82,4 79,1 | Aliments des animaux Aliments simples Aliments composés | 6 61 62 |
| 7 | Material and small tools | 110,8 | 110,6 | 111,1 | 110,9 | 110,5 | 111,8 | 113,1 | 113,1 | 113,2 | 113,2 | 113,0 | 112,8 | 112,9 | Matériel et petit outiliage | 7 |
| 8 | Maintenance and repair of plant | 104,2 | 104,1 | 104,0 | 103,8 | 103,8 | 103,7 | 103,5 | 103,1 | 102,9 | 102,8 | 102,6 | 102,3 | 102,3 | Entretien et réparation du matériel | 8 |
| 9 | Maintenance and repair of agricultural buildings and other buildings | 85,4 | 89,5 | 89,5 | 89,3 | 89,3 | 89,2 | 89,1 | 88,7 | 88,6 | 88,4 | 88,3 | 88,0 | 88,0 | Entretien et réparation des bâtiments d'exploitation et autres ouvrages | 9 |
| 10 • | Veterinary services | 93,2 | 94,6 | 94,6 | 94,5 | 94,6 | 94,5 | 94,5 | 94,4 | 94,3 | 94,4 | 94,2 | 94,0 | 94,1 | Services vétérinaires | 10 |
| 11 | General expenses | 108,0 | 108,2 | 108,5 | 108,4 | 108,5 | 108,5 | 108,4 | 108,2 | 109,1 | 109,8 | 109,7 | 109,4 | 109,8 | Frais généraux | 11 |
| 02 | GOODS AND SERVICES CONTRIBUTING TO AGRICULTURAL INVESTMENT | 97,8 | 97,9 | 99,0 | 98,8 | 98,9 | 98,8 | 98,6 | 98,2 | 98,0 | 97,9 | 97,7 | 97,4 | 97,4 | BIENS ET SERVICES CONCOURANT AUX INVEST. DE L'AGRICULTURE | 02 |
| 12 | Machinery and other equipment | 113,0 | 112,8 | 115,6 | 115,4 | 115,4 | 115,3 | 115,1 | 114,6 | 114,4 | 114,3 | 114,0 | 113,7 | 113,7 | Machines et autres biens d'équipement | 12 |
| 13 | Buildings | 86,8 | 87,0 | 87,0 | 86,8 | 86,8 | 86,7 | 86,6 | 86,2 | 86,1 | 86,0 | 85,8 | 85,5 | 85,5 | Ouvrages | 13 |

1980 = 1001980 - 100 UNITED KINGDOM EXCLUDING VAT TVA EXCLUE 1987 1988 n 0 N S Đ 01 GOODS AND SERVICES CURRENTLY CONSUMED 87.0 87.2 87.2 BIENS ET SERVICES DE CONSOMMATION COURANTE 01 86.7 87.7 87.6 87.7 IN AGRICULTURE DE L'AGRICULTURE Seeds 1 77.6 76,2 75.0 72,7 70.2 63,1 64.8 65,0 65.9 64,7 66.1 66.4 Semences et plants Animals for rearing and production 2 120,6 120,2 124.8 123,6 128,5 137,2 132,6 131,5 126,2 127.0 123.7 Animaux d'élevage et de rente 2 3 Energy, tubricants 90.0 92.7 86.8 89.3 Énergie et lubrifiants 3 Fertilizers, soil improvers 68.8 69.1 68.3 68.0 67.6 67.7 67.5 67.1 68.8 67.2 67.5 67.6 68.0 Engrais et amendements 41 Straight fertilizers 72,7 72.6 72.3 71.2 71.3 72.3 72,1 71,7 70.1 70.4 71.2 72.5 74.1 Engrais simples 41 42 Compound fertilizers 63,6 63,9 63,7 63,8 63,3 63.5 63.3 63.1 63.0 63.1 62.9 63.0 63.8 Engrais composés 42 43 Other fertilizers, soil Improvers 94.2 96.4 87.1 87.4 86.0 79.9 79.9 86.8 86.4 86.3 86,6 87.4 83.9 Autres engrais et amendements 43 5 Plant protection products 84.8 83,4 86.8 86.4 86.1 84.6 84.3 84.0 84.7 83.8 82,6 82.2 82,0 Produits de protection des cultures 6 Animal feedingstuffs 80,0 80,1 79.9 79.8 78,4 78.3 79.8 85,4 84.7 83.8 83,8 83,4 84,4 Allments des animaux 61 Straight feedingstuffs 85,5 85.3 84.7 83,9 82,0 81.9 83.2 86.5 85.2 89.2 85.8 84.4 83.1 Aliments simples 61 62 Compound feedingstuffs 78.1 78,3 78.2 78.4 77,1 77,1 78.7 84.1 84.1 83.2 84,2 83,6 83.4 Aliments composés 62 7 Material and small tools 95.2 96.4 96.3 96,1 95,0 94.9 94.6 95,0 94,4 93.7 93.4 93.6 Matériel et petit outillage 7 Maintenance and repair of plant 112,0 113,6 113,8 115,3 113,1 113.0 112.5 112.9 111.1 110.7 110,2 110,3 110,8 Entretien et réparation du matériel Maintenance and repair of agricultural 107.9 107.1 107,2 108.3 107.6 109,4 107.8 108.5 108.8 107.9 108,4 109,0 109,6 Entretien et réparation des bâtiments buildings and other buildings d'exploitation et autres ouvrages 10 Veterinary services 105.7 105.3 104.9 104.5 108.0 107.6 107,2 107,1 105,9 105,7 101,7 101,4 101,1 Services vétérinaires 10 General expenses 115.2 114.3 116,7 116.7 121,6 123,6 121.8 120,7 122.8 120.8 118.7 120.3 120.3 Frais généraux 11 GOODS AND SERVICES CONTRIBUTING TO 103.5 103.9 104.2 102,6 102.4 102,6 103,2 101,9 101,7 101.3 102.0 BIENS ET SERVICES CONCOURANT AUX INVEST. 101,3 02 AGRICULTURAL INVESTMENT DE L'AGRICULTURE Machinery and other equipment 99.0 99.6 99.3 97.7 97.7 98.3 97.3 96,2 95.9 96,4 Machines et autres biens d'équipement 12 13 Bulldings 111.7 111.4 111.3 112.9 110.9 110,6 111,2 111,7 109,9 110,2 110,4 111,0 111,8 Ouvrages 13

13

DEFLATED PRICE INDICES / INDICES DES PRIX DÉFLATÉS

1980 = 1001980 = 100**IRELAND** TVA EXCLUE **EXCLUDING VAT** 1987 1988 D D BIENS ET SERVICES DE CONSOMMATION COURANTE 01 72.0 72,2 71.9 72.3 72.7 70,6 70,9 71.3 GOODS AND SERVICES CURRENTLY CONSUMED 70,5 70,3 01 70.4 DE L'AGRICULTURE IN AGRICULTURE Semences et plants 75.0 74,6 74,6 74.2 74,2 74.2 72,2 72,2 72,2 75.0 75.0 Seeds 75.0 2 Animaux d'élevage et de rente 120,2 126,1 121,6 117.1 119.6 118.4 Animals for rearing and production 127.9 123.7 Énergle et lubrifiants 77.8 77.7 77.7 78,0 76,4 75,5 75,9 79.8 77.0 77.8 Energy, lubricants 59.6 58.9 59.0 61,0 62.4 Engrais et amendements 59.1 58.5 60,3 60.1 60,2 60.0 59.8 Fertilizers, soil improvers Engrais simples 41 57,5 57.1 55.7 55,4 55.4 55.3 57.7 59,1 57.6 57.6 57.6 57,6 57,4 Straight fertilizers 42 57,9 58,1 58.6 58.8 60.9 62.4 Engrais composés 59.3 59.0 58,7 58.1 59.7 59.4 59.5 42 Compound fertilizers 43 89,1 88.6 88.6 88.6 Autres engrals et amendements 89,8 89,8 89,8 89.1 89,1 90,3 43 Other fertilizers, soil improvers 90.9 90.3 90.3 Produits de protection des cultures 73.1 73.2 71,8 71.8 72.0 72.7 73,7 73,7 73.3 73.6 73,6 73,2 Plant protection products 72,4 Allments des animaux 63.8 63.8 63,7 64,6 66,6 68.0 68.2 68.1 68.2 68.2 63.3 63.7 **Animal feedingstuffs** 63.4 68,2 68,1 68.2 69.1 71,2 73,4 74,0 75,1 75.5 76.3 Aliments simples 61 Straight feedingstuffs 68.1 67.9 68,0 61 66,7 66,6 Aliments composés 62 63.0 62.9 62.8 63,7 65,7 67,0 67,1 66,7 62.5 62.8 62 Compound feedingstuffs 62.4 Matériel et petit outillage 82.8 82.2 82,3 82,6 83,0 83.2 82,9 83,2 83.2 82.3 Material and small tools 82.0 Entretien et réparation du matériel 87.4 87.0 87,8 87,8 88.0 88.0 Maintenance and repair of plant Entretien et réparation des bâtiments 97.9 98.2 97.6 98.0 95,9 95,4 Maintenance and repair of agricultural 95.4 d'exploitation et autres ouvrages buildings and other buildings 97.9 97.7 Services vétérinaires 10 100,2 100.3 100.3 98.2 98,3 99.0 99.9 Veterinary services 11 116,4 Frais généraux 117.9 117.8 117.8 119.8 118,8 119,6 119.6 11 General expenses 120.7 119.5 119.5 BIENS ET SERVICES CONCOURANT AUX INVEST. 02 89,5 89,9 89,7 89.9 GOODS AND SERVICES CONTRIBUTING TO 89.1 89.4 89,5 DE L'AGRICULTURE AGRICULTURAL INVESTMENT 12 92.1 92.1 92,2 Machines et autres biens d'équipement 90,9 91,2 90.8 91.1 91.5 91.5 90,8 Machinery and other equipment

87.8

Ouvrages

13

Buildings

1980 = 100 EXCLUDING VAT

DANMARK

1980 = 100 TVA EXCLUE

| | | 1987 | 1988 | | | | | | | | | | | | | |
|---------------------|---|----------------------|----------------------|----------------------|----------------------|----------------------|----------------------|----------------------|----------------------|----------------------|----------------------|----------------------|----------------------|----------------------|--|---------------------|
| | | D | | F | 1.4 | | | | | | • | _ | | _ | | |
| | | U | J | F | м | A | М | J | J | A | S | 0 | N | D | | |
| 01 | GOODS AND SERVICES CURRENTLY CONSUMED IN AGRICULTURE | 79,2 | 80,6 | 80,4 | 80,8 | 81,5 | 81,3 | 81,7 | 83,0 | 82,7 | 82,6 | 82,5 | 82,6 | 82,8 | BIENS ET SERVICES DE CONSOMMATION COURANTE DE L'AGRICULTURE | 01 |
| 1 | Seeds | 89,2 | 101,2 | 100,4 | 100,1 | 99,7 | 98,8 | 98,9 | 99,3 | 98,7 | 98,1 | 98,0 | 97,3 | 97,3 | Semences et plants | 1 |
| 2 | Animals for rearing and production | • | • | • | • | • | - | - | • | • | - | - | - | | Animaux d'élevage et de rente | 2 |
| 3 | Energy, lubricants | 63,2 | 65,1 | 64,1 | 62,2 | 64,1 | 63,8 | 62,2 | 63,2 | 63,6 | 62,8 | 61,2 | 61,3 | 64,0 | Énergie et lubrifiants | 3 |
| 4 41 42 43 | Fertilizers, soil improvers Straight fertilizers Compound fertilizers Other fertilizers, soil improvers | 78,1 70,8 80,5 | 78,5 73,6 80,2 | 78,9 73,5 80,6 | 79,6 73,7 81,5 | 80,1 74,2 82,0 | 79,4 73,6 81,3 | 79,5 73,6 81,4 | 76,8 71,4 78,6 | 77,3 71,5 79,2 | 76,8 71,1 78,7 | 75,5 71,8 76,7 | 74,3 69,6 75,9 | 74,4 69,6 75,9 | Engrais et amendements Engrais simples Engrais composés Autres engrais et amendements | 4 41 42 43 |
| 5 | Plant protection products | 89,1 | 86,8 | 86,1 | 85,8 | 85,5 | 84,8 | 84,8 | 85,2 | 84,6 | 84,2 | 84,0 | 83,4 | 83,4 | Produits de protection des cultures | 5 |
| 6 61 62 | Animal feedingstuffs Straight feedingstuffs Compound feedingstuffs | 72,7 83,4 68,5 | 74,0 84,5 69,9 | 73,4 82,7 69,8 | 74,4 85,0 70,3 | 75,1 86,2 70,7 | 74,9 87,3 70,1 | 75,7 86,3 71,6 | 78,3 91,4 73,2 | 77,9 88,9 73,5 | 78,1 87,7 74,3 | 78,5 88,2 74,7 | 79,2 88,1 75,7 | 79,1 88,3 75,5 | Aliments des animaux Aliments simples Aliments composés | 6 61 62 |
| 7 | Material and small tools | 115,6 | 115,1 | 114,1 | 113,7 | 114,5 | 113,6 | 117,0 | 117,5 | 116,7 | 116,1 | 116,9 | 116,1 | 116,1 | Matériel et petit outillage | 7 |
| 8 | Maintenance and repair of plant | 99,1 | 99,1 | 101,8 | 101,5 | 103,1 | 102,2 | 102,3 | 102,7 | 102,1 | 101,5 | 99,8 | 99,0 | 99,0 | Entretien et réparation du matériel | 8 |
| 9 | Maintenance and repair of agricultural buildings and other buildings | 104,7 | 107,4 | 106,5 | 106,1 | 107,8 | 106,8 | 106,9 | 108,5 | 107,7 | 107,2 | 107,6 | 106,8 | 106,8 | Entretien et réparation des bâtiments | 9 |
| 10 | Veterinary services | 90,8 | 90,4 | 91,8 | 91,4 | 94,1 | 93,3 | 93,3 | 93,7 | 93,2 | 92,7 | 92,5 | 91,8 | 91,8 | d'exploitation et autres ouvrages Services vétérinaires | 10 |
| . 11 | General expenses | 98,6 | 99,2 | 99,5 | 99,5 | 99,9 | 100,4 | 100,6 | 100,4 | 100,1 | 100,1 | 100,3 | 100,2 | 100,5 | Frais généraux | 11 |
| 02 | GOODS AND SERVICES CONTRIBUTING TO AGRICULTURAL INVESTMENT | 103,8 | 105,1 | 104,7 | 104,5 | 105,4 | 104,6 | 104,8 | 105,8 | 105,2 | 105,2 | 105,9 | 105,2 | 105,2 | BIENS ET SERVICES CONCOURANT AUX INVEST. DE L'AGRICULTURE | 02 |
| 12 | Machinery and other equipment | 99,2 | 100,0 | 100,2 | 100,0 | 99,6 | 98,9 | 99,2 | 100,3 | 99,7 | 100,5 | 100,9 | 100,3 | 100,3 | Machines et autres biens d'équipement | 12 |
| 13 | Buildings | 107,8 | 109,7 | 108,8 | 108,5 | 110,6 | 109,6 | 109,7 | 110,8 | 110,1 | 109,5 | 110,3 | 109,5 | 109,5 | Ouvrages | 13 |

13

DEFLATED PRICE INDICES / INDICES DES PRIX DÉFLATÉS

1980 = 1001980 = 100**ELLAS** TVA EXCLUE **EXCLUDING VAT** 1987 1988 М S 0 N D D Α BIENS ET SERVICES DE CONSOMMATION COURANTE 01 GOODS AND SERVICES CURRENTLY CONSUMED 81,1 78,8 78.0 78.9 79,4 77,8 76,8 77,1 77,1 01 82,1 83,2 79.9 DE L'AGRICULTURE IN AGRICULTURE 85.4 Semences et plants 1 88.0 85.5 84.4 1 Seeds 85.4 79.2 79.2 78.2 78,4 84.5 2 Animals for rearing and production 90.5 89.0 87.0 85.9 85.9 88.9 Animaux d'élevage et de rente 2 56.4 Énergie et lubrifiants Energy, lubricants 62.9 64.0 60.9 60.7 60.0 60.1 60.0 58.2 56.8 3 66.3 64.3 62,8 62,4 61,7 Engrais et amendements 70.4 70.7 68.6 67.3 67.1 66.2 66.4 Fertilizers, soil improvers 70.3 Engrais simples 64.3 62.5 41 66.6 65.3 65,1 64.3 64.5 61.0 60.5 59.9 41 Straight fertilizers 68.2 68.3 68.6 42 67,6 65.6 62,9 Engrais composés Compound fertilizers 72.1 70,0 68,6 68,4 67,6 67,7 64.0 63,6 42 71,7 71,8 Autres engrals et amendements 43 43 Other fertilizers, soil Improvers 5 Plant protection products 103,7 105.6 107.0 107.3 103,8 103,6 102.5 105.4 105.1 102,9 102,9 102.2 101,1 Produits de protection des cultures 90.2 Allments des animaux Animal feedingstuffs 92.1 88.7 87.8 89.5 90.1 88.8 89.0 93,2 93.6 91.2 Straight feedingstuffs 92,1 89.5 89,0 83.9 83,2 84.5 85.6 85,0 83,9 85,8 88.5 Aliments simples 61 61 90,9 91,4 93,5 93,4 92,4 94.5 94.5 92,6 92.2 92.1 91.9 Allments composés 62 Compound feedingstuffs 95.7 96,5 94.6 62 95.5 Matériel et petit octillage 7 82.8 7 Material and small tools 88.1 88.9 89.6 85.4 85,9 83.2 Maintenance and repair of plant 92,5 93,5 91,8 91,7 90.6 90.7 92.1 89.6 88.9 91,1 90.5 Entretien et réparation du matériei 94.1 73,9 73,3 Entretien et réparation des bâtiments 75.0 74.2 Maintenance and repair of agricultural 74.1 73,6 74,7 75,2 75,8 76.0 d'exploitation et autres ouvrages buildings and other buildings Services vétérinaires 10 Veterinary services 93.5 91.6 90.9 89.9 90,5 91.3 88.4 85,9 85,2 Frais généraux 11 General expenses 96.2 90.8 89.1 89.4 89.0 88.2 BIENS ET SERVICES CONCOURANT AUX INVEST. 02 GOODS AND SERVICES CONTRIBUTING TO 90.4 92.2 90.3 89.7 90.4 90.6 DE L'AGRICULTURE AGRICULTURAL INVESTMENT 12 103,5 102,5 103,7 104,1 102,3 103,1 102,5 101.6 Machines et autres biens d'équipement Machinery and other equipment 105.6 103.8 102.4

70,7

70,6

71,0

69.9

Ouvrages

72,4

72.6

72,1

72,7

72,6

71.9

73.9

73.5

74.0

13

Buildings

1980 = 100 EXCLUDING VAT

EUR 10

1980 = 100 TVA EXCLUE

| | | 1987 | 1988 | | | | | | | | | | | | | |
|---------------------|---|------------------------------|------------------------------|------------------------------|------------------------------|------------------------------|------------------------------|------------------------------|------------------------------|------------------------------|------------------------------|------------------------------|------------------------------|------------------------------|--|---------------------|
| | | D | .1 | F | м | A | м | J | | Δ. | s | 0 | N | D | | |
| 01 | GOODS AND SERVICES CURRENTLY CONSUMED IN AGRICULTURE | 82,3 | 82,4 | 82,4 | 82,1 | 82,0 | 82,0 | 82,4 | 83,4 | 83,6 | 83,4 | 83,3 | 83,2 | 83,3 | BIENS ET SERVICES DE CONSOMMATION COURANTE DE L'AGRICULTURE | 01 |
| 1 | Seeds | 87,1 | 87,1 | 86,4 | 85,8 | 85,1 | 83,5 | 83,6 | 83,4 | 83,6 | 84,2 | 85,6 | 86,4 | 86,2 | Semences et plants | 1 |
| 2 | Animals for rearing and production | 83,4 | 83,7 | 82,9 | 80,5 | 80,4 | 80,2 | 81,8 | 83,0 | 83,3 | 84,1 | 83,9 | 85,2 | 88,2 | Animaux d'élevage et de rente | 2 |
| 3 | Energy, lubricants | 75,6 | 74,1 | 73,7 | 72,2 | 72,8 | 73,4 | 72,8 | 72,7 | 72,9 | 72,2 | 70,1 | 69,7 | 71,4 | Énergie et lubrifiants | 3 |
| 4 41 42 43 | Fertilizers, soil improvers Straight fertilizers Compound fertilizers Other fertilizers, soil improvers | 74,6 75,6 72,0 96,9 | 75,0 76,1 72,3 97,7 | 75,1 76,3 72,5 95,6 | 75,1 76,2 72,6 95,8 | 75,1 76,2 72,5 95,2 | 74,9 76,1 72,4 93,6 | 74,1 75,1 71,8 93,5 | 73,1 73,8 70,9 94,9 | 72,9 73,4 70,7 95,0 | 72,8 73,3 70,6 95,0 | 72,7 73,3 70,5 95,0 | 72,8 73,3 70,6 95,2 | 73,0 73,4 71,1 94,1 | Engrais et amendements Engrais simples Engrais composés Autres engrais et amendements | 4 41 42 43 |
| 5 | Plant protection products | 91,7 | 91,2 | 91,1 | 91,0 | 90,8 | 90,8 | 90,7 | 90,7 | 90,3 | 90,1 | 90,0 | 89,2 | 88,6 | Produits de protection des cultures | 5 |
| 6 61 62 | Animal feedingstuffs Straight feedingstuffs Compound feedingstuffs | 75,8 79,3 74,6 | 76,0 79,2 75,0 | 76,0 79,0 75,1 | 76,0 79,0 74,9 | 75,7 79,0 74,6 | 75,7 79,2 74,6 | 77,1 80,7 75,9 | 79,5 83,1 78,3 | 80,2 83,0 79,3 | 80,1 82,5 79,3 | 80,2 82,1 79,6 | 79,9 81,6 79,4 | 79,7 82,0 79,0 | Aliments des animaux Aliments simples Aliments composés | 6 61 62 |
| 7 | Material and small tools | 98,8 | 99,1 | 98,9 | 99,1 | 98,6 | 98,5 | 98,7 | 98,7 | 98,3 | 98,4 | 98,2 | 98,0 | 98,1 | Matériel et petit outiliage | 7 |
| 8 | Maintenance and repair of plant | 108,4 | 109,6 | 110,1 | 110,4 | 109,9 | 110,0 | 109,8 | 110,1 | 109,8 | 109,7 | 109,4 | 109,6 | 109,6 | Entretien et réparation du matériel | 8 |
| 9 | Maintenance and repair of agricultural buildings and other buildings | 101,6 | 101,7 | 101,7 | 101,9 | 101,6 | 101,4 | 102,0 | 102,1 | 101,6 | 102,0 | 102,1 | 102,3 | 102,5 | Entretien et réparation des bâtiments d'exploitation et autres ouvrages | 9 |
| 10 | Veterinary services | 92,0 | 92,5 | 92,4 | 92,5 | 93,1 | 92,9 | 91,2 | 91,1 | 90,9 | 89,5 | 88,9 | 88,7 | 88,4 | Services vétérinaires | 10 |
| 11 | General expenses | 101,2 | 101,3 | 101,7 | 101,3 | 102,2 | 102,6 | 102,2 | 101,9 | 102,2 | 101,8 | 101,3 | 101,5 | 101,5 | Frais généraux | 11 |
| 02 | GOODS AND SERVICES CONTRIBUTING TO AGRICULTURAL INVESTMENT | 102,4 | 103,0 | 102,9 | 102,8 | 102,5 | 102,5 | 102,6 | 102,7 | 102,4 | 102,3 | 102,3 | 102,4 | 102,3 | BIENS ET SERVICES CONCOURANT AUX INVEST. DE L'AGRICULTURE | 02 |
| 12 | Machinery and other equipment | 104,6 | 105,4 | 105,3 | 105,2 | 104,8 | 104,7 | 104,7 | 104,8 | 104,6 | 104,5 | 104,4 | 104,5 | 104,4 | Machines et autres biens d'équipement | 12 |
| 13 | Buildings | 98,1 | 98,4 | 98,2 | 98,0 | 97,8 | 97,9 | 98,4 | 98,5 | 98,2 | 98,1 | 98,1 | 98,3 | 98,2 | Ouvrages | 13 |

ANNUAL AGRICULTURAL PRICE INDICES INDICES ANNUELS DES PRIX AGRICOLES

DEVELOPMENT OF THE EC AGRICULTURAL PRICE INDICES (OUTPUT AND INPUT) IN 1988

- Producer prices of agricultural products (output):
 Up again in nominal terms: +3.1 % (1987: -0.1 %), real decline much less than in 1987 (1988: -1.7 %; 1987: -4.5 %).
- Purchase prices of goods and services for current consumption in agriculture (input I):
 Up again (+ 2.7 %) following nominal declines in the previous two years, down again though in real terms (-1.0 %); yet, rate of decline less than in 1987 (-4.8 %).
- Purchase prices of goods and services contributing to agricultural investment (input II):
 Up again slightly (+0.7 %) following a year of no change in real terms.
- Comparison of the development of real output and input (I) prices:
 Four countries with a positive and seven countries with a negative effect on agricultural income. Negative net price at 1.2 percentage points on the Community average.

(The forecasts made at the end of 1988 (published on 22.12.1988) are largely confirmed by the actual agricultural price Indices given here.)

1. EC indices of producer prices of agricultural products (output prices)

In 1988, the index of producer prices of agricultural products (including fruit and vegetables) in the Community (excluding Portugal) was up by 3.1 % in nominal terms (see Table 1), thus reversing the trend of declining rates of increase in nominal producer prices from previous years. In deflated form, the rate of decrease in the 1988 producer price index in EUR 11 was considerably lower than in 1987 (1988: -1.7 %; 1987: -4.5 %).

In real terms, the decline (by -3.3 %) of producer prices for crop products was somewhat less than in the previous year (-4.6 %). There were above-average declines in the prices paid for cereals and rice (-7.3 %), fresh vegetables (-5.9 %), olives and olive oil (-5.5 %) and root crops (-5.2 %). An increase over the previous year was only recorded for wine (+2.4 %) and fruit (+1.4 %).

After many years of decline in real terms (down by as much as 4.5% in 1987), the producer prices for animals and animal products were more or less stable in 1988 as against 1987 (-0.4%). Egg prices, up 7.3% in 1987, fell back sharply in 1988 (-15.0%), with price declines also being recorded for sheep (-6.0%), pigs (-5.9%) and other animals (-3.5%). There were significant real increases, on the other hand, for calves (+5.0%), cattle excluding calves (+3.2%) and milk (+2.4%).

In the individual Member States of EUR 11 (see Table 2) the rates of change of the nominal indices of producer prices of agricultural products range from -0.5% (B) to +13.7% (GR). In deflated form, the range is from -4.2% (UK) to +7.4% (IRL).

2. EC indices of the purchase prices for agricultural inputs (input prices)

The index of purchase prices of goods and services for current consumption in agriculture (input I) was up by 2.7 % in nominal terms in the Community as a whole (excluding Portugal) in 1988 (see Table 3), following two successive years of nominal price decline. In deflated form, the 1988 input I prices were 1.0 % lower than in the previous year (1987: -4.8 %).

There were fairly pronounced decreases in the deflated purchase prices of energy (-4.8 %), seeds (-4.4 %), fertilizers (-3.6 %) and plant protection products (-2.5 %). Prices for maintenance and repair of equipment (+1.4 %) and buildings (+1.2 %), on the other hand, were up only slightly, as were general expenditures (+1.1 %). It is worth noting that the purchase prices of feedingstuffs remained unchanged in real terms as against 1988 on the Community average.

In four of the eleven Member States covered by these statistics, the nominal input I prices for 1988 showed a slight increase (D and L: +0.6 %; E: +0.8 %; B: +1.4 %), with a moderate rise in four Member States (F: +2.3 %; IRL: +2.5 %; NL: +2.8 %; I: +3.2 %), and much sharper increases in Denmark (+5.1 %), the United Kingdom (+5.2 %) and Greece (+7.6 %) (see Table 4). The rates of change of real input I prices varied from -5.3 % (GR) to +1.9 % (NL).

The index of purchase prices of goods and services related to agricultural investment (input II) rose in 1988 in the Community (excluding Portugal) by 5.2% in nominal terms (1987: +4.2%) (see Table 3). In deflated form, there was practically no change over the previous year (+0.7%). The rates of change in real terms of input II prices in individual Member States ranges between -2.9% (GR) and +2.0% (NL) (see Table 4).

3. Comparison of the real development of the EC index of the producer prices of agricultural products with that of the EC index of the purchase prices of goods and services for current consumption in agriculture

In the Community as a whole (excluding Portugal), the deflated output price indices were down by 1.7 % in 1988, whereas the deflated input I price indices fell by 1.0 %. The decline in real output prices is not completely offset by the concurrent fall in real input prices as purchases of goods and services for current consumption in agriculture account only for 45.7 % of the receipts from sales of agricultural products (national farm concept) in the Community as a whole (EUR 11). Thus, there is a negative real price effect on agricultural income (in the sense of gross value-added) of 1.2 percentage points.

In four of the eleven Member States covered by the survey (D, F, I and E), both output and input prices declined in real terms. In three others (B, UK and DK), output prices fell while input prices rose. In Luxembourg and Greece, output prices increased while input prices decreased. Finally, in the Netherlands and Ireland, there was a real rise in both output and input prices. Taking goods and services for current consumption in agriculture as a value share in receipts from sales of agricultural products in each Member State, four of the eleven Member States covered by the survey have a positive and seven have a negative real price effect on agricultural income. The following list shows the Member States in order of increasing difference between the two rates of increase: growth rate of deflated output prices minus growth rate of deflated input prices, taking account of the purchases of goods and services for agricultural consumption as a value share of the sales of agricultural products in 1980.

| Country | Rates of change of real output prices (%) | Rates of change of real input I prices (%) | Input I as a share of output in 1980 | Corrected rates of change of real input I prices (%) (2×3) | Net price effect (points) (1-4) |
|---|--|--|--|--|--|
| | 1 | 2 | 3 | 4 | 5 |
| UK DK F B D NL L GR IRL | -4.2 -2.3 -2.4 -2.7 -1.6 -1.1 +0.6 +0.4 -0.8 +0.2 +7.4 | +0.3 +0.5 -0.4 -1.8 +0.2 -0.6 +1.9 -0.8 -3.9 -5.3 +0.3 | 0.549 0.566 0.482 0.297 0.564 0.601 0.556 0.412 0.485 0.235 | +0.2 +0.3 -0.2 -0.5 +0.1 -0.4 +1.1 -0.3 -1.9 -1.2 +0.1 | -4.4 -2.6 -2.2 -2.2 -1.7 -0.7 -0.5 +0.7 +1.1 +1.4 +7.3 |
| EUR 11 | -1.7 | -1.0 | 0.457 | -0.5 | -1.2 |

Technical note

The EC agricultural price indices (output and input) are available in the Eurostat Cronos data bank ('PRAG' domain) in both nominal and deflated form. By using deflated indices, it is possible to eliminate the distortions in the nominal indices resulting from differing inflation rates in the Member States. The nominal agricultural price indices are deflated by means of the consumer price index; the terms 'deflated' and 'real' are used synonymously.

Spain has now been included in the yearly agricultural price index system; no agricultural price indices are yet available for Portugal.

ÉVOLUTION DES INDICES CE DES PRIX AGRICOLES (OUTPUT ET INPUT) EN 1988

- Prix à la production des produits agricoles (output): nouvelle augmentation en valeur nominale:
 +3,1 % (1987: -0,1 %); baisse, en valeur réelle, nettement plus faible que l'année précédente (1988: -1,7 %; 1987: -4,5 %).
- Prix d'achat des biens et des services de consommation courante de l'agriculture (input l): après des baisses, en valeur nominale, au cours des deux années précédentes, nouvelle augmentation (+2,7 %) mais, en valeur réelle, nouveau recul (-1,0 %), même s'il est plus faible qu'en 1987 (-48 %).
- Prix d'achat des biens et des services concourant aux investissements de l'agriculture (input II): après une année de prix constants en valeur réelle, nouvelle augmentation légère de 0,7 %.
- Comparaison de l'évolution des prix des output et des input (I) en valeur réelle: effet positif sur le revenu agricole dans quatre pays et effet négatif dans sept pays. Effet net négatif des prix de 1,2 point en moyenne communautaire.

[Les indices des prix agricoles actuellement disponibles confirment largement les prévisions établies à la fin de l'année 1988 (et publiées le 22.12.1988).]

1. Indice CE des prix à la production des produits agricoles (prix des output)

En 1988, l'indice des prix à la production des *produits agricoles* (y compris fruits et légumes) dans la Communauté (sans le Portugal) a augmenté, en valeur *nominale*, de 3,1 % (voir tableau 1). La tendance à des taux d'augmentation décroissants au niveau des prix à la production en valeur nominale — que l'on a observée au cours des années précédentes — s'est donc à nouveau inversée. En valeur déflatée, l'indice des prix à la production a diminué, dans EUR 11, de façon nettement plus faible en 1988 qu'en 1987 (1988: -1,7 %; 1987: -4,5 %). En termes réels, les prix à la production des *produits végétaux* ont enregistré une baisse un peu moins forte (-3,3 %) qu'au cours de l'année précédente (-4,6 %). Les prix des céréales et du riz (-7,3 %), des légumes frais (-5,9 %), des olives et de l'huile d'olive (-5,5 %) et des plantes sarclées (-5,2 %) ont accusé une diminution nettement supérieure à la moyenne. Seuls le vin (+2,7 %) et les fruits (+1,4 %) ont enregistré une évolution positive par rapport à l'année précédente.

En 1988, les prix à la production d'animaux et de produits animaux sont restés largement stables (-0.4 %) par rapport à l'année précédente après avoir diminué, en valeur réelle, pendant des années (1987: encore de -4.5 %). Le prix des œufs, qui avait connu une évolution positive en 1987 (+7.3 %), accuse de nouveau, en 1988, un fort recul (-15.0 %). De même, les prix des ovins (-6.0 %), des porcins (-5.9 %) et d'autres animaux (-3.5 %) présentent une évolution négative. Pour les veaux (+5.0 %), les bovins sans les veaux (+3.2 %) et le lait (+2.4 %), on a en revanche constaté de nettes augmentations des prix en valeur réelle.

Pour les différents États membres de EUR 11 (voir tableau 2), les taux de variation des indices nominaux des prix à la production des produits agricoles varient entre -0.5% (B) et +13.7% (GR). En valeur déflatée, les taux de variation de ces indices oscillent entre -4.2% (UK) et +7.4% (IRL).

2. Indices CE des prix d'achat des moyens de production agricole (prix des input)

L'indice des prix d'achat des biens et services de consommation courante de l'agriculture (input I) a augmenté, en valeur nominale, de 2,7 % en 1988 dans la Communauté (sans le Portugal) (voir tableau 3). Cette augmentation survient après une période de deux années consécutives au cours desquelles les prix ont diminué en valeur nominale. En valeur déflatée, les prix de l'input I se situent, en 1988, à un niveau inférieur de 1,0 % par rapport à celui de l'année précédente (1987: -4,8 %).

Les prix d'achat déflatés de l'énergie (-4,8%), des semences (-4,4%), des engrais (-3,6%) et des produits de production des cultures (-2,5%) ont connu des baisses relativement fortes. En revanche, les prix de l'entretien et de la réparation du matériel (+1,4%) et des bâtiments d'exploitation (+1,2%) ainsi que les frais généraux (+1,1%) n'ont que légèrement augmenté. On peut également encore noter qu'en 1988, les prix d'achat des aliments des animaux n'ont pas changé, en valeur réelle, par rapport à l'année précédente en moyenne de la Communauté.

En 1988, les prix des input I en valeur nominale ont augmenté faiblement dans quatre des onze États membres (D et L: +0,6 %, E: +0,8 % et B: 1,4 %) et de façon modérée dans quatre autres États membres (F: +2,3 %, IRL: +2,5 %, NL: +2,8 % et I: +3,2 %); en revanche, leur augmentation a été nettement plus forte au Danemark (+5,1 %), au Royaume-Uni (+5,2 %) et en Grèce (+7,6 %) (voir tableau 4). Les taux de variation de prix des input I en valeur réelle oscillent entre -5,3 % (GR) et 1,9 % (NL).

L'indice des prix d'achat des biens et des services concourant aux investissements de l'agriculture (input II) a augmenté, en 1988, dans l'ensemble de la Communauté (sans le Portugal) de 5,2 % en valeur nominale (1987: 4,2 %) (voir tableau 3). En valeur déflatée, cet indice reste pratiquement inchangé par rapport à l'année précédente (+0,7 %). Les taux de variation des prix des input II en valeur réelle dans les différents États membres vont de -2,9 % (GR) à +2,0 % (NL) (voir tableau 4).

3. Comparaison entre l'évolution prévue en valeur réelle de l'indice CE des prix à la production des produits agricoles et celle de l'indice CE des prix d'achat des biens et services de consommation courante de l'agriculture

Dans l'ensemble de la Communauté (sans le Portugal), les indices de prix déflatés des output ont diminué, en 1988, de 1,7 %, tandis que les indices de prix déflatés des input I ont diminué de 1,0 % au cours de la même période. La diminution des prix des output en valeur réelle n'a cependant pas été compensée de manière équivalente par la baisse simultanée des prix des input en valeur réelle, car le pourcentage des achats de biens et de services de consommation courante de l'agriculture dans les ventes de produits agricoles (se on le concept de ferme nationale) n'atteint que 45,7 % dans l'ensemble de la Communauté (EUR 11). Au contraire, il en résulte, pour l'évolution du revenu agricole (dans le sens de la valeur ajoutée brute), un effet négatif des prix en valeur réelle de 1,2 point.

Dans quatre États membres (D, F, I et E), les prix des output et des input ont diminué en valeur réelle. Dans trois autres pays (B, UK et DK), les prix des output ont diminué et ceux des input ont augmenté. Au Luxembourg et en Grèce, l'évolution est inverse: les prix des output ont augmenté et ceux des input ont diminué. Aux Pays-Bas et en Irlande, les prix des output et des input ont augmenté. Si l'on tient compte du pourcentage en valeur des biens et services de consommation courante de l'agriculture dans les ventes de produits agricoles dans les différents États membres, quatre des onze États membres enregistrent un effet positif, au niveau des prix en valeur réelle, sur l'évolution du revenu agricole; et sept États membres, un effet négatif. Les États membres sont classés, ci-après, dans l'ordre croissant des écarts entre les deux taux d'augmentation: le taux d'augmentation des prix déflatés des output moins le taux d'augmentation des prix déflatés des output moins le taux d'augmentation des prix déflatés des output des achats de biens et de services de consommation courante de l'agriculture dans les ventes de produits agricoles en 1980:

| Pays | Taux de variation des prix des output en valeur réelle (%) | Taux de variation des prix des input I en valeur réelle (%) | Part des input I dans les output en 1980 | Taux de variation corr. des prix des input I en valeur réelle (%) 2×3 | Effet net des prix (points) 1-4 |
|----------|--|---|---|---|--|
| | 1 | 2 | 3 | 4 | 5 |
| UK | -4,2 | +0,3 | 0,549 | +0,2 | -4,4 |
| DK | -2,3 | +0,5 | 0,566 | +0,3 | -2,6 |
| F | -2,4 | -0,4 | 0,482 | -0,2 | -2,2 |
| 1 | -2,7 | -1,8 | 0,297 | -0,5 | -2,2 |
| В | -1,6 | +0,2 | 0,564 | +0,1 | - 1,7 |
| D | -1,1 | -0,6 | 0,601 | -0,4 | -0,7 |
| NL | +0,6 | + 1,9 | 0,556 | +1,1 | -0,5 |
| <u>L</u> | +0,4 | -0,8 | 0,412 | -0,3 | +0,7 |
| E | -0,8 | -3,9 | 0,485 | – 1,9 | +1,1 |
| GR | +0,2 | -5,3 | 0,235 | -1,2 | +1,4 |
| IRL | +7,4 | +0,3 | 0,452 | +0,1 | +7,3 |
| EUR 11 | -1,7 | -1,0 | 0,457 | -0,5 | -1,2 |

Remarque technique

Les indices CE des prix agricoles (output et input) sont disponibles dans la banque de données Cronos de l'Eurostat (domaine «PRAG») aussi bien en valeur nominale qu'en valeur déflatée. L'utilisation d'indices CE déflatés des prix agricoles permet d'éliminer les distorsions relevées jusqu'à présent dans les indices nominaux en raison des écarts entre les taux d'inflation des États membres de la Communauté. La déflation des indices des prix agricoles nominaux s'effectue à l'aide de l'indice des prix à la consommation. Les termes «déflaté» et «réel» sont synonymes.

En ce qui concerne les indices de prix annuels, l'Espagne a pu être intégrée dans le système des indices annuels CE des prix agricoles. Pour le Portugal, aucun indice des prix agricoles n'est encore disponible actuellement.

Tab. 1 EC Indices of producer prices of agricultural products: Rates of change of the price indices for EUR 10 (in %) (¹) Indice CE des prix à la production des produits agricoles: taux de variation des indices des prix pour EUR 10 (en %) (¹)

| | 1984 | 1985 | 1986 | 1987 | 1988 |
|--|----------------|---------------|-----------------|-----------------|---------------|
| | 1983 | 1984 | 1985 | 1986 | 1987 |
| Nominal Indic | es / Indices | nominaux | | | |
| Total | 5,2 | 3,4 | 2,7 | -0,1 | 3,1 |
| Crop products / Produits végétaux | 5,4 | 3,4 | 6,3 | 0,6 | 2,8 |
| Cereals and rice / Céréales et riz | 1,3 | -1,7 | 3,1 | -1,5 | -2,2 |
| Root crops / Plantes sarclées | 8,1 | – 19,5 | 22,6 | -0,1 | 0,0 |
| Fruit / Fruits | 10,6 | 8,5 | 12,3 | -5,7 | 7,4 |
| Fresh vegetables / Légumes frais | 6,3 | 4,9 | -0,8 | 11,9 | 1,5 |
| Wine must or wine / Moût ou vin | 4,6 | 15,7 | 5,4 | -0,6 | -7,3 |
| Olives and olive oil / Olives et huile d'olive | 9,0 | 21,2 | 2,8 | 6,5 | 2,3 |
| Seeds / Semences | 4,1 | -8,4 | 10,7 | 0,6 | 3,3 |
| Flowers etc. / Fleurs, etc. | -2,6 | 10,4 | -1,0 | 2,3 | 4,5 |
| Other crop products / Autres prod. végétaux | 9,0 | 9,1 | 8,5 | - 4,8 | 6,0 |
| Animals & animal products / | . 0,0 | "," |] | 7,5 | 0,0 |
| Animaux et produits animaux | 5,1 | 3,4 | -0,6 | -0,7 | 3,5 |
| Animals / Animaux | 4,9 | 3,1 | -2,0 | -2,8 | 3,6 |
| Calves / Veaux | 4,2 | 7,1 | 2,8 | | |
| Cattle excl. calves / Bovins sans veaux | 1,2 | | | 4,1 | 9,5 |
| Pigs / Porcs | | 1,4 | -3,3 | 0,7 | 6,7 |
| | 5,6 | 3,2 | -3,7 | -10,2 | -2,4 |
| Sheep and lambs / Moutons et agneaux | 6,9 | 7,9 | 2,3 | 1,9 | 0,3 |
| Poultry / Volailles | 11,3 | 1,8 | -1,2 | -3,6 | 6,0 |
| Other animals / Autres animaux | 6,9 | 4,8 | 2,2 | 1,9 | 2,8 |
| Milk / Lait | 2,8 | 5,4 | 3,4 | 0,7 | 5,7 |
| Eggs / Œufs | 19,7 | -3,3 | -8,34 | 12,3 | -10,2 |
| Other animal products / Autres prod. animaux | 6,8 | 18,2 | 6,7 | 0,4 | 9,3 |
| Deflated Indi | ces / Indices | déflatés | | | |
| Total | -3,1 | -4.1 | -3,1 | -4,5 | -1,7 |
| Crop products / Produits végétaux | -3,9 | -5,2 | -0,5 | -4,6 | -3,3 |
| Cereals and rice / Céréales et riz | -6,9 | -8,9 | -2,3 | -5,9 | -7,3 |
| Root crops / Plantes sarclées | -0,9 | - 25,7 | 16,1 | -4,5 | -5,2 |
| Fruit / Fruits | -0,7 | -0,8 | 3,8 | -11,9 | 1,4 |
| Fresh vegetables / Légumes frais | -3,0 | -3,4 | -7,7 | 7,0 | -5,9 |
| Wine must or wine / Moût ou vin | -3,9 | 7,5 | -0,9 | -5,2 | 2,4 |
| Olives and olive oil / Olives et huile d'olive | -4,1 | 8,2 | -8,8 | -1,5 | -5,5 |
| Seeds / Semences | -9,5 | - 10,0 | -8,2 | -6,6 | 3,9 |
| Flowers etc. / Fleurs, etc. | -7,1 | 3,7 | -3,3 | 0,0 | -0,3 |
| Other crop products / Autres prod. végétaux | -3,5 | -3,0 | -2,6 | -14,0 | -2,5 |
| Animals & animal products / | 1 | 0,0 | -,0 | ''',0 | |
| Animaux et produits animaux | -2,5 | -3,2 | -5,2 | -4,5 | -0,4 |
| Animals / Animaux | -2,8 | -3,6 | - 7,0 | -6,8 | -0,4 |
| Calves / Veaux | -5,1 | -0,7 | -3,2 | -0,5 -0,5 | 5,0 |
| Cattle excl. calves / Bovins sans veaux | -5,7 | -4,4 | -6,8 | -0,5 -2,5 | 3,2 |
| Pigs / Porcs | - 5,7 - 1,0 | -4,4 -3,1 | -8,8 | - 2,5 - 13,4 | -5,9 |
| Sheep and lambs / Moutons et agneaux | -2,7 | | | 1 | 1 |
| Poultry / Volailles | | -1,3 -5.5 | -4,7 | -4,8 | -6,0 |
| Other animals / Autres animaux | 2,1 | -5,5 | -6,8 | -8,0 | 0,6 |
| Milk / Lait | -3,7 | -4,6 | -5,0 | -4,7 | -3,5 |
| war / Lat | -4,1 | -0,9 | -0,6 | - 2,5 | 2,4 |
| | 1 00 | 1 404 | 400 | ^ | /= ^ |
| Eggs / Œufs Other animal products / Autres prod. animaux | 9,8 -3,4 | - 10,1 5,2 | - 13,6 - 4,8 | 7,3 -5,8 | - 15,0 0,8 |

⁽¹⁾ On the base I sur la base 1980 = 100.

Tab. 2 EC Indices or producer prices of agricultural products: Rates of change of the price indices by Member State (in %) (1) Indices CE des prix à la production des produits agricoles: taux de variation des Indices des prix par État membre (en %) (1)

| | | | D | F | ı | NL | В | L | UK | IRL | DK | GR | EUR 10 | , Е | EUR 11 |
|-------------------|--------------------------------------|----------------------|------------------------------|------------------------------|------------------------------|--------------------------------|------------------------------|----------------------------|-------------------------------|-------------------------------|------------------------------|------------------------------|------------------------------|-----------------------------|------------------------------|
| | Nominal indices Indices nominaux | a) b) c) d) | -3,8 -5,6 -3,0 0,0 | 1,5 0,2 -2,1 0,2 | 6,8 4,3 -0,6 2,2 | - 1,9 - 6,6 - 1,9 1,5 | -2,0 -5,8 -2,6 -0,5 | 3,5 0,4 0,6 1,9 | -1,6 1,3 1,7 0,5 | -2,7 -0,3 4,2 9,7 | -2,0 -4,2 -2,4 2,2 | 18,1 13,1 9,8 13,7 | 3,1 1,7 0,3 3,0 | 5,0 8,9 -2,3 4,0 | 3,4 2,7 -0,1 3,1 |
| Total | Deflated indices Indices déflatés | a) b) c) d) | -5,9 -5,3 -3,3 -1,1 | -4,1 -2,4 -5,1 -2,4 | -2,2 -1,4 -5,1 -2,7 | -4,1 -6,9 -1,7 0,6 | -6,5 -7,0 -4,1 -1,6 | -0,6 0,1 0,7 0,4 | -7,3 -2,0 -2,3 -4,2 | -7,7 -4,0 1,0 7,4 | -6,4 -7,5 -6,2 -2,3 | -1,0 -8,1 -5,7 0,2 | -4,3 -3,6 -4,1 -1,9 | -2,6 0,1 -7,2 -0,8 | -4,1 -3,1 -4,5 -1,7 |
| Crop products | Nominal indices Indices nominaux | a) b) c) d) | -5,2 -3,4 -0,3 -2,3 | -0,3 2,1 -4,1 -2,7 | 8,0 5,6 -0,1 2,1 | -7,1 -4,8 1,8 -1,4 | -8,9 -4,4 2,6 -2,7 | 0,8 1,6 4,3 -1,2 | -8,1 4,7 3,2 -6,2 | -15,8 12,1 -2,5 -5,3 | -1,2 -1,2 2,4 -4,4 | 17,7 13,0 9,9 15,6 | 3,6 4,6 1,2 2,3 | 2,0 15,6 -2,5 5,1 | 3,4 6,3 0,6 2,8 |
| Produits végétaux | Deflated indices Indices déflatés | a) b) c) d) | -7,2 -3,1 -0,5 -3,4 | -5,9 -0,5 -7,0 -5,2 | -1,1 -0,3 -,46 -2,8 | -9,2 -5,1 2,0 -2,2 | -13,1 -5,7 1,0 -3,9 | -3,1 1,3 4,3 -2,6 | -13,4 1,3 -0,9 -10,5 | -20,1 8,0 -5,5 -7,3 | -5,7 -4,7 -1,6 -8,6 | -1,4 -8,1 -5,6 1,8 | -5,2 -1,7 -4,0 -3,9 | -5,4 6,3 -7,4 0,3 | 5,2 -0,5 -4,6 3,3 |
| Animal products | Nominal indices Indices nominaux | a b c t | -3,3 -6,5 -4,2 1,0 | 3,2 -1,6 -0,3 2,7 | 5,1 2,6 -1,4 2,3 | 0,9 -7,5 -3,8 3,0 | 1,5 -6,4 -5,0 0,6 | 3,9 0,2 0,1 2,3 | 1,9 -0,4 1,0 4,1 | -0,6 -2,1 5,2 12,0 | -2,2 -5,2 -4,2 4,8 | 19,1 13,3 9,5 9,7 | 2,7 -1,0 -0,5 3,6 | 8,4 2,0 -22,1 2,7 | 3,4 -0,6 -0,7 3,5 |
| Produits animaux | Deflated indices Indices déflatés | a) b) c) d) | -5,4 -6,2 -4,4 -0,1 | -2,5 -4,1 -3,3 0,0 | -3,7 -3,1 -5,9 -2J6 | -1,3 -7,9 -3,6 2,1 | -3,2 -7,6 -6,4 -0,5 | -0,2 -0,1 0,2 0,9 | -3,9 -3,7 -3,1 -0,8 | -5,7 -5,7 2,0 9,6 | -6,6 -8,5 -7,9 0,2 | -0,1 -7,9 -5,9 -3,4 | -3,6 -5,1 -4,2 -0,2 | 0,5 -6,3 -7,0 -2,1 | -3,2 -5,2 -4,5 -0,4 |

(1) On the base / sur la base 1980 = 100
$$a = \frac{1985}{1984}$$
 $b = \frac{1986}{1985}$ $c = \frac{1987}{1986}$ $d = \frac{1988}{1987}$

Tab. 3 EC Indices of purchase prices of the means of agricultural production: Rates of change of the price indices for EUR 10 (in %) (¹)
Indices CE des prix d'achat des moyens de production agricoles: taux de variation des indices des prix pour EUR 10 (en %) (¹)

| | 1984 | 1985 | 1986 | 1987 | 1988 |
|--|--------------|-------------|----------|----------------|------------------|
| | 1983 | 1984 | 1985 | 1986 | 1987 |
| Nominal Indice | s / Indices | nominaux | • | | |
| 01 Goods & serv. currently cons. In agricult./ | | | | | |
| Biens et serv. de cons. courante de l'agric. | 7,4 | 2,1 | -1,2 | -0,8 | 2,7 |
| 1. Seeds / Semences | 12,9 | -3,2 | 2,3 | 4,3 | -0,8 |
| 2. Animals for rearing / Animaux d'élevage | 13,0 | 7,0 | 2,7 | 0,8 | 4,8 |
| 3. Energy / Énergie | 6,9 | 8,1 | - 17,5 | -4,3 | -1,1 |
| 4. Fertilizers / Engrais | 4,9 | 6,3 | -3,5 | -8,1 | -0,3 |
| 5. Plant protection products / | | |] -,- | -,. | ,,, |
| Produits de protection des cultures | 8,0 | 4,5 | 3,0 | 2,0 | 1,1 |
| 6. Animal feeding stuffs / Alim. des animaux | 7,6 | -2,9 | -0,5 | -1,7 | 3,7 |
| 7. Small tools / Petit outillage | 8,2 | 6,2 | 4,7 | 4,2 | 3,5 |
| 8. Maintenance and repair of plant / | -,_ | -,_ | " | ''- | 0,0 |
| Entretien et réparation du matériel | 7,5 | 7,5 | 6,9 | 7,0 | 5,2 |
| 9. Maintenance and repair of buildings / | '," | .,, | 0,0 | '," | 0,2 |
| Entretien et réparat. des bâtim. d'expl. | 6,6 | 5,4 | 4,6 | 4,5 | 5,0 |
| 10. Veterinary services / Serv. vétérinaires | 6,3 | 6,9 | 4,9 | 3,3 | 2,7 |
| 11. General expenses / Frais généraux | 7,2 | 6,7 | 4,9 | 3,9 | 4,9 |
| 02 Goods & serv. contr. to agricult. investm./ | ',- | 0,7 | 7,5 | 3,3 | -1 ,5 |
| Biens et serv. conc. aux invest. de l'agric. | 10,7 | 7,0 | 7,2 | 4,2 | 5,2 |
| 12. Machinery / Machines | 13,0 | 7,0 7,0 | 7,2 | 4,2 | 4,9 |
| 13. Buildings / Ouvrages | 6,5 | 7,2 | 6,0 | 4,2 | 5,7 |
| Deflated indicated indicat | es / Indices | déflatés | <u> </u> | | <u> </u> |
| 01 Goods & serv. currently cons. in agricult./ | | | | | |
| Biens et serv. de cons. courante de l'agric. | -0,1 | -4,2 | 5,8 | -4.8 | - 1,0 |
| 1. Seeds / Semences | 4,5 | -9,4 | -1,7 | 0,3 | - 1,0 - 4,4 |
| 2. Animals for rearing / Animaux d'élevage | 2,7 | -3 | -3,5 | -3,6 | 0,2 |
| 3. Energy / Énergie | 0,0 | 1,4 | -23,2 | -8,3 | -4,8 |
| 4. Fertilizers / Engrais | -2,3 | 0,5 | - 7,5 | -0,5 -12,1 | -3,6 |
| 5. Plant protection products / | _, _ | 0,0 | ',5 | _ '_,' | -0,0 |
| Produits de protection des cultures | 0,2 | -2,3 | -1,1 | - 1,6 | -2,5 |
| 6. Animal feeding stuffs / Alim. des animaux | -0,1 | -9,2 | -5,2 | - 1,0 - 6,0 | 0,0 |
| 7. Small tools / Petit outillage | 0,8 | -0,1 | 0,6 | -0,0 0,4 | 0,0 |
| 8. Maintenance and repair of plant / | 0,0 | 0,1 | 0,0 | 0,4 | 0,0 |
| Entretien et réparation du matériel | 0,3 | 1,3 | 2,2 | 3,0 | 1.4 |
| Maintenance and repair of buildings / | 0,5 | 1,5 | 2,2 | 3,0 | 1,4 |
| Entretien et réparat. des bâtim. d'expl. | -0,4 | -0,5 | 0,4 | 0,9 | 4.0 |
| 10. Veterinary services / Serv. vétérinaires | -0,4 -1,0 | -0,5 0,7 | | | 1,2 |
| 11. General expenses / Frais généraux | 0,1 | | 1,3 | -0,1 | -0,7 |
| 02 Goods & serv. contr. to agricult. investm./ | 0,1 | 0,5 | 0,5 | 0,5 | 1,1 |
| Blens et serv. conc. aux invest. de l'agric. | ا مما | _0.3 | 4 7 | | |
| 12. Machinery / Machines | 2,0 | -0,3 | 1,7 | 0,0 | 0,7 |
| 13. Buildings / Ouvrages | 4,0 | -0,2 | 2,3 | 0,1 | 0,5 |
| | - 1,8 | -0,4 | 0,4 | -0,1 | 1,1 |

⁽¹⁾ On the base / sur la base 1980 = 100.

Tab. 4 EC Indices of purchase prices of the means of agricultural production: Rates of change of the price indices by Member State (in %) (¹) Indices CE des prix d'achat des moyens de production agricoles: taux de variation des indices des prix par État membre (en %) (¹)

| | | | D | F | ı | NL | В | L | UK | IRL | DK | GR | EUR 10 | E | EUR 11 |
|--|--------------------------------------|----------------------|--------------------------------|------------------------------|-------------------------------|-------------------------------|-----------------------------|-------------------------------|-----------------------------|------------------------------|------------------------------|------------------------------|------------------------------|------------------------------|-----------------------------|
| Goods and services currently consumed in agriculture / | Nominal indices Indices nominaux | a) b) c) d) | - 1,9 - 7,6 - 5,6 0,6 | 2,8 -2,2 -0,8 2,3 | 1,9 -1,0 0,2 3,2 | -4,1 -9,8 -9,1 2,8 | -2,0 -5,5 -5,4 1,4 | -1,3 -3,4 -4,5 0,6 | 1,3 -1,0 1,3 5,2 | 1,4 -4,8 -3,8 2,5 | -2,9 -5,9 -4,3 5,1 | 17,5 17,1 9,7 7,6 | 13 -2,5 -1,3 3,2 | 6,0 5,4 1,2 0,8 | 2,1 -1,2 -0,8 2,7 |
| Biens et services de consommation courante de l'agriculture | Deflated indices indices déflatés | a) b) c) d) | -4,0 -7,3 -5,8 -0,6 | -2,9 -4,7 -3,8 -0,4 | -6,6 -6,5 -4,3 -1,8 | -6,2 -10,1 -8,9 1,9 | -6,5 -6,7 -6,9 0,2 | -5,2 -3,6 -4,4 -0,8 | -4,5 -4,2 -2,8 0,3 | -3,8 -8,3 -6,7 0,5 | -7,3 -9,1 -8,0 -5,3 | -1,5 -4,8 -5,7 -0,4 | -4,6 -6,3 -5,0 -3,9 | -1,7 -3,1 -3,9 -1,0 | -4,2 -5,8 -4,8 |
| Of which / dont: | Nominal Indices Indices nominaux | a) b) c) d) | -8,9 -6,1 -8,3 2,2 | -3,3 -2,4 -2,6 5,5 | -1,7 0,2 0,6 4,2 | -9,3 -8,8 -10,4 3,6 | -4,7 -3,6 -6,8 1,7 | -9,5 -3,4 -6,2 -0,6 | -3,4 0,9 0,2 5,6 | -6,0 -2,0 -1,9 2,7 | -9,2 -4,7 -5,8 5,5 | 16,8 15,2 11,0 7,1 | -3,8 -1,5 -2,2 4,5 | 1,8 4,6 0,5 0,4 | -2,9 -0,5 -1,7 3,7 |
| Animal feedingstuffs / Aliments pour animaux | Deflated indices Indices déflatés | a) b) c) d) | - 10,9 -5,8 -8,5 1,1 | -8,6 -4,9 -5,6 2,8 | -10,0 -5,3 -4,0 -0,8 | -11,3 -9,1 -10,2 2,7 | -9,2 -4,9 -8,2 0,5 | -13,1 -3,7 -6,1 -2,0 | -9,0 -2,4 -3,8 0,6 | -10,8 -5,6 -4,9 0,5 | -13,3 -8,0 -9,5 0,9 | -2,1 -6,3 -4,6 -5,7 | -9,6 -5,5 -6,3 0,8 | -5,6 -3,9 -4,5 -4,3 | -9,2 -5,2 -6,0 0,0 |
| Goods and services contributing to agri-cultural investment / | Nominal indices Indices nominaux | a) b) c) d) | 1,9 1,9 1,9 2,2 | 5,0 4,5 4,4 3,1 | 8,6 5,8 3,5 6,4 | 2,3 2,7 3,0 3,0 | 7,0 4,9 0,2 2,6 | 4,7 4,3 1,4 1,4 | 5,7 6,7 4,3 6,1 | 2,8 3,8 3,2 3,8 | 4,6 3,6 4,5 5,9 | 19,0 31,5 11,3 10,2 | 6,8 6,8 4,2 5,3 | 10,2 11,5 4,0 3,4 | 7,0 7,2 4,2 5,2 |
| Biens et services concourant aux inves- tissements de l'agri- culture | Deflated indices Indices déflatés | a) b) c) d) | -0,3 2,2 1,7 1,0 | -0,9 1,8 1,2 0,4 | -0,5 -0,1 3,1 1,3 | 0,0 2,4 -1,4 2,0 | 2,0 3,6 1,5 1,4 | 0,5 4,0 0,1 -0,0 | -0,4 3,2 0,1 1,1 | -2,5 -0,1 0,4 1,6 | -0,2 -0,0 -4,3 1,3 | -0,3 6,9 0,1 -2,9 | -0,5 1,6 -1,2 0,9 | 2,2 2,5 - 1,2 - 1,4 | -0,3 1,7 0,0 0,7 |

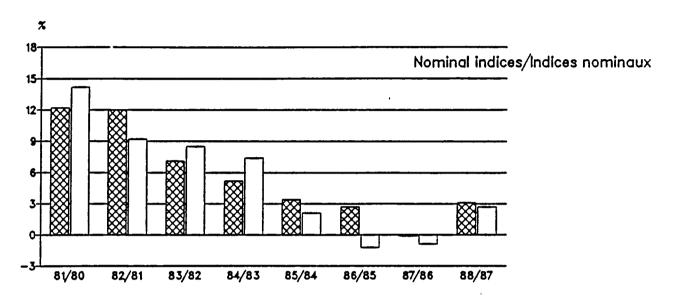
(1) On the base / sur la base 1980 = 100
$$a = \frac{1985}{1984} = \frac{1986}{1985} = \frac{1987}{1986} = \frac{1987}{1986} = \frac{1987}{1986}$$

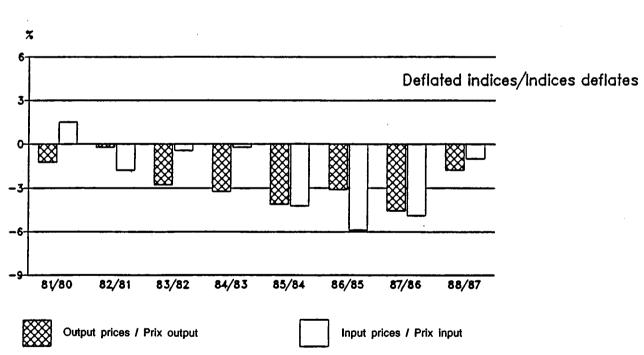
TRENDS IN THE EC AGRICULTURAL PRICE INDICES (OUTPUT AND INPUT) 1988 ÉVOLUTION DES INDICES CE DES PRIX AGRICOLES (OUTPUT ET INPUT) 1988

Rates of change over 12 months of the agricultural price indices

Taux de variation en 12 mois des indices des prix agricoles

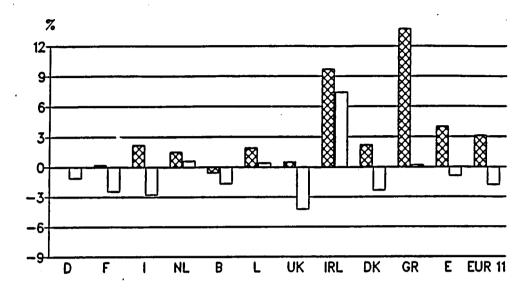
EUR 11





EC indices of producer prices of agricultural products
Rates of change of the price indices by Member State
Indices CE des prix à la production des produits agricoles
Taux de variation des indices des prix par État membre

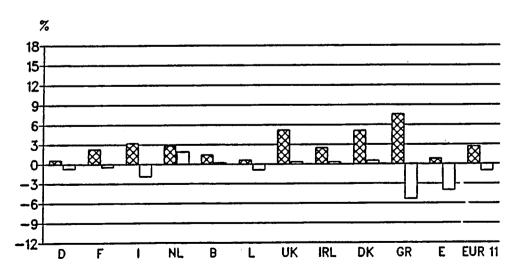
1988



EC indices of purchase prices of the means of agricultural production Rates of change of the price indices by Member State Indices CE des prix d'achat des moyens de production agricoles Taux de variation des indices des prix par État membre

1988

Goods and services currently consumed in agriculture Biens et services de consommation courante de l'agriculture



Nominal indices / Indices nominaux

Deflated indices / Indices déflatés

.

EC INDICES OF PRODUCER PRICES
OF AGRICULTURAL PRODUCTS
INDICES CE DES PRIX A LA PRODUCTION
DES PRODUITS AGRICOLES

,

Nominal indices Indices nominaux

| | 1980 = 100 | | | | BR Di | EUTS | CHLAN | ID | | 1980 = 100 | | | | |
|---------------|--|-------|--------|----------------|-------|---------------|--------------|----------------|--------------|--------------|---------------|--------------|--|---------------|
| | EXCLUDING VAT | 1978 | 1979 | 1980 | 1981 | 1982 | 1983 | 1984 | 1985 | 1986 | 1987 | 1988 | TVA EXCLUE | |
| 0 | TOTAL | 00.7 | 00.0 | 400.0 | 100.0 | 400 5 | 400.0 | 407.0 | 400.4 | | | | | |
| Ū | TOTAL | 96,7 | 98,0 | 100,0 | 106,2 | 109,5 | 108,6 | 107,2 | 103,1 | 97,3 | 94,4 | 94,4 | TOTAL | 0 |
| (0) | TOTAL (excl. fruit and vegetables) | 96,4 | 97,9 | 100,0 | 105,0 | 108,9 | 108,1 | 106,6 | 102,5 | 96,7 | 93,4 | 93,5 | TOTAL (sans fruits et légumes) | (0) |
| 1 | CROP PRODUCTS | 93,7 | 95,6 | 100,0 | 107,0 | 105,7 | 107,4 | 106,8 | 101,2 | 97,8 | 97,6 | 95,4 | PRODUITS VÉGÉTAUX | 1 |
| (1) | CROP PRODUCTS (excl. fruit and vegetables) | 92,2 | 94,9 | 100,0 | 102,6 | 102,9 | 105,6 | 104,5 | 98,9 | 95,5 | 94,2 | 92,2 | PRODUITS VÉGÉTAUX (sans fruits et légumes) | (1) |
| 11 | Cereals and rice | 99,1 | 98,9 | 100,0 | 102,9 | 107,2 | 108,0 | 105,1 | 92,5 | 88,8 | 87,0 | 80,9 | Céréales et riz | 11 |
| 11A | Soft wheat | - | - | 100,0 | 102,1 | 105,9 | 106,2 | 100,6 | 90,1 | 87,8 | 84,9 | 77,9 | Blé tendre | 11A |
| 11B | Durum wheat | • | • | | | | | • | | · | | • | Bié dur | 11B |
| 11C 11D | Feeding barley | • | | | | 107,2 | | | 95,9 | 89,8 | 86,6 | 80,3 | Orge fourragère | 11C |
| 11E | Maiting barley Oats | . • | • | 100,0 | 111,0 | 115,2 | 116,9 | 116,2 | 94,2 | 92,1 | 97,1 | 97,1 | Orge de brasserie | 11D |
| 11F | Grain-maize | • | - | 100,0 | 104,4 | 107,5 | 108,4 | 117,6 | 95,1 | 85,2 | 94,8 | 86,3 | Avoine | 11 E |
| 11G | Paddy rice | • | • | 100,0 | 105,3 | 108,3 | 113,3 | 108,2 | 99,0 | 90,1 | 88,5 | 78,6 | Maïs-grain | 11F |
| 11H | Others | • | • | 100.0 | 101 2 | 105.7 | 1000 | 104,2 | 92,6 | 89.7 | 84.7 | 79.6 | Riz non décortiqué Autres | 11G |
| | | - | _ | 100,0 | 101,3 | 105,7 | 100,0 | 104,2 | 92,0 | 09,7 | 04,7 | 79,0 | Autres | 11H |
| 12 | Root crops | 89.6 | 94.5 | 100.0 | 101.2 | 105,6 | 120 2 | 107.3 | 93,2 | 102,2 | 97,9 | 100.0 | Plantes sarciées | 12 |
| 12A | Potatoes for consumption | 64.7 | | 100,0 | | | 153,5 | | 53,1 | 92,9 | 75,1 | 89.0 | Pommes de terre de consommation | 12A |
| 12A1 | Early potatoes | • | • ., . | • | • | • | ,. | ,. | • | - | | • | Pommes de terre hâtives | 12A1 |
| 12A2 | Main-crop potatoes | | - | - | | | . • | | | - | | - | Autres pommes de terre | 12A2 |
| 12B | Sugar beet | 96,8 | 97,3 | 100,0 | 102,6 | 108,9 | 110,6 | 106,4 | 104,9 | 104,9 | 104,9 | 103,8 | Betteraves sucrières | 12B |
| 12C | Others | 97,8 | | 100,0 | 104,0 | | | | | 104,9 | 99,5 | 94,7 | Autres | 12C |
| 13 | Fruit | 117 1 | 107.9 | 100.0 | 160.2 | 142.2 | 122.7 | 121 2 | 106 1 | 100.0 | 100.0 | 120.4 | Em.lác. | 40 |
| 13A | Fresh fruit | 117,1 | | 100,0 | | | | 131,2 131,2 | | | | | Fruits Fruits frais | 13 |
| 13A1 | Dessert apples | - | | 100,0 | ,_ | | | 175,8 | | | | | Pommes de table | 13A 13A1 |
| 13A2 | Dessert pears | - | | | | | | 122,7 | | | | | Poires de table | 13A2 |
| 13A3 | Cherries | | | 100.0 | | 106,6 | | 82,7 | | | • | 105,6 | Cerises | 13A3 |
| 13A4 | Plums | | - | 100.0 | | 111,0 | • | | 111,4 | | | 146,3 | Prunes | 13A4 |
| 13A5 | Strawberries | - | • | 100,0 | | | 124,6 | | | | 104,8 | | Fraises | 13A5 |
| 13A6 | Dessert grapes | - | • | • | • | • | • | • | • | • | • | • | Raisins de table | 13A6 |
| 13A7 | Citrus fruit | - | - | - | • | • | • | • | • | • | • | - | Agrumes | 13A7 |
| 13A7A | | - | • | - | • | • | - | • | - | • | - | • | Öranges | 13A7A |
| 13A7E | | • | • | • | • | • | - | • | - | - | - | - | Mandarines | 13A7B |
| 13A70 13A8 | | - | • | | | | | • | • | | - | • | Citrons | 13A7C |
| 13A6 | Other fresh fruit Nuts and dried fruit | • | - | 100,0 | 158,0 | 107,4 | 122,2 | 112,2 | 133,6 | 116,8 | 129,9 | 126,6 | Autres fruits frais | 13A8 |
| 13B1 | Nuts and dried fruit | • | • | • | - | - | • | • | • | • | - | • | Fruits secs | 13B |
| 13B2 | Dried fruit | • | - | • | • | • | • | • | • | • | • | • | Fruits à coque | 13B1 |
| | and hait | - | • | • | • | • | • | - | • | • | • | • | Fruits séchés | 13 B 2 |
| 14 | Fresh vegetables | 86,3 | 90,4 | 100,0 | 106,8 | 101,3 | 117,1 | 111,9 | 106,0 | 94,5 | 112,7 | 97,7 | Légumes frais | 14 |
| 14A | Lettuce | - | - | 100,0 | 97,3 | 108,3 | 124,7 | 114,2 | 98,5 | 121,8 | 137,4 | 103,1 | Laitues | 14A |
| 14B | Cauliflowers | • | | 100,0 | | | | | | • | 145,4 | 87,4 | Choux-fleurs | 14B |
| 14C | Cabbages | - | | | | 112,3 | | 134,8 | | | 114,8 | 103,7 | Choux | 14C |
| 14D 14E | Tomatoes Carrots | • | | 100,0 | 80,4 | 68,8 | 90,6 | 87,3 | 67,1 | | 102,0 | 73,1 | Tomates | 14D |
| 14E | Spinach | • | | 100,0 | | | 124,7 | 96,0 | 93,8 | 82,5 | 86,8 | 82,2 | Carottes | 14E |
| 14G | Peas (green) | • | | 100,0 | | | 106,5 | | • | 127,7 | | 126,3 | Épinards | 14F |
| 14H | Beans (green) | • | | 100,0 100,0 | 76.1 | 158,7 82.3 | 143,8 | 115,9 | | 136,0 | | 158,4 | Pois (verts) | 14G |
| 141 | Onions | • | | 100,0 | | 82,3 70,4 | 97,6 74.8 | 102,3 79,3 | 91,9 65,9 | 72,3 54,6 | 116,3 55.5 | 78,1 52.8 | Haricots (verts) | 14H |
| 14J | Cucumbers | - | | 100,0 | 79,7 | 70,4 77,1 | 74,6 86,7 | | | • | 101,7 | 52,8 93,5 | Olgnons Concombres | 14l 14J |
| 14K | Others | - | | 100,0 | | | | 111,9 | | • | • | 100.4 | Autres | 14J 14K |
| , | · · · · · · · · | _ | _ | .00,0 | .04,2 | .00,5 | . 10,4 | | . 10,0 | 90,0 | 100,1 | 100,4 | Manco | 141 |

| | 1980 = 100 EXCLUDING VAT | | | | i | BR DE | UTSC | HLAN | D | 1980 = 100 TVA EXCLUE | | | | |
|---|--|--|---------------------------------------|--|--|--|--|--|---|---|---|--|---|--|
| | EXCEODING VAI | | 1979 | 1980 | 1981 | 1982 | 1983 | 1984 | 1985 | 1986 | 1987 | 1988 | TVA EXOLUE | |
| 15 15A 15B 15B1 15B2 | Wine must/Wine Wine must Wine Table wine Quality wine | 78,3 - - - | | 100,0 100,0 - | 103,1 103,1 | 75,5 75,5 - - | 60,8 60,8 - | | 111,2 111,2 - - | 72,6 72,6 - | 75,1 75,1 - - | 79,0 79,0 - - | Moût/vin Moût Vin Vin de table Vin de qualité | 15 15A 15B 15B1 15B2 |
| 16 | Olives and olive oil | - | - | - | - | - | - | • | - | • | - | • | Olives et huile d'olive | 16 |
| 17 | Seeds | 94,1 | 96,8 | 100,0 | 104,0 | 106,8 | 111,2 | 113,5 | 103,8 | 97,9 | 96,6 | 94,8 | Semences | [*] 17 |
| 18 19 19A 19B 19C 19D 19E | Flowers, ornamental plants and tree- nursery products Other crop products Pulses Oilseeds Raw tobacco Cotton Others | 92,9 72,5 - - - | 87,9 - - - | 100,0 | 101,2 105,5 | 103,5 | 107,1 114,7 | 108,2 117,1 | 102,8 107,6 | 100,1 103,3 | 93,2 93,4 102,3 96,5 | 88,7 81,2 | Fleurs, plantes ornementales et produits de pépinière Autres produits végétaux Légumes secs Graines oléagineuses Tabac brut Coton Autres | 18 19 19A 19B 19C 19D |
| 20 | ANIMALS AND ANIMAL PRODUCTS | 97,9 | 98,9 | 100,0 | 105,9 | 111,0 | 109,0 | 107,4 | 103,9 | 97,1 | 93,1 | 94,0 | ANIMAUX ET PRODUITS ANIMAUX | 20 |
| 21 21A 21B 21C 21D 21E 21E1 21E2 21F2 | Animals (for slaughter and export) Caives Cattle excluding caives Pigs Sheep and lambs Poultry Chickens Other poultry Other animals | 98,9 107,4 100,3 97,6 98,3 93,1 92,6 94,1 | 100,4 99,1 99,0 96,3 96,2 | 100,0 100,0 100,0 100,0 100,0 100,0 | 105,6 105,4 111,4 121,6 104,1 103,6 | 115,7 112,2 113,6 118,8 119,6 103,9 103,8 104,2 | 111,6 112,7 105,1 114,6 101,4 101,5 | 105,3 107,6 105,9 109,0 106,5 106,9 | 104,8 102,0 102,3 107,3 105,4 | 93,5 87,7 102,8 101,3 101,4 | 84,5 104,2 91,5 75,9 91,7 95,8 97,1 93,3 | 83,7 108,5 92,1 73,8 100,3 91,5 93,4 87,9 | Animaux (boucherie et exportation) Veaux Bovins sans veaux Porcs Moutons et agneaux Volailles Poulets Autres volailles Autres animaux | 21 21A 21B 21C 21D 21E 21E1 21E2 21F |
| 22 22A 22B | Milk Cow's milk Other milk | | | | | 107,8 107,8 - | | | | | 107,3 107,3 | | Lait Lait de vache Autres laits | 22 22A 22B |
| 23 | Eggs | 85,0 | 82,7 | 100,0 | 107,5 | 85,3 | 90,4 | 97,5 | 86,6 | 76,4 | 86,0 | 71,4 | Œufs | 23 |
| 24 | Other animal products | 99,8 | 104,1 | 100,0 | 102,8 | 119,9 | 134,6 | 136,7 | 137,4 | 131,2 | 131,5 | 132,3 | Autres produits animaux | 24 |

| | <u> </u> | | | | | | | | - | | | | | |
|---|---|-------------|-------|-------|-------|-------|----------------|-------|-------|-------|----------------|-------|--|--------------|
| | 1980 = 100 EXCLUDING VAT | | | | | i | FRANC | Œ | | | | | 1980 = 100 TVA EXCLUE | |
| | | 1978 | 1979 | 1980 | 1981 | 1982 | 1983 | 1984 | 1985 | 1986 | 1987 | 1988 | | |
| 0 | TOTAL | 88,7 | 94,0 | 100,0 | 111,9 | 126,9 | 136,5 | 140,8 | 143,0 | 143,2 | 140,2 | 140,5 | TOTAL | 0 |
| (0) | TOTAL (excl. fruit and vegetables) | 88,1 | 94,2 | 100,0 | 111,3 | 126,7 | 135,9 | 140,1 | 141,2 | 141,7 | 138,6 | 139,7 | TOTAL (sans fruits et légumes) | (0) |
| 1 | CROP PRODUCTS | . 88,0 | 93,7 | 100,0 | 111,8 | 127,1 | 138,4 | 142,3 | 141,8 | 144,8 | 138,8 | 135,1 | PRODUITS VÉGÉTAUX | 1 |
| (1) | CROP PRODUCTS (excl. fruit and vegetables | 86,7 | 94,0 | 100,0 | 110,3 | 126,8 | 137,3 | 140,9 | 137,4 | 141,5 | 134,6 | 131,9 | PRODUITS VÉGÉTAUX (sans fruits et légumes) | (1) |
| 11 | Cereals and rice | 89,6 | 93,4 | | | | 137,0 | 135,9 | 130,9 | 132,4 | 126,4 | 119,1 | Céréales et riz | 11 |
| 11A | Soft wheat | • | - | 100,0 | | | | | | | 125,9 | | Blé tendre | - 11A |
| 11B | Durum wheat | • | • | | | | 136,6 | | | | 120,0 | | Blé dur | 11B |
| 11C 11D | Feeding barley | • | | | | | 137,9 | | | | 123,3 | | Orge fourragère | 11C |
| 11E | Malting barley Oats | • | | 100,0 | • | 145,1 | | | | | 134,1 | | Orge de brasserie | 11D |
| 11F | Grain-maize | • | | 100,0 | | | | | | | 145,4 | | Avoine | 11E |
| 11G | Paddy rice | • | • | 100,0 | 113,9 | 129,2 | 141,2 | 142,7 | 144,9 | 132,9 | 127,6 | 117,8 | Maïs-grain | 11F 11G |
| 11H | Others | - | • | 100.0 | 1107 | 126 0 | 140,0 | 126.2 | 122 1 | 1420 | 120 4 | 118 4 | Riz non décortiqué Autres | 11H |
| • | | • | • | 100,0 | 110,7 | 120,9 | 140,0 | 130,2 | 132,1 | 142,0 | 128,4 | 110,4 | Addes | ш |
| 12 | Root crops | 71,0 | 94.1 | 100,0 | 99.0 | 118.8 | 139,6 | 161.0 | 113.7 | 134.7 | 125.9 | 125.2 | Plantes sarciées | 12 |
| 12A | Potatoes for consumption | | | 100,0 | | | | | | | 144,6 | | Pommes de terre de consommation | 12A |
| 12A1 | Early potatoes | , , | | | | | | | | | 171.1 | | Pommes de terre hâtives | 12A1 |
| 12A2 | Main-crop potatoes | • | | 100,0 | 138,4 | 210,2 | 252,4 | | 109,1 | 162,8 | 140,1 | 157,6 | Autres pommes de terre | 12A2 |
| 12B | Sugar beet | 70,0 | 81,8 | 100,0 | 87,9 | 96,2 | 114,9 | 113,2 | 114,6 | 126,7 | 120,7 | 114,9 | Betteraves sucrières | 12B |
| 12C | Others | 70,9 | 142,0 | 100,0 | 111,8 | 124,4 | 135,6 | 142,2 | 142,2 | 144,9 | 141,5 | 141,6 | Autres | 12C |
| 13 | Fruit | 400.0 | 05.4 | 400.0 | 448.4 | 400.0 | 407.0 | | | | | | - | |
| 13A | Fresh fruit | 100,8 | 85,4 | | | | 137,3 | | | | 134,4 | | Fruits | 13 |
| 13A1 | Dessert apples | • | • | 100,0 | • | | | | | | 134,4 | | Fruits frais | 13A 13A1 |
| 13A2 | Dessert apples Dessert pears | - | | 100,0 | | | 156,6 135.0 | | | | 128,2 171,2 | | Pommes de table Poires de table | 13A1 13A2 |
| 13A3 | Cherries | - | | 100,0 | 99.6 | | | | | | | | Cerises | 13A2 13A3 |
| 13A4 | Plums | | | 100.0 | 82.9 | | 117.6 | | 133,7 | | 135,5 | | Prunes | 13A4 |
| 13A5 | Strawberries | | | 100.0 | ,- | | 142.4 | | 154.0 | | | 160.4 | Fraises | 13A5 |
| 13A6 | Dessert grapes | • | - | 100,0 | | | 126,3 | | | | | 154.0 | Raisins de table | 13A6 |
| 13A7 | Citrus fruit | • | | • | • | • | • | | • | • | • | - | Agrumes | 13A7 |
| 13A7A | | - | | - | - | - | | • | | - | • | - | Oranges | 13A7A |
| 13A7B | | • | - | - | • | • | - | - | - | - | • | - | Mandarines | 13A7B |
| 13A7C | _ · · · · · · · · | • | - | • | • | • | - | - | - | - | - | • | Citrons | 13A7C |
| 13A8 | Other fresh fruit | • | • | 100,0 | 102,2 | 143,9 | 121,5 | 134,1 | 127,7 | 150,0 | 129,6 | 150,7 | Autres fruits frais | 13A8 |
| 13B 13B1 | Nuts and dried fruit | - | • | • | • | • | • | - | - | • | • | • | Fruits secs | 13B |
| 13B2 | Nuts Dried fruit | • | - | - | • | • | • | • | • | • | • | - | Fruits à coque | 1381 |
| 1002 | Direct Hall | • | • | • | - | - | • | • | - | • | - | • | Fruits séchés | 13B2 |
| 14 | Fresh vegetables | 88,9 | 99.5 | 100.0 | 122.2 | 125.4 | 149,6 | 155.5 | 179.5 | 160.2 | 181.9 | 149.7 | Légumes trais | 14 |
| 14A | Lettuce | | | 100,0 | | | 176,7 | | | | | | Laitues | 14A |
| 14B | Cauliflowers | - | - | 100,0 | 123,9 | 122,0 | 127,8 | 141,8 | 232,2 | 145,1 | 215,2 | 125,7 | Choux-fieurs | 14B |
| 14C | Cabbages | • | • | 100,0 | | | 182,2 | | | 229,7 | 248,0 | 227,4 | Choux | 14C |
| 14D | Tomatoes | • | - | 100,0 | 105,1 | 96,4 | | 145,5 | | - | 150,3 | | Tomates | 14D |
| 14E | Carrots | • | • | 100,0 | | | 162,6 | 138,9 | | | 145,7 | | Carottes | 14E |
| 14F 14G | Spinach | - | - | 100,0 | 102,7 | 113,1 | 142,1 | 153,1 | 146,4 | 181,3 | 220,8 | 219,8 | Épinards | 14F |
| 14G 14H | Peas (green) Beans (green) | - | - | 400.0 | 4000 | 4400 | 440.0 | 4046 | 460.0 | 455 4 | 470.0 | 400 4 | Pois (verts) | 14G |
| 14G 14l | Onions | • | | 100,0 | 99.3 | | 148,2 119.9 | | | | 173,2 | | Haricots (verts) | 14H 14I |
| 14J | Cucumbers | • | | | | | 125,6 | 153,5 | | • | 129,0 | 147,7 | Oignons Concombres | 141 14J |
| 14K | Others | - | | | | | 148,4 | | | | | • | Autres | 14J 14K |
| | - ···· | • | _ | 100,0 | 120,0 | 121,0 | 10,1 | 100,0 | 100,4 | ,00,0 | 10-1,0 | 177,0 | UAN 44 | 1-11 |

| | 1980 = 100 | | | | | F | RANC | E | | | | | 1980 = 100 TVA EXCLUE | |
|--------------------|--------------------------------------|---------------|---------------|-------|----------------|----------------|--------|-------|-------|-------|-------|----------------|---|-------------|
| | EXCLUDING VAT | 1978 | 1979 | 1980 | 1981 | 1982 | 1983 | 1984 | 1985 | 1986 | 1987 | 1988 | | |
| 15 | Wine must/Wine Wine must | 88,0 | 96,5 | 100,0 | 108,1 | 127,8 | 122,9 | 128,7 | 144,6 | 147,6 | 140,4 | 143,1 | Moût/vin Moût | 15 15A |
| 15A 15 B | Wine | 88,0 | 96,5 | 100,0 | 108,1 | 127,8 | 122,9 | 128,7 | 144,6 | 147,6 | 140,4 | 143,1 | Vin Vin de table | 15B 15B1 |
| 15B1 15B2 | Table wine Quality wine | 101,8 77,6 | 109,3 86,8 | 100,0 | 113,0 104,4 | 132,8 124,1 | 1134,9 | 121,6 | 142,2 | 144,5 | 138,0 | 148,6 138,9 | Vin de qualité | 15B2 |
| 16 | Olives and olive oil | | | | | - | - | | | - | • | - | Olives et huile d'olive | 16 |
| _ | | 00.0 | 00.0 | 100.0 | 1146 | 130,1 | 172 / | 174 2 | 153 1 | 173.2 | 159.5 | 174 0 | Semences | 17 |
| 17 | Seeds | 86,3 | - | | | | | | | | | | | 40 |
| 18 | Flowers, ornamental plants and tree- | 91,0 | 88,9 | 100,0 | 114,3 | 123,3 | 141,7 | 146,0 | 158,5 | 151,2 | 156,3 | 148,9 | Fleurs, plantes ornementales et produits de pépinière | 18 |
| 19 | nursery products Other crop products | 84,1 | 92,7 | 100,0 | 118,7 | 139,1 | 167,5 | 165,2 | 166,1 | 162,5 | 149,2 | 146,3 | Autres produits végétaux | 19 |
| 19A | Pulses | • | • | 100,0 | 169,8 | 198,9 | 280,0 | 191,9 | 198,5 | 186,7 | 151,6 | 196,3 | Légumes secs Graines oléagineuses | 19A 19B |
| 19B | Oilseeds | • | - | 100,0 | 114,4 | 136,4 | 160,1 | 164,7 | 160,7 | 154,7 | 139,7 | 132,9 | Tabac brut | 19C |
| 19C | Raw tobacco | • | - | 100,0 | 110,3 | 125,2 | 138,8 | 152,3 | 100,9 | 105,6 | 100,0 | 150,7 | Coton | 19D |
| 19D 19E | Cotton Others | • | : | 100.0 | 111.6 | 121,8 | 159.8 | 168.5 | 183,6 | 188,2 | 182,8 | 183,4 | Autres | 19E |
| 196 | Others | | | | | | | | | | | | AND | 20 |
| 20 | ANIMALS AND ANIMAL PRODUCTS | 89,2 | 94,3 | 100,0 | 112,0 | 126,6 | 134,8 | 139,6 | 144,0 | 141,8 | 141,4 | 145,3 | ANIMAUX ET PRODUITS ANIMAUX | 20 |
| 21 | Animals (for slaughter and export) | 90,8 | 95,2 | 100,0 | 113,5 | 130,4 | 136,0 | 139,3 | 143,7 | 138,6 | 135,6 | 141,1 | Animaux (boucherie et exportation) | 21 |
| 21A | Calves | 96,3 | 99,2 | 100.0 | 119,1 | 137,5 | 143,2 | 140,9 | 149,0 | 152,5 | 158,3 | 178,6 | Veaux | 21A 21B |
| 21B | Cattle excluding calves | 88,6 | 93,1 | 100,0 | 112,8 | 130,4 | 136,9 | 136,2 | 142,8 | 136,2 | 136,8 | 145,4 | Bovins sans veaux Porcs | 21C |
| 21C | Pigs | 89,9 | | 100,0 | 113,3 | 134,5 117,7 | 133,1 | 140,8 | 145,6 | 134,3 | 122,0 | 117,1 126,3 | Moutons et agneaux | 21D |
| 21D | Sheep and lambs | 97,1 90,2 | 100,8 94,0 | 100,0 | 111,0 | 123,2 | 131.0 | 144.9 | 143.4 | 140.2 | 135.4 | 136,9 | Volailies | 21E |
| 21E 21E1 | Poultry Chickens | 89.4 | 93.1 | 100,0 | 113.0 | 120,9 | 128.9 | 142.4 | 141,9 | 135,7 | | 131,5 | Poulets | 21E1 |
| 21E2 | | 92,5 | 96,5 | 100,0 | 109,1 | 129,5 | 136,8 | 151,8 | 147,6 | 152,5 | 145,9 | 151,5 | Autres volailles | 21E2 21F |
| 21F | Other animals | 90,3 | 89,7 | 100,0 | 110,0 | 122,5 | 131,5 | 137,2 | 136,4 | 140,1 | 133,0 | 128,8 | Autres animaux | 215 |
| 22 | Milk | 85.5 | 93.0 | 100.0 | 109.3 | 123,3 | 134,1 | 139,4 | 145,9 | 150,3 | 152,3 | 156,2 | Lait | 22 |
| 22A | Cow's milk | • | • | 100,0 | 109,3 | 123,3 | 134,1 | 139,4 | 145,9 | 150,3 | 152,3 | 156,2 | Lait de vache | 22A 22B |
| 22B | Other milk | • | - | - | - | • | - | - | • | • | | • | Autres laits | 228 |
| 23 | Eggs | 94,0 | 91,7 | 100,0 | 112,3 | 100,5 | 123,9 | 144,2 | 133,8 | 120,5 | 138,3 | 119,6 | Œufs | 23 |
| 24 | Other animal products | 102,6 | 104,1 | 100,0 | 112,7 | 136,8 | 149,5 | 147,5 | 148,8 | 152,7 | 160,5 | 160,5 | Autres produits animaux | 24 |

| | | - | | | | | | | | | | | | | |
|---|--------------|------------------------------------|---------------------------|------|----------------|-------|-------|--------------|----------------|-------|-------|-------|-------|--|-------------|
| | | 1980 = 100 | | | | | | ITALI | IA | | | | | 1980 = 100 | |
| | | EXCLUDING VAT | | | | | | | | | | | | TVA EXCLUE | |
| | | | 1978 | 1979 | 1980 | 1981 | 1982 | 1983 | 1984 | 1985 | 1986 | 1987 | 1988 | | |
| • | 0 | TOTAL | 00.0 | | | | | | | | | | | | |
| | - | | 80,9 | 88,2 | 100,0 | 113,8 | 131,5 | 143,5 | 152,3 | 162,7 | 169,7 | 168,7 | 172,4 | TOTAL . | 0 |
| • | (0) | TOTAL (excl. fruit and vegetables) | . 81,9 | 00.4 | 100.0 | 444.4 | 100.7 | 440.0 | 450.0 | 400.0 | | | | | |
| | | , | . 01,6 | 30,1 | 100,0 | 111,1 | 130,7 | 143,0 | 150,3 | 160,9 | 167,5 | 165,6 | 168,5 | TOTAL (sans fruits et légumes) | (0) |
| | 1 | CROP PRODUCTS | 80,9 | 88.1 | 100,0 | 113.6 | 130 0 | 144 A | 152 0 | 165 1 | 174 2 | 174 9 | 177.0 | PRODUITS VÉGÉTAUX | |
| • | | | • | | .00,0 | 0,0 | 100,0 | 177,7 | 102,0 | 100,1 | 174,0 | 174,2 | 177,9 | PRODUITS VEGETAUX | 1 |
| | (1) | CROP PRODUCTS (exci. fruit and veg | getables) 83,1 | 92,3 | 100,0 | 107,3 | 128,7 | 144.0 | 148.7 | 162.8 | 172.5 | 171.1 | 172.9 | PRODUITS VÉGÉTAUX (sans fruits et légumes) | (4) |
| | 11 | Cornello and sta- | | | | | | | | | | | | The series of th | (1) |
| | 11A | Cereals and rice Soft wheat | 82,0 | 87,4 | 100,0 | 116,1 | 130,2 | 141,6 | 151,0 | 149,6 | 155,2 | 152,8 | 148,3 | Céréales et riz | 11 |
| | 11B | Durum wheat | • | • | 100,0 | 117,6 | 125,1 | 134.0 | 141.9 | 139.4 | 151.1 | 145.0 | 144.8 | Blé tendre | 11A |
| | 11C | Feeding barley | • | - | 100,0 | 109,6 | 127,5 | 141,0 | 148,1 | 145,5 | 154,4 | 142,8 | 136,3 | Blé dur | 11B |
| | 11D | Maiting barley | • | • | 100,0 | 116,9 | 132,8 | 141,0 | 148,8 | 144,6 | 148,2 | 144,3 | 143,0 | Orge fourragère | 11C |
| | 11E | Oats | • | - | • | • | - | - | • | - | - | • | • | Orge de brasserie | 11D |
| | 11F | Grain-maize | • | • | 100,0 | 131,6 | 147,6 | 158,1 | 161,3 | 161,1 | 153,1 | 144,5 | 166,1 | Avoine | 11E |
| | 11G | Paddy rice | • | - | 100,0 | 113,3 | 126,8 | 148,1 | 156,3 | 155,6 | 158,0 | 165,5 | 152,5 | Maïs-grain | 11F |
| | 11H | Others | - | • | 100,0 | 133,7 | 161,1 | 158,0 | 181,7 | 187,0 | 167,9 | 186,4 | 187,3 | Riz non décortiqué | 11G |
| | | | • | • | 100,0 | 130,2 | 150,0 | 165,0 | 161,7 | 149,6 | 151,1 | 152,6 | 152,7 | Autres | 11 H |
| | 12 | Root crops | 74,3 | 83.5 | 100,0 | 102 1 | 105.0 | 120.4 | 160.0 | 4500 | 405.4 | 200.0 | | | |
| | 12A | Potatoes for consumption | 79,3 | 00,5 | 100,0 | 1104 | 150,9 | 139,4 | 109,2 | 100,2 | 195,4 | 203,2 | 208,5 | Plantes sarciées | 12 |
| | 12A1 | Early potatoes | 70,0 | 92,0 | 100,0 | 122.7 | 100,0 | 140,2 | 242,0 | 149,0 | 159,7 | 169,0 | 1//,1 | Pommes de terre de consommation | 12A |
| | 12A2 | Main-crop potatoes | _ | _ | 100,0 100,0 | 116.0 | 145.2 | 121 0 | 249,2 | 141.0 | 159,8 | 190,1 | | Pommes de terre hâtives | 12A1 |
| | 12B | Sugar beet | 77.4 | 76.5 | 100,0 | 89.7 | 102,5 | 134.2 | 1276 | 165.2 | 222.2 | 160,9 | 1/1,3 | Autres pommes de terre | 12A2 |
| | 12C | Others | 74.3 | | 100,0 | | 125.9 | 139.4 | 160 2 | 158.2 | 105 / | 203,2 | | Betteraves sucrières Autres | 12B |
| | | | to a to the second second | ,- | ,. | ,. | .20,0 | 100,4 | 100,2 | 100,2 | 100,4 | 200,2 | 200,5 | Auties | 12C |
| | 13 | Fruit | 86,4 | 84,7 | 100,0 | 112,8 | 127,0 | 125,9 | 145.6 | 159.5 | 175.4 | 167.3 | 170.6 | Fruits | 13 |
| | 13A | Fresh fruit | - | - | 100,0 | 115,0 | 131,1 | 129,5 | 148,0 | 161.9 | 177.5 | 167.8 | 174.2 | Fruits frais | 13A |
| | 13A1 13A2 | Dessert apples | • | • | 100,0 | 130,7 | 99,9 | 152,7 | 153,5 | 176.4 | 208.2 | 167.0 | 122.1 | Pommes de table | 13A1 |
| | 13A3 | Dessert pears Cherries | • | - | 100,0 | 105,5 | 161,6 | 134,7 | 156.8 | 201.1 | 255.2 | 212.0 | 214.4 | Poires de table | 13A2 |
| | 13A4 | Plums | • | • | 100,0 | 124,8 | 134,0 | 108,3 | 148,3 | 159,2 | 167,2 | 146,9 | 119,1 | Cerises | 13A3 |
| | 13A5 | Strawberries | - | - | 100,0 | 97,6 | | 93,0 | 207,8 | 151,0 | 140,3 | 170,5 | 183,7 | Prunes | 13A4 |
| | 13A6 | Dessert grapes | • | • | 100,0 | 112,0 | 124,6 | 135,2 | 167,3 | 140,0 | 144,4 | 180,2 | 145,6 | Fraises | 13A5 |
| | 13A7 | Citrus fruit | • | • | 100,0 | 102,7 | 159,3 | 176,7 | 211,5 | 212,6 | 232,0 | 254,2 | 359,4 | Raisins de table | 13A6 |
| | 13A7A | | • | | 100,0 | | | | 107,0 | | | | | Agrumes | 13A7 |
| | 13A7B | | • | | 100,0 | | | 135,1 | 107,8 | 145,8 | 145,7 | 161,0 | 192,1 | Oranges | 13A7A |
| | 13A7C | | | | 100,0 100,0 | | 99.7 | 95,9 95.1 | 156,6 | 1/5,2 | 132,8 | 147,7 | 154,5 | Mandarines | 13A7B |
| | 13A8 | Other fresh fruit | - | | 100,0 | | | | 92,4 | 141,1 | 126,5 | 129,0 | 139,6 | Citrons | 13A7C |
| | 13B | Nuts and dried fruit | | | 100,0 | 89,6 | 84,0 | 28.0 | 149,9 120,8 | 130,2 | 153,1 | 160,0 | 152,7 | Autres fruits frais | 13A8 |
| | 1381 | Nuts | | | 100,0 | | 84.0 | 88 A | 120,8 | 134,5 | 153,0 | 162,0 | 132,0 | Fruits secs | 13B |
| | 1382 | Orled fruit | • | • | | • | 04,0 | 00,0 | 120,0 | 104,0 | 133,6 | 102,0 | 132,0 | Fruits à coque Fruits séchés | 13B1 |
| | | | | | | | | | | | - | • | - | Fruits secties | 13B2 |
| | 14 | Fresh vegetables | 66,8 | 78,0 | 100,0 | 135,5 | 142,7 | 167,8 | 175.6 | 179.5 | 179.1 | 193.0 | 203.2 | Légumes frais | 14 |
| | 14A 14B | Lettuce | - | - | 100,0 | 172,5 | 178,4 | 201,2 | 154,2 | 174.3 | 147.4 | 200.4 | 192.2 | Laitues | 14A |
| | 14C | Cauliflowers Cabbages | - | - | 100,0 | 129,8 | 110,1 | 118,8 | 112.2 | 213.5 | 147.4 | 176.6 | 169,4 | Choux-fleurs | 14B |
| | 14D | Tomatoes | • | - | 100,0 | 154,8 | 118,0 | 140,6 | 154,8 | 201,8 | 150,9 | 173,9 | 170,5 | Choux | 14C |
| | 14E | Carrots | • | - | 100,0 | 113,7 | 152,6 | 182,7 | 186,2 | 149,3 | 165,0 | 180,5 | 188,4 | Tomates | 14D |
| | 14F | Spinach | • | • | 100,0 | 220,5 | 163,1 | 219,0 | 158,7 | | | | | Carottes | 14E |
| | 14G | Peas (green) | • | | 100,0 | | | | | | 160,8 | | | Épinards | 14F |
| | 14H | Beans (green) | • | - | 100,0 | 143,0 | 165,2 | 229,5 | 251,0 | 284,2 | 300,6 | | 265,2 | Pois (verts) | 14G |
| | 141 | Onions | • | - | 100,0 | 100,0 | 108,8 | 184,7 | 261,3 | 228,9 | 256,3 | 271,2 | 305,2 | Harlcots (verts) | 14H |
| | 14J | Cucumbers | • | | 100,0 100,0 | | | 131,1 | 177,4 | 126,2 | 148,4 | 156,8 | 137,8 | Olgnons | 14 i |
| | 14K | Others | • | | | 130 7 | 163,3 | 1/1,9 | 104,6 | 146,7 | 158,4 | 149,4 | 241,7 | Concombres | 14J |
| | | | • | • | 100,0 | 130,7 | 130,5 | 13/,4 | 100,9 | 1/4,8 | 1/4,2 | 188,1 | 204,6 | Autres • | 14K |

| | 1980 = 100 | | | | | | ITALIA | 4 | | | | | 1980 = 100 TVA EXCLUE | |
|--------------|--------------------------------------|--------------|----------------|----------------|-------|-------|----------------|-------|-------|-------|-------|-------|--|-------------|
| | EXCLUDING VAT | 1978 | 1979 | 1980 | 1981 | 1982 | 1983 | 1984 | 1985 | 1986 | 1987 | 1988 | IVA Except | |
| 15 | Wine must/Wine | 92,2 | 106,2 | 100,0 | 97,6 | 125,6 | 141,5 | 140,9 | 169,2 | 187,6 | 180,3 | 185,9 | Moût/vin Moût | 15 15A |
| 15A 15B | Wine must Wine | ,- | 106,2 | 100,0 | | | 141,5 | | | | | 185,9 | Vin Vin de table | 15B 15B1 |
| 15B1 15B2 | Table wine Quality wine | 93,7 81,2 | 106,7 102,0 | 100,0 100,0 | | | 141,8 138,8 | | | | | | Vin de qualité | 15B2 |
| 16 | Olives and olive oil | 77,8 | 87,5 | 100,0 | 111,8 | 126,2 | 147,6 | 149,0 | 186,5 | 178,6 | 187,8 | 180,8 | Olives et hulle d'olive | 16 |
| 17 | Seeds | 97,4 | 95,0 | 100,0 | 104,5 | 112,8 | 139,6 | 181,0 | 195,7 | 186,2 | 182,5 | 172,3 | Semences | 17 |
| 18 | Flowers, ornamental plants and tree- | 76,9 | 84,8 | 100,0 | 103,9 | 141,1 | 160,1 | 125,4 | 155,0 | 140,8 | 142,2 | 162,9 | Fleurs, plantes omementales et produits de pépinière | 18 |
| 19 | nursery products Other crop products | 78.8 | 88.7 | 100.0 | 112,3 | 131,5 | 154,1 | 164,4 | 181,2 | 179,8 | 164,4 | 173,1 | Autres produits végétaux | 19 |
| 19A | Pulses | • | - | 100,0 | 129,4 | 157,8 | 183,2 | 183,9 | 208,7 | 212,2 | 160,2 | 187,2 | Légumes secs | 19A |
| 19B | Oilseeds | • | - | 100,0 | | | 167,2 | 190,0 | 189,0 | 177,1 | 183,1 | 179,9 | Graines oléagineuses | 19B 19C |
| 19C | Raw tobacco | • | - | 100,0 | 104,3 | 121,6 | 144,1 | 156,8 | 172,0 | 169,7 | 164,6 | 168,3 | Tabac brut Coton | 19D |
| 19D | Cotton | - | - | • | - | • | • | • | - | - | • | - | Autres | 19E |
| 19 E | Others | • | - | - | - | • | • | - | - | . • | • | • | Adues | |
| 20 | ANIMALS AND ANIMAL PRODUCTS | 81,0 | 88,3 | 100,0 | 114,2 | 132,5 | 142,3 | 151,6 | 159,3 | 163,4 | 161,0 | 164,8 | ANIMAUX ET PRODUITS ANIMAUX | 20 |
| 21 | Animals (for slaughter and export) | 80,4 | 88.1 | 100.0 | 114.8 | 132,3 | 138,6 | 147,1 | 154,5 | 157,5 | 150,9 | 155,3 | Animaux (boucherie et exportation) | 21 |
| 21A | Calves | 86,9 | 89,1 | 100,0 | 119,0 | 133,2 | 137,9 | 150,2 | 161,7 | 167,2 | 169,3 | 175,5 | Veaux | 21A |
| 21B | Cattle excluding calves | 81,4 | 87,2 | 100,0 | 116,2 | 133,0 | 138,0 | 144,6 | 147,5 | 150,4 | 148,0 | 149,3 | Bovins sans veaux | 21B 21C |
| 21C | Pigs | 76,0 | 86,5 | 100,0 | 108,4 | 131,8 | 127,5 | 134,8 | 149,9 | 155,8 | 138,0 | 141,0 | Porcs | 21D |
| 21D | Sheep and lambs | 81,3 | 91,2 | 100,0 | 123,8 | 140,3 | 157,8 | 166,3 | 175,2 | 180,4 | 183,8 | 184,2 | Moutons et agneaux Volailles | 21E |
| 21E | Poultry | 81,7 | 88,6 | 100,0 | 115,7 | 129,5 | 145,7 156,4 | 158,8 | 171.6 | 171.0 | 150,4 | 175.6 | Poulets | 21E1 |
| 21E1 | | 83,8 77.9 | 91,5 83,2 | 100,0 | 123,4 | 137,1 | 125,8 | 153.0 | 153.6 | 151.0 | 153.0 | 153.8 | Autres volailles | 21E2 |
| 21E2 | Other poultry Other animals | 77,9 79,7 | 92,7 | 100,0 | 1175 | 134.8 | 145,3 | 150,0 | 152.2 | 156.3 | 156.1 | 157.8 | Autres animaux | 21F |
| 21F | Other animals | 19,1 | 32,1 | 100,0 | 117,0 | 104,0 | . 40,0 | 100,0 | ,_ | ,- | ,. | ,. | | |
| 22 | Milk | 82,7 | 91.7 | 100.0 | 111,1 | 133,8 | 152,5 | 160,3 | 172,7 | 181,5 | 184,7 | 193,0 | Lait | 22 |
| 22A | Cow's milk | | • | 100,0 | 111,4 | 133,9 | 151,4 | 159,5 | 173,0 | 182,1 | 185,4 | 193,6 | Lait de vache | 22A |
| 22B | Other milk | - | • | 100,0 | 105,7 | 133,7 | 172,7 | 174,5 | 167,1 | 172,4 | 172,9 | 182,4 | Autres laits | 22B |
| 23 | Eggs | 79,3 | 76,6 | 100,0 | 121,0 | 128,7 | 134,2 | 155,9 | 148,8 | 144,0 | 156,7 | 137,1 | Œufs | 23 |
| 24 | Other animal products | 67,5 | 66,5 | 100,0 | 109,8 | 127,4 | 150,9 | 152,7 | 169,1 | 161,9 | 153,4 | 151,1 | Autres produits animaux | 24 |

| | 1980 = 100 | | | | | NI. | DERL | AND | | | <u></u> | · | 1980 = 100 | |
|-------|--|--------------|-------|----------------|-------|-------|-------|-------|-------|-------|---------|-------|--|--------------|
| | EXCLUDING VAT | | | | | • • • | | | | | | | TVA EXCLUE | |
| | | 1978 | 1979 | 1980 | 1981 | 1982 | 1983 | 1984 | 1985 | 1986 | 1987 | 1988 | | |
| 0 | TOTAL | 95,2 | 96,7 | 100,0 | 108,7 | 112,4 | 114,7 | 116,8 | 114,6 | 107,0 | 105,0 | 106,5 | TOTAL | 0 |
| (0) | TOTAL (excl. fruit and vegetables) | 96,3 | 97,5 | 100,0 | 108,1 | 113,9 | 115,5 | 116,1 | 114,3 | 108,0 | 104,3 | 106,8 | TOTAL (sans fruits et légumes) | (0) |
| 1 | CROP PRODUCTS | 90,4 | 94,1 | 100,0 | 107,2 | 105,5 | 116,1 | 121,4 | 112,8 | 107,4 | 109,4 | 107,9 | PRODUITS VÉGÉTAUX | 1 |
| (1) | CROP PRODUCTS (excl. fruit and vegetables) | 92,4 | 96,0 | 100,0 | 104,3 | 107,7 | 119,9 | 120,9 | 110,9 | 111,6 | 109,0 | 109,6 | PRODUITS VÉGÉTAUX (sans fruits et légumes) | (1) |
| 11 | Cereals and rice | 98,4 | 98.2 | 100.0 | 108.7 | 112.8 | 118,1 | 108.7 | 101.3 | 98.8 | 91,9 | 88,2 | Céréales et riz | 11 |
| 11A | Soft wheat | 98,6 | | | | | 116,5 | | | | | 87,1 | Blé tendre | 11A |
| 11B | Durum wheat | | • | | • | • | • | • | · - | | - | • | Blé dur | 11B |
| 11C | Feeding barley | 97,4 | 100,5 | 100,0 | 109,0 | 112,2 | 119,1 | 111,7 | 105,3 | 101,8 | 91,6 | 87,9 | Orge fourragère | 11C |
| 11D | Malting barley | 101,9 | 100,0 | 100,0 | 113,8 | 126,1 | 135,9 | 125,0 | | | | 96,7 | Orge de brasserie | 11D |
| 11E | Oats | 97,6 | 92,1 | 100,0 | 108,4 | 108,6 | 120,8 | 118,8 | 99,0 | 100,0 | 104,0 | 95,8 | Avoine | 11E |
| 11F | Grain-maize | - | - | - | - | - | • | • | | • | • | • | Maïs-grain | 11F |
| 11G | Paddy rice | • | - | - | - | | - | - | • | - | - | - | Riz non décortiqué | 11G |
| 11H | Others | 94,9 | 97,3 | 100,0 | 106,7 | 111,5 | 115,3 | 107,3 | 99,2 | 97,8 | 87,5 | 83,8 | Autres | 11H |
| 12 | Root crops | 82,4 | 97,5 | 100,0 | 105,2 | 111.5 | 134,3 | 140.6 | 100,8 | 95,5 | 91,0 | 93,1 | Plantes sarciées | 12 |
| 12A | Potatoes for consumption | 78,0 | 115,5 | | | | 177,3 | | 81,4 | | | 93,2 | Pommes de terre de consommation | 12A |
| 12A1 | Early potatoes | 73,2 | 97,8 | 100,0 | 79,2 | | 151,8 | | • | 108,9 | | 103,6 | Pommes de terre hâtives | 12A1 |
| 12A2 | Main-crop potatoes | 78,4 | 117,1 | 100,0 | 124,8 | 154,0 | 179,5 | 218,8 | 81,4 | | 87,2 | 92,3 | Autres pommes de terre | 12A2 |
| 12B | Sugar beet | 80,4 | | 100,0 | 93,2 | | 113,3 | | | | | 88,7 | Betteraves sucrières | 12B |
| 12C | Others | 94,8 | 95,5 | 100,0 | 109,4 | | 117,8 | | 114,0 | | | 104,4 | Autres | 12C |
| 13 | Fruit | 109,4 | 85.3 | 100.0 | 157.8 | 166.6 | 144 5 | 159.6 | 146 2 | 136 B | 130,3 | 148 0 | Fruits | 40 |
| 13A | Fresh fruit | 109,4 | | 100,0 | 157.8 | 166.6 | | | | | 130,3 | | Fruits frais | 13 |
| 13A1 | Dessert apples | 119,1 | | | | | | 189.3 | 155.8 | 142 3 | 154,9 | 173.0 | Pommes de table | 13A |
| 13A2 | Dessert pears | 95,5 | 85.6 | 100.0 | 130.6 | 147,8 | 126.4 | 127,9 | 117.2 | 137.6 | 101.4 | | Poires de table | 13A1 13A2 |
| 13A3 | Cherries | 121,7 | | 100,0 | | | | 122,8 | | | 55,9 | 68,6 | Cerises | 13A2 13A3 |
| 13A4 | Plums | 58,7 | 70.1 | • | 144.2 | | 77,0 | 70,7 | 71,8 | 91,7 | | 137,0 | Prunes | 13A3 13A4 |
| 13A5 | Strawberries | | • | | | | 119,2 | | | | | | Fraises | |
| 13A6 | Dessert grapes | 91,8 | | 100,0 | | 100,8 | 91,2 | | 104,8 | | | 109,2 | Raisins de table | 13A5 13A6 |
| 13A7 | Citrus fruit | • | ,- | • | ,- | ,. | ٠.,_ | 00,. | .0.,0 | 100,0 | 0,,0 | 100,2 | Agrumes | 13A6 13A7 |
| 13A7A | | - | - | | - | | | | | - | | | Oranges | 13A7A |
| 13A7E | | - | | | | | | - | | _ | | | Mandarines | 13A7B |
| 13A7C | Lemons | | _ | - | • | | - | | - | | | | Citrons | 13A7C |
| 13A8 | Other fresh fruit | 100,4 | 104,6 | 100,0 | 112,1 | 101,1 | 88.8 | 107,7 | 148,1 | 102.5 | 100,7 | 123,8 | Autres fruits frais | 13A8 |
| 13B | Nuts and dried fruit | • | • | • | · - | | | | • | ,. | ,. | ,. | Fruits secs | 13B |
| 13B1 | Nuts | | - | - | | | - | | - | | | | Fruits à coque | 13B1 |
| 1382 | Dried fruit | - | • | - | - | - | - | - | | - | - | | Fruits séchés | 13B2 |
| 14 | Fresh vegetables | 00.0 | 00.0 | 400.0 | | | | | | | | | | |
| 14A | Lettuce | 82,6 | | 100,0 | | 90,4 | 102,5 | 116,6 | 112,0 | | 107,0 | 97,2 | Légumes frais | 14 |
| 14B | Cauliflowers | | 127,4 | 100,0 | | | 145,7 | | | • | | 107,2 | Laitues | 14A |
| 14C | Cabbages | 82,4 | | 100,0 | 91,6 | | 108,9 | | 124,0 | • | 143,8 | 99,7 | Choux-fleurs | 14B |
| 14D | Tomatoes | 74,3 | 162,1 | 100,0 | | | 167,7 | | | | | 195,3 | Choux | 14C |
| 14E | Carrots | 81,7 | | | 100,1 | 80,3 | | 103,9 | 95,5 | 94,3 | 95,1 | 85,4 | Tomates | 14D |
| 14F | Spinach | 51,0 | | | 133,3 | 85,3 | | • | 113,7 | 82,0 | 97,0 | 96,6 | Carottes | 14E |
| 14G | Peas (green) | 103,8 | 140,3 | 100,0 | 120,1 | 91,8 | 135,6 | 120,3 | 144,0 | 117,1 | 99,4 | 135,1 | Epinards | 14F |
| 14H | Beans (green) | 71.0 | 60 4 | 100.0 | 610 | E4 0 | e~ ^ | | - | 44.5 | • | 40 : | Pols (verts) | 14G |
| 141 | Onions | 71,8 12,7 | | 100,0 100.0 | 61,2 | 51,6 | 57,6 | 94,0 | 73,5 | 44,5 | 84,3 | 46,4 | Haricots (verts) | 14H |
| 14J | Cucumbers | 75.9 | | 100,0 | 85,8 | 57,8 | | 147,9 | 34,2 | 40,1 | 38,7 | 92,1 | Olgnons | 141 |
| 14K | Others | | | 100,0 | 96,3 | 90,5 | 93,9 | | 111,7 | | 107,3 | 98,5 | Concombres | 14J |
| | | 91,9 | 100,2 | 100,0 | ,00,9 | 90,0 | 103,7 | 121,2 | 124,9 | ¥5,1 | 110,0 | 102,0 | Autres | 14K |

| | 1980 = 100 | | | | | NE | DERLA | AND | | | | | 1980 = 100 TVA EXCLUE | |
|---|--|---|----------------------------------|----------------------------------|---|--|---|--|---|---|----------------------|---|---|--|
| | EXCLUDING VAT | 1978 | 1979 | 1980 | 1981 | 1982 | 1983 | 1984 | 1985 | 1986 | 1987 | 1988 | 2.0 | |
| 15 15A 15B 15B1 15B2 | Wine must/Wine Wine must Wine Table wine Quality wine | - - - | : | • | • | • | • | • | • | : | : | - - - | Moût/vin Moût Vin Vin de table Vin de qualité | 15 15A 15B 15B1 15B2 |
| 16 | Olives and olive oil | • | - | - | - | - | - | - | • | • | - | - | Olives et hulle d'olive | 16 |
| 17 | Seeds | 102,8 | 96,9 | 100,0 | 102,6 | 119,0 | 155,3 | 137,6 | 127,4 | 145,0 | 146,5 | 152,1 | ` Semences | 17 |
| 18 19 19A 19B 19C 19D 19E | Flowers, ornamental plants and tree- nursery products Other crop products Pulses Oilseeds Raw tobacco Cotton Others | 94,3 86,8 79,7 100,8 | 94,8 77,9 110,4 | 100,0 100,0 | 109,6 117,2 113,6 | 114,6 111,0 121,2 | 108,4 125,8 114,7 136,0 | 131,6 112,8 151,8 | 133,2 108,7 140,5 | 115,8 95,0 119,7 | 95,1 98,9 92,6 | 97,2 98,9 91,3 105,6 | Fieurs, plantes ornementales et produits de pépinière Autres produits végétaux Légumes secs Graines oléagineuses Tabac brut Coton Autres | 18 19 19A 19B 19C 19D |
| 20 | ANIMALS AND ANIMAL PRODUCTS | 97,6 | 98,0 | 100,0 | 109,5 | 116,0 | 114,0 | 114,4 | 115,5 | 106,8 | 102,7 | 105,9 | ANIMAUX ET PRODUITS ANIMAUX | 20 |
| 21 21A 21B 21C 21D 21E 21E1 21E2 | Animals (for slaughter and export) Calves Cattle excluding calves Pigs Sheep and lambs Poultry Chickens Other poultry Other animals | 101,3 109,4 102,3 101,0 104,7 92,5 91,9 95,5 86,2 | 107,0 100,1 101,0 101,4 | 100,0 100,0 100,0 100,0 | 119,7 109,7 114,7 119,2 105,3 105,4 104,9 | 125,2 118,1 124,9 116,1 102,1 102,7 99,0 | 115,3 113,2 120,1 100,7 101,5 | 116,7 107,5 115,9 125,2 111,9 111,7 | 121,5 111,1 116,9 121,0 111,6 110,7 116,4 | 116,7 99,1 101,1 112,8 100,5 100,6 99,6 | | 92,8 121,1 104,2 82,0 104,1 88,2 87,5 91,3 87,6 | Animaux (boucherie et exportation) Veaux Bovins sans veaux Porcs Moutons et agneaux Volailles Poulets Autres volailles Autres animaux | 21 21A 21B 21C 21D 21E 21E1 21E2 21F |
| 22 22A 22B | Milk Cow's milk Other milk | 95,1 95,1 - | 96,4 96,4 | 100,0 100,0 | 105,0 105,0 | 114,0 114,0 | 116,5 116,5 | 116,7 116,7 - | 118,2 118,2 | 115,0 115,0 | 116,0 116,0 - | 126,0 126,0 | Lait de vache Autres laits | 22 22A 22B |
| 23 | Eggs | 83,8 | 86,0 | 100,0 | 108,7 | 92,8 | 99,2 | 104,4 | 96,4 | 82,9 | 87,7 | 77,8 | Œufs | 23 |
| 24 | Other animal products | 105,7 | 99,4 | 100,0 | 104,2 | 120,4 | 121,5 | 107,1 | 113,3 | 116,2 | 113,8 | 120,8 | Autres produits animaux | 24 |

| | 1980 = 100 | | | | | BELG | HOUE | BELG: | IF - | | | | 1980 = 100 | |
|--------------|--|-------|-------|-------|-------|-------|-------|----------------|--------|-------|-------|-------|--|-------------|
| | EXCLUDING VAT | | | | | | | | _ | | | | TVA EXCLUE | |
| | | 1978 | 1979 | 1980 | 1981 | 1982 | 1983 | 1984 | 1985 | 1986 | 1987 | 1988 | TYA EXOLOC | |
| 0 | TOTAL | | | | | | | | | | | | | |
| • | TOTAL | 95,5 | 97,5 | 100,0 | 110,1 | 123,7 | 132,4 | 135,3 | 132,6 | 124,9 | 121,7 | 121,1 | TOTAL | 0 |
| (0) | TOTAL (excl. fruit and vegetables) | | | | | | | | | | | | | • |
| (-) | . The (oxor. Indit and vegetables) | 94,8 | 97,5 | 100,0 | 108,8 | 123,0 | 131,4 | 133,1 | 130,6 | 125,1 | 119,7 | 119,7 | TOTAL (sans fruits et légumes) | (0) |
| 1 | CROP PRODUCTS | 00.7 | | 400.0 | 400.4 | | | | | | | | | 1-7 |
| | | 93,7 | 96,6 | 100,0 | 109,4 | 119,7 | 139,3 | 141,9 | 129,3 | 123,6 | 126,8 | 123,4 | PRODUITS VÉGÉTAUX | 1 |
| (1) | CROP PRODUCTS (excl. fruit and vegetables) | 89,7 | 96,3 | 100.0 | 102.2 | 1144 | 100.0 | 400.0 | 4400 | 400.0 | | | | |
| | the (the half and regulation) | 09,7 | 30,3 | 100,0 | 103,2 | 114,4 | 138,9 | 136,3 | 118,3 | 123,8 | 121,3 | 118,8 | PRODUITS VÉGÉTAUX (sans fruits et légumes) | (1) |
| 11 | Cereals and rice | 96.8 | 99.1 | 100.0 | 108 1 | 121 7 | 1327 | 126.4 | 120.5 | 104.0 | 1100 | 113,2 | Obstata at de | |
| 11A | Soft wheat | 97,3 | | 100,0 | 108.3 | 121,7 | 131 / | 121,3 | 110,5 | 124,2 | 119,9 | 113,2 | Céréales et riz | 11 |
| 11B | Durum wheat | 0.,0 | 0.,0 | .00,0 | 100,0 | 121,0 | 101,7 | 121,5 | 110,1 | 141,0 | 117,7 | 111,0 | Blé tendre | 11A |
| 11C | Feeding barley | 95.9 | 102 1 | 100.0 | 107.2 | 122.0 | 1947 | 135,1 | 400 5 | 400 4 | 400 7 | 4404 | Blé dur | 11B |
| 11D | Malting barley | 98,8 | 99.3 | 100,0 | 110,9 | 122,0 | 104,/ | 100,1 | 129,5 | 129,1 | 122,7 | 116,1 | Orge fourragère | 11C |
| 11E | Oats | 95,7 | | | 110,5 | 140.5 | 137,9 | 137,7 | 128,9 | 127,1 | 131,9 | 129,5 | Orge de brasserie | 11D |
| 11F | Grain-maize | 93,7 | 87,5 | 100,0 | 112,0 | 119,5 | 132,4 | 140,3 | 114,7 | 115,6 | 135,5 | 124,6 | Avoine | 11E |
| 11G | Paddy rice | • | • | • | • | • | • | • | - | • | - | • | Maïs-grain | 11F |
| 11H | Others | | - | | | | | . • | - | - | • | - | Riz non décortiqué | 11G |
| | | 91,3 | 94,8 | 100,0 | 110,1 | 125,0 | 140,4 | 133,4 | 122,6 | 134,4 | 120,5 | 112,8 | Autres | 11H |
| 12 | Root crops | 00.4 | | 400.0 | | | | | | | | | | |
| 12A | Potatoes for consumption | 80,4 | | 100,0 | 100,6 | 111,0 | 157,6 | 156,6 | 106,2 | | | | Plantes sarciées | 12 |
| 12A1 | Early potatoes | 60,2 | 107,7 | 100,0 | 112,8 | 138,8 | 227,0 | 227,4 | | 114,8 | 82,3 | 90,5 | Pommes de terre de consommation | 12A |
| 12A2 | Main-crop potatoes | 62,7 | 71,1 | 100,0 | 102,1 | 116,9 | 108,9 | 157,8 | 79,4 | 115,2 | 77,5 | 100,0 | Pommes de terre hâtives | 12A1 |
| 12B | Sugar beet | | | 100,0 | | | | | 88,1 | 114,7 | 83,0 | 89,1 | Autres pommes de terre | 12A2 |
| 12C | Others | 89,3 | | 100,0 | | | | 125,5 | 114,7 | 115,3 | 127,0 | 127,0 | Betteraves sucrières | 12B |
| 120 | Oulers | 80,4 | 94,1 | 100,0 | 100,6 | 111,0 | 157,6 | | 106,2 | | | | Autres | 12C |
| 13 | Fruit | | | | | | | | | | | | | .20 |
| 13A | Fresh truit | 117,1 | 102,9 | 100,0 | 144,4 | 190,8 | 168,0 | 180,7 | 161,0 | 154,0 | 146,1 | 166,1 | Fruits | 13 |
| 13A1 | | 117,1 | 102,9 | 100,0 | 144,4 | 190,8 | 168,0 | 180,7 | 161,0 | 154,0 | 146,1 | 166,1 | Fruits frais | 13A |
| 13A2 | Dessert apples | 134,6 | 78,4 | 100,0 | 153,9 | 262,5 | 178,6 | | 165,5 | | | | Pommes de table | 13A1 |
| 13A3 | Dessert pears | 98,4 | 96,5 | | 121,3 | | 150,7 | | 148,8 | | | 157,0 | Poires de table | 13A2 |
| 13A4 | Cherries | 130,1 | 123,6 | 100,0 | 166,9 | 106,3 | 135,9 | 76.6 | 96.7 | 74,6 | 71.1 | 96,7 | Cerlses | 13A3 |
| 13A4 13A5 | Plums | 82,9 | 80,4 | 100,0 | 93,0 | 62,6 | 82,8 | 84.4 | 92.5 | 79.1 | 82,5 | 81.5 | Prunes | 13A4 |
| 13A6 | Strawberries | 103,3 | 136,6 | 100,0 | 147,2 | 145,9 | 193,1 | 200,9 | | 144,6 | 163,3 | | Fraises | 13A5 |
| | Dessert grapes | 97,5 | 107,6 | 100,0 | 108,5 | 127,2 | 125.9 | | 124,5 | | | | Raisins de table | 13A6 |
| 13A7 | Citrus fruit | - | • | • | • | • | ٠. | | - | | ,. | ,. | Agrumes | |
| 13A7/ | ·gee | - | - | | | - | | | | | | _ | Oranges | 13A7 |
| 13A7E | | - | - | | - | | | | _ | _ | _ | | Mandarines | 13A7A |
| 13A70 | | - | - | - | | | | | _ | _ | _ | - | Citrons | 13A7B |
| 13A8 | Other fresh fruit | 131.3 | 130,9 | 100.0 | 168.1 | 123.7 | 1124 | 242,1 | 1147 | 142 R | 154,2 | 177 0 | Autres fruits frais | 13A7C |
| 13B | Nuts and dried fruit | | , . | | ,. | ,. | ,. | | 117,7 | 172,0 | 107,2 | 177,0 | | 13A8 |
| 13B1 | Nuts | | | | | _ | _ | _ | | • | • | • | Fruits secs | 13B |
| 1382 | Dried fruit | | | | _ | _ | _ | | • | • | • | - | Fruits à coque | 13B1 |
| | | | | | | - | - | | - | • | • | • | Fruits séchés | 13B2 |
| 14 | Fresh vegetables | 94,9 | 95.0 | 100.0 | 1116 | 106.3 | 129 R | 141,2 | 144 1 | 1120 | 133,1 | 1100 | I designate desta | |
| 14A | Lettuce | | 111.3 | 100.0 | 121 2 | 113.2 | 158 3 | 143,9 | 145 4 | 140.5 | | | Légumes frais | 14 |
| 14B | Cauliflowers | 82.7 | 95.2 | 100.0 | 102.8 | 101 6 | 150,0 | 138,1 | 155.7 | 140,5 | 180,4 | | Laitues | 14 <u>A</u> |
| 14C | Cabbages | 62,4 | 92 1 | 100,0 | 96,2 | 90.0 | 127.6 | 1477 | 100,7 | | 187,3 | | Choux-fleurs | 14B |
| 14D | Tomatoes | 86.3 | | | 101 5 | 100 0 | 127,0 | 147,7 128,0 | 1100,0 | | 148,7 | | Choux | 14C |
| 14E | Carrots | 48,4 | | 100,0 | 74,6 | 67.0 | | | | | 117,8 | 97,8 | Tomates | 14D |
| 14F | Spinach | 112,7 | | | | 67,8 | 92,9 | 86,9 | 79,6 | 65,3 | 76,6 | 81,5 | Carottes | 14E |
| 14G | Peas (green) | 107,2 | 89,8 | 100,0 | 100,0 | 100,1 | | 235,0 | | | 173,7 | | Épinards | 14F |
| 14H | Beans (green) | 82,1 | | | 102,5 | | | 121,6 | | | 134,2 | | Pois (verts) | 14G |
| 141 | Onions | | | 100,0 | 67,3 | 59,5 | | 109,0 | 99,9 | | 126,2 | 96,0 | Haricots (verts) | 14H |
| 14J | Cucumbers | 34,5 | | | 100,7 | 70,5 | 97,8 | | 76,9 | 79,7 | 80,5 | 78,2 | Oignons | 141 |
| 14K | Others | 86,8 | | 100,0 | 99,4 | 112,5 | 127,2 | 125,2 | 130,5 | 121,8 | 133,9 | 117,2 | Concombres | 14J |
| | | 107,8 | 101,7 | 100,0 | 118,6 | 112,3 | 129,4 | 146,8 | 160,1 | 113,8 | 128,4 | 125,2 | Autres | 14K |
| | | | | | | | | | | | | | | - |

| | 1980 = 100 | | | | | BELG | IQUE/E | BELGII | E | | | | 1980 = 100 TVA EXCLUE | |
|--|---|---|---|---|--|--|--|--|---|---|----------------------------------|--|---|--|
| | EXCLUDING VAT | 1978 | 1979 | 1980 | 1981 | 1982 | 1983 | 1984 | 1985 | 1986 | 1987 | 1988 | · · | |
| 15 15A 15B 15B1 15B2 | Wine must/Wine Wine must Wine Table wine Quality wine | • | • | • | • | • | • | | | • | | | Moût/vin Moût Vin Vin de table Vin de qualité | 15 15A 15B 15B1 15B2 |
| 16 | Olives and olive oil | • | • | • | • | • | - | - | • | - | - | - | Olives et huile d'olive | 16 |
| 17 | Seeds | 89,7 | 96,3 | 100,0 | 103,2 | 114,4 | 138,9 | 136,3 | 118,3 | 123,8 | 121,3 | 118,8 | Semences | 17 |
| 18 | Flowers, ornamental plants and tree- nursery products | 98,7 | | | | | | | | | 137,1 | | Fleurs, plantes ornementales et produits de pépinière | 18 |
| 19 19A 19B 19C | Other crop products Pulses Ollseeds Raw tobacco | 76,8 76,8 95,9 88,1 | 82,9 97,0 | 100,0 100,0 100,0 100,0 | 99,3 109,0 | 103,6 126,4 | 113,7 131,7 | 113,9 135,9 | 123,9 133,1 | 122,8 129,2 | 111,3 111,3 125,4 139,3 | 106,9 126,7 | Autres produits végétaux Légumes secs Graines oléagineuses Tabac brut Coton | 19 19A 19B 19C 19D |
| 19D 19E | Cotton Others | 75,7 | 81,2 | 100,0 | 97,6 | 100,7 | 110,0 | 110,0 | 121,1 | 120,6 | 108,9 | 104,1 | Autres | 19E |
| 20 | ANIMALS AND ANIMAL PRODUCTS | 96,3 | 97,9 | 100,0 | 110,5 | 125,6 | 129,2 | 132,2 | 134,2 | 125,5 | 119,3 | 120,0 | ANIMAUX ET PRODUITS ANIMAUX | 20 |
| 21 21A 21B 21C 21D 21E 21E1 21E2 21F | Animals (for slaughter and export) Calves Cattle excluding calves Pigs Sheep and lambs Poultry Chickens Other poultry Other animals | 96,5 106,9 97,1 96,2 99,4 89,5 89,5 89,5 80,4 | 98,9 107,8 99,3 98,5 94,2 95,7 95,7 95,7 | 100,0 100,0 100,0 100,0 100,0 100,0 100,0 | 115,3 110,5 112,0 125,0 104,7 104,7 | 131,4 127,5 133,2 141,8 109,6 109,6 | 137,4 130,5 127,8 146,2 120,1 120,1 | 129,5 125,3 134,6 138,9 131,1 131,1 | 136,9 128,0 137,6 146,8 128,6 128,6 128,6 | 141,3 115,5 125,1 170,3 120,3 120,3 120,3 | 108,5 108,5 | 140,9 115,3 106,9 145,9 103,7 103,7 | Animaux (boucherie et exportation) Veaux Bovins sans veaux Porcs Moutons et agneaux Volailies Poulets Autres volailies Autres animaux | 21 21A 21B 21C 21D 21E 21E1 21E2 21F |
| 22 22A 22B | Milk Cow's milk Other milk | 99,0 99,0 | 99,4 99,4 | | | 122,8 | | 137,2 | | | 141,5 141,5 | | Lait Lait de vache Autres laits | 22 22A 22B |
| 23 | Eggs | 82,1 | 79,2 | 100,0 | 115,6 | 90,2 | 107,5 | 128,9 | 116,2 | 91,3 | 112,7 | 83,2 | Œufs | 23 |
| 24 | Other animal products | 74,8 | 89,3 | 100,0 | 113,5 | 116,0 | 116,8 | 123,9 | 113,3 | 113,7 | 101,1 | 94,6 | Autres produits animaux | 24 |

| | 1980 = 100 | | | | | LU | CEMBO | OURG | | | | | 1980 == 100 | |
|--------------|--|-------|---|-------|--------|----------------|-------|-------|-------|-------|-------|-------|--|-------------|
| | EXCLUDING VAT | | | | | -0, | | | | | | | TVA EXCLUE | |
| | | 1978 | 1979 | 1980 | 1981 | 1982 | 1983 | 1984 | 1985 | 1986 | 1987 | 1988 | TVA EXOCOE | |
| | | | | | | | | | | | | | | |
| 0 | TOTAL | 95,3 | 97,3 | 100.0 | 107.8 | 124,2 | 135.3 | 133.5 | 138.2 | 138.7 | 139.6 | 142.2 | TOTAL | 0 |
| | | | | , . | ,. | · · , - | ,. | ,. | ,_ | ,. | ,. | ,_ | 701712 | v |
| (0) | TOTAL (excl. fruit and vegetables) | 95,1 | 97.4 | 100,0 | 107.7 | 125,2 | 135.7 | 133.9 | 138.2 | 138.5 | 138.4 | 141.2 | TOTAL (sans fruits et légumes) | (0) |
| | • | | | | , . | ,_ | ,. | ,. | , | ,. | , | , | TOTAL (outle trails of legalites) | (0) |
| 1 | CROP PRODUCTS | 95.0 | 96.5 | 100.0 | 110.3 | 106,9 | 131.0 | 111.9 | 112.9 | 1147 | 1196 | 118 1 | PRODUITS VÉGÉTAUX | 1 |
| | | | , - | ,. | ,. | ,. | ,. | ,0 | , . | ,. | , | ,. | THOUSING VEGETAGE | • |
| (1) | CROP PRODUCTS (excl. fruit and vegetables) | 94,0 | 96.7 | 100.0 | 109.8 | 110,5 | 133.4 | 110.4 | 107.4 | 107.7 | 105.2 | 104.8 | PRODUITS VÉGÉTAUX (sans fruits et légumes) | (1) |
| | • | • | | , . | ,. | ,. | , | ,. | ,. | ,. | ,_ | | The series of the series of the series | (1) |
| 11 | Cereals and rice | 96,5 | 97,8 | 100,0 | 108,1 | 124,7 | 139.0 | 128.1 | 121.4 | 120.7 | 115.0 | 110.3 | Céréales et riz | 11 |
| 11A | Soft wheat | 96,1 | 97.3 | 100.0 | | 122,4 | | | | | | | Blé tendre | 11A |
| 11B | Durum wheat | | | | | , | | ,. | ,. | ,. | | ,. | Blé dur | 11B |
| 11C | Feeding barley | 96,9 | 98.3 | 100.0 | 108.0 | 126,8 | 142 B | 132 4 | 125.6 | 124 R | 114 0 | 1121 | Orge fourragère | 11C |
| 11D | Malting barley | - | • | ,. | .00,0 | 0,0 | ,. | 102,7 | .20,0 | 124,0 | 114,0 | | Orge de brasserie | 11D |
| 11E | Oats | 96,8 | 98.4 | 100.0 | 108.3 | 124,1 | 140 6 | 138 3 | 124 1 | 123.2 | 125 / | 1144 | Avoine | 11E |
| 11F | Grain-maize | 00,0 | 00, | .00,0 | 100,0 | 127,1 | 140,0 | 100,0 | 127,1 | 120,2 | 120,4 | 117,7 | Maïs-grain | |
| 11G | Paddy rice | _ | _ | _ | _ | | | | _ | • | • | • | | 11F |
| 11H | Others | 97.0 | 08.3 | 100.0 | 1120 | 130,5 | 140 1 | 125 5 | 121 2 | 420.0 | 1170 | 1170 | Riz non décortiqué | 11G |
| | | 37,0 | 30,0 | 100,0 | 112,0 | 130,3 | 140,1 | 135,5 | 131,3 | 132,2 | 117,3 | 117,0 | Autres | 11 H |
| 12 | Root crops | 108,0 | 04.0 | 400 A | 1155 | 140.0 | 040.0 | 447.0 | 400 7 | 400.7 | 400 7 | 445.5 | Diseases | |
| 12A | Potatoes for consumption | | | 100,0 | 110,0 | 140,6 | 243,3 | 147,8 | 123,7 | 123,7 | 123,7 | 115,5 | Plantes sarciées | 12 |
| 12A1 | Early potatoes | 108,0 | 94,8 | 100,0 | 115,5 | 140,6 | 243,3 | 147,8 | 123,7 | 123,7 | 123,7 | 115,5 | Pommes de terre de consommation | 12A |
| 12A2 | Main-crop potatoes | 400.0 | - | 400.0 | | | | | - | | | | Pommes de terre hâtives | 12A1 |
| 12B | Sugar beet | 108,0 | 94,8 | 100,0 | 115,5 | 140,6 | 243,3 | 147,8 | 123,7 | 123,7 | 123,7 | 115,5 | Autres pommes de terre | 12A2 |
| 12C | Others | - | • | - | • | • | • | - | • | - | - | • | Betteraves sucrières | 12B |
| 120 | Others | , - | • | - | • | • | • | - | • | - | • | • | Autres | 12C |
| 13 | Fruit | | | | | | | | | | | | | |
| 13A | Fresh fruit | 105,9 | 93,4 | | | 107,6 | | | 197,6 | | | | Fruits | 13 |
| 13A1 | | 105,9 | | | | 107,6 | | | | 205,2 | | | Fruits frais | 13A |
| 13A2 | Dessert apples | 100,2 | 90,3 | 100,0 | 120,0 | 113,9 | 183,1 | 183,1 | 222,1 | 227,7 | 312,3 | 292,5 | Pommes de table | 13A1 |
| 13A2 13A3 | Dessert pears | - | - | • | - | - | - | • | • | - | - | - | Poires de table | 13A2 |
| | Cherries | - | - | - | • | - | - | - | • | - | • | • | Cerises | 13A3 |
| 13A4 | Plums | 121,9 | 102,1 | 100,0 | 100,2 | 90,1 | 117,2 | 105,4 | 128,7 | 142,0 | 147,3 | 169,7 | Prunes | 13A4 |
| 13A5 | Strawberries | • | - | - | - | • | • | - | - | • | • | • | Fraises | 13A5 |
| 13A6 | Dessert grapes | - | - | - | • | • | - | - | • | - | - | • | Raisins de table | 13A6 |
| 13A7 | Citrus fruit | • | - | - | - | - | - | - | - | - | - | - | Agrumes | 13A7 |
| 13A7A | | • | - | • | • | • | - | - | - | - | - | - | Oranges | 13A7A |
| 13A7B | | - | - | - | - | - | - | - | - | • | - | • | Mandarines | 13A7B |
| 13A7C | | - | - | - | • | | - | - | - | - | | - | Citrons | 13A7C |
| 13A8 | Other fresh fruit | - | - | - | | - | • | - | - | | - | - | Autres fruits frais | 13A8 |
| 13B | Nuts and dried fruit | - | • | • | | - | - | • | - | | | | Fruits secs | 13B |
| 13B1 | Nuts | • | - | • | | | - | - | - | - | | | Fruits à coque | 13B1 |
| 13B2 | Dried fruit | - | | | | - | - | - | | | | | Fruits séchés | 1382 |
| | | | | | | | | | | | | | | IODE |
| 14 | Fresh vegetables | 93,0 | 97.6 | 100,0 | 110.0 | 75,5 | 75,5 | 73,2 | 72,9 | 81,3 | 89.0 | 86.1 | Légumes frais | 14 |
| 14A | Lettuce | 104,6 | | 100,0 | | | | | 213,1 | | | 215,9 | Laitues | 14A |
| 14B | Cauliflowers | • | ,. | ,. | • | ,. | ,. | ,. | ,. | .00,0 | , | _,,,, | Choux-fleurs | 14B |
| 14C | Cabbages | | | | | | | _ | _ | _ | _ | _ | Choux | 14C |
| 14D | Tomatoes | 92,9 | 50.0 | 100.0 | 1100 | 110,0 | 110,0 | 1100 | 142,9 | 135,7 | 135.7 | 132.1 | Tomates | 14C 14D |
| 14E | Carrots | 90.2 | 97.8 | | 110.0 | 58.0 | 58.0 | 55,1 | 36.2 | 50.7 | 55.1 | 52.9 | Carottes | 14D 14E |
| 14F | Spinach | - | 0,,0 | .00,0 | . 10,0 | 50,0 | JU,U | ω, i | 30,2 | 50,7 | 33,1 | 32,8 | Épinards | 14E 14F |
| 14G | Peas (green) | - | _ | - | - | - | • | • | • | • | • | • | | |
| 14H | Beans (green) | - | - | - | • | - | • | • | • | • | - | • | Pois (verts) | 14G |
| 141 | Onlons | - | • | • | • | • | • | - | • | - | • | • | Haricots (verts) | 14H |
| 14J | Cucumbers | • | • | • | • | • | - | • | • | - | • | - | Oignons | 141 |
| 14K | Others | • | • | • | • | - | • | - | • | • | - | • - | Concombres | 14J |
| - ••• | | - | • | • | • | • | - | • | • | - | • | • | Autres | 14K |
| | | | | | | | | | | | | | | |

| | 1980 = 100 EXCLUDING VAT | | | | | LUX | EMBO | URG | | | | | 1980 = 100 TVA EXCLUE | |
|---------------------|--------------------------------------|----------------|---------------|-------|----------------|--------------|--------------|----------------|--------------|----------------|--------------|----------------|--|------------------|
| | EXCLUDING VAI | 1978 | 1979 | 1980 | 1981 | 1982 | 1983 | 1984 | 1985 | 1986 | 1987 | 1988 | | |
| 15 15A | Wine must/Wine Wine must | 85,1 85,1 | 96,2 96,2 | | 109,4 109,4 | 81,5 81,5 | 80,2 80,2 | 74,3 74,3 | 84,4 84,4 | 86,2 86,2 | 86,3 86,3 | 94,0 94,0 | Moût/vin Moût Vin | 15 15A 15B |
| 15B 15B1 15B2 | Wine Table wine Quality wine | : | : | • | • | • | • | : | : | • | : | - | Vin de table Vin de qualité | 15B1 15B2 |
| 16 | Olives and olive oil | - | - | - | - | - | • | - | • | • | • | • | Olives et huile d'olive | 16 |
| 17 | Seeds | • | - | - | - | - | - | • | • | - | - | - | Semences | 17 |
| 18 | Flowers, ornamental plants and tree | | • | - | • | • | - | • | • | - | • | • | Fleurs, plantes omementales et produits de pépinière | 18 |
| 19 | nursery products Other crop products | | - | | - | - | - | - | - | - | • | • | Autres produits végétaux Légumes secs | 19 19A |
| 19A 19B | Pulses Oliseeds | • | - | • | - | | • | • | - | : | - | • | Graines oléagineuses | 19B 19C |
| 19C 19D | Raw tobacco Cotton | • | • | : | • | - | - | : | : | • | - | - | Tabac brut Coton | 19D 19E |
| 19E | Others | • | - | • | • | - | - | - | • | - | • | • | Autres | |
| 20 | ANIMALS AND ANIMAL PRODUCTS | 95,3 | 97,5 | 100,0 | 107,4 | 127,3 | 136,1 | 137,3 | 142,7 | 142,9 | 143,1 | 146,4 | ANIMAUX ET PRODUITS ANIMAUX | 20 |
| 21 | Animals (for slaughter and export) | 98,8 | 97,3 107.2 | | 110,9 | | | 136,5 124,6 | | 132,5 148,0 | | 126,7 182,2 | Animaux (boucherie et exportation) Veaux | 21 21A |
| 21A | Calves Cattle excluding calves | 108,2 100,1 | 98.7 | 100,0 | 110.9 | 135.6 | 141,9 | 140,0 | | | | 133,6 | Bovins sans veaux | 21B |
| 21B 21C | Pigs | 93.7 | 91,4 | | 110,6 | 135,8 | 126,9 | 128,8 | 134,5 | 123,1 | 105,3 | 97,8 | Porcs | 21C 21D |
| 21D | Sheep and lambs | | • | - | - | | • | | | | 405.0 | 400.7 | Moutons et agneaux Voiailles | 21E |
| 21E | Poultry | 98,8 | 97,3 | 100,0 | 110,9 | 135,7 | 138,2 | 136,5 | 138,6 | 132,5 | 125,8 | 126,7 | Poulets | 21E1 |
| 21E1 | Chickens | : | : | : | : | : | : | • | : | • | : | : | Autres voiailles | 21 E 2 |
| 21E2 | | • | - | • | : | | - | | - | | - | • | Autres animaux | 21F |
| 21F | Other animais | - | _ | _ | | | | | | | | | | |
| 22 | Milk | 92,5 | 98,2 | 100,0 | 103,4 | 120,5 | 134,6 | 137,7 | 147,1 | 153,9 | 159,9 | 166,3 | Lait | 22 22A |
| 22A | Cow's milk | 92,5 | 98,2 | 100,0 | 103,4 | 120,5 | 134,6 | 137,7 | 147,1 | 153,9 | 159,9 | 166,3 | Lait de vache Autres laits | 22B |
| 22B | Other milk | • | - | - | • | • | - | • | • | • | • | - | Autres Rits | |
| 23 | Eggs | 88,1 | 86,0 | 100,0 | 123,0 | 110,2 | 127,7 | 142,6 | 126,4 | 113,2 | 121,3 | 108,9 | Œufs | 23 |
| 24 | Other animal products | - | | | - | - | - | - | . . | | • | • | Autres produits animaux | 24 |

| | 1980 = 100 | | | | | LINUT | בס צו | NODO | | | | | | |
|---------------|--|---------------|-------|-------|-------|----------------|-------|-------|-------|-------|-------|-------|--|----------------|
| | EXCLUDING VAT | | | | | ONT | CU_NI | NGDO | м | | | | 1980 = 100 TVA EXCLUE | |
| | | 1978 | 1979 | 1980 | 1981 | 1982 | 1983 | 1984 | 1985 | 1986 | 1987 | 1988 | TVA EXCLUE | |
| 0 | TOTAL | . 00 4 | 04.0 | 400.0 | 4400 | | | | | | | | | |
| | | 86,1 | 94,9 | 100,0 | 110,9 | 119,6 | 125,8 | 126,0 | 124,0 | 125,6 | 127,8 | 128,5 | TOTAL | 0 |
| (0) | TOTAL (excl. fruit and vegetables) | 86,0 | 94,4 | 100,0 | 110,6 | 119.8 | 125.1 | 125.4 | 122,4 | 124.8 | 126.3 | 127,3 | TOTAL (sans fruits et légumes) | (0) |
| 1 | CROP PRODUCTS | | | | | | | | | | - | • | TOTAL (saits truits et leguilles) | (0) |
| • | OHOP PHODUCIS | 86,8 | 100,4 | 100,0 | 112,3 | 121,1 | 137,1 | 132,1 | 121,3 | 127,1 | 131,1 | 123,0 | PRODUITS VÉGÉTAUX | 1 |
| (1) | CROP PRODUCTS (excl. fruit and vegetables) | 86.7 | 100.2 | 100.0 | 111 9 | 122 0 | 137 7 | 121 B | 115.0 | 124 6 | 100 7 | 117,3 | DDODUTO VÉGÉTALIV (4 14 | |
| 11 | • | | ,_ | 100,0 | ,0 | 122,0 | 107,7 | 101,0 | 115,0 | 124,0 | 120,7 | 117,3 | PRODUITS VÉGÉTAUX (sans fruits et légumes) | (1) |
| 11A | Cereals and rice Soft wheat | 88,2 | 97,9 | 100,0 | 110,2 | 118,8 | 131,6 | 121,6 | 115,8 | 116,7 | 117,1 | 113,2 | Céréales et riz | 11 |
| 11B | Durum wheat | 88,1 | 97,3 | 100,0 | 110,0 | 115,5 | 128,2 | 116,8 | 113,8 | 112,7 | 112,4 | 107,7 | Blé tendre | 11A |
| 11C | Feeding barley | 83,9 | 98.0 | 100 0 | 407.0 | 440 6 | 407.0 | | | | | • | Blé dur | 118 |
| 11D | Malting barley | 92.7 | • - | 100,0 | 107,8 | 110,5 | 127,8 | 121,7 | 115,7 | 116,0 | 110,4 | 109,1 | Orge fourragère | 11C |
| 11E | Oats | 76.1 | | | 100,0 | 128,5 | 142,8 | 131,5 | 121,1 | 126,6 | 132,1 | 128,5 | Orge de brasserie | 11D |
| 11F | Grain-maize | ,0,1 | 32,0 | 100,0 | 100,7 | 104,5 | 117,0 | 127,4 | 102,8 | 106,8 | 118,5 | 108,4 | Avoine | 11E |
| 11 G | Paddy rice | | | _ | _ | • | • | • | • | • | • | • | Maïs-grain | 11F |
| 11H | Others | | | - | | | • | • | : | • | • | • | Riz non décortiqué | 11G |
| | _ | | | | | _ | _ | - | · | • | • | • | Autres | 11 H |
| 12 | Root crops | 81.6 | 114.2 | 100.0 | 122.9 | 139.9 | 170.6 | 166.2 | 105,8 | 148 R | 154.7 | 193.9 | Plantes sarciées | |
| 12A | Potatoes for consumption | 77,9 | 124,6 | 100,0 | 135.6 | 156.9 | 208.9 | 200.7 | 100,9 | 174.2 | 182 1 | 134 4 | Pommes de terre de consommation | 12 |
| 12A1 | Early potatoes | 85,5 | | 100,0 | 180,7 | 139.4 | 166.0 | 236.3 | 108.8 | 183.7 | 181.4 | 155.6 | Pommes de terre de consommation | 12A |
| 12A2 12B | Main-crop potatoes | 77,1 | 123,5 | 100,0 | 130,7 | 158.8 | 213.6 | 196.8 | 100.0 | 173.2 | 182.2 | 132.1 | Autres pommes de terre | 12A1 12A2 |
| 12C | Sugar beet Others | 86,8 | 99,5 | 100,0 | 104,9 | 115,9 | 116,4 | 117,3 | 112,8 | 112,9 | 115.9 | 107.4 | Betteraves sucrières | 12B |
| 120 | others | • | - | - | - | • | • | • | • | | | ,. | Autres | 12C |
| 13 | Fruit | | | | | | | | | | | | | 120 |
| 13A | Fresh fruit | 109,8 | 97,5 | 100,0 | 126,0 | 133,1 | 142,3 | 143,9 | 152,4 | 152,0 | 148,0 | 170,9 | Fruits | 13 |
| 13A1 | Dessert apples | 109,8 | 97,5 | 100,0 | 126,0 | 133,1 | 142,3 | 143,9 | 152,4 | 152,0 | 148,0 | 170,9 | Fruits frais | 13A |
| 13A2 | Dessert pears | 98,2 123,5 | | | | 138,2 | | | 156,3 | 155,0 | 138,7 | 163,3 | Pommes de table | 13A1 |
| 13A3 | Cherries | 115,5 | | | | 143,1 | | | 143,0 | 147,0 | 134,3 | 132,7 | Poires de table | 13A2 |
| 13A4 | Plums | 92,5 | 90.3 | | 166.6 | 105,7 | | | 96,2 | | | | Cerises | 13A3 |
| 13A5 | Strawberries | 124.9 | | 100,0 | 112 0 | 110,2 140,1 | | | 171,8 | | | | Prunes | 13 A 4 |
| 13A6 | Dessert grapes | ,0 | ,. | 100,0 | 112,5 | 140,1 | 109,0 | 148,4 | 100,0 | 173,9 | 176,3 | 1/3,4 | Fraises | 13A5 |
| 13A7 | Citrus fruit | | | | | | _ | | - | • | • | • | Raisins de table | 13A6 |
| 13A7A | g | | | | | | • | _ | _ | - | • | • | Agrumes | 13A7 |
| 13A7B | | - | | - | | - | | | - | - | _ | - | Oranges Mandarines | 13A7A |
| 13A7C 13A8 | | • | | - | - | - | | | | | | | Citrons | 13A7B 13A7C |
| 13A8 13B | Other fresh fruit | 107,9 | 103,0 | 100,0 | 122,2 | 127,7 | 134,4 | 143,1 | 150.7 | 139,8 | 146.6 | 190.4 | Autres fruits frais | 13A/C 13A8 |
| 13B1 | Nuts and dried fruit | - | • | • | • | • | • | • | • | • | • | | Fruits secs | 13B |
| 13B1 | Nuts . | • | • | - | - | - | - | • | - | - | | - | Fruits à coque | 13B1 |
| 1302 | Dried fruit | • | - | • | - | - | • | - | • | - | - | | Fruits séchés | 13B2 |
| 14 | Fresh vegetables | | | | | | | | | | | | | 1002 |
| 14A | Lettuce | | 101,9 | 100,0 | 110,1 | 113,4 | 132,6 | 130,6 | 141,0 | 130,5 | 146,5 | 134,7 | Légumes frais | 14 |
| 14B | Cauliflowers | | 119,5 | 100,0 | 113,1 | 109,9 | 144,8 | 132,9 | 144,1 | 145,8 | 178,2 | 165,1 | Laitues | 14A |
| 14C | Cabbages | 58,5 | 96,3 | 100,0 | 118,4 | 116,4 | 130,2 | 123,9 | 150,7 | | | 129,0 | Choux-fieurs | 14B |
| 14D | Tomatoes | 90,1 91.1 | 147,6 | 100,0 | 121,2 | 159,6 | | | 189,0 | | | 169,7 | Choux | 14C |
| 14E | Carrots | 61,4 | | | 91,1 | 53,/ | 103,8 | 106,4 | 9/,1 | 115,4 | 127,3 | 98,3 | Tomates | 14D |
| 14F | Spinach | - | 31,0 | 100,0 | 104,/ | 117,4 | 143,3 | 139,9 | 160,3 | 133,/ | 166,3 | 156,1 | Carottes | 14E |
| 14G | Peas (green) | 76.1 | 88.8 | 100.0 | 104 A | 115.8 | 123 7 | 131 2 | 136,0 | 125.0 | 124 4 | 146 2 | Épinards | 14F |
| 14H | Beans (green) | 66.7 | 80.8 | 100.0 | 106.1 | 111 6 | 143.5 | 126.6 | 142,3 | 1477 | 169 1 | 140,3 | Pols (verts) | 14G |
| 141 | Onlons | • | 107.8 | 100,0 | 108.3 | 108.2 | 134.4 | 148 0 | 131,7 | 127 4 | 152 0 | 131 0 | Haricots (verts) Olgnons | 14H |
| 14J | Cucumbers | 75,1 | | 100,0 | | 97.6 | 112.7 | 114.4 | 114,8 | 122 4 | 126 1 | 124.3 | Concombres | 141 |
| 14K | Others | 86,0 | | | | 113.0 | 128.4 | 128.0 | 141,8 | 123.6 | 133.4 | 121.5 | Autres | 14J 14K |
| | | | | | • | • | | | , - | ,- | 1 . | | | 141/ |

| | 1980 = 100 EXCHADING MAT | | | | | UNITE | D KIN | IGDON | Л | | | | 1980 = 100 TVA EXCLUE | |
|--|---|--|------------------------------|---|---|---|---|---|---|---|---|---|--|--|
| | EXCLUDING VAT | 1978 | 1979 | 1980 | 1981 | 1982 | 1983 | 1984 | 1985 | 1986 | 1987 | 1988 | TVA EXOLUE | |
| 15 15A 15B 15B1 15B2 | Wine must/Wine Wine must Wine Table wine Quality wine | - | • | - - - | • | • | | : | | • | - - - | | Moût/vin Moût Vin Vin de table Vin de qualité | 15 15A 15B 15B1 15B2 |
| 16 | Olives and olive oil | • | - | - | - | | • | - | • | • | - | - | Olives et hulle d'olive | 16 |
| 17 | Seeds | 87,8 | 94,6 | 100,0 | 101,0 | 109,1 | 109,3 | 124,8 | 92,2 | 99,6 | 112,7 | 107,1 | Semences | 17 |
| 18 19 19A 19B 19C 19D 19E | Flowers, omamental plants and tree- nursery products Other crop products Pulses Oliseeds Raw tobacco Cotton Others | 95,5 78,3 80,0 81,9 - 65,4 | 95,0 89,1 99,3 90,1 | 100,0 100,0 100,0 | 110,1 100,5 110,8 | 117,5 108,0 119,2 | 133,6 130,6 131,5 | 131,5 131,8 124,6 | 125,0 | 123,8 135,4 126,3 | 108,6 135,6 99,0 | 110,3 126,7 101,3 | Fleurs, plantes omementales et produits de pépinière Autres produits végétaux Légumes secs Graines oléagineuses Tabac brut Coton Autres | 18 19 19A 19B 19C 19D 19E |
| 20 | ANIMALS AND ANIMAL PRODUCTS | 85,7 | 92,1 | 100,0 | 110,1 | 118,9 | 120,1 | 123,0 | 125,4 | 124,9 | 126,1 | 131,3 | ANIMAUX ET PRODUITS ANIMAUX | 20 |
| 21 21A 21B 21C 21D 21E 21E1 21E2 21F | Animals (for slaughter and export) Calves Cattle excluding calves Pigs Sheep and lambs Poultry Chickens Other poultry Other animals | 88,5 - 85,1 91,7 88,7 93,2 88,2 108,1 | 95,5 97,9 95,8 | 100,0 100,0 100,0 100,0 100,0 | 112,3 108,1 120,5 102,6 103,1 | 123,5 112,0 131,8 112,2 111,1 | 127,5 106,2 139,4 115,7 114,6 | 126,0 124,1 137,9 118,0 118,6 | 125,4 126,8 118,4 140,8 119,8 116,0 131,1 | 124,9 113,5 144,3 117,5 115,6 | 127,9 111,8 148,1 112,1 114,8 | 145,0 104,5 146,2 112,7 110,3 | Animaux (boucherie et exportation) Veaux Bovins sans veaux Porcs Moutons et agneaux Volailles Poulets Autres volailles Autres animaux | 21 21A 21B 21C 21D 21E 21E1 21E2 21F |
| 22 22A 22B | Milk Cow's milk Other milk | 82,5 82,5 | 88,3 88,3 | | 110,2 110,2 | | | | 130,8 130,8 | | | | Lait Lait de vache Autres laits | 22 22A 22B |
| 23 | Eggs | 78,6 | 88,1 | 100,0 | 106,3 | 107,8 | 96,3 | 111,1 | 104,3 | 92,9 | 97,0 | 87,6 | Œufs | 23 |
| 24 | Other animal products | 103,9 | 108,2 | 100,0 | 99,1 | 98,8 | 99,7 | 104,2 | 112,4 | 109,3 | 109,0 | 108,5 | Autres produits animaux | 24 |

| | 1980 = 100 EXCLUDING VAT | | | | | 1 | RELA | ND | | | | | 1980 = 100 | |
|-------------|--|------|-------|-------|--------|---|-------|--------|-------|------------------|-------|-------|--|--------------|
| | Excessive 4A) | 1978 | 1979 | 1980 | 1981 | 1982 | 1083 | _ 1084 | 1985 | 198 8 | 1987 | 1988 | TVA EXCLUE | |
| | | | | | | | | 1001 | .000 | 1000 | 1507 | 1300 | | |
| 0 | TOTAL | 96,7 | 102,1 | 100,0 | 117,7 | 127,6 | 135,4 | 139,4 | 135,6 | 135,2 | 140,8 | 154,5 | TOTAL | 0 |
| (0) | TOTAL (excl. fruit and vegetables) | 97,2 | 102,5 | 100,0 | 117,6 | 128,2 | 135,6 | 139,6 | 135,9 | 135,5 | 141,4 | 155,3 | TOTAL (sans fruits et légumes) | (0) |
| 1 | CROP PRODUCTS | 84,7 | 103,9 | 100,0 | 113,7 | 121,3 | 133,1 | 138,3 | 116,4 | 130,5 | 127,2 | 120,5 | PRODUITS VÉGÉTAUX | 1 |
| (1) | CROP PRODUCTS (excl. fruit and vegetables) | 86,7 | 107,7 | 100,0 | 112,1 | 125,2 | 134,5 | 140,2 | 114,3 | 132,2 | 128,9 | 119,9 | PRODUITS VÉGÉTAUX (sans fruits et légumes) | (1) |
| 11 - | Cereals and rice | 97.6 | 101.4 | 100.0 | 107 2 | 113 9 | 137.3 | 124.0 | 1148 | 1170 | 118 1 | 124,2 | Céréales et riz | 11 |
| 11A | Soft wheat | • | ,. | 100.0 | 111.6 | 117.7 | 125.2 | 117.9 | 112.5 | 115.2 | 121,6 | 124,2 | Blé tendre | 11A |
| 11B | Durum wheat | | | ,. | | • | ,. | , | | 110,2 | 121,0 | 124,7 | Blé dur | 11B |
| 11C | Feeding barley | | - | 100,0 | 106.2 | 113.3 | 139.9 | 124 9 | 115.6 | 1178 | 1174 | 124.2 | Orge fourragère | 11C |
| 11D | Malting barley | - | | 100.0 | 106.6 | 113,2 | 140.1 | | | | 118,5 | | Orge de brasserie | 11D |
| 11E | Oats | | - | 100,0 | | | | | 110 1 | | 109,7 | | Avoine | 11E |
| 11F | Grain-maize | - | | ,. | ,5 | .00,5 | ,_ | .00,0 | ,. | 00,0 | 100,7 | 114,0 | Maïs-grain | 11F |
| 11 G | Paddy rice | | - | | | | | _ | - | - | _ | _ | Riz non décortiqué | 11G |
| 11H | Others | - | | | | | | - | - | - | _ | _ | Autres | 11H |
| | | | | | | | | - | - | - | _ | • | Addes | 1111 |
| 12 | Root crops | 65.6 | 120.0 | 100,0 | 121 8 | 145 6 | 130.5 | 169.2 | 1135 | 160 1 | 148 1 | 1106 | Plantes sarciées | 12 |
| 12A | Potatoes for consumption | ,- | 142.1 | 100,0 | 134 2 | 174.5 | 134 A | 216 1 | 100.5 | 189.3 | 163,3 | | Pommes de terre de consommation | 12A |
| 12A1 | Early potatoes | .0,0 | | .00,0 | 10-1,2 | 1,74,0 | 104,0 | 210,1 | 100,5 | 103,5 | 100,0 | 32,4 | Pommes de terre hâtives | 12A 12A1 |
| 12A2 | Main-crop potatoes | 40.5 | 142.1 | 100,0 | 134.2 | 174.5 | 134 8 | 216 1 | 100 5 | 180 3 | 163.3 | 92,4 | Autres pommes de terre | 12A1 12A2 |
| 12B | Sugar beet | 92,6 | | | | 114,5 | | 118,7 | | | 131,8 | | Betteraves sucrières | |
| 12C | Others | 02,0 | 00,0 | .00,0 | 100,0 | 114,5 | 120,0 | 110,7 | 127,4 | 120,7 | 101,0 | 100,1 | Autres | 12B 12C |
| | | | | | _ | _ | _ | - | • | _ | | _ | Addes | 120 |
| 13 | Fruit | - | | | | | | _ | _ | _ | _ | _ | Fruits | 13 |
| 13A | Fresh fruit | | | | _ | _ | - | - | _ | | | _ | Fruits frais | 13A |
| 13A1 | Dessert apples | | | | _ | _ | _ | _ | _ | _ | _ | | Pommes de table | 13A1 |
| 13A2 | Dessert pears | | - | | _ | | - | _ | _ | _ | | _ | Poires de table | 13A2 |
| 13A3 | Cherries | - | | _ | | _ | _ | _ | _ | | | | Cerises | 13A3 |
| 13A4 | Plums | _ | | | | | - | | - | _ | _ | | Prunes | 13A4 |
| 13A5 | Strawberries | _ | | | | _ | _ | _ | _ | | _ | _ | Fraises | 13A5 |
| 13A6 | Dessert grapes | | _ | | _ | | | | | _ | _ | _ | Raisins de table | 13A6 |
| 13A7 | Citrus fruit | - | | | | | | _ | | | _ | _ | Agrumes | 13A7 |
| 13A7A | Oranges | | - | | _ | | - | | | _ | _ | _ | Oranges | 13A7A |
| 13A7B | Mandarins | | _ | | | | _ | _ | _ | _ | _ | _ | Mandarines | 13A7B |
| 13A7C | Lemons | - | | | _ | _ | _ | _ | | _ | _ | _ | Citrons | 13A7C |
| 13A8 | Other fresh fruit | _ | | _ | _ | _ | _ | _ | _ | _ | _ | | Autres fruits frais | 13A8 |
| 13B | Nuts and dried fruit | - | | | _ | | _ | _ | - | _ | - | _ | Fruits secs | 13B |
| 13B1 | Nuts | - | | - | | _ | _ | _ | _ | | _ | _ | Fruits à coque | 13B1 |
| 13B2 | Dried fruit | - | | | | | _ | - | _ | _ | _ | - | Fruits séchés | 13B2 |
| | | | | | | | | | | | - | _ | Truits sectios | IODZ |
| 14 | Fresh vegetables | 75,3 | 86.2 | 100,0 | 121.0 | 103.1 | 126.9 | 129.5 | 126 2 | 122 8 | 1104 | 123.3 | Légumes frais | 14 |
| 14A | Lettuce | | | 100,0 | | | | | | | | | Laitues | 14A |
| 14B | Cauliflowers | - | - | 100,0 | | | | 129,6 | | | | | Choux-fleurs | 14B |
| 14C | Cabbages | - | | 100,0 | | | | 178,0 | | | | | Choux | 14C |
| 14D | Tomatoes | | | 100.0 | | | | | | | 131,3 | | Tomates | 14C 14D |
| 14E | Carrots | | | 100,0 | | 74,4 | 96,3 | | 127,5 | 109.2 | 92.6 | 106.1 | Carottes | 14E |
| 14F | Spinach | | | | 0,: | ,- | 00,0 | 102,1 | 121,3 | 103,2 | 02,U | 100,1 | Épinards | 14E 14F |
| 14G | Peas (green) | _ | | - | - | _ | - | - | - | - | • | • | Pois (verts) | |
| 14H | Beans (green) | _ | | _ | _ | - | • | - | • | • | • | • | | 14G |
| 141 | Onions | - | - | 100,0 | 113.7 | 100 2 | 132 1 | 164,2 | 120 6 | 105 2 | 125.0 | 150 0 | Haricots (verts) | 14H |
| 14J | Cucumbers | - | • | 100,0 | 110,7 | 103,2 | 132,1 | 104,2 | 130,0 | 105,2 | 125,9 | 158,0 | Olgnons | 141 |
| 14K | Others | • | • | 100,0 | 122 2 | 09.2 | 105 7 | 122 + | 1107 | 104.0 | 102,4 | 115 5 | Concombres | 14J |
| | | | - | 100,0 | 123,3 | 50 ,2 | 120,1 | 133,1 | 119,7 | 124,3 | 102,4 | 113,5 | Autres | 14K |

| | 1980 = 100 EXCUSPINO MAT | | | | | 11 | RELAN | ID | | | | | 1980 = 100 TVA EXCLUE | |
|--|--|---|-------------------------------|---|---|--|---|---|---|---|---|---|---|--|
| | EXCLUDING VAT | 1978 | 1979 | 1980 | 1981 | 1982 | 1983 | 1984 | 1985 | 1986 | 1987 | 1988 | TVA EXOLOR | |
| 15 15A 15B 15B1 15B2 | Wine must/Wine Wine must Wine Table wine Quality wine | : | | • | • | | • | | • | • | • • • | · • · • | Moût/vin Moût Vin Vin de table Vin de qualité | 15 15A 15B 15B1 15B2 |
| 16 | Olives and olive oil | - | • | - | • | - | - | • | - | • | • | • | Olives et huile d'olive | 16 |
| 17 | Seeds | 97,4 | 101,4 | 100,0 | 105,5 | 122,0 | 128,9 | 137,0 | 114,3 | 125,4 | 127,7 | 130,5 | Semences | 17 |
| 18 19 19A 19B 19C 19D 19E | Flowers, ornamental plants and tree- nursery products Other crop products Pulses Oilseeds Raw tobacco Cotton Others | | | • | | | | | | | | | Fleurs, plantes ornementales et produits de pépinière Autres produits végétaux Légumes secs Graines oléagineuses Tabac brut Coton Autres | 19 19A 19B 19C 19D 19E |
| 20 | ANIMALS AND ANIMAL PRODUCTS | 98,6 | 101,8 | 100,0 | 118,4 | 128,6 | 135,8 | 139,6 | 138,8 | 135,9 | 143,0 | 160,1 | ANIMAUX ET PRODUITS ANIMAUX | 20 |
| 21 21A 21B 21C 21D 21E 21E1 21E2 21F | Animals (for slaughter and export) Calves Cattle excluding calves Pigs Sheep and lambs Poultry Chickens Other poultry Other animals | 99,9 100,8 99,1 97,3 92,3 91,6 93,7 | 97,7 110,8 97,5 98,0 | 100,0 100,0 100,0 100,0 100,0 | 122,7 115,7 120,5 112,0 111,5 | 131,3 - 134,3 124,1 122,8 117,8 117,6 118,3 | 141,5 122,8 129,0 117,0 119,8 | 146,7 126,9 127,2 124,0 126,8 | 143,1 124,3 123,7 119,7 121,1 | 137,3 110,8 124,8 118,8 126,8 | 147,3 108,2 130,7 119,3 125,2 | 170,0 110,8 133,3 117,1 123,3 | Animaux (boucherie et exportation) Veaux Bovins sans veaux Porcs Moutons et agneaux Volailles Poulets Autres volailles Autres animaux | 21 21A 21B 21C 21D 21E 21E1 21E2 21F |
| 22 22A 22B | Milk Cow's milk Other milk | | 100,7 100,7 | | | | | | | | | | Lait Lait de vache Autres laits | 22 22A 22B |
| 23 | Eggs | 70,6 | 90,2 | 100,0 | 123,0 | 118,9 | 119,9 | 137,6 | 123,4 | 103,1 | 114,7 | 107,9 | Œuts | 23 |
| 24 | Other animal products | 101,8 | 106,8 | 100,0 | 115,6 | 118,9 | 123,5 | 150,6 | 145,1 | 99,8 | 124,5 | 141,5 | Autres produits animaux | 24 |

| | 1980 = 100 EXCLUDING VAT | | | | | E | ANMA | NRK | | | - | · | 1980 = 100 TVA EXCLUE | |
|--------------|--|-------|-------------|-------|-------|-------|----------------|-------|-------|-------|-------|-------|--|----------------|
| | | 1978 | 1979 | 1980 | 1981 | 1982 | 1983 | 1984 | 1985 | 1986 | 1987 | 1988 | | |
| 0 | TOTAL | 89,0 | 90,4 | 100,0 | 112,1 | 125,1 | 131,1 | 135,1 | 132,4 | 126,9 | 123,9 | 126,5 | TOTAL | 0 |
| (0) | TOTAL (excl. fruit and vegetables) | 89,1 | 90,5 | 100,0 | 112,0 | 125,3 | 131,1 | 135,2 | 132,5 | 126,9 | 123,4 | 126,4 | TOTAL (sans fruits et légumes) | (0) |
| , 1 | CROP PRODUCTS | 83,8 | 90,3 | 100,0 | 109,6 | 119,0 | 134,1 | 125,2 | 123,6 | 122,1 | 125,1 | 119,6 | PRODUITS VÉGÉTAUX | 1 |
| (1) | CROP PRODUCTS (excl. fruit and vegetables) | 83,6 | 90,4 | 100,0 | 109,1 | 119,3 | 134,0 | 124,9 | 123,2 | 121,5 | 123,3 | 118,6 | PRODUITS VÉGÉTAUX (sans fruits et légumes) | (1) |
| 11 | Cereals and rice | 85,2 | 91.6 | 100.0 | 111.9 | 123.4 | 134,3 | 125.1 | 122 0 | 117.9 | 1187 | 1108 | Céréales et riz | 11 |
| 11A | Soft wheat | • | - | 100,0 | 109,6 | 120,8 | 132,4 | 117.8 | 120.7 | 119.7 | 117.5 | 108.5 | Blé tendre | 11A |
| 11B | Durum wheat | • | - | - | - | • | - | | | - | • | - | Blé dur | 11B |
| 11C 11D | Feeding barley | - | - | 100,0 | 112,6 | 124,4 | 135,0 | 126,8 | 122,8 | 117,6 | 118,8 | 111,4 | Orge fourragère | 11C |
| 11D | Malting barley | - | - | • | • | - | • | • | - | - | - | | Orge de brasserie | 11D |
| 11F | Oats Grain-maize | • | • | 100,0 | 105,7 | 117,2 | 129,1 | 123,9 | 110,4 | 111,1 | 135,3 | 112,8 | Avoine | 11E |
| 11G | Paddy rice | • | - | • | • | • | - | • | - | - | - | • | Maïs-grain | 11F |
| 11H | Others | • | - | - | | | | - | | · | • | | Riz non décortiqué | 11G |
| | Others | • | - | 100,0 | 110,9 | 117,2 | 130,9 | 120,5 | 118,2 | 122,2 | 109,1 | 105,6 | Autres | 11H |
| 12 | Root crops | 77,9 | 97 6 | 100,0 | 09.1 | 100.0 | 142 6 | 102.0 | 101 6 | 105.6 | 100.0 | 100.0 | Montes | |
| 12A | Potatoes for consumption | 60,6 | | 100,0 | | 60 E | 143,5 209,6 | | | 105,6 | | | Plantes sarciées | 12 |
| 12A1 | Early potatoes | - | 70,5 | 100,0 | 79,0 | 09,5 | 209,0 | 00,2 | 73,5 | 104,2 | 119,8 | 119,8 | Pommes de terre de consommation Pommes de terre hâtives | 12A |
| 12A2 | Main-crop potatoes | | | - | | | | | - | | | - | Autres pommes de terre | 12A1 12A2 |
| 12B | Sugar beet | 81,7 | 89.8 | 100.0 | 102.4 | 106.0 | 122,4 | 105.1 | 106.4 | 103.2 | 123.9 | 123.9 | Betteraves sucrières | 12A2 12B |
| 12C | Others | 89,0 | 96,3 | 100,0 | 107,8 | 122,9 | 140,4 | | | 121,6 | 122,7 | | Autres | 12G |
| 10 | P14 | | | | | - | • | | | - | • | • | | 120 |
| 13 13A | Fruit | 101,5 | 87,5 | 100,0 | 141,5 | 136,9 | 156,7 | 135,1 | 140,0 | 151,9 | 169,2 | 148,8 | Fruits | 13 |
| 13A1 | Fresh fruit Dessert apples | - | | | 141,5 | 136,9 | 156,7 | 135,1 | 140,0 | 151,9 | | | Fruits frais | 13A |
| 13A2 | Dessert pears | • | | 100,0 | 156,9 | 164,4 | 176,0 | 178,8 | 156,8 | 163,2 | 174,2 | 165,6 | Pommes de table | 13A1 |
| 13A3 | Cherries | - | | 100,0 | 82,8 | 118,6 | 136,4 | 107,6 | 129,8 | | | | Poires de table | 13A2 |
| 13A4 | Plums | - | | 100,0 | | | 203,5 | | | 142,4 | | | Cerises | 13A3 |
| 13A5 | Strawberries | - | - | 100,0 | 96,6 | 00.5 | 162,0 118,8 | 121,5 | 136,2 | | 183,6 | | Prunes | 13A4 |
| 13A6 | Dessert grapes | - | - | 100,0 | 90,0 | 33,3 | 110,0 | 102,7 | 134,0 | 145,3 | 172,8 | 128,8 | Fraises | 13A5 |
| 13A7 | Citrus fruit | | | • | | | - | - | • | - | • | • | Raisins de table Agrumes | 13A6 |
| 13A7A | | - | - | - | | | | | | - | _ | _ | Oranges | 13A7 13A7A |
| 13A7B | | - | - | | | | | • | | | | | Mandarines | 13A7A 13A7B |
| 13A7C | | • | - | | - | | | - | - | | | - | Citrons | 13A7C |
| 13A8 | Other fresh fruit | • | - | 100,0 | 135,4 | 117,4 | 117,9 | 100,8 | 108,8 | 120,3 | 151,5 | 115.4 | Autres fruits frais | 13A8 |
| 13B | Nuts and dried fruit | - | - | • | - | - | | • | • | | · • | ٠. | Fruits secs | 13B |
| 13B1 13B2 | Nuts Dried fruit | - | - | • | • | - | - | • | - | • | - | • | Fruits à coque | 13B1 |
| 1002 | Dried Hult | • | - | - | • | • | • | • | - | • | - | - | Fruits séchés | 13B2 |
| 14 | Fresh vegetables | 81,1 | 88.0 | 100.0 | 105.0 | 107.0 | 126,2 | 100 E | 104.4 | 101 5 | 400.0 | 404.5 | A favore and district | |
| 14A | Lettuce | 01,1 | 00,0 | 100,0 | 105,8 | 123.6 | 128,4 | 110,0 | 124,4 | 121,5 | 150,0 | 124,5 | Légumes frais | 14 |
| 14B | Cauliflowers | | | | | | 150,5 | 110,0 | 166.0 | 106.0 | 190,0 | 120,2 | Laitues Choux-fleurs | 14A |
| 14C | Cabbages | | | | | | 148,4 | | | | | | Choux | 14B |
| 14D | Tomatoes | - | | 100,0 | 93,2 | | 108,0 | 107.7 | 106.2 | 108.4 | 113.9 | 96,6 | Tomates | 14C 14D |
| 14E | Carrots | • | | | | 108,9 | 119,5 | 107.0 | 129.0 | 151.3 | 146.3 | 109.4 | Carottes | 14E |
| 14F | Spinach | - | - | • | • | - | - | - | | | | | Épinards | 14E 14F |
| 14G | Peas (green) | - | - | 100,0 | 108,1 | 111,1 | 146,0 | 135,4 | 144,4 | 151,5 | 176.8 | 151.5 | Pois (verts) | 14G |
| 14H 14l | Beans (green) | - | - | • | - | - | • | • | - | • | • | - | Haricots (verts) | 14H |
| 141 14J | Onions | • | | 100,0 | 88,2 | 85,8 | | 112,7 | | 83,8 | 93,7 | | Oignons | 141 |
| 140 14K | Cucumbers Others | - | • | 100,0 | 101,5 | 109,2 | 106,5 | 110,4 | 120,9 | 111,2 | 121,9 | 106,2 | Concombres | 14J |
| 1711 | ~ 11101 U | • | • | 100,0 | 108,8 | 115,9 | 138,6 | 132,6 | 140,4 | 136,7 | 153,8 | 142,9 | Autres | 14K |

| | 1980 = 100 | | | | | D | ANMA | RK | | | | | 1980 = 100 TVA EXCLUE | |
|--|--|---|--------------|---|---|---|---|---|---|---|---|---|--|--|
| | EXCLUDING VAT | 1978 | 1979 | 1980 | 1981 | 1982 | 1983 | 1984 | 1985 | 1986 | 1987 | 1988 | IVA EXCECE | |
| 15 15A 15B 15B1 15B2 | Wine must/Wine Wine must Wine Table wine Quality wine | • | • | • | • | | | | • • • | • | • • • | | Moût/vin Moût Vin Vin de table Vin de qualité | 15 15A 15B 15B1 15B2 |
| 16 | Olives and olive oil | - | • | - | - | - | • | - | - | • | • | • | Olives et hulle d'olive | 16 |
| 17 | Seeds | 75,6 | 94,6 | 100,0 | 93,4 | 115,4 | 102,8 | 102,7 | 117,1 | 122,8 | 117,8 | 117,8 | Semences | 17 |
| 18 19 19A 19B 19C 19D 19E | Flowers, ornamental plants and tree- nursery products Other crop products Pulses Oilseeds Raw tobacco Cotton Others | 80,7 90,2 - - - - | 91,1 | 100,0 100,0 100,0 | 114,1 113,5 113,2 | 129,4 123,5 135,6 | 143,4 134,0 144,5 | 147,5 148,4 149,5 | 139,8 137,2 149,0 137,4 | 137,3 153,3 138,7 | 121,1 138,3 115,5 | 121,1 138,3 115,5 | Fleurs, plantes omementales et produits de pépinière Autres produits végétaux Légumes secs Graines oléagineuses Tabac brut Coton Autres | 18 19 19A 19B 19C 19D 19E |
| 20 | ANIMALS AND ANIMAL PRODUCTS | 91,1 | 90,5 | 100,0 | 113,1 | 127,6 | 130,0 | 139,0 | 136,0 | 128,9 | 123,4 | 129,3 | ANIMAUX ET PRODUITS ANIMAUX | 20 |
| 21 21A 21B 21C 21D 21E 21E1 21E2 21F | Animals (for slaughter and export) Calves Cattle excluding calves Pigs Sheep and lambs Poultry Chickens Other poultry Other animals | 93,7 89,7 89,6 95,9 114,1 88,0 86,6 96,1 76,1 | 90,6 92,1 | 100,0 100,0 100,0 100,0 100,0 100,0 100,0 | 111,4 112,7 116,0 116,6 110,5 111,5 104,5 | 127,4 129,3 129,5 129,9 114,3 115,0 110,0 | 134,3 133,2 127,3 137,3 116,9 118,4 108,1 | 132,6 133,9 146,4 135,7 130,0 131,5 120,8 | 135,8 130,6 133,4 137,7 138,8 123,3 122,1 130,6 134,9 | 126,9 127,7 122,0 136,9 112,6 109,7 129,8 | 118,0 120,4 112,1 124,2 103,6 101,0 119,3 | 121,7 128,5 111,9 125,2 103,6 101,4 116,7 | Animaux (boucherie et exportation) Veaux Bovins sans veaux Porcs Moutons et agneaux Volailies Poulets Autres volailies Autres animaux | 21 21A 21B 21C 21D 21E 21E1 21E2 21F |
| 22 22A 22B | Milk Cow's milk Other milk | 86,3 86,3 - | | | | | | | 137,3 137,3 | | | | Lait Lait de vache Autres laits | 22 22A 22B |
| 23 | Eggs | 93,5 | 85,3 | 100,0 | 113,3 | 118,1 | 116,6 | 127,3 | 115,5 | 106,6 | 120,1 | 109,0 | Œufs | 23 |
| 24 | Other animal products | 89,6 | 90,6 | 100,0 | 112,7 | 129,3 | 133,2 | 133,9 | 133,4 | 127,7 | 120,4 | 128,5 | Autres produits animaux | 24 |

| | 1980 = 100 EXCLUDING VAT | | | | | | ELLA | S | | | | | 1980 = 100 | |
|-------|--|------|------|-------|-------|-------|-------|-------|-------|-------|-------|-------|--|-------------|
| | EXCEODING VAI | 1978 | 1979 | 1980 | 1981 | 1982 | 1983 | 1094 | 1985 | 1986 | 1987 | 1988 | TVA EXCLUE | |
| | | 1870 | 13/3 | 1300 | 1301 | 1902 | 1903 | 1504 | 1900 | 1900 | 1907 | 1900 | | |
| 0 | TOTAL | 69,5 | 81,8 | 100,0 | 124,3 | 152,1 | 178,9 | 215,2 | 254,2 | 287,5 | 315,7 | 359,0 | TOTAL | 0 |
| (0) | TOTAL (excl. fruit and vegetables) | 71,0 | 82,4 | 100,0 | 128,9 | 155,2 | 183,6 | 219,9 | 261,2 | 295,4 | 321,0 | 358,2 | TOTAL (sans fruits et légumes) | (0) |
| 1 | CROP PRODUCTS | 69,3 | 81,3 | 100,0 | 119,9 | 146,6 | 172,3 | 209,7 | 246,7 | 278,8 | 306,5 | 354,2 | PRODUITS VÉGÉTAUX | 1 |
| (1) | CROP PRODUCTS (excl. fruit and vegetables) | 71,5 | 82,0 | 100,0 | 125,0 | 148,9 | 176,6 | 214,3 | 254,2 | 287,1 | 310,2 | 350,4 | PRODUITS VÉGÉTAUX (sans fruits et légumes) | (1) |
| 11 | Cereals and rice | 70.1 | 79.4 | 100.0 | 125.3 | 140 9 | 167.2 | 189,7 | 215.2 | 230 1 | 256 1 | 290.6 | Céréales et riz | 11 |
| 11A | Soft wheat | | | 100,0 | | | | 184,0 | | | | 284,0 | Blé tendre | 11A |
| 11B | Durum wheat | - | | | | | | 215,9 | | | | 305.6 | Blé dur | 11B |
| 11C | Feeding barley | | | | | | | 183,6 | | | | | Orge fourragère | 11C |
| 11D | Malting barley | | | | | | | 197,4 | | | | | Orge de brasserie | 11D |
| 11E | Oats | | | 100.0 | | | | 229,1 | | | | 304.5 | Avoine | 11E |
| 11F | Grain-maize | | | | | | | 176,6 | | | | | Maïs-grain | 11F |
| 11G | Paddy rice | | | | | | | 244,9 | | | | | Riz non décortiqué | 11G |
| 11H | Others | • | - | - | | • | - | - | - | - | - | • | Autres | 11H |
| 12 | Root crops | 68.9 | 847 | 100.0 | 128.8 | 165.2 | 156.2 | 208,4 | 234.2 | 261.0 | 205.4 | 371 2 | Piantes sarciées | 12 |
| 12A | Potatoes for consumption | 68,5 | | | | | | 216,1 | | | | | Pommes de terre de consommation | 12A |
| 12A1 | Early potatoes | 00,0 | - | 100,0 | 127,5 | 170,0 | 100,0 | 210,1 | 200,2 | 200,0 | 230,0 | 373,0 | Pommes de terre hâtives | 12A1 |
| 12A2 | Main-crop potatoes | | | _ | _ | - | _ | _ | _ | _ | | _ | Autres pommes de terre | 12A2 |
| 12B | Sugar beet | 69.9 | 74.8 | 100.0 | 131 1 | 144 5 | 163.0 | 189,3 | 238.6 | 267.6 | 201 0 | 360 4 | Betteraves sucrières | 12A2 12B |
| 12C | Others | 00,0 | 74,0 | 100,0 | 101,1 | 177,0 | 100,0 | 103,5 | 200,0 | 207,0 | 201,0 | 300,4 | Autres | 12C |
| | | - | - | _ | • | _ | _ | • | • | _ | - | • | Adues | 120 |
| 13 | Fruit | 66.1 | 79.9 | 100.0 | 99.6 | 131.0 | 146.4 | 188,3 | 204.7 | 244.9 | 275.2 | 320.5 | Fruits | 13 |
| 13A | Fresh fruit | • | • | 100.0 | | | | 195,4 | | | | | Fruits frais | 13A |
| 13A1 | Dessert apples | | | 100.0 | | | | 178,4 | | | | | Pommes de table | 13A1 |
| 13A2 | Dessert pears | _ | | 100.0 | | | | 198,4 | | | | | Poires de table | 13A2 |
| 13A3 | Cherries | - | | | | | | 199,6 | | | | | Cerlses | 13A3 |
| 13A4 | Plums | | | ,. | ,. | ,_ | ,. | ,. | , . | | 0,0 | | Prunes | 13A4 |
| 13A5 | Strawberries | | | 100.0 | 100.6 | 106.5 | 115.8 | 170.3 | 169.3 | 137.3 | 277 B | 229.9 | Fraises | 13A5 |
| 13A6 | Dessert grapes | - | | | 103,1 | | | 189,6 | | | - •- | | Raisins de table | 13A6 |
| 13A7 | Citrus fruit | | | 100.0 | 89.9 | | | 146,7 | | | | | Agrumes | 13A7 |
| 13A7A | Oranges | | | 100.0 | 83.6 | | | 144,0 | | | | | Oranges | 13A7A |
| 13A7B | Mandarins | | | 100.0 | 91.5 | | | 128.9 | | | | | Mandarines | 13A7B |
| 13A7C | Lemons | - | | | 106.9 | | | 159,0 | | | | 287.2 | Citrons | 13A7C |
| 13A8 | Other fresh fruit | | | 100.0 | 99.9 | | | 230,7 | | | | | Autres fruits frais | 13A8 |
| 13B | Nuts and dried fruit | • | | | | | | 172,9 | | | | | Fruits secs | 13B |
| 13B1 | Nuts | | | 100.0 | 88.7 | 103.7 | 119.3 | 160,0 | 189.6 | 246.8 | 292.3 | 308.0 | Fruits à coque | 13B1 |
| 1382 | Dried fruit | • | | | | 140,4 | 170,0 | 184,2 | 211,1 | 237,5 | 263,5 | 305,3 | Fruits séchés | 13B2 |
| 14 | Fresh vegetables | 63.5 | 80.6 | 100.0 | 129.8 | 162.3 | 196.3 | 223,3 | 282 A | 296.2 | 342 R | 434.0 | Légumes trais | 14 |
| 14A | Lettuce | • | - | 100.0 | 123.7 | 163.8 | 187.3 | 189,9 | 246.6 | 234.4 | 369.6 | 358 1 | Laitues | 14A |
| 14B | Cauliflowers | | • | | | | | 191,9 | | | | | Choux-fieurs | 14B |
| 14C | Cabbages | | | | | | | 173,2 | | | | | Choux | 14C |
| 14D | Tomatoes | - | | | | | | 239.4 | | | | | Tomates | 14D |
| 14E | Carrots | | | 100,0 | | 189,2 | | | 228,1 | | 302.7 | | Carottes | 14D 14E |
| 14F | Spinach | - | | | | | | 238,9 | | | | | Épinards | 14E 14F |
| 14G | Peas (green) | - | | | | | | 214,9 | | | | | Pols (verts) | 14G |
| 14H | Beans (green) | - | | | | 180,7 | | | | 319.8 | | | Haricots (verts) | 14G 14H |
| 141 | Onions | - | | 100.0 | | 101.8 | | | | | | ,- | Oignons | |
| 14J | Cucumbers | • | | | | | | 188,9 | | | | | Concombres | 141 |
| 14K | Others | • | | | | | | | | | | | | 14J |
| | | - | • | 100,0 | 120,3 | 102,4 | 171,7 | 207,7 | 200,3 | 201,0 | 333,3 | J3J,0 | Autres | 14K |

| | 1980 = 100 EXCLUDING VAT | | | | | | ELLA: | S | | | | | 1980 = 100 TVA EXCLUE | |
|--|--|--|--|--|--|--|---|---|---|---|---|---|--|---|
| | EXCEDENCE VAL | 1978 | 1979 | 1980 | 1981 | 1982 | 1983 | 1984 | 1985 | 1986 | 1987 | 1988 | TVA EXCECE | |
| 15 15A 15B 15B1 15B2 | Wine must/Wine Wine must Wine Table wine Quality wine | 71,2 70,2 73,3 | 85,1 | 100,0 | 112,3 | 117,4 | 140,2 | 167,4 | 196,6 | 248,8 | 308,8 300,0 329,3 | 357,2 | Moût/vin Moût Vin Vin de table Vin de qualité | 15 15A 15B 15B1 15B2 |
| 16 | Olives and olive oil | 76,6 | 85,4 | 100,0 | 121,9 | 141,2 | 185,4 | 236,8 | 302,7 | 355,7 | 384,0 | 414,5 | Olives et hulle d'olive | 16 |
| 17 | Seeds | 75,0 | 83,5 | 100,0 | 114,1 | 148,4 | 183,5 | 223,9 | 257,7 | 283,5 | 323,3 | 339,0 | Semences | 17 |
| 18 19 19A 19B | Flowers, ornamental plants and tree- nursery products Other crop products Pulses Oliseeds | 70,5 70,5 | 81,3 | 100,0 100,0 | 129,7 123,5 | 161,4 147,4 | 193,2 162,8 | 235,2 188,7 | 275,5 239,6 | 303,2 260,9 | 279,8 320,5 260,2 355,6 | 352,8 289,7 | Fleurs, plantes omementales et produits de pépinière Autres produits végétaux Légumes secs Graines oléagineuses | 18 19 19A 19B |
| 19C 19D 19E | Raw tobacco Cotton Others | • | : | 100,0 100,0 | 123,5 137,3 | 171,4 151,5 | 213,3 186,9 | 278,1 219,5 | 305,1 271,3 | 316,2 321,7 | 313,8 365,4 299,7 | 378,1 347,1 | Tabac brut Coton Autres | 19C 19D 19E |
| 20 21 21A 21B 21C 21D 21E 21E1 21E2 21F | ANIMALS AND ANIMAL PRODUCTS Animals (for slaughter and export) Calves Cattle excluding calves Pigs Sheep and lambs Poultry Chickens Other poultry Other animals | 70,1 68,3 78,0 67,0 69,1 60,4 73,1 73,1 | 81,6 86,2 84,6 81,6 78,6 81,3 81,3 | 100,0 100,0 100,0 100,0 100,0 100,0 | 136,9 140,4 133,4 140,0 132,6 136,9 | 163,9 168,9 159,4 172,0 154,4 169,1 | 195,5 207,2 186,6 207,8 179,0 200,6 200,6 | 225,8 245,0 218,8 231,8 204,2 239,2 239,2 | 265,4 278,0 251,8 281,7 241,7 279,4 279,4 | 297,6 311,8 268,7 335,9 251,0 344,5 344,5 | 337,8 324,7 334,5 279,0 352,4 291,1 367,8 367,8 295,5 | 358,1 374,2 300,4 371,3 330,3 402,9 402,9 | ANIMAUX ET PRODUITS ANIMAUX Animaux (boucherie et exportation) Veaux Bovins sans veaux Porcs Moutons et agneaux Volailles Poulets Autres volailles Autres animaux | 20 21 A 21B 21C 21D 21E 21E1 21E2 21F |
| 22 22A 22B | Milk Cow's milk Other milk | 74,5 - - | • | 100,0 | 131,8 | 162,4 | 184,0 | 216,9 | 281,0 | 325,4 | 358,8 352,0 361,7 | 397,4 | Lait Lait de vache Autres laits | 22 22A 22B |
| 23 | Eggs | 73,8 | 83,2 | 100,0 | 147,2 | 182,5 | 201,0 | 298,7 | 306,9 | 325,2 | 400,1 | 425,3 | Œufs | 23 |
| 24 | Other animal products | 65,1 | 89,6 | 100,0 | 108,9 | 124,7 | 140,0 | 168,0 | 236,5 | 294,9 | 300,0 | 346,3 | Autres produits animaux | 24 |

| | 1980 = 100 EVOLUDING VAT | | | | | | EUR 1 | 10 | | | | | 1980 = 100 | |
|-------|--|------|-------|-------|-------|-------|-------|-------|-------|-------|-------|-------|--|------------|
| | EXCLUDING VAT | 1978 | 1979 | 1980 | 1981 | 1982 | 1983 | 1984 | 1985 | 1986 | 1987 | 1988 | TVA EXCLUE | |
| 0 | TOTAL | 87,2 | 92,8 | 100,0 | 112,1 | 125,0 | 133,6 | 139,5 | 143,9 | 146,2 | 146,6 | 151,0 | TOTAL | 0 |
| (0) | TOTAL (excl. fruit and vegetables) | 88,0 | 93,7 | 100,0 | 110,9 | 124,2 | 132,3 | 137,1 | 140,6 | 142,6 | 142,0 | 145,8 | TOTAL (sans fruits et légumes) | (0) |
| 1 | CROP PRODUCTS | 84,2 | 91,4 | 100,0 | 112,5 | 126,1 | 139,3 | 146,6 | 152,0 | 159,0 | 160,9 | 164,6 | PRODUITS VÉGÉTAUX | 1 |
| (1) | CROP PRODUCTS (excl. fruit and vegetables) | 85,2 | 93,4 | 100,0 | 109,5 | 124,5 | 138,0 | 142,8 | 146,0 | 153,9 | 153,5 | 155,4 | PRODUITS VÉGÉTAUX (sans fruits et légumes) | (1) |
| 11 | Cereals and rice | 87,6 | | • | | | | | 132,7 | | • | | Céréales et riz | 11 |
| 11A | Soft wheat | • | | | | | | | 125,5 | | | | Blé tendre | 11A |
| 11B | Durum wheat | • | | | | | | | 155,4 | | | | Blé dur | 11B |
| 11C | Feeding barley | • | | | | | | | 125,2 | | | | Orge fourragère | 11C |
| 11D | Malting barley | • | | | | | | | 119,3 | | | | Orge de brasserie | 11D |
| 11E | Oats | - | | | | | | | 115,1 | | | | Avoine | 11E |
| 11F | Grain-maize | - | - | 100,0 | 114,6 | 129,3 | 144,3 | 150,0 | 152,7 | 150,0 | 151,6 | 145,5 | Maïs-grain | 11F |
| 11G | Paddy rice | • | | | | | | | 193,6 | | | | Riz non décortiqué | 11G |
| 11H | Others | - | - | 100,0 | 104,5 | 111,9 | 117,6 | 113,2 | 104,0 | 104,6 | 97,2 | 90,6 | Autres | 11H |
| 12 | Root crops | 78.0 | 94 7 | 100.0 | 106.2 | 122 7 | 141 7 | 153.3 | 124,1 | 147 R | 149 2 | 149 7 | Plantes sarciées | 12 |
| 12A | Potatoes for consumption | | | | | | | | 121,2 | | | | Pommes de terre de consommation | 12A |
| 12A1 | Early potatoes | 70,0 | 100,0 | 100,0 | 120,1 | 107,0 | 170,4 | 210,0 | 121,2 | 100,2 | 101,5 | 100,0 | Pommes de terre hâtives | 12A1 |
| 12A2 | Main-crop potatoes | _ | | _ | | | _ | _ | | - | | - | Autres pommes de terre | 12A1 |
| 128 | Sugar beet | 017 | 06.0 | 100 0 | 05.0 | 102.6 | 100 6 | 447.0 | 1000 | 141 6 | 440.0 | 140.0 | | |
| 12C | Others | 81,7 | | 100,0 | | | | | 126,2 | | | | Betteraves sucrières | 12B |
| 120 | Others | 90,5 | 103,5 | 100,0 | 108,0 | 114,9 | 121,4 | 122,2 | 118,8 | 119,9 | 113,9 | 112,9 | Autres | 12C |
| 13 | Fruit | 88,7 | 86,0 | 100,0 | 115,4 | 131,3 | 132,5 | 152,0 | 162,4 | 180,2 | 176,2 | 189,5 | Fruits | 13 |
| 13A | Fresh fruit | • | • | 100,0 | 117,4 | 134,3 | 134,1 | 152,5 | 161,8 | 178,1 | 171,3 | 186.1 | Fruits frais | 13A |
| 13A1 | Dessert apples | | | | | | | | 171,4 | | | | Pommes de table | 13A1 |
| 13A2 | Dessert pears | | | | | | | | 186,3 | | | | Poires de table | 13A2 |
| 13A3 | Cherries | _ | | | | | | | 132,5 | | | | Cerises | 13A3 |
| 13A4 | Plums | _ | | | | | | | 136,5 | | | | Prunes | 13A4 |
| 13A5 | Strawberries | _ | | | | | | | 149,5 | | | | Fraises | 13A5 |
| 13A6 | Dessert grapes | _ | | | | | | | 193,0 | | | | Raisins de table | 13A6 |
| 13A7 | Citrus fruit | • | | | | | | | | | | | | |
| 13A7A | | • | | | | | | | 153,8 | | | | Agrumes | 13A7 |
| 13A7E | | • | | | | | | | 154,2 | | | | Oranges | 13A7A |
| 13A70 | | • | | 100,0 | | | | | 171,3 | | | | Mandarines | 13A7B |
| 13A8 | | • | | | | | | | 148,3 | | | | Citrons | 13A7C |
| | Other fresh fruit | - | | | | | | | 151,7 | | | | Autres fruits frais | 13A8 |
| 13B | Nuts and dried fruit | • | | | | | | | 168,3 | | | | Fruits secs | 13B |
| 13B1 | Nuts | • | | 100,0 | 89,3 | 90,4 | | | 152,4 | | | 189,6 | Fruits à coque | 13B1 |
| 13B2 | Dried fruit | - | - | 100,0 | 119,6 | 140,4 | 170,0 | 184,2 | 211,1 | 237,5 | 263,5 | 305,3 | Fruits séchés | 13B2 |
| 14 | Fresh vegetables | 75,1 | | | | | | | 171,8 | | | | Légumes frais | 14 |
| 14A | Lettuce | • | - | 100,0 | 136,5 | 142,4 | 168,4 | 149,7 | 163,1 | 151,3 | 191,7 | 161,6 | Laitues | 14A |
| 14B | Cauliflowers | - | - | 100,0 | 122,3 | 113,1 | 125,6 | 122,5 | 192,6 | 140,6 | 178,4 | 152,8 | Choux-fieurs | 14B |
| 14C | Cabbages | • | • | 97,0 | 135,6 | 126,8 | 153,8 | 154,0 | 194,6 | 157,5 | 182,0 | 173,7 | Choux | 14C |
| 14D | Tomatoes | • | | | | | | | 165,3 | | | 218,1 | Tomates | 14D |
| 14E | Carrots | - | | 100.0 | 156.7 | 125.5 | 163.2 | 137.6 | 173,3 | 144.4 | 157.5 | 156.5 | Carottes | 14E |
| 14F | Spinach | | | | | | | | 177.5 | | | | Épinards | 14F |
| 14G | Peas (green) | | | - | | | | • | 236.2 | • | | 231.9 | Pois (verts) | 14G |
| 14H | Beans (green) | _ | | | | | | | 212,2 | | | 289,6 | Harlcots (verts) | 14H |
| 141 | Onlons | | - | 84.9 | 93.2 | | | | 112,8 | | | | Oignons | 141 |
| 14J | Cucumbers | | - | 100.0 | | | | | 141,2 | | | | Concombres | 141 14J |
| 14K | Others | • | | | | | | | | | | | | |
| 1-711 | - HIVID | • | - | 100,0 | 12/,3 | 120,3 | 140,3 | 152,5 | 169,4 | 15/,1 | 170,1 | 1/3,4 | Autres | 14K |

| | 1980 = 100 | | | | | ı | EUR 1 | 0 | | | | | 1980 = 100 TVA EXCLUE | |
|--|---|--|--------------------------------------|---|---|---|---|---|---|---|---|---|---|--|
| | EXCLUDING VAT | 1978 | 1979 | 1980 | 1981 | 1982 | 1983 | 1984 | 1985 | 1986 | 1987 | 1988 | · · · · · · · · · · · · · · · · · · · | |
| 15 15A 15B 15B1 15B2 | Wine must/Wine Wine must Wine Table wine Quality wine | 88,9 - - - | 99,9 | 100,0 | 102,8 | 123,0 | 128,3 | 132,8 | 155,9 | 165,0 - - - | 160,2 | 166,4 | Moût/vin Moût Vin Vin de table Vin de qualité | 15 15A 15B 15B1 15B2 |
| 16 | Olives and olive oil | 77,5 | 86,9 | 100,0 | 114,9 | 130,8 | 159,1 | 175,7 | 221,8 | 232,4 | 247,4 | 251,8 | Olives et hulle d'olive | 16 |
| 17 | Seeds | 89,1 | 93,2 | 100,0 | 108,3 | 123,1 | 150,6 | 156,5 | 143,8 | 157,5 | 157,9 | 164,6 | Semences | 17 |
| 18 | Flowers, ornamental plants and tree- nursery products | 89,2 | 91,7 | | | | | | | | 134,2 | | Fleurs, plantes ornementales et produits de pépinière | 18 |
| 19 19A 19B 19C 19D 19E | Other crop products Pulses Oilseeds Raw tobacco Cotton Others | 76,7 - - - - | : | 100,0 100,0 100,0 100.0 | 129,6 113,3 117,9 123.5 | 151,6 130,3 142,2 171,4 | 185,2 148,0 164,4 213,3 | 172,9 150,1 189,4 278,1 | 191,5 146,0 215,5 305,1 | 196,7 142,9 227,3 316,2 | 208,3 172,1 126,5 237,3 365,4 217,0 | 194,4 121,0 255,2 378,1 | Autres produits végétaux Légumes secs Graines oléagineuses Tabac brut Coton Autres | 19 19A 19B 19C 19D 19E |
| 20 | ANIMALS AND ANIMAL PRODUCTS | 89,5 | 93,9 | 100,0 | 111,8 | 124,1 | 129,0 | 133,8 | 137,5 | 136,1 | 135,4 | 140,3 | ANIMAUX ET PRODUITS ANIMAUX | 20 |
| 21 21A 21B 21C 21D 21E 21E1 21E2 21F | Animals (for slaughter and export) Calves Cattle excluding calves Pigs Sheep and lambs Poultry Chickens Other poultry Other animals | 90,5 95,6 90,9 92,0 86,2 87,2 86,8 88,2 80,1 | 95,0 95,2 94,5 92,4 92,9 | 100,0 100,0 100,0 100,0 100,0 100,0 100,0 | 120,0 112,5 112,5 120,3 111,5 114,6 103,7 | 135,9 126,1 126,5 132,1 122,2 124,3 116,7 | 143,4 129,9 120,1 146,1 131,9 135,2 123,5 | 146,7 129,8 127,7 151,7 143,4 144,5 140,5 | 156,8 130,9 129,8 158,8 147,0 148,9 142,3 | 162,3 126,3 121,5 161,3 146,4 149,1 139,7 | 129,6 167,7 126,4 110,1 167,3 141,0 143,3 135,4 166,9 | 183,0 134,5 108,3 174,5 146,5 149,6 138,6 | Animaux (boucherie et exportation) Veaux Bovins sans veaux Porcs Moutons et agneaux Volailles Poulets Autres volailles Autres animaux | 21 21A 21B 21C 21D 21E 21E1 21E2 21F |
| 22 22A 22B | Milk Cow's milk Other milk | 89,0 - - | - | 100,0 | 108,0 | 120,7 | 129,2 | 131,4 | 137,3 | 141,1 | 146,3 142,5 293,6 | 150,3 | Lait Lait de vache Autres laits | 22 22A 22B |
| 23 | Eggs | 83,0 | 84,1 | 100,0 | 113,7 | 109,0 | 114,7 | 133,5 | 125,5 | 116,2 | 129,6 | 115,9 | Œufs | 23 |
| 24 | Other animal products | 89,0 | 97,6 | 100,0 | 106,4 | 119,7 | 129,2 | 137,7 | 161,8 | 177,7 | 179,6 | 195,3 | Autres produits animaux | 24 |

| | 1980 = 100 EVOLUCIONO MAT | | | | | | ESPAI | VA | | | | | 1980 = 100 | |
|--------------|--|------|------|-------|---------------|-------|-------|----------------|-------|-------|--------|-------|--|--------------|
| | EXCLUDING VAT | 1978 | 1979 | 1980 | 1981 | 1092 | 1983 | 1984 | 1985 | 1986 | 1007 | 1988 | TVA EXCLUE | |
| _ | | 10.0 | 10.0 | 1000 | 1301 | 1302 | 1300 | 1304 | 1900 | 1900 | 1907 | 1900 | | |
| 0 | TOTAL | - | • | 100,0 | 113,1 | 130,9 | 141,9 | 156,4 | 164,3 | 178,9 | 174,8 | 181,7 | TOTAL | 0 |
| (0) | TOTAL (excl. fruit and vegetables) | | | 100.0 | 11 <i>A A</i> | 131 0 | 1423 | 160,0 | 167 B | 170 7 | 17E A | 102.0 | TOTAL (come druke at 16 minus) | (2) |
| | • | | • | 100,0 | 117,4 | 131,0 | 142,3 | 100,0 | 107,0 | 170,7 | 175,4 | 102,9 | TOTAL (sans fruits et légumes) | (0) |
| 1 | CROP PRODUCTS | • | • | 100,0 | 112,3 | 132,8 | 144,3 | 153,0 | 156,1 | 180,4 | 175,9 | 184,9 | PRODUITS VÉGÉTAUX | 1 |
| (1) | CROP PRODUCTS (excl. fruit and vegetables) | | | 100,0 | 115,0 | 134,8 | 147,6 | 159,4 | 157,6 | 181,3 | 178,6 | 190.6 | PRODUITS VÉGÉTAUX (sans fruits et légumes) | (1) |
| 11 | Cereals and rice | | | | | | | | | | | | | |
| 11A | Soft wheat | • | : | 100,0 | 112,0 | 126,1 | 142,0 | 154,9 | 163,4 | 180,7 | 175,3 | 173,1 | Céréales et riz Blé tendre | 11 |
| 11B | Durum wheat | - | - | - | - | | | | | _ | - | • | Bié dur | 11A 11B |
| 11C | Feeding barley | - | _ | | | | - | | - | | | | Orge fourragère | 11B 11C |
| 11D | Malting barley | - | - | - | - | | | | - | | | | Orge de brasserie | 11D |
| 11E | Oats | - | - | - | | • | - | - | - | - | | | Avoine | 11E |
| 11F | Grain-maize | • | - | ٠. | | • | - | - | • | | - | | Maïs-grain | 11F |
| 11G | Paddy rice | - | • | - | | | - | - | | | | | Riz non décortiqué | 11G |
| 11H | Others | - | - | - | • | - | • | - | • | • | • | - | Autres | 11H |
| 12 | Root crops | _ | _ | 100.0 | 110.0 | 160.0 | 170 A | 104 7 | 150.7 | 040.0 | 000 0 | 407.5 | Manager 11 | |
| 12A | Potatoes for consumption | • | • | 100,0 | 112.6 | 101.0 | 100.5 | 191,7 207,6 | 150,7 | 210,6 | 200,0 | 197,5 | Plantes sarciées | 12 |
| 12A1 | Early potatoes | | | 100,0 | 112,4 | 191,9 | 192,5 | 207,0 | 110,9 | 222,5 | 202,8 | 193,5 | Pommes de terre de consommation | 12A |
| 12A2 | Main-crop potatoes | | | | | - | | - | - | • | • | • | Pommes de terre hâtives | 12A1 |
| 12B | Sugar beet | - | _ | 100.0 | 128 8 | 146 9 | 162 7 | 175,1 | 185 B | 1987 | 105.0 | 200.2 | Autres pommes de terre Betteraves sucrières | 12A2 |
| 12C | Others | | - | 100.0 | 101.1 | 111,8 | 164.7 | 174.3 | 193,6 | | | | Autres | 12B 12C |
| | | | | ,- | ,. | ,- | , . | ,0 | , | 100,0 | LLO, 1 | 201,0 | Autrea | 120 |
| 13 | Fruit | - | • | 100,0 | 96,4 | 117,0 | 137,4 | 136,4 | 154.9 | 180.0 | 152.1 | 162,7 | Fruits | 13 |
| 13A | Fresh fruit | - | - | 100,0 | 99,9 | 124,0 | 140,4 | | 158,1 | | | 167.3 | Fruits frais | 13A |
| 13A1 | Dessert apples | - | - | - | • | - | • | • | • | | | - | Pommes de table | 13A1 |
| 13A2 13A3 | Dessert pears | - | - | - | - | - | - | - | - | - | - | | Poires de table | 13A2 |
| 13A3 | Cherries Plums | - | - | • | - | - | - | - | - | • | - | • | Cerises | 13A3 |
| 13A5 | Strawberries | • | - | - | - | - | • | - | - | • | - | - | Prunes | 13A4 |
| 13A6 | Dessert grapes | - | • | • | • | - | - | • | • | • | - | - | Fraises | 13A5 |
| 13A7 | Citrus fruit | • | • | • | • | • | - | • | • | - | • | • | Raisins de table | 13A6 |
| 13A7A | | • | • | • | • | • | • | • | - | • | - | - | Agrumes | 13A7 |
| 13A7E | | - | • | • | • | • | • | • | - | • | • | - | Oranges | 13A7A |
| 13A7C | | • | • | • | • | • | • | • | - | - | • | - | Mandarines | 13A7B |
| 13A8 | Other fresh fruit | • | - | • | • | • | • | - | • | • | • | - | Citrons | 13A7C |
| 13B | Nuts and dried fruit | | - | 100.0 | 74,8 | 72.2 | 119,0 | 146 1 | 125 1 | 167 E | 1407 | 100 7 | Autres fruits frais | 13A8 |
| 13B1 | Nuts | | _ | 100,0 | 74,0 | 13,2 | 118,0 | 146,1 | 135,1 | 107,5 | 148,7 | 133,7 | Fruits secs | 13B |
| 13B2 | Dried fruit | - | | | | | - | | : | : | : | : | Fruits à coque Fruits séchés | 13B1 13B2 |
| 44 | Para di Santa | | | | | | | | | | | | ruita accinea | 1302 |
| 14 | Fresh vegetables | - | - | 100,0 | 128,9 | 151,4 | 145,1 | 159,6 | 153,2 | 178,3 | 204,6 | 202,0 | Légumes frais | 14 |
| 14A | Lettuce | • | - | • | - | • | - | - | • | • | • | • | Laitues | 14A |
| 14B 14C | Cauliflowers | - | • | • | • | • | - | - | - | - | - | - | Choux-fieurs | 14B |
| 14C 14D | Cabbages Tomatoes | • | • | - | - | - | • | • | - | - | • | • | Choux | 14C |
| 14E | Carrots | • | • | - | - | - | - | • | - | - | • | - | Tomates | 14D |
| 14F | Spinach | • | • | - | - | - | • | - | - | • | • | - | Çarottes | 14E |
| 14G | Peas (green) | - | - | • | • | - | • | • | - | - | • | - | Épinards | 14F |
| 14H | Beans (green) | • | • | - | - | • | • | - | . • | - | - | • | Pois (verts) | 14G |
| 141 | Onions | • | • | - | - | - | - | - | - | - | • | • | Haricots (verts) | 14H |
| 14J | Cucumbers | • | • | • | • | - | • | • | - | - | • | - | Oignons | 141 |
| 14K | Others | - | • | • | - | - | . • | • | - | • | - | • | Concombres | 14J |
| | | | | • | • | • | • | • | • | - | • | - | Autres | 14K |

| | 1980 = 100 EXCLUDING VAT | | | | | | ESPAN | IA | | | | | 1980 = 100 | |
|--|---|------|------|---|---|---|---|---|---|---|--|---|---|--|
| Ç | EXCLUDING VAI | 1978 | 1979 | 1980 | 1981 | 1982 | 1983 | 1984 | 1985 | 1986 | 1987 | 1988 | TVA EXCLUE | |
| 15 15A 15B 15B1 15B2 | Wine must/Wine Wine must Wine Table wine Quality wine | | • | 100,0 | 102,9 | 118,4 - - - | 126,1 | 144,6 - - - | 147,7 | 149,7 | 180,5 | 242,0 | Moût/vin Moût Vin Vin de table Vin de qualité | 15 15A 15B 15B1 15B2 |
| 16 | Olives and olive oil | • | - | 100,0 | 116,9 | 132,1 | 151,0 | 158,7 | 168,8 | 161,8 | 172,3 | 179,4 | Olives et huile d'olive | 16 |
| 17 | Seeds | - | - | 100,0 | 114,4 | 150,6 | 157,4 | 169,9 | 144,9 | 194,8 | 207,3 | 182,1 | Semences | 17 |
| 18 19 19A 19B | Flowers, ornamental plants and tree- nursery products Other crop products Pulses Oilseeds | | | | | | • | • | - | - | 192,8 156,9 | - | Fleurs, plantes omementales et produits de pépinière Autres produits végétaux Légumes secs Graines oléagineuses | 18 19 19A 19B |
| 19C 19D 19E | Raw tobacco Cotton Others | • | • | • | • | • | : | : | • | • | : | : | Tabac brut Coton Autres | 19C 19D 19E |
| 20 | ANIMALS AND ANIMAL PRODUCTS | - | - | 100,0 | 114,1 | 128,7 | 139,1 | 160,3 | 173,7 | 177,2 | 173,5 | 178,1 | ANIMAUX ET PRODUITS ANIMAUX | 20 |
| 21 21A 21B 21C 21D 21E 21E1 21E2 21F | Animals (for slaughter and export) Calves Cattle excluding calves Pigs Sheep and tambs Poultry Chickens Other poultry Other animals | | • | 100,0 100,0 100,0 100,0 100,0 | 115,0 118,5 112,8 110,3 110,5 | 137,6 139,4 140,7 116,4 129,0 | 146,0 147,1 155,9 119,1 141,3 | 169,4 176,6 158,8 140,0 172,1 | 183,1 190,1 178,1 164,8 170,9 | 181,8 189,2 197,8 171,6 164,1 | 173,7 197,0 203,4 170,2 167,0 158,5 | 220,1 225,0 160,1 148,5 181,7 | Animaux (boucherie et exportation) Veaux Bovins sans veaux Porcs Moutons et agneaux Volailles Poulets Autres volailles Autres animaux | 21 21A 21B 21C 21D 21E 21E1 21E2 21F |
| 22 22A 22B | Milk Cow's milk Other milk | : | - | 100,0 | 109,6 | 118,9 | | 150,6 | 163,3 | 171,3 | 166,1 162,8 184,1 | 176,3 | Lait Lait de vache Autres laits | 22 22A 22B |
| 23 | Eggs | • | - | 100,0 | 127,1 | 121,5 | 131,7 | 174,0 | 184,1 | 163,7 | 187,9 | 170,8 | Œufs | 23 |
| 24 | Other animal products | - | | 100,0 | 124,5 | 134,5 | 135,0 | 147,8 | 184,9 | 141,7 | 130,1 | 153,4 | Autres produits animaux | 24 |

| | 1980 = 100 EXCLUDING VAT | | | | | | EUR 1 | 11 | | | | | 1980 = 100 TVA EXCLUE | |
|---------------|--|------|------|----------------|-------|-------|-------|-------|-------|-------|-------|-------|--|---------------|
| | EXCLUDING VAI | 1978 | 1979 | 1980 | 1981 | 1982 | 1983 | 1984 | 1985 | 1986 | 1987 | 1988 | TAX EXOLUE | |
| 0 | TOTAL | | - | 100,0 | 112,2 | 125,7 | 134,6 | 141,6 | 146,4 | 150,4 | 150,2 | 154,9 | TOTAL | 0 |
| (0) | TOTAL (excl. fruit and vegetables) | | - | 100,0 | 111,3 | 125,0 | 133,4 | 139,6 | 143,6 | 146,6 | 145,7 | 149,9 | TOTAL (sans fruits et légumes) | (0) |
| 1 | CROP PRODUCTS | | - | 100,0 | 112,5 | 127,1 | 140,1 | 147,6 | 152,6 | 162,2 | 163,1 | 167,6 | PRODUITS VÉGÉTAUX | 1 |
| (1) | CROP PRODUCTS (excl. fruit and vegetables) | • | • | 100,0 | 110,2 | 125,7 | 139,2 | 144,8 | 147,4 | 157,1 | 156,4 | 159,5 | PRODUITS VÉGÉTAUX (sans fruits et légumes) | (1) |
| 11 11A | Cereals and rice Soft wheat | | - | 100,0 | 112,4 | 124,3 | 135,8 | 137,5 | 135,3 | 139,4 | 137,4 | 134,4 | Céréales et riz Bié tendre | 11 11A |
| 11B | Durum wheat | | | - | - | - | | - | | - | - | | Blé dur | 11B |
| 11C | Feeding barley | - | - | • | - | • | - | - | - | • | - | - | Orge fourragère | 11C |
| 11D | Malting barley | • | - | • | - | - | - | - | - | - | - | • | Orge de brasserie | 11D |
| 11E | Oats | - | - | - | - | • | • | - | - | - | - | • | Avoine | 11E |
| 11F 11G | Grain-maize Paddy rice | - | - | • | - | • | - | • | - | - | • | • | Maïs-grain Riz non décortiqué | 11F 11G |
| 11H | Others | - | | - | : | : | : | : | • | : | : | • | Autres | 11H |
| • • • • • | | | | | | | | | | | | | nanos | • • • • • |
| 12 | Root crops | - | - | 100,0 | 108,3 | 129,7 | 147,1 | 159,1 | 128,1 | 157,0 | 156,8 | 156,9 | Plantes sarciées | 12 |
| 12A | Potatoes for consumption | • | - | 100,0 | 121,0 | 162,2 | 181,2 | 214,0 | 120,3 | 172,5 | 169,7 | 169,3 | Pommes de terre de consommation | 12A |
| 12A1 | Early potatoes | • | - | • | - | - | - | • | • | - | - | • | Pommes de terre hâtives | 12A1 |
| 12A2 12B | | • | - | 400.0 | ~~~ | - | 4057 | 404.0 | 400 4 | 440.4 | 450.4 | 150.4 | Autres pommes de terre | 12A2 12B |
| 12C | Sugar beet Others | • | • | 100,0 100,0 | • | 114,6 | | 124,2 | 133,4 | 125,8 | | 124,3 | Betteraves sucrières Autres | 12G |
| 120 | Others | • | - | 100,0 | 107,4 | 114,0 | 120,0 | 127,1 | 125,6 | 125,0 | 124,1 | 124,0 | Autres | 120 |
| 13 | Fruit | - | - | 100,0 | 110,4 | 127,5 | 133,8 | 147,9 | 160,5 | 180,1 | 169,9 | 182,5 | Fruits | 13 |
| 13A | Fresh fruit | • | - | 100,0 | 112,9 | 131,7 | 135,7 | 148,0 | 160,8 | 179,1 | 166,6 | 181,3 | Fruits frais | 13A |
| 13A1 | Dessert apples | - | - | - | - | - | - | - | • | - | - | • | Pommes de table | 13A1 |
| 13A2 13A3 | F | • | - | - | - | • | - | - | • | - | • | - | Poires de table | 13A2 |
| 13A4 | Cherries Plums | • | - | • | - | • | - | - | • | • | • | | Cerises Prunes | 13A3 13A4 |
| 13A5 | | : | - | | | | | | - | - | | | Fraises | 13A5 |
| 13A6 | | - | | | - | | | - | | - | | | Raisins de table | 13A6 |
| 13A7 | | • | - | • | - | - | - | - | - | - | - | • | Agrumes | 13A7 |
| 13A7/ | - · · · · · · · · · · · · · · · · · · · | - | - | - | - | - | - | - | - | - | - | • | Oranges | 13A7A |
| 13A7 | | • | | • | - | • | • | - | - | - | • | • | Mandarines | 13A7B |
| 13A70 13A8 | | • | - | • | - | - | - | • | • | • | - | • | Citrons Autres fruits frais | 13A7C 13A8 |
| 13B | Nuts and dried fruit | • | : | 100,0 | 90,0 | 93,8 | 118 1 | 146,9 | 157,4 | 188,3 | 196,7 | 192.2 | Fruits secs | 13B |
| 13B1 | Nuts | | | | - | - | - | | - | - | | .02,2 | Fruits à coque | 13B1 |
| 13B2 | | - | • | • | • | - | - | - | • | • | - | - | Fruits séchés | 13B2 |
| 14 | Fresh vegetables | • | - | 100,0 | 125,4 | 133,2 | 151,1 | 160,5 | 168,5 | 167,2 | 187,1 | 189,9 | Légumes trais | 14 |
| 14A 14B | Lettuce Cauliflowers | • | • | • | - | - | • | • | • | - | • | • | Laitues Choux-fleurs | 14A 14B |
| 14C | Cabbages | • | • | - | - | - | - | | - | : | : | : | Choux Choux | 14C |
| 14D | Tomatoes | | | - | | | | | - | | | • | Tomates | 14D |
| 14E | Carrots | - | | - | | | | | - | • | • | - | Carottes | 14E |
| 14F | Spinach | | • | - | • | • | • | • | - | • | • | - | Épinards | 14F |
| 14G | Peas (green) | • | • | - | • | • | - | • | - | • | • | - | Pois (verts) | 14G |
| 14H | Beans (green) | • | • | - | • | • | • | • | - | • | • | - | Haricots (verts) | 14H 14l |
| 14l 14J | Onions Cucumbers | • | • | • | - | - | - | • | - | • | • | - | Oignons Concombres | 141 14J |
| 145 14K | Others | • | - | - | • | - | - | • | - | • | - | • | Autres | 140 14K |
| . 77. | ~ ············ | - | - | - | - | - | - | • | _ | - | _ | • | · · · · · · · · · · · · · · · · · · · | |

| | 1980 = 100 EXCLUDING VAT | | | | | 4 | EUR 1 | 1 | | | | | 1980 = 100 TVA EXCLUE | |
|---|---|------|------|---|---|---|---|---|---|---|--|---|---|--|
| | EXCLUDING VAI | 1978 | 1979 | 1980 | 1981 | 1982 | 1983 | 1984 | 1985 | 1986 | 1987 | 1988 | TVA EXOLUE | |
| 15 15A 15B 15B1 15B2 | Wine must/Wine Wine must Wine Table wine Quality wine | | • | 100,0 | 102,8 | 122,5 | 128,1 | 134,0 | 155,1 | 163,4 | 162,4 | 174,3 | Moût/vin Moût Vin Vin de table Vin de qualité | 15 15A 15B 15B1 15B2 |
| 16 | Olives and olive oil | - | - | 100,0 | 115,4 | 131,1 | 156,9 | 171,0 | 207,3 | 213,1 | 226,9 | 232,0 | Olives et hulle d'olive | 16 |
| 17 | Seeds | • | - | 100,0 | 108,6 | 124,4 | 150,9 | 157,1 | 143,9 | 159,3 | 160,2 | 165,5 | Semences | 17 |
| 18 19 19A 19B 19C 19D 19E | Flowers, ornamental plants and tree- nursery products Other crop products Pulses Oilseeds Raw tobacco Cotton Others | | | · | • | Ť | • | • | - | • | 136,6 197,1 - - - | | Fleurs, plantes ornementales et produits de pépinière Autres produits végétaux Légumes secs Graines oléagineuses Tabac brut Coton Autres | 18 19 19A 19B 19C 19D |
| 20 | ANIMALS AND ANIMAL PRODUCTS | - | • | 100,0 | 112,0 | 124,6 | 130,1 | 136,7 | 141,4 | 140,6 | 139,6 | 144,4 | ANIMAUX ET PRODUITS ANIMAUX | 20 |
| 21 21A 21B 21C 21D 21E 21E1 21E2 21F1 | Animals (for slaughter and export) Calves Cattle excluding calves Pigs Sheep and lambs Poultry Chickens Other poultry Other animals | | • | 100,0 100,0 100,0 100,0 100,0 | 119,3 112,9 112,5 117,6 111,3 | 136,1 126,8 128,1 127,9 123,4 | 143,8 130,9 124,3 139,0 133,6 | 149,9 132,4 131,3 148,6 148,7 | 160,5 134,2 135,5 160,4 151,4 | 165,0 129,8 130,4 164,0 149,7 | 134,8 171,8 130,7 117,2 167,2 144,2 | 188,2 139,5 114,4 167,7 152,9 | Animaux (boucherie et exportation) Veaux Bovins sans veaux Porcs Moutons et agneaux Volailles Poulets Autres volailles Autres animaux | 21 21A 21B 21C 21D 21E 21E1 21E2 21F |
| 22 22A 22B | Milk Cow's milk Other milk | : | - | 100,0 | 108,1 | 120,6 | 129,4 | 132,6 | 139,0 | 143,0 | 147,8 143,8 258,4 | 151,9 | Lait Lait de vache Autres laits | 22 22A 22B |
| 23 | Eggs | • | • | 100,0 | 116,2 | 111,3 | 117,8 | 141,0 | 136,3 | 125,0 | 140,3 | 126,0 | Œufs | 23 |
| 24 | Other animal products | - | • | 100,0 | 107,9 | 120,9 | 129,7 | 138,5 | 163,7 | 174,7 | 175,5 | 191,8 | Autres produits animaux | 24 |

· · .

| | 1980 = 100 | | | | | BR DE | EUTSC | HLAN | D | | | | 1980 = 100 | |
|-----|--|--------|-------|-------|---------------|-------|--------------|---------|--------------|-------|-------|--------------|--|-----|
| | EXCLUDING VAT | 1978 | 1979 | 1980 | 1981 | 1982 | 1983 | 1984 | 1985 | 1986 | 1987 | 1988 | TVA EXCLUE ' | |
| 0 | TOTAL | | | 100.0 | 99.9 | 97,8 | 93,9 | 90,6 | 85,2 | 80,6 | 78.0 | 77,1 | TOTAL | 0 |
| (0) | TOTAL (excl. fruit and vegetables) | | 103,1 | | 98,8 | 97,3 | 93,5 | 90,1 | 84,7 | 80,1 | 77,2 | 76,4 | TOTAL (sans fruits et légumes) | (0) |
| ., | , | , | • | | | | | • | | • | • | • | • | `` |
| 1 | CROP PRODUCTS | 102,9 | 100,7 | 100,0 | 100,6 | 94,4 | 92,9 | 90,2 | 83,7 | 81,0 | 80,6 | 77,9 | PRODUITS VÉGÉTAUX | 1 |
| (1) | CROP PRODUCTS (excl. fruit and vegetables) | 101,2 | 100,0 | 100,0 | 96,5 | 92,0 | 91,4 | 88,3 | 81,7 | 79,1 | 77,9 | 75,3 | PRODUITS VÉGÉTAUX (sans fruits et légumes) | (1) |
| 11 | Cereals and rice | 108,8 | 104,2 | 100,0 | 96,8 | 95,8 | 93,4 | 88,8 | 76,5 | 73,6 | 71,9 | 66,1 | Céréales et riz | 11 |
| 12 | Root crops | 98,3 | 99,5 | 100,0 | 95,2 | 94,4 | 104,0 | 90,7 | 77,1 | 84,7 | 80,9 | 81,7 | Plantes sarciées | 12 |
| 12A | Potatoes for consumption | 71,1 | 89,0 | 100,0 | 90,6 | 85,2 | 132,8 | 92,7 | 43,9 | 77,0 | 62,1 | 72,7 | Pommes de terre de consommation | 12A |
| 12B | Sugar beet | 106,2 | 102,5 | 100,0 | 96,5 | 97,3 | 95,7 | 89,9 | 86,7 | 86,9 | 86,7 | 84,8 | Betteraves sucrières | 12B |
| 12C | Others | 107,3 | 104,0 | 100,0 | 97,8 | 94,0 | 94,9 | 92,7 | 87,4 | 86,9 | 82,2 | 77,4 | Autres | 12C |
| 13 | Fruit | 128.6 | 113.6 | 100.0 | 150,7 | 197 1 | 106.2 | 110.8 | 104.2 | 106,2 | 105,7 | 108.2 | Fruits | 13 |
| 13A | Fresh fruit | 120,0 | 110,0 | | | | | | | 106,2 | | • | Fruits frais | 13A |
| 13B | Nuts and dried fruit | • | - | - | - | - | - | - 110,0 | - | - | - | | Fruits secs | 13B |
| 14 | Fresh vegetables | 94,8 | 95,2 | 100,0 | 100,4 | 90,5 | 101,3 | 94,5 | 87,6 | 78,3 | 93,1 | 79,8 | Légumes frais | 14 |
| 15 | Wine must/Wine | 85,9 | 86,5 | 100,0 | 97,0 | 67,5 | 52,6 | 70,4 | 91,9 | 60,1 | 62,1 | 64,5 | Moût/vin | 15 |
| 16 | Olives and olive oil | • | • | • | - | • | • | - | - | • | • | - | Olives et huile d'olive | 16 |
| 17 | Seeds | 103,3 | 102,0 | 100,0 | 97,8 | 95,4 | 96,2 | 95,9 | 85,8 | 81,1 | 79,8 | 77,5 | Semences | 17 |
| 18 | Flowers, ornamental plants and tree- nursery products | 101,9 | 100,3 | 100,0 | 97,4 | 93,1 | 91,3 | 91,6 | 91,7 | 93,0 | 95,0 | 93,3 | Fleurs, plantes omementales et produits de pépinière | 18 |
| 19 | Other crop products | . 79,6 | 92,7 | 100,0 | 95,2 | 92,5 | 92,7 | 91,4 | 84,9 | 82,9 | 77,0 | 72,4 | Autres produits végétaux | 19 |
| 20 | ANIMALS AND ANIMAL PRODUCTS | 107,5 | 104,3 | 100,0 | 99,6 | 99,2 | 94,3 | 90,7 | 85,8 | 80,5 | 76,9 | 76,8 | ANIMAUX ET PRODUITS ANIMAUX | 20 |
| 21 | Animala (for alaughter and expert) | 100 6 | 105.0 | 100.0 | 101.0 | 100.4 | 02.0 | 90.1 | 04.6 | 75.7 | 69.8 | 60.4 | Animous (housharle et espertation) | 21 |
| 21A | Animals (for slaughter and export) Calves | | 113,0 | | 101,9 99,3 | | 93,8 96,5 | 88.9 | 84,6 86,6 | 85,7 | 86,1 | 68,4 88,6 | Animaux (boucherie et exportation) Veaux | 21A |
| 21B | Cattle excluding caives | | | | • | 100,3 | 97.5 | 90,9 | 84,3 | 77,5 | 75,6 | 75,2 | Bovins sans veaux | 21B |
| 21C | Pigs | • | • | • | | | 90,9 | 89,4 | 84,5 | 72,7 | 62,7 | 60.3 | Porcs | 21C |
| 21D | Sheep and lambs | , | | 100,0 | | 106,2 | 99,1 | 92,1 | 88,7 | 85,2 | 75,8 | 81,9 | Moutons et agneaux | 21D |
| 21E | Poultry | • | | 100,0 | - | 92,9 | 87,7 | 90,0 | 87,1 | • | | | Volailles | 21E |
| 21F | Other animals | 102,2 | .01,5 | - | - | - | - | - | • | • | | • | Autres animaux | 21F |
| 22 | Milk | 108,0 | 105,6 | 100,0 | 95,8 | 96,3 | 97,5 | 92,8 | 89,8 | 90,5 | 88,7 | 92,7 | Lait | 22 |
| 23 | Eggs | 93,3 | 87,1 | 100,0 | 101,1 | 76,2 | 78,2 | 82,3 | 71,6 | 63,3 | 71,1 | 58,3 | Œufs | 23 |
| 24 | Other animal products | 109,6 | 109,7 | 100,0 | 96,7 | 107,1 | 116,4 | 115,5 | 113,6 | 108,7 | 108,7 | 108,1 | Autres produits animaux | 24 |

| | 1980 = 100 | | | | | F | RANC | Œ | | | | | 1980 = 100 | |
|-------------------------|--|-----------------|---------------------------------|----------------|-------------------------------|--------------|---------------|-------|------------------------------|-------------------------------|------------------------------|------------------------------|---|-------------------------|
| | EXCLUDING VAT | 1978 | 1979 | 1980 | 1981 | 1982 | 1983 | 1984 | 1985 | 1986 | 1987 | 1988 | TVA EXCLUE | |
| 0 | TOTAL | 111,5 | 106,9 | 100,0 | 98,7 | 100,1 | 98,2 | 94,4 | 90,5 | 88,3 | 83,8 | 81,8 | TOTAL | 0 |
| (0) | TOTAL (excl. fruit and vegetables) | 110,9 | 107,0 | 100,0 | 98,2 | 99,9 | 97,8 | 93,9 | 89,4 | 87,3 | 82,8 | 81,3 | TOTAL (sans fruits et légumes) | (0) |
| 1 | CROP PRODUCTS | 110,7 | 106,5 | 100,0 | 98,6 | 100,3 | 99,6 | 95,4 | 89,7 | 89,3. | 83,0 | 78,6 | PRODUITS VÉGÉTAUX | 1 |
| (1) | CROP PRODUCTS (excl. fruit and vegetables) | 109,0 | 106,8 | 100,0 | 97,3 | 100,0 | 98,8 | 94,4 | 87,0 | 87,2 | 80,5 | 76,8 | PRODUITS VÉGÉTAUX (sans fruits et légumes) | (1) |
| 11 | Cereals and rice | 112,7 | 106,1 | 100,0 | 99,1 | 99,7 | 98,6 | 91,1 | 82,9 | 81,7 | 75,6 | 69,3 | Céréales et riz | 11 |
| 12 12A 12B 12C | Root crops Potatoes for consumption Sugar beet Others | 88,1 | 107,0 154,9 92,9 161,4 | 100,0 100,0 | 87,3 124,5 77,5 98,6 | | | | 72,0 67,2 72,5 90,0 | 83,0 101,6 78,1 89,3 | 75,3 86,4 72,1 84,6 | 72,9 95,2 66,9 82,4 | Plantes sarciées Pommes de terre de consommation Betteraves sucrières Autres | 12 12A 12B 12C |
| 13 13A 13B | Fruit Fresh fruit Nuts and dried fruit | 126,8 - - | 97,0 | | 101,5 101,5 | | 98,8 98,8 | | 91,8 91,8 - | 99,4 99,4 | 80,3 80,3 | 87,9 87,9 - | Fruits Fruits frais Fruits secs | 13 13A 13B |
| 14 | Fresh vegetables | 111,8 | 113,1 | 100,0 | 107,7 | 98,9 | 107,6 | 104,2 | 113,6 | 98,8 | 108,7 | 87,1 | Légumes frais | 14 |
| 15 | Wine must/Wine | 110,7 | 109,7 | 100,0 | 95,3 | 100,8 | 88,4 | 86,3 | 91,5 | 91,0 | 83,9 | 83,3 | Moût/vin | 15 |
| 16 | Olives and olive oil . | • | - | - | - | - | - | • | • | • | - | • | Olives et hulle d'olive | 16 |
| 17 | Seeds | 108,6 | 104,5 | 100,0 | 101,1 | 102,6 | 124,7 | 116,8 | 96,9 | 106,8 | 95,3 | 101,3 | Semences | 17 |
| 18 | Flowers, ornamental plants and tree- nursery products | 114,5 | 101,1 | 100,0 | 100,8 | 97,2 | 101,9 | 97,9 | 100,3 | 93,2 | 93,4 | 86,7 | Fleurs, plantes ornementales et produits de pépinière | 18 |
| 19 | Other crop products | 105,8 | 105,3 | 100,0 | 104,7 | 109,7 | 120,5 | 110,7 | 105,1 | 100,2 | 89,2 | 85,2 | Autres produits végétaux | 19 |
| 20 | ANIMALS AND ANIMAL PRODUCTS | 112,2 | 107,2 | 100,0 | 98,8 | 99,9 | 97,0 | 93,5 | 91,2 | 87,4 | 84,5 | 84,6 | ANIMAUX ET PRODUITS ANIMAUX | 20 |
| 21 21A | Animals (for slaughter and export) Calves | | 108,2 112,7 | | | | 97,8 103,1 | | 91,0 94,3 | 85,5 94.0 | | 82,1 104,0 | Animaux (boucherie et exportation) Veaux | 21 21A |
| 21B | Cattle excluding calves | 111,4 | | 100,0 | | 102,8 | 98,5 | | 90,4 | | | 84,6 | Bovins sans veaux | 21B |
| 21C | Pigs | 113,0 | • | | 99,9 | 106,1 | 95,8 | 94,4 | 92,3 | 82,8 | 72,9 | 68,2 | Porcs | 21C |
| 21D | Sheep and lambs | 122,2 | , . | 100,0 | 97,0 | 92,8 | 97,8 | | 85,3 | 81,1 | 73,8 | 73,5 | Moutons et agneaux | 21D |
| 21E 21F | Poultry Other animals | 113,5 113,6 | | 100,0 100,0 | 98,7 97,0 | 97,2 96,6 | 94,3 94,6 | | 90,8 86,3 | 86,5 86,3 | 80,9 79,5 | 79,7 75,0 | Volailles Autres animaux | 21E 21F |
| 22 | Milk | 107,6 | 105,7 | 100,0 | 96,4 | 97,2 | 96,5 | 93,4 | 92,3 | 92,7 | 91,0 | 90,9 | Lait | 22 |
| 23 | Eggs | 118,3 | 104,2 | 100,0 | 99,0 | 79,3 | 89,1 | 96,6 | 84,7 | 74,3 | 82,7 | 69,6 | Œufs | 23 |
| 24 | Other animal products | 129,1 | 118,3 | 100,0 | 99,4 | 107,9 | 107,5 | 98,9 | 94,2 | 94,2 | 95,9 | 93,4 | Autres produits animaux | 24 |

| | · - | * | | | | | | | | | | | | |
|-----|--|-------------|-------|-------|-------|-------|--------|------------|-------|------|-------|------|---|-----|
| | 1980 = 100 EXCLUDING VAT | | | | | | ITALIA | | | | | | 1980 = 100 TVA EXCLUE | |
| | | 1978 | 1979 | 1980 | 1981 | 1982 | 1983 | 1984 | 1985 | 1986 | 1987 | 1988 | | |
| 0 | TOTAL | 112,6 | 106,9 | 100,0 | 96,6 | 95,9 | 91,2 | 87,4 | 85,5 | 84,3 | 79,9 | 77,8 | TOTAL | 0 |
| (0) | TOTAL (excl. fruit and vegetables) | 114,0 | 109,2 | 100,0 | 94,3 | 95,3 | 90,9 | 86,2 | 84,5 | 83,2 | 78,5 | 76,0 | TOTAL (sans fruits et légumes) | (0) |
| 1 | CROP PRODUCTS | 112,5 | 106,8 | 100,0 | 96,4 | 95,4 | 91,8 | 87,7 | 86,8 | 86,5 | 82,6 | 80,2 | PRODUITS VÉGÉTAUX | 1 |
| (1) | CROP PRODUCTS (excl. fruit and vegetal | bles) 115,6 | 111,9 | 100,0 | 91,1 | 93,8 | 91,5 | 85,3 | 85,6 | 85,6 | 81,1 | 78,0 | PRODUITS VÉGÉTAUX (sans fruits et légumes) | (1) |
| 11 | Cereals and rice | 114,2 | 105,9 | 100,0 | 98,5 | 94,9 | 90,0 | 86,6 | 78,6 | 77,1 | 72,4 | 66,9 | Céréales et riz | 11 |
| 12 | Root crops | 103.4 | 101,2 | 100.0 | 86,7 | 91,8 | 88,6 | 97,1 | 83,1 | 97,0 | 96,3 | 94,1 | Plantes sarciées | 12 |
| 12A | Potatoes for consumption | 97.9 | 112.1 | | 100,2 | | 92,9 | 127.7 | 78.3 | 79.3 | 80.1 | 79.9 | Pommes de terre de consommation | 12A |
| 12B | Sugar beet | 107.7 | 92.7 | | 76,1 | 74,7 | 85,3 | 73,2 | | | 109.0 | | Betteraves sucrières | 12B |
| 12C | Others | 103,4 | • | | 86,7 | 91,8 | 88,6 | 97,1 | 83,1 | 97,0 | 96,3 | 94.1 | Autres | 12C |
| | | ,. | ,_ | ,. | ,. | ٠.,٠ | ,- | , . | | 0.,0 | 00,0 | ٠.,. | | |
| 13 | Fruit | 120,2 | 102,6 | 100,0 | 95,7 | 92,6 | 80,0 | 83,5 | 83.8 | 87.1 | 79.3 | 77,0 | Fruits | 13 |
| 13A | Fresh fruit | • | • | 100,0 | 97,6 | 95,6 | 82,3 | 84,9 | 85,1 | 88,1 | 79,5 | 78,6 | Fruits frais | 13A |
| 13B | Nuts and dried fruit | - | - | 100,0 | 76,0 | 61,3 | 56,0 | 69,3 | 70,7 | 76,3 | 76,8 | 59,9 | Fruits secs | 13B |
| 14 | Fresh vegetables | 93,0 | 94,6 | 100,0 | 115,0 | 104,0 | 106,6 | 100,8 | 94,3 | 88,9 | 91,5 | 91,7 | Légumes frais | 14 |
| 15 | Wine must/Wine | 128,3 | 128,7 | 100,0 | 82,8 | 91,6 | 89,9 | 80,8 | 88,9 | 93,1 | 85,4 | 83,9 | Moût/vin | 15 |
| 16 | Olives and olive oil | 108,3 | 106,1 | 100,0 | 94,9 | 92,0 | 93,8 | 85,5 | 98,0 | 88,7 | 89,0 | 81,6 | Olives et huile d'olive | 16 |
| 17 | Seeds | 135,5 | 115,2 | 100,0 | 88,7 | 82,2 | 88,7 | 103,8 | 102,8 | 92,4 | 86,5 | 77,7 | Semences | 17 |
| 18 | Flowers, ornamental plants and tree- nursery products | 107,0 | 102,8 | 100,0 | 88,2 | 102,8 | 101,8 | 71,9 | 81,4 | 69,9 | 67,4 | 73,5 | Fleurs, plantes ornementales et produits de pépinière | 18 |
| 19 | Other crop products | 109,7 | 107,5 | 100,0 | 95,3 | 95,8 | 97,9 | 94,3 | 95,2 | 89,3 | 77,9 | 78,1 | Autres produits végétaux | 19 |
| 20 | ANIMALS AND ANIMAL PRODUCTS | 112,7 | 107,0 | 100,0 | 96,9 | 96,6 | 90,4 | 86,9 | 83,7 | 81,1 | 76,3 | 74,3 | ANIMAUX ET PRODUITS ANIMAUX | 20 |
| | | | • | • | - | • | • | • | | • | • | • | | |
| 21 | Animals (for slaughter and export) | 111,9 | 106,8 | 100,0 | 97,4 | 96,4 | 88,1 | 84,4 | 81,2 | 78,2 | 71,5 | 70,1 | Animaux (boucherie et exportation) | 21 |
| 21A | Calves | 121,0 | 108,1 | 100,0 | 101,0 | 97,1 | 87,7 | 86,2 | 85,0 | 83,0 | 80,2 | 79,2 | Veaux | 21A |
| 21B | Cattle excluding calves | 113,3 | 105,7 | | 98,6 | 96,9 | 87,7 | 83,0 | 77,5 | 74,7 | 70,1 | 67,4 | Bovins sans veaux | 21B |
| 21Ç | Pigs | 105,7 | 104,8 | | 92,0 | 96,1 | 81,0 | 77,3 | 78,8 | 77,4 | 65,4 | 63,6 | Porcs | 21C |
| 21D | Sheep and lambs | 113,2 | 110,5 | | | 102,3 | 100,3 | 95,4 | 92,1 | 89,6 | 87,1 | 83,1 | Moutons et agneaux | 21D |
| 21E | Poultry | | | | 98,2 | 94,4 | 92,6 | 91,1 | 86,8 | 81,5 | 74,1 | 75,8 | Volailles | 21E |
| 21F | Other animals | 110,9 | 112,3 | 100,0 | 99,7 | 98,3 | 92,4 | 86,1 | 80,0 | 77,6 | 74,0 | 71,2 | Autres animaux | 21F |
| 22 | Milk | 115,1 | 111,1 | 100,0 | 94,3 | 97,6 | 97,0 | 91,9 | 90,7 | 90,1 | 87,5 | 87,1 | Lait | 22 |
| 23 | Eggs | 110,3 | 92,8 | 100,0 | 102,7 | 93,8 | 85,3 | 89,4 | 78,2 | 71,5 | 74,3 | 61,9 | Œufs | 23 |
| 24 | Other animal products | 93,9 | 80,7 | 100,0 | 93,2 | 92,9 | 95,9 | 87,6 | 88,9 | 80,4 | 72,7 | 68,2 | Autres produits animaux | 24 |

| | 1980 = 100 EXCLUDING VAT | | | | | NE | DERL | AND | | | | | 1980 = 100 TVA EXCLUE | • |
|-------------------------|--|-------------------------------|----------------|----------------|--------------------------------|---------------|---------------|---------------|------------------------------|------------------------------|------------------------------|------------------------------|---|-------------------------|
| | EXCLUDING VAT | 1978 | 1979 | 1980 | 1981 | 1982 | 1983 | 1984 | 1985 | 1986 | 1987 | 1988 | IVA EXCLUE | |
| 0 | TOTAL | 106,2 | 103,4 | 100,0 | 101,9 | 99,7 | 99,0 | 97,7 | 93,7 | 87,2 | 85,7 | 86,2 | TOTAL | 0 |
| (0) | TOTAL (excl. fruit and vegetables) | 107,4 | 104,3 | 100,0 | 101,3 | 100,9 | 99,7 | 97,1 | 93,5 | 88,0 | 85,2 | 86,4 | TOTAL (sans fruits et légumes) | (0) |
| 1 | CROP PRODUCTS | 100,9 | 100,7 | 100,0 | 100,5 | 93,5 | 100,2 | 101,5 | 92,2 | 87,5 | 89,3 | 87,3 | PRODUITS VÉGÉTAUX | 1 |
| (1) | CROP PRODUCTS (excl. fruit and vegetables) | 103,1 | 102,7 | 100,0 | 97,8 | 95,5 | 103,5 | 101,1 | 90,7 | 91,0 | 89,0 | 88,7 | PRODUITS VÉGÉTAUX (sans fruits et légumes) | (1) |
| 11 | Cereals and rice | 109,8 | 105,0 | 100,0 | 101,9 | 100,0 | 101,9 | 90,9 | 82,9 | 80,5 | 75,0 | 71,4 | Céréales et riz | 11 |
| 12 12A 12B 12C | Root crops Potatoes for consumption Sugar beet Others | 92,0 87,1 89,7 105,8 | 92,9 | 100,0 100,0 | 98,6 113,6 87,4 102,5 | 131,8 76,7 | 97,7 | 176,5 87,7 | 82,4 66,6 88,4 93,2 | 77,9 81,1 69,9 92,9 | 74,3 70,4 72,4 85,3 | 75,4 75,4 71,8 84,5 | Plantes sarciées Pommes de terre de consommation Betteraves sucrières Autres | 12 12A 12B 12C |
| 13 13A 13B | Fruit Fresh fruit Nuts and dried fruit | 122,1 122,1 | | | | | | | | 111,4 111,4 | | | Fruits Fruits frais Fruits secs | 13 13A 13B |
| 14 | Fresh vegetables | 92,2 | 97,2 | 100,0 | 99,6 | 80,2 | 88,4 | 97,5 | 91,6 | 75,5 | 87,3 | 78,6 | Légumes frais | 14 |
| 15 | Wine must/Wine | - | - | - | - | - | - | - | • | - | - | - | Moût/vin | 15 |
| 16 | Olives and olive oil | - | - | - | - | • | - | - | • | - | - | • | Olives et huile d'olive | 16 |
| 17 | Seeds | 114,7 | 103,6 | 100,0 | 96,1 | 105,5 | 134,0 | 115,1 | 104,2 | 118,2 | 119,6 | 123,1 | Semences | 17 |
| 18 | Flowers, ornamental plants and tree- nursery products | 105,2 | 101,5 | 100,0 | 96,9 | 91,6 | 93,5 | 93,3 | 93,2 | 94,2 | 93,3 | 92,4 | Fleurs, plantes omementales et produits de pépinière | 18 |
| 19 | Other crop products | 96,9 | 101,3 | 100,0 | 102,7 | 101,6 | 108,5 | 110,0 | 108,9 | 94,4 | 77,6 | 78,6 | Autres produits végétaux | 19 |
| 20 | ANIMALS AND ANIMAL PRODUCTS | 108,9 | 104,8 | 100,0 | 102,6 | 102,8 | 98,3 | 95,7 | 94,4 | 87,0 | 83,9 | 85,6 | ANIMAUX ET PRODUITS ANIMAUX | 20 |
| 21 21A | Animals (for slaughter and export) Calves | | 107,9 114,4 | | | | 98,1 | 95,3 97,6 | 94,6 99,4 | 83,9 95,1 | 76,5 95,6 | 75,1 98,0 | Animaux (boucherie et exportation) Veaux | 21 21A |
| 21B | Cattle excluding caives | | 107,0 | | | | | 89,9 | 90,9 | 80,8 | 80,8 | 84,3 | Bovins sans veaux | 21B |
| 21C 21D | Pigs Sheep and lambs | 112,7 | | | 107,5 | | 97,6 | 96,9 | 95,6 | 82,4 | 70,1 | 66,3 | Porcs | 21C 21D |
| 21E | Poultry | 116,8 103,3 | | 100,0 | 111,7 98,7 | | 103,7 86,9 | 104,7 93,5 | 98,9 91,3 | 91,9 81,9 | 79,1 75,8 | 84,2 71,3 | Moutons et agneaux Volailles | 21U 21E |
| 21F | Other animals | 96,2 | | | 101,9 | | 90,3 | 89,3 | 87,7 | 78,9 | 72,5 | 70,8 | Autres animaux | 21F |
| 22 | Milk | 106,1 | 103,1 | 100,0 | 98,4 | 101,1 | 100,5 | 97,6 | 96,7 | 93,8 | 94,7 | 101,9 | Lait | 22 |
| 23 | Eggs | 93,6 | 92,0 | 100,0 | 101,9 | 82,2 | 85,6 | 87,3 | 78,8 | 67,6 | 71,6 | 62,9 | Œufs | 23 |
| 24 | Other animal products | 118,0 | 106,3 | 100,0 | 97,6 | 106,8 | 104,8 | 89,6 | 92,6 | 94,7 | 92,9 | 97,7 | Autres produits animaux | 24 |

| | <u> </u> | | | | | | | | _ | | | | | |
|-------------------------|--|----------------|---------------|----------------------------------|-------|---------------|----------------------------------|---------------|------------------------------|------------------------------|------------------------------|--------------|---|-------------------------|
| | 1980 = 100 EXCLUDING VAT | | | | | BELG | IQUE/ | BELGI | E | | | | 1980 = 100 TVA EXCLUE | |
| | | 1978 | 1979 | 1980 | 1981 | 1982 | 1983 | 1984 | 1985 | 1986 | 1987 | 1988 | | |
| 0 | TOTAL | 106,4 | 104,0 | 100,0 | 102,3 | 105,7 | 105,1 | 101,0 | 94,4 | 87,8 | 84,2 | 82,8 | TOTAL | 0 |
| (0) | TOTAL (excl. fruit and vegetables) | 105,6 | 104,0 | 100,0 | 101,1 | 105,2 | 104,3 | 99,4 | 92,9 | 87,9 | 82,8 | 81,9 | TOTAL (sans fruits et légumes) | (0) |
| 1 | CROP PRODUCTS | 104,4 | 103,0 | 100,0 | 101,7 | 102,3 | 110,6 | 105,9 | 92,0 | 86,8 | 87,8 | 84,4 | PRODUITS VÉGÉTAUX | 1 |
| (1) | CROP PRODUCTS (excl. fruit and vegetables) | 99,9 | 102,7 | 100,0 | 95,8 | 97,8 | 110,3 | 101,7 | 84,2 | 87,0 | 83,9 | 81,2 | PRODUITS VÉGÉTAUX (sans fruits et légumes) | (1) |
| 11 | Cereals and rice | 107,8 | 105,7 | 100,0 | 100,5 | 104,0 | 105,3 | 94,3 | 85,8 | 87,3 | 82,9 | 77,4 | Céréales et riz | 11 |
| 12 12A 12B 12C | Root crops Potatoes for consumption Sugar beet Others | 99,5 | 114,8 94,0 | 100,0 100,0 100,0 100,0 | 88,5 | 118,6 84,4 | 125,1 180,2 100,8 125,1 | 169,7 93,6 | 75,6 61,9 81,7 75,6 | 80,9 80,7 81,0 80,9 | 78,4 56,9 87,9 78,4 | 61,9 86,9 | Plantes sarciées Pommes de terre de consommation Betteraves sucrières Autres | 12 12A 12B 12C |
| 13 13A 13B | Fruit Fresh fruit Nuts and dried fruit | | | 100,0 100,0 | | | | | | | | | Fruits Fruits frais Fruits secs | 13 13A 13B |
| 14 | Fresh vegetables | 105,7 | 101,3 | 100,0 | 103,7 | 90,8 | 102,9 | 105,4 | 102,6 | 78,7 | 92,1 | 81,2 | Légumes frais | 14 |
| 15 | Wine must/Wine | • | - | • | - | - | • | - | - | - | • | - | Moût/vin | 15 |
| 16 | Olives and olive oil | • | - | | - | - | - | - | • | - | - | - | Olives et hulle d'olive | 16 |
| 17 | Seeds | 99,9 | 102,7 | 100,0 | 95,8 | 97,8 | 110,3 | 101,7 | 84,2 | 87,0 | 83,9 | 81,2 | Semences | 17 |
| 18 | Flowers, ornamental plants and tree- nursery products | 110,0 | 106,4 | 100,0 | 95,1 | 97,5 | 99,0 | 91,8 | 94,2 | 95,9 | 94,9 | 90,5 | Fleurs, plantes ornementales et produits | 18 |
| 19 | Other crop products | 85,6 | 88,4 | 100,0 | 92,2 | 88,5 | 90,2 | 85,0 | 88,2 | 86,3 | 77,0 | 73,1 | de pépinière Autres produits végétaux | 19 |
| 20 | ANIMALS AND ANIMAL PRODUCTS | 107,3 | 104,4 | 100,0 | 102,6 | 107,3 | 102,6 | 98,7 | 95,5 | 88,2 | 82,5 | 82,1 | ANIMAUX ET PRODUITS ANIMAUX | 20 |
| 21 21A | Animals (for slaughter and export) Calves | • | | 100,0 100,0 | • | • | | 97,5 96,6 | 95,0 97,4 | 86,2 99,3 | 77,2 97,4 | • | Animaux (boucherie et exportation) Veaux | 21 21A |
| 21B 21C | Cattle excluding caives Pigs | 108,2 107.2 | | 100,0 100,0 | | | 103,6 101,5 | 93,5 | 91,1 97,9 | 81,2 87,9 | 75,3 76,1 | 78,8 73,1 | Bovins sans veaux Porcs | 21B 21C |
| 21D | Sheep and lambs | 110,7 | 100,5 | | | | 116,0 | 103,7 | | 119,7 | 81,5 | 99,7 | Moutons et agneaux | 21D |
| 21E 21F | Poultry Other animals | 99,7 89.5 | 102,0 87,2 | 100,0 100.0 | 97,3 | 93,6 | 95,3 96,9 | 97,9 93,2 | 91,5 89.7 | 84,6 90,5 | 75,1 84.8 | 70,9 83,4 | Volailles Autres animaux | 21E 21F |
| 22 | Milk | 110.3 | 106.0 | 100,0 | | 104,9 | | | 99,8 | 98,9 | 97.9 | •- | Lait | 22 |
| 23 | | | | | • | | | • | • | • | • | | | |
| 23 | Eggs | 91,4 | 84,5 | 100,0 | 107,4 | 77,1 | 85,3 | 96,2 | 82,7 | 64,2 | 78,0 | 56,9 | Œuts | 23 |
| 24 | Other animal products | 83,3 | 95,3 | 100,0 | 105,5 | 99,2 | 92,7 | 92,5 | 80,6 | 79,9 | 69,9 | 64,7 | Autres produits animaux | 24 |

| | L | | | | | | _ | _ | | | | | | |
|--|--|---------------------|------------------------|---------------------|-------------------------|-------|------------------------|---------------|-----------------------|-----------------------|-------------------|-----------------------|--|--|
| | 1980 = 100 EXCLUDING VAT | | | | | LUX | ЕМВО | URG | | | | | 1980 = 100 TVA EXCLUE | |
| | EXCLUDING VAT | 1978 | 1979 | 1980 | 1981 | 1982 | 1983 | 1984 | 1985 | 1986 | 1987 | 1988 | TVA EXCLUE | |
| 0 | TOTAL | 105,9 | 103,5 | 100,0 | 99,8 | 105,1 | 105,4 | 97,6 | 97,1 | 97,2 | 97,8 | 98,3 | TOTAL* | 0 |
| (0) | TOTAL (excl. fruit and vegetables) | 105,7 | 103,5 | 100,0 | 99,6 | 105,9 | 105,7 | 97,9 | 97,1 | 97,0 | 97,0 | 97,6 | TOTAL (sans fruits et légumes) | (0) |
| 1 | CROP PRODUCTS | 105,6 | 102,5 | 100,0 | 102,1 | 90,4 | 102,0 | 81,9 | 79,3 | 80,4 | 83,8 | 81,6 | PRODUITS VÉGÉTAUX | 1 |
| (1) | CROP PRODUCTS (excl. fruit and vegetables) | 104,4 | 102,8 | 100,0 | 101,6 | 93,5 | 103,8 | 80,7 | 75,4 | 75,5 | 73,8 | 72,4 | PRODUITS VÉGÉTAUX (sans fruits et légumes) | (1) |
| 11 | Cereals and rice | 107,3 | 104,0 | 100,0 | 100,0 | 105,5 | 108,3 | 93,7 | 85,3 | 84,6 | 80,6 | 76,3 | Céréales et riz | 11 |
| 12 12A 12B 12C | Sugar beet | | | 100,0 100,0 | | | | | 86,9 86,9 | 86,7 86,7 - | 86,7 86,7 - | 79,8 79,8 - | Plantes sarciées Pommes de terre de consommation Betteraves sucrières Autres | 12 12A 12B 12C |
| 13 13A 13E | | 117,7 117,7 - | | 100,0 100,0 - | | | | | | 143,7 143,7 | | 179,8 179,8 | Fruits Fruits frais Fruits secs | 13 13A 13B |
| 14 | Fresh vegetables | 103,4 | 103,7 | 100,0 | 101,8 | 63,8 | 58,8 | 53,5 | 51,2 | 57,0 | 62,4 | 59,5 | Légumes frais | 14 |
| 15 | Wine must/Wine | 94,5 | 102,3 | 100,0 | 101,2 | 69,0 | 62,4 | 54,3 | 59,3 | 60,4 | 60,5 | 65,0 | Moût/vin | 15 |
| 16 | Olives and olive oil | | - | | | - | - | • | - | - | - | • | Olives et huile d'olive | 16 |
| 17 | Seeds | • | - | - | - | - | - | - | - | - | - | • | Semences | 17 |
| 18 | Flowers, ornamental plants and tree- nursery products | | . • | • | • | • | • | - | • | • | • | • | Fleurs, plantes omementales et produits de pépinière Autres produits végétaux | 18 19 |
| 19 | Other crop products | • | • | • | - | - | • | • | • | • | • | • | Writes blooding Aefferany | |
| 20 | ANIMALS AND ANIMAL PRODUCTS | 105,9 | 103,6 | 100,0 | 99,4 | 107,7 | 106,0 | 100,4 | 100,2 | 100,1 | 100,3 | 101,2 | ANIMAUX ET PRODUITS ANIMAUX | 20 |
| 21 21/ 21(21(21(21) 21(| Cattle excluding calves Pigs Sheep and lambs Poultry | 111,2 104,1 | 114,0 105,0 97,2 | | 104,8 102,6 102,4 | 114,9 | 110,4 110,5 98,8 | 102,4 94,2 | 101,2 98,2 94,5 | 103,7 94,5 86,2 | 118,6 91,5 | 125,9 92,4 67,6 | Animaux (boucherie et exportation) Veaux Bovins sans veaux Porcs Moutons et agneaux Voiailles Autres animaux | 21 21A 21B 21C 21D 21E 21F |
| 22 | Milk | 102,8 | 104,4 | 100,0 | 95,7 | 102,0 | 104,8 | 100,7 | 103,4 | 107,8 | 112,1 | 114,9 | Lait | 22 |
| 23 | Eggs | 97,9 | 91,4 | 100,0 | 113,8 | 93,3 | 99,4 | 104,3 | 88,8 | 79,3 | 85,0 | 75,3 | Œufs | 23 |
| 24 | Other animal products | | | | - | - | - | - | | - | • | • | Autres produits animaux | 24 |

| | 1980 = 100 | | | | | UNITE | D KIN | VGDO | М | | | | 1980 = 100 | |
|-------------------------|--|-------------------------|----------------|----------------|----------------|----------------|----------------|----------------|----------------|------------------------|--------------|----------------------|--|-------------------------|
| | EXCLUDING VAT | 1978 | 1979 | 1980 | 1981 | 1982 | 1983 | 1984 | 1985 | 1986 | 1987 | 1988 | TVA EXCLUÉ | |
| 0 | TOTAL | 115,2 | 112,0 | 100,0 | 99,1 | 98,5 | 99,0 | 94,5 | 87,6 | 8 5,8 | 83,8 | 80,4 | TOTAL | 0 |
| (0) | TOTAL (excl. fruit and vegetables) | 115,0 | 111,4 | 100,0 | 98,9 | 98,6 | 98,5 | 94,0 | 86,5 | 85,3 | 82,8 | 79,6 | TOTAL (sans fruits et légumes) | (0) |
| 1 | CROP PRODUCTS | 116,2 | 118,4 | 100,0 | 100,4 | 99,7 | 107,9 | 99,0 | 85,7 | 86,8 | 86,0 | 76,9 | PRODUITS VÉGÉTAUX | 1 |
| (1) | CROP PRODUCTS (excl. fruit and vegetables) | 116,0 | 118,2 | 100,0 | 100,0 | 100,4 | 108,4 | 98,6 | 81,3 | 85,2 | 83,1 | 73,4 | PRODUITS VÉGÉTAUX (sans fruits et légumes) | (1) |
| 11 | Cereals and rice | 118,1 | 115,5 | 100,0 | 98,5 | 97,7 | 103,6 | 91,1 | 81,8 | 79,8 | 76,8 | 70,8 | Céréales et riz | 11 |
| 12 12A 12B 12C | Root crops Potatoes for consumption Sugar beet Others | 109,2 104,3 116,1 | 147,0 | 100,0 | 121,2 | 129,1 | 164,4 | 150,4 | 71,3 | 101,7 119,1 77,1 | 119,5 | 77,1 84,1 67,2 | Plantes sarciées Pommes de terre de consommation Betteraves sucrières Autres | 12 12A 12B 12C |
| 13 13A 13B | Fruit Fresh fruit Nuts and dried fruit | 146,9 146,9 | 115,0 115,0 | 100,0 100,0 | 112,6 112,6 | 109,5 109,5 | 112,0 112,0 | 107,9 107,9 | 107,7 107,7 | 103,9 103,9 | | 106,9 106,9 - | Fruits Fruits frais Fruits secs | 13 13A 13B |
| 14 | Fresh vegetables | 107,3 | 120,2 | 100,0 | 98,5 | 93,4 | 104,3 | 97,9 | 99,6 | 89,1 | 96,1 | 84,2 | Légumes frais | 14 |
| 15 | Wine must/Wine | • | • | - | • | • | • | • | • | - | • | • | Moût/vin | 15 |
| 16 | Olives and olive oil | • | - | • | • | • | • | - | • | • | - | | Olives et huile d'olive | 16 |
| 17 | Seeds | 117,5 | 111,6 | 100,0 | 90,3 | 89,8 | 86,0 | 93,5 | 65,1 | 68,1 | 73,9 | 67,0 | Semences | 17 |
| 18 | Flowers, ornamental plants and tree- nursery products | 127,8 | 112,1 | 100,0 | 92,7 | 91,5 | 93,4 | 92,0 | 101,2 | 95,7 | 101,7 | 93,0 | Fleurs, plantes omementales et produits de pépinière | 18 |
| 19 | Other crop products | 104,8 | 105,2 | 100,0 | 98,4 | 96,7 | 105,1 | 98,5 | 85,2 | 84,6 | 71,2 | 69,0 | Autres produits végétaux | 19 |
| 20 | ANIMALS AND ANIMAL PRODUCTS | 114,7 | 108,7 | 100,0 | 98,4 | 97,8 | 94,5 | 92,2 | 88,6 | 85,3 | 82,7 | 82,1 | ANIMAUX ET PRODUITS ANIMAUX | 20 |
| 21 21A | Animals (for slaughter and export) Calves | 118,4 | 111,9 | 100,0 | 99,0 | 98,7 | 95,9 | 94,3 | 88,6 | 84,3 | 81,3 | 81,3 | Animaux (boucherie et exportation) Veaux | 21 |
| 21B 21C | Cattle excluding caives Pigs | 113,9 | | | | • | 100,3 | 94,4 | 89,6 | 85,3 | 83,9 | 90,7 | Bovins sans veaux | 21A 21 B |
| 21D | Sheep and lambs | 122,7 1 118,7 1 | | • | 96,6 107.7 | 92,2 108.5 | 83,6 109,7 | 93,0 103,4 | 83,7 99,5 | 77,6 98.6 | 73,4 97,2 | 65,4 91.4 | Porcs Moutons et agneaux | 21C 21D |
| 21E 21F | Poultry Other animals | 124,7 | | | | 92,3 | 91,1 | 88,4 | 84,6 | 80,3 | 73,5 | 70,5 | Volailles Autres animaux | 21E 21F |
| 22 | Milk | 110,4 | 104,2 | 100,0 | 98,5 | 99,0 | 97,1 | 91,1 | 92,4 | 92,7 | 90,0 | 90,4 | Lait | 22 |
| 23 | Eggs | 105,2 1 | 103,9 | 100,0 | 95,0 | 88,7 | 75,8 | 83,3 | 73,7 | 63,5 | 63,6 | 54,8 | Œufs | 23 |
| 24 | Other animal products | 139,0 1 | 27,7 | 100,0 | 88,6 | 81,3 | 78,5 | 78,1 | 79,4 | 74,7 | 71,5 | 67,9 | Autres produits animaux | 24 |

| | \ | | | | | _ | | | | | | | | |
|----------------------------|---|---------------|----------------|-------------------------|-------|--------------|-----------|------------------------|----------------------|-----------------------|----------------------|----------------------|--|-------------------------|
| | 1980 = 100 | | | | | IF | RELAN | ID | | | | | 1980 = 100 TVA EXCLUE | |
| | EXCLUDING VAT | 1978 | 1979 | 1980 | 1981 | 1982 | 1983 | 1984 | 1985 | 1986 | 1987 | 1988 | TVA EXOLUE | |
| 0 | TOTAL | 129,4 | 120,7 | 100,0 | 97,8 | 90,4 | 86,9 | 82,4 | 76,0 | 73,0 | 73,7 | 79,2 | TOTAL | 0 |
| (0) | TOTAL (excl. fruit and vegetables) | 130,1 | 121,1 | 100,0 | 97,7 | 90,8 | 87,1 | 82,5 | 76,2 | 73,2 | 74,0 | 79,6 | TOTAL (sans fruits et légumes) | (0) |
| 1 | CROP PRODUCTS | 113,3 | 122,8 | 100,0 | 94,4 | 86,0 | 85,4 | 81,7 | 65,3 | 70,5 | 66,6 | 61,8 | PRODUITS VÉGÉTAUX | 1 |
| (1) | CROP PRODUCTS (excl. fruit and veget | tables) 116,0 | 127,3 | 100,0 | 93,1 | 88,7 | 86,3 | 82,8 | 64,1 | 71,4 | 67,5 | 61,5 | PRODUITS VÉGÉTAUX (sans fruits et légumes) | (1) |
| 11 | Cereals and rice | 130,7 | 119,8 | 100,0 | 89,1 | 80,7 | 88,1 | 73,3 | 64,4 | 63,1 | 61,8 | 63,7 | Céréales et riz | 11 |
| 12 12A 12B 12C | Root crops Potatoes for consumption Sugar beet Others | 54,2 | 168,0 | 100,0 100,0 100,0 | | | | 100,0 127,7 70,2 | 63,6 56,3 71,4 | 86,4 102,2 69,5 | 77,5 85,5 69,0 | 56,7 47,4 66,7 | Plantes sarciées Pommes de terre de consommation Betteraves sucrières Autres | 12 12A 12B 12C |
| 13 13A 13B | Fruit Fresh fruit Nuts and dried fruit | : | • | • | • | • | • | • | • | • | • | : | Fruits Fruits frais Fruits secs | 13 13A 13B |
| 14 | Fresh vegetables | 100,8 | 101,9 | 100,0 | 100,5 | 73,0 | 81,4 | 76,5 | 70,8 | 66,3 | 62,5 | 63,2 | Légumes frais | 14 |
| 15 | Wine must/Wine | - | • | - | - | - | • | - | • | • | - | - | Moût/vin | 15 |
| 16 | Olives and olive oil | - | • | • | • | - | - | - | • | - | • | • | Olives et hulle d'olive | 16 |
| 17 | Seeds | 130,4 | 119,9 | 100,0 | 87,6 | 86,5 | 82,7 | 81,0 | 64,1 | 67,7 | 66,9 | 66,9 | Semences | 17 |
| 18 19 | Flowers, ornamental plants and tree- nursery products Other crop products | | | • | • | | • | • | • | | • | • | Fleurs, plantes ornementales et produits de pépinière Autres produits végétaux | 18 19 |
| 20 | ANIMALS AND ANIMAL PRODUCTS | 132,0 | 120,3 | 100,0 | 98,3 | 91,1 | 87,2 | 82,5 | 77,8 | 73,4 | 74,9 | 82,1 | ANIMAUX ET PRODUITS ANIMAUX | 20 |
| 21 21A | Animals (for slaughter and export) Calves | • | - | 100,0 | - | 93,1 | - | 83,6 | 77,4 | 71,2 | • | 80,3 | Animaux (boucherle et exportation) Veaux | 21 21A 21B |
| 21B 21C | Cattle excluding calves Plas | • | 122,0 115.5 | 100,0 100.0 | | 95,2 88.0 | | 86,7 75,0 | 80,2 69,7 | 74,1 59,8 | 77,1 56,6 | 87,1 56,8 | Bovins sans veaux Porcs | 21C |
| 21D | Sheep and lambs | 130,3 | 131,0 | 100,0 | 100,1 | 87,0 | 82,8 | 75,2 | 69,3 | 67,4 64,1 | 68,4 62,4 | 68,3 60,0 | Moutons et agneaux Volailles | 21D 21E |
| 21 E 21 F | Poultry Other animals | 123,6 | 115,3 | 100,0 | 93,0 | 83,5 | 75,1 - | 73,3 - | 67,1 - | • | · · | - | Autres animaux | 21F |
| 22 | Milk | 130,2 | 119,0 | 100,0 | 94,4 | 88,0 | 86,4 | 80,4 | 78,8 | 78,1 | 79,0 | 86,3 | Lait | 22 |
| 23 | Eggs | 94,5 | 106,6 | 100,0 | 102,2 | 84,3 | 77,0 | 81,3 | 69,2 | 55,7 | 60,1 | 55,3 | Œuts | 23 |
| 24 | Other animal products | 136,3 | 126,2 | 100,0 | 96,0 | 84,3 | 79,3 | 89,0 | 81,3 | 53,9 | 65,2 | 72,5 | Autres produits animaux | 24 |

| | 1980 = 100 | | | | | D | ANMA | RK | | | | | 1980 = 100 | |
|-------------|--|--------|-------|-------|-------|-------|-------|-------|------|-------|------------------|--------------|--|------------|
| | EXCLUDING VAT | | | | | | | | | | | | TVA EXCLUE | |
| | | . 1978 | 1979 | 1980 | 1981 | 1982 | 1983 | 1984 | 1985 | 1986 | 1987 | 1988 | | |
| 0 | TOTAL | 109,6 | 101,6 | 100,0 | 100,3 | 101,7 | 99,7 | 96,6 | 90,5 | 83,7 | 78,5 | 76,7 | TOTAL , | 0 |
| (0) | TOTAL (excl. fruit and vegetables) | 109,7 | 101,7 | 100,0 | 100,3 | 101,9 | 99,7 | 96,7 | 90,5 | 83,6 | 78,2 | 76,6 | TOTAL (sans fruits et légumes) | (0) |
| 1 | CROP PRODUCTS | 103,2 | 101,4 | 100,0 | 98,1 | 96,8 | 102,0 | 89,5 | 84,5 | 80,5 | 79,3 | 72,5 | PRODUITS VÉGÉTAUX | 1 |
| (1) | CROP PRODUCTS (excl. fruit and vegetables) | 102,9 | 101,6 | 100,0 | 97,6 | 97,0 | 101,9 | 89,3 | 84,2 | 80,1 | 78,1 | 71,9 | PRODUITS VÉGÉTAUX (sans fruits et légumes) | (1) |
| 11 | Cereals and rice | 105,0 | 103,0 | 100,0 | 100,2 | 100,3 | 102,1 | 89,5 | 83,3 | 77,7 | 75,2 | 67,1 | Céréales et riz | 11 |
| 12 | Root crops | 96.0 | 98.5 | 100.0 | 87.8 | 21.2 | 109,1 | 74,3 | 69,4 | 69,6 | 77,9 | 74.5 | Diantes corolées | 40 |
| 12A | Potatoes for consumption | 74.7 | | | 71,3 | | 159,4 | 60.9 | 50,2 | | 75,9 | 74,5 72.6 | Plantes sarciées Pommes de terre de consommation | 12 12A |
| 12 B | Sugar beet | 100.6 | | | 91,7 | 86,2 | 93,1 | 75,2 | 72,7 | 68,0 | 78, 5 | 75,1 | Betteraves sucrières | 12A 12B |
| 12C | Others | 109,6 | | | | | 106.8 | 94.4 | 86.3 | 80.2 | 77,8 | 74.4 | Autres | 12C |
| | | ,. | ,_ | ,. | ,- | ,- | ,,,,, | 01,1 | 00,0 | 00,2 | ,,,, | , ,,, | Autro | 120 |
| 13 | Fruit | 125,1 | 98,3 | 100,0 | 126,7 | 111.3 | 119.1 | 96.7 | 95,7 | 100.1 | 107,2 | 90,2 | Fruits | 13 |
| 13A | Fresh fruit | • | • | | 126,7 | | | 96,7 | 95,7 | | | 90,2 | Fruits frais | 13A |
| 13B | Nuts and dried fruit | • | - | • | • | • | • | • | • | • | • | • | Fruits secs | 13B |
| 14 | Fresh vegetables | 99,8 | 98,9 | 100,0 | 94,8 | 87,6 | 96,0 | 90,5 | 85,0 | 80,1 | 87,8 | 75,4 | Légumes frais | 14 |
| 15 | Wine must/Wine | | • | - | - | - | | • | • | - | | - | Moût/vin | 15 |
| 16 | Olives and olive oil | - | - | - | - | • | - | • | - | - | • | - | Olives et hulle d'olive | 16 |
| 17 | Seeds | 93,1 | 106,2 | 100,0 | 83,6 | 93,8 | 78,2 | 73,5 | 80,0 | 80,9 | 74,7 | 71,4 | Semences | ` 17 |
| 18 | Flowers, ornamental plants and tree- nursery products | 99,4 | 98,5 | 100,0 | 97,0 | 94,9 | 95,8 | 95,9 | 95,5 | 91,9 | 89,5 | 85,6 | Fleurs, plantes ornementales et produits | 18 |
| 19 | Other crop products | 111,1 | 102,4 | 100,0 | 102,1 | 105,2 | 109,0 | 105,5 | 93,7 | 90,5 | 76,7 | 73,4 | de pépinière Autres produits végétaux | 19 |
| 20 | ANIMALS AND ANIMAL PRODUCTS | 1100 | 101 7 | 100.0 | 101.0 | 100.7 | 00.0 | 00 F | 00.0 | 040 | 70.0 | 70.4 | ANNALLY OF PROPERTY | |
| | ANIMAL PRODUCTS | 112,2 | 101,7 | 100,0 | 101,2 | 103,7 | 98,8 | 99,5 | 92,9 | 84,9 | 78,2 | 78,4 | ANIMAUX ET PRODUITS ANIMAUX | 20 |
| 21 | Animals (for slaughter and export) | 115.4 | 102,9 | 100.0 | 102,8 | 104,8 | 97,8 | 101,6 | 92,8 | 81,3 | 72,3 | 70,5 | Animaux (boucherie et exportation) | 21 |
| 21A | Calves | 110,5 | | | | 103.6 | 102.1 | 94,8 | 89,2 | 83,7 | 74,8 | 73,8 | Veaux | 21A |
| 21B | Cattle excluding caives | 110,3 | 101,8 | 100,0 | 100,9 | 105,1 | 101,3 | 95,8 | 91,1 | 84,2 | 76.3 | 77.9 | Bovins sans veaux | 21B |
| 21C | Pigs | 118,2 | 103,5 | 100,0 | 103,8 | 105,3 | 96,8 | 104,7 | 94,1 | 80,4 | 71,0 | 67.8 | Porcs | 21C |
| 21D | Sheep and lambs | 140,5 | 106,6 | 100,0 | 104,4 | 105,6 | 104,4 | 97,1 | 94,8 | 90,2 | 78,7 | 75,9 | Moutons et agneaux | 21D |
| 21E | Poultry | 108,4 | | 100,0 | 98,9 | 92,9 | 88,9 | 93,0 | 84,2 | 74,2 | 65,7 | 62,8 | Volailles | 21E |
| 21F | Other animals | 93,8 | 92,3 | 100,0 | 108,3 | 115,8 | 105,1 | 103,9 | 92,1 | 78,8 | 69,5 | 63,2 | Autres animaux | 21F |
| 22 | Milk | 106,3 | 99,9 | 100,0 | 98,4 | 102,3 | 101,2 | 96,1 | 93,8 | 92,4 | 88,8 | 93,1 | Lait | 22 |
| 23 | Eggs | 115,2 | 95,9 | 100,0 | 101,4 | 96,0 | 88,7 | 91,1 | 78,9 | 70,3 | 76,1 | 66,1 | Œufs | 23 |
| 24 | Other animal products | 110,3 | 101,8 | 100,0 | 100,9 | 105,1 | 101,3 | 95,8 | 91,1 | 84,2 | 76,3 | 77,9 | Autres produits animaux | 24 |

| | 1980 = 100 | | | | | | ELLAS | 3 | | | | | 1980 = 100 | |
|-------------|--|-------|-------|----------------|--------|--------|-------|---------------|-------|------------------|--------------|--------------|--|-----|
| | EXCLUDING VAT | | | | | | | | | | 4007 | 4000 | TVA EXCLUE | |
| | | 1978 | 1979 | 1980 | 1981 | 1982 | 1983 | 1984 | 1985 | 1986 | 1987 | 1988 | | |
| 0 | TOTAL | 103,4 | 102,2 | 100,0 | 99,9 | 101,0 | 98,8 | 100,4 | 99,4 | 91,4 | 86,2 | 86,4 | TOTAL | 0 |
| | | 405.6 | 400.0 | 100.0 | 400 E | 102.0 | 101 E | 102.6 | 102.2 | 93,9 | 87,7 | 86.2 | TOTAL (sans fruits et légumes) | (0) |
| (0) | TOTAL (excl. fruit and vegetables) | 105,5 | 102,9 | 100,0 | 103,5 | 103,2 | 101,5 | 102,6 | 102,2 | 53,5 | 01,1 | 00,Z | 1014E forms have at 102 minos) | |
| | | 400.0 | 101.6 | 100.0 | 06.2 | 07.4 | 95,2 | 97,8 | 96,5 | 88,6 | 83,7 | 85,2 | PRODUITS VÉGÉTAUX | 1 |
| 1 | CROP PRODUCTS | 103,0 | 101,6 | 100,0 | 96,3 | 97,4 | 35,2 | 91,0 | 30,0 | • | • | • | | (4) |
| (1) | CROP PRODUCTS (excl. fruit and vegetables) | 106,3 | 102,4 | 100,0 | 100,4 | 98,9 | 97,6 | 100,0 | 99,4 | 91,3 | 84,7 | 84,3 | PRODUITS VÉGÉTAUX (sans fruits et légumes) | (1) |
| 11 | Cereals and rice | 104,1 | 99,2 | 100,0 | 100,7 | 93,6 | 92,4 | 88,5 | 84,2 | 76,0 | 70,0 | 69,9 | Céréales et riz | 11 |
| | | 400 E | 40E 7 | 100.0 | 102 E | 100.0 | 86,3 | 97,2 | 91,6 | 83.0 | 80.7 | 89,3 | Plantes sarciées | 12 |
| 12 | Root crops | 102,5 | | 100,0 100,0 | | | | | 91,2 | 82,1 | 81,1 | 90,4 | Pommes de terre de consommation | 12A |
| 12A | Potatoes for consumption | 104,0 | 93.4 | 100,0 | 105.3 | 96,0 | 90,1 | 88,3 | 92,5 | 85,1 | 79,7 | 86,7 | Betteraves sucrières | 12B |
| 12B 12C | Sugar beet Others | 104,0 | 50,4 | .00,0 | - | - | - | - | - | .• | | • | Autres | 12C |
| 120 | Others | | | | | | | | | | | | - | 13 |
| 13 | Fruit | 98,3 | 99,7 | 100,0 | 80,0 | 87,1 | 80,9 | 87,9 | 80,0 | 77,9 | 75,2 | 77,1 | Fruits | 13A |
| 13A | Fresh fruit | • | | 100,0 | 78,0 | 89,4 | 80,9 | 91,1 | 80,7 | 78,3 | 74,9 | 78,6 | Fruits frais Fruits secs | 13B |
| 138 | Nuts and dried fruit | - | • | 100,0 | 84,5 | 81,9 | 80,9 | 80,7 | 78,6 | 76, 9 | 75,6 | 73,8 | riuits socs | .00 |
| 14 | Fresh vegetables | 94.3 | 100,7 | 100.0 | 104,3 | 107,9 | 108,5 | 104,2 | 110,6 | 94,2 | 93,6 | 104,4 | Légumes frais | 14 |
| 17 | resir vogembies | * 1,1 | | • | • | • | | | | | | | 88 - 846-5- | 15 |
| 15 | Wine must/Wine | 105,8 | 103,9 | 100,0 | 91,8 | 80,7 | 79,9 | 80,4 | 78,8 | 80,3 | 84,3 | 91,1 | Moût/vin | 15 |
| 16 | Olives and olive oil | 113,9 | 106,6 | 100,0 | 98,0 | 93,8 | 102,5 | 110,5 | 118,4 | 113,1 | 104,9 | 99,7 | Olives et hulle d'olive | 16 |
| | | | | | | | | | 400.0 | 00.4 | 00.0 | 01.0 | Semences | 17 |
| 17 | Seeds | 111,5 | 104,2 | 100,0 | 91,7 | 98,6 | 101,4 | 104,5 | 100,8 | 90,1 | 88,3 | 81,6 | Semences | •• |
| 18 | Flowers, ornamental plants and tree- | 104.9 | 101.5 | 100,0 | 82,7 | 84,9 | 70.5 | 68.9 | 92,9 | 92,3 | 76,4 | 96,0 | Fleurs, plantes ornementales et produits | 18 |
| 10 | nursery products | | | • | • | • | - | • | - | | | | de pépinière | 10 |
| 19 | Other crop products | 104,9 | 101,5 | · 100,0 | 104,2 | 107,3 | 106,8 | 109,7 | 107,7 | 96,4 | 87,5 | 84,9 | Autres produits végétaux | 19 |
| | | | | | | | | | | | | | | |
| 20 | ANIMALS AND ANIMAL PRODUCTS | 104.2 | 103.6 | 100,0 | 108,4 | 109,7 | 107,5 | 106,6 | 106,5 | 98,0 | 92,3 | 89,1 | ANIMAUX ET PRODUITS ANIMAUX | 20 |
| 20 | WHITE WILL WILLIAM IN THE STATE OF THE STATE | | | | | | | | | | | 00.4 | Anthropy (houshode at experietion) | 21 |
| . 21 | Animals (for slaughter and export) | 101,5 | 101,9 | 100,0 | 110,0 | 108,9 | 108,0 | 105,4 | 103,8 | 94,6 | 88,7 | 88,1 90.0 | Animaux (boucherie et exportation) Veaux | 21A |
| 21A | Calves | 116,0 | 107,6 | 100,0 | 112,8 | 112,2 | 114,5 | 114,3 | 108,7 | 99,1 | 91,4 76,2 | | Bovins sans veaux | 21B |
| 21 B | Cattle excluding calves | 99,7 | 105,7 | 100,0 | 107,2 | 105,9 | 103,1 | 102,1 | 98,5 | | | 89.3 | Porcs | 21C |
| 21C | Pigs | | | | | 102,6 | | 108,1 95,2 | | 79.8 | | 79,5 | Moutons et agneaux | 21D |
| 21D | Sheep and lambs | 89,8 | 98,2 | 100,0 | 1100,0 | 112.0 | 1100 | 111,6 | | | | 96.9 | Volailles | 21E |
| 21E | Poultry Other colmolo | 91,2 | 98.4 | 100,0 | 108.4 | 103,9 | 101.7 | 99,6 | 98,4 | 82,3 | | 80,1 | Autres animaux | 21F |
| 21F | Other animals | 31,E | | | | | | | - | • | • | | A . M | 22 |
| 22 | Milk | 110,8 | 106,7 | 100,0 | 105,0 | 113,2 | 110,7 | 104,4 | 111,7 | 106,1 | 98,0 | 93,7 | Lait | ~~ |
| 23 | Eggs | 109,8 | 103,9 | 100,0 | 118,3 | 121,3 | 111,1 | 139,4 | 120,0 | 103,4 | 109,3 | 102,3 | Œufs | 23 |
| | | | | | | - 00 0 | | 70.4 | 02 5 | 93.7 | Q1 Q | 83,3 | Autres produits animaux | 24 |
| 24 | Other animal products | 96,8 | 111,9 | 100,0 | 87,5 | 82,8 | 11,4 | 78,4 | 92,5 | 33,/ | 01,8 | 55,5 | unnes branch minimus | |

| | 1980 = 100 | | | | | <u> </u> | EUR | 10 | | | | | 1980 = 100 | |
|------------|--|-------|-------|----------------|-------|----------------|---------------|--------------|--------------|--------------|--------------|--------------|--|------------|
| | EXCLUDING VAT | 1978 | 1979 | 1000 | 4004 | | | | | | | | TVA EXCLUE | |
| • | 70*** | 19/0 | 19/9 | 1980 | 1981 | 1982 | 1983 | 1984 | 1985 | 1986 | 1987 | 1988 | | |
| 0 | TOTAL | 110,8 | 106,5 | 100,0 | 98,8 | 98,4 | 95,8 | 92,5 | 88,5 | 8 5,3 | 81,8 | 80,2 | TOTAL | 0 |
| (0) | TOTAL (excl. fruit and vegetables) | 111,2 | 107,2 | 100,0 | 98,1 | 98,4 | 95,8 | 92,1 | 87,8 | 84,8 | 80,9 | 79,5 | TOTAL (sans fruits et légumes) | (0) |
| 1 | CROP PRODUCTS | 109,5 | 106,3 | 100,0 | 98,1 | 97,1 | 96,7 | 93,1 | 88,2 | 86,7 | 83,2 | 79,9 | PRODUITS VÉGÉTAUX | 1 |
| (1) | CROP PRODUCTS (exci. fruit and vegetables) | 110,0 | 108,1 | 100,0 | 95,9 | 96,6 | 97,1 | 92,1 | 86,3 | 85,8 | 81,3 | 77,7 | PRODUITS VÉGÉTAUX (sans fruits et légumes) | (1) |
| 11 | Cereals and rice | 112,8 | 107,0 | 100,0 | 98,6 | 97,1 | 96,3 | 89,2 | 80,7 | 78,5 | 74,0 | 68,5 | Céréales et riz | 11 |
| 12 | Root crops | 98,2 | 108.1 | 100.0 | 94,2 | 97.7 | 104,7 | 104.3 | 77,8 | 88,5 | 85.5 | 81,2 | Plantes sarciées | 40 |
| 12A | Potatoes for consumption | | | 100,0 | 108,0 | 120,7 | 130.3 | 142.4 | 70.3 | 91.6 | | 80.6 | Pommes de terre de consommation | 12 12A |
| 12B 12C | Sugar beet Others | 101,3 | | 100,0 | 85,6 | 83,7 | 89,5 | 81,5 | 81,6 | 86,6 | ,- | 81,5 | Betteraves sucrières | 12B |
| 120 | Outers | 103,6 | 112,6 | 100,0 | 99,6 | 98,7 | 99,4 | 95,8 | 90,2 | 89,8 | 84,1 | 81,8 | Autres | 12C |
| 13 | Fruit | 110 3 | 102,3 | 100.0 | 00.0 | 00.4 | 07.0 | 00.4 | 07 F | | | | | |
| 13A | Fresh fruit | 110,0 | | | 99,2 | 98,1 101,0 | 87,3 89,4 | | 87,5 89,0 | 89,9 91,4 | 81,8 | 82,8 | Fruits | 13 |
| 13B | Nuts and dried fruit | - | | 100,0 | 80,3 | 71,7 | 68,6 | | 74,7 | 76.6 | 82,4 76.2 | 84,5 66,9 | Fruits frais Fruits secs | 13A |
| 14 | Fresh vegetables | | | | | | • | • | ,, | 70,0 | 70,2 | 00,3 | Fruits secs | 13B |
| ••• | Treat vogetables | 98,2 | 101,5 | 100,0 | 108,2 | 98,3 | 104,0 | 100,5 | 98,7 | 88,3 | 94,1 | 88,6 | Légumes frais | 14 |
| 15 | Wine must/Wine | 117,4 | 117,2 | 100,0 | 89,3 | 93,5 | 86,5 | 82,4 | 89,9 | 89,6 | 83,2 | 82,5 | Moût/vin | 15 |
| 16 | Olives and olive oil | 110,0 | 106,2 | 100,0 | 95,8 | 92,5 | 96,5 | 93,1 | 104,2 | 96,1 | 93,8 | 87,1 | Olives et huile d'olive | 16 |
| 17 | Seeds | 111,5 | 105,9 | 100,0 | 96,2 | 98,5 | 111,2 | 107,0 | 91,1 | 95,7 | 91,6 | 92,0 | Semences | 17 |
| 18 | Flowers, ornamental plants and tree- nursery products | 107,7 | 102,3 | 100,0 | 95,0 | 95,3 | 95,7 | 88,6 | 92,1 | 88,8 | 88,5 | 87,6 | Fleurs, plantes ornementales et produits | 18 |
| 19 | Other crop products | 103,7 | 102,8 | 100,0 | 101,4 | 103,5 | 107,2 | 104,6 | 100,6 | 93,7 | 83,5 | 80,9 | de pépinière Autres produits végétaux | 19 |
| 20 | ANIMALS AND ANIMAL PRODUCTS | 111,8 | 106,7 | 100,0 | 99,4 | 99.4 | 95.1 | 92,1 | 88.7 | 84,2 | 80,6 | 80,5 | ANIMAUX ET PRODUITS ANIMAUX | 20 |
| 21 | Animala (fan alaustis | - | • | • | | | ,. | , . | ,. | ~ · ,= | 00,0 | 30,0 | COMMON ST FRODUITS MAIMAUN | 20 |
| 21A | Animals (for slaughter and export) Calves | 113,4 | 107,8 | 100,0 | | | 94,9 | 91,6 | 87,8 | 81,4 | 76,0 | 75,7 | Animaux (boucherie et exportation) | 21 |
| 21B | Cattle excluding calves | | | 100,0 | | 106,4 | | 94,8 | 94,0 | 92,0 | 90,9 | 95,3 | Veaux | 21A |
| 21C | Pigs | | | 100,0 100,0 | ,- | 101,0 103.9 | 96,3 | 90,0 | 85,8 | 80,1 | 77,8 | 80,2 | Bovins sans veaux | 21B |
| 21D | Sheep and tambs | - | | 100,0 | | | 91,7 102.0 | 91,8 96.8 | 88,1 92,4 | 78,8 87.9 | 69,0 | 65,4 | Porcs | 21C |
| 21E | Poultry | | 107,7 | | 97,5 | 94,7 | 92,4 | 92,7 | 92,4 88,2 | 83.2 | 84,6 76,6 | 82,3 75,6 | Moutons et agneaux Volailles | 21D |
| 21F | Other animals | • | | 100,0 | | 98,9 | 94,3 | 89,7 | 84,5 | 80,8 | 76,5 | 73,6 | Autres animaux | 21E 21F |
| 22 | Milk | 110,3 | 106,4 | 100,0 | 96,7 | 98,2 | 97,7 | 93,2 | 92,2 | 91,8 | 90,0 | 92,1 | Lait | 22 |
| 23 | Eggs | 105,0 | 96,2 | 100,0 | 100,9 | 86,6 | 83,7 | 90,1 | 79,0 | 69,3 | 74,1 | 62,7 | Œufs | 23 |
| 24 | Other animal products | 114,2 | 113,1 | 100,0 | 92,9 | 93,3 | 91,6 | 88,3 | 92,1 | 90,0 | 85,2 | 85,2 | Autres produits animaux | 24 |

| | 1980 = 100 | | | | | E | SPAN | 'A | | | | | 1980 = 100 TVA EXCLUE | |
|-------------------------|--|---------|------|----------------------------------|-------|----------------|-------|----------------------|----------------------|----------------------|--------------------------------|-------------------------------|--|-------------------------|
| | EXCLUDING VAT | 1978 | 1979 | 1980 | 1981 | 1982 | 1983 | 1984 | 1985 | 1986 | 1987 | 1988 | TVA EXCLUE | |
| 0 | TOTAL | - | | 100,0 | 98,8 | 99,9 | 96,5 | 95,7 | 93,2 | 93,3 | 86,6 | 85,8 | TOTAL | 0 |
| (0) | TOTAL (excl. fruit and vegetables) | • | | 100,0 | 99,9 | 100,0 | 96,8 | 97,8 | 95,0 | 93,2 | 86,9 | 86,4 | TOTAL (sans fruits et légumes) | (0) |
| 1 | CROP PRODUCTS | - | | 100,0 | 98,1 | 101,4 | 98,2 | 93,6 | 88,5 | 94,0 | 87,1 | 87,3 | PRODUITS VÉGÉTAUX | 1 |
| (1) | CROP PRODUCTS (excl. fruit and vegeta | bles) - | | 100,0 | 100,4 | 102,9 | 100,4 | 97,5 | 89,4 | 94,5 | 88,4 | 90,0 | PRODUITS VÉGÉTAUX (sans fruits et légumes) | (1) |
| 11 | Cereals and rice | - | | 100,0 | 98,3 | 96,2 | 96,6 | 94,7 | 92,7 | 94,2 | 86,8 | 81,8 | Céréales et riz | 11 |
| 12 12A 12B 12C | Root crops Potatoes for consumption Sugar beet Others | : : | | 100,0 100,0 100,0 100,0 | 98,1 | 146,4 112,1 | 130,9 | 126,9 107,1 | 66,3 105,4 | | 99,0 100,4 97,0 110,5 | 93,3 91,4 94,6 111,0 | Plantes sarciées Pommes de terre de consommation Betteraves sucrières Autres | 12 12A 12B 12C |
| 13 13A 13B | Fruit Fresh fruit Nuts and dried fruit | . • | | 100,0 100,0 100,0 | | 94,6 | 95,5 | 83,4 82,4 89,3 | 87,9 89,7 76,6 | 93,8 94,9 87,3 | 75,3 75,6 73,6 | 76,8 79,0 63,2 | Fruits Fruits frais Fruits secs | 13 13A 13B |
| 14 | Fresh vegetables | • | • | - 100,0 | 112,5 | 115,5 | 98,7 | 97,6 | 86,9 | 92,9 | 101,3 | 95,4 | Légumes frais | 14 |
| 15 | Wine must/Wine | | • | - 100,0 | 89,8 | 90,3 | 85,8 | 88,4 | 83,8 | 78,0 | 89,4 | 114,3 | Moût/vin | 15 |
| 16 | Olives and olive oil | | • | - 100,0 | 102,1 | 100,8 | 102,7 | 97,0 | 95,7 | 84,3 | 85,3 | 84,8 | Olives et hulle d'olive | 16 |
| 17 | Seeds | | • | - 100,0 | 99,9 | 114,9 | 107,1 | 103,9 | 82,2 | 101,5 | 102,7 | 86,0 | Semences | 17 |
| 18 | Flowers, ornamental plants and tree- nursery products | | | - 100,0 | 100,0 | 94,5 | 86,0 | 87,9 | 86,2 | 88,0 | 95,5 | 107,2 | Fleurs, plantes ornementales et produits de pépinière | 18 |
| 19 | Other crop products | | • | - 100,0 | 107,6 | 97,1 | 96,4 | 88,8 | 89,3 | 102,6 | 77,7 | 77,9 | Autres produits végétaux | 19 |
| 20 | ANIMALS AND ANIMAL PRODUCTS | | • | - 100,0 | 99,6 | 98,2 | 94,6 | 98,0 | 98,5 | 92,4 | 85,9 | 84,1 | ANIMAUX ET PRODUITS ANIMAUX | 20 |
| 21 21A | Animals (for slaughter and export) Calves | | | - 100,0 - 100,0 | | | - | 98,6 103.6 | 99,1 103,8 | | | 84,5 104,0 | Animaux (boucherie et exportation) Veaux | 21 21A |
| 21A 21B | Cattle excluding calves | | | - 100,0 | | | 100,1 | | 107,8 | | | 106,3 | Bovins sans veaux | 21B |
| 21C | Pigs | | | - 100,0 | | | 106,0 | | 101,0 | | | 75,6 70,2 | Porcs Moutons et agneaux | 21C 21D |
| 21D | | | | - 100,0 - 100,0 | | | - • | | | ,- | | 70,2 85,8 | Volailies | 21E |
| 21E 21F | Poultry Other animals | | • | - 100,0 | | | | | | | | 72,1 | Autres animaux | 21F |
| 22 | Milk | | - | - 100,0 | 96,6 | 92,5 | 89,5 | 92,1 | 93,6 | 91,1 | 82,3 | 84,9 | Lait | 22 |
| 23 | Eggs | | - | - 100,0 | 111,0 | 92,7 | 89,6 | 106,4 | 104,4 | 85,3 | 93,1 | 80,7 | Œufs | 23 |
| 24 | Other animal products | | • | - 100,0 | 108,7 | 102,6 | 91,8 | 90,4 | 104,9 | 73,9 | 64,4 | 72,5 | Autres produits animaux | 24 |

| | 1980 = 100 EXCLUDING VAT | | | | | | EUR | 11 | | | | | 1980 = 100 | |
|--|--|------|------|----------------------------------|---|----------------|---|--|--|--|--|--|--|--|
| | | 1978 | 1979 | 1980 | 1981 | 1982 | 1983 | 1984 | 1985 | 1986 | 1987 | 1988 | TVA EXCLUE | |
| 0 | TOTAL | • | - | 100,0 | 98,8 | 98,6 | 95,9 | 92,9 | 89,1 | 86,3 | 82,4 | 80,9 | TOTAL | 0 |
| (0) | TOTAL (excl. fruit and vegetables) | • | - | 100,0 | 98,3 | 98,6 | 95,9 | 92,7 | 88,6 | 85,7 | 81,5 | 80,2 | TOTAL (sans fruits et légumes) | (0) |
| . 1 | CROP PRODUCTS | • | - | 100,0 | 98,1 | 97,7 | 96,9 | 93,1 | 88,3 | 87,8 | 83,8 | 81,0 | PRODUITS VÉGÉTAUX | 1 |
| (1) | CROP PRODUCTS (excl. fruit and vegetables) | | • | 100,0 | 96,4 | 97,4 | 97,5 | 92,8 | 86,6 | 86,8 | 82,1 | 79,1 | PRODUITS VÉGÉTAUX (sans fruits et légumes) | (1) |
| 11 | Cereals and rice | • | - | 100,0 | 98,6 | 97,0 | 96,3 | 89,7 | 81,7 | 79,8 | 75,1 | 69,7 | Céréales et riz | 11 |
| 12 12A 12B 12C | Root crops Potatoes for consumption Sugar beet Others | • | • | 100,0 100,0 100,0 100,0 | 106,0 88,8 | 87,1 | 130,4 | 139,3 84,6 | 78,9 69,5 84,5 92,0 | 91,7 96,4 88,6 90,3 | 87,5 89,1 86,6 86,5 | 83,0 82,7 83,1 84,5 | Plantes sarciées Pommes de terre de consommation Betteraves sucrières Autres | 12 12A 12B 12C |
| 13 13A 13B | Fruit Fresh fruit Nuts and dried fruit | : | - | 100,0 100,0 100,0 | 97,7 | | 88,9 90,9 72,7 | 88,3 89,4 79,8 | 87,6 89,1 75,3 | 90,9 92,2 80,1 | 80,1 80,7 75,4 | 81,2 83,1 65,7 | Fruits Fruits frais Fruits secs | 13 13A 13B |
| 14 | Fresh vegetables | - | • | 100,0 | 108,9 | 101,4 | 103,1 | 100,0 | 96,6 | 89,1 | 95,4 | 89,8 | Légumes frais | 14 |
| 15 | Wine must/Wine | - | - | 100,0 | 89,3 | 93,1 | 86,4 | 83,0 | 89,2 | 88,4 | 83,8 | 85,8 | Moût/vin | 15 |
| 16 | Olives and olive oil | - | - | 100,0 | 97,5 | 94,8 | 98,2 | 94,2 | 101,9 | 92,9 | 91,5 | 86,4 | Olives et huile d'olive | 16 |
| 17 | Seeds | • | • | 100,0 | 96,4 | 99,3 | 111,0 | 106,8 | 90,7 | 96,0 | 92,1 | 91,8 | Semences | 17 |
| 18 | Flowers, ornamental plants and tree- nursery products | - | - | 100,0 | 95,2 | 95,3 | 95,3 | 88,5 | 91,8 | 88,8 | 88,7 | 88,5 | Fleurs, plantes ornementales et produits | 18 |
| 19 | Other crop products | - | - | 100,0 | 102,8 | 102,1 | 104,8 | 101,2 | 98,2 | 95,6 | 82,3 | 80,2 | de pépinière Autres produits végétaux | 19 |
| 20 | ANIMALS AND ANIMAL PRODUCTS | • | • | 100,0 | 99,4 | 99,3 | 95,1 | 92,7 | 89,8 | 85,1 | 81,2 | 80,9 | ANIMAUX ET PRODUITS ANIMAUX | 20 |
| 21 21A 21B 21C 21D 21E 21F | Animals (for slaughter and export) Calves Cattle excluding calves Pigs Sheep and lambs Poultry Other animals | | • | 100,0 | 100,5 104,8 100,1 101,0 102,2 97,3 99,3 | 106,2 101,3 | 95,1 101,2 96,5 93,4 96,4 93,1 91,3 | 92,5 96,1 91,0 92,4 93,9 95,0 87,8 | 89,1 95,4 87,0 89,6 92,7 89,8 83,8 | 82,9 92,4 81,1 81,7 88,3 83,7 79,6 | 77,2 91,9 79,1 70,8 84,1 77,0 75,9 | 76,8 96,5 81,6 66,6 79,1 77,5 73,3 | Animaux (boucherie et exportation) Veaux Bovins sans veaux Porcs Moutons et agneaux Volailies Autres animaux | 21 21A 21B 21C 21D 21E 21F |
| 22 | Milk | - | | 100,0 | 96,7 | 97,8 | 97,1 | 93,1 | 92,3 | 91,7 | 89,4 | 91,5 | Lait | 22 |
| 23 | Eggs | | - | 100,0 | 102,8 | 87,7 | 84,8 | 93,1 | 83,7 | 72,3 | 77,6 | 66,0 | Œufs | 23 |
| 24 | Other animal products | - | - | 100,0 | 94,2 | 94,1 | 91,6 | 88,5 | 93,1 | 88,6 | 83,5 | 84,1 | Autres produits animaux | 24 |

EC INDICES OF PURCHASE PRICES OF THE MEANS
OF AGRICULTURAL PRODUCTION
INDICES CE DES PRIX D'ACHAT DES MOYENS
DE PRODUCTION AGRICOLE

Nominal indices Indices nominaux

Frais généraux

11

1

2

3

33

5

51

52

53

54

6

61

62

7

8

11

General expenses

NOMINAL PRICE INDICES / INDICES DES PRIX NOMINAUX

1980 = 100BR DEUTSCHLAND 1980 = 100**EXCLUDING VAT** TVA EXCLUE 1978 1979 1980 1981 1982 1983 1984 1985 1986 1987 1988 GOODS AND SERVICES CURRENTLY CONSUMED 89,0 93.8 100,0 109,8 113,8 114,6 117,1 114,9 106,2 100,2 100,8 BIENS ET SERVICES DE CONSOMMATION 01 IN AGRICULTURE **COURANTE DE L'AGRICULTURE** Seeds 100.0 103.8 109.4 115.6 120.1 116.9 115.4 115.5 114.3 97.0 97,5 Semences et plants Animals for rearing and production 103.3 104.3 100.0 99,7 106,6 105,2 100,6 101,0 95,0 96,1 101,4 Animaux d'élevage et de rente 2 Energy, lubricants 63,9 85,0 100,0 117,2 122,9 118,7 123,2 127,4 91,2 83.8 79.9 Energie et jubrifiants 31 Fuels for heating 49.9 86,1 100.0 118,6 124,5 114,9 122,1 126,8 69,4 60.1 51.8 Combustibles 31 32 Motor fuels 79.2 100.0 120.2 124.2 119.1 122,3 126,5 81,3 56.7 69.8 65.4 Carburants 32 Electricity 94,9 97.8 100.0 112.2 123.9 127.8 133.0 137,6 142,1 146,2 147,7 Électricité 33 34 Lubricants 88.4 91,4 100,0 105,9 110,0 111,9 114,7 117,1 118,0 118,8 120,4 Lubrifiants 34 Fertilizers, soil improvers 90.5 92,1 100,0 112,0 117,9 111,3 109,5 115,4 110,6 Engrais et amendements 41 Straight fertilizers 91.4 92.3 100,0 112,9 119,4 111,3 110,2 116,4 109,6 94.4 96,1 Engrais simples 41 411 Nitrogenous fertilizers 90.4 91,8 100,0 113,8 119,8 107,5 104,5 111,7 103,6 85.7 88.6 Engrais azotés 411 412 Phosphatic fertilizers 95.0 100.0 111.5 122.0 132.2 140,0 140,9 135,6 98.9 129.4 127.0 Engrais phosphatés 412 413 Potassic fertilizers 93,9 100,0 107,6 114,1 117,9 122,3 126,3 127,6 123,3 90,9 120.4 Engrais potassiques 413 42 Compound fertilizers 92.8 100.0 111.3 116.9 111.0 108.4 114.6 111.0 91.3 93.7 Engrais composés 90.4 42 421 NP fertilizers 90,3 91.6 100.0 114,2 120,3 110,9 106,2 114,4 109,8 Engrais NP 94.6 92.7 421 422 PK fertilizers 92.0 93,6 100,0 109,8 115,8 114,5 116,0 121,0 119,2 99.7 90.3 **Engrais PK** 422 423 NPK fertilizers 91.1 92,6 100,0 111,5 116,7 109,2 105,1 111,4 107,2 90.5 90.0 **Engrals NPK** 423 43 Other fertilizers, soil improvers 85,8 100,0 109,1 112,8 113,2 112,0 113,3 114,9 116,1 118,5 Autres engrais et amendements 43 Plant protection products 102,0 100,2 100,0 120,3 133,9 150,3 153,8 136,0 132,4 132,7 131,3 Produits de protection des cultures 5 **Fungicides** 93.4 100.0 100.0 113.5 131.7 151.3 145.3 115.5 109.7 108.4 110.1 Fongicides 51 Insecticides 102.5 100,1 100,0 110,4 115,7 122,3 125,8 113,9 111,9 112,7 115,5 Insecticides 52 Herbicides 104,9 100,3 100,0 125,0 126,3 132,3 140,1 126,5 125,4 125,1 124,0 Herbicides 53 Other 99,8 100,0 100,0 111,1 201,9 286,7 281,3 256,6 240,2 247,3 234,0 Autres 54 Animal feedingstuffs 96.4 108.0 108,7 111,3 114,1 96,8 100,0 89,5 Aliments des animaux 6 Straight feedingstuffs 96.5 97.9 100.0 109.8 109.4 115.4 115.4 106.1 99.7 94,2 102,2 Aliments simples 61 Cereals and milling by-products 611 99.0 99.3 100.0 104.7 108.7 110.7 111.4 98,8 94.5 92.1 85.6 Céréales et sous-produits de meunerie 611 612 Oil-cakes 94.2 96.5 100.0 124,7 116,1 127,2 123,7 108,2 95,6 85,3 103,6 Tourteaux 612 613 Products of animal origin 98,5 97.7 100,0 107,1 106,6 111,4 117,0 119,8 116,4 117,1 144,7 Produits d'origine animale 613 614 Other 92.4 96,8 100,0 101,6 103,8 112,2 109,8 103,1 98,2 85,9 87.4 Autres 614 Compound feedingstuffs 96.4 96,6 100,0 107.5 108.6 110.5 113.8 103.4 97.1 88,4 89,1 Aliments composés 62 621 for calves 95,6 96,3 100,0 105,0 111,3 115,2 119,0 119,7 117.3 114.1 125.0 DOUT VEBUX 621 622 for cattle (excluding calves) 96.3 100.0 110.6 111.2 113,4 118,9 104,8 95.6 97.7 86.0 85.8 pour bovins (autres que veaux) 622 623 for pigs 97.4 96.6 100.0 105.6 106.1 107,6 109,4 98,8 94.0 86.8 86,3 pour porcins 623 624 for poultry 96,0 97.0 100.0 107.4 108.2 109.4 112.0 103.2 94,1 85,3 85,5 pour volailles 624 625 Other autres 625 Material and small tools 94,2 100,0 106,5 112,1 114,4 117,2 120,0 121,5 122,0 122,7 Matériel et petit outillage Maintenance and repair of plant 94,3 100,0 106,4 112,3 116,9 121,1 124,2 127,3 130,2 132,7 89,8 Entretien et réparation du matériel Maintenance and repair of agricultural 92.3 100.0 106.8 112.4 115.6 118.6 121,1 123,6 126,7 130,2 Entretien et réparation des bâtiments buildings and other buildings d'exploitation et autres ouvrages Veterinary services 94,1 100,0 106,1 110,7 115,6 118,1 119,9 121,7 123,0 124,7 Services vétérinaires 10

95,1 100,0 105,9 110,9 113,9 116,4 118,8 118,3 119,8 121,9



Ш

| "" | 1 | | | | | | | | | | | | | |
|--|---|--|--|-------------------------|--|--|--|--|--|--|--|--|---|--|
| <u> </u> | 1980 = 100 EXCLUDING VAT | 1978 | 1979 | 1980 | 1981 | BR DE | | HLAN 1984 | D 1985 | 1986 | 1987 | 1988 | 1980 = 100 TVA EXCLUE | |
| 02 | GOODS AND SERVICES CONTRIBUTING TO AGRICULTURAL INVESTMENT | | | 100,0 | | | | | | | | 127,9 | BIENS ET SERVICES CONCOURANT AUX INVEST. DE L'AGRICULTURE | 02 |
| 12 121 122 123 124 1241 1242 1243 125 126 | Machinery and other equipment Rotovator and other 2-wheel equipment Machinery and plant for cultivating Machinery and plant for harvesting Farm machinery and installations for crop production for animal production Other Tractors Other vehicles | 94,0 91,3 93,7 94,6 94,9 96,5 94,3 93,7 94,3 92,6 | 94,4 95,5 97,0 96,1 98,2 95,8 94,3 96,9 | 100,0 100,0 100,0 | 105,1 104,6 104,7 104,3 103,8 102,5 105,6 105,2 | 109,5 111,7 112,7 110,5 111,6 108,7 110,4 110,7 | 113,3 115,3 118,0 113,8 116,4 111,3 112,6 114,8 | 114,8 117,4 120,2 117,1 121,0 113,8 115,1 119,2 | 119,2 119,9 123,2 119,4 123,4 117,0 116,9 120,9 | 126,1 122,8 126,4 120,8 125,7 119,6 116,7 122,3 | 131,7 124,8 128,9 123,2 129,2 121,7 118,3 123,5 | 129,5 134,5 126,6 131,4 126,6 131,1 126,0 122,6 126,0 135,7 | Machines et autres biens d'équipement Motoculteurs et autre matériel à 2 roues Machines et matériel pour la culture Machines et matériel pour la récolte Machines et installation à la ferme pour la production végétale pour la production animale autres Tracteurs Autres véhicules | 12 121 122 123 124 1241 1242 1243 125 126 |
| 13 131 132 | Buildings Farm buildings Engineering and soil improvement operations | 83,4 : | 90,1 | | | | | | | | | 120,1 : : | Ouvrages Bâtiments d'exploitation Ouvrages de génie civil et amélioration des terres | 13 131 132 |

1

NOMINAL PRICE INDICES / INDICES DES PRIX NOMINAUX

1980 = 100**ERANCE** 1980 = 100EXCLUDING VAT-TVA EXCLUE 1978 1979 1980 1981 1982 1983 1984 1985 1986 1987 1988 GOODS AND SERVICES CURRENTLY CONSUMED 79.7 87.4 100.0 112.8 126.2 138.5 148.8 152.9 149.6 148,5 151,9 BIENS ET SERVICES DE CONSOMMATION IN AGRICULTURE 01 COURANTE DE L'AGRICULTURE Seeds 90.1 96.3 100.0 103.5 121.1 138.0 154.5 143.1 139.4 145,9 136,6 Semences et plants 2 Animals for rearing and production 96.6 99.6 100.0 108.1 125.4 133.9 139.4 134.0 131.7 130,7 135,5 Animaux d'élevage et de rente 2 3 Energy, Jubricants 73,6 100,0 123,1 143,6 155,4 166,3 179,7 146,2 145,3 137,0 Énergie et lubrifiants 31 Fuels for heating 54.1 67,6 100,0 129,5 151,7 163,0 177,1 189,7 129,4 118,8 104,7 Combustibles Motor fuels 31 60.2 72,0 100,0 124,5 145,1 155,2 163,6 178,8 135,3 129,1 117,1 Carburants Electricity 78.1 84,3 100,0 111,3 132,6 148,2 161,6 168,8 167,2 166,3 167,1 Électricité Lubricants 79,3 100,0 120,5 133,0 149,1 162,1 181,4 237,0 313,1 329,5 Lubrifiants 34 Fertilizers, soil Improvers 80.6 100.0 110.3 120.6 128.7 137.9 148.6 137.8 123,0 125,4 Engrais et amendements 41 Straight fertilizers 79.8 100.0 110.4 120.9 128.2 136.3 149.8 137.4 124,3 126,7 69.7 Engrais simples 411 Nitrogenous fertilizers 41 68.0 78,3 100,0 109,0 119,2 124,9 131,9 145,8 130,1 116,0 118,7 Engrals azotés 412 Phosphatic fertilizers 411 73.7 83.3 100,0 115,4 125,7 138,4 153,4 165,5 162,4 157,4 160,4 Engrals phosphatés 413 Potassic fertilizers 412 78.0 87.2 100.0 114.8 128.4 141.2 148.9 161.2 163.7 147,5 145.6 Engrais potassiques 42 Compound fertilizers 413 74.4 80,7 100,0 109,4 119.2 127.5 137.5 148,1 135.5 118.5 121.0 Engrais composés 421 NP fertilizers 42 70.5 75.6 100.0 108.7 116.0 124.0 138.8 145.8 124.6 105.9 112.8 Engrals NP 422 421 PK fertilizers 75.6 82.0 100.0 112.5 124.5 135.1 145.2 142.9 133.5 119,8 120,4 Engrais PK 423 422 **NPK** fertilizers 80.4 100.0 107.8 116.5 123.6 133.2 147.9 137.4 118,7 122,0 74.0 **Engrais NPK** 423 Other fertilizers, soil Improvers 82,4 88,4 100,0 123,9 141,5 154,3 163,9 174,7 178,9 179,1 181,1 Autres engrals et amendements 43 Plant protection products 90,1 100,0 110,8 122,2 133,2 139,5 146,6 151,6 153,9 153,3 Produits de protection des cultures 51 **Fungleides** 100,0 109,7 122,9 130,2 136,0 143,6 148,9 151,8 151,5 **Fongicides** 52 Insecticides 51 79.8 100,0 114,9 125,5 137,6 145,6 154,4 161,1 164,7 165,2 Insecticides 53 Herbicides 52 84.7 100.0 109.9 120.7 133.8 139.8 146.7 151.8 154,0 153,2 91.9 Herbicides 53 Other 78,9 86,4 100,0 113,1 122,6 131,0 138,7 141,8 140,8 138,7 135,9 Autres 54 Animal feedingstuffs 6 100,0 113,8 126,9 141,4 152,8 147,8 144,3 140,5 148,2 Aliments des animaux 61 6 Straight feedingstuffs 90.8 97.5 100,0 111,1 137,1 156,4 171,6 166,2 158,4 155,3 189,8 Aliments simples 611 Cereals and milling by-products 61 81.7 102.5 100,0 119,4 130,9 162,3 140,9 126,7 137,0 117,4 128,5 Céréales et sous-produits de meunerie 612 Oil-cakes 611 100.0 107.7 139.5 164.5 184.5 167.2 152.9 141,2 171,2 94.8 95,9 Tourteaux 613 Products of animal origin 612 98.2 100.0 113.4 135.4 142.5 162.3 177.2 173.3 188,1 236,6 87.8 Produits d'origine animale 614 613 Other 62 Compound feedingstuffs Autres 614 91,6 100,0 114,0 126,2 140,5 151,6 146,7 143,4 139,5 145,6 86,2 621 Aliments composés 62 for calves 84.5 91.7 100,0 114,6 129,4 140,7 157,5 166,9 166,0 168,9 191,2 622 pour veaux 621 for cattle (excluding calves) 90,6 100,0 115,1 127,3 143,2 151,7 139,9 137,2 130,1 132,7 pour bovins (autres que veaux) 623 for pigs 622 86.8 91,6 100,0 112,8 123,7 138,6 147,4 138,3 134,6 127,7 129,6 pour porcins 624 623 for poultry 92,2 100,0 114,5 127,0 141,1 152,2 146,8 142,2 138,5 142,1 87.5 pour volailles 625 Other 624 90,8 100,0 112,5 122,6 139,5 150,9 142,0 139,9 137,0 137,0 autres 625 Material and small tools 89,8 100,0 112,8 127,2 139,2 151,8 160,2 166,9 174,5 180,2 Matériel et petit outillage 7 Maintenance and repair of plant 87,4 100,0 115,4 129,5 143,2 152,2 162,1 173,3 194,3 204,6 Entretien et réparation du matériel Maintenance and repair of agricultural 85,0 100,0 116,1 130,8 140,1 147,1 152,5 158,3 164,3 168,6 Entretien et réparation des bâtiments buildings and other buildings 9 d'exploitation et autres ouvrages Veterinary services 87,2 100,0 108,3 119,1 129,7 136,5 150,1 154,3 158,3 158,5 Services vétérinaires 10 11 General expenses 87,8 100,0 115,6 132,3 147,3 159,9 169,4 176,0 181,1 184,1 Frais généraux 11

H

NOMINAL PRICE INDICES / INDICES DES PRIX NOMINAUX

11

| | | | | | | | | | | _ | | | | |
|--|---|--|--|--|--|--|--|--|--|--|--|---|---|---|
| | 1980 = 100 EXCLUDING VAT | 1978 | 1979 | 1980 | 1981 | <i>1</i> | FRANC 1983 | CE 1984 | 1985 | 1986 | 1987 | 1988 | 1980 = 100 TVA EXCLUE | |
| 02 | GOODS AND SERVICES CONTRIBUTING TO AGRICULTURAL INVESTMENT | 80,7 | 89,1 | 100,0 | 112,7 | 127,8 | 139,5 | 149,4 | 156,8 | 163,9 | 171,1 | 176,3 | BIENS ET SERVICES CONCOURANT AUX INVEST. DE L'AGRICULTURE | 02 |
| 12 121 122 123 124 1241 1242 1243 125 126 | Machinery and other equipment Rotovator and other 2-wheel equipment Machinery and plant for cultivating Machinery and plant for harvesting Farm machinery and installations for crop production for animal production Other Tractors Other vehicles | 81,6 87,1 81,1 83,7 82,2 82,1 82,3 80,4 78,8 | 94,8 89,3 91,4 90,0 90,1 89,8 | 100,0 100,0 100,0 100,0 100,0 100,0 | 113,5 108,8 114,8 112,2 112,6 112,6 112,7 - 114,2 111,8 | 116,5 131,8 127,5 127,5 127,8 127,2 | 128,4 145,0 141,6 140,0 141,3 138,3 | 140,3 153,8 153,9 148,9 150,1 147,3 | 154,9 161,0 165,4 155,9 155,8 156,1 | 168,4 167,8 173,5 164,8 163,5 166,5 | 172,8 172,5 180,4 171,7 169,3 174,6 | 176,3 185,7 179,9 178,9 181,2 | Machines et autres biens d'équipement Motoculteurs et autre matériel à 2 roues Machines et matériel pour la culture Machines et matériel pour la récolte Machines et installation à la ferme pour la production végétale pour la production animale autres Tracteurs Autres véhicules | 12 121 122 123 124 1241 1242 1243 125 |
| 13 131 132 | Buildings Farm buildings Engineering and soil improvement operations | 78,5 78,7 74,7 | 87,8 | 100,0 | 110,5 110,3 115,2 | 123,3 | 132,4 | 141,4 | 147,1 | 150,8 | 155,6 | | Ouvrages Bâtiments d'exploitation Ouvrages de génie civil et amélioration des terres | 13 131 132 |

83.3

79.8

autres

Matériel et petit outillage

Services vétérinaires

Frais généraux

Entretien et réparation du matériel

d'exploitation et autres ouvrages

Entretien et réparation des bâtiments

625

10

11

31

32

33

34

41

411

412

413

42

421

422

423

43

52

53 54

6

61

611

612

613

614

62

621

622

623

624

625

10

11

IN AGRICULTURE

Energy, lubricants

Motor fuels

Electricity

Lubricants

Fuels for heating

Straight fertilizers

NP fertilizers

PK fertilizers

NPK fertilizers

Funcicides

Herbicides

Other

Insecticides

Animal feedingstuffs

Oil-cakes

for calves

for poultry

Veterinary services

General expenses

Material and small tools

Maintenance and repair of plant

buildings and other buildings

Maintenance and repair of agricultural

for pigs

Other

Other

Seeds

NOMINAL PRICE INDICES / INDICES DES PRIX NOMINAUX

1980 = 100ITALIA 1980 = 100**EXCLUDING VAT** TVA EXCLUE 1978 1979 1980 1981 1982 1983 1984 1985 1986 1987 1988 GOODS AND SERVICES CURRENTLY CONSUMED 100,0 119,4 133,2 146,8 160,0 163,1 161,4 161,8 167,0 **BIENS ET SERVICES DE CONSOMMATION** 80.8 01 COURANTE DE L'AGRICULTURE 84.8 94.1 100,0 108,9 116,5 141,3 178,9 183,3 185,9 190,7 187,7 Semences et plants Animals for rearing and production 89.8 100.0 113.6 134.1 128.5 148.1 160.0 165.4 164.7 170.4 Animaux d'élevage et de rente 2 82.3 100.0 128,1 158,4 167,8 178,2 204,6 155,9 144,7 145,3 Énergie et lubrifiants 46.3 60,7 100,0 133,6 156,9 177,7 199,2 214,8 177,1 190,3 206,3 Combustibles 31 71.9 77.6 100.0 138.8 155.9 163.8 176.0 196.8 126.7 112.7 107.2 Carburanta 100.0 100.0 100.0 100.0 177.2 188.4 186.4 227.9 200.6 188.5 193.2 Électricité 33 76,2 100,0 126,5 134,3 149,8 169,1 197,5 216,2 216,3 237,4 Lubrifiants 34 Fertilizers, soil Improvers 81,0 100,0 126,8 158,3 180,3 177,0 181,2 180,9 179,3 179,8 Engrais et amendements 79,7 100,0 115,0 136,8 159,7 172,5 179,4 178,9 175,8 176,6 Engrais simples 41 Nitrogenous fertilizers 72.8 82.7 100.0 113.1 134.7 160.2 173.0 174.3 174.9 175.0 175.4 Engrais azotés 411 Phosphatic fertilizers 65,1 72,8 100,0 118,6 144,7 164,0 177,5 196,8 189,9 179,3 179,1 Engrais phosphatés 412 Potassic fertilizers 62.8 72.5 100.0 122.3 133.4 143.2 154.2 176,6 183,6 173,7 179,8 Engrais potassiques 413 Compound fertilizers Engrais composés 71.9 82,3 100,0 139,9 182,8 204,3 183,4 184,7 184,7 184,7 184,7 42 81,5 100,0 115,6 139,2 161,9 173,7 174,8 174,8 174,8 174,8 72,7 Engrais NP 421 Engrais PK 422 71.4 82,7 100,0 153,4 206,9 227,8 188,7 190,1 190,1 190,1 190,1 **Engrais NPK** 423 Other fertilizers, soil Improvers 84.2 100.0 117.0 125.1 134,0 142,8 143,0 143,0 143,0 150,0 78,4 Autres engrais et amendements 43 Plant protection products 83,1 100,0 113,3 121,9 132,1 156,5 168,4 175,0 178,8 184,5 Produits de protection des cultures 5 81.4 100.0 112.3 120.5 130.2 156.1 170.8 177.5 180.6 187.2 Fongicides 51 77.7 84,3 100,0 119,2 128,8 140,6 172,8 182,5 192,5 198,6 204,5 Insecticides 52 88,3 100,0 109,8 119,1 130,2 141,8 148,2 150,7 154,6 155,7 Herbicides 53 83,1 100,0 106,4 112,1 119,2 119,2 121,0 121,0 121,0 130,0 54 Autres 89,3 100,0 121,6 131,2 147,5 160,4 157,7 158,1 159,0 165,7 Aliments des animaux Straight feedingstuffs 81.9 88,7 100,0 122,3 131,6 145,9 158,6 155,6 155,2 157,8 167,2 Aliments simples Cereals and milling by-products 74.3 81,3 100,0 128,3 130,4 131,6 152,6 150,9 150,1 157,5 158,6 Céréales et sous-produits de meunerie 611 83.9 93.5 100.0 127.7 144.0 155.3 169.5 152.9 154.5 150.7 155.9 Tourteaux 612 Products of animal origin 93.9 98.9 100.0 116.1 130.5 164.8 156.8 160.5 159.9 160.9 190.3 Produits d'origine animale 613 82.1 87,8 100,0 107,0 121,6 145,7 169,2 165,9 164,4 162,0 165,2 Autres 614 Compound feedingstuffs 83.3 90,0 100,0 120,7 130,8 149,5 162,6 160,2 161,6 160,5 163,9 Aliments composés 62 84.7 100,0 122,4 136,0 154,3 160,5 159,1 158,4 156,6 159,2 92.0 pour veaux 621 for cattle (excluding calves) 83.8 90.6 100.0 118.2 127.8 145.6 162.7 162.3 162.7 161.4 164.7 pour bovins (autres que veaux) 622 83.1 90.2 100.0 118.0 129.3 149.6 162.7 157.0 158.8 152.7 152.1 pour porcins 623 82.9 89.2 100.0 123.6 132.8 151.3 162.9 160.7 162.9 164.7 170.5 pour volailles 624

90.0 100.0 120.7 130.8 149.5 162.6 160.2 161.6 160.5 163.9

76,9 100,0 106,5 112,3 126,6 141,9 150,0 155,5 158,5 165,7

87,2 100,0 112,4 115,7 115,7 116,9 120,0 120,0 120,0 140,0

80,3 100,0 122,4 144,3 163,0 177,7 192,9 199,1 205,8 219,8

93,5 100,0 102,4 111,8 111,8 124,9 131,8 139,6 148,2 155,0

89,2 94,9 100,0 106,6 116,1 126,6 142,3 150,2 157,1 159,9 162,5



11

| 1 | 1 | | | | | : | | | | | | | | <u> </u> |
|--|---|--|--|---|--|---|--|--|--|--|--|--|---|--|
| | 1980 = 100 EXCLUDING VAT | 1978 | 1979 | 1980 | 1981 | | <i>ITALI/</i> 1983 | | 1985 | 1986 | 1987 | 1988 | 1980 = 100 TVA EXCLUE | |
| 02 | GOODS AND SERVICES CONTRIBUTING TO AGRICULTURAL INVESTMENT | 70,5 | | 100,0 | | | | | | | | | BIENS ET SERVICES CONCOURANT AUX INVEST. DE L'AGRICULTURE | 02 |
| 12 121 122 123 124 1241 1242 1243 125 126 | Machinery and other equipment Rotovator and other 2-wheel equipment Machinery and plant for cultivating Machinery and plant for harvesting Farm machinery and installations for crop production for animal production Other Tractors Other vehicles | 72,3 72,8 73,8 71,8 78,5 86,0 53,8 78,5 71,1 72,3 | 80,2 82,4 80,9 86,9 89,4 78,4 86,9 | 100,0 100,0 100,0 100,0 100,0 100,0 100,0 | 110,9 120,0 118,4 117,3 112,9 131,7 117,3 118,4 | 115,1 156,4 163,4 123,4 117,8 142,0 123,4 | 136,8 169,7 186,8 127,9 123,3 142,9 127,9 139,9 | 146,0 170,1 189,0 135,1 133,3 140,9 135,1 196,3 | 154,0 183,6 196,0 139,9 138,7 143,8 139,9 215,5 | 161,4 195,5 210,6 143,2 142,9 144,2 143,2 231,6 | 166,8 203,2 221,6 147,1 147,8 144,6 147,1 238,8 | 183,4 226,7 251,8 157,3 160,2 147,7 157,3 248,4 | Machines et autres biens d'équipement Motoculteurs et autre matériel à 2 roues Machines et matériel pour la culture Machines et matériel pour la récolte Machines et installation à la ferme pour la production végétale pour la production animale autres Tracteurs Autres véhicules | 12 121 122 123 124 1241 1242 1243 125 126 |
| 13 131 132 | Buildings Farm buildings Engineering and soil Improvement operations | 67,1 66,9 67,4 | | 100.0 | 123,9 | | 168,3 | 171,3 | 186,1 | 191,2 | 196,5 | 210,0 | Ouvrages Bâtiments d'exploitation Ouvrages de génie civil et amélioration des terres | 13 131 132 |

Frais généraux

11

NOMINAL PRICE INDICES / INDICES DES PRIX NOMINAUX

1980 = 100NEDERLAND 1980 = 100 **EXCLUDING VAT** TVA EXCLUE 1978 1979 1980 1981 1982 1983 1984 1985 1986 1987 1988 01 GOODS AND SERVICES CURRENTLY CONSUMED 93,1 100,0 109,2 114,2 117,5 121,5 116,5 105,1 95,6 **BIENS ET SERVICES DE CONSOMMATION** 98.3 01 IN AGRICULTURE COURANTE DE L'AGRICULTURE Seeds 86,5 101,1 100,0 115,0 129,1 135,8 148,8 152,3 172,7 166,4 169,6 Semences et plants 1 Animals for rearing and production 2 104.3 106.4 100.0 121.3 128.3 131.3 128.3 133.7 125,4 138,3 149,2 Animaux d'élevage et de rente 2 Energy, lubricants 68.4 78.7 100.0 124.4 149.3 160.4 177.1 177,9 122,6 99.2 104.2 Énergie et lubrifiants 31 Fuels for heating 66.8 78.0 100.0 126.5 157.2 172.2 192,3 191,6 127,2 96,7 104,3 Combustibles 31 32 Motor fuels 75.8 100.0 119.5 123.9 122.0 129.1 133.3 63.5 92.3 98.9 94.4 Carburants 32 33 Electricity 83.2 85,9 100,0 116,3 127,8 127,3 129,0 132,4 116,1 101,7 100,7 Électricité 33 34 Lubricants 85,3 86,4 100,0 116,9 123,5 123,5 135.3 148.5 143.9 142.8 140.2 Lubrifiants 34 Fertilizers, soil improvers 89,6 89.8 100,0 111,3 120,5 103,8 106.5 116.7 107.6 91.3 Engrais et amendements 41 Straight fertilizers 89.8 100.0 112,7 121,2 101,3 102,7 114,5 102,8 89.4 87.9 84.8 Engrais simples 411 Nitrogenous fertilizers 89.6 90,1 100,0 113,0 121,5 98.9 100.0 112.4 100.0 85.5 82.6 Engrais azotés 411 412 Phosphatic fertilizers 82.5 78,5 100,0 108,9 116,6 110,6 117,5 126,8 109.0 87.4 85.2 Engrais phosphatés 412 413 Potassic fertilizers 89.3 91,2 100,0 110,9 120,1 124,3 126,1 132,0 131,7 114.7 109.6 Engrais potassiques 413 42 Compound fertilizers 90.5 89.8 100.0 108.2 119.3 108.9 115.2 122.4 118.4 96.9 Engrais composés 94.8 42 421 NP fertilizers 92.7 91,1 100,0 108,9 122,3 107,1 112,0 119,7 115,3 86.2 85.9 Engrais NP 421 422 PK fertilizers 85,3 86,5 100,0 109,8 116,4 112,7 118,3 126,4 112,8 89.0 87.3 Engrais PK 422 423 **NPK** fertilizers 90.1 89.7 100.0 107.4 117.7 109.4 116.8 123.4 122.0 Engrais NPK 106.7 103.1 423 43 Other fertilizers, soil improvers 87.7 90,5 100,0 104,8 112,7 114,9 116,8 118,3 121,0 120,6 119,2 Autres engrais et amendements 43 Plant protection products 95,3 100,0 105,5 114,7 117,5 121,7 125,9 129,7 128,9 127,6 Produits de protection des cultures 5 51 Funcicides 87.7 92.0 100.0 105.5 113.2 112.2 117.9 128,7 132,9 129,0 127,3 Fongicides 51 52 insecticides 99.9 96,1 100,0 106,2 113,1 118,0 123,2 133,9 142,5 143,3 141,7 Insecticides 52 53 54 Herbicides 96,8 100,0 105,4 116,0 120,2 123,4 122,2 124,5 124,9 123,9 Herbicides 53 Other Autres 54 Animal feedingstuffs 95.1 100.0 107.1 107.9 112,2 114,0 103,5 87.7 Aliments des animaux Straight feedingstuffs 96.8 100.0 101.8 105.8 120.7 118.3 113.4 107.1 93,0 92.5 Aliments simples 61 611 Cereals and milling by-products 97.4 100,0 106,1 111,6 114,6 120,4 115,4 111,7 111,2 105,6 Céréales et sous-produits de meunerie 611 612 Oil-cakes 91,4 97,3 100,0 118,3 116,0 122,8 121,7 110,6 101,7 85.8 96,6 Tourteaux 612 613 Products of animal origin 105.1 103.1 100.0 81.7 87.9 118.3 129.8 129.8 129.8 129.8 129.8 Produits d'origine animale 613 614 Other 95.8 100.0 103.4 107.2 121.4 116,5 111,2 104,0 76.5 86.9 86.3 Autres 614 62 Compound feedingstuffs 87,6 95.1 100.0 107.2 107.9 112,1 114,0 103,4 94.3 84.5 87.6 Aliments composés 62 621 for calves 94.8 97.4 100.0 103.6 111.7 112.5 121.1 124.3 118.0 136.6 114.0 DOUT VEAUX 621 622 for cattle (excluding caives) 84.0 94.5 100.0 106,1 106,3 111,5 109,6 95,1 86,4 74,0 75.4 pour bovins (autres que veaux) 622 623 for pigs 85,8 94.1 100.0 107.8 107.1 111.4 112.8 101.1 92.6 83.5 84.3 pour porcins 623 624 for poultry 93.0 96,8 100.0 109.0 110,2 114,2 119,0 109,8 97.5 87.4 88.7 pour volailles 624 625 Other autres 625 Material and small tools 95,3 100,0 105,4 110,8 113,0 116,3 123,6 125,5 126,8 128,0 Matériel et petit outillage 7 Maintenance and repair of plant 96,0 100,0 107,0 115,0 119,9 123,9 128,1 129,7 132,8 139,3 Entretien et réparation du matériel 8 Maintenance and repair of agricultural 93,8 100,0 102,4 106,5 107,6 110,0 111,7 113,2 112,4 113,8 Entretien et réparation des bâtiments buildings and other buildings d'exploitation et autres ouvrages 10 Veterinary services 97.0 100,0 102,5 105,8 108,6 109,1 107,4 109,2 110,0 112,0 Services vétérinaires 10 11 General expenses 93,3 100,0 106,9 110,6 114,8 118,9 122,7 119,9 121,8 122,7





| | | | | | | | | | | | | | | 1 |
|--|---|--|--------------------------------------|--|--|--|--|--|---|--|--|---|---|--|
| | 1980 = 100 EXCLUDING VAT | 1978 | 1979 | 1980 | 1981 | | DERL 1983 | | 1985 | 1986 | 1987 | 1988 | 1980 = 100 TVA EXCLUE | |
| 02 | GOODS AND SERVICES CONTRIBUTING TO AGRICULTURAL INVESTMENT | 89,8 | 94,2 | 100,0 | 105,1 | 108,5 | 112,5 | 116,4 | 119,0 | 122,3 | 125,9 | 129,6 | BIENS ET SERVICES CONCOURANT AUX INVEST. DE L'AGRICULTURE | 02 |
| 12 121 122 123 124 1241 1242 1243 125 126 | Machinery and other equipment Rotovator and other 2-wheel equipment Machinery and plant for cultivating Machinery and plant for harvesting Farm machinery and installations for crop production for animal production Other Tractors Other vehicles | 91,4 89,5 91,3 87,8 92,8 92,5 93,3 89,7 91,1 | 95,1 92,7 96,5 97,2 95,5 | 100,0 100,0 100,0 100,0 100,0 100,0 | 101,8 105,1 106,1 102,4 101,4 103,7 | 114,4 113,2 113,1 104,7 104,8 104,5 | 119,6 117,5 117,7 109,8 108,2 111,9 | 122,1 119,9 123,2 115,1 114,3 116,2 | 124,1 127,0 125,2 128,4 116,7 114,6 119,5 | 132,1 130,3 134,6 119,0 115,3 124,0 | 136,1 134,3 138,6 122,5 118,7 127,7 | 138,4 142,7 126,1 122,2 131,5 | Machines et autres biens d'équipement Motoculteurs et autre matériel à 2 roues Machines et matériel pour la culture Machines et matériel pour la récolte Machines et installation à la ferme pour la production végétale pour la production animale autres Tracteurs Autres véhicules | 12 121 122 123 124 1241 1242 1243 125 126 |
| 13 131 132 | Buildings Farm buildings Engineering and soil improvement operations | 88,6 88,6 89,0 | 92,9 92,9 92,0 | 100,0 | 105,9 | 108,3 | 110,8 | 113,6 | 115,4 115,3 118,0 | 118,0 | 121,5 | 125,1 | Ouvrages Bâtiments d'exploitation Ouvrages de génie civil et amélioration des terres | 13 131 132 |

NOMINAL PRICE INDICES / INDICES DES PRIX NOMINAUX BELGIOUE/BELGIE 1980 = 100

| 1978 - 1070 - 10800 - 1080 - 1080 - 1080 - 1080 - 1080 - 1080 - 1080 - 1080 - 1080 - 1080 1080 - 1080 1080 - 1080 1080 - 1080 | | 1980 = 100 EXCLUDING VAT | | | | | BELG | IQUE/I | BELGI | E | | | | 1980 = 100 TVA EXCLUE | _ |
|---|--|---|--|--|---|--|--|--|--|--|--|---|--|--|--|
| Seeds | | | 1978 | -1979 - | -1980 - | 1981 | 1982 | - 1983 - | 1984 | 1985 | 1986 | -1987 | 1988 | | |
| 2 | 01 | | 87,5 | 92,1 | 100,0 | 109,4 | 121,0 | 131,6 | 139,1 | 136,4 | 129,0 | 122,0 | 123,7 | | 01 |
| Beargy, bibricants | 1 | Seeds | 93,1 | 92,9 | 100,0 | 105,6 | 118,4 | 137,1 | 142,2 | 129,6 | 139,2 | 138,5 | 153,1 | Semences et plants | 1 |
| Fuellis for heating \$27 \$8.8 10.0 130.1 14.57 1977 184.8 171.1 10.0 192.1 14.5 18.5 18.5 18.2 17.3 18.0 192.1 14.5 18.5 18.5 18.2 17.3 18.5 18.5 18.2 17.3 18.3 18.3 18.3 18.3 18.3 18.3 18.3 18 | 2 | Animals for rearing and production | 95,6 | 99,3 | 100,0 | 103,2 | 125,6 | 132,6 | 132,6 | 137,3 | 128,4 | 116,7 | 115,6 | Animaux d'élevage et de rente | 2 |
| Straight fertilizers | 31 32 33 | Fuels for heating Motor fuels Electricity | 52,7 53,2 90,2 | 59,8 73,3 92,1 | 100,0 100,0 100,0 | 130,1 118,2 113,1 | 143,7 140,6 124,5 | 157,7 137,0 135,9 | 184,6 146,5 146,9 | 171,1 153,5 154,2 | 80,6 82,8 153,8 | 79,2 74,0 148,2 | 61,8 66,0 146,4 | Combustibles Carburants Électricité | 31 32 33 |
| Fungicides 98,4 98,4 100,0 103,6 131,9 150,6 156,5 156,1 159,2 164,7 162,0 Insecticides 52 Insecticides 80,0 80,0 100,0 104,2 108,6 118,1 124,0 123,6 128,1 134,5 123,5 128,5 134,5 125,0 128,5 138,1 124,0 123,6 128,1 124,0 123,6 128,1 124,0 123,5 128,3 124,0 128,6 118,1 124,0 123,6 128,1 124,0 123,0 124,0 | 41 411 412 413 42 421 422 423 | Straight fertilizers Nitrogenous fertilizers Phosphatic fertilizers Potassic fertilizers Compound fertilizers NP fertilizers PK fertilizers NPK fertilizers | 82,4 80,6 88,4 88,5 86,1 87,9 82,8 87,2 | 87,2 85,9 90,7 92,2 90,9 93,3 88,7 91,5 | 100,0 100,0 100,0 100,0 100,0 100,0 100,0 | 110,0 108,8 111,2 115,5 112,5 104,0 112,3 113,1 | 125,6 124,1 137,5 126,9 131,9 127,7 126,3 134,2 | 127,2 121,0 162,9 139,7 130,8 120,9 146,7 125,9 | 134,2 127,2 171,0 150,4 143,4 133,1 160,4 138,1 | 145,8 138,9 177,1 164,6 149,2 139,6 160,8 145,8 | 136,5 126,4 172,8 169,5 146,2 133,6 158,8 142,7 | 114,9 102,4 154,3 159,7 123,7 107,9 158,7 112,5 | 123,2 113,9 161,6 151,0 128,0 110,3 163,1 116,9 | Engrais simples Engrais azotés Engrais phosphatés Engrais potassiques Engrais composés Engrais NP Engrais PK Engrais NPK | 41 411 412 413 42 421 421 422 423 |
| Straight feedingstuffs | 51 52 53 | Fungicides Insecticides Herbicides | 98,4 80,0 93,4 | 98,4 80,0 93,4 | 100,0 100,0 100,0 | 103,8 104,2 107,3 | 131,9 108,6 114,5 | 150,6 118,1 133,7 | 156,5 124,0 140,4 | 156,1 123,6 140,1 | 159,2 126,1 142,9 | 164,7 130,5 147,8 | 162,0 128,3 145,3 | Fongicides Insecticides Herbicides | 51 52 53 |
| 7 Material and small tools 95,2 97,6 100,0 105,3 117,1 132,3 135,1 138,2 143,2 143,9 144,8 Material et petit outiliage 7 8 Maintenance and repair of plant 87,8 93,4 100,0 105,9 117,2 127,9 136,8 143,5 150,0 153,6 157,2 Entretien et réparation du matériel 8 9 Maintenance and repair of agricultural buildings 84,0 91,7 100,0 109,3 119,4 126,4 136,2 142,7 139,9 135,6 140,6 buildings and other buildings 89,6 94,6 100,0 105,9 113,4 122,3 128,6 134,6 141,6 146,0 148,3 Services vétérinaires 10 | 61 611 612 613 614 62 621 622 623 624 | Straight feedingstuffs Cereals and milling by-products Oil-cakes Products of animal origin Other Compound feedingstuffs for calves for cattle (excluding calves) for pigs for poultry | 85,3 91,7 89,1 90,2 72,3 91,2 95,4 88,4 90,8 94,4 | 93,3 98,3 93,0 85,0 85,7 95,0 96,6 93,6 94,7 96,9 | 100,0 100,0 100,0 100,0 100,0 100,0 100,0 100,0 100,0 | 106,8 106,4 119,0 128,2 100,5 108,8 107,4 109,5 108,5 109,5 | 120,1 120,7 125,0 132,1 115,8 118,9 120,9 120,7 117,6 120,4 | 138,6 137,1 149,7 160,9 134,5 129,8 130,7 132,3 128,1 131,9 | 139,5 138,2 144,7 154,0 138,0 136,9 140,4 137,6 135,0 140,8 | 136,3 132,8 126,9 129,2 147,0 129,9 147,7 126,8 128,1 133,8 | 133,6 130,4 115,2 108,3 149,1 124,9 144,6 121,5 123,6 126,9 | 123,3 129,6 106,9 99,8 121,4 116,6 142,5 111,0 115,6 118,7 | 121,0 128,5 116,1 135,0 108,6 119,2 157,8 113,2 117,0 121,3 | Aliments simples Céréales et sous-produits de meunerie Tourteaux Produits d'origine animale Autres Aliments composés pour veaux pour bovins (autres que veaux) pour porcins pour volailles | 61 - 611 - 612 - 613 - 614 - 62 - 621 - 622 - 623 - 624 |
| 8 Maintenance and repair of plant 87,8 93,4 100,0 105,9 117,2 127,9 136,8 143,5 150,0 153,6 157,2 Entretien et réparation du matériel 8 9 Maintenance and repair of agricultural buildings and other buildings 10 Veterinary services 89,6 94,6 100,0 105,9 113,4 122,3 128,6 134,6 141,6 146,0 148,3 Entretien et réparation des bâtiments d'exploitation et autres ouvrages 10 Services vétérinaires 10 | | | • | - | • | • | • | • | • | • | • | • | • | | |
| 9 Maintenance and repair of agricultural 84,0 91,7 100,0 109,3 119,4 126,4 136,2 142,7 139,9 135,6 140,6 Entretien et réparation des bâtiments 9 buildings and other buildings 10 Veterinary services 89,6 94,6 100,0 105,9 113,4 122,3 128,6 134,6 141,6 146,0 148,3 Services vétérinaires 10 | | | • | • | - | - | • | · | - | - | - | - | • | • | • |
| buildings and other buildings d'exploitation et autres ouvrages 10 Veterinary services 89,6 94,6 100,0 105,9 113,4 122,3 128,6 134,6 141,6 146,0 148,3 Services vétérinaires 10 Services vétérinaires 10 | | | 87,8 | | • | - | - | - | - | | | - | · · | • | - |
| 50,0 04,0 100,0 100,0 104,0 144,0 146,0 146,0 000 000 000 0000 0000 0000 0000 000 | | buildings and other buildings | • | | - | - | - | - | - | - | - | - | • | d'exploitation et autres ouvrages | _ |
| | | General expenses | | • | • | • | • | • | • | - | - | • | • | Services veterinaires Frais généraux | 10 |





| • | 1980 = 100 EXCLUDING VAT | 4070 | 4070 | 1000 | | | | BELGI | | 1000 | 1987 | 1988 | 1980 = 100 TVA EXCLUE | |
|--|---|------------------------------|--|---|--|--|--|--|--|--|--|--|---|---|
| | | 1978 | 1979 | 1980 | 1981 | 1982 | 1983 | 1984 | 1985 | 1986 | 1907 | 1900 | | |
| 02 | GOODS AND SERVICES CONTRIBUTING TO AGRICULTURAL INVESTMENT | 87,4 | 93,5 | 100,0 | 105,3 | 118,5 | 128,4 | 138,8 | 148,5 | 155,8 | 156,0 | 160,2 | BIENS ET SERVICES CONCOURANT AUX INVEST. DE L'AGRICULTURE | 02 |
| 12 121 122 123 124 1241 1242 1243 125 126 | Machinery and other equipment Rotovator and other 2-wheel equipment Machinery and plant for cultivating Machinery and plant for harvesting Farm machinery and installations for crop production for animal production Other Tractors Other vehicles | 86,1 89,0 93,9 87,5 | 100,0 91,2 92,7 97,6 93,5 100,0 93,5 93,1 | 100,0 100,0 100,0 100,0 100,0 | 100,0 103,8 107,4 102,7 104,2 101,8 104,2 104,7 | 113,1 118,5 122,0 117,6 118,6 117,0 118,6 119,6 | 132,6 126,1 132,6 126,8 129,7 125,2 129,7 129,3 | 155,9 134,5 147,9 138,6 140,2 137,7 140,2 136,8 | 161,8 144,5 156,6 149,5 151,0 148,7 151,0 151,2 | 165,6 149,6 167,2 159,2 161,8 157,6 161,8 168,1 | 172,3 156,6 167,6 162,7 163,1 162,4 163,2 164,1 | 177,3 159,9 171,6 164,2 167,4 162,4 167,4 168,8 | Machines et autres biens d'équipement Motoculteurs et autre matériel à 2 roues Machines et matériel pour la culture Machines et matériel pour la récolte Machines et installation à la ferme pour la production végétale pour la production animale autres Tracteurs Autres véhicules | 12 121 122 123 124 1241 1242 1243 125 |
| 13 131 132 | Buildings Farm buildings Engineering and soil improvement operations | 84,2 84,1 85,6 | | | 109,2 | 118,8 | 126,0 | 135,6 135,6 132,6 | 142,1 | 139,9 | 136,3 | 140,9 | Ouvrages Bâtiments d'exploitation Ouvrages de génie civil et amélioration des terres | 13 131 132 |

Frais généraux

11

1

11

General expenses

NOMINAL PRICE INDICES / INDICES DES PRIX NOMINAUX

1980 = 100**LUXEMBOURG** 1980 = 100**EXCLUDING VAT** TVA EXCLUE 1978 1979 1980 1981 1982 1983 1984 1985 1986 1987 1988 GOODS AND SERVICES CURRENTLY CONSUMED -88,5---91,9--100,0--109,5--118,7--129,7--138,0--138,2--131,8--125,7--126,5- BIENS ET SERVICES DE CONSOMMATION -IN AGRICULTURE **COURANTE DE L'AGRICULTURE** Seeds 1 116,8 102,7 100,0 107,0 115,0 127,9 146,4 149,4 149,5 144,4 145,6 Semences et plants 2 Animals for rearing and production Animaux d'élevage et de rente 2 3 Energy, lubricants 68,6 81,1 100,0 116,8 131,3 144,3 156,6 164,0 130,7 120,1 123,1 Énergie et lubrifiants 3 31 Fuels for heating Combustibles 31 32 Motor fuels 54.3 71,9 100,0 122,7 137,0 146,5 153,9 157,2 101,8 82,2 84,8 Carburants 32 33 Electricity 88,3 93,7 100,0 108,7 123,4 141,2 160,3 173,2 170,2 171,8 175,5 Électricité 33 34 Lubricants Lubrifiants 34 Fertilizers, soil Improvers 88.8 100.0 112,2 123,3 126,8 130,1 138,5 134,0 119,5 120,3 84,0 Engrais et amendements 41 Straight fertilizers 84.3 89.0 100.0 113.3 125.1 128.2 131.0 138.9 133.9 119.6 121.2 Engrais simples 41 411 Nitrogenous fertilizers 81.5 86.9 100.0 113,0 129,0 126,0 122,6 132,0 120,8 99,8 104,7 Engrais azotés 411 412 Phosphatic fertilizers 93.0 97,1 100,0 120,0 113,8 126,1 150,0 158,3 167,7 173,8 175,7 Engrals phosphatés 412 413 Potassic fertilizers 90.0 100.0 110.0 120.5 136.1 144.0 147,2 151,5 144,6 135,3 87.3 Engrais potassiques 413 42 Compound fertilizers 79.0 84.8 100.0 94,0 96,2 105,0 116,1 132,3 136,0 118,3 106,0 Engrais composés 42 421 NP fertilizers Engrais NP 421 422 PK fertilizers Engrais PK 422 423 **NPK** fertilizers 79.0 84,8 100,0 94.0 96,2 105,0 116,1 132,3 136,0 118,3 106,0 Engrais NPK 423 Other fertilizers, soil improvers Autres engrais et amendements 43 5 Plant protection products 102,7 97,1 100,0 110,0 112,1 129,3 126,3 148,3 132,3 148,7 141,0 Produits de protection des cultures 5 51 Funcicides 95,4 101,2 100,0 116,9 108,0 131,1 118,8 158,4 144,7 177,5 175,3 Fongleides 51 52 Insecticides 85,7 100.0 103.5 111.1 120.9 109.5 140.8 140.5 154.8 155.8 Insecticides 83,6 52 53 Herbicides 95,0 100,0 105,6 115,0 128,4 132,2 141,6 123,3 128,5 116,7 Herbicides 108.5 53 54 Other 54 Autres 6 Animal feedingstuffs 94,4 100,0 109,0 117,0 132,7 141,8 128,3 123,9 116,2 115,5 93.1 Aliments des animaux 6 61 Straight feedingstuffs 97.1 93,1 100,0 98.9 103.4 122.0 134.6 123.6 120.6 124.4 124.5 Aliments simples 61 611 Cereals and milling by-products 97.1 93,1 100,0 98,9 103,4 122,0 134,6 123,6 120,6 124,4 124,5 Céréales et sous-produits de meunerle 611 612 Oil-cakes Tourteaux 612 Products of animal origin 613 Produits d'origine animale 613 614 Other Autres 614 62 Compound feedingstuffs 92.6 94,6 100,0 110,4 118,9 134,1 142,8 128,9 124,4 115,1 114,3 Aliments composés 62 621 for calves 96.3 100.0 106,9 113,1 127,5 138,0 126,3 121,4 115,6 116,4 94.0 pour veaux 621 622 for cattle (excluding calves) 91.3 93,4 100,0 111,5 121,5 133,8 144,2 128,5 124,2 114,9 114,4 pour bovins (autres que veaux) 622 623 for pigs 94,5 96,0 100,0 109,1 115,2 137,2 141,5 130,2 125,4 115,5 113,3 pour porcins 623 624 for poultry 95.6 97,6 100,0 108,4 113,9 126,1 138,3 128,6 122,6 115,1 116,0 pour volailles 624 625 Other autres 625 Material and small tools 94,4 100,0 107,2 116,0 129,3 143,7 151,9 158,8 159,9 162,3 Matériel et petit outillage 7 Maintenance and repair of plant 91,9 100,0 103,8 112,6 120,6 132,6 139,7 142,9 148,8 149,4 Entretien et réparation du matériel 8 Maintenance and repair of agricultural 90.7 100.0 105.0 108.0 111.0 114.0 116.0 120.0 122,4 128,5 Entretien et réparation des bâtiments 9 buildings and other buildings d'exploitation et autres ouvrages Veterinary services 94,1 100,0 107,3 112,9 116,0 119,6 124,8 128,4 132,9 136,6 Services vétérinaires 10

93,2 100,0 106,9 118,1 126,5 135,6 142,9 150,5 154,2 157,5





| | | | | | | | | | | | | | | |
|--|--|--|-------------------------------|--|---|---|---|--|----------------------------------|---|--|---|---|--|
| | 1980 = 100 EXCLUDING VAT | 1978 | 1979 | 1980 | 1981 | <i>LUX</i> 1982 | (<i>EMB</i> (| | 1985 | 1986 | 1987 | 1988 | 1980 = 100 TVA EXCLUE | |
| 02 | GOODS AND SERVICES CONTRIBUTING TO AGRICULTURAL INVESTMENT | 86,5 | 92,1 | 100,0 | 105,2 | 113,6 | 119,8 | 126,6 | 132,5 | 138,3 | 140,2 | 142,2 | BIENS ET SERVICES CONCOURANT AUX INVEST. DE L'AGRICULTURE | 02 |
| 12 121 122 123 124 1241 1242 1242 125 126 | for animal production | 87,9 91,9 86,6 88,0 95,5 - 95,5 - 85,9 87,1 | 100,0 91,4 92,1 98,6 | 100,0 100,0 100,0 100,0 - 100,0 | 100,0 103,8 107,4 102,6 102,6 | 113,1 118,5 122,0 117,6 117,6 | 129,3 132,6 126,1 132,6 126,8 126,8 126,8 | 155,9 134,5 147,9 138,6 - 138,6 | 144,5 156,6 149,5 149,5 | 165,6 149,6 167,2 159,2 159,2 | 172,3 156,6 167,6 162,7 - 162,7 | 177,3 159,9 171,6 164,3 164,3 | Machines et autres biens d'équipement Motoculteurs et autre matériel à 2 roues Machines et matériel pour la culture Machines et matériel pour la récolte Machines et installation à la ferme pour la production végétale pour la production animale autres Tracteurs Autres véhicules | 12 121 122 123 124 1241 1242 1243 125 126 |
| 13 131 132 | Buildings Farm buildings Engineering and soil Improvement operations | 85,5 85,0 88,0 | 90,9 | 100,0 | 106,0 | 110,0 | 112,8 113,0 112,0 | 118,0 | 120,0 | 122,0 | 124,4 | | Ouvrages Bâtiments d'exploitation Ouvrages de génie civil et amélioration des terres | 13 131 132 |

| | | 1 | |
|-------------|--|---|--|
| | | | |
| NOM | | | |

UNITED KINGDOM 1980 = 1001980 = 100**EXCLUDING VAT** TVA EXCLUE 1978 1979 1980 1981 1982 1983 1984 1985 1986 1987 1988 GOODS AND SERVICES CURRENTLY CONSUMED BIENS ET SERVICES DE CONSOMMATION 01 100.0 110.0 117.8 126.0 130.9 132.5 131.2 132.9 139.9 80.1 89.3 IN AGRICULTURE **COURANTE DE L'AGRICULTURE** 1 Seeds 100.0 101.0 108.6 116.5 122.1 99.9 106.4 113.0 108.6 Semences et plants 2 2 Animals for rearing and production 100.8 113.1 100.0 130.9 145.5 170.7 187.9 185.4 180.7 188.0 203.4 Animaux d'élevage et de rente Energy, lubricants 76,5 100,0 120,7 137,5 151,2 155,0 169,3 140,8 142,3 146,8 Énergie et lubrifiants 64.3 100.0 121.9 140.6 160.2 171.1 185.5 131.8 143.8 144.5 Combustibles 31 31 Fuels for heating 62.4 75.5 32 32 **Motor fuels** 75.1 100.0 121.6 141.6 158.8 163.5 184.2 144.1 145.7 151.0 Carburants 60.7 33 33 100,0 119,9 130,1 135,2 133,7 133,2 136,7 134,4 140,3 Électricité Electricity 73,6 80,4 34 111.1 117.4 123.3 132.0 146.3 139.7 139.0 133.3 Lubrifiants 34 Lubricants 74.6 100.0 85,5 100,0 110,2 115,5 116,8 120,2 127,7 115.1 105.6 108.5 Fertilizers, soil improvers 79,2 Engrais et amendements Engrais simples 41 41 Straight fertilizers 81.2 88.1 100.0 110.8 122,3 126,5 129,7 136,4 117,2 105,5 114,8 411 Nitrogenous fertilizers 81.1 88,2 100,0 110,2 122,6 127,5 130,9 137,0 116,9 105,6 115,4 Engrais azotés 411 412 Phosphatic fertilizers 87,2 100,0 118,2 118,2 114,8 114,8 129,3 121,2 103,9 107,9 Engrais phosphatés 412 82.7 413 Potassic fertilizers Engrais potassiques 413 82.7 100,0 118,2 118,2 114,8 114,8 129,3 121,2 103,9 107,9 87.2 42 Compound fertilizers 83,7 100,0 110,3 112,0 111,1 115,0 123,5 113,0 102,1 101,3 Engrais composés 42 78.5 421 NP fertilizers Engrais NP 421 Engrals PK 422 422 PK fertilizers **Engrais NPK** 423 423 **NPK** fertilizers 78,5 83,7 100,0 110,3 112,0 111,1 115,0 123,5 113,0 102,1 101,3 43 Autres engrais et amendements 43 Other fertilizers, soil improvers 75.2 87.2 100,0 106,2 111,0 116,2 116,4 119,8 122,7 136,0 137,7 5 Plant protection products 107,4 111,5 112,3 115,7 120,8 124,4 129,1 134,6 Produits de protection des cultures 5 51 **Fungicides Fongicides** 51 52 Insecticides Insecticides 52 53 53 Herbicides **Herbicides** 54 Other 54 **Autres** 6 **Animal feedingstuffs** 100.0 108.0 113.9 123.7 127.0 122.6 123.7 124.0 130.9 Aliments des animaux 6 83.5 93.7 61 Straight feedingstuffs 100.0 108.3 113.1 122.8 124.5 123.0 129.2 131.7 135.3 Aliments simples 61 85.3 94.8 100,0 108,1 114,6 123,8 124,6 123,7 129,8 136,3 133,5 611 Cereals and milling by-products 82.3 94.6 Céréales et sous-produits de meunerle 611 612 Oil-cakes 100.0 111.3 112.5 123.2 128.0 125.0 132.4 129.8 148.0 Tourteaux 612 95.1 98.1 613 Products of animal origin Produits d'origine animale 613 103,4 93.3 100.0 110.3 109.1 122.0 126.3 121.5 128.2 126.0 152.5 614 101.2 105.9 115.3 113.6 113.9 117.6 106.8 104.3 Autres 614 Other 70.5 89.4 100.0 62 Compound feedingstuffs 127,9 122,5 121,8 121,3 129,4 Aliments composés 62 82.8 93.3 100.0 107.9 114.2 124.0 pour veaux 621 621 for calves 100.0 105.6 115.0 122.6 122.8 117.8 116.6 118.5 125.3 92.0 81.0 622 622 for cattle (excluding caives) 92.5 100.0 105.6 111.8 121.6 124.3 117.0 115.5 114.2 118.8 pour bovins (autres que veaux) 80.8 623 623 109.8 115.6 124.7 129.9 125.6 125.1 125.6 134.8 pour porcins for pigs 91.7 100.0 pour volailles 624 624 for poultry 86.4 100.0 109.9 116.6 127.1 132.0 128.5 128.7 127.6 139.8 625 625 Other 100,0 103,8 108,9 116,8 122,1 111,9 110,7 116,5 117,8 autres 82.0 7 Material and small tools 85.8 100.0 106.8 113.0 118.1 125.1 133.3 138.0 143.8 151.5 Matériel et petit outiliage Maintenance and repair of plant Entretien et réparation du matériel A 86.2 100.0 108.7 118.5 128.3 139.0 151.8 160.5 169.2 179.5 Q Entretien et réparation des bâtiments Maintenance and repair of agricultural 73.9 84,5 100,0 109,6 119,1 127,5 135,6 144,9 151,7 161,3 173,1 buildings and other buildings d'exploitation et autres ouvrages 10 Veterinary services 84.9 100.0 116.1 125.3 131.5 137.8 144.5 157.3 159.8 167.9 Services vétérinaires 10 11 Frais généraux 11 General expenses 85.9 100.0 115.2 127.0 134.2 142.1 150.9 161.1 174.0 191.6

II



| 1 | 1 | | | | | | | | | | | | | |
|--|---|----------------------|----------------------|-------------------------------|------------------------------|-------------------------|-------------------------------|------------------------------|------------------------------|-------------------------------|------------------------------|------------------------------|---|--|
| <u> </u> | 1980 = 100 EXCLUDING VAT | 1978 | 1979 | 1980 | 1981 | UNITE | D KIN 1983 | | A 1985 | 1986 | 1987 | 1988 | 1980 = 100 TVA EXCLUE | |
| 02 | GOODS AND SERVICES CONTRIBUTING AGRICULTURAL INVESTMENT | G TO 75,8 | 85,6 | 100,0 | 108,1 | 116,7 | 123,5 | 131,4 | 138,9 | 148,2 | 154,5 | 163,9 | BIENS ET SERVICES CONCOURANT AUX INVEST. DE L'AGRICULTURE | 02 |
| 12 121 122 123 124 1241 1242 1243 125 126 | for animal production | 77,7 | 85,5 81,7 | 100,0 100,0 100,0 :: | 104,6 108,8 108,3 : | 119,1 119,0 | 110,8 129,9 118,7 :: | 114,7 137,5 123,6 : | 122,4 141,7 130,8 : | 131,9 150,3 137,5 :: | 135,1 155,8 143,4 : | 144,5 162,3 152,1 : | Machines et autres biens d'équipement Motoculteurs et autre matériel à 2 roues Machines et matériel pour la culture Machines et matériel pour la récotte Machines et installation à la ferme pour la production végétale pour la production animale autres Tracteurs Autres véhicules | 12 121 122 123 124 1241 1242 1243 125 126 |
| 13 131 132 | Buildings Farm buildings Engineering and soil Improvement operations | 72,3 73,9 69,9 | 83,1 84,5 81,0 | 100,0 100,0 100,0 | 109.6 | 118,3 119,1 117,0 | 127,5 | 135,6 | 144,9 | 151.7 | 164,8 161,3 170,1 | 173,1 | Ouvrages Bâtiments d'exploitation Ouvrages de génie civil et amélioration des terres | 13 131 132 |

General expenses

11

Frais généraux

11

| 198 | EC II | NDICES OF PURCHASE PRICES OF T | THE MEANS OF AGRIC | ULTUR | AL PR | ODUC | TION | | | | INDI | CES C | E DES | PRIX D'ACHAT DES MOYENS DE PRODUCTION A | GRICOLE |
|-----|--|---|--|--|--|---|---|---|---|---|---|---|---|--|--|
| - | | | NO | MINAL | . PRIC | E INC | ICES | / IND | ICES | DES | PRIX | NOMI | NAUX | | 1 |
| | | 1980 = 100 EXCLUDING VAT | | | | | | RELA | ND | | | | | 1980 = 100 | |
| | | | 1978 | 1979 | 1980 | 1981 | 1982 | 1983 | 1984 | 1985 | 1986 | 1987 | 1988 | TVA EXCLUE | |
| | 01 | GOODS AND SERVICES CURRENTLY IN AGRICULTURE | CONSUMED 79,2 | 88,6 | 100,0 | 114,2 | 125,2 | 135,0 | 145,5 | 147,5 | 140,5 | 135,2 | 138,6 | BIENS ET SERVICES DE CONSOMMATION COURANTE DE L'AGRICULTURE | 01 |
| | 1 | Seeds | 86,9 | 90,2 | 100,0 | 104,8 | 115,5 | 123,3 | 139,0 | 135,8 | 146,7 | 149,3 | 141,6 | Semences et plants | 1 |
| | 2 | Animals for rearing and production | 114,9 | 112,4 | | | | | 171,7 | | | | | Animaux d'élevage et de rente | 2 |
| | 3 31 32 33 34 | Energy, lubricants Fuels for heating Motor fuels Electricity Lubricants | 56,0 61,1 54,7 59,1 65,3 | 67,0 70,4 66,5 | 100,0 100,0 100,0 | 134,7 140,3 136,9 125,7 | 155,0 150,9 157,4 149,3 | 172,6 164,4 177,2 159,4 | 181,9 181,7 185,9 168.9 | 190,1 187,3 193,3 178,9 | 155,6 119,1 151,1 183.5 | 154,8 126,0 152,5 171,1 | 150,4 110,1 148,8 164,4 | Énergie et lubrifiants Combustibles Carburants Électricité Lubrifiants | 3 31 32 33 34 |
| | 4 41 411 412 413 42 421 422 423 43 | Fertilizers, soil Improvers Straight fertilizers Nitrogenous fertilizers Phosphatic fertilizers Potassic fertilizers Compound fertilizers NP fertilizers PK fertilizers NPK fertilizers Other fertilizers, soil Improvers | 78,5 77,1 77,0 77,0 82,5 80,5 - 78,6 81,1 56,8 | 85,5 85,6 83,0 87,4 85,8 - 87,1 85,4 | 100,0 100,0 100,0 100,0 100,0 100,0 100,0 100,0 | 114,5 117,8 116,1 114,3 116,0 113,8 | 125,2 124,9 131,3 123,8 121,2 120,1 121,5 | 126,7 126,2 136,9 129,5 121,9 120,5 122,3 | 134,1 133,0 153,9 145,2 134,4 | 146,9 145,6 170,0 161,2 146,6 145,5 | 123,0 120,6 163,4 158,6 134,3 128,6 136.1 | 103,5 101,6 134,7 140,4 108,1 - 109,3 107,7 | 110,7 109,2 133,3 141,9 116,0 | Engrais et amendements Engrais simples Engrais azotés Engrais phosphatés Engrais potassiques Engrais composés Engrais NP Engrais PK Engrais NPK Autres engrais et amendements | 4 41 411 412 413 42 421 421 422 423 43 |
| | 5 51 52 53 54 | Plant protection products Fungicides Insecticides Herbicides Other | 75,6 : : : : | 88,1 : : | 100,0 | 114,7 | 124,9 : : : | 128,1 | 136,4 | 139,9 | 139,9 : : : | 138,8 : : : | 142,4 : : : | Produits de protection des cultures Fongicides Insecticides Herbicides Autres | 5 51 52 53 54 |
| | 6 61 611 612 613 614 62 621 622 623 624 625 | Animal feedingstuffs Straight feedingstuffs Cereals and milling by-products Oil-cakes Products of animal origin Other Compound feedingstuffs for calves for cattle (excluding calves) for pigs for poultry Other | 86,0 86,6 84,7 88,0 87,1 67,8 85,9 87,4 84,9 86,3 | 93,8 96,8 92,0 92,4 92,7 96,4 97,2 95,8 96,9 | 100,0 | 109,1 106,4 121,6 105,9 113,7 108,7 109,1 106,6 110,8 | 117,3 113,9 126,7 117,0 119,3 117,1 117,2 114,9 119,3 | 130,2 127,8 145,9 121,2 141,5 128,8 128,7 125,8 132,3 | 133,5 134,9 148,8 124,8 139,9 138,5 138,4 136,2 141,0 | 131,6 129,5 132,5 128,4 138,2 129,0 128,4 124,5 133,4 | 131,7 128,2 124,2 130,5 139,4 125,9 126,0 120,8 130,7 | 131,3 128,5 122,2 132,1 135,9 123,1 122,4 117,0 129,2 | 137,4 131,8 147,2 142,8 134,3 125,9 123,4 118,4 133,5 | Aliments des animaux Aliments simples Céréales et sous-produits de meunerle Tourteaux Produits d'origine animale Autres Aliments composés pour veaux pour bovins (autres que veaux) pour porcins pour volailles autres | 6 61 611 612 613 614 62 621 622 623 624 625 |
| | 7 | Material and small tools | 73,5 | 84,7 | 100,0 | 113,0 | 125,1 | 133,9 | 146,9 | 154,6 | 156,4 | 157,2 | 161,4 | Matériel et petit outiliage | 7 |
| | 8 | Maintenance and repair of plant | 75,0 | 84,7 | 100,0 | 115,9 | 131,8 | 140,8 | 147,1 | 155,1 | 160,6 | 166,3 | 171,7 | Entretien et réparation du matériel | 8 |
| | 9 | Maintenance and repair of agricultura | I 71,8 | 82,7 | 100,0 | 120,7 | 133,8 | 148,4 | 161,3 | 170,1 | 176,1 | 183,4 | 189,7 | Entretien et réparation des bâtiments | 9 |
| | 10 | buildings and other buildings Veterinary services | 76,6 | 86,2 | 100,0 | 111,9 | 129,6 | 141,7 | 160,7 | 180,4 | 187,8 | 188,4 | 191,8 | d'expioitation ét autres ouvrages Services vétérinaires | 10 |
| | | | | | | | | | | | | | | | |

69,2 78,6 100,0 125,4 160,3 177,7 199,7 219,5 231,2 232,8 229,6

II

NOMINAL PRICE INDICES / INDICES DES PRIX NOMINAUX

П

| | 1980 = 100 EXCLUDING VAT | 1978 | 1979 | 1980 | 1981 | // 1982 | 1983 | <i>ID</i> 1984 | 1985 | 1986 | 1987 | 1988 | 1980 = 100 TVA EXCLUE | |
|--|---|--|--------------------------------|-------|---------------------|---------------------|---------------------|-------------------------------|---------------------|---------------------|-------|-------------------------|---|--|
| 02 | GOODS AND SERVICES CONTRIBUTING AGRICULTURAL INVESTMENT | G TO 78,4 | 88,2 | 100,0 | 114,7 | 129,0 | 139,4 | 153,0 | 157,2 | 163,2 | 168,4 | 174,8 | BIENS ET SERVICES CONCOURANT AUX INVEST. DE L'AGRICULTURE | 02 |
| 12 121 122 123 124 1241 1242 1243 125 126 | | 85,9 87,2 87,8 : - 87,4 84,0 | 94,5 96,0 : : 92,5 | 100,0 | 107,8 108,5 : | 120,3 121,2 : | 130,6 132,1 : | 142,9 : - : 174,4 | 144,5 150,0 : | 149,1 152,6 : | 159,3 | 154,3 166,8 : | Machines et autres biens d'équipement Motoculteurs et autre matériel à 2 roues Machines et matériel pour la culture Machines et matériel pour la récolte Machines et installation à la ferme pour la production végétale pour la production animale autres Tracteurs Autres véhicules | 12 121 122 123 124 1241 1242 1243 125 126 |
| 13 131 132 | Buildings Farm buildings Engineering and soil improvement operations | 71,0 70,7 72,1 | 82, i | 100,0 | 118,6 | | 142,5 | 153,3 | 159,9 | | 165,4 | 171,2 171,3 171,0 | Ouvrages Bâtiments d'exploitation Ouvrages de génie civil et amélioration des terres | 13 131 132 |

| EC | INDICES OF PURCHASE PRICES OF THE MEANS OF | AGRICU | LTUR | AL PR | ODUC | TION | | | | INDI | CES C | E DES | PRIX D'ACHAT DES MOYENS DE PRODUCTION AGE | RICOLI | Ε |
|----|--|--------|-------|-------|-------|-------|-------|-------|-------|-------|-------|-------|---|--------|---|
| | | NOM | IINAL | PRIC | E INC | ICES | / IND | ICES | DES | PRIX | NOMI | XUAV | | I | |
| | 1980 = 100 EXCLUDING VAT | | | | | D | ANMA | ARK | | | | | 1980 = 100 TVA EXCLUE | | |
| | | 1978 | 1979 | 1980 | 1981 | 1982 | 1983 | 1984 | 1985 | 1986 | 1987 | 1988 | | | |
| 01 | GOODS AND SERVICES CURRENTLY CONSUMED | 81,1 | 86,8 | 100,0 | 117,3 | 131,0 | 139,0 | 147,0 | 142,8 | 134,4 | 128,6 | 135,2 | BIENS ET SERVICES DE CONSOMMATION | 01 | |

| | 1980 = 100 | | | | | D. | ANMA | RK | | | | | 1980 = 100 | |
|------------|--|--------------|--------------|-------|----------------|-------|-------|-------|-------|-------|----------------|-------------------|---|------------|
| | EXCLUDING VAT | 1978 | 1979 | 1980 | 1981 | 1982 | 1983 | 1984 | 1985 | 1986 | 1987 | 1988 | TVA EXCLUE | |
| | | 1370 | 1373 | | | | | | | | | | | |
| 01 | GOODS AND SERVICES CURRENTLY CONSUMED IN AGRICULTURE | 81,1 | 86,8 | 100,0 | 117,3 | 131,0 | 139,0 | 147,0 | 142,8 | 134,4 | 128,6 | 135,2 | BIENS ET SERVICES DE CONSOMMATION COURANTE DE L'AGRICULTURE | 01 |
| 1 | Seeds | 86,0 | 87,2 | 100,0 | 116,3 | 130,2 | 140,9 | 153,6 | 153,6 | 143,3 | 143,3 | 163,3 | Semences et plants | 1 |
| 2 | Animals for rearing and production | • | • | - | - | • | - | • | | • | • | • | Animaux d'élevage et de rente | 2 |
| 3 | Energy, lubricants | 56,2 | 72,2 | 100,0 | | | | | | | 101,7 | | Énergie et lubrifiants | 3 |
| 31 | Fuels for heating | 46,7 | 68,4 | | | 145,1 | | | | | | 81,9 | Combustibles | 31 |
| 32 33 | Motor fuels Electricity | 47,7 | 67,8 | | | | | | | | 105,6 112,2 | | Carburants Électricité | 32 33 |
| 34 | Lubricants | 81,6 65.5 | 84,2 73,7 | | | | | | | | 124,6 | | Lubrifiants | 34 |
| | | 00,0 | ,. | ,. | • | · | - | - | • | - | | | | |
| 4 | Fertilizers, soil Improvers | 77,7 | 81,3 | 100,0 | | | | | | | 130,1 | | Engrais et amendements | 4 |
| 41 411 | Straight fertilizers | 76,5 | 74,2 | | | | | | | | 116,3 | | Engrais simples Engrais azotés | 41 411 |
| 411 | Nitrogenous fertilizers Phosphatic fertilizers | 76,2 81.0 | | | | | | | | | 114,5 142,7 | | Engrais azotes Engrais phosphatés | 412 |
| 413 | Potassic fertilizers | 83.1 | | | | | | | | | 160,5 | | Engrais potassiques | 413 |
| 42 | Compound fertilizers | 78,1 | | | | | | | | | 134,7 | | Engrais composés | 42 |
| 421 | NP fertilizers | | • | • | • | • | • | | • | • | • | · - | Engrais NP | 421 |
| 422 | PK fertilizers | 81,3 | 85,7 | | | | | | | | 138,7 | | Engrals PK | 422 |
| 423 | NPK fertilizers | 77,1 | 83,0 | 100,0 | 125,2 | 148,2 | 146,3 | 165,5 | 177,9 | 159,7 | 133,5 | 130,1 | Engrals NPK | 423 |
| 43 | Other fertilizers, soil improvers | • | - | • | - | • | - | - | - | - | • | • | Autres engrais et amendements | 43 |
| 5 | Plant protection products | 100.6 | 90.8 | 100.0 | 115.7 | 132.4 | 138.4 | 130.2 | 152.1 | 149.6 | 143,1 | 140.0 | Produits de protection des cultures | 5 |
| 51 | Fungicides | 105,8 | 94,2 | 100,0 | | | | | | | 131,3 | | Fongicides | 51 |
| 52 | Insecticides | 85,4 | 86,8 | | | | | | | | | | Insecticides | 52 |
| 53 | Herbicides | 100,4 | 90,1 | | | | | | | | 141,6 | | Herbicides | 53 |
| 54 | Other | 82,2 | 87,5 | 100,0 | 124,0 | 145,2 | 169,2 | 193,2 | 252,8 | 276,0 | 220,0 | 280,0 | Autres | 54 |
| 6 | Animal feedingstuffs | 83.5 | 88.8 | 100.0 | 117.3 | 129.0 | 140.0 | 147.0 | 133,5 | 127,3 | 119,8 | 126,4 | Aliments des animaux | 6 |
| 61 | Straight feedingstuffs | 84,4 | 88,0 | 100,0 | 114,7 | 127,4 | 133,5 | 139,1 | 136,9 | 141,3 | 140,0 | 143,7 | Aliments simples | 61 |
| 611 | Cereals and milling by-products | 85,3 | | | | | | | | | 123,4 | | Céréales et sous-produits de meunerle | 611 |
| 612 | Oil-cakes | 83,3 | | | | 129,4 | | | | | | 118,4 | Tourteaux | 612 |
| 613 614 | Products of animal origin Other | 87,3 | | | 119,7 113,2 | | | | | | 197,1 106,4 | | Produits d'origine animale Autres | 613 614 |
| 62 | Compound feedingstuffs | 69,1 83,1 | 89.1 | 100,0 | 119,2 | 120.7 | 142 6 | 150.1 | 1322 | 121 8 | 111,9 | 102, 5 | Allments composés | 62 |
| 621 | for calves | 82.8 | | | | | | | | | 120,0 | | pour veaux | 621 |
| 622 | for cattle (excluding calves) | 82,4 | 88.8 | 100.0 | 119.7 | 129,4 | 143.4 | 156.8 | 131.8 | 117.2 | 104.4 | 113,3 | pour bovins (autres que veaux) | 622 |
| 623 | for pigs | 85,0 | 89,5 | 100,0 | 117,9 | 130,5 | 143,4 | 147,6 | 131,8 | 124,0 | 116,4 | 124,0 | pour porcins | 623 |
| 624 | for poultry | 81,2 | | | | | | | | | 112,6 | | pour volailles | 624 |
| 625 | Other | 69,2 | 81,3 | 100,0 | 116,5 | 131,0 | 130,8 | 132,6 | 136,7 | 138,6 | 123,9 | 131,2 | autres | 625 |
| 7 | Material and small tools | 84,7 | 91,3 | 100,0 | 111,0 | 126,3 | 144,6 | 153,0 | 161,1 | 172,4 | 182,2 | 190,8 | Matériel et petit outillage | 7 |
| 8 | Maintenance and repair of plant | 82,6 | 89,1 | 100,0 | 110,8 | 121,6 | 129,9 | 137,0 | 141,6 | 147,3 | 155,6 | 166,9 | Entretien et réparation du matériel | 8 |
| 9 | Maintenance and repair of agricultural buildings and other buildings | 83,5 | 89,9 | 100,0 | 113,6 | 126,4 | 136,6 | 144,5 | 150,8 | 155,0 | 164,5 | 176,9 | Entretien et réparation des bâtiments d'expioitation et autres ouvrages | 9 |
| 10 | Veterinary services | 91,8 | 94,7 | 100,0 | 108,5 | 117,1 | 124,0 | 129,2 | 133,0 | 135,7 | 143,8 | 152,6 | Services vétérinaires | 10 |
| 11 | General expenses | 81,6 | 88,0 | 100,0 | 111,0 | 122,6 | 131,7 | 140,0 | 146,4 | 145,7 | 154,0 | 165,1 | Frais généraux | 11 |

11

| | 1980 = 100 EXCLUDING VAT | 1978 | 1979 | 1980 | 1981 | D. 1982 | ANMA 1983 | | 1985 | 1986 | 1987 | 1988 | 1980 = 100 TVA EXCLUE | |
|--|---|--|--|-------------------------|---|---|---|---|---|---|---|---|---|---|
| 02 | GOODS AND SERVICES CONTRIBUTING AGRICULTURAL INVESTMENT | TO 83,3 | 89,8 | 100,0 | 111,1 | 126,3 | 137,7 | 144,7 | 151,3 | 156,8 | 163,8 | 173,5 | BIENS ET SERVICES CONCOURANT AUX INVEST. DE L'AGRICULTURE | 02 |
| 12 121 122 123 124 1241 1242 1243 125 126 | Machinery and other equipment Rotovator and other 2-wheel equipment Machinery and plant for cultivating Machinery and plant for harvesting Farm machinery and installations for crop production for animal production Other Tractors Other vehicles | 83,8 84,8 83,5 87,6 85,5 88,1 88,5 79,4 83,9 | 92,0 90,8 93,8 90,8 95,8 90,5 86,8 | 100,0 100,0 | 110,3 107,4 111,3 112,8 109,3 116,5 109,9 | 128,0 122,7 127,3 141,9 119,5 135,5 123,5 | 140,8 138,7 139,8 161,8 129,0 148,5 135,5 | 153,6 147,8 145,9 163,7 135,3 160,3 132,8 | 160,2 152,4 151,8 162,9 142,6 170,8 136,8 | 163,9 157,4 157,9 162,0 151,5 176,3 142,6 | 174,1 164,9 161,2 161,9 156,3 179,2 143,5 | 185,7 174,1 167,1 171,4 162,6 178,1 150,6 | Machines et autres biens d'équipement Motoculteurs et autre matériel à 2 roues Machines et matériel pour la culture Machines et matériel pour la récolte Machines et installation à la ferme pour la production végétale pour la production animale autres Tracteurs Autres véhicules | 12 121 122 123 124 1241 1242 1243 125 |
| 13 131 132 | Buildings Farm buildings Engineering and soil Improvement operations | 83,0 82,9 83,7 | 89,0 | 100,0 100,0 100,0 | 112,5 | 128,3 | 138,9 | | 155,7 | 160,8 | | | Ouvrages Bâtiments d'exploitation Ouvrages de génie civil et amélioration des terres | 13 131 132 |

| | NOMINAL PRICE INDICES / INDICES DES PRIX NOMINAUX |
|--|---|
| | |

ELLAS 1980 = 1001980 = 100 **EXCLUDING VAT** TVA EXCLUE 1978 1979 1980 1981 1982 1983 1984 1985 1986 1987 1988 GOODS AND SERVICES CURRENTLY CONSUMED 01 **BIENS ET SERVICES DE CONSOMMATION** 01 63.6 76.2 100.0 123.8 142.2 177.4 204.0 239.7 280.6 307.9 331.2 IN AGRICULTURE COURANTE DE L'AGRICULTURE 1 Seeds 80.2 100.0 114.4 140.7 170.5 210.6 252.5 295.3 324.7 352.8 Semences et plants 2 Animals for rearing and production 90.2 100.0 126.5 163.9 210.0 245.1 269.1 321.3 346.8 365.1 Animaux d'élevage et de rente 67.0 2 3 Energy, lubricants 70,6 100,0 121,2 132,3 157,6 177,7 215,1 247,5 245,5 248,4 Énergie et lubrifiants 52.0 Fuels for heating 31 Combustibles 39,2 57.1 100.0 121.2 129.1 156.9 181.2 222.0 246.3 241.4 241.8 31 32 Motor fuels 72.3 100.0 120.4 129.8 157.3 180.2 219.5 250.4 246.0 246.0 Carburants 32 51.8 33 33 Electricity Électricité 72.5 100.0 112,6 91,9 104,0 119,3 137,5 170,3 198,6 204,0 34 34 Lubricants 69.7 76.9 100.0 131.5 175.0 188.9 186.3 215.0 269.3 272.2 297.7 Lubrifiants Fertilizers, soil improvers 56.6 68.2 100.0 111.1 111.1 149.4 153.1 165.2 195.6 233.5 274.7 Engrais et amendements 41 Straight fertilizers 55.3 68.0 100,0 111,1 111,1 153,1 157,5 165,3 185,7 224,2 266,6 Engrais simples 41 411 Nitrogenous fertilizers 55.8 68.4 100.0 111.1 111.1 151.9 155.6 161.4 178.9 216.9 259.4 Engrais azotés 411 412 68,4 100,0 111,1 111,1 178,3 196,4 241.9 313.6 352.2 382.2 Phosphatic fertilizers 55.9. Engrais phosphatés 412 413 Potassic fertilizers 52.4 100.0 111.1 111.1 152.0 155.7 167.4 202.5 257.4 322.1 33.5 Engrais potassiques 413 42 Compound fertilizers 57.5 68,3 100,0 111,1 111,1 146,8 150,1 165,2 202,2 239,7 280.1 Engrais composés 42 421 NP fertilizers 58,5 68,3 100,0 111,1 111,1 145,3 148,4 164,6 202,2 239,1 278,7 Engrais NP 421 422 PK fertilizers Engrais PK 422 423 **NPK** fertilizers 68,3 100,0 111,1 111,1 151,9 155,6 167,3 202,3 241,8 284,9 **Engrals NPK** 423 43 Other fertilizers, soil improvers Autres engrais et amendements 43 5 Plant protection products 81.9 100.0 127,2 147,7 177,7 218,7 267,4 343,6 392,2 432,8 Produits de protection des cultures 51 **Fungicides** 71.0 79.7 100.0 116.9 124.6 155.7 198.0 238.1 334.0 388.2 436.8 **Fongicides** 51 52 Insecticides 76.8 84,3 100,0 129,2 154,8 185,7 226,7 285,7 353,0 394,1 417,2 Insecticides 52 53 Herbicides 77.9 80,5 100,0 147,4 171,5 193,6 227,0 258,0 323,4 390,4 434,0 Herbicides 53 54 Other 83.5 100.0 144.5 194.4 223.3 265.0 327.1 365.3 402.8 464.2 **Autres** 54 79,4 Animal feedingstuffs 69.8 78,2 100,0 132,4 158,6 202,0 234,6 274,0 315,7 350,4 375,2 Aliments des animaux 61 Straight feedingstuffs 79.1 100.0 130.5 156.6 201.6 234.1 277.8 316.9 341.0 361.0 Aliments simples 69.9 61 Cereals and milling by-products 75.0 100.0 132.7 160.8 206.8 237.7 273.4 307.7 346.5 365.4 611 65,3 Céréales et sous-produits de meunerle 611 612 Oil-cakes 77,1 81,2 100,0 125,0 159,2 196,9 236,8 274,2 304,9 330,7 Tourteaux 612 Products of animal origin 613 Produits d'origine animale 613 614 Other 78.0 87,0 100,0 127,0 147,8 191,8 226,6 287,3 337,2 331,6 Autres 614 Compound feedingstuffs 62 69.8 77.3 100.0 134.3 160.6 202.4 235.1 270.3 314.6 359.6 389.3 Aliments composés 62 621 for calves 67.1 74,9 100,0 131,4 166,7 203,3 231,7 270,5 317,3 366,3 389,0 pour veaux 621 622 for cattle (excluding calves) 76.9 100.0 132.5 160.6 201.2 230.4 269.0 311.7 360.0 379.2 622 68.9 pour bovins (autres que veaux) 623 for pigs 75,9 100,0 133,0 157,7 203,7 238,0 272,4 310,0 355,4 392,9 69.9 pour porcins 623 624 for poultry 70.8 79,8 100,0 137,7 161,0 201,3 234,2 268,2 319,9 361,2 388,8 pour volailles 624 625 Other 69.5 76.8 100.0 131.3 163.3 201.6 237.0 270.9 308.8 361.1 385.2 autres 625 7 Material and small tools 80.8 100.0 119.4 139.4 172.2 205.3 243.9 298.5 336.7 355.9 Matériel et petit outillage Maintenance and repair of plant 82,8 100,0 122,0 142,9 172,6 204,6 232,7 289,8 343,8 381,0 Entretien et réparation du matériel Maintenance and repair of agricultural 64.8 82,4 100,0 117,1 131,4 150,1 170,9 198,2 245,4 278,7 313,8 Entretien et réparation des bâtiments buildings and other buildings d'expioitation et autres ouvrages 10 Veterinary services Services vétérinaires 10 11 General expenses 85,2 100,0 110,7 139,8 177,6 220,7 287,2 334,6 372,3 419,6 Frais généraux 11





| | —————————————————————————————————————— | | | | | | | | | | | | | |
|--|---|---|------------------------------|--|--|----------------------------------|--|--|--|--|---|---|---|---|
| | 1980 = 100 EXCLUDING VAT | 1978 | 1979 | 1980 | 1981 | 1982 | ELLA: | _ | 1985 | 1986 | 1987 | 1988 | 1980 = 100 TVA EXCLUE | |
| 02 | GOODS AND SERVICES CONTRIBUTING TO AGRICULTURAL INVESTMENT | 69,1 | 83,4 | 100,0 | 117,2 | 131,2 | 164,8 | 196,6 | 233,9 | 307,5 | 342,4 | 377,4 | BIENS ET SERVICES CONCOURANT AUX INVEST. DE L'AGRICULTURE | 02 |
| 12 121 122 123 124 1241 1242 1243 125 126 | Machinery and other equipment Rotovator and other 2-wheel equipment Machinery and plant for cultivating Machinery and plant for harvesting Farm machinery and installations for crop production for animal production Other Tractors Other vehicles | 73,4 79,4 77,6 75,8 78,3 79,9 70,5 - 77,7 69,2 | 91,1 86,9 86,7 87,6 | 100,0 100,0 100,0 100,0 100,0 100,0 | 116,5 119,8 147,6 113,2 113,5 111,9 | 177,4 127,3 127,8 124,6 | 155,7 167,7 218,1 159,0 161,3 147,6 | 202,9 194,7 258,8 183,2 188,8 155,9 | 242,3 228,1 297,3 216,8 226,9 167,9 | 302,9 292,8 348,3 279,8 297,1 196,0 | 341,9 398,8 325,8 346,6 224,9 | 383,7 441,7 360,8 386,1 238,0 | Machines et autres biens d'équipement Motoculteurs et autre matériel à 2 roues Machines et matériel pour la culture Machines et matériel pour la récolte Machines et installation à la ferme pour la production végétale pour la production animale autres Tracteurs Autres véhicules | 12 121 122 123 124 1241 1242 1243 125 |
| 13 131 132 | Buildings Farm buildings Engineering and soil improvement operations | 63,3 : | 83,0 : : | 100,0 : : | 112,2 : : | 123,5 : | 149,5 : | 173,5 : | 202,8 : | 249,1 : : | 275,8 : : | 301,7 : : | Ouvrages Bâtiments d'exploitation Ouvrages de génie civil et amélioration des terres | 13 131 132 |

| EC IN | DICES OF PURCHASE PRICES OF THE MEANS OF | AGRICU | LTURA | AL PRO | DUCT | ION | | | | INDI | CES C | E DES | PRIX D'ACHAT DES MOYENS DE PRODUCTION | AGRICOLE |
|---|---|--|--|---|--|--|--|--|--|--|--|--|---|---|
| 1 | | NOM | INAL | PRIC | E IND | ICES | / IND | ICES | DES I | PRIX | NOMI | XUA | | 1 |
| | 1980 = 100 EXCLUDING VAT | | | | | | EUR 1 | _ | | | | | 1980 = 100 TVA EXCLUE | |
| | | 1978 | 1979 | 1980 | 1981 | 1982 | 1983 | 1984 | 1985 | 1986 | 1987 | 1988 | | |
| 01 | GOODS AND SERVICES CURRENTLY CONSUMED IN AGRICULTURE | 82,2 | 89,4 | 100,0 | 113,1 | 123,1 | 132,3 | 140,5 | 142,3 | 138,8 | 137,0 | 141,4 | BIENS ET SERVICES DE CONSOMMATION COURANTE DE L'AGRICULTURE | 01 |
| 1 | Seeds | 89,1 | 95,3 | 100,0 | 105,6 | 117,4 | 132,0 | 148,3 | 141,8 | 144,6 | 149,1 | 146,7 | Semences et plants | 1 |
| 2 | Animals for rearing and production | 85,8 | 94,3 | 100,0 | 114,0 | 133,0 | 132,9 | 149,0 | 157,7 | 161,3 | 162,3 | 169,3 | Animaux d'élevage et de rente | 2 |
| 3 31 32 33 34 | Energy, lubricants Fuels for heating Motor fuels Electricity Lubricants | 64,2 55,4 59,3 85,5 76,3 | 75,5 | 100,0 100,0 100,0 | 124,1 124,7 113,1 | 141,4 137,8 136,5 | 144,9 147,6 145,6 143,1 136,2 | 162,0 154,0 147,5 | 167,7 169,1 158,3 | 110,1 129,8 155,4 | 96,9 122,9 | 93,0 119,2 155,8 | Énergie et lubrifiants Combustibles Carburants Électricité Lubrifiants | 3 31 32 33 34 |
| 4 41 411 412 413 42 421 422 423 43 | Fertilizers, soil Improvers Straight fertilizers Nitrogenous fertilizers Phosphatic fertilizers Potassic fertilizers Compound fertilizers NP fertilizers PK fertilizers NPK fertilizers Other fertilizers, soil Improvers | 78,2 77,9 77,6 77,9 81,0 78,4 74,6 80,5 78,4 78,1 | 84,2 83,3 87,5 84,0 80,7 85,6 84,0 | 100,0 100,0 100,0 100,0 100,0 100,0 100,0 | 112,1 111,4 115,4 113,4 114,3 112,7 112,7 115,1 | 123,4 122,5 129,5 123,7 126,0 124,6 123,1 127,1 | 129,3 127,4 124,7 142,5 132,7 131,0 137,8 129,4 130,4 127,5 | 133,3 129,6 154,3 139,5 134,5 144,5 137,4 131,9 | 142,9 138,8 166,2 150,3 142,3 151,6 138,4 141,9 | 133,1 126,9 161,7 153,0 135,5 154,7 130,6 133,9 | 121,3 114,5 153,7 142,2 122,1 153,9 115,6 118,8 | 125,0 119,0 154,9 141,1 123,9 162,8 114,0 120,5 | Engrais et amendements Engrais simples Engrais azotés Engrais phosphatés Engrais potassiques Engrais composés Engrais NP Engrais PK Engrais NPK Autres engrais et amendements | 4 41 411 412 413 42 421 422 423 43 |
| 5 51 52 53 54 | Plant protection products Fungicides Insecticides Herbicides Other | 84,4 79,7 81,4 88,8 82,6 | | 100,0 100,0 100,0 | 110,7 114,3 112,1 | 122,0 123,5 120,3 | 132,8 131,5 133,6 129,5 162,3 | 143,6 147,2 135,3 | 151,4 156,1 138,5 | 157,9 164,6 142,0 | 161,6 170,3 144,1 | 165,2 172,8 144,7 | Produits de protection des cultures Fongleides Insecticides Herbicides Autres | 5 51 52 53 54 |
| 6 61 611 612 613 614 | Animal feedingstuffs Straight feedingstuffs Cereals and milling by-products Oil-cakes Products of animal origin Other | 86,6 84,4 79,4 89,2 93,8 81,0 | 87,3 | 100,0 100,0 100,0 100,0 | 117,2 119,5 121,3 114,4 | 126,4 126,1 132,0 127,2 | 132,0 140,5 133,9 145,5 151,5 140,4 | 150,0 146,4 155,3 149,8 | 149,0 145,5 142,2 155,1 | 151,0 148,6 140,5 155,5 | 152,9 156,0 135,1 157,2 | 162,1 156,3 148,6 186,9 | Aliments des animaux Aliments simples Céréales et sous-produits de meunerie Tourteaux Produits d'origine animale Autres | 6 61 611 612 613 614 |

| 01 | GOODS AND SERVICES CURRENTLY CONSUMED IN AGRICULTURE | 82,2 | 89,4 | 100,0 | 113,1 | 123,1 | 132,3 | 140,5 | 142,3 | 138,8 | 137,0 | 141,4 | BIENS ET SERVICES DE CONSOMMATION COURANTE DE L'AGRICULTURE | 01 |
|--|---|--|--|---|--|--|--|--|--|--|---|--|--|--|
| 1 | Seeds | 89,1 | 95,3 | 100,0 | 105,6 | 117,4 | 132,0 | 148,3 | 141,8 | 144,6 | 149,1 | 146,7 | Semences et plants | 1 |
| 2 | Animals for rearing and production | 85,8 | 94,3 | 100,0 | 114,0 | 133,0 | 132,9 | 149,0 | 157,7 | 161,3 | 162,3 | 169,3 | Animaux d'élevage et de rente | 2 |
| 3 31 32 33 34 | Energy, lubricants Fuels for heating Motor fuels Electricity Lubricants | 64,2 55,4 59,3 85,5 76,3 | 75,5 89,7 | 100,0 100,0 100,0 | 124,1 124,7 113,1 | 141,4 137,8 136,5 | 147,6 145,6 143,1 | 162,0 154,0 147,5 | 167,7 169,1 158,3 | 110,1 129,8 155,4 | 126,4 96,9 122,9 152,8 184,4 | 93,0 119,2 155,8 | Énergie et lubrifiants Combustibles Carburants Électricité Lubrifiants | 3 31 32 33 34 |
| 4 41 411 412 413 42 421 421 422 423 43 | Fertilizers, soil Improvers Straight fertilizers Nitrogenous fertilizers Phosphatic fertilizers Potassic fertilizers Compound fertilizers NP fertilizers PK fertilizers NPK fertilizers Other fertilizers, soil Improvers | 78,2 77,9 77,6 77,9 81,0 78,4 74,6 80,5 78,4 78,1 | 84,2 83,3 87,5 84,0 80,7 85,6 84,0 | 100,0 100,0 100,0 100,0 100,0 100,0 100,0 | 112,1 111,4 115,4 113,4 114,3 112,7 112,7 115,1 | 123,4 122,5 129,5 123,7 126,0 124,6 123,1 127,1 | 127,4 124,7 142,5 132,7 131,0 137,8 129,4 130,4 | 133,3 129,6 154,3 139,5 134,5 144,5 137,4 131,9 | 142,9 138,8 166,2 150,3 142,3 151,6 138,4 141,9 | 133,1 126,9 161,7 153,0 135,5 154,7 130,6 133,9 | 122,7 121,3 114,5 153,7 142,2 122,1 153,9 115,6 118,8 144,4 | 125,0 119,0 154,9 141,1 123,9 162,8 114,0 120,5 | Engrais et amendements Engrais simples Engrais azotés Engrais phosphatés Engrais potassiques Engrais composés Engrais NP Engrais PK Engrais NPK Autres engrais et amendements | 4 41 411 412 413 42 421 421 422 423 43 |
| 5 51 52 53 54 | Plant protection products Fungicides Insecticides Herbicides Other | 84,4 79,7 81,4 88,8 82,6 | 87,7 86,4 | 100,0 100,0 100,0 | 110,7 114,3 112,1 | 122,0 123,5 120,3 | 131,5 133,6 129,5 | 143,6 147,2 135,3 | 151,4 156,1 138,5 | 157,9 164,6 142,0 | 155,1 161,6 170,3 144,1 166,5 | 165,2 172,8 144,7 | Produits de protection des cultures Fonglicides Insecticides Herbicides Autres | 5 51 52 53 54 |
| 6 61 611 612 613 614 62 621 622 623 624 625 | Animal feedingstuffs Straight feedingstuffs Cereals and milling by-products Oil-cakes Products of animal origin Other Compound feedingstuffs for calves for cattle (excluding calves) for pigs for poultry Other | 86,6 84,4 79,4 89,2 93,8 81,0 87,3 87,7 86,0 87,9 88,0 82,1 | 88,8 93,1 93,3 93,1 93,1 | 100,0 100,0 100,0 100,0 100,0 100,0 100,0 100,0 100,0 | 117,2 119,5 121,3 114,4 108,1 111,7 111,3 110,7 110,6 114,0 | 126,4 126,1 132,0 127,2 119,0 118,9 123,2 116,4 116,6 121,9 | 140,5 133,9 145,5 151,5 140,4 129,3 132,6 126,1 126,4 133,5 | 150,0 146,4 155,3 149,8 156,0 136,5 143,5 132,4 132,2 141,8 | 149,0 145,5 142,2 155,1 161,4 129,8 148,2 121,6 123,7 137,1 | 151,0 148,6 140,5 155,5 167,1 126,4 147,1 116,9 120,0 134,2 | 129,5 152,9 156,0 135,1 157,2 159,7 122,0 147,9 109,9 114,4 131,4 | 162,1 156,3 148,6 186,9 163,2 126,7 164,2 112,7 117,2 136,8 | Aliments des animaux Aliments simples Céréales et sous-produits de meunerie Tourteaux Produits d'origine animale Autres Aliments composés pour veaux pour bovins (autres que veaux) pour porcins pour volailles autres | 6 61 611 612 613 614 62 621 622 623 624 625 |
| 7 | Material and small tools | 80,9 | 88,6 | 100,0 | 110,0 | 120,6 | 130,6 | 141,1 | 149,8 | 156,9 | 163,4 | 169,0 | Matériel et petit outiliage | 7 |
| 8 | Maintenance and repair of plant | 82,1 | 89,7 | 100,0 | 110,9 | 121,3 | 130,9 | 139,0 | 147,2 | 156,1 | 168,0 | 177,0 | Entretien et réparation du matériel | 8 |
| 9 10 | Maintenance and repair of agricultural buildings and other buildings Veterinary services | 78,5 83,1 | | | | | | | | | 154,5 149,2 | | Entretien et réparation des bâtiments d'exploitation et autres ouvrages Services vétérinaires | 9 10 |
| 11 | General expenses . | 84,3 | 91,0 | 100,0 | 110,3 | 120,6 | 129,2 | 138,0 | 145,6 | 150,6 | 156,4 | 162,9 | Frais généraux | 11 |



II

| E | 1980 = 100 EXCLUDING VAT | 1978 | 1979 | 1980 | 1981 | 1982 | EUR 1 | _ | 1985 | 1986 | 1987 | 1988 | 1980 = 100 TVA EXCLUE | |
|--|---|--|--|--|--|---|--|--|--|--|--|--|---|---|
| 02 GOODS AND SE AGRICULTURAL | RVICES CONTRIBUTING TO INVESTMENT | 79,1 | 88,3 | 100,0 | 112,7 | 124,9 | 137,0 | 151,8 | 162,0 | 173,1 | 180,3 | 190,0 | BIENS ET SERVICES CONCOURANT AUX INVEST. DE L'AGRICULTURE | 02 |
| 122 Machinery and 123 Machinery and | other 2-wheel equipment I plant for cultivating I plant for harvesting ry and installations duction oduction | 82,8 82,3 83,4 85,5 87,5 83,9 83,6 | 89,8 88,9 90,0 91,8 92,6 91,6 90,5 89,7 | 100,0 100,0 100,0 100,0 100,0 100,0 100,0 100,0 | 108,5 112,3 111,5 108,6 108,4 109,5 107,8 113,6 | 115,6 130,4 129,2 117,2 117,9 118,2 114,4 | 131,0 140,3 142,6 122,6 125,0 124,9 114,6 134,6 | 143,7 145,2 150,5 128,7 133,1 129,6 118,6 164,3 | 155,2 153,1 158,3 134,1 138,4 135,6 123,4 176,7 | 167,7 160,9 167,5 139,9 145,1 141,9 126,9 189,5 | 183,0 176,0 166,0 175,1 145,1 151,4 147,0 130,1 196,4 212,1 | 186,2 175,3 185,5 152,2 160,1 152,2 136,6 204,2 | Machines et autres biens d'équipement Motoculteurs et autre matériel à 2 roues Machines et matériel pour la culture Machines et matériel pour la récolte Machines et installation à la ferme pour la production végétale pour la production animale autres Tracteurs Autres véhicules | 12 121 122 123 124 1241 1242 1243 125 |
| 13 Buildings 131 Farm building 132 Engineering a operations | s nd soil Improvement | | 86,2 | 100,0 | 113,0 | 125,9 | 136,5 | 143,2 | 151,7 | 158,1 | 175,1 164,3 205,6 | 173,1 | Ouvrages Bâtiments d'exploitation Ouvrages de génie civil et amélioration des terres | 13 131 132 |

| - | |
|---|--|

| . — | - | | | | | | | | | | | | | |
|---|---|------|------|-------|-------|---------------------------|----------------------|-------|-------|-------|---|-------|---|---|
| | 1980 = 100 EXCLUDING VAT | | | | | 1 | ESPAN | VA | | | | | 1980 = 100 TVA EXCLUE | |
| | EXCEODING VAI | 1978 | 1979 | 1980 | 1981 | 1982 | 1983 | 1984 | 1985 | 1986 | 1987 | 1988 | TVA EXOLUE | |
| 01 | GOODS AND SERVICES CURRENTLY CONSUMED IN AGRICULTURE | • | • | 100,0 | 121,2 | 135,0 | 154,5 | 176,5 | 187,0 | 197,1 | 199,4 | 200,9 | BIENS ET SERVICES DE CONSOMMATION COURANTE DE L'AGRICULTURE | 01 |
| 1 | Seeds | - | | 100,0 | 114,2 | 130,4 | 146,8 | 171,1 | 181,5 | 189,0 | 210,7 | 219,9 | Semences et plants | 1 |
| 2 | Animals for rearing and production | • | - | 100,0 | 132,4 | 148,6 | 153,2 | 180,1 | 201,9 | 211,6 | 214,1 | 228,5 | Animaux d'élevage et de rente | 2 |
| 3 31 32 33 34 | Energy, lubricants Fuels for heating Motor fuels Electricity Lubricants | : | : | 100,0 | 140,2 | 154,0 - - - - | 176,0 - - - | 195,8 | 215,5 | 212,0 | 209,0 | 208,7 | Énergie et lubrifiants Combustibles Carburants Électricité Lubrifiants | 3 31 32 33 34 |
| 4 41 411 412 413 42 421 421 422 423 43 | Fertilizers, soil Improvers Straight fertilizers Nitrogenous fertilizers Phosphatic fertilizers Potassic fertilizers Compound fertilizers NP fertilizers PK fertilizers NPK fertilizers Other fertilizers, soil Improvers | | - | 100,0 | 130,5 | 147,4 | 160,4 | 179,6 | 190,7 | 202,9 | 193,7 | 173,3 | Engrais et amendements Engrais simples Engrais azotés Engrais phosphatés Engrais potassiques Engrais composés Engrais NP Engrais PK Engrais NPK Autres engrais et amendements | 4 41 411 412 413 42 421 422 423 43 |
| 5 51 52 53 54 | Plant protection products Fungicides Insecticides Herbicides Other | : | : | 100,0 | 115,0 | 123,1 | 139,9 | 166,9 | 183,9 | 185,0 | 188,0 | 189,9 | Produits de protection des cultures Fongicides Insecticides Herbicides Autres | 5 51 52 53 54 |
| 6 61 611 612 613 614 62 621 622 623 624 | Animal feedingstuffs Straight feedingstuffs Cereals and milling by-products Oil-cakes Products of animal origin Other Compound feedingstuffs for caives for cattle (excluding caives) for pigs for poultry | | | 100,0 | 113,0 | 119,3 | | 177,3 | 167,8 | 174,7 | 192,1 175,6 - - - 194,0 - | 176,2 | Aliments des animaux Aliments simples Céréales et sous-produits de meunerie Tourteaux Produits d'origine animale Autres Aliments composés pour veaux pour bovins (autres que veaux) pour porcins pour volailles | 6 61 611 612 613 614 62 621 622 623 624 |
| 625 | Other | - | - | | - | | • | | | | | | autres | 625 |
| 7 | Material and small tools | - | • | • | • | • | • | • | | • | 182,3 | • | Matériel et petit outiliage | 7 |
| 8 | Maintenance and repair of plant | • | - | - | • | - | • | | • | - | 204,4 | • | Entretien et réparation du matériel | 8 |
| 9 10 | Maintenance and repair of agricultural buildings and other buildings Veterinary services | | | - | - | - | - | • | - | - | 203,2 186,1 | - | Entretien et réparation des bâtiments d'exploitation et autres ouvrages Services vétérinaires | 9 10 |
| 11 | General expenses | | - | 100,0 | 128,8 | 149,5 | 167,1 | 181,9 | 201,5 | 221,8 | 230,9 | 247,9 | Frais généraux | 11 |

Buildings
Farm buildings
Engineering and soil improvement
operations

13

131 132 Ouvrages
Bâtiments d'exploitation
Ouvrages de génie civil et amélioration
des terres

13

131

132

| II | NOM | INAL | PRIC | E IND | ICES | / IND | ICES | DES F | PRIX | NOMIN | NAUX | | II |
|--|---------------|------|-------|-------|-------|--------------|-------|-------|-------|-------|-------|--|--|
| 1980 = 100 EXCLUDING VAT | 1978 | 1979 | 1980 | 1981 | 1982 | SPAN 1983 | | 1985 | 1986 | 1987 | 1988 | 1980 = 100 TVA EXCLUE | |
| 02 GOODS AND SERVICES CONTRIBUTIN AGRICULTURAL INVESTMENT | g то - | | 100,0 | 111,0 | 123,0 | 135,4 | 148,4 | 163,5 | 182,4 | 189,7 | 196,1 | BIENS ET SERVICES CONCOURANT AUX INVEST. DE L'AGRICULTURE | 02 |
| 12 Machinery and other equipment 121 Rotovator and other 2-wheel equipme 122 Machinery and plant for cultivating 123 Machinery and plant for harvesting 124 Farm machinery and installations 1241 for crop production 1242 Other 125 Tractors 126 Other vehicles | ent | • | 100,0 | 110,3 | 123,6 | 135,7 | 148,2 | 162,4 | 181,2 | 190,6 | 195,8 | Machines et autres biens d'équipement Motoculteurs et autre matériel à 2 roues Machines et matériel pour la culture Machines et installation à la ferme pour la production végétale pour la production animale autres Tracteurs Autres véhicules | 12 121 122 123 124 1241 1242 1243 125 126 |

- 100,0 112,0 122,3 134,9 148,7 165,0 184,0 188,6 196,6

| ı | | NOMINAL PRICE INDICES / INDICES DES PRIX NOMINAUX |
|---|--|---|
|---|--|---|

EUR 11 1980 = 1001980 = 100**EXCLUDING VAT** TVA EXCLUE 1978 1979 1980 1981 1982 1983 1984 1985 1986 1987 1988 GOODS AND SERVICES CURRENTLY CONSUMED 100,0 114,1 124,7 135,3 145,3 148,3 146,6 145,4 149,4 **BIENS ET SERVICES DE CONSOMMATION** 01 IN AGRICULTURE COURANTE DE L'AGRICULTURE Seeds 100,0 106,5 118,8 133,5 150,7 145,9 149,2 155,6 154,4 Semences et plants 1 2 Animals for rearing and production 100,0 116,9 135,4 136,1 153,8 164,6 169,1 170,4 178,5 Animaux d'élevage et de rente 2 Energy, lubricants 100.0 123.8 139.4 148.2 158.5 171.3 141.3 135.2 133.7 Énergie et lubrifiants 3 Fuels for heating 31 Combustibles 31 32 **Motor fuels** Carburants 32 33 Electricity Électricité 33 34 Lubricants Lubrifiants 34 Fertilizers, soil improvers 127,6 133,3 139,8 148,6 143,5 131,8 131,5 Engrais et amendements Straight fertilizers Engrais simples 41 41 411 Nitrogenous fertilizers Engrais azotés 411 Phosphatic fertilizers 412 Engrais phosphatés 412 413 Potassic fertilizers Engrals potassiques 413 42 Compound fertilizers Engrais composés 42 421 NP fertilizers **Engrais NP** 421 422 PK fertilizers **Engrais PK** 422 423 **NPK** fertilizers **Engrals NPK** 423 43 Other fertilizers, soil improvers Autres engrais et amendements 43 Plant protection products Produits de protection des cultures 100.0 112.4 122.5 133.4 144.1 150.6 155.1 158.2 160.0 51 Fungicides **Fonalcides** 51 52 Insecticides Insecticides 52 53 Herbicides Herbicides 53 54 54 Other Autres Animal feedingstuffs 100.0 113.7 121.7 134.7 145.0 140.8 140.2 137.8 142.9 Aliments des animaux 6 61 Straight feedingstuffs 100.0 117.0 126.0 141.7 151.7 150.1 152.4 154.3 162.9 Aliments simples 61 Cereals and milling by-products 611 Céréales et sous-produits de meunerie 611 612 Oil-cakes Tourteaux 612 613 Products of animal origin Produits d'origine animale 613 614 Other Autres 614 62 Compound feedingstuffs 120.5 132.7 143.1 138.1 136.6 132.9 137.1 Aliments composés 62 621 621 for calves pour veaux 622 for cattle (excluding calves) pour bovins (autres que veaux) 622 623 for pigs pour porcins 623 624 for poultry pour volailles 624 625 Other autres 625 7 Material and small tools 7 100,0 110,0 120,6 131,0 141,8 150,5 157,7 164,3 170,1 Matériel et petit outillage Maintenance and repair of plant 100,0 110,6 122,5 133,5 143,5 154,2 164,9 176,4 185,6 Entretien et réparation du matériel 8 Maintenance and repair of agricultural 100,0 112,8 124,1 133,6 142,4 150,0 156,9 164,0 172,2 Entretien et réparation des bâtiments 9 buildings and other buildings d'exploitation et autres ouvrages 10 Veterinary services Services vétérinaires 100,0 108,0 117,3 124,4 132,3 141,3 148,3 153,2 157,3 10 11 General expenses - 100,0 113,5 125,5 135,7 145,5 155,2 162,8 169,2 177,5 Frais généraux 11



11

| | | | | | | | | | | | | | | L |
|--|---|---------------------------------|---|-------|-------|-------|-------|-----------------|-------|-------|--------------------------|-------|---|---|
| ** | 1980 = 100 EUR 11 EXCLUDING VAT 1978 1979 1980 1981 1982 1983 1984 1985 1986 1987 19 | | | | | | | | | 1988 | 1980 = 100 TVA EXCLUE | | | |
| 02 | GOODS AND SERVICES CONTRIBUTING TO AGRICULTURAL INVESTMENT | - | | | | 124,7 | | | | 173,9 | | | BIENS ET SERVICES CONCOURANT AUX INVEST. DE L'AGRICULTURE | 02 |
| 12 121 122 123 124 1241 1242 1243 125 126 | Machinery and other equipment Rotovator and other 2-wheel equipment Machinery and plant for cultivating Machinery and plant for harvesting Farm machinery and installations for crop production for animal production Other Tractors Other vehicles | - - - - - - - | • | 100,0 | 111,8 | 123,1 | 135,2 | 152,7 | 163,4 | 176,2 | 183,6 | 192,6 | Machines et autres biens d'équipement Motoculteurs et autre matériel à 2 roues Machines et matériel pour la culture Machines et matériel pour la récolte Machines et installation à la ferme pour la production végétale pour la production animale autres Tracteurs Autres véhicules | 12 121 122 123 124 1241 1242 1243 125 |
| 13 131 132 | Buildings Farm buildings Engineering and soil Improvement operations | : | : | 100,0 | 114,1 | 127,9 | 140,0 | 149,1 - - | 159,9 | 169,5 | 176,6 | 186,7 | Ouvrages Bâtiments d'exploitation Ouvrages de génie civil et amélioration des terres | 13 131 132 |

• . .

| | 1980 = 100 EXCLUDING VAT | | | | 4 | BR DE | UTSC | HLAN | 1980 = 100 TVA EXCLUE | | | | | |
|---------------------|--|--------------------------------|-------|----------------|----------------------------------|----------------------|------------------------------|------------------------------|------------------------------|------------------------------|------------------------------|------------------------------|--|---------------------|
| | | 1978 | 1979 | 1980 | 1981 | 1982 | 1983 | 1984 | 1985 | 1986 | 1987 | 1988 | • | |
| 01 | GOODS AND SERVICES CURRENTLY CONSUMED IN AGRICULTURE | 97,7 | 98,8 | 100,0 | 103,2 | 101,7 | 99,2 | 98,9 | 94,9 | 88,0 | 82,8 | 82,4 | BIENS ET SERVICES DE CONSOMMATION COURANTE DE L'AGRICULTURE | 01 |
| 1 | Seeds | 106,5 | 102,8 | 100,0 | 97,6 | 97,8 | 100,0 | 101,4 | 96,6 | 95,6 | 95,5 | 93,4 | Semences et plants | 1 |
| 2 | Animals for rearing and production | 113,3 | 109,9 | 100,0 | 93,8 | 95,3 | 91,0 | 85,0 | 83,5 | 78,7 | 79,4 | 82,8 | Animaux d'élevage et de rente | 2 |
| 3 | Energy, lubricants | 70,1 | 89,6 | 100,0 | 110,3 | 109,8 | 102,7 | 104,1 | 105,3 | 75,5 | 69,3 | 65,3 | Énergie et lubrifiants | 3 |
| 4 41 42 43 | Fertilizers, soil improvers Straight fertilizers Compound fertilizers Other fertilizers, soil improvers | 99,3 100,3 100,2 85,4 | 97,8 | 100,0 100,0 | 105,3 106,2 104,7 102,6 | 106,7 104,4 | 96,2 96,2 96,0 97,9 | 92,5 93,1 91,6 94,6 | 95,4 96,2 94,7 93,6 | 91,6 90,8 92,0 95,2 | 78,9 78,0 77,4 96,0 | 77,6 78,5 73,9 96,8 | Engrais et amendements Engrais simples Engrais composés Autres engrais et amendements | 4 41 42 43 |
| 5 | Plant protection products | 111,9 | 105,6 | 100,0 | 113,2 | 119,7 | 130,0 | 129,9 | 112,4 | 109,7 | 109,7 | 107,2 | Produits de protection des cultures | 5 |
| 6 61 62 | Animal feedingstuffs Straight feedingstuffs Compound feedingstuffs | 105,8 106,0 105,8 | | 100,0 | 101,6 103,3 101,2 | 97,2 97,8 97,1 | 96,3 99,8 95,5 | 96,3 97,5 96,1 | 85,8 87,7 85,4 | 80,8 82,6 80,4 | 74,0 77,9 73,1 | 74,7 83,5 72,8 | Ailments des animaux Ailments simples Aliments composés | 6 61 62 |
| 7 | Material and small tools | 100,4 | 99,3 | 100,0 | 100,2 | 100,2 | 99,0 | 99,0 | 99,2 | 100,7 | 100,8 | 100,2 | Matériel et petit outillage | 7 |
| 8 | Maintenance and repair of plant | 98,5 | 99,4 | 100,0 | 100,1 | 100,4 | 101,1 | 102,3 | 102,6 | 105,5 | 107,6 | 108,4 | Entretien et réparation du matériel | 8 |
| 9 | Maintenance and repair of agricultural buildings and other buildings | 95,9 | 97,3 | 100,0 | 100,5 | 100,4 | 100,0 | 100,2 | 100,1 | 102,4 | 104,7 | 106,4 | Entretien et réparation des bâtiments d'exploitation et autres ouvrages | 9 |
| 10 | Veterinary services | 99,1 | 99,1 | 100,0 | 99,8 | 98,9 | 100,0 | 99,7 | 99,1 | 100,8 | 101,7 | 101,9 | Services vétérinaires | 10 |
| 11 | General expenses | 100,4 | 100,2 | 100,0 | 99,6 | 99,1 | 98,5 | 98,3 | 98,2 | 98,0 | 99,0 | 99,6 | Frais généraux | 11 |
| 02 | GOODS AND SERVICES CONTRIBUTING TO AGRICULTURAL INVESTMENT | 101,1 | 100,3 | 100,0 | 98,7 | 99,3 | 99,4 | 99,9 | 99,5 | 101,7 | 103,4 | 104,5 | BIENS ET SERVICES CONCOURANT AUX INVEST. DE L'AGRICULTURE | 02 |
| 12 | Machinery and other equipment | 103,1 | 101,4 | 100,0 | 98,4 | 99,6 | 100,1 | 100,7 | 100,6 | 103,0 | 104,7 | 105,8 | Machines et autres biens d'équipement | 12 |
| 13 | Buildings | 91,6 | 95,0 | 100,0 | 99,9 | 97,8 | 96,2 | 95,9 | 94,3 | 95,8 | 97,3 | 98,1 | Ouvrages | 13 |

| | 1980 = 100 EXCLUDING VAT | | | | | F | 1980 = 100 TVA EXCLUE | | | | | | | |
|---------------------|---|-------------------------------|-------|-------------------------|-------------------------------|-------------------------------|--------------------------|-------------------------------|-------|-------------------------------|-------------------------------|-------------------------------|---|---------------------|
| | 2.0202 | 1978 | 1979 | 1980 | 1981 | 1982 | 1983 | 1984 | 1985 | 1986 | 1987 | 1988 | | |
| 01 | GOODS AND SERVICES CURRENTLY CO | ONSUMED 100,3 | 99,3 | 100,0 | 99,5 | 99,5 | 99,6 | 99,7 | 96,8 | 92,2 | 88,7 | 88,4 | BIENS ET SERVICES DE CONSOMMATION COURANTE DE L'AGRICULTURE | 01 |
| 1 | Seeds | 113,4 | 109,5 | 100,0 | 91,3 | 95,5 | 99,3 | 103,6 | 90,6 | 85,9 | 87,2 | 79,5 | Semences et plants | 1 |
| 2 | Animals for rearing and production | 121,5 | 113,2 | 100,0 | 95,3 | 98,9 | 96,3 | 93,4 | 84,8 | 81,2 | 78,1 | 78,9 | Animaux d'élevage et de rente | 2 |
| 3 | Energy, lubricants | 78,5 | 83,7 | 100,0 | 108,5 | 113,3 | 111,8 | 111,5 | 113,8 | 90,2 | 86,9 | 79,7 | Énergie et lubrifiants | 3 |
| 4 41 42 43 | Fertilizers, soil improvers Straight fertilizers Compound fertilizers Other fertilizers, soil improvers | 91,4 87,6 93,6 103,7 | 90,7 | 100,0 100,0 | 97,3 97,3 96,5 109,3 | 95,1 95,3 94,0 111,6 | | 92,4 91,3 92,2 109,9 | | 84,9 84,7 83,5 110,3 | 73,5 74,3 70,8 107,1 | 73,0 73,7 70,4 105,4 | Engrais et amendements Engrais simples Engrais composés Autres engrais et amendements | 4 41 42 43 |
| 5 | Plant protection products | 103,6 | 102,4 | 100,0 | 97,7 | 96,3 | 95,8 | 93,5 | 92,8 | 93,5 | 92,0 | 89,3 | Produits de protection des cultures | 5 |
| 6 61 62 | Animal feedingstuffs Straight feedingstuffs Compound feedingstuffs | 114,2 | | 100,0 100,0 100,0 | 97,9 | 108,1 | 101,8 112,5 101,1 | 115,0 | | 89,0 97,7 88,4 | 84,0 92,8 83,4 | 86,3 110,5 84,7 | Aliments des animaux Aliments simples Aliments composés | 6 61 62 |
| 7 | Material and small tools | 104,6 | 102,0 | 100,0 | 99,5 | 100,3 | 100,1 | 101,7 | 101,4 | 102,9 | 104,3 | 104,9 | Matériel et petit outiliage | 7 |
| 8 | Maintenance and repair of plant | 97,6 | 99,4 | 100,0 | 101,8 | 102,1 | 103,0 | 102,0 | 102,6 | 106,8 | 116,1 | 119,1 | Entretien et réparation du matériel | 8 |
| 9 | Maintenance and repair of agricultural | 93,6 | 96,6 | 100,0 | 102,4 | 103,2 | 100,8 | 98,6 | 96,5 | 97,6 | 98,2 | 98,1 | Entretien et réparation des bâtiments d'exploitation et autres ouvrages | 9 |
| 10 | buildings and other buildings Veterinary services | 96,8 | 99,1 | 100,0 | 95,5 | 93,9 | 93,3 | 91,5 | 95,0 | 95,1 | 94,6 | 92,3 | Services vétérinaires | 10 |
| 11 | General expenses | 97,4 | 99,8 | 100,0 | 101,9 | 104,3 | 106,0 | 107,2 | 107,2 | 108,5 | 108,2 | 107,2 | Frais généraux | 11 |
| 02 | GOODS AND SERVICES CONTRIBUTING AGRICULTURAL INVESTMENT | 3 TO 101,6 | 101,2 | 100,0 | 99,4 | 100,8 | 100,4 | 100,1 | 99,2 | 101,0 | 102,3 | 102,6 | BIENS ET SERVICES CONCOURANT AUX INVEST. DE L'AGRICULTURE | 02 |
| 12 | Machinery and other equipment | 102,7 | 101,8 | 100,0 | 100,1 | 101,9 | 102,1 | 101,9 | 101,3 | 103,9 | 105,6 | 106,1 | Machines et autres biens d'équipement | 12 |
| 13 | Buildings | 98,7 | 99,6 | 100,0 | 97,5 | 97,6 | 95,7 | 95,3 | 93,8 | 93,4 | 93,4 | 93,4 | Ouvrages | 13 |

| | | | | | | | | | | | | | | |
|----|--|-------|-------|-------|-------|--------------|-------|-------|--------------|-------|-----------|-------|--|----|
| | 1980 = 100 EXCLUDING VAT | | | | | | ITALI | Ά | | | | | 1980 = 100 TVA EXCLUE | |
| | | 1978 | 1979 | 1980 | 1981 | 1982 | 1983 | 1984 | 1985 | 1986 | 1987 | 1988 | | |
| 01 | GOODS AND SERVICES CURRENTLY CONSUMED IN AGRICULTURE | 112,5 | 106,8 | 100,0 | 101,3 | 97,1 | 93,3 | 91,8 | 85,7 | 80,1 | 76,7 | 75,3 | BIENS ET SERVICES DE CONSOMMATION COURANTE DE L'AGRICULTURE | 01 |
| 1 | Seeds | 118,0 | 114,0 | 100,0 | 92,4 | 84,9 | 89,8 | 102,6 | 96,3 | 92,3 | 90,4 | 84,7 | Semences et plants | 1 |
| 2 | Animals for rearing and production | 112,2 | 108,9 | 100,0 | 96,4 | 97,7 | 81,7 | 85,0 | 84,1 | 82,1 | 78,1 | 76,9 | Animaux d'élevage et de rente | 2 |
| 3 | Energy, lubricants | 107,5 | 99,8 | 100,0 | 108,7 | 115,4 | 106,6 | 102,2 | 107,5 | 77,4 | 68,6 | 65,5 | Énergie et lubrifiants | _3 |
| 4 | Fertilizers, soil improvers | 99,1 | 08.2 | 100.0 | 107,6 | 115 4 | 1146 | 101.6 | 05.0 | 00.0 | 05.0 | | | |
| 41 | Straight fertilizers | 97.8 | 96,2 | 100,0 | 97.6 | | 101,5 | | 95,2 94,3 | | 85,0 | 81,1 | Engrais et amendements | 4 |
| 42 | Compound fertilizers | 100.0 | 99,7 | | 118,8 | | 101,5 | 105.0 | 97,0 | | | 79,7 | Engrais simples | 41 |
| 43 | Other fertilizers, soil improvers | 109.1 | | 100,0 | 99.3 | 91,2 | 85.2 | | 75,1 | 91,7 | 87,5 | 83,3 | Engrais composés | 42 |
| | , | 100,1 | 102,1 | 100,0 | 33,3 | 31,2 | 05,2 | 01,8 | /5,1 | 71,0 | 67,8 | 67,7 | Autres engrais et amendements | 43 |
| 5 | Plant protection products | 105,9 | 100,7 | 100,0 | 96,1 | 88,8 | 84,0 | 89,8 | 88,5 | 86,9 | 84,7 | 83,3 | Produits de protection des cultures | 5 |
| 6 | Animal feedingstuffs | 11A Q | 109.2 | 100,0 | 102.2 | 95,6 | 93,8 | 00.0 | 00.0 | 30 C | . | | *** | |
| 61 | Straight feedingstuffs | | | 100,0 | | 95,6 95,9 | | 92,0 | 82,8 | 78,5 | 75,4 | 74,8 | Aliments des animaux | 6 |
| 62 | Compound feedingstuffs | 115.0 | 107,5 | 100,0 | 100,0 | 95,9 95,3 | 92,7 | | 81,8 | 77,1 | 74,8 | 75,4 | Allments simples | 61 |
| | , | 110,5 | 103,1 | 100,0 | 102,5 | 90,3 | 95,0 | 93,3 | 84,2 | 80,2 | 76,1 | 74,0 | Aliments composés | 62 |
| 7 | Material and small tools | 86,1 | 93,2 | 100,0 | 90,4 | 81,9 | 80,5 | 81,4 | 78,8 | 77,2 | 75,1 | 74,8 | Matériel et petit outillage | 7 |
| 8 | Maintenance and repair of plant | 111,1 | 105,7 | 100,0 | 95,4 | 84,3 | 73,5 | 67,1 | 63,1 | 59,6 | 56,9 | 63,2 | Entretien et réparation du matériel | 8 |
| 9 | Maintenance and repair of agricultural buildings and other buildings | 93,2 | 97,4 | 100,0 | 103,9 | 105,2 | 103,6 | 101,9 | 101,4 | 98,8 | 97,5 | 99,2 | Entretien et réparation des bâtiments | 9 |
| 10 | Veterinary services | 122,7 | 113,3 | 100,0 | 86,9 | 81,5 | 71,1 | 71,6 | 69,3 | 69,3 | 70,2 | 69,9 | d'exploitation et autres ouvrages Services vétérinaires | 10 |
| 11 | General expenses | 124,2 | 115,1 | 100,0 | 90,5 | 84,6 | 80,5 | 81,6 | 78,9 | 78,0 | 75,8 | 73,3 | Frais généraux | 11 |
| 02 | GOODS AND SERVICES CONTRIBUTING TO AGRICULTURAL INVESTMENT | 98,1 | 101,7 | 100,0 | 102,1 | 99,5 | 98,0 | 104,2 | 103,7 | 103,6 | 102,4 | 103,7 | BIENS ET SERVICES CONCOURANT AUX INVEST. DE L'AGRICULTURE | 02 |
| 12 | Machinery and other equipment | 100,6 | 104,2 | 100,0 | 100,4 | 94,9 | 93,5 | 106,0 | 105,3 | 106,4 | 105,0 | 106,1 | Machines et autres biens d'équipement | 12 |
| 13 | Buildings | 00.4 | | | | | | | | | | • | • • | |
| ,, | | 93,4 | 97,1 | 100,0 | 105,2 | 108,0 | 106,2 | 100,9 | 100,7 | 98,5 | 97,5 | 99,2 | Ouvrages | 13 |

| | 1980 = 100 | | | | | NE | DERL | AND | | | | | 1980 = 100 TVA EXCLUE | |
|---------------------|--|--------------------------------|-------------------------|-------|-------|---------------------------------|------------------------------|------------------------------|-------------------------------|------------------------------|------------------------------|------------------------------|--|---------------------|
| | EXCLUDING VAT | 1978 | 1979 | 1980 | 1981 | 1982 | 1983 | 1984 | 1985 | 1986 | 1987 | 1988 | TVA EXCECE | |
| 01 | GOODS AND SERVICES CURRENTLY CONSUMED IN AGRICULTURE | 96,1 | 99,6 | 100,0 | 102,4 | 101,2 | 101,4 | 101,6 | 95,3 | 85,6 | 78,0 | 79,5 | BIENS ET SERVICES DE CONSOMMATION COURANTE DE L'AGRICULTURE | 01 |
| 1 | Seeds | 96,5 | 108,1 | 100,0 | 107,8 | 114,5 | 117,2 | 124,4 | 124,5 | 140,7 | 135,9 | 137,2 | Semences et plants | 1 |
| 2 | Animals for rearing and production | 116,5 | 113,8 | 100,0 | 113,7 | 113,7 | 113,3 | 107,3 | 109,3 | 102,2 | 112,9 | 120,7 | Animaux d'élevage et de rente | 2 |
| 3 | Energy, lubricants | 76,3 | 84,2 | 100,0 | 116,6 | 132,4 | 138,4 | 148,1 | 145,4 | 99,9 | 81,0 | 84,3 | Énergie et lubrifiants | 3 |
| 4 41 42 43 | Fertilizers, soil improvers Straight fertilizers Compound fertilizers Other fertilizers, soil improvers | 100,0 99,7 101,0 97,8 | 96,0 96,1 | 100,0 | 105,6 | 106,8 107,5 105,8 99,9 | 89,5 87,4 94,0 99,1 | 89,0 85,9 96,3 97,7 | 95,4 93,6 100,0 96,8 | 87,7 83,8 96,5 98,6 | 74,5 71,8 79,1 98,5 | 71,6 68,6 76,7 96,4 | Engrais et amendements Engrais simples Engrais composés Autres engrais et amendements | 4 41 42 43 |
| 5 | Plant protection products | 104,9 | 101,9 | 100,0 | 98,9 | 101,7 | 101,3 | 101,8 | 102,9 | 105,7 | 105,2 | 103,2 | Produits de protection des cultures | 5 |
| 6 61 62 | Animal feedingstuffs Straight feedingstuffs Compound feedingstuffs | 90,7 | 101,7 103,5 101,7 | 100,0 | 95,4 | 95,7 93,8 95,7 | 96,8 104,1 96,7 | 95,3 98,9 95,3 | 84,6 92,7 84,5 | 76,9 87,3 76,8 | 69,0 75,9 69,0 | 70,9 74,9 70,9 | Aliments des animaux Aliments simples Aliments composés | 6 61 62 |
| 7 | Material and small tools | 101,6 | 102,0 | 100,0 | 98,8 | 98,3 | 97,5 | 97,2 | 101,0 | 102,3 | 103,5 | 103,6 | Matériel et petit outillage | 7 |
| 8 | Maintenance and repair of plant | 98,2 | 102,7 | 100,0 | 100,3 | 102,0 | 103,5 | 103,6 | 104,7 | 105,7 | 108,4 | 112,7 | Entretien et réparation du matériel | 8 |
| 9 | Maintenance and repair of agricultural | 95,1 | 100,3 | 100,0 | 95,9 | 94,5 | 92,9 | 91,9 | 91,3 | 92,3 | 91,7 | 92,1 | Entretien et réparation des bâtiments d'exploitation et autres ouvrages | 9 |
| 10 | buildings and other buildings Veterinary services | 106,0 | 103,7 | 100,0 | 96,1 | 93,8 | 93,7 | 91,2 | 87,8 | 89,0 | 89,8 | 90,6 | Services vétérinaires | 10 |
| 11 | General expenses | 99,3 | 99,8 | 100,0 | 100,2 | 98,1 | 99,0 | 99,4 | 100,3 | 97,7 | 99,5 | 99,3 | Frais généraux | 11 |
| 02 | GOODS AND SERVICES CONTRIBUTING TO AGRICULTURAL INVESTMENT | 100,2 | 100,7 | 100,0 | 98,5 | 96,2 | 97,0 | 97,3 | 97,3 | 99,7 | 102,8 | 104,9 | BIENS ET SERVICES CONCOURANT AUX INVEST. DE L'AGRICULTURE | 02 |
| 12 | Machinery and other equipment | 102,0 | 102,6 | 100,0 | 97,4 | 96,5 | 98,9 | 100,4 | 101,4 | 104,4 | 107,6 | 109,8 | Machines et autres biens d'équipement | 12 |
| 13 | Buildings | 98,9 | 99,3 | 100,0 | 99,2 | 96,1 | 95,7 | 95,0 | 94,3 | 96,2 | 99,2 | 101,3 | Ouvrages | 13 |

| | | 1980 = 100 EXCLUDING VAT | | | • | | BELG | IQUE/I | BELGI | E | | | | 1980 = 100 | |
|---|---------------------|---|-------------------------------|--------------|----------------|----------------|----------------|----------------------------------|----------------|----------------------|----------------------|----------------------|-------------------------------|--|---------------------|
| | | | 1978 | 1979 | 1980 | 1981 | 1982 | 1983 | 1984 | 1985 | 1986 | 1987 | 1988 | TVA EXCLUE | |
| | 01 | GOODS AND SERVICES CURRENTLY CONSUMED IN AGRICULTURE | 97,5 | 98,2 | 100,0 | 101,6 | 103,4 | 104,4 | 103,9 | 97,1 | 90,6 | 84,4 | 84,6 | BIENS ET SERVICES DE CONSOMMATION COURANTE DE L'AGRICULTURE | 01 |
| | 1 | Seeds | 103,8 | 99,1 | 100,0 | 98,1 | 101,2 | 108,8 | 106,1 | 92,2 | 97,8 | 95,8 | 104,6 | Semences et plants | 1 |
| | 2 | Animals for rearing and production | 106,5 | 105,9 | 100,0 | 95,9 | 107,4 | 105,2 | 99,0 | 97,7 | 90,2 | 80,8 | 79,0 | Animaux d'élevage et de rente | 2 |
| | 3 | Energy, lubricants | 70,0 | 76,9 | 100,0 | 113,3 | 117,5 | 115,9 | 122,1 | 115,1 | 71,3 | 66,0 | 58,1 | Énergie et lubrifiants | 3 |
| | 4 41 42 43 | Fertilizers, soil improvers Straight fertilizers Compound fertilizers Other fertilizers, soil improvers | 94,0 91,8 96,0 111,0 | 93,0 96,9 | 100,0 100,0 | 102,2 104,5 | 107,4 112,7 | 102,8 101,0 103,8 152,2 | 100,2 107,0 | 103,8 | 95,9 102,7 | 79,5 85,6 | 86,5 84,3 87,5 154,8 | Engrais et amendements Engrais simples Engrais composés Autres engrais et amendements | 4 41 42 43 |
| , | 5 | Plant protection products | 102,2 | 97,8 | 100,0 | 98,6 | 99,5 | 106,1 | 104,6 | 99,5 | 100,1 | 102,0 | 99,1 | Produits de protection des cultures | 5 |
| | 6 61 62 | Animal feedingstuffs Straight feedingstuffs Compound feedingstuffs | 95,0 | 99,5 | 100,0 | 99,2 | 102,6 | 103,8 110,0 103,0 | 104,1 | 93,0 97,0 92,4 | 88,5 93,9 87,7 | 81,2 85,3 80,7 | 81,6 82,7 81,5 | Aliments des animaux Aliments simples Aliments composés | 6 61 62 |
| | 7 | Material and small tools | 106,1 | 104,1 | 100,0 | 97,8 | 100,1 | 105,0 | 100,8 | 98,3 | 100,6 | 99,6 | 99,0 | Matériel et petit outiliage | 7 |
| | 8 | Maintenance and repair of plant | 97,8 | 99,6 | 100,0 | 98,4 | 100,1 | 101,5 | 102,1 | 102,1 | 105,4 | 106,2 | 107,5 | Entretien et réparation du matériel | 8 |
| | 9 | Maintenance and repair of agricultural buildings and other buildings | 93,6 | 97,7 | 100,0 | 101,5 | 102,1 | 100,3 | 101,7 | 101,6 | 98,3 | 93,8 | 96,1 | Entretien et réparation des bâtiments | 9 |
| | 10 | Veterinary services | 99,9 | 100,9 | 100,0 | 98,4 | 96,9 | 97,1 | 96,0 | 95,8 | 99,5 | 101,0 | 101,4 | d'exploitation et autres ouvrages Services vétérinaires | 10 |
| | 11 | General expenses | 99,9 | 100,9 | 100,0 | 98,4 | 96,9 | 97,1 | 96,0 | 95,8 | 99,5 | 101,0 | 101,4 | Frais généraux | 11 |
| | 02 | GOODS AND SERVICES CONTRIBUTING TO AGRICULTURAL INVESTMENT | 97,3 | 99,7 | 100,0 | 97,9 | 101,3 | 101,9 | 103,6 | 105,7 | 109,5 | 108,0 | 109,5 | BIENS ET SERVICES CONCOURANT AUX INVEST. DE L'AGRICULTURE | 02 |
| | 12 | Machinery and other equipment | 98,6 | 100,4 | 100,0 | 96,6 | 101,2 | 102,6 | 104,5 | 107,3 | 113,4 | 112,8 | 114,1 | Machines et autres biens d'équipement | 12 |
| | 13 | Buildings | 93,8 | 97,8 | 100,0 | 101,5 | 101,5 | 99,9 | 101,2 | 101,1 | 98,2 | 94,2 | 96,3 | Ouvrages | 13 |
| | | | | | | | | | | | | | | | |

| | 1980 = 100 | | | | | LUX | EMB O | URG | | | | | 1980 = 100 TVA EXCLUE | |
|---------------------|---|-------------------------|----------------------|-------|-------|-------|------------------------|------------------------|----------------------|----------------------|-------|----------------------|--|---------------------|
| | EXCLUDING VAT | 1978 | 1979 | 1980 | 1981 | 1982 | 1983 | 1984 | 1985 | 1986 | 1987 | 1988 | | |
| 01 | GOODS AND SERVICES CURRENTLY CONSUMED IN AGRICULTURE | 98,4 | 97,7 | 100,0 | 101,3 | 100,4 | 101,0 | 101,0 | 95,7 | 92,2 | 88,1 | 87,4 | BIENS ET SERVICES DE CONSOMMATION COURANTE DE L'AGRICULTURE | 01 |
| 1 | Seeds | 129,8 | 109,2 | 100,0 | 99,0 | 97,3 | 99,6 | 107,1 | 105,0 | 104,7 | 101,3 | 100,6 | Semences et plants | 1 |
| 2 | Animals for rearing and production | - | • | • | - | - | - | • | - | - | - | • | Animaux d'élevage et de rente | 2 |
| 3 | Energy, lubricants | 76,3 | 86,2 | 100,0 | 108,0 | 111,1 | 112,3 | 114,6 | 115,2 | 91,5 | 84,2 | 85,1 | Énergle et lubrifiants | 3 |
| 4 41 42 43 | Fertilizers, soil improvers Straight fertilizers Compound fertilizers Other fertilizers, soil improvers | 93,3 93,7 87,8 | 94,4 94,6 90,1 | 100,0 | 104,9 | • | 98,7 99,8 81,8 | 95,1 95,8 84,9 | 97,3 97,6 93,0 | 93,9 93,8 95,3 | | 83,1 83,7 73,2 | Engrais et amendements Engrais simples Engrais composés Autres engrais et amendements | 4 41 42 43 |
| 5 | Plant protection products | 114,1 | 103,3 | 100,0 | 101,8 | 94,9 | 100,7 | 92,4 | 104,2 | 92,7 | 104,2 | 97,5 | Produits de protection des cultures | 5 |
| 6 61 62 | Animal feedingstuffs Straight feedingstuffs Compound feedingstuffs | 103,5 107,9 102,9 | 99,0 | 100,0 | | 87,5 | 103,3 95,0 104,4 | 103,7 98,5 104,4 | 90,1 86,8 90,6 | 86,8 84,5 87,1 | 87,2 | 79,8 86,0 79,0 | Aliments des animaux Aliments simples Aliments composés | 6 61 62 |
| 7 | Material and small tools | 102,5 | 100,4 | 100,0 | 99,2 | 98,2 | 100,7 | 105,1 | 106,7 | 111,3 | 112,1 | 112,2 | Matériel et petit outillage | 7 |
| 8 | Maintenance and repair of plant | 96,1 | 97,7 | 100,0 | 96,0 | 95,3 | 93,9 | 97,0 | 98,2 | 100,1 | 104,3 | 103,2 | Entretien et réparation du matériel | 8 |
| 9 | Maintenance and repair of agricultural | 95,9 | 96,4 | 100,0 | 97,2 | 91,4 | 86,4 | 83,4 | 81,5 | 84,1 | 85,8 | 88,8 | Entretien et réparation des bâtiments d'exploitation et autres ouvrages | 9 |
| 10 | buildings and other buildings Veterinary services | 96,9 | 100,1 | 100,0 | 99,3 | 95,5 | 90,3 | 87,5 | 87,7 | 90,0 | 93,2 | 94,4 | Services vétérinaires | 10 |
| 11 | General expenses | 98,7 | 99,1 | 100,0 | 98,9 | 99,9 | 98,5 | 99,2 | 100,4 | 105,4 | 108,1 | 108,9 | Frais généraux | 11 |
| 02 | GOODS AND SERVICES CONTRIBUTING TO AGRICULTURAL INVESTMENT | 96,1 | 97,9 | 100,0 | 97,4 | 96,1 | 93,3 | 92,6 | 93,1 | 96,9 | 98,3 | 98,3 | BIENS ET SERVICES CONCOURANT AUX INVEST. DE L'AGRICULTURE | 02 |
| 12 | Machinery and other equipment | 97,7 | 99,1 | 100,0 | 96,8 | 100,7 | 100,7 | 101,6 | 105,2 | 112,6 | 113,6 | 114,7 | Machines et autres blens d'équipement | 12 |
| 13 | Buildings | 95,0 | 97,0 | 100,0 | 97,8 | 92,8 | 87,9 | 86,1 | 84,3 | 85,5 | 87,2 | 86,3 | Ouvrages | 1 |

| | 1980 = 100 EXCLUDING VAT | | | | | UNITE | D KIN | VGDO I | И | | | | 1980 = 100 | |
|---------------------|--|----------------|-------------------------|----------------|------------------------------|-------------------------------|------------------------------|------------------------------|------------------------------|------------------------------|------------------------------|------------------------------|--|---------------------|
| | Electronia VAI | 1978 | 1979 | 1980 | 1981 | 1982 | 1983 | 1984 | 1985 | 1986 | 1987 | 1988 | TVA EXCLUE | |
| 01 | GOODS AND SERVICES CURRENTLY CONSUMED IN AGRICULTURE | 107,2 | 105,4 | 100,0 | 98,4 | 97,0 | 99,2 | 98,1 | 93,6 | 89,7 | 87,2 | 87,5 | BIENS ET SERVICES DE CONSOMMATION COURANTE DE L'AGRICULTURE | 01 |
| 1 | Seeds | 119,6 | 113,4 | 100,0 | 90,3 | 89,4 | 91,7 | 91,5 | 70,6 | 72,7 | 74,1 | 67,9 | Semences et plants | 1 |
| 2 | Animals for rearing and production | 134,9 | 133,4 | 100,0 | 117,0 | 119,8 | 134,3 | 140,8 | 131,0 | 123,5 | 123,4 | 127,2 | Animaux d'élevage et de rente | 2 |
| 3 | Energy, lubricants | 86,0 | 90,3 | 100,0 | 107,9 | 113,1 | 119,0 | 116,2 | 119,6 | 96,2 | 93,3 | 91,8 | Énergie et lubrifiants , | 3 |
| 4 41 42 43 | Fertilizers, soil improvers Straight fertilizers Compound fertilizers Other fertilizers, soil improvers | 108,7 105,0 | 104,0 | 100,0 100,0 | 98,5 99,1 98,6 94,9 | 95,0 100,6 92,2 91,4 | 91,9 99,6 87,4 91,4 | 90,1 97,2 86,2 87,2 | 90,2 96,4 87,3 84,7 | 78,7 80,1 77,2 83,8 | 69,3 69,2 67,0 89,2 | 67,9 71,8 63,4 86,1 | Engrais et amendements Engrais simples Engrais composés Autres engrais et amendements | 4 41 42 43 |
| 5 | Plant protection products | 110,1 | 101,9 | 100,0 | 96,0 | 91,8 | 88,4 | 86,7 | 85,4 | 85,0 | 84,7 | 84,2 | Produits de protection des cultures | 5 |
| 6 61 62 | Animal feedingstuffs Straight feedingstuffs Compound feedingstuffs | 114,2 | 110,6 111,9 110,1 | | 96,5 96,8 96,4 | 93,8 93,0 94,0 | 97,3 96,6 97,6 | 95,2 93,3 95,9 | 86,7 86,9 86,6 | 84,5 88,3 83,2 | 81,4 86,4 79,6 | 81,9 84,6 80,9 | Aliments des animaux Aliments simples Aliments composés | 6 61 62 |
| 7 | Material and small tools | 102,2 | 101,2 | 100,0 | 95,5 | 93,0 | 92,9 | 93,8 | 94,2 | 94,3 | 94,4 | 94,8 | Matériel et petit outillage | 7 |
| 8 | Maintenance and repair of plant | 103,3 | 101,7 | 100,0 | 97,2 | 97,5 | 101,0 | 104,2 | 107,3 | 109,7 | 111,0 | 112,3 | Entretien et réparation du matériel | 8 |
| 9 | Maintenance and repair of agricultural buildings and other buildings | 98,9 | 99,7 | 100,0 | 98,0 | 98,0 | 100,3 | 101,6 | 102,4 | 103,7 | 105,8 | 108,3 | Entretien et réparation des bâtiments | 9 |
| 10 | Veterinary services | 101,8 | 100,2 | 100,0 | 103,8 | 103,1 | 103,5 | 103,3 | 102,1 | 107,5 | 104,8 | 105,0 | d'exploitation et autres ouvrages Services vétérinaires | 10 |
| 11 | General expenses | 103,7 | 101,3 | 100,0 | 103,0 | 104,5 | 105,6 | 106,5 | 106,6 | 110,1 | 114,2 | 119,8 | Frais généraux | 11 |
| 02 | GOODS AND SERVICES CONTRIBUTING TO AGRICULTURAL INVESTMENT | 101,4 | 101,0 | 100,0 | 96,6 | 96,1 | 97,2 | 98,5 | 98,1 | 101,2 | 101,4 | 102,5 | BIENS ET SERVICES CONCOURANT AUX INVEST. DE L'AGRICULTURE | 02 |
| 12 | Machinery and other equipment | 104,0 | 102,7 | 100,0 | 96,3 | 95,4 | 95,8 | 97,0 | 96,9 | 98,7 | 97,5 | 97,6 | Machines et autres biens d'équipement | 12 |
| 13 | Buildings | 96,7 | 98,0 | 100,0 | 97,2 | 97,3 | 99,7 | 101,2 | 100,4 | 105,7 | 108,1 | 111,1 | Ouvrages | 13 |

| | 1980 = 100 | | | | | IF | RELAN | ID | | | | | 1980 = 100 TVA EXCLUE | |
|---------------------|---|-------|---------------------------------|-------------------------|------------------------------|------------------------------|------------------------------|------------------------------|------------------------------|------------------------------|-------|------------------------------|--|-------------|
| | EXCLUDING VAT | 1978 | 1979 | 1980 | 1981 | 1982 | 1983 | 1984 | 1985 | 1986 | 1987 | 1988 | | |
| 01 | GOODS AND SERVICES CURRENTLY CONSUMED IN AGRICULTURE | 106,0 | 104,7 | 100,0 | 94,8 | 88,7 | 86,6 | 86,0 | 82,7 | 75,8 | 70,8 | 71,0 | BIENS ET SERVICES DE CONSOMMATION COURANTE DE L'AGRICULTURE | 0 |
| 1 | Seeds | 116,3 | 106,6 | 100,0 | 87,0 | 81,9 | 79,1 | 82,2 | 76,1 | 79,2 | 78,2 | 72,6 | Semences et plants | 1 |
| 2 | Animals for rearing and production | 153,8 | 132,9 | 100,0 | 113,4 | 110,0 | 105,6 | 101,5 | 95,3 | 84,1 | 100,4 | 115,7 | Animaux d'élevage et de rente | 2 |
| 3 | Energy, lubricants | 75,0 | 82,5 | 100,0 | 111,9 | 109,9 | 110,8 | 107,5 | 106,5 | 84,0 | 81,0 | 77,1 | Énergie et lubrifiants | 3 |
| 4 41 42 43 | Fertilizers, soil improvers Straight fertilizers Compound fertilizers Other fertilizers, soil improvers | | 100,7 101,1 101,4 87,4 | | 94,6 95,1 94,9 86,1 | 85,8 88,7 85,9 64,0 | 78,7 81,3 78,2 66,2 | 79,5 79,2 79,4 83,5 | 82,6 82,3 82,2 92,0 | 71,6 66,4 72,5 94,2 | | 59,9 56,7 59,5 89,5 | Engrais et amendements Engrais simples Engrais composés Autres engrais et amendements | 4 4 4 |
| 5 | Plant protection products | 101,2 | 104,2 | 100,0 | 95,3 | 88,5 | 82,2 | 80,6 | 78,4 | 75,5 | 72,7 | 73,0 | Produits de protection des cultures | 5 |
| 6 61 62 | Animal feedingstuffs Straight feedingstuffs Compound feedingstuffs | 115,9 | 110,9 | 100,0 100,0 100,0 | 90,6 | 83,0 83,1 83,0 | | 81,4 78,9 81,9 | 72,6 73,8 72,3 | 68,5 71,1 68,0 | 68,8 | 70,4 | Aliments des animaux Aliments simples Aliments composés | 6 |
| 7 | Material and small tools | 98,4 | 100,1 | 100,0 | 93,9 | 88,7 | 85,9 | 86,8 | 86,7 | 84,4 | 82,3 | 82,7 | Matériel et petit outillage | 7 |
| 8 | Maintenance and repair of plant | 100,4 | 100,1 | 100,0 | 96,3 | 93,4 | 90,4 | 86,9 | 86,9 | 86,7 | 87,1 | 88,0 | Entretien et réparation du matériel | 8 |
| 9 | Maintenance and repair of agricultural | 96,1 | 97,8 | 100,0 | 100,2 | 94,8 | 95,3 | 95,3 | 95,3 | 95,1 | 96,0 | 97,2 | Entretien et réparation des bâtiments d'exploitation et autres ouvrages | 9 |
| 10 | buildings and other buildings Veterinary services | 102,5 | 101,9 | 100,0 | 92,9 | 91,8 | 90,9 | 95,0 | 101,1 | 101,4 | 98,6 | 98,3 | Services vétérinaires | 1 |
| 11 | General expenses | 92,6 | 92,9 | 100,0 | 104,2 | 113,6 | 114,1 | 118,0 | 123,0 | 124,8 | 121,9 | 117,7 | Frais généraux | 1 |
| 02 | GOODS AND SERVICES CONTRIBUTING TO AGRICULTURAL INVESTMENT | 104,9 | 104,2 | 100,0 | 95,3 | 91,4 | 89,5 | 90,4 | 88,1 | 88,1 | 88,2 | 89,6 | BIENS ET SERVICES CONCOURANT AUX INVEST. DE L'AGRICULTURE | C |
| 12 | Machinery and other equipment | 115,0 | 110,6 | 100,0 | 93,2 | 90,1 | 88,5 | 91,6 | 87,9 | 88,5 | 89,7 | 91,5 | Machines et autres biens d'équipement | 1 |
| 13 | Buildings | 95,1 | 98,0 | 100,0 | 97,3 | 92,8 | 90,4 | 89,2 | 88,4 | 87,7 | 86,7 | 87,8 | Ouvrages | 1 |

1980 = 100

DEFLATED PRICE INDICES / INDICES DES PRIX DÉFLATÉS

1980 = 100
EXCLUDING VAT

DANMARK

| | EXCLUDING VAI | | | | | | | | | | | | TVA EXCLUE | |
|---------------------|---|-------------------------|-------|-------------------------|-------|-------------------------|-------|-------|-------------------------|----------------------|----------------------|----------------------|--|---------------------|
| | | 1978 | 1979 | 1980 | 1981 | 1982 | 1983 | 1984 | 1985 | 1986 | 1987 | 1988 | THE ROLL CO. | |
| 01 | GOODS AND SERVICES CURRENTLY CONSUMED IN AGRICULTURE | 99,9 | 97,5 | 100,0 | 105,1 | 106,5 | 105,7 | 105,2 | 97,5 | 88,6 | 81,5 | 81,9 | BIENS ET SERVICES DE CONSOMMATION COURANTE DE L'AGRICULTURE | 01 |
| 1 | Seeds | 105,9 | 97,9 | 100,0 | 104,1 | 105,9 | 107,1 | 109,9 | 104,9 | 94,5 | 90,8 | 99,0 | Semences et plants | 1 |
| 2 | Animals for rearing and production | • | ٠. | • | - | • | • | - | • | - | - | - | Animaux d'élevage et de rente | 2 |
| 3 | Energy, lubricants | 69,3 | 81,1 | 100,0 | 113,6 | 117,5 | 106,7 | 103,1 | 101,8 | 72,8 | 64,4 | 63,1 | Énergle et lubrifiants | 3 |
| 4 41 42 43 | Fertilizers, soil Improvers Straight fertilizers Compound fertilizers Other fertilizers, soil Improvers | 95,7 94,3 96,2 | 83,4 | 100,0 | 105,0 | 120,7 | 111,3 | 129,3 | 120,6 127,1 118,4 | 102.2 | 82,5 73,7 85,3 | | Engrais et amendements Engrais simples Engrais composés Autres engrais et amendements | 4 41 42 43 |
| 5 | Plant protection products | 123,9 | 102,1 | 100,0 | 103,6 | 107,6 | 105,3 | 93,1 | 103,9 | 98,6 | 90,7 | 84,9 | Produits de protection des cultures | 5 |
| 6 61 62 | Animal feedingstuffs Straight feedingstuffs Compound feedingstuffs | 102,8 103,9 102,4 | 98,9 | 100,0 100,0 100,0 | 102,7 | 104,9 103,6 105,4 | 101,5 | 99.5 | 91,2 93,5 90,3 | 83,9 93,1 80,3 | 75,9 88,7 70,9 | 76,6 87,1 72,5 | Aliments des animaux Aliments simples Aliments composés | 6 61 62 |
| 7 | Material and small tools | 104,3 | 102,6 | 100,0 | 99,4 | 102,7 | 110,0 | 109,4 | 110,0 | 113,6 | 115,5 | 115,6 | Matériel et petit outillage | 7 |
| 8 | Maintenance and repair of plant | 101,7 | 100,2 | 100,0 | 99,2 | 98,9 | 98,8 | 98,0 | 96,7 | 97,1 | 98,6 | 101,2 | Entretien et réparation du matériel | 8 |
| 9 | Maintenance and repair of agricultural buildings and other buildings | 102,9 | 101,0 | 100,0 | 101,7 | 102,8 | 103,9 | 103,4 | 103,0 | 102,2 | 104,2 | 107,2 | Entretien et réparation des bâtiments | 9 |
| 10 | Veterinary services | 113,1 | 106,4 | 100,0 | 97,1 | 95,2 | 94,3 | 92,4 | 90,8 | 89,5 | 91,1 | 92,5 | d'exploitation et autres ouvrages Services vétérinaires | 10 |
| 11 | General expenses | 100,5 | 98,9 | 100,0 | 99,4 | 99,7 | 100,2 | 100,1 | 100,0 | 96,0 | 97,6 | 100,1 | Frais généraux | 11 |
| 02 | GOODS AND SERVICES CONTRIBUTING TO AGRICULTURAL INVESTMENT | 102,6 | 100,9 | 100,0 | 99,4 | 102,7 | 104,7 | 103,5 | 103,4 | 103,3 | 103,8 | 105,1 | BIENS ET SERVICES CONCOURANT AUX INVEST. DE L'AGRICULTURE | 02 |
| 12 | Machinery and other equipment | 103,2 | 101,8 | 100,0 | 98,0 | 101,1 | 104,0 | 101,3 | 100,3 | 100,7 | 99,7 | 100,0 | Machines et autres biens d'équipement | 12 |
| 13 | Buildings | 102,2 | 100,0 | 100,0 | 100,7 | 104,1 | 105,3 | 105,5 | 106,1 | 105,7 | 107,4 | 109,7 | Ouvrages | 13 |

| | 1980 = 100 | | | | | | ELLAS | S | | | | | 1980 = 100 TVA EXCLUE | |
|---------------------|--|-------------------------|----------------------|-------------------------|----------------------|----------------------|-------------------------|----------------------|----------------------|----------------------|----------------------|----------------------|--|---------------------|
| | EXCLUDING VAT | 1978 | 1979 | 1980 | 1981 | 1982 | 1983 | 1984 | 1985 | 1986 | 1987 | 1988 | TVA EXCLUE | |
| 01 | GOODS AND SERVICES CURRENTLY CONSUMED IN AGRICULTURE | 94,6 | 95,‡ | 100,0 | 99,4 | 94,5 | 98,1 | 95,2 | 93,7 | 89,2 | 84,1 | 79,7 | BIENS ET SERVICES DE CONSOMMATION COURANTE DE L'AGRICULTURE | 01 |
| 1 | Seeds | 98,2 | 100,2 | 100,0 | 91,9 | 93,5 | 94,2 | 98,3 | 98,7 | 93,9 | 88,7 | 84,9 | Semences et plants | 1 |
| 2 | Animals for rearing and production | 99,6 | 112,6 | 100,0 | 101,6 | 108,9 | 116,0 | 114,3 | 105,2 | 102,1 | 94,7 | 87,8 | Animaux d'élevage et de rente | 2 |
| 3 | Energy, lubricants | 77,3 | 88,1 | 100,0 | 97,4 | 87,9 | 87,1 | 82,9 | 84,1 | 78,7 | 67,0 | 59,8 | Énergle et lubrifiants | 3 |
| 4 41 42 43 | Fertilizers, soil improvers Straight fertilizers Compound fertilizers Other fertilizers, soil improvers | 84,1 82,2 85,4 | 85,2 84,9 85,3 | 100,0 100,0 100,0 | 89,3 89,3 89,3 | 73,8 73,8 73,8 | 82,5 84,6 81,1 | 71,4 73,5 70,0 | 64,6 64,6 64,6 | 62,2 59,0 64,3 | 63,8 61,2 65,5 | 66,1 64,1 67,4 | Engrais et amendements Engrais simples Engrais composés Autres engrais et amendements | 4 41 42 43 |
| 5 | Plant protection products | 111,0 | 102,2 | 100,0 | 102,2 | 98,2 | 98,2 | 102,0 | 104,6 | 109,2 | 107,1 | 104,1 | Produits de protection des cultures | 5 |
| 6 61 62 | Animal feedingstuffs Straight feedingstuffs Compound feedingstuffs | 103,8 103,9 103,7 | | | 104,9 | 104,1 | 111,6 111,4 111,9 | 109,2 | 108,7 | 100,7 | 95,7 93,1 98,2 | 90,3 86,8 93,7 | Aliments des animaux Aliments simples Aliments composés | 6 61 62 |
| 7 | Material and small tools | 91,4 | 100,9 | 100,0 | 96,0 | 92,6 | 95,1 | 95,8 | 95,4 | 94,9 | 92,0 | 85,6 | Matériel et petit outillage | 7 |
| 8 | Maintenance and repair of plant | 111,3 | 103,4 | 100,0 | 98,0 | 95,0 | 95,4 | 95,5 | 91,0 | 92,1 | 93,9 | 91,7 | Entretien et réparation du matériel | 8 |
| 9 | Maintenance and repair of agricultural | 96,3 | 102,9 | 100,0 | 94,1 | 87,3 | 82,9 | 79,7 | 77,5 | 78,0 | 76,1 | 75,5 | Entretien et réparation des bâtiments | 9 |
| 10 | buildings and other buildings Veterinary services | : | : | : | : | : | : | : | : | : | : | : | d'exploitation et autres ouvrages Services vétérinaires | 10 |
| 11 | General expenses | 107,2 | 106,4 | 100,0 | 88,9 | 92,9 | 98,1 | 103,0 | 112,3 | 106,4 | 101,7 | 100,9 | Frais généraux | 11 |
| 02 | GOODS AND SERVICES CONTRIBUTING TO AGRICULTURAL INVESTMENT | 102,7 | 104,2 | 100,0 | 94,2 | 87,2 | 91,1 | 91,7 | 91,5 | 97,7 | 93,5 | 90,8 | BIENS ET SERVICES CONCOURANT AUX INVEST. DE L'AGRICULTURE | 02 |
| 12 | Machinery and other equipment | 109,1 | 104,5 | 100,0 | 97,1 | 91,0 | 97,3 | 99,7 | 100,4 | 111,4 | 106,9 | 104,2 | Machines et autres biens d'équipement | 12 |
| 13 | Buildings | 94,1 | 103,6 | 100,0 | 90,1 | 82,1 | 82,6 | 80,9 | 79,3 | 79,2 | 75,3 | 72,6 | Ouvrages | 13 |

| | • | | | | | | | | | - | | | | |
|---------------------|---|------------------------------|-------------------------|----------------------------------|----------------|----------------------|------------------------------|------------------------------|------------------------------|------------------------------|------------------------------|------------------------------|--|---------------------|
| · - | 1980 = 100 EXCLUDING VAT | | | | • | | EUR 1 | 10 | | | | | 1980 = 100 TVA EXCLUE | |
| | | 1978 | 1979 | 1980 | 1981 | 1982 | 1983 | 1984 | 1985 | 1986 | 1987 | 1988 | | |
| 01 | GOODS AND SERVICES CURRENTLY CONSUMED IN AGRICULTURE | 102,5 | 101,4 | 100,0 | 100,8 | 99,3 | 98,5 | 97,9 | 93,4 | 87,5 | 83,2 | 82,8 | BIENS ET SERVICES DE CONSOMMATION COURANTE DE L'AGRICULTURE | 01 |
| 1 | Seeds | 112,4 | 108,8 | 100,0 | 93,8 | 94,1 | 97,4 | 101,8 | 91,3 | 90,0 | 89,7 | 85,3 | Semences et plants | 1 |
| 2 | Animals for rearing and production | 114,7 | 111,6 | 100,0 | 98,4 | 100,3 | 89,8 | 91,7 | 89,4 | 86,3 | 83,2 | 83,1 | Animaux d'élevage et de rente | 2 |
| 3 | Energy, lubricants | 79,4 | 88,5 | 100,0 | 109,3 | 112,2 | 109,5 | 109,5 | 110,9 | 83,2 | 76,0 | 72,3 | Énergie et lubrifiants | 3 |
| 4 41 42 43 | Fertilizers, soil Improvers Straight fertilizers Compound fertilizers Other fertilizers, soil Improvers | 97,0 95,8 98,2 96,1 | 95,4 | 100,0 100,0 100,0 100,0 | 100,2 101,4 | | 95,7 95,0 96,1 98,5 | 93,0 93,2 92,6 96,5 | 93,8 94,9 92,7 95,7 | 85,9 85,6 85,3 95,8 | 75,0 75,0 73,5 96,1 | 73,9 74,7 71,6 95,0 | Engrais et amendements Engrais simples Engrais composés Autres engrais et amendements | 4 41 42 43 |
| 5 | Plant protection products | 106,3 | 102,3 | 100,0 | 99,3 | 97,7 | 97,5 | 96,9 | 94,2 | 93,9 | 92,6 | 90,4 | Produits de protection des cultures | 5 |
| 6 61 62 | Animal feedingstuffs Straight feedingstuffs Compound feedingstuffs | 111,4 | 105,2 106,7 104,7 | 100,0 | 101,9 | 97,1 97,0 97,1 | 97,9 97,0 98,1 | 96,8 94,9 97,5 | 87,3 86,8 87,5 | 82,6 83,1 82,4 | 77,4 79,9 76,6 | 78,0 80,8 77,1 | Aliments des animaux Aliments simples Aliments composés | 6 61 62 |
| 7 | Material and small tools | 101,0 | 100,7 | 100,0 | 97,7 | 96,7 | 96,5 | 97,4 | 97,3 | 98,2 | 98,6 | 98,5 | Matériel et petit outiliage | 7 |
| 8 | Maintenance and repair of plant | 100,1 | 100,4 | 100,0 | 99,8 | 99,6 | 100,4 | 100,6 | 101,1 | 103,8 | 107,9 | 109,8 | Entretien et réparation du matériel | 8 |
| 9 | Maintenance and repair of agricultural buildings and other buildings | 96,3 | 98,3 | 100,0 | 100,0 | 99,9 | 99,4 | 98,9 | 98,3 | 99,5 | 100,7 | 102,0 | Entretien et réparation des bâtiments | 9 |
| 10 | Veterinary services | 104,5 | 102,9 | 100,0 | 95,3 | 93,1 | 90,7 | 90,1 | 90,8 | 91,8 | 91,8 | 91,0 | d'exploitation et autres ouvrages Services vétérinaires | 10 |
| 11 | General expenses | 103,2 | 102,1 | 100,0 | 99,4 | 99,3 | 99,4 | 100,0 | 100,0 | 100,3 | 101,2 | 102,0 | Frais généraux | 11 |
| 02 | GOODS AND SERVICES CONTRIBUTING TO AGRICULTURAL INVESTMENT | 100,4 | 101,4 | 100,0 | 99,3 | 98,3 | 98,2 | 100,4 | 100,0 | 101,6 | 101,7 | 102,6 | BIENS ET SERVICES CONCOURANT AUX INVEST. DE L'AGRICULTURE | 02 |
| 12 | Machinery and other equipment | 102,8 | 102,9 | 100,0 | 98,8 | 97,4 | 97,7 | 102,0 | 101,6 | 104,0 | 104,1 | 104,8 | Machines et autres biens d'équipement | 12 |
| 13 | Buildings | 95,7 | 98,3 | 100,0 | 100,2 | 100,0 | 99,2 | 97,3 | 96,6 | 96,7 | 97,0 | 98,2 | Ouvrages | 13 |
| | | | | | | | | | | | | | | |

1980 = 100**ESPANA** 1980 = 100TVA EXCLUE **EXCLUDING VAT** 1978 1979 1980 1981 1982 1983 1984 1985 1986 1987 1988 01 BIENS ET SERVICES DE CONSOMMATION - 100.0 105.8 103.0 105.1 107.9 106.1 102.7 98.7 94.9 GOODS AND SERVICES CURRENTLY CONSUMED 01 COURANTE DE L'AGRICULTURE IN AGRICULTURE Semences et plants Seeds - 100.0 99.7 99.5 99.9 104.6 102.9 98.5 104.3 103.9 1 Animaux d'élevage et de rente Animals for rearing and production - 100.0 115.6 113.4 104.2 110.1 114.5 110.3 106.0 108.0 2 Énergie et lubrifiants 3 - 100.0 122.4 117.5 119.7 119.7 122.2 110.5 103.5 98.6 3 Energy, lubricants Engrais et amendements Fertilizers, soil improvers 100,0 113,9 112,5 109,1 109,8 108.1 105.8 95,9 81,9 Engrais simples 41 Straight fertilizers 41 42 Engrais composés Compound fertilizers 42 43 Autres engrais et amendements 43 Other fertilizers, soil improvers Produits de protection des cultures 5 93.1 89.7 Plant protection products 100,0 100,4 93,9 95,2 102,1 104,3 96,4 5 Aliments des animaux Animal feedingstuffs - 100.0 102.6 98.1 104.0 109.8 103.7 99,6 95.1 91.1 91.0 109.5 108.4 95.2 91.1 87.0 83,2 Aliments simples 61 Straight feedingstuffs - 100.0 98.6 61 62 Aliments composés - 100.0 103.0 98.9 103.4 109.9 104.6 100.6 96,1 92,0 62 Compound feedingstuffs Matériel et petit outiliage 7 Material and small tools - 100.0 96.9 93.1 95.2 94.0 93.3 89.7 90.3 90.3 Entretien et réparation du matériel 96.6 96.6 96,9 100,8 101,4 101,2 101,3 Maintenance and repair of plant - 100.0 95.9 8 Entretien et réparation des bâtiments - 100.0 104.1 102.9 103.5 103.7 103.8 101.0 100.6 101.9 Maintenance and repair of agricultural d'exploitation et autres ouvrages buildings and other buildings Services vétérinaires 10 92.2 93,3 Veterinary services - 100.0 99.3 94.9 88.9 89.7 92.1 10 - 100,0 112,4 114,1 113,7 111,2 114,3 115,6 114,4 117,1 Frais généraux 11 11 General expenses 02 BIENS ET SERVICES CONCOURANT AUX INVEST. GOODS AND SERVICES CONTRIBUTING TO - 100.0 96.9 93.9 92.1 90.8 92.7 95,1 94,0 92,7 DE L'AGRICULTURE AGRICULTURAL INVESTMENT 12 92.5 Machines et autres biens d'équipement 12 Machinery and other equipment 100.0 96.3 94.5 94,4 13 93.4 92,9 **Ouvrages** 97.8 90.9 93.6 95.9 Buildinas - 100.0 93,3 91,8 13

| | | 5 | - | 8 | ო | 4 4 4 8 | S. | 0 2 3 | 7 | | o | 9 | F | 8 | 12 | 5 |
|-----------------------------|------------|--|--------------------|------------------------------------|------------------------|---|-------------------------------------|--|-----------------------------|-------------------------------------|--|---|------------------|--|---------------------------------------|------------|
| 001 = 0861 FILE SYSTAND | IVA EXCLOE | BIENS ET SERVICES DE CONSOMMATION COURANTE DE L'AGRICULTURE | Semences et plants | Animaux d'élevage et de rente | Énergie et lubriffants | Engrais et amendements Engrais simples Engrais composés Autres engrais et amendements | Produits de protection des cultures | Aliments des animaux Aliments simples Aliments composés | Matériel et petit outiliage | Entretien et réparation du matériel | Entretien et réparation des bâtiments | d exploration et autres ouvrages Services vétérinaires | Frais généraux | BIENS ET SERVICES CONCOURANT AUX INVEST. DE L'AGRICULTURE | Machines et autres biens d'équipement | Ouvrages . |
| | 1988 | 4 , 4 | 87,3 | 86,9 | 75,1 | 74,9 | 90,3 | 7,67 7,67 7,64 | 98,1 | 107,9 | 101,9 | 91,2 | 104,6 | 101,8 | 103,9 | 9,76 |
| | 1987 | 85,2 | 91,2 | 86,7 | 78,9 | <i>1,11</i> | 92,6 | 7,6% 7,6% 6,6% | 98,1 | 106,4 | 100,7 | 91,8 | 103,5 | 99,3 101,0 101,0 101,8 | 101,1 100,9 103,3 103,4 103,9 | 9,96 |
| | 1986 | 9'68 | 6'06 | 0,0 | 86, 1 | 88 4, | <u>ą</u> | 85,58 85,2 | 7,76 | 103,2 | 8,66 | 91,9 | 102,9 | 101,0 | 103,3 | 7'96 |
| | 1985 | 95,1 | 92,5 | 83,3 | 112,1 | 95,6 - - | 95,2 | 89,5 87,3 90,1 | 1,76 | 101,0 | 4,66 | 7'06 | 102,4 | 66 | 100,9 | 96,3 |
| , | 1984 | 99,3 | 102,1 | 24,5 | 110,6 | 95,2 | 97,4 | 98,5 95,7 99,4 | 97,2 | 8'66 | 6,66 | 0,06 | 101,9 | 9,66 | 101,1 | 9'96 |
| EUR 11 | 1983 23 | 99,4 | 7,76 | 92,1 | 110,6 | 97,5 | 97,2 | 98,7 97,7 98,9 | 96,4 | 99,5 | 100,2 | 6'06 | 101,8 | 7,76 | 97,3 | 98,4 |
| 4 | 1982 | 8,66 | 7,7 | 102,4 | 112,8 | 102,0 | 97,3 | 97,2 96,6 97,4 | 96,5 | 6'86 | 100,5 | 88,3 | 101,8 | 97,9 | 97,2 | 66'3 |
| | 1981 | 101,5 | 94, | | 110,7 | | 99,4 | 101,0 101,8 100,8 | 7,76 | 6'86 | 100,8 | 95,7 | 101,7 | 1. | 2,86 | 6'66 |
| | 1980 | 100,0 | 100,0 | 100,0 101,1 | 100,0 | 100,0 102,6 | 100,0 | 0,000 | 100,0 | 100,0 | 100,0 | 100,0 | 0,001 | 100,0 | 100,0 | 100,0 |
| | 1979 | • | • | • | • | | • | | • | • | • | • | • | • | • | • |
| | 1978 | • | • | ٠ | • | | • | • • • | • | • | ٠ | • | • | • | • | • |
| 1980 = 100 EXCLIDING VAT | | GOODS AND SERVICES CURRENTLY CONSUMED IN AGRICULTURE | Seeds | Animals for rearing and production | Energy, lubricants | Fertilizers, soil improvers Straight fertilizers Compound fertilizers Other fertilizers, soil improvers | Plant protection products | Animal feedingstuffs Straight feedingstuffs Compound feedingstuffs | Material and small tools | Maintenance and repair of plant | Maintenance and repair of agricultural buildings and other buildings | - | General expenses | GOODS AND SERVICES CONTRIBUTING TO AGRICULTURAL INVESTMENT | Machinery and other equipment | Buildings |
| | | 2 | - | N | ო | 4 4 3 3 | 6 | ° 28 | 7 | ∞ | o | 5 | Ξ | ଷ | 12 | 5 |

Eurostat publication system for statistics on AGRICULTURAL PRICES

EUROSTAT per le statistiche dei PREZZI AGRICOLI

I. METHODOLOGICAL BASES

- 1. METHODOLOGY of EC agricultural price indices (output and input)
 - published in 1985
 - in 4 languages (DE, EN, FR, IT)
- 2. CRONOS System 'PRAG' agricultural price and price indices
 - in 3 languages (DE, EN, FR)
- 3. CATALOGUE of characteristics of the agricultural price series stored in CRONOS
 - published in 1988
 - in 2 languages (EN, FR)
- 4. GLOSSARIUM (separately published for prices and price indices)
 - in 9 languages

II. AGRICULTURAL PRICES (absolute data)

- 1. SELECTED SERIES from the CRONOS databank (glossary in supplement)
 - monthly data
 - quarterly publication
 - in 4 languages (DE, EN, FR, IT)
- 2. MICROFICHE
 - · monthly data
 - quarterly publication
 - in 4 languages (DE, EN, FR, IT)
- 3. AGRICULTURAL PRICES
 - yearly prices
 - yearly publication
 - in 4 languages (DE, EN, FR, IT)

III. EC AGRICULTURAL PRICE INDICES

- 1. EC AGRICULTURAL PRICE INDICES (glossary in supplement)
 - monthly data
 - half-yearly publication (Volume I contains also yearly data)
 - · in 2 languages (EN, FR)
- 2. RAPID REPORTS ('agriculture' series)
 - a. Monthly and yearly data
 - Monthly publication of monthly data
 - quarterly publication of an analysis of the development of the monthly price indices
 - yearly publication of yearly data in 3 languages (DE, EN, FR)
 - b. Forecasts
 - · yearly data
 - yearly publication
 - in 3 languages (DE,EN, FR)

IV. DATA IN OTHER EUROSTAT PUBLICATIONS

- 1. AGRICULTURE statistical yearbook
 - yearly data
 - yearly publication
 - tests in 9 languages
 - tables in 4 languages (DE, EN, FR, IT)
- 2. EUROSTAT REVIEW
 - yearly data
 - (last 10 years)
 - yearly publication
 - in 9 languages
- 3. BASIC STATISTICS for the Community
 - yearly data
 - yearly publication
 - in 9 languages
- 4. EUROSTATISTICS (data on economic trends)
 - monthly, quarterly and yearly data
 - monthly publication
 - in 3 languages (DE, EN, FR)

I. BASI METODOLOGICHE

1. METODOLOGIA degli indici CE dei prezzi agricoli (output e input)

Sistema di pubblicazione

- pubblicata nel 1985
- in 4 lingue (DE, EN, FR, IT)
- 2. Sistema CRONOS, settore «PRAG» (Prezzi e indici del prezzi agricoli)
 - in 3 lingue (DE, EN, FR)
- 3. CATALOGO delle caratteristiche delle serie dei prezzi agricoli memorizzate nella banca di dati CRONOS
 - pubblicato nel 1988
 - in 2 lingue (EN, FR)
- 4. GLOSSARIUM (pubblicato separatamente per i prezzi e per gli indici dei prezzi)
 - in 9 lingue

II. PREZZI AGRICOLI (dati assoluti)

- 1. SERIE SELEZIONATE dalla banca di dati CRONOS (glossario in supplemento)
 - dati mensili
 - pubblicazione trimestrale
 - in 4 lingue (DE, EN, FR, IT)
- 2. MICROSCHEDE
 - · dati mensili
 - produzione trimestrale
 - in 4 lingue (DE, EN, FR, IT)
- 3. PREZZI AGRICOLI
 - dati annuali
 - pubblicazione annuale
 - in 4 lingue (DE, EN, FR, IT)

III. INDICI CE DEI PREZZI AGRICOLI

- 1. INDICI CE DEI PREZZI AGRICOLI (glossario in supplemento)
 - dati mensili
 - pubblicazione semestrale (volume I: contiene anche i dati annuali)
 - in 2 lingue (EN, FR)
- 2. NOTE RAPIDE (nel quadro della serie «agricoltura»)
 - a. Dati mensili e annuali
 - pubblicazione mensile di dati mensili
 - pubblicazione trimestrale dell'analisi sullo sviluppo degli indici dei prezzi mensili
 - pubblicazione annuale di dati annuali
 - in 3 lingue (DE, EN, FR)
 - b. Previsioni
 - dati annuali
 - pubblicazione annuale
 - in 3 lingue (DE,EN, FR)

IV. DATI NELLE ALTRE PUBBLICAZIONI **DELL'EUROSTAT**

- 1. Annuario statistico AGRICOLTURA
 - dati annuali
 - pubblicazione annuale
 - parte «testo» in 9 lingue
 - parte «tavole» in 4 lingue (DE, EN, FR, IT)
- 2. RASSEGNA EUROSTAT
 - dati annuali
 - (ultimi 10 anni)
 - pubblicazione annuale
 - in 9 lingue
- 3. STATISTICHE GENERALI della Comunità
 - dati annuali
 - pubblicazione annuale
 - in 9 lingue
- 4. EUROSTATISTICHE (dati per l'analisi della congiuntura)
 - dati mensili, trimestrali e annuali
 - pubblicazione mensile
 - in 3 lingue (DE, EN, FR)

Système de publication Eurostat pour la statistique des PRIX AGRICOLES

I - BASES MÉTHOLOGIQUES

- 1. MÉTHODOLOGIE des indices CE des prix agricoles (output
 - publiée en 1985
 - en 4 langues (DE, EN, FR, IT)
- 2. Système Cronos, domaine «PRAG» (prix et indices des prix agricoles)
 - en 3 langues (DE, EN, FR)
- CATALOGUE des caractéristiques des séries de prix agri-coles, mémorisées dans CRONOS
 - publié en 1988
 - en 2 langues (EN, FR)
- 4. GLOSSARIUM (publié séparément pour les prix et les indices des prix)
 - en 9 langues

II — PRIX AGRICOLES (données absolues)

- 1. SÉRIES SÉLECTIONNÉES de la banque de données Cronos (glossaire en plus)
 - données mensuelles
 - publication trimestrielle
 - en 4 langues (DE, EN, FR, IT)
- 2. MICROFICHES
 - données mensuelles
 - production trimestrielle
 - en 4 langues (DE, EN, FR, IT)
- 3. PRIX AGRICOLES
 - données annuelles
 - publication annuelle
 - en 4 langues (DE, EN, FR, IT)

III - INDICES CE DES PRIX AGRICOLES

- 1. INDICES CE DES PRIX AGRÍCOLES (glossaire en plus)
 - données mensuelles
 - publication semestrielle (le volume I comprend aussi des données annuelles)
 - en 2 langues (EN, FR)
- 2. NOTES RAPIDES (dans le cadre de la série «agriculture»)
 - a) Données mensuelles et annuelles

 - publication mensuelle des données mensuelles
 publication trimestrielle d'une analyse de l'évolution des indices de prix mensuels

AUTRES PUBLICATIONS

- publication annuelle des données annuelles
 en 3 langues (DE, EN, FR)
- b) Prévisions
 - données annuelles
 - · publication annuelle

IV. — DONNÉES DANS LES

• en 3 langues (DE, EN, FR)

D'EUROSTAT 1. Annuaire statistique AGRICULTURE

- - données annuelles publication annuelle
 - partie «texte» en 9 langues
 - partie «tableaux» en 4 langues (DE, EN, FR, IT)
- 2. REVUE EUROSTAT
 - données annuelles (10 dernières années)
 - publication annuelle
 - en 9 langues
- 3. STATISTIQUES DE BASE de la Communauté
 - · données annuelles
 - publication annuelle
 - en 9 langues
- 4. EUROSTATISTIQUE (données pour l'analyse de la conjoncture)
 - données mensuelles, trimestrielles et annuelles
 - publication mensuelle
 - en 3 langues (DE, EN, FR)

EUROSTAT-Veröffentlichungssystem zur Statistik der AGRARPREISE

I. METHODOLOGISCHE GRUNDLAGEN

- 1. METHODOLOGIE der EG-Agrarpreisindizes (Output und Input)
 - veröffentlicht 1985
 - · in 4 Sprachen (DE, EN, FR, IT)
- 2. System CRONOS, Teil "PRAG" (Agrarpreise und Agrarpreisindizes)
 - in 3 Sprachen (DE, EN, FR)
- 3. MERKMALSKATALOG zu den in CRONOS gespeicherten Agrarpreisreihen
 - veröffentlicht 1988
 - in 2 Sprachen (EN, FR)
- 4. GLOSSARIUM (jeweils getrennt für Agrarpreise und Agrarpreisindizes)
 - in 9 Sprachen

II. AGRARPREISE (absolute Angaben)

- 1. AUSGEWÄHLTE REIHEN aus der CRONOS-Datenbank (zusätzlich Glossarium)
 - monatliche Angaben
 - vierteljährliche Veröffentlichung
 - in 4 Sprachen (DE, EN, FR, IT)
- 2. MIKROFICHES

 - monatliche Angaben
 vierteljährliche Herstellung
 - in 4 Sprachen (DE, EN, FR, IT)
- 3. AGRARPREISE

 - jährliche Angabenjährliche Veröffentlichung
 - in 4 Sprachen (DE, EN, FR, IT)

III. EG-AGRARPREISINDIZES

- 1. EG-AGRARPREISINDIZES
 - (zusätzlich Glossarium)
 - monatliche Angaben
 - halbjährliche Veröffentlichung (Band I enthält zusätzlich iährliche Angaben)
 - in 2 Sprachen (EN, FR)
- 2. SCHNELLBERICHTE (Im Rahmen der Reihe "Landwirtschaft'

 - a) Monatliche und jährliche Angaben

 monatliche Veröffentlichung der monatlichen Angaben

 vierteljährliche Veröffentlichung einer Analogys der Entwicklung der monatlichen Preisindizes

 jährliche Veröffentlichung der jährlichen Angaben

 in 3 Sprachen (DE, EN, FR)
 - b) Vorausschätzung

 - jährliche Angaben
 jährliche Veröffentlichung
 in 3 Sprachen (DE,EN, FR)

IV. ANGABEN IN ANDEREN EUROSTAT-VERÖFFENT-LICHUNGEN

- 1. Statistisches Jahrbuch LANDWIRTSCHAFT

 - jährliche Angaben jährliche Veröffentlichung
 - Textteil in 9 Sprachen
 - Tabellenteil in 4 Sprachen (DE, EN, FR, IT)
- 2. EUROSTAT-REVUE
 - · jährliche Angaben (letzte 10 Jahre)
 - jährliche Veröffentlichung
 - in 9 Sprachen
- 3. STATISTISCHE GRUNDZAHLEN der Gemeinschaft

 - jährliche Angaben jährliche Veröffentlichung
 - in 9 Sprachen
- 4. EUROSTATISTIK (Daten zur Konjunkturanalyse)
 - monatliche, vlerteljährliche und jährliche Angaben monatliche Veröffentlichung

 - in 3 Sprachen (DE, EN, FR)

Clasificación de las publi-ES caciones de Eurostat

- 1 Estadísticas generales (azul oscuro)
- 2 Economía y finanzas (violeta)
- 3 Población y condiciones sociales (amarillo)
- Energía e industria (azul claro)
- 5 Agricultura, silvicultura y pesca (verde)
- 6 Comercio exterior (rojo)
- Servicios y transportes (narania)
- 9 Diversos (marrón)

SERIE

- Anuarios
- B Coyuntura
- Cuentas, encuestas y estadísticas
- Estudios v análisis
- E Métodos
- Estadísticas rápidas

Ταξινόμηση των δημοσιεύ-GR σεων τηυ Eurostat

- 🗓 Γενικές στατιστικές (βαθύ μπλε)
- ② Οικονομία και δημοσιονομικά (βιολετί)
- Πληθυσμός και κοινωνικές συνθήκες (κίτρινο)
- Ενέργεια και βιομηχανία (μπλε)
- 5 Γεωργία, δάση και αλιεία (πράσινο)
- Εξωτερικό εμπόριο (κόκκινο)
- 7 Υπηρεσίες και μεταφορές (πορτοκαλί)

🧵 Διάφορα (καφέ)

ΣΕΙΡΑ

- Α Επετηρίδες
- Β Συγκυρίο
- Ο Λοναριασμοί, έρευνες και στατιοτικές
- Μελέτες και αναλύσεις
- Μέθοδοι
- Ε Ταχείες στατιστικές

Classificazione delle pubblicazioni dell'Eurostat

- 1 Statistiche generali (blu)
- 2 Economia e finanze (viola)
- Popolazione e condizioni sociali (giallo)
- 4 Energia e industria (azzurro)
- 5 Agricoltura, foreste e pesca (verde)
- Commercio estero (rosso)
- Servizi e trasporti (arancione)

9 Diversi (marrone)

- Annuari
- В Tendenze conglunturali
- Conti. indagini e statistiche
- Studi e analisi
- Œ Metodi
- F Note rapide

Klassifikation af DA **Eurostats publikationer**

- 1 Almene statistikker (mørkeblå)
- 2 Økonomi og finanser (violet)
- 3 Befolkning og sociale forhold (gul)
- 4 Energi og industri (blå)
- 5 Landbrug, skovbrug og fiskeri (grøn)
- 6 Udenrigshandel (rød) 7 Tienesteydelser og transport (orange)
- Diverse statistikker (brun)

CEDIE

- A Årbøger
- В Konjunkturoversigter
- Regnskaber, tællinger og statistikker
- D Undersøgelser og analyser
- E Metoder
- **F** Ekspresoversigter

Classification of Eurostat ΕN publications

- 1 General statistics (midnight blue)
- Economy and finance (violet)
- 3 Population and social conditions (yellow)
- Energy and industry (blue)
- Agriculture, forestry and fisheries (green)
- 6 Foreign trade (red)
- Services and transport (orange)
- 9 Miscellaneous (brown)

SERIES

- A Yearbooks
- B Short-term trends
- Accounts, surveys and statistics
- D Studies and analyses
- **E** Methods
- F Rapid reports

Classificatie van de publikaties van Eurostat

- Algemene statistiek (donkerblauw)
- 2 Economie en financiën (paars)
- 3 Bevolking en sociale voorwaarden (geel)
- Energie en industrie (blauw)
- Landbouw, bosbouw en visserij (groen)
- 6 Buitenlandse handel (rood)
- Diensten en vervoer (oranje)
- 9 Diverse statistieken (bruin)

SERIE

- ▲ Jaarboeken
- B Conjunctuur
- Rekeningen, enquêtes en statistieken
- D Studies en analyses
- E Methoden
- F Spoedberichten

Gliederung der Veröffent-DE lichungen des Eurostat

THEMENKREIS

- Allgemeine Statistik (Dunkelblau)
- Wirtschaft und Finanzen (Violett)
- 3 Bevölkerung und soziale Bedingungen (Gelb)
- 4 Energie und Industrie (Blau)
- 5 Land- und Forstwirtschaft, Fischerei (Grün) 6 Außenhandel (Rot)
- 7 Dienstleistungen und Verkehr (Orange)

9 Verschiedenes (Braun)

- REIHE
- ▲ Jahrbücher Koniunktur
- Konten, Erhebungen und Statistiken
- П Studien und Analysen
- **E** Methoden
- E Schnellberichte

Classification des publications de l'Eurostat

THÈME

- Statistiques générales (bleu nuit)
- Économie et finances (violet)
- Population et conditions sociales (jaune)
- Énergie et industrie (bleu)
- Agriculture, sylviculture et pêche (vert)
- 6 Commerce extérieur (rouge)
- Services et transports (orange) 9 Divers (brun)

- SÉRIE
- Annuaires
- B Conjoncture
- Comptes, enquêtes et statistiques ٥
- Études et analyses **E** Méthodes
- F Statistiques rapides

Classificação das publicações do Eurostat


- TEMA
- Estatísticas gerais (azul escuro)
- Economia e finanças (violeta) 3 População e condições sociais (amarelo)
- 4 Energia e indústria (azul)
- Agricultura, silvicultura e pesca (verde)
- 6 Comércio externo (vermelho) Serviços e transportes (laranja)

9 Diversos (castanho)

- SÉRIE
- Anuários
- **B** Conjuntura
- Contas, inquéritos e estatísticas
- Estudos e análises
- **E** Métodos Estatisticas rápidas

Número de títulos por tema y serie 🗆 Antal publikationer pr. emne og serie 🗅 Anzahl der Veröffentlichungen pro Themenkreis und Reihe 🗆 Αριθμός δημοσιεύσεων κατά θέμα και σειρά 🗆 Number of publications per theme and series ☐ Nombre de publications par thème et série ☐ Numero di pubblicazioni per tema e serie □ Aantal publikaties naar onderwerp en serie □ Número de títulos por tema e série

| | 1 | 2 | 3 | 4 | 5 | 6 | 7 | 9 |
|---|---|---|---|---|---|---|---|---|
| A | 5 | 1 | 1 | 3 | 1 | 1 | _ | _ |
| B | 1 | 4 | 2 | 4 | 5 | 1 | | 1 |
| C | 2 | 4 | 6 | 8 | 4 | 4 | 6 | 1 |
| D | _ | - | 5 | 6 | 5 | 5 | - | _ |
| E | _ | 4 | 3 | | 3 | 6 | _ | _ |
| F | 1 | - | 1 | 1 | 1 | 1 | 1 | _ |



Venta y suscripciones · Salg og abonnement · Verkauf und Abonnement · Πωλήσεις και συνδρομές Sales and subscriptions · Vente et abonnements · Vendita e abbonamenti Verkoop en abonnementen · Venda e assinaturas

BELGIQUE / BELGIË

Moniteur beige / Belgisch Staatsblad 42, Rue de Louvain / Leuvenseweg 42 1000 Bruxelles / 1000 Brussel Tél. 612 00 26 Télécopieur: 511 01 84 CCP / Postrekening 000-2005502-27

Sous-dépôts / Agentschappen:

Librairie européenne / Europese Boekhandel Avenue Albert Jonnart 50 / Albert Jonnartlaan 60 1200 Bruxelles / 1200 Brussel Tél. 734 02 81 Télécopieur: 735 08 60

Jean De Lannoy Avenue du Roi 202 /Koningslaan 202 1060 Bruxelles / 1060 Brussel Tél. (02) 538 5169 Télex 63220 UNBOOK B

CREDOC Rue de la Montagne 34 / Bergstraat 34 Bte 11 / Bus 11 1000 Bruxelles / 1000 Brussel

DANMARK

J. H. Schultz Information A/S

EF-Publikationer Ottiliavej 18 2500 Valby Tif: 36 44 22 66 Telefax: 36 44 01 41 Girokonto 6 00 08 86

BR DEUTSCHLAND

Bundesanzeiger Verlag Breite Straße Postfach 10 80 08 5000 Köln 1 Tel. (02 21) 20 29-0 Fernschreiber: ANZEIGER BONN 8 882 595 Telefax: 20 29 278

GREECE

G.C. Eieftheroudakis SA International Bookstore 4 Nikis Street 105 63 Athens Tel.: 3226-323 Telex: 219410 ELEF Telefax: 3254 889

Sub-agent for Northern Greece: Molho's Bookstore The Business Bookshop 10 Tsimiski Street Thessaloniki Tel. 275 271 Telex 412885 LIMO

ESPAÑA

Boletín Oficial del Estado Trafalgar 27 E-28010 Madrid Tel. (91) 446 60 00

Mundi-Prensa Libros, S.A. Castelló 37 E-28001 Madrid Tel. (91) 431 33 99 (Libros) 431 32 22 (Suscripciones) 435 36 37 (Dirección) Telex 49370-MPLI-E Telefax: (91) 275 39 98

FRANCE

Journal officiel Service des publications des Communautés européennes 26, rue Desaix 75727 Paris Cedex 15 Tél. (1) 40 58 75 00 Télécopieur: (1) 4058 7574

RELAND

Government Publications Sales Office

Sun Alliance House Molesworth Street Dublin 2 Tel. 71 03 09

or by post **Government Stationery Office**

FFC Section 6th floor Bishop Street Dublin 8 Tel. 78 16 66

ITALIA

Licosa Spa Via Benedetto Fortini, 120/10 Casella postale 552 50 125 Firenze Tel. 64 54 15 Telefax: 64 12 57 Telex 570466 LICOSA I CCP 343 509

Libreria scientifica Lucio de Biasio - AEIOU

Via Meravigli, 16 20 123 Milano Tel. 80 76 79

Herder Editrice e Libreria Piazza Montecitorio, 117-120 00 186 Roma Tel, 67 94 628/67 95 304

Libreria giuridica Via 12 Ottobre, 172/R 16 121 Genova Tel. 59 56 93

GRAND-DUCHÉ DE LUXEMBOURG

Abonnements seulement Nur für Abonnements Messageries Paul Kraus

11, rue Christophe Plantin L-2339 Luxembourg Tél. 48 21 31 Télex 2515 CCP 49242-63

NEDERLAND

SDU uitgeverij Christoffel Plantijnstraat 2 Postbus 20014 2500 EA 's-Gravenhage Tel. (070) 78 98 80 (bestellingen) Telefax: (070) 476351

PORTUGAL

Imprensa Nacional Casa da Moada, E.P. Rua D. Francisco Manuel de Melo, 5 1092 Lisboa Codex

Distribuidora Livros Bertrand Lda. Grupo Bertrand, SARL Rua das Terras dos Vales, 4-A Apart. 37 2700 Amadora Codex Tel. 493 90 50 - 494 87 88 Telex 15798 BERDIS

UNITED KINGDOM

HMSO Books (PC 16) HMSO Publications Centre . 51 Nine Elms Lane London SW8 5DR Tel. (01) 873 9090

Sub-agent:

Alan Armstrong Ltd 2 Arkwright Road Reading, Berks RG2 OSQ Tel. (0734) 75 17 71 Telex 849937 AAALTD G Fax: (0734) 755164

SUISSE

OSEC Stampfenbachstraße 85 CH-8035 Zürich Tél. (01) 365 51 51 Fax: (01) 365 52 21

ÖSTERREICH

Manz'sche Verlagsbuchhandlung Kohlmarkt 16 1014 Wien Tel. (0222) 531 61-0 Telex 11 25 00 BOX A Telefax: (0222) 531 61-81

TÜRKIYE

Dünya süper veb ofset A.S. Narlibahçe Sokak No. 15 Cadalodiu istanbul Tel. 512 01 90 Telex: 23822 dsvo-tr.

UNITED STATES OF AMERICA

UNIPUB 4861-F Assembly Drive Lanham, MD 20708-4391 toll free (800) 274-4888 Fax. (301) 459-0068 Télex 7108260418

CANADA

Renouf Publishing Co., Ltd 61 Sparks Street Ottawa Ottawa Ontario K1P 5R1 Tel. Toll Free 1 (800) 267 4164 Ottawa Region (613) 238 8985-6 Telex 053-4936

JAPAN

Kinokuniya Company Ltd 17-7 Shinjuku 3-Chome Shiniuku-ku Tokyo 160-91 Tel. (03) 354 0131

Journal Department PO Box 55 Chitose Tokyo 156 Tel. (03) 439 0124

AUTRES PAYS OTHER COUNTRIES ANDERE LÄNDER

Office des publications officielles des Communautés européennes 2, rue Mercier L-2985 Luxembourg Tél. 49 92 81 Télex PUBOF LU 1324 b CC bancaire BIL 8-109/6003/700



OFICINA DE PUBLICACIONES OFICIALES DE LAS COMUNIDADES EUROPEAS KONTORET FOR DE EUROPÆISKE FÆLLESSKABERS OFFICIELLE PUBLIKATIONER AMT FÜR AMTLICHE VERÖFFENTLICHUNGEN DER EUROPÄISCHEN GEMEINSCHAFTEN YTHPEZIA ERIZHMAN EKADISEAN TAN EYPATIAİKAN KOINOTHTAN OFFICE FOR OFFICIAL PUBLICATIONS OF THE EUROPEAN COMMUNITIES OFFICE DES PUBLICATIONS OFFICIELLES DES COMMUNAUTÉS EUROPÉENNES UFFICIO DELLE PUBBLICAZIONI UFFICIALI DELLE COMUNITÀ EUROPEE BUREAU VOOR OFFICIÈLE PUBLIKATIES DER EUROPESE GEMEENSCHAPPEN SERVIÇO DAS PUBLICAÇÕES OFICIAIS DAS COMUNIDADES EUROPEIAS

